#### Tractatus de morbis capitis externis / Domini Haguenot.

#### Contributors

Haguenot, Henri, 1687-1775.

#### **Publication/Creation**

Avenione [Avignon] : Ex officina Joannis Josephi Chabrier ..., 1751.

#### **Persistent URL**

https://wellcomecollection.org/works/h3p67aa3


#### License and attribution


This work has been identified as being free of known restrictions under copyright law, including all related and neighbouring rights and is being made available under the Creative Commons, Public Domain Mark.

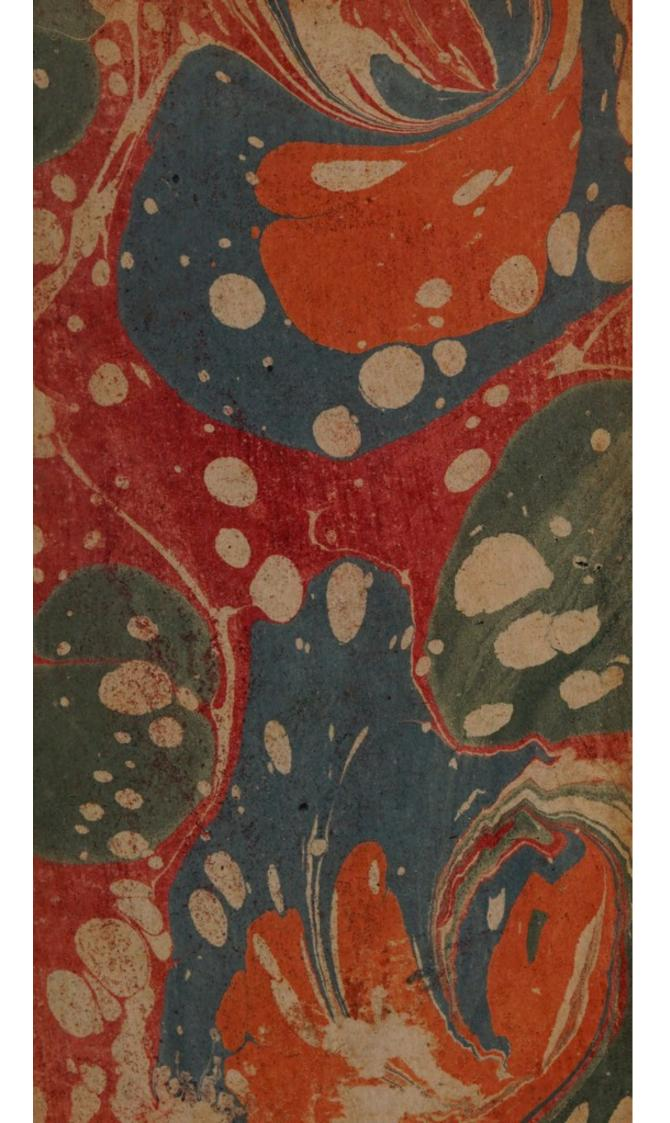
You can copy, modify, distribute and perform the work, even for commercial purposes, without asking permission.





Wellcome Collection 183 Euston Road London NW1 2BE UK T +44 (0)20 7611 8722 E library@wellcomecollection.org https://wellcomecollection.org













# TRACTATUS DE MORBIS CAPITIS EXTERNIS.

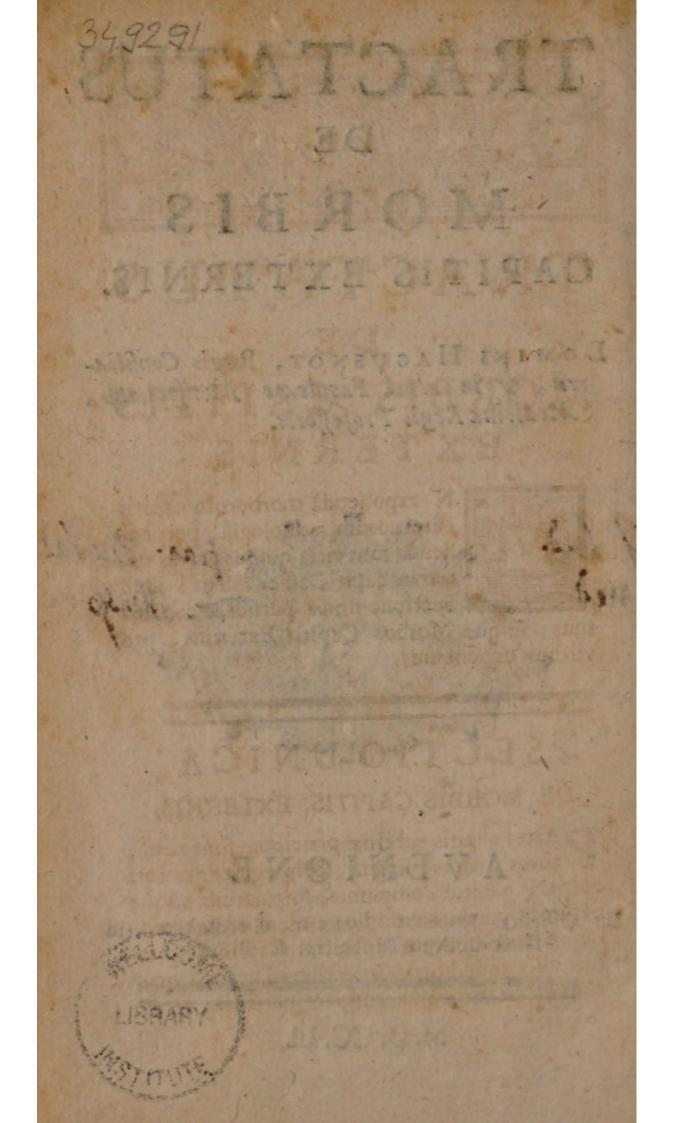
DOMINI HAGUENOT, Regis Confiliarii, & in almâ Facultate Monspeliensi, Medicine Regii Professoris.



# AVENIONE

Ex Officina JOANNIS JOSEPHI CHABRIER, in Platea Collegii Typograp. & Bibliop.

# M.D.CC.LL





# TRACTATUS DE MORBIS CAPITIS EXTERNIS.



N exponendâ morborum capitis externorum æthiologiâ, perpendenda funt vitia quibus partes externæ caritis affici solent; illud Sectione unicâ perficere conabi-

mur; in quâ Morbos Capitis Externos, pro viribus exponemus.

# SECTIO UNICA

DE MORBIS CAPITIS EXTERNIS.

PArtes capitis externæ præcipuæ sunt oculi, aures, nares, lingua, & integumenta toti corporis habitui communia, singularum itàque harumce partium vitia hoc eodem ordine prosequi juvat quatuor distinctis Capitibus prætermissis de industria Affectibus Cutaneis quorum explicatio ad Chirurgiam pertinet.

### TRACTATUS

# CAPUT I.

### De morbis oculorum.

P Lures in oculo partes confiderandæ fe offerunt quarum præcipuæ funt tunicæ oculum obvolventes, pupilla, humores varii, retina, caruncula lacrymalis, de quarum omnium vitiis sigillatim agendum est totidèm Articulis sequentibus à partibus externis, & anticis oculi progrediendo ad posteriores quæ internis-latent, nec deprehenduntur piss Sectione.

# ARTICULUS I.

# De ptherygio, seu ungue oculorum.

E X superiore, vel inferiore, vel lateralibus oculi partibus nascitur præternaturalis quædam ex-crescentia quæ nunc ad conjunctivam tunicam, nunc ad corneam, imò ad pupillam usque sæpereda, easque partes obtegens visioni plurimum officit.

Duplicem hujus excrescentiæ speciem Authores agnoscunt pro varia ipsius natura, atque adeò quamlibèt peculiari nomine insigniunt.

1°. Si excrescentia membranea sit pellucida, & unguis instar humani, aut alæ parvæ volucris extensæ versus pupillam producatur,

unguis oculi, vel ungula, Græcis Ptherygium dicitur : nonnullis quoque placuit eam sagittam appellare ob similitudinem quam habet aliquando cum triangulari sagittarum cuspide.

2°. Si excrefcentia rubra fit turgidis valisfanguiferis interspersa, & contenti panni speciem deferat, Latinis pannus, panniculus, tela, telaris excrescentia Arabibus verò sebel nuncupari consuevit.

Morbus hic ad tumorum genus revocari debet; potifimum in carunculâ lacrymali, in majore oculi cantho posita, & nihil aliud est quam ipsius expansio; nonnumquam tamen, licet rarius originem ducit ab adnatâ seu conjunctivâ tunicâ, cuius lamina exterior expensa prætermodum, & vel ex superiore, vel ex inferiore oculi parte, vel ex minore ejusdem angulo prodiens ad pupillam sensim progreditur.

### DIFFERENTIÆ.

Peti debent differentiæ à fextuplici Capite 1°. A fitu, alius enim in carunculâ lacrymali, alius in externâ adnatæ fuperficie collocatur fedem habet. 2°. A colore, ut dictum eft, fic Unguis à panno difcrepat. 3°. Ab exctéfentiæ confiftentiâ quæ nunc craffa eft, nunc carnofa, nunc verò tenuis, & membranacea, nunc dura & mollis. 4°. Ab extensionis longitudine, modò enim excrefcentia adnata in tunicâ terminatur, modò ad corneam pergit, modò pupillam attingit. 5°. Pro vario quo partes dictas obvelat modò, nunc enim eas ità obtegit ut ab iis tamen facilè separari queat nunc iplis quasi continua pertinaciter adhæ-

### TRACTATUS

rescit. 6°. Demum pro simptomatum diversitate Unguis vel Pannus, alius dicitur simplex, alius exulceratus, alius Cancrosus.

### CAU,SÆ.

Excrescentia hæc in genere debetur majori fluidorum quantitati quâ vasa conjunctivæ, vel carunculæ lacrymalis dilatata majus spatium occupant, & solito magis prominent : hæc fluida duplicis sunt generis, vel sanguis, vel lympha; sanguis, si excrescentia rubra sit, & inflammatione seu fluxione crescat; lympha verò si membranacea, pellucida, albicans & sensim, hoc est congestione generetur.

1º. omnis inflammatio supponit obicem in vasis sanguiferis, & cruorem in suis vasis hærentem & cumulantem, obex à triplici causa producitur, obstructione, compressione & constrictione. 1°. vasa obstruuntur sanguifera à contento sanguine, vel violentius irruente ob vicinarum partium infarctum, sic diuturniori ophtalmiæ, inflammationi palpebrarum, narium, fic facci nafali affectibus carunculæ inflammatio fuccedere solet, vel inspissato, vel ab aëre frigidiore, præsertim incalescentibus oculis, aliisque causis tàm internis quàm externis. 29, Conjunctivæ, vel carunculæ lacrymalis fanguifera comprimuntur à glandulis vicinis vasisque lymphaticis tumefactis, eo pacto tumescentibus tarsi glandulis, vel lymphæ ductibus conjunctivæ tunicæ pannum quandoque supervenire certum est. 3°. eadem vasa conftringuntur si eorum fibræ tendineæ exquisito DE MORBIS CAPITIS. 5 fenfu præditæ irritentur folito fortiùs, quod continget Ob illapsa imprudenter in oculum corpora afpera & aëria, aliafque caufas lacrymationem inducentes, puta fumum, aërem pulverulentem, ipfam etiam lacrymarum falfedinem.

2º. Congestio fit ab humoribus lente motis, atque expertibus fermentationis qualis eft lympha, hæc autem aggeritur uberius. propter obicem ductuum lymphaticorum ; caulæ verò ejusmodi obicis eædem admittendæ sunt, ac illæ à quibus pendet inflamma-tio, obstructio, compressio & constrictio; hoc interim discrimine quod inflammatione. obex subito fiat ob vim sanguinis hærentis, ac fermentescentis subitaneam, in conges-tione verò sensim, & sine sensu ob debilio-rem lymphæ motum obstructio vasorum lim-phaticorum lymphæ coagulatæ, vel uberius. appellentis, compressio earum, circumja-centium partium tumoribus, constrictio de-nique validioribus fibrarum fensibilium crispaturis tribuenda, sic schirrus glandularum per palpebræ cartilaginem, aut per adnatæ superficiem disseminatarum à lymphâ viru venereo, aut scrophuloso indurata, sic aër nebulosus ac frigidus, nivea tempestas, sic variolarum aut morbillorum puftulæ in oculo . enatæ, fic carunculæ ulcera præsertim illa quorum labra sunt callosa, sic demum fluxios nes oculorum affiduæ, aliaque confinilia: limphæ congestionem nimiam in prædictis partibus, proindèque Pterygium remote prosducunt.

Oculorum debilitas, seu vasorum ad oeulos pertingentium laxitas, vel angusti pro-

A 11

6

-causis disponentibus habendæ sunt, atque hinc est cur ii quibus oculi multum prominent, vel nimium compressi sunt lippi, cutes, & ad ophtalmiam proni cœteris frequentius hoc malo corripiuntur : similem ob causam Pterygium aliquando morbus est hæreditarius.

### SYMPTOMATA.

Simptomata alia panno, alia Pterygio propria sunt, alia utroque communia. 1º. Quoad communia simptomata. 1º. In utroque morbo adelt excrescentia, ut diximus, que à sanguinis vel lymphæ collectione nimia deduci poteit, 2º. Hoc genus excrescentiæ à partibus oculi quibuslibet inferiori, superiori, laterali, dextrâ, vel sinistrâ prodire Authorum monumenta notum faciunt quod quidem probat illam oriri à productione exterioris conjunctivæ laminæ nimium dilatatæ, fin autem à majori, & interno oculi cantho quod frequentius accidit, sobolescat non modo conjunctivam, sed potitlimum lacrymalem carunculam ibidem fitam affici probabile eft.3°. excrescentia hæc scabra est & inæqualis ob inæ, qualem vasorum extensionem quâ fit ut venæ aliæ, aliis magis promineant hine scabritici sensus nutantibus oculis percipitur. 4º. Eadem excrescentia pro majori minorive vasorum extensione nunc juxtà superficiem conjunctivæ dumtaxat, nunc longius ad corneam nempè producitur, nunc denique pupillam, vel ex parte, vel eam ex toto obtegit, hinc vel integra erit visio, vel obscura, vel penitus abolita. 50. modò Unguis con-

junctivæ adhæret firmiter, ipfique continuus eft, modò verò contiguus, & ab illo facilè primùm fit, vel cum excrefcentia pendet ab extensione ipfius adnatæ tunicæ, cujus lamella exterior servat eam quam priùs habebat cum sublatâ inferiori laminâ continuitatem, vel quando carunculæ productio inveterata est , & lymphâ perpetim exundante veluti aliquo glutine suppositæ, conjunctivæ adnascitur, ipsique agglutinatur; contrà verò unguis ab adnatâ facilè separabitur dum carunculæ extensio recens est.

2º. Symptomata panno propria funt 1º. Rubicundus ejus color ob venarum turgescentiam quibus intespersus deprehendiur. 2°. Quoniam pannus à sangnine fit, & vel phlogolim, vel inflammationem adjunctam habet cæteris symptomatibus inflammationi propris nempè calore & dolore stipabitur. 3°. Hæc fymptomata pro majori aut minori infarctu, nunc mitia, nunc gravia futura sunt, hinc dolor interdum acutus interdum lævis & pruriginosus. 4°. Præpedito fanguinis circuitu per carunculam lacrymalem fanguis uberius ad vicinas partes divertet, easque opplebit, hinc partium vicinarum nempe adnatæ tunicæ, palpebrarum & inflammatio, imò aucta infarctus vehementia tumor frontis ac superfiliorum excitabitur. 5°. Sanguis si in suppuratum abeat abscessium, vel ulcus inferet, prout pus vel effundetur, vel in systide continebitur, sin autem divisus ac tenuis factus discutiatur, vel à vasis resorbeatur, tumor resolutionis via terminabitur. 6°. Post factam resolutionem, si vasa solitum ac naturalem elaterem recuperent, fan-

guinem aut lympham hærentem ex toto propellent, pristinaque restituetur carunculæ magnitudo, fin verò eadem vasa ultra tonum delata & laxiora liquorum stagnantium renitentiam superare nequeant, caruncula solito major permanebit ; prius fit dum morbus recens est, posterius quando est inveteratus. 7º. Caruncula grandior perstare nequit sublatà inflammatione quin perseveret aliquandiù, fin minus fanguinis, & faltem limphæ hærentia, quin parirer laxata vafa fanguifera novum facile vitium suscipiant ; ergo superstite carunculæ inflatione, vel Unguis novus à congestione limphæ, vel novus pannus a cumulato sanguine levi data occasione inducetur. 8°. Excrescentia quæ in panno observatur, carnosa est, & satis crassa quod in hac tumoris specie plurima extendantur vasa tàm sanguifera quàm lymphatica, imò fungolæ carnes ac molliores liquorum appulsui facile. cedant, multumque succrescant. Hoc autem præsertim observare licet in panno qui carunculæ exulcerate adnascitur. 9°. Tandem humores in fungofis hujus modi carnibus morantes vitiofam contrahunt acredinem, quâ solidis destruendis apti fiunt, hinc. est cur pannus ab hipersarcosi productus, non rarò carcinomatodem naturam induit. fimptomata Pterygium seu Unguem comitantia funt.

1°. Color albicans qui à contento humore lymphatico naturâ fuâ pellucido repetendus eft.

2°. Excrescentia, undecumque orta fuesit, tenuis est admodum, membranæ simi. lis, & pelliculam complanatam essormat

quia pauca vasa, & minutissima tum carunculæ lacrymalis, tum exterioris adnatæ laminæ obstructa, & impedita juxtà longitudinem dumtaxat expanduntur, obstante scilicet iteratâ palpebrarum superjectarum pressione, eorumdem vasorum secundum latitudinem acressione.

3<sup>°</sup>. Pterygium ab hærente & aggeftå lymphå producitur ; verùm lympha humor eft lentè motus , nullamque proindè fubitaneam vim vaforum tunicis inferre potis eft , fed potiùs fenfim cumulata pelliculam quandam per gradus , ac pedetentim efformet , ergò pterygium a congestione fit , nulloque dolore , calore ve stipatur.

4°. Id genus excrescentiæ molle erit ac flexibile, si contenta lympha adhuc fluida sit, & simul tunicæ vasorum flexilitatem suam nondùm amiserint. Secùs verò si lympha ob diuturniorem moram obduruerit, pellicula dura ac schirrosa sutura est.

5°. Idem accidit schirroso pterygio quod cæteris schirri speciebus, nempè quemadmodùm schirrus mammarum, uteri, aliarumque partium, mutatâ humorum indole, vel in motum actis sopitis lymphæ salibus in cancrum abire solet, ità & quoque unguis topicorum ab usu, affrictu nimio, ac repe, tito, aut vitiatâ sanguinis diathesi in cancrosum tumorem aliquandò degenerat, quo in casu acriter dolet, pluribusque deinceps pustulis saniem jugiter fundentibus exasperatur.

### DIAGNOSIS.

Oculorum excrescentiæ visu patent : an

IO

fit pannus vel Pterygium ex ejus colore, & craffitudine facilè dignoscitur. Tumorem cancrosum esse dolor lancinans, caro sungosa, fæda sanies & corrosiva manifesto indicant. Causæ remotæ ex antecedentibus & concomitantibus erui poterunt.

### PROGNOSIS.

Hic tumor satis gravis est tum ob molliorem, teneramque oculorum texturam quæ fortiora remedia non patitur, tum ob vitiatum visionis exercitium. Importunus quoque est ac molestus ob sensum alicujus corporis extranei, qui inter varios nictitationis motus percipitur, gravesque ophtalmias quas accersere solet. Periculosus quandoque; imprimis si negligatur, quia ulcus, abscessim, aut cancrum advocat.

Varianda prognofis 1°. Pro variâ tumoris naturâ fic pannus faciliùs curatur Pterygio, quod fit per congestionem, & in quo lympha concreta, & indurata difficiliùs solvitur, nisi aliunciè pannus ab hipersàrcoss pendeat, tunc enim imminet cancri periculum, sic etiam ulceratus, & cancrosus simplici periculosior futurus est.

2°. Pro diuturnitate morbi & extensionis magnitudine. Sic recens inveterato, sic ille qui ab adnatâ & corneâ facile dimovetur, co qui stricte his tunicis adhærescit, sic demùm ille qui adnatam non prætergre ditur, faciliùs cedit co qui exporrigitur ad pupillam.

3°. Pro ægrotantium temperamento & ætate, fic juvenis senibus, fic robusti, &

### DE MORBIS CAPITIS. II optimæ temperaturæ homines delicatulis,

sprintæ temperaturæ nomines dencatulis, strumosis, melancholicis, aliisque male constitutis faciliùs persanantur.

### CURATIO.

Utrique excrescentiæ speciei remedia conveniunt, tàm interna quàm topica, eorum tamen usuvariandus pro diversis causis, diversâque tumoris indole.

1º. Etenim in panno, præmisså diætå refrigerante, imprimis si inflammatio gravis fit, venæ sectio sæpius iteranda quam in Pterygio, purgatio levis adhibenda, verbo pari ferè modo procedendum est, ac in ophtalmiz curatione de quâ inferius dicturi sumus, principio topica, anodina, & demulcentia, postmodum resolventia, postremò repellentia, & aftringentia exterius applicanda sunt. Si prædictis remediis inflammatio non refolvatur, sed in suppuratum abeat, & absceffum producat, promovenda abscessûs apertura, ulcus dein detergentibus & cicatrifantibus consolidandum, ac tandem sedata inflammatione, aut sublatis symptomatis inflammationem subsequentibus superstes excrescentia, si quæ sit iisdem tractanda medicamentis, acUnguis qui absque ullà præviå inflammatione ab humorum congeftione dependet.

2<sup>9</sup> In Ungue seu Pterygio præmissi universalibus prout opus fuerit attendendum maxime an recens morbus sit, an inveteratus, si primum diversi generis topica resolventia adhibe quibus excrescentia absum tur, talia sunt aquæ variæ distillatæ, che-

### TRACTATUS

IL

lidonii, euphrasiæ, raphani, fæniculi, artemisiæ &c. Succi earumdem Plantarum, vinum album cum faccaro candido, testa) ovorum in aceto macerata, dein ficcata, & in pollinario redacta, thus ; thutia præparata, aloë, cornu cervi uftum, vitriolum album, aqua benedicta Rullandi, cinis limacum, æs uftum, offa sæpiæ, lapis hæmatites, aliaque benè multa ex quibus conficiuntur colliria in oculos guttatim identidem inftillanda, vel pulveres varii ungulæ inspergendi. Cave tamen faltem initio ab acriorum topicorum ab usu, incipiendum est à mitioribus quæ minus irritant, & fine ullo doloris sensu, ad validiora deinceps progredien. dum, imò verò his adjungenda sunt anodina & emollientia, ut minuatur partis tensio, nimiaque topicorum acrimonia obtundatur.

Interim non omittenda sunt interna remedia, incidentia nempè & aperientia quæ sanguinem & lympham dividant, inter quæ primas tenent variæ chalibis, & mercurii præparata, &c. quibus hidrargirosis anteponenda est si Pterygium à viru venereo produci, vel soveri sit suspico.

Ubiverò tumor ob diuturnitatem altiores egit radices, actionem Medicamentorum eludit, proindèque ad opem Chirurgicam confugiendum est, quâ unguis filo duplicato hinc & inde deligatus, atque suspensus scalpello incisorio ad basim usque exscinditur; peractâ dein operatione vulnus abstergendum est, & cicatrice obducendum topicis convenientibus.

At si his omnibus incassum præscriptis aut neglectis, excrescentia in cancrum abierit sola DE MORBIS CAPITIS. 13 fola superest palliativa curandi methodus, quæ ægrorum vitam prolatando sustentare polsit.

# ARTICULUS II.

## De Anchilope.

J Uxtà majorem oculi canthum & nasi radicem aliquandò excitatur protuberantia quædam præternaturalis, seu tumor in punctis lacrymalibus, aut sacco nasali sedem habens qui Anchilops à Medicis nuncupatur.

# DIFFERENTIÆ.

Hic tumor diverfus eft pro diversâ ipfius naturâ & magnitudine ; fub 1°. respectu alius est inflammatorius & fit per fluxionem, alius verò inflammatione caret, & per congestionem generatur, prior ad Phlegmonem revocandus, posterior nunc simplex est facci nafalis dilatatio varicosa seu hernia, vel ut aliis placet ejusdem sacci Hidrops, nunc Atheromatis, Meliceridis, aut Stheathomatis indolem refert.

2°. Pro tumoris magnitudine alius dicitur Anchilops superficiarius, alius profundus.

### CAUSÆ.

Si tumor inflammatorius sit aut schirrosus easdem agnoscit causas à quibus Pannum, vel Pterygium pendere suprà ostendimus, nimirûm hærentiam & congestionem sanguinis, aut lymphæ in vasis quibus constat geminus punctorum lacrymalium ductus, vel ipsemet saccus nasalis, unde suboritur tuberculum nunc rubrum, calens & dolens, nnne durum, renitens & indolens quibus ulteriùs enumerandis supersedere juvat, quoniam ex iis quæ in præcedenti Articulo dicta sunt, haud ægre repeti possunt.

Qnod autem ad varicofam facci nafalis dilatationem spectat, quæ causa est Anchilopi propria, hæc à præpedito solito lacrymarum ad nares essent deducenda, quo sit ut lacrymalis humor suprà obicem vim suam in ejusdem sacci latera exerat, ejusque pariter diducat, & extendat.

Verum inhibetur consuetus lacrymarum ad nares effluxus propter sacci nasalis lacrymas excipientis obstructionem, 'compressionem, vel constructionem,

1°. Sacci nafalis obstructionem pariet, vel contentarum lacrymarum visciditas, qua effluxui minùs comparatæ ultra progredi nequeunt, & viam pergere ad nares, vel tuberculum aliquod in sacci nasalis cavitate genitum.

Humor lacrymalis præternaturalem vifci, ditatem contrahet triplici potiffimum ratione. 1<sup>2</sup>. Si jufto craffior ac vifcidior à fanguine ejufdem indolis fecernatur. 20. Si poft factam fecretionem aëre frigidiori, vel acidorum Colliriorum ab ufu infpiffetur. 30. Si oneretur partibus extraneis quas fluiditatis motu fecum abripit, deducitque ad faccum nafalem, tales funt partes terreæ ab aëre pulverulento fuppeditatæ, materiæ faniofæ,

DE MORBIS CAPITIS. 15 aut purulentæ quæ ab ulceribus conjunctivæ, vel corneæ dimanant, limpitudinis craffioris particulæ &c.

Tuberculum in facci nafalis cavo producetur, fi glandulæ quæpiam quibus interna ejufdem facci facies undequaque confita eft, tumefiant, tumefient autem fi humor mucofus obliniendo facco nafali deftinatus in iis ob craffitiem nimiam hæreat, & coacervetur.

Mucofi illius humoris visciditas, vel caufis generalibus sanguinem inspissantibus, vel vitio alicui peculiari puta veneno scorbutico, cythereo, aut scrophuloso adscribenda.

1°. Saccus nafalis, vel ductus gemini lacrymales, ex quorum cohalitione faccus ille efformatur comprimi nequeunt, nifi à partibus viscidis intumefactis, proindèque evidens est vasa sanguifera aut lymphatica ductibus ad faccum nasalem pertingentibus proxima, si prætermodum tumeant, iis compressionem illatura, vel saccum nasalem pariter necessario comprimendum si canalis ofseus quo veluti Thecâ ambitur, undique exostosi afficiatur quod quidem vitium in lue venereâ offibus familiare est.

30. Tandem facci nafalis tunica fortius conftringetur, ob validiores irritationes, fimpathicolque liquidi nervei influxus, quibus ejus fibræ convullive crifpantur. Irritationes illæ fiunt vel in ipsâmet facci tunicâ, vel in partibus vicinis, nempe oculo aut naribus, prior fit ab humore lacrymali acriori, aut corpufculis purulentis, faniofis, falinis, cæterifque quomodocumque vellicantibus, fœto, vel ab herrinis pariter acrioribus vehementius infufflatis, vel denique à liquidis

B 2

in tunicæ substantia hærentibus collectis, & nervos nimium distrahentibus. Posterior verò à causis consimilibus in oculum, vel nares actionem suam edentibus, quibus liquidum nerveum in prædictas sacci nasalis fibras fimpathice determinatur.

Caufæ remotæ & antecedentes ex fex rebus non naturalibus depromendæ sunt.

### SIMPTOMATA.

10. In Anchilope afficiuntur punctorum lacrymalium ductus, aut saccus nasalis, ergò tumor juxtà majorem oculi canthum, & nasi radicem debet efflorescere, sive autem à sanguine, sive à lymphâ, sive ab humore lacrymali pendeat ; perindè est ad partis elevationem, fluida enim cujuscumque generis fint morâ & quantitate vasa in quibus cumulantur, ampliant & extendunt.

20. Si tumor à sanguine oriatur, Phlegmonodes eft, & adjuncta habet inflammationis simptomata, nempè calorem, ruborem & dolorem, quod potifimum à vi fanguinis vasa confestim expandentis repetendum censemus. si à lymphâ tumor durus est ac indolens, ob debiliorem lymphæ motum, ejusdemque indurescentiam, atque tunc pro varià lymphæ indole, nempè prout hæc ad pultis, mellis, aut fibi naturam vergit atheroma, meliceris, aut steatoma haberi potest. Tandem fi ab humore lacrymali congesto producatur, varicosus futurus est, atque magis extensus quam in præviis casibus, in quibus circumscriptum nascitur tuberculum.

3°. A quâcumque causâ tumor ortum ha-

beat, nunc major, nunc minor est, nunc superficiarius, nunc profundus, quod tùm à diverso vasorum obice, tùm à majori vasorum affectorum numero deduci debet.

4°. In anchilope faccum nazalem anguftari neceffe est, quod fieri nequit quin præpediatur solitus humoris lacrymalis ad nares progresses hærebit ergo ille suprà locum obstructum, novamque fluxuri humoris copiam ab ingressur arcebit, quæ extrà oculum per genas involuntariè essent, hinc epiphora.

5°. Tumore à naribus versus puncta lacrymalia exterius compresso contentus humor lacrymalis debet refluere in oculum quo exoneratus nazalis faccus paulisper detumescit, hinc in varicoso anchilope tumor facta compressione cessat, novaque dein lacrymarum congessione iterum exurgit.

6°. Tumor in anchilope, qualifcumquè ille fit, nullâ stipatur solutione continui, nihil ergò perlucidis lacrymis admiscetur, quod eas turbulentas facere possit, proindèque lacrymalis humor compressione eductus lympidus & vitii expers suturus est.

7°. Mucus narium non parum ab humore lacrymali aqueo diluitur, ergò eo deficiente craffior erit & viscidior, parciùsque secernetur, undè in anchilope siccior erit naris angulo oculi affecto prospiciens.

8°. Impedito humorum circuitu în punctis lacrymalibus aut in sacco nazali sanguis ad vasa viciniora uberius appellet, ergo caruncula lacrymalis quæ hisce partibus proxima est; sanguine copiosiore oppleta inflammabitur. Ex eâdem ad conjunctivam irruentis sanguinis quantitate ophtalmiam repetendanzesse nemo non videt, 9°. Quamvis anchilops fchirrofus fit aut varicofus, nequè inflammmationem effentialiter adjunctam habeat faltèm initio, nonnumquam tamen, præfertim fi perfeveret, folet inflammatione stipari quia sacci nasalis vasa vel à lymphâ hærente, vel à lacrymis pariter collectis compressa, sanguinis circuitum interturbant.

10°. deniquè inflammatorius tumor five effentialis, fivè accidentalis fuerit, ruptis vafis fanguiferis, fanguinis effusionem promovet, & puris generationi ansam præbet, hinc anchilops lapsu temporis in ulcus ægilopis nomine cognitum ut plurimum degenerat.

### DIAGNOSIS.

Anchilops ex ejus sede & simptomatis jam enumeratis facilè dignoscitur, an autem inflammatorius sit, an schirrosus, au varicosus intelliget quisquis ad naturam tumoris, & simptomata attendet. Superficiarius & profundus ips nudis oculis patet, deniquè causæ ex indole tumoris antecedentibus, & concomitantibus cuilibèt innotescere poterunt.

### PROGNOSIS.

Anchilops difficilé curatur multiplici de causâ 1°. Quia remedia refolventia huic tumori fanando idonea inflammationem augent, fi quæ fit, fin minùs eam promovent. 2°. Quia adnatam tunicam irritando ophtalmiam fæpè pariunt. 3°. Quoniam difficilé admodùm introduci poffunt apta topica in partem punctorum lacrimalium, & præfertim facci

nazalis abstructam. 4°. Demùm quod ob continuum oculorum motum nequeunt semel inducta satis diù contineri, quin potiùs repetità palpebrarum compressione, expressa brevi per puncta lacrymalia soras essentunt.

Importunus ac molestus tumor est propter epiphoram quam inducit. Inveteratus recenti, profundus superficiario periculosion. Tandem si carcinomazides fiat, periculosissimus cenfendus est ob gravem noxam quam infert vicinis partibus, eas exedendo, & ægilopem, ulcera phagædenica cariemque ossum advocando.

### CURATIO.

Ad curandum anchilopem habenda ratio causarum, nam prout illæ diversæ sunt diversimode procedendum.

Dum anchilops pendet à fanguine aut lymphâ congestâ, & tuberculum producente simili fermè modò curandus est ac cæteri solent tumores inflammatorii, aut schirrosi remediis interiùs, & exteriùs usurpatis.

Quando varicosus est, videndum pariter quænam fit obstructionis causa, suis quæquè convenientibus auxiliis oppugnanda, nimirum si ab antecedente adnatæ aut corneæ ulcere ortum habeat, tractandum est ulcusmodo in sequentibus articulis exponendo, si à viru venereo, scorbutico, strumoso instituenda therapeia quæ singulis his morbis debellandis, aut mitigandis competit.

Si causa externa sit & evidens qualis est lacrymarum visciditas ab Aëre frigido, pulve-rulento, spillis lippitudinis particulis fæto

19:

aut collyriis acidis contracta citrà ullum sanguinis vitium, tunc curatio solis remediis externis feliciter absolvetur.

Si tumor humorum vitiumpræsupponat ex quo prima mali labes, & lacrymalis humoris crassities orta fuerir corrigenda vitiosa humorum crasis internis medicamentis incidentibus, aperientibus, & sanguinem dividentibus.

Posteà externa remedia sivè topica obstructo facco nafali referando idonea in ufum vocanda sunt tum diluentia, tum resolventia, inter quæ laudantur aquæ thermales, vinum tepidum, aquæ variæ ophtalmiæ, aliaque hujus generis tum naribus inspirata, tum instillata in oculos quibus materia obstruens mollior facta liquorum appellentium impulsui cedit, & expellitur, ficque canalis ab obftructione liberatur. Iildem aquis thermalibus, natura sua ferventibus, aut arte excalefactis, præcipue bellilucanis partem affectam expedit exterius irrigare; iis enim motu materiis hærentibus indito, tumor aliquando refolvitur : herrina pariter attracta, & inspirata per nares, faccum nazalem irritando, ad fortiores contractiones stimulant, sicque obicem tollere valent obturaculum solvendo, eumque foras ejiciendo.

Verùm inter cætera præstant specilla Chirurgica tenuissima in alterutrùm punctorum lacrymalium ductum immissa quibus iter ad nares recluditur, vel siphunculi quorum ministerio liquores in saccum nazalem injicere fas est, eluendis materiis impactis accomodatos:

Statistics and the second second second second

# ARTICULUS III.

# De Ægilope.

A Nchilops de quo jam superius dictum est fi inflammatorius sit, aut inflammationem comitem sibi accersiverit, vel in abscefsum qui deinceps rumpitur, vel in ulcus plerumque terminatur. Quoquomodò se res habeat, sit ægilops. Ægilopis enim nomine nihil aliud inteiligitur quàm punctorum lacrymalium, vel sacci nazalis ulcus ex prægressa inflammatione, vel rupto abscessu oriundum. hoc vitio fertur capras præ cæteris animantibus frequenter affici, & idcircò ægilops dicitur à Græcis quasi oculus caprinus, Arabibus verò garab, & algarab.

### DIFFERENTIÆ.

Ulcus facci nazalis pro variâ puris indole & fimptoma tum vehementiâ, nunc fimplex eft, nunc malignum, nunc cancrofum: fimplex pus coctum, albicans, & legitimum fundit, malignum pus crudum, malè coctum; faniofumquè fuggerit, cancrofum deniquè fivé carcinomatodes dolore lancinante ftipatur, carnes exedit, fungos & calla excitat.

Alius quoquè ægilops in folâ facci nazalis exulceratione positus est, alius præter exulcerationem, obstructionem ejusdem sacci conjunctam habet: prior simpliciter exulceratus posterior verò ex obstructione, simul & exulceratione complicatus vocari potest.

### CAUSÆ.

Quandoquidem ægilopis natura in ulcere confiftit, purifquè effluxus fimptoma eft hujus affectui præcipuum, & effentiale, videntur ex eo deducendæ caufæ omnes tam proximæ quam remotæ.

Vis igitur quâ abceffus cyftis difrumpitur, & pus contentum effundit, vel ea quæcumque partis inflammatæ fuppurationem promovent pro duplici causâ proximâ haberi poffunt.

1°. Rumpitur abscessus vel ex motu aliquo violento corporis, puta sternutatione, vel quia involvere sistidem efformantia, ab incluso purè extenuata, tandèm rumpuntur vel ab eodem erumpuntur.

 $z^{\circ}$ . In partibus inflammatis pus generatur dum ruptis vafis quibufdam fanguiferis, cætera ipfis vicina quæ integra remanent, pulfant fortiùs, fanguinemque & lympham in extremis vaforum ruptorum hærentem mutato colore in liquamen purulentum convertunt, quapropter præcedens inflammatio fif. terophica, hoc eft quæ cum fanguinis effufione fit ægilopem immediate producet vitali vaforum integrorum motu præternaturam adaucto.

Cæteræ caufæ antecedentes & remotæ eædem sunt ac anchilopis de quo suprà.

### SIMPTOMATA.

Prout simplex est ægilops vel cum obstructione conjunctus diversa habet simptomata jam enumeranda.

Si fimplex sit facci nazalis exulceratio sine obstructione ullà ejusdem canalis, planum est.

ad cavitatem narium fluxurum via satis libera.

2°. Quoniam tamen materiæ purulentæ, aut faniofæ nimiâ fuâ acredine faccum nazalem vel ejus emiffarium irritant, ftringunt, inflammant, vel mole fuâ, & particularum craffitie obftruunt, futurum neceffario ut illæ unà cum lacrymis fuprà obicem detineantut, & faccum nazalem dilatent, hinc tumor ut in anchilope è quo pus vel fponte, vel in oculum defluendo dimanat, vel preffo angulo exprimitur.

3°. Expressis materiis purulentis quæ tumorem antè efficiebant, hunc pro tempore subsidere necesse est, donec per novum, novusque lacrymalis humor denuò colligatur,

4°. Idem pus non modò faccum nazalem, & punctorum lacrymalium ductus copiâ fuâ extendit, verùm etiam extrema eorumdem punctorum oftia in oculum hiantia, per quæ fubindè exprimitur, irritat, proindèque præpedito fanguinis circuitu ruborem, punctis prædictis lacrymalibus inflammatorium communicat.

Ubi verò exulceratio facci nazalis tum obftractione complicatur, five ob fimultaneam caufarum obstruentium, & ulcus inducentium actionem, fivè ob ulcerum callos, fungosaque labia. fivè ob crassiones puris moleculas ductum penitus occludentes, fivè demum ob convulsivam, uti mos dictum est, fibrarum crispaturam, tunc sequentia oriuntur sequentia, ac.

E

### TRACTATUS.

24

1°. Quidem obturato sacco nafali, vet ejus emissario, pus lacrymis admixtum, obstante impedimento, nequit transferri ad nares, undè contigit ut in anchilope siccitas narium.

2°. Colligenda igitur materies supra obicem quæ anchilopem seu turbeculum juxtà nasi radicem inferet.

3°. Collectus humor, vel repleto ductu ab obice ad punctorum lacrymalium orificia pure tum copiofo, tum canítica vi prædito, phlegmonodea rubedine afficientur ; fimilem ab caufam caruncula lacrymalis inflammabitur.

4°. Dum collecto humore plenus est ductus debebunt lacrymæ ob denegatum earumd m ingressum in puncta lacrymalia extrà cculum esfundi, ergò epiphora superveniet, caque purulenta propter puris cum lacrymis commistione.

5°. Partis exulceratæ labia tum lacrymis, tum humore è glandulis per facci nafalis turicam difperfis fecreto perpetim irrigantur, læxanturque, undè minuitur vis vaforum-elaftica, & lymphaticus humor ibidem fecretus, n inori vi actus, & moram trahens infpiffatur, non parum aliundè conferunt ad hoc opus externi aëris frigiditas, imò fortè fubtiliores particulæ puris infpiffandæ lymphæ idoneæ, quæ extremos ductuum lymphaticorum meatus fubeundo eidem lymphæ exiturienti viam præcludunt, hinc labrorum ulceris durities feu calli.

6°. Lympha indurata & craffefacta fi in motum concitetur, & cum vicino fanguine phlegmonem inducente permisceatur, faniem creat corrosivam carnes exidendi vi præditam

præditam, unde ulcus phagædenicum, & cancrosum evadet.

7<sup>°</sup>. Ægilops neglectus aut malè curatus cæterorum ulcerum more in quibus pus divitiùs coercetur fenfim agit cuniculas, adeòque ferpens in vicinas partes ulcus finuofum feu fistulam lacrymalem infert.

8°. Tandem pus in fistiloso ulcere coercitum pro diversâ naturâ, diversâque partium dispositione, nunc apertâ cute exteriùs effunditur, nunc interius illerà proximis ossibus carie sibi intercudit præter solitum in narium cavitatem, nunc demùm vel inferiùs, separato obice per assuetam viam, nempéper sacci nasalis emissarium ad nares diffiuit, vel superiùs ad oculos, palpebras, harumque cartilagines irrepit easque partes infestat.

### DIAGNOSIS.

Ægilopem fimplex ac decens purulentæ materiæ effluxus manifeste indicat, distinguitur ab anchilope, quod in hoc lacrimæ limpidæ & intaminatæ per puncta lacrymalia exprimantur, in ægilope verò pus vel solum ac sincerum vel saltem lacrymis admixtum dilabatur, à fistulâ lacrymali differt ob sinus in quos abire soletægilops, si inveteratus fuerit, specillo explorandus.

Similiter hujus affectus differentias nofcere arduum non est, nam 1°. Simplex, malignus, & cancrosius, ut suprà innuimus, ex notà puris natura & symptomatibus cuilibet vel paululum attententi patent. 2°. Conjicitur exulcerari dumtaxat saccum nasalem dum factà compressione materia purulenta simul & in oculos defluit, & in nares truditur, obstrui verò & exulcerari eumdem saccum ex siccitate narium, soloque puris essure puncta lacrymalia certum est.

Causæ ægilopis remotæ, vel ab ægro, vel ab astantibus summå adhibitå diligentiå perquirendæ, expendendum quoque an bona sit, firmaque corporis constitutio an vero syphillitica, scorbutica, strumosa, &c.

### PROGNOSIS.

Ægilops morbus est satis gravis, & curatu admodùm difficilis, tùm quia remedia ulcus detergentia, & consolidentia vix ac ne vix quidem in saccum nasalem immitti possunt, tùm quia immissa difficilè retinentur, atque hinc est cur excitatis callis, & purulenta illicui è moram trabente sinus efformentur, ulcusque in fistulam lacrymalem ità frequenter facescat.

Inde colliges 1<sup>°</sup>. Ægilopem cancrofum, malignum fimplici periculofiorem effe.

2°. Simpliciter exulceratum in quo pus minùs stagnat, & per narium emissarium eliminatur, curam potiùs admittere quàm ex obstructione simul & exulceratione complicatum, in quo præclusâ viâ ad nares cogitur pus suprà obicem diutiùs remorari, vitiosumque contrahit naturam quâ carnes exedere, & calla generare aptum sit.

### CURATIO.

Quemadmodùm anchilops ità & ægilops duplici remtliorum genere expugnandus 19.

Itaque conveniunt eà interna medicamina quæ in cæteris quibuscumque ulceribus internis præscribi à Medicis solent : miss ergò in antecessum diætâ demulcente, venæsectione si opus sit, & blandiore Cathartico, lac vel asininum integrum, vel vaccinum cùm infusione herbæ thè, aut plantarum vulnerariarum, vel cùm decocto hordei, & graminis mixtum, dein coctum & ebuti ratum efficax medicina est.

19. Utatur æger per mensem & ultrà, si ftomachus ferat, lacte; adhibenda quoque diluentia, & sanguinem leviter dividentia, seu ut aiunt depurantia ( imprimis si calla adfint ) qualia sunt juscula alterata herbis refrigerantibus & aperientibus, vel ex cancris fluviatilibus, & pullo juniori parata, decoctum leve sudorificum ex salsaparillâ, similiter balnea, aquæ minerales acidulæ, & balzama varia ad guttas aliquot cum sirupo capillorum veneris usurpata, V. G. balfamum tolutanum, peruvianum, aut de capahu mira præstant; etenim sanguinis, & humorum molem fluidiorem reddere, eorum motum attemperare, corumque acrimoniam demulcere valent.

2<sup>9</sup>. Quod spectat topica, videndum sedulò an obstructio sacci nasalis ejusdem exulcerationi adjuncta sit, in quo casu conducit statim therapeia anchilopis in præcedenti articulo proposita, post modùm ea quæ soli exulcerationi propria est.

Hæc autem triplicem habet scopum præcipuum primum ut callositates, si quæ tactu, aut specillis deprehenduntur, resolvantur, secundum ut pus, aut sanies ulceris abstergatur, tertium ut detersum ulcus exficcetur,&: ad debitam cicatricem perducatur.

Primum scopum assequentur emplastra varia resolventia parti tumidæ exteriús applicata nempé emplastrum de diachilo simplici, vel de diabotano, vel de ranis cúm mercurio, unctiones ex unguento Neapolitanofactæ, aquæ rutæ cúm tantillo unguenti ægyptiaci, vel apostolorum, vel viridisæris similiaque hujus generis irritantia siphunculorum ope injecta, quæ ultima topica cautè præscribenda, ne nimium irritando & dolorem intendendo ulceris labra inflamment.

Deinde ulcus detergendum est decocto hordei cum melle rosaceo, vino rubro tepido, aquis ophtalmicis variis quibus balzami alicujus nonnullæ guttulæ adjiciuntur, aquis Thermalibus &c. quæ vel per nares inspiratione attrahenda sunt, vel per oculos syringe, aut parvis syphonibus immittenda, ut partes exulceratas attingant.

Tandem exficcandum ulcus injectione aquæ fecundo calcis cum fali ammoniaco, vel lixivio ex cinere & calce facto, imò ex farcoticis & cicatrifàntibus, nempe Aloë, Thure, Sarcocola, Alumine, fanguine Dragonis &c. fiant collyria modo jam dicto injicienda.

Infuper ægilopem folâ compressione exteriùs inductâ plerumque radicitus curatum fuisse compertum est, compression hæc sit vacuato priùs pure, ac dein pellicillis aliquot tùm super impositis, circulari fascia deligandis & continendis, vel ope ligaminis cujusdam ferrei nuperrime inventi, eo pacto compressa parte tumida, inhibetur novas puris genesis, novaque collectio, & sacci nasalis.

DE MORBIS CAPITIS. 29 vafa plus æquo dilatata tonum fuum recurerant.

## ARTILULUS IV.

## De Fistula Lacrymali.

U Bi primum ægilops inveteratus ulcus faniofum, profundum, callofum intulit, & finuofus evafit, mutato nomine, fiftula lacrymalis folet appellari. Per fiftulam itaque lacrymalem nihil aliud intelligendum venit quàm fiftulofum, feu finnofum ulcus facci nafalis, vel punctorum lacrymalium.

#### DIFFERENTIÆ.

Authores quidam duas fistulæ lacrymalis species assignant, spuriam unam seu notham, alteram veram seu legitimam cui allata definitio solum competit; hæ duæ fistulæ in majore oculi cantho sum habent exitum per quem inter se conveniunt, discrepant veròratione originis, spuria namque ex superiore oculi parte materiam purulentam accipit, legitima autem puncta lacrymalia, aut saccum nasalem pro gemino puris sonte agnoscit, undè patet in statula lacrymali vera, partes lacrymis ad nares deducendis dicatas affici, fecus verò esse sine labe in fistula quæ spurianuncupatur,

#### CAUSÆ.

Quoniam verò hic agitur potiffimum de fistulà lacrymali verà, cum insuper hæc fis-C iii 30 - TRACTATUS tula ab Ægilope tantum differat quod in Ægilope simplex sit ulcus, in fistula verò lacrymali ulcus finuosum, sequitur ea quæcumque sinus efficere poterunt inter causasfiftulæ lacrymalis effe recenfenda.

Statim autem puris moram, ejusque acrimoniam pro finuum causa proxima statuere non dubitamus, quod quidem ratio suadet, firmat experientia; nam1 o. evidens eft pus ftagnare non posse, & cumulari in sacco nasali, quin vel illum extendat, vicinasque partes. comprimat, unde præpedito in iis circuitu languis corrumpitur & abscessiam generat, qui ruptus novum pus fundit cum saccinasa-lis pure commiscendum, vel interstitia membranarum mole sua & acrimonia quasi suffodiendo subeat, eaque ampliet. 2°. Observamus quotidie in cœteris corporis partibus pus genitum, nisi quam primum educatur fistulas producere, sic in quibuslibet. absceffibus pus diù retentum extenditur, serpitque adeo ut es papula minima suppurata, nisi exterius rumpatur, pusque effundat, magnus quandoque abscessius suboriatur. Similiter constat pus laudabile, albicans, & probe coclum, ut dicitur, lentius cuniculos agere pure sanioso, fœtido & corrosivo, proindèque datur inferendum puris acredinem ad sinuum genesim proxime concurrere.

Retinetur pus in facco nafali, quia vel faccus ille, vel ejus emissarium obstruitur. Obstruitur faccus nafalis à caufis omnibus in Anchilope enumeratis quibus adjungi poffunt: fungosæ carnes & callosæ ex male tractato Ægilop e nimium accrescentes, nec non variolarum Pustulæ in eo sacco enatæ, ex quiz

bus difruptis effusa sanies ductus coalitum promovet. Emissarium verò sacci nasalis obturabunt ulceris narium sungosa labia, aut excrescentia poliposa.

Acrimonia puris vel ex morâ diuturniori ». vel ex vitiatâ humorum indole deducenda.

Causæ externæ sunt ictus, casus ex alto, compressiones variæ &c.; causa demum disponens habeatur prædictarum partium angustia : sic eos quibus nasus multum depressus est præcæteris fistulæ lacrymali obnoxios esse esterum est.

#### SIMPTOMATA.

10. In incipiente fiftulà lacrymali quædam fé produnt simptomata ut in Ægilope, nempètumor in majore oculi cantho, quo compresso pus per puncta lacrymalia eructatur, naris siccitas, Epiphora, punctorum lacrymalium rubor, nec non carunculæ lacrymalis, inflammatio, & abscessus quæ quidem omnia ex sacci nasalis obstructione, collectione puris, ejusdemque acrimonia facile repeti possunt.

2°. Cumulatum pus in fiftulofo ulcere lacrymali comprimit Vafa lymphatica, unde lympha hæret, & obdurefcit, callofaque ulceris labra efficit.

3°. Quandoque tanta fit in punctorum lacrymalium orificiis inflammatio, vel exulceratio, ut ea claudantur penitùs, nequè ulla tùm puris effluxui, tùm lacrymarum ingreffui via pateat " hinc fiftula cæca futurae est affiduâ lacrymatione stipata.

4°. Clausis eo pacto punctis lacrymalibus

ac superstite interius obice, saccum nasalem à contento, collectoque pure multo magis ampliare necesse est , imo & rumpi crescente puris copia, modo versus exteriora, & juxta Palpebrarum comissuram, quo in casu aperta tandem cute & exulcerata patet fistulæ ingressus, modo ad interiora, & tunc pus vicina ossa, nempè os unguis, partem ossis plani & maxillaris corrumpit, & carie inficit.

5°. Verùm quoniam inter hæc offa os unguis teneriùs est ac tenuiùs puris actionem eæteris potiùs experietur, & cariofum fiet, viamque eidem puri aperiet ad cellulas offis Ethmoidei proximas, quibus fimili carie infestatis fistula cum naribus communicabit, atque adeò pus in narium cavitatem prolabitur; id autem præsertim continget in inveteratâ fistulâ.

60. Denique si referatâ puris viâ per nares aperiantur puncta lacrymalia, tunc restituto lacrymalis humoris sluxu Epyphoram sistendam esse obvium est.

#### DIAGNOSIS.

Ulcus fistulosum non modo ex præcedente, & confirmato Ægilope, sed ex fluente sanie indicatur. Specillo insuper explorandum ut certior sit ejus Diagnosis, & ut sistula legitima à spuriâ distingui queat, ad hæc inducto pariter specillo innotescent sistulæ profunditas, ejusque calla quæ ipso etiam tactu facile percipi possunt.

Ex diuturnitate ulceris, narium ficcitate, & consegnente copioso puris per nares effluxu.

offa erosa, & carie affecta fuisse sufficio est non mediocris, quod apertius patebit ex specillorum immissione quà ossa inæqualia, & aspera persentiuntur.

De cœtero causarum Diagnosis ut ex suprà dictis liquet, ex antecedentibus obtinebitur.

#### PROGNOSIS.

Omne ulcus finuofum inveteratum eft, & difficulter fanabile, ergò fiftulæ lacrymalis Prognofis in genere mala, fpeciatim verò chronicus morbus eft difficilis curationis, tùm ob rationes fuperius in Anchilopis & Ægilopis Prognofi allatas, tùm propter mollitiem facci nafalis qui lacrymis contentis perpetuò madefcit, imò ferè nufquàm raciditus curatur, fed Epiphoram fæpiffimè poft fe relinquit.

Non eadem interim Prognofis semper instituenda : 1°. enim fistula lacrymalis inveterata ob offium cariem, & callos sinuum recenti difficiliùs curatur.

2°. Legitima spuriâ periculosior quia pus in hac minorem quam in illâ moram trahit, faciliùsque favente situ elabitur.

3°. Ægrorum habitudinis habenda ratio eft; fic in macilentis, ficcis, melancholicis, fcorbuticâ, ftrumosâ, aut venereâ lue iniquitatis, morbus hic vix curam fufcipit, fecus verò in robustis ac bonæ temperaturæ hominibus.

40. Rupto ad exteriora tuberculo, & effuso pure minus est periculum, quàm fi tuberculum versus interiora aperiatur, quia minus metuenda est ossium caries.

#### TRACTATUS

50. Si ulcus cancrosum evadat, summum imminet periculum, quia non modò remediis non cedit, sed iis potiùs exacerbatur.

60. Fistula lacrymalis infanabilis censenda fi ab obstructione variolarum pustulis inductâ dependeat, vel fi à perito alioquin Chirurgo operatio incassium instituta fuerit, superstite adhuc ulcere fistuloso.

#### C U R A T I O.

Si recens sit sistula absque callis, & offium carie methodo ferè simili tractanda est ac Ægilops, compressione nimirùm & injectionibus quæ quandoque feliciter succedunt.

Sin verò ulcus inveteratum fit callis refertum, corruptaque offa & cariofa, vel fi remedia convenientia irrita fuerint, fola prodest operatio Chirurgica, utcumque tamen sepè non rectè succedat.

Verùm priusqu'am ad operationem deveniatur præparatione opus est præmissergo diæta, venæ sectione, unâ aut alterâ pro Medici judicio, & lenioribus Catharticis, causæ variæ antecedentes quæ morbo occasionem dedere, & ægrorum status, atque temperamentum examinanda sunt, quapropter si lui venereæ, scorbuticæ, aut strumosæ natales debeat; ulcus remediis cuilibet veneno extinguendo propriis debellandum.

Si à nimiâ sanguinis, & lacrymarum salledine originem ducat, si ægri macilenti sint, & biliosi temperamenti lue imprimis & alia demulcentia in usum vocanda.

Si ex adverso ulcus ab humorum crassitie pendeat, si temperies ægrorum frigida sit

& melancholica, vel obstructionum signa adsint, diluentia & aperientia præcedere debent operationem.

Denique inflammatio fi quæ fit, vel in majore oculi cantho, vel in carunculâ lacrymali, imò & in ipfis oculis compescenda est anodinis, refrigerantibus & demulcentibus.

Quibus æquâ lance ità perpensis Chirurgica operatio sine ulla temporis cunctatione, tempestive tamen instituenda sequenti methodo.

1°. ægri sedentis caput, decussatis servi manibus fronti applicatis Cathedræ dorso pulsiatur.

2°. Oculus fanus penicillis aquâ Rosarum imbutis cooperiatur, & fasciâ diligetur.

3°. Morboso oculo aponendum est parvum coelheare argenteum ut non solum obveletur oculus, sed immotus etiam detineatur.

40. Detegendus incisionis locus, quod præstabis cavitatem ulceris tactu, vel specillo explorando.

5°. Perspecto incisionnis loco, sectur pars scalpro excisorio, & semicirculariter ea lege...1°. Ut pars sectionis convexa, naso, pars verò concava oculo obversa sit. 20. Ut sectionis angulus superior incipiat juxtà nasi radicem, seu in parte inferiori processus angularis interni ossis frontalis, vergatque semirculariter ut jàm dictum est ad nasi latera, & tumorem ipsum, tandemque ad partem illam ossis è quâ parvus obliquus ducit originem, terminerur. 3°. Ut media incisionis pars à palpebrarum commissura tribus ad minimum lineis distet, alioquin secto loco in quo utraque palpebra coalescit, diradiarentur oculi, quod maximè vitandum. 35

6°. Demùm institutum, vulnus præsertim in mediâ sui parte convenienti instrumento chirurgico dilatandum, & linamentis implendum, ut cariosa ossa apertiùs pateant, peractâ sectione oppugnari solet ossum caries pluribus auxiliis Chirurgicis, iisque diversis.

Alii pulveres corrofivos & offa abfumentes adhibent, alii verò, quod potiùs eft partes carie affectas ex toto deftruunt, idque duplici methodo vel. 1°. Eas ftilo acuto perforando, ac diffringendo, deincepsque in tractando vulnere fragmenta offium educendo vel. 2°. Ferro candenti, feu Cauterio actuali quod fuspensâ manu admovendum est, quia os Unguis ob tenuitatem facilè rumpitur, ruptum verò fuisse & perforatum liquet ex fumo & sanguine qui è naribus exeunt.

Hac arte paratur nova via lacrymis ad narium cavitatem deciduls quam apertam fervare poffe sperant Chirurgi usque ad perfectam curationem, spongiolam præparatam in nares immittendo filo duplicato in medio ligatam, dein vulneris fundum linamentis complendo, ac denique penicillis, fasciifque convenientibus partem obligando, postea vulnus tractant more solito, fungosas carnes lapide caustico subite comburendo, ne carnes excression citius quam par est, & cicatristioni officiant.

Eâ quidem methodo probè curatur ulcus lacrymale, & offium Caries. Verùm quoquomodo inftituta fuerit operatio igne videlicèt, aut folo ferro, molesta ferè semper perstat epiphora, si quidem vix possibile est ut DE MORBIS CAPITIS. 37 ut deftructis punctis lacrymalibus aut facco nafali, quamadmodùm fieri affolet in prædictâ operatione, nova cudatur via lacrymis ad nares convehendis, cum accedente cicatrice vulneris apertura hinc indè carne oppleatur firmâ & folidâ quæ viam hanc novam penitùs occludit, & obstruit.

ARTICULUS V.

## De Epiphorâ

F Luidum lacrymale per glandulam innominatam dictam, & per infinita granula glandulofa quibus conjunctiva exterius obfita est secretum, irrigandis oculis dicatum, fluiditate, pondere retro sequentis liquidi appulsu, & palpebrarum mictibus jugiter trusum, gemino foramine juxtà angulum oculi internum palpebris insculpto excipitur, indèque ad narium cavitatem perpetim amandatur. Hic autem humor si præ copiâ majore in guttas abeat sensibiles quæ ex oculo per genas difluant, lacrymas constituit, undè copiosa & sensibilis humoris oculos naturaliter irrorantis excretio, lacrymatio nuncupatur.

Excretio hæc vel ab animi pathematis triftitiâ videlicet, amore, gaudio &c. excitatur, vel à causâ quâpiam præternaturali niox inferiùs investiganda. Prior tametsi naturalis non sit, quoniam tamen sit intrà sanitatis limites, neque medicamentis indiget, in morborum albo non recensetur; de

#### TRACTATUS

38 posteriore igitur lacrymatione agere decrevimus quæ constans est præternaturalis, & Medicorum opem expostulat. Hanc alio nomine epiphoram vocant Authores, vel ocu-Jorum stillicidium."

## DIFFERENTIÆ.

Epiphora alia simplex est, alia complicata, fimplex appellatur dum sola adest fluxio, complicata dicitur, quando dolori, calori & rubori oculorum adjungitur, & cum inflammatione aut exulceratione adnatæ tunicæ, aut palpebrarum complicatur.

Dividi etiam potest in idiopathicam, & fimptopaticam prout vel sola invadit inde. pendenter à præcedente aliquo morbo, quamquam rarius, vel ut vulgo fit, alios prævios affectus consequitur, puta anchilopem, ægylopem, fistulam lacrymalem ophtalmiam, phlictenas &c.

#### CAUSÆ.

Cum quantitas lacrymalis humoris exuperans, quæ non poteft à punctis lacryma. libus admitti, lacrymas efformet, sequitur ea omnia epiphoram advocatura, quæ uberiorem quam par est illius humoris fluxum promovebunt : uberior autem futurus erit lacrymalis humoris fiuxus, & iste humor vel copiâ solito majori secernatur, vel secretus utcumque naturali quantitate à punctis lacrymalibus absorberi nequeat ; utrolibet modo res contingerit, congerendum fore lacryma'e fluidum in oculis, & sensibili guttarum

#### DE MORBIS CAPITIS. formâ effluxurum consequens est.

Primus humor lacrymalis copiofus fecernetur quadruplici de causâ . . . 1°. Si fanguis aquofior fit, & nimiâ feri copiâ refertus. 2°. Si ad glandulas ejus fecretioni fervientes frequentiùs, & uberiùs appellat. 3°. Si laxentur earumdem glandularum Sphincteres retinendis humoribus à naturâ comparati. 4°. Tandem fi eædem glandulæ fortiùs conftringantur contentumque liquidum ubertim exprimant.

1º. Quoad aquosam sanguinis Diathesim, quamvis hæc causa universalis sit, nequè proindè lacrymas potiùs quàm immodicam quamcumque aliam evacuationem movere queat, nihilominùs tamen suppositâ in lacrymali colo dispositione lacrymationis causa haberi potest. Hanc autem sanguinis crassim inferunt alimenta acria, piperata, potus nimius vini præsertim & liquorum ardentium, consuetæ evacuationes suppressæ, aliaque quæ sanguinem dissolvunt, & in fluorem quasi redigunt.

2°. Quantitas recrementorum quæ per fua incervicula fecernuntur, quantitati fanguinis ad ea incervicula delati proportione respondet, ergô si fanguis ad glandulas lacrymis secernendis dicatas copiosius accedat, futurum necessario ut lacrymæ quantitate solito majore secernantur. Sanguis autem uberiùs affluet ad glandulas suprà dictas propter vicinarum partium infarctum, ratione cujus ad vasa collateralia nempè ad eos carotidum ramos qui glandulis lacrymalibus inferuntur, derivatur. Sic conjunctivæ, palpebrarum, cæterarumque partium inflammationi succedit aliquando epiphora.

3<sup>°</sup>. Ex Anatomicis certum est extrema vaforum excretoriorum orificia vi quâdam conftrictoriâ donari, quâ inhibetur continuus humoris effluxus, imò potiùs secretus humor in colo aliquandiù acervatur, ergò si præternaturam acciderit, ut glandularum lacrymalium sphincteres laxentur, sequitur eos retinendis lacrymis impares fore, hisque continuò, & jugiter suentibus aditum concesfuros; tale vitium observatur præcipuè in se, nibus in quibus multùm debilitatur vis vaforum ofcillatoria.

4<sup>9</sup>. demum ex conftrictione folitò fortiori & alfiduâ glandularum contenta liquida magis urgeri, & affatim exprimi necefie eft, conftrictio igitur validior & frequentior glandularum lacrymalium epiphoram accerfet; hæ verò glandulæ fortiùs ac frequentiùs conftringentur ab influxu majori liquidi nervei quem pariunt refluxus ad cerebrum dolori feri; atque hìnc eft cur ex collyriorum acriorum abufu, ex illapfis in oculum corporibus afperis, falfis, rigidis, ex fumo &c. Epiphora quandoquè excitatur; idem præftant irritationes quas patiuntur ii qui ulceribus corneæ aut conjunctivæ, aut ophtalmiâ laborant, vel quorum lacrymæ falfæ funt.

Etiamfi humor lacrymalis naturali quantitate fecernatur, fi tamen aliundè nequeat à punctis lacrymalibus excipi, & ad nares protrudi planum est fore ut ille cumuletur in oculis, indèque foras & involuntariè dilabatur, atqui id ità fiet multiplici vitio ... 1°. Punctorum lacrymalium nempè fi illa inflammata impervia fiant, fi obstruantur ab humore

lacrymali viscido, vel materiis purulentis, vel extraneis cùm ipsis permixtis, si præternaturam constringantur...2°. Vitio sacci nasalis, vel ejusdem Emissarii, nimirùm obstructione, compressione, aut constrictione de quibus satis superque dictum est in exponendâ superiùs anchilopis, ægilopis, & sistulæ lacrymalis æthiologiâ, ergò omnes prædictorum morborum quatenùs arcent ab ingressu lacrymale fluidum, epiphoram inferre possunt.

Causæ antecedentes desumendæ sunt extemperie ac statu sanguinis, & ex rebus non naturalibus male usurpatis.

## SIMPTOMATA.

Epiphora ut plurimum cæterorum affec tuum fymptoma eft, non verò morbus per fe; dum complicatur iifdem accidentibus ftipari folet quibus ftipatur morbus cui adjungitur, iis ergò exponendis fuperfedemus, in fimplici verò fequentia oriuntur fymptomata nempè.

1<sup>°</sup>. Lacrymalis humor, ut pote aqueus congeri nequit in oculis quin palpebræ utriufque præfertim verò inferioris textum laxet, neque laxari textura palpebræ, quin debilitato vaforum tono, fanguis hæreat, & phlogofim pariat, ergò epiphoram diuturniorem fequitur aliquandò palpebrarum laxitas, & inflammatio.

2º. Pari ratione laxata caruncula lacrymalis rubore inflammatorio perfundetur.

3°. Ex defectu fluidi lacrymalis quo mucus narium diluitur, narium ficcitas ad futura ut dictum de anchilope. 4°. Quoniam aqueus ille humor perpetim per genas diffluit, & cuti faciei adhærefcit pelluciditatem aliquam genis conciliat, imò laxatis vafis fanguiferis, fanguinis circuitum retardat, & genarum ruborem inducit.

5°. Demùm sæpè fit ex nimiâ lacrymarum salsedine, ut irritentur oculi, pruriant, doleant, & inflammentur.

## DIAGNOSIS.

Epiphoræ diagnosis evidens est, quandoquidem oculorum stillicidium visu patet.

Causæ pariter tacitè erui possint attendendo ad ægrorum ætatem, ad sanguinis diathesim, ad oculorum, aut sacci nasalis vitia, & ad ea quæ præcesserunt.

## PROGNOSIS.

Hic affectus ob continuum humoris fluxum quo madent ocali & genæ summam ægris afg tert moleitiam.

Si recens sit, si à causis externis dumtaxat oriatur, si in juvenili ætate accidat, facilè tollitur, nequè aliquandò eget operâ medici; fecus verò si inveteratus sit, si fiat à depravatâ humorum crasi, & si fenibus superveniat, in quo ultimo casu incurabilis censetur. Symptomaticæ epiphoræ eadem est prognosis à morborum quorum symptoma est, nempè phlictenarum, anchilopis, ægilopis, fistulæ lacrymalis, &c.

## CURATIO.

Varia institui debet therapeia pro varietate causarum.

1º. Dum pendet à morbis prægress, & fymptomatica est eos morbos fugare convenit; quibus sublatis per se & sine ulla ope lacrymatio evanescit, qu'apropter si à sanguinis dissolutione, salsedine, & redundante sero producatur, expedit incrassentia præscribere, eaque omnia quæ serosas partes luxusiantes evacuare apta sunt, suppresse evacuationes restituendæ, & removenda ea quæ exfolutioni humorum ansam præbent. Si oculorum palpeprarum ve inflammationi, aut ulceribus supervenerit, his incommodis occurrendum est auxiliis in sequentibus exponendis. Si anchilopi, cæterisque sacci nasalis vitiis natalis debeat, remedia in tribus præcedentibus articulis proposita competunt.

2°. Aërum fi idiopathica fit epiphora & independenter ab ullo alio affectu invadat ut præfertim contingit ætate fenili ob glandularum laxitatem, tunc medicamina ufurpanda funt ipfi propria quibus fatisfiat fequentibus indicationibus.

Prima indicatio, confiderandus status fanguinis, atque si à naturali desciverit, convenientibus remediis, & laudabili diætâ restituendus, sin minùs eâdem operâ conservandus, quem in finem præter remedia vel demulcentia, & attemperantia, vel aperientia, & dividentia, utantur ægri cibis boni succi, & facilis coctionis, aërem vitent falsum, frigidum, pulverulentum; purum,

#### TRACTATUS.

44 ferenum, ac temperatum seligant erroresque in cæterarum rerum non naturalium. Ufu caute declinent.

Secunda indicatio serum in fanguine luxurians : expurgandum evacuantibus, nempe venz sectione, plus minusve repetita, nisi ætas provecta fuerit, diaphoreticis, diureti. cis, & catharticis convenientibus.

Tertia indicatio, humor refluens revellendus, & ad alias vias derivandus, tum evacuantibus jam enumeratis, tum apophlegmatismis, hirudinibus pone aures applicatis, veficatoriis, & cauteriis quorum ope ità suadente ratione, & docente experientia, fluxiones cæteroquin contumaces sæpe persanantur.

Quarta indicatio. Naturalis glandularum lacrymalium tonus redintegrandus, quod perficietur corroborantibus, exficcantibus, & astringentibus tam internis quam externis. Interna sunt opiatæ variæ, & pulveres absorbentes; externa verò collyria cum astringentibus parata, nempe cum aquis rofarum., & plantaginis, vel fæniculi, cum thure, maftiche, tutia præparata, aloë in pulverem redacta, farcocolla nutrita, aliisque sub finem ophtalmiæ adhiberi folitis de quibus infrà.

# ARTICULUS VI.

## De Encanthide.

N utroque oculi majore cantho posita est quædam excrescentia carneaglandulosæ fa-

45

bricæ, aliter caruncula dicta quæ ab antiquioribus medicis veluti lacrymarum inferniculum diù multùmque habita carunculæ lacrymalis nomen accepit, quod etiam nùnc hodiè retinet, quamvis nuperis Anatomicorum obfervationibus compertum fit carunculam hanc non lympidi, & verè lacrymalis humoris, fed potius viscidæ cujusdam materiæ, lipitudini prorsus fimilis secretioni vacare.

Hæc caruncula duplici vitio vulgo afficitur, etenim vel incrementum suscipit præternaturale, vel minuitur ejus moles, imo absumitur.

Primum vitium de quo quæstio est in hoc articulo Encanthis, alterum verò de quo in sequenti articulo agetur Rhyas à græcis nominari consuevit.

Est itàque encanthis aucta præternaturam carunculæ lacrymalis magnitudo.

#### DIFFERENTIÆ.

Differentiæ hujus morbi petuntur à fymptomatis immodicam carunculæ accreffionibus comitantibus, fimul & à causâ eamdem accreffionem producente, nempè prout caruncula increfcens rubra est, mollis, consistentiæ carneæ, & à sanguine collecto sit vel prout albicans aliquantis per dura, & à lymphâ cumulata dependet nunc inflammatoria, nunc schirrosa nuncupari debet.

Dividi etiam potest in idiopathicam, & symptomaticam, in recentem, & inveteratam.

CAUSÆ. Ex dictis colligendum datur simplicem fore causam encanthidis proximam, nempé fanguinem, aut lympham in carunculâ lacrymali hærentem, & in propriis vasis coacervatam quæ duo liquida modò suprà exposito in præcedentibus articulis, nunc tumorem durum, & indolentem, nunc verò phlegmodoneum inferre valent.

Eorum autem humorum hærentiam, & collectionem in vaforum obicem refundes, obicem verò in obstructionem, compression nem, vel constructionem vasorum sanguiserorum, aut lymphæ ductum carunculæ lacrymalis, denique ea vitia deduces. 1°. Ex copioso sanguinis, & lymphæ ad carunculam affluxu, 2°. Ex eorumdem fluidorum impedito regressu, 3°. Ex irritationibus quæ vel in ipså carunculå, vel in partibus vicinis funt, putà in conjunctiva, punctis lacrymalibus, &c.

10. Sanguis aut lympha irruet copiosius folito ad lacrymalem carunculam, si cogatur derivare ad vasa arteriosa ejusdem carunculæ, aut ad lymphatica, propter vicinarum partium impedimenta ut in ophtalmia, anchilope, ægilope, fistula lacrymali, palpebrarum inflammatione, panno, Pterygio &t. atque hinc est cur encanthis his affectibus persæpe succedat.

2°. Inhibebitur regreffus fanguinis, aut lymphæ ad prædictam carunculam naturaliter affluentis, fi comprimantur lymphaticæ venæ, aut fanguineæ, revehendis his humoribus deftinatæ. Hanc compressionem parere potis est partium vicinarum in morbis jàm enumeratis intumescentiâ.

"g. Irritationes vel in caruncula ipsamet "

vel in partibus proximioribus factæ vaforum Carunculæ constrictionem, & angustiam promovent, influxus liquidi nervei simpaticos uberiores ad carunculam advocando : hinc inflammata, vel exulcerata caruncula brevi magnitudinem præter solitam acquirit, hinc pariter supervenit enchanthis oculorum, sacci nasalis inflammationi, & ulceribus.

Patet exindè encanthidem prædictorum morborum esse ut plurimum simptoma, proindèque causas omnes quæ Pterygium, pannum, ophtalmiam anchilopem &c. remotè producunt, inter causas encanthidis remotas annumerari posse.

#### SIMPTOMATA.

Quoniam duplicem encanthidis speciem admittimus, aliam quæ ad Phlegmones, aliam quæ ad Schirri naturam accedit, liquet statim diversa fore utriusque simptomata quæ utrique tumori propria sunt, nempè vel calorem, rubørem, & dolorem, vel duritiem, & indolentiam quorum omnium explicationem de industria mittimus ne actum agere videamur.

Prætereà nequit caruncula lacrymalis in nimiam molem increscere quin vasa vicina comprimat, præsertim verò conjunctivæ, & punctorum lacrymalium, undè sequitur ophtalmia, & punctorum lacrymalium obstructio ac consequenter Epiphora.

#### DIAGNOSIS.

Encanthis visu dignoscitur, an sit schirro-

## TRACTATUS

48

fus, vel inflammatorius exfimptomatis apertum fiet, cæteras causas remotas & antecedentes ab ægris, vel astantibus expiscaberis.

#### PROGNOSIS.

Hic morbus per se & ratione partis affectæ non est periculos, præsertim si recens sit, sed incommodus dumtaxat ob sensum quemdam corporis extranei quem ægrotantes nictando percipiunt, vel ob excitatum oculorum stillicidium, interea solet aliquando in ulcus sacescere, imo & lapsu temporis incuriose tractatum carcinomatodem naturam inducit in quo casu periculum protendit.

#### CURATIO.

Alia Therapeia interna effe debet, alia externa, utraque varianda pro variâ tumoris indole, nàmque fi tumor calidus fit & phlegmonodeus, præmiffis venæ fectionibus, diætâ tenui, & mitioribus pargantibus præftat admovere Topica anodina in principio, mox refolventia & aftringentia; fin è contrà tumor fi fchirrofus incidentia & aperientia interiùs, exteriùs verò refolventia applicentur quæ lympham hærentem dividant, & attenuent, ejulque indurefcentiam præcaveant; deniquè fi cancrum minetur ea in ufum vocanda funt quæ cancrofis tumoribus fanandis aut faltem fedandis conveniunt.

Ad hæc laudantur præprimis in enchantidis curatione cateretica carnibus fuccrefcentibus exedendis paria initio leviore, talia funt alumen uftum & in Alkool redactum &

in

in carunculam infufflatum, æs viride, unguentum Apostolorum ægyptiacum, & similia, quibus frustrà applicatis exscindenda est caruncula, vel cauterio ut allis placet inurenda, eâ tamen adhibitâ cautione, ut non tota caruncula, sed pars illius dumtaxàt superflua exscindatur, aut caustico absumatur, aliòquin encanthis in Rhyadem degeneraret.

# ARTICULUS VII.

De Rhyade.

D PROVIDED IN DECEMBER C

R Hyas sic dictus à voce græcâ senv fluere, quod involuntarium lacrymarum excitet fluxum, morbas est priori planè oppositus, nempè in hoc decrescit præternaturam, vel assumitur caruncula lacrymalis, adeòque definiendus carunculæ imminutio maximâ lacrymatione stipata.

#### DIFFERENTIÆ.

Hinc statim Rhyas duplex statuitur pro vario morbi gradu, alius in quo minuitur dumtaxat moles carunculæ, alius in quo penitus absumitur, prior imperfectus seu partialis, posterior verò perfectus, seu totalis vocari potest.

# CAUSÆ.

Caulæ proximæ diminutionis & confumpe

E

#### TRACTATUS

tionis carunculæ folâ intenfione differunt, proindèque quoad agendi modum eædem funt nequè enim credendum est hanc imminutionem consistere in illius extenuatione, feu marcore, sed in exessione aliquali quæ ad certum gradum aucta absumptionem totalem inferet, ergo Rhyas qualiscumque sit à causis issem proximis exedentibus, & carunculæ substantiam destruentibus producitur.

Deftruetur autem magis minusve carunculæ substantia, vel interiùs à liquoribus contentis, vel exteriùs à corrodentibus fluidis, aut ab instrumentis abscindentibus. Triplex ergò causa immediata Rhyadis sutura est, nempe liquores in propriis vasis carunculæ contenti, fluida carunculam exteriùs irrorantia, ipsive applicata, & instrumenta scindentia.

1<sup>9</sup>. Liquores contenti in carunculæ vafis illius textum deftruent fi retenti collectique tunicas vaforum difrumpant, ac dilacerent, vel contractà acredine, & corrodendi vi, exedendis iifdem tunicis pares evadant, priùs fit in encanthide & carunculæ inflammatione, posteriùs verò in ejusdem ulcere, hinc sæpè Rhyas secundarius morbus est, & encanthidi, ægilopi, ophtalmiæ neglectis succedaneus.

2<sup>9</sup>. Inter ea quibus abfumitur exterius caruncula lacrymalis plurima recenferi poffunt. 1<sup>9</sup>. Lacrymæ ipfæ acriores. 2<sup>9</sup>. Humor ille vifcidus, & quafi febaceus in caruncula fecretus acrior factus. 3<sup>9</sup>. materiæ purulentæ & corrifivæ, vel ab adnatæ ulceribus, vel à puftulis variolofis profundioribus, vel abægi-

DE MORBIS CAPITIS. 57 lope, aut fistulà lacrymali suppeditatæ. 4<sup>°</sup>.Demum corpora acria carunculæ applicata nempè Collyria nimis erodentia, præcipuè verò caustica.

30. Tandem instrumenta scindentia idem præstant resecando, & amputando carunculam, ut contingit in Chirugicâ Pterygii, aut panni operatione, dum ab imperito Chirurgo vel tota caruncula, vel saltem ejus pars magna rescinditur.

Cœteræ causæ remotiores eædem sunt ac morborum quorum æthiologia superius exposita est, vel inferius exponenda.

#### SIMPTOMATA.

1°. Absumpta lacrymali caruncula quæ spatium inter utriusque palpebræ commissuram interjectum occupat, vacuum quoddam relinquitur, quo foramen anguli magis patescit, & latior apparet.

2°. Confumi nequit caruncula quin folvatur vaforum continuitas, neque vaforum continuitas folvi quin diftractione fibrarum multiplici dolor exfurgat levis tamèn & pruriginofus ob mollem minùfque fenfibilem carunculæ texturam.

3°. In Rhyade, præpedito fanguinis commeatu per carunculam fanguis ad vicinas partes divertens, eas opplet, & ingurgitat, unde fequitur adnatæ, palpebrarum, & ductuum lacrymalium Phlogofis.

4°. Epiphora Rhyadis Comes repetenda est, vel ex inflammatione punctorum lacrymalium, vel ex eorumdem convulsiva conftrictione quibus lacrymalis humoris aditus ad nares præcluditur, vel ex crispatura fibrarum glandulæ innominatæ, quâ expressions humor uberius quam par est à punctis lacrymalibus totus quantus est absorberi minime potest.

5°. Ulceratâ quandoque carunculâ fluentes lacrymæ purulentas partes secum adducunt, sicque non modo turbidæ fiunt, verum etiam transeundo per genas pellem dilacerant, & rodunt.

60. Denique Ichor ille purulentus tantàm interdum acquirit vim urendi, ut ulcus evadat phagædenicum & cancrofum.

#### DIAGNOSIS.

Rhyas nudis oculis innotescit, an à morbo aliquo prægresso originem ducat, an vero primarius morbus sit, similiter an à causis internis aut externis excitatus fuerit ab ægro vel ab astantibus inquirendum.

#### PROGNOSIS.

Rhyas perfectus infanabilis eft, hinc excifa operatione chirurgicâ caruncula reftitui numquàm poteft. Imperfectus verò fi ei maturè occurratur, curam admittit, quatenùs vafa carunculæ extenfa ad naturalem ipfifque propriam magnitudinem perducantur, cancrofus remediis exafperatur, & fola palliativâ curâ indiget.

#### CURATIO.

Curatoriæ indicationes hæ sunt prima ut

tollatur causa, antecedens ac removeatur, secunda ut pars carunculæ absumpta restauretur, & denuò crescat, primam indicationem interna remedia, secundam topica implebunt.

Quoniam verò causa antecedens multiplex cse potest, sedulò perpendendum nùm sit inflammatio, aut ulcus carunculæ, aut vicinarum partium, & cui causæ ea vitia debeantur, quàpropter si crassitiem, aut visciditatem humorum antecedentem arguant, diluentia & aperientia præmittenda, anodina, lacticinia, aliaque id genus præscribenda sunt, quibus restituto sanguinis balzamo, semotisque vasorum impedimentis vasa ad coalitum aptiora fiant.

Quoad topica quæ alteri indicationi fatisfaciunt ea debent effe farcotica, & confolidantia quibus ad fananda ulcera utimur. Præ 'cæteris commendantur thus, aloes, fanguis draconis, rofæ rubræ, nuces cuprefli in aquâ rofarum, aut vino auftero coctæ ex quibus variè permixtis fiunt collyria, fubindè in oculos guttatim inftillanda, item ablutio partis affectæ ex folo vino tepido, aut ex aquis be!liluranis facta, cæteraque medicamenta detergentia profunt.

# ARTICULUS VIII. De Ophtalmiâ.

O Culorum inflammatio à græcis ophtalmia dicitur, strictè autem solet usurpari à Medicis pro conjunctivæ tunicæ, seu adnatæ inflammatione,

## TRACTATUS

54

Hinc statim facile est distinguere ophtalmiam ab inflammatione palbebrarum quæ nifi lædatur conjunctiva ophtalmiæ nomen non meretur, verum hæ partes ut plurimum simul vitiantur, quod quidem accidit, quia alterius partis inflammatio communicatur alteri.

## DIFFERENTIÆ.

Pro variâ symptomatum vehementiâ distinguitur ophtalmiâ in tharaxim, ophtalmiam propriè dictam & chemosim.

1°. Tharaxis levis eft ophtalmia in quâ conjunctivæ tunica parum rubet, ac dolet, latinis vocatur conturbatio, hæc plerumque in ophtalmiam degenerat veram, & spectatur tanquam illius principium; hanc à causis externis dependere censent nonnulli, nempe à sole, sumo, pulvere &c. ità referente riverio, ast à causis quoque internis debiliter agentibus induci posse nihil repugnat.

2°. Ophtalmia propriè dicta tharaxi gravior, atque inflammatio intenfo rubore, calore, ac dolore ftipata, in quâ craffior lippitudo fecemitur, quâ uterque oculorum limbus præfertim post somnum sibi mutuò adhærescit, hæc vulgò à causis internis producitur.

3°. Denique chemosis nomine intelligitur illa ophtalmiæ species quæ omnium gravislima est, & in quâ inversæ palpebræ ad coalitum venire nequeunt.

## CAUSÆ.

Causa proxima & immediata ophtalmiæ ficut & cæterorum est harentia & collectio

Ianguinis fermentescentis, & vasa sanguisera prætermodum distendentis in adnatæ tunicæ vasis ipsisser sanguiseris. Causam verò conjunctam statuimus esse obicem qualemcumque in vasis prædictis sanguiseris cujus ratione sanguis retrò appellens truditur in latera tunicarum vasorum, colletusque auget nimioperè pulsationes arteriarum imò & nonnunquàm fertur ad vasa collateralia lymphatica.

Ex dictis sequitur sanguinis effusionem numquam posse producere tumorem inflammatorium, unde ab eorum sententia discedimus qui inflammationis speciem duplicem agnoscunt, aliam sitrophicam, aliam quæ siftropica nominatur ; primam ab extravalatione sanguinis, secundam verò à simplici ejusdem stagnatione deducere amant, fed male, fanguis enim extrà vasa effusus motu deposito nigrescit, rarescentiæ incapax est, symptomatisque inflammationis producendis minime idoneus, ut probat partium sigillatio, seu echimofis, proindèque fistrophicam inflammationem à phlogofi fimplici differre credimus quod in priori major sit, in posteriori. verò levior inflammatio, fin autem fanguis aliquando inflammatione effundatur, quod negari non poteft, tunc sanguinis effusio non. debet considerari tanquàm inflammationis causa sed potius tanquam illius effectus.

Hæret & congeritur sanguis in vasis conjunctivæ sanguiseris propter obicem, ut jåm dictum est, quærendæ igitur istius causæ quæ tanquàm remotæ ophtalmiæ causæ censendæ sunt.

Hæ autem ad tres potifimum ficut in cæ, teris vafis reduci posse videntur, nimirum ad obstructionem, compressionem, & conftrictionem vasorum sanguiferorum quibus adnata tunica irrigua est.

1°. Obstruentur vasa sanguifera adnatæ tunicæ à contento sanguine, hic obstructionem pariet vel copia nimia, vel intenfiori, & inæquali rarefactione, vel præternaturali suâ craffitie ac visciditate qua circuitu obeundo impar est, augebitur sanguinis quantitas in conjunctivæ valis vel propter causam universalem ut in plethorâ vel causa aliqua peculiari, si nempe obstruantur vasa collateralia, cogaturque sanguis ad conjunctivam copiosius irrusre ut V. G. in capitis dolore, partium vicinarum inflammatione, erifipelate faciei, in ozæna, affectibus cerebri &c. idem quoque continget inflammato alterutro oculo, quoniam tunc major solito sanguinis copia ad fanum alium oculum determinabitur, denique violentæ musculorum contractiones quibus vafa fanguinea comprimuntur, & fanguis expellitur ( præsertim verò dùm caput reclinatur, in quo fitu anterioris liquidi columnæ pondus regressui obstat ) ut observare est in vomitu, nauseâ, tussi, aliisque vehementibus corporis motibus eumdem effectum præstare possunt ut cuilibet attendenti manifestum est.

Impense rarefit sanguis in febribus, nihil mirùm itàque his succedere inflammationem, præprimis si inæqualis sit motus ille rarescentiæ, & aliunde vasa conjunctivæ male disposita sint.

Tandem craffitiem sanguinis plurima inferunt ex sexrebus non naturalibus deprompta, præcipuè verò & frequentius frigus suscep-

57

tum incalescentibus oculis, ventus frigidior, acidorum collyriorum usus præposterus.

2°. Comprimuntur vafa conjunctivæ à partibus vicinis intumefactis, quales funt vafa lymphatica per eamdem tunicam difperfa, glandulæ lippitudinis fecretioni dicatæ, glandula lacrymalis &c. fic tumoribus adnatæ, fic palpebrarum tuberculis, fic fiftulæ lacrymali, aliifque morbis ophtalmiam fupervenire quotidiè experimur.

3°. Demùm constrictio vasorum adnatæ accepta referri debet in stamina tendinea quibus contexitur, hæc autem stamina stringentur fortiùs ab uberiori spirituum influxu quem promovent omnia quæcumque adnatam irritare possunt, talia sunt corpuscula ab igne præfervido emissa, fumus, aër pulverulentus, festucæ in oculum illapsæ, purulenta materies ab ulcere dimanans, pulveres acres in oculos infussiati ad curendas oculorum maculas, ipsa etiam lacrymarum acrimonia.

## SIMPTOMATA.

18. Positâ sanguinis hærentià in vasis conjunctivæ debet columna retrò appellentis liquidi ad latera vasorum vim inferre ob obicem insuperabilem, extendendæ ergò sunt vasorum obstructorum tunicæ, & ampliandæ, undè partis elevatio seù tumor qui major aut minor est pro majori vel minori obice, proindèque pro majori ; aut minori sanguinis collectione.

2°. In majori cantho, ut vulgo dicitur majus est quale, sed sanguis in oculorum vasis majori copia congeritur in ophtalmia, imo magis effervescit, ergò major futurus est in hoc morbo oculorum calor quam in statu na. turali, prætereà solida magis oscillant.

3°. Partium rubedo à rubro fanguine eas alluente dependet, sed ea jàm dictis fanguis in conjunctivæ vasis hærens impedit progrefsum retrosequentis columnæ, ejusque collectionem promovet, ergò conjunctiva rubore perfundi debet. Adde insuper ex infarctu vaforum sanguiserorum vasa collateralia arteriolymphatica exonerari, quæ vasa in statu naturali lymphaticum succum pellucidum continentia jàm genuino sanguine rutilante turgida non parum augent partis affectæ rubedinem

4°. Tunicæ vasorum conjunctivæ extendi nequeunt ab hærente cumulatoque sanguine, quin fibrillæ tunicarum nerveæ multisariam distrahantur, nec ità distrahi quin repellantur spiritus ad cerebrum solito vehementiùs, undè valida sit fibrarum cerebri succussio, & dolorisica sensatio excitatur pro vario autem distractionis modò nunc gravans, nunc verò pungens dolor suturus est, nunc puriginosus dumtaxat ut in incipiente, & levi ophtalmiâ.

5°. Dolorificum à conjunctivâ tunicâ refluxum fequitur influxus fympathicus in conjunctivam ipfam, partesque ipsi proximas, proindèque in glandulam innominatam, quo utraque tunica invalidiores constrictionis nisus coacta serum lacrymale ubertim exprimit, quodcumque nequeat totum excipi à punctis lacrymalibus erumpit; hanc lacrymarum effussionem non parum auget earumdem acrimonia. Acrimoniam hanc demonstrat luce meridianâ clariùs oculorum anguli & genatumerosio ità referente Riverio exercitatillimo.

50

60. Inflammatâ conjunctivâ, obstructisque ejusdem vasis sanguiferis debet sanguis ad vasa viciniora copiosius quam anteà divertere, affluet ergò uberius ad palpebras, ad corneæ, iridis, vueæ, cristallini, & vitrei humoris vasa, fimilemque producet infarctum, binc est quod plerumque ophtalmia prædictarum partium inflammatio succedat.

7°. Ab eâdem causâ deducendus est capitis dolor sive internus sive externus, & temporum pulsatio fortior.

8°. Non modò inflammantur, & intumefcunt palpebræ, uti dictum est, ab irruente fanguine, verùm etiam liquorem hunc spifsum qui lippitudo dicitur, copiosiorem secernunt in glandulis extremis palpebrarum limbis appositis, qui dein humor calore nimio exsiccatus crassesti, & lippitudinem constituit.

9°. Non poffunt radii folares per corneam, humoresque inflammatos trajici, imò ad retinam fortassis pariter inflammatam impingere, quin has partes dolorificè succutiant, hinc dolorifica lucis sensatio quam sequitur ejusdem lucis horror.

10°. In ophtalmiâ gravi, quandoque ità inflammatur interna palpebrarum facies quæ conjunctivæ profpicit, ut auctâ illius mole palbebras inverti, & extrorfum complicari necesse fit, ergò gravi ophtalmiæ aliquandò supervenit palpebrarum inversio ut in chemosi.

11°, Denique palpebræ ita inverti nequeunt, quin removeantur à se invicem, & hiatum quemdam inter utramque palpebram telinquant, in gravissima ergo ophtalmia

#### TRACTATUS

nempe in chemosi non poterunt oculi à palpebris contegi.

## DIAGNOSIS.

60

Ophtalmia visu patet quando est facta, imminens verò ex pruritu quodam, & puncturæ sensu, & calore prænunciatur, variæ ejus species ex varia symptomatum vehementia facilè eruuntur ut ex supra dictis evidens est.

Ejusdem causas dignoscere difficilius est. Hæ tamen conjici poterunt ex antecedentibus, comitantibus, & subsequentibus, nimirum inquirendum an præcesserint vigiliæ affiduæ, liquorum ardentium potus immodicus, ciborum acriorum ingurgitatio, immoderata exercitia, capitis dolor, quodpiam animi pathema vehemens, ut ira. Perpendendum pariter an æger plethoricus sit, temperamento acri & bilioso præditus, an lacrymatio copiosa sit, examinanda quoque est lacrymarum & præsertim sanguinis conftitutio, quibus omnibus mature pensitatis signacausarum innotescunt clarius.

#### PROGNOSIS.

Ophtalmia incommodus morbus est, præfertim si gravis sit, & in ultimo gradu ut est chemosis quia visionem impedit, si diù duret, abit in suppuratum, & ulcuscula in corneâ, & conjunctivâ producit, si verò levis sit sacilè sedatur, & sine ullo periculo.

Alvi fluxus ophtalmiæ superveniens bonum ex Hipocrate aphor. 17<sup>8</sup>, sect. 6a. idem dicendum DE MORBIS CAPITIS 67 cendum si restituatur aliqua evacuatio priùs suppressa puta sluxus hæmorroidum, auc menstruorum, quia tollitur plethora, vel humores eo pacto minùs assunt ad oculum, & ad inferiora determinantur.

#### CURATIO.

In ophtalmiæ curatione internis fimul & externis remediis opus est, ut præcipuæ indicationes adimpleantur quæ in omni inflammatione eædem sunt.

1°. Nempè minuenda est sanguinis copia ne ille irruat ad oculum quod præstabis phlebotamiâ plus minusve repetitâ; & diætâ, imò setaceis & cauteriis quibus aliò determinantur humores.

20. Cacochilia primarum viarum quæ sæpë morbum producit aut saltem fovet everrenda purgantibus, quæ tamen levia esse debent, ne sanguinem accendant.

3°. Mitigandus est dolor narcoticis interiùs assumptis, imò & exteriùs applicatis, ex demulcentibus, & anodinis miscendo.

4°. Attendendum præprimis ad sanguinis constitutionem, seu diathesim, si crassa ac viscida sit incidentibus, & aperientibus corrigenda, si fervidior diluentibus & refrigerantibus compescenda, si tandem acrior demulcentibus, & incrassantibus attemperanda.

5°. Deniquè removendæ funt causæ quæ ophtalmiæ locum dedere, vitentur alimedia pravi succi, motus corporis nimiùs, vigiliæ, loquela, ira, &c. indulgeant potius somno ægri, quiescant & in aëre puro, temperato, calido, & obscuro contineantur, atque hæc sunt interna & universalia remedia quæ omni inflammationi competunt.

Externa verò seu topica varia pro vario morbi tempore sunt admovenda 19. videlicet saviente dolore anodina & demulcentia qualia sunt albumen ovi cum aquâ rosarum quassatum pulpa pomi cocti, vel putridi, lac recens, cataplasma de mica panis mucilago seminum psillii, aut cydoniorum & similia. 2°. Sedato paululum dolore resolventia proficua sunt, ut vinum calens, sanguis columbinus; aquæ thermales quibus caput irrigari multum prodeft. 3°. Demum declinante morbo repellentia seu astringentia qua vasorum conum corroborant adhibere convenit ut V. G. vitriolum album, sal saturni, tutia in pulverem redacta, ex quibus cum aquâ plantaginis aut fœniculi collyria conficiuntur util-Liffima.

# ARTICULUS IX.

## De Phlictanis.

Pustulæ quædam ex anthematum pustulis Gmilis in tunicâ corneâ & conjunctivâ nonnumquàm extuberant lymphatico & pellucido humore repletæ, grana milii, magnitudine adæquantes quæ græcis phlictænædictæ fuere a fervendo quod vel aquæ ferventis bullas, vel eas vesiculas quæ ex combustione in cuticulâ erumpunt, satis apte referant.

Sunt itàque phlictænæ parvæ quædam vefiçulæ granis milii mole æquales, aquâ plenæ

## DE MORBIS CAPITIS. in adnatæ, & corneâ excitari folitæ.

## DIFFERENTIÆ.

64

Phlictænarum nulla alia statui potest differentia præter illam quæ petitur à symptomatis quæ prout gravia, aut levia sunt, phlictænas magis minusve periculosas constituunt, quidam eas distingunt ratione sedis quatenus aliæ corneam, aliæ conjunctivam, afficiunt, imò ratione magnitudinis, nàm aliæ majores sunt, aliæ minores, aliæ superficiariæ &, aliæ profundiores.

## CAUSÆ.

Quoniam diversa tumorum natura pendez ab humoribus à quibus induci solent, sequitur ad eruendas illorum causas, sedulo examinamdam esse humorum tumores producentium indolem, sed Phlictænæ ut jam innuimus vesseulosæ sunt, & plenæ humore quodam pellucido lymphæ humanæ haud absimili. Hic ergò ille humor lymphaticus pro causå hujusmodi vesicularum immediatâ habendus est.

Lympha autem duplici modò poteft veficulas efformare ; vel dilatando fimpliciter vafa ipfa lymphatica quibus coercetur ; vel difruptis iis vafis fubeundo partium interstitia, utrovis enim modò hærens vel effufa partem in tumorem veficulofum attollet.

1<sup>°</sup>. Hærens lympha & prætermodùm collecta in propriâ valorum cavitate, vel in granulis iis glandulolis quibus totam corneæ, & conjunctivæ faciem oblitam effe antoplia ana-

Fij

tomica notum est, subrotundum tumorem pariet ob figuram quasi sphæricam, quam affectant prædicta vasa, vel glandulæ dum contento suo liquore plus æquo turgent.

2°. Eadem lympha extrà vafa effufa, & in interstitia partium infinuat avesiculas sibi cudet, simili prorsus ratione quâ admoto ferro candenti propè cuticulam hanc in vesiculas assurgere observamus, ruptis scilicet fibris. tendineis quibus quasi totidem vinculis cuticula subjectæ cuti annectitur.

Patet exindè ea omnia inter causas phlictænarum remotas esse annumeranda quæ posfint naturalem lymphæ commeatum per corneam aut conjunctivam præpedire lymphatica earum tunicarum vasa obstruendo, comprimendo, vel constringendo.

Obstruentur vasa lymphatica à concluso liquido crassiori, & tenaciori, proindèque ad circulandum minus idoneo; contentum verò liquidum lymphaticum crassitiem contrahet à causis vel internis, vel externis, internæ sunt cruditates acidæ sanguisrem inspissantes, ipsaque crassior, ac viscidior sanguinis constitutio, præcipuè scorbutica, aut strumosa cui non infrequenter supervenire phlictænas docet experientia. Externæ verò causæ sunt ventus frigidior, frigus præposterum, collyriorum abusus quæ vel strigiditate simpliciter lymphæ motum retardando, vel subtilioribus spiculis eamdem cogendo vasa obturant.

Vaforum lymphaticorum compreffio adscribenda vicinarum partium tumoribus, ut V. G. conjunctivæ inflamationi, vel tuberculis in oculorum confiniis enatis, aliisque vel diuturniori musculorum oculi motibus servien-

64:

65

tium convulsioni denique venæ lymphaticæ constringentur multiplici de causâ. 10. Externi acris frigiditate, aut caliditate quibus strictiùs adunata, addensata, vel nimiùm exficcata conjuctivæ stamina crispantur, & excorrugantur. 20. Adnatæ, corneæ, cæterarumque partium vicinarum instammatione quâ tendinei villi arctantur. 3<sup>9</sup>. Earumdem partium exulceratione. 4<sup>°</sup>. Lacrymarum salsedine. 5<sup>°</sup>. Collyriorum acriorum usu.

#### SIMPTOMATA.

1°. Hæ vesiculæ ut plurimum pellucidæ fant à lymphâ contentæ quæ pellucida est aliquando tamen in ambitu subnigro, vel rubro colore donantur ob compressionem vasis sanguiferis illatam, qua sanguis hæret & prov variâ suâ naturâ rubedinem vel nigredinem parti tumenti conciliat.

2°. Phlictænæ fi diuturniores fint indurantur, tùm quia lymphaticus latex in veficulis retentus craffefcit, diffipatis aqueis, volatilioribufque partibus, tùm quia vafa viciniora lymphatica crefcente tumore fenfim comprefit ingurgitantur.

3°. Ophtalmia Phlictænis superveniens repeti debet à nimiâ collecti liquoris copiâ quâ fit ut sanguis ipse permeet vasa sanguifera conjunctivæ, atque hinc cætera simptomata ophtalmiæ de quibus articulo præcedenti diximus oriri necesse est.

4°. Inflammata conjunctivâ, vel phlogosi affectâ non modò sanguis uberius affluit ad collateralia vasa præsertim verò glandulæ innominatæ, unde humoris lacrymalis secretio Fiij

and - 5 miching

major, verum etiam influxus simpathici fiunte frequentiores & copiosiores in villos prælaudatæ glandulæ tendineos quibus constrictislacrymale fluidum majori quantitate exprimi debet, unde epiphora.

5°. Incipientibus Phlictænis dolor levis eft, & pruriginofus dumtaxat ob minorem caufæmorbificæ energiam, minoremque vaforum diftenfionem à phlogofi inductam.

6°. Si phlictænæ in pupillâ fedem habeant, visioni plurimum officiunt, imprimis si sint induratæ, quia transitum radiorum lucistrans oculorum humores præpedient.

,7°. nonnumqu'am ità diffenduntar veficularum parietes, ut tandem, tenuiores facti difrumpantur conferente alioquin fuum fimbolum feri acredine qua veficula paulatim eroditur. Imò fi cornea tota infarciatur vel tanta fit humoris corrodendi vis ut non modò ille vim fuam inferat, in pelliculam quâ veficulæ exterius obteguntur, fed etiam in eampartem veficulæ quæ fundum oculi refpicit, hinc rupta velerofa tota cornea humor aqueus foras effundetur.

80. Ruptionem aut erofionem vesicularum sequentur ulcuscula corneæ, vel adnatæ quæ nunc superficiaria sunt nunc profunda pro majori aut minori vasorum infarctu, & pro diversâ puris indole.

9°. His ulculculis quandoque succedunt. carcinomata ob notabile puris & lymphæ vi-tium.

1°. Si conjunctiva vel subjecta sclerotis five cornea exulceretur liquet sublatis earum membranarum ruptione aut erosione tenuioribus lamellis sore necessariò ut prædictæ tu-

DE MORBIS CAPITIS. nicæ in parte erosâ aut rupta minus firmæ facilius cedant, & à conclusis oculorum humoribus magis extendantur, seu extrorsum pellantur, quod fieri nequit, quin hac in parte oculi promineant.

#### DIAGNOSIS.

Phlictænæ simplici visu patent, pari ratione diftinguntur facile ulcuscula his fuccedere solita. Diagnosis verò causarum antecedentium difficilius attingi potest, & conjecturis tantum ex cognitæ præcedentium, aut. concomitantium historia.

#### PROGNOSIS.

Phlictænæ in genere periculofæ funt quiadelicatiorem oculorum texturam notabiliter labefactant, & visioni nocent, imò curatu. admodum difficiles quia remedia ipfis appli-· cari difficile possunt.

Varianda tamen earum pustularum Prognosis pro varietate sedis, simptomatum quibus flipantur, & causa eas inducentis.

1°. Ratione sedis magis minusve sunt periculosa, fic Phlictænas in conjunctivæ enatas facilius curari experientia docet iis quæ in cornea producuntur, quibus curatis excitata cicatrice visus aboletur.

20. Si gravis urgeat dolor, partiumque vicinarum inflammatio, imminens suppuratio pertinescenda, secus verò pustulæ reso-lutionis via curari poffunt, hinc quoque evidens est profundiores superficiariis esse graviores.

There y have not

68

30. Demùm si ab externâ causâ pendeant minus habent periculi quàm si à causâ latente quæ non modo ulcera, verùm etiam carcinomata sæpè advocat.

#### CURATIO.

Medicamenta eadem quæ ophtalmiæ curandæ conveniunt, ut fuprà dictum eft, Phlictænis profunt, fi cum ophtalmiâ complicentur quæ quidem hic repetere inane prorsus foret, & fupervacaneum.

Sedatâ autem ophtalmiâ fi adfuerit, vel initio morbi fi nulla fit inflammatio ea ufurpanda funt topica quæ valent lympham congeftam dividere atque refolvere, qualia funt refolventia, flatim leviora, ut aquæ variæ ftillatitiæ verbenæ, rutæ; cbælidonii, euphrafiæ, fæniculi &c., decoctum florum Chamæmeli, Meliloti, feminum Fænugræci, aquæ thermales, vinum rubrum tepidum, aqua diftillata ex cancris fluviatilibus, aut ex bile variorum animalinm.

Quibus ità præmiss resolventia fortiora in usum vocentur, imò exsiccantia, & aftringentia ad restituendum pristinum & naturalem tonum vasorum, inter quæ laudantur plurimum tutia præparata, lapis calaminaris, vitriolum album, aliaque id genus quæ declinante ophtalmiâ præscribi solent.

Nec omittenda pariter hoc in casu sanguinem incidentia, & dividentia interiùs afsumpta, præsertim si labes scrophulosa in causâ sit, in hunc finem commendantur varia Martis præparata, pulvis mille pedum, remedia mercurialia, aliaque sanguinem depurantia.

mentered.

DE MORBIS CAPITIS. 69 Si hisce remediisincassum adhibitis pustula magis ac magis incresscat, aut argentea, quâ perforanda est vesscula, promovendusest contenti humoris sluxus, quod tamen cum aliquâ cautelâ fieri debet, & in Phlictænis superficiariis dumtaxat non autem in profundioribus.

De cætero causæ Phlictænarum antecedentes omni studio removendæ sunt, quod præstabis jubendo ut ægri in cubiculo clauso contineantur, aërem purum, ac temperatum spirent, & collyriis acrioribus abstineant. Denique si disrupta vesicula Phlictænæ abeant in ulcus, illud convenientibus remediis tractandum in sequentibus exponendis.

ARTICULUS X.

## De Albugine.

T Unicam sclerotidem dictam involvero nervi optici à durâ Matre mutuato continuam natura in parte anticâ oculorum effecit pellucidam, ut impingentibus radiis luminis transitum concederet ad perficiendum naturale visionis exercitium. In hac autem parte ob consistentiam, & pelluciditatem cornu similem, cornea ab Anatomicis vocatur.

Hæc visioni adeò neceffaria corneæ Diaphaneitas in affectu jàm describendo pervertitur multifariam & excitantur maculæ quæ ut plurimùm albescunt, unde hic morbus leucoma seu albugo solet appellari, itàque albuginis nomine intelligimus quamcumque corneæ maculam quæ opacitate sua visionern vel ex toto præpedit, vel saltem notabiliter labefactat.

#### DIFFERENTIÆ.

Maculæ in corneâ enatæ triplici potiffimum ratione differunt pro fitu, magnitudine, & craffitudine diversis.

1<sup>°</sup>. Ratione magnitudinis aliæ majores funt & totam pupillam aut magnam ejus partem obtegunt, aliæ minores quæ exiguo dumtaxat spatio comprehenduntur.

2<sup>9</sup>. Ratione fitus aliæ funt superficiariæ quæ superficiem corneæ occupant, aliæ profundæ quæ altiùs latent, totamque corneam afficiunt, aliæ rursùs in medio pupillæ, aliæ ad corneæ latera locantur.

30. Demùm ratione crassitudinis aliæ craffiores sunt, & opaciores quæ transitum lucis omninò præpediunt, aliæ verò tenuiores quæ aliqualem ejusdem lucis transitum permittunt.

#### CAUSÆ.

Quoniam Corneæ diapheneitas confiftie in câ difpofitione vaforum, & humorum corneam conflituentium, cujus ratione radii luminis per poros rectos trajici poffint, & ad retinam ufque pertingere cùm infuper rectitudo pororum corneæ duo neceffariò fupponat, tùm 1°. Debitam vaforum ejufdem extensionem à contentis humoribus, quâ diductis à fe invicem fibrillis varii fiunt hiatus lucis radiis transmittendis idonei, tùm 2°. nativam contentorum fluidorum pellucidita-

70

tem, lequitur statim ea omnia opacitatem corneæ advocatura, quæcumque poterunt vel concidentiam vasorum ejusdem tunicæ accersere, & poros destruere, vel naturalem fluidorum corneam irrigantium pelluciditatem pervertere, & ea fluida inspissare.

1°. Deftruentur pori vaforum corneæ tunicæ, fi hæc exficcenær, excorrugentur & coalefcant, ut contingit cicatricibus quæ fuccedere folent corneæ ulcufculis post Phlictænas, aut variolas prægreffas, quo in cafu corneam densforem factam Diaphaneitate fuâ orbandam effe evidens est, ulcufcula ergô corneæ prægreffa, & hæc omnia quibus hæc-ulcera induci posse in sequenti articulo dicturi sumus pro causis albuginis remotis habenda funt.

29. Humores corneæ incrassescent vel in proprià vasorum cavitate, vel extrà vasa. Prius fit à causis omnibus lympham coagulantibus, quibus ophtalmiam, Phlictænas &c. excitari diximus, præcedentibus articulis. Posterius verò à pustulis variolosis in cornea germinantibus quarum purulenta materies in crustam opacam indurata, corneæque tunicis interjecta, meatus illos rectos obturat lumini trajiciendo appositos, atque inde est cur albugo ophtalmiæ pertinaci, Phlictænis & variolis suppurantibus non raro superveniat. Tumores itàque variolosi, & causæ quælibet ophtalmiam, & Phlictænas inducere solitæ, effusium pus vel lympham, adhuc in vasis contentam inspissando corneæ opacitatem remote inferent, talia sunt diuturnior topicorum resolventium usus, quo tenuiores partes lymphæ discutiuntur, vel

præpostere adhibita repellentia, astringentia, vel refrigerentia.

72

#### SIMPTOMATA.

Il 1º. Cùm maculæ à quâcumque causà fiant, fupponant neceffariò humorum hærentiam in corneæ valis, neque ità hærere poffint humores quin turgeant vala inæqualiter. Sequitur statim in omni albugine foreut superficies externa corneæ, quæ naturaliter levis & polita exasperetur.

<sup>•</sup> 2°. Albugo cæcitatem inferet fi craffa fit corneæ macula, ejufque amplitudinis quæ totam pupillam obtegat, & obnubilet, quia emiffi ab objectis coloratis lucis radii ad retinam transmitti nullo modo poterunt; ad vifionis exercitium. Si verò aliqua tantum corneæ pars afficiatur, trajectis radiis luminis per locum corneæ pellucidum, visio ex hâc parte fiet.

3°. Lucidorum aut candidantium corporum fulgor aliquatenus percipietur, etiamfi macula totam pupillam occupet, dummodò tenuior fit, fuperficiaria & uni tantum lamellæ corneæ infideat, atque tunc infpicientibus quædam nebula apparebit quafi per fumum & caliginem objecta cernerentur. Unde hic morbus aliquandò nebulæ nomen accipit. Secus verò, ut dictum eft, fi fumma fit maculæ opacitas, vifio abolebitur.

, 40. Si macula in medio Pupillæ sita sit, objecta perforata judicantur, quoniam hoc in casu radii qui è medio corpore visibili emittuntur per mediam Pupillam trajici pequeunt, cæteris per corneæ viciniores partes

tes illæfas liberè transeuntibus, non absimili modo quo luminosum aliquod corpus ut luna, si trans arborum ramos conspiciatur, maculis nigris desœdata apparet ex præpeditâ per opacos eosdem ramos radiorum emissione. Figura autem foraminis quod in objectis judicabitur maculæ figuræ proportione respondebit.

5°. Denique albicat ut plurimum macula, præsertim si sit superficiaria, quia pendet à lymphâ quæ inspissata albescit, interim aliquando dum profundior est ad nigredinem vergit, communicato vueæ vitio.

#### DIAGNOSIS.

Albugo variæque ejus differentiæ simplici visu innotescunt, causæverò eam inducentes vel ab ægris, vel ab astantibus sunt inquirendæ.

#### PROGNOSIS.

Cùm in hoc morbo visio lædatur vitæ commodis utilissima cùm aliunde in causa sit lympha indurata, quæ vix ac ne vix quidem resolvi potest, sequitur albuginem in genere morbum esse satur albuginem, & curatu admodùm difficilem.

Diversa tamèn institui debet Prognosis. 1°... Prout plus minusve pervertitur visionis exercitium. Hoc est prout minuitur vel aboletur : ergò albugo in quâ tota Pupilla tegitur . & obvelatur gravior censenda est ea , in quâ dimidia tantum corneæ pars afficitur.

2°. Pro diversa lymphæ crassitie nunc fa-

74

ciliùs, nùnc difficiliùs curatur, sic magis resistit remediis inveterata recenti, quia lympha majorem consistentiæ gradum adepta est, & vasa jamdiù distenta tonum suum pristinum ægre recuperant. Pari ratione curam difficilius admittit in infantibus quàm in adultis, atque in his quam in senibus, quia major est humorum fluxilitas, & vasorum mollities, contrà verò in adultis, ac præsertim in senibus humores crassiores sunt, & solida obrigescunt.

3°. Varianda quoque Prognofis pro quantitate lymphæ induratæ fic crathores ac latiores maculæ tenuioribus & minùs extenfis difficiliùs refolvuntur.

#### CURATIO.

1°. In curandâ albugine principium effe debet à causâ antecedente quæ removenda est, ut remedia convenientia feliciter succedant; itàque si albugo originem ducat ab ophtalmia, phlictænis, aut prægressis corneæ, aut conjunctivæ ulceribus, illicò his morbis succurrendum præmissis universalibus quibus præpediatur novus humorum affluxus ad oculos, eorumque infarctus tollatur.

2°. Lympha concreta emollienda est topicis, atque adeò utendum est infusione, aut decocto aliquo emolliente, nempè radicum Althex, Foliorum Malvæ, Bismalvæ, Euphrasiæ, Chelidonii, Florum Meliloti, seminum Lini, & Fænugræci, ejus autem decocti Guttulæ aliquot tepidæ subindè instillentur in oculos, vel maculæ admoveatur Spongiola eodem decocto imbuta, vel deniDE MORBIS CAPITIS. 75 que imbuto ejuídem vapore oculi suffumigentur.

3º. Post modum remedia lymphæ concretionem discutientia in usum vocanda funt, ut saccharum candum, vel in pulverem redactum, & in oculos insufflatum, vel aquis ophtalmicis fœniculi, chelidonii, rutæ &c. diffolutum : succus Anagallidis, succus Fœniculi, ejus femen pulveratum, vinum emeticum, stercus lacertorum exficcatum, vapor ex aquis thermalibus exhalans oculis patentibus exceptus, aliaque resolventia, quibus incassum adhibitis ad fortiora recurrendum qualia sunt fel bubulum, fel anseris, perdicis, Galli veteris, imò fella variorum Piscium, aliorumque animalium mucilagine gummitraga ganthi, Pfillii, aut Cydoniorum inspissata, vel melli admixta, ut corneæ facilius adhærescant, item fuligo convenit quæ ex Papiro combusta aut combusto Linteo fit faliva dilutis, & maculæ applicatis, item Olea Buxi, Guayaci &c. Ea tamen Topica caute præscribenda sunt no oculos irritando ophtalmiam accerfant.

40. Demum non negligenda funt interna Medicamina, præprimis fi maculæ latens in fanguine, aut lymphâ vitium agnofcant; ca autem competunt quæ vel viscidos humores dividere, & attenuare apta sunt ut incidentia, & aperientia, vel sanguinis aut lym. phæ salsedinem demulcere, ut incrassantia quæ quidem pro vario ægrorum temperamento, & morbi statu modo sola seorsim sunt usurpanda, modo alia aliis intermiscenda.

70

## ARTICULUS M.

## De Ulceribus Cornea & Conjunctiva.

Uemadmodum in cœteris partibus, ità in corneâ & conjunctivâ ulcufcula folent contingere quorum caufas peculiares hic recenfere juvat, & summatim exponere.

- Verum ne à proposito divagemur, quoniam natura ulcerum in genere Chirurgiam spectat, sufficiat statuere ulcuscula quæ corneam & adnatam infestant reliquorum ulcerum instar in earum membranarum solutione consistere cum puris effluxu.

## DIFFERENTIÆ.

Hæc ulcufcula proùt latitudine, profunditate & figurâ diferepant varia apud Authores nomina fortiuntur. 1°. Si ulcus cavum fit angustum fimul & durum Bolthrion, seu fosfula dicitur. 20. Koiloma vocatur, fi latiùs sit & minùs profundum. 3°. Argemon vel ulcus coronale ratione figuræ circularis, vel quia in circulo iridis situm habet. 4°. Episanma, vel Ecgbanma si crustosum sit. asperum, profundum, sordidum & quasi inustum.

## CAUSÆ.

Cum in omni ulcere purulenta materies, dilabatur, cumque insuper ad puris gene-- DE MORBIS CAPITIS. 57 fm non fufficiat continui folutio & recens, fed certum defideretur temporis fpatium ut fanguis, lympha, aliique humores in vafis ruptis contenti ab integrorum circumjacentium ofcillationibus præternaturam adauctis favente effervefcentiæ motu putrefcant, & in pus convertantur, patet ftatim continui folutionem effe ut vulgo dicitur inveteratam in omni ulcere, ac proindè ulcufcula corneæ & adnatæ multo ante factam earum tunicarum folutionem agnofcere.

Rursus quoniam suppuratio pendet potifsimum à sanguine in valis ruptis putrescente quod ex dolore partis quæ suppurat manifestum sit, sequitur ad inducenda corneæ, & conjunctivæ ulcera requiri necessario præviam harumcé tunicarum inflammationem ; eamque systrophicam, seu vasorum sanguiferorum ruptione stipatam, à quâ proximà deduci debet puris generatio seu ulcus.

Hanc corneæ & adnatæ inflammationem plurima producere poffunt, vel ad externas, vel ad internas caufas revocanda. 10. Caufæ externæ funt oculorum percuffiones, ictus, collyria acriora, fumus, aër pulverulentus, corpora in oculos illapfa, aliaque fuperiùs in ophtalmiæ articulo enumerata. 2°. Internæ eædem funt ac ophtalmiæ, phlictænarum, adeòque his recenfendis fuperfedeo, hinc eft quod ophtalmiæ & phlictænis corneæ, & conjunctivæ ulcera tàm fæpè fuperveniant.

Pari ratione cause remote, & antecedentes eorum ulcerum ex nota phlicanarum, & ophtalmiz æthiologia facile patent

### SIMPTOMATA.

1°. Ex diversa puris indole, & ulceris fitu, varia hujusmodi ulcerum natura, altitudo & latitudo haud ægre repeti poffunt.

2°. In omni parte exulcerată folvitur continuum, fibræ partium nerveæ vehementer distrabuntur, quâ distractione dolor exursit, ergò in hilccè corneæ & adnatæ ulcufculis dolor adfuturus est.

3<sup>°</sup>. Lacrymatio provocatur, quia ob dolorem & assiduam quam patiuntur exulceratæ partes irritationem, spiritus ad glandulas laciymales uberius determinantur.

4<sup>°</sup>. Erofis, uti dictum est articulo de phlictænis, tenuioribus corneæ & conjunctivæ lamellis in loco ulcerato debilitatur earum tunicarum firmitas, unde pars hæc minus refistens à conclusis humoribus oculorum extrorfum pulsa prominere debet.

5°. Si prominentia parva sit & capiti muscæ similis myocephalon, si multò major sit globosa, & pomi siguram referat, melon, 11 deniquè inveterata sit & in callum obduruerit clavus græcis *Elos* appellari consuevit.

6°. Tumor ille quandòque inæqualiter durus est venis circùmquaque tumentibus, varicosis, ac livescentibus asper, nec non dolore acuto, & lancinante stipatus, tunc autem oculi cancrum constituit, qui sicut in reliquis corporis partibus vel occultus est vel exulceratus, prior cancri nomen retinet, aliter tumor cancrosus dicitur qualis est modò descriptus: posterior ex quo sanies fætida dimanat & acerrima ulcus cacoethes seù canrosum appellari consuevit.

78

#### DIAGNOSIS.

1°. Figura & magnitudo ulcerum corneæ; & adnatæ viſu definiri facilė poſſunt. 2°. Simili modo in quânam ex his membranis ulcus ſedem habeat, dignoſcitur ex cognito corneæ; & conjunctivæ ſitu. 3°. Tumores varii corneæ, & conjunctivæ diſcernuntur facilė ex diversâ eorum magnitudine, figurâ, & conſiſtentiâ. 4°. Demum oculi cancer ocultus vel apertus innoteſcet ex notâ eorum magnitudine, ſigurâ, & conſiſtentiâ. Cauſæ antecedentes & remotæ vel ab ægris, vel ab aſtantibus perquirendæ ſunt.

#### PROGNOSIS.

Corneæ & adnatæ in genere periculosa sunt imò difficilè curantur, quia ob continuum oculorum motum topica remedia in parte exulceratâ cui admovenda sunt satis diù hærere nequeunt.

Quæ in corneâ fiunt, graviora censendafunt ob majus cæcitatis periculum, quàm ca quæ in conjunctivâ excitantur.

Denique ulcera corneæ & conjunctivæ quæ fortiori ophtalmiæ, aut phlictænis diuturnioribus extrorsum suppuratis superveniune mala, leviora quæ à causa quâpiam externa & manifesta sobolescunt, omnium pessima quæ cancrosa sunt, & carcinomatodem naturam induerunt.

#### CURATIO.

Eadem corneæ & conjunctivæ exulceratis Therapeia competit, quæ cæteris quarumcum-

#### IO TRACTATUS

que partium ulceribus in quibus curandis exp terna & interna auxilia adhiberi folent.

10. Itaque exterius topica admoveantur ulceri abstergendo paria, mitiora tamen propter mollem ac delicatum oculi textum, qualia funt decoctum hordei cum melle, faccharum candum, mucilago gummi tragaganthi, lac, vinum rubrum tepidum, aquæ thermales, &c. quibus in oculos instillatis ulcus frequenter de die eluendum est ac detergendum. His remediis, si ulcus notabile sit, adjungantur balsami de capayvâ guttulæ aliquot. Dein verò in morbi progressi exficcandum ulcus thure, cerusâ, aloë lotâ, tutiâ præparatâ, saccollâ in aquâ rosarum nutritâ, aliisque quæ cicatrisationem promovent subformâ pulverum aut collyriorum usurpandis.

Si ulcus inflammationem adnatæ, aut partium vicinarum conjunctam habeat, anodina cùm detergentibus permiscenda mitigandi doloris causâ.

2°. Quoniam externa medicamina inania prorfus forent nifi remediis interiùs affumptis temperetur fanguinis & humorum acrimonia expedit interna præfcribere, quibus topicorum vis cætero quin inutilis non parum juvatur, hujufmodi funt potiffimum demulcentia inter quæ lac primatum obtinet, idcircò eo utatur æger in principio femel tantùm in die, & ebutyrato : fi ulcus fit pertinax folo lacte utatur, eâ adhibitâ cautelâ dum lac ægre concoquitur, ut primæ viæ identidem expurgentur blando aliquo cathartico, & flomachus opiâta convenienti ex abfoibentibus patatâ corroboretur ferò antè decubitum, vel manè jejuno ventriculo deglutiendæ.

- 80

Verúm ubi ulcus corneæ & conjunctivæ carcinomatodes evalit, vix ac ne vix quidem ædit remediis, quin potiús iis exalperatur, fola ergò palliativa convenit, nempè exteriús tantúm topica anodina profunt, interiús verò demulcentia, & incrallantia, quibus diutiús hoc in calu infiltendum eft, quæ tamen in ulcere cancrolo oculos exedente perfanando ferè numquam fuccedant, desperanda ægroti falus, nisi quamprimum oculus avellatur operatione chirurgica, quam ut ut operofam & crudelem institui tuto posse, & sine periculo docet fabricius hildanus obser. prima, centaur. prima.

## ARTICULUS XII.

## De Hypopyo.

J Uxtà vocis æthimologiam hypopyi nomine intelligimus abscessum seu tumorem à puris collectione sub corneâ aut selerotide oriundum.

### DIFFERENTIÆ.

Hujus morbi differentiæ petendæ sunt vel ejus sede, vel ea tumoris symptomatis.

1<sup>2</sup>. Habitâ ratione sedis alius sub corneâ latet, alius sub sclerotide, in priori casu vel totam obvelat pupillam, & visionem supprimit, vel circumferentiam dumtaxat iridis afficiens resecti unguis, aut semicirculi figuram resert, atque tunc Græce Onix latine Unguis seu lunella vocatur, in quo casu vis

router grotpicit , of maierics privalenta

fio ut in statu naturali perficitur, non secus ac in posteriori videlicet quando pus sub sclerotide reconditum latitat.

2<sup>°</sup>. Habitâ ratione symptomatum aliùs simplex alius complicatus prout tumor vel simplex est, vel cum oculorum inflammatione conjunctus.

#### CAUSÆ.

Cum hypopyum ex allatâ ejus definitione puris præsentiam necessario supponat, & tumor in eo excitatus à puris collectione proximè dependeat, sequitur statim eandem suturam esse causam hypopyi proximam & immediatam qualem articulo præcedenti statuimus ulcerum corneæ & conjunctivæ; hoc interim discrimine quod in his ulceribus pus exteriùs dissur quod in his ulceribus pus exteriùs dissur in hypopyo è contra ab esse esteriùs dissur in hypopyo è contra ab esse esteriùs dissur at dictum est, sub cornea vel scercitum, ut dictum est, sub cornea vel

Rurfus ex traditâ eodem citato articulo prædictorum ulcerum æthiologiâ liquet puris genefim præviam inflammationem fyftrophicam agnoscere. Ergò similiter ad hypopyum prægressa aliqua inflammatio, & valorum sanguiserorum ruptio in corneæ partibus aut sclemtidis proximis admittenda.

Hæc autem inflammatio triplici potifimum in loco fieri posse evidens est, vel nimirum in ipså corneå aut sclerotide, vel in uveå, aut denique in conjunctivå. 1°. In corneå aut sclerotide si hæ membranæ non ex toto ruptæ sint, & pus in iis genitum, dilapsumque contineant, vel si iis licet disruptis estus pus in earum intessitia serpat. 2°. In vueå, si hæc inflammata in supputatum abeat, quâ parte corneæ, aut scletotidi prospicit, & materics purulenta

82

Versus cùm locum effundatur. 30. Demùm in conjunctivâ dùm ophtalmia nimirum gravis introrsum suppurata subjectæ sclerotidis inflammationem accersit quæ pariter in suppuratum vertitur.

Causæ remotæ colligi facile poterunt ex iis quæ in præcedentibus oculorum affectibus superiùs dicta sunt præsertim verò ex ophtalmiæ theoriæ repetendis inter quæ potissime sunt vulnera oculis inflicta, oculorum contusiones, & echimoses.

#### SIMPTOMATA.

1<sup>9</sup>. Pus colligi nequit sub corneâ aut scletotide quin eas tunicas mole suâ & quantitate extrorsum elevet unde oculi tumor.

2°. Tumor ille albescit propter albicantem puris colorem.

3<sup>°</sup>. Si pus in iride pupillam circulariter circumcingente congeratur, & mediam ejus partem occupet, macula semi-circularis deprehendetur, & lunella excitabitur.

4<sup>9</sup>. Pus ità aggestum intrà oculi tunicas sufcepto motu debet in partium vicinarum interstitia se conferre, hinc confricato oculo, locum mutare necesse est.

5°. Cum pus nequeat membranas oculorum elevare, & tumefacere quin eas distendat prætermodùm, nec ità distendere quin vasa sanguifera quibus contexuntur, multum premantur, & eâ ratione sanguis stagnet atque colligatur, sequitur fore ut in hypopyo præprimis inveterato, & in quo magna est puris copia, pars affecta rubeat, & sentetur phlogosi quæ dein ad conjunctivam, ad alias par-

tes vicinas ferpens totam oculi molem, imd & quandoque palpebras infeftat, unde gravis inflammatio hypopyo aliquando adjungi folet.

6°. Pus sub corneâ collectum, ut supra dictum est, vel pupillam opplet, vel iridem dumtaxat obtegit intactâ pupillâ si primum visionem abolendam præpedito lucis radiorum transitu, si secundum issem radiis libere trajectis per corneam peræque ac in statu naturali perficiendam fore evidens est. Hinc patet à fortiori solito more fieri visionis exercitium, si pus à pupillà magis removeatur, & sub sclerotide delitescat.

7°. Demùm quando absceffus minimus eft, & pus aggestum laudabile, crassum, infulsum, & lymphaticum, integer perstat oculus sine ullâ aliâ labe, ex adverso dùm idem pus dilutum, saniosum, acre, corrosinum, & mali moris est, aut magnâ copiâ generatur communicato cæteris partibus vitio, atque proindè crescente in dies abscessu, interiora oculi inflammata rodantur, & oculus absumitur, vel disruptis tunicis oculorum humores foras disfluunt, & oculi concavi fiunt.

## DIAGNOSIS.

Ex symptomatis jàm allatis hypopyi diagnosis facilè obtineri potest nempè ex præsente, & molli oculi tumore, inflammatione præviâ & colore albicante, item & ex causis quæ hypopyo ansam dedere, V. G. exsugillatione prægressa.

Hypopyum sedem habere sub corneâ simplici visu dignoscitur, tunc enim tumor co loci

84

DE MORBIS CAPITIS. 85 loci apparet, albicat, & compressi oculo motione, pus contentum commovetur. Rursursur fus hanc hypopyi speciem pupillam vel iridom occupare significant tumoris situs, figura semi-circularis, & liberum, vel interceptum visionis exercitium, at verò dùm sub sclerotide purulenta materies continetur, difficiliùs est morbum dignoscere, attamen ex causis quæ præcesserunt, & ex situ tumoris atque mollitie satis aptè conjicitur; complicatum hypopyum dolore; & phlegmonodeo oculi rubore, simplex verò corum signorum absentia designatur.

# PROGNOSIS.

12 MITHINGS DE

Hypopyon in genere affectus est pericuiosus, tum quia sepè visioni afficit, tum maximè quia pus latitans cuniculos agens, totamque sensim absumens oculorum substantiam eorum jacturam infert, undè varianda est prognosis pro quantitate collecti puris, ejus situ, ac indole, & enim si abscessius in pupillà positus sit, si pus abundanter collectum, si malè coctum, ac faniosum evidens est majùs imminere periculum quàm si pus sub sclerotide, & pauca quantitate collectum fuerit, nulliusque corrosionis particeps; complicatum simplici, ob graviore quibus stipatur simptomata periculosiorem, & curatu difficiliorem esse nemo non videt.

#### CURATIO.

Quoniam præ cæteris modis omnibus quibus tumores sanari possunt, tutior est ille. minùíque operofus qui refolutiones viâ perficitur, fequitur tentandam effe hypopyi feù puris collecti refolutionem quàm non effe impoffibilem ratio fuadet, & plurima evincunt authorum obfervata, quibus magnam puris in variis partibus abscessi laborantibus congesti copiam per urinas fuisfe vacuatam constat. Sedatâ itaque inflammatione, fi quæ sit, remediis in ophtalmiæ curatione enumeratis, & præmiss universalibus, admovenda funt topica ex emollientibus & discutientibus parata. Cavendo ab astringentibus, repellentibus, & resolventibus fortioribus quæ partes tenuiores dissipando reliquum puris crassi redderent, & resolutioni obstarent.

In hunc finem laudantur plurimum refolventia mitiora fæpiùs propofita, interquæ præprimis numerantur myrrha, crocus, aloes cum melle aut lacte permixta ne irritando noceant. Fomenta ex decocto plantarum ophtalmicarum nemp'e euphrafiæ, fæniculi, chelidonii, florum chamæmeli, & meliloti, feminum fænugræci, vinum rubrum tepidum, aliaque quæ declinanti ophtalmiæ & albugini curandis idonea effe diximus.

Nequè prætermittenda funt refolventia intérius affumpta qualia funt imprimis balzama varia de capahu, peruvianum, tolutanum, infusio herbarum vulnerariarum, potus theæ, aliaque diuretica calida quæ túm aperiendo vasa obstructa, pus resolvere apta sunt, túm pellendo urinam puris evacuationem per renes promovere.

Verum si hæc remedia non successerint, pus chirurgicâ.operatione educendum est, adapto instrumento acuto simili quoad structuram

86

87

vulgari huic inftrumento quo utuntur Chirurgi ad paracenthesim, cui gallicum nomen est Trocar, & mole ferè æquali aciculæ quam ocularii ad deprimendam cataractam usurpare solent; illud instrumento genus hoc habet commodi quod stylo suo pungendo corneam aut sclerotidem perforet, & codem stylo detracto, liberâ & apertâ canulæ cavitate contentum pus evacuet, quod si, ut aliquandò contingit prævisciditate nimiâ exire nequeat, succione hauriendum.

In hac autem instituenda operatione duplici cautione opus est, prima modum quò debet fieri punctura, altera verò pungendum locum spectat, circà primum acus oblique immittenda ne contenti oculorum humores per aperturam effundantur, secundum quod atrinet si pus sub cornea lateat, pungenda ea corneæ pars, quæ sclerotidi proxima est, non modò ut præcaucatura jactura aquei humoris qui alioquin difflueret, sed etiam ut occurratur visionis labi quam excitata inde cicatrix induceret, sin verò pus sub sclerotide contineatur, ipfa sclerotis pungatur juxtà partem affectam, neque multum ab ejusmodi punctione pertimescendum, per se enim facile, & cito sanatur, ut in suffusionis, seu cataractæ operatione observare est.

## ARTICULUS XIII.

De myopiâ.

MAXIMA OFFICE

M Yop yæ nomine intelligimus illud ocalorum vitium cujus ratione proximiora

HN

objecta distincte, remotiora verò, imò parum distantia obscure percipiuntur, eò autem vitio affecti myopes nominari solent, quod objecta ut commodiùs discernere possint oculis prope admoveant, eaque semiclausis oculis intuantur.

#### DIFFERENTIÆ.

Variat hic morbus in variis individuis laborantibus myopyâ, prout diverfa est in diversis subjectis oculorum structura; unde alis myopes objecta proximiora, alii minus proxima clare & distincte percipiunt. Alia symptomatica, alia idiopathica, alia hæreditaria, alia congenita, alia adventitia.

## CAUSÆ.

Cum certum sit ex opticæ legibus clare & distincte videri objecta quando lucis radii debitâ quantitate pupillam ingressi multiplici trans oculorum tunicas & humores retractione tandem in retinam incurrentes ità convergunt ut finguli qui ab uno eodemque objecti vili puncto prodierunt in fingula retinæ puncta una cocuntes transmittantur, planum est fore confusam visionem duplici de causa, vel si lucis radii nimii pupillam' subeant, vel fi iidem radii congregentur solito citius, & antequam ad retinam perveniant, tunc enim ex coitionis puncto emergentes-divaricantur, & non camdem, uti par effet, sed varias retinæ partes feriunt, unde maxima oritur vifus confusio.

Quæcumque igitur poterunt radiorum coa.

if the

litum promovere & antè retinam, quæcumque pariter efficiunt ut radii uberiùs in pupillam immittantur, ea omnia pro caufis myopiæ habend a funt.

1°. Mutuam radiorum coitionem accelerabit oculorum convexitas nimia, quâ magis convergere, seù congregari radias notum est, aucta scilicet incidentiæ obliquitate, ut patet ex vitris ustoriis quæ objecta corpora citius aut tardiùs comburunt prout magis aut minùs convexa sunt.

Nimia autem fiet oculorum convexitas vel ex nativâ ejus conformatione, vel ex majori contentorum humorum copiâ, ut accidit iis quibus oculi extrorsum prominent, vel ex folius humoris criftallini convexitate præter folitum adauctâ quam ex majori humorum ad ipfius vafa proventu repetenda effe evidens est, fimul ex minori eorum vaforum tensione cujus ratione appellentibus fluidis facilius obsequuntur. Hanc cristallini humoris turgescentiam fieri citra pelluciditatis jacturam supponendum est, alioquin suffusio, seu cataracta excitaretur.

2°. Radii luminis folitâ majori quantitate per pupillam tranfgredientur, fi hæc nimioperè dilatata, & aperta fuerit; hanc dilatationem quam Græci Mydriafim vocant rursùs à duplici causâ oriri poffe facilè intelligitur, nempè vel ex vitiatâ conformatione hæreditaria, aut ab ortu contractâ. Sic obfervamus quotidiè parentes eo conformationis vitio laborantes natos gignere quorum oculi lata & magis aperta pupilla confpicici patent; vel talem labem à caufis produci in ipfo matris finu, vel nimiâ aquei humoris H 3

copia qua circulus iridis diducitur imprimis fi fibræ illæ radiofæ paralyticæ fiant, atque ità laxatæ appulsui liquorum cedant, vel denique ex nativa contractione fibrarum radiofarum iridis, quæ pupillæ amplificandæ å natura dicantur. Hæ autem fibræ vehementer, & convulsive constringentur simpathice, vel idiopathice. Priùs fit ob dolores vieinarum partium vel ipfiusmet vueæ tunieæ vel propter cerebri vitium, ut in epileptico. insultu, posterius verò si prædiciæstbræ nimio sanguine oppleantur, & suprà modumi tendantur ut contingit in febribus, vigiliis. diuturnioribus, exercitiis immodicis, post conatus vehementiores, ex retento spiritu &c. tunc enim fanguis ad caput proindèque ad oculos copiosius aductus fibras iridis contractiles quali inflammat, & consequenter abreviat.

#### SIMPTOMATA.

1<sup>2</sup>. Myopes objecta remota imò parumdiffantia vel nullatenùs, vel confusè admodum percipiunt duplici de caufa fuprà affignata. 1<sup>9</sup>. Vel quia radii nimii pupillam ingreffi retinam vehementiùs quam par est fuccutiunt, vel 2<sup>°</sup>. quia iidem radii ab eodem objecti visi puncto emissi minùs obliquè incidentes, minori refractione opus habent ut occurant invicem, proindèque coeant antequàm ad oculi fundum accedant, quam decussat deinceps ac confusi attingunt.

20. Objecta è contrà oculis proxima diftinctè cognofcunt, vel quia radii luminoff minori quantitate pupillam utcumque dilatatam fubeunt, debitaque fit retinz succus-

90

tio, vel quia radii luminosi ab objectis proximioribus emissi ob majorem incidentiæ obliquitatem majori influxu egent, tardiùsque coalescunt, unde fit ut post pulsas in oculotum tunicis, & humoribus consuetas refractiones singula & distincta retinæ puncta impetant.

3°. Objecta remotiora in Myopiâ nequeunt majorem copiam radiorum emittere, vel decuffati retinam attingere quin plura ejufdem retinæ puncta moveant, quod fieri nequit, quin eædem objecti vifi partes ad plura loca referantur. Hinc illa objecta confuse quidem fed majora & ampliora repræfentari necefie eft, quam fi pauci radii ab objectis emitli ad unicum dumtaxat retinæ punctum coeuntes tranfmitterent, quod præcipuè fit fi objecta vifa lucida fint, aut in luce magnâ & aperta confpiciantur.

4°. Ratione opposită rectius in luce dubiă seu în crepusculo visio perficietur, quia debiliori lumine retina debilius percellitur, atque hæc visus depravatio Nictalopia solet appellari.

5°. Demùm, hinc liquet Myopes expertos femel se objecta remota quæ in certâ quâdam imò mediocri distantiâ locantur acute & distincte videri nequaquàm posse, & splendoris vim in luce quam maxime perspicuâ sensum obruere, mechanice impelli ad ea objecta oculis admovenda, atque eadem palpebris veluti conniventibus intueri, vitandi nimii luminis causâ.

#### DIAGNOSIS.

Myopia ex ægri relatu patet. Hanc imminere suspicio est, si imminuatur in dies

01

objectorum remotiorum visio, similiter an à nimiâ oculi convexitate, vel à pupillæ dilatatione pendeat haud ægre conjici potest, siquidem illæ cause ipsis sensibus eruuntur.

#### PROGNOSIS.

Myopia periculo caret quandoquidem exer. cetur visio objectorum dum modo ea admoveantur oculis, & in certâ distantiâ conspiciantur, curatu tamen difficilis est, præsertim si pupillæ dilatatio, vel oculorum convexitas sit effectus vitiatæ conformationis quæ vix ac ne vix quidem restitui potest teste experienriâ

#### CURATIO.

Diversa remedia usurpanda sunt pro varietate caufarum, nam 19. Si oculorum convexitas præternaturalis, vel nimia pupillæ dilatatio ab humorum redundantia pendeat Plethoræ occurrendum diæta venæ sectione, aliifque sanguinem & humores evacuantibus. 20. Si fibrarum iridis convulsio pupillæ amplitudinem excitaverit, vel antispasmodica usurpanda sunt qualia in morbis convulsivis, & Epilepsia competunt, vel mitigandus anodinis & narcoticis .dolor, cui debetur talis convulsio, & denique minuendus sanguinis ad oculos appulsus, ejusdemque æfrus compescendus, quod præstabis Phlebotomia, refrigerantibus &c. 30. Denique si morbus hæreditarius aut connatus fuerit, vel ex vitiosà oculorum aut Cristallini humo-Is conformatione oriundus, neglectis remeDE MORBIS CAPITIS. 93 diis internis quæ tunc inutilia forent, potilfima Medicina est specillorum concavorum usus, quibus radii luminis ab objectis remotioribus emilli nimis divergentes, dispergantur, unde etiam si magis refracti non citrà ut anteà, sed in ipsâ ut opus est retinà coalescentes objecta remotiora perspicue & distincte repræsentabunt.

## ARTICULUS XIV.

## De visu senili myopia coutrai io.

Inter plurima quæ senes circumvenium incommoda debet recenseri potissimum visus debilitas, quæ ipsis adeò familiaris est, ut vix senem unum reperire liceat, in quo non obscuretur nativa oculorum acies, quin imò plurimos ætatis anno circiter quinquagesimo nedum senes ea visus imbecillitate affici constanti experientia certum fit.

Confiftit autem affectus ille fenilis in co vitio oculorum myopiæ plane oppofita ratione cujus diftincta fit objectorum remotiorum , confusa vero proximiorum visio.

#### DIFFERENTIÆ.

Eædem sunt differentiæ affectus senilis að myopiæ de quâ præcedenti articulo dictum est, nimirum in hoc morbo objecta remotiora, modò minus remota distincte percipiuntur pro vario in variis individuis oculotum conformationis vitio.

## CAUSÆ.

Cum visus senilis myopiæ omnino oppugnatur hunc à causis plane contrariis produci evidens est, nempe vel ex eo quod pauci luminis radii pupillam penetrent, vel ex eo quod sic ex solitæ copiæ transgrediantur oculorum humores, tardiùs tamen coeant, & dispersi necdùm uniti dum retinam attingunt, varias ejusdem sibrillas succutiant.

Quælibet ergo radiorum luminis coalescentiam retardabunt, vel sufficientem eorumdem ingreffum per pupillam præpedient, ea omnia affectum senilem remote inducere poterunt.

1°. coalescentiam radiorum retardabit complanata oculorum convexitas quâ radii minùs convergunt, tardiùsque proindè uniuntur ut docent vitra concava quæ radiis disgregandis inferviunt. Hæc autem oculorum concavitas major, vel ex nativâ eorum conformatione deducenda est, vel ex minori humorum copiâ quâ oculi concidunt & arescunt, ut senibus contingit, vel deniquè ex solus humoris cristallini concavitate præternaturali.

2°. Pauci radii pupillam ingredientur, fi hæc contrifta fit, & nimioperè angustata, hujusmodi angustiam inferent plurima. 1°. Hæreditarium vel congenitum quodpiam vitium. 2°. Minor aquei humoris collectio qua minùs diductæ fibræ iridis circulares fortius stringuntur. 3°. Fibrarum iridis radiosarum resolutio, seu paralysis cujus ratione contranitentes ejusdem iridis fibræ circulares in contractionem venientes arctant pupillam, ejusque foramen minuunt.

95

### SIMPTOMATA.

to. Objecta proximiora confuse percipiuntur vel 1°. quia lucis radii magis divergentes, & ob minorem oculi convexitatem debiliùs refracti non fat citò concurrent, adeòque ab invicem fejuncti retinæ fibras movebunt, undè ità dispersi, & majùs spatium occupantes, majorem objecti visi imaginem impriment, atque tunc objecta oculis proxime admota juxtà grandiora apparebunt, vel 2°. Quia pauciores emittuntur radii, iique dumtaxat qui rectatendunt ab objectis ad oculos, unde corum quantitas representandis ut decet objectis non sufficiet.

2º. Objecta verò magis diffita, meliùs ac diftinctiùs apprehendi neceffe eft, tum ob tardiorem radiorum luminoforum, ut folita quantitate emifforum coalefcentiam, quia tunc radii magis paralleli, & minùs divergentes eo modo refractione convergunt at in ipfà retinz fuperficie coeant, & uniti setinam percellant, tum ob majorem eorumdem radiorum quantitatem quæ emitti debez ubi objecta removentur, quia radiis rectis laterales plurimi adjunguntur.

3°. Confusa erit objectorum proximorum visio, imprimis si nigra sint, aut parum illuminata quia radii pauciores vibrantur, qui retinam debilius quatiunt, atque hinc est quod senex, & affectu senili laborantes in dubiâ luce sere cæcutiant.

4°. E contrario in luce magna potiffimum splendente sole acutius cernunt, quia majori umine visus organum vehementius perculitur.

STOR.

96

5°. Demùm ea propter tali oculorum vitie affecti cum sepè experti fuerint se objecta remotiora proximioribus meliùs, faciliùsque distinguere ea ut videant quodam veluti instinctu ab oculis removere solent.

#### DIAGNOSIS.

Visus senilis sicut & myopia iteratâ ægri experientiâ innotescit à quâ autem pendeat an ab oculorum planitie, seu convexitate minori an verò à pupillæ angustiâ, dignoscitur facile oculorum ac pupillæ examine.

#### PROGNOSIS.

Hic morbus nihil affert periculi, imò neque visionis exercitium tollit, modò objecta removeantur, verùm omni therapeia major est si inveteratum fuerit oculorum vitium, aut à vitiatâ pendeat conformatione, sin minùs recens sit, & causam aliquam externam egnoscat, curam admittere potest.

#### CURATIO.

In curando fenili affectu perpendendum an oculorum vitium hæreditarium fit, vel congenitum, vel ab ætate pendeat, in hoc enim triplici cafu remediis parcendum, quorum ufus diuturnior vifioni plurimùm officeret, imò nullo remedii genere opus eft, quippe tale oculorum vitium non modò corrigi nequaquam poteft, verùm etiam topicis quandòque exafperatur.

Sin autem vitium adventitium fuerit ten-

tanda

DE MORBIS CAPITIS. 97 tanda curatio, & varianda prout illius causa diversa funt.

1°. Si à convulsione fibrarum iridis circularium ortum ducat præscribenda sunt antiepileptica, aliaque medicamenta quæ convulsionibus sanandis proficua sunt.

2°. Si à radiofarum fibrarum iridis paralyfi fiat, cephalica in usum vocentur, & cætera auxilia quæ paralyfi conveniunt, interquæ potissimum laudantur aquæ thermales tum interius epotæ per triduum, tum exterius usurpatæ caput nimirum, & præsertim oculos irrigando.

3°. Deniquè si ab imminutâ naturali oculorum convexitate sive illa sit in totâ oculi mole, sine in solo cristalino corpore, utendum specills convexis quorum ope nimis divergentis lucis radii à proximioribus objectis emissi congregantur, itàut citior quàm anteà, & in ipsâ proinde retinâ corum concursus peragatur.

ARTICULUS IX.

### De Phlictanis.

C Um apud omnes in confesso sit suffusioonem, seu cataractam ab opaco aliquo corpore ultrà corneam locato pupillæ obverso radiorum luminis transitum inhibente, sequitur eam satis aptè definiri posse oculorum vitium ortum à concretione quâpiam ultrà pupillam genitâ naturale visionis exercitium labefactatur, vel omninò intercipitur, unde

Gallis mos est corpus ipsum concretum, & opacitate sua viam radiorum occludens cataractam vocitare.

#### DIFFERENTIA.

Hujus morbi differentiæ repetendæ sunt vel à vario concretionis incremento & magnitudine, vel ex diversâ concreti humoris naturâ.

1°. Pro diverso concretionis augmento nunc recens, nunc maturescens, nunc matura, nunc inveterata dici potest.

Recens seu incipiens, illa est in quâ obnubitatur dumtaxat aliqua pupillæ pars & minima est concretio, atque in hâc cataractâ specie sestucæ, pili, aut varia filamenta lanæ carptæ haud absimilia nutantibus oculis percipiuntur. Hanc Authores plurimi suffusionem stricte sumptam vocare solent.

Maturescens sub cærulei coloris est, & à concretione paulò majori dependet quæ tamen lucis aditum satis facilem permittit hanc nonnulli aquam nominant, ob cæruleum colorem aquæ colori consimilem.

Matura illa dicitur dum concretio adhuc major est albicans, & visionis sensus ferè præcluditur.

Inveterata tandem quandò macula fivè alba, vel nigra, five flava, perfectò opaca est, & ità indurata ut visionem omninò præpediat. hanc veteres propriè cataractam nuncuparunt.

2<sup>°</sup>. Pro variâ concreti humoris naturâ alia glaucoma dicitur, alia cataractæ seu suffusionis nomen retinet, glaucoma ab indurato cristallino humore, suffusio verò Græcis Ypo-

chima à pelliculâ quâdam corneæ & cristallino humori interpositâ ortum habet.

Silentio prætermittendum allatam ab Antiquis [ vide Riverium pag. 188. de fuffusione qui citat Galenum cataractæ divisionem in veram & spuriam, quandoquidem spuria quam à vaporibus fieri, & in delirio phrenetico, in morituris, & in iis qui hæmoragiam passi funt aliquando contingere afferebant nullam in oculis concretionem agnoscit, proindèque cataractæ nomen non meretur.

#### CAUSÆ.

Quamvis recentiores quidam negaverint cataractam effe pelliculam seu membranulam citrà humorem cristallinum genitam eamque à cristallini opacitate semper fieri contendant quod in pluribus cadaveribus quorum oculi cataracta laborant cristallinum corpus indurefactum constanter se invenisse asserent, nihilominus eorum sententiæ assentiri non polfumus aliorum Neotericorum, ac fide digniffimorum observationibus suffulti qui pelliculam se pluries detexisse intacto humore cristallino testantur, utramque itaque sententiam amplexari æquum est, atque adeò cataractam nunc pelliculam esse, licet rarius statuimus, nunc verò & quidem frequentiùs in cristallini humoris duritie, & opacitate consistere, cause igitur utriulque cataractaz feorfim inveftigandæ funt &c.

19. Quidem dum cataracta pellicula est inter cristallinum corpus & pupillam posita, hæc duplici modo generari posse concipitur, vel si exterior cristallini lamina quæ pupillam tespicit exsivetur, densetur, & à cæteris ejus dem cristallini lamellis diljungatur ut fieri solet in extoliatis offibus quorum externæ laminæ à subjectis inferioribus separantur, vel si lympha excedans ab extremâ cristalini superficie ibi concrescat, & quamdam veluti pelliculam continuam efformet.

100

Extrema cristallini lamina densabitur & siccesset, si vafa ex quibus constat humorem contineant spissum, viscidum, & induratum. nullumque inter hunc & vicinos humores circulatianis commercium intercedat, hæc vaforum & humorum densitas & arescentia ab externis vel internis causis oriri potest. Internæ sunt viscida sanguinis constitutio qualis est in strumosis solidorum angustia, vel laxitas dativa, vel adventitia, sic experimur quotidie cos quorum oculi multum prominent cæteris frequentius suffusione affici. Externæ vero topicorum resolventium abusu, infolutio diuturna, studium immodicum, & lectio affidua præsertim nocturno tempore, aeris externi caliditas, aut frigiditas nimia prægressi oculorum morbi, puta hypopium, pertinax ophtalmia &c.

Lympha verò à cristallino corpore exudabit, si in hoc hæreat & congeratur, imò hærens & congesta poterit vascula quædam rumpere, & inter pupillam, & extimam cristallini humoris faciem effundi. Hærebit autem & cumulabitur multiplici de causâ. 1°. Vitio ipsus lymphæ si crassa sit & spissa ob vicinam sanguinis diathesim. 2°. Vitio vasorum cristallini corporis, si hæc debiliora, laxiora, aut angustiora sint.3°. vitio ab externis causis jàm enumeratis illato.

19. Si cataracta confistat in ipså cristallini

DE MORBIS CAPITIS. 101 opacitate, quoniam illa opacitas supponit necessario humores inspissatos, quorum partes crassiores strictiùs unitæ lucis radiorum transitum inhibent, sequitur quæcumque poterunt lympham per cristallinum corpus circulantem inspissare, ea omnia cataractam remotè inductura.

Lympha cristallina inspissabitur si præpedito ipsius per propria vasa circuitu hæreat, vel effundatur. Tunc enim defectu motus, & partium accessu, vel ejusdem effusionem promovebunt, præter ea quæ suprà recensuimus ad pelliculæ genesim inflicta corpori cristallino vulnera, ictus contusiones &c.

#### SIMPTOMATA.

Quæ cataractam comitantur simptomata eadem sunt sivè pellicula sit, sivè cristallini opacitas &.

1°. Quidem incipiente cataracta, quoniam concretiones minimæ sunt, & insensibiles, nulla ab inspicientibus conspicitur pupillæ macula.

2°. Interim tamen quoniam ab iis concretionibus ut ut minimis lucis transitus impeditur per certa pupillæ loca, ita ut radii solares hic cristallinum humorem penetrent, illic verò repellantur sequitur fore ut ægri dum objecta perspicient, ea non videant integra; sed fenestris pertusa nunc punctis nigricantibus conspicua quæ pro varia magnitudine, & figura pulices, muscas, philamenta telæ aranearum aut lanæ carptæ similia representabunt, vel per aerem dispersa, vel objectis visis inhærentia.

3°. Oculis dextrâ, lævâque commotis mutabitur oculorum fitus, fed mutato oculorum fitu, concretiones in iis factæ locum pariter mutaturæ funt, variifque proindè lucis refpondebunt, quod fieri non poteft, quin muscæ, pulices, pili & alia corpora reprefentata ad diversa quoque cincumstantium objectorum puncta successivè referantur, hæc ergò corpuscula motis oculis vel in aere volitantia, vel conspecto albo pariete nunc huic, nunc illi parietis parti infixa videbuntur.

4°. Falfa Marmarigum reprefentatio quam experiuntur ii qui cataractà afficiuntur dum lucidum aliquod corpus confpiciunt, deducenda eft ex eo quod præter radios per loca oculorum à concretione libeta trajectos qu bus lucidum corpus reprætentatur plures alii radii luminofi in planas, ac laterales oculorum facies multipliciter impacti, & indè ad retinam reflexi eam feriant, quo fit ut mens lucida corpora plurima in locis in quibus non funt falsò percipiat, undè marmariges feu oculorum corufcationes.

5°. Motis oculis marmariges moveri videbuntur quoniam mutato oculorum concretioaum situ, siet ut radii qui anteà ad certa retinæ loca reflectebantur speculorum instar jâm nulli reflectantur, unde apparebunt tenebræ in issem locis in quibus marmariges priùs observabantur, & vice versâ quod sufficit ad excitandam salsam hanc marmarygum apparentiam.

6°. Multiplicatis in dies punctulis his radios visuales repellentibus continua fiet lineæ instar concretio, unde si supponatur interjectas partes illibatas esse, & nativam

IOT

DE MORBIGI CAPITIS. 103 pelluciditatem retinere vifa objecta variis definita cancellis fenestrarum instar repræsentari necesse est pro diversis concretionum terminis.

7°. Crescente adhuc magis oculorum concretione paucioris lucis radii pupillam subire debent, unde osfuscata, & confusa videbuntur objecta quasi trans sumum, nebulam, aut aranearum telam perciperentur.

8°. Inveterato malo perfecta fit & totalis opacitas, & pupilla obvelatur, tunc enim præpedito omnino radiorum transitu cæcitas inducitur.

9°. Denique varii cataractæ colores à diversa concretionis confistentia, & humoris concretionem inducentis natura repeti polfunt, hinc macula in maturescente suffusione sub cærulea, in matura albicans, in inveterata alba, vel nigra, vel flava deprehenditur.

### DIAGNOSIS.

Diversi cataractæ gradus sequentibus signis innotescunt 1. Incipientem cataractam seu suffusionem distinguit philamentorum aut punctorum nigricantium apparentia, præsertim commotis oculis. 2°. Maturescentem designant aucta philamentorum quæ oculis observantur moles, & subcæruleus pupillæ color. 3°. Matura ex albicante concretionis colore, & præcluso ferme visionis sensu dignoscitur. 4°. Demùm inveterata seu confirmata cataracta patet ex ejus colore albo, nigro, aut flavescente & visionis abolitione quæ perfectam concretionis pelliculæ opacitatem demonskrat.

Hanc à leucomate pupillæ foramen occupante quo cum confundi potest facile discernes. 10. Si exterius & suspensa manu morbidus oculus confricetur, moxque dein fubito aperiatur, tunc enim excitato in pupillà alterno constrictionis & dilatationis motu diversa apparer cataractæ moles pro diverso pupillæ statu, major nimirum & amplior, dilatata pupilla, minor verò eadem angustatà secus autem in leucomate seu albugine immutatam conftanter observare est maculæ amplitudinem. 2°. In albugine fita eft macula in corneâ, at verò in cataractâ profundius latet, & ultrà pupillam quod ipsissimis intuentium oculis patescit. 3°. Tandem ex iis quæ vel albuginem, vel suffusionem præcesserunt utriusque affectus diagnosis facile obtineri poterit.

Caufam fuffusionis proximam quod spectat dignoscere arduum omninò est, ne dicam impossibile nempè assequi nullo modo licet an pupillæ obnubilatio à pelliculâ ibidem genitâ procedat, an à cristallini corporis denfitate sufficiat hâc in re alterutrum ex his vitium conjicere, & cæteras causas ex antecedentibus, & concomitantibus expiscari.

#### PROGNOSIS.

Cataracta, à quâcumque causâ pendeat, gravis est morbus, ac multum molestus ob visus læsionem quæ tandem in cæcitatem desinit.

Varianda Prognosis pro vario cataractæ tempore, seu gradu, pro ægrorum ætate, ac temperamento, & oculorum statu.

104

## DE MORBIS CAPITIS. 205

1°. Enim si recens sit & incipiens remedius interius assumptis præcaveri potest internâ therapeiâ; si verò ad maturitatem, ut Mulgò aiunt, pervenerit, operatione indiget, neque medicamentis internis cedit. Deniquè ubi inveteravit infanabilis censenda est, & omnem tum medicorum; tum chirurgicorum operam eludit.

2°. Quoniam vafa in senibus amissa vi elastica difficilius restituuntur quam in juvenibus, sequitur cataractam senili ætate supervenientem difficilius curari posse quam inflorenti, & juvenili ætate, in qua oculi vegetiores melius & acutius vident.

3°. Plurimum confert morborum curæ nativa ægrorum temperies, ergò si vitiosa sit in cataractà laborantibus, & à viru scorbutico, aut strumoso soveatur, minor adfutura curationis spes, quam si æger bene constitutus sit, & nullo sanguinis vitio inquinatus.

5°. Idem dicendum, paucis mutatis, pro vario statu oculorum, nàm malum periculofius est, & minus sanabile, si jàm vitiati sint oculi, si malè sani, si debiles extiterint, aut naturaliter emineant, quàm si integri sint & sani.

#### CURATIO.

In Curandâ cataractâ advertenda sunt ejus stadia et enim.

1°. Si sit incipiens internis medicamentis oppugnanda est, quibus inspissata lympha diluatur, & sluidior fiat. Sicque obices in vasis lymphaticis geniti referentur. Hanc præstant operam aperientia, & sanguinem dividentia.

Jusculis igitur aperientibus & refrigerantibus initio opus est, dein pulveribus, aut opiatis chalibeatis simul & purgantibus, quæ auxi-- lia si tempestive usurpentur & sæpe repetantur incipientes oculorum concretiones diffolvere poterunt. Non negligantur interim topica quæ quidem licet parum profint, quandoque tamen feliciter successiffe fidem faciunt plurima authorum observata. Talia sunt fomenta varia, cataplasmata, suffitus, & præ-- fertim collyria identidem instillata oculis, & - resolventibus parata nempè ex aquis distillatis fæniculi, rutæ, euphrasiæ, chelidonii, aut alterius plantæ ophtalmicæ, earumdem plantarum succo aut decocto, sanguine co-Jumbino calente, felle variorum animalium melle permixto, & similibus.

2º. Si maturescat nihil moliendum est sed expectandum potius donec cataracta perfecté maturitatis tempus attigerit quo in casu certum habet opacitatis & confiftentiæ gradum cujus ratione deprimi pollit.

39. Inveteratam seu confirmatam cataraetam vim remediorum imò & operationem chirurgicam elude experientia notum est, quippe hæc præ nimia sua duritie, & partibus vicinis adhæssione acu deprimi nequaquam potest ; verum etiam augente concretione serpit malum ad vitreum humorem, & ad retinam prorsus immedicabile.

4º Inde evidens est solam cataractam qua matura dicitur arte chirurgica nimirum operatione curari posse quàm ocularii instituunt fequenti methodo.

Selectà itaque oportuna anni tempestate verna scilicet, aut autumnali præmissis venæ sectione, & diztâ convenienti zger in adverso

DE MORBIS CAPITIS. 107 sedili collocetur loco lucido lumini adverso, dein deligato oculo sano, caput ægri immotum detineat minister à posteriori parte constitutus, moxque jubeat chirurgus ut æger ad majorem oculi angulum oculorum diducat, quibus ità peractis ocularius hanc adnatæ partem quæ corneæ proxima est, quæque minori oculi cantho prospicit, aut quædam perfosare debet huic operi idonea, & manu briolo instructæ, quam intus demittit obliquo ductu, donec ejus tuspis suffusionis lo. cum attigerit, & sub pupillà appareat. Tunc autem hinc & inde, leviter tamen acus vertenda est, ut solvantur cataractæ vincula, moxque deinde sensim infrà regionem pupillæ iteratis succussibus deducenda quibus apprehensa cataracta ad fundum oculi deprimi possit, ibidemquè insidere, si res ità sit curatio expleta est, si verò sursum redeat, iterum câdem aciculâ magis ac magis concidenda eft, à vicinis partibus sejungenda donec oculi fundo adhæreat, quod ubi factum est, educta acu; clausus ægris oculus ovi albumine cum aqua rofarum conquaffato obtegendus eft, ac molli fascia deligandus, hoc in statu æger in lecto quiescat cubiculo exacté clauso, ne lumen ipsi noceat, solis jusculis vescatur per aliquot dies vitandæ febris, & inflammationis causa, aliaque auxilia non negligat, quæ inflammationem oculorum vel arcere fi immineat, vel si jam facta sit compescere valeant, ac tandem oircà septimum vel octavum diem oculi suis motibus permittendi funt, & solvenda paulatim apparatus ligatura, ne nimio lumine visus subito obruatur. Cæterum utcumque successerit operatio

108

intereà contingit sæpè numero, ut post operationem visio minus recte perficiatur quam anteà, illud autem non ex aquis humoris jactura deducendum effe arbitramur, quam brevi novâ secretione reparari plurima testantur observata, sed potius ex eo quod cristallinus humor vel è loco suo dimotus, vel ad fundum oculi deductus fuerit operatione chirurgica, vel saltem quod anterior ejus pars concreta per operationem discerpta, atque concisa solitam convexitatem amittat, neque proinde radiorum solarium ingressum, ut par est, pati queat, quo in casu specillis convexis opus eft, quæ cristallini vicem suppleant, ut objecta visibilia consueto more, hoc est diffincti percipiantur.

# ARTICULUS XII.

## De Hypopyo.

G Utta serena Græcè amaurosis vulgo definiri solet perfecta visionis abolitio absquè conspicuâ oculorum labe.

Cum eâ perperam nonnulli confundunt obsaritatem visus quam Græci amblyopyam nominant, si quidem in priori casu cæcitas est, & visus aboletur, in posteriori verð simplex oculorum habitudo infertur, & maxima fit visionis imminutio. De his tamen duobus affectibus hic disferere operæ pretium est, cum inter se solummodd disferant caufarum eos inducentium intensione, quæcumque autem de gutta serena dicturi sumus paucis DE MORBIS CAPITIS. 109 paucis mutatis ambliopiæ explicandæ accomodari facile poterunt.

## DIFFERENTIÆ.

Cum amaursis producatur modò à solo oculorum vitio independenter à vitio cerebri, aut aliarum partium ab oculis dissitarum, modò verò aliorum affectuum simptoma sit, & remotarum partium vitia subsequatur, sequitur eam dividi posse in idiopatyicam, & simptopaticam, banc phrenitidi, sebribus ardentibus, menstruorum suppressioni &c. supervenire, illam verò absque ullo prævio morbo invadere notum est.

Rursus prout ejus causa subito agit, vel pedetentim subitaneamque, vel gradariam, ac fuccessivam cæcitatem excitat, alia extemporanea, alia gradaria dici posset.

### CAUSÆ.

Sequitur ex definitione superius allata, imò & hâc de re Authores inter se unanimiter confentiunt nullum esse oculi vitium in amaurosi, proindèque vulgò creditur nec immeritò hunc morbum nervorum opticorum paralysim pro causa agnoscere quæ prout perfecta est vel imperfecta visionem vel omninò inhibet, vel notabiliter tantùm imminuit, undè vel amaurosim, vel ambliopiam accersit, causas ergò omnes guttæ serenæ ex illis quæ nervorum opticorum paralysim solent inducere eruendas esse quis non videt ? inde enim ut ut radii solares humores oculorum pervadant, & retinam feriant. Quoniam ta.

men hæc impar erit transmittendis impresfionibus sensiteris ad cerebrum futurum necessario ut objecta visibilia non percipiantur ab anima quæ non modificatur niss impressio in organis externis facta ad emporium propagetur, ut docet Phisiologia.

Retolvuntur nervi optici cæterorum inflar multiplici de causâ, obstructione nimirum compressione, relaxatione, vel tandèm sectione. Quælibèt igitur nervos opticos obstruere, comprimere, laxare, vel rodere & scindere poterunt, ea omnia guttam serenam remotè producent.

1°. Obstruentur nervi opticià contento liquido spirituoso; nam quamvis liquidum illud quod aëreum credimus tenuislimum sit, ad hunc tamen confiftentiæ gradum perduci posse nihil vetat, quo obturetur penitus ductuum nervosorum cavitas, si lymphaticæ plurimæ sanguinis partes ac fibrosæ concretionis capaces cumillo per cerebri colum secernatur; verum ad hoc opus supponendum est vitium quodpiam prævium in glandulis cerebri, quo major pateat via partibus craffioribus & lymphaticis, imo statuendum vitium illud dumtaxat in eis glandulis à quibus fibrillæ nervorum opricorum medullares fobolescunt, cum cæteri cæterorum organorum nervi benè se habeant, quod profecto cum. difficile perfici poffit, causam hanc non impollibilem quidem, sed raram admodum manifesto arguit, talis autem obstructio, vel in glandulis cerebri corticalibus, vel in nervorum origine, vel in eorumdem progressu, aut retina ipsa concipi poteft.

20. Compressio nervorum opticorum plu-

DE MORBIS CAPITIS. III ribus causis adscribi posse videtur nempe 1º. Tumoribus vicinarum partium à cerebro ad retinam usque progrediendo puta steamati, vel nodis variis, aut frigidis tuberculis in durâ matre cranii basim obvestiente, aut in nervorum involucris obortis. 20. Nimiæ carotidum turgescentiæ præsertim verd eorum ramorum qui nervis opticis utrinque accumbentes sanguini ad oculos deducendo inferviunt, & trans primum foramen offi basilari insculptum unà cum nervo optico trajiciuntur. 3º. Obstructioni, ac distensioni vasorum sanguineorum fibrillis nerveis intertextorum, quâ fibrillarum fasciculus ex quo nervus opticus conflatur ad minus spatium redigitur. 4°. Offium depressioni, vel exoftofibus eorumdem in basi calvariæ, vel in lateribus foraminis optici ex inveteratâ lucytherea. 5°. Demum lucis actioni nimize, quâ impingentes ad retinam radii vel membranam hanc adurunt, vel expansivum fangninis motum ità perturbant, ut indè inflammata retina, obliterata nervorum cavitate, spiritibus viam penitus occludat, sicut iis accidit qui diutius solem conspiciunt, vel qui è loco obscuro dilatata plurimum pupilla in lucem subito prodeunt, vel qui tabulatorum conspicillorum soco soli obvio imprudentes sese exponunt. Has causas præ cæteris guttam serenam frequentius excitare persuasum habemus.

3°. Laxantur nervi optici vel in cerebro, vel extrà cerebrum in suo progressu, aut in retina ipsa, utrobiquè laxitas repetenda est à redundante sero quo imbuuntur fibrillæ nerveæ; & molliores fiunt, minùsque aptæ im-K 1

II2

pressionibus sensiferis transmittendis. Exuadat autem serum ob lentiorem sanguinis & symphæ circuitum, vel ob diathesim humorum nimis aquosam.

4°. Solvuntur nervi optici vel ab inftrumentis pungentibus & fecantibus, ut ex vulnere accidit, vel ab humoribus corrofivis ut in abscessibus in vicinia latentibus contingit

### SIMPTOMATA.

1°. Nervorum quorumcumque refolutio, feu Paralyfis provariis caufis à quibus oritur, nunc fubito & confeftim, nunc verò fensim, & fucceffivè producitur, ut fuo loco inferiùs exponetur dum de morbis capitis internis ad quos hæc affectio vulgò revocari folet idem igitur efto judicium de guttâ ferenâ quæ pendet à nervorum opticorum paralyfi, quam nunc fubitaneam effe nunc verò gradariam ac fucceffivam quotidianâ docemur experientiâ.

2°. Si gutta serena gradario quodam veluti progressu ægrum afficiat, inter initia feftucæ, muscæ, puncta quædam nigricantia vel filamenta lanæ carptæ similia per aërem sparsa videbuntur, qualia in glauco mate incipiente oculis obversari suprà diximus, ex eo quod non omnes, & singulæ statim nervi optici fibrilæ ex æquo vitientur, sed quædam præ aliis dumtaxat impares fiant solitis objectorum externorum impressionibus ad cerebrum transmittendis.

5<sup>6</sup>. Interim tamen ubi gutta serena aliquandiù invasit, quoniam omnes fibræ nervi optici notabiliter sæduntur licèt inæqualiter

## DE MORBIS CAPITIS. SET

visio minus rectè perficitur, & ambliopia sivè hebetudo visus excitatur, quia deficiente debitâ retinæ tensione, consuetus radiorum visibilium ad eam membranam impingentium motus paulatim retunditur, neque proindè solito more cerebro communicari potest.

4°. Sin autem ex adverso gutta serena derepente invaserit, vel si utcumque successive procedat, intendatur causarum vehementia, persecta siet singularum nervi optici fibrillarum paralysis, ut cæcitas omnimoda inducetur, in quâ amaurosim consistere diximus.

50. Deniquè fumma pupillæ dilatatio, seu mydriasis guttam serenam comitatur quia mutculus orbicularis pupillæ constrictor resolvitur, dum sibræ carneæ, ac radiosæ ejusdem pupillæ dilatationi dicatæ suum contractionis nisum exerunt, atque adeò quandò oculus sanus clausus est pupilla manet in eo. dem statu, nec contrahitur, nec dilatatur.

## DIAGNOSIS.

Amaurofis fola cæcitate poffet cum glaucomate inveterato confundi, eam itaquè non diftingues cæcitate, quæ ab aliis caufis produci quam à nervorum opticorum paralyfi, fed potiùs naturali oculorum flatu, cum abolitâ vifione, undè evidens fit coeteras abeffe caufas quibus cæcitas induci poreft, adeoque vifum aboleri ob retinæ vel nervorum opticorum paralyfim, quæ nullam confpicuam oculis labem inferre potis eft præter mydriafim, feù majorem pupillæ dilatationem quæ aliundè fymptoma eft guttæ ferenæ pathognomonicum.

Causæ difficilius multo, nec nisi conjecturis tantum innotescunt nimirum ex iis quæ morbum vel comitantur, vel præcesserunt.

## PROGNOSIS.

Uterque morbus (amaurosis & ambliopia) incommodus est & gravis, neutiquam verò per se saltèm quoad vitam periculosus.

Ambliopia seu visus obscuritas quæ imperfectam supponit paralysim curari facilius potest gutta serena que cæcitate stipatur, quæque proinde paralysim retinæ perfectam agnoscit, hæc si recens sit aut juvenili ætate contingat, si à causa quâpiam fugaci dependeat, nempe à nimia vasorum plenitudine; si causis externis ortum debeat, putà diuturniori solis conspectui, minus resistit remediis quam si inveterata fuerit, aut senibus superveniat, vel à causis internis præcipue verà continuò & pertinaciter agentibus producatur, quæ fit ab exostofibus, aut tuberculis venereis, extincto ope hidrargirofis viru. venereo, feliciter perfanatur. Dum uterque oculus prognosis pejor, quàm si unus tantum oculus afficiatur, gradaria magis periculosa fubitâ, fymptopatica prognofim sequitur morborum à quibus producitur..

## CURATIO.

Amautosis pro variis causis diversam requirit medendi methodum ac.

1°. Quidem si febrium continuarum, velardentium comes sit, venæ sectionibus, diatentibas, & refrigerantibus indiget, aliisque.

114

DE MORBIS CAPITIS. IIS quibus auxiliis orgasmus febrilis compesci poteft.

2º. Si à mensium suppressione oriatur, venæ sectio revulsiva è talo, aperientia, & emmenagoga multum profunt, iis enim vacuato per confuetas vias sanguine, ac depletis cerebri vasis, tollitur retinæ infarctus.

3º. Si luem veneream latere maxima fufpicio sit, corpus quam primum fieri poterit unguento mercuriali inungendum, neglectis coeteris auxiliis quæ morbum hoc in cafu fæpe exasperant.

4º. Si a causis externis dependeat V. G. ab infolatione nimià, vel diuturniori corporis cujusdam lucidi aspectu, illæ omni arte removendæ sunt, ut remedia deinceps adhibenda feliciùs succedant.

5°. Si ob vulnus oculis inflictum nervi optici secti fnerint insanabilis morbus est, totaque therapeia in vulneris curatione confiftit.

60. Si à ruptione vasorum sanguiferorum nervi optici, videndum num turgeant, vafahæc inæqualiter, & infarciatur ob sanguinis rarescentiam nimiam, vel ob ejusdem crassitiem, & lentorem, in primo casu cura competit eadem quæ solet adhiberi in gutta serenâ febribus continuis superveniente, inposteriori verò casu utendum remediis mox proponendis ad nervorum opticorum compreilionem, aut laxitatem tollendam idoneis.

Ultimo tandem dum gutta serena pendet à faxatis vel compressis nervis opticis, quæ: dux cause omnium frequentillima sunt, sequenti metho lo procedendum.

1°. Inftituatur victus ratio attenuans & exficcans, nempè vitetur aer crassus, frigidus, ac nebulos, utendum alimentis boni succi, & coctu facilibus, exercitia moderata sint, ne quid nimis in somno, & vigilia, libera fervetur aluus, vehementes deniquè animi motus sedulo declinandi.

2°. Si adfint figna plethoræ, & calida fit ægri temperies, aut juvenilis ætas, venæ fectione quædam fanguinis quantitas eft educenda, fcilicèt ut depletis vafis humores liberiús circulentur, & meliús tutiúfque agant apta medicamina. Præftat juxtà nonnullorum fententiam præ cæteris venam tali aperire ad revellendum fanguinem è capite, aut venam frontis ad derivandum, ità docente Spigelio. Secús autem fi nulla redundantis fanguinis indicia fint, & frigidum aliundè feu pituitofum fit ægri temperamentum, aut fenilis ætas, à phlebotomiâ abítinendum.

3°. Præmisså venæ sectione plus minusve repetita pro ægri statu, temperamento & ætate, catbartica in usum vocanda sunt ut primæ viæ mundentur cruditatibus si quæ sint, ut sanguis crassus dividatur, & serum luxurians ad intestinales glandulas uberiùs amandetur. His anteponenda vel saltem admiscenda emetica quæ simplicibus catharticis magis evacuant, & sanguinem potentiùs atterunt, quibus remediis si resssat storacus, & alimenta malè digeri indicium sit, cardiacis & stomachum roborantibus subindè assumptis opus est ad juvandam ciborum actionem ut nux muschata, cinnamomum, vetus theriaca & e.

4°. Corrigenda dein sanguinis crassitics,

116

#### DE MORBIS CAPITIS

ITT

aperientibus & incidentibus initio mitioribus. posteà fortioribus quare præscripto cathartico juscula exibeantur aperientia, postmodum opiata chalibeata & purgans, deinde juscula viperina, ptisana sudorifica, aliaque hujus generis quæ non modo vaforum impedimenta referant sanguinem dividendo, verum etiam eorum laxitatem tollunt, ferum. luxurians foras evacuando. Ad hæc caput & præsertim oculi exterius irriganda sunt aquis thermalibus quales sunt bellilucanæ quibus humores in nervis opticis hærentes exagitantur, solvuntur, serum assumitur, cerebrum roboratur, nervique laxiores exficcantur, ac pristinum tonum recuperant, eos etiam bibere per triduum quandòque utile est ad primas vias penitus everrendas.

5°. Authores plurimi in praxi exercitatiffimi multum hoc in cafu conferre afferunt, nee fine fundamento veficatoria, cauteria, fetacea, & cucurbitulas fcarificatas occipiti admotas, cum hæc omnia magnam feri copiam educant, quin imò derivatoria evacuatione nimium humorum ad oculos affluxum præcavent. pari fermè modò agunt mafticatoria, herrina, & sternutatoria quæ idcircò usurpari debent. His autem omnibus quæ benè multa funt, præferri debet tabacum imprimis, st æger hujus usui non assurit, atque vel mandare oportet, vel ejus fumum fistula haurire, vei illius pulverem totis naribus attrahere.

6°. Demùm quoad topica varia nempè collyria & suffitus de quibus mentio fit apud Authores verisimile est quanta fit corum vis vix quidquam posse in gutta serena, cum nequeant retinz aut nervis opticis immediate

110

applicari, totamque interjectam oculi molem pervadere debeant, antequàm ad partem affectam perducantur: prætereà docet experientia eorum usum semper irritum esse in morbo quandòque nocivum.

# CAPUT II.

## De morbis aurium.

S Icut oculi librorum lectione conferunt ad mentem erudiendam, fcientiafque acquirendas, ità & aures fono recipiendo dicatæ mentem inftruunt & informant auditis aliorum hominum vocibus, fermone, documentis, quamobrem cum hæc organa eidem operi, velut junctis viribus inferviant non abs re erit expositis femel oculorum vitiis, vitia aurium pervestigare, quod quinque fequentibus articulis perficere conabimur.

# ARTICULUS I.

# De surditate & gravi auditu.

S Urdos vocat vulgus, non modò eos qui audiendi fensu omninò carent, fed etiam furdastros qui aures habent hebetiores; præftat tamen utrosque maximè distinguere, atque ideò placuit Medicis nec immeritò surditatem, & gravem auditum tanquam duos affectus considerare, interim quoniam uterque DE MORBIS CAPITIS. 119 morbus pendet ab iisdem causis intensitis, aut debilitus agentibus, eamdemque remedia expostulat, utrumque ideired ne semel dicta repetantur in hoc codem articulo comprehendere juvat.

Surditas itaquè propriè dicta est ea auditus abolitio, quâ affecti nullatenus audiunt loquentes tamètsi altâ voce clamantes, vel si audiant, prolatas voces non intelligunt, sed inanem quemnam percipiunt sonum, atque confusum, cujus varietates, & differentias distinguere nullomodò possunt. Hæc auditus abolitio Cophosis græcè dicitur, per auditum difficilem quem Græci Barucoyam vocant, Latini verò gravitatem auditus intelligimus hujus functionis imminutionem maximam in quâ ægri loquentes ægrè audiunt, nec nisi quandò vociferantur, vel quandò juxtà aures ipso alloquuntur.

#### DIFFERENTIÆ.

Cum surditas interdùm sit per se à vitio partium auditus sensui naturaliter excitando servientium oriundus independenter à morbo quodam prægresso, interdùm verò aliorum affectuum simptoma sit putà febrium contiuuarum, malignarum & se se sequitur hanc in idiopathicam & simptopaticam distinguendam. Rursùs prout vitium organi à parentibus transmittitur in prolem, vel in utero aut aliquantò post nativitatem infertur, triplex surditas statui potest hæreditaria scilicet, connata, vel adventitia; similes admitti debent disserentiæ auditus gravis. 120

## CAUSÆ.

Ut accurate procedat causarum enumeratio, ac ne labes quædam prætermittatur quæ auditus exercitio nocere possit, videndum imprimis quænam ad auditum naturaliter perficiendum concurrant, eo namque perspecto facile erit intelligere quæcumque functionem hanc labefactare apta sunt, ejusque exercitium naturale vel minuere, vel penitus cohibere, sicque surditatem, vel auditus gravitatem inducere.

Verum ad naturale sensus auditus exercitium plura defiderari docet organi ad hoc opus à naturâ dicati fabrica infigni constructa artificio atque plurihus machinamentis una confpirantibus conflata, nimirum 1º. requiritur conveniens partium auris externæ dispositio quâ radii sonori à corpore sonoro emili congregentur 29. Debita amplitudo meatus auditorii, cujus ratione iidem radii sonori hujus meatus cavitatem permeent, & timpani membranam attingant. 3º. Requisita membranæ timpani tensio, quâ motus aëris externi vibratorius alteri aëris in timpani cavitate collecto communicetur. 4°. Proinde præsentia cujusdam aëri in cavitate timpani quod motum hunc vibratorium recipiat, 50. Communicatio motus aëris interni per fenestram utramque ovalem, & rotundam aëri in variis labyrinthi cavitatibus contento nempe in schalà superiore, & inferiore cochleæ, vel in ductibus semi - circularibus. 6º. Nervorum acousticorum motio. 7°. Tandem ejusdem motionis nervis impressa ad sensorium commune

DE MORBIS CAPITIS. 111 mune propagatio. Hæc fi ritè confentiant corporum sonorum impressiones percipi eo modo, quo par est. Sin minus ex his alterutrum deficiat, auditus sensationem malè exerceri consequens est.

Hinc patet surditatem à multiplici vitio produci posse 1º. si pars auris externæ cartilaginea, ac præsertim concha deficiat. 2º. Si meatus auditorius obturatus sit, & radiorum sonorum aditum non permittat. 30. Si desit membrana tympani, aut præternaturam læ-Sa sit. 4°. Si cavitas tympani aëre non repleatur, sed potius aliquâ alia materia vibrationem obtundente. 5º. Si in utrâque fenestra, vel in schala superiore aut inferiore cochleæ, vel in ductibus semi-circularibus aliquod obturaculum sit, quod communicationem mo-22 tus aëri in labyrintho incluso præpediat. 69. Si nervi auditorii suscipiendis radiorom sono- . rum imprellionibus impares sint. 78. denique si motis nervis acausticis impressa ad cerebrum propagari nullo modo poffit.

Singula autem hæc vitia jàm ordine percurramus ut indè furditatis caufæ remotæ patefiant, ac. 1°. Pars auris cartilaginea vel concha deficiet, vel ex pravâ conformatione, vel ex auriculæ amputatione, quæ duæ caufæ tarò admodùm contingunt.

2<sup>9</sup>. Meatum auditorium plurima obturare poterunt, & radiis sonoris aditum præcludere, nempe corpora viscida & oleosi præ nimiâ crassitie ac visciditate parietib is hujus ductus inhærentium ut V. G. olea varia ad compescendum aurium dolorem in alvearium introducta quibus nonnulli diutiùs abutuntur, ingressus aquæ, in cumdem meatum audito-

#### ILL TRACTATUS

rium, ut accidit urinatoribus qui se aquis immergunt, vel iis quorum caput aquis thermalibus irrigatur, similiter insecta aut animalcula qnæ aliquando in aures irrepunt, aliave id genus, externa corpora, sed præcipuè humor ille sebaceus, & ceruminosus qui natura sua viscidus præ mora diuturniore, vel crallitie nimia ità parietibus totius alvearii adhærescit, ut viam transeuntibus radiis sonoris penitus occludat. Hic autem humor stagnabit nimium, vel ob ægrorum incuriam qui non utuntur auris scalpio, velob frigiditatem nimiam aëris externi, si pars ossea quæ t/mpano proxima est, tumeat, & exostosi a iciatur. Exostoses igitur in parte illius canalis offea obortæ possunt remote surditatem parere meatum auditorium obturando, potest sanies aut pus iu meatu auditorio interno innatum furditatem advocare illum pariter obturando.

3°. Causæ omnes quibus poterit laxari membrana tympani surditatem vel auditus gravitatem remote inferent, quatenus impedient ne motus aëris externi vibratorius interno aëri communicetur. Hæc autem laxitas vel effuso sero in cavitatem tympani internam membranæ hujus faciem subeunti; vel partibus aquæ per meatum auditorium aures ingreffis, & extimam ejusdem membranæ fuperficiem penetrantibus, vel aëri externo humidiori tribuenda eft. Quod defectum hujus membranæ, hunc per se surditatem advocare non posse certum est, si quidem experientià constat, ruptam fuisse, perforatam, ac difciffam in variis animalibus absque ullo auditus vitio. Non diffitendum tamen remote quan-

DE MORBIS CAPITIS. 123 dòque furditatem producere posse cum eâ fublatà aut discissà aurium sordes tympani cavitatem adeant, atquè in eâ congestæ soni propagationem inhibeant, ut jàm disturi fumus.

40. Ad hoc ut radiorum fonororum impreisio ad internam auram transmittatur neceffe est ut in tympani cavitate contineatur aer quem innatum vocitant, purus & ab omni inquinamento liber. Ille autem fordibus inquinabitur duplici potissimum de causa 1º. Si membrana Tympani deficiat, fi rupta, fi pertusa, aut dilacerata fuerit, tunc enim humor ceruminosus, crassus & viscidus ex alveario in Tympani cavitatem migrare poterit cam successu temporis oppleturus. 2º. Si tuba eustachiana cujus ope aer externus cum Tympani cavo communicat, & quæ proinde acri innato reficiendo fimul, & expurgando destinatur, obstructa fuerit, aut compressa, ità ut renovare acrem innatum amplius nequeat, quæcumque ergo Tympani membranam rumpere, dilacerare pertundere, quæcumque pariter acris aditum ad cavitatem Tympani per tubam eustachianam præpedire poterunt, ea omnia surditatem remote illatura effe evidens eft, Tympani obstructionem pariendo.

Deficiet membrana Tympani fi ipfamet inflammata exulceretur, aut in abfceffum degeneret, vel fi corrodatur à pure latente in alveario aut cavitate Tympani ob partium vicinarum ulcera, abfceffus, cariem; fic furditatem prægreffis aurium doloribus fupervenire folemne est, rumpetur & perforabitur vel ab iisdem causis enumeratis in aliquâ tantum membranæ parte agentibus, vel å causâ quâdam externa pnta instrumento acuto in alvearium violenter adacto, vel inflicto vulnere &c. Tandem dilacerabitur vel exteriùs nempè à pure ut dictum est, vel ab humore ceruminoso acriori, vel interiùs abstagnantibus liquidis in proprio vasorum sinu contentis quæ acredinem contraxerunt.

Tuba Euftachiana obstruetur ab humore quo naturaliter irroratur interna ejus superficies, videlicèt si ille humor viscidus evasenit, & à sanguine simili labe inquinato sobolescat. Comprimetur verò si latera hujus ductus, aut partes vicinæ tumeant nimirùm si tubæ substantia, posteriores palati partes ejus dem tubæ fini proximæ inflammentur, vel si pars ejus osea quæ tympanum respicit exostosim patiatur.

Prætereà utcumquè tuba euflachiana & membrana Tympani benè conflituta fint obftructur tympanum à liquidis in ejus cavitatem præternaturam effußis nempè fanguine, aut pure, fi fanguifera ex quibus componitur perioftæum totam tympani cavitatem, & officula obducens inflammata, & ultrà modum dilatata rumpantur, vel fi pus in partibus vicinioribus collectum Cyftydis apertione diffluens in tympani cavitatem, fibi viam faciat.

5°. Ambæ feneftræ ovalis & rotunda quibus patet aditus à tympano ad varias labyrinthi partes occludantur penitùs ab iis quæ in tympani cavitate continentur, quidquid ergò poterit furditatem accerfere tympani cavitatem obturando poterit fimiliter eodem nomine inter furditatis caufas remotas annumerari, quatenùs feneftras tympani claudet.

124

#### DE MORBIS CAPITIS. 125

Infuper vestibulum canales tres semicirculares, atque scala utraque cochleæ obstrui poterunt ab humoribus extrà vasa effusis, & acris innati locum occupantibus quemadmodùm surrà dictum est de tympano.

6°. Nervi acaustici suscipiendis radiorum fonorum impredionibus inepti evadent, si Paralitici fiant, adeòque cause omnes quæ guttam serenam inducere dictum est, nervos opticos labesactando poterunt similiter surditatem inferre laxando, obstruendo, vel premendo, vel secundo nervos auditorios, præfertim verò partem mollem quæ per labyrinthum dispergitur, & quæ potissimum, ac præcipuum auditus est instrumentum, eas igitur hic enumerare supævacaneum foret, sufficiat itàque disisse causa quibus debetur eorum nervorum laxitas, aut compressio esse

Nota obstructionem nervorum acousticorum difficilem esse ut videre est ubi de gutta serena, sectionem verò eorumdem omnium difficillimam quia nervus undequaque partibus osse singitur. Neque proindè fieri posse nisi vel à pure, vel à saniè quod rarum est.

70. Demùm quamvis motus objectorum fonorum vibratoriùs, organo auditus benè conftituto imprimatur, nulla tamen vel levis fonorum ideà excitabitur; fi motus ille vel non propagetur ad fenforium commune, vel plurimum obtundatur, ut patet ex notâ fenfationem externarum naturâ, talis autem motûs communicationem præpedient, vel notabiliter imminuent nervorum acoufficorum in cerebro vitia nempè major, aut minor eog

L ij.

1261

rum laxitas, obstructio, compressio in orfgine, vel in prægressu, sic apoplectici, epileptici furdi sunt, sic pariter comatos, carotici, lethargici, aliiquè barucoyâ afficiuntur. Verum hanc auditus privationem, vel imminutionem quæ secum adjuncta habet aliorum sensuum tum externorum, tum internorum vitia surditatis nomine appellare non solet medicorum vulgus, sed illam dumtaxat, quæ à partium auditus organum afficientium vitio dependet, qua propter ea vitia, corumque causas remotas de indusstria. prætermittimus, quæ quidem aliundè erui poterunt ex soporosorum affectuum æthiologiâ.

# SIMPTOMATA.

1°. Surditas interdum continua est, interdum per intervalla crescit, & decrescit, prout ejus causà continuo præsens est, vel sub indè intenditur, aut remittitur, priùs accidit quandò surditas à pravâ organi conformatione, vel à tumore quopiam, vel ab accussici nervi resolutione, aut consimili alià causà continuè agente. Posteriùs verò quandò pendet à laxitate membranæ tympani, aut quâlibet aliâ causâ fugaci quæ desinere, ac denuò recurrere apta est, pro diverso vitæ regimine, variâ cæli temperiè humidiore, aut sicciore & c. sic surdos tempetaste serena, & siccâ exquisitus, austrinâ verò ac nebulosâ obtusius audire compertum est.

22. In omni surditate, à quâcumque causà pendeat turbato sanguinis, humoris ceruminosi, aliorumvè liquorum aures irrorantium circuitu lærent ea liquida in suis concepta-

DE MORBIS CAPITIS. 117 calis, proindèque vasorum tunicæ præter: naturam distenduntur, & molestam sensationem excitant, nihil mirum ergo si surditas. dolore aurium stipetur nunc gravativo, & obscuro, si liquida lente aggerantur & minori. copia, nunc verò pungitivo, & acuto, si eadem liquida ubertim congesta magnam & subitaneam vim vasorum tunicis inferant, quâdistractos violenter nervos acousticos dolorificum in anima sensum parituros esse consequens eft. Rurfus alteruter ille dolor vel in partibus externis aurium, vel internis percipitur, prout diversæ illæ partes dolorifice distrahuntur, dolorem autem sæpe surditatem præcedere, ejusque causam esse cuilibet notum eft.

3°. Surditas non numqu'am fit ab inflammatione aurium, vel eamdem accersit, ut ut res se habeat, quoniam inflammatis auribus, membranâ tympani V. G. inflammatione affectâ, vasa illius arteriosa fortiter simul & inæqualiter pulsunt, futurum necesfario ut commoto aëre in tympani, aut labyrinthi cavitate contento, falsa excitetur soni perceptio ad partem auris internam referenda, quæ tinnitus aurium solet appellari.

4° Surdi à nativitate muti funt & elingues, non quod ut aliquibus placet, affectis auribus, organa loquelæ infervientia afficiantur, ob fympathiam nervorum quintæ conjugationis qui tum per aures, tum per linguam diffeminantur. Omnes enim furdi etiam ex adventitiâ causâ deberent eâ ratione obmutescere, sed potiori jure quia cum nequeant i voces fingulis rebus arbitrio hominum alligatas ediscere, easdem articulatim, distinctèque pronunciare minime possunt, sed so-

l'um gestu, nutuque ideas suas aliis communicant.

5°. Demùm quoniam ex confuetudine loquendi promptior est linguæ motus ad diversas voces proterendas, sequitur ratione oppositâ fore ut surdi etiam ex adventitiâ causâ ob loquendi insolentiam, voces obliviscantur, & ad loquendum tardi successurdi temporis stupidi, ac penè elingues evadant.

#### DIAGNOSIS.

Surditas ex relatu ægrorum, & modo que ad interrogata respondent, evidens est, idiopathicam à symptomatica facile erit distinguere ex iis quæ præcesserunt, an hæreditaria sit, vel connata, vel adventitia ab astantibus, vel à parentibus per cunctandum.

Verum non ità facilè hujus morbi cause innotescunt, cum etenim multà ad auditus exercitiummachinamenta concurrant, quorum pars magna in thecâ ossea reconditur, sequitur surditatis causas non modò multiplices esse selfe, sed valdè obscuras, nec nisi conjecturis admodum dubiis obtineri posse, sel auriculæ externæ amputationem excipias, vel alvearis obstructionem à causa aliqua externa, & manifesta, illas tamen divinari operæ pretium est, ut convenientia præsidia adhibeantur.

10. Itàque vitium meatus auditorii judicatur si extraneum aliquod corpus in conchamirrepsiffe afferat æger, si tunior in parte auris externâ appareat; si dolor ad exteriora referatur, si demum materia quædam crassa, viscida, sanguinea, ichorosa, aut purulenta jugiter ex alveario exterius profluat. Præser-

#### 120

## DE MORBIS CAPITIS.

129 tim verò si topica remedia feliciter successerint, quæ quidem ultima conjectura nullum arguit in interiore organo vitium. Similiter membranam tympani ruptam discissam, vel laxatam fuisse probabiliter colligitur ex signis inflammationis, ulceris, rupti abscellis, vel ex eo quod causa aliqua externa præcesseris putà aquzi latius introductio, vulnus, sonus vehementior, qualis est fragor à tormento bellico excitatus, &c.

2°. Mediam aurem, vel internam affici fignificunt tum dolor internus aurium fine tumore ullo conspicuo, tum absentia signorum quæ auris externæ labem demonstrant.

3°. Vitiatum cerebrum surditatem producere non levis est suspicio, ex co quod tunc ille aflectus vel cum aliorum sensum læsione conjungatur, vel prægreffo alicui morbosupervenerit.

4º. Sanguinem causam esse furditatis ex: dolore aurium acutissimo, frigidum aliquem humorem V. G. lympham, serum effusium, aut cerumen ex tumore frigido & absentia doloris : pus denique ex prægressis inflammationis fignis conjicere licet.

5°. Tandem vitiofam aurium conformationem in culpa declarat vitium parentum hæreditarium.

#### PROGNOSIS.

Surditas vitæ societati maxime noxia eft & summam affert ægris molestiam, quia cum nequeant aliorum scire consilia, neque ipsis sua aperire, tristes, morosi, inquieti fiunt, imò si surdi omninò sint, rerum voces penitus. obliti, loquendi usum amittunt. Hinc surdi-

120

tas gravis & molestus est morbus, difficileque

Gravitas verò auditus non ità curatu difficilis est, ob minorem causæ morbificæ vehementiam. Hanc tamen quandoquè in surditatem abire experientia docet, aucta causæ efficacia præsertim si initio negligatur, vel intrà breve temporis spatium non resolvatur.

Idiopathica & fimptomatica variam habent Prognofim pro diverfis circumstantiis; nàm 1<sup>9</sup>. Idiopathica furditas fi continua, inveterata, congenita, vel hæreditaria fuerit infanabilis censetur, secus verò fi recens fit, adventitia, vel subindè definat & recurrat, remediis aliquandò cedit.

2°. Simptomatica pariter nunc sublato morbo primario à quo pendet, tollitur, sie sepè numero observamus surditatem vel gravitatem auditus, febribus continuis, aut malignis supervenientem remittente febre sensim decrescere, ac tandem ea cessante curari, atque hinc est quod plerumque salutaris sit, & boni ominis, quoniam humores ab internis partibus ad externas metastasi delati interiora capitis ab infarctu liberant ; nunc vero contumax est, & remediis major quod vitium cerebri consequatur, & nervi acoustici, ob similem metastasim, resolutionem promoveat, quæ resolutio, seu paralysis nulli cedit therapeiæ, atque inde est, cur surditas à vitio cerebri oriunda difficilius curam admittat ea quæ aurium vitio dependet, sea potius medicamentorum omnium actionem constanter eludet. Utraque tum simptomatica, tum idiopathica gravior est, vel levior

DE MORBIS CAPITIS. 132 prout à variis causis producitur. Sic surditas quæ à causa externa fit, putà ab infectorum illapsu, humoris ceruminosi crassitie &c. Curatur facilius ea quo causam internam agnoscit, major quoque spes est curationis, si auris externa, quam si interna, vel media auris afficiatur. Deniquè inter causas etiam internas aliæ aliis sunt vehementiores, sic ulcus, vel abscessus in interna, vel media aure latitans difficilius curatur quam Tympani laxitas præternaturalis, quæ ab exostosi oritur, vel lymphæ vitio à syphillitide contracto, adhibita hidrargirosi discutitur.

## CURATIO.

Varianda furditatis therapeia tùm pro varietate caufarum à quibus pendet, tùm pro variâ fede caufæ morbificæ, atque idcircò attendat Medicus ad ea quæ furditatem præcefferuut, ægrum interroget ut probè morbi caufam detegat, quâ femel cognitâ, vel malum immedicabile pronunciare, vel debita poffit afferre præfidia, quibus vel ægritudo perfanetur, vel faltèm ejus progreffus præcaveatur.

1°. Itàque si interna vel media auris afficiatur sola prosunt interna medicamina quæ causis variis debellandis conveniant, at verò externâ aure affectâ topica feliciter quandoquè adhibentur.

2°. Si surditas à vitio cerebri pendeat & ilius simptoma sit, cerebro occurrendum est remediis proponendis dum de internis capitis iffectibus.

3°. si vitiosa sit aurium conformatio & sur-

ditas congenita, vel hæreditaria, nullis opus est medicamentis in quibus præscribendis oleum, & operam perderes.

122

4°. Si luem veneream in causa effe, & furditatem vel ab exoftotibus, vel à vitiosa lymphæ craffitie oriri fuspicio fit, corpus frictionibus mercurialibus solita methodo inungendum.

5°. Si à tumore quopiam duro & frigido furditas producatur, tum topicis refolvendus erit tumor, si externus sit, tum internis remediis nempè aperientibus, & sanguinem dividentibus prava humorum diathesis corrigenda.

6°. Sin autem tumor calidus sit & inflammatorius præscribenda erunt ea omnia quæ dolori aurium de quibus infrà dicturi sumus.

7°. Si ab effluente pure vel intrà aurem latente fiat furditas proderunt ea quæ infrà quoquè de aurium ulcere & abseffu propone-mus.

8°. Si ruptura membranæ tympani, vel ejufdem defectus furditatis caufa fit malum immedicabile eft, quia vix ac ne vix quidem fanari poffunt, nec quidpiam apponi quod hujus membranæ vicem fuppleat, & tympani obftructionem præcaveat; verum fi laxata tantum fit, præmifså diætå exficcante, & internâ therapeiâ topicis refolventibus utendum eft, qualia funt imprimis balzamum fulphuris cum fpiritu vini mixtum, vel tincturæ myrrhæ quorum guttæ aliquot vel auribus inftillandæ, vel imbibendæ goffipio, quod dein in alvearii cavum immitti debet.

9°. Surditas à nervorum acousticorum à paralysi topica nulla, sed camdem prorsus exigit

## DE MORBIS CAPTIS.

exigit curandi methodum, ac cæteræ paralyfeos species, proindèque repetita cathartica, vel cathartica emetica, juscula aperientia, ptisanæ ex plantis cephalicis, juscula viperina, opiatæ chalibeatæ, aquæ thermales, ptisana sudorifica & exsiccans, aliaque hujus generis mirè competunt.

10°. Si surditas oriatur ab obstructionibus alvearii, videndum statim quænam sit causa obstruens, nam si quid immissum fuerit in aurem, arte qu'am primum fieri potest eximendum est, nempè vel auriscalpio, vel suctione, velforcipe; si insecta in aure irrepserint ea vel extrorsum allicienda sunt dulcibus, aliisque quibus oblectantur, vel enecanda ingratis, seu acribus & amaris; si aqua illapsa fuerit, æger inclinato capite supra aurem affectam aliquandiù decumbat ut illa pondere, & fluiditatis motu excludatur, via ex hoc situ procliviori facta. Si denique ohftruatur alvearium à nimiâ ceruminosi humoris visciditate, subinde tergenda auris cavitasspecillo auriculario, ne viscidus ille humor diuturniori morâ adhuc craffior & viscidior evadat, imò potius emollientibus & diluentibus topicis in aurem inductis attenuandus, nempe lacte muliebri, aquis thermalibus, aquâ fraxini &c. Ac tandem fi adfint signa crassa sanguinis constitutionis, internis medicamentis ad fanguinem dividendum idoneis uti expedit.

Verúm cum omnis fere surditas humorum hærentiam, atque collectionem in vasis aurium supponat, sequitur in quâcumque surditatis specie habendam esse rationem status fanguinis, ægrorum temperamenti, simptomatum, & cause morbifice, nam.

1°. Si adsit Plethora, si febris accendatur ; fi temperies ægri calida sit, si urgeat dolor intensus qui sanguinis hærentiam, aut inflammationem significat venam secare oportet semel aut pluries pro rei exigentia, ut inde depletis vasis non modò liberior reddatur eruoris circuitus, sed etiam cætera medicamenta deinceps adhibenda felicius succedant, æstus humorum victu refrigeranti & diluentibus attemperandus, dolor narcoticis compescendus, imò fi ad exteriora vergeat, cataplasmata anodina, & emollentia conveniunt, ut cataplasmata de micâ panis, vel ex pulpâ radiorum altheæ & cililiorum, oleo liliorum &c. oleum amigdalarum dulcium vel seminum papaveris expressione eductum & fimilia quæ meatui auditorio laxando paria sunt, deinde mitigato dolore purgantia lenia præscribantur, & causa surditatem antecedens removertur.

29. Secùs verò fi æger temperamenti frigidi fit, & pituitofi, fi nullum dolorem fentiat, ac tandem fi caufa morbi frigida fit, qualis plerumque obfervarur præfertim in iis qui fluxionibus obnoxii funt, tunc omifsâ venæ fectione purganiia fæpè repetita profunt tum ad vafa deplenda ut jàm fuprà dictum eft, tum ut derivatione ad alias partes factâ humores minùs confluant ad aures eafque minùs oppleant, tum demùm ut faburra primarum viarum quæ morbum fovere poteft, foras everratur.

Purgato corpore ad aperientia confugiendum est quæ nativam sanguini fluxitatem reftituendo, valent crasim humorum vitiatam corrigere, & impedimenta aurium referare

#34

## DE MORBIS CAPITIS. 135

hic autem ea recensere supervacaneum est.

Victus ratio quæ in priori casu debet esse refrigerans & diluens, nunc instituatur calefaciens, attenuans, & exsiccans: abstinendum sedulò à cibis crassis, & coctu dificilibus; vitetur ac frigidus, ventus imprimis pluvios adeòque aures adversus aëris injurias muniantur.

Quoniam verò furditatem quandòque per fe & abíque remediis brevi evanescere certum est, sponte motà peculiari aliquà evacuatione, ideireò practici naturæ documentis edocti sternatutoria, masticatoria, & cauteria, nec non vesicetori summoperè commendant quatenus evacuant magnam seri quantitatem: cæteris autem paribus masticatoria, dum pendet surditas à tubæ custacianæ vitio, quia tum os validè irritando, & simpathicum spiritum fluxum promovendo: tum verò partibus suis acribus summè volatilibus textum humorum in hâc tubâ hærentium penetrando eos concidere, tumoresque indè enatos discutere apta sunt.

Aquæ thermales quibus caput irrigatur maxime proficuæ funt, iis non modo refolvuntur tumores externi fi qui fint, & fanguis per exteriora capitis circulans fluxilior redditur, fed præterea infenfibilis transpiratio juvatur, quæ sæpe suppressa fluxiones varias & præsertim aurium inducere potis est ut defidiosis evenit, qui depectendis capillis parum solliciti sordidum habent capillilium, & furfuribus squalidum. interim tamen eas surditati nocere experientia docet, nimirum si illa sit inveterata, si à causa calida dependeat, & præcipue si ægri post factam capitis lotio-

nem fiigido aëri sese imprudentes exponat.

126

Topica quod spectat ea nullius sere momenti sunt, quando surditas ab auris internæ vitio producitur, verum nbi vitiatur auris externa, non negligenda, plurima autem inferri solent inter que precipua sunt olea varia amygdalarum dulcium, amararum, nucleorum cerasorum, persicorum, rutæ, salviæ, majoranæ, roris marini, baccarum lauri ». nardi, cinnamomi, caryophillorum, & fella variorum animalium, perdicum, tanri, leporis &c. moschum sanguis lupl junioris, succus hæderæ, veratrum album in spiritu vini. infusum, ova [ ità asserit ZECHIUS citante RIVERIO, formicarum, castoreum, & similia, item decocta herbarum rutæ, salviæ, lavendulæ, pulegii, origani, majoranæ, &c. quæ omnia scorlim spectata topica, vel instillanda auribus, vel per infundibulum subformâ vaporis excipienda sunt, vel spongia: aut gollipio iis imbuto in alvearium immittenda.

Triplex autem in topicorum medicamentorum usu cautio adhihenda est. 1°. Scilicèt ut quidquid in aurem infunditur semper antè tepesiat, ne frigidate sua cerumen inspissando alvearium obstruat. 20. Ut subindè aures abstergantur ne oleos topicorum partes alvearii parietibus tenaciter inhærendo ejus viam occludant, & surditatem augeant, quem in finem pauca quantitate immittenda sunt, imò ipsis spirituos admiscenda quorum partes tenuillimæ sunt minùs tenaces, & altiùs penetrant. 3°. Ut aure topico repletæ gossipium muschatum superaddatur, quod topicum inclusum intùs contineat.

# ARTICULUS II.

## De Sonitu Aurium

P Er sonitum aurium vulgò intelligitur molestæ & importunæ soni alicujus senstio absque ullâ objectorum sonorum impressione auribus illatæ, Græcis echos, Latinis verò sonitas, sibilus tinnitus aurium, vel à quibusdam abauditio vocari solet

## DIFFERENTIÆ.

Triplex autem afferri potest sonitus aurium differentia à partibus affectis, sonitus duratione, & percepti soni diversitate repetenda.

1°. A parte affectâ quandoque enim tinuitus aurium prægressum aliquem morbum consequitur puta febrem cephalalgiam, hemorragiam, quandòque verò à solo auris vitio producitur prior simptomaticus est, posterior idiopathicus.

2°. A continuitatis duratione alius eft continuus, alius intermittens, interdum enim per dies aliquot, imò per menfes & annos continentes durat, interdum verò fubitò oritur, & fubitò ceflat, & fubindè per intervalla recurrit.

3°. Denique à percepto fono nam prout excitatus inrrà aurem fonus, nunc defluentis aquæ fusurrum refert, nunc murmurantis maris fremitum, nunc catapultæ, tympani

138

aut collebentis domus fragorem, nunc acutum tintinabuli fonum, nunc venti reboantis fibilum, fonitus, strepitus, fibilus, vel tinnitus. aurium appellari potest.

# CAUSÆ.

Constat ex notæ auditus sensationis natura. motum vibratorium aëris externi à corpore. aliquo sonoro emilli ideo præcise sonos in animâ excitare, quod nervos acousticos per la-birintheos aurium plexus quatiat, & confequente spiritus aëreos in cerebrum repeilat, quorum nixui, & renixui sensationes deberi demonstravimus dissertatione in lucem edita de sensationibus externis, ad hunc autem nixum & renixum spirituum quatuor potislimum defiderari certum est in auditus sensatione nimirum 10. ut radii sonori in tympani membranam sufficienti vi impingant, eamque percutiendo fiectant. 2º. Ut flexa membrana tympani aërem internum in ejus cavo reconditum commoveat, similemque ipsi motum vibiatorium impertiar. 3°. Ut susceptus aëris tympani motus ad innatum labirinthi spiritum transmittatur. 4°. Ut motio ab aëre. labyrintheo nervis auditoriis impressa ad ce-rebri fibras propagetur spirituum refluxu superatâ influentium contranitentiâ. Sonitum itaque aurium vel ax quatuor illis causis, vel: ex harum alter-utrà deducendum evidens eft ...

Quoniam verò morbofus aurium fonitus fit. independenter ab ullà objectorum fonorum impressione [ aures enim intrà fe ipfas fonant, neque exauditum ab ægsis fonum cæteri aftautium percipiunt ] pl anum est radios fono-

139 ros ab objectis emissos morboso sonitui excitando nullatenus concurrere, superest ergo. ut statuamus vel causam aliquam latere inauribus, quæ motus vibratorii vicem suppleat, & à quâ connatus tympani & laby-rinthi aër commoveatur, vel succuti à causa. aliqua pariter intus latente nervos acousticos in cerebro pnri vehementia qua fuccuterentur si objecta sonora aurcs ferirent.

Nibil autem potest commovere aërem in tympano, labyrintho, aut in utroque con-clusum, vel nervos acousticos succutere in. cerebro præter vehementiorem folito offillatorium motum arteriarum quibus constat: membrana tympani, periofteum tympani cavitatem & officula obducens, membranæ: vestibulum, canales semicirculares, & co-chleam interius obvestiens, ac denique nervi: iplimet auditorii, nam 1º. Ut cumque inclufus aër motu fluiditatis continuò agitatus motus ille excitando sono non sufficit, alioquin continuus effet aurium sonitus neque. 2°. Pus vel fanies effervescentia sua ut nonnullis placuit, id præstare possunt, quandoquidem aures obturando, vel nervos comprimendo surditatem potius inferrent. 3°. denique neque à vaporibus, aut flatibus in aure: genitis, vel à diversis partibus ad aurem. transmillis hæc aëris commotio , nervorumve: succussio oriri potest, ut antiquioribus visum. eft, cum nec vapores nec flatus in auribus. generari, nec ab stomacho, liene, hepate, cerebro, aliisque visceribus sursum, deorsum. ad aures transferri nequaquam posse antopsia: anatomica demonstretur : igitur concluden-dum soli validiori arteriarum oscillationi t.i-

¥40

buendam effe illam aëris aut nervorum acoufticorum fuccnslionem comparem fuccussioni illi quæ fieret ab impingentibus radiis fonoris, proindèque haud absimili planè modò fieri morbosum aurium sonitum quo objectotum nutantium representatio in vertigine, quam fortiori arteriarum retinæ vibrationi adscribendam esse docet hujus affectus æthiologia. Quidquid itàque poterit validiorem ararteriarum prædictarum partium pulsatione producere, poterit id omno innatum aërem impetendo, vel nervos acoussicos quatiendo morbosum aurium sonitum ciere, absque ullâfonorum objectorum impressione auribus illatâ.

Verùm arteriz validiùs solitò pulsare nequeunt, nisi sanguine plus æquo infarciantut, quod sit duplici de causa, tùm aucta sanguinis quantitate quæ in prædictas arterias irruit, tùm præpedito motu sanguinis qui ab iisdem arteriis regreditur.

Augetur copia fanguinis ad prædictas partes impulfi 1°. fi ipfe uberiùs affluat ad partes fuperiores, fic fe res habet in vomitu vehementi ob violentam musculorum contractionem, quâ expressus cruor ad interiora truditur, præsertim verò ad caput, vel ex rubore faciei vomitus tempore manifestum fit.

2<sup>9</sup>. Si fanguinifvia per collaterales vicinalque arterias præclufa fit, fic inflammatis partibus aurium vicinis, nemp'e tonfillis, parotidibus, faucibus &c. fanguis ad aures divertitur, eafque pariter inflammatione corripit. Sic quoque conftrictis faucibus in affectu histerico fauguis ad aures derivatur: fic demum infarcto in epilepsia cerebro fanguis DE MORBIS CAPITIS. 147 per cæteros collaterares carotidum ramos ad aures impellitur, vel nervos ipfosmet acoufticos in cerebro opplet, atque hinc est quod redeuntes ad se epileptici tinnitum in auribus percipiant, aut vice versa, cur sæpe idem aurium tinnitus epilepsiam antecedat, & præsagiat.

3°. Si supressa fuerit quædam evacuatio notabilis, tunc enim redundans humor sanguinis ad caput delati copiam non parum auget; unde oppletæ arteriæ membranæ tympani, aut aliarum enumeratorum auris partium fortiter pulsare debent. Si retentâ infensibili transpiratione ex frigore præpostere suscepto, quandoque tinnitum aurium supervenire compertum est.

Regreffus fanguinis ab auribus inhibetur multiplici ratione, videlicet, fi venæ per quas ille revehitur obstruantur à fanguine quem ipsæ continent crassiori, & viscidiori, ut in affectione hypocondriaca struimus &c. vel nimium & inæqualiter æstuante, ut in febrium paroximus, aut exacerbationibus.

Sanguinem spilliorem reddunt & crassiorem inglucties acida, aeris externi frigiditas, sommolentia, vita deses & sedentaria, mæror, viru venereum, strumosum, aliaque.

Eumdem verò fanguinem fervefaciunt cibi acres, purgantia mochlica, aër æstiuns & calidior, immoderata exercicia, vigiliæ diù protractæ, supressa aliqua evacuatio, vehementia animi pathemata, ut ira gaudium, & similia ex sex rebus non naturalibus deprompta. Hæc ergò omnia quatessus obstructioni arteriarum ansam præbent, atque fortiores earum pulsetiones promovent pro caufis tinnitus remotis habenda sunt. 242

Huic vénarum infarctui plurimum conferunt nativa vel adventitia partium laxitas, vel angustia, sic ii quibus prava aurium dispositio congenita est vel hæreditaria præ cæteris tinnitu aurium affliciuntur. Sic pariter convalescentes, vel hæmorrogiam passi quibus inanita vasa sunt, & vires exhaustæ dùm surgunt è setto, & membra contrahant, sonitum percipiunt intra aures, quia laxata & angustata membrana tympani, cæsterarumque partium ad aures pertingentium vasa sanguifera ab irruente sanguine ingurgitantur.

2°. Comprimuntur à causis internis & externis, internæ sunt 1°. Tumores aurium calidi aut frigidi, sic sæpè tinnitus comes est aurium doloris qui ab inflammatione oritur, sic quoque obstructis in surditate & gravi auditu aurium lymphæ ductibus vasa sanguinea comprimuntur, & surditas cum tinnitu complicatur. 2°. Ulcera ex prægressa inflammatione, vel abscessur rupto intrà aures enata quorum labia op callescunt, sic diuturniori puris per aures essentu tinnibus aurium, ac tandem surditas surcest. 3°. Exostosis ossim auditus organi viru venereo inducta.

Inter causas externas compressionis recenferi debent icus capitis vehemens, valida percussio circâ aures ex impuctâ alapâ, ingens aliquis fragor, qualis est tonitru, tormenti bellici &c. quæ quidem vehementi aeris allisu in membranam tympani eam ultrà tonum extendunt, & ità laxant, ut deinceps sanguis in illâ hæreat, & fortiores illiùs dilatationes ciear.

3°. Tandem venæ sanguini ab auribus revehendo dicatæ constringuntur convulsivâ fi-

143

brarum tendinearnm quibus multipliciter iner secantur crispatura orta ex influxu aliquo pirituum sympathico qualem advocant cause rritantes ut materia purulenta, aut faniosa ex ulcere dimanans, infecta in alvearium introducta tympani membranam sodicantia, aumoris quo tympani & labyrinthi cavitas irrigatur acrimonia.

Quæ autem dicta sunt hactenus non debent intelligi de omni validiori arteriarum pulsatione, secus enim in omni febre in quâ arteriæ pulsant validius, tinnirent aures quod est præter experientiam, sed tantum de pulsatione illa quæ ab infarctis arteriis pendet, & cujus ope sublato inter vasa sanguinea & & nervea æquilibrio, hæc ab illis anguftantur, proindeque superata spirituum influentium resistentia refluxus promovetur ad cerebrum : imò motus quem pulsantes arteriæ nervis auditoris imprimunt, tum vehementià æqualis, tum celeritate supponendus est motui quem radii sonorico objectis emissi iisdem nervis communicant, od varios sonos excitandos.

Præter causas jàm enumeratas duo tinnitum aurium advocare poterunt, nempè primùm motus acris in tympano reclusi adauctus, tùm deindè exquisitior sensus, seu tenfio solito major organi auditorii absque ullâ suppositâ vehementi arteriarum diletatione.

10. Intendetur motus innatus acris fi tuba custachiana obstructa sit, nullaque pateat via ad quam ille possit se recipere dùm ab oscillationibus membranæ tympani, & periostei arteriis succutitur. Tunc enim vis succussi aeris in tympano coerciti quæ tota mo-

144

weudo acri labyrintheo impenditur fufficiet ad pulfantes alicujus corporis fenfationem excitandam, atquè hinc est quod multiplicatâ radiorum sonororum reflexione, proindèque adaucto eorum impetu bombum aliquem intrà aures percipiamus ut accidit quandò cochlea seu concava manus auri externæ admovetur.

2°. Similiter fi organa ad auditum concuryentia magis tendantur, & exquifitiùs fentiant planum est sonori alicujus corporis sensum inducendum fore sine adauctâ arteriarum vibratione, quemadmodùm etenim partes inflammatæ à corporibus etiam leviter impingentibus dolorificè sentiunt, ità & quoquè membrana tympani, & nervi acoussici majori tensione prædita & inflammata, vel à moderato sono vehementer succutiuntur, undè sonus dolorificus suturus est, imò forsan à sola innati acris motione sufficiens fiet succussio si non ad auctum saltem, ad obscurum aliquem sonum intrà aures excitandum.

## SIMPTOMATA.

10. Ex jàm dictis evincitur fivè vafa fanguinea in tympani membranà, fivè in aure medià, fivè in internà aure, fivè demum in nervorum auditoriorum progreffu, vel origine affecta fuerint perindè effe ad fonitum efficiendum : nàmque ex pulfatione illà arteriarum vehementiori idem fequitur fpirituum motus in cerebro qualis contingeret ab emiffis radiis fonoris ad aures allidentibus, undè pulfantis alicujus corporis perceptio nafcitur. 2<sup>°</sup>. Sonitus non ad objecta externa fed ad aurem

145 aurem refertur, vel quia editus in aure sonus diversus est à sono ab externis corporibus excitari solitò, vel quia corpora externa tunc temporis nullatenus sonare aliunde notum est nempe cæterorum astantium relatu qui se talem sonum non audire affeverant . unde non secus ac vertiginosi objectorum nutantium perceptioni non affentiuntur, sed potius illius vitium corrigunt reflectendo objecta quæ nutantia apparent esse immota, ità & sonitu laborantes cum probè sciant nulla ex circumvicinis corporibus fonum edere caufam hujus perceptionis non ad objecta externa, sed ad auditus organum refundunt vi reflexionis quâ rem ità effe judicant.

39. Quoniam causa tinnitus aurium nune continuo præsens est; & continenter agit, nunc vicibus interpolatis discutitur, & recurrit, sequitur nunc continuum fore tinnitum pro diversa causa natura fic V. G. Fernelius cum ulcus ab inflammatione vel absceffu multo pure manavit, nisi id coalescat, perpetuum sonitum, aut strepitum relinquit, ob callorum ulceri supervenientium pertinaciam. Ex adverso in febribus intermittentibus, vel exacerbantibus sonitus Paroxismi aut exacerbationis tempore excitatus, ceffante orgafmo cessat, & deinceps recurrente recurrit quia in priori casu perstat obex in vasis sanguiferis : in posteriori verò per intervalla difcutitur, & generatur.

4º. Hæc arteriarum vibratio ut varia eft, & acrem varie impellit, aut nervos acousticos varie succutit, ità & varios sonitus edit, scilicet prout illæ arteriæ magis minus-ve pulfant, celerius-ve, aut sardius innumeri propemodum sonorum modi emergunt, qui sequuntur diversos pulsationum vehementiæ aut celeritatis gradus eorumque rationem compositam.

5<sup>°</sup>. Infarctus arteriarum nùnc levis eft, & à causâ fenfim agente dependet : nùnc verò notabilis & caufam vim fubitaneam inferentem agnoscit. Si primùm fonitus nullo dolore ftipatur, quia nulla aut minima admodum fiet fibrillarum nervearum distractio. Si fecundum aderit dolor quia vasorum fibrillæ ità distrahentur à collecto fanguine, ut immineat solutionis periculum, in quo doloris ratio sita est, ille autem dolor erit pulsatorius; quoniam singulis cordis contractionibus seu arteriæ pulsibus sanguis de novo, appellens novam infert vasorum parietibus distractionem.

6°. Crescente arteriarum infarctu, earumque expansione, vel ipsæmet disrumpuntur, vel fanguis ad vasa vicina collateralia derivans ea opplet, ac tandem perrumpit, quoquo modo res accidat, sanguinem effundendum esse consequens est, unde siste sonorbi sit in membrana tympani ruptis illius vasis fanguiferis qua parte alveario prospiciunt, aurium hæmorragia subsequitur.

7°. Demim cum furditas & gravis auditus ut dictum est præcedente articulo, ut plurimum oriantur à turbato sanguinis per aures circuitu, planum est sonitum aurium in quo idem circuitus præpeditur facilè in surditatem, vel auditus gravitatem degenerare, vel ex obstructa alvearii, tympani, aut labyrinthi cavitate ab essurio sanguine, vel ex laxiorifacta tympani membrana, vel ex ner-

146

DE MORBIS CAPITIS 147 vorum acousticorum compressione, atque hinc est cur sonitus aurium surditatem procedere soleat, eamque præsagiat.

### DIAGNOSIS.

Sonitus aurium, ejusque species ex ægrorum quærelå innotescunt. Causæ verò antecedentes conjecturis tantùm detegi possunt nempè.

1°. Sonitum à prævio aliarum partium vitio pendere sufpicandum ex præcedentibus dolore & gravitate, tonsillarum, vel parotidum inflammatione, vel quopiam alio partium ab auribus diffitarum vel ipsis circumvicinarum affectu quo cessante sonitus cessat, quo redeunte recrudescit, atque tunc simptomaticum esse tinnitum, ac per consensum fieri obvium est.

2°. Idiopathicum verò sonitum & à solo auris vitio ortum indicant tùm aliorum morborum absentia, tùm sonitus continuitas.

3°. Vitium hæreditarium effe dignofcitut ex eo quod parentes vel eo morbo, vel furditate affecti fuerint, quod quidem tranfmiffam labem à parentibus in prolem abundè fignificat..

4°. A debilitate organi auditus, & laxitate membranæ tympani tinnitum oririri arguitur ex defectu virium, & prægreffis caufis membranam tympani laxantibus, putà aquâ in alvearium introductâ, vehementi fragore, percuffione validâ, hæmorragiâ. &c.

50. Causam tinnitus antecedentem esse frigidam seu quod idem est, humorem lymphaticum tinnitui occasionem præbuisse conjicitur ex doloris absentia, frigida temperie, ægrorum solatio, ex admotis medicamentis calidis, ac tandem ex eo quod ingentes ferat sonos sine ullo incommodo.

6°. Ratione oppositâ tinnitum à solo sanguine, seu à causâ calidâ produci declarant tebris præsentia temperamentum ægri calidum, caloris sensus in capite; causæ prægressæ calefacientes, selix topicorum, frigidorum successus, ac denique molestia quâ ager vel levissimo sono afficitur.

7<sup>°</sup>. Tandèm inflammatio aurium, ulcus, abscessus, vel exostosis propriis horum morborum signis eruuntur.

## PROGNOSIS.

Tinnitus in genere per se nihil affert periculi, imò nequè auditionem lædit, moleftus tamèn omninò morbus est, & incommodus ob insolitum illum sonum quem ægri intrà aures percipiunt, simptomaticus eamdem habet, ac morbus cujus est simptoma, prognosim.

Quod idiopathicum spectat 1°. Continuus curatu difficilior est intermittente quia caufam altiùs radicatam supponit. 2°. Inveteratus recenti non ità cedit remediis, imò auctà cause morbifice vehementià & vasorum infarctu sepè in surditatem abit. 3°. excitatus ingens intrà aurem sonitus qualis est tormenti bellici, aut collabentis domus majorem in aure labem, majoremque vasorum extensionem significat quam ille in quo levis admodum sonus percipitur defluentis lymphæ murmuri similis. 4°. Faciliùs discutitur cæ-

148

DE MORBIS CAPITIS. 149 teris paribus dùm à calidâ quam dùm à frigidâ causâ dependet, faciliùs enim est attemperare sanguinis æstum, quam aurium obstructiones reserare. 5°. Demùm tinnitus à causâ quâpiam externâ & manifesta oriundus, eâ sublatâ tollitur, secùs verò quandò à causâ intùs latente producitur, vel sovetur.

#### CURATIO.

Varia pro caufarum varietate est instituenda curandi methodus.

1<sup>6</sup>. In fympathico tinuitu qui ab aure fecundario affectâ producitur remedia competunt cœteris affectibus à quibus pendet , communia.

Idio pathicus specificis variis auxiliis oppugnandus est, ac 1°. Quidem si fiat à causa externa , illa quam primum fieri poterit removeatur, quo facto sonitum ut plurimum cessare absque medicaminum opera certum est.

20. Si ab aurium ulcere aures intromiffistopicis abstergendæ, & demulcenda sanguinis acrimonia remediis infrà proponendis, dum de aurium ulceris curatione.

3°. Si a debilitate virium ortum ducat, restaurantia, & vires resocillantia præseribenda sunt, qualia convalescentibus prosunt spirituosa nempe, cardiaca, & nutrientia.

4°. Si ab exoftofi offium organa auditus conftituentium tinnitus excitetur fola hydrargirofis efficax medicina est, & certum curationis spem pollicetur.

5°. Si causa tinnitus frigida sit, quoniami illa supponit obstructiones in valis auriumi

150

lymphaticis præmisså diætå attenuante, & calefaciente adhibeantur interiùs aperientia, & lympham dividentia, eâque admoveantur discutientia topica qualia in surditate, & gravi auditu à simili causâ productis prodesse diximus articulo præcedenti, spirituosa nempè & resolventia, ut insusso rutæ in spiritu vini alkoolisato, pulpa colocyntydis in vino cocta, olea chamæmeli, castorei, tinctura myrthæ, decocta plantarum aromaticarum resolventium rutæ, origani, centaurei minoris, roris marini, calaminthi, &c. quæ instillando sunt auribus, dein gossipio moschato ut in surditatis curatione dictum est obturandis.

6°. Idem dicendum fi caufa calida fit atque eâdem therapeiâ utendum est ac dum surditas à sanguine æstuante originem ducit, scilicet præmissis venæ sectione, diæta refrigerante, ac diluente, & purgantibus mitioribus in usum vocanda sunt demulcentia, refrigerantia, & sanguinem temperantia, nec-non topica refrigerantia, & laxantia, præsertim verò oleum amigdalarum dulcium, decoctum violarum, nympheæ, altheæ, succus lactucæ, postulacæ, imò juxtà Riverii exercitatiffimi placitum fuccus hyofciami, vel papaveris albi proficinis est, hujus enim ope fermentativus humorum motus compescitur, & dolor aurium sæpe tinnitus comes mitigatur in quo ultimo casu, cæteris præstat opium dissolutum, cunte tamen in aures immittendum, ne ait Riverius aures hebetentur.

tente the added the state a superior

# ARTICULUS III.

## De dolore Aurium.

Uoniam dolor in genere nihil aliud eft quàm triftis ac molesta sensatio orta ex vehementi spirituum refluxu ad cerebrum cum imminenti partium dolentium solutionis periculo, quæ ad partem aliquam extrâ cerebrum constitutam referri solet sequitur statim definiendum esse aurium dolorem tristem ac molestam animæ sensationem, quæ ad aures refertur, Græco Othalagia nuncupatur.

#### DIFFERENTIÆ.

Variæ ac multiplices vulgo ftatuuntur genericæ doloris differentiæ pro variâ ejus causâ, nempè alius dicitur dolor pungitivus, alius gravativus, divulfivus, pulfatorius, deurens., &c. prout fenfationem dolorificam fequitur judicium rei pungentis, gravantis, divillentis, pulfantis, deurentis, &c. quod cum de fingulis partibus dolore affectis verum fit patet totuplicia ea diftincta admitti poffe aurium doloris genera.

Nunc aurium externus dolor dicitur, nunc verò internus, prout partes internas vel externas occupat.

## CAUSÆ.

In eruendis doloris aurium causis de partis

auris cartilagineæ dolore, cujus theoria ad chirurgiam pertinet, parum folliciti fumus, atque folum hic aurium dolorem explicare fatagimus qui ab alvearii, vel tympani, vel labyrinthi vitio procedit. Verum ex illis partibus, illæ folummodò dolori fubjiciuntur quæ naturâ fuâ membraneæ, & ffenfibiles funt, nempè tunicæ quæ earum cavitatesintus convestiunt. In his igitur collocanda est doloris aurium sedes, proindequè investigandum à quibus causis prædictæ tunicæ doloris fenfum experiuntur.

In definitione autem doloris jàmjàm superius tradità hunc oriri innuimus à validiori quàm par est spirituum refluxu ad cerebrum, quo anima de dolorificâ impressione commonefacta impendentem metuit continui solutionem, & câ ratione constristatur, rursus igitur inquirendæ sunt causæ quibus talis refluxus ab auribus promovetur.

Refluxum promovet vehementiorem ab auribus ad cerebrum major corporum omnium sensiferorum actio impressa nervis, quibus aurium tunicæ suprà enumeratæ contexuntur, atque motiorem hanc imprimunt causæ variæ tum externæ tum internæ, inter externas recensenda sunt ventus frigidior, balneum aquæ frigidæ, vel immersio in aquam frigidam, ictus, casus, compressio valida, immissa forte in aures, vel illapsa corpora externa, dura, scindentia, acuta, &c. Internæ verò cause sunt ea omnia quæ fanguinis hærentiæ & collectioni anfam præbere possunt quibus brevitatis ergo super sedere visum est, ut pote quæ ab unde suerunt exposita articulo superiore de tinnitu

IST

DE MORBIS CAPITIS. 153 talia autem funt interni aurium, vel partium circumvicinarum, parotidum, V. G. tumores inflammatorii, absceffus, exulceratio, tubæ eustachianæ obstructio, ingens sanguinis fervor, aliaque vitia quibus sanguis vel uberius ad aures irruit, vel ab iifdem ægre regreditur.

Mittimus causas antecedentes cæteras doloris aurium quæ ejusdem generis sunt ac causæ quæ tinnitum pariunt. Hoc unico difcrimine quod in tinnitu remissius, in hos verò morbo fortiùs agant & circuitum sanguinis magis præpediant.

## SIMPTOMATA.

1º. Ex jam dictis patet ratio doloris verum id semper supponendum est hærentiam nimirum humorum qui dolorem pariunt, non modò validam sed subitaneam vim inferre, quâ impendentis solutionis periculi idea excitatur atque hinc sequitur. 10. Dolorem omnem à causa interna inductum à stagnante fieri sanguine. 29. Errasse turpiter veteres, & & cum his recentiores nonnullos qui factam continui solutionem velut causam doloris proximam agnoscunt. Nam hæc opinio hoc unico argumento refellenda est, quod acerbillimus dolor ex punctura tendinis excitatus, licet aucta solutione continui, nimirum facta ejusdem tendinis per transversim sectione evanescat.

2°. Pro varia collecti sanguinis quantitate, major vel minor aderit dolor, si enim 1°. Sanguis pauca copia hæreat minori illata febrillis nerveis distractione, minor & levis do154

lor, fiè contrà. 2°. Abundanter collectus eafdem fibras nerveas fummoperè distrahat intolerabilis indè ac vehemens dolor exsurget, facto in priori casu le vissimo spirituum refluxu in posteriori verò vehementiori.

3º. Diversa natura à diverso causa dolorificæ agendi modo pendet, nam si illa in unico dumtaxat fibrillæ nerveæ puncto sensum punctionis inferet, ut contingit quando aliquod instrumentum acutum in carnes adigitur, vel dum congesti humores in unicam dumtaxat obstructorum vasorum partem agunt. Dolor acutus seu punctorius, si corpus externum dolorificum ac grave pondere suo premat, velsi humores nimiopere cumulati partem aggravando refluxum promoveant, gravativus. Si sanguis stagnans præternaturalis acrimoniæ particeps sit, & calorem summum partibus affectis impertiat, acris ac deurens. Denique si arteriæ majores notabiliter infarciantur ità ut singulis cordis impulsibus aucta hærentis sanguinis copia obicem trajicere nequeat, dilatatis prætermodum qualibet cordis contractione, arteriis, pulfantis alicujus corporis idea exhibetur, & pulfatorius dolor futurus eft.

4°. Caloris fenfus quo gaudent naturaliter corporis humani partes à duplici motu oritur, nempè tum à motu folidorum ofcillatorio, tum ab effervescentiâ liquidorum, sed in dolore aurium, vasa earumdem sanguisera copiosiori sanguine turgida oscillant validiùs, & sanguis in eis aggestus vehementiùs effervescit, ergò ægri dolore aurium affecti molestum caloris sensum intrâ aures percipient.

50. In fummo ac diuturno aurium dolore :

155 Espè febris accenditur quod tum à sistematis nervosi concussione quâ sanguis ad cor uberius impellitur, tum à præpedito sanguinis circuitu deducendum venit.

6°. Inflammatis auribus sanguis ad vasa collateralia divertitur, proindèque ad faciem copiositàs appellens, vasa ejus superficiaria expandit, hinc rubicundus faciei color, præfertim quando impedimentum in auribus genitum notabile eft.

7º. Ingravescente inflammatione rupta vasa sanguifera sanguinem contentum elabi sinunt in partium Inbstantiam. Atque hæc inflammatio systrophica solet appellari, mox dein rupta vasa in se retracta, atque constricta sanguinem ab exitu cohibent, & aliquando retinent, atque tandèm hic sanguis morans, & mota vitali defraudatus à vicinis ac circumjacentibus arteriis validius ofcillantibus in liquamen purulentum convertitur cum extremis vasorum ruptorum laciniis intime permiscendum, liquamen illud putridum nunc pus sincerum, nunc verò saniem conftituit, atque si interna alvearii superficies, aut membrana tympani doloris sedes sit, vel fi ruptâ hâcce membranâ sanguis aut pus in tympano collectum in alvearium vim fibi faciat, nunc sanguis per aures, nunc purulenta materies, nunc saniosa dilabetur.

8°. Demum auctæ doloris & infarctus aurium vehementia sanguis ad cerebrum uberius devectus, diversa in hoc viscere impedimenta pariturus est quibus vel distractis vasis vel ultrà to sum deductis, vel tensis prætermodum fibris cerebri, vel obruta tota hujus mole, vel denique eâdem inæqualiter

156 TRACTATUS compression, cephalalgia, vel delirium, vel sopor, vel convulsiones, vel motus convulsivi supervenient.

### DIAGNOSIS.

Dolor aurium, & varia ejus natura sola ægrorum quærela dignoscitur.

Si tumor exterius appareat, fi dolor topicis cedat medicamentis, vel compressione exasperetur, aut leniatur aurium dolorem externum esternum esternum esternum esternum illata compressione tur tumor, fi nullum illata compression externa ægris levamen, aut acerbitatem doloris afferat, tandem si topica remedia nihil juvent, dolorem internum esse, & à latente intùs vitio sobolescere judicatur.

Quod ad causas attinet, quoniam illæ multiplices esse possible possible non ita patet earum diagnosis, interim tamèn eas sin minùs certis argumentis, saltèm conjecturis probabilibus eruere expedit, ut convenientia cuique præsidia adhibeantur.

Caufam externam effe ex relatu ægri, & auris infpectione patefit, exploranda itàque auris, & videndum nùm immiffa fuerint corpora quædam extranea, interrogandus quoque æger, vel ab illo feifeitandum an vulnus aiiquod inflictum fuerit, aut facta contufio, an præces ferit ictus, cafus, capitis in aquam frigidam immerfio &c. Sin autem ægri nihil ex his præcefliffe affeverent caufam internam effe conjiciendum.

Dolorem aurium à causâ frigidâ ortum exinde deduces quod dolor fit gravativus, ac mediocri calore fripetur quod calefacientia dolorem DE MORBIS CAPITIS. 157 lorem mitigent, frigida verò intendant, ac deniquè quod cause refrigerantes prægresse fuerint, ut cœli temperies frigida, frigus præpostere susceptum, aut alia similis calida verò causa signis oppositis indicatur. Nempe

1°. Præviâ causarum calefacientium actione, qualia sunt exercitia vehementiora, vigiliæ pertinaces &c. 2°. Dolore acuto cum adjuncto mordacis caloris sensu. 3°. Allato refrigerantium ope solatio.

Inflammationem aurium designant acutus dolor & pulsativus ingens calor, & rubedo intensa si tumor ad exteriora vergat, sebris aliaque simptomata sebrem concomitantia, qualia sunt deliria, convulsiones &c.

Denique vulnus ex sanguinis per aures effluvio, ulcus verò ex pure, & sanie dimanantibus innotescit.

# PROGNOSIS.

" White the set of the set of the set of the

Aurium doler in genere morbus est gravis ac molestus præsertim si aurium interiora afficiantur quia auditum lædit, imò plerumque duret, surditatem advocat. Hunc insuper periculosum experiuntur illi, quibus ob dolorem cerebrum compatitur, tunc enim febris, cephalalgia, delirium, sophos, spafmus, aliaque morbosa simptomata inferunzur periculi plena; externus interno, cœteris paribus facilius curatur, tum quia in ille externa remedia admoveri possunt, quæ sanguinem in partibus externis stagnantem resolvere possunt, neutiquam verò reserare impedimenta in internâ aure genita, tum quia internus vitiatam supponit humorum crasim quæ curam reddit difficiorem.

Qui à materiâ frigidâ ortum ducit chronicus ac diuturnus, qui à causâ calidâ nempè ab inflammatione acutus & periculofior cenfendus eft; in primo cafu fenes junioribus, in postremo verò juvenes senibus magis periclitari exindè est, quod sanguis in ætate juvenili magis quam in senili effervescat, & vasa senum minùs elastica sint & rigidiora quam juvenum vasa: deniquè si dolor aurium ab ulcere, abscessu, vel exostosi originem trahat, prognosim habet cum his morbis communem.

## GURATIO.

Genericæ quæ in cæteris quibuflibèt doloribus ad implendæ fefe offerunt indicationes, eædem in dolore aurium obfervandæ ea propter cohibendus eft nimiùs ad partem dolentem appulfus, ut inflammatio, fi quæ fit, tollatur, vel impendens præcavatur. 2°. Laxanda pars affecta ut impreflionibus dolorificis fuscipiendis minùs comparata fit. 3°. Solvenda funt impedimenta vasorum sanguiferorum quibus dolor originem suam attestatur. 4°. Demùm causæ antecedentis ratio habenda est.

Primæ indicationi fatisfit diæta revellentibus, & evacuantibus diæta fit tenuis, vel mediocris pro doloris vehementiâ, hujus ope non modò minor chili copia gignitur, proindèque imminutâ quantitate humorum hi ad aures minùs confluunt; verùm etiam genitus chilus ritè coctus nullam fanguini labem infert. Revellentia & evacuantia fanguinem alio determinant, ejufque impetum ad aures tetundunt, talia funt cauteria, fetacea, cu-

E 58

curbitulæ, venæ sectiones, & cathartica.

Secunda indicatio laxare partem dolentem expedit tum internis tum externis medicamentis, externis si dolor externus sit, nempè topicis, anodinis, emollientibus, imò & narcoticis interiùs assumptis quibus advocato sopore vasa defectu spirituum collabescunt.

Tertia indicatio vaforum fanguineorum obices referant topica refolventia inftillata auribus, & interna medicamina aperientia & fanguinem dividentia.

Quarta tandem indicatio pro cause antecedentis' diversitate variat : unde non eadem in dolore aurium, sed multiplex cura adhibenda est. Itaque si illapsa fuerint in aurem externam, aut vi immissa corpora quædam extranea ut lapilli, cerasorum nuclei, aliaque id genus ea omni opera quamprimum extrahenda suspensa, solertique manu, ne altius adigantur, si vermes aurem repleant, oleosis & amaris execandi. Si tumor exterius promineat, debita methodo tractandus est juxta Chirurgiæ leges, si aures ulcere aut abscessu laborent, therapeia utendum in sequentibus proponendâ, si exostosis dolorem pariat, inunctiones ex mercurio proderunt, uno verbo diversis totidem causis doloriferis totidem præstat diversa auxilia opponere. Verum cum causa doloris aurium frequentillima sit inflammatio, eadem competit dolori aurium curatio quæ in sequenti articulo proponetur.

hu depter porelligatente pares antiens ranner.

and the state of t

360

# ARTICULUS IV.

## De inflammatione Aurium.

Quemadmodum cœteræ totiùs corporis partes ità & auditus organum nunc in partibus externis, nunc verò in internis dumtaxat inflammationem petitur cujus theoriam hic explanare supervacaneum foret. Quippè quæ ex jàm dictis de ophtalmiâ erui facilè potest, statuere satis sit inflammationem aurium esse calidum tumorem fluxione ortum intenso dolore & calore stipatum, imò & rubore fi tumor externus sit, vel si ab internis aurium partibus ad externas prætendatur.

#### DIFFERENTIÆ.

Differentiæ hujus inflammationis defumendæ funt vel ex illius fede, vel ex doloris vehementiâ, fub primo respectu, aurium inflammatio alia interna est, alia externa, hujus æthiologiam & curationem ad tractatum chirurgicum revocamus, sub altero respectu alia levis est inflammatio, alia gravis in priore mitescunt simptomata, in posteriore verò sæviunt.

### CAUSÆ.

In triplici potifimum parte aurium tumor earum inflammatorius excitari poteft. 10. nempè in alveario. 20. In tympani membranâ, vel in tunicâ tympani cavum vestiente.

DE MORBIS CAPITIS. IGI 3°. Demum in tunica qua labyrinthus obducitur. Singulæ enim illæ partes membranaceæ plurimis vasorum sanguiferorum surculis irriguæ sunt, neque potest cruor in illis hærere & congeri, quin simptomata adferat inflammationi effentialia nimirum calorem, dolorem &e. ut patet ex traditâ superius ophtalmiæ theoria; subitanea ergo sanguinis mora atque collectio pro causa inflammationis proxima habenda est; ob ex verò pro causa conjuncta, denique multiplices numerari possunt causa remotæ & antecedentes obstructio, compresfio, & constrictio ductuum sanguiferorum aurium, & ea quæcumque obstruere, comprimere, atque constringere eadem vasa porerunt, ut sunt crassities sanguinis, vel nimia ejus sarescentia, vicini tumores, vasorum sanguineorum debilitas, vel angustia, frigiditas aeris externi, contufio, exulceratio &c.

## SIMPTOMATA.

1°. Cum in omni inflammatione adfit neceffario tumor, dolor, calor, & rubor, planum est inflammatas aures iisdem symptomatis morbosis affici; verum tamen cum partes affectæ intus latent, solus doloris & coloris sensus percipitur, dolor autem pro majori vel minori infarctu, vel pro diverso modò quo sanguis collectus vasorum tunicas distrahit, vel major, vel minor est, vel diversæ naturæ pungens, gravans, tensivus, &c.

2°. Crescente infarctu sanguis ad vasa vicina uberius divertens ea opplebit. Proindeque nihil mirum si quandoquè interna aurium inflammatio ad externas earumdem partespropagetur.

161

3<sup>Q</sup>. Patet ex causis tinnitus articulo secundo allatis illius morbi causam esse validiorem solito arteriarum oscillationem, sed in inflammatione aurium vasa earum arteriosa debent ex obice fortiùs oscillare, ergò tinnitus individuus inflammationis comes suturus est.

4°. Inflammatæ aures à sanguine stagnante & effervescente nimium tenduntur quod fieri nequit quin vel levi de causâ dolorifice afficiantur, hinc ægri sonos perferre vix poterunt sine aliquo doloris sensu.

5°. Si inflammatio aurium fystrophica sit, seù quod idem est, si vasa aurium sanguine turgida aperiantur & sanguis extrà valetur suppuratio siet quæ abscessu aut ulcere stipabitur prout pus in vasis ruptis genitum, vel in cystyde continebitur, vel effundetur.

6°. Idem pus in cavitatibus aurium collectum & morâ infpiffatum non modò obtundet objectorum fonorum impressiones, verum etiam impediet quominus motus nervis acousticis imprimatur, undè surditas, vel auditus gravitas.

7<sup>°</sup>. Obstructis partibus à corde remotispræpediri & in ipso corde circuitum sanguini necesse est, hinc stimulus contractionis augetur, & frequentius cor contrahitur, obstructioni quoque cordis non parum confert, dolor ingens partis inflammatæ, quo sistema nervorum concutitur, & sanguis vehementius ad cor urgetur ut patet ex febris theoriâ.

8°. Sæviente dolore vel augeri in fummo gradu cordis infarctum neceffe, unde cor præ nimiâ fanguinis ftagnantis copiâ fuis motibus edendis impar erit, vel spiritus ad fibras cordis sympathice & affatim influentes ipsiùs

spasmum inducent ; quoquomodò res sit » sincopem ad suturam esse vel leviter attendenti perspicuum est. Ab eâdem causâ repeti debet extremorum frigiditas.

9°. Deniquè cum inflammatis auribus fanguis per vafa collateralia ad cerebrum irruat " validiores arteriarum fibris medullaribus circumjectarum pulfationes efficiet quibus fpiritus animales ad fefe mutuò allidentes, ideasobjectorum ab fentium tanquam præfentium excitabunt, undè delirium. Eædem pulfationes arteriarum cerebri, fi inæquales fint inæquales influxus parient liquidi fpirituofi " proindeque motus artuum fpafinodici orientur.

## DIAGNOSIS.

Ex jàm allatis symptomatis inflammatio dignoscitur nempè ex intenso dolore, & colore, & succedente partium externarum tumore, sebre, delirio, sincope & c. cæterum causæ remotæ & antecedentes ex iis quæ præcessere satis facilè deduci possunt.

#### PROGNOSIS.

Inflammationem aurium duplici nomine periculosam esse manifestum est 1°. Ratione sui, quia symptomata quandoque gravia inducit. 2°. Ratione partis affectæ quæ intus latet quia convenientia remedia ipsi applicari commodè nequeunt.

Magis tamen vel minus periculofa eft. 19. Pro varietate symptomatum, sic ubi dolor lenis est, & febris abest, minus gravis est inflammatio, ubi verò dolor ingravescit, &:

163

febris deurit, gravior : gravissima denique ubi his adjunguntur delirium, convulsiones, sincope, extremorum frigiditas, &c.

164

2°. Juvenili ætate præfervida liquida fæto alicubi obice, præcipiti vi, ac vehementi folida impetunt, explicant, difcindunt; ætate puerili molliora vafa parvam offerunt liquidis ftagnantibus, & effervescentibus resistentiam, facilè cedunt, expanduntur, pariter & rumpuntur, hinc major utrobique inflammationis gradus, & pejora symptomata; ætate demùm senili tum liquida moventur segnius, tum rigidiora solida magis renituntur, unde lentior inflammationis progressis, & symptomata mitiora, ergò juvenes ac pueros, cœteris paribus, in majori versari discrimine quam sense consequens est.

3°. Si partes internæ aurium dumtaxat inflammatione afficiantur facta veluti metaftafi ad cerebrum urgentius periculum imminet quam fi inflammatio ad exteriora vergat, statius tamen eft sanguinem derivari ad externas partes quam ad internas, in quibus præcipuas animæ, & vitæ functiones multum labefactat.

4°. tandem in inflammatione nunc hæret fimpliciter fanguis nunc per vafa rupta effunditur, prior inflammatic fimplici refolutionis viæ curari poteft; posterior autem suppuratione semper stipatur, quam in partibus omnibus internis periculosam esse constat speciatim in aurium interioribus gravem omninò in subsequenti articulo planum set, ergò rursus inflammatio aurium systrophica, phlogodea periculosior sutura est, nonnumquàm tamen internum aurium tumorem in suppuraDE MORBIS CAPITIS. 165. tum abire cum bonis ægri rebus docet experientia, quia facta suppuratione dolor, cæteraque simptomata compescuntur, interim oportet ut rupto abscessu pus exterius fluere possit & eliminari alioquin pejora mala accerseret.

## CURATIO.

Inflammatio aurium eâdem methodo curanda est ac cœteri quicumque tumores inflammatorii ideoque.

1<sup>9</sup>. Præscriptâ diætâ, phlebotomia plus minusve repetenda ex bracchio, pede, jugulo, pro vehementiâ doloris, cæterorumque symptomatum præcipue vero febris in eumdem scopum cucurbitulæ scarificatæ admoveri solent, vel hirudines quibus magna sanguinis pars educitur, sicque sactâ derivatione solvitur vasorum obstructio, id ità testante Zacuti luscitano ac tandem in hoc casu nullum prodesse arteriæ temporalis sectionem docet celeberrimus Riverius.

20. Removendæ funt caufæ externæ quæ huic occafionem dedere, atque æger in lecto continendus eft, cubiculo bene claufo ne gravis aliquis strepitus tenerioribus auribus obstrepat, easque offendat.

3°. Æstus febrilis attemperetur julepis refrigerantibus, & anodinis, emulsionibus quibus narcotica adjicere oportet ad sedandum dolorem si urgeat.

4°. Alvinæ fæces enematis emollientibus & refrigerantibus ipfo morbi initio evacuandæ, deinde mitigatâ morbi vehementiâ, & temperato fanguinis orgafmo cachochilia pri166

## TRACTATUS

marum viarum eliminanda est lenioribus catharticis, aut mediocribus multâ aquâ dilutis quæ aliunde magnam seri quantitatem ad intestinales glandulas determinando vasa aurium ab infarctu liberant.

5°. Vitiosa sanguinis crasis corrigenda est fi crassa site remediis incidentibus & attenuantibus ut jusculis ex pullis, carne vitulina cremoribus variis orizæ, hordei, secalis, cæterisque sanguinem demulcentibus inter quæ lacticinia primas tenent.

Quod autem attinet ad externa remedia five topica fæviente dolore anodina, & laxantia adhibeantur qualia funt olea varia violarum, nympheæ, amigdalarum dulcium, feminum papaveris albi &c. Iis imbuto goffipio in alvearium immittenda, vel auribus inftillanda, lac muliebre recens mulfum, fuffumigia ex foliis folani, hyofciami &c. Aft verò renittente dolore olea leviter refolventia competunt, videlicet oleum chamamelinum, anethinum, laterinum, item aqua frasini, aliaque bene multa.

Si tumor ad exteriora vergat admotis topicis tentanda ejus refolutio, fin minùs irrita fuerint topica refolventia, maturantibus opus est quibus suppuratio promoveatur, nempè cataplasma de mica panis, vel ex radicibus liliorum, oleo rosacco, soliis acetos &c. quo facto pus educendum est, & vulnus abftergendum sequenti articulo proponendis medicamentis.

# ARTICULUS V.

## De ulcere Aurium.

Uando ruptis vulneratisque aurium vafis materies purulenta aut faniosa gignitur quæ per alvearium foras dimanat, tunc aures exulcerari dicuntur, undè ulcus aurium definiendum esse evidens est factum in vasis aurium sanguiseris continui solutionem quæ puris pro fluvio stipatur. 1°. Etenim vasa sanguisera aperienda sunt, & rumpenda alioquin non posset generari pus. 2°. Debet essuere pus aut sanies, ut ulcus distinguatur ab exundantibus sero & lymphâ quæ li quida ab auribus profluunt ex ruptione lymphaticorum vel dilatatione simplici absque inflammatione & dolore præcedentibus, vel secretoriorum laxitate.

#### DIFFERENTIÆ.

Ulceris aurium differentiæ repeti possunt vel exejus sede, vel ex causa à qua producitur, vel denique ex propria ulceris natura.

1°. Ratione sedis ulcus externum vel internum est, prout alvearium vel internæ aurium partes laborant.

29. Ratione cause aliud à rupto abscession, aliud verò à prægressa inflammatione originem ducit.

3°. Ratione ulceris & geniti puris naturæ multiplex statui potest recens, inveteratum,

#### 168 TRACTATUS & fuperficiarium, vel profundum, fimplex faniofum, virulentum fistulofum. &c.

## CAUSÆ.

Ex jam allatis differentiis patet ulcus aurium vel à rupto abscessu, vel à prævia inflammatione sobolescere, in priori casu cuilibet manifestum est discissa cystyde in qua pus anteà coercitum latebat, quâ datâ portâ faciliori, proindèque per alvearium ductum foras effluxurum. In secundo vero liquet ex notà ulcerum theoria sanguinem in vasis ruptis morantem atque congestum à validiori vasorum circumvicinorum integrorum, ac turgescentium diastole pressum, quassatumque, denique cum extremis vasorum ruptorum laciniis mixtum in liquamen purulentum facescere, ruptura igitur abscessus, vel prægreffa inflammatio fyftrophica aurium pro duplici causa ulceris earumdem proxima habenda eft.

1°. Rumpitur genitus in aure absceffus vel per se si extenuata paulatim cystidis involucra ab irruente pure, vel erodente tandem solvantur, vel à causa aliqua externa putà ictu, casu, corpore quodam extraneo, rigido in aures adacto. &c.

2°. Inflammationem fyftrophicam promovebunt caufæ articulo fuperiori propofitæ vehementer agentes, & vaforum tunicas difrumpentes, quas hic repetere inutile effet, fed præfertim vulnera inflicta ab inftrumentis acutis, vicina offium caries, imò, & præternaturalis humorum quibus partes aurium membraneæ obliniuntur, congestio & acrimonia.

SIMPTOMATA.

164

## SIMPTOMATA.

1°. Evidens est ex jàm dictis sive ruptus abscessus fuerit, sive prævia inflammatio in suppuratum versa sit, pus per aurium cavitatem diffluxurum, quod nùnc albicans erit legitimum, benè coctum, nùnc sætidum, virulentum, saniosum pro breviori, aut diaturniori ejus morâ in auribus, pro diversâ sanguinis crasi, ac tandèm varia ulceris profunditate.

2<sup>9</sup>. Quoniam in profundo aurium ulcere major quam in superficiario puris quantitas continetur patet in hoc parciorem, in illo verò copiosorem materiæ purulentæ effluxum futurum esse.

3°. cum partium exulceratarum labia quæ suppurationem continuò patiuntur, inflammentur, vel saltem phlogosi afficiantur, cum insuper in internis ulceribus quæ detergi commode nequent pus diutius coercitum majorem acredinem contrahat, & vafa ulcerum labiis intertexta mole sua premat difficiliorem sanguinis circuitum magis ac magis efficiet, seguitur distendenda fore, & distrahenda ab hærente sanguine, vel à pure erodente lancinanda, ac multipliciter divellenda ulcerum labia, unde aurium dolor major, minor, pungens, lancinans, pruriginosus &c. pro diversa puris acrimonia, varioque inflammationis gradu, pruritum quoque aurium oriri probabile est ab alvearii tunicæ irritatione quam pus diffluendo infert. Atque inde est cur ægri eo morbo laborantes ad scalpendas aures tam frequenter mechanice impellantur.

170

4<sup>9</sup>. Imò quandòque ruptis carnium fuccrescentium quæ teneræ sunt vasculis sanguiferis, cruor unà cum pure permixtus soras dimanat, & pus rubore suo tingit, & sanguino'entum reddit.

5°. Ulcus aurium fistulatum evadet fi ulcus alte lateat, quia cum non pateat via puri exiturienti varios istud aget cuniculos, atque in hoc casu diutius retentum, tandiu congeritur donec sua quantitate objecta perfringat repagula, & in alvearii cavum irrumpat, moxque brevi temporis intervallo denuò coacervabitur, denuòque ubertim disfundetur.

60. Compreffis à stagnante sanguine labris ulceris, lympha accumulabitur, quæ vel difflatis tenuioribus suis particulis inspissata in calla obdurescit, quibus multiplicatis, ac proindè crescente impedimento ulcus serpit ad vicinas partes ac tandèm ossis petrosi caries ducetur, vel sungosas carnes eadem lympha congesta dilatando vasa pariet, quibus obturato auditus organo, surditas fiet.

7<sup>2</sup>. Denique vertigo, capitis dolor, cæteraque cerebri, & partium vicinarum vitia quæ ulceri aurium supervenire possunt ex uberiore sanguinis ad illas partes affluxu seu appulsu repeti debent ad quos divertere facile concipitur supposito semel in auribus obice.

# DIAGNOSIS.

Ulcus aurium manifesto indicat puris aut saniei profluvium an autem profluens materia purulenta verè sit ex præcedentibus, dotore aurium, & inflammatione dignoscitur,

D THEFTER

DE MORBIS CAPITIS. 171 quæ quidem morbofa accidentia adveniente pure aut fanie, vel difcutiuntur penitus, vel faltem paulatim remittunt.

Ulcus externum ab interno distingues ex prægressæ inflammationis præcognito loco, minori auditus vitio, & mitioribus simptomatis.

Ex puris naturâ mundum vel fordidum acphagædenicum ex magnâ puris emitli copiâ profundum, ex minori ejufdem quantitate fuperficiarium, deniquè ex vetustate ulceris, & puris diffluentis virulentia atque corrosione ulcus aurium fistulo sum esse conjicitur an ab abscessur upto, an autem ab inflammatione in suppuratum abeunte pendeat, innotescit facilè ex eo quod in primo casu ruptâ cysiide pus confestim ac copiosè irruat, in altero autem paulatim dilabatur, & eâ proportione quâ in partis inflammatæ labiis generatur.

## PROGNOSIS.

Ulcus aurium in genere periculofum eft, tùm quia quandoquè cerebrum afficit, tùm quod vix ipli remedia topica applicati poffint quibus abitergatur, & ad cicatricem perducatur, atque adeò fungofæ fuccrefcant carnes, quibus obturato auditus organo, non modo furditas, fed fiftulofi facci, exoftofes, cæteraque vitia inferuntur.

• Varianda tamen est prognosis pro variis circumstantiis. r<sup>9</sup>. Pro varia ulceris sede si ulcus alvearii ulcere tympani, hoc autem labyrinthi ulcere minus periculi portendit. 20. Pro ratione causæ sic ulcus aurium ab abscess fu rupto oriundum facilius multo curatur.

172

quam fi post inflammationem superveniat, nàm idem dicendum de ulcere aurium quod de cœteris corporis ulceribus quæ facilius aut difficilius curari pro duplici causâ docent exempla pthisicorum, & eorum qui vomicâ pulmonum afficiuntur. 3<sup>°</sup>. Demum pro naturâ ulceris, & puris effusi, sic ubi ulcus inveteratum est, profundum, faniosum, fistulosum, latetque, pus aut fanies acris & corrosiva emittitur, pejus est, curam difficilius admittit quam si ulcus sit recens superficiarium, ac pus sincerum, legitimum, albicans, nequè corrosivum suggerat.

#### CURATIO.

Ut Inflàmmatis fic exulceratis auribus duplex competit therapeia interna una, externa altera, interna eadem est quæ in cæteris quibuscumque partium ulceribus internis adhiberi solet, atque illa tota confissiti in demulcendâ sanguinis & humorum acrimoniâ simul & tollendis impedimentis aurium quibus ulcus originem debet ac tandem in corrigendâ constitutione sanguinis vitiatâ quæ causa est ulceris antecedens & aliquandò sovens.

Præmiflis itaquè præmittendis videlicet diætâ humectante, ac demulcente, venæ fectione fi opus fit, ac præfertim catharticis mitioribus, & enematis emollientibus, leviterque purgantibus, funt ufurpanda ftatim ea omnia quæ fanguinem ac lympham diluere ac edulcorare valent, qualia funt jufcula ex pullo juniori ex cancris fluviatilibus, cremores varii, ptifanæ demulcentes, ac

DE MORBIS CAPITIS 173 lacticinia quæ cœteris omnibus præstant; utatur itaque æger lacte vel asinino, vel vaccino cum infusione herbarum vulnerariarum partibus æqualibus mixto & ebutirato femel, vel bis in die, vel 6 stomachus ferat solo facte vescatur. Ad hæc balsama varia lacti admiscantur putà balzamum verum de capahu aut peruvianum ad guttas aliquot cum firupo capillorum veneris non modo ad abstergenda ulcerum labra sed etiam ad conciliandum sanguini motum, & impedimenta labrorum ulceris quæ ab indurata lympha pendennt, referanda, imò si ægri bona sint corporis habitudine, fi pituitofum habeant temperamentum, vel satis pingues, obesi, plethorici fint, ptisana sudorifica multum proderit, & bochetum ex ptisance residuo confectum ad exficcandum ulcus & cicatricem maturandam.

Infuper maxime attendere oportet ad fanguinis crafim quæ fi fervidior fit diluentibus ac refrigerantibus attemperanda, fi craffa, ac vifcida levioribus aperientibus, fed imprimis martis præparatis paulatim incidenda, fi viru venereo coinquinata frictionibus ex mercuriali unguento depuranda.

Externa therapeia eo vergére debet. 19. Ut puris descensus seu per aurem essimus facilitetur quod sit, jubendo ut æger suprà aurem affectam decumbat, nam co pacto materia purulenta proprio pondere commodius dissues, minorem intrà aures moram contrahat & cicatrici locum dabit.

2°. Ut calla fi quæ fint quæ cicatrici officiunt, folvantur quod perficietur detergentibus quibus admiscentur æs virkle, unguen-

tum ægiptiacum, apostolorum. &c.

30. Ut ulcus probè detergatur, & purulenta materies eluatur, hoc autem præftabunt hidromel tepidum, decoctum hordei, vél rofaceum, myrrha, thus, fucci variarum plantarum, cyclaminis, centaurei minoris, abfinthii, marrubii, decoctum foliorum agrimoniæ, plantaginis abfinthii, hederæ, radicis gentianæ, decoctum pariter foliorum betonicæ in vino calente, fella variorum animalium.

4°. Ut deterso ulcere ac probe mundata cicatrix debita promoveatur ope epulotico. rum seu cicatrisantium qualia sunt sarcocolo. lota, laudanum, aristolochia rotunda, alumen ustum, vinum tepidnm in quo ferri. frustula candentia infundi solent, aquæbellilucanæ, æs viride, unguentum Apostolorum, ægiptiacum, pompholix, tutia, ce-rusa multitariam intermixta & auribus instillata, item fuffumigia ex galbano, mastiche, gummi juniperi, aliisque per intundibulum in aurem immifiis feliciter quandoque succe-dunt, sin autem ulcus nitulosum sit, & callis durioribus undequaque obsitum, quod tum ex inveterato ulccre, tum ex continuo. saniei putridæ fluxu conjicitur, detergentibus fortioribus cum admixtis escharroticis potifimum ex ære viridi confectis & cliftere auriculari injectis opus eft, quo melius &. potentius abstergatur, & fungosis carnibus Sallis\_ve occurratur.

. Review Base ours of antivity of the

- 空口県を出たいであるとうなからないないないで、またのないという

- STATE OF A DESCRIPTION OF A DESCRIPTIO

#### DE MORBIS CAPITIS

# CAPUT III.

# De morbis Narium.

Onstat nares duplici potifimum usui C mancipari, nempe tum recipiendis corpusculis odoriferis, tum transitui acris perlacunar faucium ad trachealem fiftulam alternatim, & inspiratione introducendi, & expiratione ejiciendi. Possent itaque sub eorespectu vitia narium ad duo statim generareduci scilicet ad ca in quibus vitiatur respiratio, & ad ea in quibus olfactio labefactatur, interim ne screphulosius agere videamur acceptum in describendis hujusmodi morbis ordinem sequemur. Atque caput istud in sex articulos dividere juvat in quorum. 1°. De Coryzâ, in 2°. de hæmorragia narium, in 3º. De sarcomate & polypo, in 40. de fætore narium, in 5°. De ulcere & ozæná ", in 6º. Demum de sternutatione acturi sumus, omissis de industria narium vulneribus, quo-rum historia ad Chirurgiæ tractatum pertinet.

# ARTICULUS L.

#### De Corisâ.

C Oryfa quam gravedinem latini dixerunt; est catharri species, seù fluxio quodam s gravitatis sensu in naribus, ac præcipuè circa a 776 TRACTATUS frontem stipata cum succedente humoris principio tenuis, dein verò crassiusculi distillatione.

#### DIFFERENTIÆ.

Dividi potest hic affectus ratione causarum à quibus dependet in recentem, & inveteratum, calidum & frigidum, pituitosum, acrem, verum harum differentiarum ratio clarius patebit ex causis jàm enumerandis.

### CAUSÆ.

Turpiter errarunt veteres dùm statuerunt copiosum humorem in anticis cerebri ventriculis cumulatum illud molè sua premere, & gravaxe deindeque trans ossis cribrosi foramina in narium cavitate immitti, cum neque ullam patere viam à prædictis ventriculis ad nares neque quidquam utcumque tenue per ossis ethmoidei fora minula trajici posse autopsia doceat, quapropter hujus morbi fedem non in cerebro, sed in membrana illa mucosa quæ pituitoria nuncupatur repomendam esse cum neotericis arbitramur.

Compertum est membranam hanc pituitariam quâ non modò obvestiuntur binæ & exterius patulæ narium cavitates, sed & aliæ intus latentes sinuum nomine vulgò cognitæ, imò & ossi spongiosorum cavernulæ, quæ cum narium cavitatibus communicant plurimis acinis glandulosis multifariam intersectis componi mucoso cuidam viscidoque humori scernendo à natura destinatis qui præterla-

177

bentis aëris impetu respirando sensim diffiatur, vel emungendo rejicitur, quandiù debitâ quantitate atque proportione à sanguine separatur. At si inverso causarum naturalium ordine mucosum illud liquidum in prædictis glandulis nimioperè congeratur, fluxionem producet similem illi quam in catharro pulmonari solet excitare bronchiorum, vel ductus trachealis glandularum obstructio, nimiaque repletio.

Quæcumque itàque muco in membranæ pituitariæ glandulis, vel earumdem ductibus excretoriis retinendo, ac congerendo paria funt, inter remotas coryfæ caufas recenferi meritò-poffunt.

Cumulabitur autem mucus narium in earum glandulis triplici potifimum de causa, nimirum si uberiùs solitò ad illas confluat, si craifior ac fæculentior confuetum nequeat iter facere, & per ductus excretorios in narium cavitatem immitti. Denique si iidem ductus excretorii impervii sunt, & secretum liquidum non excipiunt. 10. Mucus narium uberius confluet ad glandulas membranæ pituitariæ, 1º. Ob nimiam vaforum plenitudinem, seu plethoram, sic helluones qui nimiâ ciborum copiâ se ingurgitant, fluxionibus præ cæteris magis obnoxios effe certumeft. 2.º. Ob celeriorem humorum circuitum, quo fit ut munus ad colatorium frequentius appellat, fic ex vehementioribus exercitiis, ex abusu vini, liquorum ardentium, ciborum acrium, & piperatorum, ex irâ indomitâ, nimio ardore folis, vigiliis diu protractis, aliifque ob suppressam aliquam evacuationem consuetam puta infensibilis transpirationis,

menstruorum, sudoris, &c. sic eas qui frigido aëri ses imprudentes objiciunt, præsertim incalescente corpore, qui nudos pedes in aquam frigidam mergunt, qui in aquâ frigidâ præpostere balneantur, qui de pectendis capillis parum solliciti sunt, vel mulieres quibus ex obstructione uteri menstrua supprimuntur, corysâ non raro affici observamus.

2°. Mucus narium non poterit subire ductus glandularum excretorios, & foras ut par est expurgari præ nimiå crassitie 1°. Si talis suggeratur à sanguine ipso crassioni, & viscidiori. Sanguinem crassum efficient alimenta ejussem indolis crassa, cruda, frigida, costu difficilia, humida cœli temperies quæ flante austro viget, vita sedentaria, somnus longior &c. 2°. Si à frigidiore aëre externo inspirationis tempore narium sinus subeunte coaguletur, vel ex repentinis aëris mutationibus autumnali tempore quandoque contingit, vel ab aquâ frigidâ naribus attractâ, ut urinatoribus accidit.

3°. Deniquè ductus membranæ pituitariæ excretorii impares evadent recipiendo muco marium in gladdulis facroto, fi vel premantur exterius, vel interius obstruantur; comprimentur distentis præternaturam ejusdem membranæ sanguiseris vasis, sic inflammatæ nares corysam persæpè pariunt. Obstruentur verò causis omnibus quibus glandularum obstructionem sieri in præcedentibus affectibus dictum est, inter quas præcipuè sant frigidus aër mucum inspissans, vel nimia ejusdem caliditas quâ difflatis partibus muci tenuioribus, superstites crassiones adunantur. Hac ultimâ ratione agunt liquores spirituosi, ut

### DE MORBIS CAPITIS.

170 aqua reginæ Hungariæ, vel aromata sæpius naribus admota, aut inspirata, nimia ad ignem accellio, aplicatio diuturna &c. harum! causarum actionem non parum juvat vitiofal membranæ pituitariæ dispositio videlicet glandularum, & ductuum excretoriorum laxitas aut anguitia sive congenita fuerit.

# SIMPTOMATA.

Ex jam dictis patet in gravedine mucosum narium excrementum in glandulis vel ductibus earum excretoriis coacervari quodfieri non potest quin vicina vasa sanguifera comprimantur, & interturbetur sanguinis circuitus hinc.

1°. Excitatur sensus gravitatis in cavitate, narium & finibus cum ill'i communicantibus qui vel in naso, vel circa supercilia potistimum persentitur.

2°. Initio fluxionis oppletis glandulis aut obstructis ductibus earum excretoriis mucus narium vel nullatenus excernetur, vel tenuiores dumtaxat ejus partes ob viæ angultiam elabuntur, hinc vel nullus, vel paucus morbi principio mucus rejicitur & dilutus admodum, imo vero nasus quandoque tumet exterius si vitium sit in ipsis naribus, vel si intus lateat, & linus afficiantur, internus & gravativus dolor ingravescit, deinde sensim dilatatis & laxatis ductibus excretoriis, mucus morà crassior factus per viam paten. tiorem quâ data porta erumpit, & copiosius emungendo educitur, atque tunc offactus aboletur, vel prætermodum minuitur. Quoniam corpusculorum odoriterorum ad nares

100

impingentium actio non parum retunditur à sulphureo, & viscidiore muco exundante quo membrana pituitaria præcipuum obfactus sensorium obtegitur & munitur.

3°. Factà in narium glandulis muci congeftione, compressa, uti dictum est, vasa sanguifera liberum cruoris aditum non permittent, unde crescente eorum vasorum angustià inflammatorius tumor suborietur calore, dolore &c. stipatus.

4°. Quin imò ruptis quandòque valis fanguineis pus in fauciatis iifdem valis generabitur, vel mucus contractà morà nimià acrior factus & corrofivus membranam pituitariam exedet eamque exulcerabit. Hoc in cafu ex molestà & assidua nervorum irritatione frequens aderit, & morbosa sternutatio.

50. Infarctis naribus sanguis per vasa collateralia ob viam faciliorem uberius ad caput determinabitur, & cephalagiam, seu capitis gravitatem inducet.

68. Sin vetò retentus mucus in fanguine viam fibi faciat in falivales glandulas ob peculiarem eorum dispositionem, copiosior expuitio futura est.

7°. Deniquè auctà fanguinis ad caput irruentis vehementlà, cerebrum plectora obrutum vix poterit spirituum acreorum secretioni vacare.

#### DIAGNOSIS.

Coryza facile patet ex simptomatis indefinitione suprà recensitis nempe ex nimia muci excretione, fluxuque involuntario, nec non sensu gravativo narium, & præcipue circà frontem, cause ex antecedentibus, & concomitantibus erui facile possunt.

PROGNOSIS.

## PROGNOSIS.

Quandòquidem coryza per se & absquè remediis citò discutitur, catharri species est omnium levissima, præsertim si recens sit, si à causâ quâpiam externâ ortum ducat, neque inflammationem adjunctam habeat, secus verò si vitiata sit sanguinis diathess si affectus contumax sit, si inflammatione, aut ulcere stipetur periculosa censenda est.

## CURATIO.

Quamvis ut jàm innuimus coryza ut plurimum sponte evanescat, nec morbus sit interim tamen quandòque diù durat, & medicam opem requirit, atque tunc habita ratione cause & simptomatum varianda est curatio.

1º. Si gravedo ab inspissato muco narium, crassaque humorum constitutione pendeat, præmissa venæ sectione purgantia mediocra adhibenda sunt, imo & quandoque emeticocathartica ut cruditates primarum viarum eliminenter, sanguis attenuetur, & humores ad intestina divertantur, dein remediis utendum est que viscidam sanguinis crasim corrigere valent, & eam diluere, ac dividere nempe aperientibus ac imprimis chalibeatis, atque iis maxime insistendum est, si æger fuxionibus obnoxius sit. Toto morbi decursu æger in lecto calido continendus est, ne aer externus frigiditate sua impedimentum narium augeat, & diætam servare debet calefacientem & attenuatum.

2º. Si coryza à præfervido sanguine &

181

actiori producatur, fi adfit plethora fi adfint vel factæ vel futuræ inflammationis figna, tunc præfcriptâ priùs diæta refrigerante, ac demulcente, & iteratâ phlebotomiâ, emulfones, julepi, & ptifanæ refrigerantes utilia funt ad compefcendum fanguinis orgafmum, narcotica ad mitigandum dolorem, & purgantia lenia ad catharfim leviter movendam, quibus præmiffis jufcula ex pullis gallinaceis, & cancris fluviatilibus, cremores hordei, oryfæ, amigdalata, & lacticinia ad temperandum, ac demulcendum fanguinem proderunt.

Cæterum in utroque casu si pervicax fluxio fit, & sæpè recurrat, masticatoria sæpè in usum vocanda sunt quibus facta revulsione humores parciùs ad nares confluunt, sicque vasa minùs turgida restituto elatere ab infarctu liberantur; idem præstare cauteria in corysa habituali docet experientia.

Deniquè plerique authorum SENNERTUS RIVERIUS topica fuadent fub errhini aut vaporis formâ attrahenda, in hunc finem laudant majoranæ fuccum, vel exceptum odorem thuris, nigellæ, cumini, aliorumque fuprà ignitas prunas combustorum, vel fumum decocti majoranæ, chamæmeli, meliloti, zisimbrii &c. verum hæc parvi momenti funt.His omnibus præstat pulvis nicotianæ naribus haustus, dum initio fluxionis mucus non exernitur, nam irritatâ membranâ pituitoriâ emunguntur nares, & infarctus referatur, abstinendum tamen ab usu tabaci quandò nimitis est muci acrioris esfluxus strenutatio frequens, aut imminentis ulceris signa adsunt.

## DE MORBIS CAPITIS. 183

# ARTICULUS 11.

# De hamorragia Narium.

H Amorragia narium stricté usurpata nihil aliud significat quam profluvium sanguinis per nares ex solutis, ruptisque earumdem vasis sanguiferis oriundum, hæmorragia verò in genere juxtà vocis æthimon vulgo accipitur pro eruptione copiosa sanguinis quacumque corporis oriatur.

Quocircà cauté advertendum est an cruor erumpens è vasis ipsismet natium prodeat, an verò è palato, imis faucibus &c. per lacunar ad nares ascendat, nam in hoc ultimo casu sanguinis fluxum utcumque per nares fiat hæmorragiæ nomine non esse donandum mox invaluit apud rerum medicarum scriptores.

#### DIFFERENTIÆ.

Hæmorrhagiæ narium duplicem speciem practici passim referunt unam criticam, simptomaticam alteram, critica illa est quæ fit cum bonisægri rebus, atque inde salutaris appellatur. Simptomatica verð morbum exasperat, & noxia est, seu morbosa, priorem morbos acutos persæpe solvere, posteriorem verð chronicis seu diuturnis affectibus frequentius supervenire experientia certum est.

Ratione causæ hæmorragiam parientis multiplex statui potest ejus differentia, aliaenim 184

ruptioni, alia erofioni vaforum fanguineorum natales debet, alia ab externâ, alia ab internâ causâ pendet, interdùm fanguis è naribus, interdum è finubus cum cavitate narium communicantibus emergit. Deniquè pro majori, vel minori ruptionis gradu fanguis copiofius modò parcius effunditur, verum non folent hæ differentiæ propriis nominibus defignari.

## CAUSÆ.

Rejecta circa modum quo sanguis è suis vasis erumpit, veterum sententia qui causam hæmorragiæ seu effusionis sanguinis quadruplicem agnoscebant, rixim nempe seu ruptionem vasorum, diabrosim sive erosionem, anastomosim sive apertionem vasorum eo in loco in quo invicem arteriæ cum venis inosculantur, diapedesim tandem sive transcolationem sanguinis formà sudoris per patentiora vasorum prætermodum extensorum spiracula emissi diapedesim enim fieri nonposse probat tumor varicosus qui utcumque increverit sanguinea genuinum, & purum nusqu'am fundit, idem dictum volumus de anevrismate, rejectà inquam veterum sententia, asserimus contentum in propriis sanguinem effundi nequaquam posse nisi facta. folutione tunicarum vafa efformantium quæ sanguini intús coercendo, ac retinendo ex instituto officio à natura dicantur. Hanc autem continui solutionem cum Medicorum vulgo adscribimus causis rumpentibus vel erodentibus, unde ruptionem vel rosionem vafornm sanguineorum causam effe hæmorra-. giæ narium proximam arbitramur.

#### DE MORBIS CAPITIS.

185

F<sup>2</sup>. Rumpentur & aperientur vafa narium l'anguifera, vel à causis internis, vel ab externis, internæ sunt ea omnia quæ sanguinis moram accerfere & congestionem in prædictis membranæ pituitariæ valis, plethoramque nariam producere valent. Hujufmodi funt 1º. Plethora vera universalis, sic hæmorragia narium supervenit iis qui cibis se ingurgitant, vel otiofis qui vitam vivunt defidem, & sedentariam. 29. Plethora totius corporis apparens, sic sanguinem è naribus fundunt sebrientes, cachochimici, temulenti, crapulæ dediti, ad iram proni, aut il qui nimio solis ardori sefe objiciunt. 3º. Narium, aut vicinarum partium inflammatio quâ vasorum tunicæ nimiopere distenduntur ut cæteris tumoribus phlogodæis solemne est. 4°. Vehementiora corporis exercitia præfertim demisso capite, quibus sanguis velocius ad superiora urgetur, proindèque ad nares copiosius appellit. 5°. Demum consuctee quælibet evacuationes suppresse, sic obstructis infimi ventris visceribus, sic retentis catamaniis, cohibitæ insensibili transpirationr, difficili variolarum, aut morbillorum eruptioni &c. Hæmorrogiam narium fupervenire haud infrequens eft. Harum rutem omnium causarum actioni aliunde favet vaforum imbecillitas nativa, vel adventitia.

Inter externas vasorum ruptionis causas plurima numerari possunt nempe contusio, ictus, casus ex alto, saltus vehemens, sanguisugæ in narium cavitatem inductæ, inftrumenta quælibet pungentia, scindentia, aut alio quovis modo nares sauciantia &c.

Erodentur similiter vafa sanguifera interius

vel exterius. 1º. Ab humoribus nares irrorantibus & acrioribus præsertim vero muconarium ; ifte autem vel remorando in fuis conceptaculis acrimoniam contrahet extricatis partibus salinis rigidioribus, vel quia à sanguine paris indolis salibus onusto ortum du-cit, quælibet igitur salsiorem sanguinem, acrioremve reddere poterunt, ea inter caufas hæmorragiæ narium remotas recenfenda : veniunt, quatenus vasa exedendo aperiunt, eumdem effectum præstabit purulenta sanies ac putrida quæ vel in ozæna seu ulcere narium inveterato per plagæ vascula dilabitur, vel ex sacco lacrymali ad nares defertur quando liberum est ab obstructione ejusdem sacci : emiffarium.

2°. Exterius vafa narium erodentur ab errhinis, vel sternutatoriis acrioribus, sic inrsufflatus euphorbii pulvis, sic arsenici fumus inspiratione attractus, aliaque hujus generis corrosiva hæmorrogiam quandoque pariunt.

## SIMPTOMATA.

1d. Sanguis è naribus profluens nunc craffus est fæculentus, nigricans sic cænosis ductibus apertis prodeat, nunc tenuis, floridus, spumosus, & colore rutilans si ex artetiis ruptis elabatur, atque in hoc casu cum impetu, & quasi subsultim foras erumpit, rursus modò serosus, dilutus, albidus & lymphaticus, modò verò spissus & viscidus; pro diversa totius humorum molis diathesi nunc crassa, nunc dissoluta.

2°. Si caufa hæmorragiæ continenter agat, , fi vas aliquod infigne narium difruptum fue-

186

## DE MORBIS CAPITIS.

187

rit imprimis verò arteriofum, fi fanguis acrior fit, diffolutus & minus onultus partibus balfamicis cicatrici obducenda idoneis, fanguinem abfque ullà intermissione ubertim effluxurum fore consequens est; secus autem si vena exiguillima aperiatur, si fanguis balsamicus sit & laudabilis consistentiæ levior erit hæmorthagia, vel si causa morbifica per intervalla egerit, sanguinis profluvium subinde recurret.

30. Facies decolor tùm à nimio fanguinis dispendio, & vasorum depletione repeti debet tum quandoque [ ut mulierculosis & pavidis accidit ] ex summo timore quo perterrentur ægri dum sanguinem multum profundunt.

4°. Depletis vasis hæmorragia largiori & diuturniori, naturalis sanguinis quantitas minuitur, & cordis vigor enervatur quod fieri nequit quin sanguis arterias parcius subeat, inde parva dilatatio, seu pulsus languidus.

5°. Arteriæ à pauco fanguine parum dilatatæ parum conftringentur reftituto elatere tunicarum, & modicam fanguinis copiam ad cerebrum transmittent, sed ex minori fanguinis ad caput appulsu liquidum spirituofum paucâ quantitate secretum parcius quoque influet ad partes musculosas quas proinde sufficienti vi decurtare, seu contrahere non poterit, ergo prostratio virium adfutura.

6°. Virium imbecillitatem fequitur artuum tremor quia ob debiles musculorum contractiones sublatæ partes suftineri constanter nequeunt, sed potius vim contractivam inftanti subsequenti superant, donec tertio inftanti subsequenti superant, donec tertio inftanti renovato influxu pondus membri rur-

#### 188. TRACTATUS

sus vincatur, sicquè vicibus interpolatis, nunc musculorum contractio membrorum gravitate, nunc verò hæc contractione musculorum superior est, undè successiva artuum elevatio & depressio in quâ tremoris ratio confissit.

70. Sanguis segnitur propulsus debili cordis & arteriarum. Sistole hærebit magis, minufve inæqualiter in diversis corporis partibus, variaque inferet symptomata morbola ab inæquali arteriarum oscillatione deducenda; hinc aurium tinnitus, pulsatio temporum, hæbetudo visus, seù caligo oculorum, marmaryges oculis obversantes &c

8°. Iifdem caulis fed vehementius agentibus interrupto circuitu vel fanguis non appellet ad cordis fubftantiam, unde ceffante ftimulo fibræ carneæ cordis alternis fuis contractionibus perficiendis impares futuræ funt, vel idem fanguis deficiet in cerebello, neque proindè poterit fub ministrare spiritus acreos quos immediatam esse motus cordis causam docuimus alibi in differtatione de febribus nuperrimè in hoc lyceo propugnatâ; hinc ergò nascentur sincope, animi deliquium, afphixia, frigus extremorum, ac sudor gelidus, quæ quidem ex retardato fluidorum, solidorumque motu oriuntur.

9°. Deniquè magna & ingens hæmorragia diuturna, & habitualis atque identidem recurrens sæpè in cachæxiam vel hydropem degenerat, idque exindè fit quod sanguis, cæterique humores desectu sufficientis motus incrasses apti evadant, vasis præcipuè.

## DE MORBIS CAPITIS.

### DIAGNOSIS.

Hæmorragia narium per se patet, quamquàm enim aliquandò sanguis ex ore, faccibus, pulmone, vel stomacho per lacunar ad nares possit ascendere, indeque foras ejici, nihil ominus tamen hunc ex ipsis naribus profluere evidens est, si absque ullà tussi, aut vomitione erumpat.

Arterias aut venas narium apertas effe deducitur uti fuprà innuimus ex fanguinis effufi colore confiftentiâ & modò quo effunditur rurfus è naribus ipfis provenire fanguinem judicatur, fi nullus præcefferit internus dolor, fi exterius adhibita topica aftringentia nullo negotio fluxum cohibeant, ac deniquè fi hæmorragia à prægreflà nafi contufione, aut confimili alia causa externa ortum ducat, fecus verò fignis contrariis fanguinem è finubus oriri indicium eft.

An à ruptione vasorum, an ab eorumdem rosione pendeat, ex signis constitutionis sanguinis, causis antecedentibus & subsequentibus obtinebitur. An cause ruptionis aut rosionis externæ sint, vel internæ dignoscetur sciscitando ab ægris nura præcesserint contufio, ictus, casus, an alterius cujuslibet externæ cause actio, necnè.

Utrum rumpantur vasa ob simplicem plethoram colligi potest ex ejus signis, rubore faciei catamæniorum supressione, aut alterius cujusvis evacuatonis solitæ, vitæ ratione, nempe vitâ deside atque ab exercitui liberâ, & abusu ciborum præsertim esculentorum.

Porro criticam esse narium hæmorragiam.

exinde argues quod fiat cum ægri levamine fimptomaticam autem ac morbofam quod pulfus langueat, palefcat facies, vires profternantur, cæteraque fimptomata ingravefcant.

100

Deniquè vas aliquod infigne sanguiserum aperiri conjectari potest ex copioso sanguine exiliente, parvum verò ex pauco stillante sanguine.

## PROGNOSIS.

Tota vitæ ratio posita est in circulatione humorum, atque hæc tunicarum in quibus constant solida integritatem supponit, cujus ratione liquida ab estiuxu arcentur, ergò ratione opposita hæmorragia quæ proxime sit à vasorum sanguiferorum solutione, morbus est in genere circulationis, & vitæ legibus adversus.

Varianda tamen hæmorragiæ narium prognofis pro diversâ hujus fede, fimptomatum vehementiâ, & caufis eam producentibus. fic.

1°. Simptomatica multum portendit periculi propter gravia quæ infert fimptomata. critica verò feù falutaris naturæ conamen eft venæ fectionis vicem fupplens, quâ depletis vafis fanguiferis, & fublatâ plethora facilior redditur circuitus; indèque naturales functionum exercitium redintegratur utrumque docet conftans experientia, quâ periculofam effe hæmorragiam in chronicis affectibus, fecus verò febres ardentes, phrenetidem, inflammationem cerebri, aliofque morbos acutos folvere compertum eft.

2°. Difficilius curatur hæmorragia narium

DE MORBIS CAPITIS. 101 quæ ab internâ causâ pendet, & vitiosam sequitur sanguinis diathesim, quam ea quæ fit ab externa aliqua causa independenter ab ulla humorum labe ; fimiliter periculofior eft inveterata recenti, aut illa quæ à rosione vaforum quam quæ ab corumdem difruptione producitur.

3°. Si fanguis ex naribus ipfis immediate prodeat, topica hunc sistere poterunt, sin autem ex partibus magis dissitis, nempe ex narium sinubus, difficilior erit therapeia ob inanem topicorum successum.

40. Dum aperta narium vafa majora funt arteriofa & fanguinem copiofius eructant, prognosis mala instituenda est, tùm quod vix cohiberi possit nimiùs sanguinis fluxus, tùm quod vires prosternantur, & fincope immineat. Contrariis rationibus minus, aderit periculi si vasa minora, & venosa disrupta fanguinem parcius profundant.

5º. Hæmorragia quæ habitualis eft, & frequenter recurrit viscerum ohstructiones indicat & in cachæxiâ taben, vel hidropem degenerare solet, quæ mala cum difficile admodum sanentur hæmorrhagiam quoque reddunt vix sanabilem ; inde est quod ii qui pituitoso frigidoque temperamento donantur -ob nimium fanguinis lentorem, ejus pro fluvium per nares ægius ferant biliofis & fanguinea temperie prædictis, in quibus humores fluxiliores funt, & ad circulandum aptiores.

60. Præsens impendet periculum si mul--tum debilitentur vires, imò si superveniant fincope, lypothimia, fingultus, deliria, convulsiones si pallida sit ac livida facies cum

pulsu languido, gelido sudore, & extremorum frigiditate, mors in procinctu est: sin ex adverso hæc absint morbosa symptomata, præsertim si vires constiterint, nihil periculi hæmorragia portendit.

7°. Deniquè si narium hæmorragia à suppression orta catamæniis cohibeatur, malum, quia aucta indè quantitate sanguinis, metuendum maximè ne in parte aliquâ internâ fluxio fiat, proindequè sanguinem status menstruorum recursibus per nares egeri salutiferum est, id ità testante experientiâ, atque ità docente hippocrate aphorismo 33. sectione quinta mulieri, inquit, menstruis deficientibus è narribus sanguinem fluere, bonum.

### CURATIO.

In curandâ narium hæmorragià videndum statim à quâ causâ producatur, atquè attento animo perpendenda illius simptomata.

Si causa externa sit cessante ejus actione brevi per se & absque ullo Medici auxilio fluxus sanguinis evanescet, restituto vasorum elatere, & coalescentibus eorum labris, non secus ac evenit in levi cutis incisione quæ facta priùs aliquandiù è parte secta cruoris expressione, solo naturæ molimine persanatur. Idem seu potiùs nihil agendum est, si tenue aliquod vas sanguiserum ruptum suerit, & paucus sanguis exeat.

Similiter committendum arbitrio naturæ cruentum illud narium stillicidium quod critice superveniens multum levaminis nihil vero damni secum affert, ut enim cæteras criticas evacuationes cohibere pestiferum est, sic

192

## DE MORBIS CAPITIS. 193 fic & sanguinem è naribus fluentem sistere.

Si retenta menstrua purgamina hæmorragiam remotè patiant, si ne fluat sanguis, finito verò profluvio, tolle plethoram, & menses revoca venz sectione è malleolo, cæterisque auxiliis in mensium supprossione suo loco proponendis.

Si hæmorrhagia fimptomatica fit, fi ut ut critica in principio diutiùs perfeveret cum virium lapfu fi habitualis fuerit, fi vitiofam fanguinis conftitutionem agnofcat, deniquè multus fanguis effundatur, tunc utiliffimum eft Medicinæ præfidium, quo circà tribus præcipuis indicationibus fatisfaciendum quarum. Prima eft ut fanguis ad nares profluens revellatur, & aliò derivetur. Secunda ut vaforum apertorum coitio promoveatur. tertia demùm ut corrigantur fanguinis vitia quæ obices in vafis narium fanguiferis produxere.

1°. Primæ indicationi conducit venæ fectio quæ plethoram tollit, liberiorem reddit circuitum, vasorum elaterem restituit, præpeditque nimium appulsum sanguinis nimirum hunc determinando uberius ad venam sectam. Quemadmodum enim fluxum sanguinis criticum vel modicum ipfa fanat natura simplici vasorum depletione, ità Medicus naturæ opifex hæmorrhagiæ hæmorrhagia mederi debet, nequè audienda hâc in re ut multis aliis stulta plebecula cui crudele, & inhumanum videtur sanguinem mittere iis qui immodicam sanguinis jacturam patiuntur, contrarium demonstrante quotidiana experientia qua constat nullum esse medicamen sistendo sanguini aptius, præsentius nullum Phlebotomia, tum in talo tum in brachio inf194

titutâ, pluries iterandâ & largâ manu, nifi obstet nimia virium imbecillitas, imò usque ad animi deliquium, quia tunc vasa narium à corde remotiora sanguine debilius appellente minùs oppressa, atque distracta conftringuntur facilius & coalescunt, quo quidem auxilio contumacem olim hæmorrhagiam in Episcopo Lodovensi sanatam fuisse apud Riverium legitur. Parvi autem referre an vena pedis, aut brachii quæ parti affectæ directe respondet, aperiatur nec-ne, neotericos edocuere detectæ circulationis leges.

2°. Alteri scopo satisfit pluribus auxiliis sed potissimum altringentibus interius & exterius usurpatis, ab externis inchoando si hæmorthagia levis sit, quæ ut plurimum sistendo sanguini sufficiunt, secus verò interna in usum advocanda sunt.

Principio igitur admovenda ea quæ per ſe profluvio ſanguinis reſtringendo paria ſunt, quæ quidem duplici modo agunt, nempė alia inſpiſlando, & ſigendo ſanguini effluxuro viam occludunt, alia verò vel in aperta vaſa ſimpliciter inducta vel hiantibus eorumdem labiis admota obturaculum pariunt quo liquoris ſanguinei effluxus inhibetur.

Prioris generis funt acetum quo fpongiola imbuitur, & in nares immiffa aliquandiu detinetur ejusdem vapor ex ferro candente emiffus, & infundibulo naribus exceptus, gossipium tenue atramento perfusum ex quo penicillum conficitur in nares demittendum, alumen, vel vitriolum cæruleum in aquâ diffolutum, & naribus attractum &c.

Posterioris quoque generis plurima recen-

#### DE MORBIS CAPITIS.

105 fentur videlicet pilileporini, linamentum, tela aranearum, goffipium, aliaque ex quibus turundæ fiunt naribus obturandis idoneæ, item terrea quælibet quæ sanguinem manantem absorbendo in extremis vasorum ruptorum labiis in iis hærent ; & sanguinis fluxum fistunt, ut testarum ovorum cineres, gypsum, bolus armena, sanguis draconis, chalcitis, terra sigillata &c. his adjungi possunt ea quæ sanguinem refrigerando, & inspissando hæmorragiam quandoque sanant, dum nempe fovetur ab æstu humorum immodico, ut V. G. aqua frigida inspirata, balneum frigidum, pedum refrigeratio &c. vel ea quæ sanguinem dividendo obstructiones narium referant ut thus, aloës & fimilia, vel pulverata simpliciter & naribus infufflata vel succo plantaginis, vel ovi albumine excepta.

Præter topica enumerata interna conveniunt astringentia idcircò exhibeantur ægris julepi, vel opiatæ astringentes confectæ ex corallo rubro præparato, oculis cancrorum fluviatilium, bolo armena, terra sigillata, spodio, rheo torrefacto, radicibus consolidæ majoris, bistortæ, pentaphilli, sanguine draconis, lapide fanguineo trochiscis de Karabé, aliisque vel cum aquis astringentibus, vel cum confervis absorbentibus variis, porrò spica nardi in alkool redacta & ad 31. interius usurpata pro specifico habetut, sed imprimis succus menthæ vel urticæ depuratus ad 3 111, interjectis quâlibet horâ juseulis, hauriendus. Horum etiam vegetabilium folia contusa, & in nares immissa multum conducere sistendo sanguini notum est. Hæc autem interna aftringentia omnia aperien-

tium vices gerendo, vasorum quibus hæmorragia debetur infarctum tollunt, & fiuida circuitui obeundo aptiora reddunt.

In hunc quoque finem laudantur narcotica quæ mira præstant astringentibus mixta. His enim æquabiliore facta circulatione sanguis minori impetu ad vasa rupta appellit, unde faciliùs multo labra eorum coalescunt.

3<sup>9</sup>. Corrigendo fanguini varia auxilia competunt, prout varia funt ejufdem vitia, fi craffa viscidaque fuerit ejus diathesis juvant aperientia, & diæta calesaciens, si calida, institutâ victus ratione refrigerante, emulsiones, juscula refrigerantia, serum lactis, balneum aquœ tepidæ &c. prosunt; si acris & dissoluta cæteris neglectis ad incrassantia confugiendum est demulcendi sanguinis causâ & præsertim lacticinia præscribenda.

Deniquè quæcumque hæmorragiæ caufa fit, præmiflis univerfalibus, nempè venæ fectionibus convenienti regimine, & topicis evacuandæ funt primæ viæ purgantibus, iifque potiffimum quæ aftringente vi pollent, ut funt tamarindi pingues, rhabarbarum, myrobolani citrini, aliaque inter quæ ypecacuanha primum locum obtinet.

# ARTICULUS III.

## De poliypo narium

O Uandòque nasi cavitatem occupat tumor, seu caruncula quædam lubrica tenuibus sus sus fusensa pediculis ut plurimum mollis, alba, vel subrubra, interdum tamen li-

196

DE MORBIS CAPITIS. 19 cèt ratius dura, acrenitens fusci, vel nigri coloris modò foris extrà nares propendens, modò descendens in palati cavum quæ cum polypi formam quadantenns referat, ut potè quæ in modum piscis pluribus adnata radicibus, veluti totidem pedibus, dein in molem ampiam rotundam & oblongam excrescit, ramosque quam plures emittit. Polypus narium solet à Medicis appellari, vel ut aliis placuit hæmorrhois ob similitudinem cum varicosis ani tumoribus.

## DIFFERENTIÆ.

Variæ ac multiplices sunt polypi narium differientia repetendæ 1°. A colore tumoris unde albus, vel subniger polypus est, aliquandu vero fuscus, niger, aut lividus, 2°. Ab ejusdem consistentia kinc mollis est vel durus, ac schirrosus. 3°. A situ alius enim vel ad exteriora narium prorigitur quali pendulus vel saltem diductis narium pinnis simplici visu patet, & externus dicitur, alus verò in supernâ nasi parte latent introspici nulla arte poteft, vel per lacunas faucium ad imas fau- . ces descendit, & internus nuncupatur. 4°. Ab excrescentiæ natura, alius simplex est, alius malignus, cancrosus, vel carcinomatodes. Simplex dum fola adeit polyr ofa concretio, absque ullo gravi simptomate; malignus vero dum gravibus flipatur fimptomatibus, & præsertim dolore. Cancrosus demum quando exulceratur, & partes vicinas ulcerum phagædenicorum more depascitur. 5°. Ratione morbi durationis dividi posset in recentem X inveteratum.

#### CAUSÆ.

Cum ex cognità polypi sede certum sie hunc tumorem adnasci membranæ pituitariæ nasi cavitatem interius obvestienti quam innumeris constructam esse vesiculosis acinis, lymphatico cuidam humori secernendo comparatis cum aliunde polypofa hæc caruncula tumor fit frigidus sensim increscens, & à tuberculo quopiam glanduloso originem habens, sequitur polypum narium in prædiciæ membranæ glandularum intumescentia consistere, hproindèque à mucosi humoris in iis secreti cærentia atque collectione immediate oriri ut auilibet attendenti perspicuum est, neque liter possent tum crescere hujusmodi glanduæ nisi à contento liquido earum parietes extendente, tum excitari frigidus tumor nisi ab humore frigido, ac lente motu, qualis eft mucus ille narium lymphaticus, quod aliunde probatur ex eo quod extirpatus polypus nullam aut levem pariat hæmorragiam, idque procul dubio quia vascula sanguinea glandularum affectarum, pressa & quasi obliterata parvam sanguinis copiam excipiunt ut in hæ-morrhoidibus. quidlibet ergo mucum narium in glandulis membranæ pituitariæ secretum cohibere, ejusque congestionem producere poterit, id omne polypum remote pariturum esse consequens est. Hasce autem causas omnes hic enumerare superfluum prorsus foret, cum expositæ satis superque fuerint superius ... art. De Coryzâ.

Verum quamquam mucus in polypo nasiumæque ac in coryzâ hæreat, & cumuletur

### DE MORBIS CAPITIS

199

immembranæ pituitariæ glandulis, non eadem tamen eft in utroque affectu hærentia, & congestio, majus enim in polypo supponendum est vitium vel ob majorem infarctus gradum, vel ob debiliorem glandularum texturam, quorum ratione fit ut hæ à liquidis appellentibus magis expendantur : insuper in gravedine tota quam latè patet membrana pituitaria afficitur, secùs verò in polypo ea dumtaxat ejus membranæ pars quæ summam nasi partem occupat, undè impedimento hac in parte genito, humorum hærentium actio fortior est, & majorem tumorem generat, quam ubi dispergitur per universas membranæ glandulas.

Hic obiter exponendum fuper est cur polypus in supernis dumtaxat non autem in cæteris cavitatis narium partibus, aut inubus cum his communicantibus producatur, cujus rei ratio petitur ex eo quod juxtà nasi radicem strictior via sit, proindèque membrana pituitaria hoc in loco prætersultentis acris actioni magis exponatur quam reliquæ ejusdem membranæ partes.

#### SIMPTOMATA.

1°. Mucus narium collectus in glandulis membranæ pituitariæ mole sua, & quantitate distendet earum latera, & partis tumorem inferet.

2°. Tumor ille frigidus est, quia ab humore : lymphatico exoritur frigido, & rarescentiæ nescio.

3<sup>9</sup>. Sensim crescet, quia paulatim colligitur, & consequenter minimà vi, & gradario veluti progressu glandulas dilatat.

4°. Glandulæ membranæ pituitariæ inflari nequeunt, quin excreicentiam efficiant rotundam & glandulæ figuræ haud affimilem. hic tumor initio apparet sub specie glandulosi cujusdam tuberculi.

5°. Crefcente glandulâ, vicina vafa lymphatica comprimentur, atque contentus humor præpedito circuitu infpiffatus, vafa hæc glandulæ appenfa, & tumeracta totidem veluti tumoris radices feu pediculos exhibebit, ut in cancro mammarum quotidie obfervare eft.

6°. Prout una glandula, vel plures infarciuntur, unum aut multiplicem polypum futurum effe evidens est, vel pluribus, aut paucioribus pediolis alligatum.

70. Glandula quæ polypi primaria fedes eft externam habet superficiem æqualem ac perpolitam, ergo polypus increscens similem obtinebit, & servabit pertinaciter superficiem.

8°. Basis quâ tumor summis narium partibus adhærescit, est stricta quia fluidum in glandulâ collectum vim suam præcipuè exerit in ambitum glandulæ quam ideircò sursum & ad latera extendit, quod quidem fieri nequit quin pars illa quæ glandulæ quass principium est, & quæ cæteris vasis adhæret stringatur, in extremitate igitur polypus latior esse debet, angusta remanente ejusdem basi.

9°. Polypi mollities repetenda tum ab humore congesto lymphatico quo expansæ præternaturam vasorum tunicæ imbibuntur, ac laxantur, tum à muco per cæteras membranæ pituitariæ glandulas quæ liberæ sunt, secreto & polypi superficiem externam madefaciente, hinc quoque fit ut polyposa ex-

venue progressing planting the distance

200-

DE MORBIS CAPITIS.

ctescentia tantoperè extendatur, nam infinita penè vascula exilidima ex quibus glandulæ obstructæ involucra compinguntur, luxiore facilius expanduntur à contentis liquidis & nunc nasum elevant, nunc ramos plures emittunt, quorum alii extrà nares foris extant, alii ad fauces terminantur pro oblatis ressistentiis, & modò quo tabernaculum excrescit.

10°. Quamvis polypus ut plurimum mollis fit, hunc tamen quandoque indurescere certum est, quod ab ipsiusmet humoris lymphatici duritie repetendum.

11°. Pro diverso obicis gradu, diversâque humorum hærentium naturâ variat polypi color, sic vulgò albidus est quia à solo lymphæ aggestu sit, vel subruleus & carneus, quia dilatatis vasis lymphaticis, compressa fanguifera deinceps pari modò ab hærente sanguine dilatantur, majoremque sanguinis copiam recipiunt. Fuscus, niger, aut lividus color magnum supponit in sanguiferis vasis expansionis gradum quæ oscillationibus suis naturaliter perficiendis imparia hærentem sanguinem nullo modò quatiunt, undè hic defectu motus nigrescit, & simili colore polypum inficit.

12<sup>9</sup>. Si Polypus nasum penitus obstruat, ità ut aër non possit trachealem fistulam ingredi per faucium lacunas, respirationem non nisi ore hiante & patulo exerceri posse evidens est, imò quoniam hoc in casu aër expirationis tempore inter loquendum pulsus ad solidas nasi partes clauso lacunaris faucium itinere in se reflectere cogitur ob collisionem quam in palato patitur. Sonum quemdàm

20T

edet gravem ranarum coaxationi fimilem. Si carnea moles ad imas fauces producta pharingis, vel laringis rimam obturaverit, aderit deglutiendi aut refpirandi difficultas major, vel minor pro diverfo excrefcentiæ volumine deniquè fi polipus utramque oppleat narium cavitatem, & aditum aëri præcludat, non poterunt corpufcula odorifera unà cum aëre elevata, atque permixta membranam pituitariam impetere, undè fequetur olfactus abolitio, vel faltem imminutio maxima.

13. Ex jàm suprà dictis facilè patet cur polypus indolens sit, præsertim initio, nec nisi dùm ad magnam molem affurgit molestam quandam ponderis sensationem in cavo narium excitare soleat, quandoque tamen more cancross tumoris, inhibito sanguinis circuitu dolet, inflammatur, exulceratur, fætet, saniem fundit, cariem advocat, in carcinoma vertitur, cœteraque cancri symptomata invehit.

#### DIAGNOSIS.

Polypus ex symptomatis suprà enumeratis velut totidem signis dijudicatur præcipuè vero ex molestâ ponderis sensatione in cavitate narium, & ex respirandi difficultate quam ægri occluso ore patiuntur, & quæ concretum aliquod corpus, seù obturaculum in naribus arguit spiritus viam præcludens; imò simplici visu quandoque innotescit si ad certam molem exercuerit, tunc enim diductis naribus, & resupinato ægri capite inspicientibus apparet tumor summis narium partibus inhætens albus, vel subruber, mollis, æqualis,

202

DE MORBIS CAPITIS. 203 alternis inspirationis, & expirationis motibus obtemperans, ità ut nunc intropulsus ad fauces subtrahat se & occultetur, nunc verò ad extremas narium partes accedens confpiciendum se præbeat. Cause antecedentes & remotæ vel ab ægro vel ab astantibus inquirendæ funt.

#### PROGNOSIS.

Hic tumor in principio levis est, in decurfu molestus, & incommodus, raro periculosus, nisi inflammationem afferat, aut in cancrum degeneret, semper chronicus est affectus, & contumax, & quamquam medicamentis exarverit, vel extirpatus fuerit ferro brevi tempore denuò pullulascit.

Interim varia instituenda prognosis pro diversa polypi specie 19. Itaque cum in polypo albo fola lympha hæreat : in fubrubro non fo-'lum lympha sed & aliquantisper sanguis : in fusco tandem, nigro, aut livido, solida amisso elatere magna quantitate sanguinis oppleantur, sequitur fore ut albus subrubro, iste autem nigricante, aut livido minus periculi portendat.

2°. Durus & remitens periculosior est molli polypo, & farcomati simili, tum quia in illo impedimentum majus est, tum quia concretio difficilius solvitur, tum demum quia concretæ . materiæ salia majorem molem adepta ubi in motum aguntur vafa destriunt, & carcinoma producunt quod monente Celso attingi non debet.

3°. Internus polypus qui ad fauces descendit pejor est externo qui ad labia propendet;

204

hic enim topicorum actioni magis patet, faciliusque abscinditur, simili ratione pro diversa polypi adhærentiæ; diversaque operandi facilitate prognosis varia.

4<sup>°</sup>. Simplex importunus morbus est, malignus, cancrosus insanabilis.

5°. Denique recenti polypo medelam afferre non ità arduum est ac inveterato, quia in illo faciliùs, in hoc verò difficiliùs corriguntur, humorum vitia, solidaque pristinum, ac naturalem situm recuperant.

#### CURATIO.

Remedia in polypi curatione usurpanda alia pharmaciâ, alia Chirurgia suppeditat, quæ quidem utraque suo modo conferunt.

1°. Cum hic tumor vifcidam fupponat fanguinis & lymphæ diathefim omni opere enitendum est ut dividantur humores, nativaque restituatur eorum fluxilitas ; hinc enim reseratæglandulæ, & ab infarctu liberæ priftinam magnitudinem suam recuperabunt, aut saltem majorem inde non acquirent, tumorifque progressus inhibebitur, quem in finem præmillis univerfalibus nempe venæ sectione diæta attenuante, exficcante, & paululum calefaciente, nec-non catharticis, aperientia proderunt, quibus diutius infiftendum est ut vitium longiori tempore contractum sensim ut decet corrigatur : similiter utile est decoctum leve sudorificum ex ligno sancto, saffafras, salsa parilla &c. quo attrita fluida liberius fluant, & obices tollere valeant, removendæ quoque sunt causæ omnes quæ morbum fovere possunt, abstineant ægri ab ulu

## DE MORBIS CAPITIS

afu alimentorum folitorum, acidorum, crudorum, omnis generis, fed præfertim à mærore, contentione animi, cæterifque vehementioribus pathematis, atque eâ methodo polypum incipientem abfque Chirurgi auxilio curari poffe ut cæteri folent tumores, ratio & experientia comprobat.

2°. Verum uti polypus multum increvit, internam therapeiam eludit, chirurgice tractari debet nimirum vel medicamentis, vel ligatura, vel extirpatione. 1°. Medicamenta quibus oppugnandus est polypus diversa proponunt magni nominis practici. Principio etenim tumorem, dum adhuc exiguus est, discutiendum sentiunt, vel astringentibus & exficcantibus, ut funt succus malorum punicorum, poma austera, rosæ rubræ, balaustia &c.; talia præparata, cerusa, lithargyrus, aliaque, si tumor mollis sit; vel si durus, ac renitens, emollientibus cum resolventibus permixtis ut medullà, & pinguedine animalium cum gummis variis ex quibus. linimenta conficiuntur.

Sin autem tumor notabilis fit vel memoratis topicis conftanter refiftat cauftica, feu efcharrotica in usum vocanda jubent Authotes plurimi, imprimis si polypus sarcomatis naturæ particeps sit, si mollis, si difficile admodum abscindi queat, ejusque basis latior sit, quo etiam in casu à mitioribus incipienda confumptio sensim progrediendo ad fortiora, in hunc finem plurima laudantur medicamina videlicet alumen usum, calcanthum, chalcitis, unguentum ægiptiacum, æs viride, præcipitata varia ex mercurio pa, tata, succus radicis dracunculi, vel ari af-

tringente quâdam, aquâ putà plantaginis temperatus, o'eum vitrioli, lapis infernalis, butyrum antimoniale, aqua fortis &c. quæ quidem topica nunc sola, nunc verò aliis admixta remediis iterato polypolæ excrescentiæ admovenda sunt sub forma unguenti, emplastri, pulverum, donec tandem illa radicitus assumpta fuerit. Intereà tamen advertendum maxime ne sanæ narium partes lædantur, atque adeò priusqu'am adhibeantur caustica, operæ pretium est vel unguento quopiam munire intùs nares, vel tumorem circumcingere duobus emplastris quæ inter polypum, & nasi internas parietes interjecta narium cartilagines à caustici corrosione immunes servent, vel postremò ( quod tutiùs est ] fistula argentea, cujus ope escharrotica polyposum dumtaxat tumorem attingunt.

29. Alii præcipiunt ut ligetur circà radicem filo serico duplicato, cerâque obducto quo marescens pediolus sponte decidat, verum hæc operatio difficilis omnino eft, ne dicam impolfibilis præsertim dum polypi bafis altius inhæret.

3°. Superest exponenda breviter polypum extirpandi methodus, quæ cæteris ut poté facilior, tutiorque anteponenda, maxime si polypi basis angusta sit, præmisså itaque venæ sectione una aut altera, ut tollatur plethora, & hæmorrhagia præcaveatur, præmissis quoque levioribus catharticis, juscula diluentia, & leviter aperientia, deincepsque si per tempus liceat, chalibeata præseribenda sunt, pro varia ætate, temperie ægrotantium varia, atque tum his tum conveniente vitæ regimine

206

præparatus æger, electâ die, ac tempestate serenâ in sedili collocandus est lumini adversus & capite retrorsum demisso, quo in situ inductâ forcipe ad hoc opus sabresactâ pluribus in modum limæ instructâ scrobiculis & eminentiis, ut meliùs & fortiùs apprehensas carnes stringat, arreptus tumoris pediolus, & altius quam fieri potest, evellendus est, & extrà nares educendus manum semicirculariter vetsando.

Quol fi polypus non omninò avulfus fuerit ejus pediolus deligetur, deniquè iterum educatur, novâque injectâ ligaturâ tandem lanceolâ, aut forficibus exfeindendus eft, idque infrà ligaturam ob hæmorragiæ periculum, quam licet rarò, ingentem adeò fuiffe Authores quidam referunt, ut æri vitam cum fanguine elfuderint.

At si polypus omninò extractus fuerit ; finità operatione hæmorrhagia sistenda, si adsit, linamentis in nares immiss & dissoluto vitriolo, vel aquâ stipticâ imbutis, sin minus ut sepè sit, sanguis non etsuat, vel implendæ nares penicillis, aut linamentis quæ pulvere aliquo exsiccante, V. G. tutiâ, lythargyro, cerusâ & similibus respenguntur, vel quod simplicius est, alumen ustum identidem expirationis tempore insufflandum, quo solo medicamine polypi radix ex toto consumitur, novaque ejus genesis præpeditur.

Evellendus quoque ferro fine cunctatione polypus, fi retrò ad imas fauces defcendat, eafque ità obturet ut impendeat strangulationis periculum, quod quidem ex voto quandoque successifie fidem faciunt Chirurgi neoterici peritissimi.

Denique quando polypus dolet, & ad

cancri naturam vergit, ità monente cello, & docente experientià attingi non debet, sed palliativà curà tractandus, nempè exterius topicis anodynis, & leviter siccantibus quibus palmam præripit succus solani cum tutià pulveratà permixtus, interiùs verò lacticiniis, cœterisque sanguinem demulcentibus,

# ARTICULUS IV.

# De fatore Narium.

O Uid fætoris nomine intelligi debeat, fatis patet quam ut accuratâ definitione opus sit, odor enim teter ac fætidus qui inter expirandum ab ægrorum naribus emittitur, & quo astantium, & colloquentium nares graviter afficiuntur, morbum hunc constituit, & apertum facit, cæterorum morborum potius simptoma est quam morbus per se, & ut vulgo aiunt essentialis, atque neutiquam ab ægris, sed ab astantibus sanis percipitur.

### DIFFERENTIÆ.

Cum hic quæssio sit dumtaxat de fætore narium non autem de fætore oris qui vel ex gingivarum, vel dentium, imarum taucium, pulmonis, ventriculi, aliarumvè partium vitio dependet, sequitur non ex recensitis partibus differentias hujus morbi petendas esse, sed potiùs ex diverso narium loco affecto, vel ex diversa causa fætorem inducente.

Sub 1°. Respectu fætor narium alius externus, alius verò internus dici potest; quia DE MORBIS CAPITIS. 209 nunc externæ narium cavitas, nunc verò varii, & interni finus qui in nares dehifcunt, labefactantur.

2°. Multiplex quoque futura est fætoris narium species quæ diversam curandi methodum expositulat, prout sætor à polypo, aut farcomate, aut ab ulceratione, vel ab olsium carie, vel à simplici mucosi excrementi hærentia &c. ortum ducit, quæ infrà clariùs elucestent in eruendis causis.

# CAUSÆ.

Quoniam vel aer à male olentibus expiratus fimilem aftantibus odorem inferat quem inferre folent corpora fætida, & graviter olentia, neceffe eft ut ille fimilibus miafmatis oneretur iis quæ à putridis, ac flercorofis elevantur, quæ tenuiffima quidem, fed acria, ac multum evoluta potenter & injucunde membranam pituitariam feriunt, planum eft aerem exægrorum naribus emiflum expirationis tempore corpufculis pariter tenuiffimis, mobiliffimifque, fed acribus, & valde extricatis coinquinari quæ fimili modo ad aftantium nares perducta, & ab iis infpirata organum olfactus molefte afficiant.

Hæc autem corpuscula talem indolem obtinebunt duplici de causâ, vel si mucus in naribus secretus puttescat, & corrumpatur vel si cum ipso putrida misceantur fluida.

10. Mucus in externâ narium cavitate, vel finubus contentus putredinem concipiet ob moram quam trahet (motus enim vitalis put tredini obstat) vel ex polypo sarcomate, grumo sanguinis indurato, muco viscidiori, cæterisque nares obturantibus, & secretio. nem muci continuam inhibentibus, vel ex corysâ in quâ obstructis glandulis membranæ pituitariæ muci effluxus cohibetur, vel ex inflammatione narium, aut sinuum qui in easdem exonerantur, vel deniquè ex præternaturali narium angustiâ, ut in simis quandòque accidit, ex quibus omnibus causæ fætoris narium remotæ eruendæ sunt.

2°. fluida putrefacta quæ poffunt mucum alioquin bene conftitutum inficere, funt pus, vel sanies, unde pariter colligitur ulcus narium præsertim inveteratum quod ozæna dicitur, vel cariem offium quibus prædictæ narium cavitates circumcluduntur inter remotas hujusmodi causas effe recensenda. Polypus ergò farcoma, narium infiammatio, hæmorrhagia, depressionafi, frigus externum mucum inspiilans, coryfa, ejusque caufæ variæ mucum retinendo, ejusque putredini anfam præbendo, ulcus vero narium, & offium caries suppeditando purulenta miafmata fætida quœ muco admiscentur, fætorem narium remote allatura funt in cuilibet attendenti notum est.

### SIMPTOMATA.

Plurima in medium afferri poffunt fætori i narium fimptomata prout illæ à variis caufis dependet. Verùm cum non fint huic morbo propria, fed potiùs ad alios affectus pertineant quorum fætor narium fobolefcat, id circò de his explicandis parum folliciti ad diagnofim propè ramus; interim tamen hoc unum advertendum eft, videliæet ægros ipfos fætidum odorem quo graviter afficiuntur adflantes, non percipere. Atquè adeo

210

2 II morbum aftantibus magis quam ægrotantibus molestum esse ac importunum, cujus phænomenis ratio inde deduci posse videtur, vel quod corpuscula grave olentia in ægrorum naribus, multo magis irretita, strictiusque commixta irritationem pariant quam ubi femel ab expirato aere abrepta ad nares adstantium proveniunt, quas fortius proindèque injucunde feriunt, vel quod membrana pituitaria in ægris ut ut graviter à talibus miafmatis succussa, & contracta veluti quadam hebetudine molestam irritationem quatenus affuetam non sentiat, vel denique quod nervea organi olfactorii fibrillæ impares evaferint suscipiendis corporum odoriferorum impressionibus, iisdemque ad cerebrum transmittendis, quo in casu aboletur olfactus.

Cur autem fætidus'ille odor apertis ægrorum naribus continuò percipiatur, & verò si iis clausis expiratus ex ore aer prodeat, quilibet colligere ex dictis facile potest.

#### DIAGNOSIS.

Fætor in genere ab adstantibus facile percipitur, dignosces an ex naribus prodeat, si iis clausis evanescat, apertis vero redeat, si semper apertæ fætent nares, sive post, sive ante pastum, ac demum si præcesserint morbi muci narium putredinem inducentes, co-ryfa diuturnior, farcoma, ulcus narium, cancer, exostoses, an ex ore fætidus odor exhalet judicabitur ex inspectione facta, vel gingivarum quæ exulcerantur ut in pthialifmo, & scorbuto, vel dentium quæ carie tentantur. quæ quidem vitia tum propriis fignis, tum ipfis sensibus deteguntur, ac denique expiratus aer ab ægro grave oleat ob pulmos nis; tracheæ arteriæ, aut ventriculi labem ex signis hanc indicantibus perspicuum fiet.

Variæ causæ fætoris narium, seu potiùs affectus varii qui talem fætorem antecedunt sua habent signa peculiaria quibus diftinguntur, sic hæmorragiâ effusione sanguinis, corysa involuntario muci profluvio, ulcus pure, ossium caries stillante sanie putridâ innotescit. Polypus, sarcoma, & prava nasi conformatio, seu depressio nimia visu patent.

#### PROGNOSIS.

Hinc morbus in genere gravis & moleftus eft, & generis humani societati infensus. Verum pro caufarum varietate varianda prognosis, si à vitios a nasi conformatione natales ducit infanabilis censendus est; qui ab ollium infimos narium finus efformantium carie producitur, non modo curam non recipit quia convenientia remedia huic applicari nequeunt. verum etiam vitæ diferimen adjunctum habet. Idem sentiendum de fætore qui cancrum narium sequitur. Denique dum effectus est farcomatis, polypi, hæmorragiæ, ulceris, aliorumque morborum ; idem portendit periculum ac morbi enumerati; rursus qui fimplicem muci narium hærentiam agnoscit, facilius curatur, inveteratus verò qui majus vitium supponit difficilius.

#### CURATIO.

Quandoquidem narium fœtor effectus eff symptomaticus. Sequitur hunc fimili prorsus curandi methodo oppugnandum fore quâ vi-

212

212 tia prægressa quibus pendet debellari solent; proindèque vel adhibenda esse remedia in polypi curatione, & hæmorragiæ narium proposita, vel ea quæ corysæ conveniunt: vel denique ea quæ in sequentibus de ulcere & cancro narium fanandis allaturi fumus, qui--bus hic recensendis supercedere juvat, ne actum agamus hoc unum annotasse in præsenti fatisfit, nempe ubi malam est immedicabile omni ope vetendum effe ut teter narium odor fi non ex toto depellatur, saltem aliquatenus tolerabilis sit, minoremque adstantibus molestiam afferat, quem in finem pulveres odorati, aut errhina suave olentia identidem naribus inspiranda sunt, vel corpus unguentis & pastillis inungendum, hinc proverbialiter à Poeta dictum in cos qui prætiosis unguentis utebantur, ut grave olentiam odoribus temperarent.

Non hene semper olet, qui bene semper olet.

# ARTICULUS V.

# De ulcere & Ozana.

C Onftat nares ficut & cæteras corporis partes exulceratione affici, vel ob prægreffam inflammationem quæ in fuppuratum abiit, vel ob difruptum abfceffum, fimplex dicitur. Hæc exulceratio quandò recens eft dùm verò inveteratum eft ulcus, putridamque effundit faniem ozenæ nomine ab authoribus defignatur.

DIFFERENTIÆ. Ex jam dictis liquet ulcus narium in genere

114 duplex effe, aliud recens, aliud inveterature quod ozæna dicitur, rursus utrumque varias patitur differentias pro natura puris estufi, causa morbifica, & morbi fede.

10. Pro natura puris purulentum, vel saniosum, vel fittulosum, vel cancrosum vo--cabitur, si pus coctum & laudabile, vel sanies putrida è naribus dilabatur, si cuniculos egerit, vel si augescens ulcus partes depalcatur.

2º. Pro varietate cause morbificæ venereum, fcorbuticum, strumosum dici poterit, fi à lue venerea, scorbutica, aut scrophulosa originem trahat.

#### CAUSÆ.

Cum ulcus narium simplex & ozæna non differant inter se effentialiter sed tantum penes ulceris durationem, diversamque partium affectarum labem, sequitur statim eamdem esse utriusque causam proximam, nunc remissionem, nunc vero intensionem, inquirenda itàque fimplicis exulcerationis causa proxima, quâ detectæ ozænæ causa pariter obtinebitur; quoniam verò ulcus nihil aliud est quam vetulta continui solutio cum affufione puris, neque pus alio modo effundi posse certum est, nisi vel a rupta abscessus cyftide pus contentum eliminatur, vel quia idem pus genitum in vasis ruptis partis cujuspiam inflammatæ viam fibi parat per aperta vasorum extrema in lacinias divisa, duplicem futuram effe ulceris narium caufam proxiraam consequens est, vel rupturam abscessus in membranâ pituitariâ geniti, vel præviam ejusdem membranæ inflammationem.

Abscessus membranæ pituitariæ ulceri narium ansam præbere poterit si glandula quæ-

115

dam dictæ membranæ inflammata, ac-dein suppurata illapsi puris effluxum cohibeat, sensimque ac sine sensu à collecto intus pure turgescat, vel si eadem membrana phlegmone affecta genitum pus in vasorum intertiliis reconditum aggregatur, quod quidem licet rarò admodum superveniat, quandoque tamen fieri posse probabile est tum ex cognitâ naturâ glandularum quæ ad membranam pituitariam pertinent, tum ex vasorum sanguiserorum numero quæ per illam diffeminantur, inflammatur verò membrana narium ab iifdem causis à quibus ophtalmiam, cæterasque inflammationes produci constat quas hic enumerare supervacaneum foret ; cause aliæ sunt externæ, aliæinternæ; externæ sunt ictus, casus, vulnera; internæ plurimæ afferri poffunt, nempe 1º. ruptura abscessus, 2º. Si offa narium carie afficiantur, serpatque vitium ad membranam pituitariam quam simili labe inficiet ut in lue venerea ; 3º. Si inflammatur membrana pituitaria ut à causis omnibus corysa, sed majoris efficacia, muci nempè hærentia comprimentur vasa sanguifera, eaque rumpentur. 4º. Erodetur à muco acriori, 5°. Ab inspiratis miasmatis, nempe ab subfumigio cinnabaris, & mercurio vide Senmertum in observatione tertia.

## SIMPTOMATA.

1°. In recenti ulcere narium pus lymphaticum ac landabile profluit qui à plurimo muco oneratum eâ proportione foras dilabitur, quâ generatur nec satis hæset in narium sinubus ut indolem corrosivam adipiscatur, contra verò in inveterato sordidum pus, fæti-

dum, virulentum, ac corrosivum est, quia ob moram acrius evadit, & velli candis, exedendisque partibus solidis idoneum.

20. Pro varià ulceris naturà nunc ejus labra ab aggesto sanguine tument, & inflammata dolent, præsertim si suppressa fit, aut para suppuratio, nunc verò si partes exulceratæ detumescant, & magnam affundant puris copiam, nullus dolor aderit.

3°. Non poffunt intumescere ulceris labia quin vascula quædam sanguisera nimium turgida dissumpatur, ac cruorem sundant, qui cum pure permixtum liquorum sanguineum constituit è naribus ulceratis, quandoquè manantem, ex codem sonte hæmorrhagia est repetenda.

4<sup>°</sup>. Ulcera narium fi negligantur, aut inveterata fuerint more cœterorum ulcerum fungofas carnes producunt, quibus fuccrefcentibus farcoma fuccedent. Quod nunc album erit molle & indolens, nunc rubrum fumme dolens ad lividum pro fanguinis aut lymphæ hærentiâ.

5°. Sarcoma non potest in naribus generari quin illæ obturentur, atque inhibeatur liber aëris ingressus, ergo difficilis respiratio sutura est ore clauso.

- 6°. Diffipatis tùm partium calore, tùm expiratis aëris motu particulis puris tenuioribus quæ supererunt partes crassiones viscido muco narium adjunctæ crussam efficient ut in herpete, aut scabie, unde ulcus; hæc autem crusta quæ sicca & nigra est, quandoque violento acris expirati motu decidit, & foras emungendo ejicitur.

7<sup>°</sup>. In ozænâ pus ob moram acrius factum & corrofivum vicinis partes exedet vel mole fuâ,

116

fuâ, vel quantitate fibrillarum membranæ pituitariæ interítitia partiumque offearum texturam subibit; ergò duplici hâc ratione ulcus cuniculos aget, & sistulosum evadet.

8°. Quin imò pus crescente ejus acrimonià magis ac magis partes depascitur, & cancrosum fiet, tuncque vel pennas narium vel intermediam nasi cartilaginem erodet, vel ofsa carie tentabit; hinc sœtida profluet sanies quæ adstantes & colloquentes tetro, gravisque odore afficiet.

9°. Quod fi quadrata palati offa quæ ad expirati aeris modificationem in loquelâ plurimùm conferunt, cariofa confumantur, non poterit vox expressa distinctaque ut decet pronuntiari, sed potiùs incongruus quidam sonus inter loquendum redditur ranarum coaxationi fimilis.

10°. Tandem olfactus abolebițur, vel farcoma crustas vel cerum quibus externa narium cavitas obstruitur, & aditus aësis ad internos sinus denegatur, vel ob male affectam membranam pituitariam inflammatam nempe & errosam, quo sit ut aër ingressus vel nimis tensos nervos olfactorios succutiat vehementius quam par est, vel consumptas & eroses attingere nequeat.

# DIAGNOSIS.

Ulcus narium ex effusione puris per nares manifestum est, ulcus continui solutio vel nullo dolore, vel exiguo stipata simplex ulcus ac recens, inveterata autem eadem continui solutio cum dolore & narium graveolentia ozænam denotat. Ulcus mundum pus laudabile, sordidum verò ac virulentum saniern fuggerit fætidam, & brevi offium cariem advocat. Cancrofum tùm ex ratione puris, tum ex carie, tum ea ulceris progreffu, celeri partium confumptione indicatur, externum vifu patet. Internum ex puris profluvio, & ex cruftarum prolapfu dignofcitur. Deniquè an fcorbuticum fit, venereum, aut ftrumofum conjicies ex horumcè morborum fignis, & ex ægrotantium relatu; cœteræ caufæ antecedentes, & remotæægros, vel adftantes interrogando facilè innotefcere poterunt.

## PROGNOSIS.

Ulcus narium in genere periculofum eft, quia cum earum membrana mucofo humore continuo irroretur, exulcerari non poteft, quin ob laxitatem contractam fungofæ fuccrefcant carnes cicatrifationi plurimum officientes, imò fæpè in cancrum degenerat, ut experientiâ compertum eft, infuper ab authoribus fufpectum habetur, quod plerumque à viru fyphillitico ortum ducat.

Cum in externo narium ulcere topica remedia admoveri queant quibus abstergatur, secus verò in interno, sequitur internum externo difficilius multò curam admittere.

Ozæna feù ulcus inveteratum recenti periculofius. Pus enim in hoc eft laudabile corrofionis expers, neque gravia infert fymptomata, qualia funt inflammatio partium vicinarum, dolor, offium caries; in ozænâ verò pus fætidum eft. Partes exulceratæ dolorem excitant fiftulas producunt & cariem. Omnium pelfimum eft cancrofum & phagedenicum quandò non modo refiftit remediis, fed exafperatur, atque hinc eft cur futurum brevi cancrum in narium exulceratione fignificet ignitis remediorum adminlítratio.

\$18

210

Postremò eadem est ulceris narium prog nosis ac luis venerez scorbuti, scrofularum quibus aliquando supervenit, ità ut si has affectiones recentes fuerint, ulcus convenientibus auxiliis debellari possit, sin verò è contrà altius radicatæ eorum actionem eludat.

#### CURATIO.

Cum eo tendere debeat generalis ulcerum curandi ratio nt humorum acrimonia quæ ex miscelà puris cum sanguine proficiscitur demulceatur restituaturque nativum sanguini balzamum. Patet id præcipue agendum in ulcere narium quod cæteris quibuscumque ulceribus sanandis competit, quapropter secta venà si necesse sit ad dolorem compescendum, & inflammationem labrorum ulceris præcavendam, aut minuendam, præmissâque blanda catharsi, ut latens imprimis viis saburra evellatus & sanguinis imprimis quibus inficitur partibus depurctur. Diæta imprimis servanda est eaque demulcens ægris præscribenda.

In hunc finem uti oportet cremoribus orifæ, hordei, amygdalatis, lacticiniis, imd solo lacte pro omni cibo utentur, falsamenta omnis generis, & ea quæcumque humorum motum adaugent, ut exercitia immodica vehementia animi pathemata, indomita venus, vigiliæ, liquores ardentes, imò & vini usus-&c.

- Tùm quoque simptomatisoccurrendum est, fi quæ sæviant, nempe adstringentia usurpanda si hæmorragia narium adfuerit, si vigeat dolor, narcotica & sic de cæteris &c. - Insuper cause variæ oppugnandæ sunt quæ

ulceri natales dederunt, vel illud etiam non fovent, uudeinvestigandum sedulo num ex vimereo, aut scorbutico ulcus narium processerit, quod si ità sit, his vitiis mederi convenientibus remediis expedit; topica quod spectat, ca non negligenda sunt, si ulcus externum sit, nam in interno vix quidquam prodesse possunt, cum ad infimos narium recessus pervenire nequeant, ea autem pro varià ulceris naturà varia adhibentur

Si ulcus fimplex fuerit 1°. detergentibus abluendum videlicèt decocto hordei, aut plantarum detergentium cum tantillo mellis rofacei, aut narbonenfis, unguento de hyperico, cærusâ, lythargiro, decoctis variis ex radicibus tormentillæ, agrimoniæ, pentaphilli, foliis verbenæ, laphati, plantaginis, floribus rofarum rubrarum, balauftiis, paratis. Quo etiam in cafu maximè commendantur aquæ bellilucanæ vel injectæ, vel infpiratione attractæ, deniquè fi hæc topica inania fuerint præftat fortiora his adjicere, nempè plumbum uftum, alumen &c.

Si ulcus crustosum fuerit auferenda est crusta, & emollienda priùs butyro non falito, oleo ovorum, amigdalarum dulcium, vel melle, denique non vi, sed spontaneo naturæ nisu sublata ulcus tractandum modo jam supra exposito.

Si ulcus inveteratum fit potentiora remedia tum detergentia, tum exficcantia admovenda funt ut decocta vulneraria, aqua aluminofa, aliaque quibus addenda jubent authores varii scharotica quædam, qualia sunt æs viride, unguentum apostolorum, ægiptiacum &c. sic quoque sublimatum corrosivum in aquâ plantaginis dissolutum laudat RIVE-

210

221

RIUS, RONDELETUS auri pigmenti & cynnabaris suffumugium PLATERUS quam viridem ex ærugine æris, & auri pigmento confectam.

Deniquè si ozæna cancrosam adepta fuerit naturam, nullis cedit remediis, iisque potiùs exasperatur, & si quæ doloris mitigandi causâ conveniant, tùm maximè anodina & demulcentia inter quæ oleum avorum primas partes tenet.

# ARTICULUS VI.

#### De Sternutatione.

Am de concitato respirationis motu eni sternutatio accidit juxtà authorum confuetudinem acturi, in ipfo limine monere volumus sternutationem inter morbos annumerandam non esse nisi nimia sit, diuturnior, & à causa manifesta ac levi oriatur, ut ab intepirato tabaco helleboro, aliifque membranam pituitariam leviter irritantibus, à calore folis, aere frigidiori, si morborum declinationi, si convalescentiæ, si morbis etiam ipsis adhuc in statu vigentibus in quibus natura veluti oppressa est, superveniat, ad partum facilitandum, ad fæcundinas expellendas, ad sedandum singultum, aut e morborum catalogo excludendam, aut pro salutari simptomate habendam effe fatendum eft.

Quamobrem sternutationis nomine hic intelligimus celerem hanc, violentam, & sonoram expirationem post magnam inspirationem subito factam quæ nimia & frequens diu-

222 turna à gravi narium irritatione oriunda quâ natura causam morbificam in naribus latentem conatur excludere.

Quamvis autem instrumenta respirationis ad hunc motum inordinatum peragendum fola efficienter concurrant, quemadmodum & in tulli, oscilatione, nihilominus tamen sternu-, tationem inter narium morbos recenfere juvat ob vitium membranæ pituitariæ fine quo provocari minimè poteft.

#### DIFFERENTIA.

Quoniam sternutatio alia sola invadit absque. ullo alio præcedente morbo, alia aliis morbis succedit, iisque adjungitur; prior idiopatica,, posterior simptomatica dici potest. Rursus institui posset sternutationis difierentia ratione caulæ, nunc enim ab externis causis, nunc ab internis producitur.

#### CAUSÆ.

Quoniam ad sternutationem requiritur, ut consequenter ad magnam inspirationem fiat expiratio subita, vehemens, ac sonora, uti modo dictum est, sequitur statim causam ejusce motus proximam consistere in celeri, validaque musculorum expiratoriorum contractione quâ copiosus aer è pulmonibus expulsus varias in palato, internâque nasi ca-vitate collisiones patiens strepitum excitat, verum de hujusmodi causa parum solliciti mortificam alteram licet remotiorem examinare placet quæ in naribus refidet, & ad quam potissimum attendendum est ut inordinatus Ile motus cohibeatur ; talis autem causa est

DE MORBIS CAPITIS. 222 narium irritatio ut liquet ex inducta pluma in nares, ex infutflatis, aut inspiratis medica-mentis acribus, errhinis scilicet, vel sternutatoriis quorum irritationem sternutationis motum sequi paulo post neminem latet, inde infertur sternutationem per consensum nervorum fieri, & ex lymphatico oriri spiritunm. influxu in nervos musculis inspiratoriis profpicientes, quibus valide contractis uberrima aeris copia intrà pulmones recipitur, mox velociffime subsequente valido expirationis motu emittenda ad hoc ut ea quæ membranam narium sensu exquisito prædictam stimulant fores, educantur, paria simpathiæ habemus exempla in tulli, pandiculatione, ofcilatione; aliisque motibus simpaticis.

Quæcumque igitur membranam pituitariam irritare valent caufæ sternutationis cenfendæ funt, hæ autem funt vel externæ vel internæ, inter externas numerantur sternutatoria acriora, qualia sunt helleborus, pyretrum, euphorbium, aliaque plurima, præsertim si immoderatus sit eorum usus, internæ verö sunt ea quæcumque membranam tendunt pituitariam, eamque reddunt impreflionibus aeris infpirati sufpiciendis aptiorem, hinc est cur in corysa obstructis vasis muccum excernentibus, compressique vasis sanguiferis sternutatio persæpe contingat. Hinc similiter ob majorem & quasi phlogodeam prædictæ membranæ tensionem, sensumque acutiorem sternutatione solent febricitantes affici ; cæteræ causæ remotiores ex : iis quæ jam fuperius dicta fuerunt de corysa: vel ex iis quæ ad inflammationis theoriam : pertinent, repetantur.

#### SIMPTOMATA.

1°. Capitis dolor, fternutationis continuæ ac morbosæ comes est, tum quià sanguis stagnat in cerebro, ob eamdem causam ob quam retinetur in membranâ narium, eamque irritat, sicque vehementer capitis vasa & dolorifice distendit, tum quia ex concitato spiritu reditus sanguinis à cerebro ad cor inhibetur, cumulatoque sanguine aggravatur cerebri substantia, atque hinc est cur epilepsiam cæterosque affectus sternutatio persæpe prænuntiet.

20. Sternutatio à causâ internâ nempe ab hærentibus in membranâ pituitariâ humoribus, quandoque producitur, quibus congestis comprimendæ sunt glandulæ muci narium secretioni dicatæ, ejusdemque liquidi intercipienda secretio, sed ex præpeditâ muci secretione gravedo debet excitati, uti suo loco dictum est, ergò sternutatio à causâ internâ oriunda gravedine stipabitur, quod profecto experientiæ consonum est, quâ constat catharumsternutamentum antecedere.

3°. In sternutatione alliduâ debilitantur vires, tum quod ex vehementi pectoris concussione, validâque contractione musculorum expiratoriorum magna fiet spirituum dissipatio, tum quod interturbato sanguinis per pulmones circuitu cordis, & arteriarum pulstationes langueant.

4°. Aer in sternutantibus cum sono & impetu ejicitur, validasque patitur collisiones in narium lateribus quæ idcircò violenter concutit, quod fieri nequit quin vasa membranæ pituitariæ distrahantur, ac distracta

#### DE MORBIS CAPITIS. 225 rumpantur, contentumque sanguinem ef-

fundant ; hinc narium hæmorrhagia.

5°. Sternutantis abdominalia viscera subito multùmque comprimunt, sed ex hâc subitaneâ, validâque comprellione intestina, cæteraque abdominis viscera obicem in inguinibus, umbilico factum augere debent, ergò in varicosis tumor sternutando increscet.

6°. Deniquè celeri expirationis motu fanguis in pulmonibus conclusus ad cor per ramulos venæ pulmonalis incredibili cum velocitate pulsus eos prætergredi non poterit, & ad ejusdem venæ truncum totum perduci, hinc hærere cogetur in pulmonum substantia, unde non mirum si pulmonum, & pectoris morbis adeò infesta sit sternutatio frequens.

#### DIAGNOSIS.

Sternutatio per se patet, distinguitur à tussi que sonora est ac vehemens expiratio; quod sonus diversus sit, atque ex palato & ore in tussi prodeat, secure in sternutatione segro idiopathicam à symptomatica haud ægre dignosces. Similiter an à causs externis sternutamentum oriatur designat causarum externarum præsentia, absentia verò earumdem & signa vitiis narium propria causas internas esse arguunt.

#### PROGNOSIS.

Sternutatio morbosa in genere non est periculosa per se, quia nec gravibus stipari solet symptomatis, nequè functiones multim lædit, imò salutarem quandòque esse docet experientia videlicèt. 10. In apoplexia, aliss

que soporosis affectibus quatenus spirituris influxum majorem advozat, concuffoque nervoso systemate cerebrum ab infarctu liberatur, atque hinc est cur sternutatoria profint ad quemcumque soporem præter naturalem excutiendum.

2°. Eodem ratione in affectione histerica mulierum quæ dum jacent veluti mortuæ sternutando reviviscunt.

3°. In partu difficili, & fecundinarum retentione, quia subito contractis musculis abdominalibus, præssoque utero fætus & pluentæ exclusio promovetur, unde ait hypocrates aphor. 35. sect. quinta mulieri uteri strangulationem patienti, aut difficulter parienti a sternutatio superveniat bonum.

4°. Denique in convalescentia, imo & in ipso morborum statu, quia non modò indicat naturam parum opprimis, quin potitis vires. vel refectas, vel adhuc satis constantes effe.

Interim tamen aliquando nocet 10. in plethoricis, & in morbis pulmonum pleuritide nimirum, & peripneumonia, quia ex violenta, subitaque pectoris constrictione metus est ne ingurgitentur adhue magis vasa sanguifera præsertim pulmonis & pleuræ; sicque ulterius distracta, & copiosiori sanguine turgida magis inflammentur.

2°. In herniosis propter adauctam partis affectæ angustiam denique si diuturnior fuerit, & immodica vires frangit, cephalalgiam producit, & narium hæmorrhagiam quæ quidem fimptomata poffunt mala multo adhuc graviora accersere.

#### CURATIO.

Eo potissimum versatur sternutationis curatio ut irritatio membranæ pituitariæ tollatur, DE MORBIS CAPITIS. 227 quod ut fiat inquirendum est statim an causa interna sit, vel externa.

1°. Si caufa externa fit illa removenda eft quàm primùm, quo peracto fi non definat fternutatio mitiganda eft inducta narium irritatio oleofis ac demulcentibus, nempè oleo amigdalarum dulcium fine igne parato, oleo olivarum recenti, oleo rofaceo, violaceo, mucilagine feminum pfilli, aut cydoniorum, aquâ rofarum extractâ, butyro non falito, lacte dulci, ac tepido, aliifque fimilibus in nares introductis, vel laxanda membrana narium excepto aquæ tepidæ, vel alicujus decocti emollientis odore.

2<sup>°</sup>. At verò fi caufa intùs lateat, prout varia est, varia institui debet medendi methodus, nam fi sternutatio febris symptoma sit, si curatâ febre discutiatur, si à caharro, aut ulcere narium producatur, tunc ea prosunt medicamina quæ in corysæ aut osenæ curatione proposita sunt, verbo dicam quotiès à quacumque causâ internâ augetur tensio membranæ pituitariæ, ejusque vasa ingurgitantur, evacuantia, venæ sectio sinterim topicis præsistant, non neglectis interim topicis præsistant embrananm laxantibus, ejusque irritationem compescentibus super super section section sections sections autore section sections sections sections autore section sections autore sections

# CAPUT IV.

#### De morbis lingue.

C Onstat ex anatome linguam partim effe musculosam plurimis confectam papillis nerveis, ac prominentibus quæ tum motu fuo loquelæ, cibis in ore huc illucque volutandis, exprimendo falivali liquido ac deglutitioni masticorum alimentorum inseruit, tum apicibus suis nerveis fapidorum corporum impreffionibus suscipiendis potiffimum mancipatur. Hinc liquet plurima recenseri posse linguæ vitia, seu totidem morbi in quibus variæ enumeratæ functiones læduntur, verum cum ex iis alia pertineant ad thoracis morbos ut angina, alia ad morbos abdominis ut cibi fastidium, ex consueto silebimus, & caput istud duobus dumtaxat articulis complectemur in quorum primo acturi sumus de linguæ tumoribus, in secundo de linguæ paralyfi.

# ARTICULUS I

## De variis lingue tumoribus.

L Ingua non secùs ac cæteræ corporis partes multiplici tumore præternaturali quandoquè afficitur, inflammatione nimirùm, eryfipelate, œdemate, schirro, aliisque sæpè invicem complicatis, prout vel sanguis, vel lympha, vel utraque simul ejus in contextú hærent, & cumulantur, verùm cum eorum tumorum æthiologia ad Chirurgiam spectet, in ejus inquisitione tempus conterere nec vacat, nec libet, quippè quæ in tractatu chirurgico, vel ex his quæ suprà dicta sunt de morbis aliorum organorum externorum facilè po sit repeti.

ALL THE PARTY CONTRACTOR DURING

#### DIFFERENTIÆ

220

# DIFFERENTIÆ.

Horum tumorum eædem sunt ac cæterorum qui in aliis partibus suboriuntur differentiæ, adeòque has, ne actum agamus, prætermittendas censemus.

# CAUSÆ.

Plurimæ sunt cause peculiares quibus in hâc parte tumor exurgat nempé.

2<sup>°</sup>. Morbus linguæ tum inter masticandum ut helluonibus contingit qui præ nimiâ edacitate celeriùs manducantes linguam inscii & imprudentes convulnerant, tum ex spasso mandibulæ inferioris dum lingua eversa est, ut epilepticis paroximi tempore contingit, qui dein post insultum nedum expedite loqui valent, quia potiùs ore læso verba frangere necesse habeant.

2°. Nimiâ hidrargirosi ut olim frequenter exponebantur lue venereâ infecti quibus totum corpus primâ vice inungebatur, vel ut adhuc dum experiuntur nonnulli quibus mercuriale unguentum nullo intermisso die adhibetur.

3°. Usus venenatorum corporum putà fungorum quorumdam vel plantarum quæ vi , corrodendi prædita sunt ut sunt thitimalus , matis urens , serpentaria &c.

50. Deniquè morlus venenosorum animalium viperæ, scorpionis &c. quarum quidem omnium causarum agendi modus, vel paululum attendentibus patet, hoc unum adjicere hic juvat, s GALENO sides adhibendasst, nimirum linguam ad prodigiosam magnitudinem aliquandò perduci quæ nequè ad ullum tumoris genus revocari, sed ex major dumtaxat linguæ præ cæteris partibus accretione oriatur, cum laudatus Author afserat tumorem increvisse absque ullo doloris sensu, absque renitentiâ, vel mollitie, nequè œdematis, schirri, erysipelatis, vel phlegmonis speciem retulisse, portentosa autem hæc linguæ moles facilè concipitur supponedo laxitatem vasorum ex quibus lingua contexitur, quâ appellentibus humoribus cedunt, & expanduntut.

# SIMPTOMATA.

Præter symptomata aliis aliarum partium communia quibus explicandis supersedemus, nonnulla sunt linguæ tumori propria.

1°. Impedimenta loquelæ cum enim ut vox articulata reddatut debeat aer expiratione pulsus beneficio linguæ ad varias palati partes folidas allidere, tremulosque, ac vibratorios motus edere planum est, si linguæ tumor ejusdem motui obstiterit, loquelam perfici nequaquam posse.

2°. Ex codem fonte petitur deglutiendi difficultas, nam quantum ad ciborum deglutitionem conferat linguæ retractio neminem fugit.

3°. Ut alimenta rite masticentur in ore debent ibidem volui, ac revolvi, dissolvi à falivali liquido, & subinde dentibus intermixta corum actions quasi prælo iterato subjici, sed impedito propter tumorem linguæ motu nec saliva ubertim exprimi è salivalibus glandulis, nec in ore possunt volutari alimenta, & dentibus comminui, ergò in linguæ tumoribus

#### DE MORBIS CAPITIS. 231 Izeditur massicatio.

4°. Hinc dejectionem alimentorum in ventriculo minus benè perfici consequens est. Cum masticatio costionis principium sit, aut saltem necessaria ad costionem præparatio.

5°. Jàm si lingua prætermodum intumescat, constrictà laringis rimâ liquet aerem per tracheam arteriam in pulmones difficile ingressur, unde suffocationis periculum.

Demùm cum in tumoribus linguæ inflammatoriis degustata alimenta, vel alioquin euchima, & per se grati saporis nerveas linguæ papillas magis tensas non blandè, sed molestè & graviter afficiant, debebunt ingratum saporis sensum inducere, undè ciborum accersio, seu fastidium.

#### DIAGNOSIS.

-hs mutanities ale aperication at

-iv muyous he alleve

Linguæ tumor simplici inspectione patet, qualis sit ejus natura ex signis trigidum aut calidum tumorem denotantibus est evide ns, causæ deniquè ab adstantibus investigandæ.

#### PROGNOSIS.

Tumores linguæ in genere magnam ægris molestiam afferunt, quod ut dictum est, & loquelæ & masticationi non parum afficiant, speciatim verò varianda est eorum prognosis, tum pro varia tumorum naturâ tum pro eorum magnitudine.

1°. Si œdematofi fint faciliùs curantur, fi inflammatorii aut exulcerati dolorem, febrem, vigilias pertinaces, aliaque gravia inferant fimptomata periculofi funt, fi fchirrofi, lividi, acriter dolentes, cancri naturam inducant infanabiles cenfentur.

2°. Si tumor parvus it nullus est momenti fin autem nimius multum portendit periculum ob læsas linguæ actiones, & præsertim ob imminentem suffocationem.

#### CURATIO.

Si lingua tumore calido, plegmone nimimirum, aut eryfipelate afficiatur præmiflis diætâ tenui, & venæ fectione plus vel minus repetitâ pro exigentiâ morbi purgandum corpus catharticis levioribus, atquè os gargarifmatis abluendum, quibus humores hærentes refolvantur. In hunc finem decoctum hordei cum melle rofaceo, & tantillo aquæ vitæ ufurpari folet, vel vinum tepidum aut fimilia.

Sin verò aut ædemate aut schirro laboraverint misso in antecessum usu aperientium adhibeantur topica quæ his tumoribus resolvendis competunt ex chirurgiâ depromenda, tandem si tumor cancrosus sit, tam internam quam externam therapeiam eludit, ideòque sola palliativa cura convenit ad ægrorum vitam quoad sieri potest protrahendam.

# ARTICULUS II.

### De lingue paralissi

Docet structura linguæ anatomica ambos quinti paris nervorum ramos totidemqueex novi pari deductos ad linguam pertingere qui linguæ sensui, ac motui perficiendis deltinantur dum autem utræque, nerveæ-

233 que propagines spirituosum liquidum ubertim recipiunt, & linguæ ejus musculis indesinenter suppeditant, dum insuper nihil aliud in palato, ac cæteris vicinis linguæ partibus spirituum distributioni afficit sensus & motus linguæ naturaliter exerceatur, fecus verò fi lingua tumore aliquo affecta sit ut suprà dictum fuit articulo 1º. Si ranula sublingua ejus motum impediat, fi amigdalæ tumeant, fi doleant, gingivæ inflammentur, exulcerentur ut in ædontalgia ptialismo, scorbuto, si lingua aphilis, feu ulcufculis plurimis deturbetur, vel si fremulo longiori. inferioribus -palati partibus annectatur, vel denique a -nervi linguales paralytici fiant futurum necelfario est ut sensus motusque linguæ exercitium labefactetur. Verum singula hæc vitia figillatim exponere consilium non est, solius -linguæaffectionis hicfatagimus quæ nervorum -lingualium refolutionem seguitur, & paralysim constituit, ut pote quæ à cæteris læsionibus multum discrepant.

Quoniam verò per paralysim in genere nihil aliud intelligimus quam abolitionem, vel imminutionem notabilem motus, aut sensus, aut utriusque in parte vivente, & laxatâ, sequitur illicò linguæ paralysim consistere in abolito vel præternaturam imminuto fenfu. linguæ, vel ejus motu, vel utroque simul, cum ejus laxitate. hut conservation

Quocircà monitum volumus nos vitiati linguæ sensus æthiologiam consulto prætermittere quia affectus inde oritur, nompe fastidium cibi qui inter abdominales morbos à practicis recensetur, atque de abolito dumtaxati, vel omnino præpedito loquelæ-exertitio acturos ..

#### DIFFERENTIÆ.

Linguæ paralyfis hoc sensu spectata dividi solet in perfectam, & in imperfectam; perfecta ea est in quâ motus penitus aboletur: imperfecta ea est in quâ idem motus notabiliter tantum minuitur.

#### CAUSÆ.

Linguam suis gaudere musculis compertum est, quibus varie jactatur in ore, aeremque expirando, motitando diversas voces exprimit. Hi musculi per nervos qui ex quinta pari proficiscuntur, causam efficientem motus videlicet liquidum aereum recipiunt inflandis eorum vesiculis apprime idoneum unde statim cos musculos linguæ movendæ impares fieri, fi nervi his perspicientes resecentur, obstruantur, laxentur, comprimantur alio quocumque modo angustentur, sectio ergo, obstructio relaxatio, vel compressio nervorum lingualium caufa proxima linguæ paralyfis futura est. Instrumentis acutis, & vulnerantibus debetur nervorum sectio quæ causa omnind est, nec nisi unicum ejuschem extat : apud AVICENAM ità referente RIVERIO exemplum in homine quodam cui poft cucurbitulæ applicationem occipiti altius scarificato linguam refolutam fuisse prælaudatur, author teftatur.

Cæteræ verò causæ frequentiores sunt laxitas aut compressio eorumdem nervorum quæ fiunt aut in ipså origine hoc est in cerebro, vel in progressu, vel in ipså linguå obstruenur nervi à materiis crassis lymphaticis fibro-

## DE MORRIS CAPITIS. 2 35

sis quæ una cum spiritibus aereis sequestrantur, quæque vel hærebunt in fibris cerebri medullaribus, vel dein progrediendo per nervos, & majorem crassitiem contrahendo juxta nervorum longitudinem aut in ipså linguæ substantia obturaculum efficient, hinc materierum crassiorum secretioni favent, tum diffoluta sanguinis crasis que tales suppeditat glandulis corticalibus lymphæ particulas, tunc glandularum prædictarum laxitas, & dilatatio nimia; hæc ergò omnia quæ sanguini diffolvendo conferunt ex fex rerum non naturalium abusu depromenda, similiter ea quæ laxare valent glandulas cerebri ac nimium diducere, hæc inquam, omnia nervos linguales obturando linguæ paralysin remote producent, laxitas nervorum produci debet ex duplici fonte, vel 1º. Ex co quod illi imminuto pirituum fluxu concidant, vel 2º. Ex eo quod eorum textus seroso latice imbibatur, minuetur fluxus spirituum vel cohibità eorum secretione, à causis cerebrum comprimentibus ut in morituris, fincope affectis; aut paffione hifterica, caroticis, catalepticis, apoplecticis, comatofis, vel tumorem in progreffu nervorum lingualiam, aut in ipsâ lin-guâ enatis, serum pariter fibrillas nerveas perfundet ils omnibus quæ limphæ progreffivo motui officiunt, & ædematosum tumorem parere possunt ex ædematis theoria repetendis, comprimentur denique iidem nervi vel in cerebro si sanguine infarciantur causis circularem ejus motum inhibentibus, ut itâ, terrore subitaneo, vel vehementibus animi pa-thematis, nimià dosi narcoticorum, cæterisque caulis guas in exponenda appoplexia irecenie-bimes, vel in spiritu obortis.

alle and minister motus volucinais in ore alle

# Z36 TRACTATUS

- AND REAL DATES

RECOTED REPORT OF STREET

#### SIMPTOMATA.

1°. Pro majori aut minori obstructionis, compressionis, aut laxitatis gradu minuitur vel penitus intercipirur fluxus-spirituum in linguâ, ergò abolendum omninò vel minuendum motum linguz consequens est, indè loquela nunc tardius fiet, aut difficilius, nunc verò prorsus abolebitur, seu perfecta, vel imperfecta futura est.

2°. Ex verbis, ac nominibus, imò ac litteris alia aliis difficilius exprimuntur, quia alia fimplici, alia verò magis compositâ, & multiplici linguæ motione indigent, ut diftinctè enuntientur; in imperfectæ ergò linguæ paralisi si ægri quasdam voces, ac litteras satis liberè, alias verò difficilius & ore pronuntiabant.

Distinguenda tamen hæc loquendi difficultas à nativâ quorumdam balbutie qui vel hæsitantes verba proferunt, ac priorem eorum fillabam sæpius repetunt, vel qui litteras quasdam enuntiatu difficiles, ut est littera R aut L, malè proferunt, aut pro simplici litterâ S duplicem eadem S loquendo adhibent. Quæ quidem vitia dependent, vel à depravatâ linguæ, aut ejus musculorum conformatione nativâ, vel à linguæ crassitie, longitudine nimiâ, brevitate, aut extremitatis ejussem ad hæssone, nullamque supponunt labem nervorum.

- 3°. Sufflaminato linguæ motu remanebit guftus fi rami ex novo pari oriundi vitii expertes fuerint, secus autem uterque simul & sensus & motus linguæ vitiabitur.

4º. Cum linguæ motus voluendis in ore ali-

237

mentis, iifdem quo deglutiendis inferviat, patet luce clarius masticationem, & deglutionem in hoc affectu lædenda.

50. Demum si paralysis oriatur à cerebri vitio cæteras functiones animales labefactari necesse est, ob compressionem notabilem cæterorum origini illatam.

### DIAGNOSIS.

facile dignoscitur linguæ paralysis tum ex co quod ægri qui anteà voces apte proferebant, vel non loquantur, vel loquendo balbutiant, tùm ex ademptâ masticandi, & deglutiendi libertate, an perfecta sit, vel imperfecta ex abolitione, vel imminutione motus linguæ; & præpeditâ omninò, vel difficili loquelâ cognoscitur.

Vitium cerebri in causa effe judicatur læfione cæterarum functionum animalium, fecus verò tum earumdem functionum integritas, tùm antecedentia nervos extra cerebrum laborare fignificant.

### PROGNOSIS.

Linguæ paralyfis quæ apoplexiæ, caro, lethargo, catalepfi, aliifque affectibus foporofis fupervenit, multum portendit periculi, & eorum affectuum recidivam minatur, quia vitium cerebri difficilè tollitur, & femel fublatum vel levi de causâ renovatur, contrariâ ratione facilius curatur, fi nullum præcefferit, aut comitetur vitium cerebri, cæteræque functiones animales ritè exerceantur, perfecta imperfectâ, inveterata recenti periculofior ob majorem in illâ quam in hac causæ morbificæ energiam; indè etiam eft quod linguæ paralyfis in quâ fenfus fimul & 238

motus percunt, gravior sit illâ in quâ motus tantum aboletur, denique magis periclitantur senes quam juvenes, quia vaso in illis sunt minus elastica, & humores magis affecti, in his verò majus est robur solidorum, & sanguis belzamicus.

# CURATIO.

A ASTA STAS TITLE

Ad curandam linguæ paralysim videndum ftatim an cerebrumafficiatur, nec ne, si primum eadem therapeia convenit qualem in appoplexiâ, & paralysi quæ sunt interni capitis morbi si secundum hoc est si illibato cerebro soli nervi lingualis vitientur, quod quidem etiamsi accidat raro, nonnunquam tamen observasse se forestus & sennertus asseverant, hinc præmissa fanguinis missione è bracchio evacuandi causa, ex pede ad revellendum, ex venis raninis ad derivandum, purgato quoque corpore catharfi, & emeticis ut primæ viæ expurgentur plurima profunt medicamina que partem roborant laxatam, & humores in linguâ hærentes resolvere valent, quem in finem topicis utendum masticatoriis præsertim, & gargarismatis; masticatoria ea pyrethro, nicotianà, semine synapi, pipere, gingibere; aliisque; conciliantur gargarismata, ex decocto plantarum aromaticarum in æquis vini, & aquæ partibus quibus addi poteft fal. ammoniacum, vel ex fucco falviæ, & betonicæ additis castoreo, nuce moschata & - fimilibus ; quæ non modo linguam potenter irritando valorum elaterem exfuscitant, verum etiam salivarem humorem uberius exprimendo linguz impedimenta referant, in DE MORBIS CAPITIS 239 cundem scopum con lucunt cucurbitulæ dorso aut capiti admotæ vel cauteria posticæ cervicis parti aplicata quæ persæpe feliciter succellisse testantur practici celeberrimi.

FINIS.

O BALLY ROOT OF MILLER

The second second

LIBRAT

# ERRATA

AGE 3 lig. 25 excerfcentia lisez excrescentiz Pag. 7. lig. 15 intespersus leg. interspersus Pag. 8 lig. 15 acumulato g. accumulato Pag. 17 lig. 26 deficiento leg. deficiente Pag. 25 lig. 8 fiftoloso leg. fistuloso Pag. 25 lig. 11 illæra leg. illata Pag. 25 lig. 12 intercudit leg. intercludit Pag. 24 lig. 7 turbeculum leg. tuberculum Pag. 26 ultima remdiorum leg. remediorum Pag. 29 lig. 4 de fistulos leg. de fistula Pag. 30 lig. 22. papula leg. papila Pag. 35 lig. 30 femirculariter leg. femicirculariter Pag. 37 lig. 15 nictibus leg. ictibus Pag. 60 lig. 18 puriter leg. pariter Pag. 71 lig. 8 exficcenter leg. exficcentur Pag. 72 lig. 20 candicantium leg candidantium Pag. 76 lig. 26 latens leg. latentes Pag. 80 lig. 11 temediis leg. remediis Pag. 82 lig. 26. selerotidis leg. sclerotidis Pag. 85. lig. 27 graviore leg. graviora Pag. 87 lig. 18 atrinet leg. attinet Pag. 94 lig. 23 folus leg. folius Pag. 97 lig. 16. fine leg. five Pag. 97 lig. 17 specilli leg. specillis Pag. 100 lig. 11 circulatianis leg. circulationis. Pag. 105 lig. 4 mulgo leg. vulgo Pag. 106 lig. 27 vivinis leg. vicinis Pag. 108 lig. 23 obsunitatem leg. obscuritatem. pag. 109 lig. 4 amaursis leg. amaurosis Pag. 114 lig. 31 lardeutium leg. ardentium Pag. 137 lig. 8 foles leg. folet Pag. 142 lig. 3 affliciantur leg. afficiuntur Pag. 142 lig. 8. ltcto leg. lecto Pag. 143 lig. 22 ob abjectis leg. ab objectis Pag. 145 ultima pullar leg. pulfant Pag. 147 lig. 2 precedere leg. procedere Pag. 175 lig. 12 videarnur leg. videatur Pag. 179 lig. 32 obfactus leg. olfactus Pag. 186 lig. 6 paris leg. puris Pag. 191 lig. 8 immedirte leg. immediate

de utherigio De Anchilope P- 13 De régilopre De fistula taurymali. 29p Je Epiphora p 37. De Incanthide P 44. be Ahyade 49. Se ophtalmia 63. y Se phlictanif 52. De Albuaine 09. y De vierbus lornes que 70 p lie hypopyo. 1 gn\_ De Myopia 87 De viju fenili myopia contrazio p 93 De lathavacta y 97 -De Amauroti Ju 108-De Sudditate et gravi auditu. y De Jonita auvieun p De folore aurium. 137-151-De inflammatione aurium 180 r De ulcere auvieur. P 144 De Coroja 175. de homorragio nariuna 133

De plotpo navium 190. De fotore narium 208 De vliere et ozenã De Hernutatione. De Morbij Linguo 127. De varing Lingue tamovibul. 228. De Linguo pavalpi 232 pinip ,



