Virchow-bibliographie. 1843-1901 / Bearb. von W. Becher ... dr. J. Pagel ... dr. J. Schwalbe ... dr. C. Strauch ... dr. Th. Weyl .. herausgegeben von J. Schwalbe.

# Contributors

Schwalbe, J. 1863-1930.

# **Publication/Creation**

Berlin : G. Reimer, 1901.

# **Persistent URL**

https://wellcomecollection.org/works/a2gv42aw


# License and attribution


This work has been identified as being free of known restrictions under copyright law, including all related and neighbouring rights and is being made available under the Creative Commons, Public Domain Mark.

You can copy, modify, distribute and perform the work, even for commercial purposes, without asking permission.



Wellcome Collection 183 Euston Road London NW1 2BE UK T +44 (0)20 7611 8722 E library@wellcomecollection.org https://wellcomecollection.org





WELLCOME LIBRARY versi Collections M 8748

.

1

Digitized by the Internet Archive in 2019 with funding from Wellcome Library

https://archive.org/details/b31353678

# Virchow-Bibliographie 1843 — 1901.

Bearbeitet

von

W. Becher (Berlin), Prof. Dr. J. Pagel, Privatdocent für Geschichte der Medicin (Berlin), Dr. J. Schwalbe, Herausgeber der Deutschen med.
Wochenschrift (Berlin), Dr. C. Strauch, Assistent am Kgl. Institut für Staatsarzneikunde (Berlin), Dr. Th. Weyl, Privatdocent für Hygiene an der Technischen Hochschule (Charlottenburg),

herausgegeben

von

J. Schwalbe.



Berlin. Druck und Verlag von Georg Reimer. 1901.

# Schriften von Rudolf Virchow

aus dem Verlag von Georg Reimer in Berlin.

Mitteilungen über die in Oberschlesien herrschende Typhus-Epidemie. 8. 1848
Die Einheitsbestrebungen in der wissenschaftl. Medicin, 8. 1849. 1
Untersuchungen über die Entwickelung des Schädelgrundes im ge- sunden und krankhaften Zustande und über den Einfluss der- selben auf Schädelform, Gesichtsbildung und Gehirnbau. Mit 6 Taf. 4. 1857. cart. (M. 14) vergriffen.
Ueber die Natur der constitutionell-syphilitischen Affectionen. Mit 1 Tafel, (Aus Virchows Archiv. 15, Bd.) 8, 1859. (M. 2,) vergriffen.
Vier Reden über Leben und Kranksein.Unveränderter Abdruck.8. 18621.50
<ul> <li>Die Lehre von den Trichinen, mit Rücksicht auf die dadurch gebotenen Vorsichtsmassregeln für Laien und Aerzte dargestellt.</li> <li>3. verm. und umgearb. Aufl. Mit 7 Holzschn. u. 1 Tafel. 8. 1866.</li> <li>(M. 1) vergriffen.</li> </ul>
Canalisation oder Abfuhr? Eine hygienische Studie. (Aus Virchows Archiv. 45. Bd.) 8. 1869
Ueber gewisse die Gesundheit benachtheiligende Einflüsse der Schulen. (Aus Virchows Archiv. 46. Bd.) 8. 1869. (M
Medicinische Erinnerungen von einer Reise nach Aegypten. (Abdr. aus Virchows Archiv 113. Bd.) 8. 1888
Traumaticismus und Infection. Nach einer Rede, gehalten in der ersten allgemeinen Sitzung des XIII. Internationalen medicini- schen Congresses zu Paris am 2. August 1900
Reform, die medicinische. Eine Wochenschrift. 4. Jahrgang 1848. Juli-December. (No. 1-26.) Herausgeg. von R. Virchow und R. Leubuscher
Jahrgang 1849. Januar-Juli. (No. 27-52.) Herausgegeben von R. Virchow

Festschrift. Rudolf Virchow zu seinem 71. Geburtstage, gewidmet von den früheren und jetzigen Assistenten des Berliner pathologischen Instituts. 4° 1891 kart. Mit 21 Tafeln. M. 36.—

# Virchow-Bibliographie. 1843—1901.

A. 3

Bearbeitet

#### von

 W. Becher (Berlin), Prof. Dr. J. Pagel, Privatdocent für Geschichte der Medicin (Berlin), Dr. J. Schwalbe, Herausgeber der Deutschen med.
 Wochenschrift (Berlin), Dr. C. Strauch, Assistent am Kgl. Institut für Staatsarzneikunde (Berlin), Dr. Th. Weyl, Privatdocent für Hygiene an der Technischen Hochschule (Charlottenburg),


herausgegeben

von

J. Schwalbe.



Berlin. Druck und Verlag von Georg Reimer. 1901.



Unter den Festschriften, die unserem Altmeister der Medicin zu seinem 80sten Geburtstage dargebracht werden, darf das vorliegende kleine Werk eine Sonderstellung beanspruchen, insofern, als sein Text vom Jubilar selbst verfasst ist. Was Rudolf Virchow in nahezu 60 Jahren für die Wissenschaft Unsterbliches geleistet, welche Fülle von Bausteinen er für die Entwicklung der Medicin (im engeren Sinne), der Hygiene, der Anthropologie geschaffen und aufgerichtet hat - auf den nachfolgenden Blättern ist es in den Titeln seiner Arbeiten verzeichnet. Beredter als alle Jubelartikel Anderer verkünden die Ueberschriften dieser Mittheilungen, Aufsätze und Monographieen die Grösse und den Ruhm Virchow's, lassen sie den verständnissvollen Leser erkennen, dass eine Virchow-Bibliographie nicht nur die Lebensarbeit des einen Mannes, sondern auch im Abriss eine Geschichte der Medicin und Anthropologie in den letzten 60 Jahren darstellt.

Von diesem Gesichtspunkte aus wage ich zu hoffen, dass diese Bibliographie einen etwas grösseren Werth als denjenigen einer gelegentlichen Festgabe besitzen wird. Die gleiche Hoffnung hege ich im Hinblick darauf, dass die Schriften Virchow's fort und fort ein unerschöpfliches Quellenmaterial bei der Bearbeitung einer unendlich grossen Reihe von Fragen bieten: um die Benutzung für diesen Zweck zu erleichtern, ist ein Sachregister angefügt worden.

Wer die erstaunlich grosse Zahl der aufgeführten Titel überblickt, wird es begreiflich finden, dass ich - zumal bei

1\*

- Ueber die chemischen Eigenschaften des Faserstoffs. Henle's und Pfeufer's Ztschr. f. rat. Med. Bd. IV.
- Ueber die physikalischen Eigenschaften und das Zerfallen des Faserstoffs. Henle's u. Pfeufer's Ztschr. f. rat. Med. Bd. V.
- Weitere Untersuchungen über die Verstopfung der Lungenarterie und ihre Folgen. Traube's Beitr. z. experiment. Pathologie u. Physiologie. Heft II. (s. a. Ges. Abhandl. z. wissensch. Med. S. 227.)
- Ueber das granulirte Aussehen der Wandungen der Gehirnventrikel. Zeitschr. f. Psychiatrie S. 242, erweitert in Ges. Abhandl. z. wissensch. Med. S. 885.
- Ueber Vorfall der Gebärmutter ohne Senkung ihres Grundes. Verhdl. d. Ges. f. Geburtsh. i. Berlin. (s. a. Ges. Abhandl. z. wissensch. Med. S. 812.)
- Ueber Harnsäureabscheidung bei dem Fötus und Neugeborenen. Verhdl. d. Ges. f. Geburtsh. in Berlin. Bd. II, S. 170. (s. a. Ges. Abhandl. z. wissensch. Med. S. 833.)

- \*Archiv für pathologische Anatomie und Physiologie und für klinische Medicin. Herausgeg. von R. Virchow. Mit Kupfern u. Steintafeln. Bd. 1 (1901: Band 163).
- Ueber die Standpunkte in der wissenschaftlichen Medicin. Virch. Arch. I, S. 3-19.
- Zur Entwickelungsgeschichte des Krebses, nebst Bemerkungen über Fettbildung im thierischen Körper und pathologische Resorption. Virch. Arch. I, 94-201.
- Ueber die Reform der pathologischen und therapeutischen Anschauungen durch die mikroskopischen Untersuchungen. Virch. Arch. I, 207-255.

Sarcine. Virch. Arch. I, 264-271.

Ueber die akute Entzündung der Arterien. Virch. Arch. I, 272-378. Die pathologischen Pigmente. Virch. Arch. I, 379-486.

Zur pathologischen Physiologie des Blutes. Virch. Arch. I, 546.

1. Veränderungen des Blutplasmas. Virch. Arch. 1, 547.

2. Weisses Blut. Virch. Arch. I, 563.

- 3. Faserstoffarten, fibrinogene Substanz. Virch. Arch. I, 572. \*De ossificatione pathologica. Habilitationsvortrag am 6. XI.
- Beiträge zu einer Zurechtweisung. Med.-Ztg. d. Vereins f. Heilk. i. Preussen S. 85.

- Herr Dr. Zimmermann und der Eiter. Med.-Ztg. d. Vereins f. Heilk. i. Preussen S. 171.
- Ueber Puerperalerkrankungen, mit einer Betrachtung des puerperalen Zustandes überhaupt. Verhandl. d. Ges. f. Geburtsh. i. Berlin.
- Demonstration des von E. H. Weber entdeckten Uterus masculinus. Verhandl. d. Ges. f. Geburtsh. i. Berlin.
- Heilung der Inguinalbrüche durch Invagination. Verhandl. d. Ges. f. Geburtsh. i. Berlin.
- Die theoretische Möglichkeit des von Körte angegebenen Heilverfahrens der Nabelbrüche. Verhandl. d. Ges. f. Geburtsh. i. Berlin.
- Die Analogie der Entwicklung der Struma mit Ovariumcysten. Verhandl. d. Ges. f. Geburtsh. i. Berlin.
- Ueber die puerperalen Veränderungen des Uterus. Verhandl. d. Ges. f. Geburtsh. i. Berlin.
- Fall von Brand aus allgemeinen Ursachen und in Folge von örtlichen Erkrankungen der Gefässe. Verhandl. d. Ges. f. Geburtsh. i. Berlin.
- Wahrnehmungen in Bezug auf die jüngst dagewesene Epidemie von puerperalen Erkrankungen in der Charité. Verhandl. d. Ges. f. Geburtsh. i. Berlin.
- Innere Genitalien zweier während der Schwangerschaft verstorbener Frauen (4. u. 10. Monat). Verhandl. d. Ges. f. Geburtsh. in Berlin.
- Multiloculäre Eierstocksgeschwulst aus der Leiche. Verhandl. d. Ges. f. Geburtsh. in Berlin.
- Anatomischer Bericht über ein Uterusfibroid. Verhandl. d. Ges. f. Geburtsh. i. Berlin.

\*Die medicinische Reform. Eine Wochenschrift. Jahrg. 1848. Juli-December. (No. 1-26.) Herausg. v. R. Virchow u. R. Leubuscher.

- - Jahrg. 1849. Januar-Juli. (No. 27-52.) Herausg. v. R. Virchow.

- \*Mittheilungen über die in Oberschlesien herrschende Typhus-Epidemie. Berlin.
- Diagnostischer Werth der pathologisch-anatomischen Zeichen der Cholera. Med. Reform. I, 18.
- Besprechung über die Cholera. Verhandl. d. Ges. f. wissensch. Med. i. Berlin, 14. August. (s. die Verhandlungen dieser Gesellschaft in der Deutschen Klinik 1848ff.)

- Tabelle für Beobachtungen über Cholera. Verhandl. d. Ges. f. wissensch. Med. i. Berlin, 21. August.
- Bericht über 70 Cholerasectionen. Verhandl. d. Ges. f. wissensch. Med. i. Berlin, 4. u. 18. September.
- Choleraexanthem. Ist die Cholera als eine locale Krankheit des Darmcanals oder als eine allgemeine des Blutes aufzufassen? Verhandl. d. Ges. f. wissensch. Med. i. Berlin, 2. Oktober.
- Diphtherische Entzündungen, Morbus Brightii bei Cholera. Verhandl. d. Ges. f. wissensch. Med. i. Berlin, 10. Oktober.
- Cholerabefunde bei Leichen, ohne Symptome intra vitam. Milzvergrösserung. Epidemische und sporadische Cholera. Verhandl. d. Ges. f. wissensch. Med. i. Berlin, 23. Oktober.
- Harnstoff im Blut nach Choleraasphyxie. Die Cholera eine Infectionskrankheit. Verhandl. d. Ges. f. wissensch. Med. i. Berlin, 6. November.
- Der puerperale Zustand. Das Weib und die Zelle. Verhdl. d. Ges. f. Geburtsh. i. Berlin. Bd. III. (s. a. Ges. Abhandl. z. wissensch. Med. S. 735.)
- Das Medicinal-Ministerium. Med. Reform No. 3 und 4.
- Die Epidemie i. J. 1848 (betr. Cholera). Med. Reform Nr. 5, 10, 12, 13, 15, 18, 19, 20, 21, 22.
- Kritik einer populären Schrift von Dr. C. Müller. (Cholera betr.) Med. Reform No. 22.
- Was die "Medicinische Reform" will. Med. Reform S. 1.
- Die öffentliche Gesundheitspflege. Med. Reform S. 21. 37. 45. 53.
- Der medicinische Universitätsunterricht. Med. Reform S. 85.

Der Concurs. Med. Reform S. 101. 109. 157.

Radicalismus und Transaction. Med. Reform S. 93.

Der medicinische Congress. Med. Reform S. 117.

Der Armenarzt. Med. Reform S. 125.

- Die militärärztlichen Bildungsanstalten. Med. Reform 8, 57.
- Das Militärmedicinalwesen. Med. Reform S. 61.

Der medicinische Unterricht. Med. Reform S. 69.77.

Die Berichte der Regierungscommission über die Reform des Militärmedicinalwesens. Med. Reform S. 165. 169.

# 1849.

\*Die Einheitsbestrebungen in der wissenschaftlichen Medicin. (Inhalt: Der Mensch. Das Leben. Die Medicin. Die Krankheit. Die Seuche.) Berlin. (s. a. Ges. Abhdl. z. wissensch. Med.)

- Die naturwissenschaftliche Methode und die Standpunkte in der Therapie. Virch. Arch. II, 3.
- Mittheilungen über die in Oberschlesien herrschende Typhus-Epidemie. Virch. Arch. II, 143.
- Zur pathologischen Physiologie des Blutes. 4. Farblose, pigmentirte und geschwänzte, nicht specifische Zellen im Blute. Virch. Arch. II, 587.
- Programm für die Beobachtungen der oberschlesischen Bezirksärzte. — Phlebitis externa. Verhdl. d. Ges. f. wissensch. Med. i. Berlin, 2. April.
- Einige Punkte aus der Lehre von den Geschwülsten. Verhdl. d. Ges. f. wissensch. Med. i. Berlin, 14. Mai.
- Ueber einen Fall von Regeneration des Unterkiefers nach Phosphornekrose. Verhdl. d. phys.-med. Ges. i. Würzburg. Bd. I.
- Ueber die Knickungen der Gebärmutter. Verhdl. d. Ges. f. Geburtsh. i. Berlin. Bd. IV, S. 80. – Ges. Abhandl. f. wissensch. Med. S. 819ff.
- Die Anstellung von Armenärzten. Med. Reform No. 30, 31, 32, 34. Die Volkskrankheiten. Med. Reform No. 51.

Die Epidemie von 1849. (Cholera betr.) Med. Reform No. 51, 52.

Die Lage des Medicinalwesens. Med. Reform S. 172.

Die medicinische Gesetzgebung. Med. Reform S. 181.

Das Medicinaledict. Med. Reform S. 201.

Die medicinischen Anstellungen. Med. Reform S. 261.

Die Enthüllungen über den ärztlichen Congress. Med. Reform S. 249. 253. 257.

Der Staat und die Aerzte. Med. Reform S. 213. 217. 221. 225. 229.

Die ärztliche Prüfung. Med. Reform S. 233.

Die medicinische Verwaltung. Med. Reform ,S. 261.

"Schluss"-Wort zur "Medicinischen Reform". Med. Reform S. 273.

# 1850.

\*Verhandlungen der physikalisch-medicinischen Gesellschaft in Würzburg. Redigirt von A. Kölliker, J. Scherer, R. Virchow und F. Scanzoni. (bis 1862).

- Bericht über die Leistungen in der pathologischen Anatomie. Canstatt's Jahresberichte über die Leistungen und Fortschritte in der gesammten Medicin.
- Bericht über die Leistungen in der Pathologie der Geschwülste. Canstatt's Jahresberichte über die Leistungen und Fortschritte in der gesammten Medicin.
- Bericht über die Leistungen in der pathologischen Morphologie. Canstatt's Jahresberichte über die Leistungen und Fortschritte in der gesammten Medicin.

Die Epidemie von 1848. Virch. Arch. III, 3.

Kritisches über den oberschlesischen Typhus. Virch .Arch. III, 154.

Die endogene Zellenbildung beim Krebs. Virch. Arch. III, 197.

- Ueber Blut, Zellen und Fasern. Eine Antwort an Herrn Henle. Virch. Arch. III, 228.
- Ueber Tuberkulöse. Verhdl. d. Ges. f. wissensch. Med. i. Berlin a. 8. April. Deutsche Klinik S. 168.
- Congenitale Atrophie einer Hirnseite mit ihren Folgen. Verhdl. d. phys.-med. Ges. i. Würzburg. Bd. I.
- Ueber Cancroide und Papillargeschwülste. Verhdl. d. phys.-med. Ges. i. Würzburg. Bd. I, S. 106. (s. a. Ges. Abhandl. z. wissensch. Med. S. 1015.)
- Combinations- und Uebergangsfähigkeit krankhafter Geschwülste. Verhdl. d. phys.-med. Ges. i. Würzburg. Bd. I, S. 134.
- Die histologischen Elemente, namentlich die Nerven in Adhäsionen. Verhdl. d. phys.-med. Ges. i. Würzburg. Bd. I, S. 141.
- Tuberkulose und ihre Beziehung zur Entzündung, Scrophulosis, Typhus. Verhdl. d. phys.-med. Ges. i. Würzburg. Bd. I. (s. a. Deutsche Klinik No. 15.)
- Lithopädion. Verhdl. d. phys.-med. Ges. i. Würzburg. Bd. I.
- Pathologische Neubildungen der quergestreiften Muskelfasern. Verhdl. d. phys.-med. Ges. i. Würzburg. Bd. I.
- Knochen- und Knorpelkörperchen. Verhdl. d. phys.-med. Ges. i. Würzburg. Bd. I.
- Tubar-Schwangerschäft mit innerer Verblutung, partielle Perimetritis. Gefässneubildung. Verhdl. d. phys. - med. Ges. i. Würzburg. Bd. I, S. 298.
- Ueber Hämatoidin und Bilifulvin. Liebig's Annal. Bd. 78 und Verhdl. d. phys.-med. Ges. i. Würzburg. Bd. I.
- Ueber einige an der Leiche eines Hingerichteten angestellte Versuche etc. Verhdl. d. phys.-med. Ges. i. Würzburg. Bd. I.

- \* Jahresbericht über die Leistungen und Fortschritte in der gesammten Medicin. Unter Mitwirkung zahlreicher Gelehrten herausgegeben 1851-1865 von Scherer, Virchow und Eisenmann, 1866 bis 1893 von Virchow und Hirsch, 1893 ff. von Virchow.
- Bericht über die Leistungen in der Lehre von den Bildungsfehlern und Fötalkrankheiten. Jahresberichte über die Leistungen und Fortschritte in der gesammten Medicin.
- Bericht über die Leistungen in der pathologischen Anatomie. Jahresberichte über die Leistungen und Fortschritte in der gesammten Medicin.
- Bericht über die Leistungen in der Lehre von den Geschwülsten. Jahresberichte über die Leistungen und Fortschritte in der gesammten Medicin.
- Ueber die Erweiterung kleinerer Gefässe. Virch. Arch. III, 427.
- Apoplexie der Neugeborenen. Verhdl. d. phys.-med. Ges. i. Würzburg. Bd. II, S. 11. (s. a. Ges. Abhandl. z. wissensch. Med. S. 875.)
- Bau und Zusammensetzung der Corpora amylacea. Verhdl. d. phys.-med. Ges. i. Würzburg. Bd. II, S. 52.
- Die Identität von Knochen-, Knorpel- und Bindegewebskörperchen, sowie über Schleimgewebe. Verhal. d. phys.med. Ges. i. Würzburg. Bd. II, S. 150.
- Pathologie der Neubildung von grauer Hirnsubstanz. Verhdl. d. phys.-med. Ges. i. Würzburg. Bd. II, S. 167. — Erweitert in Ges. Abhandl. z. wissensch. Med. S. 998.
- Ueber Cretinismus, namentlich in Franken, und über pathologische Schädelformen. Verhdl. d. phys.-med. Ges. in Würzburg. Bd. II, S. 230. — Erweitert in Ges. Abhandl. z. wissensch. Med. S. 891.
- Weitere Beiträge zur Structur der Gewebe der Bindesubstanz. Verhdl. d. phys.-med. Ges. i. Würzburg. Bd. II, S. 314.
- Leukämie. Verhdl. d. phys.-med. Ges. i. Würzburg. Bd. II.
- Bildung von Höhlen in der Lunge. Verhal. d. phys.-med. Ges. i. Würzburg. Bd. II.
- Ueber krystallinische thierische Farbstoffe. Verhdl. d. phys.-med. Ges. i. Würzburg. Bd. II.
- Gallerte an Sehnenscheiden und Intervertebral-Knorpeln. Verhdl. d. phys.-med. Ges. i. Würzburg. Bd. II.
- Ueber das Paralbumin Scherer's. Verh. d. phys.-med. Ges. i. Würzburg. Bd. II.

- Zur Geschichte der Lehre von der Tuberculose. Verhal. d. phys.med. Ges. i. Würzburg. Bd. II.
- Ueber die Intercellularsubstanz. Verh. d. phys.-med. Ges. i. Würzburg. Bd. II.
- Einbringung von Kautschuckpfröpfen in die Lungenarterie eines Hundes. Verhal. d. phys.-med. Ges. i. Würzburg. Bd. II.
- Fall von enormer Hypertrophie der vorderen Muttermundslippe (m. Schöller). Verhdl. d. Ges. f. Geburtsh. i. Berlin. Bd. IV.

- Bericht über die Leistungen in der Lehre von den Bildungsfehlern und Fötalkrankheiten. Jahresberichte über die Leistungen und Fortschritte in der gesammten Medicin.
- Bericht über die Leistungen in der Geschwulstlehre. Jahresberichte über die Leistungen und Fortschritte in der gesammten Medicin.
- Bericht über die Leistungen in der pathologischen Anatomie. Jahresberichte über die Leistungen und Fortschritte in der gesammten Medicin.

Ernährungseinheiten und Krankheitsheerde. Virch. Arch. 1V, 375. Notiz über den Glaskörper. Virch. Arch. IV, 468.

- Erinnerungsblätter (an Reinhardt). Virch. Arch. IV, 541.
- Ueber Blutkörperchen haltige Zellen. Virch. Arch. IV, 515.
- Ueber parenchymatöse Entzündung. Virch. Arch. IV, 561.
- Ueber die Verschiedenheit von Phthise und Tuberkulose. Verhal. d. phys.-med. Ges. i. Würzburg. Bd. III.
- Die Hungerepidemie von 1771-1772 in Unterfranken. Verhal. d. phys.-med. Ges. i. Würzburg. Bd. III.
- Ueber die Bennett'schen Specula uteri. Verhal. d. phys.-med. Ges. i. Würzburg. Bd. III.
- Ein Präparat von Soor mit Verstopfung des Oesophagus. Verhdl. d. phys.-med. Ges. i. Würzburg. Bd. III.
- Präparat von Fistula colocystica mit Degeneration des Pankreas. Verhdl. d. phys.-med. Ges. i. Würzburg. Bd. III.
- Fall von weiblichem Hermaphroditismus. Verhdl. d. phys.-med. Ges. i. Würzburg. Bd. III.
- Ueber einige Doppel-Missbildungen. Verhdl. d. phys.-med. Ges. i. Würzburg. Bd. III.
- Ueber Harnuntersuchungen. Verhdl. d. phys.-med. Ges. i. Würzburg. Bd. III.
- Fall von geheilter Tubarschwangerschaft. Verschrumpfung und

Kirrhonose des Fötus. Melancholie. Verhdl. d. phys-med. Ges. i.
 Würzburg. Bd. III. (s. a. Ges. Abhandl. z. wissensch. Med. S. 796).
 Ueber Adipocire. Verhdl. d. phys.-med. Ges. i. Würzburg. Bd. III.

- Präparat von Obturation der Gekrösarterien durch einen eingewanderten Pfropf. Verhdl. d. phys.-med. Ges. i. Würzburg. Bd. III.
- Die Noth im Spessart. Eine medicinisch-geographisch-historische Skizze. Verhdl. d. phys.-med. Ges. i. Würzburg. Bd. III.
- Ueber die Verbreitung des Cretinismus in Unterfranken. Verhal. d. phys.-med. Ges. i. Würzburg. Bd. III, S. 247 — erweitert in Ges. Abhandl. z. wissensch. Med. S. 939.

Tuberculose u. Entzündung. Deutsche Klinik No. 25.

- Ueber die Dotterplättchen bei Fischen und Amphibien. Zeitschr. f. wissensch. Zool. Bd. IV.
- Die Noth im Spessart, eine medicinisch-geographisch-historische Skizze. Vortrag vor d. phys.-med. Ges. i. Würzburg am 6. und 13. März.
- Kritische Besprechung von "N. Pirogoff, Anatomie pathologique du Choléra-Morbus." Atlas. St. Petersburg. [33 S. in den Ges. Abhandl. a. d. Geb. d. öff. Med. I. Bd.] Schmidt's Med. Jahrb. Bd. 73, S. 359.

#### 1853.

- Bericht über die Leistungen in der pathologischen Anatomie. Jahresberichte über die Leistungen und Fortschritte in der gesammten Medicin.
- Zur pathologischen Physiologie des Bluts. Die Bedeutung der Milz- und Lymphdrüsen-Krankheiten für die Blutentwicklung. Virch. Arch. V, 43.
- Ueber ein zusammengesetztes, gallertartiges Cystoid mit ausgezeichneter Recidivfähigkeit. Virch. Arch. V, 216.

Ueber den menschlichen Glaskörper. Virch. Arch. V, 278.

Historisches, Kritisches und Positives zur Lehre der Unterleibs-Affectionen. Virch. Arch. V, 281.

Brand-Metastase von der Lunge auf das Gehirn. Virch. Arch. V, 275.

Prostata-Concretionen beim Weibe. Virch. Arch. V, 403.

Tuberkulose der Scheide. Virch. Arch. V, 404.

Blutkörperchen haltende Zellen. Virch. Arch. V, 405.

- Das normale Knochenwachsthum und die rachitische Störung desselben. Virch. Arch. V, 409.
- Zur Streitfrage über die Bindesubstanzen. Virch. Arch. V, 590.
- Ueber die secundär-syphilitischen Krankheiten der Leber. Verhdl. d. phys.-med. Ges. i. Würzburg. Bd. IV.
- Ueber den Bau des Rückenmarkes. Verhdl. d. phys.-med. Ges. i. Würzburg. Bd. IV.

Primäre Tuberkulose der Harn- und Geschlechtsorgane. Verhdl. d. phys.-med. Ges. i. Würzburg. Bd. IV.

- Ueber den Bau der Darmzotten. Verhdl. d. phys.-med. Ges. i. Würzburg. Bd. IV.
- Berstung des Musc. rect. abdominis. Verhdl. d. phys.-med. Ges. i. Würzburg. Bd. IV.
- Chronische Pneumonie. Verhdl. d. phys.-med. Ges. i. Würzburg. Bd. IV.
- Ueber den Bau der Placenta, sowie der cavernösen und erektilen Geschwülste. Verhdl. d. phys.-med. Ges. i. Würzburg. Bd. IV.
- Ueber das pathologische Verhalten der Lymphdrüsen. Verhal. d. phys.-med. Ges. i. Würzburg. Bd. IV.
- Das Vorkommen einer der Pflanzen-Cellulose ähnlichen Substanz in der sog. Wachsmilz. Verhdl. d. phys.-med. Ges. i. Würzburg. Bd. IV.
- Ueber Wechselfieber und Dysenterie. Verhal. d. phys.-med. Ges. i. Würzburg. Bd. IV.
- Ueber Ichthyosis. Verhdl. d. phys.-med. Ges. i. Würzburg. Bd. IV.
- Ueber die Involutionskrankheit (Malum senile) der platten Knochen, namentlich des Schädels. Verhdl. d. phys.-med. Ges. i. Würzburg. Bd. IV, S. 354.
- Ueber die Bildung der Placenta. Verhdl. d. phys.-med. Ges. i. Würzburg. Bd. IV, S. 370. – Ges. Abhandl. z. wissensch. Med. S. 779.
- Abdominaltyphus und Choleratyphus. Verhdl. d. phys.-med. Ges. i. Würzburg. Bd. IV.

Syphilitische Periostitis und Hepatitis. Verhdl. d. Tübinger Vers. Deutscher Naturf. u. Aerzte.

Ueber Corpuscula amylacea. Verhdl. d. Tübinger Vers. Deutscher Naturf. u. Aerzte.

Découverte d'une substance qui donne lieu aux mêmes reactions chimiques que la cellulose végétale dans le corps humain. Compt. rend. T. XXXVII, 26. Sept.

Autoritäten und Schulen. Virch. Arch. Bd. V.

- \*Handbuch der speciellen Pathologie und Therapie. Bearbeitet von Prof. Dr. v. Bamberger in Wien, Prof. Dr. Biermer in Breslau, Prof. Dr. Falck in Marburg, Prof. Dr. Friedreich in Heidelberg, Prof. Dr. Griesinger in Berlin, Prof. Dr. Hasse in Göttingen, Prof. Dr. Hebra in Wien, Prof. Dr. Kaposi in Wien, Prof. Dr. Lebert in Breslau, Prof. Dr. v. Pitha in Wien, Dr. Simon in Hamburg, Dr. Stiebel sen. in Frankfurt a. M., Prof. Dr. Veit in Bonn, Prof. Dr. Virchow in Berlin, Prof. Dr. Vogel in Halle, Prof. Dr. Wintrich in Erlangen, herausg. von Prof. Dr. R. Virchow. Sechs Bände. 1854-1876.
- \*Allgemeine Formen der Störung und ihrer Ausgleichung. Oertliche Störungen des Kreislaufs. — Allgemeine Störungen der Ernährung und Bildung. Anhang: Parasitische Pflanzen und Thiere. Handbuch der speciellen Pathologie und Therapie, Bd. I.
- Bericht über die Leistungen in der pathologischen Anatomie. Jahresberichte über die Leistungen und Fortschritte in der gesammten Medicin.

Specifiker und Specifisches. Virch. Arch. VI, 3.

Ueber die Erregbarkeit der Flimmerzellen. Virch. Arch. VI, 133.

- Ueber eine im Gehirn und Rückenmark des Menschen aufgefundene Substanz mit der chemischen Reaction der Cellulose. Virch. Arch. VI, 135.
- Tonus und Atonie. Virch. Arch. VI, 139.
- Chromatophoren beim Frosch. Virch. Arch. VI, 266.
- Weitere Mittheilungen über das Vorkommen der pflanzlichen Cellulose beim Menschen. Virch. Arch. VI, 268.
- Zur Cellulose-Frage. Virch. Arch. VI, 416.
- Ein Sendschreiben an die Redaction des Monthly Journal of medial science zu Edinburgh. Virch. Arch. VI, 427.
- Ueber cavernöse (erectile) Geschwülste und Telangiektasien. Virch. Arch. VI, 525.
- Das einfache Dermoid des Auges. Virch. Arch. VI, 555.
- Ueber das ausgebreitete Vorkommen einer dem Nervenmark analogen Substanz in den thierischen Geweben. Virch. Arch. VI, 562.
- Ueber ein eigenthümliches Verhalten albuminöser Flüssigkeiten bei Zusatz von Salzen. Virch. Arch. VI, 572.
- Zur Geschichte der Lehre von der Arterienverstopfung. Virch. Arch. VI, 583.

Ueber Makroglossie und pathologische Neubildung quergestreifter Muskelfasern. Virch. Arch. VII, 126.

Ueber rüsselförmige und polypöse Verlängerung der Muttermundslippen. Virch. Arch. VII, 164.

Der Tollwurm der Hunde. Virch. Arch. VII, 170.

Zur Geschichte der Leukämie. Virch. Arch. VII, 174.

Kurze Bemerkungen über die Ostseebäder von Westpommern und Rügen, nebst einigen vergleichend-histologischen Beobachtungen. Virch. Arch. VII, 541.

Professor Bennett über Leukämie. Virch. Arch. VII, 565.

Prinz und Seiler über den Tollwurm. Virch. Arch. VII, 571.

Zur Chemie des Pankreas. Virch. Arch. VII, 580.

Zur normalen und pathologischen Anatomie der Nägel in der Oberhaut, insbesondere über hornige Entartung und Pilzbildung an den Nägeln. Verhdl. d. phys.-med. Ges. i. Würzburg. Bd. V.

Ein Fall von Spondylarthrocace. Verhdl. d. phys.-med. Ges. i. Würzburg. Bd. V.

Erfahrungen an der Leiche eines Hingerichteten (mit Kölliker). Verhdl. d. phys.-med. Ges. i. Würzburg. Bd. V.

Ueber die Behandlung des Typhus mit Calomel. Verhdl. d. phys.med. Ges. i. Würzburg. Bd. V.

Ueber eine in Milz und Lungen vorkommende hirnmarkähnliche Substanz. Verh. d. phys.-med. Ges. i. Würzburg. Bd. V.

Ueber congenitale Nierenwassersucht. Verhdl. d. phys.-med. Ges. i. Würzburg. Bd. V, 447. (s. a. Ges. Abhandl. S. 864.)

Ueber den sog. Tollwurm der Hunde. Verhal. d. phys.-med. Ges. i. Würzburg. Bd. V.

Demonstration zweier Klumpfüsse. Verhdl. d. phys.-med. Ges. i. Würzburg. Bd. V.

Ueber rachitische Verkrümmung. Verhdl. d. phys.-med. Ges. i. Würzburg. Bd. V.

Cavernöse Geschwulst des Uterus. Verhdl. d. phys.-med. Ges. i. Würzburg. Bd. V.

Empirie und Transcendenz. Virch. Arch. Bd. VII.

# 1855.

\*Infectionen durch contagiöse Thiergifte (Zoonosen). Handbuch der speciellen Pathologie und Therapie, Bd II.

- Bericht über die Leistungen in der Pathologie des Blutes. Jahresberichte über die Leistungen und Fortschritte in der gesammten Medicin.
- Cellular-Pathologie. Virch. Arch. VIII, 3.
- Kalk-Metastasen. Virch. Arch. VIII, 103.
- Zur Cellulose-Frage. Virch. Arch. VIII, 140.
- Ueber die Leucin- und Tyrosin-Abscheidungen an der Leber. Virch. Arch. VIII, 355.
- Ueber den Gang der amyloiden Degeneration. Virch. Arch. VIII, 364. Ein Fall von progressiver Muskelatrophie. Virch. Arch. VIII, 537.
- Ueber Perlgeschwülste (Cholesteatomata Joh. Müller's). Virch. Arch. VIII, 371.
- Offenes Schreiben an Herrn Geheimrat Schönlein. Deutsche Klinik 27. Jan.
- Ueber Leucin und Tyrosin. Deutsche Klinik No. 35.
- Kritik der 2. Auflage von Rokitansky's Allgem. pathol. Anatomie. Wien. med. Wochenschr. No. 26 u. 27.
- Zur Lehre vom Icterus. Verhdl. d. phys.-med. Ges. i. Würzburg-Bd. VI.
- Ueber Lienin und Leucin. Verhdl. d. phys.-med. Ges. i. Würzburg. Bd. VI.
- Ueber den Einfluss vegetabilischer Kost auf den Stoffwechsel. Verhdl. d. phys.-med. Ges. i. Würzburg. Bd. VI.
- Ueber Gehirnkrankheiten, besonders die Gehirntuberculose. Verhdl. d. phys.-med. Ges. i. Würzburg. Bd. VI.
- Ueber die multiloculäre, ulcerirende Echinokokkengeschwulst ("Alveolarcolloid") der Leber. Verhdl. d. phys.-med. Ges. i. Würzburg. Bd. VI.
- Die Franzosenkrankheit des Rindviehs. Verhdl. d. phys.-med. Ges. i. Würzburg. Bd. VI.
- Ueber Muskelentzündung an der vorderen Bauchwand. Verhdl. d. phys.-med. Ges. i. Würzburg. Bd. VI.
- Ueber amyloide Umwandlung der Lymphdrüsen. Verhal. d. phys.med. Ges. i. Würzburg. Bd. VI.
- Ueber Schädelbildung. Verhdl. d. phys.-med. Ges. i. Würzburg. Bd. VI.
- Ueber innere Brucheinklemmung. Verhdi. d. phys.-med. Ges. i. Würzburg. Bd. VI.
- Ueber chronischen Pemphigus. Verhdl. d. phys.-med. Ges. i. Würzburg. Bd. VI.
- Ueber Venenossification. Verhdl. d. phys.-med. Ges. i. Würzburg. Bd. VI. Virch.-Bibl.

- Präparat von Extrauterinschwangerschaft. Verhdl. d. phys.-med. Ges. i. Würzburg. Bd. VI.
- Ueber die Wirksamkeit der Eisenpräparate. Verhal. d. phys.-med. Ges. i. Würzburg. Bd. VI.

Ueber Cretinismus. Verhdl. d. phys.-med. Ges. i. Würzburg. Bd. VI. Zur normalen und pathologischen Anatomie des Nagels. Verhdl. d. phys.-med. Ges. i. Würzburg. Bd. VII, 83.

Ein Fall von Varix anastomoticus zwischen V. lienalis und azygos bei partieller Verstopfung und Verknöcherung der Pfortader und bei schwerem, durch Gallensteine bedingtem Icterus. Vorgetr. am 27. Oct. und 10. Nov. in d. phys.-med. Ges. zu Würzburg. (Verhdl. 1857, Bd. VII, S. 21).

Cellularpathologie. Gaz. hebdom. Février.

- Trois observations de tumeurs épithéliales généralisées. (Virchow
  - à Velpeau.) Gazette méd. de Paris.

#### 1856.

- \*Gesammelte Abhandlungen zur wissenschaftlichen Medicin. Frankfurt a./M. — Berlin.
- Artikel "Leben" in: Ges. Abhandl. z. wissensch. Med. S. 21.
- Ueber farblose Blutkörperchen und Leukämie. Ges. Abhandl. z. wissensch. Med. S. 147.
- Thrombose und Embolie. Gefässentzündung und septische Infection. Ges. Abhandl. z. wissensch. Med. S. 219 ff.
- Phlogose und Thrombose im Gefässsystem. Ges. Abhandl. z. wissensch. Med. S. 458.
- Embolie und Infection. Ges. Abhandl. z. wissensch. Med. S. 636.

Interstitielle Schwangerschaft mit Berstung und innerer Blutung.

Acute puerperale Manie. Ges. Abhandl. z. wissensch. Med. S. 805.

Zur Entwickelungsgeschichte des Cretinismus und der Schädeldifformitäten. Ges. Abhandl. z. wissensch. Med. S. 969.

Bericht über die Leistungen im Gebiete der Lehre von den chronischen Krankheiten. Jahresberichte über die Leistungen und Fortschritte der gesammten Medicin.

- Bericht über die Leistungen in der Pathologie des Blutes. Jahresberichte über die Leistungen und Fortschritte in der gesammten Medicin.
- Beiträge zur Lehre von den beim Menschen vorkommenden pflanzlichen Parasiten. Virch. Arch. IX, 557.

Ueber capilläre Embolie. Virch. Arch. IX, 307.

Kalkmetastasen. Virch. Arch. IX, 618.

- Zur pathologischen Anatomie der Netzhaut und des Sehnerven. Virch. Arch. X, 170.
- Neuer Fall von tödtlicher Embolie der Lungenarterien. Virch. Arch. X, 225.
- Cystin-Steine in den Nieren. Virch. Arch. X, 230.
- Ein neuer Fall von Pneumonomycosis sarcinica. Virch. Arch. X, 401.
- Ueber die fettige Degeneration in den Nervencentren. Virch. Arch. X, 407.
- Syphilitische Geschwüre an Genitalien, Larynx und Zungenwurzel. Verhdl. d. phys.-med. Ges. i. Würzburg. VII.
- Ueber Ruptur der geraden Bauchmuskeln. Verhdl. d. phys.-med. Ges. i. Würzburg. VII.
- Ueber Fungus durae matris. Verhdl. d. phys.-med. Ges. i. Würzburg. VII.
- Ueber Cretinen-Physiognomie. Verhdl. d. phys.-med. Ges. i. Würzburg. VII.
- Ueber amyloide Degenerationen. Verhdl. d. phys.-med. Ges. i. Würzburg. VII.
- Präparat von Meningitis haemorrhagica. Verhdl. d. phys.-med. Ges. i. Würzburg. VII.
- Eine leukämische Milz. Verhdl. d. phys.-med. Ges. i. Würzburg. VII.
- Ueber die hämorrhagische Entzündung der harten Hirnhaut. Verhdl. d. phys.-med. Ges. i. Würzburg. VII.
- Ueber Erkrankung der Hinterstränge des Rückenmarks. Verhdl. d. phys.-med. Ges. i. Würzburg. VII.
- Ueber Synostose der Pfeilnaht mit Dolichocephalie, Arachnitis und Hydrocephalus. Verhdl. d. phys.-med. Ges. i. Würzburg. VII.
- Ueber den amphorischen Widerhall. Verhdl. d. phys.-med. Ges. i. Würzburg. VII.
- Ueber einen Fall von gelber Hirnerweichung. Verhdl. d. phys.med. Ges. i. Würzburg. VII.
- Zwei Fälle von Rotz beim Menschen. Verhdl. d. phys.-med. Ges. i. Würzburg. VII.
- Ueber einen Fall von Leukämie. Verhdl. d. phys.-med. Ges. i. Würzburg. VII.
- Ueber Herzbewegung. (Mit Bamberger und Scherer.) Verhdl. d. phys.med. Ges. i. Würzburg. VII.
- Präparat von eingeklemmtem Bruch. Verhdl. d. phys.-med. Ges. i. Würzburg. VII.

- Ueber die Beziehungen des Typhus zur Tuberculose. Wien. med. Wochenschr. No. 1.
- Fibroid des Uterus. Aus d. patholog.-anat. Curs in Würzburg. Wien. med. Wochenschr. No. 7.
- Offener Brief an den Redacteur der Wiener med. Wochenschrift, die Beziehungen des Typhus zur Tuberculose betreffend. Wien. med. Wochenschr. No. 8.
- Ueber chronische Affectionen des Uterus und der Eierstöcke. Aus d. path.-anat. Curs. Wien. med. Wochenschr. No. 12.
- Melanose der Lungen. Aus dem path.-anat. Curs. Wien. med. Wochenschr. No. 19.

Tuberkulose und Skrophulose, zumal in der Lunge. Aus d. path.anat. Curs. Wien. med. Wochenschr. No. 24.

- Cirrhose und atrophische Muskatnussleber. Aus d. path.-anat. Curs. Wien. med. Wochenschr. No. 33.
- Der atheromatöse Prozess der Arterien. Aus d. path.-anat. Curs. Wien. med. Wochenschr. No. 51.
- Ueber das Vorkommen von Leucin und Tyrosin im lebenden Körper. Deutsche Klinik No. 21.
- Ueber den Einfluss der pathologischen Entwickelung des Blutes auf die Bildung des Gehirns und Gesichts. Vortr. in d. Ges.

f. wissensch. Med. i. Berlin am 15. Dez. - Deutsche Klinik S. 181.

Zwerchfellhernien. Verhdl. d. Ges. f. Geburtsh. i. Berlin. Stachelbecken. Verhdl. d. Ges. f. Geburtsh. i. Berlin.

Alter und neuer Vitalismus. Virch. Arch. Bd. IX.

## 1857.

Bericht über die Leistungen im Gebiete der Lehre von den chronischen Krankheiten. Jahresberichte über die Leistungen und Fortschritte in der gesammten Medicin.

Bericht über die Leistungen in der Pathologie des Blutes. Jahresberichte über die Leistungen und Fortschritte in der gesammten Medicin.

Unsere Aufgaben. Virch. Arch. XI, 1. Helminthologische Notizen.

Zur Verbreitung der Entozoen. Virch. Arch. XI, 79.

Die Kalkkörper der Taenioiden. Virch. Arch. XI, 82. Ueber die Theilung der Zellenkerne. Virch. Arch. XI, 89. Neue Beobachtungen über amyloide Degeneration. Virch. Arch. XI, 188.

Ein Fall von bösartigen, zum Theil in der Form des Neuroms auftretenden Fettgeschwülsten. Virch. Arch. XI, 281.

Ueber die Orthographie des Wortes "Epithel". Virch. Arch. XI, 465. Ueber das Epithel der Gallenblase und über einen intermediären

Stoffwechsel des Fettes. Virch. Arch. XI, 574.

Ueber die Erkenntniss von Cholestearin. Virch. Arch. XII, 101.

Ueber einen Fall von vielfachen Neuromen (sogen. Faser-Kerngeschwülsten) mit ausgezeichneter localer Recidivfähigkeit. Virch. Arch. XII, 114.

Einige Bemerkungen über die Circulationsverhältnisse in den Nieren. Virch. Arch. XII, 310.

Ueber die forensische Untersuchung von trockenen Blutflecken. Virch. Arch. XII, 334.

Zur Chemie der Nebennieren. Virch. Arch. XII, 481.

\*Untersuchungen über die Entwickelung des Schädelgrundes im gesunden und krankhaften Zustande und über den Einfluss derselben auf Schädelform, Gesichtsbildung und Gehirnbau. Mit 6 Taf. Berlin.

Addison'sche Krankheit. Verhandl. d. Ges. f. wissensch. Med. i. Berlin. 9. Juni. Deutsche Klinik, 441.

Geschwulst in der Wirbelsäule eines todten Mädchen. (Foetus in foetu). Verhandl. d. Ges. f. Geburtsh. i. Berlin.

Amyloide Erkrankung des Sexualsystems. Verhandl. d. Ges. f. Geburtsh. i. Berlin.

Zerbrechlichkeit der Knochen. Verhandl. d. Ges. f. Geburtsh. i. Berlin.

Acrania mit Spina bifida totalis. Verhandl. d. Ges. f. Geburtsh. i. Berlin.

Krebs des Uterus. Verhandl. d. Ges. f. Geburtsh. i. Berlin.

Milchpräparate für Kinder. Verhandl. d. Ges. f. Geburtsh. i. Berlin. Tuberculose der Scheide. Verhandl. d. Ges. f. Geburtsh. i. Berlin.

Collonema von den Schamlippen einer Schwangeren. Verhandl. d. Ges. f. Geburtsh. i. Berlin.

Die Gefässe des Uterus. Verhandl. d. Ges. f. Geburtsh. i. Berlin.

Cancroid der Portio. Monatsschr. f. Geburtsk. X.

- Hydrops ascites bei neugeborenem Kinde. Verhandl. d. Ges. f. Geburtsh. i. Berlin.
- Zur Geschichte der Thrombose. A. d. path.-anath. Curs. Wien. med. Wochenschr. No. 13.

- Das einfache chronische (corrosive) Magengeschwür. A. d. path.anat. Curs. Wien. med. Wochenschr. No. 26.
- Das Blumenkohlgewächs des Muttermundes und das Cancroid. A. d. path.-anat. Curs. Wien. med. Wochenschr. No. 36.

- \*Vorlesungen über Pathologie. 1. Band. Die Cellular-Pathologie in ihrer Begründung auf physiologische und pathologische Gewebelehre. (2. Aufl. 1859. 3. Aufl. 1862. 4. Aufl. 1871. 5. Aufl. 1893.)
- Bericht über die Leistungen im Gebiete der chronischen, namentlich dyskrasischen und endemischen Krankheiten. Jahresberichte über die Leistungen und Fortschritte in der gesammten Medicin S. 234-276.
- Die pathologische Physiologie und die pathologischen Institute. Virch. Arch. XIII, 1.
- Das wahre Neurom. Virch. Arch. XIII, 256.
- Acute Fettmetamorphose des Herzfleisches bei Pericarditis. Virch. Arch. XIII, 266.
- Zur Geschichte der Pars membranacea septi cordis. Virch. Arch. XIII, 269.

Fettige Degeneration der Schweissdrüsen. Virch. Arch. XIII, 288. Knochenwachsthum und Schädelformen mit besonderer Rücksicht

auf Cretinismus. Virch. Arch. XIII, 323.

Eine Antwort an Herrn Spiess. Virch. Arch. XIII, 481.

Reizung und Reizbarkeit. Virch. Arch. XIV, 1.

.

Die thierische Amyloidsubstanz. Virch. Arch. XIV, 187.

Physiologische Bemerkungen über das Seebaden, mit besonderer Rücksicht auf Misdroy. Virch. Arch. XV, 70.

Ueber die Natur der constitutionell-syphilitischen Affectionen. Virch. Arch. XV, 217.

 Herr Wunderlich, die Graeculi und die physiologische Heilkunde. Persönliches und Allgemeines. Virch. Arch. XV, 393.
 Zur neueren Geschichte der Eiterlehre. Virch. Arch. XV, 530.

\*Johannes Müller. Gedächtnissrede, gehalten bei der Todtenfeier am 24. Juli 1858 in der Aula der Universität. 48 S. (s. a. Deutsche Klinik S. 306.)

Tertiäre Syphilis. Verhandl. d. Ges. f. wissensch. Med. 2. Februar. (Deutsche Klinik No. 17, 21, 24. 27).

- Addison'sche Krankheit. Verhandl. d. Ges. f. wissensch. Med. 15. Febr. (Deutsche Klinik No. 23).
- Veränderungen innerer Organe bei Pockenkranken. Verhandl. d. Ges. f. wissensch. Med. 19. April.

Bösartige Neurome. Verhandl. d. Ges. f. wissensch. Med. 7. Juni.

Alveoläre Geschwulst vom Oberkiefer. — Mittheilungen über die vom Krebs zu trennenden Geschwülste, namentlich die ver-

knöchernden. Verhandl. d. Ges. f. wissensch. Med. 2. August.

Ueber Pellagra. Verhandl. d. Gesellsch. f. wissensch. Med. 18. Oktober. Typhoide und hämorrhagische Erkrankungen. Vortr. i. d. Ges. f.

wissensch. Med. a. 6. Dez. (Deutsche Klinik 1859, No. 10).

Präparate von Abortus. Verhandl. d. Ges. f. Geburtsh. i. Berlin.

Die in der Charité vorgekommenen Puerperalerkrankungen. Monatsschr. f. Geburtsk., XI.

Peritonitis puerperalis. Verhandl. d. Ges. f. Geburtsh. i. Berlin.

Lageveränderungen des Uterus. Verhandl. d. Ges. f. Geburtsh. i. Berlin. Zur Geschichte der parenchymatösen Entzündung. A. d. path.anat. Curs. Wien. med. Wochenschr. No. 14.

Icterus. A. d. path.-anat. Curs. Wien. med. Wochenschr. No. 24.

Ueber den Bau der Ohrquallen. Verhdl. der Karlsruher Vers. Deutscher Naturf. u. Aerzte.

Ueber primordiale und secundäre Knochentheile. Verhdl. der Karlsruher Vers. Deutscher Naturf. u. Aerzte.

- Ueber die Bindegewebsfrage. Verhdl. der Karlsruher Vers. Deutscher Naturf. u. Aerzte.
- Ueber Gehirntuberkeln. Verhdl. der Karlsruher Vers. Deutscher Naturf. u. Aerzte.
- Ueber die mechanische Auffassung der Naturvorgänge. Versamml. Deutscher Naturforscher u. Aerzte zu Karlsruhe.
- The pathology of Miners lung. (Die Pathologie der Lungenmelanose der Kohlengräber.) Edinb. med. Journ. Sept. (From notes taken by A. R. Simpson).
- Concrétions sanguines dans les veines et les artères; doctrine de l'embolie. Gaz. hebdom. de Paris.

#### 1859.

Bericht über die Leistungen im Gebiete der chronischen, namentlich dyskrasischen und endemischen Krankheiten. Jahresberichte über die Leistungen und Fortschritte in der gesammten Medicin, IV, 245-292. Die Bindegewebsfrage. Virch. Arch. XVI, 1.

- Pigment und diffuse Melanose der Arachnoides. Virch. Arch. XVI, 180.
- Einige Herrn Schönlein betreffende Documente. Virch. Arch. XVI, 207.
- Die Cellularpathologie und die physiologische Heilkunde. Virch. Arch. XVI, 372.
- Bemerkung über das Vorkommen der ganglienähnlichen Körper in der Opticusfaserschicht der Retina. Verhdl. d. phys.-med. Ges. i. Würzburg. Bd. X.
- Die pathologische Anatomie und die gerichtliche Medicin. Deutsche Klinik No. 2.
- Eine Antwort des Verfassers der Cellular-Pathologie (an Roser). Deutsche Klinik No. 3.
- Cystoide Hodengeschwülste. Verhandl. d. Ges. f. wissensch. Med. 24. Januar. Deutsche Klinik No. 19.
- Ueber hämorrhagische Zustände. Verhandl. d. Ges. f. wissensch. Med. 7. März. Deutsche Klinik No. 23.
- Präparate von wahrscheinlich congenitaler Syphilis. Deutsche Klinik S. 245.
- Ueber amyloide Degeneration der Nieren. Hemiatrophia facialis. Verhdl. d. Ges. f. wissensch. Med. 7. Juni. Deutsche Klinik No. 33.
- Ein Fütterungsversuch mit Trichina spiralis. Deutsche Klinik S. 430.
- Ueber Lepra. Verhandl. d. Ges. f. wissensch. Med. 7. November. Deutsche Klinik 1860, S. 24.
- Ueber die wissenschaftliche und praktische Classification der Geschwülste. Verhandl. d. Ges. f. wissensch. Med. 4. Dezember. Deutsche Klinik 1860, S. 51.
- Ueber Lageveränderungen des Uterus. Monatsschr. f. Geburtsk. März u. April. (s. a. De l'origine des flexions utérines. Clin. europ. No. 3 und 4. — Sur les flexions de l'uterus. Clin. europ. No. 21.)

Medullarsarcom des Uterus. Verhdl. d. Ges. f. Geburtsh. i. Berlin.

- Hydropische Nieren vom Neugeborenen. Verhdl. d. Ges. f. Geburtsh. i. Berlin.
- Diphtherie der Blase. Verhdl. d. Ges. f. Geburtsh. i. Berlin.
- Atrophie des Orificium internum uteri. Verhdl. d. Ges. f. Geburtsh. i. Berlin.

Beckenpräparate. Verhandl. d. Ges. f. Geburtsh. i. Berlin.

Obliteration des inneren Muttermundes. Verhdl. d. Ges. f. Geburtsh. i. Berlin. Corpus luteum und Zwillingsbildung. Verhal. d. Ges. f. Geburtsh. i. Berlin.

Die acute Entzündung der Ohrspeicheldrüse. Charité-Annalen Heft 3. Recherches sur le developpement de Trichina spiralis. Gaz. hebdom. No. 46.

# 1860.

Bericht über die Leistungen im Gebiete der chronischen, namentlich dyskrasischen und endemischen Krankheiten. (Mit Unterstützung von Frommann.) Jahresberichte über die Leistungen und Fortschritte in der gesammten Medicin. S. 250-283.

Die Kritiker der Cellularpathologie. Virch. Arch. XVIII, 1.

- Noch einmal das Archiv für physiologische Heilkunde. Virch. Arch. XVIII, 126.
- Zur Geschichte des Aussatzes, besonders in Deutschland, nebst einer Aufforderung an Aerzte und Geschichtsforscher. Virch. Arch. XVIII, 138.
- Zur Geschichte des Aussatzes und der Spitäler, besonders in Deutschland. Zweiter Artikel. Virch. Arch. XVIII, 273.

Helminthologische Notizen. (Forts. v. Bd. XI, 86.) Ueber Trichina spiralis. Virch. Arch. XVIII, 330.

Zur Kenntniss der Wurmknoten. Virch. Arch. XVIII, 523.

Traubenhydatiden der weichen Hirnhaut. Virch. Arch. XVIII,528.

Vorläufige Nachricht über neue Trichinen-Fütterungen. Virch. Arch. XVIII, 535.

- Ueber das Vorkommen von Quecksilber in den Knochen. Virch. Arch. XVIII, 364.
- Zur Geschichte des Aussatzes und der Spitäler, besonders in Deutschland. Dritter Artikel. Virch. Arch. XIX, 43.
- Zur Geschichte der Quecksilberbehandlung in der Syphilis. Virch. Arch. X1X, 238.
- Otto Beckmann, weiland Prof. in Göttingen. Virch. Arch. XIX, 557-562.

Ueber Radesyge. Verhdl. d. Ges. f. wissensch. Med. i. Berlin. 9. Januar. Nachruf auf Siegfried Reimer. Deutsche Klinik S. 305.

- Ueber Geschwülste. Verhdl. d. Ges. f. wissensch. Med. i. Berl. 20. Januar. Fütterungsversuche mit Trichina. Verhdl. d. Ges. f. wissensch. Med. i. Berlin. 19. März.
- Aufruf, die Geschichte des Aussatzes betreffend. Deutsche Klinik No. 17. — The Lancet. July. S. 90. — Med. Times and Gazette. July. S. 93.

- Onychomykosis. Geheilte Rupturen des M. rect. abdom. Teleangiektasieen am Gehirn. — Mercurielle Behandlung der Syphilis. Verhdl. d. Ges. f. wissensch. Med. i. Berlin. 7. Mai. Deutsche Klinik No. 38.
- Präparate von malignem Neurom und Spina bifida. Verhdl. d. Ges. f. wissensch. Med. 4. Juni. Deutsche Klinik S. 381.

Entgegnung an v. Bärensprung (betr. Syphilis). Deutsche Klinik S.454. Enchondrosis ossificans. — Ulcerative Pleuritis. — Traumatische

- Hirnverletzung. Verhandl. d. Ges. f. wissensch. Med. in Berlin. 16. Juli.
- Emphysem. Verhdl. d. Berl. med. Ges. 31. Oktober. Deutsche Klinik S. 462.
- Pachydermie des Kehlkopfs. Frische Syphilis des Kehlkopfs. Verhdl. d. Berl. med. Ges. 7. November. Deutsche Klinik No. 472.
- Fall einer Schwangerschaft in einem rudimentären Gebärmutterhorn. Verhdl. d. Ges. f. Geburtsh. i. Berlin.
- Präparat einer Zwillingsmissgeburt. Verhdl. d. Ges. f. Geburtsh. in Berlin.
- Note sur le Trichina spiralis. Annales des sciences naturelles (zoologiques) XIII, 108.
- Beiträge zur Statistik der Stadt Würzburg. Verhdl. d. phys.-med. Ges. i. Würzburg. Bd. X, S. 49.
- Ueber den Fortschritt in der Entwicklung der Humanitätsanstalten. Versammlung Deutscher Naturforscher und Aerzte in Königsberg.

### 1861.

Zur Geschichte des Aussatzes und der Spitäler, besonders in Deutschland. Vierter und fünfter Artikel. Virch. Arch. XX, 166, 459.

Aus dem Nachlasse des Prof. O. Beckmann.

Ueber haemorhagische Infarcte der Nieren. Virch. Arch. XX, 217. Vermischte Mittheilungen zur Pathologie der Nieren, zusammengestellt von R. V. Virch. Arch. XX, 512.

Ein seltener Darmstein von Menschen. Virch. Arch. XX, 403.

Rück- und Vorblick. Virch. Arch. XXI, 1.

Seltenere Steine von Menschen. Virch. Arch. XXI, 116.

Ueber eine eigenthümliche, vielleicht syphilitische Veränderung der Decidua. Virch. Arch. XXI, 118. Ein Aussatz-Bild des älteren Holbein. Virch. Arch. XXII, 140.

Ein Fall von Transposition der Eingeweide und ausgedehnten Localerkrankungen beim Neugeborenen. Virch. Arch. XXII, 426.

Ueber die Chaulmoogra. Virch. Arch. XXII, 574.

Zur Syphilisfrage. Deutsche Klinik No. 1.

Nachträgliche Bemerkungen über einen Fall von constitutioneller Syphilis. Deutsche Klinik S. 24.

Ueber warzige Geschwülste. Deutsche Klinik No. 14.

Demonstration eines Unterschenkelsarkoms. Deutsche Klinik S. 424. Fall von Thorakopagus. Monatsschr. f. Geburtsk. S. 101.

Uterus einer alten Frau mit enormer Verdickung der Schleimhaut bei gleichzeitiger Verdünnung der muskulösen Wand. Verhandl. d. Ges. f. Geburtsh. i. Berlin.

Enorme Ausdehnung syphilitischer Exulceration auf der Schleimhaut des Mastdarms. Verhandl. d. Ges. f. Geburtsh. i. Berlin.

- Präparat einer Zwillingsmissgeburt. Monatsschr. f. Geburtsk. Bd. XVII, S. 101.
- Rothe Hirnerweichung. Aus dem path.-anat. Curse. Wien. med. Wochenschrift No. 3.
- \*Goethe als Naturforscher mit besonderer Beziehung auf Schiller. Berlin.
- Ueber Lorenz Oken und die Aufgaben der Naturforscherversammlung. Versammlung Deutscher Naturforscher und Aerzte zu Speyer.
- Wie der Mensch wächst. Eine Erinnerung. Berthold Auerbach's Volkskalender.

### 1862.

\*Vorlesungen über Pathologie. 2. 3. u. 4. Band. Onkologie. Auch unter dem Titel: Die krankhaften Geschwülste. Dreissig Vorlesungen, gehalten während des Wintersemesters 1862-63. (1. Band. Mit 107 Holzschnitten und 1 Titelkupfer. 1863. - 2. Band. Mit 98 Holzschnitten. 1865. - 3. Band. 1. Hälfte. 496 S. Mit 38 Holzschnitten und 1 Titelkupfer. 1867. Berlin.)

\*Vier Reden über Leben und Kranksein. Berlin.

Ueber puerperale diffuse Metritis und Parametritis. Virch. Arch. XXIII, 415. Das Holbein'sche Aussatzbild. (Mitth. v. R. V. u. Prof. v. Hessling

in München.) Virch. Arch. XXIII, 194.

Ueber die Ursache der Herzthätigkeit. Virch. Arch. XXIII, 593.

Ueber Eiterbildung. Virch. Arch. XXIV, 205.

Ueber ein Präparat betreffend einen 6 monatlichen Acephalus. Monatsschr. f. Geburtsk. Bd. I.

- Spina bifida occipitis. Hyperplasia cerebri mit Encephalocele und
- Hernia diaphragmatica. Verhandl. d. Ges. f. Geburtsh. in Berlin. Ein neugeborenes Kind mit einer mehr als faustgrossen Sacral-

geschwulst. Verhandl. d. Ges. f. Geburtsh. i. Berlin.

Ueber eine Missgeburt: Exocardie, Hydrocephalie, Verwachsung der

Eihaut mit dem Fötus. Verhandl. d. Ges. f. Geburtsh. in Berlin.

# 1863.

\*Die krankhaften Geschwülste. Bd. I. (s. oben 1862) Berlin.

Zur Geschwulst-Statistik. Virch. Arch. XXVII, 425.

Die Betheiligung des Rückenmarkes an der Spina bifida und die Hydromyelie. Virch. Arch. XXVII, 575.

Ueber bewegliche thierische Zellen. Virch. Arch. XXVIII, 237.

Eine ältere, bisher unbekannte Beobachtung von Haemophilie. Virch. Arch. XXVIII, 426.

- Die Morbilität, Invalidität und Mortalität der Militärbevölkerung. Rechenschaftsbericht über die fünfte Sitzungsperiode d. intern. statist. Congr. i. Berlin. Bd. I, S. 128.
- Gutachten über eine in Prag zu errichtende Gebär-Anstalt. Ges. Abhandl. a. d. Geb. d. öffentl. Med. u. d. Seuchenlehre. Bd. II, S. 87, 125.
- \*Instruction für die Krankenwärter des Reserve-Lazaretts des Berliner Hülfsvereins für die Armeen im Felde. Berlin.
- Ueber Erblichkeit. Die Theorie Darwin's. Deutsche Jahrbücher für Politik und Literatur.
- Ueber den vermeintlichen Materialismus der heutigen Naturwissenschaft. Versammlung Deutscher Naturforscher und Aerzte in Stettin.

# 1864.

Ueber Naevi vasculosi des Gehirns. Virch. Arch. XXX, 272. Congenitale cavernöse Myome des Herzens. Virch. Arch. XXX, 468.

Rede in d. öff. Schlusssitzg. der Stettiner Vers. Deutscher Naturf. u. Aerzte.

- Ueber Missbildungen am Ohr und im Bereiche des ersten Kiemenbogens. Virch. Arch. XXX, 221.
- Ueber einen congenitalen Umbilicalanhang. Virch. Arch. XXXI, 128.
- Der Zustand des Magens bei Phosphorvergiftung. Virch. Arch. XXXI, 399.
- Zur Pathogenesis der Enchondrome. Deutsche Klinik No. 9.
- Discussion zu "Veit, Natur und Therapie der Diphtheritis". Berl. med. Ges. a. 14. Dec. Deutsche Klinik 1865, S. 26.
- Discussion zu "Ebert, Molluscum contagiosum". Berl. med. Ges. 14. Dec. Deutsche Klinik 1865, S. 58.
- Zur Geschichte der epithelialen Stachelzellen. Medic. Centralblatt S. 225.
- Stachel- und Riffzellen. Ebenda S. 289.
- Ueber die nosologische und ätiologische Stellung des epidemischen Puerperalfiebers. Monatsschr. f. Geburtsk. Juni. (Verhandl. d. Ges. f. Geburtshülfe in Berlin.)
- \*Die Lehre von den Trichinen, mit Rücksicht auf die dadurch gebotenen Vorsichtsmassregeln für Laien und Aerzte dargestellt. 2. Aufl. (3. verm. u. umgearb. Aufl. Mit 7 Holzschn. u. 1 Taf. 1866.)
- Gutachten über das Jacobshospital in Leipzig und den etwaigen Neubau eines Krankenhauses daselbst (in Gemeinschaft mit Hasse [Göttingen]). Ges. Abhandl. a. d. Geb. d. öffentl. Med. u. d. Seuchenlehre. Bd. II, S. 91, 126.

- \*Die krankhaften Geschwülste. Bd. II. (s. oben 1862). Berlin.
- Ueber Cerebrospinalmengitis. Discussion auf d. Deutschen Naturforscherversammlung zu Hannover.
- Pigmentbildung in Verbindung mit der Addison'schen Krankheit. Deutsche Naturforschervers. zu Hannover
- Discussion zu "Mannkopff, Ueber acute Myelitis". Deutsche Naturforschervers. zu Hannover.
- \*Gedächtnissrede auf Johann Lucas Schoenlein, gehalten am 23. Jan. 1865, dem Jahrestage seines Todes, in der Aula der Berliner Universität. Mit zahlreichen erläuternden Anmerkungen. 112 S. Berlin.
- Ueber das Vorkommen und den Nachweis des hepatogenen, insbesondere des katarrhalischen Icterus. Virch. Arch. XXXII, 117.

Historische Notizen über Lupus. Virch. Arch. XXXII, 139. Zur Trichinen-Lehre. Virch. Arch. XXXII, 332.

Myxoma lipomatodes malignum. Virch. Arch. XXXII, 545.

Weiteres zur Geschichte des Lupus. Virch. Arch. XXXII, 547.

Ueber das natürliche Vorkommen der Trichinen. Virch. Arch. XXXII, 554.

Ein neuer Fall von Halskiemenfistel. Virch. Arch. XXXII, 518.

Die medicinische periodische Presse in Deutschland. Virch. Arch. XXXIII, 1.

Ueber Molluscum contagiosum. Virch. Arch. XXXIII, 144.

Aus Schönlein's Leben. Nachträgliche Mitth. (Ergänzung zur Gedächtnissrede.) Virch. Arch. XXXIII, 170.

Die Jubelfeier der Wiener Universität. Virch. Arch. XXXIV, 1.

Phymatie, Tuberculose und Granulie. Virch. Arch. XXXIV, 11.

Pathologische Knochen aus einem Hünengrabe. Verhdl. d. Berl. med. Ges. Bd. I.

Ueber Recrutirungs-Statistik. Rechenschaftsbericht über die fünfte Sitzungsperiode d. intern. statist. Congr. i. Berlin. Bd. I, S. 121.

\*Ueber die nationale Entwicklung und Bedeutung der Naturwissenschaften. Berlin.

\*Ueber die Erziehung des Weibes für seinen Beruf. Vorlesung, gehalten im Hörsaale des Grauen Klosters. Berlin.

### 1866.

Carl Pagenstecher. Ein Nekrolog. Virch. Arch. XXXV, 191.

Ueber das Lungenschwarz. Virch. Arch. XXXV, 186.

Ueber das natürliche Vorkommen der Trichinen. Virch. Arch. XXXV, 201.

Ein tiefes auriculares Dermoid des Halses. Virch. Arch. XXXV, 208. Ueber Concretionen im Schweinefleisch, welche wahrscheinlich

aus Guanin bestehen. Virch. Arch. XXXV, 358.

Congenitales, wahrscheinlich syphilitisches Myom des Herzens. Krankheits- und Sectionsbericht von Kanzow, weitere Untersuchung von R. V. Virch. Arch. XXXV, 212.

Zusatz zu "Ein Fall von sogen. Chlorom. Briefl. Mitth. v. Dr. Dressler." Virch. Arch. XXXV, 607.

Die Guanin-Gicht der Schweine. Virch. Arch. XXXVI, 147.

- Ein Fall von allgemeiner Ochronose der Knorpel und knorpelähnlichen Theile. Virch. Arch. XXXVII, 212.
- Giebt es eine Psorospermien-Krankheit bei Schweinen? Virch. Arch. XXXVII, 255.
- Zusatz zu "Ludwig Mayer, Quergestreifte Muskelfasern inmitten einer Augenhöhlen-Geschwulst." Virch. Arch. XXXVII, 420.

Historische Notizen über Lupus. Virch. Arch. XXXVII,

# 1867.

- Ueber die neueren Fortschritte in der Pathologie mit besonderer Beziehung auf öffentliche Gesundheitspflege und Aetiologie. Versammlung d. Deutschen Naturforscher u. Aerzte in Frankfurt a./M.
- Discussion zu "Rühle, Schilddrüsenkrankheiten". Vers. Deutscher Naturf. u. Aerzte zu Frankfurt a. M.

Zur patholog. Anatomie des Gehirns. Virch. Arch. XXXVIII, 129.

- 1. Congenitale Encephalitis und Myelitis. Virch. Arch. XXXVIII, 129.
- 2. Heterotopie von grauer Hirnsubstanz. Virch. Arch. XXXVIII, 138.

Zur Geschichte der mikrocephalen Mähler. Virch. Arch. XL, 295. Ueber das Verhalten abgestorbener Theile im Innern des menschlichen Körpers, mit besonderer Beziehung auf die käsige Pneumonie u. die Lungentuberculose. Verhdl. d. Berl. med. Ges. Bd. I.

# 1868.

- \*Ueber den Hungertyphus und einige verwandte Krankheitsformen. Vortrag, gehalten am 9. Februar 1868 zum Besten der Typhuskranken in Ostpreussen. Berlin.
- Gedächtnissrede auf Carl Mayer, gehalten am 25. Juni 1865. Verhdl. d. Ges. f. Geburtsh. i. Berlin. 32 S.
- Nachschrift zu "Rehn's Publication über Cancroid der Taschenund Stimmbänder etc." Virch. Arch. XLIII, 132.
- Zusatz zu "Fr. Mosler, Zur Casuistik der Hirntumoren." Virch. Arch. XLIII, 227.

Einige Bemerkungen über die Psorospermien der Kaninchenleber und über die Guaninknoten im Schinken. Virch. Arch. XLIII, 548.

Seltene Gichtablagerungen. Virch. Arch. XLIV, 137.

Ueber die Reizbarkeit. Eine oratio pro domo. Virch. Arch. XLIV, 145. Ueber interstitielle Encephalitis. Virch. Arch. XLIV, 476.

- Gutachten über die Kanalisation von Berlin. Vierteljahrsschr. f. gerichtl. Med. N. F. Bd. IX, S. 1. – Zusätze: Ges. Abhandl. a. d. Geb. d. öffentl. Med. u. d. Seuchenlehre. Bd. II, S. 227, 458, 460.
- Die Besetzung der Assistentenstellen am Berliner pathologischen Institut mit Beziehung auf das Glaubensbekenntniss der Bewerber. Virch. Arch. Bd. XLIV, S. 138. — Ges. Abhandl. a. d. Geb. d. öffentl. Med. u. d. Seuchenlehre. Bd. II, S. 99.
- Ueber den naturwissenschaftlichen Unterricht. Versammlung Deutscher Naturforscher und Aerzte zu Dresden.
- Referat für die Commission der Berl. med. Ges. zur Ausarbeitung von Abänderungsvorschlägen für den dem Reichstag vorgelegten Entwurf einer Gewerbeordnung für den Norddeutschen Bund, soweit diese ärztliche Verhältnisse betrifft. Berl. klin. Wochenschr.

# 1869.

- Die heutige Stellung der Pathologie. Innsbrucker Versammlung Deutscher Naturforscher und Aerzte.
- Die verschiedenen Nierenaffectionen und der diagnost. u. prognost. Werth der sogen. Fibrincylinder im Harn. Verhdl. d. Innsbrucker Naturforschervers. S. 181.
- Discussion zu "Dursy, Die Elemente des weissen Dotters." Verhdl. d. Innsbrucker Naturforschervers. S. 205.
- Ueber die desinficirende Seife des Medicinalrath Dr. Pincus. Virch. Arch. XLV, 521.
- Zusatz zu "Jul. Meyer, Eine seltene Form von Himbeergeschwülsten". Virch. Arch. XLVI, 115.

Ueber Hydrops renum cysticus congenitus. Virch. Arch. XLVI, 506.
 Zur Geschichte der Arthritis deformans. Virch. Arch. XLVII, 298.
 Choleraähnlicher Befund bei Arsenikvergiftung. Virch. Arch. XLVII, 524.

- Progressive Atrophie der Muskeln und des Rückenmarks. Virch, Arch. XLVII, 519.
- Sacralgeschwulst des Schliewener Kindes. Berl. klin. Wochenschr. No. 19 u. 23.

- Kanalisation oder Abfuhr. Eine hygienische Studie. Virch. Arch. XLV, S. 231. - Zusätze: Ges. Abhandl. a. d. Geb. d. öffentl. Med. u. d. Seuchenlehre. Bd. II, S. 464.
- Ueber gewisse die Gesundheit benachtheiligenden Einflüsse der Schulen. Virch. Arch. XLVI, S. 447.
- Friedensthätigkeit der Vereine zur Pflege der im Felde verwundeten und erkrankten Krieger. Verhal. d. Ges. d. intern. Conferenz v. Vertretern d. der Genfer Convention beigetretenen Regierungen u. der Vereine ... zur Pflege im Felde ... erkrankter Krieger. 4. Sitzg. (26. April). - Ges. Abhdl. a. d. Geb. d. öffentl. Med. u. d. Seuchenlehre. Bd. II, S. 110.
- \*Ueber Hospitäler und Lazarette. Vortrag. Virchow-Holtzendorff'sche Samml. gemeinverständl. wissensch. Vortr. Serie III, 1869.
- \*Die berufsmässige Ausbildung zur Krankenpflege auch ausserhalb der bestehenden kirchlichen Organisationen. Rede, geh. am 6, Nov. 1869 in d. Conferenz der Frauen-Vereine zu Berlin. 12 S. Sº. Berlin.
- Die Juden und die Hospitäler. Virch. Arch. XLVI, 470. Zusatz: Ges. Abhdl. a. d. Geb. d. öffentl. Med. u. d. Seuchenlehre. Bd. II, S. 125.

\*Ueber die Chlorose und die damit zusammenhängenden Anomalieen im Gefässapparate, insbesondere über Endocarditis puerperalis. 40 S. Mit 2 Kupfertafeln. Vortr. in d. Berl. geburtsh. Ges. a. 12. Juli 1870. Beiträge d. Ges. f. Geburtsh. i. Berlin Bd. I. - (a. Berlin 1872.)

Einige Bemerkungen über die von Hrn. Dr. Hartsen aufgeworfene Frage über die Zulässigkeit des Geschlechtsgenusses bei Phthisikern. Virch. Arch. XLIX, 577.

Unser Programm. Einleitende Bemerkungen. Virch. Arch. L, 1.

Verkalkung abgestorbener Gehirnzellen. Virch. Arch. L, 304.

Eine Correspondenz über Trichinen. Virch. Arch. L, 451.

Die siamesischen Zwillinge. Berl. klin. Wochenschr. Nr. 13 u. 14.

- Die freiwillige Hülfe im Kriege. Sonntagsblatt f. Jedermann aus dem Volke. No. 32, S. 255. - Zusatz: Ges. Abhandl. a. d. Geb. d. öffentl. Med. u. d. Seuchenlehre. Bd. II, S. 198.
- \*Der erste Sanitätszug des Berliner Hülfsvereins für die deutschen Armeen im Felde. 34 S. 8º. Berlin. - Zusatz: Ges. Abhandl. a. d. Geb. d. öffentl. Med. u. d. Seuchenlehre. Bd. II, S. 197.
- Gesundheitsregeln für die Soldaten im Felde. Virch. Arch. LI. S. 127 u. Allgem. militärische Zeitschr. No. 47. Virch.-Bibl.

Feldpostbriefe über die "Gesundheitsregeln". Virch. Arch. LI, 436. \*Instruction für die Frauen-Abtheilung des Berliner Hülfsvereins

für die deutschen Armeen im Felde. Berlin.

Der Krieg und die Wissenschaft. Virch. Arch. Bd. LI.

\*Ueber das Rückenmark. Virchow - v. Holtzendorff'sche Sammlung gemeinverst. wiss. Vortr. Serie V, Heft 20.

#### 1871.

Kriegstyphus und Ruhr. Virch. Arch. LII, 1.

Wirkung kalter Bäder und Wärmeregulirung. Virch. Arch. LII, 133. Vgl. dazu Antwort auf einen Brief von Liebermeister. Virch. Arch.

LII, 432.

Ueber Xanthelasma multiplex (Molluscum lipomatodes). Virch. Arch. LII, 504.

Ueber das Vorkommen von Apfelsinenschläuchen in den Darmabgängen. Virch. Arch. LII, 558.

Contagiosität des Fleckfiebers. Virch. Arch. LIII, 134.

Das Alter der Syphilis in Ostasien. Virch. Arch. LIII, 137.

Zusatz zu "Leopold Perl, Ein Fall von Sarkom der Vena cava inf." Virch. Arch. LIII, 381.

Neuritis interstitialis proliferans. Virch. Arch. LIII, 441.

Teratoma myomatodes mediastini. Virch. Arch. LIII, 444.

Ueber Lazarette und Baracken. Vortrag in der Berl. med. Ges. am 8. Febr. Berl. klin. Wochenschr. S. 109, 121, 133, 157. — Zusätze: Ges. Abhandl. a. d. Geb. d. öffentl. Med. u. d. Seuchenlehre. Bd. II S. 122 ff. (1879.)

Nach dem Kriege. Virch. Arch. Bd. LIII.

Die Aufgaben der Naturwissenschaften in dem neuen nationalen Leben Deutschlands. Versamml. Deutsch. Naturf. u. Aerzte in Rostock.

#### 1872.

Eine Invasion von Holzläusen. Virch. Arch. LIV, 283.

Zusatz zu "Hjalmar Heiberg, Ein Fall von Endocarditis ulcerosa puerperalismit Pilzbildungen im Herzen (Mycosis endocardii)." Virch. Arch. LVI, 415.

Vorstellung eines Hermaphroditen. Berl. klin. Wochenschr. No. 49.

- Die Verwaltungs-Organisation der öffentlichen Gesundheitspflege im Norddeutschen Bunde
  - a) Gutachten d. wiss. Deputation f. das Medicinalwesen. Vierteljahrsschr. f. gerichtl. Med. N. F. Bd. XVII, S. 82.
  - b) Bemerkungen über das Reichs-Gesundheitsamt. Vierteljahrsschr. f. gerichtl. Med. N. F. Bd. XVII, S. 88.
  - c) Noch einmal das Reichs-Gesundheitsamt und Hr. O. G. Varrentrapp. Vierteljahrsschr. f. gerichtl. Med. N. F. Bd. XVII, S. 136.
  - d) Dritte Antwort an Herrn Dr. Varrentrapp. Vierteljahrsschr. f. gerichtl. Med. N. F. Bd. XVII, S. 378.

Ueber die Sterblichkeitsverhältnisse Berlins. Berl. klin. Wochenschr. No. 50.

# 1873.

Ueber die sogenannte zweiköpfige Nachtigall. Berl. klin. Wochenschr. No. 9.

Die russischen Haarmenschen. Berl. klin. Wochenschr. No. 29.

- Discussion über Tuberkulose. Verhdl. d. Wiesbadener Naturforschervers. S. 142.
- Gutachtliche Aeusserung d. K. wiss. Deputation f. d. Medicinalwesen betr. die Aufstellung eines Programms für die Ueberwachung des Schiffsverkehrs in Bezug auf die Verbreitung der Cholera. Vierteljahrsschr. f. gerichtl. Med. N. F. Bd. XVIII, S. 188.
- Discussion über das Referat der Reichs-Choleracommission. Verhandl. d. Wiesbadener Versammlung Deutscher Naturforscher u. Aerzte, Section f. öffentl. Gesundheitspflege.
- \*Reinigung und Entwässerung Berlins. General-Bericht über die Arbeiten d. städt. Deputat. f. d. Untersuch. der auf die Kanalisation u. Abfuhr bezüglichen Fragen. Berlin. 4°. 182 S. Mit 3 Tafeln. — Zusatz: Ges. Abhandl. a. d. Geb. d. öffentl. Med. u. d. Seuchenlehre. Bd. II, S. 466, 467, 468.
- Erwiderung auf v. Pettenkofer. Die Grundwasserbeobachtungen in München im Vergleich mit denen in Berlin. Berl. klin. Wochenschr. No. 3.
- Die Naturwissenschaften in ihrer Bedeutung für die sittliche Erziehung der Menschheit. Versammlung Deutscher Naturforscher und Aerzte zu Wiesbaden.

Schottische Ansprüche. Virch. Arch. LIX, 305.

- Ueber Riesenzellensarkom. Mit Bezug auf die Arbeit des Hrn.
  - v. Rustizky. Virch. Arch. LX, 150.

Bartolommeo Eustachio. Virch. Arch. LX, 151.

- Ueber Bildung und Umbildung von Knochengewebe im menschlichen Körper. Vortr. i. d. Berl. med. Ges. a. 25. Nov. 1874. Berl. klin. Wochenschr. 1875, No. 1 u. 2.
- Die Fortschritte in der Kriegsheilkunde, besonders im Gebiete d. Infectionskrankheiten. Rede, gehalten z. Feier d. Stiftungstages d. militärärztlichen Bildungs-Anstalten am 2. Aug. — Zusätze: Ges. Abhandl. a. d. Geb. d. öffentl. Med. u. d. Seuchenlehre. Bd. II, S. 198, 199.
- Ueber Wunder. Versammlung Deutscher Naturforscher und Aerzte zu Breslau.

# 1875.

- Ein Fibroma molluscum cysticum abdominale. Virch. Arch. LXIII, 566.
- Nachschrift zu "J. Wolff, Einige Bemerkungen zum gegenwärtigen Stand der Knochenwachsthumsfrage." Virch. Arch. LXIV.

Zusatz zu "G. Borell, Zur Trichinose." Virch. Arch. LXV, 400.

Ueber die Entstehung des Enchondroma und seine Beziehungen zu der Ecchondrosis und der Exostosis cartilaginea. Sitzungsberichte der Kgl. Akademie der Wissenschaften.

Ueber das Os interparietale. Abhandl. d. Kgl. preuss. Akademie d. Wissensch. zu Berlin, März, S. 214.

Ueber ärztliche Terminologie. Berl. klin. Wochenschr. No. 5.

Ueber die zweckmässigste Ventilation und Heizung der Schulzimmer. Gutachten d. wiss. Deputation f. d. Medicinalwesen, N. F. Bd. XXII, S. 288.

\*Die Heilkräfte des Organismus. Virchow-v. Holtzendorff'sche Samml. Serie X, Heft 221.

# 1876.

Bericht über das Leichenhaus des Charité-Krankenhauses. Charité-Annal. Jhrg. Iff. \*Sectionstechnik. Charité-Annal. Bd. I.

- Zur Terminologie der fauligen Infection. Gegenvorschlag (gegen Dr. Levié-Rotterdam). Virch. Arch. LXVI, 525.
- Ueber die Bildung von Knochencysten. Monatsber. d. Akademie d. Wissensch. zu Berlin. Phys.-mathem. Cl. Mit 1 Tafel.
- Typhus und Städtereinigung. Deutsche med. Wochenschr. No. 1 u. 2. — Zusätze: Ges. Abhandl. a. d. Geb. d. öffentl. Med. u. d. Seuchenlehre. Bd. II, S. 470.

#### 1877.

Ueber die Standpunkte in der wissenschaftlichen Medicin. Virch. Arch. LXX, 1.

Diphtherie und Croup. Charité-Annal. Bd. II.

Der Penge-Fall. Berl. klin. Wochenschr. No. 44.

Eine Mikrocephale. Berl. klin. Wochenschr. No. 49.

- Zur Statistik von Rotz und Wurm in Preussen, Virch, Arch. LXX, 291.
- Der Hospitaliter-Orden vom heiligen Geist, zumal in Deutschland. Monatsber. d. Kgl. Akad. d. Wissensch. zu Berlin. 14. Juni.

\*Krieg und Frieden. Berlin.

Die Freiheit der Wissenschaft im modernen Staatsleben. Versammlung Deutscher Naturforscher und Aerzte zu München.

# 1878.

- Ein grosser Blasen-(Cloaken-?)Stein von einer Meerschildkröte. Virch. Arch. LXXIII, 629.
- \*The freedom of science in the modern state. Translated from the German and revised by the autor. London. (Mit einer ausführlichen Vorrede.)

# 1879.

- Ueber die Erziehung des Arztes. Vortrag in der 2. allgem. Sitzung des internat. med. Congresses zu Amsterdam. Wien. allgem. med. Ztg. No. 38.
- Ein Fall von Androgynie mit malignem teratoidem Kystom des rechten Eierstocks und doppelseitiger Hydrocele cystica processus vaginalis peritonei. (Mit Litten.) Virch. Arch. LXXV, 329.

- Aerztliche Praxis in der Troas. Virch. Arch. LXXVII, 174.
- Die Lehre von der chronischen Endoarteriitis. Virch. Arch. LXXVII, 380.
- Zusatz zu "F. A. Hoffmann, Ueber den Eiweissgehalt der Ascitesflüssigkeiten." Virch. Arch. LXXVIII, 266.

Ueber die Pest. Berl. klin. Wochenschr. No. 9.

- Discussion zu "Rosenstein und Semmola, Morbus Brightii". Internat. med. Congress zu Amsterdam. Berl. klin. Wochenschr. No. 41.
- \*Gesammelte Abhandlungen aus dem Gebiete der öffentlichen Medicin und der Seuchenlehre. Zwei Bände. (1. Bd. 619 S., 2. Bd. 652 S.)
- Das Berliner Schema für die Todesursachen. Ges. Abhandl. a. d. Geb. d. öffentl. Med. u. d. Seuchenlehre. Bd. I, S. 612.
- Die Pest. Berl. klin. Wochenschr. No. 9. Zusätze: Ges. Abhandl. a. d. Geb. d. öffentl. Med. u. d. Seuchenlehre. B. II, S. 631.
- Der Streit über die Grundwassertheorie. Ges. Abhandl. a. d. Geb. d. öffentl. Med. u. d. Seuchenlehre. Bd. I, S. 518.
- Bodentheorie der Cholera. Ges. Abhandl. a. d. Geb. d. öffentl. Med. u. d. Seuchenlehre. Bd. I, S. 520.
- Verkürzung d. Unterrichtszeit. Ges. Abhandl. a. d. Geb. d. öffentl. Med. u. d. Seuchenlehre. Bd. II, S. 99.
- Statut f. d. Pflegerinnenhaus im städt. allgemeinen Krankenhause im Friedrichshain zu Berlin. Ges. Abhandl. a. d. Geb. d. öffentl. Med. u. d. Seuchenlehre. Bd. II, S. 114.
- Historisches über Krankenhäuser. Ges. Abhandl. a. d. Geb. d. öffentl. Med. u. d. Seuchenlehre. Bd. II, S. 106, 108, 109.

Ein Aussatzhaus bei Skutari. Virch. Arch. Bd. LXXVII, 171.

#### 1880.

Krankheitswesen und Krankheitsursachen. Virch. Arch. LXXIX, 1 und 185.

Ueber Schwanzbildung beim Menschen. Virch. Arch. LXXIX, 176. Echinococcus und spontane Fractur des Oberschenkels. Anat. Untersuchung. Virch. Arch. LXXIX, 183.

- Die Union médicale über die germanische Rasse. Virch. Arch. LXXIX, 563.
- Bitte in Bezug auf die Zusendung von Präparaten. Virch. Arch. LXXIX, 568.

- Die Uebertragbarkeit der Perlsucht durch die Nahrung. Virch. Arch. LXXXII, 550.
- Ueber die Perlsucht der Hausthiere und deren Uebertragung durch die Nahrung. Berl. klin. Wochenschr. No. 14 u. 15.

Ueber neurotische Atrophie. Berl. klin. Wochenschr. No. 29.

Demonstration eines Myxoma lobulare. Berl. klin. Wochenschr. No. 36.

# 1881.

Ueber Tubercula dolorosa. Virch. Arch. LXXXIII, 392.

- Zur Frage über die Virulenz der Tuberculose und Perlsucht von E. Semmer. Virch. Arch. LXXXIII, 557.
- Zusatz zu "Wortabet's Mittheilung, Eine Trichinenepidemie am Jordan". Virch. Arch. Bd. LXXXIII.

Schwanzbildung beim Menschen. Virch. Arch. Bd. LXXXIII.

Ueber den Werth des pathologischen Experiments. Gelesen in der 2. allgem. Sitzung des internat. med. Congresses zu London am 3. August 1881. Virch. Arch. LXXXV, 373.

Der Untergang des Zellkerns. Virch. Arch. LXXXV, 180.

Der Aussatz auf der iberischen Halbinsel. Virch. Arch. LXXXIV, 417.

Discussion on the question what diseases are communicable to man from diseased animals used as food. British med. Journ. 18. Sept.

#### 1882.

An die Herren Mitarbeiter, die Abhandlungen und Abbildungen betreffend. Virch. Arch. LXXXVII, 199.

Ueber kanalisirtes Fibrin und Hyalin. Virch. Arch. LXXXIX. 382.

Theodor Schwann. Ein Nachruf. Virch. Arch. LXXXVII, 389.

Zur Erinnerung an Nicolaus Friedreich. Virch. Arch. XC, 213.

Ueber Epitheldesquamation. Virch. Arch. XC, 559.

Rede bei Uebernahme des Präsidiums der Berliner medicinischen Gesellschaft. Berl. klin. Wochenschrift No. 47.

#### 1883.

- Barbarismen in der medicinischen Sprache. Virch. Arch. Bd. XCI, 1-11.
- Fötale Rachitis, Cretinismus und Zwergwuchs. Virch. Arch. XCIV, 183.

Herr Liernur und der Kothverschluss. Virch. Arch. Bd. XCIV.

Ueber katarrhalische Geschwüre. Berl. klin. Wochenschr. No. 8 u. 9. Demonstration von Präparaten (Pachydermie des Larynx; per-

forirendes Duodenalgeschwür; tuberculöse Magengeschwüre;

proliferirende Gastritis). Berl. klin. Wochenschr. No. 21, S. 321. Encephalitis congenita. Berl. klin. Wochenschr. No. 46, S. 705 ff. Discussion zu "Falk und Baginsky, Ueber Tuberculose." Berl. klin.

Wochenschrift No. 50.

Ueber Städtereinigung und Verwendung der städt. Unreinlichkeiten. Deutsche Vierteljahrsschr. f. öffentl. Gesundheitspfl. Bd. XV, S. 584.

# 1884.

Beiträge zur Kenntniss der Trichinosis und der Aktinomykosis bei den Schweinen. Virch. Arch. XCV, 534.

Aktinomykosis im Schweinefleisch. Virch. Arch. Bd. XCVI.

Ueber Metaplasie. Vortrag, gehalten am 15. August 1884 auf dem internat. med. Congr. in Kopenhagen. Virch. Arch. XCVII, 410.

Ueber Nephritis arthritica. Berl. klin. Wochenschr. No. 1.

- Demonstration von Gichtpräparaten. Berl. klin. Wochenschr. No. 5, S. 75.
- Demonstration von primärer Darmtuberculose. Berl. klin. Wochenschrift No. 13.
- Ueber syphilitische Gelenkaffectionen. Berl. klin. Wochenschr. No. 33, S. 534.
- Vorstellungen der mikrocephalen Becker aus Offenbach. Berl. klin. Wochenschr. No. 43.
- Schwanzbildung beim Menschen. Berl. klin. Wochenschr. No. 46, S. 745.
- I. Conferenz zur Erörterung der Cholerafrage. Berl. klin. Wochenschr. No. 31ff.

Die Craigentinny-Farm bei Edinburg. Virch. Arch. Bd. XCVI. Die Cholera. "Die Nation" No. 40, 41.

Polemik betr. Cholera mit v. Pettenkofer. "Die Nation" No. 43, 44. Virchow (und Westphal), Gutachten d. Kgl. wiss. Dep. f. d. Medicinalwesen betr. die Ueberbürdung d. Schüler in d. höheren Lehranstalten. Vierteljahrsschr. f. gerichtl. Med. N. F. Bd. XL, S. 351.

Der hundertste Band des Archivs. Virch. Arch. C, 1.

- Ueber einen Fall von Hygroma cysticum glutaeale congenitum. Virch. Arch. C, 571.
- Pankratiasten-Ohren bei einem japanischen Ringer. Virch. Arch. C, 387.

Der Kampf der Zellen und der Bakterien. Virch. Arch. Bd. CI. Rachitis oder Rhachitis? Virch. Arch. CII.

Croup und Diphtherie. Berl. klin. Wochenschr. Nr. 9.

Demonstration von Lepra laryngis. Berl. klin. Wochenschr. No. 12. Erwiderung gegen C. Thiersch (betr. Choleraätiologie). Berl.

klin, Wochenschr, No. 44.

- Ueber die Vergiftungen durch Miesmuscheln in Wilhelmshaven. Berl. klin. Wochenschr. No. 48, S. 781.
- Ueber giftige Miesmuscheln. Vortrag in der Berl. med. Ges. am 2. December. Berl. klin. Wochenschr. 1886, No. 3.
- II. Conferenz zur Erörterung der Cholerafrage. Deutsche med. Wochenschr. No. 37a.

#### 1886.

Descendenz und Pathologie. Virch. Arch. CIII.

- Virchow, Lohmeyer, Schulze, v. Martens, Beiträge zur Kenntniss der giftigen Miesmuscheln. Virch. Arch. CIV.
- Rede bei der Leichenfeier des Geh. Med.-Rath Dr. Roloff, Director der Königl. Thierarzeneischule. Berl. klin. Wochenschrift No. 3, S. 47.
- Ueber Fettembolie und Eklampsie. Berl. klin. Wochenschr. No. 30, S. 489.
- Eröffnungsrede der 59. Versammlung deutscher Naturf. und Aerzte in Berlin. Berl. klin. Wochenschr. No. 40a.
- Ueber Arthropathia tabidorum. Berl. klin. Wochenschr. No. 49.
- Retention, Heterotopie und Ueberzahl von Zähnen. Zeitschr. f. Ethnologie S. 391.
- Allgemeine Hyperostose des Skelets mit Cystenbilung. Verhdl. d. Berliner Naturforschervers.
- Das pathologische Institut. In: Guttstadt, Die naturwissenschaftl u. medic. Staatsanst. Berlins.

Ueber Transformismus. Rede auf der Wiesbadener Versammlung Deutscher Naturforscher und Aerzte. (s. auch Allgem. Wien. med. Ztg. No. 39 ff.)

Nachruf für Schröder. Berl. med. Ges. 9. Februar. Berl. klin. Wochenschr. No. 9.

Ueber Myxoedema. Berl. klin. Wochenschr. No. 8, S. 121.

- Ranula prancreatica und Pleuritis retrahens. Berl. klin. Wochenschr. No. 14.
- Bericht über Fragmente einer Anschwellung im Kehlkopf, die bei Seiner Kaiserl. u. Königl. Hoheit dem Kronprinzen mittels Zangenoperation durch Dr. Mackenzie entnommen worden sind. Berl. klin. Wochenschr. No. 25.
- Gutachten über die Neubildung, welche Dr. Mackenzie am 29. Juni d. J. aus dem Kehlkopfe Seiner Kaiserl. u. Königl. Hoheit des Kronprinzen entfernt hat. Berl. klin. Wochenschr. No. 28.

Ueber Pachydermia laryngis. Berl. klin. Wochenschr. No. 32, S. 585. Nachruf für v. Langenbeck. Berl. med. Ges. 12. October. Berl. klin. Wochenschr. No. 44.

Fall von Trachealkrebs. (Mit Gerhardt). Berl. klin. Wochenschr. No. 49. Schwere Darmaffectionen bei äusserlicher Anwendung von Sublimat und grauer Salbe. Berl. klin. Wochenschr. No. 50.

Zur Naturforscherversammlung. Vorschläge. Berl. klin. Wochenschr. S. 700.

Vorschläge zur Aenderung der Statuten der Naturforscherversammlung. Verhdl. d. Wiesbadener Naturforschervers. S. 134.

Emphysema pulmonum. Vortrag in d. Berl. med. Ges. a. 14. Dezember. (Berl. klin. Wochenschr. 1888, S. 1).

Der Hungerversuch des Herrn Cetti. "Die Nation" No. 26.

Superarbitrium d. Kgl. wiss. Dep. f. d. Medicinalwesen betr. die Uebertragung d. Diphtheritis d. Geflügels auf Menschen. Vierteljahrsschr. f. gerichtl. Med. N. F. Bd. XLVII, S. 95.

Superarbitrium d. Kgl. wiss. Dep. f. d. Medicinalwesen über die Vorstellung d. Niederrheinischen Vereins f. öffentl. Gesundheitspflege in Bezug auf Fleischuntersuchung. Vierteljahrsschrift f. gerichtl. Med. N. F. 47, Bd. CCCVII.

#### 1888.

Zur Diagnose und Prognose des Carcinoms. Virch. Arch. CXI, 1.

Medicinische Erinnerungen von einer Reise nach Aegypten. Virch. Arch. CXIII.

- Weitere Fälle von Sublimatcolitis. Berl. klin. Wochenschr. No. 4, S. 72.
- Discussion zu "Senator, Ueber acute infectiöse Phlegmone des Pharynx." Berl. klin. Wochenschr. No. 6.

Fall von extremer Leukämie. Berl. klin. Wochenschr. No. 6.

- Discussion zu "Löwenmeyer, Dermoidcyste d. Mediastinums". Berl. klin. Wochenschr. No. 7.
- Gutachten über ein aus dem Kehlkopfe Sr. k. k. Hoheit des Kronprinzen entleertes Gewebsstück. Berl. klin. Wochenschr. No. 8, S. 137.

Vergiftung mit Quecksilber. Berl. klin. Wochenschr. No. 50.

- Ueber die künstlichen Verunstaltungen des menschlichen Körpers. Rede auf der Cölner Versammlung Deutscher Naturforscher und Aerzte.
- Discussion zu "Birch-Hirschfeld, Ueber placentare Infection." Verh. d. Cölner Naturforschervers.
- Berathungen über den neuen Statutenentwurf der Naturforscherversammlung. Verhdl. d. Cölner Naturforschervers. S. 98 ff.

# 1889.

- Ueber elastische Fasern und deren Veränderungen. Virch. Arch. CXV, 338.
- Ein Fall und ein Skelett von Akromegalie. Berl. klin. Wochenschr. No. 5.
- Demonstration einiger malignen Geschwülste. Berl. klin. Wochenschr. No. 6.
- "Erklärung" (betr. eine angebliche Heilung von Kehlkopfkrebs durch einen Homöopathen). Berl. klin. Wochenschr. No. 8.
- Ueber Perlgeschwülste des Felsenbeins. Berl. klin. Wochenschr. No. 11.

Demonstration eines lappigen Enchondroms der Wirbelsäule congenitalen (?) Ursprungs. Berl. klin. Wochenschr. No. 44 u. 46. Ansprache in d. I. allgem. Sitzung d. Heidelberger Naturforscherversammlung.

Verhalgen. über den neuen Statutenentwurf der Naturforscherversammlung. Heidelberger Naturforschervers. S. 149 ff.

Die Schularztfrage. Vierteljahrsschr. f. gerichtl. Med. Bd. Ll.

# 1890.

Die internationalen Congresse. Virch. Arch. CXX, 1.

- Der internationale Congress und die Hetzereien in der französischen Presse. Virch. Arch. CXXI, 188.
- Nachruf an die Kaiserin Augusta. Berl. med. Ges. 8. Januar. Berl. klin. Wochenschr. Nr. 4.
- Rede zur Grundsteinlegung des Kaiser und Kaiserin Friedrich-Kinderkrankenhauses am 20. Juni. Berl. klin. Wochenschr.
- Demonstration von Gipsmodellen des Herrn Castan nach Abgüssen des Herrn Arning betr. die Lepra der Sandwichinseln. Berl. klin. Wochenschr. No. 7.
- Graphische Aufzeichnungen über Diphtherie in Berlin. Berl. klin. Wochenschr. No. 13.
- Eröffnungs- u. Begrüssungsrede des X. internationalen medicinischen Congresses (Berlin). S. a. Berl. klin. Wochenschr. No. 32.
- Ueber den Unterricht in der pathologischen Anatomie. Klinisches Jahrbuch II.

\*Ueber Nahrungs- und Genussmittel. Virchow-v. Holtzendorff's Samml. gemeinverstdl. Vortr. Serie II, Heft 48.

Die Anstalten der Stadt Berlin für die öffentliche Gesundheitspflege und den naturwissenschaftlichen Unterricht. Mit Guttstadt. Berlin.

# 1891.

Der intermediäre Kreislauf des Fettes durch Leber und Gallenblase. Virch. Arch. CXXII, 187.

Der Stand der Cellularpathologie. Virch. Arch. Bd. CXXVI.

Ueber die Wirkung des Koch'schen Mittels auf innere Organe Tuberculöser. Berl. klin. Wochenschr. No. 2. Dazu weitere Discussionsbemerkungen No. 3ff.

Gedächtnissrede auf Richard v. Volkmann. Berl. klin. Wochenschr. No. 49.

- Ueber einen Fall von Heteradelphie beim Erwachsenen. Berl. klin. Wochenschr. No. 19.
- Ueber multiple Exostosen. Vers. d. Ges. Deutscher Naturforscher und Aerzte zu Halle, Abt. f. allgem. Path. u. pathol. Anat.
- Virchow (mit Pistor und Olshausen), Superarbitrium d. Kgl. wiss. Dep. f. d. Medicinalwesen zur Beurtheilung d. Fragen wegen d. Beschäftigung der Kinder im schulpflichtigen Alter u. von jugendl. Arbeitern. Vierteljahrsschr. f. gerichtl. Med. 3. Folge, Bd. II, S. 109.

Bemerkung über die Carcinomzellen-Einschlüsse. Virch. Arch. CXXVII, 188.

Russisches Hungerbrot. Virch. Arch. CXXX, 529.

Discussion zu "Ewald, Zur totalen cystischen Degeneration der Nieren." Berl. klin. Wochenschr. No. 5.

Vorstellung des Knaben Dobos Janos. Berl. klin. Wochenschr. No 21.

Discussion zu "Blaschko, Zur Prostitutionsfrage". Berl. klin. Wochenschr. No. 25.

Polysarcia lipomatodes. Berl. klin. Wochenschr. No. 27.

- Ueber die Cholera in Deutschland und Russland. Berl. klin. Wochenschr. No. 38.
- Ueber einen Fall von isolirter primärer tuberculöser Pericarditis. Berl. klin. Wochenschr. No. 51.

Einige internationale Gedanken. "Die Nation" No. 51.

Transformation and Descent. Journ. of Pathol. and Bacteriol. No. 1.

Fall von extremer Dehnbarkeit der Haut. Zeitschr. f. Ethnologie Heft 6, S. 454.

#### 1893.

- Transformismus und Descendenz (Uebersetzung). Berl. klin. Wochenschr. S. 1.
- Ueber Fälle von Fragmentation des Herzfleisches, von Mediastinalkrebs mit Stenose des einen Bronchus und von Mycosis fungoides. Berl. klin. Wochenschr. No. 4.
- Demonstration von Knochenkrebs und von Magenkrebs mit Krebs der Lymphgefässe der Lunge etc. Berl. klin. Wochenschr. No. 5.

<sup>\*</sup>Lernen und Forschen. Rede beim Antritt des Rectorats an der Friedr. Wilhelms-Universität zu Berlin, gehalten am 15. October. Berlin.

- Ueber die Erzeugung von Typhus und anderen Darmaffectionen durch Rieselwässer. Berl. klin. Wochenschr. No. 7.
- Ansprache an Herrn Geh. Rath du Bois-Reymond bei der Feier seines 50jährigen Doctorjubiläums am 12. Februar 1893. Berl. klin. Wochenschr. No. 8.
- Die Stellung der Pathologie unter den biologischen Wissenschaften. Berl. klin. Wochenschr. No. 14. (Auch: Croonian lecture on the position of pathology among the biological sciences. Lancet u. Brit. med. Journ.)
- Ueber Exostosen des Meatus auditorius externus. Berl. klin. Wochenschrift No. 26.
- Erwiderung auf die Begrüssung gelegentlich des 50 jährigen Doctorjubiläums in der Berl. med. Gesellschaft. Berl. klin. Wochenschr. No. 46.
- Ein Fall von visceraler Syphilis. Berl. klin. Wochenschr.
- Die pathologische Anatomie. In: W. Lexis, Die deutschen Universitäten. II, 241 ff.
- \*Die Gründung der Berliner Universität und der Uebergang aus dem philosophischen in das naturwissenschaftliche Zeitalter. Rectorats-Rede, am 3. August gehalten. 32. S. Berlin.

Nachruf auf August Hirsch. Berl. klin. Wochenschr. No. 6.

Ansprache in der Eröffnungssitzung des internat. med. Congr. zu Rom. Berl. klin. Wochenschr. No. 14a.

- \* Morgagni und der anatomische Gedanke. Rede, gehalten am 30. März auf dem XI. internationalen medicinischen Congress zu Rom. gr. 8. Zweite, mit Nachträgen versehene Auflage. 28 S. Berlin. (s. a. Berl. klin. Wochenschr. No. 14a.)
- Demonstration der Präparate zweier durch Exstirpation des Kehlkopfs geheilter Fälle von Carcinoma laryngis. Berl. klin. Wochenschr. No. 31.

Ueber Myositis progressiva ossificans. Berl. klin. Wochenschr. No. 32. Contra Behring. Berl. klin. Wochenschr. No. 44.

Melanotische Spindelzellensarkome. Berl. klin. Wochenschr. No. 44.

- Demonstration von Präparaten von Missbildungen der Nase. Berl. klin. Wochenschr. No. 51.
- Discussion zu Hansemann's Vortrag, Mittheilungen über Diphtherie und das Diphtherie-Heilserum. Berl. klin. Wochenschr. No. 53.

- 47 --

- An die Herren Mitarbeiter, die Grösse der Abhandlungen und die Tafeln betreffend. Virch. Arch. CXXVIII Suppl., 217.
- An die Herrn Mitarbeiter, die Gösse der Abhandlungen und die Tafeln betreffend. Virch. Arch. CXXXIX, 191.
- Zur Erinnerung an Felix Hoppe-Seyler. Virch. Arch. CXLII, 386.
- Vergleichende Demonstration gutartiger und bösartiger Magenerkrankungen. Berl. klin. Wochenschr. No. 7.
- Discussion zu Cornet's Vortrag, Die Prophylaxe der Tuberculose und ihre Resultate. Berl. klin. Wochenschr. No. 20.
- Veränderungen des Skelets durch Akromegalie. Berl. klin. Wochenschrift No. 50.
- Discussion zu A. Fränkel's Vortrag, Klinische und anatomische Mittheilungen über indurative Lungenentzündung. Berl. klin. Wochenschr.
- Hundert Jahre allgemeiner Pathologie. Aus der Festschrift zur 100 jährigen Stiftungsfeier des med.-chir. Friedrich Wilhelms-Instituts. 42 S. Berlin.
- Vorwort zu "H. Hirsch, Die mechanische Bedeutung der Schienbeinform mit besonderer Berücksichtigung der Platyknemie". Berlin.

#### 1896.

Zur Frage der Kropfkachexie. Virch. Arch. CXLIV Suppl., 281.

Fall von schwarzer Phthisis. Berl. klin. Wochenschr. No. 29.

Hypertrophie des Herzens. Berl. klin. Wochenschr. No. 30.

- Anlage und Variation. Sitzungsberichte der Kgl. Akademie der Wissenschaften zu Berlin, S. 515.
- Demonstration einer Mikrocephalin. Verhdl. der Frankfurter Naturforscherversamml.

# 1897.

Die Rolle der Gefässe und des Parenchyms in der Entzündung. Referat für den XII. internationalen med. Congr. in Moskau 1897, Section der allgem. Pathol. u. der path. Anat. Virch. Arch. CXLIX, 381.

Unser Jubelband. Virch. Arch. CL, 1.

Die Continuität des Lebens als Grundlage der modernen biologischen Anschauung. Nachträglich aufgezeichnete Skizze eines in Nachruf an Ernst Reimer. Virch. Arch. CL, 388.

Discussion zu "Senator, Zur Kenntniss der Osteomalacie und der Organtherapie." Berl. klin. Wochenschr.

Tapirhals des Collum uteri. Berl. klin. Wochenschr. No. 11.

Die Stellung der Lepra unter den Infectionskrankheiten und die pathologisch-anatomischen Erfahrungen. Verhandl. d. internat. wissensch. Lepra-Conferenz i. Berlin.

# 1898.

- Die neue Folge der Bände des Archivs für pathologische Anatomie und Physiologie und für klinische Medicin. Virch. Arch. CLI, 1.
- De ossificatione pathologica. Autore Rudolfo Virchow. 5. XI. 1847. Habilitations-Vortrag. Virch. Arch. CLI, 538, vgl. sub 1847.

Bronchiektasie bei einem ganz jugendlichen Kinde. (Mit Heubner). Berl. klin. Wochenschr. No. 3.

- Cholestearincysten der Milz und der Oberbauchgegend. Berl. klin. Wochenschr. No. 3.
- Halbseitige Urogenitaltuberculose. Demonstration. Berl. klin. Wochenschrift No. 27.
- Demonstration eines Falles von doppelseitiger Tuberculose der Nebenhoden, tuberculöser Ulceration der Blase, des rechten Ureters und der rechten Niere. Berl. klin. Wochenschr. No. 27.
- Syphilis und Tabes. Discussion zu dem Vortrag von Silex, Ueber tabische Sehnervenatrophie. Berl. klin. Wochenschr. No. 29.
- Demonstration eines Mannes mit Myositis progressiva ossificans. Berl. klin. Wochenschr. No. 34.

Ueber eine Geschwulst der Dura mater. Berl. klin. Wochenschr. No. 48.

- Drei Geschwülste mit Polysarcia praematura. Zeitschr. f. Ethnologie (Verhandl. d. Berl. Ges. f. Anthropologie). S. 619.
- Die Stellung der pathologischen Anatomie zu den klinischen Untersuchungen. Verhandl. d. Ges. deutscher Naturforscher und Aerzte. 70. Versammlung.
- The Huxley Lection on recent advances in science and their bearing on medecine and surgery. Delivered at the opening of the Charing Cross Hospital Medical School on October 3rd 1898. Brit. med. Journ. Oct. 8. (Auch Berlin 1898).

\*Die neueren Fortschritte in der Wissenschaft und ihr Einfluss

auf Medicin und Chirurgie. Berlin. (s. a. Berl. klin. Wochenschr. No. 41.)

- \*Ueber den Werth des pathologischen Experiments. Vortrag, gehalten in der 2. allgemeinen Sitzung des VII. internationalen medicinischen Congresses zu London. 8. Neuer Abdruck nebst einem Nachworte. 38 S.
- Eröffnungsrede in d. Abt. f. allgem. Pathol. u. pathol. Anat. auf d. Düsseldorfer Naturforscherversamml. Verhdl. der. Naturforschervers. II, 2, S. 4.
- Gutachten d. Kgl. wiss. Deputation f. d. Medicinalwesen: Ueber das gesundheitspolizeiliche Verfahren bei finnigen Rindern und Kälbern. Vierteljahrsschr. f. gerichtl. Med. 3. Folge, Bd. XV, S. 347.

#### 1899.

\*Die Eröffnung des pathologischen Museums der Königl. Friedrich Wilhelms-Universität am 27. Juni. Mit 1 Ansicht u. 4 Grundrissen. Berlin.

Rachitis und Hirnanomalie. Berl. klin. Wochenschr. No. 9.

Erwiderung auf Schaper's Rede zur Geschichte der Gesellschaft der Charité-Aerzte. Berl. klin. Wochenschr. No. 29.

Ein Fall von Osteomalacie. Berl. klin. Wochenschr. No. 51.

Allgemeine Therapie. Therapie der Gegenwart. S. 1-7.

Nahrungsmittel. In: Bericht über den Congress zur Bekämpfung der Tuberculose als Volkskrankheit. S. 346.

Nachruf f
ür Ernst Gurlt. Virchow-Hirsch's Jahresberichte etc. Bd. I. Eröffnungsrede in d. Allgem. Sitzg. d. Deutschen patholog. Ges. am 21. September zu M
ünchen. Verhdl. d. Deutsch. patholog. Ges.

# 1900.

Zum neuen Jahrhundert. Ein Gruss. Virch. Arch. CLIX, 1.

- Ein alter Bericht über die Gestaltung der pathologischen Anatomie in Deutschland, wie sie ist und wie sie werden muss. (1846.) Virch. Arch. CLIX, 24.
- Ueber Bestimmung der Schädel-Capacität. Eine Bemerkung. Virch. Arch. CLIX, 288.
- Mittheilung des Herausgebers an die Herren Mitarbeiter. Virch. Arch. CLIX, 572.

Das Psammom. Virch. Arch. CLX, 32. Virch.-Bibl. Milzpigment und blutkörperchenhaltige Zellen. Virch. Arch. CLX, 473.

- \*Ueber Traumaticismus und Infection. Nach einer Rede, gehalten in der 1. allgemeinen Sitzung des XII. internat. med. Congresses zu Paris am 2. August. (a. als Sonderabdruck. Berlin.)
- Bindegewebs-Häute und Lymphspalten. Ein Briefwechsel mit Rudolf Krause. Virch. Arch. CLXII, 541.
- Neue Namen und neue Begriffe in der Pathologie. Berl. klin. Wochenschr. No. 1.
- Ein Fall von multiplen Erweichungsherden des Skelets. Berl. klin. Wochenschr. No. 10.
- Ueber einen neuen Fall von gespaltenem Sternum. Berl. klin. Wochenschrift No. 11.

Der versteinerte Mann. Berl. klin. Wochenschr. No. 32.

# 1901.

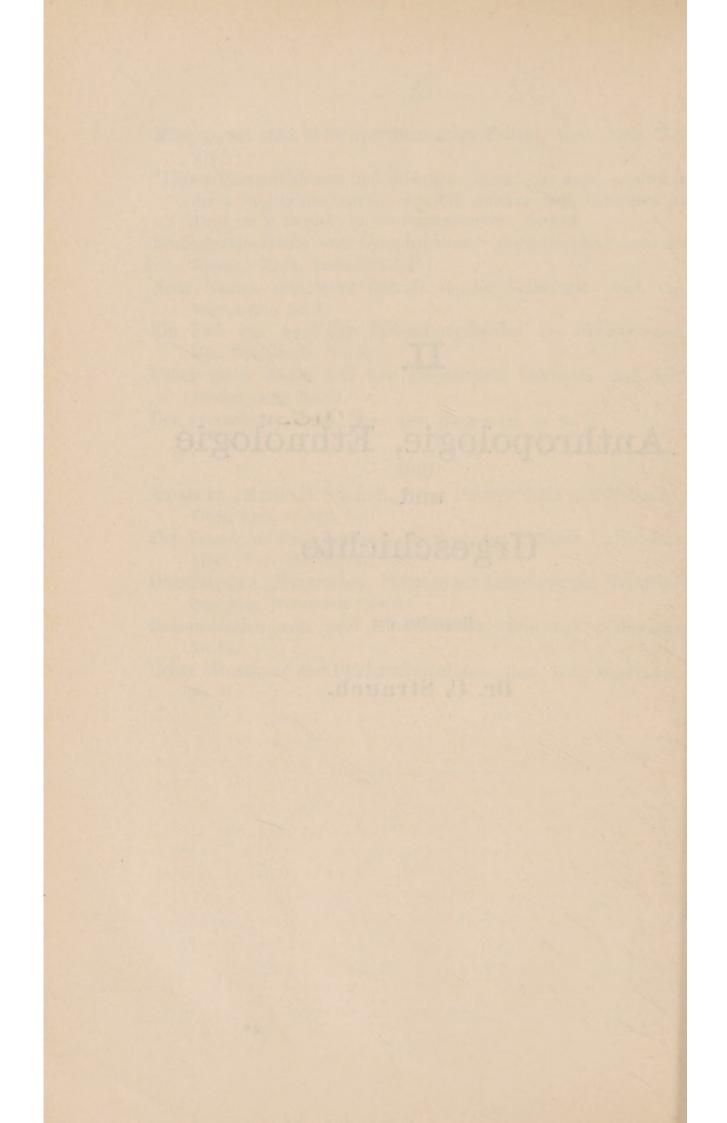
- Zusatz zu "Martin B. Schmidt, Ueber Haemosiderin und Melanin". Virch. Arch. CLXIII, 153.
- Der Brand im Pathologischen Institut der Berliner Universität. Virch. Arch. CLXIII, 181.
- Discussion zu "Hansemann, Beiträge zur Lehre von der Rachitis." Berl. klin. Wochenschr. No. 3.
- Demonstration von zwei Riesenkindern. Berl. klin. Wochenschr. No. 25.
- Ueber Menschen- und Rindertuberculose. Berl. klin. Wochenschr. No. 31.

# II.

# Anthropologie, Ethnologie <sup>und</sup> Urgeschichte

Bearbeitet von

Dr. C. Strauch.



- Ueber den Cretinismus, namentlich in Franken und über pathologische Schädelformen. Verhdl. d. phys.-med. Ges. i. Würzburg. II, 230. Erlangen.
- Ueber die Verbreitung des Cretinismus in Unterfranken. Verhdl. d. phys.-med. Ges. i. Würzburg. III, 247-276. Würzburg.
- Weiblicher Hermaphroditismus. Verhdl. d. phys.-med. Ges. i. Würzburg. III, 359-364. Würzburg.

# 1854.

Empirie und Transcendenz. Virch. Arch. VII, 3.

# 1856.

Zur Entwicklungsgeschichte des Cretinismus und der Schädeldifformitäten. Ges. Abhandl. z. wissensch. Med. p. 969.

#### 1857.

- Ueber die Physiognomie der Cretinen. Verhal. d. phys.-med. Ges. i. Würzburg. VII, 199-213. Würzburg.
- \*Untersuchungen über die Entwickelung des Schädelgrundes im gesunden und krankhaften Zustande und über den Einfluss desselben auf Schädelform, Gesichtsbildung und Gehirnbau. Berlin.

#### 1858.

Discussionsbemerkung betreffend celtische und cimbrische Schädel. Tagebl. d. 34. Versammlg. Dtsch. Naturforscher und Aerzte. p. 217. Carlsruhe.

#### 1863.

Ueber Erblichkeit. I. Die Theorie Darwins. Deutsche Jahrbücher für Politik und Litteratur.

- Schivelbeiner Alterthümer. Baltische Studien. 21. Jahrg. p. 179-196. Stettin.
- \*Sammlung gemeinverständlicher wissenschaftlicher Vorträge. Begründet von R. Virchow und Fr. v. Holtzendorff. Herausgegeben von R. Virchow. Berlin. 1866 ff.
- Ueber Hünengräber und Pfahlbauten. Sammlung gemeinverständlicher wissenschaftl. Vorträge. Serie I, Heft I. Berlin.

- Chariots en bronce trouvés en Allemagne et en Suède. Compterendu du Congrès internat. d'Anthropol. et d'Archéol. préhistorique à Paris 1867. p. 251-255. Paris.
- Sur les anciens crânes du nord-est de l'Allemagne et sur la methode pour juger leurs particularités. Compte-rendu du Congrès internat. d'Anthropol. et d'Archéol. préhistorique à Paris 1867. p. 402-409. Paris.
- Pathologische Knochen aus einem Hünengrabe. Baltische Studien. 22. Jahrg. p. 348-351. Stettin.

#### 1869.

- Ueber alte skandinavische Schädel. Tagebl. d. 43. Versammlg. Dtsch. Naturforscher und Aerzte. p. 155. Innsbruck.
- Die Pfahlbauten im nördlichen Deutschland. Zeitschrift für Ethnologie. I, 401.
- Ueber pommersche Gräberfelder besonders bei Storkow, Mulkentin und Gross - Wachlin zwischen Stargard und Massow. Baltische Studien. 23. Jahrg. p. 103-113. Stettin.

# 1870.

\*Zeitschrift für Ethnologie. Organ d. Berl. Ges. f. Anthropol., Ethnol. u. Urgesch. Bd. 2-33. Herausg. von R. Virchow bis 1879 zusammen mit A. Bastian u. R. Hartmann. Bd. XII (1880) u. Bd. XIII (1881) zusammen mit R. Hartmann u. A. Voss. 1882-1892 zusammen mit A. Bastian, R. Hartmann, A. Voss. 1893-1897 zusammen mit A. Bastian, A. Voss. 1898-1901 zusammen mit A. Voss, M. Bartels. Berlin.

Ueber Gesichtsurnen. Zeitschrift für Ethnologie. II, 73. Ueber die Schädel der älteren Bevölkerung der Philippinen, insbesondere über künstlich verunstaltete Schädel derselben. Verh. d. Berl. Anthropol. Ges. II, 151.

- Ueber Rennthierfunde in Norddeutschland. Verh. d. Berl. Anthropol. Ges. II, 162.
- Ergänzungen und Erläuterungen zu Mittheilungen über die Pomerellischen Gesichtsurnen. Verh. d. Berl. Anthropol. Ges. II, 254.
- Ueber die gebrannten Steinwälle der Ober-Lausitz. Verh. d. Berl. Anthropol. Ges. II, 257.
- Weitere Mittheilungen über Gesichtsurnen. Verh. d. Berl. Anthropol. Ges. II, 345.
- Lagerstätten aus der Steinzeit in der oberen Havel-Gegend und in der Nieder-Lausitz. Verh. d. Berl. Anthropol. Ges. II, 352.
- Ueber einen Besuch der westfälischen Knochenhöhlen. Verh. d. Berl. Anthropol. Ges. II, 358.
- Ueber eine besondere Art geschliffener Steine. Verh. d. Berl. Anthropol. Ges. II, 453.
- Vorlage verschiedener Gegenstände aus einem Pfahlbau im Lübtow-See bei Kösslin. Verh. d. Berl. Anthropol. Ges. 11, 454.
- Ergänzungen und Erläuterungen zur chemischen Untersuchung der Schlacken von den Oberlausitzischen Brandwällen. Verh. d. Berl. Anthropol. Ges. II, 465.
- Ueber alte Höhlenwohnungen auf der Bischofsinsel bei Königswalde. Verh. d. Berl. Anthropol. Ges. II, 470.
- Menschen- und Affenschädel. Sammlung gemeinverständlicher wissenschaftl. Vorträge. IV. Serie, Heft 96. Berlin.
- Die altnordischen Schädel zu Kopenhagen beschrieben und in ihren Beziehungen zu andern Schädeln des Nordens erläutert. Archiv für Anthropologie. IV, 55. Braunschweig.
- Die siamesischen Zwillinge. Berl. Klin. Wochenschr. No. 13 u. 14.

# 1871.

- Erläuterung zum Fund eines Knochengeräths in grosser Tiefe. Verh. d. Berl. Anthropol. Ges. III, 4.
- Ein Gräberfeld aus römischer Zeit in Ostpreussen. Verh. d. Berl. Anthropol. Ges. III, 4.
- Geglättete Knochen zum Gebrauche beim Schlittschuhlaufen und Weben. Verh. d. Berl. Anthropol. Ges. III, 19.
- Ergänzungen zu einem Bericht über westfälische Knochenhöhlen. Verh. d. Berl. Anthropol. Ges. III, 26.

Ueber die Anwendung von Stempeln und über das Zeichen des

Kreuzes auf alten Töpfen. Verh. d. Berl. Anthropol. Ges. III, 27. Ueber den Schädelbau der Bewohner der Philippinen, insbesondere

der Negritos. Verh. d. Berl. Anthropol. Ges. III, 33.

- Erklärungen zu einer in Liebenthal bei Marienburg gefundenen Gesichtsurne. Verh. d. Berl. Anthropol. Ges. 111, 44.
- Ueber natürliche und künstliche Feuerstein-Splitter. Verh. d. Berl. Anthropol. Ges. III, 45.
- Ueber eine im Torf gefundene menschliche Leiche aus der Gegend von Bornhöved. Verh. d. Berl. Anthropol. Ges. III, 94.
- Vorlage geschliffener Steine aus der Gegend von Glogau. Verh. d. Berl. Anthropol. Ges. III, 103.
- Die Brandwälle in der Nähe von Koschütz bei Dresden und auf dem Rothstein bei Sohland in der Oberlausitz sowie der Steinwall der alten Burg im Spessart. Verh. d. Berl. Anthropol. Ges. III, 107.
- Alte Ansiedelungen auf einer früheren Oderinsel bei Glogau. Verh. d. Berl. Anthropol. Ges. III, 112.
- Alte Ansiedelungen bei Warnitz in der Nähe von Königsberg i. Nm. Verh. d. Berl. Anthropol. Ges. 111, 118.

Moorfund von Rendswühren. Verh. d. Berl. Anthropol. Ges. III, 136. Anthropologische Versammlungen zu Schwerin und Bologna. Verh. d. Berl. Anthropol. Ges. III, 137.

- Eröffnungsrede der II. allgemeinen Deutschen Anthropologischen Versammlung. Corresp.-Bl. d. Dtsch. Anthropol. Ges. p. 41.
- Discussionsbemerkungen zur Vorlage von Fundgegenständen aus der Magdeburger Gegend. Corresp.-Bl. d. Dtsch. Anthropol. Ges. p. 54.
- Ergänzende Bemerkungen zu einem Vortrag über Schädel aus Steindenkmälern in Hannover und Westfalen. Corresp. - Bl. d. Dtsch. Anthropol. Ges. p. 59.
- Erläuternde Bemerkungen zu einigen menschlichen Knochenbruchstücken aus dem Stralsunder Museum. Corrsp.-Bl. d. Dtsch. Anthropol. Ges. p. 69.

Einiges zur Frage der Variabilität. Corresp.-Bl. d. Dtsch. Anthropol. Ges. p. 70.

# 1872.

Knochengerät von Georgenhof bei Neu-Strelitz. Verh. d. Berl. Anthropol. Ges. IV, 4.

- Die Knochenhöhle im Schelmengraben bei Regensburg. Verh. d. Berl. Anthropol. Ges. IV, 5.
- Schädel von Chiriqui (Panama). Verh. d. Berl. Anthropol. Ges. IV, 22.
- Ueber italienische Craniologie und Ethnologie. Verh. d. Berl. Anthropol. Ges. IV, 31.
- Ein Gräberfeld bei Zaborowo. (Prov. Posen.) Verh. d. Berl. Anthropol. Ges. IV, 47.
- Ausgrabungen auf der Insel Wollin. Verh. d. Berl. Anthropol. Ges. IV, 58.
- Beschreibung eines Torfschädels von Dömitz. Verh. d. Berl. Anthropol. Ges. IV, 72.
- Vergleichung finnischer und esthnischer Schädel mit alten Gräberschädeln des nordöstlichen Deutschlands. Verh. d. Berl. Anthropol. Ges. IV, 74.
- Ueber moderne Pfahlbauten und Küchenabfälle in Berlin. Verh. d. Berl. Anthropol. Ges. IV, 123.
- Küchenabfälle in der Dorotheenstrasse zu Berlin. Verh. d. Berl. Anthropol. Ges. IV, 132.
- Beschreibung alt-griechischer Schädel. Verh. d. Berl. Antropol. Ges. IV, 147.
- Bericht über die Untersuchung der Leiche eines Pavian. Verh. d. Berl. Anthropol. Ges. IV, 153.
- Untersuchung des Neanderthal-Schädels. Verh. d. Berl. Anthropol. Ges. IV, 157.
- Ausgrabungen in dem Pfahlbau bei Bonin am Lüptow-See in Pommern. Verh. d. Berl. Anthropol. Ges. IV, 165.
- Bericht über einen Auerochsenschädel aus dem Spreewald. Verh. d. Berl. Anthropol. Ges. IV, 173.
- Erläuterungen zu einer Mittheilung über altpreussische Begräbnissstätten an der Samländischen Küste und in Masuren. Verh. d. Berl. Anthropol. Ges. IV, 179.
- Untersuchung des Schädels und der Knochenreste aus den Muschelbergen von Dona Franciska (Brasilien.) Verh. d. Berl. Anthropol. Ges. IV, 189.
- Ueber westfälische Dolicho- und Brachycephalen-Schädel. Verh. d. Berl. Anthropol. Ges. IV, 191.
- Ueber eine alte Zufluchtsstätte im Boissiner See bei Belgard in Pommern. Verh. d. Berl. Anthropol. Ges. IV, 198
- Ueber den tättowirten Sulioten Costanti. Verh. d. Berl, Anthropol, Ges. IV, 201,

- Ueber Negrito- und Igorroten-Schädel von den Philippinen. Verh. d. Berl. Anthropol. Ges. IV, 204.
- Demonstration eines archaischen Thongefässes von Alba Longa. Verh. d. Berl. Anthropol. Ges. IV, 221.
- Ueber den Schädel von Kay Lykke. Verh. d. Berl. Anthropol. Ges. IV, 225.
- Ueber Gräberfelder und Burgwälle der Nieder-Lausitz und des überoderischen Gebietes. Verh. d. Berl. Anthropol. Ges. IV, 226.
- Ueber ein Gräberfeld bei Alt-Lauske (Kr. Birnbaum) und einige andere Atlterthümer aus derselben Gegend. Verh. d. Berl. Anthropol. Ges. IV, 241.
- Bericht über die Schädelreste einer vorgeschichtlichen Wohnstätte im Vollkropp bei Coepenick. Verh. d. Berl. Anthropol. Ges. IV, 248.
- Erläuterungen und Bericht über eine alte Wohnstätte bei Wilmersdorf, in der Nähe von Berlin. Verh. d. Berl. Anthropol. Ges. IV, 250.
- Ueber bewohnte Höhlen der Vorzeit, namentlich die Einhorns-Höhle im Harz. Verh. d. Berl. Anthropol. Ges. IV, 251.
- Ueber Spuren alter Ansiedelungen in der Goldenen Aue. Verh. d. Berl. Anthropol. Ges. IV, 258.
- Excursion nach Brandenburg a. H. Verh. d. Berl. Anthropol. Ges. IV, 264.
- Ueber den Hermaphroditismus beim Menschen. Verh. d. Berl. Anthropol. Ges. IV, 268.
- Bemerkungen zu den Ausgrabungen in der Einhornshöhle. Verh. d. Berl. Anthropol. Ges. IV, 273.
- Demonstration einer Rennthierkeule aus einer Torfwiese bei Neu-Brandenburg. Verh. d. Berl. Anthropol. Ges. IV, 276.
- Ueber die Urbevölkernng Belgiens. Verh. d. Berl. Anthropol. Ges. IV, 282.
- Ergänzende Bemerkungen zu einem Vortrag "Untersuchungen und Anschauungen über Mikrocephalie". Beil. z. Corresp.-Bl. d. Dtsch. Anthropol. Ges. p. 20 u. 22.

Erläuternde Bemerkungen zur Gründung einer Commission für Anfertigung einer prachistorischen Karte. Beil. z. Corresp.-Bl. d. Dtsch. Anthropol. Ges. p. 28-31.

Ueber die Race prussienne. Beil. z. Corresp. Bl. d. Dtsch. Anthropol. Ges. p. 49.

Ueber die Methode der wissenschaftlichen Anthropologie. Zeitschr. f. Ethnol. IV, 300. Ueber die Race prussienne des Herrn Quatrefages. Tagebl. d. 45. Versammlg. Dtsch. Naturforscher u. Aerzte. Leipzig. p. 154.

Demonstration eines Hermaphroditen. Berl. klin. Wochenschr. Nr. 49.

# 1873.

Ueber einen bei Ellernitz (Westpreussen) gefundenen Stein mit alterthümlichen Skulpturen. Verh. d. Berl. Anthropol. Ges. V, 10.

Discussionsbemerkung zu einem Vortrag "Ueber den Ursprung von rechts und links". Verh. d. Berl. Anthropol. Ges. V, 34.

Ueber Schädel von Neu-Guinea. Verh. d. Berl. Anthropol. Ges. V, 65. Ueber rachitische Synostose der Knochen des Schädeldaches.

Verh. d. Berl. Anthropol. Ges. V, 73.

- Angaben über ein Gräberfeld bei Hohenkirchen (bei Zeitz). Verh. d. Berl. Anthropol. Ges. V, 97.
- Gräber von Zaborowo in Posen. Verh. d. Berl. Anthropol. Ges. V, 98.

Ueber alt-griechische Funde. Verh. d. Berl. Anthropol. Ges. V, 110.

Ein Aino-Schädel. Verh. d. Berl. Anthropol. Ges. V, 121.

- Holzgötzen von den Guano-Inseln. Verh. d. Berl. Anthropolog. Ges. V, 153.
- Untersuchung der Schädel von Platiko an der alten Oder. Verh. d. Berl. Anthropol. Ges. V, 159.
- Ergänzungen und Bemerkungen zu "Messungen estnischer Schädel". Verh. d. Berl. Anthropol. Ges. V, 163.
- Ueber moderne Steingeräthe und über die Wege der Bronce-Kultur. Verh. d. Berl. Anthropol. Ges. V, 166.
- Bemerkungen zu dem Bericht von A. B. Meyer über die Papuas und Neu-Guinea. Verh. d. Berl. Anthropol. Ges. V, 175.
- Ein Torfschädel und zwei alte Knochenpfeifen aus Neu-Brandenburg. Verh. d. Berl. Anthropol. Ges. V, 189.
- Menschliche Schädel aus Krakauer Höhlen. Verh. d. Berl. Anthropol. Ges. V, 192.

Discussionsbemerkung zu einer Abhandlung "Ueber die Felsenzeichnungen Ost-Gothlands. Verh. d. Berl. Anthropol. Ges. V, 197.

- Nordische Bronce-Wagen, Bronce-Stiere und Bronce-Vögel. Verh. d. Berl. Anthropol. Ges. V, 198.
- Ueber die Schädel vom altgermanischen Gräberfeld am Schiersteiner Wege bei Wiesbaden. Beil. z. Corresp.-Bl. d. Dtsch. Anthropol. Gesellschaft. p. 11.
- Bemerkungen zu Abbildungen germanischer Eisengeräthe. Beil. z. Corresp.-Bl. d. Dtsch. Anthropol. Ges. p. 25,

- Bericht über die Statistik der Schädelform und der sonstigen physischen Beschaffenheit der Bevölkerung in Deutschland. Beil. z. Corresp.-Bl. d. Dtsch. Anthropol. Ges. p. 28.
- Mittheilungen über beabsichtigte Ausgrabungen in Wollin. Beil. z. Corresp.-Bl. d. Dtsch. Anthropol. Ges. p. 31.
- Affen- und Menschenschädel aus dem malaiischen Archipel. Beil. z. Corresp.-Bl. d. Dtsch. Anthropol. Ges. p. 37.
- Ueber die ursprüngliche Bevölkerung Deutschlands und Europas. Beil. z. Corresp.-Bl. d. Dtsch. Anthropolog. Ges. p. 44.
- Ueber alt- und neubelgische Schädel. Arch. f. Anthropol. VI, 85. Braunschweig.
- Discussionsbemerkung zu einem Vortrag über: "Liaison des temps anté-historiques avec ceux de l'Antiquité classique." Compterendu du Congrès internat. d'Anthropol. et d'Archéol. préhistorique à Bologne 1871. p. 200. Bologne.
- Disskussionsbemerkung zum Vortrag: "Sur les crânes de Farfooz." Compte-rendu du Congrès internat. d'Anthropol. et d'Archéol. préhistorique à Bruxelles 1872. p. 560-564. Bruxelles.
- Sur les crânes des cavernes de Chauvaux, de Sclaigneaux etc. Compte-rendu du Congrès internat. d'Anthropol. et d'Archéol. préhistorique à Bruxelles 1872. p. 567-573. Bruxelles.
- Einleitendes Vorwort zu Sir John Lubbock's Werk: Die vorgegeschichtliche Zeit, erläutert durch die Ueberreste des Alterthums und die Sitten und Gebräuche der jetzigen Wilden. Jena 1874.

Die russischen Haarmenschen. Berl. klin. Wochenschr. No. 29.

# 1874.

- Untersuchung eines Schädels und eines Steinbeiles aus einem Muschelberge der Insel San Amaro. Verh. d. Berl. Anthropol. Ges. VI, 5.
- Ueber die Dreigräben in Niederschlesien. Verh. d. Berl. Anthropol. Ges. VI, 15.

Untersuchung von Schädeln aus Gräbern der Lüneburger Heide. Verh. d. Berl. Anthropol. Ges. VI, 32.

Discussionsbemerkung zu einem Vortrag über Aphasie. Verh. d. Berl. Anthropol. Ges. VI, 36.

Demonstration eines Torf-Stirnbeins eines Menschen aus der Gegend von Leipzig. Verh. d. Berl. Anthropol. Ges. VI, 42.

Discussionsbemerkung über Lokalisation psychischer Centren in

der Hirnrinde. Verh. d. Berl. Anthropol. Gesellschaft. VI, 50.

- Altpatagonische, altchilenische und moderne Pampas-Schädel. Verh. d. Berl. Anthropol. Ges. VI, 51.
- Ergänzungen der Untersuchung des Gräberfeldes von Zarnikow bei Belgard (Pommern). Verh. d. Berl. Anthropol. Ges. VI, 66.
- Demonstration zweier Steingeräthe aus einer Höhle von Haiti. Verh. d. Berl. Anthropol. Ges. VI, 70.
- Discussionsbemerkung zu einem Vortrag über die Völker und Sprachen des Grossen Oceans. Verh. d. Berl. Anthropol. Ges. VI, 90.
- Ueber nordische bemalte Thongefässe und über die archäologische Bestimmung einiger Epochen unserer Vorzeit. Verh. d. Berl. Anthropol. Ges. VI, 110.
- Köpfe aus den Oasen Dachel und Siuah. Verh. d. Berl. Anthropol. Ges. VI, 121.
- Untersuchung eines Schädels aus dem Gräberfelde bei Bargensdorff. Verh. d. Berl. Anthropol. Ges. VI, 130.
- Gerippte Broncecyste, mit Schmuck gefüllt, bei Primentdorf. Verh. d. Berl. Anthropol. Ges. VI, 141.
- Excursion nach Wildberg und Neu-Ruppin. Verh. d. Berl. Anthropol. Ges. VI, 160.
- Bemerkungen zu einem Bericht über die Brachycephalie der Papuas in Neu-Guinea. Verh. d. Berl. Anthropol. Ges. VI, 178.
- Die physische Anthropologie der Finnen. Verh. d. Berl. Anthropol. Ges. VI, 185.
- Besprechung der Ausgrabungen von E. Küster am Silberberge bei Wollin. Verh. d. Berl. Anthropol. Gesellschaft. VI, 210.
- Ausgrabungen bei Zaborowo. Verh. d. Berl. Anthropolog. Ges. VI, 217.
- Urne von Rombczyn. Verh. d. Berl. Anthropol. Ges. VI, 224.
- Ausgrabungen bei Weissenfels. Verh. d. Berl. Anthropol. Ges. VI, 229.
- Ergänzungen zu einem Vortrage über die Funde auf Björkö. Verh. d. Berl. Anthropol. Ges. VI, 236.
- Ueber eine niedrige Schädelform in Norddeutschland. Verh. d. Berl. Anthropol. Ges. VI, 239.
- Schädel von Araucanos und andern Süd-Amerikanern. Verh. d. Berl. Anthropol. Ges. VI, 258.
- Ueber die Verbreitung brachycephaler Schädel in vorgeschichtlicher und geschichtlicher Zeit in Deutschland. Beil. z. Corresp.-Bl. d. Dtsch. Anthropol. Ges. p. 11.

Mittheilung über die Vorbereitung des statistischen Materials über

die Verbreitung der braunen und der blonden Bevölkerung in Deutschland. Beil. z. Corresp.-Bl. d. Dtsch. Anthropol. Ges. p. 30.

- Bemerkungen zu einem Vortrag über Sambaquis (Muschelgräber Brasiliens). Beil. z. Corresp.-Bl. d. Anthropol. Ges. p. 45.
- Bemerkung zur Geschichte der Lappenfrage. Beil. z. Corresp.-Bl. d. Dtsch. Anthropol. Ges. p. 61.
- Weitere Ergänzungen zur Lappenfrage. Beil. z. Corresp.-Bl. d. Dtsch. Anthropol. Ges. p. 65.
- Ergänzende Bemerkungen zu einem Vortrag: Andeutungen über die Chronologie prähistorischer Funde." Beil. z. Corresp.-Bl. d. Dtsch. Anthropol. Ges. p. 78.
- Ueber den Gegensatz, in welchem sich die einzelnen nordischen Länder in Beziehung auf die verschiedenen Culturperioden zu einander befinden. Tagebl. der 47. Versammlung dtsch. Naturforscher u. Aerzte. p. 88. Breslau.
- Die Urbevölkerung Europas. Samml. gemeinverständl. wissenschaftl. Vorträge. IX. Serie. Heft 193. Berlin.

# 1875.

- Russische Kinder mit Polysarcia praematura. Verh. d. Berl. Anthropol. Ges. VII, 7.
- Erläuterung einer Skizze des Burgwalles von Barchlin (Prov. Posen). Verh. d. Berl. Anthropol. Ges. VII, 10.
- Ergänzende Bemerkungen zu der Vorlage des Hutmacher-Conformateurs von Allier. Verh. d. Berl. Anthropol. Ges. VII, 11.

Bronzen von Zuchen in Pommern. Verh. d. Berl. Anthropol. Ges. VII, 25 Mittheilungen über die physischen Eigenschaften der Lappen. Verh.

d. Berl. Anthropol. Ges. VII, 31.

- Ergänzende Bemerkungen zu einem Vortrag über die Nephrit-Frage. Verh. d. Berl. Anthropol. Ges. VII, 50.
- Drei Keltenschädel von Ballinskellygsbay in Irland. Verh. d. Berl. Anthropol. Ges. VII, 52.
- Ein Andamanenschädel. Verh. d. Berl. Anthropol. Ges. VII, 67.
- Verschiedene deutsche Alterthümersammlungen, sowie neue Ausgrabungen bei Priment, Zaborowo und Wollstein. Verh. d. Berl. Anthropol. Ges. VII, 95.
- Prähistorische Funde bei Seelow (Prov. Brandenburg). Verh. d. Berl. Anthropol. Ges. VII, 112.

- Demonstration zweier Steingeräthe aus Graburnen. Verh. d. Berl. Anthropol. Ges. VII, 119.
- Demonstration vorhistorischer Gegenstände aus Stargard in Pommern. Verh. d. Berl. Anthropol. Ges. VII, 125.
- Bericht über den Burgwall von Zahsow und die wendische Bevölkerung. Verh. d. Berl. Anthropol. Ges. VII, 127.

Der Schädel der heiligen Cordula. Verh. d. Berl. Anthropol. Ges. VII, 136. Funde von Zaborowo, namentlich ein Pferdegebiss von Bronze

und Pferdezeichnungen. Verh. d. Berl. Anthropol. Ges. VII, 154. Brasilianische Indianerschädel. Verh. d. Berl. Anthropol. Ges. VII, 159. Besprechung eines gerippten Bronzeeimers zu Fraore. Verh. d. Berl. Anthropol. Ges. VII, 197.

Bronzeanalysen. Verh. d. Berl. Anthropol. Ges. VII, 197.

Lappen-Truppe. Verh. d. Berl. Anthropol. Ges. VII, 225.

- Bemerkungen über diluviale Feuersteine. Verh. d. Berl. Anthropol. Ges. VII, 233.
- Eröffnungsrede der 6. allgemeinen Deutschen Anthropologischen Versammlung. Beil, z. Corresp.-Bl. d. Dtsch. Anthropol. Ges. p. 5-14.
- Berichte über Untersuchungen der in Deutschland vorkommenden Schädelformen. Beil. z. Corresp.-Bl. d. Dtsch. Anthropol. Ges. p. 20.
- Berichterstattung über die Arbeiten zur Herstellung einer prähistorischen Karte. Beil. z. Corr.-Bl. d. Dtsch. Anthropol. Ges. p. 41.
- Bericht über Statistik der Schädelform. Beil. z. Corr.-Bl. d. Dtsch. Anthropol. Ges. p. 47.
- Anregung zur Sammlung von Haarproben. Beil. z. Corresp.-Bl. d. Dtsch. Anthropol. Ges. p. 55.
- Discussionsbemerkungen zu einem Vortrag über celtische Schädel in Süddeutschland. Beil. z. Corresp.-Bl. d. Dtsch. Anthropol. Ges. p. 76, 82 u. f.
- Einleitendes Vorwort zu Sir John Lubbock's Werk: Die Entstehung der Civilisation und der Urzustand des Menschengeschlechts. Jena.
- Anthropologie und prähistorische Forschungen. In: "G. Neumayer, Anleitung zu wissenschaftlichen Beobachtungen auf Reisen." Berlin, p. 571-590.

# 1876.

\*Verhandlungen der Berliner Gesellschaft für Anthropologie, Ethnologie und Urgeschichte. Redigirt von R. Virchow. Berlin. 1876 ff.

- Bemerkungen zu einer Sendung Steinwaffen und Muscheln aus den Kjökkenmöddings an der chilenischen Küste. Verh. d. Berl. Anthropol. Ges. VIII, 11.
- Abschluss der Schulerhebungen in Betreff der Farbe der Augen, der Haare und der Haut in Preussen. Verh. d. Berl. Anthropol. Ges. VIII, 16.
- Anthropologische Untersuchung des Papua-Mädchens Kandaze. Verh. d. Berl. Anthropol. Ges. VIII, 62.
- Besprechung westaustralischer Waffen und Geräthe. Verh. d. Berl. Anthropol. Ges. VIII, 70.
- Bemerkungen zur Frage des Cannibalismus der Urbewohner Europas. Verh. d. Berl. Anthropol. Ges. VIII, 77.

Messungen an einem Gibbon. Verh. d. Berl. Anthropol. Ges. VIII, 93.

- Beschreibung dcs Fluss-Schädels von Demmin in Pommern. Verh. d. Berl. Anthropol. Ges. VIII, 99.
- Ueber die Andamanen und ihre Bewohner. Verh. d. Berl. Anthropol. Ges. VIII, 101.
- Bemerkungen zum Fund von Nieder-Landin. Verh. d. Berl. Anthropol. Ges. VIII, 118.
- Untersuchung des Schädels von Radajewitz (Prov. Posen). Verh. d. Berl. Anthropol. Ges. VIII, 119.
- Erläuternde Bemerkungen zu einer Abhandlung, betreffend den Fund antiker Bronzen zu Floth. Verh. d. Berl. Anthropol. Ges. VIII, 132.

Frühreife Individuen. Verh. d. Berl. Anthropol. Ges. VIII, 136.

- Demonstration eines Schädelstückes vom Delphin aus der Gegend von Benediktbeuren in Ober-Bayern. Verh. d. Berl. Anthropol. Ges. VIII, 144.
- Mittheilungen über ein neues Gräberfeld in Niederhof bei Schivelbein. Verh. d. Berl. Anthropol. Ges. VIII, 146.
- Brandwall bei Blumberg in der Ober-Lausitz. Verh. d. Berl. Anthropol. Ges. VIII, 152.
- Erklärende Bemerkungen zum Fund einer Hirschhornhacke und zweier Steinscheiben in Berlin. Verh. d. Berl. Anthropol. Ges. VIII, 154.
- Bemerkungen über Feuersteinsplitter. Verh. d. Berl. Anthropol. Ges. VIII, 155.
- Demonstration einer geknöpften Bronze-Nadel aus einem Grabhügel bei Klein-Rössem (Reg.-Bez. Merseburg). Verh. d. Berl. Anthropol. Ges. VIII, 172.

- Vorlage einer Gerichtsurne aus der kleinen Oase. Verh. d. Berl. Anthropol. Ges. VIII, 173.
- Die Bronzezeit. Verh. d. Berl. Anthropol. Ges. VIII, 175.
- Erläuternde Bemerkungen zu einer Mittheilung über die Orang-Semang und Orang-Sakai. Verh. d. Berl. Anthropol. Ges. VIII, 226.
- Beschreibungen zweier Skelette vom Silberberge bei Wollin. Verh. d. Berl. Anthropol. Ges. VIII, 235.
- Ueber eine Terramare an der Theiss und über ungarische Alterthümer überhaupt. Verh. d. Berl. Anthropol. Ges. VIII, 243.
- Mittheilung über einen neuen Fall von sacraler Behaarung. Verh. d. Berl. Anthropol. Ges. VIII, 287.
- Bemerkungen zu einem Bericht über die grosszähnigen Melanesier. Verh. d. Berl. Anthropol. Ges. VIII, 290.
- Ueber ein Gräberfeld bei Camburg a. d. Saale. Corresp. Bl. d. Dtsch. Anthropol. Ges. p. 77.
- Bericht über statistische Erhebungen in den Schulen. Corresp.-Bl. d. Dtsch. Anthropol. Ges. p. 91 u. ff.
- Discussion zu einem Vortrag: "Ueber Schädelmessung." Corresp.-Bl. d. Dtsch. Anthropol. Ges. p. 123 u. 125.
- Discussionsbemerkung zur Frage über megalithische Denkmäler. Compte - rendu d. Congr. int. d'Anthropol. et d'Archéol. préhist. à Stockholm. 1874. p. 214-217 u. 223-225. Stockholm.
- Discussionsbemerkung zum Vortrag: "Sur une sépulture des anciens troglodytes des pyrénées." Compte - rendu d. Congr. int. d'Anthropol. et d'Archéol. préhist. à Stockholm 1874. p. 318-321 u. 327-328. Stockholm.
- Une ciste en bronce trouvée à Primentdorf. (Province de Posen). Compte-rendu d. Congr. int. d'Anthropol. et d'Archéol. préhist à Stockholm 1874. p. 522-530. Stockholm.
- Demonstration und Erläuterung einiger Funde von der Insel Björkö. Compte-rendu d. Congr. int. d'Anthropol. et d'Archéol. préhist. à Stockholm 1874. p. 629-640. Stockholm.
- Discussionsbemerkung zu einem Vortrag: "Sur l'origine et le commerce de l'ambre jaune dans l'antiquité." Compte-rendu d. Congr. int. d'Anthropol. et d'Archéol. préhist. à Stockholm 1874. p. 797-799 u. 800. Stockholm.
- Discussionsbemerkung zu einem Vortrag über den Schädelfund von Hamm in Westfalen. Compte-rendu d. Congr. int. d'Anthropol. et d'Archéol. préhist. à Stockholm 1874. p. 848-850. Stockholm.

Virch,-Bibl.

sammlg. dtsch. Naturforscher und Aerzte. Hamburg. p. 51-55.

- Ueber einige Merkmale niederer Menschenrassen am Schädel. Abhandl. d. Kgl. Pr. Acad. d. Wissensch. a. d. J. 1875. Phys. Kl. Abh. II. p. 1-130. Berlin.
- Ueber das Os interparietale. Monatsber. d. Kgl. Pr. Acad. d. Wissenschaft. Berlin. p. 214-215.

# 1877.

Demonstration eines alterthümlichen Geräthes aus Horn von Mallmitz (Schlesien). Verh. d. Berl. Anthropol. Ges. 1X, 22.

Ueber diluviale Funde von Taubach (Weimar). Verh. d. Berl. Anthropol. Ges. IX, 25.

Bericht über eine Reihe neuer statistischer anthropologischer Untersuchungen. Verh. d. Berl. Anthropol. Ges. IX, 39.

Discussionsbemerkung über das fossile Vorkommen des Dingo-Hundes in Australien. Verh. d. Berl. Anthropol. Ges. IX, 88.

Schädel und Geräthe aus den Pfahlbauten von Auvernier, Sütz und

Moeringen, namentlich eine Trinkschale aus einem mensch-

lichen Schädeldach. Verh. d. Berl. Anthropol. Ges. IX, 126.

Die Anthropologie Amerikas. Verh. d. Berl. Anthropol. Ges. IX, 144. Erklärungen zu einem Bericht über neue Posener Funde. Verh.

d. Berl. Anthropol. Ges. IX, 222.

Messung eines Solomons Insulaners. Verh. d. Berl. Anthropol. Ges. IX, 241.

Bericht über die Burgwälle an der Mogilnitza (Posen) und über eine alte Ansiedelung bei Marienwalde (Neumark.) Verh. d. Berl. Anthropol. Ges. IX, 243.

Das Gräberfeld bei Selchow. Verh. d. Berl. Anthropol. Ges. IX, 254. Aeltere Gräber in Livland. Verh. d. Berl. Anthropol. Ges. IX, 255.

Gräberfunde aus der Gegend von Elbing. Verh. d. Berl. Anthropol. Ges. IX, 259.

Untersuchung des Schädels aus einem Hünengrab von Neu-Brandenburg. Verh. d. Berl. Anthropol. Ges. IX, 279.

Ueber Mikrocephalie. Verh. d. Berl. Anthropol. Ges. IX, 280.

Bericht über Excursionen in die Lausitz. Verh. d. Berl. Anthropol. Ges. IX, 295.

Die Bärenhöhle von Aggtelek in Ober-Ungarn. Verh. d. Berl. Anthropol. Ges. IX, 310.

- Schädel aus einer Krypte in Leubingen (Thüringen.) Verh. d. Berl. Anthropol. Ges. IX, 327.
- Westsibirische Schädel. Verh. d. Berl. Anthropol. Ges. IX, 330.
- Eine archäologische Reise nach Livland. Verh. d. Berl. Anthropol. Ges. IX, 365.
- Erklärungen zu einem Bericht über Steinlabyrinthe in Finnland. Verh. d. Berl. Anthropol. Ges. IX, 441.
- Bemerkung zu einer Mittheilung über eine Schiffssetzung bei Staarup. Verh. d. Berl. Anthropol. Ges. IX, 468.
- Bericht über Funde vom Reihengräberfelde bei Alsheim. (Rhein-Hessen.) Verh. d. Berl. Anthropol. Ges. 1X, 495.
- Eröffnungsrede d. 8. allg. dtsch Anthropol. Versammlg. Corresp.-Bl. d. Dtsch. Anthropol. Ges. p. 77.
- Bericht über Schulerhebungen. Corresp.-Bl. d. Dtsch. Anthropol. Ges. p. 94.
- Beiträge zur Discussion über prähistorische Kunst. Corresp. Bl. d. Dtsch. Anthropol. Ges. p. 108.
- Discussionsbemerkung über Schalensteine. Corresp.-Bl. d. Dtsch. Anthropol. Ges. p. 129.
- Anthropologische Mittheilungen aus Livland und craniologische Betrachtungen. Corresp.-Bl. d. Dtsch. Anthropol. Ges. p. 147.
- Ueber die nördlichen Pfahlbaufunde. Corresp. Bl. d. Dtsch. Anthropol. Ges. p. 155.
- Provinces archéologiques en Allemagne. Compte-rendu d. Congr. int. d'Anthropol. et d'Archéol. préhist. à Budapest 1876. p. 249-253. Budapest.
- Sur la race brune et la race bionde en Allemagne. Compte-rendu d. Congr. int. d'Anthropol. et d'Archéol. préhist. à Budapest 1876. p. 577-581. Budapest.
- Beiträge zur physischen Anthropologie der Deutschen mit besonderer Berücksichtigung der Friesen. Abhandl. d. Kgl. Pr. Acad. d. Wissensch. a. d. J. 1876. Phys. Kl. Abth. I. p. 1-390. Berlin.
- Weitere Mittheilungen über friesische und niederländische Schädel. Monatsber. d. Kgl. Pr. Acad. d. Wissensch. Berlin. p. 622-645.
- Ueber einen neuen Broncewagen von Burg a. d. Spree. Monatsber. d. Kgl. Pr. Acad. d. Wissensch. Berlin. p. 715-725.

Eine Mikrocephale. Berl. klin. Wochenschr. No. 49.

# test to serve ( my divide the 1878.

Mittheilungen über Schalen- und Näpfchensteine. Verh. d. Berl. Anthropol. Ges. X, 11.

Untersuchung eines Schädels von dem Schlammvulkan von

Boshie-Promysl (Trans-Kaukasien). Verh. d. Berl. Anthropol. Ges. X, 23.

Ueber Mikrocephalen. Verh. d. Berl. Anthropol. Ges. X, 25.

Ergänzende Bemerkungen zu einer Abhandlung über vorhistorische Töpferei in Böhmen. Verh. d. Berl. Anthropol. Ges. X, 46.

Erklärungen zu den Funden im Burgwall zu Chotim. Verh. d. Berl, Anthropol. Ges. X, 138.

Livländische Schädel. Verh. d. Berl. Anthropol. Ges. X, 141.

Untersuchung eines Trinkschädels und eines stark brachycephalen Schädels von Neu-Brandenburg. Verh. d. Berl. Anthropol. Ges. X, 183.

Eskimos. Verh. d. Berl. Anthropol. Ges. X, 185.

Ueber Silberfunde im Norden und Osten Europas. Verh. d. Berl. Anthropol. Ges. X, 206.

Ueber die Existenz des Menschen während der Diluvialzeit in Norddeutschland namentlich in der Gegend von Thiede. Verh. d. Berl. Anthropol. Ges. X, 213.

Ergänzende Bemerkungen zu einem Bericht über Buckelurnen und

prähistorische Fundstücke aus dem Kreise Sorau. Verh. d. Berl. Anthropol. Ges. X, 222.

Untersuchung der Schädel eines Hünengrabes bei Neu-Brandenburg. Verh. d. Berl. Anthropol. Ges. X, 248.

Burgwälle und alte Ansiedelungen im Bomster Kreise. Verh. d. Berl. Anthropol. Ges. X, 251.

Ueber die sog. Idole von Prillwitz. Verh. d. Berl. Anthropol. Ges. X, 264.

Erläuterungen zu Bronzen aus der Gegend von Krotoschin. Verh. d. Berl. Anthropol. Ges. X, 270.

Demonstration einer Schlacke vom Burgberge bei Jägerndorf. Verh. d. Berl. Anthropol. Ges. X, 274.

Bemerkungen zu einem Bericht über fränkische Gräberfunde von Erbenheim. Verh. d. Berl. Anthropol. Ges. X, 285.

Bericht über die Excursion nach Luckau und Umgegend. Verh. d. Berl. Anthropol. Ges. X, 289.

Prähistorische Thon- und Steingeräthe aus Virginien. Verh. d. Berl. Anthropol. Ges. X, 304.

- Bemerkungen zu einem Bericht über prähistorische Funde von Vehlitz. Verh. d. Berl. Anthropol. Ges. X, 329.
- Die Nubier-Truppe. Verh. d. Berl. Anthropol. Ges. X, 333 u. 387.
- Erläuterungen zu Fundgegenständen und Schädel aus böhmischen Gräberfeldern. Verh. d. Berl. Anthropol. Ges. X, 378.
- Erklärung zum Funde einer eigenthümlichen Knochenscheibe im Bieler See. Verh. d. Berl. Anthropol. Ges. X, 384.
- Schädel von Menorca, Andalusien, Teneriffa und Baskenschädel. Verh. d. Berl. Anthropol. Ges. X, 418.
- Bericht über die Fortschritte der craniologischen Forschung in Deutschland. Corresp.-Bl. d. Dtsch. Anthropol. Ges. p. 100.
- Slavische Funde in den östlichen Theilen von Deutschland. Corresp.-Bl. d. Disch. Anthropol. Ges. p. 128.
- Discussionsbemerkung zu einem Vortrag über Esten. Corresp.-Bl. d. Dtsch. Anthropol. Ges. p. 123.
- Discussionsbemerkung zu einem Vortrag über die Steinzeit in Aegypten. Corresp.-Bl. d. Dtsch. Anthropol. Ges. p. 144.

Affe und Mensch. Corresp.-Bl. d. Dtsch. Anthropol. Ges. p. 148.

- Vorlage von Manufakten aus dem Diluvium von Thiede und Westeregeln. Corresp.-Bl. d. Dtsch. Anthropol. Ges. p. 149.
- Discussionsbemerkung zu einem Vortrag über altgermanische Denkmäler im Rheinland. Corresp.-Bl. d. Dtsch. Anthropol. Ges. p. 155.

Ueber Schalensteine. Corresp.-Bl. d. Dtsch. Anthropol. Ges. p. 155.

- Bericht über die letzten Mittheilungen des Reisenden J. M. Hildebrandt von Tschamtei in Duruma. Monatsber. d. Kgl. Pr. Acad. d. Wissensch. Berlin. p. 182.
- Bericht über die Rückkehr des Reisenden J. M. Hildebrandt nach Mombossa. Monatsber. d. Kgl. Pr. Acad. d. Wissensch. Berlin. p. 566.
- Zur Craniologie Illyriens. Monatsber. d. Kgl. Pr. Acad. d. Wissensch. Berlin. p. 769-819.

## 1879.

- Schädel aus der Knochenhöhle von Gorenice bei Ojcow (Polen). Verh. d. Berl. Anthropol. Ges. XI, 10.
- Bemerkungen zu einem Vortrag über die Sprache der Australier. Verh. d. Berl. Anthropol. Ges. XI, 28.
- Schädel aus dem Gräberfeld bei Giebichenstein bei Halle a. S. Verh. d. Berl. Anthropol. Ges. XI, 64.

- Demonstration kleiner Thierknochen aus der Balver-Höhle. Verh. d. Berl. Anthropol. Ges. XI, 69.
- Demonstration peruanischer Alterthümer. Verh. d. Berl. Anthropol. Ges. XI, 97.

Livländische Schädel. Verh. d. Berl. Anthropol. Ges. XI, 118.

Alterthümer von Skarbnice bei Znin. Verh. d. Berl. Anthropol. Ges. XI, 134.

Ueber Schädel von Ophrynium. Verh. d. Anthropol. Ges. XI, 136. Die Lappen. Verh. d. Berl. Anthropol. Ges. XI, 143.

Vorstellung dreier Patagonier. Verh. d. Berl. Anthropol. Ges. XI, 198.

- Ueber meine Reise nach Troja. Verh. d. Berl. Anthropol. Ges. XI, 204 u. 254.
- Bericht über die Excursion nach Neu-Brandenburg. Verh. d. Anthropol. Ges. XI, 252.

Erklärungen zu Fundgegenständen von Fauerbach in der Wetterau. Verh. d. Berl. Anthropol. Ges. XI, 296.

- Ueber einen Näpfchenstein und Grübchen an. Kirchenmauern in der Schweiz. Verh. d. Berl. Anthropol. Ges. XI, 334.
- Erläuterungen zu einer Mittheilung über Schalensteine und Kupferäxte der Schweiz. Verh. d. Berl. Anthropol. Ges. XI, 336.
- Erklärende Bemerkungen zu den Funden aus Hünengräbern bei Lohme auf Rügen. Verh. d. Berl. Anthropol. Ges. XI, 339.
- Untersuchungen der Fundgegenstände vom Gräberfelde bei Gross-Lichterfelde. Verh. d. Berl. Anthropol. Ges. XI, 346.
- Ergänzende Bemerkungen zu einer Abhandlung über Näpfchensteine an Kirchen im Posenschen. Verh. d. Berl. Anthropol. Ges. XI, 381.
- Demonstration der Leichen von drei anthropoiden Affen. Verh. d. Berl. Anthropol. Ges. XI, 384.
- Weitere Untersuchungen von Nubiern, namentlich von Dinkas. Verh. d. Berl. Anthropol. Ges. XI, 388 u. 449.
- Untersuchungen von vier Schädeln von Cagraray (Philippinen). Verh. d. Berl. Anthropol. Ges. XI, 424.
- Schädel und Skelette von den Philippinen, namentlich von Negritos. Verh. d. Berl. Anthropol. Ges. XI, 426.
- Schädel und andere Gräberfunde in Cujavien. Verh. d. Berl. Anthropol. Ges. XI, 431.
- Discussionsbemerkungen betreffend Näpfchensteine und Kirchenmarken. Verh. d. Berl. Anthropol. Ges. XI, 436.

- Muschelgeräthe aus Gräbern von Barbadoes. Verh. d. Berl. Anthropol. Ges. XI, 444.
- Demonstration eines Topfes mit verkohltem Mais aus dem Gräberfelde von Madisonville (Ohio). Verh. d. Berl. Anthropol. Ges. XI, 446.
- Sur l'homme tertiaire. Compte-rendu du Congrès international des Américanistes à Bruxelles 1879. II, 153-157. Bruxelles-Leipzig.
- Ueber kleinasiatische Steinzeit und die trojanischen Heroengräber. Corresp.-Bl. d. Dtsch. Anthropol. Ges. p. 139.
- Kleinasiatische, namentlich trojanische Alterthümer. Corresp.-Bl. d. Dtsch. Anthropol. Ges. p. 152.
- Bemerkungen über die Schädelhorizontale. Corresp.-Bl. d. Dtsch. Anthropol. Ges. p. 155.

#### 1880.

- Untersuchung von Schädeln aus Mamboya (Ost-Afrika). Verh. d. Berl. Anthropol. Ges. XII, 14.
- Erklärende Bemerkungen zu einer Mittheilung über die Fundstelle bei Eddelack (Diethmarschen). Verh. d. Berl. Anthropol. Ges. XII, 18.
- Demonstration eines Fundes von Salzderhelden (Braunschweig). Verh. d. Berl. Anthropol. Ges. XII, 19.
- Höhlenschädel aus dem oberen Weichselgebiet. Verh. d. Berl. Anthropol. Ges. XII, 52.
- Demonstration eines alterthümlichen Schofar. Verh. d. Berl. Anthropol. Ges. XII, 63.
- Ueber Gräberfelder und Burgwälle von Ragow bei Lübben, über Rundmarken an der Kirche von Steinkirchen und über das Burglehn bei Lübben. Verh. d. Berl. Anthropol. Ges. XII, 94.

Ueber den Limes romanus. Verh. d. Berl. Anthropol. Ges. XII, 108. Mikronesische und melanesische Schädel und Skelette. Verh. d.

- Berl. Anthropol. Ges. XII, 111.
- Schädel- und Tibiaformen von Südsee-Insulanern. Verh. d. Berl. Anthropol. Ges. XII, 112.
- Zwei Schädel von Alt-Kandaha. Verh. der Berl. Anthropol. Ges. XII, 120.
- Schädel von Tebu und Westafrikanern. Verh. d. Berl. Anthropol. Ges. XII, 121.
- Bericht über eine Excursion nach dem Spreewalde, namentlich nach Burg und dem Ratzlin. Verb. d. Berl. Anthropol. Ges. XII, 144.

Bemerkungen in der Discussion über die Gletschererscheinungen bei Rüdersdorf. Verh. d. Berl. Anthropel. Ges. XII, 154.

- Demonstration eines geritzten Knochenstückes von Lütje Saaksun. Verh. d. Berl. Anthropol. Ges. XII, 158.
- Demonstration von Fundstücken aus einer Höhle bei Finalmarina an der Riviera. Verh. d. Berl. Anthropol. Ges. XII, 158.
- Erläuternde Bemerkungen zu Lepsius' Arbeit über die Völker und Sprachen Afrikas. Verh. d. Berl. Anthropol. Ges. XII, 180.
- Untersuchung eines Schädels von Spandau. Verh. d. Berl. Anthropol. Ges. XII, 194.
- Besprechung der Petersburger Angriffe gegen Hrn. Schliemann. Verh. d. Berl. Anthropol. Ges. XII, 195.
- Alte Berliner Schädel. Verh. d. Berl. Anthropol. Ges. XII, 229.
- Eskimos von Labrador. Verh. d. Berl. Anthropol. Ges. X11, 253.
- Bemerkungen über Glasburgen, Schlackenwälle und Brandwälle. Verh. d. Berl. Anthropol. Ges. XII, 291.
- Ergänzende Bemerkungen zu einem Bericht über ein Gräberfeld und einen Ringwall bei Tornow. Verb. d. Berl. Anthropol. Ges XII, 294.
- Hausurne von Wilsleben (Kr. Aschersleben). Verh. d. Berl. Anthropol. Ges. XII, 297.
- Bericht über Schädel von Damghan in Chorassam. Verh. d. Berl. Anthropol. Ges. XII, 305.
- Erklärende Bemerkungen zu einem rechten ankylotischen menschlichen Unterschenkel. Verh. d. Berl. Anthropol. Ges. XII, 313.
- Bericht über den internationalen prähistorischen Congress in Lissabon. Verh. d. Berl. Anthropol. Ges. XII, 333.
- Schädel von dem Neustädter Felde bei Elbing. Verh. d. Berl. Anthropol. Ges. XII, 384.
- Schädelmasken von Neu-Britannien. Verh. d. Berl. Anthropol. Ges. XII, 404.
- Ethnographische und anthropologische Gegenstände von den Nicobaren und Andamanen. Verh. d. Berl. Anthropol. Ges. XII, 409.
- Die Figurendeutung auf den Schleswiger Goldhörnern und den Goldbrakteaten. Verh. d. Berl. Anthropol. Ges. XII, 414.
- Iberische Reminiscenzen. Verh. d. Berl. Anthropol. Ges. XII, 427.
- Eröffnungsrede der 11. allgemeinen deutschen Anthropologischen Versammlung. Beil. z. Corresp.-Bl. d. Dtsch. Anthropol. Ges. p. 3-12.

- Eröffnungsrede der Anthropologischen Ausstellung Berlin 1880. Beil. z. Corresp.-Bl. d. Dtsch. Anthropol. Ges. p. 21.
- Nachruf für Broca auf der 11. allgemeinen Deutschen Anthropologischen Versammlung. Beil. z. Corresp.-Bl. d. Dtsch. Anthropol. Ges. p. 23.
- Erläuternde Bemerkungen über Hacksilberfunde und modernen Filigranschmuck. Beil. z. Corresp.-Bl. d. Dtsch. Anthropol. Ges. p. 61.
- Berichterstattung über die Statistik der Rassenverhältnisse in Deutschland. Beil. z. Corresp.-Bl. d. Dtsch. Anthropol. Ges. p. 66.
- Discussionsbemerkung über die Thonornamente der slavischen und fränkischen Zeit. Beil. z. Corresp.-Bl. d. Dtsch. Anthropol. Ges. p. 75-80.
- Vorlage und Erläuterungen von drei sog. Bronzeeimern, Bronzecysten. Beil. z. Corresp.-Bl. d. Dtsch. Anthropol. Ges. p. 100-104.
- Discussionsbemerkung über geschlagene Feuersteine in Aegypten. Beil. z. Corresp.-Bl. d. Dtsch. Anthropol. Ges. p. 142.
- Vorstellung zweier mikrocephaler Kinder. Beil. z. Corresp.-Bl. d. Dtsch. Anthropol. Ges. p. 143.
- Création des Laboratoires d'Anthropologie dans les colonies. Compte-rendu d. Congrès international des sciences anthropologiques à Paris 1878. Paris. p. 222-223.
- Vorwort zu H. Schliemann, Ilios. London. p. IX-XVI.
- Medical practice in the Troad in 1879. Appendix V. H. Schliemann's Ilios. London. p. 721-726.
- Catalogue of the Plants hitherto known of the Troad, compiled according to the collections of Prof. R. Virchow, J. Schmidt etc. H. Schliemann's Ilios. London. p. 727-736.
- Troy and Hissarlik. Appendix I. H. Schliemann's Ilios. London. p. 673-685.
- Beiträge zur Landeskunde der Troas. Abhandl. d. Kgl. Pr. Acad. d. Wissensch. a. d. J. 1879 Phys. Kl. Abh. 111 p. 1-176. Berlin.
- Die Ausstellung prähistorischer und anthropologischer Funde Deutschlands zu Berlin. Ein Rückblick. Zeitschr. f. Ethnol. XII, 261.
- Der Spreewald und die Lausitz. Zeitschr. f. Ethnol. XII, 222.
- Die Küste der Troas. Zeitschr. f. Ethnol. XII, 40.
- Ueber einige Merkmale niederer Menschenrassen am Schädel. Zeitschr. f. Ethnol. XII, 1.
- Ueber Schwanzbildung beim Menschen. Virch. Arch. LXXIX, 176.

- Die Union médicale über die germanische Rasse. Virch. Arch. LXXIX, 563.
- In dem Prachtwerk: W. Reiss und A. Stübel, Das Totenfeld von Ancon in Peru. Beitrag zur Kenntniss der Kultur und Industrie des Inca-Reiches. Bd. III. Naturwissenschaftliche Abtheilung. R. Virchow. Abtheilung Schädel und menschliche Ueberreste mit den Tafeln 108-116. Berlin. 1880-1887.

## 1881.

Ueber den Schädel des jungen Gorilla. Monatsber. d. Kgl. Pr. Acad. d. Wissensch. Berlin. p. 516-543.

- Ueber die Sakalaven. Monatsber. d. Kgl. Pr. Acad. d. Wissensch. Berlin. p. 995-1029.
- Erläuternde Mittheilungen zu der Berichterstattung der kartographischen Commission. Corresp.-Bl. d. Dtsch. Anthropol. Ges. p. 98.
- Gedächtnissrede auf Ferdinand Keller, Mannhardt, A. Kuhn und J. M. Hildebrandt. Corresp.-Bl. d. Dtsch. Anthropol. Ges. p. 102.
- Bemerkungen zu einem Vortrag über die Orbita bei den Primaten, insbesondere über doppeltes und getheiltes Wangenbein und Zwergrassen des Ostens. Corresp.-Bl. d. Dtsch. Anthropol. Ges. p. 149.
- Zur prähistorischen Chronologie. Corresp.-Bl. d. Dtsch. Anthropol. Ges. p. 134 u. 138.
- Ergänzungen zu dem Bericht eines arabischen Schriftstellers über den wendischen Burgenbau. Verh. d. Berl. Anthropol. Ges. XIII, 48.

Demonstration von Alterthümern aus Hannover und Westfalen. Verh. d. Berl. Anthropol. Ges. XIII, 62.

Fensterurnen. Verh. d. Berl. Anthropol. Ges. XIII, 63.

- Zahnconcremente aus Port Blair. Verh. d. Berl. Anthropol. Ges. XIII, 66.
- Die Deutschen und die Germanen. Verh. d. Berl. Anthropol. Ges. XIII, 68.
- Schädel von Guben. Verh. d. Berl. Anthropol. Ges. XIII, 93.
- Bericht über den Leichnam eines Australiers. Verh. d. Berl. Anthropol. Ges. XIII, 94.
- Beschreibung zweier weiterer Schädel von Spandau. Verh d. Berl. Anthropol. Ges. XIII, 101.
- Erklärung durchlöcherter Thonscherben vom Freesdorfer Urnenfelde. Verh. d. Berl. Anthropol. Ges. XIII, 102.

- Kupferplättchen aus einem Grabe von Janischewek. Verh. d. Berl. Anthropol. Ges. p. XIII, 103.
- Bemerkungen zur Vorlage von Feuersteingeräthen aus der Gegend von Ratibor. Verh. d. Berl. Anthropol. Ges. XIII, 106.
- Erklärungen zu Brentano's Schrift über die Lage von Troja. Verh. d. Berl. Anthropol. Ges. XIII, 127.
- Demonstration des cujavischen Bronce-Schwerts. Verh. d. Berl. Anthropol. Ges. XIII, 139.

Schädel von Anios. Verh. d. Berl. Anthropol. Ges. XIII, 191.

- Die Lage von Troja. Verh. d. Berl. Anthropol. Ges. XIII, 193.
- Ergänzungen zu einem Bericht über auffällig grosse Zähne der Nicobaresen. Verh. d. Berl. Anthropol. Ges. XIII, 219.

Hünenbetten der Altmark. Verh. d. Berl. Anthropol. Ges. XIII, 220.

- Schädel von Madisonville, Ohio und von Casabamba, Süd-Columbien. Verh. d. Berl. Anthropol. Ges. XIII, 226.
- Ein Gräberfeld bei Zerkwitz in der Lausitz. Verh. d. Berl. Anthropol. Ges. XIII, 265.
- Die archäologische Excursion nach Feldberg (Meklenburg-Strelitz.) Verh. d. Berl. Anthropol. Ges. XIII, 267.
- Das Vorkommen der flachen Jadeit-Beile, namentlich in Deutschland. Verh. d. Berl. Anthropol. Ges. XIII, 283.
- Brachycephale Schädel von Eicha im Grabfeld. Verh. d. Berl. Anthropol. Ges. XIII, 288.
- Bemerkungen und Erklärungen zu Lausitzer Funden. Verh. d. Berl. Anthropol. Ges. XIII, 336.
- Das Gräberfeld von Slaboszewo bei Mogilno. Verh. d. Berl. Anthropol. Ges. XIII, 357.
- Die Feuerländer. Verh. d. Berl. Anthropol. Ges. XIII, 375.
- Kaukasische Prähistorie. Verh. d. Berl. Anthropol. Ges. XIII, 411.

Schwanzbildung beim Menschen. Virch. Arch. LXXXIII.

# 1882.

Reise im Kaukasus. Verh. d. Ges. f. Erdkunde. Berlin. p. 277-288.
R. Virchow und W. Dolbeschew. Der archäologische Congress in Tiflis (1881). Zeitschr. f. Ethnol. XIV, 73.

- Der Kiefer aus der Schipka-Höhle und der Kiefer von La Naulette. Zeitschr. f. Ethnol. XIV, 277.
- Schädel und Alterthümer aus der Provinz Posen. Verh. d. Berl, Anthropol. Ges. XIV, 29.

- Alfuren-Schädel von Ceram und anderen Molukken. Verh. d. Berl. Anthropol. Ges. XIV, 76.
- Bemerkungen zu einer Abhandlung über den Krötenaberglauben und die Krötenfibeln. Verh. d. Berl. Anthropol. Ges. XIV, 26.

Bemerkungen über Bronzewagen. Verh. d. Berl. Anthropol. Ges. XIV, 53. Bemerkungen über Fensterurnen im Fürstenthum Lüneburg. Verh. d. Berl. Anthropol. Ges. XIV, 104.

Erläuterungen zu Lausitzer Funden. Verh. d. Berl. Anthropol. Ges. XIV, 108.

Erklärende Bemerkungen zu Gegenständen von den Nicobaren. Verh. d. Berl. Anthropol. Ges. XIV, 111.

Bronzefund aus der Duxer Riesenquelle. Verh. d. Berl. Anthropol. Ges. XIV, 141.

Discussionsbemerkung zu einem Bericht, betreffend die Uhlenburg bei Ivenrode. Verh. d. Berl. Anthropol. Ges. XIV, 145.

- Die Einhornhöhle bei Scharzfeld am Harz. Verh. d. Berl. Anthropol. Ges. XIV, 149.
- Schädel von Ulejnow, Kažmierz und Pawlowice. Verh. d. Berl. Anthropol. Ges. XIV, 152.
- Ergänzende Bemerkungen zu einem Bericht, betreffend Jadeitund sonstige Steinbeile. Verh. d. Berl. Anthropol. Ges. XIV, 168.

Ergänzende Bemerkungen zu einem Vortrag über einen verwundeten und verheilten Knochen vom Riesenhirsch. Verh.

d. Berl. Anthropol. Ges. XIV, 179.

Steinwerkzeuge aus Kaukasien. Verh. d. Berl. Anthropol. Ges. XIV, 215. Bericht über ein Zwergenkind. Verh. d. Berl. Anthropol. Ges. XIV, 215. Neue Funde aus brasilianischen Muschelbergen der Provinz Santa

Catharina. Verh. d. Berl. Anthropol. Ges. XIV, 218.

- Flachbeile von Jadeit und edlen Gesteinen in der Pfalz und im Elsass. Verh. d. Berl. Anthropol. Ges. XIV, 274.
- Weitere Mittheilungen über die Weddas auf Ceylon. Verh. d. Berl. Anthropol. Ges. XIV, 298.
- Weitere Mittheilungen über eiserne Kröten. Verh. d. Berl. Anthropol. Ges. XIV, 314.

Bemerkungen zu einem Vortrag über den Kaukasus und seine vorhistorischen Verhältnisse. Verh. d. Berl. Anthropol. Ges. XIV, 354.

Besprechung einer Untersuchungsreise in Galindien und Sudauen. Verh. d. Berl. Anthropol. Ges. XIV, 367.

- Besprechung des Spandauer Bronzefundes. Verh. d. Berl. Anthropol. Ges. XIV, 371.
- Neue Funde aus der Station Auvernier. Verh. d. Berl. Anthropol. Ges. XIV, 388.
- Gräberfeld bei Kluczewo. Verh. d. Berl. Anthropol. Ges. XIV, 392.
- Ein slavisches Grab mit Leichenbrand bei Wachlin in Pommern. Verh. d. Berl. Anthropol. Ges. XIV, 398.
- Bericht über eine Excursion nach Stettin. Verh. d. Berl. Anthropol. Ges. XIV, 440.
- Erläuternde Bemerkungen über wendische Graburnen. Verh. d. Berl. Anthropol. Ges. XIV, 446.
- Vorlage von Scherben aus der ältesten Stadt von Hissarlik. Verh. d. Berl. Anthropol. Ges. XIV, 463.
- Kaukasische und transkaukasische Gräberfelder. Verh. d. Berl. Anthropol. Ges. XIV, 471.
- Graphithaltige Bruchstücke grosser Thongefässe von Olmütz und Kremsier. Verh. d. Berl. Anthropol. Ges. XIV, 489.
- Demonstration eines irdenen Trinkbechers von Loschtic (Mähren). Verh. d. Berl. Anthropol. Ges. XIV, 492.
- Demonstration eines Schwarzwälder Käsenapfs. Verh. d. Berl. Anthropol. Ges. XIV, 495.
- Erläuternde Bemerkungen zu einem Thongefäss mit Radverzierungen von Garrenchen bei Luckau. Verh. d. Berl. Anthropol. Ges. XIV, 497.
- Höhlenfunde von der Riviera. Verh. d. Berl. Anthropol. Ges. XIV, 510.
- Die alten römischen Töpfereien in Heidelberg. Verh. d. Berl. Anthropol. Ges. XIV, 524.
- Demonstration eines prähistorischen Hammers aus Elchgeweih. Verh. d. Berl. Anthropol. Ges. XIV, 559.
- Die neueren Pfahlbaufunde aus dem Bodensee, namentlich Nephrit und Jadeit. Verh. d. Berl. Anthropol. Ges. XIV, 563.
- Demonstration eines mittelamerikanischen Fundes. Verh. d. Berl. Anthropol. Ges. XIV, 567.
- Untersuchungen der Chippeways-Indianer. Verh. d. Berl. Anthropol. Ges. XIV, 571.
- Ueber die Weddas von Ceylon und ihre Beziehungen zu den Nachbarstämmen. Abh. d. Kgl. Pr. Academie d. Wissenschaften a. d. Jahre 1881. Phys. Kl. Abh. I, 1-143. Berlin.
- Ueber Darwin und die Anthropologie. Corresp.-Bl. d. Dtsch. Anthropol. Ges. p. 80.

Bemerkungen und Erklärungen zu Funden von Auvernier. Corresp.-Bl. d. Dtsch. Anthropol. Ges. p. 100.

- Commissions-Bericht über die Statistik der Farbe der Augen, der Haare und der Haut deutscher Schulkinder. Corresp.-Bl. d. Dtsch. Anthropol. Ges. p. 125.
- Zur kaukasischen Anthropologie. Corresp.-Bl. d. Dtsch. Anthropol. Ges. p. 164.
- Bemerkungen zur Platyknemie. Corresp.-Bl. d. Dtsch. Anthropol. Ges. p. 170.

Bemerkungen zu einem Vortrag über Menschenrassen. Corresp.-Bl. d. Dtsch. Anthropol. Ges. p. 208.

Mittheilungen aus Briefen des Reisenden J. M. Hildebrandt aus Antananarivo (Madagascar). Monatsber. d. Kgl. Pr. Acad. d. Wissensch. Berlin. p. 136.

Ueber die ethnologische Bedeutung des Os malare bipartitum. Monatsber. d. Kgl. Pr. Academie der Wissensch. Berlin. p. 230-267.

Besprechung von Funden in kaukasischen Gräberfeldern. Monatsber. d. Kgl. Pr. Acad. d. Wissensch. Berlin. p. 1113.

Ueber mikronesische Schädel. Monatsber. d. Kgl. Pr. Acad. d. Wissensch. Berlin. p. 1113-1139.

Mittheilung über die letzten Schicksale und den Tod des Reisenden

J. M. Hildebrandt. Monatsber. d. Kgl. Preuss. Acad. d. Wissensch. Berlin. p. 1173-1176.

Ueber den Schädel des jungen Gorilla. Sitzungsber. d. Kgl. Pr. Acad. d. Wissensch. Berlin. p. 671-678,

## 1883.

\*Das Gräberfeld von Koban im Lande der Osseten, Kaukasus. Eine vergleichend archäologische Studie. Mit Atlas. Berlin.

Ueber die Zeitbestimmung der italischen und deutschen Haus-

urnen. Sitzungsber. der Kgl. Pr. Acad. d. Wissensch. Berlin. p. 985. Alttrojanische Gräber und Schädel. Abh. d. Kgl. Pr. Acad. d.

Wissensch. a. d. Jahre 1882. Phys. Kl. Abh. II. Berlin, p. 1-157. Untersuchung der Knochen der Gräberfunde bei Tangermünde. Verh. d. Berl. Anthropol. Ges. XV, 153.

Untersuchungen der Australier-Truppe. Verh. d. Berl. Anthropol.

Ges. XV, 190.

Erklärende Bemerkungen zu einer Abhandlung über altitalische Broncewagen. Verh. d. Berl. Anthropol. Ges. XV, 201.

Bemerkungen zur mikroskopischen Untersuchung des Nephrit. Verh. d. Berl. Anthropol. Ges. XV, 211.

٠

- Bemerkungen über das Gräberfeld von Ragow und einige benachbarte Plätze. Verh. d. Berl. Anthropol. Ges. XV, 251.
- Demonstration von Scherbenproben aus dem Burgwall Waldstein im Fichtelgebirge. Verh. d. Berl. Anthropol. Ges. XV, 252.
- Der gespaltene Schädel von Oefeli. Verh. d. Berl. Anthropol. Ges. XV, 254.
- Ueber den Stand der prähistorischen Forschungen in Italien. Verh. d. Berl. Anthropol. Ges. XV, 276 u. 317.
- Bemerkungen zu Funden in Rhein-Hessen. Verh. d. Berl. Anthropol. Ges. XV, 298.
- Ein amerikanischer Zwerg. Verh. d. Berl. Anthropol. Ges. XV, 306.
- Die Rasse von La Tène. Verh. d. Berl. Anthropol. Ges. XV, 306.
- Demonstration einer Fibula aus der Tschetschna und zweier Schädel von Koban. Verh. d. Berl. Anthropol. Ges. XV, 331.
- Alterthümer aus Colorado, Alt- und Neu-Mexico. Verh. d. Berl. Anthropol. Ges. XV, 364.
- Bericht über die Excursion nach Tangermünde. Verh. d. Berl. Anthropol. Ges. XI, 369.
- Schädel der Igorroten. Verh. d. Berl. Anthropol. Ges. XV, 390.
- Höhlenfunde von Mentone. Verh. d. Berl. Anthropol. Ges. XV, 401. Discussionsbemerkung zu einem Bericht über eine eisenplattirte

Streitaxt aus Guben. Verh. d. Berl. Anthropol. Ges. XV, 422.

- Demonstration eines Thonkruges mit zwei Böden von Grone. Verh. d. Berl. Anthropol. Ges. XV, 429.
- Gräberfunde der jüngsten neolithischen Zeit aus Cujavien, den Provinzen Posen und Sachsen. Verh. d. Berl. Anthropol. Ges. XV, 430.
- Bericht über ein mit Glyptodon-Resten gefundenes menschliches Skelett aus der Pampa de la Plata. Verh. d. Berl. Anthropol. Ges. XX, 465.
- Bemerkung zur Nephrit-Frage. Verh. d. Berl. Anthropol. Ges. XV, 482.
- Untersuchung eines jungen Kingsmill-Indianers. Verh. d. Berl. Anthropol. Ges. XV, 483.
- Nachruf für Fr. Ad. de Röpstorff. Verh. d. Berl. Anthropol. Ges. XV, 509.
- Untersuchung eines Negerknaben von Ukusso. Verh. d. Berl. Anthropol. Ges. XV, 511.
- Erläuterungen zu einer Mittheilung über die Ausgrabung einer Höhle im Ith beim Dorfe Holzen (Harz). Verh. d. Berl. Anthropol. Ges. XV, 520.

- Erläuterungen zu einem Bericht über Steinkistengräber mit Gesichts- und Mützenurnen bei Schloss Kischau in Westpreussen. Verh. d. Berl. Anthropol. Ges. XV, 561.
- Fötale Rachitis, Cretinismus und Zwergwuchs. Virch. Arch. XCIV, 183.

Die erste Benützung der Metalle. Eröffnungsrede d. 14. allg. dtsch. Anthropol. Vers. Corresp.-Bl. d. Dtsch. Anthropol. Ges. p. 75.

- Bemerkungen über die Feuersteinminen von Spiennes. Corresp.-Bl. d. Dtsch. Anthropol. Ges. p. 120.
- Bemerkungen zur anthropologischen Untersuchung der Haare. Corresp.-Bl. d. Dtsch. Anthropolog. Ges. p. 135.
- Ueber Brachycephalie und Dolichocephalie in Deutschland. Corresp.-Bl. d. Dtsch. Anthropol. Ges. p. 142.
- Discussionsbemerkungen zu einem Vortrag über pithekoide Formen im Gesichtsschädel und die Wirkung der Correlation auf den Gesichtsschädel des Menschen. Corresp.-Bl. d. Dtsch. Anthropol. Ges. p. 163.

Erläuternde Bemerkungen zum Goldfund bei Vettersfelde. Corresp.-Bl. d. Dtsch. Anthropol. Ges. p. 167.

- Schädelstück von Oefeli (eine Trinkschale?). Corresp. Bl. d. Dtsch. Anthropol. Ges. p. 169.
- Discussionsbemerkung zu einem Vortrag über Schlacken von Glasburgen. Corresp.-Bl. d. Dtsch. Anthropol. Ges. p. 178.

## 1884.

- Demonstration von Schmuckgegenständen aus reinem Antimon aus dem Redkin-Lager in der Schlucht der Akstafá. Sitzungsber. d. Kgl. Pr. Acad. d. Wissensch. Berlin. p. 157.
- Demonstration von geschliffenen Beilen aus natürlichem Eisenstein (Hämatit) aus Central-Afrika. Sitzungsber. d. Kgl. Pr. Acad. d. Wissensch. Berlin. p. 653.
- Besprechung der letzten Sendungen des Herrn de Roepstorff von den Nicobaren und Andamanen. Verh. d. Berl. Anthropol. Ges. XVI, 20.

Der Burgwall bei Ketzin. Verh d. Berl. Anthropol. Ges. XVI, 47.

Demonstration einer Fibula und einer Haarnadel mit Besatz von gebändertem Glasfluss. Verh. d. Berl. Anthropol. Ges. XVI, 81.

- Bemerkungen zu einem Vortrag über die Höhle von Holzen. Verh. d. Berl. Anthropol. Ges. XVI, 95.
- Erläuternde Bemerkungen über den Affen- und den Bärenmenschen. Verh. d. Berl. Anthropol. Ges. XVI, 110.
- Das neolithische Gräberfeld von Tangermünde. Verh. d. Berl. Anthropol. Ges. XVI, 113.
- Ein neues Gräberfeld bei Grünz. Verh. d. Berl. Anthropol. Ges. XVI, 124.
- Demonstration einer Fensterurne und Antimonschmucksachen aus Transkaukasien. Verh. d. Berl. Anthropol. Ges. XVI, 125.
- Schädel vom Hochberg bei Wilsleben. Verh. d. Berl. Anthropol. Ges. XVI, 146.
- Timoresische Köpfe, insbesondere die Defekte am Schädelgrund und die Haare. Verh. d. Berl. Anthropol. Ges. XVI, 149.
- Zwei künstlich deformirte Schädel von Niuel und den Neu-Hebriden. Verh. d. Berl. Anthropol. Ges. XVI, 153.
- Ueber die Deutung von Hissarlik als einer Feuernekropole. Verh. d. Berl. Anthropol. Ges. XVI, 161.
- Weitere Mittheilungen über die Rasse von La Tène. Verh. d. Berl. Anthropol. Ges. XVI, 168.
- Erklärende Bemerkungen zu einem Steingeräth von Kahnsdorf bei Luckau. Verh. d. Berl. Anthropol. Ges. XVI, 189.
- Demonstration eines riesigen geschlagenen Spahns aus Feuerstein aus Transkaukasien. Verh. d. Berl. Anthropol. Ges. XVI, 195.
- Neue Funde von Schläfenringen von Schubin. (Posen.) Verh. d. Berl. Anthropol. Ges. XVI, 200.
- Die prähistorischen Beziehungen zwischen Deutschland und Italien. Verh. d. Berl. Anthropol. Ges. XVI, 208.
- Mittheilungen über schlesischen Nephrit. Verh. d. Berl. Anthropol. Ges. XVI, 255.
- Erläuternde Mittheilungen aus den Sitzungsberichten der Alterthumsgesellschaft Prussia (1881-1883) und den Berichten von Bujak's Ausgrabungen. (1882-1883.) Verh. d. Berl. Anthropol. Ges. XVI, 260.
- Die Pfeile der Ticki-Ticki. (Akka.) Verh. d. Berl. Anthropol. Ges. XVI, 271.
- Demonstration von Photographien zweier geschwänzter Menschen. Verh. d. Berl. Anthropol. Ges. XVI, 273.
- Gipsabguss einer Hausurne von Marino. Verh. d. Berl. Anthropol. Ges. XVI, 274.
- Urnen von Pip in Trans-Kaukasien. Verh. d. Berl. Anthropol. Ges. XVI, 275. Virch.-Bibl.

- Bericht über alt-slavische und vor-slavische Alterthümer von Gnichwitz. Verh. d. Berl. Anthropol. Ges. XVI, 277.
- Demonstration des Bronzemodellschädels von Ranke. Verh. d. Berl. Anthropol. Ges. XVI, 290.
- Erläuterungen zu prähistorischen Eisenbeilen aus dem Lande der Monbuttu. Verh. d. Berl. Anthropol. Ges. XVI, 296.

Nephrit-Beilchen (Hohlmeisel) von Hissarlik. Verh. d. Berl. Anthropol. Ges. XVI, 297.

Erklärende Bemerkungen zu Schliemann's Ausgrabungen in Tiryns. Verh. d. Berl. Anthropol. Ges. XVI, 303.

Erklärungen zu einer Mittheilung über alte Kochöfen von Hanai Tepé. (Thymbra.) Verh. d. Berl. Anthropol. Ges. XVI, 307.

Untersuchung eines Schädels mit zwei Schläfenringen aus Nakel. Verh. d. Berl. Anthropol. Ges. XVI, 308.

Eine Sammlung nicobaresischer Gegenstände. Verh. d. Berl. Anthropol. Ges. XVI, 328.

Erläuterungen zu Nachbildungen von Stücken aus dem Goldfunde von Petroessa. Verh. d. Berl. Anthropol. Ges. XVI, 331.

- Besprechung von Funden aus Gräberfeldern von Tangermünde. Verh. d. Berl. Anthropol. Ges. XVI, 338.
- Erläuterungen zu dem Wendelring von Weissagk. Verh. d. Berl. Anthropol. Ges. XVI, 351.

Eine Bernsteinbommel und eine Bronzefibel aus der Gegend von Luckau. Verh. d. Berl. Anthropol. Ges. XVI, 366.

Alterthümer und Schädel der Calchaquis, sowie Steingeräthe von Catamarca, Cordoba (Argentinien). Verh. d. Berl. Anthropol. Ges. XVI, 372.

Bericht über die anthropologische Excursion nach Feldberg. Verh. d. Berl. Anthropol. Ges. XVI, 390.

Excursion nach Bernburg (Anhalt). Verh. d. Berl. Anthropol. Ges. XVI, 398.

Demonstration eines neuen tragbaren Apparats für Körpermessungen. Verh. d. Berl. Anthropol. Ges. XVI, 405.

Australier von Queensland. Verh. d. Berl. Anthropol. Ges. XVI, 407. Die Pithos-Gräber von Klein-Asien. Verh. d. Berl. Anthropol. Ges. XVI, 429.

Ergänzende Bemerkungen zu einem Bericht über eine neue Hausurne von Gandow. Verh. d. Berl. Anthropol. Ges. XVI, 442.

- Archäologische, nephritische Gəgenstände aus Venezuela. Verh. d. Berl. Anthropol. Ges. XVI, 453.
- Pflanzenreste aus dänischen Waldmooren. Verh. d. Berl. Anthropol. Ges. XVI, 458.
- Scherbenfunde von Lichterfelde bei Berlin. Verh. d. Berl. Anthropol. Ges. XVI, 468.
- Skelett mit Plagiocephalie und halbseitiger Atrophie. Verh. d. Berl. Anthropol. Ges. XVI, 480.
- Erläuterungen zur Vorlage eines verzierten Bronzeknopfes von Nickern bei Züllichau. Verh. d. Berl. Anthropol. Ges. XVI, 498.
- Fundstücke aus alten Gräbern bei Khedabek, Trans-Kaukasien. Verh. d. Berl. Anthropol. Ges. XVI, 503.
- Weisse (graue) Bronze', insbesondere aus Illyrien, dem Elsass und Holstein. Verh. d. Berl. Anthropol. Ges. XVI, 543.
- Eine alte Thierfigur aus Bernstein. Verh. d. Berl. Anthropol. Ges. XVI, 566.
- Funde von Muschelschmuck bei Bernburg und in Ungarn. Verh. d. Berl. Anthropol. Ges. XVI, 581.
- Ein Flachbeil von Whitsunday Island, North Queensland. Verh. d. Berl. Anthropol. Ges. XVI, 588.
- Gräberfunde von der Insel Savoe. Verh. d. Berl. Anthropol. Ges. XVI, 591.
- Anthropologische Gegenstände von den Tuschilange. Verh. d. Berl. Anthropol. Ges. XVI, 603.
- On the bones collected during the excavations of 1882, in the first and most ancient prehistoric city at Hissarlik. Appendix II of Troja: by H. Schliemann. Londen. p. 348-350.
- Vorwort zu O. Finsch, Anthropologische Ergebnisse einer Reise in der Südsee und dem malayischen Archipel. Suppl. z. Zeitschr. f. Ethnol. XV. Jahrgang.
- Ueber ostdeutsche prähistorische Alterthümer. Eröffnungsrede der 15. allg. Dtsch. Anthropol. Versammlg. Corresp.-Bl. d. Dtsch. Anthropol. Ges. p. 65.
- Nachbildungen antiker Goldsachen. Corresp. Bl. d. Dtsch. Anthropol. Ges. p. 90.
- Bemerkungen zu einem Vortrag über "Anthropologisches aus Ungarn." (Trochanter tertius, Schlittknochen.) Corresp. - Bl. d. Dtsch. Anthropol. Ges. p. 123.
- Ergänzungen zu Berichten über neue Funde aus dem Kaukasus. Corresp.-Bl. d. Dtsch. Anthropol. Ges. p. 130.

- Bemerkungen über craniometrische Apparate. Corresp.-Bl. d. Dtsch. Anthropol. Ges. p. 171.
- Discussionsbemerkung betreffend: "l'examen des silex trouvés à Otta". Compte-rendu du Congrès internat. d'Anthropol. et d'Archéol. préhistorique à Lisbonne 1880. Lisbonne. p. 106-108.
- Discussionsbemerkung zum Vortrag: "l'âge des nécropoles préhistoriques du Caucase". Compte-rendu du Congrès internat. d'Anthropol. et d'Archéol. préhistorique à Lisbonne 1880. Lisbonne p. 461.
- Erläuternde Bemerkung zum Vortrag: "sur un cas de microcephalie en Portugal". Compte-rendu du Congrès internat. d'Anthropol. et d'Archéol. préhistorique à Lisbonne 1880. Lisbonne. p. 623.
- Beschreibung der Excursion nach Braga et Citania dos Briteiros. Compte-rendu du Congrès internat. d'Anthropol. et d'Archéol. préhistorique à Lisbonne 1880. Lisbonne. p. 648-662.

Demonstration der Mikrocephalen Becker aus Offenbach. Berl. klin. Wochenschr. No. 43.

Schwanzbildung beim Menschen. Berl. klin. Wochenschr. No. 46, p. 745.

## 1885.

- Ueber alte Schädel aus Assos und Cypern. Abhandl. d. Kgl. Pr. Acad. d. Wissensch. a. d. J. 1884. Phys. Kl. Abh. II. p. 1-55. Berlin.
- Die Verbreitung des blonden und des brünetten Typus in Mitteleuropa. Sitzungsber. d. Kgl. Pr. Acad. d. Wissensch. p. 39. Berlin.

Ueber krankhaft veränderte Knochen alter Peruaner. Sitzungsber. d. Kgl. Pr. Acad. d. Wissensch. p. 1129. Berlin.

Ueber Acclimatisation. Tagebl. d. 58. Versammlg. Dtsch. Naturforscher u. Aerzte. p. 540. Strassburg.

Vorstellung von Zulu-Kaffern. Verh. d. Berl. Anthropol. Ges. XVII, 13. Bericht über die Untersuchung der Zulu. Verh d. Berl. Anthropol. Ges. XVII, 17.

Ergänzungen zu anthropologischen Untersuchungen in Oceanien, namentlich in Hawaii. Verh. d. Berl. Anthropol. Ges. XVII, 34. Singhalesen. Verh. d. Berl. Anthropol. Ges. XVII, 36.

Nachruf für Godeffroy und Prof. Lucae. Verh. d. Berl. Anthropol. Ges. XVII, 53-54.

- Erläuterung zu einem Vortrag über die Mauer von Derbend. Verh. d. Berl. Anthropol. Ges. XVII, 59.
- Bemerkungen zu Messungen von Buschmännern und Hottentotten. Verh. d. Berl. Anthropol. Ges. XVII, 61.
- Demonstration einer Spiralarmspange aus Bronze aus dem Kreise Adelnau. Verh. d. Berl. Anthropol. Ges. XVII, 78.
- Pfeilspitzen und Messer aus Feuerstein aus der algierischen Sahara. Verh. d. Berl. Anthropol. Ges. XVII, 92.
- Schema zu anthropologischen Aufnahmen. Verh. d. Berl. Anthropolog. Ges. XVII, 99.
- Nicobaresen, Schombengs und Andamanesen. Verh. d. Berl. Anthropol. Ges. XVII, 102.
- Demonstration einer Bronzeschnalle von Osnabrück. Verh. d. Berl. Anthropol. Ges. XVII, 117.
- Erläuternde Bemerkungen zu einem Fall eines geschwänzten Menschen. Verh. d. Berl. Anthropol. Ges. XVII, 124.
- Nephritbeil und die Klangplatten von Venezuela. Verh. d. Berl. Anthropol. Ges. XVII, 126.
- Ergänzungen zu einem Bericht über Kiesel-Nuclei aus der arabischen Wüste. Verh. d. Berl. Anthropol. Ges. XVII, 131.
- Demonstration moderner geschlagener Feuersteine von Verona. Verh. d. Berl. Anthropol. Ges. XVII, 155.
- Nachruf für Nachtigal. Verh. d. Berl. Anthropol. Ges. XVII, 173.
- Anregung anthropologischer Untersuchungen im Kongo-Staate. Verh. d. Berl. Anthropol. Ges. XVII, 176.
- Mittheilungen zu einem Bericht über die archäologischen Verhältnisse von Coban. Verh. d. Berl. Anthropol. Ges. XVII, 191.
- Ergänzungen zu einem Vortrag über den Runenspeer von Müncheberg. Verh. d. Berl. Anthropol. Ges. XVII, 196.
- Ueber Acclimatisation. Verh. d. Berl. Anthropol. Ges. XVII, 202.
- Demonstration zweier gedrehter Bronze-Armringe von Werben im Spreewald. Verh. d. Berl. Anthropol. Ges. XVII, 247.
- Schädel und Skelette von Botocuden am Rio Doce. Verh. d. Berl. Anthropol. Ges. XVII, 248.
- Die Priorität der Aufstellung der Lehre von den drei archäologischen Perioden. Verh. d. Berl. Anthropol. Ges. XVII, 263.
- Demonstration dreier abgeschnittener Schädel von Dayaks. Verh. d. Berl. Anthropol. Ges. XVII, 270.
- Demonstration von Photographien von Galla und Somâl. Verh. d. Berl. Anthropol. Ges. XVII, 274.

Ueber die Pfahlbauschädel des Museums in Bern. Verh. d. Berl. Anthropolog. Ges. XVII, 283.

Steingeräthe von Helwan und aus der arabischen Wüste. Verh. d. Berl. Anthropol. Ges. XVII, 302.

Erläuterungen und Ergänzungen zu W. Belck's anthropologischen Untersuchungen von Eingeborenen Angra Pequenas und Damaralands. Verh. d. Berl. Anthropol. Ges. XVII, 316.

Bronzen und Perlen aus Gräbern von Savoe und Samal. Verh. d. Berl. Anthropol. Ges. XVII, 325.

- Kobaltglasperlen aus dem Urnenfelde bei Grobleben, Altmark und neolithische Ornamente an Thongefässen von Tangermünde. Verh. d. Berl. Anthropol. Ges. XVII, 336.
- Bericht über die anthropologische Excursion nach Neu-Strelitz. Verh. d. Berl. Anthropol. Ges. XVII, 354.
- Bemerkungen zu einem Vortrag über die Nomenclatur der Bronzecelte. Verh. d. Berl. Anthropol. Ges. XVII, 368.

Nachruf für J. J. A. Worsaae. Verh. d. Berl. Anthropol. Ges. XVII, 369.

- Vorlage eines weiblichen Gerippes von Spandau. Verh. d. Berl. Anthropol. Ges. XVII, 391.
- Der Riese Winkelmeier aus Ober-Oesterreich. Verh. d. Berl. Anthropol. Ges. XVII, 469.
- Die Neger von Darfur. Verh. d. Berl. Anthropol. Ges. XVII, 488.
- Untersuchung von Basuto-, Buschmann- und Zulu-Schädeln. Verh. d. Berl. Anthropol. Ges. XVII, 487.

Wedda-Schädel. Verh. d. Berl. Anthropol. Ges. XVII, 497.

Ergänzungen zu einem Bericht über die westschweizerische Pfahlbaubevölkerung. Verh. d. Berl. Anthropol. Ges. XVII, 550.

Vorwort zu F. Bayern's Untersuchungen über die ältesten Gräberund Schatzfunde in Kaukasien. Suppl. z. Zeitschr. f. Ethnol. XVII. Jahrgang.

Bericht über die Endergebnisse der deutschen Schulstatistik über Farbe der Augen, der Haare und der Haut. Corresp.-Bl. d. Dtsch. Anthropol. Ges. p. 89.

Ergänzende Bemerkungen zu einem Vortrag über die Herkunft der Germanen. Corresp.-Bl. d. Dtsch. Anthropol. Ges. p. 124.

- Bemerkungen zum Bericht über die Nephritkarte. Corresp.-Bl. d. Dtsch. Anthropol. Ges. p. 136.
- Erläuternde Bemerkungen zu Nachbildungen des Goldfundes von Petroessa, Corresp.-Bl. d. Dtsch, Anthropol. Ges. p. 138.

- Kritische Bemerkungen betreffs Benennung der ostasiatischen Völker. Corresp.-Bl. d. Dtsch. Anthropol. Ges. p. 146.
- Ein Schema für anthropologische individuelle Körperaufnahmen. Corresp.-Bl. d. Dtsch. Anthropol. Ges. p. 154.
- Akklimatisation und Kolonisation. (Drei Artikel.) "Die Nation" No. 34, 35, 39. Jahrg. II.
- Pankratiasten-Ohren bei einem japanischen Ringer. Virch. Arch. p. 387.

## 1886.

- Bericht über das plötzliche Verschwinden der beiden Lavaseen in dem Krater des Vulkans Kiliauea auf Hawaii. Sitzungsber. d. Kgl. Pr. Acad. d. Wissensch. Berlin. p. 414.
- Ueber südmarokkanische Schädel. Sitzungsber. d. Kgl. Pr. Acad. d. Wissensch. Berlin p. 991.
- Gesammtbericht über die von der deutschen anthropologischen Gesellschaft veranlassten Erhebungen über die Farbe der Haut, der Haare und der Augen der Schulkinder in Deutschland. Arch. f. Anthropol. XVI, 275. Braunschweig.
- Nachruf für G. Chierici. Verh. d. Berl. Anthropol. Ges. XVIII, 17.
- Ergänzungen zu Körpermessungen von Negern am Kongo. Verh. d. Berl. Anthropol. Ges. XVIII, 32.
- Erklärungen und weitere Ergänzungen zu einem Bericht über künstliche Deformirung der Zähne im unteren Kongo-Gebiete. Verh. d. Berl. Anthropol. Ges. XVIII, 34.
- Bericht über den armlosen Fusskünstler de Henau. Verh. d. Berl. Anthropol. Ges. XVIII, 47.
- Demonstration der xiphodymen Brüder Tocci. Verh. d. Berl. Anthropol. Ges. XVIII, 47.
- Bemerkungen über neolithische Topfornamente. Verh. d. Berl. Anthropol. Ges. XVIII, 55.
- Demonstration eines Bronze-Schwertes von Löwenberg bei Neu-Ruppin. Verh. d. Berl. Anthropol. Ges. XVIII, 63.
- Bericht über die Speckseite vor Aschersleben und Untersuchung von sechs Schädeln aus dortigen Gräbern. Verh. d. Berl. Anthropol. Ges. XVIII, 65.
- Vorlage eines Präparates einer Hyperplasie der einen Nymphe. Verh. d. Berl. Anthropol. Gesellsch. XVIII, 70.
- Erklärungen und Ergänzungen zu einem Bericht über eine Klapperkugel von Freesdorf. Verh. d. Berl. Anthropol. Ges. XVIII, 84.

- Haematit-Beile aus dem Sennaar und aus Griechenland. Verh. d. Berl. Anthropol. Ges. XVIII, 85.
- Discussionsbemerkung zu einem Vortrag über die Sterblichkeit der Eingeborenen und Europäer in Ost-Indien. Verh. d. Berl. Anthropol. Ges. XVIII, 105.
- Der Schädel eines hydrocephalischen Arrowaken-Kindes. Verh. d. Berl. Anthropol. Ges. XVIII, 108.

Anthropologie der Bulgaren. Verh. d. Berl. Anthropol. Ges. XVIII, 112.

- Erläuterungen und Ergänzungen zu einem Bericht über Elchknochen und knöcherne Harpunen aus einem Moore bei Calbe a. d. Milde. Verh. d. Berl. Anthropol. Ges. XVIII, 126.
- Untersuchung über einen ausgegrabenen Schädel von der Insel im See von Jankowo. Verh. d. Berl. Anthropol. Ges. XVIII, 131.
- Bemerkungen zu einem Bericht über Nephrit- und Jadeit-Beile von Venezuela, Hissarlik und Sardes. Verh. d. Berl. Anthropol. Ges. XVIII, 137.
- Bemerkungen zu einer Aufforderung betreffend eine internationale Verständigung über die Nomenklatur des Schädelindex. Verh. d. Berl. Anthropol. Ges. XVIII, 153.
- Nachruf für F. Bayern. Verh. d. Berl. Anthropol. Ges. XVIII, 189.
- Untersuchungen der Knochen vom Rundwall bei Stargardt (Kr. Guben). Verh. d. Berl. Anthropol. Ges. XVIII, 199.
- Die anthropologische Untersuchung der Bella-Coola. Verh. d. Berl. Anthropol. Ges. XVIII, 206.
- Demonstration eines polirten Steinbeils von Japan und von Oranienburg. Verh. d. Berl. Anthropol. Ges. XVIII, 217.

Buschmänner. Verh. d. Berl. Anthropol. Ges. XVIII, 221.

Neue Funde von Torcello. Verh. d. Berl. Anthropol. Ges. XVIII, 264.

Bemerkungen zu einem Vortrag über den morphologischen Werth überzähliger Finger und Zehen. Verh. d. Berl. Anthropol. Ges. XVIII, 274.

Erläuterungen und Ergänzungen zu dem Bericht über den Fund des Unterkiefers in der Schipka-Höhle. Verh. d. Berl. Anthropol. Ges. XVIII, 344.

- Eine doppelt durchbohrte Knochenscheibe von Concise, Neuenburger See. Verh. d. Berl. Anthropol. Ges. XVIII, 367.
- Ein indischer Heteradelphus. Verh. d. Berl. Anthropol. Ges. XVIII, 373.
- Bericht über Untersuchungen ostpreussischer Gräberfelder im Jahre 1885, Verh. d. Berl. Anthropol. Ges. XVIII, 381.

- Bericht über die Versammlung der Niederlausitzer Anthropologischen Gesellschaft. Verh. d. Berl. Anthropol. Ges. XVIII, 389.
- Retention, Heterotopie und Ueberzahl von Zähnen. Verh. d. Berl. Anthropol. Ges. XVIII, 391.
- Anthropologische Excursion nach Lenzen a. Elbe. Verh. d. Berl. Anthropol. Ges. XVIII, 422.
- Erläuterungen zu Kieselmanufacten vom Isthmus von Suez und vom Moeris-See. Verh. d. Berl. Anthropol. Ges. XVIII, 546.
- Erläuterungen und Ergänzungen zu Mittheilungen über indischen und tibetanischen Bronzeschmuck. Verh. d. Berl. Anthropol. Ges. XVIII, 548.
- Bericht über Untersuchungen heidnischer Denkmäler im Nordosten der Provinz Hannover. Verh. d. Berl. Anthropol. Ges. XVIII, 552.
- Schädel und Fibeln von Westeregeln. Verh. d. Berl. Anthropol. Ges. XVIII, 561.
- Bericht über eine archäologische Reise in der Niederlausitz. Verh. d. Berl. Anthropol. Ges. XVIII, 566.
- Ergänzungen zu einem Bericht über das heilige Land bei Niemitzsch, Kr. Guben. Verh. d. Berl. Anthropol. Ges. XVIII, 595.
- Prähistorisch-anthropologische Verhältnisse in Pommern. Verh. d. Berl. Anthropol. Ges. XVIII, 598.
- Nachruf für G. Ad. Fischer. Verh. d. Berl. Anthropol. Ges. XVIII, 641.
- Erläuterungen zu einer Sendung von Indianergegenständen. Verh. d. Berl. Anthropol. Ges. XVIII, 652.
- Ein Skelett und Schädel von Goajiros. Verh. d. Berl. Anthropol. Ges. XVIII, 692.
- Schädel von Baluba- und Kongo-Negern. Verh. d. Berl. Anthropol. Ges. XVIII, 752.
- Das Skelett einer nannocephalen Deutschen. Verh. d. Berl. Anthropol. Ges. XVIII, 768.
- Eröffnungsrede der 17. allgemeinen deutschen Anthropologischen Versammlung. Corresp.-Bl. d. Dtsch. Anthropol. Ges. p. 67.
- Ergänzende Bemerkungen zu Ranke's Lehrbuch der Anthropologie und den ersten Professor ordinarius der Anthropologie in Deutschland. Corresp.-Bl. d. Dtsch. Anthropol. Ges. p. 92.
- Bericht über die Commission betreffend die Rassenfrage. Corresp.-Bl. d. Dtsch. Anthropol. Ges. p. 108.

Bemerkungen zu einem Vortrag über heidnische Reste im heutigen Volksglauben der Pommern. Corresp.-Bl. d. Dtsch. Anthropol. Ges. p. 108.

Descendenz und Pathologie. Virch. Arch. CIII.

## 1887.

Erläuternde Bemerkungen zu anthropologischen Aufnahmen von Maroccanern. Verh. d. Berl. Anthropol. Ges. XIX, 33.

Mittheilung von Untersuchungen über Dolmen im Ost-Jordan-Land. Verh. d. Berl. Anthropol. Ges. XIX, 37.

Zwei alte bearbeitete Hirschgeweihe von Weissenfels. Verh. d. Berl. Anthropol. Ges. XIX, 41.

- Ein kindliches Schädeldach aus dem Moor von Frose. Verh. d. Berl. Anthropol. Ges. XIX, 42.
- Schädel aus einem Steinkammergrabe bei Lüneburg. Verh. d. Berl. Anthropol. Ges. XIX, 44.

Die Bernsteinwerkstätte von Butzke bei Belgard. Pommern. Verh. d. Berl. Anthropol. Ges. XIX, 56.

- Silberschätze westlich von der Elbe. Verh. d. Berl. Anthropol. Ges. XIX, 58.
- Bemerkungen zur Bevölkerungsstatistik von Cuba. Verh. d. Berl. Anthropol. Ges. XIX, 66.
- Ergänzende Bemerkungen zu der Mittheilung über einen Buckel aus dem Silberfunde von Rosharden. Verh. d. Berl. Anthropol. Ges. XIX, 144.
- Ein retinirter Zahn mit offener Wurzel in dem Unterkiefer einer Goajira. Verh. d. Berl. Anthropol. Ges. XIX, 202.
- Der Hungerversuch des Herrn Cetti. Verh. d. Berl. Anthropol. Ges. XIX, 285.
- Bemerkungen zum Bericht über einen Motilonen-Schädel aus Venezuela. Verh. d. Berl. Anthropol. Ges. XIX, 301.
- Untersuchung des Schädelbruchstücks vom Galgenberge bei Friedrichsaue. Verh. d. Berl. Anthropol. Ges. XIX, 310.

Mittheilung über einen Grabfund auf dem Bali Dagh bei Bunarbaschi, Troas. Verh. d. Berl. Anthropol. Ges. XIX. 312.

- Gräberfunde von den Key-Inseln. Verh. d. Berl. Anthropol. Ges. XIX, 321.
- Schädel von Dualla von Kamerun. Verh. d. Berl. Anthropol. Ges. XIX, 331.

Transkaukasische und babylonisch-assyrische Alterthümer aus

Antimon, Kupfer und Bronze. Verh. d. Berl. Anthropol. Ges. XIX, 334.

- Gräberfund von Kawenczyn, Posen. Verh. d. Berl. Anthropol. Ges. XIX, 354.
- Einige Ueberlebsel in pommerschen Gebräuchen. Verh. d. Berl. Anthropol. Ges. XIX, 361.
- Bericht über Excursionen nach der Altmark. Verh. d. Berl. Anthropol. Ges. XIX, 382.
- Ein Thierstück aus Bernstein von Stolp. Verh. d. Berl. Anthropol. Ges. XIX, 401.
- Besprechung der Schädel von Schubert, Beethoven und Haydn. Verh. d. Berl. Anthropol. Ges. XIX, 408.
- Demonstration einer Sammlung prähistorischer und moderner Gegenstände vom Ural und aus Turkestan. Verh. d. Berl. Anthropol. Ges. XIX, 413.
- Schädel von Merida, Yucatan. Verh. d. Berl. Anthropol. Ges. XIX, 451.
- Demonstration eines Jadeit-Keils von S. Salvador (Central-Amerika). Verh. d. Berl. Anthropol. Ges. XIX, 455.
- Besprechung einer Sammlung assyrischer Steinartefacte, namentlich solcher aus Nephrit. Verh. d. Berl. Anthropol. Ges. XIX, 456.
- Untersuchung eines Schädels aus der Nachbarschaft von Tangermünde. Verh. d. Berl. Anthropol. Ges. XIX, 480.
- Untersuchung der drei v. Hölder'schen Schädeltypen. Verh. d. Berl. Anthropol. Ges. XIX, 482.
- Bericht über Ausgrabungen in Ostpreussen im Jahre 1887. Verh. d. Berl. Anthropol. Ges. XIX, 491.
- Archäologische Erinnerungen von einer Reise in Süd-Oesterreich. Verh. d. Berl. Anthropol. Ges. XIX, 541.
- Antimongeräthe aus dem Gräberfelde von Koban, Kaukasus. Verh. d. Berl. Anthropol. Ges. XIX, 559.
- Demonstration von westafrikanischem Ringgeld. Verh. d. Berl. Anthropol. Ges. XIX, 566.

Das alte deutsche Haus. Verh. d. Berl. Anthropol. Ges. XIX, 568.

- Erläuternde Miitheilungen über ein grosses Stück Jadeit aus Borgo Novo in Graubünden. Verh. d. Berl. Anthropol. Ges. XIX, 571.
- Besprechung zweier archaischer Gefässe von Girgenti. Verh. d. Berl. Anthropol. Ges. XIX, 608.

Bericht über den Schädel und das Becken eines Buschnegers

und den Schädel eines Karbugers von Surinam. Verh. d. Berl. Anthropol. Ges. XIX, 615.

- Mittheilungen über die kleine Krao. Verh. d. Berl. Anthropol. Ges. XIX, 651.
- Die physische Anthropologie von Buschmännern, Hottentotten und Omundonga. Verh. d. Berl. Anthropol. Ges. XIX, 656.

Erläuternde Bemerkungen zu den Gräberfunden von Schlaupitz, Kr. Reichenbach, Schlesien. Verh. d. Berl. Anthropol. Ges. XIX, 682.

Ergänzende Bemerkungen zur chemischen Analyse der westafrikanischen Geldringe. Verh. d. Berl. Anthropol. Ges. XIX, 723.

- Mittheilungen über das Forterben von Schwanzverstümmelung bei Katzen. Verh. d. Berl. Anthropol. Ges. XIX, 724.
- Erläuterungen zu Photographien von Indianern der westlichen Stämme. Verh. d. Berl. Anthropol. Ges. XIX, 729.

Ueber den Transformismus. Tagebl. d. 60. Versammlg. Dtsch. Naturforscher und Aerzte. Wiesbaden. p. 136.

Eröffnungsrede der 18. allgemeinen Deutschen Anthropologischen Versammlung. Corresp.-Bl. d. Dtsch. Anthropol. Ges. p. 73-84.

Bemerkungen über neue römische Forschungen in Deutschland und über die Herausgabe eines internationalen Archivs für

Ethnographie. Corresp.-Bl. d. Dtsch. Anthropol. Ges. p. 105.

Ergänzende Bemerkung zu einem Vortrag über einen neuen Fund bei Sackrau. Corresp.-Bl. d. Dtsch. Anthropol. Ges. p. 110.

Kritische Bemerkung zu einem Vortrag über die Bronzezeit Aegyptens. Corresp.-Bl. d. Dtsch. Anthropol. Ges. p. 113.

Bericht aus der Commission für die Statistik der lokalen Rassenform. Corresp.-Bl. d. Dtsch. Anthropol. Ges. p. 119.

Ueber Slaven- und Germanenschädel und über Schläfenringe. Corresp.-Bl. d. Dtsch. Anthropol. Ges. p. 132.

Bemerkungen zu einer Interpellation zur Descendenzlehre. Corresp.-Bl. d. Dtsch. Anthropol. Ges. p. 151.

Abschiedsrede auf der 18. allgemeinen Deutschen Anthropologischen Versammlung. Corresp.-Bl. d. Dtsch. Anthropol. Ges. p. 183.

#### 1888.

Die Mumien der Könige im Museum von Bulaq. Sitzungsber. d. Kgl. Pr. Acad. d. Wissensch. Berlin. p. 767.

Land und Leute im alten und neuen Aegypten. Verh. d. Ges. f. Erdk. Berlin. p. 428-442. Demonstration und Erläuterung eines polierten Steinbeils aus Hornblendeschiefer von Pürschkau in Niederschlesien. Verh. d. Berl. Anthropol. Ges. XX, 28.

Altägyptische Augenschwärze. Verh. d. Berl. Anthropol. Ges. XX, 210.

- Wetzmarken und Näpfchen an altägyptischen Tempeln. Verh. d. Berl, Anthropol. Ges. XX, 214.
- Untersuchung der bei Spandau ausgegrabenen Schädel. Verh. d. Berl. Anthropol. Ges. XX, 251.
- Die chemische Zusammensetzung der Bronzen von S. Lucia in Tolmein. Verh. d. Berl. Anthropol. Ges. XX, 289.
- Alte Bauerhäuser in Deutschland und der Schweiz. Verh. d. Berl. Anthropol. Ges. XX, 297.
- Erklärende Bemerkungen zur Vorlage der Gräberfunde von Kedabeg. Verh. d. Berl. Anthropol. Ges. XX, 309.
- Die menschlichen Ueberreste aus der Bilsteiner Höhle bei Warstein in Westfalen. Verh. d. Berl. Anthropol. Ges. XX, 335.
- Metalleimer (Mörser) von Lüptow bei Pyritz, Pommern. Verh. d. Berl. Anthropol. Ges. XX, 338.
- Neue chemische Untersuchung von altägyptischer Augenschwärze. Verh. d. Berl. Anthropol. Ges. XX, 340.
- Vorhistorische Zeit Aegyptens. Verh. d. Berl. Anthropol. Ges. XX, 344.
- Demonstration und Erklärung einer Sendung aus Surinam. Verh. d. Berl. Anthropol. Ges. XX, 405.
- Deformirter Schädel aus dem Lande der Taulu, Nord-Kaukasus. Verh. d. Berl. Anthropol. Ges. XX, 407.
- Weitere Mittheilungen über ägyptische und andere Augenschminke. Verh. d. Berl. Anthropol. Ges. XX, 417.
- Weiterer Berieht über die Bilsteiner Höhle bei Warstein. Verh. d. Berl. Anthropol. Ges. XX, 423.
- Untersuchungen von Gräbern und Pfahlbauten in Ostpreussen. Verh. d. Berl. Anthropol. Ges. XX, 426.
- Bericht über die Vorarbeiten für ein deutsches Museum der Trachten und Geräthe. Verh. d. Berl. Anthropol. Ges. XX, 461.
- Demonstration eines Stückes Knochenbreccie aus einer asturischen Höhle. Verh. d. Berl. Anthropol. Ges. XX, 468.
- Os Incae und verwandte Bildungen. Verh. d. Berl. Anthropol. Ges. XX, 470.
- Reiseergebnisse auf dem Wege der Langobarden. Verh. d. Berl. Anthropol. Ges. XX, 508.
- Die Frage des Alexander-Grabes. Verh. d. Berl. Anthropol. Ges. XX, 573.

- Weitere Mittheilungen über altägyptische Augenschminke. Verh. d. Berl. Anthropol. Ges. XX, 574.
- Gräberfunde von Radewege und Butzow bei Brandenburg a. H. Verh. d. Berl. Anthropol. Ges. XX, 581.
- Ueber künstliche Verunstaltung des Körpers. Tagebl. d. 61. Versamml. Dtsch. Naturforscher und Aerzte. Cöln. p. 65.
- Nachtrag zum Bericht der Commission zur Anfertigung der prähistorischen Karte Deutschlands und Bericht betreffs der Statistik der Rassen in Deutschland. Corresp.-Bl. d. Dtsch. Anthropol. Ges. p. 103.

Anthropologie Aegyptens. Corresp.-Bl. d. Dtsch. Anthropol. Ges. p. 105. Bemerkungen zu einem Vortrag "Das Süderland unter besonderer

Berücksichtigung seiner Stein- und Erddenkmäler". Corresp.-Bl. d. Dtsch. Anthropol. Ges. p. 129.

## 1889.

- Die Anthropologie in den letzten zwanzig Jahren. Corresp.-Bl. d. Dtsch. Anthropol. Ges. p. 89.
- Kritische Bemerkung zu einem Vortrag über die Gleichzeitigkeit des Mammuths mit dem diluvialen Menschen in Mähren. Corresp.-Bl. d. Dtsch. Anthropol. Ges. p. 121.
- Alterthümer aus Trans-Kaukasien. Corresp.-Bl. d. Dtsch. Anthropol. Ges. p. 134.
- Vorstellung eines Mannes mit einer grossen Schädelimpression. Corresp.-Bl. d. Dtsch. Anthropol. Ges. p. 157.

Ergänzende Bemerkung zu einem Vortrag über die physische Beschaffenheit der innerösterreichischen Alpenbevölkerung. Corresp.-Bl. d. Dtsch. Anthropol. Ges. p. 162.

Crania americana ethnica. Corresp.-Bl. d. Dtsch. Anthropol. Ges. p. 170.

- Kurze Bemerkung über die Geschlechtsbestimmung am Schädel. Corresp.-Bl. d. Dtsch. Anthropol. Ges. p. 170.
- Bemerkungen betreffend "Verständigung über ein gemeinsames Messverfahren bei den Rekrutenaushebungen". Corresp.-Bl. d. Dtsch. Anthropol. Ges. p. 218.
- Worte zum Gedächtnis F. v. Hochstetter's. Corresp.-Bl. d. Dtsch. Anthropol. Ges. p. 220.
- Mittheilung über das neue Berliner Trachtenmuseum. Corresp.-Bl. d. Dtsch. Anthropol. Ges. p. 222.

Bericht betreffend die Untersuchung über den Hausbau und der

Einrichtung der Flur- und Dorf-Anlagen. Corresp.-Bl. d. Dtsch. Anthropol. Ges. p. 226.

In Nubien. "Die Nation." Jahrg. V, Nr. 45, 628-630.

Ein Fall und ein Skelett von Akromegalie. Berl. klin.Wochenschr. Nr.5.

- Ueber ostafrikanische Schädel. Sitzungsberichte d. Kgl. Pr. Academie d. Wissenschaften. Berlin. p. 381.
- Ueber den Transformismus. Arch. f. Anthropologie XVIII, 1. Braunschweig. Schädel aus einem prähistorischen Grabe in Bulgarien. Verh. d. Berl. Anthropol. Ges. XXI, 25.
- Demonstration von Nachbildungen englischer Münzen durch südafrikanische Eingeborene. Verh. d. Berl. Anthropol. Ges. XXI, 30.
- Bildtafeln aus ägyptischen Gräbern im Fayum. Verh. d. Berl. Anthropol. Ges. XXI, 33.
- Besprechung der Analysen von moderner ägyptischer Augenschminke und Augensalbe. Verh. d. Berl. Anthropol. Ges. XXI, 44.
- Erläuternde Bemerkungen zu einem photographischen Atlas von Philippinen-Schädeln. Verh. d. Berl. Anthropol. Ges. XXI, 49.
- Besprechung der Körperaufnahmen von Wei- und Kru-Negern. Verh. d. Berl. Anthropol. Ges. XXI, 85.
- Demonstration der Photographie einer menschlichen Hand mit ausgedehnter Schwimmhautausbildung. Verh. d. Berl. Anthropol. Ges. XXI, 109.
- Untersuchungen über das sogenannte Jadeit von Borgo novo. Verh. d. Berl. Anthropol. Ges. XXI, 113.
- Erklärende Bemerkungen und Erläuterungen zu Berichten und Individualaufnahmen aus dem malaiischen Archipel. Verh. d. Berl. Anthropol. Ges. XXI, 147 u. 158.

Schädel von Tenimber und Letti. Verh. d. Berl. Anthropol. Ges. XXI, 170.

Alte deutsche und schweizerische Bauerhäuser. Verh. d. Berl. Anthropol. Ges. XXI, 183.

Erläuterungen zu einer Abhandlung über die Bedeutung der sogenannten Quetschsteine. Verh. d. Berl. Anthropol. Ges. XXI, 215.

- Schädel aus einem neolithischen Grab von Lebehn (Pommern). Verh. d. Berl. Anthropol. Ges. XXI, 222.
- Das Grab des Longobardenherzogs Gisulf in Cividale. Verh. d. Berl. Anthropol. Ges. XXI, 374.
- Beiträge zur Craniologie der Insulaner von der Westküste Nordamerikas. Verh. d. Berl. Anthropol. Ges. XXI, 382.
- Demonstration menschlicher Gebeine und Steinsachen aus an-

geblich diluvialen Schichten bei Aussig (Böhmen). Verh. d. Berl. Anthropol. Ges. XXI, 404.

- Erläuterungen zu einem Vortrag über Polymastie. Verh. d. Berl. Anthropol. Ges. XXI, 443.
- Bemerkungen zu einem Depotfund von Žehušic. Verh. d. Berl. Anthropol. Ges. XXI, 455.

Erläuterungen zu einem bearbeiteten Elchgeweih aus dem Moore

von Mickow in Meklenburg. Verh. d. Berl. Anthropol. Ges. XXI, 456. Altägyptische Hauskatzen. Verh. d. Berl. Anthropol. Ges. XXI, 458 u. 552. Demonstration von Mähwerkzeugen mit abgepasstem Griff aus

den Vierlanden. Verh. d. Berl. Anthropol. Ges. XXI, 485.

Wadjagga vom Kilima Njaro. Verh. d. Berl. Anthropol. Ges. XXI, 505. Zwei junge Burschen von Kamerun und Togo. Verh. d. Berl. Anthropol. Ges. XXI, 541.

Dinka-Neger. Verh. d. Berl. Anthropol. Ges. XXI, 545.

Körperaufnahme eines jungen Berber (Schilh.). Verh. d. Berl. Anthropol. Ges. XXI, 582.

Slavische Gräber der ersten christlichen Zeit bei Sobrigau (Kgr. Sachsen). Verh. d. Berl. Anthropol. Ges. XXI, 596.

- Bemerkungen zu einem Vortrag über das rhätoromanische Haus. Verh. d. Berl. Anthropol. Ges. XXI, 627.
- Schädel von Wetter und Halema. heira Verh. d. Berl. Anthropol. Ges. XXI, 669.
- Besprechung eines Vortrags über Funde aus der Steinzeit Aegyptens. Verh. d. Berl. Anthropol. Ges. XXI, 712.
- Der Wiener anthropologische Congress und die Excursion nach Carnuntum. Verh. d. Berl. Anthropol. Ges. XXI, 713.
- Gesichtsurne von Womwelno (Kr. Wirsitz). Verh. d. Berl. Anthropol. Ges. XXI, 747.

Körperaufnahme eines Wei-Knaben. Verh. d. Berl. Anthropol. Ges. XXI, 764.

Das vom Stabsarzt Dr. L. Wolf hinterlassene anthropologische Material. Verh. d. Berl. Anthropol. Ges. XXI, 766.

Demonstration prähistorischer Funde von Türmitz, Herbitz und Wicklitz bei Aussig. Verh. d. Berl. Anthropol. Ges. XXI, 786.

#### 1890.

Bemerkungen zu einer Mittheilung über die "civitas" der Slaven und Funde aus Feldberg. Verh. d. Berl. Anthropol. Ges. XXII, 29.

- Vorkommen und Form des sächsischen Hauses in Ost- und West-Holstein. Verh. d. Berl. Anthropol. Ges. XXII, 75.
- Excursion nach Lengyel (Süd-Ungarn). Verh. d. Berl. Anthropol. Ges. XXII, 97.
- Demonstration von Ueberresten von Katzen aus Bubastis. Verh. d. Berl. Anthropol. Ges. XXII, 118.
- Die neueste Phase in dem Streit um die Deutung von Hissarlik. Verh. d. Berl. Anthropol. Ges. XXII, 127.
- Vorlage von Schädeln von Biblis-Wattenheim in Rhein-Hessen und wahrscheinlich burgundischer Schädel von Landeron bei Neuveville (Schweiz). Verh. d. Berl. Anthropol. Ges. XXII, 160.
- Weitere Mittheilungen über die Gesichtsurne von Wroblewo. Verh. d. Berl. Anthropol. Ges. XXII, 163.
- Demonstration eines in Berlin gefundenen Schädels mit einem Processus frontalis squamae temporalis. Verh. d. Berl. Anthropol. Ges. XXII, 169.
- Schädel mit abgetrenntem Dach aus dem Gräberfelde von Gaya, Mähren. Verh. d. Berl Anthropol. Ges. XXII, 171.
- Bemerkung in Bezug auf einen Schlittknochen. Verh. d. Berl. Anthropol. Ges. XXII, 252.
- Bemerkung über combinirte Portrait-Photogramme. Verh. d. Berl. Anthropol. Ges. XXII, 253.
- Bemerkungen zu einem Vortrag über ältere und neuere Funde aus der Oberlausitz. Verh. d. Berl. Anthropol. Ges. XXII, 260.
- Bemerkungen zu einer Darstellung über das rhätoromanische Haus. Verh. d. Berl. Anthropol. Ges. XXII, 327.
- Reise nach der Troas. Verh. d. Berl. Anthropol. Ges. XXII, 331.
- Demonstration eines makedonischen Messers von archaischem Typus. Verh. d. Berl. Anthropol. Ges. XXII, 344.
- Vorstellung und Beschreibung einer Samoaner Truppe. Verh. d. Berl. Anthropol. Ges. XXII, 387.
- Demonstration von Resten alter Bretter (Boot?) aus dem Alluvium von Leipzig. Verh. d. Berl. Anthropol. Ges. XXII, 403.
- Mittheilungen über Somali und Wakamba. Verh. d. Berl. Anthropol. Ges. XXII, 404.
- Erläuterungen zu Skelett und Schädel zweier Buschmänner. Verh. d. Berl. Anthropol. Ges. XXII, 411.
- Beschreibung eines griechischen Schädels aus Girgenti. Verh. d. Berl. Anthropol. Ges. XXII, 415. Virch.-Bibl.

- Bemerkungen zu einem Bericht über weitere Forschungen in der neolithischen Station von Cáslau. Verh. d. Berl. Anthropol. Ges. XXII, 483.
- Bemerkungen zu Mittheilungen über alte Häuser in der Altmark. Verh. d. Berl. Anthropol. Ges. XXII, 527.
- Weitere Untersuchungen über das deutsche und schweizerische Haus. Verh. d. Berl. Anthropol. Ges. XXII, 553.
- Erklärungen betreffend Samen aus den Ruinen von Hissarlik. Verh. d. Berl. Anthropol. Ges. XXII, 619.
- La Craniologie américaine. Compte-rendu du Congrès international des Américanistes à Berlin 1888 p. 251-260. Berlin.
- Sur la provenance de la Néphrite et de la Jadéïte. Compte-rendu du Congrès international des Américanistes à Berlin 1888. p. 207-216. Berlin.
- \*Nachrichten über deutsche Alterthumsfunde. Herausgegeben von der Berl. Anthropol. Ges. Unter Redaction von R. Virchow und A. Voss. Berlin 1890. ff. (1901 Bd. XII.)
- Aus der Provinz Posen. Nachrichten über deutsche Alterthumsfunde. Berlin p. 7.
- Ein Burgwall bei Heidevorwerk, Kr. Wohlau (Schlesien). Nachrichten über deutsche Alterthumsfunde. Berlin p. 29.
- Die alte Burg Stargard in Pommern. Nachrichten über deutsche Alterthumsfunde. Berlin p. 30.
- Ostpreussische Alterthümer. Nachrichten über deutsche Alterthumsfunde. Berlin p. 31.
- Ueber kaukasische Alterthümer. Corresp.-Bl. d. Dtsch. Anthropol. Ges. p. 112.
- Bemerkung zur Frage der megalithischen Monumente. Corresp.-Bl. d. Dtsch. Anthropol. Ges. p. 153 u. 157.

Ergänzende Bemerkungen über eine Abhandlung betreffend die Bilsteinerhöhle bei Warstein. Corresp.-Bl. d. Dtsch. Anthropol. Ges. p. 165.

Demonstration von Gipsmodellen betr. die Lepra der Sandwichinseln. Berl. klin. Wochenschr. No. 7.

# 1891.

Neue Untersuchungen ost-afrikanischer Schädel. Sitzungsberichte d. Kgl. Pr. Akademie d. Wissensch. Berlin p. 123-147.

- Schliemann's letzte Ausgrabung. Sitzungsberichte d. Kgl. Pr. Akademie d. Wissenschaften Berlin p. 819-828.
- Gedächtnissfeier für Heinrich Schliemann und Rede zur Bewillkommnung Schliemanns als Ehrenbürger Berlins, geh. am

7. 7. 1881. Zeitschrift für Ethnologie. XXIII, 41.

- Mittheilungen über einen Algerrobe-Kuchen von Salta. Verh. d. Berl. Anthropol. Ges. XXIII, 30 u. 109.
- Mittheilungen zur Anthropologie der Westafrikaner, besonders der Togo-Stämme. Verh. d. Berl. Anthropol. Ges. XXIII, 44.
- Demonstration eines verzierten Nephrit-Ringes von Erbil, Mesopotamien. Verh. d. Berl. Anthropol. Ges. XXIII, 81.
- Bemerkungen betreffend die sog. Amazonen und Krieger von Dahome. Verh. d. Berl. Anthropol. Ges. XXIII, 113.
- Kritische Bemerkungen zu einem Bericht über vorgeschichtliche Kartenzeichnungen in der Schweiz. Verh. d. Berl. Anthropol. Ges. XXIII, 242.
- Besprechung der xiphodymen Gebrüder Tocci. Verh. d. Berl. Anthropol. Ges. XXIII, 245.
- Mittheilung über Ausgrabungen auf der Wittekindsburg bei Rulle. Verh. d. Berl. Anthropol. Ges. XXIII, 249.
- Besprechung eines Mannes mit einem Riesenbart. Verh. d. Berl. Anthropol. Ges. XXIII, 261.
- Bemerkung zur Durchlässigkeit vorgeschichtlicher Thongefässe. Verh. d. Berl. Anthropol. Ges. XXIII, 261.
- Körperaufnahmen zweier Dualla-Knaben aus dem Oberlande von Kamerun. Verh. d. Berl. Anthropol. Ges. XXIII, 280.
- Demonstration eines Papua-Knaben von Neu-Britannien. Verh. d. Anthropol. Ges. XXIII, 283.
- Untersuchung eines Schädels aus dem slavischen Gräberfelde von Blossin. Verh. d. Berl. Anthropol. Ges. XXIII, 349.
- Analysen kaukasischer und assyrischer Bronzen. Verh. d. Berl. Anthropol. Ges. XXIII, 354.
- Schädel und Skeletttheile aus Hügelgräbern der Hallstatt- und Têne-Zeit in der Oberpfalz. Verh. d. Berl. Anthropol. Ges. XXIII, 359.

Xiphodymie. Verh. d. Berl. Anthropol. Ges. XXIII, 366.

- Die sogenannten Azteken und die Chua. Verh. d. Berl. Anthropol. Ges. XXIII, 370.
- Skelette und Schädel aus Schweizer Gräbern. Verh. d. Berl. Anthropol. Ges. XXIII, 382.

Archaische Gräber von Syracus und ein eigenthümliches Geräth

- von trojanischem Muster. Verh. d. Berl. Anthropol. Ges. XXIII, 410.
- Schädel aus schlesischen Gräberfeldern. Verh. d. Berl. Anthropol. Ges. XXIII, 427.
- Der heteradelphe Inder Laloo. Verh. d. Berl. Anthropol. Ges. XXIII, 428.
- Prähistorische Fundstücke und Schädel aus Ketzin (Kr. Ost-Havelland). Verh. d. Berl. Anthropol. Ges. XXIII, 459.
- Erläuterungen zu einem Bericht über die Auffindung neuer Slavengräber bei Sobrigau. Verh. d. Berl. Anthropol. Ges. XXIII, 466.
- Demonstration eines frühreifen Mädchens aus Berlin. Verh. d. Berl. Anthropol. Ges. XXIII, 469.
- Lappen-Truppe. Verh. d. Berl. Anthropol. Ges. XXXIII, 478.
- Demonstration eines Silberringes zum Bogenspannen. Verh. d. Berl. Anthropol. Ges. XXIII, 486.
- Geknöpfte und mit Thierfiguren besetzte Ringe. Verh. d. Berl. Anthropol. Ges. XXIII, 490.
- Schädel von Rakhameh und Wadi Asludj. Verh. d. Berl. Anthropol. Ges. XXIII, 580.
- Bemerkungen zum Nephritbeil von Ohlau (Schlesien). Verh. d. Berl. Anthropol. Ges. XXIII, 601.
- Bemerkungen über das dänische Haus in Deutschland. Verh. d. Berl. Anthropol. Ges. XXIII, 648.
- Demonstration von Bohnen der Canavalia von den Chinhills in Hinter-Indien zur Bereitung von Schiesspulver. Verh. d. Berl. Anthropol. Ges. XXIII, 678.
- Bericht über die Excursion nach Salzwedel und in das megalithische Gebiet der Altmark. Verh. d. Berl. Anthropol. Ges. XXIII, 679.
- Vorstellung des "modernen Proteus" und eines "Hautmenschen". Verh. d. Berl. Anthropol. Ges. XXIII, 682.
- Bemerkungen betreffend eine archaische Bronze-Fibel von Koban-Form. Verh. d. Berl. Anthropol. Ges. XXIII, 691.
- Erläuternde Bemerkungen zu einem Bericht über Darstellungen aus der mykenischen Götterwelt. Verh. d. Berl. Anthropol. Ges. XXIII, 701.
- Bericht über die Generalversammlung der Deutschen Anthropologischen Gesellschaft und den Stand der archäologischen Forschung in West- und Ostpreussen. Verh. d. Berl. Anthropol. Ges. XXIII, 746.

- Die altpreussische Bevölkerung, namentlich Letten und Litauer, sowie deren Häuser. Verh. d. Berl. Anthropol. Ges. XXIII, 767.
- Bemerkungen zum Funde einer archaischen Topfscherbe aus der zweiten trojanischen Stadt. Verh. d. Berl. Anthropol. Ges. XXIII, 813.
- Spandauer Schädel. Verh. d. Berl. Anthropol. Ges. XXIII, 818.
- Schädel eines Hügelgrabes der älteren Bronzezeit bei Mühlthal in Ober-Bayern. Verh. d. Berl. Anthropol. Ges. XXIII, 824.
- Die wilden Eingebornen von Malacca. Verh. d. Berl. Anthropol. Ges. XXIII, 837.
- Ergänzungen zu einer Mittheilung über Rillen an ägyptischen Tempeln. Verh. d. Berl. Anthropol. Ges. XXIII, 863.
- Eröffnungsrede der 22. Allgemeinen Deutschen anthropologischen Versammlung. Corresp.-Bl. d. Dtsch. Anthropol. Ges. p. 67-80.
- Ergänzungen zu einem Vortrag über die Chronologie der jüngeren Steinzeit in Skandinavien. Corresp.-Bl. d. Dtsch. Anthropol. Ges. p. 102 u. 104.
- Ueber transkaukasische Bronzegürtel. Corresp.-Bl. d. Dtsch. Anthropol. Ges. p. 109.
- Erläuternde Bemerkungen zur Vorstellung einer Zwergenfamilie-Corresp.-Bl. d. Dtsch. Anthropol Ges. p. 113.
- Zur Frankfurter Verständigung. Corresp.-Bl. d. Dtsch. Anthropol. Ges. p. 121.
- Ergänzungen zu einem Vortrag über die Bronzezeit im Orient und Süd-Europa. Corresp.-Bl. d. Dtsch. Anthropol. Ges. p. 130.
- Discussionsbemerkung betreffend die Geschichte der Fibeln. Corresp.-Bl. d. Dtsch. Anthropol. Ges. p. 136.

Heinrich Schliemann. "Die Nation" Jahrg. VIII Nr. 14. p. 211-212.

#### 1892.

- Ueber den troischen Ida, die Skamander-Quelle und die Porta von Zeitunlü. Sitzungsber. d. Kgl. Pr. Acad. d. Wissensch. Berlin. p. 969.
- \*Crania Ethnica Americana. Sammlung auserlesener amerikanischer Schädeltypen. Zur Erinnerung an Columbus und die Entdeckung Amerikas. Berlin.
- Ergänzende Bemerkungen zu einem Vortrag über "Prähistorisches aus Spanien". Verh. d. Berl. Anthropol. Ges. XXIV, 74.
- Demonstration der präparirten Kopf- und Gesichtshaut eines Guambia. Verh. d. Berl. Anthropol. Ges. XXIV, 78.

- Weitere Mittheilungen über das Vorlaubenhaus der Elbinger Gegend. Verh. d. Berl. Anthropol. Ges. XXIV, 80.
- Neue Ausgrabungen und Funde beim Schweizersbild bei Schaffhausen. Verh. d. Berl. Anthropol. Ges. XXIV, 84.
- Torfschädel von Stuttgarten bei Storkow in der Mark. Verh. d. Berl. Anthropol. Ges. XXIV, 219.
- Bemerkungen zu der Mittheilung R. v. Stoltzenberg's über Spuren der Römer in Nord-West-Deutschland. Verh. d. Berl. Anthropol. Ges. XXIV, 266.
- Discussionsbemerkung zur Mittheilung über den Fund von Bau (Schleswig). Verh. d. Berl. Anthropol. Ges. XXIV, 286.
- Discussionsbemerkung zu der Vorstellung der Dame mit der Pferdemähne. Verh. d. Berl. Anthropol. Ges. XXIV, 313.
- Demonstration der Nachbildung einer chinesischen Münze in Nephrit. Verh. d. Berl. Anthropol. Ges. XXIV, 346.
- Untersuchung der Schädel von Megara Hyblaea. Verh d. Berl. Anthropol. Ges. XXIV, 347.
- Besprechung einer Sendung von sieben malaiischen Schädeln. Verh. d. Berl. Anthropol. Ges. XXIV, 378.
- Discussionsbemerkung zu Waldeyer's Vortrage über Anomalien des harten Gaumens. Verh. d. Berl. Anthropol. Ges. XXIV, 430.
- Discussionsbemerkung zu einer Sendung von Altsachen aus Japan. Verh. d. Berl. Anthropol. Ges. XXIV, 431.
- Beschreibung dreier Schädel von Niassern und Dajaken. Verh. d. Berl. Anthropol. Ges. XXIV, 433.
- Schädel eines Panggang. Verh. d. Berl. Anthropol. Ges. XXIV, 441.
- Demonstration von Fundstücken vom Schweizersbild bei Schaffhausen. Verh. d. Berl. Anthropol. Ges. XXIV, 455.
- Discussionsbemerkung zu einem Fall von extremer Dehnbarkeit der Haut am Ellenbogen. Verh. d. Berl. Anthropol. Ges. XXIV, 455.
- Russische Alterthümer, namentlich Silber-, Stein- und Thongeräthe. Verh. d. Berl. Anthropol. Ges. XXIV, 458.
- Untersuchung eines Schädels aus einem Hünengrabe bei Klein-Vargula. Verh. d. Berl. Anthropol. Ges. XXIV, 461.
- Demonstration russischen Hungerbrodes. Verh. d. Berl. Anthropol. Ges. XXIV, 506.
- Discussionsbemerkung zu einem Fall von erblicher Polymastie beim Menschen. Verh. d. Berl. Anthropol. Ges. XXIV, 508.

- Messung des Kopfes der Riesin E. Lyska und Vergleichung früher gewonnener Messresultate. Verh. d. Berl. Anthropol. Ges. XXIV, 521.
- Zwei hessische Gräberschädel von Klein-Gerau und Butzbach. Verh. d. Berl. Anthropol. Ges. XXIV, 548.
- Gräberschädel von Reitwein an der Oder. Verh. d. Berl. Anthropol. Ges. XXIV, 550.
- Ergänzungen zu einer Abhandlung "Zum Verständniss der Formen unserer deutschen Hausurnen. Verh. d. Berl. Anthropol. Ges. XXIV, 561.
- Beschreibung zweier Gräber von Schuscha (Trans-Kaukasien). Verh. d. Berl. Anthropol. Ges. XXIV, 566.
- Beschreibung und Erklärung der v. Erckert'schen archäologischen Ausgrabungen in Ungarn, namentlich in Pilin. Verh. d. Berl. Anthropol. Ges. XXIV, 571.
- Sectionsbefund der Brust- und Baucheingeweide eines Gorilla. Verh. d. Berl. Anthropol. Ges. XXIV, 581.
- Erklärungen zur Vorstellung eines sogen. Tigermenschen und der zusammengewachsenen weiblichen Zwillingskinder Radika und Doadika. Verh. d. Berl. Anthropol. Ges. XXIV, 583.
- Funde bei der Ausgrabung des Nord-Ostsee-Kanals in Holstein. Nachrichten über deutsche Alterthumsfunde 1891 Berlin. p. 33 u. 56.
- Gräberfelder bei Tschammer-Ellguth und Adamowitz, Schlesien. Nachrichten über deutsche Altertumsfunde 1891. Berlin. p. 56.
- Ergänzungen zu einem Vortrag über die Schädel von Cannstatt und Neanderthal. Corresp.-Bl. d. Dtsch. Anthropol. Ges. p. 90 u. 93.
- Ergänzungen zu einem Vortrag über die anthropologische Stellung der Juden. Corresp.-Bl. d. Dtsch. Anthropol. Ges. p. 100.
- Anthropologisches aus Malacca. Corresp.-Bl. d. Dtsch. Anthropol. Ges. p. 106.
- Erklärende Bemerkungen zu Schädeln aus dem Reihengräberfeld bei Cannstatt. Corresp.-Bl. d. Dtsch. Anthropol. Ges. p. 117.
- Bemerkungen betreffend kleine Schädel. (Nannocephale.) Corresp.-Bl. d. Dtsch. Anthropol. Ges. p. 121.
- Alter der arabischen Ziffern in Deutschland und der Schweiz. Corresp.-Bl. d. Dtsch. Anthropol. Ges. p. 122.
- Der Schädel aus der Bocksteinhöhle. Corresp.-Bl. d. Dtsch. Anthropol. Ges. p. 128.
- Ergänzende Bemerkungen zum Vortrag: "Quelle est la race la plus ancienne en Russie?" Compte-rendu du Congr. int. d'An-

Les changements dans les problèmes du congrès international d'archéologie et d'anthropologie préhistorique. Compte-rendu du Congr. int. d'Anthropol. et d'Archéol. préhist. à Moscou. Vol. II p. 223-228. Moscou.

Russisches Hungerbrod. Virch. Arch. CXXX, 529.

Transformation and Descent. Journ. of Pathol. and Bacteriol. No. 1. Quatrefages. "Die Nation" Jahrg. IX. No. 17 p. 256-259.

Demonstration des Knaben Dobos Janos. (Nannocephalie). Berl. Klin. Wochenschr. No. 21. p. 517. Berlin.

#### 1893.

Ueber griechische Schädel aus alter und neuer Zeit und über einen Schädel von Menidi, der für den des Sophokles gehalten ist. Sitzungsber. d. Kgl. Pr. Acad. d. Wissensch. Berlin. p. 677.

Besprechung des neuen Limes-Blatts. Verh. d. Berl. Anthropol. Ges. XXV, 34.

Demonstration eines menschlichen Anencephalen, der angeblich in Steinkohle gefunden ist. Verh. d. Berl. Anthropol. Ges. XXV, 41.

Besprechung und Erläuterungen über Sibirische Bronzen. Verh. d. Berl. Anthropol. Ges. XXV, 38.

- Nachruf zum Tode Schaaffhausen's und Lindenschmidt's. Verh. d. Berl. Anthropol. Ges. XXV, 85.
- Besprechung der Einführung arabischer Zahlzeichen in Deutschland. Verh. d. Berl. Anthropol. Ges. XXV, 122.
- Ergänzungen zu einem Bericht über die Ergebnisse von Schliemann's letzter Ausgrabung auf Hissarlik. Verh. d. Berl. Anthropol. Ges. XXV, 139.

Erläuterungen zu einem Bericht über ein Hügelgrab von Schippach (Unter-Franken). Verh. d. Berl. Anthropol. Ges. XXV, 159.

Erklärung des Metallglanzes an Zähnen von Wiederkäuern. Verh. d. Berl. Anthropol. Ges. XXV, 174.

Besprechung eines neuen Aino-Schädels. Verh. d. Berl. Anthropol. Ges. XXV, 175.

Demonstration der Photographie eines Thürsturzes mit Tafel aus Nordhausen. Verh. d. Berl. Anthropol. Ges. XXV, 179.

Nachruf für Robert Hartmann. Verh. d. Berl. Anthropol. Ges. XXV, 187.

- Beschreibung eines restaurirten Schädels von Megara Hyblaea. Verh. d. Berl. Anthropol. Ges. XXV, 205.
- Demonstration alter Steingeräthe aus England und Irland. Verh. d. Berl. Anthropol. Ges. XXV, 207.
- Kurze Correcturbemerkung in Bezug auf die Capacität des Schädels einer Goajira. Verh. d. Berl. Anthropol. Ges. XXV, 265.
- Mittheilungen über die Gesteine der Engelsburg bei Rothenburg a. d. Tauber. Verh. d. Berl. Anthropol. Ges. XXV, 299.
- Steinzeitlicher Schädel von Preussisch-Börnecke bei Stassfurt. Verh. d. Berl. Anthropol. Ges. XXV, 300.
- Bemerkungen zu den Alterthumsgegenständen der Ruinenstätte Timur. Verh. d. Berl. Anthropol. Ges. XXV, 309.
- Untersuchung eines grossen, mehrfach ausgehöhlten Knochenstücks aus Königsberg. Verh. d. Berl. Anthropol. Ges. XXV, 312
- Drei Schädel aus oberbayrischen Gräbern. Verh. d. Berl. Anthropol. Ges. XXV, 322.
- Demonstration chinesischer Klangplatten. Verh. d. Berl. Anthropol. Ges. XXV, 329.
- Demonstration zweier Darstellungen, betreffend die Auffindung eines Einbaums bei Wesel. Verh. der Berl. Anthropol. Ges. XXV, 332.
- Ergänzungen und Besprechung von Funden aus dem ersten Eisenalter in Bologoje, Russland. Verh. d. Berl. Anthropol. Ges. XXV, 335.
- Demonstration des Bildes eines "wilden Mannes". Verh. d. Berl. Anthropol. Ges. XXV, 364.
- Demonstration eines grossen Nephrit-Beiles aus Cuba. Verh. d. Berl. Anthropol. Ges. XXV, 365.
- Erläuterungen zu den Ausgrabungen in Coban und Untersuchung sog. Opfermasse. Verh. d. Berl. Anthropol. Ges. XXV, 380.
- Besprechung der durch Graf Schweinitz ausgeführten Kopfmessungen an Ost-Afrikanern, insbesondere der Seengegend. Verh. d. Berl. Anthropol. Ges. XXV, 484.
- Wanyamwesi- und Massai-Schädel. Verh. d. Berl. Anthropol. Ges. XXV, 495.
- Bericht über einen deformirten Monumentkopf und zwei einfache Schädel von Mallicollo (Neu-Hebriden). Verh. d. Berl. Anthropol. Ges. XXV, 584.
- Demonstration eines Gräberfundes aus Paphlagonien. Verh. d. Berl. Anthropol. Ges. XXV, 589.

Funde bei der Ausgrabung des Nord-Ostsee-Kanals in Holstein. Nachr. üb. dtsch. Alterthumsf. 1892. Berlin. p. 49.

Die heutigen Probleme der anthropologischen Alterthumsforscher. Eröffnungsrede d. 24. allg. Dtsch. Anthropol. Vers. Corresp.-Bl. d. Dtsch. Anthropol. Ges. p. 74.

Ergänzende Bemerkungen zu einem Vortrag über einen deutschen Limes. Corresp.-Bl. d. Dtsch. Anthropol. Ges. p. 96.

Ergänzende Bemerkungen zu einer Mittheilung über "7 Steinhäuser von Fallingbastel". Corresp.-Bl. d. Dtsch. Anthropol. Ges. p. 100.

Ueber Zwergrassen. Corresp.-Bl. d. Dtsch. Anthropol. Ges. p. 115.

Bemerkung zu einem Vortrag über Wulstbildungen am Menschenschädel. Corresp.-Bl. d. Dtsch. Anthropol. Ges. p. 115.

Transformismus und Descendenz. Berl. klin. Wochenschr. S. 1.

Ueber Exostosen des Meatus auditorius externus. Berl. klin. Wochenschr. No. 26.

#### 1894.

- General-Register zu Band I-XX (1869-1888) der Zeitschrift für Ethnologie und der Verhandlungen der Berliner Gesellschaft für Anthropologie, Ethnologie und Urgeschichte. Herausg. von R. Virchow. Berlin.
- Besprechung einer Sammlung ethnographischer Gegenstände aus Russisch- und Chinesisch-Turkestan, Sibirien, der Mongolei und China. Verh. d. Berl. Anthropol. Ges. XXVI, 59.
- Ueber den vermeintlichen Sophokles-Schädel und über die Grenze zwischen Anthropologie und Archäologie. Verh. d. Berl. Anthropol. Ges. XXVI, 117.
- Erläuterungen und Ergänzungen zu anthropologischen Aufnahmen an Negern des Adeli-Landes (Togo). Verh. der Berl. Anthropol. Ges. XXVI, 173.
- Bericht über Excursionen nach Belzig und Dessau. Verh. d. Berl. Anthropol. Ges. XXVI, 327.
- Demonstration eines bearbeiteten Steins von Niedersachswerfen. Verh. d. Berl. Anthropol. Ges. XXVI, 329.
- Kelt oder Celt oder keines von beiden? Verh. d. Berl. Anthropol. Ges. XXVI, 351.
- Haar und Schädel von Blandass Sinnoi (Malacca) und Schädel eines Selôn (Mergui-Archipel). Verh. d. Berl. Anthropol. Ges. XXVI, 354.

Demonstration von Topfscherben aus norditalischen Terramaren

mit der Ansa lunata. Verh. d. Berl. Anthropol. Ges. XXVI, 371. Schädel aus Süd-Amerika, insbesondere aus Argentinien und

Bolivien. Verh. d. Berl. Anthropol. Ges. XXVI, 386.

Beschreibung eines ausgegrabenen deformirten Schädels von Ulpan bei Coban, Guatemala. Verh. d. Berl. Anthropol. Ges. XXVI, 424.

Das lesende Kind. Verh. d. Berl. Anthropol. Ges. XXVI, 445.

- Rede in der Festsitzung zum 25 jährigen Jubiläum der Berliner Anthropologischen Gesellschaft. Verh. d. Berl. Anthropol. Ges. XXVI, 497.
- Beschreibung eines Bronze-Tutulus von Ventimiglia. Verh. d. Berl. Anthropol. Ges. XXVI, 586.
- Bericht über das neugeborene Kind einer Dahome-Negerin. Verh. d. Berl. Anthropol. Ges. XXVI, 594.
- Bemerkungen zu sog. Pilzkanälen in alten Menschenknochen. Verh. d. Berl. Anthropol. Ges. XXVI, 602.
- Funde bei der Ausgrabung des Nord-Ostsee-Kanals in Holstein. Nachr. üb. dtsch. Alterthumsf. 1893. Berlin. p. 32.
- Eröffnungsrede der 25. allgemeinen deutschen Anthropologischen Versammlung. Corresp.-Bl. d. Dtsch. Anthropol. Ges. p. 80-87.
- Bemerkungen zur Vorlage prähistorischer Wandtafeln aus Oesterreich-Ungarn. Corresp.-Bl. d. Dtsch. Anthropol. Ges. p. 97.
- Ergänzende Bemerkungen zu einem Vortrag über den gegenwärtigen Stand der prähistorischen Forschung in Oesterreich. Corresp.-Bl. d. Dtsch. Anthropol. Ges. p. 101.
- Bemerkungen betreffend die Bezeichnung Schalenstein. Corresp.-Bl. d. Dtsch. Anthropol. Ges. p. 115 u. 117.
- Ergänzende Bemerkungen zu einem Vortrag "über die Kupferzeit in Schweden". Corresp.-Bl. d. Dtsch. Anthropol. Ges. p. 130 u. 131.
- Ergänzungen zu einem Vortrag "Ueber einiges Neue vom Glasinac." Corresp.-Bl. d. Dtsch. Anthropol. Ges. p. 134.
- Ueber Zwergrassen. Corresp.-Bl. d. Dtsch. Anthropol. Ges. p. 144.
- Ergänzungen zu einem Vortrag über einige Gehirne von Ost-Afrikanern. Corresp.-Bl. d. Dtsch. Anthropol. Ges. p. 154.
- Zur Gründung der Deutschen Anthropologischen Gesellschaft und Schlusswort auf der 25. allgemeinen deutschen Anthropologischen Versammlung. Corresp.-Bl. d. Dtsch. Anthropol. Ges. p. 171.

#### 1895.

- Ueber die kulturgeschichtliche Stellung des Kaukasus, unter besonderer Berücksichtigung der ornamentirten Bronzegürtel aus transkaukasischen Gräbern. Abh. d. Kgl. Pr. Acad. d. Wissensch. a. d. J. 1895. Phys. Kl. Abh. I. p. 1-66. Berlin.
- Bericht über die Conferenz in Sarajevo. Verh. d. Berl. Anthropol. Ges. XXVII, 38.
- Demonstration einer Gefässscherbe aus Lavezstein von der römischen Fundstelle in Ober-Mais. Verh. d. Berl. Anthropol. Ges. XXVII, 31.
- Neue anthropologische Beobachtungen aus Ost-, Süd- und Südwest-Afrika. Verh. d. Berl. Anthropol. Ges. XXVII, 59.

Erläuterungen und Bemerkungen zum Pithecanthropus erectus (Dubois) aus Java. Verh. d. Berl. Anthropol. Ges. XXVII, 81.

Besprechung des prähistorischen Fundes von Ciempozuelos. Verh. d. Berl. Anthropol. Ges. XXVII, 123 u. 240.

Dinka-Truppe. Verh. d. Berl. Anthropol. Ges. XXVII, 148.

Das scheckige Mädchen aus Böhmen. Verh. d. Berl. Anthropol. Ges. XXVII, 168.

Ergänzungen und Erläuterungen zu Szombathy's "Versuch der endgültigen Feststellung des Virchow'schen Gesichtsindex". Verh. d. Berl. Anthropol. Ges. XXVII, 273.

Bemerkungen zur Platyknemie. Verh. d. Berl. Anthropol. Ges. XXVII, 278.

Erläuterungen zu den letzten Ausgrabungen in Troja (1894). Verh. d. Berl. Anthropol. Ges. XXVII, 284.

Craniologie der Dahome. Verh. d. Berl. Anthropol. Ges. XXVII, 286. Demonstration von bearbeitetem Bernstein von Glasinac (Bosnien).

Verh d. Berl. Anthropol. Ges. XXVII, 299.

Bemerkungen zu den Beziehungen des Längenbreitenindex zum Längenhöhenindex an Schädeln. Verh. d. Berl. Anthropol. Ges. XXVII, 304.

Bemerkungen zur angeregten Frage über das Vorkommen von Aussatz in präcolumbischer Zeit in America. Verh. d. Berl. Anthropol. Ges. XXVII, 306.

Schädel von Madura und von Java und ein Batak-Schädel von

Toba auf Sumatra. Verh. d. Berl. Anthropol. Ges. XXVII, 323.

Demonstration eines polierten Steinbeils vom Kloster Seben in Tirol. Verh. d. Berl. Anthropol. Ges. XXVII, 326.

- Ein slavischer Schädel von der sog. Neuen Burg im Nuthethal bei Potsdam. Verh. d. Berl. Anthropol. Ges. XXVII, 335.
- Weitere Mittheilungen über Pithecanthropus erectus Dubois. Verh. d. Berl. Anthropol. Ges. XXVII, 336.
- Besprechung eines fossilen Kinderzahns aus dem Diluvium von Taubach. Verh. d. Berl. Anthropol. Ges. XXVII, 338.
- Demonstration eines halben menschlichen Oberkiefers mit Milchgebiss aus einer Höhle von Nabresina. Verh. d. Berl. Anthropol. Ges. XXVII, 340.
- Bemerkungen betreffend das Vorkommen von Aussatz in Amerika zu präcolumbischer Zeit. Verh. d. Berl. Anthropol. Ges. XXVII, 366.
- Besprechung der gemeinsamen Hauptversammlung der Niederlausitzer und der Oberlausitzer anthropologischen Gesellschaft und der ethnographischen Ausstellung in Prag. Verh. d. Berl. Anthropol. Ges. XXVII, 422.
- Vorlage eines im Bett der Löcknitz (Priegnitz) gefundenen Schädels. Verh. d. Berl. Anthropol. Ges. XXVII, 424.
- Demonstration eines alten Hirschgeweihes aus dem Boden von Berlin. Verh. d. Berl. Anthropol. Ges. XXVII, 425.
- Weitere Bemerkungen zum Pithecanthropus erectus. Verh. d. Berl. Anthropol. Ges. XXVII, 435.
- Ergänzungen zu einer Mittheilung über den Ursprung der Syphilis. Verh. d. Berl. Anthropol. Ges. XXVII, 454.
- Kurze Auszüge aus den Abhandlungen Haliburtons betreffend die Zwergrassen von Marokko und Spanien. Verh. d. Berl. Anthropol. Ges. XXVII, 526.
- Erklärung der neuen Grabfunde von Chodschali. Verh. d. Berl. Anthropol. Ges. XXVII, 550.
- Bericht über die anthropologische Excursion nach Bosnien, Herzegowina und Dalmatien. Verh. d. Berl. Anthropol. Ges. XXVII, 637.
- Weitere Mittheilungen über Pithecanthropus erectus Dubois. Verh. d. Berl. Anthropol. Ges. XXVII, 648.
- Uebersicht über die anthropologischen Aufnahmen Stuhlmann's und Simon's in Ost-Afrika. Verh. d. Berl. Anthropol. Ges. XXVII, 657.
- Demonstration osteologischer Funde aus der Bilsteiner Höhle. Verh. d. Berl. Anthropol. Ges. XXVII, 680.
- Demonstration der Photographie eines aus Mammuthstosszahn

geschnitzten Idols von Brünn. Verh. d. Berl. Anthropol. Ges. XXVII, 705.

- Knochen vom Höhlenbären mit krankhaften Veränderungen. Verh. d. Berl. Anthropol. Ges. XXVII, 706.
- Discussionsbemerkungen zu Dubois' Vortrag über Pithecanthropus erectus. Verh. d. Berl. Anthropol. Ges. XXVII, 744 u. 748.
- Das Vorkommen von Schmuck und südlichen Meermuscheln in neolithischen Gräbern. Verh. d. Berl. Anthropol. Ges. XXVII, 760.
- Der Schädel des Erzbischofs Liemarus von Bremen. Verh. d. Berl. Anthropol. Ges. XXVII, 783.
- Exostosen und Hyperostosen von Extremitätenknochen des Menschen, im Hinblick auf den Pithecanthropus. Verh. d. Berl. Anthropol. Ges. XXVII, 787.
- Funde bei der Ausgrabung des Nord-Ostsee-Kanals in Holstein. Nachrichten über deutsche Alterthumsfunde 1894. Berlin. p. 59.
- Untersuchung der Schädel aus Hallstattzeit-Grabhügeln der Oberpfalz. Nachrichten über deutsche Alterthumsfunde 1894. Berlin. p. 93.
- Die Celten-Frage in Deutschland. Corresp.-Bl. d. Dtsch. Anthropol. Ges. p. 130.
- Vorwort zu H. Hirsch, Die mechanische Bedeutung der Schienbeinform mit besonderer Berücksichtigung der Platyknemie. Berlin.
- Der Pithecanthropus vor dem zoologischen Congress in Leiden. "Die Nation" No. 4, 53-55.
- Erinnerungen an Karl Vogt. "Die Nation" No. 35, 498-500.
- Veränderungen des Skeletts durch Akromegalie. Berl. klin. Wochenschrift No. 50.

#### 1896.

- Anlage und Variation. Sitzungsber. d. Kgl. Pr. Acad. d. Wissensch. Berlin. p. 515.
- Rassenbildung und Erblichkeit. Festschr. f. Adolf Bastian zu seinem 70. Geburtstage. Berlin. p. 3.
- Knochenfunde aus dem nordwestlichen Phrygien und von Salonik. Verh. d. Berl. Anthropol. Ges. XXVIII, 123.
- Schädel und Extremitätenknochen von Jakoons, Malacca. Verh. d. Berl. Anthropol. Ges. XXVIII, 141.
- Kopf der Aline und verschiedene Schädel aus dem Fayum. Verh. d. Berl. Anthropol. Ges. XXVIII, 192.

- Ein Schädel aus der älteren Hallstattzeit vom Mühlhart. Verh. d. Berl. Anthropol. Ges. XXVIII, 243.
- Schädel mit Carionecrosis der Sagittal-Gegend. Verh. d. Berl. Anthropol. Ges. XXVIII, 327.
- Das vermeintliche Vorkommen von prähistorischem Zinkguss in Siebenbürgen. Verh. d. Berl. Anthropol. Ges. XXVIII, 338.
- Bericht über den ehemaligen Brandwall von Koschütz bei Dresden. Verh. d. Berl. Anthropol. Ges. XXVIII, 363.
- Bericht über die Bastian-Feier. Verh. d. Berl. Anthropol. Ges. XXVIII, 386.
- Kurze Bemerkung zu einem Bericht über neue Ausgrabungen bei Gülaplu. Verh. d. Berl. Anthropol. Ges. XXVIII, 402.
- Demonstration angetriebener Schlackenstücke von der Insel Föhr. Verh. d. Berl. Anthropol. Ges. XXVIII, 407.
- Schädel von Hova und Bara aus Madagascar. Verh. d. Berl. Anthropol. Ges. XXVIII, 411.
- Erklärende Bemerkungen zu einem Bericht über Zwergstämme in Nord- und Süd-America. Verh. d. Berl. Anthropol. Ges. XXVIII, 472.
- Discussionsbemerkung zur Demonstration des lesenden Wunderknabens Otto Pöhler. Verh. d. Berl. Anthropol. Ges. XXVIII, 476.
- Birmesische Zwerge (Fatma und Smaûm). Verh. d. Berl. Anthropol. Ges. XXVIII, 524.
- Drei Australier. Verh. d. Berl. Anthropol. Ges. XXVIII, 529.
- Discussionsbemerkung zu einem Bericht über Untersuchungen des Begräbnisshügels Pichora, Nordböhmen. Verh. d. Berl. Anthropol. Ges. XXVIII, 542.
- Ein Schädel von Węgierskie bei Schroda. Verh. d. Berl. Authropol. Ges. XXVIII, 592.
- Kolossale Foramina parietalia an menschlichen Schädeln. Verh. d. Berl. Anthropol. Ges. XXVIII, 593.
- Discussionsbemerkung betreffend einen neuen Apparat zur Bestimmung der Schädel-Capacität. Verh. d. Berl. Authropol. Ges. XXVIII, 619.
- Funde beim Bau des Nord-Ostsee-Kanals in Holstein. Nachrichten über deutsche Alterthumsfunde 1895. p. 86. Berlin.

Eröffnungsrede der 27. allgemeinen deutschen Anthropologischen Versammlung. Corresp.-Bl. d. Dtsch. Anthropol. Ges. p. 75-84. Kritische Bemerkungen zu einem Vortrag über vorrömische Be-

- Ergänzende Bemerkung zu einem Vortrag über Steinzeit-Funde im Spessart. Corresp.-Bl. d. Dtsch. Anthropol. Ges. p. 134.
- Der Schlossberg von Burg im Spreewald. Corresp.-Bl. d. Dtsch. Anthropol. Ges. p. 134.
- Ueber Kriminalanthropologie. Corresp.-Bl. d. Dtsch. Anthropol. Ges. p. 157.

Kurze ergänzende Bemerkung betreffend den Stradonitzer Fund. Corresp.-Bl. d. Dtsch. Anthropol. Ges. p. 157.

#### 1897.

- Die Bevölkerung der Philippinen. Sitzungsber. d. Kgl. Pr. Acad. d. Wissensch. p. 279-289. Berlin.
- Ergänzende Bemerkungen zu einem Bericht über vormenesische Alterthümer in Aegypten. Verh. d. Berl. Anthropol. Ges. XXIX, 31.
- Erklärung zu einer Abhandlung "Die weisse Substanz in den Ornamentritzen vorgeschichtlicher Thongefässe Westpreussens". Verh. d. Berl. Anthropol. Ges. XXIX, 35.
- Untersuchungen von ägyptischen Mumienschädeln. Verh. d. Berl. Anthropol. Ges. XXIX, 135.
- Untersuchung der Knochenfunde bei Ausgrabungen auf der Moorschanze bei Quedlinburg. Verh. d. Berl. Anthropol. Ges. XXIX, 146.

Schädel der Bakwiri, Kamerun. Verh. d. Berl. Anthropol. Ges. XXIX, 154.

Erläuterungen archäologischer Funde in Trans-Kaukasien. Verh. d. Berl. Anthropol. Ges. XXIX, 212.

Erläuternde Bemerkungen über ein Bronze-Schwert aus der Peene. Verh. d. Berl. Anthropol. Ges. XXIX, 222.

Besuch der Höhlen von St. Canzian bei Triest. Verh. d. Berl. Anthropol. Ges. XXIX, 225.

- Nachruf für Hrolf Vaughan Stevens. Verh. d. Berl. Anthropol. Ges. XXIX, 235.
- Gräberschädel von Guatemala. Verh. d. Berl. Anthropol. Ges. XXIX, 324.
- Vorlage europäischer Tättowirungen. Verh. d. Berl. Anthropol. Ges. XXIX, 328.
- Bericht über eine anthropologische Excursion nach Mähren. Verh. d. Berl. Anthropol. Ges. XXIX, 331.

- Kritische Bemerkungen zu Herberstain's Angaben betreffs der Samogiten. Verh. d. Berl. Anthropol. Ges. XXIX, 385.
- Bericht über Kopfhaare aus den prähistorischen Gräbern Oberägyptens. Verh. d. Berl. Anthropol. Ges. XXIX, 401.
- Bemerkungen zu anthropologischen Aufnahmen von Eingebornen aus Ujiji. Verh. d. Berl. Anthropol. Ges. XXIX, 426.
- Die Eröffnung prähistorischer und römischer Gräber in Worms. Verh. d. Berl. Anthropol. Ges. XXIX, 464.
- Bericht über die Durchschneidung des Schlossberges bei Burg a. Spree. Verh. d. Berl. Anthropol. Ges. XXIX, 489.
- Peruanischer Thurmkopf aus Arica. Verh. d. Berl. Anthropol. Ges. XXIX, 506.
- Ergänzungen zu anthropologischen Aufnahmen in Udjidji. Verh. d. Berl. Anthropol. Ges. XXIX, 570.
- Erklärungen zu einem vorgeschichtlichen Gefäss aus dem salzigen See von Eisleben. Verh. d. Berl. Anthropol. Ges. XXIX, 593.
- Ergänzende Bemerkungen zu einem Bericht über Zwerge in Kamerun, Verh. d. Berl. Anthropol. Ges. XXIX, 603.
- Sechs Schädel von Jaunde aus Kamerun. Verh. d. Berl. Antbropol. Ges. XXIX, 604.
- Bemerkungen über verstümmelte peruanische Thonfiguren. Verh. d. Berl. Anthropol. Ges. XXIX, 620.
- Erklärungen zu einer Gipsnachbildung eines gleichsam verhärteten Menschen. Verh. d. Berl. Anthropol. Ges. XXIX, 625.
- Eröffnungsrede der 28. allgemeinen deutschen Anthropologischen Versammlung. Corresp.-Bl. d. Dtsch. Anthropol. Ges. p. 67-75.
- Ueber den Burgwall bei Burg im Spreewald. Corresp.-Bl.d.Dtsch. Anthropol. Ges. p. 98.
- Bemerkungen betreffend den alten Bernsteinhandel. Corresp.-Bl. d. Dtsch. Anthropol. Ges. p. 125.
- Ueber die Frage von der Entwicklung der Ansätze der Schläfenmuskeln und der davon abhängigen Gestaltung des Gehirns. Corresp.-Bl. d. Dtsch. Anthropol. Ges. p. 146.
- Ueber die Steinzeit in Nord-Europa. Corresp.-Bl. d. Dtsch. Anthropol. Ges. p. 147.
- Bemerkung betreffend einen jungen hydrocephalischen Orang-Utan-Schädel. Corresp.-Bl. d. Dtsch. Anthropol. Ges. p. 152.
- \*Mittheilungen a. d. Museum für deutsche Volkstrachten und Erzeugnisse des Hausgewerbes zu Berlin. Herausgegeben von R. Virchow — A. Voss — H. Sökeland, Berlin. 1897 ff.
   Virch.-Bibl.

Demonstration der Microcephalin Becker aus Bürgel. Tageblatt d. 68. Versammlg. dtsch. Naturforscher u. Aerzte. Theil II. 2. Hälfte. p. 314. Leipzig.

#### 1898.

Ueber die ethnologische Stellung der prähistorischen und protohistorischen Aegypter, nebst Bemerkungen über Entfärbung und Verfärbung der Haare. Abh. d. Kgl. Pr. Academie d. Wissenschaften a. d. Jahre 1898. Phys. Kl. Abh. I, 1-20. Berlin.

Nachruf für Schönlank und Joest. Verh. d. Berl. Anthropol. Ges. XXX, 27. Die Phocomelen und das Bärenweib. Verh. d. Berl. Anthropol. Ges. XXX, 55.

Urgeschichtliche Funde von Brünn und rothgefärbte Knochen aus Mähren und Polynesien. Verh. d. Berl. Anthropol. Ges. XXX, 62.

Kurze Mittheilung über die Besichtigung des sogenannten Sarcophags Alexanders des Grossen. Verh. d. Berl. Anthropol. Ges. XXX, 109.

Ergänzende Bemerkungen zu einem Bericht über Geschwister mit Anomalien der Ohren, der Zähne und der Haut. Verh. d. Berl. Anthropol. Ges. XXX, 116.

Erklärende Bemerkungen zur geplanten armenischen Expedition. Verh. d. Berl. Anthropol. Ges. XXX, 127.

Erklärende Bemerkung zu neuesten Gräberfunden in Oberägypten. Verh. d. Berl. Anthropol. Ges. XXX, 185.

Untersuchung von Knochen vom Burgberge Veliš bei Jičín. Verh. d. Berl. Anthropol. Ges. XXX, 215.

Untersuchung der Knochen eines Gräberfeldes der Tène-Periode von Vevey. Verh. d. Berl. Anthropol. Ges. XXX, 268.

Bemerkungen zu Fibeln und einem Armbande von Podbaba. Verh. d. Berl. Anthropol. Ges. XXX, 274.

Ueber rothangestrichene Menschenknochen. Verh. d. Berl. Anthropol. Ges. XXX, 281.

Vorstellung des "lebend versteinerten Mannes". Verh. d. Berl. Anthropol. Ges. XXX, 344.

Bemerkungen zur geographischen Nomenclatur in der Südsee. Verh. d. Berl. Anthropol. Ges. XXX, 396.

Nachruf für Arzruni und Gabriel de Mortillet. Verh. d. Berl. Anthropol. Ges. XXX, 405. Weitere Bemerkungen zur Frage der präcolumbianischen Lepra. Verh. d. Berl. Anthropol. Ges. XXX, 493.

Bagelli-Zwerge in Kamerun. Verh. d. Berl. Anthropol. Ges. XXX, 531.

- Mittheilungen über Entdeckungen in Armenien. Verh. d. Berl. Anthropol. Ges. XXX, 568.
- Demonstration dreier Geschwister mit Polysarcia praematura. Verh. d. Berl. Anthropol. Ges. XXX, 619.
- Ueber die Steinzeit in Deutschland. Eröffnungsrede d. 29. Allg. Dtsch. Anthropol. Versammlg. Corresp.-Bl. d. Dtsch. Anthropol. Ges. p. 69.

Ausgrabungen bei Tolkemit. Corresp.-Bl. d. Dtsch. Anthropol. Ges. p. 104.

- Die vorgeschichtlichen Wandtafeln für Westpreussen. Corresp.-Bl. d. Dtsch. Anthropol. Ges. p. 145.
- Bearbeitete Rhinocerosknochen aus dem Braunschweiger Diluvium. Corresp.-Bl. d. Dtsch. Anthropol. Ges. p. 160.

#### 1899.

- Die Bevölkerung der Philippinen. Zweite Mittheilung. Sitzungsber. d. Kgl. Pr. Academie d. Wissenschaften. Berlin. p. 14-26.
- Ein Flachbeil aus Jadeit von der Beeker Haide am Niederrhein. Sitzungsber. d. Kgl. Pr. Academie d. Wissenschaften. Berlin. p. 870.
- Besprechung eines mit Thierfiguren verzierten Commandostabes vom Schweizersbild bei Schaffhausen. Verh. d. Berl. Anthropol. Ges. XXXI, 128.
- Erklärende Bemerkungen über vorgeschichtliche Funde aus der Mark (Käsesteine, Miniatur-Knochenpfeile). Verh. d. Berl. Anthropol. Ges. XXXI, 199.
- Ergänzungen zu einem Vortrag: "Zur Vorgeschichte des Aussatzes". Verh. d. Berl. Anthropol. Ges. XXXI, 214.
- Bemerkungen zu archäologischen Forschungen und Ausgrabungen in Trans-Kaukasien. Verh. d. Berl. Anthropol. Ges. XXXI, 291.
- Bericht über den Fortgang der armenischen Expedition. Verh. d. Berl. Anthropol. Ges. XXXI, 411.
- Ueber einen Besuch in Brescia. Verh. d. Berl. Anthropol. Ges. XXXI, 472.
- Weitere Mittheilungen über die armenische Expedition. Verh. d. Berl. Anthropol. Ges. XXXI, 487.
- Der Schädel eines syphilitischen Eskimo (?) von dem Ost-Cap. Verh. d. Berl. Anthropol. Ges. XXXI, 489.
- Ein paar Grabschädel von Reepsholt, Ost-Friesland. Verh. d. Berl. Anthropol. Ges. XXXI, 490.
- Ergänzende Bemerkungen zu einem Bericht über neun Schädel

mit Sutura frontalis persistens. Verh. d. Berl. Anthropol. Ges. XXXI, 491.

Nachruf für Wilhelm Schwartz. Verh. d. Berl. Anthropol. Ges. XXXI, 493. Demonstration thierischer und menschlicher Knochen aus einer

Felsspalte des Biggenthales. Verh. d. Berl. Anthropol. Ges. XXXI, 534.

- Schädel aus dem Lande der Bedja. Verh. d. Berl. Anthropol. Ges. XXXI, 554.
- Plagiocephaler Schädel von Tisens. Verh. d. Berl. Anthropol. Ges. XXXI, 615.
- Demonstration eines Flachbeils aus Jadeit von der Beeker Heide. Verh. d. Berl. Anthropol. Ges. XXXI, 646.
- Demonstration eines angeborenen menschlichen Schwänzleins. Verh. d. Berl. Anthropol. Ges. XXXI, 647.
- Demonstration von Abbildungen von Extremitätenknochen des Mammuths und des fossilen Rhinoceros'. Verh. d. Berl. Anthropol. Ges. XXXI, 670.
- Zwei Koreaner-Schädel. Verh. d. Berl. Anthropol. Ges. XXXI, 749.
- Meinungen und Thatsachen in der Anthropologie. Corresp.-Bl. d. Dtsch. Anthropol. Ges. p. 80.

Ergänzende Bemerkung zu einem Vortrag über die ethnographischen Verhältnisse der prähistorischen Bodenseebevölkerung. Corresp.-Bl. d. Dtsch. Anthropol. Ges. p. 94.

- Kurze Bemerkung über Antimonbronzen. Corresp.-Bl. d. Dtsch. Anthropol. Ges. p. 101.
- Kritische Bemerkungen zu einem Vortrag über den diluvialen Menschen von Mähren. Corresp.-Bl. d. Disch. Anthropol. Ges. p. 110.

Ueber die Darstellung und die darauf begründete Messung der Gesichtsbreite. Corresp.-Bl. d. Dtsch. Anthropol. Ges. p. 122.

- Ueber Centralisationsbestrebungen auf dem Gebiete vaterländischer Anthropologie und Archäologie. Corresp.-Bl. d. Dtsch. Anthropol. Ges. p. 123.
- Discussionsbemerkung zu einem Vortrag "Die Einwanderung der Slaven in Norddeutschland". Corresp.-Bl. d. Dtsch. Anthropol. Ges. p. 129.
- Bemerkung über erbliche und nicht erbliche Variation. Corresp.-Bl. d. Dtsch. Anthropol. Ges. p. 137.
- Ueber den Ursprung der Bronzekultur und die armenische Expedition. Corresp.-Bl. d. Dtsch. Anthropol. Ges. p. 146.

Bemerkung betreffend die Gedächtnissfeier für Paulus Diaconus. Corresp.-Bl. d. Dtsch. Anthropol. Ges. p. 180.

#### 1900.

Ueberblick über die Vorgeschichte der armenischen Forschungsreise von Belck und Lehmann. Verh. d. Berl. Anthropol. Ges. XXXII, 30.

Riese Lewes Wilkins. Verh. d. Berl. Anthropol. Ges. XXXII, 78.

- Nachruf für F. Jagor. Verh. d. Berl. Anthropol. Ges. XXXII, 91.
- Kurze Bemerkung zur Besiedelung der Nordwest-Polynesischen Inseln. Verh. d. Berl. Anthropol. Ges. XXXII, 99.
- Untersuchung des Schädels eines Kwawa. Verh. d. Berl. Anthropol. Ges. XXXII, 136.
- Bemerkungen zu einem Fall von Akromegalie. Verh. d. Berl. Anthropol. Ges. XXXII, 308.
- Rothgefärbter Schädel eines Buli-Negers von Kamerun. Verh. d. Berl. Anthropol. Ges. XXXII, 309.
- Bemerkungen zu einem Vortrag über die Schlackenwälle auf dem Stromberge und dem Löbauer Berge. Verh. d. Berl. Anthropol. Ges. XXXII, 326.
- Beschreibung zweier älterer sardinischer Schädel. Verh. d. Berl. Anthropol. Ges. XXXII, 536.
- Fundstücke aus Grabhügeln bei Urmia in Persien. Verh. d. Berl. Anthropol. Ges. XXXII, 609.
- Eröffnungsrede der 31. allgemeinen deutschen Anthropologischen Versammlung. Corresp.-Bl. d. Dtsch. Anthropol. Ges. p. 69-74.
- Bemerkungen zu der neuen archäologischen Bewegung in Deutschland besonders zur Organisation des Mainzer Museums. Corresp.-Bl. d. Dtsch. Anthropol. Ges. p. 96.
- Ueber das Auftreten der Slaven in Deutschland. Corresp.-Bl. d. Dtsch. Anthropol. Ges. p. 109-113.
- Der Fund einer mit geschlagenen Feuersteinen gefüllten Meermuschel bei Braunschweig. Corresp.-Bl. d. Dtsch. Anthropol. Ges. p. 129.
- Ueber Bestimmung der Schädel-Capacität. Eine Bemerkung. Virch. Arch. CLIX, 288.

#### 1901.

Besprechung des Brandes im anthropologischen Cabinet des hiesigen Pathologischen Instituts. Verh. d. Berl. Anthropol. Ges. XXXIII, 31. Discussionsbemerkungen zur Frage: "Bis zu welchem Alter wächst der Schädel? Verh. d. Berl. Anthropol. Ges. XXX, 213.
Demonstration von zwei Riesenkindern. Berl. klin. Wochenschr. No.25.
Ueber den prähistorischen Menschen und über die Grenzen zwischen Species und Varietät. Eröffnungsrede der 32. Allgem. Dtsch. Anthropol. Vers. (Metz). Corresp.-Bl. d. Dtsch. Anthropol. Ges.

# Sachregister.

# I.

#### Medicin. Hygiene. Allgemeines.

Abdominaltyphus und Choleratyphus 14.

Abgestorbene Theile, Verhalten ders. im menschlichen Körper 31.

Abortus 23.

Acephalus 28.

Acrania mit Spina bifida totalis 21. Addison'sche Krankheit 21.23.

Addison'sche Krankheit, Pigment-

bildung in Verbindung mit der 29. Adhäsionen, histologische Elemente 10. Adipocire 13.

Aegypten, medicinische Erinnerungen von einer Reise nach 43.

Aerzte, der Staat und die 9.

Aerztliche Praxis in der Troas 38.

Aerztliche Prüfung 9.

Akromegalie 43.

Akromegalie, Veränderungen des Skelets durch 47.

Aktinomykosis im Schweinefleisch 40.

Albuminöse Flüssigkeiten, eigenthümliches Verhalten ders, bei Zusatz von Salzen 15.

Amphorischer Widerhall 19.

- Amyloide Degeneration 19.21.
- Amyloide Degeneration, Gang der 17.

Amyloide Erkrankung des Sexualsystems 21.

Amyloide Umwandlung der Lymphdrüsen 17.

Amyloidsubstanz, thierische 22.

Anatomie, pathologische 46.

Anatomie, pathologische, Archiv für 6.

- Anatomie, pathologische, Bericht über die Leistungen der 10. 11. 12. 13. 15.
- Anatomie, pathologische, der Cholera 13.
- Anatomie, pathologische, der Netzhaut und des Schnerven 19.
- Anatomie, pathologische; ein alter Bericht über die Gestaltung der - - in Deutschland, wie sie ist und wie sie werden muss 49.
- Anatomie, pathologische, Kritik des Rokitansky'schen Handbuches der 5.17.
- Anatomie, pathologische, Stellung ders. zu den klinischen Untersuchungen 48.
- Anatomie, pathologische, und die gerichtliche Medicin 24.
- Anatomie, pathologische, Unterricht in der 44.

Androgynie mit malignem teratoidem

Kystom des rechten Eierstocks und doppelseitiger Hydrocele cystica processus vaginalis peritonei 37.

Anlage und Variation 47.

Ansprache an Herrn Geh. Rath du Bois-Reymond bei der Feier seines 50 jährigen Doctorjubiläums 46.

Antwort an Herrn Spiess 22.

Apoplexie der Neugeborenen 11. Arachnitis 19.

- Arachnoides, Pigment und diffuse Melanose der 24.
- Archiv für pathologische Anatomie und Physiologie und für klinische Medicin; die neue Folge der Bände des 48.

Archiv für path. Anat. u. Phys., hundertster Band des 41.

Archiv für physiologische Heilkunde 25.

Armenarzt 8.9.

Arsenikvergiftung, choleraähnlicher Befund bei 32.

Arterien, acute Entzündung der 6. Arterien, atheromatöser Prozess der

20.

Arterienverstopfung 15.

Arthritis deformans 32.

Arthropathia tabidorum 41.

Arzt, Erziehung des 37.

Ascitesflüssigkeiten, Eiweissgehalt der 38.

Assistentenstellen, Besetzung ders. am Berliner pathologischen Institut mit Beziehung auf das Glaubensbekenntniss der Bewerber 32.

Atheromatöser Prozess der Arterien 20.

Atrophie, congenitale, einer Hirnseite mit ihren Folgen 10.

Atrophie des Orificium internum uteri 24.

Atrophie, neurotische 39.

Atrophie, progressive, der Muskeln und des Rückenmarks 32.

Auge, Dermoid des 15.

- Aussatz auf der iberischen Halbinsel 39.
- Aussatz, Aufruf, die Geschichte des — betreffend 25.
- Aussatz-Bild des älteren Holbein 27.28.

Aussatz, Geschichte dess., besonders in Deutschland 25, 26.

Aussatzhaus bei Skutari 38.

Autoritäten und Schulen 14.

#### B.

Bäder, kalte; Wirkung der 34.

Bakterien, Kampf der Zellen und der 41.

Bauchmuskeln, Ruptur der geraden 19.

Bauchwand, Muskelentzündung an der vorderen 17.

Beckenpräparate 24.

Beckmann, Otto, weiland Prof. in Göttingen 25.

Berlin, Reinigung und Entwässerung von 35.

Bildungsfehler 11.12.

Bindegewebsfrage 23. 24.

Bindegewebs-Häute und Lymphspalten 50.

Bindegewebskörperchen 11.

Bindesubstanz, Structur der Gewebe der 11.

Bindesubstanzen, zur Streitfrage über die 14.

Blase, Diphtherie der 24.

Blasen-Stein von einer Meerschildkröte 37.

Blut, Einfluss der pathologischen Entwicklung dess. auf die Bildung des Gehirns und Gesichts 20.

Blut; farblose, pigmentirte und geschwänzte, nicht specifische Zellen im 9.

- Blut, Harnstoff im nach Choleraasphyxie 8.
- Blut, Pathologie des; Jahresberichte 17, 18, 20.

Blut, weisses 5.6.

- Blut, weisses, und Milztumoren 5.
- Blut, Zellen und Fasern 10.
- Blutentwicklung, Bedeutung der Milzund Lymphdrüsen-Krankheiten für die 13.
- Blutflecken, forensische Untersuchung von trockenen 21.
- Blutkörperchen, farblose, und Leukämie 18.
- Blutkörperchenhaltige Zellen 12.13.
- Blutkörperchenhaltige Zellen, Milzpigment und 50.

Blutplasma, Veränderungen des 6.

- Brand aus allgemeinen Ursachen und in Folge von örtlichen Erkrankungen der Gefässe 7.
- Brand-Metastase von der Lunge auf das Gehirn 13.
- Bronchiektasie bei einem ganz jugendlichen Kinde 48.

Bruch, eingeklemmter 19.

Brucheinklemmung, innere 17.

#### C.

Canalisation oder Abfuhr 33.

Cancroid der Portio 21.

- Cancroid der Taschen- und Stimmbänder 31.
- Cancroide und Papillargeschwülste 10. Carcinom, Diagnose und Prognose 43. Carcinoma laryngis, durch Exstirpa-
- tion des Kehlkopfs geheilt 46.

Carcinomzellen-Einschlüsse 45.

- Cavernöse Geschwulst des Uterus 16.
- Cavernöse Geschwülste und Telangiektasien 15.
- Cellularpathologie 17. 18. 22. 44.
- Cellularpathologie, Antwort des Verfassers der — an Roser 24.

Cellularpathologie, Kritik der 25.

- Cellularpathologie und die physiologische Heilkunde 24.
- Cellulose s. auch Pflanzen-Cellulose Cellulose, eine im Gehirn und Rücken-
- mark des Menschen aufgefundene Substanz mit der chemischen Reaction der 15.

Cellulose-Frage, zur 17.

- Cellulose, Vorkommen der pflanzlichen — beim Menschen 15.
- Cerebrospinalmeningitis 29.
- Charité Aerzte, Erwiderung auf Schaper's Rede zur Geschichte der Gesellschaft der 49.

Chaulmoogra 27.

Chlorom, sogen. 30.

Chlorose und Anomalien im Gefässapparate 33.

Cholera 40.

Cholera, Besprechung über die 7.

Cholera, Bodentheorie der 38.

Cholera, diagnostischer Werth der pathologisch-anatomischen Zeichen der 7.

Cholera, eine Infectionskrankheit S. Cholera, epidemische u. sporadische S.

- Cholera, gutachtliche Aeusserung der K. wiss. Deputation für d. Medicinalwesen, betr. die Aufstellung eines Programms für die Ueberwachung des Schiffsverkehrs in Bezug auf die Vertreibung der 35
- Cholera in Deutschland und Russland 45.
- Cholera, Kritik einer populären Schrift von Dr. C. Müller, betr. die 8.

Cholera, pathologische Anatomie 13

- Cholera, Tabelle für Beobachtungen über 8.
- Choleraasphyxie, Harnstoff im Blut nach 8.

Choleraätiologie 41.

Cholerabefunde bei Leichen, ohne
- Symptome intra vitam 8.
Choleracommission, Reichs- 35.
Choleraepidemie i. J. 1848 8.
Choleraepidemie von 1849 9.
Choleraexanthem 8.
Cholerafrage, erste Conferenz zur
Erörterung der 40.
Cholerafrage, zweite Conferenz zur
Erörterung der 41.
Cholerasectionen, Bericht üb. 70 – 8.
Choleratyphus, Abdominaltyphus und
14.
Cholestearin 21.
Cholestearincysten der Milz und der
Oberbauchgegend 48.
Cholesteatom 17.
Chromatophoren beim Frosch 15.
Cirrhose und atrophische Muskat-
nussleber 20.
Collonema von den Schamlippen
einer Schwangeren 21.
Concretionen im Schweinefleisch 30.
Concurs, der 8.
Congenitale Atrophie einer Hirnseite
mit ihren Folgen 10.
Congenitale cavernöse Myome des
Herzens 28.
Congenitale Encephalitis und Mye- litis 31.
Congenitale Nierenwassersucht 16.
Congenitaler Umbilicalanhang 29.
Congenitales Myom des Herzens 30.
Congress, Enthüllungen über den
ärztlichen 9.
Congress, internat. med. zu Rom;
Ansprache in der Eröffnungs-
sitzung des 46.
Congress, internationaler, und die
Hetzereien in der französischen
Presse 44.
Congress, X. internationaler medi-
cinischer; Eröffnungs- und Be-
grüssungsrede des 44.
0

Congress, medicinischer 8. Congresse, internationale 44. Continuität des Lebens als Grundlage der modernen biologischen Anschauung 47. Contra Behring 46. Cornea (de rheumate praesertim cor-- neae) 5. Corpora amylacea 11. Corpus luteum und Zwillingsbildung 25 Corpuscula amylacea 14. Craigentinny-Farm bei Edinburg 40. Cretinen-Physiognomie 19. Cretinismus 11. 18. 22. Cretinismus; fötale Rachitis, - und Zwergwuchs 39. Cretinismus, Verbreitung dess. in Unterfranken 13. Croup und Diphtherie 41. Cysten, körperhaltige, an den Sehnenscheiden der Handwurzel 5. Cystin-Steine in den Nieren 19.

Cystoid, zusammengesetztes, gallertartiges, mit ausgezeichneter Recidivfähigkeit 13.

#### D.

Darmabgänge, Vorkommen von Apfelsinenschläuchen in den 34.

Darmaffectionen, schwere, bei äusserlicher Anwendung von Sublimat und grauer Salbe 42.

Darmstein, seltener, von Menschen 26.

Darmtuberculose, primäre 40.

Darmzotten, Bau der 14.

Decidua, eigenthümliche Veränderung der 26.

Dermoid des Auges 15.

Dermoid, tiefes auriculares, des Halses 30.

Dermoidcyste des Mediastinums 43 Descendenz und Pathologie 41. Diphtherie der Blase 24.

- Diphtherie, graphische Aufzeichnungen über — in Berlin 44.
- Diphtherie und Croup 37.
- Diphtherie und das Diphtherie-Heilserum 46.
- Diphtheritische Entzündungen bei Cholera 8.

Diphtheritis 29.

- Diphtheritis des Geflügels; Superarbitrium d. Kgl. wiss. Dep. f. d. Medicinalwesen betr. die Uebertragung d. — — — auf Menschen 42.
- Dobos Janos (Nannocephale) 45.

Dolichocephalie 19.

Dotter, Elemente des weissen 32.

Dotterplättchen bei Fischen und Amphibien 13.

Duodenalgeschwür, perforirendes 40. Dura mater, Geschwulst der 48. Dysenterie, Wechselfieber und 14.

#### E.

Echinococcus und spontane Fractur des Oberschenkels 38.

Echinokokkengeschwulst, multilocu-

läre, ulcerirende, der Leber 17.

Eierstockgeschwulst, multiloculäre 7. Eierstöcke, chronische Affectionen 20. Eisenpräparate, Wirksamkeit der 18. Eiter 7.

Eiterbildung 27.

Eiterlehre 22.

Eklampsie, Fettembolie und 41.

Elastische Fasern und deren Ver-

änderungen 43.

Embolie 23.

Embolie, capilläre 18.

Embolie, Infection und 18.

Embolie, Thrombose und 18.

Embolie, tödtliche, der Lungenarterien 19.

arterien 15.

Emphysem 26.

Emphysema pulmonum 42.

Empirie und Transcendenz 16.

Encephalitis, congenitale 31. 40.

Encephalitis, interstitielle 32.

Enchondrom, lappiges, der Wirbelsäule 43.

Enchondroma; seine Entstehung und Beziehungen zu der Ecchondrosis

und der Exostosis cartilaginea 36. Enchondrome, Pathogenesis der 29. Enchondrosis ossificans 26.

Endoarteriitis, chronische 38.

Endocarditis puerperalis 33.

Endocarditis ulcerosa puerperalis mit

Pilzbildungen im Herzen 34. Entozoen, Verbreitung der 20. Entwicklungsgeschichte desKrebses 6. Entzündung, parenchymatöse 12.23.

Entzündung, Rolle der Gefässe und des Parenchyms in der 47.

Entzündung, Tuberkulose und 10. 13. Epidemie von 1848 10.

Epidemie von puerperalen Erkrankungen in der Charité 7.

Epithel der Gallenblase 21.

Epithel, Orthographie des Wortes 21.

Epitheldesquamation 39.

Epithelialgeschwülste 18.

Erblichkeit, Theorie Darwins 28.

Erinnerung, zur, an Felix Hoppe-Seyler 47.

Erinnerungsblätter (an Reinhardt) 12. Ernährung, allgem. Störungen der 15. Eröffnungsrede der 59. Versammlung deutscher Naturf. und Aerzte in Berlin 41.

- Eröffnungsrede in der Allgem. Sitzung der Deutschen pathol. Gesellschaft am 21. Sept. zu München 49.
- Erwiderung auf die Begrüssung gelegentlich des 50 jährigen Doctorjubiläums in der Berl. med. Gesellschaft 46.

Eustachio, Bartolommeo 36.

Exostosen des Meatus auditorius externus 46. Exostosen, multiple 45.

Experiment, Werth des pathologischen 39.

Extrauterinschwangerschaft 18.

#### F.

Farbstoffe, krystallinische thierische 11.

Faserstoff 5.

- Faserstoff, chemische Eigenschaften des 6.
- Faserstoff, physikalische Eigenschaften und das Zerfallen des 6.
  Faserstoffarten 6.

Felsenbein, Perlgeschwülste des 43.

Fett, intermediärer Kreislauf dess. durch Leber und Gallenblase 44. Fett, intermediärer Stoffwechsel des 21.

Fettbildung im thierischen Körper und pathologische Resorption 6. Fettembolie und Eklampsie 4!.

Fettgeschwälste, bösartige, zum Theil in der Form des Neuroms auf-

tretende 21.

Fibrin, kanalisirtes, und Hyalin 39. Fibrinogene Substanz 6.

Fibroma molluscum cysticum abdominale 36.

Fistula colocystica mit Degeneration des Pankreas 12.

Fleckfieber, Contagiosität des 34.

Fleischuntersuchung, Superarbitrium d. Kgl. wiss. Dep. f. d. Medicinalwesen über die Vorstellung des Niederrheinischen Vereins f. öffentliche Gesundheitspflege in Bezug auf 43.

Flimmerzellen, Erregbarkeit der 15. Fötale Rachitis, Cretinismus und Zwergwuchs 39.

Fötalkrankheiten 11.12.

Fötus, Harnsäureabscheidung bei dem — und Neugeborenen 6. Fötus in fötu 21. Fractur, spontane, des Oberschenkels; Echinococcus und 38.

Franzosenkrankheit des Rindviehs 17. Friedreich, Nicolaus, zur Erinnerung

Fungus durae matris 19.

an 39.

#### G.

Gallenblase, Epithel der 21.

Gallerte an Schnenscheiden und Intervertebral-Knorpeln 11.

Gastritis, proliferirende 40.

Gebär-Anstalt, Gutachten über eine in Prag zu errichtende 28.

Gebärmutter, Knickungen der 9.

Gebärmutter, Vorfall derselben ohne Senkung ihres Grundes 6.

Gedächtnissrede auf Carl Mayer 31.

Gedächtnissrede auf Johann Lucas Schoenlein 29.

Gedächtnissrede auf Richard v. Volkmann 44.

Gefässe, Erweiterung kleinerer 11.

Gefässe, Rolle der — und des Parenchyms in der Entzündung 47.

Gefässneubildung 10.

Gehirn, Naevi vasculosi des 28.

Gehirn, patholog. Anatomie 31.

Gehirn, Teleangiektasieen am 26

Gehirnbau 21.

Gehirnkrankheiten 17.

Gehirntuberculose 17.

Gehirntuberkeln 23.

- Gehirnventrikel, granulirtes Aussehen der Wandungen der 6.
- Gehirnzellen, Verkalkung abgestorbener 33.

Gekrösarterien, Obturation derselben durch einen eingewanderten Pfropf 13.

Gelenkaffectionen, syphilitische 40. Genitalien, innere, zweier während der Schwangerschaft verstorbener Frauen 7.

- Gesammelte Abhandlungen aus dem Gebiete der öffentlichen Medicin und der Seuchenlehre 38.
- Gesammelte Abhandlungen zur wissenschaftlichen Medicin 18.
- Geschlechtsorgane, Tuberkulose 14.
- Geschwulst, cavernöse, des Uterus 16.
- Geschwulst der Dura mater 48.

Geschwulst in der Wirbelsäule eines todten Mädchen 21.

Geschwulst-Statistik 28.

- Geschwülste 9, 10, 11, 25.
- Geschwülste, Bau der cavernösen und erektilen 14.
- Geschwülste, Bericht über die Leistungen in der Pathologie der 10. 11. 12.
- Geschwülste, cavernöse und erektile, Bau der 14.
- Geschwülste, cavernöse und Telangiektasien 15.
- Geschwülste, Classification der 24.
- Geschwülste, Combinations- und Uebergangsfähigkeit krankhafter 10.
- Geschwülste, drei, mit Polysarcia praematura 48.
- Geschwülste, krankhafte (30 Vorlesungen) 27. 28. 29.
- Geschwülste, maligne 43.
- Geschwülste, vom Krebs zu trennende 23.
- Geschwülste, warzige 27.
- Geschwüre, katarrhalische 40.

Gesichtsbildung 21.

- Gesundheitspflege, öffentliche 8.
- Gesundheitspflege, öffentliche; Verwaltungs-Organisation ders. im Norddeutschen Bunde 35.
- Gesundheitsregeln, Feldpostbriefe über die 34.

- Gesundheitsregeln für die Soldaten im Felde 33
- Gewerbeordnung, Abänderungsvorschläge mit Bezug auf ärztliche Verhältnisse 32.
- Gichtablagerungen, seltene 31.

Gichtpräparate 40.

- Gipsmodelle des Herrn Castan betr. die Lepra der Sandwichinseln 44. Glaskörper 12, 13.
- Goethe als Naturforscher mit besonderer Beziehung auf Schiller 27.
- Grundwasserbeobachtungen in München im Vergleich mit denen in Berlin 35.
- Grundwassertheorie, Streit über die 38.
- Gründung der Berliner Universität und der Uebergang aus dem philosophischen in das naturwissenschaftliche Zeitalter 46.

Guanin-Gicht der Schweine 30.

Guanin-Knoten im Schinken 31.

- Gutachten d. Kgl. wiss. Deputation f. d. Medicinalwesen: Ueber das gesundheitspolizeiliche Verfahren beifinnigen Rindernund Kälbern 49.
- Gutachten über das Jacobshospital in Leipzig und den etwaigen Neubau eines Krankenhauses daselbst 29.
- Gutachten über die Neubildung, welche Dr. Mackenzie aus dem Kehlkopfe Seiner Kaiserl. und Königl. Hoheit des Kronprinzen entfernt hat 42.
- Gutachten über ein aus dem Kehlkopfe Sr. K. K. Hoheit des Kronprinzen entleertes Gewebsstück 43.

#### H.

Haarmenschen, russische 35. Hämatoidin und Bilifulvin 10. Haemophilie 28. Hämorrhagische Zustände 24.

Haemosiderin und Melanin 50. Halskiemenfistel 30. Handbuch der speciellen Pathologie und Therapie 15. Handwurzel, körperhaltige Cysten an den Sehnenscheiden der 5. Harn, Fibrincylinder im 32. Harnblase, tuberculöse Ulceration der 48. Harnorgane, Tuberculose 14. Harnsäureabscheidung bei dem Fötus und Neugeborenen 6. Harnstoff im Blut nach Choleraasphyxie 8. Harnuntersuchungen 12. Haut, extreme Dehnbarkeit der 45. Heilkräfte des Organismus 36. Helminthologische Notizen 20. 25. Hemiatrophia facialis 24. Hepatitis, syphilitische 14. Hermaphrodit 34. Hermaphroditismus, weiblicher 12. Herz, congenitale cavernose Myome des 28. Herz, congenitales Myom 30. Herz, Hypertrophie des 47. Herz, pars membranacea septi cordis 22. Herzbewegung 19. Herzfleisch, Fragmentation des 45. Herzthätigkeit, Ursache der 28. Heteradelphie beim Erwachsenen 44. Himbeergeschwülste, seltene Form von 32. Hinrichtung, Experimente nach 10. 16. Hirnerweichung, gelbe 19. Hirnerweichung, rothe 27. Hirnhaut, hämorrhagische Entzündung der harten 19. Hirnhaut, Traubenhydatiden der weichen 25. Hirnmarkähnliche Substanz in Milz und Lungen 16.

Hirnsubstanz, Heterotopie von grauer 31.

Hirnsubstanz, Pathologie der Neubildung von grauer 11.

Hirntumoren, Casuistik der 31.

Hirnverletzung, traumatische 26.

Hodengeschwülste, cystoide 24.

Holzläuse, Invasion von 34.

Hornige Entartung 16.

Hospitaliter-Orden vom heiligen Geist, zumal in Deutschland 37.

Hospitäler und Lazarette 38.

Hülfsverein, Berliner, f. die deutschen Armeen im Felde; erster Sanitätszug des 33.

Hülfsverein, Berliner, f. die deutschen Armeen im Felde; Instruction für die Frauen-Abtheilung des 34.

Hülfsverein, Berliner, f. die deutschen Armeen im Felde; Instruction für die Krankenwärter des Reserve-Lazaretts 28.

Humanitätsanstalten, Fortschritt in der Entwicklung der 26.

Hungerepidemie von 1771-1772 in Unterfranken 12.

Hungertyphus und verwandte Krankheitsformen 31.

Hungerversuch des Herrn Cetti 42

Huxley Lection, the, on recent advances in science an their bearing on medecine and surgery 48.

Hydrocephalus 19.

Hydromyelie 28.

- Hydrops ascites bei neugeborenem Kinde 21.
- Hydrops renum cysticus congenitus 32.

Hygroma cysticum glutaeale congenitum 41.

Hyperostose, allgemeine, des Skelets mit Cystenbildung 41.

Hyperplasia cerebri mit Encephalocele und Hernia diaphragmatica 28. Hypertrophie, enorme, der vorderen Muttermundslippe 12.

#### I.

Ichthyosis 14.

Icterus 23.

Icterus durch Gallensteine 18.

Icterus, hepatogener 29.

Icterus, katarrhalischer 29.

Icterus, Lehre vom 17.

Infection, Embolie und 18.

Infectionen durch contagiöse Thiergifte 16.

Infectionskrankheit, Cholera eine 8.

Inguinalbrüche, Heilung ders. durch Invagination 7.

Intercellularsubstanz 12.

intercentularsubstaliz 12.

Internationale Gedanken, einige 45. Intervertebral-Knorpel, Gallerte an 11. Invagination, Heilung der Inguinal-

brüche durch 7.

#### J.

Jahresbericht über die Leistungen und Fortschritte in der gesammten Medicin 11. Jahrhundert, zum neuen 49. Jubelband, unser 47.

Jubelfeier der Wiener Universität 30.

#### K.

Kalkkörper der Taenioiden 20.
Kalk-Metastasen 17. 19.
Kanalisation von Berlin, Gutachten über die 32.
Kehlkopf, Pachydermie 26.
Kehlkopf, Syphilis 26.
Kehlkopfkrebs, angebliche Heilung durch einen Homöopathen 43.
Klumpfuss 16.
Knochen, Involutionskrankheit der platten 14.
Knochen, pathologische, aus einem Hünengrabe 30.

Knochen, Quecksilber in den 25.

Knochen, Zerbrechlichkeit der 21.

Knochencysten, Bildung von 37.

Knochengewebe, Bildung und Umbildung von 36.

Knochenkörperchen 10.

Knochenkrebs 45.

Knochentheile, primordiale und secundäre 23.

Knochenwachsthum 36.

- Knochenwachsthum, normales, und die rachitische Störung dess. 14.
- Knochenwachsthum und Schädelformen 22.

Knorpelkörperchen 10.11.

Koch'sches Mittel, Wirkung dess. auf innere Organe Tuberculöser 44. Kothverschluss 39.

Krankenhäuser, Historisches über 38.

Krankenpflege, berufsmässige Ausbildung zur, auch ausserhalb der bestehenden kirchlichen Organisationen 33.

Krankheiten, chronische, Jahresberichte 18, 20, 22, 23, 25.

Krankheitsheerde, Ernährungseinheiten und 12.

Krankheitswesen und Krankheitsursachen 38.

Kranksein, Leben und 27.

Krebs, endogene Zellenbildung beim 10.

Krebs, Entwicklungsgeschichte des 6. Kreislauf, örtliche Störungen des 15.

Krieg, freiwillige Hülfe im 33.

Krieg, nach dem 34.

Krieg und Frieden 37.

Krieg und Wissenschaft 34.

Kriegsheilkunde, Fortschritte in der 36.

Kriegstyphus und Ruhr 34.

Kropfkachexie 47.

#### L.

Larynx, syphilitische Geschwüre 19. Lazarette und Baracken 34: Leben 18.

Leben und Kranksein 27.

Leber, s. auch Muskatnussleber.

- Leber, Leucin- und Tyrosin-Abscheidungen an der 17.
- Leber, multiloculäre, ulcerirende Echinokokkengeschwulst der 17.
- Leber, secundär-syphilitische Krankheiten der 14.
- Leichenhaus des Charité-Krankenhauses 36.

Lepra 24.

Lepra, Stellung ders. unter den Infectionskrankheiten und die pathologisch-anatomischen Erfahrungen 48.

Lepra laryngis 41,

Lernen und Forschen 45.

Leucin und Tyrosin 17.

Leucin und Tyrosin im lebenden Körper 20.

Leucin- und Tyrosin-Abscheidungen an der Leber 17.

Leukämie 11. 16. 19.

Leukāmie, extreme 43.

- Leukämie, farblose Blutkörperchen und 18.
- Leukämische Milz 19.
- Lienin und Leucin 17.
- Lithopädion 10.

Lunge, Bildung von Höhlen in der 11. Lungen, Melanose der 20.

- Lungenarterie, Einbringung von Kautschukpfröpfen in die — eines Hundes 12.
- Lungenarterie, Verstopfung der 5.6. Lungenarterien, tödtliche Embolie der 19.

Lungenentzündung, indurative 47. Lungenmelanose der Kohlengräber 23. Lungenschwarz 30.

Lupus, historische Notizen 30.31. Lymphdrüsen, amyloide Umwandlung

Lymphdrüsen, amyloide Umwandlung der 17. Lymphdrüsen, pathologisches Verhalten ders. 14.

#### M.

Magen bei Phosphorvergiftung 29. Magenerkrankungen, gutartige und bösartige 47. Magengeschwür, chronisches 22. Magengeschwüre, tuberculöse 40. Magenkrebs mit Krebs der Lymphgefässe der Lunge 45. Makroglossie 16. Malum senile der platten Knochen namentlich des Schädels 14. Manie, acute puerperale 18. Mastdarm, syphilitische Exulceration auf der Schleimhaut des 27. Mediastinalkrebs mit Stenose des einen Bronchus 45. Mediastinum, Dermoidcyste des 43. Medicin, Einheitsbestrebungen in der wissenschaftlichen 8. Medicin, über die Standpunkte in der wissenschaftlichen 6.37. Medicinal-Ministerium 8. Medicinalwesen 9. Medicinalwesen, Gutachten der wiss. Deputation für das 35. Medicinische Anstellungen 9. Medicinische Erinnerungen von einer Reise nach Aegypten 43. Medicinische periodische Presse in Deutschland 30. Medicinische Sprache, Barbarismen in der 39. Medicinische Verwaltung 9. Medicinischer Unterricht 8. Melancholie 13. Melanose der Lungen 20. Melanotische Spindelzellensarkome 46. Meningitis haemorrhagica 19 Menschen- und Rindertuberkulose 50. Metaplasie 40

- Metritis, puerperale diffuse 27.
- Miesmuscheln, giftige 41.
- Mikrocephale Becker aus Offenbach 40.

Mikrocephale, eine 37.

Mikrocephale Mäler 31.

- Mikrocephalie 47.
- Mikroskopische Untersuchungen, Reform der pathologischen und therapeutischen Anschauungen durch die 6.
- Milchpräparate für Kinder 21.
- Militärärztliche Bildungsanstalten 8.
- Militärbevölkerung; Morbilität, Invalidität und Mortalität der 28.
- Militärmedicinalwesen 8, 9,
- Milz s. auch Wachsmilz
- Milz, leukämische 19.
- Milzpigment und blutkörperchen-
- haltige Zellen 50.
- Milztumoren, weisses Blut und 5.
- Milzvergrösserung 8.
- Misdroy, Seebad 22.
- Missbildungen am Ohr und im Bereiche des ersten Kiemenbogens 29

Missbildungen der Nase 46.

- Missbildungen, Doppel- 12.
- Missgeburt; Exocardie, Hydrocephalie, Verwachsung der Eihaut mit dem Fötus 28.

Missgeburt, Zwillings- 26. 27.

- Mitarbeiter; an die Herren die Abhandlungen und Abbildungen betreffend 39, 47.
- Mitarbeiter, Mittheilung des Herausgebers an die Herren - 49.
- Molluscum contagiosum 29.30.

Molluscum lipomatodes 34.

Morbus Brightii 38.

- Morbus Brightii bei Chelera 8.
- Morgagni und der anatomische Gedanke 46.
- Morphologie, pathologische, Bericht über die Leistungen der 10.
- Müller, Johannes; Gedächtnissrede 22.

Virch,-Bibl.

- Musc. rect. abdominis, Berstung des 14. Musc. rect. abdominis, geheilte Rup-
- turen des 26. Muskatnussleber, Cirrhose und atrophische 20.
- Muskelatrophie, progressive 17.
- Muskelentzündung an der vorderen Bauchwand 17.
- Muskelfasern, pathologische Neubildungen der quergestreiften 10.16.
- Muskelfasern, quergestreifte, inmitten einer Augenhöhlen-Geschwulst 31.
- Muttermund, Blumenkohlgewächs des, und das Cancroid 22.
- Muttermund, Obliteration des inneren 24.
- Muttermundslippe, Hypertrophie der vorderen 12.
- Muttermundslippen,rüsselförmige und polypöse Verlängerung der 16.
- Mycosis fungoides 45.

Myelitis, congenitale 31.

- Myom, congenitales, des Herzens 30.
- Myome, congenitale cavernöse des Herzens 28.
- Myositis progressiva ossificans 46.48. Myxoedema 42.
- Myxoma lipomatodes malignum 30. Myxoma lobulare 39.

#### N.

- Nabelbrüche, Heilverfahren der 7.
- Nachruf auf Gurlt, Ernst 49.
- Nachruf auf Hirsch, August 46.
- Nachruf auf die Kaiserin Augusta 44.
- Nachruf auf v. Langenbeck 42.
- Nachruf auf Reimer, Ernst 48.
- Nachruf auf Reimer, Siegfried 25.
- Nachruf auf Schröder 42.
- Nachruf auf Schwann, Theodor 39.
- Naevi vasculosi des Gehirns 28.
- Nägel, normale und pathologische Anatomie 16. 18.
- Nahrungs- und Genussmittel 44.

9

Nahrungsmittel 49.

Nase, Missbildungen der 46.

- Naturforscherversammlung, Ansprache in der I. allgem. Sitzung d. Heidelberger 44.
- Naturforscherversammlung, Berathungen über den neuen Statutenentwurf der 43.
- Naturforscherversammlung, Eröffnungsrede in d. Abth. f. allgem. Pathol. u. pathol. Anat. auf der Düsseldorfer 49.
- Naturforscherversammlung, Verhandlungen über den neuen Statutenentwurf der 44.
- Naturforscherversammlung, Vorschläge zur Aenderung der Statuten der 42.

Naturwissenschaft, vermeintlicher Materialismus der heutigen 28.

- Naturwissenschaften, Aufgaben ders. in dem neuen nationalen Leben Deutschlands 34.
- Naturwissenschaften in ihrer Bedeutung für die sittliche Erziehung der Menschheit 35.
- Naturwissenschaften, nationale Entwicklung und Bedeutung der 30.

Naturwissenschaften, Verbindung ders. mit der Medicin 42.

Naturwissenschaftlicher Unterricht 32.

Nebenhoden, doppelseitige Tuberculose der 48.

Nebennieren, Chemie der 21.

Nebenvorgänge, mechanische Auffassung 23.

Nekrolog auf Carl Pagenstecher 30. Nephritis arthritica 40.

- Nervencentren, fettige Degeneration in den 19.
- Nervenmark, Vorkommen einer dem — analogen Substanz in den thierischen Geweben 15.

Netzhaut, pathologische Anatomie 19.

Neugeborene, Apoplexie der 11.

Neugeborene, Harnsäureabscheidung bei dem Fötus und 6.

Neuritis interstitialis proliferans 34.

Neurom, malignes 26.

Neurom, wahres 22. Neurome, bösartige 23.

tiourome, bosaringe 20.

Neurome, vielfache, mit ausgezeichneter localer Recidivfähigkeit 21. Neurotische Atrophie 39.

Niere, tuberculöse Ulceration der rechten 48.

Nieren, amyloide Degeneration 24.

- Nieren, Circulationsverhältnisse in den 21.
- Nieren, Cystin-Steine in den 19.
- Nieren, haemorrhagische Infarcte der 26.

Nieren, hydropische, vom Neugeborenen 24.

Nieren, Pathologie der 26.

Nieren, totale cystische Degeneration der 45.

Nierenaffectionen und diagnostischer und prognostischer Werth der sogen. Fibrincylinder im Harn 32.

Nierenwassersucht, congenitale 16.

### 0.

Oberkiefer, alveoläre Geschwulst vom 23.

Ochronose, allgemeine, der Knorpel und knorpelähnlichen Theile 31.

- Oesophagus, Präparat von Soor mit Verstopfung des 12.
- Offenes Schreiben an Herrn Geheimrath Schönlein 17.

Ohrquallen, Bau der 23.

Ohrspeicheldrüse, acute Entzündung der 25.

Oken, Lorenz, und die Aufgaben der Naturforscherversammlung 27. Onychomykosis 26.

Organtherapie, Osteomalacie und 48.

Os interparietale 36.

Ossification, pathologische 6. 48.

Osteomalacie 49.

Osteomalacie und Organtherapie 48. Ostseebäder von Westpommern und Rügen 16.

#### P.

Pachydermia laryngis 26. 40. 42.

- Pankratiasten-Ohren bei einem japanischen Ringer 41.
- Pankreas, Chemie des 16.
- Pankreas, Fistula colocystica mit Degeneration des 12.
- Papillargeschwülste, Cancroide und 10.
- Paralbumin 11.
- Parametritis, puerperale diffuse 27. Parasiten, pflanzliche 18.

Parasitische Pflanzen und Thiere 15.

- Pathologie, heutige Stellung der 32. Pathologie, hundert Jahre allgemeiner
- 47. Pathologie, neue Namen und neue
- Begriffe in der 50,
- Pathologie, neuere Fortschritte in der, mit besonderer Beziehung auf öffentliche Gesundheitspflege und Aetiologie 31.
- Pathologie, Stellung ders. unter den biologischen Wissenschaften 46.
- Pathologie, Vorlesungen über 22.
- Pathologisches Experiment, Werth des 49.
- Pathologisches Institut 41.
- Pathologisches Institut der Berliner Universität, Brand im 50.
- Pathologisches Museum, Eröffnung des 49.

Pellagra 23.

Pemphigus, chronischer 17.

Penge-Fall, der 37.

Pericarditis, acute Fettmetamorphose des Herzfleisches bei 22. Pericarditis, isolirte primäre tuberculöse 45.

Periostitis, syphilitische 14.

Peritonitis puerperalis 23.

Perlgeschwülste 17.

- Perlgeschwülste des Felsenbeins 43.
- Perlsucht der Hausthiere und deren Uebertragung durch die Nahrung 39.
- Perlsucht, Uebertragbarkeit derselben durch die Nahrung 39.
- Perlsucht, Virulenz der Tuberculose und 39.

Pest 38.

Pfeilnaht, Synostose der 19.

- Pflanzen-Cellulose, Vorkommen einer der — ähnlichen Substanz im menschlichen Körper 14.
- Pflegerinnenhaus im städt. allgemeinen Krankenhause im Friedrichshain zu Berlin, Statut für das 38.
- Pfortader, partielle Verstopfung und Verknöcherung der 18.
- Pharynx; acute, infectiöse Phlegmone des 43.

Phlebitis externa 9.

- Phlogose und Thrombose im Gefässsystem 18.
- Phosphornekrose, Regeneration des Unterkiefers nach 9.
- Phosphorvergiftung, Magen bei 29.

Phthise und Tuberculose 12.

Phthisiker, Zulässigkeit des Geschlechtsgenusses bei 33.

Phthisis, schwarze 47.

- Phymatic, Tuberculose und Granulie 30.
- Physiologie, pathologische, und pathologische Institute 22.
- Physiologische Heilkunde; Herr Wunderlich, die Graeculi und die 22.
- Pigmentbildung in Verbindung mit der Addison'schen Krankheit 29.

Pigmente, pathologische 6. Pilzbildung an den Nägeln 16. Placenta, Bau der 14. Placenta, Bildung der 14. Placentare Infection 43. Pleuritis retrahens 42. Pleuritis, ulcerative 26.

Pneumonie, chronische 14. Pneumonie, käsige 31.

Pneumonomycosis sarcinia 19.

Pockenkranke, Veränderungen innerer Organe bei 23.

Polysarcia lipomatodes 45.

- Polysarcia praematura, drei Geschwister mit 48.
- Präparate, Bitte in Bezug auf die Zusendung von 38.

Programm, unser 33.

Prostata-Concretionen beim Weibe 13

Prostitutionsfrage 45.

Psammom 49.

Psorospermien der Kaninchenleber 31. Psorospermien-Krankheit bei Schwei-

nen 31.

Puerperale acute Manie 18.

Puerperale diffuse Metritis und Parametritis 27.

Puerperale Erkrankungen in der Charité 7.23.

Puerperale Veränderungen des Uterus 7.

Puerperaler Zustand 8.

Puerperalerkrankungen 7.

Puerperalfieber, nosologische und ätiologische Stellung des epidemischen 29.

#### Q.

Quecksilber in den Knochen 25. Quecksilber, Vergiftung mit 43. Quecksilberbehandlung in der Syphilis 25. 26.

#### R.

Rachitis 14.50. Rachitis, oder Rhachitis? 41. Rachitis, fötale, Cretinismus und Zwergwuchs 39. Radesyge 25.
Radicalismus und Transaction 8.
Ranula pancreatica 42.
Rasse, germanische; die Union médicale über die 38.

Rachitis und Hirnanomalie 49.

Rachitische Verkrümmung 16.

Recrutirungs-Statistik 30.

- Rede bei der Leichenfeier des Geh. Med.-Rath Dr. Roloff, Director der Königl. Thierarzeneischule 41.
- Rede bei Uebernahme des ersten Präsidiums der Berliner medicinischen Gesellschaft 39.
- Rede in d. öff. Schlusssitzg. der Stettiner Vers. deutscher Naturf. u. Aerzte 28.
- Rede zur Grundsteinlegung des Kaiser und Kaiserin Friedrich - Kinderkrankenhauses am 20. Juni 1890 44.

Reform, medicinische 7.8.

Reform, medicinische; "Schluss"-Wort zur 9.

Regeneration des Unterkiefers nach Phosphornekrose 9.

Reichs-Gesundheitsamt 35.

Reizbarkeit 32.

Reizung und Reizbarkeit 22.

Retina, ganglienähnliche Körper in der Opticusfaserschicht der 24.

Riesenkinder, zwei 50.

Riesenzellensarkom 36.

Rotz beim Menschen 19.

Rotz und Wurm in Preussen, Statistik von 37.

Rück- und Vorblick 26.

Rückenmark 34.

Rückenmark, Bau des 14.

Rückenmark, Betheiligung dess. an der Spina bifida 28.

Rückenmark, Erkrankung der Hinterstränge des 19.

Russisches Hungerbrot 45.

#### S.

Sacralgeschwulst 28.

Sacralgeschwulst des Schliewener Kindes 32.

Sarcine 5.6.

Sarcom der Vena cava inf. 34.

Schädelbildung 17.

Schädel-Capacität, Bestimmung der 49. Schädeldifformitäten 18.

Schädelform 21.

Schädelformen, pathologische 11.

Schädelgrund, Entwicklung des 21.

Scheide, Tuberculose der 13.21.

- Schienbeinform, mechanische Be-
- deutung ders. mit besonderer Berücksichtigung der Platyknemie 47.

Schilddrüsenkrankheiten 31.

Schleimgewebe 11.

- Schönlein; aus seinem Leben 30.
- Schönlein, einige Herrn betreffende Documente 24.
- Schottische Ansprüche 36.

Schularztfrage 44.

- Schulen, gewisse die Gesundheit benachtheiligende Einflüsse der 33.
- Schulpflichtiges Alter, Beschäftigung der Kinder im; Superarbitrium d. Kgl. wiss. Dep. f. d. Medicinalwesen zur Beurtheilung d. Fragen wegen der 45.

Schulzimmer, zweckmässigste Ventilation und Heizung der 36.

- Schüler, Ueberbürdung ders. in den höheren Lehranstalten; Gutachten der Kgl. wiss. Dep. f. d. Medicinalwesen betr. die 40.
- Schwangere, Collonema von den Schamlippen einer 21.

Schwangerschaft in einem rudimentären Gebärmutterhorn 26.

Schwangerschaft, innere Genitalien zweier während der - verstorbenen Frauen 7.

- Schwangerschaft, interstitielle, mit Berstung und innerer Blutung 18.
- Schwanzbildung beim Menschen 38. 39.40.
- Schweissdrüsen, fettige Degeneration 22.

Scrophulose, Tuberculose und 20. Sectionstechnik 37.

- Seebaden, physiologische Bemerkungen 22.
- Sehnenscheiden der Handwurzel, körperhaltige Cysten an den 5.

Sehnenscheiden, Gallerte an 11.

- Sehnerv, pathologische Anatomie 19 Seife, desinficirende 32.
- Sendschreiben an die Redaction des Monthly Journal of medical science zu Edinburgh 15.

Siamesische Zwillinge 33.

- Skelet, multiple Erweichungsheerde des 50.
- Soor, Praparat von mit Verstopfung des Oesophagus 12.
- Specifiker und Specifisches 15.
- Specula uteri, Bennett'sche 12.

Spessart, Noth im 13.

Spina bifida 26.28.

- Spina bifida occipitis 28.
- Spina bifida totalis, Acrania mit 21.

Spondylarthrocace 16.

Stachelbecken 20.

Stachel- und Riffzellen 29.

Stachelzellen, epitheliale 29.

Städtereinigung und Verwendung der städt. Unreinlichkeiten 40.

Statistik der Stadt Würzburg 26.

Statistik von Rotz und Wurm in Preussen 37.

Steine, seltenere, von Menschen 26. Sterblichkeitsverhältnisse Berlins 35. Sternum, gespaltenes 50.

Stoffwechsel, Einfluss vegetabilischer Kost auf den 17.

Struma, Entwicklung der; Analogie mit Ovariumcysten 7.

Sublimat, Darmaffectionen bei äusserlicher Anwendung von 42.

Sublimatcolitis 43.

Superarbitrium d. Kgl. wiss. Dep. f. d. Medicinalwesen zur Beurtheilung d. Fragen wegen d. Beschäftigung der Kinder im schulpflichtigen

Alter u. von jugendl. Arbeitern 45. Synostose der Pfeilnaht mit Dolichocephalie, Arachnitis und Hydrocephalus 19.

Syphilis, Alter ders. in Ostasien 34. Syphilis, congenitale 24.

Syphilis, constitutionelle 27.

Syphilis des Kehlkopfs 26.

Syphilis, Entgegnung an v. Bärensprung 26.

Syphilis, mercurielle Behandlung 26 Syphilis, Natur der constitutionell-

syphilitischen Affectionen 22

Syphilis, Quecksilberbehandlung 25 Syphilis, tertiäre 22.

Syphilis und Tabes 48.

Syphilis, viscerale 46.

Syphilisfrage, zur 27.

titis 14.

Syphilitische Exulceration auf der Schleimhaut des Mastdarms 27.

Syphilitische Gelenkaffectionen 40. Syphilitische Geschwüre an Genitalien,

Larynx- und Zungenwurzel 19. Syphilitische Periostitis und Hepa-

# Т.

Tabes, Syphilis und 48.
Taenioiden, Kalkkörper der 20.
Tapirhals des Collum uteri 48.
Teleangiektasien am Gehirn 26.
Teleangiektasien, cavernöse Geschwülste und 15.

Teratoma myomatodes mediastini 34. Terminologie, ärztliche 36. Terminologie der fauligen Infection 37. Therapie, allgemeine 49.

Therapie, naturwissenschaftliche Methode und die Standpunkte in der 9.

Thorakopagus 27.

Thrombose und Embolie 18.

Thrombose, zur Geschichte der 21. Todesursachen, Berliner Schema für

die 38.

Tollwurm der Hunde 16.

Tonus und Atonie 15.

Trachealkrebs 42.

Transformismus 42.

Transformismus und Descendenz 45. Transposition der Eingeweide 27.

Traumaticismus und Infection 50.

Traumatische Hirnverletzung 26.

Trichina spiralis 25.26.33.

Trichina spiralis, Fütterungsversuch mit 24. 25.

Trichinen, Lehre von den 29.30. Trichinen, natürliches Vorkommen 30. Trichinenepidemie am Jordan 39. Trichinose 36.

Trichinosis und Aktinomykosis bei den Schweinen 40.

Tubarschwangerschaft, geheilte 12. Tubarschwangerschaft mit innerer

Verblutung 10.

Tubercula dolorosa 39.

Tuberkulose 10. 12. 35. 40.

Tuberkulose, Beziehungen des Typhus zur 20.

Tuberkulose der Scheide 13. 21.

Tuberkulose, doppelseitige, der Nebenhoden 48.

Tuberkulose, Phthise und 12.

Tuberkulose, primäre, der Harn- und Geschlechtsorgane 14.

Tuberkulose, Prophylaxe der, und ihre Resultate 47.

Tuberkulose und Entzündung 13.

Tuberkulose und ihre Beziehung zur

Entzündung, Scrophulosis, Typhus 10.

- Tuberkulose und Perlsucht, Virulenz der 39.
- Tuberkulose und Scrophulose 20.

Tuberkulöse Magengeschwüre 40.

Tuberkulöse Ulceration der Blase 48.

- Tuberkulöse Ulceration der rechten Niere 48.
- Tuberkulöse Ulceration des rechten Ureters 48.
- Typhoide und hämorrhagische Erkrankungen 23.
- Typhus, Behandlung dess. mit Calomel 16.
- Typhus, Beziehungen zur Tuberkulose 20.
- Typhus, Erzeugung von und anderen Darmaffectionen durch Rieselwässer 46.
- Typhus, Kritisches über den oberschlesischen 10.
- Typhus und Städtereinigung 37.
- Typhusepidemie in Oberschlesien 7. 9. Tyrosin, Leucin und 17. 20.

#### U.

Umbilicalanhang, congenitaler 29. Universitätsunterricht, medicinischer 8.

Unsere Aufgaben 20.

Unterleibsaffectionen; Historisches, Kritisches und Positives zur Lehre der 13.

Unterrichtszeit, Verkürzung der 38. Unterschenkelsarkom 27.

- Ureter, tuberculöse Ulceration des rechten 48.
- Urogenitaltuberkulose, halbseitige 48. Uterus, Cancroid der Portio 21.

Uterus, cavernöse Geschwulst des 16. Uterus, chronische Affectionen 20.

Uterus einer alten Frau mit enormer Verdickung der Schleimhaut bei gleichzeitiger Verdünnung der muskulösen Wand 27.

Uterus, Gefässe des 21.

Uterus, Krebs des 21.

- Uterus, Lageveränderungen des 23.24.
- Uterus, Medullarsarkom des 24.

Uterus, puerperale Veränderungen des 7.

Uterus, Tapirhals des collum 48.

Uterus masculinus 7.

Uterusfibroid 7.20.

#### v.

Varix anastomoticus zwischen V. lienalis und azygos 18.

Vegetabilische Kost, Einfluss ders. auf den Stoffwechsel 17.

Venenossification 17

- Ventilation, zweckmässigste, und Heizung der Schulzimmer 36.
- Vereine zur Pflege der im Felde verwundeten und erkrankten Krieger, Friedensthätigkeit der 33.
- Vergiftung mit Quecksilber 43.
- Vergiftungen durch Miesmuscheln in Wilhelmshaven 41.
- Verhandlungen der physikal.-medicin. Gesellschaft in Würzburg 9.

Versteinerter Mann 50.

- Verunstaltungen, künstliche, des menschlichen Körpers 43.
- Vitalismus, alter und neuer 20. Volkskrankheiten 9.

and plate

#### w.

- Wachsmilz, Vorkommen einer der Pflanzen-Cellulose ähnlichen Substanz in der sog. 14.
- Wärmeregulirung, Wirkung kalter Bäder und 34.

Wechselfieber und Dysenterie 14.

Weib, Erziehung dess. für seinen Beruf 30.

Wie der Mensch wächst 27.

.

Wissenschaft im modernen Staatsleben, Freiheit der 37. Wunder, über 36. Wurmknoten 25.

### X.

Xanthelasma multiplex 34.

#### Z.

Zähne, Retention, Heterotopie und Ueberzahl von 41.

Zelle, das Weib und die 8.

Zellen, bewegliche thierische 28.

Zellen, blutkörperchenhaltige 12.13.

Zellen, blutkörperchenhaltige; Milzpigment und 50.

Zellen und Bakterien, Kampf der 41. Zellenbildung, endogene, beim Krebs 10.

Zellkern, Untergang des 39.

Zellenkerne, Theilung der 20.

Zoonosen 16.

Zungenwurzel, syphilitische Ge schwüre 19.

Zurechtweisung, Beiträge zu einer 6. Zweiköpfige Nachtigall, sogenannte 35.

Zwerchfellhernien 20.28.

Zwergwuchs; fötale Rachitis, Cretinismus und 39.

Zwillingsbildung, Corpus luteum und 25.

Zwillingsmissgeburt 26. 27.

### Nachtrag zu Abschnitt I.

Entzündung mit parenchymatösem Exsudat. Aachener Naturforschervers. 1847. Tageblatt S. 23.

Ueber Gefässentwickelung. Königsberger Naturforschervers. 1860. Tageblatt S. 45.

Begriff der Lungentuberkulose. Naturforschervers. zu Speyer. 1861. Ueber Puerperalfieber. Ebenda.

# II.

## Anthropologie, Ethnologie und Urgeschichte.

- Acclimatisation 84. 85. 87.
- Adamowitz (Schlesien), Gräberfeld 103.
- Adeli-Land (Togo), Neger, anthropologische Aufnahmen 106.
- Adelnau (Pos.), Spiralarmspange aus Bronze 85.
- Aegypten, Anthropologie 94.
- Augenschwärze 93.
- Bronzezeit 92.
- geschlagene Feuersteine 73.
- Gräberfunde 114.
- Land und Leute im alten und neuen 92.
- Mumienschädel 112.
- Rillen an Tempeln 101.
- Steinzeit 69.96.
- vorhistorische Zeit 93.
- vormenesische Alterthümer 112.
- s. Augenschminke, Bubastis, Fayum, Helwân, Moeris-See, Näpfchen, Wetzmarken.
- Aegypter, ethnologische Stellung der prähistorischen und protohistorischen 114.
- Affe und Mensch 69.
- Affen, anthropoide 70.

Affenmenschen 81.

Affen- und Menschenschädel 55.

- aus dem malaiischen Archipel 60.
- Afrika, Anthropologie 108.
- geschliffene Beile aus natürlichem Eisenstein (Hämatit) 80.
- Völker und Sprachen; erläuternde Bemerkungen zu Lepsius' Arbeit über 72.
- s. Geldringe, Münzen, Ost-Afrika, Ringgeld, Schädel, West-Afrika.
- Aggtelek in Ober-Ungarn, Bärenhöhle 66.
- Aino-Schädel 59. 75. 104.
- Akromegalie 95. 110. 117.
- Alba Longa, archaisches Thongefäss 58.
- Alexander der Grosse, Sarcophag 114.
- - Grab 93.
- Alfuren, Schädel von Ceram und anderen Molukken 76.
- Algerrobe-Kuchen von Salta 99.
- Algierische Sahara, Pfeilspitzen und Messer aus Feuerstein 85.
- Aline, Kopf der 110.
- Allier, Hutmacher-Conformateur 62. Alluvium von Leipzig, Reste alter Bretter (Boot?) 97.
- Alpenbevölkerung, innerösterreichische 94.

- Alsheim (Rhein-Hessen), Funde vom Reihengräberfelde bei 67.
- Alterthumsforscher, anthropologische; heutige Probleme der 106.
- Alterthums-Funde, deutsche 98.
- Alterthums-Gegenstände der Ruinenstätte Timur 105.
- Alterthums-Gesellschaft Prussia 81.
- Alterthümer, altslavische und vorslavische, von Gnichwitz 82.
- babylonisch-assyrische aus Antimon, Kupfer und Bronze 91.
- der Calchaquis 82.
- aus Colorado, Alt- und Neu-Mexico 79.
- aus Hannover und Westfalen 74.
- kaukasische 98.
- kleinasiatische, namentlich trojanische 71.
- ostdeutsche prähistorische 83.
- ostpreussische 98.
- peruanische 70.
- aus der Provinz Posen 75.
- russische, namentlich Silber-, Stein- und Thongeräthe 102.
- Schivelbeiner 54.
- --- von Skarbnice bei Znin 70.
- aus Transkaukasien 91.94.
- vormenesische, in Aegypten 112.
- Alterthümer-Sammlungen, verschiedene deutsche 62.
- Alterthümliches Geräth aus Horn von Mallmitz (Schlesien) 66.
- Altgermanische Denkmäler im Rheinland 69.
- Alt-griechische Funde 59.
- Schädel 57.
- Alt-italische Bronzewagen 78.
- Alt- Kandahar, Schädel 71.
- Alt-Lauske (Kr. Birnbaum), Gräberfeld bei, und einige andere Alter-
- thümer aus derselben Gegend 58. Altmark, alte Häuser 98.
- Excursion 91.

- Altmark, Excursion in das megalithische Gebiet 100.
- Hünenbetten 75.
- Altpatagonische, altchilenische und moderne Pampas-Schädel 61.
- Altpreussische Begräbnissstätten an der Samländischen Küste und in Masuren 57.
- Bevölkerung, namentlich Letten und Litauer, sowie deren Häuser 101.
- Alttrojanische Gräber und Schädel 78.
- Amazonen und Krieger von Dahome 99.
- Amerika, Anthropologie 66.
- Crania ethnica 94. 101.
- Aussatz in präcolumbischer Zeit 108. 109.
- Craniologie 98.
- Gegenstände aus Mittel-Amerika 77.
- -- Zwerg 79.
- Zwergstämme 111.
- s. Nordamerika, San Salvador, Süd-Amerika.
- Analysen kaukasischer und assyrischer Bronzen 99.
- Ancon in Peru, Totenfeld 74.
- Andalusien, Schädel von 69.

Andamanen 64. 80.

- ethnographische und anthropologische Gegenstände von den 72.
- -Schädel 62.

Andamanesen 85.

- Anencephale, menschlicher, angeblich in Steinkohle gefunden 104.
- Angra-Pequena, Belck's anthropologische Untersuchungen 86.

Anhalt s. Frose.

- Anlage und Variation 110.
- Anomalien des harten Gaumens 102.
- Ansa lunata, Topfscherben mit 107.

- Ansiedelungen, alte, im Bomster Kreise 68.
- alte, auf einer fr
  üheren Oderinsel bei Glogau 56.
- alte, bei Warnitz in der Nähe von Königsberg Nm. 56.
- Spuren alter in der Goldenen Aue 58.
- Antananarivo (Madagascar), Briefe Hildebrandt's aus 78.
- Anthropoide Affen 70.
- Anthropologie Amerikas 66.
- der Bulgaren 88.
- von Buschmännern, Hottentotten und Omundonga 92.
- Darwin und die 77.
- der Deutschen mit besonderer
- Berücksichtigung der Friesen 67.
- der Finnen 61.
- Grenze zwischen Archäologie und 106.
- in den letzten zwanzig Jahren 94.
- Meinungen und Thatsachen in der 116.
- Methode der wissenschaftlichen 58.
- -- und pr
   pr
   ähistorische Forschungen 63.
- erster Professor ordinarius in Deutschland 89.
- Schaffung von Laboratorien in den Colonien 73.
- Veränderung in den Aufgaben des internationalen Congresses für prähistorische Archäologie und 104.
- der Westafrikaner besonders der Togo-Stämme 99.
- Ziele und Mittel der modernen 66.
- und Archäologie, Centralisationsbestrebungen auf dem Gebiete vaterländischer 116.

- Anthropologische Aufnahmen, Schema für 85.
- - von Maroccanern 90.
- Stuhlmann's und Simon's in Ost-Afrika 109.
- Ausstellung Berlin 1880, Eröffnungsrede 73.
- Beobachtungen aus Ost-, Südund Südwest-Afrika 108.
- Forschungen im Kongo-Staate 85.
- Gegenstände von den Tuschilange 83.
- Gesellschaft, Berliner; Rede in der Festsitzung zum 25jährigen Jubiläum 107.
- —, Deutsche, zur Gründung der 107.
- -, -, Generalversammlung 1891 100.
- —, Besprechung der gemeinsamen Hauptversammlung der Niederlausitzer und der Oberlausitzer 109.
- -, Niederlausitzer 89.
- Mittheilungen aus Livland und craniologische Betrachtungen 67.
   Stellung den Inden 102
- Stellung der Juden 103.
- Untersuchungen Belck's von Eingeborenen Angra Pequenas und Damaraland 86.
- in Oceanien, namentlich in Hawaii 84.
- Versammlung, Eröffnungsrede der 2. allgemeinen Deutschen 56.
- —, Eröffnungsrede der 6. allgemeinen Deutschen 63.
- —, Eröffnungsrede der 8. allgemeinen Deutschen 67.
- —, Eröffnungsrede der 11. allgemeinen Deutschen 72.
- —, Eröffnungsrede der 17. allgemeinen Deutschen 89.
- —, Eröffnungsrede der 18. allgemeinen Deutschen 92.

- Anthropologische Versammlung, Abschiedsrede auf der 18. allgemeinen Deutschen 92.
- —, Eröffnungsrede der 22. allgemeinen Deutschen 101.
- —, Eröffnungsrede der 24. allgemeinen Deutschen 106.
- —, Eröffnungsrede der 25. allgemeinen Deutschen 107.
- —, Schlusswort auf der 25. allgemeinen Deutschen 107.
- —, Eröffnungsrede der 27. allgemeinen Deutschen 111.
- —, Eröffnungsrede der 28. allgemeinen Deutschen 113.
- —, Eröffnungsrede der 31. allgemeinen Deutschen 117.
- Eröffnungsrede der 32. allgemeinen Deutschen 118.
- Versammlungen zu Schwerin und Bologna 56.
- Anthropologischer Congress in Wien 96.
- Anthropologisches aus Malacca 103.
- aus Ungarn 83.
- Material vom Stabsarzt Dr. L.Wolf hinterlassen 96.
- Antimon, Alterthümer, Transkaukasien u. Babylonien 91.
- Schmuckgegenstände, Transkaukasien 80.81.
- - Bronzen 116.
- -Geräthe aus dem Gräberfelde von Koban, Kaukasus 91.
- Aphasie 60.
- Arabische Wüste, Kiesel-Nuclei 85.
- -, Steingeräthe 86.
- Ziffern, Alter in Deutschland und Schweiz 103.
- -, Einführung in Deutschland 104.
- Araucanos, Schädel von 61.
- Archaische Bronze-Fibel von Koban-Form 100,

- Archaische Gräber von Syracus 100.
- Thongefässe von Alba Longa 58.
   von Girgenti 91.
- Topfscherbe aus der zweiten trojanischen Stadt 101.
- Archäologie, Grenze zwischen Anthropologie und 106.
- Archäologische Ausgrabungen, v. Erckert'sche, in Ungarn, namentlich in Pilin 103.
- Bestimmung einiger Epochen unserer Vorzeit 61.
- Bewegung, neue, in Deutschland, besonders zur Organisation des Mainzer Museums 117.
- Erinnerungen von einer Reise in Süd-Oesterreich 91.
- Excursion nach Feldberg (Meklenburg-Strelitz) 75.
- Forschung in West- und Ostpreussen 100.
- Forschungen und Ausgrabungen in Transkaukasien 115.
- Funde in Transkaukasien 112.
- Perioden, Priorität der Aufstellung der Lehre von den drei 85.
- Provinzen in Deutschland 67.
- Reise in der Niederlausitz 89.
- Reise nach Livland 67.
- Verhältnisse von Koban 85.
- Archäologischer Congress in Tiflis (1881) 75.
- Archiv, internationales, für Ethnographie 92.

Argentinien, Schädel 107.

- Schädel der Calchaqui und Steingeräthe 82.
- Arica, peruanischer Thurmkopf 113.
- Armband von Podbaba 114.
- Armenien, Expedition 114. 115. 116.
- Forschungsreise von Belck und Lehmann, Ueberblick über die Vorgeschichte der 117.

- Armenien, Mittheilungen über Entdeckungen in 115.
- Armloser Fusskünstler de Henau 87.
- Arrowaken-Kind, Schädel eines hydrocephalischen 88.
- Aerztliche Praxis in der Troas 73.
- Aschersleben, Speckseite vor, und Schädel aus dortigen Gräbern 87. — s. Wilsleben.
- Assos, alte Schädel 84.
- Assyrien, Bronzen, Analysen 99.
- Steinartefacte aus Nephrit 91.
- Asturien, Knochenbreccie aus einer Höhle 93.
- Atlas, photographischer, von Philippinen-Schädeln 95.
- Auerochsenschädel aus dem Sprcewald 57.
- Augen, Farbe bei Schulkindern 64. 65. 67. 78. 86. 87.
- - Salbe, moderne ägyptische 95.
- Schminke, ägyptische und andere 93.
- - Schminke, altägyptische 94.
- Schminke, moderne ägyptische 95.
- - Schwärze, altägyptische 93.
- Ausgrabungen, beabsichtigte, in Wollin 60.
- Bujak's 81.
- in der Einhornshöhle 58.
- v. Erckert'sche, archäologische,
- in Ungarn, namentlich in Pilin 103. — bei Gülaplu 111.
- einer Höhle im Ith beim Dorfe Holzen (Harz) 79.
- in Koban 105.
- von E. Küster am Silberberge bei Wollin; Besprechung ders. 61.
- in Ostpreussen im Jahre 1887 91.
- bei Priment, Zaborowo und Wollstein 62.
- Schliemann's in Tiryns 82.
- Schliemann's letzte 99.

- Ausgrabungen und Funde beim Schweizersbild bei Schaffhausen 102.
- bei Tolkemit 115.
- letzte in Troja (1894) 108.
- bei Weissenfels 61.
- auf der Wittekindsburg bei Rulle 99.
- auf der Insel Wollin 57.
- bei Zaborowo 61.
- Aussatz in Amerika zu präcolumbischer Zeit 108. 109.
- Vorgeschichte des 115.
- Aussig(Böhmen), menschlicheGebeine und Steinsachen aus angeblich diluvialen Schichten 96.
- prähistorische Funde 96.
- Australien, Anthropologie 111.
- Botenstöcke 76.
- fossiles Vorkommen des Dingo-Hundes 66.
- Australier, Bericht über den Leichnam eines 74.
- Sprache der 69.
- - Truppe 78.
- von Queensland 82.
- Auvernier, Schweiz, Funde 77.78.
- Schädel und Geräthe aus den Pfahlbauten 66.
- Azteken 99.

## B.

- Babylonisch-assyrische Alterthümer aus Antimon, Kupfer und Bronze 91.
- Bagelli-Zwerge in Kamerun 115.
- Bakwiri, Kamerun, Schädel 112.
- Bali Dagh, Troas, Grabfund 90.
- Ballinskellygsbay in Irland, drei Keltenschädel von 62.
- Baluba-Neger, Schädel 89.
- Balver-Höhle, kleine Thierknochen aus der 70.
- Bär s. Höhlenbär.

Bärenhöhle von Aggtelek in Ober-Ungarn 66. Bären-Menschen 81.

Daren-Mensenen OI

- Bären-Weib 114.
- Barbadoes, Muschelgeräthe aus Gräbern von 71.

Barchlin (Prov. Posen), Burgwall 62. Bargensdorff, Schädel aus dem Gräber-

feld 61.

- Baskenschädel 69.
- Bastian-Feier 111.
- Basuto, Afrika, Schädel 86.
- Batak-Schädel von Toba auf Sumatra 108.
- Bau (Schleswig), Fund 102.
- Bauernhäuser in Deutschland und Schweiz 93, 95.
- Bayern, Schädel 105.

- s. Mühlthal.

- Becken eines Buschnegers 91.
- Becker, Mikrocephale 84.
- Mikrocephalin aus Bürgel 114.
- Bedja, Nubien, Schädel 115.
- Beeker Haide am Niederrhein, Flachbeil aus Jadeit 115. 116.
- Beethoven's Schädel 91.
- Begräbnisshügel Pičhora, Nordböhmen 111.
- Begräbnissstätten, altpreussische, an der Samländischen Küste und in Masuren, Erläuterungen zu einer Mittheilung über 57.
- Beile, geschliffene aus natürlichem Eisenstein (Hämatit) aus Central-Afrika 80.
- Belck's anthropologische Untersuchungen von Eingeborenen Angra Pequenas und Damaralands 86.
- Belgard in Pommern, alte Zufluchtsstätte im Boissiner See bei 57.

Belgien, Urbevölkerung von 58.

Belgische Schädel 60.

Bella-Coola, N. W.-Amerika, anthropologische Untersuchungen der 88. Belzig, Excursion 106.

Benediktbeuren in Ober-Bayern, Schädelstück vom Delphin aus der Gegend von 64.

Berber (Schilh), Körperaufnahme 96.

- Berlin, Ausstellung prähistorischer und anthropologischer Funde Deutschlands zu 73.
- frühreifes Mädchen 100.
- Hirschgeweih 109.
- Hirschhornhacke und Steinscheiben 64.
- Küchenabfälle in 57.
- moderne Pfahlbauten 57.
- Trachtenmuseum 94.

- s. Schädel.

Bern, Museum, Pfahlbauschädel 86. Bernburg (Anhalt), Excursion 82.

- Muschelschmuck 83.

- Bernstein, bearbeitet, von Glasinac (Bosnien) 108.
- Thierfigur, alte 83.
- Thierfigur v. Stolp (Pommern) 91.
- Werkstätte b. Butzke, Kr. Belgard 90.
- Bernsteinbommel aus der Gegend von Luckau 82.
- Bernsteinhandel im Alterthum 65. 113.
- Besiedelung der Nordwest-Polynesischen Inseln 117.
- Bevölkerung, altpreussische, namentlich Letten und Litauer, sowie deren Häuser 101.
- Bevölkerungsstatistik von Cuba 90.
- Biblis-Wattenheim (Rhein-Hessen), Schädel 97.
- Bieler See, eigenthümliche Knochenscheibe aus dem 69.
- Biggenthal, thierische und menschliche Knochen aus einer Felsspalte 116.
- Bild eines "wilden Mannes" 105.

- Bildtafeln aus ägyptischen Gräbern im Fayum 95.
- Bilsteiner Höhle b. Warstein, Westf. 93. 98. 109.
- Binz, Rügen, Schädel 82.
- Birma, Zwerge Fatma und Smaûm 111.
- Bischofsinsel bei Königswalde, alte Höhlenwohnungen 55.
- Björkö, Insel, Funde 61.65.
- Blandass Sinnoi (Malacca), Haar und Schädel 106.
- Blonde Bevölkerung in Deutschland 62. 67.
- Blossin b. Königs-Wusterhausen, Brandenb., Schädel aus dem slavischen Gräberfeld 99.
- Blumberg in der Oberlausitz, Brandwall 64.
- Bocksteinhöhle, Schädel 103.
- Bodensee, Pfahlbaufunde 77.
- Bevölkerung, prähistorische, ethnographische Verhältnisse 116.
- Böhmen, Fundgegenstände und Schädel aus Gräberfeldern 69.
- scheckiges Mädchen 108.
- vorhistorische Töpferei 68.
- s. Aussig, Cáslau, Dux, Pičhora, Stradonitz.
- Bohnen der Canavalia von den Chinhills in Hinter-Indien zur Bereitung von Schiesspulver 100.
- Boissiner See beiBelgard in Pommern, alte Zufluchtsstätte im 57.

Bolivien, Schädel 107.

- Bologna, anthropologische Versammlung 56.
- Bologoje, Russland, Funde aus dem ersten Eisenalter 105.
- Bomst, Kreis, Burgwälle und alte Ansiedelungen 68.
- Bonin am Lüptow-See in Pommern, Ausgrabungen in dem Pfahlbau bei 57.
- Borgo Novo, Graubünden, Jadeit 91.95.

Börnecke s. Preussisch-Börnecke. Borneo s. Dajaker.

- Bornhöved, im Torf gefundene menschliche Leiche aus der Gegend von 56.
- Boshie-Promysl (Trans-Kaukasien), Schädel von dem Schlammvulkan 68.
- Bosnien, anthropologische Excursion 109.

Botenstöcke, australische 76.

- Botokuden a. Rio Doce, Schädel und Skelette 85.
- Brachycephale Schädel, Verbreitung ders. in vorgeschichtlicher und geschichtlicher Zeit in Deutschland 61.
- - von Eicha im Grabfeld 75.
- - von Neu-Brandenburg 68.
- -, westfälische Dolicho- und 57.
- Brachycephalie in Deutschland 80.
- der Papuas in Neu-Guinea 61.

Braga, Portugal, Excursion 84.

Brandenburg a. H., Excursion 58. Brandwälle 72.

- bei Blumberg in der Ober-Lausitz 64.
- von Koschütz bei Dresden 56. 111.
- auf dem Rothstein bei Sohland in der Ober-Lausitz 56.
- oberlausitzische, chemische Untersuchung der Schlacken 55.

Brasilien, Indianerschädel 63.

- Muschelberge 76.
- Muschelberge von Dona Franciska, Schädel und Knochenreste 57.
- Muschelgräber in Sambaquis 62.
- Braune Bevölkerung in Deutschland 62. 67.
- Braunschweig, Meermuschel mit geschlagenen Feuersteinen gefüllt 117.
- Rhinocerosknochen aus dem Diluvium 115.

Braunschweig, s. Salzderhelden, Thiede.

- Brescia, Besuch in 115.
- Bronze, Alterthümer, Transkaukas. u. Babylonien 91.

Bronze, Analysen 63.

- —, kaukasischer und assyrischer 99.
- antike, zu Floth 64.
- Armringe, gedrehte, von Werben im Spreewald 85.
- -- -Celte, Nomenclatur 86.
- -Cysten 73.
- Cysten von Primentdorf (Prov. Posen) 61. 65.
- -Eimer 73.
- Eimer, gerippter, zu Fraore 63.
- Fibel, archaische, von Koban-Form 100.
- Fibel aus der Gegend von Luckau 82.
- -Fundorte, Duxer Riesenquelle 76.
- aus der Gegend von Krotoschin 68.
- Samal 86.
- —, Spandau 77.
- - von Zuchen in Pommern 62.
- Gürtel transkaukasische 101.108.
- -Knopf, verzierter, von Nickern bei Züllichau 83.
- - Kultur, Ursprung 116.
- -Kultur, Wege der 59.
- - Modellschädel von Ranke 82.
- Nadel, geknöpfte, aus einem Grabhügel bei Klein-Rössen (Reg.-Bez. Merseburg) 64.
- Schmuck, indischer und tibetanischer 89.
- - Schnalle von Osnabrück 85.
- -- Schwert, cujavisches 75.

Bronze-Schwert von Löwenberg bei Neu-Ruppin 87.

- - aus der Peene 112.
- sibirische 104.
- Spiralarmspange aus dem Kreise Adelnau 85.
- - Stiere, nordische 59.
- - Tutulus von Ventimiglia 107.
- - Vögel, nordische 59.
- - Wagen 54.76.
- --, altitalische 78.
- - von Burg a. d. Spree 67.
- —, nordische 59.
- weisse (graue), insbesondere aus Illyrien, dem Elsass und Holstein 83.
- -Zeit 65.
- - Aegyptens 92.
- im Orient und Süd-Europa 101.
- , Schädel eines Hügelgrabes bei Mühlthal in Ober-Bayern der 101.
- Brünn, Photographie eines aus Mammuthstosszahn geschnitzten Idols 110.
- urgeschichtliche Funde 114.
- Bubastis, Aegypten, Ueberreste von Katzen 97.
- Buckel aus dem Silberfunde von Rosharden, Oldenburg 90.
- Bujak's Ausgrabungen 81.
- Bulaq, Museum (Aegypten), Mumien der Könige 92.
- Bulgaren, Anthropologie 88.
- Bulgarien, Schädel aus einem prähistorischen Grabe 95.
- Buli-Neger, Kamerun, rothgefärbter Schädel 117.
- Bunarbaschi, Troas, Grabfund auf dem Bali Dagh 90.
- Burg, alte, Stargard in Pommern 98.

- Burg im Spreewald, Bronze-Wagen von 67.
- -, Burgwall 113.
- -, Excursion nach 71.
- -, Schlossberg 112. 113.
- Burgberg bei Jägerndorf, Schlacke vom 68.
- Veliš bei Jičiń, Knochen 114.
- Bürgel i. Hessen, mikrocephale Becker 114.
- Burgenbau, wendischer 74.
- Burglehn bei Lübben 71.
- Burgundischer Schädel von Landeron bei Neuveville (Schweiz) 97.
- Burgwall von Barchlin (Prov. Posen) 62.
- und alte Ansiedelungen im Bomster Kreise 68.
- bei Burg im Spreewald 113.
- zu Chotim, Funde im 68.
- bei Heidevorwerk, Kr. Wohlau (Schlesien) 98.
- -- bei Ketzin 80.
- an der Mogilnitza (Posen) 66.
- von Ragow bei Lübben 71.
- von Zahsow 63.

Buschmänner 88.

- Anthropologie 92.
- Messungen 85.
- Schädel 86.
- Schädel und Skelet 97.
- Buschneger, Surinam, Schädel und Becken 91.
- Butzbach, Grossh. Hessen, Gräberschädel 103.
- Butzke, Kr. Belgard, Pommern, Bernsteinwerkstätte 90.
- Butzow, Prov. Brandenburg, Gräberfunde 94.

# C.

- Cagraray (Philippinen) Schädel 70.
- Calbe a. d. Milde (Altm.), Elchknochen und Harpunen 88.
- Calchaquis, Argentinien, Alterthümer und Schädel 82.
- Camburg a. d. Saale, Gräberfeld bei 65.
- Canavalia, Bohnen, zur Bereitung von Schiesspulver 100.
- Cannibalismus der Urbewohner Europas 64.
- Cannstatt, Schädel vom Reihengräberfeld 103.

Carnuntum, Excursion 96.

- Casabamba, Süd-Columbien, Schädel 75.
- Cáslau, Böhmen, neolithische Station 98.
- Catamarca, Argentinien, Steingeräthe 82.
- Celt oder Kelt oder keines von beiden? 106.
- Celten-Frage in Deutschland 110.

Celtische Schädel 53.

- - in Süddeutschland 63.
- Central-Africa s. Africa.
- Ceram, Alfuren-Schädel 76.
- Cetti, Hungerversuch 90.
- Ceylon, Weddas auf 76.77.
- Chauvaux, Schädel aus den Höhlen von 60.
- Chilenische Küste, Steinwaffen und Muscheln aus den Kjökkenmöddings 64.
- China, ethnographische Gegenstände 106.
- -- Klangplatten 105.
- Chinesische Münze, Nachbildung in Nephrit 102.
- Chinhills in Hinter-Indien, Bohnen der Canavalia zur Bereitung von Schiesspulver 100.

Virch.-Bibl.

- Chippeways-Indianer 77.
- Chiriqui (Panama), Schädel 57.

Chodschali, Grabfunde 109.

Chorassan, Persien, Schädel 72.

Chotim, Funde im Burgwall 68.

Chronologie der jüngeren Steinzeit in Skandinavien 101.

Chua, Indien 99.

Ciempozuelos, prähistorischer Fund 108.

Cimbrische Schädel 53.

- Citania dos Briteiros, Portugal, Excursion 84.
- Cividale, Grab des Langobardenherzogs Gisulf 95.

Colonisation 87.

Colorado, Alterthümer 79.

- Commandostab, mit Thierfiguren verziert, vom Schweizersbild bei Schaffhausen 115.
- Concise, Neuenburger See, doppelt durchbohrte Knochenscheibe 88.
- Conformateur s. Hutmacher-Conformateur.
- Congo s. Neger.
- Gebiet, künstliche Deformirung der Zähne im unteren 87.
- Staat, anthropologische Forschungen 85.

Congress, anthropologischer, in Wien 96.

- archäologischer in Tiflis (1881) 75.

- Cöpenick, Schädelreste einer vorgeschichtlichen Wohnstätte im Vollkropp bei 58.
- Cordoba, Argentinien, Steingeräthe 82.

Cordula, Schädel der heiligen 63. Crania ethnica Americana 94.101. Craniologie, amerikanische 98.

- der Dahome 108.

- Illyriens 69.

 der Insulaner von der Westküste Nordamerikas 95.

- italienische 57.

- Craniologische Betrachtungen 67.
- Forschung in Deutschland 69.

Craniometrische Apparate 84.

Cretinen, Physiognomie 53.

Cretinismus 53.80.

Cuba, Bevölkerungsstatistik 90.

- grosses Nephritbeil 105.

- Cujavien, Bronze-Schwert 75.
- Gr
   *äber d. j
   üngsten neolithischen* Zeit 79.
- Culturperioden (Dreiperiode), prähistorische, Prioritätsstreit 85.

 Gegensatz, in welchem sich die einzelnen nordischen Länder in Beziehung auf die verschiedenen – zu einander befinden 62.

Cypern, alte Schädel 84.

# D.

Dachel, Oase, Köpfe aus 61.

Dahome, Amazonen und Krieger 99. - Craniologie 108.

- Negerin, neugeborenes Kind 107.
 Dajaker, Borneo, Schädel 85. 102.

Dalmatien, anthropologische Excursion 109.

Damaraland (Afrika), Belck's anthropologische Untersuchungen 86.

Damghan in Chorassan (Persien), Schädel 72.

Dänemark, Waldmoore 83.

Dänisches Haus in Deutschland 100. Darfur-Neger 86. Darwin und die Anthropologie 77. Dayaker s. Dajaker.

Demmin in Pommern, Fluss-Schädel 64.

- Denkmäler, altgermanische, im Rheinland 69.
- heidnische, im Nordosten der Provinz Hannover 89.

Depot-Fund von Žehušic 96.

Derbend, Mauer, Kaukasus 85.

Descendenz, Transformismus und 106.

- und Pathologie 90.

- - Lehre 92.

Dessau, Excursion 106.

- Deutsche, Anthropologie der, mit besonderer Berücksichtigung der Friesen 67.
- und Germanen 74.
- Alterthümersammlungen 62.
- Hausurnen 78.

Deutsches Haus 98.

- Deutschland, Alter der arabischen Ziffern 103.
- Alterthumsfunde 98.
- archäologische Bewegung besonders zur Organisation des Mainzer Museums 117.
- archäologische Provinzen in 67.
- Auftreten der Slaven 116. 117.
- Bauernhäuser 93. 95.
- Bericht über die Statistik der Schädelform und der sonstigen physischen Beschaffenheit der Bevölkerung in 60.
- Brachycephalie und Dolichocephalie in 80.
- braune und blonde Rasse in 62.
   67.
- Bronze-Wagen aus 54.
- Celten-Frage 110.
- craniologische Forschung 69.
- dänisches Haus 100.
- flache Jadeit-Beile 75.
- Pfahlbauten im nördlichen 54.

- Deutschland, prähistorische Beziehungen zwischen Italien und 81.
- prähistorische Karte 94.
- Rassen, Statistik 73.94.
- römische Forschungen 92.
- Schädel aus dem nordöstlichen 54.
- Schädelformen 63.
- Schulerhebungen, anthropologische 64. 65. 67. 78. 86. 87.
- slavische Funde in den östlichen Theilen 69.
- Spuren der Römer in Nord-West-102.
- Steinzeit 115.
- ursprüngliche Bevölkerung 60.
- Verbreitung brachycephaler Schädel in vorgeschichtlicher und geschichtlicher Zeit in 61.
- Diluviale Feuersteine 63.
- Funde von Taubach (Weimar) 66. 109.
- Schichten bei Aussig (Böhmen), menschliche Gebeine und Steinsachen 96.
- Diluvialer Mensch von Mähren 116. Diluvialzeit, Existenz des Menschen
- während der in Norddeutschland namentlich in der Gegend von Thiede 68.
- Mammuth u. Mensch gleichzeitig (?) 94.
- Diluvium Braunschweigs, Rhinocerosknochen 115.
- von Taubach, fossiler Kinderzahn 109.
- von Thiede und Westeregeln, Manufakten aus dem 69.
- Dingo-Hund, fossiles Vorkommen in Australien 66.

Dinka-Neger 96.

- Dinkas, Untersuchungen von 70.
- Dinka-Truppe 108.
- Doadika und Radika, zusammen-

gewachsene weibliche Zwillingskinder 103.

Dobos Janos, Nannocephale 104. Dolicho-undBrachycephalen-Schädel,

westfälische 57.

Dolichocephalie in Deutschland 80.

Dolmen im Ost-Jordan-Land 90. Dömitz, Torfschädel 57.

Dorfanlagen 95.

Dreigräben in Niederschlesien 60.

Dresden s. Koschütz.

Dualla, Kamerun, Schädel 90.

- -- Knaben aus dem Oberlande von Kamerun, Körperaufnahmen 99.
- Dux, Böhmen, Bronzefund aus der Riesenquelle 76.

# E.

Eddelack, (Dithmarschen) Fundstelle bei 71.

Eicha, brachycephale Schädel im Grabfeld 75.

Einbaum bei Wesel 105.

- Einhorn-Höhle bei Scharzfeld am Harz, Ausgrabungen 58.76.
- Eisenalter, Funde in Bologoje, Russland 105.
- Eisenbeile, prähistorische, aus dem Lande der Monbuttu 82.

Eisengeräthe, germanische, Bemerkungen zu Abbildungen von 59.

Eisenplattirte Streitaxt aus Guben 79.

Eisleben, vorgeschichtliches Gefäss aus dem salzigen See 113.

Elbe, Silberschätze westlich von der 90.

Elbing, Gräberfunde 66.

- Vorlaubenhaus 102.

- Elch-Geweih, bearbeitet, aus dem Moore von Mickow in Mecklenburg 96.
- —, prähistorischer Hammer aus 77.

Elch-Knochen aus einem Moore bei Calbe a. d. Milde 88.

Ellernitz (Westpreussen), Stein mit alterthümlichen Skulpturen 59.

Elsass, Flachbeile von Jadeit und edlem Gestein 76.

- weisse (graue) Bronze 83.

Empirie und Transcendenz 53.

Engelsburg bei Rothenburg a. d. Tauber, Gesteine 105.

England, alte Steingeräthe 105.

- s. Münzen.

- Erbenheim, fränkische Gräberfunde 68.
- Erbil, Mesopotamien, verzierter Nephrit-Ring 99.
- Erbliche Polymastie beim Menschen 102.

Erblichkeit, Rassenbildung und 110. — Theorie Darwins 53.

v. Erckert'sche archäologische Ausgrabungen in Ungarn, namentlich in Pilin 103.

Eskimos 68.

Esten 69.

- Estnische Schädel, Messungen ders. 59.
- Ethnographie, internationales Archiv für 92.
- Ethnographische Ausstellung in Prag 109.

 und anthropologische Gegenstände von den Nicobaren und Andamanen 72.

Ethnologie, italienische 57.

- Zeitschrift für 54.

Ethnologische Stellung der prähistorischen und protohistorischen Aegypter 114.

<sup>-</sup> von Labrador 72.

Europa s. Süd-Europa.

- Cannibalismus der Urbewohner 64.
- Silberfunde im Norden und Osten 68.
- Steinzeit 113.
- Tättowirungen 112.
- Urbevölkerung 60. 62.
- Excursion nach der Altmark 91. 100.
- nach Belzig 106.
- nach Bernburg (Anhalt) 82.
- nach Bosnien, Herzegowina und Dalmatien 109.
- nach Braga et Citania dos Briteiros 84.
- nach Brandenburg a. H. 58.
- nach Carnuntum 96.
- nach Dessau 106.
- nach Feldberg 75. 82.
- in die Lausitz 66.
- nach Lengyel (Süd-Ungarn) 97.
- -- nach Lenzen a. Elbe 89.
- nach Luckau und Umgegend 68.
- nach Mähren 112.
- nach Neu-Brandenburg 70.
- nach Neu-Ruppin 61.
- nach Neu-Strelitz 86.
- nach Salzwedel 100.
- nach dem Spreewalde, namentlich nach Burg und dem Ratzlin 71.
- nach Stettin 77.
- nach Tangermünde 79.
- nach Wildberg 61.
- Exostosen des Meatus auditorius externus 106.
- Expedition, armenische 115.116.

#### F.

Fallingbastel, Steinhäuser 106. Farfooz, Schädel 60.

Fauerbach in der Wetterau, Fundgegenstände 70.

- Fayum (Aegypten) Bildtafeln aus Gräbern 95.
- Schädel 110.
- Feldberg, Mecklb.-Strelitz, anthropologische Excursion 82.
- archäologische Excursion 75.
- Funde 96.
- Felsenzeichnungen Ost-Gothlands 59. Fenster-Urnen 74.
- im Fürstenthum Lüneburg 76.
- aus Transkaukasien 81.
- Feuerländer 75.
- Feuersteine, diluviale 63.
- geschlagene, in Aegypten 73.
- - moderne von Verona 85.
- Pfeilspitzen und Messer aus der algierischen Sahara 85.
- Feuerstein-Geräthe aus der Gegend von Ratibor 75.
- — Spahn aus Transkaukasien 81.
- Feuerstein Minen von Spiennes (Belgien) 80.
- - Splitter 64.
- natürliche und künstliche 56.
   Fibeln, Geschichte der 101.
- von Podbaba 114.
- vonWesteregelnb.Oscherslebenim Schwabengau (Prov. Sachsen) 89.
- Fibula aus der Tschetschna 79.
- mit Besatz von gebändertem Glasfluss 80.
- Fichtelgebirge s. Waldstein.
- Filigranschmuck, moderner 73.
- Finalmarina, Riviera, Höhlenfunde 72.
- Finger, überzählige, morphologischer Werth 88.

Finnen, Anthropologie 61.

Finnische und esthnische Schädel, Vergleichung ders. mit alten Gräberschädeln des nordöstlichen Deutschland 57.

Finnland, Steinlabyrinthe 67.

Flachbeile aus Jadeit von der Beeker Haide am Niederrhein 115. 116.

- Flachbeile von Jadeit und edlen Gesteinen in der Pfalz und im Elsass 76.
- won Whitsunday Island, North Queensland 83.
- Floth, antike Bronzen 64.
- Fluranlagen 95.
- Föhr, Insel, angetriebene Schlackenstücke 111.
- Fossiles Vorkommen des Dingo-Hundes in Australien 66.
- Fötale Rachitis 80.
- Franken s. Unter-Franken.
- Frankfurter Verständigung 101.
- Fränkische Gräberfunde von Erbenheim 68.

Fränkische Zeit, Thonornamente 73. Fraore, gerippter Bronzeeimer 63.

- Freesdorf, Kr. Luckau, durchlöcherte Thonscherben vom Urnenfelde 74.
- - Klapperkugel 87.
- Friedrichsaue b. Aschersleben (Prov. Sachsen), Schädelbruchstück vom Galgenberge 90.
- Friesen, Anthropologie 67.
- Schädel 67.
- Frose (Anhalt), kindliches Schädeldach aus dem Moor 90.
- Frühreife Individuen 64.

Frühreifes Mädchen aus Berlin 100. Funde, alt-griechische 59.

- von der Insel Björkö 61. 65.
- aus brasilianischen Muschelbergen der Provinz Santa Catharina 76.
- im Burgwall zu Chotim 68.
- in Mittelamerika 77.
- von Nieder-Landin 64.
- Posener 66.
- in Rhein-Hessen 79.
- von Zaborowo, namentlich ein Pferdegebiss von Bronze und Pferdezeichnungen 63.
- Fundgegenstände von Fauerbach in der Wetterau 70.

- Fundgegenstände vom Gräberfelde b. Gross-Lichterfelde 70.
- aus der Magdeburger Gegend 56.
- und Schädel aus böhmischen Gräberfeldern 69.
- Fundstelle bei Eddelack (Diethmarschen) 71.
- Fundstücke aus einer Höhle bei Finalmarina an der Riviera 72.
- Fusskünstler, armloser (de Henau) 87.

## G.

- Galgenberg bei Friedrichsaue, Kr. Aschersleben, Schädelbruchstück 90.
- Galindien (Ostpr.) 76.
- Galla (Afrika), Photographien 85.
- Gandow bei Lenzen (Westpriegnitz), Hausurne 82.
- Garrenchen, Kr. Luckau, Thongefäss mit Randverzierungen 77.
- Gaumen, harter, Anomalien 102.
- Gaya, Mähren, Schädel mit abgetrenntem Dach aus dem Gräberfeld 97.
- Gefäss, vorgeschichtliches, aus dem salzigen See von Eisleben 113.
- Scherbe aus Lavezstein von der römischen Fundstelle in Ober-Mais 108.
- Gehirn, Entwicklung der Ansätze der Schläfenmuskeln und davon abhängige Gestaltung des 113.
- Gehirne von Ost-Afrikanern 107.
- Geldringe aus West-Afrika, chemische Analyse 92.
- General-Register zu Band I-XX (1869-1888) der Zeitschrift für Ethnologie und der Verhandlungen der Berliner Gesellschaft für Anthropologie, Ethnologie und Urgeschichte 106.
- Georgenhof bei Neu Strelitz, Knochengeräth 56.

- Geräth, eigenthümliches, von trojanischem Muster 100.
- Gerippe s. Skelet.
- Germanen, Herkunft der 86.
- Schädel 92.
- und Deutsche 74.
- Germanische Eisengeräthe, Bemerkungen zu Abbildungen von 59.
- Rasse, Union médicale über die 74.
   Geschlechtsbestimmung am Schädel
- 94.
- Geschwänzte Menschen 81. 85.
- Geschwistermit Anomalien der Ohren, der Zähne und der Haut 114.
- Gesichtsbreite, Darstellung und darauf begründete Messung der 116.
- Gesichtsindex, Virchow'scher 108. Gesichtsschädel, pithecoide Formen
- im, und die Wirkung derCorrelation auf den — des Menschen 80. Gesichtsurnen 54, 55.
- aus der kleinen Oase 65.
- Erklärungen zu einer in Lieben-
- . thal bei Marienburg gefundenen 56.
- von Kischau (Westpr.) 80.
- Pomerellische 55.
- von Womwelno (Kr. Wirsitz) 96.
- von Wroblewo 97.
- Gibbon, Messungen an einem 64.
- Giebichenstein bei Halle a. S., Schädel aus dem Gräberfeld 69.
- Gipsnachbildung eines gleichsam verhärteten Menschen 113.
- Girgenti, archaische Thongefässe 91. — griechischer Schädel 97.
- Gisulf, Herzog der Langobarden, Grab in Cividale 95.
- Glasburgen 72.
- Schlacken von 80.
- Glasfluss, gebänderter, Fibula und Haarnadel mit Besatz von 80.
- Glasinac, einiges Neue vom 107.
- (Bosnien) bearbeiteter Bernstein 108.

- Gletschererscheinungen bei Rüdersdorf 72.
- Glogau, alte Ansiedelungen auf einer früheren Oderinsel bei 56.
- geschliffene Steine aus der Gegend von 56.
- Glyptodon-Reste mit menschlichem Skelet, Pampa de la Plata 79.
- Gnichwitz in Schlesien, altslavische und vorslavische Alterthümer 82.
- Goajira, Schädel, Capacität 105.
- Goajiro-(Guajiro-)Indianer, in Venezuela, Schädel und Skelet 89.
- - Zahn, retinirter 90.
- Goldbracteaten, Deutung der Figuren auf 72.
- Goldene Aue, Spuren alter Ansiedelungen in der 58.
- Goldfunde von Petroessa (Rumänien) 82. 86.
- bei Vettersfelde 80.
- Goldhörner, Schleswiger, Figurendeutung auf den 72.
- Goldsachen, Neubildungen antiker 83.
- Gorenice bei Ojcow (Polen), Schädel aus der Knochenhöhle 69.
- Gorilla, Schädel 74.78.
- Sectionsbefund der Brust- und Baucheingeweide 103.
- Gothland s. Ost-Gothland.
- Götterwelt, mykenische 100.
- Grabhügel bei Urmia, Persien, Fundstücke 117.
- Graburnen, Steingeräthe aus 63.
- wendische 77.
- Gräber, ältere, in Livland 66.
- alttrojanische 78.
- archaische, von Syracus 100.
- des Longobardenherzogs Gisulf in Cividale 95.
- neolithische, Schmuck und südliche Meermuscheln 110.
- oberbayrische, Schädel 105.

- Gräber, slavische der ersten christlichen Zeit bei Sobrigau (Kgr. Sachsen) 96.
- slavische mit Leichenbrand bei Wachlin in Pommern 77.
- transkaukasische, ornamentirte Bronzegürtel 108.
- und Pfahlbauten in Ostpreussen 93.
- von Schuscha (Transkaukasien) 103.
- von Tennessee, Knochen 114.
- s. Pithos-Gräber.
- Gräberfeld aus römischer Zeit in Ostpreussen 55.
- bei Alt-Lauske (Kr. Birnbaum) und einige andere Alterthümer aus derselben Gegend 58.
- bei Camburg a. d. Saale 65.
- von Gaya, Schädel mit abgetrenntem Dach 97.
- bei Giebichenstein bei Halle a S., Schädel 69.
- bei Gross Lichterfelde, Fundgegenstände 70.
- bei Grünz 81.
- bei Hohenkirchen (bei Zeitz) 59.
- von Khedabek, Transkaukasien 83.
- bei Kluczewo 77.
- von Koban, Kaukasus 78.91.
- neolithisches, von Tangermünde 81.83.
- in Niederhof bei Schivelbein 64.
- von Ragow bei Lübben 71. 79.
- bei Selchow 66.
- von Slaboszewo bei Mogilno 75.
- slavisches, von Blossin, Schädel 99.
- der Tène Periode von Vevey, Knochen 114.
- bei Tornow 72.
- bei Tschammer-Ellguth und Adamowitz, Schlesien 103.
- beiZaborowo (Prov. Posen) 57. 59.

- Gräberfeld von Zarnikow bei Belgard (Pommern) 61.
- bei Zerkwitz in der Lausitz 75. Gräberfelder, böhmische, Fund
- gegenstände und Schädel aus 69.
- kaukasische 77.78.
- ostpreussische 88.
- pommersche, besonders bei Storkow, Mulkentin und Gross-Wachlin zwischen Stargardt und Massow 54.
- schlesische, Schädel 100.
- und Burgwälle der Nieder-Lausitz und des überoderischen Gebietes 58.
- von Tangermünde 82.
- Gräberfunde auf dem Bali Dagh bei Bunarbaschi, Troas 90.
- von Chodschali 109.
- aus der Gegend von Elbing 66.
- von Kawenczyn, Posen 91.
- von Kedabeg 93.
- von den Key-Inseln 90.
- in Oberägypten 114.
- aus Paphlagonien 105.
- von Radewege und Butzow bei Brandenburg a. H. 94.
- von der Insel Savel 83.
- von Schlaupitz, Kr. Reichenbach, Schlesien 92.
- bei Tangermünde 78.
- der j
   üngsten neolithischen Zeit aus Cujavien, den Provinzen Posen und Sachsen 79.
- fränkische, von Erbenheim 68.
- Gräberschädel von Guatemala 112.
- hessische, von Klein-Gerau und Butzbach 103.
- von Reepsholt, Ost-Friesland 115.
- von Reitwein a. Oder 103.
- Graphithaltige Bruchstücke grosser Thongefässe von Olmütz und Kremsier 77.

- Griechenland, Haematitbeile 88.
- Schädel aus alter und neuer Zeit 104.
- Grobleben bei Tangermünde, Kobaltglasperlen aus dem Urnenfelde 86.
- Grone bei Göttingen (Hannov.), Topf mit zwei Böden 79.
- Gross-Lichterfelde, Fundgegenstände vom Gräberfelde bei 70.
- s. Lichterfelde.
- Gross-Wachlin b.Stargardt(Pommern). slavisches Grab mit Leichenbrand 77.
- Grübchen an Kirchenmauern in der Schweiz 70.
- Grünz, Kr. Randow (Pommern), Gräberfeld 81.
- Guambia, Kopf- und Gesichtshaut, präparirte 101.

Guano-Inseln, Holzgötzen von den 59.

Guatemala, deformirter Schädel von Ulpan bei Koban 107.

- Gräberschädel 112.
- Guben, eisenplattirte Streitaxt 79.

- Schädel 74.

- Kreis, s. Niemitzsch.

Gülaplu, Ausgrabungen 111.

#### H.

- Haar, anthropologische Untersuchung 80.
- Entfärbung und Verfärbung 114.
- Farbe bei Schulkindern 64. 65. 67.
   78. 86. 87.
- und Schädel von Blandass Sinnoi (Malacca) 106.
- von Timoresen 81.

Haarmenschen, russische 60.

Haarnadel mit Besatz von gebändertem Glasfluss 80.

Haarproben, Anregung zur Sammlung von 63. Hacksilberfunde 73.

Haiti, zwei Steingeräthe aus einer Höhle von 61.

Halema, Schädel 96.

- Hallstatt-Zeit, ältere, Schädel vom Mühlhart 111.
- in der Oberpfalz, Schädel und Skelettheile aus Hügelgräbern 99-110.
- Hämatit-Beile in Central-Afrika 80.
- aus dem Sennaar und aus Griechenland 88.

Hamm in Westfalen, Schädelfund 65.

- Hammer, prähistorischer aus Elchgeweih 77.
- Hanai-Tepé, Troas, alte Kochöfen 82.
- Hand, menschliche, mit ausgedehnter Schwimmhautausbildung, Photographie 95.
- Hannover, Alterthümer 74.
- heidnische Denkmäler im Nordosten der Provinz 89.

- Schädel aus Steindenkmälern 56. Harpunen, knöcherne, aus einem

Moore bei Calbe a. d. Milde 88. Harz, Gebirge, Einhornhöhle 58.76. Haus, das alte deutsche 91.

- dänisches, in Deutschland 100.
- in Deutschland und Schweiz 98.
- der Letten und Litauer 101.
- rhätoromanisches 96.97.
- sächsisches, in Ost- und West-Holstein 97.

Häuser, alte, in der Altmark 98.

Hausbau und Einrichtung der Flurund Dorf-Anlagen 95.

Hausthiere s. Katzen.

Hausurne von Gandow 82.

- von Marino, Gipsabguss 81.

- von Wilsleben (Kr. Aschersleben) 72.
- , Zeitbestimmung der italischen und deutschen 78.

- Hausurne, zum Verständniss der Formen unserer deutschen 103.
- Haut, extreme Dehnbarkeit am Ellenbogen 102.
- Farbe bei Schulkindern 64. 65. 67.
   78. 86. 87.
- Geschwister mit Anomalien der 114.
- Hautmensch 100.
- Havel-Gegend, Lagerstätten aus der Steinzeit in der oberen 55.
- Hawaii (Sandwich-Inseln), anthropologische Untersuchungen 84.

- s. Vulkan.

- Haydn's Schädel 91.
- Hebriden, Neue, künstlich deformirter Schädel 81.
- Heidelberg, alte römische Töpfereien 77.
- Heidevorwerk, Kr. Wohlau (Schlesien), Burgwall 98.
- Heidnische Reste im heutigen Volksglauben der Pommern 90.
- Heiliges Land b. Niemitsch, Kr. Guben 89.
- Helwân (Aegypten), Steingeräthe 86. de Henau, armloser Fusskünstler 87. Herbitz b. Aussig, prähistorische
- Funde 96. Hermaphroditismus 58.59.
- weiblicher 53.
- Herzegowina, anthropologische Excursion 109.
- Hessen, Grossherzogthum, Gräberschädel von Klein-Gerau und Butzbach 103.
- Schädel von Biblis Wattenheim 97.
- Hessen s. Rhein-Hessen.
- Heteradelpher Inder Laloo 88, 100. Heterotopie der Zähne 89.
- Hildebrandt, Bericht über die letzten Mittheilungen des Reisenden von Tschamtei in Duruma 69.

- Hildebrandt, Bericht über die Rückkehr des Reisenden — nach Mombossa 69.
- Briefe aus Antananarivo (Madagascar) 78.
- letzte Schicksale und Tod 78.
- Hinter-Indien, Chinhills, Bohnen der Canavalia zur Bereitung von Schiesspulver 100.
- Hirnrinde, Lokalisation psychischer Centren 60.
- Hirschgeweih aus dem Boden von Berlin 109.
- bearbeitet, von Weissenfels 90.
- Hirschhornhacke 64.
- Hissarlik (Troja) 73.83.
- Deutung als Feuernekropole 81.
- Nephrit-Beilchen (Hohlmeisel) 82.
- Nephrit- und Jadeit-Beile 88.
- neueste Phase in dem Streit um die Deutung von 97.
- Ohrring aus der ältesten Stadt von 80.
- Samen aus den Ruinen 98.
- Scherben aus der ältesten Stadt von 77.
- Schliemann's letzte Ausgrabung 104.
- Hohenkirchen (bei Zeitz), Gräberfeld 59.
- Höhlen, bewohnte, der Vorzeit, namentlich die Einhorns-Höhle im Harz 58.
- von Asturien, Knochenbreccie 93.
- bei Finalmarina an der Riviera, Fundstücke 72.
- von Holzen 81.
- im Ith beim Dorfe Holzen (Harz) 79.
- von Nabresina, halber menschlicher
   Oberkiefer mit Milchgebiss 109.
- Schipkahöhle, Unterkiefer 88.
- von St. Canzian bei Triest 112.
- s. Bocksteinhöhle, Einhorn-Höhle.

Höhlenbär, Knochen mit krankhaften

Veränderungen 110.

- Höhlenfunde a. Finalmarina, Riviera 72.
- von Mentone 79.
- von der Riviera 77.
- Höhlenschädel aus dem oberen Weichselgebiet 71.
- Höhlenwohnungen, alte, auf der Bischofsinsel bei Königswalde 55.

Holstein s. Nord-Ostsee-Kanal.

- sächsisches Haus 97.
- weisse (graue) Bronze 83.
- Holzen im Harz, Kr. Holzminden, Höhle im Ith 79.81.
- Holzgötzen von den Guano-Inseln 59.

Hornblendeschiefer s. Pürschkau.

Hottentotten, Anthropologie 92.

- Messungen 85.

- Hottentottenschürze 87.
- Hügelgräber der älteren Bronzezeit bei Mühlthal in Ober-Bayern, Schädel 101.
- der Hallstatt- und Têne-Zeit in der Oberpfalz, Schädel und Skelettheile 99.
- von Schippach (Unter-Franken) 104.

Hünen-Betten der Altmark 75.

- -Gräber 54.
- bei Klein-Vargula, Schädel 102.
- bei Lohme auf Rügen, Funde 70.
- bei Neu-Brandenburg, Schädel 66. 68.
- -, pathologische Knochen 54.
- Hunger-Brot, russisches 102.104.

- - Versuch des Herrn Cetti 90.

- Hutmacher-Conformateur von Allier 62.
- Hydrocephalisches Arrowaken-Kind, Schädel dess. 88.

Hyperplasie einer Nymphe 87.

#### I.

Iberische Reminiscenzen 72.

- Idol von Brünn, Photographie eines aus Mammuthstosszahn geschnitzten 110.
- -- von Prillwitz 68.
- Igorroten, Philippinen, Schädel 58. 79.
- Ilios Schliemann's, Vorwort zu 73.

Illyrien, Craniologie 69.

- weisse (graue) Bronze 83.
- Inder Laloo, heteradelpher 88. 100.
- Indianer der westlichen Stämme, Photographien 92.
- - Gegenstände 89.
- Kingsmill- 79.
- Nord-Amerika's, Chippeway- 77.
- Süd-Amerikas, Goajiros- 89.
- - Schädel, brasilianische 63.
- Indien s. Hinter-Indien.
- Indischer Bronzeschmuck 89.
- Heteradelphus 88. 100.
- Internationaler prähistorischer Congress in Lissabon 72.
- Internationales Archiv für Ethnographie 92.
- Irland, alte Steingeräthe 105.
- drei Keltenschädel von Ballinskellygsbay in 62.
- Isthmus von Suez, Kieselmanufacte 89.

Italien, Bronzewagen 78.

- -- Craniologie und Ethnologie 57.
- prähistorische Beziehungen zwischen Deutschland und 81.
- prähistorische Forschungen 79.
- -- Terramaren mit Ansa lunata 107.
- vorrömische Beziehungen der Pfalz mit 112.
- s. Hausurnen.
- Ith, Gebirgszug in Braunschweig, Höhle d. Bronzezeit b. Holzen 79.

Jadeit 98.

- a. d. Bodensee 77.
- aus Borgo Novo in Graubünden 91. 95.

J.

- -Beile 76.
- von Venezuela, Hissarlik und Sardes 88.
- Flachbeile aus der Beeker Haide am Niederrhein 115. 116.
- in der Pfalz und im Elsass 76.
- —, Vorkommen ders. namentlich in Deutschland 75.
- Keil von S. Salvador (Central-Amerika) 91.
- Jägerndorf, Schlacke vom Burgberge bei 68.
- Jakoons, Malacca, Schädel und Extremitätenknochen 110.
- Janischewek, Cujavien, Kupferplättchen 75.
- Jankowo, bei Pakosch, Kr. Mogilno, Schädel 88.
- Japan, Altsachen 102.
- Steinbeil, polirt 88.
- Japanischer Ringer, Pankratiasten-Ohren bei einem 87.
- Jaunde, Kamerun, Schädel 113.
- Java, Pithecanthropus erectus(Dubois) 108.
- Schädel 108.
- Jochbein s. auch Os zygomaticum s. malare, Wangenbein.
- Juden, anthropologische Stellung 103.

# K.

- Kahnsdorf, Kr. Luckau, Steingeräth 81.
- Kamerun, Bagelli-Zwerge 115.
- Dualla-Knaben, Körperaufnahmen 99.

Kamerun, junger Bursche 96.

- Schädel der Bakwiri 112.
- Schädel, rothgefärbter eines Buli-Negers 117.
- Schädel von Jaunde 113.
- Zwerge 113. 115.
- s. Dualla.
- Karbuger, Surinam, Schädel 92.
- Karte, prähistorische, Deutschlands 94.
- Kartenzeichnungen, vorgeschichtliche, in der Schweiz 99.
- Kartographische Commission, erläuternde Mittheilungen zu der Berichterstattung der 74.
- Käsenapf, Schwarzwälder 77.
- Käsesteine, vorgeschichtliche Funde aus der Mark 115.
- Katze, altägyptische Haus- 96.
- in Bubastis, Aegypten 97.
- verstümmelte Schwänze, Vererbung 92.
- Kaukasus 83.
- Alterthümer 98.
- Anthropologie 78.
- Bronzen, Analysen 99.
- Gräberfelder 77.78.
- - von Koban in Ossetien 78.
- kulturgeschichtliche Stellung des, unter besonderer Berücksichtigung der ornamentirten Bronzegürtel aus transkaukasischen Gräbern 108.
- Prähistorie 75.76.
- Reise im 75.
- Steinwerkzeuge 76.
- s. Kedabeg, Taulu.
- Kawenczyn, Kr. Inowrazlaw, Posen, Gräberfunde 91.
- Kay Lykke, Schädel 58.
- Kazmierz, Kr. Samter, Schädel 76.
- Kedabeg (Kaukasus), Gräberfund 83. 93.

- Kelt oder Celt oder keines von , beiden? 106.
- Keltenschädel, von Ballinskellygsbay in Irland 62.
- Ketzin b. Potsdam, Burgwall 80.
- prähistorische Fundstücke und Schädel 100.

Key-Inseln, Gräberfunde 90.

- Khedabek s. Kedabek.
- Kiefer aus der Schipka-Höhle 75.
- von La Naulette 75.
- Kiesel-Manufacte vom Isthmus von Suez und vom Mæris-See 89.
- Nuclei aus der arabischen Wüste 85.
- Kiliauea, Vulkan, Hawaii, plötzliches Verschwinden der beiden Lavaseen in dem Krater des Vulkans 87.

Kilima Njaro, Wadjagga 96.

- Kinder-Schädel a. d. Moor v. Frose b. Aschersleben 90.
- -Zahn, fossiler, aus dem Diluvium von Taubach 109.
- Kingsmill-Indianer, junger 79.
- Kirchenmarken 70.
- Kjökkenmöddings an der chilenischen Küste, Steinwaffen und Muscheln aus den 64.
- Klangplatten, chinesische 105.
- von Venezuela 85.
- Klapperkugel von Freesdorf (Lausitz) 87.
- Klassisches Alterthum, Vergleich des prähistorischen Zeitalters mit dem 60.
- Klein-Asien, Alterthümer 71.
- Pithos-Gräber 82.

- Steinzeit 71.

- Klein-Gerau, Grossh. Hessen, Gr\u00e4bersch\u00e4del 103.
- Klein-Rosharden (Oldenburg), Silberfunde 90.

- Klein-Rössem (Reg.-Bez. Merseburg), geknöpfte Bronzenadel aus einem Grabhügel 64.
- Klein-Vargula, Schädel aus einem Hünengrab 102.
- Kloster Seben, Tirol, polirtes Steinbeil 108.

Kluczewo (Posen), Gräberfeld 77.

- Knochen aus alten Gräbern von Tennessee 114.

- geglättete, zum Gebrauche beim Schlittschuhlaufen und Weben 55.
- krankhaft veränderte, alter Peruaner 84.
- pathologische aus einem H
  ünengrabe 54.
- -- rothangestrichene 114.
- rothgefärbte aus Mähren und Polynesien 114.
- thierische und menschliche, aus einer Felsspalte des Biggenthales 116.
- vom Burgberge Veliš bei Jičín 114.
- von Extremitäten, Exostosen und Hyperostosen 110.
- von Extremitäten, von Jakoons, Malacca 110.
- vom Höhlenbären mit krankhaften Veränderungen 110.
- sog. Pilzkanäle 107.
- vom Rundwall bei Stargardt (Kr. Guben) 88.
- Breccie aus einer asturischen Höhle 93.
- Bruchstücke, menschliche, aus dem Stralsunder Museum 56.
- - Cysten, Bildung von 67.
- Funde aus dem nordwestlichen Phrygien und von Salonik 110.

- Knochen-Funde bei Ausgrabungen auf der Moorschanze bei Quedlinburg 112.
- Geräth, Erläuterung zum Fund eines — in grosser Tiefe 55.
- Geräth von Georgenhof bei Neu-Strelitz 56.
- Höhlen von Gorenice bei Ojcow (Polen), Schädel 69.
- -Höhlen im Schelmengraben bei Regensburg 57.
- -Höhlen, Besuch der westfälischen 55.
- - Pfeifen aus Neu-Brandenburg 59.
- Pfeile, Miniatur-, vorgeschichtliche Funde aus der Mark 115.
- Reste aus den Muschelbergen von Dona Franciska (Brasilien) 57.

 - Scheibe, doppelt durchbohrte, von Concise, Neuenburger See 88.

- Scheibe, eigenth
   ümliche, aus dem Bieler See 69.
- Stück, mehrfach ausgehöhltes, aus Königsberg 105.
- Stück, geritztes, von Lütje Saaksun 72.
- Wunden, verheilte, beim Riesenhirsch 76.

Knöcherne Harpunen aus einem Moore bei Calbe a. d. Milde 88.

- Kobaltglasperlen aus dem Urnenfelde bei Grobleben, Altmark 86.
- Koban, Ossetien, Kaukasus, Antimongeräthe 91.
- archäologische Verhältnisse 85.
- - Ausgrabungen 105.
- - Gräber 78.
- - Schädel 79.

Kochöfen, alte, von Hanai Tepé (Thymbra) 82.

- Kolonisation 87.
- Kongo s. Congo
- Kongo-Neger, Schädel 89.

- Königsberg, Knochenstück, mehrfach ausgehöhltes 105.
- Königswalde, alte Höhlenwohnungen auf der Bischofsinsel bei 55.
- Kopenhagen, altnordische Schädel 55. Kopf der Aline 110.
- Köpfe aus den Oasen Dachel und Siuah 61.
- Kopfhaare aus den prähistorischen Gräbern Oberägyptens 113.
- Kopf- und Gesichtshaut, präparirte, eines Guambia 101.
- Kopfmessungen, durchGrafSchweinitz ausgeführte, an Ost-Afrikanern, insbesondere der Seengegend 105.

Koreaner-Schädel 116.

- Körperaufnahmen eines jungen Berber (Schilh.) 96.
- eines Wei-Knaben 96.
- von Wei- und Kru-Negern 95.
- zweier Dualla-Knaben aus dem Oberlande von Kamerun 99.
- Körpermessungen, neuer tragbarer Apparat für 82.
- Schema für 87.
- -- von Negern am Kongo 87.
- Koschütz bei Dresden, Brandwälle 56.111.
- Krakau, menschliche Schädel aus Höhlen 59.

Krao, haariges Mädchen von Siam (alias Laos) 92.

- Kremsier (Mähren), graphithaltige Thongefässe 77.
- Kreuz, Zeichen des auf alten Töpfen 56.

Kriminalanthropologie 112.

- Kröte, Aberglauben 76.
- eiserne 76.

Krötenfibel 76.

- Krotoschin, Bronzen aus der Gegend von 68.
- Kru-(Croo-)Neger 95.

Küchenabfälle in Berlin 57.

- Kupfer, Alterthümer, Transkaukas. u. Babylonien 91.
- - Aexte der Schweiz 70.
- Plättchen aus einem Grabe von Janischewek 75.

- -Zeit in Schweden 107.

Kwawa, Schädel 117.

## L.

Labrador, Eskimos von 72.

- Lagerstätten aus der Steinzeit in der oberen Havelgegend und in der
- Nieder-Lausitz 55.
- Laloo, heteradelpher Inder 88. 100.
- Landeron bei Neuveville (Schweiz), burgundischer Schädel 97.
- Landin, Nieder-, Kr. Angermünde (Uckermark), Funde 64.
- Langobarden, Reiseergebnisse auf dem Wege der 93.
- Herzog Gisulf, Grab in Cividale 95.
- Lappen 70.
- physische Eigenschaften 62.
- - Frage 62.
- - Truppe 63. 100.
- Lausitz, Excursionen in die 66.
- Funde 75. 76.
- Spreewald und die 73.
- Ober-, ältere und neuere Funde 97.
- s. Zerkwitz.
- Lavaseen, plötzliches Verschwinden ders. in dem Krater des Vulkans Kiliauea auf Hawaii 87.
- Lavezstein, Gefässscherbe von der römischen Fundstelle in Ober-Mais 108.
- Lebehn (Pommern), Schädel aus einem neolithischen Grab 95.
- Leiche, menschliche, im Torf gefundene, aus der Gegend von Bornhöved 56.

- Leichenbrand bei Slaven 77.
- Leipzig, Reste alter Bretter (Boot?) aus dem Alluvium 97.
- Torf-Stirnbein eines Menschen aus der Gegend von 60.
- Lengyel (Süd Ungarn), Excursion 97.
- Lenzen a. Elbe, Excursion 89.
- Lepra, präcolumbianische 115.
- der Sandwichinseln, Gipsmodelle 98.
- Lesender Wunderknabe (Otto Pöhler) 111.

Lesendes Kind 107.

Letten, Anthropologie 101.

Letti-Schädel 95.

- Leubingen (Thüringen), Schädel aus einer Krypte in 67.
- Lichterfelde bei Berlin, Scherbenfunde 83.
- s. Gross-Lichterfelde.
- Liebenthal bei Marienburg, Gesichtsurne 56.
- Liemarus von Bremen, Erzbischof, Schädel 110.
- Limes, deutscher 106.
- - Blatt, neues 104.
- romanus 71.
- Lissabon, internationaler prähistorischer Congress 72.

Littauen (Litthauen) 101.

- Livland, ältere Gräber in 66.
- anthropologische Mittheilungen aus 67.
- archäologische Reise nach 67.

- Schädel 68. 70.

- Löbauer Berg, Schlackenwälle 117.
- Löcknitz (Priegnitz), Schädel im Bett der 109.
- Lohme auf Rügen, Funde aus Hünengräbern 70.
- Longobarden s. Langobarden.
- Loschtic (Mähren), irdener Trinkbecher 77.

Löwenberg bei Neu-Ruppin, Bronze-Schwert 87.

Lübben, Burglehn bei 71.

- Lübtow-See bei Kösslin, Gegenstände aus einem Pfahlbau im 55.
- Lucia, Santa, im Küstenland s. Santa Lucia.
- Luckau, Bernsteinbommel u. Bronzefibel 82.
- Excursion 68.
- s. Garenchen, Kahnsdorf.

Lüneburg, Fensterurnen 76.

- Schädel aus einem Steinkammergrabe 90.
- Lüneburger Haide, Schädel a. Gräbern der 60.
- Lüptow bei Pyritz (Pommern), Metalleimer (Mörser) 93.
- Lyska, Riesin, Messung des Kopfes 103.
- Lütje Saaksun, geritztes Knochenstück 72.

#### M.

- Macedonien, Messer von archaischem Typus 97.
- Madagaskar, Hildebrandt's Briefe aus Antananarivo 78.

Schädel von Hova und Bara 111.
 Mädchen, frühreifes, aus Berlin 100.
 Madisonville, Ohio, Schädel 75.

Madura, Schädel 108.

Magdeburg, Fundgegenstände 56.

- Mähren, anthropologische Excursion 112.
- diluvialer Mensch 116.
- Gleichzeitigkeit des Mammuths mit dem diluvialen Menschen 94.
- graphithaltige Thonscherben von Olmütz und Kremsier 77.

- Mähren, irdener Trinkbecher von Loschtic 77.
- rothgefärbte Knochen 114.

- s. Gaya.

Mähwerkzeuge, mit abgepasstem Griff aus den Vierlanden 96.

Mainz, Museum 117.

- Mais, Topf mit verkohltem -- aus dem Gräberfelde von Madisonville (Ohio) 71.
- Malacca, Anthropologisches 103.
- Haar und Schädel von Blandass Sinnoi 106.
- wilde Eingeborene 101.
- s. Jakoons.
- Malayische Schädel 102.

Malayischer Archipel 95.

- Affen- nnd Menschenschädel aus dem 60.
- Mallicollo, Neu-Hebriden, deformirter Monumentkopf 105.

- - Schädel 105.

- Mallmitz (Schlesien) alterthümliches Geräth aus Horn 66.
- Mamboya (Ost-Afrika), Schädel 71.
- Mammuth, Abbildungen von Extremitätenknochen 116.
- und Mensch gleichzeitig (?) 94.
- stosszahn, Photographie eines aus – geschnitzten Idols von Brünn 110.
- Manufakten aus dem Diluvium von Thiede und Westeregeln 69.
- Marienwalde (Neumark), alte Ansiedelung bei 66.
- Marino im Albaner Gebirge, Hausurne 81.
- Mark Brandenburg, vorgeschichtliche Funde 115.

- - s. Storkow.

- Marocco, anthropologische Aufnahmen 90.
- Schädel 87.
- Zwergrassen 109.

<sup>-</sup> s. Ragow.

- Masken, Schädel-, Neu-Britannien 72. Massai, Ostafrika, Schädel 105.
- Masuren, altpreussische Begräbnissstätten an der Samländischen Küste und in 57.
- Mauer von Derbend am Kaspischen Meer 85.
- Meatus auditorius externus, Exostosen 106.

Meklenburg s. Mickow.

- - Strelitz s. Feldberg.

- Meermuscheln m. geschlagenen Feuersteinen gefüllt von Braunschweig 117.

Megalithische Denkmäler 65. 98.

- Megalithisches Gebiet der Altmark, Excursion 100.
- Megara Hyblaea, Schädel 102.
- - Schädel, restaurirter 105.
- Melanesier, grosszähnige 65.
- Schädel und Skelette 71.
- Menidi, Schädel (des Sophokles?) 104.
- Menorca s. Minorca.
- Mensch, Affe und 69.
- Menschenrassen 78.
- Menschen- und Affenschädel 55.
- Menschliche Gebeine und Steinsachen aus angeblich diluvialen Schichten bei Aussig (Böhmen) 96.
- Ueberreste aus der Bilsteiner Höhle bei Warstein in Westfalen 93.

Mentone, Höhlenfunde 79.

Mergui-Archipel s. Selôn.

Merida (Yucatan), Schädel 91.

Mesopotamien s. Erbil.

- Messer aus Feuerstein aus der algierischen Sahara 85.
- makedonisches von archaischem Typus 97.
- Messungen von Buschmännern und Hottentotten 85.

Messungen estnischer Schädel 59.

- an einem Gibbon 64.
- des Kopfes der Riesin Lyska und Vergleichung früher gewonnener Messresultate 103.
- eines Solomons Insulaners 66.
- Messverfahren, bei Rekrutenaushebungen 94.
- Metall, erste Benützung 80.
- -- Eimer (Mörser) von Lüptow bei Pyritz, Pommern 93.
- Glanz an Zähnen von Wiederkäuern 104.
- Mexico, Alterthümer 79.
- Mickow (Meklenburg), Elchgeweih, bearbeitet, aus dem Moore 96.
- Mikrocephale Becker aus Offenbach 84. — Kinder 73.
- Mikrocephalie 58. 66. 67. 68.

- in Portugal 84.

- Mikrocephalin Becker aus Bürgel 114.
- Mikronesische Schädel 78.
- -- Schädel und Skelette 71.
- Minorca, Schädel 69.
- Mittheilungen a. d. Museum für deutsche Volkstrachten u. Erzeugnisse
- des Hausgewerbes zu Berlin 113. Mogilnitza (Posen), Burgwälle an der 66.
- Mogilno s. Slaboszewo.
- Molukken, Alfurenschädel 76.
- Mombossa, Bericht über die Rückkehr des Reisenden Hildebrandt nach 69.
- Monbuttu, Land, prähistorische Eisenbeile 82.
- Mongolei, ethnographische Gegenstände 106.
- Monumente, megalithische 98.
- Monumentkopf, deformirter, von Mallicollo (Neu-Hebriden) 105.
- Moorfunde, Elchgeweih v. Mickow in Mecklenburg 96.
- von Rendswühren 56.

Virch.-Bibl.

- Moorschanze b.Quedlinburg, Knochenfunde 112.
- Möringen, Schädel und Geräthe aus den Pfahlbauten 66.
- Moeris-See, Aegypten, Kieselmanufacte 89
- Motilonen, Venezuela, Schädel 90.
- Müblhart, Schädel aus der älteren Hallstattzeit 111.
- Mühlthal in Ober-Bayern, Schädel eines Hügelgrabes der älteren Bronzezeit 101.
- Mumien der Könige im Museum von Bulaq 92.
- - Schädel, ägyptische 112.
- Müncheberg, Kr. Lebus (Brandenb.), Runenspeer 85.
- Münzen, chinesische, Nachbildung in Nephrit 102.

 englische; Nachbildungen durch südafrikanische Eingeborene 95.

- Muscheln und Steinwaffen aus den Kjökkenmöddings an der chilenischen Küste 64.
- - Berge in Brasilien 76.
- von Dona Franciska (Brasilien), Schädel- u. Knochenreste 57.
- der Insel San Amaro, Schädel und Steinbeil 60.
- -- Geräthe aus Gräbern von Barbadoes 71.
- -- Schmuck bei Bernburg und in Ungarn 83.

Museum zu Berlin, Trachten- 94. 113. — deutsches, der Trachten und Ge-

- räthe 93.
- in Bern, Pfahlbauschädel 86.
- von Bulaq, Mumien der Könige 92.
  Mainzer 117.
- Mützenurne von Schloss Kischau (Westpr.) 80.
- Mykenische Götterwelt 100.

# N.

- Nachbildungen einer chinesischen Münze in Nephrit 102.
- englischer M
   ünzen durch s
   üdafrikanische Eingeborene 95.
- Nakel, Prov. Posen, Schädel mit zwei Schläfenringen 82.

Nannocephalie 103.

- e. deutschen Magd, Skelet 89.

Näpfchen an altägyptischen Tempeln 93.

Näpfchensteine 68. 70.

- an Kirchen im Posenschen 70.
- und Grübchen an Kirchenmauern in der Schweiz 70.
- Naulette, La, Höhle im Lessethal (Belgien), Kiefer 75.

Neanderthal-Schädel 57. 103.

- Neger des Adeli-Landes (Togo) 106.
- Baluba- 89.
- Congo-, Körpermessungen 87. 89.
- von Darfur 86.
- v. Kamerun, rothgefärbter Schädel 117.
- Wei- und Kru- 95.
- (Schwarze) s. Dinka.
- Negerin, Dahome-, neugeborenes Kind 107.

Negerknabe von Ukusso 79.

Negritos, Schädelbau 56.

- Schädel und Skelette von 70.

Negrito- und Igorroten-Schädel von den Philippinen 58.

Nekrologe, Arzruni 114.

- F. Bayer 88.

- Broca 73.

- Gaetano Chierici 87.
- Paulus Diaconus 117.
- G. Ad. Fischer 89.
- Godeffroy 84.

Nabresina, Höhle von, halber menschlicher Oberkiefer mit Milchgebiss 109.

Nekrologe, Robert Hartmann 104.

- Hildebrandt 74.
- F. v. Hochstetter 94.
- Jagor 117.
- Joest 114.
- Ferdinand Keller 74.
- A. Kuhn 74.
- Lindenschmidt 104.
- Lucae 84.
- Mannhardt 74.
- Gabriel de Motillet 114.
- Nachtigal 85.
- von Röpstorff 79.
- Schaafhausen 104.
- Schönlank 114.
- Wilhelm Schwarz 116.
- Stevens 112.
- Karl Vogt 110.
- Worsaae 86.
- Neolithische Gräber, Schmuck und südliche Meermuscheln 110.
- Ornamente an Thongefässen von Tangermünde 86.
- Station von Cáslau 98.
- Topfornamente 87.
- Neolithisches Grab von Lebehn (Pommern), Schädel 95.
- Nephrit 98.
- assyrische Steinartefacte 91.
- mikroskopische Untersuchung 78.
- Nachbildung einer chinesischen Münze 102.
- schlesischer 81.
- und Jadeit aus Pfahlbauten im Bodensee 77.
- -Beile aus Cuba 105.
- - von Hissarlik 88.
- - von Ohlau (Schlesien) 100,
- — von Sardes 88.
- - von Venezuela 85. 88.

- Nephrit-Beilchen (Hohlmeisel) von Hissarlik 82.
- - Frage 62. 79.
- -Karte 86.
- Ring, verzierter, von Erbil, Mesopotamien 99.
- Nephritische archäologische Gegenstände aus Venezuela 83.
- Neu-Brandenburg, Excursion 70.
- Rennthierkeule aus einer Torfwiese bei 58.
- Schädel eines Hünengrabes 66. 68.
- Torfschädel und zwei alteKnochenpfeifen aus 59.
- Trinkschädel und stark brachycephaler Schädel von 68.
- Neu-Britannien, Papua-Knabe 99. — Schädelmasken 72.
- Schauermasken 12
- Neue Burg, sog., im Nuthethal bei Potsdam, slavischer Schädel 109.
- Neuenburger See s. Concise.
- Neugeborenes Kind einer Dahome-Negerin 107.
- Neu-Guinea, Bemerkungen zu dem Bericht von A. B. Meyer über die Papuas und 59.
- Brachycephalie der Papuas in 61.
- Papua-Mädchen Kandaze 64.
- Schädel 59.
- Neu-Hebriden, Schädel von Mallicollo 105.
- Neu-Ruppin, Excursion 61.

- s. Löwenberg.

- Neustädter Feld bei Elbing, Schädel 72.
- Neustrelitz (Mekl.), anthropologische Excursion 86.
- Knochengeräth von Georgenhof bei 56.
- Niasser, Schädel 102.
- Nickern, Kr. Züllichau, verzierter Bronzeknopf 83.

Nicobaren 80.

- Nicobaren, ethnographische und anthropologische Gegenstände 72. 76.
- Nicobaresen 82. 85.
- auffällig grosse Zähne der 75.
- Niederhof bei Schivelbein, Gräberfeld 64.

Nieder-Landin, Funde 64.

Niederländische Schädel 67.

Niederlausitz, archäologischeReise 89.

- Lagerstätten aus der Steinzeit in der 55.

Niederlausitzer Gesellschaft für Anthropologie und Urgeschichte 89.

Niedersachswerfen, bearbeiteter Stein 106.

Niederschlesien, Dreigräben in 60. — s. Pürschkau.

Niemitzsch, Kr. Guben, d. heilige Land 89.

Niuel (Savage Island), künstlich deformirter Schädel 81.

Nomenclatur der Bronzecelte S6.

- des Schädelindex 88.

- geographische, in der Südsee 114.
- Nordamerika, Craniologie der Insulaner von der Westküste 95.
- Norddeutschland, Existenz des Menschen während der Diluvialzeit in, namentlich in der Gegend von Thiede 68.
- niedrige Schädelform 61.
- Rennthierfunde 55.
- Nordhausen, Photographie eines Thürsturzes mit Tafel 104.
- Nordische bemalte Thongefässe 61.
- Bronze-Wagen, Bronze-Stiere und Bronze-Vögel 59.
- Nord-Ostsee-Canal in Holstein, Funde bei der Ausgrabung 103. 106. 107. 110. 111.

Nördliche Pfahlbaufunde 67.

Nubien 95.

Nubier-Truppe 69.

- Nubier, Untersuchungen von, namentlich von Dinkas 70.
- Nuclei, Kiesel- aus der arabischen Wüste 85.
- Nuthethal bei Potsdam, slavischer Schädel von der sog. Neuen Burg 109.
- Nymphe, Hyperplasie der einen 87.

## 0.

Oase, kleine; Gesichtsurne 65.

- Oasen Dachel und Siuah, Köpfe 61.
- Oberkiefer, halber menschlicher mit Milchgebiss aus einer Höhle von Nabresina 109.
- Ober-Lausitz, Brandwälle, bei Blumberg 64.
- Brandwälle, chemische Untersuchung der Schlacken 55.
- - gebrannte Steinwälle 55.
- Ober-Mais, Gefässscherbe aus Lavezstein von der römischen Fundstelle 108.
- Oberpfalz, Schädel aus Hallstattzeit-Grabhügeln 110.
- Schädel und Skelettheile ausHügelgräbern der Hallstatt- und Têne-Zeit 99.
- Ocean, grosser; Völker und Sprachen 61.

Oceanien, Anthropologisches 84.

- Oefeli, Bieler See, Schweiz, gespaltener Schädel, 79.
- — Schädelstück (Trinkschale?) 80.
- Oesterreich, archäologische Erinnerungen von einer Reise in Süd-91.
- prähistorische Forschung 107.
- s. Alpenbevölkerung, Riese.

- Oesterreich-Ungarn, prähistorische Wandtafeln 107.
- Offenbach, Mikrocephale Becker aus 84.
- Ohio s. Madisonville.
- Ohlau (Schlesien), Nephritbeil 100.
- Ohren, Geschwister mit Anomalien 114.
- Pankratiasten- bei einem japanischen Ringer 87.
- Ohrring aus der ältesten Stadt von Hissarlik 80.
- Olmütz, graphithaltige Thongefässe 77.
- Omundonga (Owambo), Südwest-Afrika, Anthropologie 92.
- Opfermasse, sog. 105.
- Ophrynium am Hellespont, Schädel 70.
- Orang-Sakai und Orang-Semang 65.
- Orang-Utan-Schädel, hydrocepha-
- lischer 113.
- Oranienburg (Brandenb.) Steinbeil, polirt 88.
- Orbita bei den Primaten 74.
- Orient, Bronzezeit 101.
- Os Incae und verwandte Bildungen 93.
- interparietale 66.
- malare bipartitum, ethnologische Bedeutung 78.
- Osnabrück, Bronzeschnalle 85.
- Osseten s. Koban.
- Ost-Afrika, anthropologische Aufnahmen Stuhlmann's und Simon's 109.
- Kopfmessungen des Grafen Schweinitz 105.
- Schädel 98.
- Ost-Afrikaner, Gehirne 107.

Ostasiatische Völker, Benennung 87.

- Ost-Cap, Schädel eines syphilitischen Eskimo (?) 115.
- Ostdeutsche prähistorische Alterthümer 83.
- Osteologische Funde aus der Bilsteiner Höhle 109.
- Ost-Friesland s. Reepsholt.

Ost-Gothland, Felsenzeichnungen 59. Ost-Indien, Sterblichkeit der Ein-

geborenen und Europäer 88.

Ost-Jordanland, Dolmen 90.

Ostpreussen, Alterthümer 98.

- archäologische Forschung 100.
- Ausgrabungen im Jahre 1887 91.
- Gräber und Pfahlbauten 93.
- Gräberfelder 88.
- — aus römischer Zeit 55.

Otta, Steinfunde 84.

## P.

- Pampa de la Plata, Skelet mit Glyptodonresten 79.
- Pampas-Schädel, altpatagonische, altchilenische und moderne 61.
- Panggang, Schädel 102.
- Pankratiasten-Ohren bei einem japanischen Ringer 87.
- Paphlagonien, Gräberfund 105.
- Papua, Bemerkungen zu dem Bericht von A. B. Meyer 59.
- brachycephale Schädel 61.
- lebend vorgestellt: Knabe von Neu-Britannien 99.
- Mädchen Kandaze von Neu-Guinea 64.
- Patagonier 70.
- Pathologie, Descendenz und 90.
- Pathologisches Institut, Besprechung des Brandes im anthropologischen Cabinet des hiesigen 117.
- Pavian, Untersuchung der Leiche eines 57.
- Pawlowice (Posen), Schädel 76.
- Peene, Bronze-Schwert aus der 112. Perlen aus Gräbern von Savoe und
- Samal 86. Persien s. Urmia.
- b b b a "
- Peru, Alterthümer 70.
- Todtenfeld von Ancon 74.
- verstümmelte Thonfiguren 113.

Peruaner, krankhaft veränderte Knochen alter 84.

Peruanischer Thurmkopf aus Arica 113.

Petroessa, Rumänien, Goldfund 82. 86. Pfahlbauten 54.

 bei Bonin am Lüptow-See in Pommern 57.

- im Lüptow-See bei Kösslin 55.

- moderne, in Berlin 57.

- im nördlichen Deutschland 54.

Pfahlbau-Bevölkerung, westschweizerische 86.

Pfahlbau-Funde aus dem Bodensee, namentlich Nephrit und Jadeit 77.

— — nördliche 67.

Pfahlbau-Schädel des Museums in Bern 86.

Pfalz (Rheinpfalz), Flachbeile von - Jadeit 76.

 vorrömische Beziehungen mit Italien 112.

- s. Oberpfalz.

Pfeile der Ticki-Ticki (Akka) 81.

Pfeilspitzen aus Feuerstein aus der algierischen Sahara 85.

Pferdegebiss von Bronze aus Zaborowo 63.

Pferdemähne, Dame mit 102.

Pferdezeichnungen 63.

Pflanzenkunde von Troas 73.

Pflanzenreste aus dänischen Waldmooren 83.

Philippinen, Bevölkerung 112. 115. — Schädel 55. 56.

- - photographischer Atlas 95.

- Igorroten, Schädel 58.

- Negritos, Schädel 56. 58.

Phocomelen 114.

Photographieen einer menschlichen Hand mit ausgedehnter Schwimmhautausbildung 95.

 eines aus Mammuthstosszahn geschnitzten Idols von Brünn 109. Photographieen eines Thürsturzes mit Tafel aus Nordhausen 104.

- von Galla und Somâl 85.

- von Indianern der westlichen Stämme 92.
- Photographischer Atlas von Philippinen-Schädeln 95.
- Phrygien, Knochenfunde aus dem nordwestlichen 110.

Physiognomie der Cretinen 53.

- Pičhora, Nordböhmen, Begräbnisshügel 111.
- Pilin (Ober-Ungarn), v. Erckert'sche archäologische Ausgrabungen 103.
- Pilzkanäle, sog., in alten Menschenknochen 107.

Pip in Transkaukasien, Urnen 81.

Pithecanthropus erectus (Dubois) aus Java 108, 109, 110.

 Exostosen und Hyperostosen von Extremitätenknochen des Menschen im Hinblick auf den 110.

- vor dem Zoologischen Congress
   in Leiden 110.
- Pithecoide Formen im Gesichtsschädel 80.

Pithos-Gräber von Klein-Asien 82.

- Plagiocephalie mit halbseitiger Atrophie des Skelets 83.
- eines Schädels von Tisens 116.
- Platiko an der alten Oder b. Gusow (Kr. Lebus), Schädel 59.

Platyknemie 78. 108.

Podbaba, Fibeln und Armband 114. Pöhler, lesender Wunderknabe 111. Polymastie 96.

- erbliche, beim Menschen 102.

Polynesien, Besiedelung 117.

- rothgefärbte Knochen 114.

Polyodontie 89.

Polysarcia praematura, drei Geschwister mit 115.

— — russische Kinder mit 62.

Pomerellen, Gesichtsurnen 55.

Priorität der Aufstellung der Lehre von den drei archäolog. Perioden 85.

Proteus, moderner 100.

Pürschkau (Niederschlesien), Steinbeil aus Hornblendeschiefer 93.

Pyrenäen, Troglodyten, Gräber 65.

#### Q.

Quatrefages 104.

- Race prussienne des Herrn 59.

Quedlinburg, Knochenfunde bei Ausgrabungen auf der Moorschanze 112.

Queensland, Australier von 82.

Quetschsteine, Bedeutung der sogenannten 95.

# R.

Rachitis, fötale, 80.

Rachitische Synostose der Knochen des Schädeldaches 59.

Rad-Ornamente v. Garrenchen bei Luckau 77.

Radajewitz (Prov. Posen), Schädel 64. Radewege, Kr. West-Havelland,

Gräberfeld 94.

Radika und Doadika, zusammengewachsene weibliche Zwillingskinder 103.

Ragow, Gräberfeld 79.

 bei L
 übben, Gr
 äberfelder und Burgw
 älle 71.

Rakhameh, Schädel 100.

Ranke's Bronze-Modellschädel 82.

- Lehrbuch der Anthropologie 89.

Rasse, älteste, in Russland 103.

- braune und blonde, in Deutschland 62.67.
- germanische; Union médicale über die 74.

- preussische 58.

- - des Herrn Quatrefages 59.

Rassen in Deutschland, Statistik 73.94.

- menschliche 78.

— von La Tène 79.81.

- -Bildung und Erblichkeit 110.

- -Form, Statistik der lokalen 92.

- Frage 89.

Ratibor, Feuersteingeräthe 75.

Ratzlin, Excursion nach dem 71.

Rechts und links, Ursprung von 59.

Redkin-Lager a. d. Akstafá, Transkaukas., Schmuckgegenstände aus reinem Antimon 80.

Reepsholt, Ost-Friesland, Grabschädel 115.

Regensburg, Knochenhöhle im Schelmengraben 57.

Reihengräberfeld bei Alsheim (Rhein-Hessen), Funde 67.

- bei Cannstatt, Schädel 103.

Reitwein an d. Oder, Gräberschädel 103.

Rendswühren, Moorfund 56.

Rennthier-Funde in Norddeutschland 55.

 - Keule aus einer Torfwiese bei Neu-Brandenburg 58.

Retention von Zähnen 89.

- - - bei Goajiros 90.

Rhätoromanisches Haus 96.97.

Rhein-Hessen, Funde 79.

- s. Hessen (Grossh.).

Rheinland, altgermanische Denkmäler 69.

Rhinoceros, fossiles, Abbildungen von Extremitätenknochen 116.

-- -Knochen, bearbeitet, aus dem Braunschweiger Diluvium 115.

Riese Lewes Wilkins 117.

 Winkelmeier aus Ober-Oesterreich 86.

Riesenbart 99.

Riesenhirsch, verheilte Knochenwunden 76.

Riesenkinder 118.

- Riesin Lyska, Messung des Kopfes 103.
- Rillen an ägyptischen Tempeln 101. Ringe, geknöpfte und mit Thier-

figuren besetzte 100.

Ringgeld aus West-Afrika 91.

Ringwall bei Tornow 72.

- Rio Doce (Brasilien), Schädel und Skelette von Botocuden am 85.
- Riviera, Höhlenfunde 77.

- s. Finalmarina.

- Rombezyn b. Wongrowitz (Posen), Urne 61.
- Römer, Spuren in Nord-West-Deutschland 102.
- Römische Forschungen in Deutschland 92.
- Gräber in Worms 113.
- Töpfereien in Heidelberg 77.
- von Röpstorff, letzte Sendungen von d. Nicobaren u. Andamanen 80.
- Rosharden s. Klein-Rosharden.
- Rothenburg a. d. Tauber, Gesteine der Engelsburg 105.
- Rothstein bei Sohland in der Ober-Lausitz, Brandwälle 56.
- Rüdersdorf, Gletschererscheinungen 72.

Rügen s. Binz.

- Ruinenstätte Timur, Alterthumsgegenstände 105.
- Rulle im Osnabrückschen, Hannover, Ausgrabungen auf der Wittekindsburg 99.

Rumänien, Petroessa, Goldfund 82.

- Rundmarken an der Kirche von Steinkirchen 71.
- Rundwälle, Stargardt (Kr. Guben) 88.

Runenspeer von Müncheberg 85.

Russische Haarmenschen 60.

 Kinder mit Polysarcia praematura 62.

Russisches Hungerbrot 102.104.

Russland, Alterthümer 102.

- älteste Rasse 103.
- s. Bologoje.

## S.

Sachsen, Königreich, s. Sobrigau.

- Provinz: Gräberfunde d. jüngsten
- neolithischen Zeit 79.
- Sächsisches Haus in Ost- und West-Holstein 97.
- Sackrau, Kr. Oels, Fund 92.

Sacrale Behaarung 65.

- Sahara, algierische, Pfeilspitzen und Messer aus Feuerstein 85.
- Sakalaven in Madagaskar 74.
- Salonik, Knochenfunde 110.
- Salta, Prov. Argentinien, Algerrobe-Kuchen 99.
- Salzderhelden (Braunschweig), Fund 71.

Salzwedel, Excursion 100.

Samal, Insel bei Mindanao, Bronzen und Perlen aus Gräbern 86.

Sambaquis (Muschelgräber Brasiliens) 62.

Sämereien aus Hissarlik 98.

- Samländische Küste, altpreussische Begräbnissstätten 57.
- Sammlung gemeinverständl. wissenschaftlicher Vorträge 54.

Samoaner Truppe 97.

- Samogiten, kritische Bemerkungen zu Herberstain's Angaben betreffs der 113.
- San Amaro (Brasilien), Muschelberg, Schädel und Steinbeil 60.
- San Salvador (Central Amerika), Jadeit-Keil 91.
- Sandwichinseln, Lepra, Gipsmodelle 98.
- St. Canzian bei Triest, Höhlen 112. Santa Catharina (Brasilien) 76.

Santa Lucia, Tolmein, Küstenland

Bronzen, chemische Zusammensetzung 93.

- Sarajevo, Bericht über die Conferenz in 108.
- Sarcophag Alexanders des Grossen 114.
- Sardes, Nephrit- und Jadeit Beile 88.

Sardinien, ältere Schädel 117.

Savel, Insel, Gräberfunde 83.

Savoe (Sawu), Molucken, Bronzen und Perlen aus Gräbern 86.

- Schädel (geographisch geordnet): - aus Afrika:
- aus Aegypten: a. d. Fayum 110.

- - - Mumienschädel 112.

- - der Bakwiri, Kamerun 112.

 — von Baluba- und Kongo-Negern 89.

— — aus dem Lande der Bedja 116.

- rothgefärbter, e. Buli-Negers von Kamerun 117.
- – d. Buschmänner 86. 97.
- - eines Buschnegers 91.
- — von Dualla von Kamerun 90.
- von Hova und Bara aus Madagaskar 111.

-- -- von Jaunde aus Kamerun 113.

- - eines Kwawa 117.
- — aus Mamboya (Ost-Afrika) 71.
- - von Niassern 102.
- — ostafrikanische 95. 98.
- — südmarokkanische 87.
- — v. Tebu u. Westafrikanern 71.
- — der Zulu 86.
- - s. Basuto, Massai, Wanyamwesi.
- aus Central-Amerika: v. Chiriqui (Panama) 57.
- - von Merida, Yucatan 91.
- aus Nord-Amerika: von Madisonville, Ohio 75.
- aus Süd-Amerika: altpatago-

nische, altchilenische u. moderne Pampas 61.

- Schädel aus Süd-Amerika: von Araucanos und anderen Süd-Amerikanern 61.
- insbesondere a. Argentinien u. Bolivien 107.
- anomale eines hydrocephalen Arrowakenkindes 88.
- von Botokuden am Rio Doce (Brasilien) 85.
- - der Calchaquis, Argentinien 82.
- — v. Casabamba, Süd-Columbien 75.
- aus den Muschelbergen von Dona Franciska (Brasilien) 57.
- — von Goajiros 89.
- - einer Goajira, Capacität 105.
- - ein. Kabugers v. Surinam 92.
- -- -- v. Motilonen a. Venezuela 90.
- aus einem Muschelberge der Insel San Amaro (Brasilien) 60.
- peruanischer Thurmkopf aus Arica 113.
- von Ulpan bei Coban, Guatemala, deformirt 107.
- aus Asien: von Alt-Kandahar, Afganistan 71.
- alttrojanische 78.
- - v. d. Andamanen 62.
- - aus Indien: Weddas 86.
- aus Indonesien (Sunda- und malayische Inseln): 60. 102.
- — Batak- von Toba auf Sumatra 108.
- -- v. Blandass Sinnoi (Malacca) 106.
- — von Borneo, Dayaker 85.
   102.
- - v. Jakoons (Malacca) 110.
- — von Java 108.
- ----- von Madura 108.

Schädel aus Asien: aus Indonesien: Schädel aus Europa: cimbrische 53. von Tenimber und Letti 95. - aus Dänemark: altnordische zu - - - von Wetter und Halema 96. Kopenhagen 55. - - - s. Alfuren. - aus Deutschland: a. Bayern: 105. - - v. d. Molukken 76. - - - a. d. Bocksteinhöhle 103. ----- v. Ceram 76. ---- vom Delphin a. d. Gegend - - eines Selôn (Mergui-Archipel) von Benediktbeuren 64. — — — von Mühlbart 111. 106. - - aus Ost-Asien: v. Ainos 59. - - - eines Hügelgrabes der älteren Bronzezeit bei Mühlthal 75, 104. - - - v. d. Philippinen 56. 101. - - - - photographischer Atlas - - a. Brandenburg: von Bargens-95. dorff 61. - - - der älteren Bevölke-- - - v. Berlin 72. 97. rung, insbesondere künstlich ver-- - - von Dömitz 57. unstaltete Schädel derselben 54. - - - von Guben 74. - - - - v. Cagraray 70. - - - von Ketzin (Kr. Ost-Havel----- v. Igorroten 58. 79. land) 100. ---- v. Negritos 58. 70. - - - a. Hünengrab v. Klein--- -- eines syphilitischen Eskimo Vargula 102. -- - a. dem Bett der Löcknitz (?) vom Ost-Cap 115. - a. Asien: a. Palästina von Rak-(Priegnitz) 109. hameh und Wadi Asludj 100. - - - von Neubrandenburg 59. - - a. Persien: v. Damghan in 66. 68. Chorassam 72. - - v. Neubrandenburg, Trink-- - aus Sibirien 67. und stark brachycephaler 68. - - aus Klein-Asien und Cypern: - - - von Platiko an der alten Oder 59. aus Assos und Cypern 84. - - - von Ophrynium am Helles--- -- v. Reitwein a. d. Oder 103. pont 70. — — — slavische 92. - - aus Kauk. u. Transk., v. dem - - - aus dem Gräberfelde Schlammvulkan v. Boshie-Promysl von Blossin 99. 68. - - - von der sog. Neuen Burg - - - v. Koban 79. im Nuthethal bei Potsdam 109. - - - e. Taulu deformirt 93. -- -- v. Stuttgarten bei Storkow Schädel aus Europa: 102. - aus Belgien: alt- und neu-- - - einer vorgeschichtlichen belgische 60. Wohnstätte im Vollkropp bei - - aus den Höhlen v. Chauvaux, Coepenick 58. von Sclaigneaux etc. 60. - - aus Braunschweig: von Wester-- - von Furfooz 60. egeln 89. - aus Bulgarien: 95. - - aus Hannover: aus Steindenk-- celtische 53. 62. 63. mälern in Hannover 56.

- Schädel aus Deutschland: aus Hannover: aus einem Steinkammergrabe bei Lüneburg 90.
- - aus Gräbern der Lüneburger Haide 60.
- - aus d. nordöstl. Deutschland 54.
- - aus der Oberpfalz: aus Hügelgräbern der Hallstatt- und Têne-Zeit 99, 110.
- - aus Pommern: von Binz (Rügen) 82.
- - von Demmin 64.
- - von Lebehn aus einem neolithischen Grab 95.
- - von Zarrentin 82.
- - aus Posen 75.
- - von der Insel im See von Jankowo 88.
- - mit zwei Schläfenringen aus Nakel 82.
- - von Radajewitz 64.
- — von Ulejnow, Kažmierz u. Pawlowice 76.
- - von Wegierskie b. Schroda 111.
- - aus d. Rheinlanden: v. Biblis-Wattenheim 97.
- - von Neanderthal 57. 103.
- - v. altgermanischen Gräberfeld am Schiersteiner Wege bei Wiesbaden 59.
- - aus Sachsen (Provinz): von Aschersleben 87.
- -- -- vom Galgenberge b. Friedrichsaue 90.
- - aus dem Gräberfeld bei Giebichenstein bei Halle a. S. 69.
- - vom Hochberg bei Wilsleben 81.
- - steinzeitlicher, von Preussisch-Börnecke bei Stassfurt 105. - - aus der Nachbarschaft von Tangermünde 91.

Schädel aus Deutschland:

- - aus Sachsen-Anhalt: aus dem Moor von Frose 90.
- - aus Schlesien 100.
- - aus Thüringen: brachycephale, von Eicha bei Römhild 75.
- - aus einer Krypte in Leubingen 67.
- - aus d. oberen Weichselgebiet 71.
- - aus Westfalen 57.

- - - von Hamm 65.

- — aus Steindenkmälern 56.
- - aus Westpreussen von dem Neustädter Felde bei Elbing 72.
- - aus Württemberg: von Cannstatt 103.
- esthnische und finnische 57. 59. - - friesische 67.
- Germanen und Slaven 92.
- aus Griechenland: alt-griechische 57.
- - aus alter und neuer Zeit 104.
- aus Italien: sardinische 117.
- niederländische 67.
- aus Oesterreich-Ungarn: aus Böhmen 69.
- - aus Mähren: aus dem Gräberfelde von Gaya 97.
- aus Russland: aus Livland 68. 70.
- - aus Polen mit Cujavien 70.
- - aus der Knochenhöhle von Gorenice bei Ojcow 69.
- - aus Krakauer Höhlen 59. - aus der Schweiz 99.
- - aus den Pfahlbauten von Auvernier, Sütz u. Moeringen 66.
- - burgundischer, v. Landeron bei Neuveville 97.
- — am Bieler See: v. Oefeli 79. 80.
- aus Sicilien: v. Megara Hyblaea 102. 105.
- aus Girgenti 97.

- Schädel aus Europa:
- aus Skandinavien 54.
- aus Spanien: von Menorca, Andalusien, Teneriffa und Baskenschädel 69.
- Schädel aus Oceanien: von Mallicollo (Neu-Hebriden) 105.
- - melanesische 71.
- - mikronesische 71. 78.
- - von Neu-Guinea 59.
- künstlich deformirte von Niuel und den Neu-Hebriden 81.
- - von Südsee-Insulanern 71.
- Schädel von berühmten Personen:
- der Aline 110.
- Beethoven, Haydn, Schubert 91.
- der heiligen Cordula 63.
- von Kay Lykke 58.
- des Erzbischofs Liemarus von Bremen 110.
- von Sophokles (?) 104. 106.
- Schädel, Beziehungen des Längenbreitenindex zum Längenhöhenindex 108.
- bis zu welchem Alter wächst der — ? 118.
- Capacität, Bestimmungen der 111. 117.
- Dach, rachitische Synostose der Knochen des 59.
- Dach, Trinkschale aus einem menschlichen 66.
- - Difformitäten 53.
- Form, Bericht über Statistik der 60. 63.
- Form, niedrige, in Norddeutschland 61.
- - Formen, in Deutschland vorkommende 63.
- - Formen, pathologische 53.
- Formen, pithekoide im Gesichtsschädel 80.
- Geschlechtsbestimmung am 94.

- Schädel-Grund, Entwickelung dess.im gesunden und krankhaften Zustande und Einfluss desselben auf Schädelform, Gesichtsbildung und Gehirnbau 53.
- -Horizontale 71.
- - Impression 94.
- - Index, Nomenclatur des 88.
- kolossale Foramina parietalia 111.
- - Masken von Neu-Britannien 72.
- MerkmaleniedererMenschenrassen am 66.73.
- - Messung 65.
- mit Carionekrosis der Sagittal-Gegend 111.
- mit Sutura frontalis persistens 115.
- - Nannocephalie 89. 103.
- Typen, die drei v. Hölder'schen 91.
- Verbreitung brachycephaler in vorgeschichtlicher und geschichtlicher Zeit in Deutschland 61.

- Wulstbildungen 106.

- s. Bronzemodellschädel, Pfahlbauschädel, Plagiocephalie, Torfschädel.
- Schädel von Thieren: Affenschädel aus dem malaiischen Archipel 60.
- Auerochsenschädel aus dem Spreewald 57.
- des jungen Gorilla 74. 78.
- eines jungen hydrocephalischen Orang Utan 113.
- Schaffhausen, Ausgrabungen und Funde beim Schweizersbild 102. 115.
- Schalensteine 67, 68, 69.
- Bemerkungen betreffend die Bezeichnung 107.
- der Schweiz 70.
- Scharzfeld im Harz, Einhornhöhle 76.

Scheckiges Mädchen aus Böhmen 108. Schelmengraben bei Regensburg, Knochenhöhle 57.

- Schema für anthropologische Aufnahmen 85. 87.
- Scherben aus der ältesten Stadt von Hissarlik 77.
- Funde von Lichterfelde bei Berlin 83.
- Proben aus dem Burgwall Waldstein im Fichtelgebirge 79.
- Schiersteiner Weg bei Wiesbaden, Schädel vom altgermanischen Gräberfeld 59.

Schiffssetzung bei Staarup 67.

- Schilh, Berber, Körperaufnahme 96.
- Schipka-Höhle, Mähren, Unterkiefer 75. 88.

Schippach (Unter-Franken), Hügelgrab 104.

- Schivelbein, Alterthümer 54.
- Gräberfeld in Niederhof bei 64. Schlacken vom Burgberge bei Jägern-
- dorf 68.
- von Glasburgen 80.
- von den oberlausitzischen Brandwällen, chemische Untersuchung der 55.
- Stücke, angetriebene von der Insel Föhr 111.
- -Wälle 72.
- auf dem Stromberge und dem Löbauer Berge 117.

Schläfenmuskeln, Entwicklung der Ansätze der, und davon abhängige

- Gestaltung des Gehirns 113.
- Schläfenringe 92.
- a. Schädel v. Nakel 82.
- von Schubin (Posen) 81.
- Schlammvulkan von Boshie-Promysl (Trans-Kaukasien), Schädel 68.
- Schlaupitz, Kr. Reichenbach, Schles., Gräberfunde 92.
- Schlesien, Nephrit 81.

Schlesien, Schädel aus Gräberfeldern 100.

- s. Gr
   *äberfelder*, Heidevorwerk, Ohlau, Schlaupitz.
- Schleswig, Goldhörner, Figurendeutung auf dens. 72.
- s. Bau.
- Schliemann 101.
- Ausgrabungen in Tiryns 82.
- Gedächtnissfeier für 99.
- letzte Ausgrabung auf Hissarlik 99. 104.
- Petersburger Angriffe 72.
- Rede zur Bewillkommnung dess. als Ehrenbürger Berlins 99.
- Schlittknochen 83.97.
- Schlossberg bei Burg a. Spree 112.
- — Bericht über die Durchschneidung des 113.
- Schmuck in neolithischen Gräbern 110.
- Schmuckgegenstände aus reinem Antimon aus dem Redkin-Lager in der Schlucht der Akstafá 80.
- Schofar, alterthümliches 71.
- Schombengs (Shoebangs) auf Gross-Nicobar 85.
- Schubert's Schädel 91.
- Schubin (Posen), Schläfenringe 81.
- Schulerhebungen s. Augenfarbe, Haar, Haut.
- Schuscha (Transkaukasien), Gräber 103.
- Schwanz s. geschwänzte Menschen.
- Bildung beim Menschen 73. 75.
   84.
- Schwänzlein, angeborenes menschliches 116.
- Schwanzverstümmelung bei Katzen erblich 92.
- Schwarzwälder Käsenapf 77.
- Schweden, Bronzewagen 54.
- Kupferzeit 107.

Schweinitz, Graf, von ihm ausgeführte

Kopfmessungen anOst-Afrikanern, insbesondere der Seengegend 105.

Schweiz, Alter der arabischen Ziffern 103.

- Bauernhäuser 93.95.
- Näpfchenstein und Grübchen an Kirchenmauern 70.
- Schädel und Skelette 99.
- Schalensteine und Kupferäxte 70.
- vorgeschichtl. Kartenzeichnungen 99.
- Schweizerische (West-) Pfahlbaubevölkerung 86.
- Schweizerisches Haus 98.
- Schweizersbild b. Schaffhausen, Ausgrabungen und Funde 102.
- Commandostab mit Thierfiguren verziert 115.
- Schwerin, anthropologische Versammlung 56.
- Schwimmhäute an den Händen 95.
- Sclaigneaux, belgische Höhle, Schädel 60.
- Seben, Kloster (Tirol), polirtes Steinbeil 108.
- Sectionsbefund der Brust- und Baucheingeweide eines Gorilla 103.
- Seelow (Prov. Brandenburg), prähistorische Funde 62.
- Selchow b. Berlin, Kr. Teltow, Gräberfeld 66.
- Selôn, Mergui-Archipel, Schädel 106. Sennaar, Haematitbeil 88.
- Siamesische Zwillinge 55.
- Sibirien, Bronzen 104.
- ethnographische Gegenstände 106.
- Schädel 67.
- Siebenbürgen, prähistorischer Zinkguss 111.
- Silber, Geräthe v. Russland 102.
- Ringe zum Bogenspannen 100.
- westlich d. Elbe 90.
- im Norden und Osten Europas 68.

- Silber, v. Klein-Rosharden 90.
- Silberberg bei Wollin, Besprechung der Ausgrabungen von E. Küster 61.
- - zwei Skelette vom 65.

Singhalesen 84.

Siuah s. Siwah.

Siwah, Oase d. Jupiter Ammon, Mumienköpfe von Höhlen d. Gebel Mut 61.

Skamander-Quelle 101.

- Skandinavien, alte Schädel 54.

Skarbnice bei Znin, Alterthümer 70. Skelette von Akromegalie 95.110.

- von Botocuden am Rio Doce 85.
   mit Glyptodon-Resten aus der
- Pampa de la Plata 79.
- von Goajiros 89.
- melanesische 71.
- mikronesische 71.
- einernannocephalenDeutschen 89.
- von den Philippinen 70.
- mit Plagiocephalie und halbseitiger Atrophie 83.
- -- vom Silberberge bei Wollin 65.
- von Spandau 86.
- und Schädel zweier Buschmänner 97.

- - a. Schweizer Gräbern 99.

Skeletttheile aus Hügelgräbern der Hallstatt- und Têne-Zeit in der Oberpfalz 99.

Slaboszewo, Mogilno, Gräberfeld 75.

- Slaven, Alterthümer von Gnichwitz 82.
- Auftreten ders. in Deutschland 117.
- "civitas" der 96.
- Einwanderung ders. in Norddeutschland 116.
- Funde in den östlichen Theilen von Deutschland 69.

Slaven-Grab mit Leichenbrand bei Wachlin in Pommern 77.

- Schädel 92.
- von der sog. Neuen Burg im Nuthethal bei Potsdam 109,
- Thonornamente 73.

Sobrigau, Kgr. Sachsen, Slavengräber 96, 100.

Solomon-Insulaner, Messung eines 66. Somâli 97.

- Photographien 85.
- Sophokles Schädel, vermeintlicher 104. 106.
- Sorau, Kr., Buckelurnen und prähistorische Fundstücke 68.
- Spahn, riesiger geschlagener, aus Feuerstein aus Transkaukasien 81.
- Spandau, Bronzefund 77.
- Schädel 72. 74. 93. 101.
- Skelett, weibliches 86.
- Spanien, Prähistorisches 101.
- Zwergrassen 109.
- Species u. Varietät, Grenzen zwischen 118.
- Speckseite vor Aschersleben und Schädel aus dortigen Gräbern 87.
- Spessart, Steinwall der alten Burg im 56.
- Steinzeit-Funde 112.
- Spiennes (Belgien), Feuersteinminen 80.
- Spiralarmspange aus Bronze aus dem Kreise Adelnau 85.
- Sprache der Australier 69.
- Sprachen und Völker Afrikas; erläuternde Bemerkungen zu Lepsius' Arbeit über 72.
- und Völker des Grossen Oceans 61.

Spreewald, Armringe a. Bronze, gedrehte, v. Werben 85.

- Auerochsenschädel 57.
- Burgwall bei Burg 113.
- Excursion 71.
- und die Lausitz 73.
- Schlossberg von Burg 112.
- Staarup, Dänemark, Schiffssetzung 67.
- Stargard (Pommern), alte Burg 98.
- vorhistorische Gegenstände 63.
- Stargardt (Kr. Guben), Knochen vom Rundwall 88.
- Stassfurt, steinzeitlicher Schädel von Preussisch-Börnecke 105.
- Statistik der localen Rassenform 92.
- der Rassen in Deutschland 94.
- der Schädelform 63.
- s. Augen, Haare, Haut.
- Statistische anthropologische Untersuchungen 66.
- Statistisches Material über die Verbreitung der braunen und der blonden Bevölkerung in Deutschland 62.
- Stein mit alterthümlichen Skulpturen, v. Ellernitz (Westpreussen) 59.
- Artefacte, assyrische, namentlich solche aus Nephrit 91.
- bearbeitet, von Niedersachswerfen 106.
- Steinbeil 76.
- polirtes, aus Hornblendeschiefer von Pürschkau in Niederschlesien 93.
- von Japan und von Oranienburg 88.
- vom Kloster Seben in Tirol 108.
- und Schädel aus einem Muschelberge der Insel San Amaro 60.
- Steindenkmäler in Hannover und Westfalen 56.
- des Süderlandes 94.

Steine, geschliffene 55.

- - aus der Gegend von Glogau 56. Steinfunde aus Otta 84.

- Steingeräthe, alte, aus England und Irland 105.
- aus Graburnen 63.
- aus einer Höhle von Haiti 61.
- moderne 59.
- prähistorische, aus Virginien 68.
- von Catamarca, Cordoba (Argentinien) 82.
- von Helwan und aus d. arabischen Wüste 86.
- von Kahnsdorf bei Luckau 81.
- von Russland 102.
- Steinhäuser von Fallingbastel 106.
- Steinkammergrab bei Lüneburg, Schädel 90.
- Steinkirchen, Kr. Lübben, Rundmarken an der Kirche 71.
- Steinkistengräber mit Gesichts- und Mützenurnen bei Schloss Kischau in Westpreussen 80.
- Steinlabyrinthe in Finnland 67.
- Steinsachen aus angeblich diluvialen Schichten bei Aussig (Böhmen) 96. Steinscheiben 64.
- Steinwaffen und Muscheln aus den Kjökkenmöddings an der chilenischen Küste 64.
- Steinwälle der alten Burg im Spessart 56.

gebrannte, der Ober-Lausitz 55.
 Steinwerkzeuge aus Kaukasien 76.
 Steinzeit in Aegypten 69. 96.

- in Deutschland 115.
- kleinasiatische 71.
- in Nord-Europa 113.
- - Funde im Spessart 112.
- jüngere, in Skandinavien, Chronologie 101.
- Lagerstätten aus de<sup>rs.</sup> in der oberen Havel-Gegend und in der Nieder-Lausitz 55.

- Steinzeit, Schädel von Preussisch-Börnecke bei Stassfurt 105.
- Stempel, Anwendung von auf alten Töpfen 56.
- Sterblichkeit der Eingeborenen und Europäer in Ost-Indien 88.
- Stettin, Excursion 77.
- Stolp (Pommern), Thierfigur aus Bernstein 91.
- Storkow (Mark), Torfschädel von Stuttgarten 102.
- Stradonitz, Böhmen, Funde 112.
- Stralsunder Museum, menschliche Knochenbruchstücke 56.
- Streitaxt, eisenplattirte aus Guben 79.
- Stromberg b. Weissenberg (Ober-Lausitz), Schlackenwall 117.
- Stuttgarten bei Storkow (Mark), Torfschädel 102.

Sudauen 76.

- Süd-Amerika, Schädel 61. 107.
- Süd-Columbien s. Casabamba.
- Süd-Deutschland, celtische Schädel 63.
- Süd-Europa, Bronzezeit 101.
- Süderland, unter besonderer Berücksichtigung seiner Stein- und Erddenkmäler 94.
- Südsee, geographische Nomenclatur 114.
- Insulaner, Schädel- und Tibiaformen 71.
- Suez, Isthmus von, Kieselmanufacte 89.
- Suliote Costanti, tättowirter 57.

Sumatra s. Toba.

- Surinam, Ethnographica 93.
- Schädel und Becken eines Buschnegers 91.
- Schädel eines Karbugers 92,
- Sütz a. Bieler See, Pfahlbau, Schädel und Geräthe 66.
- Syphilis, Ursprung 109.
- Syracus, archaische Gräber 100.

Virch, Bibl.

Szombathy's Versuch der endgültigen Feststellung des Virchow'schen Gesichtsindex 108.

## T.

Tangermünde, Kr. Stendal, Excursion 79.

- - neolithisches Gräberfeld 81.

- - neolithische Ornamente an
- Thongefässen 86.

- - Schädel 91.

Tättowirter Suliote Costanti 57.

Tättowirungen, europäische 112.

Taubach (Weimar), diluviale Funde 66.

 — fossiler Kinderzahn aus dem Diluvium 109.

Taulu, Nord-Kaukasus, deformirter Schädel 93.

Tebu, Schädel 71.

Tène, La, Rasse von 79.81.

- -Zeit in der Oberpfalz, Schädel und Skelettheile aus Hügelgräbern 99.

Teneriffa, Schädel 69.

Tenimber (Asien), Schädel 95.

Tennessee, Knochen aus alten Gräbern 114.

Terramaren an der Theiss und ungarische Alterthümer überhaupt 65.

 mit Ansa lunata in Ober-Italien 107.

Tertiärer Mensch 71.

Thiede in Braunschweig, Existenz des Menschen während der Diluvialzeit in Norddeutschland namentlich in der Gegend von 68.

Manufacten aus dem Diluvium 69.
 Thierfigur aus Bernstein 83.

- - v. Stolp (Pommern) 91.

- Thierknochen, kleine, aus der Balver-Höhle 70.
- Thonfiguren, verstümmelte peruanische 113.
- Thongefässe, archaische von Alba Longa 58.
- — von Girgenti 91.
- -- graphithaltige Bruchstücke von Olmütz und Kremsier 77.

- nordische bemalte 61.

- mit Radverzierungen von Garrenchen bei Luckau 77.
- vorgeschichtliche; Durchlässigkeit 99.
- vorgeschichtliche Westpreussens, weisse Substanz in den Ornamentritzen 112.
- s. Tangermünde.
- Thongeräthe v. Russland 102.
- Thon-undSteingeräthe, prähistorische, aus Virginien 68.
- Thonkrug mit zwei Böden von Grone79.

Thonornamente der slavischen und fränkischen Zeit 73.

- Thonscherben, durchlöcherte, vom Freesdorfer Urnenfelde 74.
- Thurmkopf, peruanischer aus Arica 113.

Thürsturz mit Tafel aus Nordhausen, Photographie 104.

Tibetaner, Bronzeschmuck 89.

- Tibiaformen vonSüdsee-Insulanern 71.
- Ticki-Ticki, Central-Afrika, Zwerge, Pfeile 81.

Tiflis, archäologischer Congress (1881) 75.

Tigermensch 103.

Timoresen-Köpfe, Defecte am Schädelgrund 81.

- Kopfhaar 81.

- Timur, Ruinenstätte, Alterthumsgegenstände 105.
- Tiryns, Ausgrabungen Schliemann's 82.

Tisens, plagiocephaler Schädel 116. Toba auf Sumatra, Batak-Schädel 108. Tocci, Xiphodyme 87.99.

Togo, junger Bursche 96.

- Neger des Adeli-Landes 106.

- - Stämme, Anthropologie 99.

- Tolkemit am Frischen Haff, Ausgrabungen 115.
- Topf mit verkohltem Mais aus dem Gräberfeldevon Madisonville(Ohio) 71.
- - Ornamente, neolithische 87.
- -Scherben aus norditalischen Terra-
- maren mit der Ansa lunata 107. — — archaische, aus der zweiten trojanischen Stadt 101.
- Töpfe, alte; über die Anwendung von Stempeln und über das Zeichen des Kreuzes auf 56.

Töpferei, vorhistorische, in Böhmen68.

Töpfereien, alte römische in Heidelberg 77.

Torcello, Insel b. Venedig 88.

Torfschädel von Dömitz 57.

- aus Neu-Brandenburg 59.
- von Stuttgårten bei Storkow in der Mark 102.
- von Zarrentin 82.
- Torf-Stirnbein eines Menschen aus der Gegend von Leipzig 60.
- Tornow, Gräberfeld und Ringwall 72.
- Todtenfeld von Ancon in Peru 74.
- Trachten-Museum, in Berlin 93.94. 113.

Transcendenz, Empirie und 53.

Transformismus 92.95.

- und Descendenz 104. 106.

Transkaukasien 108.

- Alterthümer 90. 94.
- archäologische Forschungen und Ausgrabungen 112. 115.
- Bronzegürtel 101.
- Fensterurne und Antimonschmuck-
- sachen 81.

Transkaukasien, Gräberfelder 77.

- riesiger geschlagener Spahn aus Feuerstein 81.
- Schädel von dem Schlammvulkan von Boshie-Promysl 68.
- Urnen von Pip 81.
- s. Antimon, Bronze, Kedabek, Kupfer, Schuscha.

Triest, Höhlen von St. Canzian 112.

- Trinkbecher, irden, von Loschtic (Mähren) 77.
- Trinkschale aus einem menschlichen Schädeldach 66.
- Trinkschädel und stark brachycephalerSchädelvonNeu-Brandenburg 68.

Troas, ärztliche Praxis in der 73.

- Grabfund auf d. Bali Dagh bei Bunarbaschi 90.
- und Hissarlik 73.
- -- Küste der 73.
- -- Landeskunde der 73.
- Pflanzenkunde von 73.
- Reise nach der 97.
- Trochanter tertius 83.
- Troglodyten, Pyrenäen, Gräber 65.
- Troischer Ida, die Skamander-Quelle und die Porta von Zeitunlü 101.
- Troja, Alterthümer 71.
- Brentano's Schrift und Lage von 75.
- Gräber und Schädel 78.
- Heroengräber 71.
- Lage von 75.
- letzte Ausgrabungen 108.
- Reise nach 70.
- Trojanische Stadt, zweite, archaische Topfscherbe 101.
- Tschammer-Ellguth, Schlesien, Gräberfeld 103.
- Tschamtei in Duruma, Bericht über die letzten Mittheilungen des Reisenden Hildebrandt von 69.
- Tschetschna (Kauk.), Fibula 79.

Turkestan, ethnographische Gegenstände 106.

 prähistorische und moderneGegenstände 91.

Türmitz bei Aussig, prähistorische Funde 96.

Tuschilange, anthropologische Gegenstände 83.

## U.

Ueberlebsel in pommerschen Gebräuchen 91.

Ueberreste von Katzen aus Bubastis 97.

Ueberzahl von Zähnen s. Polyodontie. Uhlenburg bei Ivenrode 76.

Ujiji, anthropologische Aufnahmen von Eingeborenen 113.

Ukussu, Negerknabe von 79.

Ulejno (Posen), Schädel 76.

Ulpan bei Koban, Guatemala, deformirter Schädel 107.

Ungarn, Altherthümer 65.

- Anthropologie 83.

- v. Erckert'sche archäologische Ausgrabungen 103.
- Muschelschmuck 83.

- s. Lengyel.

Union médicale über die germanische Rasse 74.

Unter-Franken s. Schippach.

Unterkiefer, aus der Schipka-Höhle 88.

Unterschenkel, ankylotischer menschlicher 72.

Ural, prähistorische und moderne Gegenstände 91.

Urbevölkerung Belgiens 58.

- Deutschlands 60.

- Europas 60. 62.

Urgeschichtliche Funde von Brünn 114.

Urmia, Persien, Fundstücke aus Grabhügeln 117. Urnen von Pip in Trans-Kaukasien 81.

- von Rombczyn 61.

- Urnenfeld, Freesdorfer, durchlöcherte Thonscherben 74.
- b. Grobleben, Altmark, Kobaltglasperlen 86.
- Ursprung von rechts und links 59.

## v.

Variabilität, einiges zur Frage der 56. Variation, Anlage und 110.

- erbliche und nicht erbliche 116.

Varietät, Grenzen zwischen Species und 118.

Vehlitz, prähistorische Funde 69.

- Veliš, Burgberg bei Jičin, Knochen 114.
- Venezuela (Süd-America), archäologische, nephritische Gegenstände 83.

- Klangplatten 85.

- Motilonen-Schädel 90.

- Nephrit- und Jadeit-Beile 85. 88.

Ventimiglia, Bronze-Tutulus 107.

- Verhandlungen der Berliner Gesellschaft für Anthropologie und Urgeschichte 63.
- Verona, moderne geschlagene Feuersteine 85.

Versteinerter Mann 113. 114.

Verunstaltung von Körpertheilen 94. — s. Schädel (deformirte).

Vettersfelde, Kr. Guben, Goldfund 80.

Vevey, Tène-Periode, Knochen eines Gräberfeldes 114.

Vierlande b. Hamburg, Mähwerkzeuge mit abgepasstem Griff 96.

Virchow'scher Gesichtsindex 108.

Virginien, prähistorische Thon- und Steingeräthe 68.

Völker und Sprachen Afrikas, er-

- läuternde Bemerkungen zu Lepsius' Arbeit über 72.
- Völker und Sprachen des Grossen Oceans 61.
- Vollkropp bei Coepenick, vorgeschichtliche Wohnstätte, Schädel 58.
- Vorgeschichtliche Funde aus der Mark (Käsesteine, Miniatur-Knochenpfeile) 115.
- Kartenzeichnungen in der Schweiz 99.
- Thongefässe, Durchlässigkeit 99.
   Westpreussens, weisse Sub-
- stanz in den Ornamentritzen 112.
- Wandtafeln für Westpreussen 115.
- Vorgeschichtliches Gefäss aus dem salzigen See von Eisleben 113.
- Vorhistorische Gegenstände aus Stargard in Pommern 63.
- Töpferei in Böhmen 68.
- Zeit Aegyptens 93.
- Vorlaubenhaus der Elbinger Gegend 102.
- Vorwort zu Bayern's Untersuchungen über die ältesten Gräber- und Schatzfunde in Kaukasien 86.
- zu O. Finsch, Anthropologische Ergebnisse einer Reise in der Südsee und dem malayischen Archipel 83.
- zu Hirsch, Die mechanische Bedeutung der Schienbeinform mit besonderer Berücksichtigung der Platyknemie 110.
- zu Lubbock's Werk: Die Entstehung der Civilisation und der Urzustand des Menschengeschlechts 63.
- -- zu Lubbock's Werk: Die vorgeschichtliche Zeit, erläutert durch die Ueberreste des Alterthums und die Sitten und Gebräuche der jetzigen Wilden 60.
- zu Schliemann's Ilios 73.

- Vorzeit, archäologische Bestimmung einiger Epochen unserer 61.
- Vulkan Kiliauea, Hawaii, plötzliches Verschwinden der beiden Lavaseen in dem Krater des 87.

#### W.

- Wachlin s. Gross-Wachlin.
- Wadi Asludj, Schädel 100.
- Wadjagga vom Kilima Njaro 96.
- Waffen und Geräthe, westaustralische 64.

Wakamba 97.

- Waldstein, Burgwall im Fichtelgebirge 79.
- Wandtafeln, prähistorische, aus Oesterreich-Ungarn 107.
- - für Westpreussen 115.
- Wangenbein, doppeltes und getheiltes 74.
- s. Jochbein, Os malare s. zygomaticum.
- Wanyamwesi, Ost-Afrika, Schädel 105.
- Warnitz bei Königsberg i. Nm., alte Ansiedelungen 56.
- Warstein s. Bilsteiner Höhle.
- Weddas auf Ceylon 76.
- Beziehungen zu den Nachbarstämmen 77.
- - Schädel 86.
- Wegierskie bei Schroda, Schädel 111. Weibliches Gerippe von Spandau 86. Weichselgebiet, Höhlenschädel aus dem oberen 71.
- Wei-Knabe, Körperaufnahme 96.

Wei-Neger 95.

- Weissagk b. Forst i. L., Kr. Luckau, Wendelringe 82.
- Weissenfels, Prov. Sachsen, Ausgrabungen 61.

- - Hirschgeweihe 90.

Weisse Substanz in den Ornamentritzen vorgeschichtlicher Thongefässe Westpreussens 112.

- Wendelringe von Weissagk 82.
- Wendische Bevölkerung 63.
- Graburnen 77.
- Wendischer Burgenbau 74.
- Werben im Spreewald bei Cottbus, gedrehte Bronze-Armringe 85.
- Wesel, Einbaum 105.
- Westafrika, Anthropologie 99.
- Schädel 71.
- Westaustralische Waffen und Geräthe 64.
- Westeregeln bei Oschersleben, im Schwabengau (Prov. Sachsen), Manufacten aus dem Diluvium 69.
- - Schädel und Fibeln 88.
- Westfalen, Alterthümer 74.
- Knochenhöhlen 55.
- Schädelfund von Hamm 65.
- Schädel aus Steindenkmälern 56.
  s. Warstein.
- Westfälische Dolicho- und Brachycephalen-Schädel 57.
- Westpreussen, archäologische Forschung 100.
- -- vorgeschichtliche Wandtafeln 115.
- weisse Substanz in den Ornamentritzen vorgeschichtlicher Thongefässe 112.
- Wetter, Schädel von 96.
- Wetterau, Fundgegenstände von Fauerbach in der 70.
- Wetzmarken und Näpfchen an altägyptischen Tempeln 93.
- Whitsunday Island, North Queensland, Flachbeil 83.
- Wicklitz bei Aussig, prähistorische Funde 96.
- Wiederkäuer, Metallglanz an Zähnen 104.

Wien, anthropologischer Congress 96. Wiesbaden, Schädel vom altgermani-

- schen Gräberfeld am Schiersteiner Wege 59.
- Wildberg, Excursion 61.
- Wilder Mann, Bild 105.
- Wilkins, Riese 117.
- Wilmersdorf bei Berlin, alte Wohnplätze 58.
- Wilsleben bei Aschersleben (Prov. Sachsen), Hausurne 72.
- Schädel v. Hochberg S1.
- Winkelmeier, Riese aus Ober-Oesterreich 86.
- Wirsitz s. Womwelno.
- Wittekindsburg bei Rulle, Ausgrabungen 99.
- Wohnstätte, alte, bei Wilmersdorf in der Nähe von Berlin 58.
- Wolf, L., Stabsarzt, hinterlassenes anthropologisches Material 96.
- Wollin (Insel), Ausgrabungen 57. 60.
   (Stadt), Silberberg, Ausgrabungen 61.
- - Skelette 65.
- Wollstein, Ausgrabungen 62.
- Womwelno (Kr. Wirsitz), Gesichtsurne 96.
- Worms, prähistorische und römische Gräber 113.
- Wroblewo bei Wronke (Posen), Gesichtsurne 97.
- Wulstbildungen am Menschenschädel 106.

### X.

Xiphodyme Brüder Tocci 87.99.

## Y.

Yucatan, Schädel v. Merida 91.


## Z.

- Zahlan a Ziffann
- Zahlen s. Ziffern.

Zahnconcremente aus Port Blair 74. Zähne, auffällig grosse der Nicobaresen 75.

- Deformirung am unteren Congo 87.
- Geschwister mit Anomalien 114.
- Retention, Heterotopie und Ueberzahl von 89.90.
- vonWiederkäuern, Metallglanz 104. Zahsow, Burgwall 63.
- Zarnikow bei Belgard (Pommern), Gräberfeld 61.
- Zarrentin Torfschädel 82.
- Zehen, überzählige; morphologischer Werth 88.
- Zehušic, Depotfund 96.
- Zeitschrift für Ethnologie und Verhandlungen der Berliner Gesellschaft f. Anthropol., Ethnol. u. Urgeschichte 54.
- General-Register zu Band I-XX (1869-1888) 106.
- Zeitunlü, Porta von 101.
- Zerkwitz, Lausitz, Gräberfeld 75.
- Ziffern, arabische, Alter in Deutschland und Schweiz 103. 104.
- Zinkguss, prähistorischer, in Siebenbürgen 111.

- Znin (Posen), Alterthümer von Skarbnice bei 70.
- Zuchen in Pommern, Bronzen 62.
- Zufluchtsstätte, alte, im Boissiner See bei Belgard in Pommern 57.
- Züllichau s. Nickern.
- Zulu (Kaffern) 84.
- Schädel 86.
- Zusammengewachsene weibliche Zwillings-Kinder Radika und Doadika 103.
- Zwerg, amerikanischer 79.
- Zwerge, Bagelli- in Kamerun 115.
- birmesische (Fatma und Smaûm) 111.
- in Kamerun 113.
- Zwergenfamilie 101.
- Zwergenkind 76.
- Zwergstämme in Nord- und Süd-America 111.
- Zwergrassen 106. 107.
- des Ostens 74.
- von Marokko und Spanien 109. Zwergwuchs 80.
- Zwillingskinder, weibliche, zusammengewachsene, Radika und Doadika 103.
- Zwillinge, siamesische 55.



Verlag von GEORG REIMER, Berlin W. 35, Lützowstr. 107 8.



Preis pro Semester Mark 6.—. Einzelne Hefte Mark 1.50.

Die Zeitschrift verfolgt die Aufgabe, die

## gesamten Zweige der Krankenpflege und der allgemeinen Kranken-Behandlung in Wissenschaft und Praxis

literarisch zu vertreten. Sie veröffentlicht Aufsätze und Berichte aus allen hierher gehörigen Disziplinen in solchem Umfange, dass sie ein vollständiges und umfassendes Gesamtbild vom jeweiligen Stande der gesamten Krankenpflege und Krankenbehandlung darstellt. Alles, was zur wissenschaftlichen und praktischen Krankenpflege gehört, zur technischen Krankenwartung, zum Krankenhaus-, Kriegssanitäts-, Heilstättenwesen, zur Ernährung und Diätetik, zur Kurorte- und Bäderlehre, zur Anwendung von Wasser, Wärme, Licht und sonstiger allgemeiner Heilmassnahmen, zur Irrenpflege, Wöchnerinnenpflege, Säuglingspflege, chirurgischen Pflege, Taubstummen-, Trinker- und Blinden-Fürsorge, zu den Nerven-, Herz-, Lungen- etc. Heilanstalten, wird in ausgedehnter Weise von massgebendster und autoritativster Seite besprochen werden. 1847

Soeben beginnt

1901

der 166. Band vom

Archiv

für

# pathologische Anatomie und Physiologie

und für

# klinische Medicin.

Begründet und herausgegeben

von

## **Rudolf Virchow.**

Monatlich ein Heft in 8° mit vielen Tafeln und Abbildungen. Drei Hefte bilden einen Band.

Preis pro Band M. 14. - Jährlich M. 56.-

Erscheint seit 1847.

Zu beziehen durch alle Buchhandlungen.

Verlag von GEOR GREIMER, Berlin W. 35, Lützowstr. 107-8.







