### Contributors

Soldevilla-Barta, Jacobus. Ecole de médecine de Montpellier.

#### **Publication/Creation**

Monspelii : Apud Augustinum-Franciscum Rochard, 1774.

#### **Persistent URL**

https://wellcomecollection.org/works/aaqpr9mn

### License and attribution

This work has been identified as being free of known restrictions under copyright law, including all related and neighbouring rights and is being made available under the Creative Commons, Public Domain Mark.

You can copy, modify, distribute and perform the work, even for commercial purposes, without asking permission.



Wellcome Collection 183 Euston Road London NW1 2BE UK T +44 (0)20 7611 8722 E library@wellcomecollection.org https://wellcomecollection.org

# DISSERTATIO

NEEDICA

DE

PARALYSI,

QUAM, in Augustissimo Ludoviceo Medico Monfpeliensi, Deo duce, & auspice Dei-parâ, tueri conabitur,

### AUCTOR,

JACOBUS SOLDEVILA - BARTA, Liviensis, Diœcefeos Urgellensis, apud Hispanos, Artium Liberalium Magister, & jamdudùm Medicinæ Studios, die 26 mensis Martii anni 1774.


Pro Baccalaureatús gradu consequendo.



### MONSPELII,

Apud AUGUSTINUM-FRANCISCUM ROCHARD, Regis & Universitatis Medicinæ Typographum unicum.

M. DCC. LXXIV.



# ILLUSTRISSIMÆ ATQUE NOBILISSIMÆ D. D.

and the second second with the second s

# LUDOVICÆ-ELISABETHÆ BOURGAT DE BIGO, VIDUÆ D. D. DE BIGO,

LEGIONIS PYRENÆORUM MILITUM TRIBUNI &c.

### S. P. D.

**MULTIS** de causis, Tibi, ILLUSTRISSIMA DOMINA, has meas studii medici elucubrationes, te annuente, nuncupavi. Quod quidem munufculum quamvis tuis in me meosque officiis minime respondeat, tamen non dubito quin libenter accipias in perpetuum grati animi monumentum. Atque utinam illum diem mihi optatissimum videam, quo pro tuis amplissimis erga me studiis atque beneficiis tibi operam meam studiumque navare contingat. De tuo autem nobili genere atque ingenii dotibus nihil est quod dicam : mei enim officii solum esse putavi, tua summa erga me merita prædicare. Vale, mihique tui observantissimo, ut facis, in posterum faveas, velim.

LEGIONIS FFRENZORUM NILLETTON

TRIBUNI CC.

AUTSTES ME canfin , This, MILLUST RESSING

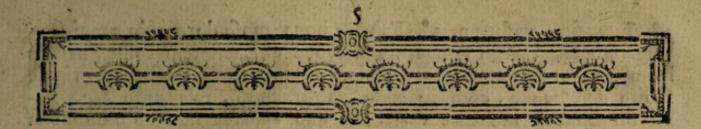
cones o. de amausaite o suisquipari. Quoi guident

DOMENES incas finde mediel chuenhed.

The second states and the

S. 7. 14 1

and the second of the second



## DISSERTATIO MEDICA

### DE

### PARALYSI.

### I.

Paralyfis, quam latini nervorum resolutionem vocant, est motus sensus fensus vel alterutrius, in una vel pluribus corporis partibus, amissio, aut notabilis imminutio, cum affectarum partium flacciditate.

### II.

Ex descriptione tradita patet latissimo sensu Paralysin usurpari, atque sub hac descriptione plurimas comprehendi species, vel potius varietates; in quas divisa fuit à quibusdam auctoribus qui de hoc morbo conscripterunt. Paralysin itaque distinguunt : 1°. In univerfalem quæ paraplegia vel paraplexis appellatur, cum musculi voluntatis imperio subjecti partium capiti suppositarum, aut dimidiæ corporis partis transversim sumptæ afficiuntur; & in particularem (quæ firicte vocatur Paralysis) ubi unus dumtaxat artus aut musculus ægrotat. 2°. In perfectam, fi motus sensus fuperest tantum, quod quidem rarissimum est, & tunc potius anæsshessia, id est fensus abolitio, Aretæi sententia, quam paresis nominatur. 3°. In congenitam & adventitiam. 4°. In simplicem & complicatam. 5°. In protopathicam aut deuteropathicam &c. quæ quidem distinctiones maxinam partem nobis supervacaneæ videntur.

Ad motum muscularem tria requiruntur. 1°. Influxus nervorum:

2°. Integritas vasorum. 3°. Fabrica bona musculorum in omni textura. Quidquid ergo sympathiæ nervosæ efficacitatem tollit, nervos membris Paralysi correptis prospicientes in eorum tractu vel origine subito destruendo, comprimendo, obstruendo, relaxando &c. Paralyfin proxime inducere valet. Ex quo apparet non ab omnimoda nervorum læsione atque compressione Paralyticam affectionem generari posse; compertum est enim, ut legitur apud Morgagnum, nervos immediate fuisse compressos ab anevrysmate, humore gelatinofo in hydropicis, quin nulla partium queis nervi prospiciebant, subsequeretur Paralysis. Nervorum itaque læsio ut Paralysin producat, fit subitanea, necesse elt, nam læsioni gravissimæ nervorum. vel in ipfa origine, ut inquit Ill. hujus lyczei Cancellarius D. Barthez, non desubito sed paulatim inducta, ita potest affuescere Principium Vitale; ut fere supersit integer influxus nervosus in organa quotum vitam ademisset eadem læsio in instanti accidens (1). Hinc nervorum resectio, compressio (quæ, uti experimentis Halleri comprobatur, musculorum in quos nervus refectus aut vinculis constrictus dispergitur, motum convulfivum momentaneum afferunt) ab ulcere vel abscessu in partibus vicinis, inque eorum substantia, à tumoribus, offibus luxatis, fractis, ligaturis, à vafis sanguiferis nimia sanguinis copia distentis, à sanguine vel lympha in caput vel cerebri ventriculos effusis, ut anatomia practica ostendit, sunt principia hujusce morbi. Huc etiam pertinent astringentia medicamenta, relaxantia, ut usus nimius calidæ &c. narcotica, quæ etiam externe applicata, partem, cui apponuntur, labefactant, & torpidam efficiunt, & innumera alia quæ brevitati confulens milla lubens facio. Animi quoque pathemata, ut terror, triftitia &c. Paralyfin procrearunt.

De fanguinis per arterias influxu ad motum musculorum neceffario non convenit inter omnes Auctores. Verumtamen omnes fere in eo consentire videntur, quod nervi in actione musculari principatum teneant.

Musculi fabricam illæsam necessariam esse patet. Sic observatum fuit in crure Paralytici maximam partem musculorum in materiam informem abivisse ei analogam quæ in steatomatis reperiri solet.

Præterea membra diffita Paralyfi per fympathiam affici conftat. Artuum tum fuperiorum tum inferiorum Paralyfis colicam pictonum nonnumquam confequitur : id quod metaptofi materiæ morbi-

maximan parten nobis hopervacance Midentur.

(1) Orat. Academ. de Principio Vitali Hominis. pag. 21,00 mutom bA

-6

ficæ colicam producentis perperam tribuitur. (1). Num & halitus minerales, arfenicales, alique nervos olfactorios feriendo, ipfaque venena ventriculum & inteitina convellentia hoc pacto apoplexiæ atque Paralyfi ejus peditlequæ occafionem præbent?

#### IV.

In Paralyseos diagnofi tria confideranda sunt, ipse videlicet morbus, ejus causa, & partes affectæ.

Paralyfin præsentem ex positis cognoscere facilius est quam ejus causam; fiquidem cujusvis partis motus & sensus aut alterutrius privatio, una solum membri affecti inspectione dignosci potest.

Caufarum vero præcipue internarum cognitio multo difficilior eft. Harum dignotio ex iis quæ præceffere, externis potiffimum ac evidentibus, deducenda eft, quæque ex infpectione atque ægri enarratione innotefcere poffunt. Si autem nihil externum antecefferit, inquirendum eft an æger aliquo capitis morbo, v. g. apoplexia, gravedine, caro, vertigine, aliifque, laboraverit. Denique confideranda eft ægri temperies, ætas, fexus, victus ratio, atque fuppreffæ ne fuerint evacuationes naturales aut confuetæ, accurate pervidendum. Quibus rite perpenfis, habitaque ratione juvantium & lædentium, caufa morbi intelligetur.

Nec difficultate caret partis affectæ diagnofis; quæ quidem ab Anatome, quæ partium fitum, originem &c. docet, peti debet. Proinde caufarum externarum disquisitione ad loci primario affecti cognitionem adjuvamur: quod duobus exemplis à Galeno prolatis confirmatur. Loci primario affecti dignotio maximam habet utilitatem ad hujusce morbi curationem, uti mox dicetur.

V.

Paralyfis in genere est affectus curatu difficilis, pertinax, & diuturnus.

(1) Probe memini me plures ( colica Pictonum laborantes ) fanasse; nullo remedio applicato ipsis partibus Paralyticis ad diffipandam morbofam materiam, sed folis remediis internis, una cum frictionibus, unguentis aromaticis, emplastris fimilibus, abdomini tantum applicatis. Swieten Comment. in Aphor. Boerhaave tom. 3. pag. 358.

Ipfemet Boerhaavius multos curandos habuit, quibus quatuor extremos artus plane exficcatos vidit; fed per fuccum mitiorum antifcorbuticorum reftituti funt; per balfami Peruviani, de Copayba, affiduum ufum, per faponis veneti ufum quotidianum, per frictiones externas folius abdominis, per emplastra abdomini, non artubus applicata. Boerhaave apud De Haen Differt. de Colica Pictonum pag. 380. Paralyfis universalis particulari gravior; ista rursus ratione partis affectæ levis, periculosa, imo lethalis judicatur.

Perfecta, imperfecta gravior est. Recens faciliori negotio curatur, quam inveterata : adventitia, quam congenita : hemiplegia gravis jure censetur, maxime fi post insultum apoplecticum contingat. Omnium periculosissima paraplexia habetur.

Paralyfis cujus caufa in capite eft, periculofa; fecus vero, finervum in tractu afficiat, nifi is functioni cuidam principi inferviat. Si abfceffus aut fuppuratio cerebri, fi gravis ejus contufio, aut vulnus in fubitantiam ejus penetrans Paralyfin induxerit, affectus lethalis pronunciandus. Compreffio nervorum à vaforum infarctu orta curationem admittit.

A nervis resectis aut fortiter diuque compressis, infanabilis.

Paralyfis apoplexiæ superveniens rarissime curatur, & plerumque in apoplexiam degenerat; quam denuntiant convulsio & intensissimus calor in oppositis membris Paralyfi haud affectis, ut etiam Paralyfis successive ascendens ab inferioribus ad superiora.

Paralyfis cum scorbuto, lue venerea, aliisque affectibus complicata, eo curatu difficilior, quo morbus, quicum conjungitur sevior graviorque est.

Si pars frigida sit, cito macie & atrophia confumatur, nulla curationis spes affulget; secum vero bonum est, si actu calida, non emaciata fuerit.

In quibus oculus lateris refoluti imminuitur exigua curationis spes est.

Tremor, convultio, punctionis fensus, formicatio, dolor magnus & subitus in parte Paralytica, sunt morbi solutionis incipientis prænuntia.

Diarrhœa magna in primis cum tenesmo hæmorroidali conjuncta. Paralysi medetur, modo vires ægrum non deficiant, & viscera non fuerint exesa.

Paralyfin à plethora non productam ingens febris periodica, intermittens, tertiana vel quartana, in principio morbi, nempe cum ejus caufa adhuc agit, ut plurimum folvit; quæ fi febris vi non concefferit, desperata putatur. Contra vero febris languida è genio hecticarum nihil affert emolumenti.

### VI.

Cum Paralysis, quam pituitosam vocant, longe frequentior sit, quam reliquæ species, ejus therapeiæ potissimum infistemus: in cujus curatione, sicuti aliorum morborum, conatibus naturæ consulendum eff; qui quidem ita funt ordinandi, ut nimis torpidi aut æquo debiliores excitentur, validiores compescantur. Si vero natura fibi omnino sufficiat, minime perturbanda. Igitur motus febriles, alvi fluxus, sudores cet. qui hunc morbum non raro curarunt, ne supprimas, sed prudenter regas, ubi falutaria esse naturæ molimina compertum habueris.

In Paralyfi ab humorum plenitudine exorta fanguis quidem detrahendus eft, at caute & parca manu, in primis in morbo inveterato, & fi ægri fenes & imbecilli exftent. Purgantia falina, remedia antiphlogiftica, & diæta tenuis, funt etiam in Paralyfi fanguinea poft phlebotomiam præcipua auxilia. Si autem catamenia, hæmorrhoïdes, lochia, hæmorrhagiæ narium confuetæ, fuerint fupprefla, hujus modi fluxus ftatim revocandos effe evidens eft, nifi eorum defectioni aliis evacuationibus fuccuri poffit.

In Paralysi vero à causa frigida & lenta, ut more veterum loquar, attenuantia, aperientia, hydragoga leviora, diæta exficcans paululum corroborans, exercitatio moderata, cælo fudo ac fereno, duobus au tribus horis ante cibum, valde proficiunt. Purgantia quæ Boerhaavio in Paralyfi à mera inertia ad diarrhœam naturalis æmulam concitandam probantur, locum quandoque habere poffunt. Quod ad emetica attinet, ea caute sunt adhibenda, & non nisi præmislis præmittendis, præfertim cum magna imminet congestio five fluxio humorum ad caput; nam emeticorum vi humores, ut usus quotidianus oftendit, majori copia ad superiora coguntur; sicque morbus augeretur, & vera apoplexia hic femper timenda quandoquidem generaretur. Proinde, cerebro affecto, medicamenta excalfactoria, excitantia, cephalica, nervina, verbo, omnia quæ anarrhopiam humorum adaugent, sedulo vitanda. Hujus census sunt omnia vegetantia bene olentia, quæ oleo effentiali acri aromatico scatent, ut cinnamomum, caryophylli, falvia, lavendula, flœchas, marum, abrotana, &c. Et partes animalium, ut castoreum, moschus, juscula viperarum, cancrorum, & balsama artificialia sulphurata &c. Thermis etiam tam interne quam externe, frictionibus & linimentis irritantibus uti alienum est. Quo circa mirum non est fi Clar. Mead (1) nonnullos noverit qui cum, medicorum juffu, ad aquas Bathonienfes se contulissent, ex aqua calida egressi, mox iterum apoplexia correpti de vita migrarunt.

Cum vero caufa extra cerebrum est, diversa quoque est instituenda therapeia, prout variat ipsamet causa morbum producens. Si morbus

(1) Monit. & Præcept. Medica. pag. 37.

à cohibita transpiratione insensibili, vel humore rheumatico proficiscatur, balnea tepida hanc evacuationem redintegrare valent. Diaphoretica tunc maxime conveniunt; nec eis in omui Paralysis genere utendum censemus moniti à Dureto sudoriferis Paralysicos fieri desperatos, cum sudores veniunt, dia ten eclusin, h. e. per exsolutionem : quia resolutæ partes, omnino effætæ redduntur. (1).

Balneis thermarum uti licet, fi tremor non adfit nervorum, quoniam inimica habet balnea, affasque sudationes; (2) fic ut aquas leviores & minus calidæ præferantur, cum obstructio major quam atonia deprehendetur; è contrario vero calidiores & fortiores, quales funt bellilucanæ &c. adhibeantur, ubi atonia major obstructione observabitur. Balnea vero tepida & vaporum aquæ calidæ, quæ in suppressa diaphoresi laudavimus, hie sunt perniciosa, partes enim nimium relaxant. Ad tonum amiffum recuperandum præter auxilia præfata commendantur frictiones pannis laneis fumo mastiches, farcocollæ, olibani, ftyracis calamitæ, imbutis, & topica ftimulantia, & neurotica; quæ guoddam febris localis genus excitant. Hæc inter spiritus vini camphoratus & crocatus cum oleo vulpino vel lumbricorum terrestrium, ac spiritu salis ammoniaci, & unguenta nervina officinalia recensentur. Que omnia in artuum rigiditate & ficcitate nocent, nam tum potius emollientia leviter animata sunt admovenda. Topica remedia non tam parti Paralyfi laboranti quam loco primario affecto applicentur, nam stulte faciunt, ait Jachinus, qui ad refoluta membra operam ponunt, origine nuturali ignota, nihilque proficies, nist affectam prius partem noveris : id quod Galeni obfervatis confirmatur. Huc etiam facit torpentis membri fummæ cutis exafperatio, vel urticis cæse, vel sinapi imposito, sic ut ubi rubere cœperit corpus, hæc removeantur. (3).

Nonnulli etiam auctores pulsationem leviter inflatis vesicis bubulis, ac ferulis oppicatis, & suctionem vasorum per cucurbitulas, commendant, cum artus paralysi & atrophia tentantur.

Inustiones magni faciebant Ægyptii, nec Paralyfin infanabilem ducebant, nifi prius frustra tentata fuisset inustio. Hæc tamen in magna virium extinctione haud tentanda est, quoniam vis hujus remedii in doloris duratione in primis confistere videtur. Vesicantia quoque & cauteria idem præstant, & apponenda sunt prope originem nervorum:

(1) Hippoc. Coac. Prænot. interprete & enarratore Ludovico Dureto. pag. 230. 60.

(a) Mundt. 22 Princept. Mudlica (page ay.

- (2) A. Corn. Celf. de Medicina lib. 3. cap. 27.
- (3) Id. ibid.

fic in artuum superiorum paralysi cauteria vertebris cervicis, & in inferiorum resolutione lumbis admoveantur, oportet. Vesicantia felicius partibus vicinis applicantur, quibuscum membro Paralytico mutuus intercedit consensus. Sic gangræna præcavebitur, quam sepe inducunt caustica affectis partibus admota.

Vis electrica aliquando plurimis Paralyfi correptis magnæ fuit utilitati, eofque à morbo plane liberavit, ut videre est apud Celeb. De Haen, De Sauvages cet. Verum ab electricitate abstinendum in congestione humorum in cerebro, etiam imminenti, quod non ita facile cognitu est; fiquidem gravissimos morbos capitis, v. g. apoplexiam, vertiginem &c. produxisse observatum fuit. Ad eam ergo ut auxilium anceps sepissime irritum, & tarde suos effectus præstans non devenietur, nisi cum alia remedia nequidquam profecerint : tum quod nihil intentatum relinqui videatur, tum. quod in morbo desperato sauxilium fit anceps auxilium experiri quam nullum.


Paralyfis, quæ ab inanitione, ut à gonorrhœa prægreffa &c. curatu difficillima habetur, vires enim defunt. In ea tamen diæta euchyma eupepta, atque medicamenta reftaurantia, profunt : parum etiam vini generofi concedatur. Fluxus, fi fupereft, reftinguendus.

Dum capitis ictus aut gravis contufio in caufa eft ut Paralyfis superveniat, explorabitur an cranii fractura vel depressio fuerit; an a terebratione aliquid sperari debeat, cet.

Si globus plumbeus in corpus immiffus aut aliud extraneum nervos comprimens, paralyfin inducat, eo extracto, Paralyfis evanefcet, nifi diutius intra corpus fuerit retentum. Si os luxatum nervos comprefferit, ftatim reponendum.

Si vero Paralyfis cum aliis morbis conjungatur, tum morbus multiplex eft, & remedia antiparalytica funt maritanda cum eis quæ reliquis morbis conveniunt. Si à lue venerea vel fcorbutica nafcitur, mercurialia, ut panacea, ætiops mineralis, & præcipue mercurius fublimatus corrofivus à Cel. De Hæen laudatus: & anti-fcorbutica, ut fpiritus antifcorbuticus, amara cum antifcorbuticis combinata, ut vult D. Petit, &c. præfcribentur.

FINIS.



# DISPUTATURI. *R. R. D.D. PROFESSORES REGIL*. R. D. JOANNES-FRANCISCUS IMBERT, *Cancellarius & Judez*. R. D. PAULUS-JOSEPHUS BARTHEZ, *Cancellarius & Judez*. R. D. FRANCISCUS DE LAMURE, *Decanus*. R. D. GABRIEL-FRANCISCUS VENEL. R. D. CAROLUS LE ROY. R. D. GASPAR-JOANNES RENÉ. R. D. ANTONIUS GOUAN. R. D. FRANCISCUS BROUSSONET.

