## De hypopyo: dem Eyter-Aug gravi ac intricato affectu oculi ... / [Philipp Friedrich Gmelin].

#### Contributors

Gmelin, Philipp Friedrich, 1721-1768. Mauchart, Burchard David, 1696-1751. Universität Tübingen.

#### **Publication/Creation**

Tubingae : Typis Roebelianis, [1742]

#### **Persistent URL**

https://wellcomecollection.org/works/dhxq97eu

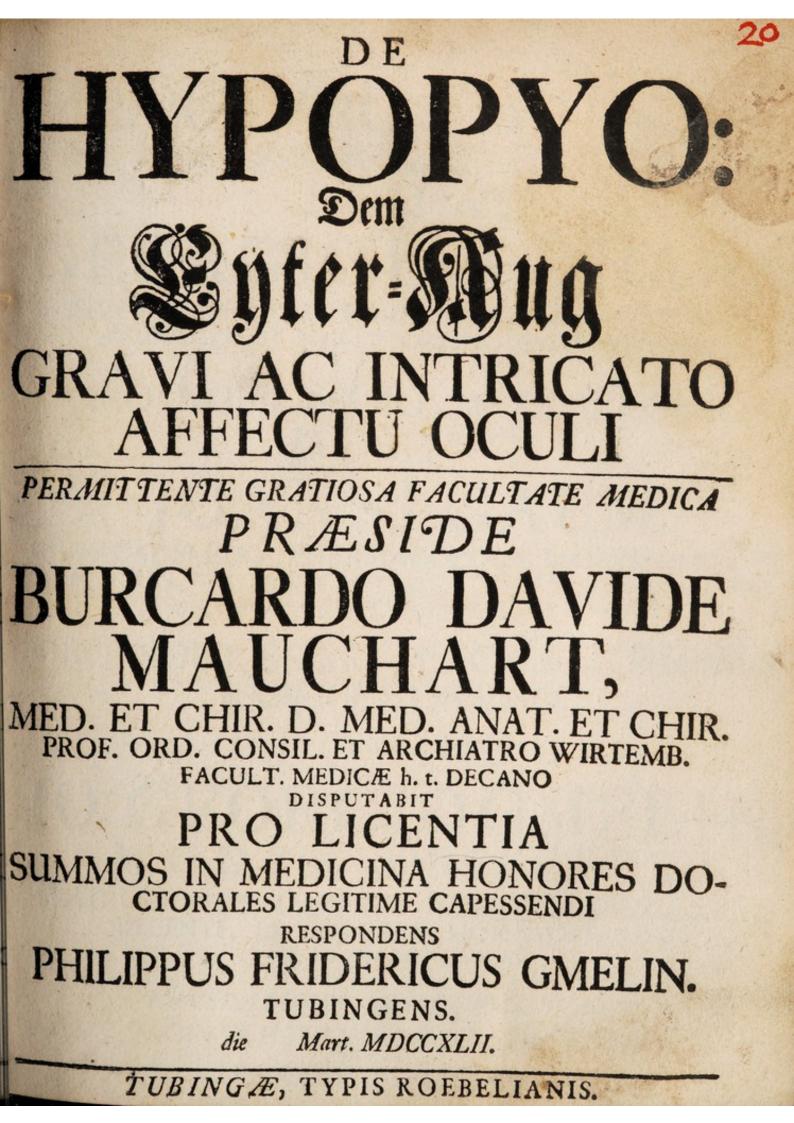
#### License and attribution

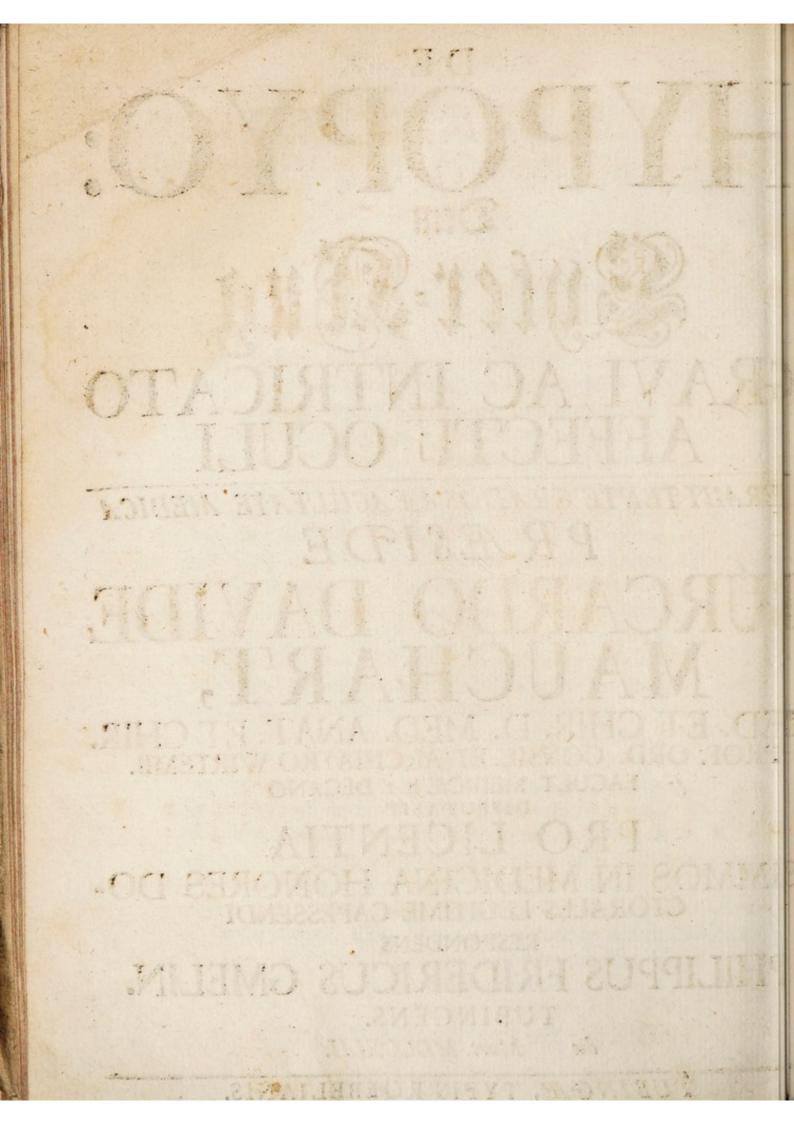
This work has been identified as being free of known restrictions under copyright law, including all related and neighbouring rights and is being made available under the Creative Commons, Public Domain Mark.

You can copy, modify, distribute and perform the work, even for commercial purposes, without asking permission.



Wellcome Collection 183 Euston Road London NW1 2BE UK T +44 (0)20 7611 8722 E library@wellcomecollection.org https://wellcomecollection.org





# RARÆ VIRORUM TRIGÆ, VIRO NOBILISSIMO, ac EXPERIENTISSIMO DOMINO GEORGIOELIÆHAAS, CIVI ACADEMICO, PHARMACOPOLÆ PERITISSIMO, AVUNCULO ET SUSCEPTORI SUO ÆSTUMATISSIMO:

# VIRO NOBILISSIMO, ac CLARISSIMO, DOMINO JOANNI GAUM,

CIVI ACADEMICO, PHARMACOPOLÆ MERITISSIMO, VI-TRICO SUO, VEL PATRI POTIUS, SI FIDEM SPECTES, OPTIMO, ET AD CINERES USQUE OMNI OBSEQUIO COLENDO:


VIRO NOBILISSIMO, EXCELLENTISSIMO, EXPERIENTISSIMO,

# DOMINO J.O. GEORGIOGMELIN, MED. D. ET CHYMLÆ PROF. P. O.

FRATRI SUO GERMANO SUAVISSIMO, IN SIBERIA NUNC DEGENTI, ET PETROPOLI MOX SALUTANDO, IN TESTIMONIUM ANIMI

> VENERABUNDI, OBSEQUIOSI, SINCERI, PAGINAS HAS OFFERT AC CONSECRAT,

COGNATUS, FILIUS, FRATER,



# Q. D. B. V.

ypopyum, ὑπόπυον est affectus oculi præternaturalis, quum pus in prima oculi regione, five camera, inter corneam ac iridem colligitur, variaque visus & alia infert symptomata atque mala. Audit nonnullis etiam Oculus purulentus; aliis Pus sub cornea, & Germanis ein Eyter = 2 lug.

Hypopyum derivatur ab ind, sub, & nior, rd, pus; ut sic vi nominis denotet pus sub aliqua parte reconditum. Si nimis generali huic etymologiæ, quæ in omnes cadere videtur abscessus, specialior hinc addi determinatio velit: quod nempe præpositio græca ind in compositione denotet interdum fieri aliquid sensim sensimque, simulque cum aliqua fraude, & vero ipsa puris in hoc oculi affectu collectio ac incrementum fiat ordinario sensim sensimque, ac subdole quasi, per me licebit.

Neque tamen vera & sufficiens strictæ acceptionis idea vel è bina hac radice, vel etiam addita hac tertia: si nimirum ab  $i\pi \partial_{,} d\psi$ , &  $\pi d\sigma v$ derivetur, hauriri potest; siquidem & aliæ habentur puris collectiones sub & in ipso oculo, quæ tamen loco, modo, genessi, symptomatibus & therapia sunt diversissimæ.

Hippocrates a) hypopyum prædicat de influxu puris in pectus. Ubi vero de oculis empyicis & hypopyicis, absque tamen definitione, loquatur, quod prætendit Woolhusius, nondum reperire potui? Hypobyi quidem homonymiam atque alienam à nostra significationem passim habet Hippocrates, b) ubi cavas sub oculis partes unónue vocat.

Galenus vero & post eum græci authores alii, e. g. Aëtius, Ægiveta &c. distinctius proponunt hunc affectum. Siquidem Galenus non A 2

 Hippocr. de genitur. in Oper. omn. edit. Foës. in fol. p. 230. l. 24. de iis; quibus pus influit in pectus, dicit: υπόπυοι γίνονται, purulentifiunt, quales in Coac. Prænot. S. II § 140. p. 38. quoque vocantur έμπνοι.

Hippocr. de intern. affection S. V. p. 537. lin 33. fed rectius ab Homero in Iliad. ὑπώπιω, per ω & ι scribuntur. Hinc vitium orthographiz non tam ab Hipp. quàm à descriptore commissum suspicor.

tantum in Ifagoge c) quæ fcil. vulgo tribuitur Ei, iπόπυου recenfet in ter illos affectus, qui iridem oculi infeftant, fed & paulo poft ita de fcribit: d) Hypopyum univerfam iridem pure occupat, vel ejus dimi dium: Et in Libr. de meth. med. refert idem Galenus e) inter affectus toto genere, five tota fubftantia alienos à natura, ac à pure formari, nec non fingulari encheirefi cujusdam ocularii, nomine Jufti, tradit curari Ex qua operatione ipfa patet, pus illud intra bulbum oculi anteriorem collectum ac mobile præfupponi, ut adhibito fingulari motu fuccuffo rio è fede fua dimoveri ac è prima oculi regione per pupillam tranfire in fecundam regionem & ibidem infra limbum pupillæ fubfidere queat

Paul. Ægineta f) hypopyum vocat oculum suppuratum & Galenverba (not. e) modo allegata exscribit; alibi vero g) hypopium  $\pi \omega \pi \omega \pi$ , scriptum per i in fine, h. e. sugillationem sive ecchymoma, sut palpebra inferiore obvium, confundit cum hypopyo, (quod est pus retro corneam) per y exarando in fine, imò h) hypopyum appellat & eam puris collectionem, quæ in ipsa tunica cornea coit, ungui humano forma non dissimilis, quæ etiam causa sit, cur hoc malum vocetu etiam unguis oculi.

Scilicet Galenus i) ὑπώπιου, per ω in medio, & in fine scriptum, ficque & ipsi literis in græco diversissimum áπð τῦ ὑποπου solicite diftinxit, simulque, unde dicatur, diserte tradidit: Quod scil. sub oculis fiat (ab ὑπδ & čψ) quasi quis dicat Hypophthalmium, & esse esse esse esse esse esse and a dictarum. Communiter nos hodie vocamus sugillationes, unterlossen Geblút, blaue Måhler. Si ejusmodi sugillatio se extendat ad ipsum bulbum & adnatam, veteribus audit Hyposphagma. In genere etiam ejusmodi sugillationes, promiscue obvias in corpore ab Aristophane in Vesp. itemque callos manuum in iis, qui assidui sui funt in labore abs Suida vocari hypopia notat Scapula in Lexic. græco-lat.

Quam varia autem sit morbi ocularii, qui per metaphoram vocatur orez, unguis, acceptio & dolenda mox cum hypopyo, mox cum

pterygio

d) Id	. ibid. p	. 59.	in initio.		or. affect. p. 58. edit,	146.
e) Id	meth.	med.	L. XIV.	C. 18	ad finem.	Differonte, de neminer an
f) P.	Ægine	ta me	d. totius !	Enchiri	d. L. VI. C. 20.	h dimetar and and and
g) h)	-	-		·	L. III. C. 25.	A Conceptor 5 11
h)		-				lit. de oculi sugillationibus
Rich	fuppura	tionik	usve.	and the		a stime entry's fault is
i) G	alen. de	e com	pos. med.	fec. los	. L. V. C. I. paffing	ue alibi

pterygio confusio, tam è priscis, quam recentioribus dispalescit autho-Nimirum dut, unguis Authori Finit. med. (quem nonnulli ribus. Galenum effe contendunt) ita, k) sed obscure satis describitur : Suppuratio five unguis ( nu wors n drug ) est collectio puris in nigro 1) cum inflammatione secundum iridem ungui consimilis. Æginetæ m) erve vocatur, cum membrana cornea purulenta efficitur, nunc altius, nunc in superficie, ita ut pus habeat unguis figuram; quæ causa est, ut hoc malum unguis nominetur. Aureliano n) dicitur öreg, unguis: in oculi circulo nata macula albida, quæ in unguis similitudinem, nascentis l. crescentis lunæ cornibus respondens paulatim sumit augmentum.

Aëtius o) paulo accuratius unguem definire censetur abs Gorræo in definit. medicis, quando Ille sic habet : oruzua sive on zas dici, cum ab ulcere profundiore pus defluere & inter tunicas illapsum ac in circulo iridis figuratum, unguis resecti imaginem refert; Hypopyum vero idem Author dicit multo abundare pure & dimidium nigri occupare aut per totam tunicam corneam pellucere. Ideoque numeres duas constituit quasi species, on xa & inonvor, sic tamen, ut differentiam in sola unguis similitudine ponat, quæ ir 70 drugs perspicua, ir 70 vnonva nulla fit.

An vero puris vel quantitas, vel figura merito duas affectus spe-cies constituere ac diversas denominationes efficere debeat, è principiis tam logicis quam medicis merito dubitatur? Unde ego quidem potius assurgerem doctissimo illi ophthalmiatro, Guillemæo p) qui Pyofin pro genere constituit, unguem vero & hypopyum pro speciebus, fic

A 3

k) Finit. med. p. 48. b. edit. latin.

- 1) xara utrav vertit Barthol. Sylvanius Salonens. it. Foësius, in nigro, & 18. mede in ieis, secundum iridem. Quamvis autem fortasse rectius illud reddatur: circa nigrum: boc circa l. prope iridem, tamen neque hæc emendatio nodum folvit.
- m) Æginet. Enchirid, L. III. C. 22. Quæ ibid. allegatur ononvos o xegaloidns, cornea purulenta recte vertitur à Stephano in vocab. med. Exposit. à Foësio pariter in Oecom. Hipp. tit. Ing. male vero ab Alban. Torino in version. lat. qui fic reddit : Hypopyon in cornea oculi membrana quandoque nascitur. Atqui vero uninvos heic adjectivum eft, purulentiam in genere denotans, non substantivum, non là unénvor, de quo nobis fermo est.
- 1) Col. Aurelianus Acutor. L. II. C. 32.
- ) Actius Tetrabibl L VII.
- ) Joh. Guillemeau in Tract. de morb oculor. Cap. de hypopyo, quod quidem ultima fyllaba male scribit per simplex i.

fic ut unguis vocari debeat, quum materia purulenta colligitur inter membranas corneæ circa iridem, ubi tum vel ungues resectos, uti Guillemæus aliique explicant, vel lunulam illam albidam ad radicem unguis digitorum hominis refert. Hanc unguis denominationem tuetur inprimis etiam Woolhus & nonnulli alii.

Neque tamen contentionis ferram reciprocabo cum illis, qui l. authorem finit. med. l. Aëtium, l. recentiores, qui hos fecuti funt, prætulerint atque unguem appellandum mordicus contenderint, quando exigua puris quantitas fub cornea in prima oculi regione, in circulo iridis figurata inftar unguis refecti delitefcit.

Quam finistre vero latini interpretes Galeni affectum oculi, qui ab Ipso vocatur druž, verterint pro lubitu per pterygium q) & quam male unguis cum pterygio confundatur, solo hoc, ut reliquos taceam, Galeni loco r) dispalescit quam clarissime: *Pterygia*, inquit enim, germina sunt adnatæ oculis extrinsfecus membranæ, quæ ab ipsoperiostio delata ad coronam pervenit.

Nec me *Celfi* s) authoritas moratur, qui Græcorum πτεςώγων, membranulam nervofam, orientem ab angulo, quæ nonnunquam ad pupillam quoque pervenit eique officit, unguem vocitavit oculorum, cum multo rectius nomini non faltem, fed ipfi quoque rei convenientius *Alulam*, alam in diminutivo, latine reddidiffet Græcorum πτεςώγων. Hunc vero erroris Ducem, & in ophthalmiatria parum, ut videtur, verfatum, licet alias præftantiffimum authorem, fecuti funt poftmodum recentiores quamplurimi.

Alii loco ac tempori fervo, quæ l. de ungue, l. de pterygio plura dici poffunt ac debent; fufficit pro instituto præsenti, ex ipsis sontibus distinctas suppeditasse notiones modo recensitorum affectuum. Unde ergo jam patet hypopyo nullam plane affinitatem intercedere cum pterygio & ab ungue oculi facile distingui, quod in hypopyo sit pus sub cornea, inter hanc & iridem effusum, collectum, atque stagnans, in ungue vero hærens adhuc in ipsa cornea, plus minus profunde, inter hujus tunicæ lamellas.

Diapyesis

q) Edit. octava Oper. Galeni, latine redditor. Venet. in fol. 1609. Exempla malæverfionis præbent hæc loca: de fimpl. med. facult. L. VIII. Titul. Tithymal. it. L. XI. Tit. Sepia. It. de Different. morb. CXIII. circa med. & fin. It. de Tumor. CXVI.

r) Galen. de Tumor. præternat. Cap. ult.

s) Cornel. Celfus de re med. L. VH. C. 7.

7

Diapyesis vero (sive Empyesis) vocatur.is oculi affectus, quando pus inter uveam & lentem crystallinam colligitur in sic dicta camera secunda sive posteriore oculi. Huc redit definitio Diapyesis Galenica: t) quod sit collectio humoris exigui circa ipsam pupillam, qui difficulter evaporat ac discutitur, suffusione (vaoxvuaros) siccior.

Quamvis autem binus hicce affectus, hypopyi & Diapyefis nonnifi loco puris collecti differre videatur, imò pus hypopyi mutare locum & in fecundam oculi regionem transire ac diapyefin formare queat, nihil tamen obstat, quo minus specie distinctos faciam affectus, cum non loco tantum, sed & symptomatibus, prognosi ac curatione multum differant.

Loco puris, quod hypopyum format, effufus in prima oculi regione obfervatur aliquando fincerus fanguis, rutilus, eodem modo incrementa capiens, quo hypopyum; obfervavi talem cafum in puella decenni, cui ab ictu globuli, è limo exficcato parati, in oculum mediante arundine pnevmatica fortiter impulfi brevi poft infignis copia fanguinis extravafati collecta eft, ad pupillam usque affurgens, in prima oculi camera, diligenti quidem & tempeftiva facculorum refolventium, in vino coctorum, adhibitis fimul internis temperantibus, & veficatorii in brachio iftius lateris applicatione, intra triduum penitus diffipata, oculo vifuque falvis. Hanc fanguinis effufionem five quis *Hypochyma Hæmatodes*, fuffufionem fanguineam, five *Hypohæma* vocare malit, mihi perinde eft? Ego ultimam hactenus prætuli denominationem.

Supereft, ut catavacta membranacea, inftar albidiffimi & floccofi phlegmatis aliquando, fed rariffime, in oculi regione anteriore l. fufpenla & fluctuantis, l. ad fundum fublidentis ad circulum internum cornea u) nec non fruftulorum & fragmentorum lentis crystallina, in particellas concifa & discerpta fub operatione cataracta aut vulneribus ocui, inter corneam & iridem diffusorum, atque pus mentientium tenacius & concretum quafi, discrimen à vero hypopyo paucis addam:

Cataracta nimirum talis phlegmatica, floccosa rarior est atque nulto albidioris atque nivei coloris, consistentiæ tenacioris, non adeo fluxi-

) Isagog. sive Introduct. de oculor. affect. C. XV. circa fin.

) Rarioris ac curiosissimæ talis cataractæ membranaceæ solidæ, fibrosæ, albidæ, è regione oculi posteriori protensæ per mediam pupillam in regionem anticam, ibidemque affixæ circulo interno corneæ, ex anatome canis, descriptionem exhibui olim in den wochentlichen gelehrten Neuigkeiten ju Lubingen An. 1735. Tit. Lubingen. rius non æqualiter replet, nec sub oculi frictione & capitis reclinatione in cameram posteriorem facile recedit, quemadmodum sit in hypopyo, nec denique molestis dolorificisque sipatur symptomatibus, nisi quatenus, velum obducendo pupillæ ac crystallino, visum impedit, 1. abolet. Fragmenta & srustilla lentis crystallinæ, 1. forte fortuna, 1. studio, quod subinde sit, concise per operationem cataractæ, vel vulnere quodam discerptæ solent haud raro, naturali sede relicta, commigrare in anticam oculi regionem ibidemque ad fundum subsidere ac hærere aliquandiu, hincque ignaris imponere pro hypopyo. Sed facile distinguitur una, 1. plures ejusmodi particulæ crystallini, tanquam solida, albida distincta corpuscula, in humore aqueo 1. sussensa, 1.

Est denique & cataralta, quam vocant, lattea, quæ dum acu sub operatione ordinaria cataraltæ, perfoditur, lympham suam suxilem, albidaminstar lactis, statim diffundit per ambas oculi cameras, ac in harum anteriore ita tingit & obscurat humorem aqueum lacteo colore, ut iridis ac pupillæ conspectum impediat & obvelet, successive vero lymphæ hujus lacteæ portio gravior fundum petat & hypopyum verum si non constituat, tamen speciosissime referat; quiete vero, mora ac medicamentis topicis resolventibus ordinario intra paucos dies iterum dissipetur. Igitur sive hanc ipsam veram hypopyi speciem facias, sive non, differt tamen manifeste & modo generationis & symptomatibus & tempore durationis, ita ut si non è vestigio statim dignoscas à vero & ordinario hypopyo, brevi tamen post dijudices facile.

Si qui globuli mercuriales in hominibus inunctionem & falivationem mercurialem paffis, aut è frequenti deauratione atomisque mercurii vivi intro hauftis fluctuent, quod Woolhufius obfervavit, ir fundo primæ regionis oculi, quemadmodum facili negotio dignofcun tur à vero pure, l. lympha, vel flocculis aliis, ita per operationem quæ vero deftinatur hypopyo, facile pariter ex oculo dimittuntur & evacuantur.

Ipfius fynonymiæ ac homonymiæ discussio me induxit, ut alique de ipsis phænomenis hypopyum constituentibus prælibare coactus sue rim extra ordinem. Jam vero in viam rediens primo aggrediar bisto riam hypopyi medicam per Phænomena antecedentia, constituentia & concomi tantia, ac denique consequentia; deinde succinctam Pathologiam ac Ætio

logian

logiam subnectam, finemque imponam Therapia ac aliquot casuum pra-Ficorum recensione.

Phænom. antecedanea è censu rerum natural. & non-natural. nullum fere respectum involvant specialem in ordine ad hypopyum. In genee vero concurrunt, quatenus l. plethoram, l. sanguinis orgasmum & aptum ad oculos, 1. stafes inflammatorias fanguinis, 1. excoriationes, erofiones, ulcerationes varias in partibus oculi in-& externis efficiunt itque post se trahunt, in hypopyum desinentes. Par ratio est causarum intecedentium ex ordine rerum præternaturalium. Scilicet varia corouscula heterogenea, oculis illapsa, 1. infixa: arena, calx viva aliaque acria & caustica, festuca ligni, chalybis laminula &c. ictus, contusio, vulnera, morbilli, variolæ (quæ ficut oculis infidiantur in genere, ita etiam in specie respectu hypopyi) cephalæa, ophthalmia, maxime si næc adstringentibus frigidisve medicamentis intempestive ac imprulenter repellatur: Quatenus hæc omnia irritationem, affluxum, inflamnationem, sanguinis congestionem, extravasationem, suppurationem, ubscessum, ulcus in tunicis oculi efficiunt purisque collectionem in prina oculi regione, ficque hypopyum stabiliunt.

Phænom. constituentia & concomitantia hæc sunt: Pus ab initio alpidum, dein successive flavescens magis magisque, quo diutius nembe moratur altiusque affurgit, effusum collectumque inter corneam ac ridem, primo minore quantitate in fundo hujus regionis, infra pupilam se manifestat in confinio iridis ac corneæ, sive ad hujus circulum nternum inferiorem, & tunc segmentum sphæræ ac lunam quasi cornutam refert, ut ideo Lunula nonnullis audiat; deinde magis magisque augetur quantitate, ut non modo ad pupillam adscendat usque & per eam transeat in secundam oculi regionem, sed etiam quandoque otum primæ regionis spatium occupet totamque iridem atque pupilam obtegat; Sæpius tamen in mediocri quantitate perpetuo, citrainrementum, subsistit pluribus non modo diebus, sed & septimanis. Gloposa bulbi configuratio, & prominula convexitas corneæ vel in salvo nanent, vel in ellipticam prominentiam anterius acuminantur.

Pupilla segniorem obtinet contractionis atque dilatationis, quo naturaliter gaudet, motum, & quanto plus augetur copia puris, tanto nagis angustari pupillam observavit Woolhusius. Qui morbus vocaur µémois, imminutio, extenuatio pupillæ, scil. cum juxta Ovidium

Lumen molestum est & dolorificum: visus obscuratur magis magisque, fit nebulosus, & tandem vix luminis & tenebrarum remanet perceptio. Jungitur utplurimum ophthalmia externa & interna, atque

corneæ

corneæ nebulofa & ulcerofa obfcuratio in fuperficie 1. convexa, 1. concava, 1. in medio inter ejus lamellas. Dolor etiam pulfatorius, terebrans in ipfo oculo affecto, capite ac tempore lateris affecti vehemens, immanis, five continuus five periodicus, naufeæ, febris fymptomatica, inflammatoria, agrypnia pertinax, & ipfæ tandem convulfiones fuperveniunt, ut tum non æque agatur amplius de oculo, quam de ipfa potius vita.

Hæc vero ultimò dicta de fumma dolorum, febris ac convultionum atrocia & periculo rarius obtingunt, maxime cum debita tempeftive adhibetur cura. Solent quidem utplurimum alii etiam affectus ocularii cum hypopyo complicari & fimul adeffe, fed cum nihil ad esfentiam & formale hypopyi faciant, illos prætermittimus. Differentiam specificam ab aliis congeneribus affectibus jam præmisimus in primis hujus differtatiunculæ paginis.

Phænom. confequentia : Pus quo copiofius, acrius, & flavidioris eft coloris, eo majorem incutit metum arrodendæ, deftruendæque nor modo iridis, fed etiam corrumpendæ totius internæ oculi ftructuræ & fuppurationis deftructoriæ, quæ Sepedon vocatur. Hinc fcil. fit, ut cor nea erodatur, perforetur atque crepet, & tunc Proptofin five prociden tiam uveæ poft fe trahat, vel fiftulann relinquat : aut iris à cornea, cu adhæret in bafi circulariter, divellatur, & poftea motum præternatu ralem tremulum, fubfultorium, perpetuum incurrat, qui Hippus dici tur: aut iris, diffipato, evacuato pure, cum interna corneæ fuperfici concrefcat p. n. ac Synekiann efficiat: Aut cryftallina lens ligamento fu ciliari & tunicâ arachnoideâ folvatur & è finu vitrei excidat, inque ar teriorem oculi regionem elabatur ; fub his autem graviflimis morbis & deftructionibus non modo vifus, fed & oculi naturalis configuratio pe riclitentur, imo, aucta inflammatione & oculi & cerebri vel hujus me ningum, ipfa mors fubfequi poffit.

Inter phænom. confequentia levioris momenti numeranda putc fi primo color iridis in oculo affecto è naturaliter grifeo vel cæfio i fuscum, nigrum mutatur, talisque, superato etiam hypopyo, perma net, atque Ochromaton & speciem Heterophthalmiæ constituit, quod Gal vocant: des yeux de deux paroisses. Secundò, quum visus non sempe adeo perfectus, & acutus, qualis antea viguit, restituitur post hypo pyum, sive medicamentis, sive chirurgica operatione sublatum. Ter tio, quum macula levis vel cicatricula remanet eo corneæ loco, ut vel à pure, exitum sibi parante, vel ab instrumento chirurgi in operatio ne fuit perforata, dummodo nec ampla nimis nec è directo pupillæ s obversa. Imò sunt, qui, quartò, si non de restitutione in totum, ta me

II

men in tantum sibi gratulantur, & licet ipsi altero oculo visum amiserint, contenti nihilominus sunt, si modo hunc defectum non videant & observent alii.

16 ) o ( 50

Scilicet spes restituendi visus maxime vacillat, cum pus copiofum acre internam oculi œconomiam corruperit, aut corneam in medio profunde arroserit & exulceraverit, itemque si diu vel plane nulla, vel inepta fuerit adhibita medela. A puris suspecta flavedine ac diuturniore mora tamen non certam desumi prognosin, in ordine ad visum plane non amplius recuperabilem, experientia docuit, prout ad calcem hujus differtationis obvius alter casus, num. salter num. III. restituti simul per medicamenta coloris naturalis iridis testantur. Sed evincit & idem III. casus, visum, superato feliciter hypopyo, successive restitutum nihilominus aliquandiu post denuo posse periclitari.

Operationis vero chirurgicæ, quam subnectam, uti passim summa est necessitas, ita eximius etiam usus, tam ad symptomatum gravisimorum, præcipuè doloris atrocissimi mitigationem & ablationem, quam ad visus confervationem atque restitutionem, nec non deformitatem oculi variam evitandam atque corrigendam. Si alea ceciderit è voto, una fidelia tres hi parietes dealbantur. \*

Vulnusculi per operationem inflicti facile obtinetur consolidatio, & minima remanet, subinde vix perceptibilis cicatricula, quæ visui non præjudicat, cum sit infra pupillam. Non diffiteor tamen, sub ipsa nypopyi operatione, cum pus ac humor aqueus artificiali corneæ foranine effluxerunt, lentem crystallinam aliquando protrudi intra foramen oupillæ, imo si à ligamento ciliari & tunica propria sit soluta & separata, ulterius in primam oculi regionem aberrare posse. Obtigit Woolnusio prior casus, ubi tamen, immisso in vulnus, per operationem nypopyi ante factum, subtili specillo, crystallinum feliciter repressit, visu postea in integrum restituto.

Ideoque ut in summa dicam: Hypopyum est affectus gravis & peiculosus, qui tempestivam solicitamque sibi vindicat curam medicam itque chirurgicam, qua mediante æger, doloribus, periculo, cœciate, deformitate feliciter utplurimum liberatur.

PARS

Fallitur profecto Bidlous, qui, in suis Exercit. anat. chir. p. 92. locutus de tumore purulento, inter lamellas corneæ orto, hi, inquit, sunt illi oculi purulenti, quos cum Paræo & aliis se, salva visione, curavisse neotericorum referunt quidam. Hypopyum five referatur ad morbos conformationis in cavitatibus, alieno liquido repletis & infarctis, five ad classem fymptomatum in excretis, quatenus pus confuetos abscessus carceres perrumpit & in alienam secedit cavitatem, quodque symptoma sequatur morbum l. intemperiei inflammatoriæ, l. meatuum, l. solutæ unitatis, parum referre videtur.

Subjectum morbi primarium est spatium illud inter corneam & iridem, camera vulgo, sive regio anterior oculi dictum, quod naturaliter maxima humoris aquei (qui vero cum albumine ovi à veteribus rectissime comparatus, dicendus potius esset albuminos) portione totum quantum repletur, hujusque spatii pars maxime inferior, ad circulum internum & inferiorem corneæ.

Subjectum causa varium est: in cornea, iride, uvea, circulo corneæ, quem Græci sequene appellarunt, sive coronam, ubi scil. oculi tunicæ in circulo coëunt. Causa proxima est l. abscessius inter lamellas corneæ ortus, atque intrò ruptus: l. pustula, cum inflammatione conjunctivæ, circa corneæ circulum externum, eo loco, quo tunicæ oculi in circulo coëunt: l. exulceratio in corneæ interna superficie: l. abscessus pustulave uveæ, in ejus sive antica, sive postica superficie: l. fanguis intra cavum regionis anticæ oculi extravasatus & in pus abiens.

Pus hoc, ex absceffu, pustula, exulceratione magis magisque promanans, aut è fanguine suppurato genitum, agit, quatenus gravitat in iridem, supino maxime jacente ægro: quatenus turbat pellucidum humorem aqueum: qua corneam obsuscat, & denique ipsam pupillam obtegit ac infarcit: quatenus in regionem oculi posticam trajicit, ibidemque obvias non minus tunicas, ac sic dictos humores inquinat, & inveterascens denique contrahit acrimoniam atque sic irritando, stimulando, rodendo, exedendo, dolores non modo & affluxum auget, sed totam quoque oculi œconomiam ac structuram internam corrumpit atque destruit. Tenacem vero hujus puris spissifitudinem ipsa prodit operatio chirurgica, qua, nisi amplius corneæ infligatur vulnusculum, tenax lentumque pus exire renuit.

Causas remotas in prima parte, historica nimirum, jam attuli; quare nunc ultra progrediar, & hypopyi phænomenorum potiorum reddere rationem tentabo: Et primo quidem, cur segnior sit, qui aliàs pupillæ naturalis est, vividus satis, reciprocus dilatationis & angustationis motus, tandem vero, crescente puris, iridi incumbentis mole, pupilla magis magisque angustetur talisque permaneat? Phænomenon hoc expli-

catu

eatu tanto est difficilius, quanto majoribus dubiis subest fiructura processium ciliarium musculosa eorumque actio, tum & ipsius sic dicti sphincteris pupillæ annulares fibræ nondum penitus extra controverfiam positæ sunt. w ) Supponam vero, ex mente plurimorum, quod processi ciliar. motrices fibræ se contrahendo dilatent amplientque pupillam; remittendo autem & relaxando ses, angustent & constringant pupillam, quatenus sic fibris annularibus pupillæ, naturaliter in confirictionem tendentibus, minus ressistunt. Jam igitur cum materia purulenta incumbat iridi, hancce premat & aggravet, sicque tenerrimas illas fibras processum ciliarium comprimat, quo minus inflari, turgescere & se contrahere possint, necesse est, aucta magis magisque per puris incrementum modo accusata compressione, diametrum pupillæ magis quoque constringi ac angustari.

Præternaturalis & diverfus ab altero oculo color iridis, in fufcum, bruneum, l. nigricantem mutatus, qualis fubinde per hypopyum inducitur, à vafculorum, quæ diverfimode coloratum in variis hominum iridibus humorem vehunt, obftructione videtur pendere, quæ impedit, quo minus poffit trajicere & fecerni per illa dilutior minusque tinctus numor cæfius, I. grifeus; obftructionem vero hanc, quam fuppono, deduxerim l. à compreffione ob incumbens pus, l. à ftagnatione ac ftafi fanguinis & lymphæ in fubtiliffimis atque numerofiffimis uveæ vafculis x) l. & ab utrisque fimul. Confirmat hanc obftructionis hypothefin ipfa quoque therapia, quum applicitis oculo epithematibus & facculis refolventibus, & adminiftrata fanguinis ventilatione fpecialiffima per ophthalmoxyfin, inductus iridi p.n.lis color fufcus fucceffive reftituitur in naturalem dilutiorem.

Si cum stagnatione ac stass fanguinis in iride concurrat iridis ac corneæ concavæ ulcerosa excoriatio, hæque duæ tunicæ fiant contiguæ post evacuationem sive spontaneam sive chirurgicam puris ac hunoris aquei, facile fieri potest, ut l. in totum, l. quoad partem iris cum cornea concrescat præter naturam utriusque superficies excoriata coalecat. B 3 Si

v) Vid. Memoires de l'Acad. des Sciençes An. 1704. it. Morgagni Adverfar. anat. VI. Animadvers. 69. p. 88.

) In genere loquor de vasculis uvez ; nimis enim longum foret ac à przsenti alienum instituto, si obscuros nondumque satis detectos colorum iridis ac uvez sontes rimari, ac de vasis illis, à Stenone vorticos dictis: de circulo arterioso & venoso: de reti vasculoso & vasis nevro-lymphaticis Hovii, &c. commentari vellem. Si pus in prima r egione oculi detentum partim gravitate sua, partim acrimoniâ, aut abscessus iridis in ipso circulo interno corneæ membranam iridis perforet ac à ligamento ciliari, quo mediante adhæret corneæ in circulo, separet, solvatque, *Hippum* ideo consequi puto, quod fibrillarum iridis muscularium aliquæ, à suo principio & puncto fixo separatæ inæqualem & tremulum incurrunt motum ac palpitationem, cum reliquæ integræ relictæ se contrahunt sub actione sua musculari.

Denique quod phænomena hypopyi in ordine ad fenfum vifus, l. dolorificum, l. imminutum, l. abolitum concernit, quoad primum par ratio eft cum tantum non omnibus ophthalmiis, ex irritatione & tenfione fibrillarum nervearum & muscularium l. spasmodica, l. inflammatoria, per accessum & illapsum lucis, fortioris potissimum, adaucta sicque dolorifica facta; visus autem l. imminuitur, l. aboletur, ob corneam obsuscatam, humoris aquei impuritatem, pus spissius minusque diaphanum, pupillæ obversum, lentem crystallinam vitreumque corpus inquinata, opacata, retinæ nervique optici obstructionem, compressionem &c.

## PARS III. THERAPEVTICA.

Therapia has suppeditat indicationes:

- 1) Ulteriorem humorum affluxum atque puris collectionem, effusionem, ftagnationem arcere, impedire.
- 2) Pus in primam oculi regionem effusum disfipare, resolvere insensibiliter, vel, si minus possibile tutumve videatur,
- 3) Illud ipfum pus evacuare per vulnusculum corneæ infligendum operatione chirurgica.

4) Dolores mitigare,

14

5) Visum confortare, acuere, superato jam hypopyo.

Itaque mihi fermo potius erit de hypopyo jamjam præsente, quam de futuro sive imminente. Hæc enim indicatio prophylactica spectar magis ad illorum affectuum tractationem, à quibus hypopyum orir potest atque solet, facili etiam negotio eruitur ex illis, quæ ad primam atque secundam pertinent indicationem.

Primæ indicationi ut satisfiat, sanguis & copia est minuendus & aliorsum revellendus, & in minimis oculi vasculis sanguineis stagnans resolvendus: Cacochymia blandis laxantibus per iningerou educenda temperatisque diaphoreticis incidenda, eliminanda: Omnia calesacien tia, sanguinem exagitantia vitanda: Decubitus capite magis erecto

quan

juam declivi instituendus: Collum I. plane non, I. laxius saltem collai stringatur.

Venæfectionis maximum heic eft præsidium, primo revulsoriæ in bede xar' iz, dein si repetitione opus sit, in brachio vel jugulo deriratoriæ, in latere affecto instituendæ, aut venæ frontalis, quam in oculorum morbis frequenter mittit Celsus, aut venæ angularis, quæ orope canthum internum decurrit, quam scare jubet Guillemæus &c. *Cucurbitulæ* etiam in dorso vel humeris adhibitæ cum scarificatione, & repetitus earum uss revellendi & evacuandi scopo fatisfaciunt. Postnæc ipsius palpebrarum internæ superficiei in oculo affecto scarificatio k evacuatio sanguinis derivatoria, mediante xystro oculari, vegetapili illo, debite peragenda summe commendatur abs Woolhusso, & doorem inter operandum, quem causat, optimo subinde compensat eventu. y)

Frictionum asperiorum in artubus, dorso: Pediluviorum tepidorum domesticorum, lixiviosorum; Suppedaneorum rubefacientium: imd Vesicatoriorum in artubus superioribus & inferioribus atque nucha, diu uppurantium usus revulsorius pariter est præstantissimus.

Si fonticulos jamjam habeat ægrotus, l. ulcera manantia, horum juoque suppuratio solicite promovenda est; alvus etiam libera servanla, sin minus officium faciat, clysmatibus emollienda, stimulanda: ic pariter mensium, hæmorrhoidum sluxus est respiciendus, sovendus.

Cacochymiæ opponenda blanda laxantia, non refinofa, quæ foriter flimulent, fed è fale cath. angl. fol. fen. Agaric. Rhabarb. Manna &c. parata; vel Pilulæ è Mercurio dulci, MP. de fuccin. Cr. Extr. panch. Cr. &c. femel iterumque repetitæ. Sanguis fpiffitudine, l. acrimonia piliofa, falina peccans incidendus, refolvendus, temperandus eft: e. g. apidibus cancrorum præparatis, C. C. phil. calc. fuccin. præparato, nitro, nillepedibus, Rad. valer. Sem. fœnic. Mixt.f.Lud. Eff. alex. Stahl. nfufis è rad. angelic. fcorzon. carlin. Sem. fœnic. L. Santal. citr. Anis. tellat. &c. Topicis etiam remediis, qualia fub indicatione fecunda tatim erunt indigitanda. Quæ vero funt è claffe topicorum repellenium, adftringentium, frigidorum ufus vel nullus, vel certe cautiffinus effe debet, non modo quum pus fub cornea jam effufum eft, fed tiam cum imminet atque metuitur hypopyum futurum.

2. Indicatio præcipit puris diffipationem ac infenfibilem refolutioem. Poffibilitatem hujus indicationis & ratio & experientia & fimiium fanguinis atque puris stasium atque collectionum, infensibiliter ite-

) Vid. Præsidis Disp. inauguralis olim heic habita de Ophthalmoxysi.

iterum discussarum analogia confirmant, quod, cum non lateat genuinos medicos expertosque chirurgos, multis adstruere ratiociniis supersedeo. Ex observationibus nostris, ad calcem hujus dissertationis adjectis constabit lectori quam luculentisse, quod hypopyi resolutio insensibilis actu contigerit, id quod & alii testantur experti. z)

Suppono autem, non modo jamjam in actum deducta & præmissa esse, que per primam indicationem inculcavi, presidia, sed etiam continuari adhuc strenue, dum ad remedia topica & chirurgica dislipantia & resolventia descenditur. Resolventia tn. hæc medicamenta externa nec spirituosa nimis, nec acria resinoso-aromatica debent esse, nec ipsi bulbo facile applicari, &, quæ humida adhibentur, confervari semper calida, ne refrigerata plus noceant, quam juvent. Ex infigni horum farragine pauca & usu probata, mihi maxime solennia seligam. e. g. herbam hyflopi, origan. Serpil. Fl. Sambuc. lavend. ros. r. Crocum, Camphoram, myrrham, Oliban. Sem. fœnic. Rad. valerian. Formula hæc poterit concinnari: Rec. herbæ serpilli, origan. hyssop. Fl. lavend. Sambuc. ana manipulum semis, Croci austriac. drachmam semis, Camphoræ scrup. unum, Oliban. Sem. fœnic. ana drachmam unam. M.C.C. indantur facculo ampliori, coq. modice in vino albo, vel rubro, intincta & expressa iterum multiplicia lintea, quæ compressas vocant, palpebris admoveantur calida, muniantur spissiore alia compressa sicca calidaque superimposita & laxe appressa, mediante fascia; vel quadrati & interpassati ef fingantur sacculi, ea magnitudine, que totam oculi regionem exter nam obtegat, & iisdem medicamentis refolventibus infarcti inque vino aut commixta etiam aqua calcis vivæ decocti applicentur. Repetenda est in horas, minimum singulis trihoriis, diligentissime talis applica tio. Si ferat oculus, vapor quoque hujus decocti modice calens ad mitti potest inter diductas palpebras ad oculi bulbum.

Nequ

2) Miror, celeb. Bidloum in Exercit. anat. Chir. C. de oculo purulento, it. ex cell. Bassium in den Anmerk. über Nucks chir. Handgriffe C. de hypo pyo impossibilem statuere hujus puris attenuationem ac resolutionem, quar tn. Nuckius recte asserit, quamvis omnino non semper succedat, si pus co pia & spissitudine nimium peccet. Celeb. Heisterus in Chir. suameminit hy popyi motu vectionis in rheda succussorio dissipati, sive hujus purulenta ma teria in regionem oculi secundam absorpta sit, quod censet laudatus vir, siv motu attenuata per corneæ poros transpiraverit partim, partim in vasa re vehentia venosa & lymphatica sit abducta. Testatus est Præsidi b. Woo husius, se plus semel seliciter dissipasse, e medulla pomi assari, & imm xtis huic aliquot gravis camphoræ, nec non vesicatorio tempori applicitô.

Neque Ophthalmiatrum ab hoc opere statim deterrere debet l. au-Aahine conjunctivæ inflammatoria rubedo, 1. adauctus dolor pulsatorius aut pungitivus oculi internus, multoque minus palpebrarum subsequens intumescentia, que bonipotius ominis est, serio tamen cavere & cane pejus ac angue fugere facculorum & epithematum madentium refrigerationem. Ast cum hæc ipsa refrigeratio tempore hyberno & apud oscitantem ac incuriam plebem, aut etiam dormiturientes & vel tandem placidum ineuntes somnum ægrotos vix evitari satis queat, in usu mihi est, nocturno præsertim tempore cataplasma hoc ocularium, quod in hypopyo non faltem, sed aliis etiam oculorum affectibus inflammatoriis &c. plane eximios hucusque mihi usus præstitit. Rec. Pomum acidum num. 1. assetur sub cineribus: hujus medullæ, à pelliculis, seminiousque purgatæ calidæ commisceantur pulv. croci austriac. scrup. unus. camphoræ gr.V. Obducantur compresse latiori, è pluribus stratis compositæ complicatæque, & massa immediate, strato quodam lintei haud obtecta five involuta admoveatur palpebris clausis, eo caloris gradu. quem æger facile ferat. Obtegitur dehinc hæc compressa alia sicca caidaque, l. pulvillo, aut gossypio ad colorem cataplasmatis diutius fovendum, sicque tuto per integram quoque noctem relinquitur hoc psum, alias autem pro lubitu vel necessitate pluries repetitur, calefa-Ita iterum priori ejus materia, vel substituta nova.

•)€ ) ° ( 50°

17

Soleo fupra laudatis, croco & camphoræ, aliquando & pulverem ad. ir. flor. & antimon. diaph. addere refolvendi fcopo, qui huic etiam cataplasmati proprius & primarius manet, quantumcunque etiam cataplasmatum in oculi inflammatione & hinc metuenda fuppuratione ufum n genere damnet Dom. de St. Yves, aa) quod & oculumpondere grarent, & fuppurationem potius procurent quam refolutionem. Hujus nim noftri cataplasmatis exigua moles eft ac gravitas, fplenium infuper, cui fuperextenfum eft cataplasma, latius fuftinetur ex parte etiam upercilio & circulo orbitæ, molliusque per circumductam comprenenditur atque apprimitur fafciam. Dein & hæc Yvefii cautela refpiti faltem cataplasmata emollientia, xarižoxiv talia, atqui non omnia unt talia, nec repugnat notioni cataplasmatis effe virtutis refolventis tque discutientis. bb) Taceo, quod emollientium quoque, proprie C

a) St. Yves Malad. des yeux à Paris 1722. p. 206.

b) Loco pomi assandi commendant nonnulli poma putrida, qualia alias communiter vulgus in oleo lini cocta solet sub cataplasmatis forma extus applicare loco dolenti in pleuritide scopo resolvendi, emolliendi doloresque leniendi. 18

talium, cataplasmatum effectus subinde resolutorius magis quam matur rativo-suppuratorius præter intentionem plus semel resultet.

Collyria, fi quæ locum habent, parari poterunt ex Aq. fl. Sambuc. rofar. chelidon. valerian. lavend. cum antim. diaph. & camphoræ, quin & croci tantillo, refolvendi fcopo e. g. Rec. aquæ fambuc. uncias duas femis, rofar. unciam unam, chelidon. lavend. ana unciam femis. Camph. gr. III. Croci gr. IV. M. Tepide oculo fubinde inftil letur, l. lintea hoc collyrio calido imprægnata palpebris crebro imponantur.

Unctuoforum, mucilaginoforum, adftringentium atque repellentium ufum jam in limine rejeci; hinc fi unguenta ophthalmica, variaque, quæ paffim ab authoribus laudantur, collyria tentare animus fit, eo femper refpiciendum eft, ut nec obftruendo, conftipando, con ftringendo, nec irritando, ftimulando, calefaciendo peccent. Colly rium, quod Nuckius cc) commendat, tanquam mediante quo materian purulentam in hypopyo fubinde attenuari atque refolvi, nec non ocu lo priftinas vires (vifûs procul dubio) reddi obfervaverit haud eft in concinnum: fcil. Rec. Aq. rofar. fœnic. ana unc. II. Tut. præpar. drach mam femis, Antim. diaph. fcrup. unum, tinct. eroc. drachmas II. aqua Regin. Hungar. drachmam femis. M. adhibeatur de die ter quatervo calide.

Ulteriore refolvendi ac rarefaciendi fine funt qui fuadent cucur bitulam ficeam, aëre in cavo ejus rarefacto per ellychnii flammam, o culo affigendam; fed cribrat ideo Fabricios, Hildanum & ab Aquapen dente, Woolhufius, quod cucurbitula nimis calida adurat oculum minus vero calefacta fufficientem haud præftet attractionem; mihi ve ro infuper videtur, fi magnam exerceat attrahendi vim, imo fivelme diocrem, hanc fore periculofam, quatenus ulteriori humorum afflu xui quin & corneæ crepaturæ præbet occafionem. Veficatorium parite ipfi oculo (palpebræ fuperiori procul dubio) admoveri folitum Lutetia Parifiorum & Rupellæ, tempore Gaffendi refert, Woolhufius mox lau dabili, mox finiftro exceptum fuiffe fucceffu. Mihi videtur tutius im poni partibus ab oculo remotis, fcopo revulforio.

Deni

cc) Ant. Nuck in Enchires. & experiment. chir. C. de hypopyo. Falli quiden Nuckium reputat exc. Baffius in not. ad edit. Nuckii German. p. 95. cun vane prætexat ille, hypopyum attenuari posse ac resolvi, sicut & Bidlous in E xerc. anat. chir. jam supra dictus est, ridere illos, qui completum hypopyun dissipare annituntur. Confer. not. mea lit. z) & aliarum puris con clusi collectionum atque abscessium haud adeo rara discussio & resolutio five spontanea, sive artificialis. Denique superest & enchires s quædam ad dissipandum hypopyum, cujus mentionem fecit jam olim Galenus. dd) Verba ejus è versione latina sic habent: -- ad eundem modum & pus ab oculis, quos inonies vocant : Verum id plerumque medicamentis digeritur ( $\delta (a \phi ogenta)$ ) hypochyma vero jam incipiens digeritur : ubi diu constitit , non potest. Ætate vero nostra ocularius quidam Medicus , nomine Justus , etiam concussione capitis multos hypopyos ( $\pi o \Re s \in \pi a i i \pi o \pi o i s )$  fanavit. Collocans enim eos in sella rectos , ac capita eorum utrinque à lateribus apprehendens , mox quatiebat adeo , ut manifeste descendere pus ipsi videremus. Manssit autem horum pus deorssim propter gravitatem subtantiæ, tamets hypochymatibus nequaquam manentibus , nis admodum ea quis diligenter impingi cogeret & c.&c. Paulo post vero mentionem facit alius operationis, corneæ perforandæ, unde multum puris simul possit evacuari.

- ) · ( Sto

IG

Est hæc Justi operatio chirurgica inter dubia chirurgiæ vexata, à quamplurimis interim successoribus fideliter descripta, à nemine vero, quod sciam, satis enodata, hinc à nonnullis pro inanipotius vel specuatione, vel falsa relatione venditata. ee) Imò ipsam hanc methodum plane repudiarunt alii atroque notarunt calculo. ff)

Paucis sub incudem vocaturus hanc Galeni historiam evincenlum puto omnium primo: quod positive hoc loco sit quæstio de tali hypopyo, quod in limine dissertationis definivi collectionem esse puris ub cornea in prima oculi regione, sive inter corneam & iridem. Paet id, quòd Galenus 1) Hypochyma i. e. suffusionem, communiter nodie cataractam dictam, distinguit à hypopyo, tanquam congenere afectu, quorum ergo ille secundæ regionis oculi, hic primæ ordinariò est indigena. 2) De hypopyo, vel 2922 an us intervis, tantum non in omnipus textus lineis prædicat purulentiam, pus. 3) Jubet corneam divi-C 2 dere,

ld) Galen. Meth. med. L. XIV. c. ult.

e) Ido Wolfius in Obs. Chir. med. L. I. obs. 16. p. 56. de Justi curationis veritate vehementer dubitat. Meekren obs. chir. C. X. neglexit & contempsit hanc Justi methodum, quod pluries ab Ipso tentata suerit sine fructu.
f) Ant. Maitre Jan Trait. des Malad. de l'oeil Part. II. C. 16. p. 418. ne vous fervez point, inquit, de cette pratique, qui ne vous reissifiroit pas. Sibi tamen contradicit, statim subjungens: quoique ce fait puisse etre vrai en trois rencontres. Ultimam vero harum circumstantiarum constituit ipsum pus in prima oculi regione collectum. Fatetur itaque, Justi factum esse verum & possibile omnino. Sed difficultatem veretur.

dere, incidere paulo supra locum, quo committuntur inter se tunicæ universæ; ideoque corneam pertundit in primam usque regionem oculi, ut ibi hærens pus inflicto hoc vulnusculo possit effluere & evacuari. Heic vero partem corneæ inferiorem, quæ perforari debeat, non superiorem intelligi, vel minus emunctæ naris olfaciet Davus.

Secundo autem privative hîc Galeno nec est, nec potest esse fermo de pyosi, abscessu, vel inter lamellas corneæ latente, vel hujus internæ superficiei adhærente, vel abscessu iridis, (quod suspicantur nonnulli, interque hos Maitre-Jan,) qualis ruptioni maturus per has capitis concussiones crepet & pus sum eructet in oculi primam regionem quod ergo è sede sua descendere viderit Galenus & è loco superiore in decliviorem hujus primæ regionis fundum præcipitari.

Ita nodum in scirpo quærunt & aliena exegesi textum obtorto col lo trahunt ad ea, de quibus ne somniavit quidem Galenus! Ita se produnt, cur sinistre ab Ipsis intellecta Justi methodus, sinistre cesserit, cum Justum imitari voluere ? Queso enim nisi Galenus supponeret pus jam satis notabili copia effusium atque stagnans in prima oculi regione, quo modo illud tam manifeste vidisset descendere per concussionem Justi Cur dixisset pus hinc mansisse deorsum, quod, si ex aliquo abscessu de mum hac operatione decussum fuisset, omnino nec in corneam, nec iridem denuo adscendere potuit? Quo fundamento, qua veritate disfi pationem, discussionem, quas tanquam finem intentum & obtentum proponit, de hac operatione prædicaret? Quam inepte prudentisfimu ac expertissimus vir ille contenderet multos hac methodo fanatos fuiss abs Justo? Cum enim de puris discussione ac dissipatione, imo vacua tione, si non totali in respectu ad totum oculi cavum, tamen partiali & relativa in ordine ad primam oculi regionem sermo sit, oportuit hoc etiam pus evanescere & è conspectu subtrahi, atque sic ægros sanari Aut sanati dicentur illi, quibus pus è cornea vel iride migravit & de scendit in primam oculi regionem, ubi tot turbas, dolores, impedi mentum visus & pericula solet inferre ? Quam inique porro arguitur l Galenus, 1. Justus intempestiva ac inutili motitatione capitis violent excutere annisus materiam purulentam, intra corneæ pelliculas laten tem ac ita impactam, ut carceres sui abscessus perfringere ac in cavun primæ oculi cameræ potuerit depluere? Si vero in crepaturam pronu paratusque fuerit abscessus, sponte defluxurum pus nulla indiguit com motione.

Excufationis tamen veniam merentur, qui hunc Galeni locum vere obscurum nimisque laconicum, vel reliquerunt intactum, vel mi nus affecuti sunt. An illo tempore lippis ac tonsoribus nota suerit hæ Just

21

migra-

Justi methodus, ut ideo Galenus gravare lectores prolixa defcriptione noluerit? An vero arcanam hanc Justi enchires in promulgare dubitaverit, operose non disquiram? Judicium sit penes B. L. num felicius rem acu tetigerit, qui ad mentem Woolhussi suppose suppose in the ligere fellam, quæ I. dorso caret, l. faltem non altiore sit instructa, quam quod pertingat ad scapulas saltem ægri, huic sellæ insidentis, l. quæ dorsum habeat in superiore parte transversim reclinabile (quæ Woolhussi mens est) per cardines affixum, quales in tonstrinis Parisiensibus familiares sunt pro majori commoditate eorum, qui barbas tonderi curant. Ipsum certe nomen græcum sellæ, quo Galenus utitur, SIpe@, denotat stricte sellam curulem, cui auriga & parabates insidebant, qualis l. nullum, l. humilius dorsum obtinebat.

In tali sella ægrum collocari rectum jubebat Galenus, ejusque caput reclinatum, ut suspicor) utrobique à lateribus apprehendi ac ita deinle concuti, ut pus è prima regione observatum sit manifeste descenlisse, (capite scil. reclinato,) per pupillam in secundam oculi regioiem, ut hoc gravitate sua fundum petens manserit infra foramen pupilæ in secunda oculi regione, atque sic in instanti dissipatum eatenus fueit hypopyum, quatenus inspicienti oculum affectum non amplius omparuit, imo ibidem successive attenuatum, absorptum ac omnino liscuffum fuit. Suspicionem de capite ægri inter concutiendum recliando fundat non modo ipía expreísio, qua descendisse pus dicitur, è undo autem primæ regionis oculi pus non potest descendere, nisi l. fato foramine & aperta cornea, de quibus verò hîc non est quastio, l. eclinato, retrorsum tracto capite, ut per declive sic pus facilius per upillam transire possit in secundam regionem, accedente maxime conuffione capitis; sed etiam in textu occurrens expression xaraoeosus The εφαλης, quæ concussionem capitis deorsum factam innuit. An Justus axta hanc capitis concussionem oculum simul blande fricuerit, atque c tenacem illam materiem purulentam loco moverit facilius, hancque ictionem Galenus mysteriose, ut loquitur Woolhusius, subintelleerit, è textu certe non potest evinci ? Nullum verò mihi dubium est, uin ejusmodi frictio in modo dictum finem possit locum habere.

Ingeniosiff. & expertiff. certe ophthalmiater Woolbusius ore & scrito testatus olim est Præsidi, se Ocularium illum, Justum, multoties imitum esse felicissimo cum successu. Paulo tamen aliter Ille processi. Niirum collocavit ægrum in lecto supinum, ita ut caput circa oram lecti verit unius pedis altitudine declivius reliquo corpore, tum vero ocum affectum blande fricuerit circa partem inferiorem iridis: Unde ateria purulenta locum mutaverit & in secundam oculi regionem trans-

C 3

migraverit, ubi humor aqueus diluerit & temperaverit puris acrimeniam.

Quamvis novam hanc & interiorem puris fedem pro loco ignobiliore, ad quem Galenus, loc. cit. circa finem, transferri dicit hoe pus, minime habendam reputem, aptior tamen ad reforptionem discufforiam poterit declarari. Ceterum fi materiæ purulentæ infignis fit copia, huic recipiendæ fufficiens spatium haud præbet secunda regio oculi, neque si rosivum & acre sit pus illud, tuta est hæc loci commutatio, cum in secunda oculi camera nobiliores longe partes, quàm in anteriore, periclitentur.

Ophthalmoxysis denique supra laudata, in superficie palpebrarum interna instituta, junctis reliquis ante recensitis remediis, eo fine potest adhiberi, ut, facta sic stagnantis sanguinis evacuatione, hujus circulatio restituatur liberior, & absorbendæ in vasa revehentia materiæ purulentæ aperiatur porta.

Si vero recensitis hucusque præsidiis materia purulenta dissipari renuat, & quantitate pariter ac qualitate rosiva invalescat, atque sic puris eductio simultanea quovis modo sit festinanda, tunc ad tertiam indicationem est properandum, nempe ad puris evacuationem per vulnusculum corneæ infligendum. Galenus brevem & hujus operationis chirurgicæ mentionem facit. gg) Subinde vero, inquit, multum simul puris vacuavimus divisa tunica ea, quæ cornu est specie, paulo supra locum, quo committuntur inter se tunicæ universæ. Nominant porro locum græce alii iridem, alii stephanon, i. e. coronam. quo sit, ut hoc quoque vitium tribus subjiciatur vacuandi modis: & chirurgiæ, quæ simul multum aut totum expellit: & medicamentis, quæ paulatim: & ei, qui ad alium ignobiliorem transfert locum, velut pin concussione.

A Galeni temporibus nemo fere neque medicorum, neque chirurgorum egit quidquam aliud in ultima hæc usque nostra secula atque tempora, nisi ut Galenicam hancce operationem l. allegarent l. exscriberent, imò tantum abest, ut debite l. explicarint, l. imitati fuerint, ut plurimi suspectam potius reddiderint, vano perculsi metu, evacuandi simul humoris aquei visusque inde perdendi. hh)

gg) Galen. meth. med. L. XIV. C. 18. ad finem,

hh) Veterum errorem hunc tantopere haud miror, ac recentiorum nonnullorum e. g. Gul. Coward in Ophthalmiatr. Lond. 1706. editap. 103. it. Jo. Jac. Mangetus in Biblioth. chir. Genev. 1721. Tom. III. C. de hypop. contra tot evidentiff. obfervationes, atque fic falfo flatuunt, in homine adulto femel evacuatum humorem aqueum non reflitui, fed cœcitatem neceffariò confequi.

Ambros.

22

Ambros. Paræus ii) celeb. chirurgus regius in Gallia circa finem feculi decimi fexti meminit administratæ à se feliciter hujus oculariæ operationis. Verba Ejus hæc sunt: "Scribit Galenus, se materiam illam "aliquando vacuasse, aperta ad iridem cornea, quo scil. loco tunicæ "omnes conveniunt, concurrunt & terminantur. Idem ego seci præ-"sente Jac. Guillemeau Regio & Parisiensi chirurgo, & perfeci selicis-"sime: expresso & vacuato post apertionem pure, detergebatur ulcus hydromelite similique alio medicamento. Guillemæus similiter incisione hypopyum se feliciter curasse refert. kk)

Lazar. Riverius, 11) qui circa medium prioris feculi vixit celeberr. Medicus Gallus recenfet quoque Galenicam hypopyi operationem, fed de illa fic judicat: "Quæ quidem operatio ut parum noftris tempo-"ribus ufitata eft, fic peritifimi chirurgi manum defiderat, & veren-"dum maxime eft, ne aperta cornea, cum pure humor aqueus effluat. Alibi tamen mm) refert obfervationem chirurgi cujusdam Gratianopolitani, qui confpiciens album quidpiam in oculo ægri, totam pupillam obtegens, quod pro hypopyo habuerit, levem fecerit incifionem, unde exiguus fanguinis thrombus exivit, qui exteriore fuperficie albicans, interiore vero ruber fuit; unde flatim omnes dolores ceffaverint, & intra paucos dies æger lucem fuftinere cœperit ac brevi integram fanitatem fit confecutus.

Sed laconicæ nimis ac imperfectæ funt omnes hæ descriptiones, pleniores vero & exquisitiores, quas exhibent Nuck, Meekern, Bidloo, qui & ipsi hanc operationem semel iterumque feliciter peregerunt. nn) Maitre-Jan & St. Vves in suis Tract. supra laudatis de morbis oculorum ad rem propius accedunt, notæ etiam, quas Bassius adjecit Nuckii experimentis, multum lucis adfundunt.

Quæ tamen his omnibus fuperaddi mereantur vel pro illustratione, vel emendatione, pace celeberr. horum virorum, citra opprobrium aut cribrandi pruritum, statim indigitabo, idque potissimum jutra celeb. Woolhussi manuductionem, qua Præses olim Parissis per biennium fere gavisus est. Qui vero Woolhussi dictata ac manuscripta possi-

i) Ambr. Paræus in operib. chir. recusis Francos. in sol. p. 471. Cap. de hypop. (k) Guillemeau Part. IV. Tract. de oculor. morb. C. XII.

 Laz.Riverius Prax.med.in fol.recus.Francof.ad Moen. 1669.C.de hypop.p.254.
 nm) Locum ipfum in Riverio invenire non potui, totam vero obfervationem Riverianam repetit fupra allegatus Coward in Ophthalmiatr. p. 102.

in) Ant. Nuck Enchires. & exper. chir. Job van Meekern obs. chir. Godefr. Bidloo exercit. anat. chir. poffident, facile animadvertent, me in tractatione meliorem ordinem fystematicum (qui passim, ne quid diffitear, in scriptis Woolhusianis desideratur) & copiosiorem lectionem, & proprias enchires, cautelas & animadversiones & aliquot denique casus, è propria desumptos Praxi fideliter exhibere, nec in verba & opiniones magistri jurare, sed passim differtire.

Perpendendum est itaque in hac etiam operatione ocularia: Quic Ante, quid Per & quid Post ipsam Ophthalmiatro sit agendum ? Ac primum momentum spectat præparatio pharmacevtica, diætetica atque chirurgica. Atqui vero periculum, quod imminet, l. nullam plane moram relinquit operosæ qualicunque præparationi, l. eam saltem, qua paucis expeditur : e. g. Venæsectione in pede revulsoria, vesicatoriis altero tempori, altero retro auriculam ejusdem lateris applicando clysmate, ipsa operationis vigilia injiciendo, una alteraque dosi medi camentorum temperantium, demulcentium atque leniter anodynorum ac diæta tenui, abstemia.

Ophthalmoxyfin, quam Woolhufius operationi hypopyi fempe præmittendam commendat, nec abfolutæ femper neceffitatis, nec ali quando tutam fatis effe reputo. Scilicet jam ante fatis oculo dolet æ grotus, & bulbi compreffio, quæ fub operatione ophthalmoxyfis evi tari penitus nequit, metum injicit crepaturæ corneæ intempeftivæ, au feparationis iridis à circulo corneæ interno. Provide tamen admini ftrata, in cafu conjunctæ ophthalmiæ inflammatoriæ & metuendi ulte rioris affluxus, fcopo etiam ad hypopyi operationem præparatorio lo cum poteft habere.

Supellex chirurgica, operationi infervitura, hæc ad manum efte Lanceola l. communis, venæfectioni alias deftinata, fed circumduct fasciola, aut emplastro circumglutinato munita, ut apex modò prosp ciat nudus, atque sic lanceola profundius justo penetrare prohibeatu 00) vel Lanceola abs Meekern inventa, pp) quæ in brevem planumqu defin

00) Tali lanceola ad hypopyi operationem quilibet chirurgus est instructur, ideo aliis, ex professo ad hypopyum destinatis instrumentis carens operati nem nihilominus adgredi possit. Ordinariam talem lanceolam innuere v dentur & adhibere Maitre - Jan & St. Yves, digitis vero teneri illam jube sicut in Venæset. moris est. Sed nollem ego, in hac præsertim operatione, ita tenere, ut apex lanceolæ nimis longa prospiciat ultra digitos, 9 Gallorum mos est.

pp') Job van Meekern Obs. med. chir. Edit. lat. Amstel. C. X. p. 67. deline tam exhibet.

definit apicem, posterius vero globosa (ut nimis profunda lanceolæ penetratio impediatur) atque manubrio cylindrico, quatuor fere pollices longo adaptata est. Bidlous qq) scalpello usus est, in formam rostri passeris acuminato. Woolhusius rr) acum, quam circa finem prioris feculi, abs se inventam, orbi literario annunciavit, adhibet pro corneæ perforatione, triangularem, cujus bini anguli sunt laterales, tertius in superficie anteriore media juxta longitudinem erectus, cuspis versus anticam elatiorem superficiem nonnihil inflexa, incurvata, superficies postica lævis convexo-plana est, latitudinem in medio maximam habet, sesquilinealem circiter, crassitiem vero in medio, ubimaxima est, lineæ fere unius mathematicæ. Tota hæc acus triangularis, quousque modò dicto inftruitur hoc triangulo, longitudinem trium prope linearum mathematicarum æquat, definens in cylindricum tenuem petiolum, ex eadem materia chalybea continuum, manubrio angulofo firmiter infixum, ut tunc totum hoc instrumentum longitudinem paulo supra tres pollices obtineat. Vocavit hanc acum Woolhusius Punctale suum, quoniam revera primarium usum sunctione præstat. Aliquam hujus Woolhusianæ acus descriptionem exhibuit celeb. Heisterus in Chir. Germ. An. 1724. figuram vero, quæ tum deficiebat, addidit in noviss. edit. Chirurgiæ suæ latina An. 1740. ss) Affabre eam fiftit delineatam & succincta descriptione illustratam cel. Platnerus. tt)

•)§ ) ○ ( § (>

25

Duabus se commendat hæcce acus prærogativis : alterâ, quod foramen satis amplum, pro spissionis puris evacuatione, infligat, illudque, si operator acum in ipso vulnusculo paulisper verset moveatque sursum atque deorsum, dilatando ampliet : alterâ, quod cuspidem habeat inflexam, quæ, postquam cornea est persorata, non facile impingat in iridem, quod ipsum quidem periculum ex parte etiam avertit D

- 99) Godofr. Bidloo Exerc. anat. chir. VII. p. 88. unde quidem clare haud conftat de structura hujus scalpelli, an sit instar acus pyramidalis, angulosa, atque sic referat passeris rostrum superius ac inferius, sibi invicem appresfum? An vero alterutrum saltem æmuletur, & in medio excavatus, sulcatus, in apice pungens, in lateribus scindens sit? Cujus posterioris fabrica juvaret omnino egregie puris exitum, l. spontaneum, l. immisso tenui specillo.
- rr) Woolhusius An. 1696. in Ephemerid. Societ. Reg. Gall. Edit. Batav. p. 682. publicam hujus instrumenti fecit mentionem, sed nullam exhibuit nec descriptionem nec delineationem.
- ss) Laur. Heisterus in Chir. Germ. An. 1724. & latin. 1740. Edit. Cap. de hypop.
- st) Joh. Zach. Platnerus in Difp. de fistul. lacr. Lips. 1724.

crescens successive acus latitudo atque crassities. Oportet cuspidem & latera punctalis acute pungere ac scindere, alias non, nisi summo labore & periculo, infigitur. Laterales vero anguli & tertius in medio assurgens vix in debitam aciem attenuari possunt, ob ipsam instrumenti angustiam & triangularem figuram. Ipsa hæc incommoda me docuit actualis applicatio. Hinc consultum duco, plures diversæ crassitiei ac latitudinis, omnes tamen gnaviter scindentes atque pungentes ad manum habere ejusmodi acus Woolhussa.

Imo majoris fecuritatis & certitudinis gratia, pro phænomeno rum inter operandum varietate, in parato non minus fit acus ad catara Etam Woolbufiana, quæ fcil. cufpidem non acute pyramidalem, fed pla nam ac fcindentem habet; it. forficula bonæ notæ, cufpidibus modice acuminatis inftructa. Binis hisce inftrumentis aliquando feliciter me usum fuisse, ubi acus Woolhussiana, punctale, voto non responderat, in fra sequens demonstrabit casus.

Ad apparatum chirurgicum spectant porro: Stylus tenuis, argenteus sulcatus, in extremitate clausus, & nonnihil ampliore cavitate ibi do natus, ut minimum cochlear quoddam referat, quo partim dilatar vulnusculi labia, partim in ejus sulco minimum scalpellum l. forficulan immittere liceat pro dilatando per incisionem vulnusculo, partim te nacius atque spissius successive pus extrahere, uti cerumen solemus auri scalpio, partim denique adversa hujus specilli, scil. convexa, parte iridem quin & lentem crystallinam reprimere, si opus fuerit. Syringa exili suasu plurimorum, inprimis etiam Yvesii in Tract. de morbis oculc rum, eo fine requiritur, ut factis mediante illa injectionibus aque te pidæ, vel alius liquoris in vulnusculum & cameram anteriorem oculi spissum pus diluatur, atque ad effluxum provocetur. Commendant? liqui infuper uu) pro exfugendo tenaciori hoc pure canaliculum ventrice Jum, ita acutum, ut foramen vulnusculi subire possit, ventre amploir structum, ut pus suctum in illum non in os sugentis feratur: cujusmo di chymici pro sugendis aqua l. oleo, in separatione horum ab invicem usurpare solent. Speculo oculi hic facile supersedemus, ceu noxi potius impedimento, quam laudabili adjumento. Hamulus vero latu ille & politus, è chalybe paratus, quem Woolhusius suspensorium pa pebræ superioris adpellat, & quo, sub palpebram superiorem infixo eju unco, palpebra superior suspensa ac elevata tenetur in operatione ab a manuensi quodam, non contemnendi usus est, maxime in valde sensili bus & refractariis ægris, qui sub ipsa operatione palpebras vehemer te

au) Felix Platerus in Praxi C. VII. ad finem, de visus læsione p. 283.

. 27

ter adducunt clauduntque. Delineatum extat hoc ipfum Woolhufii fuspensorium in nitidissima editionenova latina Chir.celeb.Heisteri.ww)

Denique mollioris purique *lintei laciniæ: compresse aliquot*, è complicato linteo, triangulares & quadratæ: Gossypii manipulus : Fasciæ duæ, tres ulnas Parisinas, l. quinque nostrates Wirtembergicas longæ, duosque pollices latæ, ac vasculum aqua tepida, l. tenui infuso theæ prientalis repletum: nodulus, l. spiritus, l. sal volat. fragrans atque penerans pro odoramento, in casu lipothymiæ: albumen ovi cum aqua plantag. E rosar. in spumam agitatum mediante frusto aluminis crudi, agmen upellectilis chirurgicæ ac pharmacevticæ claudunt.

Cœtera vero æger collocandus eft in fedili quodam ftabili firmoque, uci expositus xx) & nis de ejusdem intrepido satis constet animo, pelibus elevatis nonnihil & valide per ministros detentis, uti & brachiis nanibusque firmisse pariter retentis in situ hoc constanter figendus, caput ægri ab alio, à tergo adstante, ministro firmiter tenendum & paulisper resupinandum est. yy) Amanuensis alius in subsidium adesto, pui vel odoramenta ægro, vel alia necessaria porrigat operatori. Opeator ipse vero in alia sella è directo considet ea altitudine, quâ commole oculum ægri contingere possit; hujus oculum fanum compressis fasciapue obvelat vincitque, ne videat æger ac exhorrescat instrumenta operaoris: Apparatum sum chirurgicum reponit ad dextram in vicinia, atque sic perationem animo intrepido manuque stabili aggreditur.

Ipfa operatio fic perficitur: Operator alterius manus digitis, pollice ic indice palpebras oculi affecti diducit, atque fuperiorem quidem fuper medium fere bulbi defigit ac immobilem præstat, inferiorem vero letrahit deorfum. Vel superiorem ita teneri curat per adstantem meliantibus vel digitis, vel hamulo Woolhussi suffensorio, ac ipse dein nferiorem valide deorfum trahit. Punctale sum, aut lanceolam, aut liam acum rectà infigit, zz) nec remiss nec valido nimium D 2

vw) Laur. Heisteri Chir. latin. An. 1740. Edit. Tab. XVI. fig. 1.

- x) Secus ac in cataracta. In operatione enim hypopyi lux plena incidens efficere debet, nifi motus pupillæ jam fit abolitus, ut pupilla angustetur & tranfitum crystallino non minus ac puri præcludat.
- y) Ut ne inter operandum turbas det intempestivis & refractariis motibus.
- 2) Directio infigendæ acus recta debet effe, ad evitandam vulnusculi corneæ obliquitatem, quæ & impedit puris liberiorem effluxum, & cicatricem vel maculam, eo loci post consolidationem remansuram, reddit majorem, deformiorem. Ob hanc ipsam rationem & ne hæc albicans macula tendat verfus centrum corneæ, radiosque visorios intercipiat, vulnusculum infligitur transversum potius, quam perpendiculare.

impetu in mediam corneam, unius plenioris lineæ altitudine supra circulum corneæ exteriorem, loco ejus inferiore, & vulnusculum sic infligit transversum, lineæ unius longitudine paulo majus. Ipse statim sentit operator quando cornea plene est perforata atque tunc lanceolam suam remissivs impellit, ne imprudens impingat in iridem.

Si punctale Woolhusianum adhibeatur ad perforationem, oportet ejus cuspidem dirigere versus concavitatem corneæ, & quamprimum satis penetraverit in cavum oculi, modice labium inferius vulnusculi deprimere, ac dilatare vulnus, imo & cuspidem instrumenti caute agitare & sic pus attenuare, tum vero ipsum retrahere instrumentum inclinato deorsum ejus manubrio aaa) & capite ægri nonnihil antrorsum instexo. Pus dehinc presso pede lanceolam insequitur ordinariò cum aliqua humoris aquei portione.

Si vero acu ad cataractam, superius laudata, pertusa fuerit cornea, vulnusculum nimis angustum non transmittit excernendum pus; ideoque forficulæ altero extremo in vulnusculum sufficienter immisso perficitur transversalis dilatatio, lineæ, vel unius & dimidiæ, longitudine. Si neque sic debitus puris obtineatur effluxus, specillum sulcatum, supra descriptum, ingeri debet in vulnus & tenacior materia quasi per auriscalpium extrahi, aut facta per syringam modica blandâque injectione tepida dilui atque elui. Bidlous aliique jubent leniore motu, frictione & moderata corneæ supra vulnus pressione pus elicere. Qui vero suctorium quoque canalem tentare voluerit, ad glutinosam materiam suctione evocandam, per me faciat, simul tamen caveat, ne suctione nimia & ipsum humorem aqueum ex utraque oculi camera evocet & extrahat! Quamvis enim pus, tanquam gravior liquor, fundum magis petens vulnusculo in inferiore corneæ parte inflicto vicinius sit & primo effluat, continuata tamen & violenta suctione & humor aqueus prolicitur, quod licet sponte etiam, citra suctionem & pressionem immodicam passim contingere solitum tanti momenti haud reputem, ut ideo l. operatio in totum exulare, l. plenaria ac fimultanea puris evacuatio suspecta reddi debeat; Tamen humoris aquei evacuationem, quantum fieri potest, evitare ac moderari suadeo.

Si lens cryftallina in operatione, l. post eam se ingerat in ipsam pupillam, tempestive repelli debet parte convexa specilli, in vulnus & primam oculi cameram immittendi. Cum vero lens crystallina suo ligamento ciliari & membrana propria jam penitus suerit soluta & inprimam

aaa) Scil. ad ulteriorem vulneris dilatationem, & ne cuspis instrumenti impingat in extractione in iridem.

28

nam oculi regionem emigraverit, ejusdem l. integræ, l. in frustilla liscistæ extractionem tentare decet. Neque locus, neque animus est n præsentiarum hanc extractionis methodum pro dignitate prosequendi. Evolvat interea, qui plura desiderat, Yvesii tractatum demorb. oculor. P. II. C. 21. p. 302. seqq.

Accidit aliquando, ut, propter diuturniorem moram l. acrimoaiam puris, cornea sponte perforetur, quod licet plerumque fiat loco multo inferiore, quam qui ad operationem eligitur, & orificio non satis patulo, dilatandum hoc est versus corneam sursum, mediante l. lanceola, l. forfice, donec pus tenacius trajicere queat; & quamvis spontanex hujus crepaturx locus suscipienda dilatationi minime sit aptus, quoniam operator vix ac ne vix quidem evitare tunc potest separationem & divulsionem iridis à circulo corneæ, & hinc consequentem hippum, id quod & sibi evenisse non diffitetur Woolhusius; Tamen dilemma, (quæ locutio est Woolhusiana) est odiosum: Aut dilatare spontaneum vulnus, & sic hippum efficere: Aut afflictæ & jamjam perforatæ corneæ novam, artificiali pertusione nova, addere afflictionem, ac inflammationem adaugere, neque tamen impedire posse, quo minus materia purulenta foramine spontaneo, tanquam decliviore loco, æque imo plus effluat, sub nova puris collectione. Tandem si pure evacuato deprehendatur iris corneæ nimis propinqua, vel & alicubi jam affixa, tentare oportet ejus separationem & repulsionem mediante specillo conveniente; de qua vero operatione alibi plus dicendum servo.

Denique operatione hypopyi fic rite peracta quid reftet agendum, afferam: Æger non multum diuque fatigandus eft variis, ut fieri folet, oculo oblatis vifuque dijudicandis objectis. Sanus oculus, ante operationem fafcia obvolutus, vel eadem obtectus relinquitur, vel unà cum affecto oculo recens obligatur fafciatione, quæ oculus vocatur duplex. Affectus oculus abluitur, fi opus fit, aquæ vinique portione anatica tepida, ipfi autem bulbo nihil quicquam inftillatur bbb) fed manipulus duntaxat goffypii, fpuma illa albuminofa (vid. apparat. pharmac.) imprægnati palpebris occlufis admovetur extus frigide, quemadmodum poft operationem cataractæ folet; aut è confilio Woolhufii fplenium muci-D 3

bbb) Rejicit Woolhufus non fine fundamento varia statim ab operatione oculo vulnerique instillari folita collyria sive resolventia, sive adstringentia, quoniam illa labiis vulnusculi valde utplurimum hiantibus & ipsi cavo oculi se infinuant, & molestum potius stimulum, quam resolutionem præstant; hæc, quoniam præcocem vulnusculi stricturam efficiunt, cum tamen patulum aliquamdiu exigat novæ collectionis purulentæ l. reditus, l. certe metus. lagini sem. psyll. l. cydon. l. sœnugræc. extractæ per aquam verben. sœnic. ros. plantag. intinctum, additis aliquot camphoræ granis, tepidum oculo affecto imponi & in singulas 3 vel 4 horas repeti potest.

Dehinc compressa è complicatis lintei stratis, latioribus, figuræ quadratæ, gossippio superimposita debitis fasciæ circumductionibus modice apprimitur & obsirmatur, sic ut vel una eademque fascia, l. alia separatim, bini obvelentur oculi. ccc) Æger in lectum ducitur & capite elevato supinus collocatur, ad quietem, silentium, victum tenuem, abstemium adstringitur, & propinatis medicamentis temperantibus, antispasmodicis, emulsivis, leniter hypnoticis, vel & aliis, pro symptomatum varietate, non solum præsentium, sed & metuendorum prudenter instruitur.

Si conjuncta forfitan tuffis, aut superveniens post operationem sternutatio, aut vomitus exacerbent dolores oculi inflammatorios & pungitivos metumque incutiant varium, exprimendi vulnere humoris aquei, elidendæ lentis crystallinæ in pupillam, vel ultra, ac protrudendæ iridis versus corneam, his quoque affectibus debite occurrendum est è genuinis medicinæ fontibus. ddd)

Nisi puris, quod prima vice totum evacuari nequivit, reliquiæ, aut metus novæ collectionis, vel aliud fymptoma, doloris e.g. quitamen ab operatione plurimum remittere, si non in totum cessare solet, urgeant, aut albuminosum epithema, brevi desiccatum, compressione gravet, totus apparatus per 6 vel 12 horas relinquitur intactus; sin minus, singulo trihorio vel quadrihorio renovatur, & oculi vulnerisque conditio inspectione exploratur, atque tum, si opus sit, materia purulenta denuo elicitur aut exprimitur, methodo superius laudata.

Mucilago fem. cydon. vel pfyllii, aqua rofar. vel plantag. extra cta bulbo & vulnufculo poteft mediante molli penicillo I. plumula illi ni bis in die, fi calor, fervor, inflammatio post operationem infestent cui & ipfi mucilagini parum Antim. diaph. vel Tutiæ præpar. quin &

tantil

ccc) Hoc enim est inter generalia ophthalmiatriæ præcepta, ut à fano etiamocu lo lumen arceatur, quum illud æger oculus ferre non potest.

ddd) Scil. operator ocularius, fi vel maxime medicinæ studium non excoluerit ultra novaculam & acum chirurgicam sapere debet, vel certe medicum ophthalmiatriæ satagentem, adsciscere in consilium, prout in nostro Duca tu id leges exigunt in genere de omnibus operationibus chirurgicis nobilio ribus & difficilioribus.

Incidit hac occasione quarta, quamin limine therapiæ commendavi, indicaio, dolorum mitigatoria, que scil. acutos & rebelles, operationem tam prægressos quain peractam comitantes adhuc & insequentes, respicit doores. Antecedentium dolorum promptissimum ordinario solet esse nepenthes ipfa operatio dextre peracta, prout observationes practicæ tetantur. Aft si operationem non admittat æger, vel sufficiens operaioni instituendæ quantitas puris nondum sit collecta, sed hypopyum existat in fieri, vel admissa etiam operatio neque tollat, neque mitiget atis dolores, cataplasma è medulla pomorum vel putridorum, vel sub cineribus affatorum, cum pulv. croci austr. scrup. uno, camphoræ, gr. II. Laudan. opiat. gr. V. mixtâ, palpebris calide applicetur, & interie papaveracea, temperantia propinentur: aut pro nocturnis dofibus pilulæ præbeantur ex Extr. pap. err. - pœon. - castor. cinnab. antim. rectif. MP. de cynogl. cum liquore CC. fuccin. in pilulas formatis.

Ipfis etiam vesicatoriis hoc intuitu denuo locus est & blepharokysi, post operationem aliquoties repetendæ, si dolores proficiscantur continuata congestione, stagnatione & stafi, in suppurationem tenlentibus. Hanc tamen ophthalmoxysin uti non absolute necessariam leprehendi ante operationem hypopyi, ita nec post eam. Si dolores clavo vel hemicrania, lateris affecti oculi, topicis mitigare sit aninus, frontalia, unguenta, emplastra, temperantia & paregorica poteunt applicari ad frontem, tempus, verticem.

Quando primis diebus obtenta fuit refrigerantibus caloris temperatio & ulteriorum congestionum repercussio, poterunt sacculi 1. epihemata tonico-resolventia, è vino & aq. calc. viv. cocta & expressa oculo frequenter imponi calida, ad reliquas stases disfipandas tonumque oculi roborandum.

Cum materiæ purulentæ nihil quidquam amplius comparet, æger une capite decliviore & nonnihil reclinato cubare debet, ut vitreum orpus atque lens crystallina in naturalem situm se retrahant nec non straque oculi regio in confuetam restituantur capacitatem. Allaboranum quoque simul est, ut labia vulneris arctius appropinquentur, & equali lævique conjunctione coalescant; Id quod obtinetur, si partim ipe-

ee) Omnia pulverulenta oculis indita, five ficca, five liquori aut unguento commixta, subtilissime in pulverem, quem vocant, impalpabilem trita sunto, ad evitandam frictionem & irritationem bulbo oculi molestissimam & periculosam. Vidit Præses haud semel gravisima incommoda ex ungt. de Tut. minus solicite parato & sabuloso, in usum tracto.

specilli aversa five convexa parte labia vulnusculi molliter apprimantu & æquentur quotidie semel vel bis : partim instillatis mane & vesper tepidis aliquot guttulis ungt. de tut. vel olei ovor. cum succo expresse rad. symph. & tantillo boli armen. in subtilissimum pulverem redacta commixtis.

Inducta fic exigua cicatrix levem tenuemque imprimit corner maculam, quæ inftar tenuiffimæ albicantis lineæ fe habet vix percepti bilis, & paucorum modice abstergentium remediorum usu, imo & sponte naturæ in junioribus, magis magisque solet attenuari atque dis sponte naturæ in junioribus, magis magisque solet attenuari atque dis sponte naturæ in junioribus, magis magisque solet attenuari atque dis sponte naturæ in junioribus, magis magisque solet attenuari atque dis sponte naturæ in junioribus, magis magisque solet attenuari atque dis sponte naturæ in junioribus, magis magisque solet attenuari atque dis sponte naturæ in junioribus, solet solet attenuari atque dis sponte naturæ in junioribus, solet solet solet attenuari atque dis sponte naturæ in junioribus, solet solet solet solet attenuari atque dis sponte naturæ in junioribus, solet solet solet solet attenuari atque dis sponte naturæ in junioribus, solet solet solet solet solet attenuari atque dis sponte naturæ in junioribus, solet sol

Post superatum omne morbiac operationis discrimen abstinere no modo decet ægrum aliquandiu à lectione, scriptione, aëre frigide ventoso, alimentis nimium calefacientibus &c. quæ tenerum & deb lem à morbo lædere queant oculum; sed repetitis etiam blandis laxar tibus corpus expurgare atque sic affluxum ab oculis arcere, imo & to nicis, aromaticis, spirituosis oculum roborare, atque, junctis etian internis resolventibus & tonicis, visum acuere. Commendaverim mu tiplici hoc fine repetendas doses Pil. de succin. Crat. cum mercurio du ci & extract. rutæ ac valerianæ: masticationem frequentem seminisfo niculi, cardamomi, faccharo conditorum : Trageam è Rad. valer. fyldrachmis III. Millep. præpar. succin. præpar. ana drachm. II. speci ceph. M. Pulv. anal. fr. M. c. ana drachm. una, Cort. cafcaril. fcru II. Trag. arom. G. uncia semis, Elæos. aurant. per affrict. unc. un Ol. destil. cinnam. guttis IV. M. F. Pulv. D. mane & vesperi quantum tr cuspides cultri capiunt ex aqua cer. n. tiliæ, naphæ. Palpebræ lave tur mane ac vesperi. Rec. aquæ carbunc. lavend. sclopetar. ana uncia unam, naphæ drachm. duas, spirit. sal. ammon. anis. drachm. unam, spir formic. drachm. unam semis. M.

Ita ergo omnibus satisfactum puto indicationibus. Superest su cincta aliquot casuum practicorum, è praxi & ephemeridibus Præsse desumptorum, enarratio.

### I. CASUS.

An. 1721. d. 10. Septembr. Lutetiæ Paris. vir sexagenarius fa culo sæni læsit oculum sinistrum ante novendium, unde dolor & bor. Altero tamen die iter 14. leucarum equo suscepit, ubi vento nin expositus oculo vehementius dolere cæpit. Ab initio satis bene vic

32

m vero ab aliquot diebus visum penitus co amisit oculo, acerbisque oculi dosoribus ternis est excruciatus, qui tamen nunc evanuere, & inpræsentiarum excoriatio ulcerosa media corneæ convexitate non tantum, sed & sub cornea, inter hanc & iridem, maria purulenta, flava, figuram lunæ crescentis referens, duas lineas ab ora pupillæ (quæ uturaliter se habet) distans, sub oculi frictione immobilis apparet, cum inflammatione lnatæ. Hactenus nihil nisi collyria adhibuit evporista.

Imperavi clysma flatim injiciendum, à meridie venæfectionem brachii finiftri, creram fomentationem vino, quod vocant, aromatico & aq. calc. vivæ. Materia purulenflatim à prima fomentatione inclinavit ad albedinem. Palpebrarum affecti oculi fuperciem internam flrenue fcarificavi ophthalmoxyftro Woolhufiano vegetabili, diætam æcepi tenuem, abflemiam. Die 11. Septembr. bene habet, nullibi dolet, digitos eos oculo affecto obverfos jamjam vifu percipit. Quantitas materiæ purulentæ vitur aliquanto imminuta. Continuet refolventes calidas ablutiones illas five fomentiones. Noctu imponatur cataplasma è medulla pomi affati, camphoræ & croci ana .V. Die 12 bene dormit & appetit: Vifus magis magisqueredit: Materia purunta videtur diminui, iris autem remotior à cornea, quam folet, effe. Cataplasmatis iponendi oblitus eft, fcarificavi denuo palpebras. Fomentet oculum diligentifime ta die, Caput valde fupinum reclinavi, fomentans oculum unà, ut materiam purulenm loco moverem, ne omnis uno eodemque loco femper hærens iridem à cornea dirillat, atque fic hippum excitet.

Optime fucceffit inflitutum. Materia purulenta fefe in circulum expandit fuper dis fuperficiem, corneæ contiguam proximamve. Nullus dolor. Die 13. perparum ateriæ purulentæ albidæ reftat in fundo prope circulum corneæ internum & inferiom, rubedo adnatæ eadem, non dolorifica. Cataplasma ante præfcriptum imponatur. Dtus continuet. Die 14. nihil amplius fupereft de materia purulenta. Objecta mediois magnitudinis optime dignofcit. Jam igitur ad ulcus & nubeculam corneæ refpicienim. Inftilletur in hunc finem quotidie ungt. ophthalm. Woolhus. tepidum, & fihopoft fomentet oculum vino aromatico & aq. calc. viv. ana mixtis, calidis. Victus enior conceditur, vinum adhuc exulet. Applicetur clyfma.

Continuata hac methodo & adhibita infuper tertia scarificatione usque ad 20. Secembris inflammatio adnatæ disparuit, ulcusculum corneæ detersum, nubecula muldilutior, camera oculi anterior pure penitus liberata, naturali tamen paulo amplior, : ut iris parum retroceffisse videatur: Pupilla naturalis: Visus distinctus. fff)

### II. CASUS.

Stuttgardiæ d. 5. Jun. 1723 ancilla cœlebs, æt. 21 ann. plethorica, rite menruata, olim in tenera ætate post variolas superatas in gravem incidit ophthalmiam, ac E rebel-

f) Confectaria pathologico-therapevtica ex hac observatione practica reliquisque, quæ subsequentur, operosius deducere supersedeo, cum sponte stuant, & passim in has differtatione jam sint inferta. Cæterum historias recenseo, prout jam olim in ephemeridibus practicis abs Præside sunt notatæ & conscriptæ. rebellem corneæ maculam in dextro oculo; unde tamen feliciter eluctata nullo hacte nus laboravit oculorum morbo vel incommodo. Plurimis abhinc annis narium hæmo rrhagiis obnoxia frequentifimis.Nudius tertius cæpit oculus dexter inflammari, doler vifus fenfim obfcurari magis. Adhibuit primum topica adftringentia, dein, fuafu chirun gi, collyria refolventia, incaffum.

Cum me accederet, obfervavi pus flavefcens sub cornea effusium in prima oculi re gione, cum ulcusculo corneæ cavo externo. Objecta groffiora vix adhuc percipit. Mea fium fluxum, quem actu experitur, promoveat jusculis crocatis. A meridie, scil. sihe rio postquam ipfam primo videram, puris quantitas valde aucta oram pupillæ jam att git; sed facta palpebrarum scarificatione Woolhussiana notabiliter defecit & dimidia f re parte imminuta fuit puris quantitas. Sacculi resolventes calidis fæpius impositi, noc cataplasma ophthalmicum. (scil. è pomo & camphora) Altero statim die perparu fluctuabat puris adhuc corneam inter & iridem: Visus distinctior. Perrexi facculis reso ventibus, dicto cataplasmate, femel adhuc scarificatione ocularia, internis absorben bus, temperantibus: unguento de tutia c. ol. ovor. ad ulcusculum corneæ dete gendum, consolidandum: ultimo lenibus purgantibus. Unde brevi oculus rediit ad n turalem statum & functionem felicissime, relicita aliquandiu tenui nebula in loco corne antea exulcerato.

### III. CASUS.

An. 1725. d. 8. Nov. Quæstuum provincialium curator quidam, æt. 37 anne vulnusculum accepit ante 14 dies sclopetarium, è minimo globulo plumbeo, qualib rusticulæ petuntur, per superiorem palpebram trajecto in circulum corneæ superiorer confpicuo ibidem adhuc vestigio livido. Sanguis hinc oculo stillavit non saltem, sed tro corneam quoque extravasatus, lunæ crescentis siguram æmulans, sincerus, hæssit quot dies, donec flavus atque purulentus sactus pupillæ foramen attingeret, tumque se fim atque session en extravasses adhuc visu distinatione, & adhuc, justo amplior & stracta est versus globuli trajecti vestigium, sicque mydriassin & parastrophen simul session titur. Ab initio quævis objecta satis adhuc visu distinxit, jam autem ab octiduo talpa co cior est hoc oculo, ut candelam lucentem proxime admotam non sentiat, omnis tam doloris expers. Iris à griseo colore naturali defecit in sufficum, vasculis sanguineis tur da. Sani etiam oculi pupilla dilatata nonnihil & segnior est ad motum. Hactenus e themata resolventia in vino cocta, venæssectio brachii &c. abs medico & chirurgo l adhibita, victus autem justo plenior & luminis liberior us male concedebantur.

Integrum complicati hujus morbi ocularii, cujus curationem die 14. à vuln demum fuscepi, cursum enarrare supersedeo. Sufficit huc, quod primo hypopyum absc operatione, medicamentis nempe saltem resolventibus, plene suerit dissipatum; dein in naturalis color griseus successive suerit restitutus, imo & tandem visus, ut objecta med cris magnitudinis iterum discernere valuerit, post annum vero denuo obnubilari & la crystallina opacari cœperit. Maximo usui suere epithemata resolventia & ophthaln xysis, quarto repetita.

34

Fœmina quædam, fexagenaria major, Tubingenfis, ante decennium fere ophthala laborans aliquandiu, materiam purulentam flavescentem sub cornea effusam exhiit mihi cum primum ad eam accederem, visu jam notabiliter turbato. Operationem popyi abs me inculcatam recusavit. Igitur sacculis resolventibus, in vino coctis, caolasmate, toties jam laudato, oculario medicamentisque internis temperantibus, relventibus &c. &c. pugnandum modo suit. Materia purulenta hinc magis magisque sensibiliter fuit resoluta, ophthalmia plene discussa oculo naturalis forma restituta; de visu actum erat, imo post aliquot annos tens crystallina albidum cataractæ coloim induit. In hoc oculi statu perstitit optima mulier ad beatam usque analysin.

### V. CASUS.

Tubingæ 1738. d. 2. April, Joh. Mart. Schnaidt, opilio oppidanusæt. 25 ann. buftus, fanguineus, pancratice femper valens, ante quatuor feptimanas in ovili fœnum ordum ovibus fuis projiciens & fefe pronum inflectens culmum iftius fœni impegit albo oculi finiftri. Quaminjuriam, levem habitam, floccipendens nactus eft octiduo ahinc albidam in medio corneæ convexæ puftulam, quæ medicamentis abs chirurgo appeditatis infenfibiliter quidem refoluta, dolores vero adaucti funt & ophthalmia pater ac puris fub cornea colluvies quotidie majora & molefliora fumpferunt incremen-. Adhibuit dehinc alius chirurgus facculos refolventes, in vino decoctos, & collyum inftillavit oculo, aft bini oleum & operam perdidere ; Nam hemicrania finiftri teris invaluit indies, vifusque obnubilatus eft magis magisque.

Accerfitus ego deprehendi corneæ mediam superficiem convexam excoriatam, refam, leviter exulceratam, omnimodam albugineæ tunicæ rubedinem inflammatoum, pus sub cornea albo-flavescens, à fundo regionis oculi anterioris ad pupillam usne adscendens, quod jam à decendio ibi hærere contendit chirurgus. Luminis vero & nebrarum non modo sed & groffiorum objectorum aliqua supererat, confusa licet, erceptio: Pupillæ diameter naturalis, ad luminis tamen adpulsum non æque, ac par est, obilis.

Venæfectione pedis, medicamentis internis temperantibus, antispasmodicis ad fam operationem chirurgicam properavi, ideoque omnem supellectilem chirurgim, huc pertinentem, adaptavi, & præcepta, quæ supra tradidi, folicite observavi. perationem vero in præsentia multorum philiatrorum, ipsius etiam nobil. Dn. Candati Respondentis, primo aggressus sum acu illa Woolhussiana, quam punctale sum perationem vero in præsentia multorum philiatrorum, ipsius etiam nobil. Dn. Candati Respondentis, primo aggressus sum acu illa Woolhussiana, quam punctale sum perati fed obstitit corneæ & crassities & flaccida quass mollities, quo minus acum, tra nimiam certe vim, infigere, nedum transsigere potuerim. Ideo consilium cepi t arena, &, dimisso hoc punctali, acum, qua Woolhussi ad deponendam cataraam utitur, debito corneæ loco facile transsixi, hacque iterum extractâ, vulnusculum ilatavi mediante forficula; unde tota puris copia subito prorupit & per genam dessut, cum aliquali humoris aquei parte, totaque regio oculi anterior ferenata est; corea ne minimum fubsedit, fed in priore persitit convexitate.

Impolui

E 2

Imposui statim defensivum illud epithema albuminosum, illudque ipsum cont nuavi per triduum, mane & vesperi renovatum: Retro auriculam sinistram impovesicatorium jussi, ac vesperi clysma injici. Nullum succrevit novum pus: Labia vu neris consolidationi proxima: Dolor omnis statim prima nocte evanuit.

Superato feliciter primo hoc triduo applicari corneæ jussi, bis quotidie, ung de Tut. cum exigua portione olei ovor. facculos vero resolventes & tonicos, in vin decoctos, interdiu crebrius, noctu cataplasma pomatum illud. Unde & desidera corneæ lævities & pelluciditas restituta, vulnus optime ac tersissime consolidatum, visu que brevi tempore in integrum restitutus suit, ita ut in hunc usque diem vix ac

ne vix quidem appareat vestigium prisininec mali, nec operationis.

TANTUM!

## PRÆSIDIS EPIPHONEMA.

Ræfationem omifi, ne Differtatio, fatis ampla, in nimiam excrefcer molem, quamvis, quod alibi quidem jam monueram, in illa repete animus fuerat, me in posterum pro ejusmodi disputationibus publi themata electurum esse potissimum ophthalmiatrica, ut cœptam utilissi atque difficillimi hujus pensi telam successive pertexam, & integrum opu quod concatenati tot alii labores jugiter interrumpunt, vel tandem : folvam, fi DEUS vitam viresque concefferit. Gratum vero non ob h faltem monita adnectenda mihi fuit hoc vacuum, quod ad calcem diff tationis se obtulit, sed ideo etiam maxime, quod hinc locus simul, cet nimis angustus, pateat, solida TUA studia, Nobil. & Clarissine Don ne Respondens, TUOS pariter egregios profectus, ac probatisfimos mo publice laudandi, TEque exteris, quos mox falutabis, decenter co mendandi. Cum vero ab ineunte non modo adolescentia, sed maxi etiam integro fere lustro, quo medicinæ operam dedisti, sicapud nos gefferis, ut non modo de TE porro bene sperare, sed & confidere lice Itaque nec effusis TUI encomiis, quorum apud alios non semper tuta fi est, nec prolixa commendatione, qualis, nisi se ipsum commendet s jectum, inanis esse solet, TE atque lectorem morari volo, sed in sinc definere vota pro felici & itineris & reliqui TUI instituti successu, ( DEI honorem promovere, rei literariæ & ægrotis adjumento esse, at quum stirpis Gmelinianæ decus exornare, Ipseque omni prosperitat genere beatus vivere possis diu atque valere. Itaque vale, & me po bene ama. Dab. Tubing. mens. Mart. Anno 1742.

) 0 (

36