# Dissertatio medica inauguralis, de ischuria ... / Eruditorum examini submittit Cornelius Middelaar.

#### **Contributors**

Middelaar, Cornelius. Schultens, Albert, 1686-1750.

#### **Publication/Creation**

Lugduni Batavorum : Apud Johannem Luzac, [1739]

#### **Persistent URL**

https://wellcomecollection.org/works/bh88qk8v

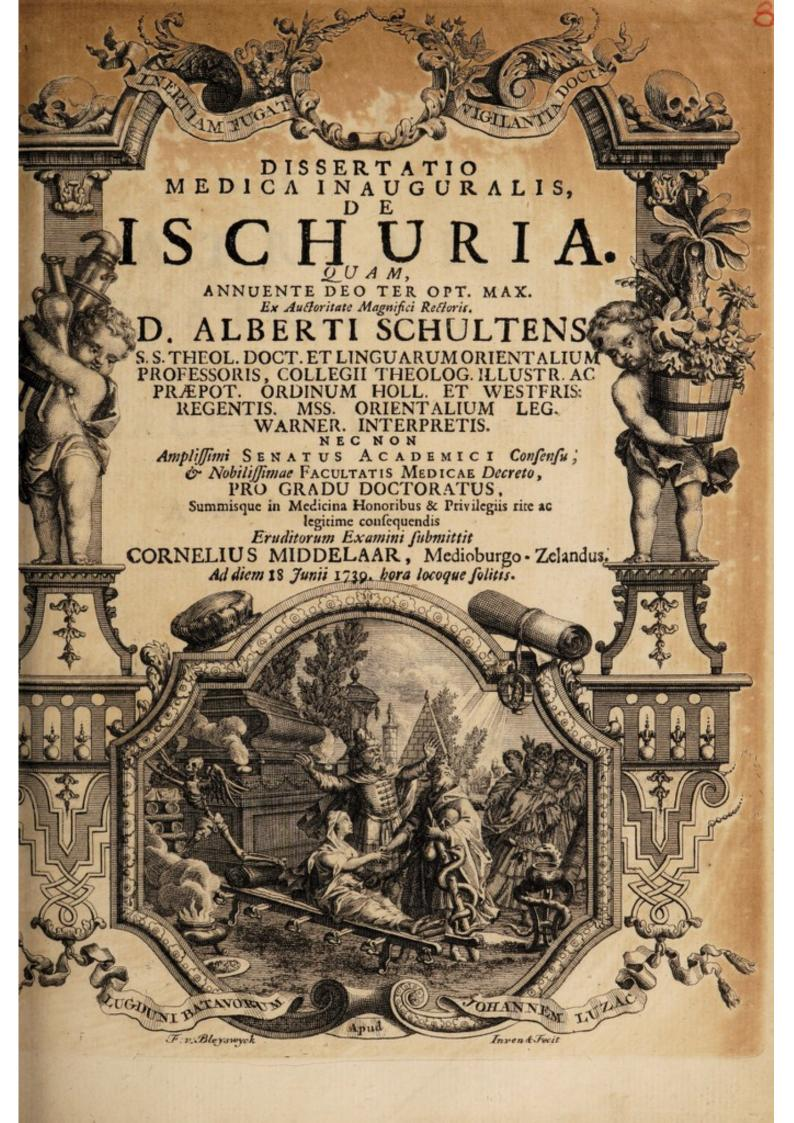
#### License and attribution


This work has been identified as being free of known restrictions under copyright law, including all related and neighbouring rights and is being made available under the Creative Commons, Public Domain Mark.

You can copy, modify, distribute and perform the work, even for commercial purposes, without asking permission.



Wellcome Collection 183 Euston Road London NW1 2BE UK T +44 (0)20 7611 8722 E library@wellcomecollection.org https://wellcomecollection.org





# DEO

T. O. M.

PATRIAE,
FRATRIBUS,
TUTORIBUS,
PRÆCEPTORIBUS,
ATQUE
A M I C I S.

Ea, qua par est, animi submissione & obsequio venerandis, se totum

Hancce Inauguralem Dissertationem effert & consecrat

CORNELIUS MIDDELAAR.

AUCTOR.


M. O. T PATRIALE FRATEUS, THUT ORTBUSH D. Louis A. M. A. M. A. C.

Las qua para d'investification de la company de la company

Hand Lagging and the color

CORNELIUS MEDIELLAR

THE ROLL WHEN WITH THE ROLL OF THE PARTY OF



## DISSERTATIO MEDICA INAUGURALIS:

DE

# ISCHURIA.

CAPUT PRIMUM.

De Etymologia, Definitione atque Divisione.

J. I.



Schuria est vocabulum Græcum. Derivatur ab "¿, cohibeo, contineo,
aut içòs, validus, & ego, urina. Latinis vero dicitur urinæ suppressio.
Hanc definimus totalem urinæ retentionem, ita ut nihil lotii, intra notabile temporis spatium, excernatur.

g. 2.

Dividitur in Veram, & Spuriam, seu Notham. Vera dicitur urinæ in renibus secretæ, & per ureteres ad A 3 ve-

vesicam delatæ, impedita excretio. Spuria vocatur, quando urina, vel non secernitur in renibus, vel in iisdem secreta impeditur deferri ad ureteres, aut in eos delata filtitur, nec ad velicam pervenit.

# CAPUT SECUNDUM

De Causis.

ntequam enumerem Causas, Ischuriam Veram producentes, haud incongruum fore fuspicor, breviter modum excernendi urinam præmittere. Vefica urinaria est receptaculum membranoso-musculosum, expansile, contractile, in pelvi situm, urinæ excipiendæ, colligendæ, & excernendæ destinatum. Hæc urina in renibus secreta, per ureteres, parti inferiori & posteriori vesicæ oblique insertos, in ejus cavitate patentes, continuo jugique fluore stillat. Hæc in vesica collecta, copia sua, acrimonia, vel utraque, hominem ad excretionem follicitat. Homo excreturus urinam, inspirat aërem, eumque retinet, nixum edit, expansis aëre pulmonibus, diaphragmate deorsim agente, premuntur viscera abdominis, contractis musculis abdominalibus, tota pressio deorsum dirigitur in pelvim; hinc in velicam urinariam, quo nixu, fimul contrahentibus fese fibris vesicæ, resistentia sphincteris superatur, urinaque per urethram foras expellitur. Velica depleta contrahunt se fibræ spincteris, & reliquiæ lotii, contractione musculorum acceleratorum in Viris, expelluntur.

S. 4.

Causævero, hanc lotii suppressionem creantes, vel per se, vel cum concurrente alia causa, variæ cum sint, commode, meo judicio, referri poterunt ad sequentes classes.

5. 5

I. Ad impeditam urinæ, exitum postulantis, in mente

perceptionem.

Huc spectant morbi, a quibus aliquando produci Ischuriam testantur Practici, uti soporosi, phrenitis, causus, aliique morbi acuti: his addi potest nervorum vesicae stupor. Vesicam vero gaudere sensu, eumque mediantibus nervis sieri, nemo negare potest: verum, ut nervi vesicæ sentientes sunctiones suas exerceant, requiritur liberum inter eos & sensorium commune commercium, quo sublato sensus obtunditur, stimulus irritantis urinæ non percipitur, atque (illæsa actione sphincteris) nascitur Ischuria.

S. 6.

II. Ad Causas impedientes ne sphineteris vesica resi-

stentia superetur.

Huc refero (1°) morbos inflammatorios, utpote paraphrenitidem, inflammationem viscerum abdominalium, peritonzi, ipsius vesicz, & musculorum abdominalium. Hujus rei ratio haud adeo obscura videtur, dum constat omnem inflammationem creare atrocem dolorem, eumque mota parte inflammata immane quantum augeri; unde hi homines omni modo studentes evitare augmentum doloris, actionem & nixum (§. 3. memoratum) edere non audentes, neque potentes, urinam supprimunt.

20. Nimiam Laxitatem atque Debilitatem musculorum abdominalium, cum vis utique & robur ad sufficien-

ter vesicam comprimendam, resistentiamque sphincte-

ris superandam illis deficit.

3°. Nimiam vesicæ Distentionem. Diximus urinam jugi fluore in velicam stillare, eamque copia sua, acrimonia, vel utraque, hominem ad excretionem follicitare: si vero homo stimulum irritantis urinæ non percipiat, vel si stimulum quidem percipiens, ei obnitatur, v. g. propter pudorem, vel alia de causa; veluti dum sit in concione, vel mensæ cum honestis & præstantissimis accumbat, tunc urinæ sensim major & major copia collecta, tantopere expandit vesicam. ut fibræ ejus ultra tonum distentæ reddantur paralyticæ, postea vero, etsi homo vesicam cupiat exonerare, haud potest, irritos deprehendit omnes conatus. A retenta ob pudorem urina habetur apud Ambrosium Pa-REUM lib. XVII. cap. 50. ubi narrat juvenem quendam equitantem, & dominam a tergo habentem, urinam quam maxime ad excretionem urgentem, reddere non aufum fuisse: domum redux, frustramingere tentat; accedunt ab expansa nimis vesica gravia symptomata; immisso cathetere, compressoque hypogaltrio, evacuatur urina: hine, sublata causa, fibras ultra sphæram activitatisdistendente, sanitati restituitur. A causa non absimili in eundem incidit morbum ipse For Estus, uti meminit lib. xxv. obs. 14. cum Alemaria Leydam proficisceretur curru; levius tamen, quam modo citatus juvenis, laboravit, sola enim hypogastrii compressione manibus calefactis, malum hoc superavit. Hic casus potest etiam in febre continua contingere, secundum observationem H. F. AB AQUAPENDENTE referentis quendam febre continua ac periculosa correptum, natura crisin faciente per alvum & urinam, per alvum quidem fine -iffib minalium, cum vis unique & roburnad hullica difficultate excrevisse, sed urina tam copiose ad vesicam defluxit, ut, sibris ejus nimis distentis, illam reddere non amplius potuerit, Operat. Chir. part. 1. cap. 58.

4° Sphincteris vesicæ spasmodica Constrictio, ut in colica convulsiva sæpe obtinet, nec non in passione Hysterica, in qua aliquando urina supprimitur, perinde ac si calculus eam obstrueret; Sydenham. pag. 390. nulla alia de causa, nisi (ut mihi videtur) spasmodica

constrictione sphincteris.

tunc hæret extra omnem pressionem; talis vero hernia seu prolapsus sit, dum vesica, urina valde turgida, transsit per locum minus resistentem, hoc est, per annulum quem pertranseunt vasa spermatica, sicque cadit in scrotum. Talem casum memini me clariss. meum, dum viveret, Præceptorem, Herm. Boerhaavium audivisse narrantem, nimirum Judæum quendam sponsum, nuptiali mensæ assidentem, necessitate excernendi urinam summopere urgente, de mensa recedere non ausum suisse, postea sinitis epulis, cum urinam reddere vellet, haud potuit; re examinata, deprehendebatur scrotum tumidum, quo presso evacuabatur urina. Talem vesicæ prolapsum meminit etiam Platerus, ut & Ruysch. vid. ejus observationes.

III. Ad solutionem continui vesica. Quæ sieri potest vulnere, vel si, vesica urina turgida, ei valida vis ac violentia applicatur; sic vesicam in partu dissicili aliquando suisse continuitate solutam, testantur Observatores, dum parturientes summos edunt nixus ut excludant sœtum, vesica distenta, valideque pressa disrumpit.

pit. Vel contingit etiam violentia externa ei nimis repletæ applicata, veluti ictu, lapsu, &c. sic cuidam lapsu in terram vesicam fuisse disruptam meminit GockeLius cent. II. obs. 40. ubi narrat historiam duorum Rusticorum, qui, dum luctarentur, alter alterum in terram
projecit, quo lapsu prostrati vesica, ob affatim haustam cerevisiam valde repleta, disrupta suit. Sed quoties talis continui vesicæ solutio siet, ut urina per vulnus
extra corpus essure possit, veluti in vulnere inslicto
supra os pubis, in vesicam penetrante, quem observavit Stalpart van der Wiel. cent. 1. obs. 81. aut in
partu laboriosissimo, lacerata inferiori vesicæ, simul
cum ea vaginæ parte, quæ ei adhæret, secundum obs.
ejusdem cent. 1. obs. 82. non siet Ischuria, sed potius impotentia retinendi urinam.

S. 8.

IV. Ad obstructionem colli vesica meatusque urinarii: A calculo, humore crasso pituitoso, pure, sanguine concreto. Sic sanguis delapsus e renibus in vesicam, quandoque coit in thrombos, orificium vesica, ipsamve urethram obturat, viam urina pracludit; id memorante Celeberr. Boerhaavio, contigit in eximio hujus Academia quondam Professore Clarissimo Drelincourto, qui ante sata quotidie emittebat tales thrombos, instar vermium essormatos, ad semi ulna longitudinem quandoque tenaculo extrahendos, quo tandem morbo interiit.

V. Ad compressionem collivesica, atque urethra, a tu-

1°. Urethræ principium est canalis membranosus, quem substantia spongiosa, sive cavernosa, ei propria, non-

nondum ambit, & hæc præcise urethræ pars immergitur quasi glandulæ prostatæ: hinc patet, quod si hæc glandula obstruatur, instammetur, scirrhescat, essectui jam dicto producendo erit apta. A tumore illius glandulæ Ischuriam Veram ortam suisse, meminit Ettmullerus tom. II. p. m. 724. ubi narrat, Principem quendam Tuscianum, a tumore istius glandulæ duro, ut apparuit ex cadaveris inspectione, Ischuria correptum, mortuum suisse. Calculum in hacce glandula genitum urinam suppressisse meminit Rhodius cent. II obs.

2°. Vesica urinaria in Viris adjacet intestino recto, eique mediante membrana cellulosa adhæret; in Mulieribus vero accumbit vaginæ, hæc intestino dicto, quæ partes ejusdem membranæ interventu connectuntur; unde hæ partes a contentis distentæ vesicam, ejus collum, urethramque comprimunt; hinc intestinum rectum fæcibus duris slatibusve distentum, in Viris comprimens glandulam supra memoratam, augustat mea-

tum urinarium.

3°. Huc spectant hæmorrhoides insigniter tumentes, prolapsus uteri, nimia ejus intumescentia ab inflammatione, abscessu, scirrho, mola, scetu grandiori, lapide insigni, &c. tumor in Mulieribus inter anum & vulvam enatus, in Viris intra intestinum rectum & vesicam, prolapsus mesenterii cum intestinis tenuibus in scrotum, steatoma ingens vesicæ orificium comprimens.

VI. Ad causas coarctantes collum vesicæ meatumque arinarium. Quales sunt plethora, instammatio, qua vasa collum vesicæ urethramque perreptantia insigniter B 2 disten-

distenduntur, & sic angustatur eorum cavitas, absceffus, excrescentia, in dictis partibus, gonorrhæa vel alia de causa enata, caruncula dicta, cicatrix crassior, &c.

S. 11.

VII. Ad Coalitum urethræ, partiumve ejus extremitati appositarum. Talis est coalitus labrorum vulvæ, præputium meatus urinarii extremitatem occludens, glans penis non perforata, quæ quandoque in recens natis observantur, atque Ischuriam producunt, nisi via urinæ per alium locum pateat.

Visis causis Ischuriæ Veræ, transeo ad causas Spu-

riæ.

Ç. 12.

Ut commode causas Ischuriæ Spuriæ indagare queam, haud inutile fore existimo, præmittere conditiones, sine quibus bona & legitima lotii secretio in renibus, secretique per eosdem & ureteres in vesicam delatio sieri nequit. Requiritur itaque, 1°. ut sanguis sit bonæ constitutionis, contineatque in se laticem urinosum secrenendum; 2°. ut sanguis sic constitutus, legitimo modo vasis renalibus, laticem illum urinosum a sanguine secretioni inservientia, sint bene sese habentia; 4°. ut patula sit via per tubulos Bellinianos, papillas, canales membranosos, pelvim, & sic urina secreta deserri queat ad ureteres; & tandem 5°. ut per ureteres nulla obstante causa desuere possit in vesicam.

S. 13.

Ex hisce memoratis patet, 1°. sanguinem posse suppeditare causam, dum adeo densus, tenax & crasses redredditur, ut nihil laticis urinosi inde secerniqueat, veluti aliquando sit in morbis inflammatoriis, sebribus ardentibus, BALLONIUS tom. III. pag. 182 & 291. edut. Venet. 1735. Humores enim velociter per corpus moti, atque valida vasorum actione pressi, partibus liquidioribus spoliantur, reliqua massa remanens inspissatur, atque incrassatur.

S. 14.

2<sup>do</sup>. Legitima applicatio læditur; quando liquidum urinosum secernendum in alia loca derivatur, veluti in hydrope, præcipue ascite, diarrhœa, sudore, sic in sebribus, quæ sudore critico terminantur, aliquando sit totalis urinæ suppressio, quam tunc solet subsequi rigor, testante Hipp. Epidem lib. v. seet 1. n. 9. hisce verbis, rigorem urmarum suppressiones præcedere solent Hanc observationem rursus confirmat Hipp. Prorrh. lib. 1. n. 110. ubi ait, in iis quibus rigores imminent, urina restitat, velut huic Mulieri contigit, quæ ubi inhorruit, sudore correpta est.

Licet legitime applicetur liquidum urinosum ad tubulos uriniseros, tamen poterit derivari in locum non debitum, renibus vel ureteribus calculo persoratis ulcere exesis, vel uno rene seu uretere functioni obeundæ innepto, altero vulnere perscisso; nam tunc essundetur in cavum abdominis, & faciet hydropem ascitem.

9. 15.

Hisce præmissis sequentur causæ, quæ sic disponere valent renes ureteresque, ut urinæ secretio, ejusque in vesicam delatio tollatur.

Obstruentes, Comprimentes, Coarctantes at que Constringentes vasa renalia ureteresque.

B 3 

\$. 16.



S. 16.

Verum priusquam illas commemorem, præmittendum esse censeo, requiri amborum simul renum & ureterum ad functionem obeundam ineptitudinem, ut Ischuria Notha oriatur; nam si unius duntaxat renis vel ureteris functio abolita fuerit, tunc nullus Ischuriæ dabitur locus, dum alter ren cum suo uretere in incredibilem expanditur magnitudinem, ita ut duplo, triplo, imo quadruplo, & ultra, naturali major fiat, & sic supplet defectum alterius: verum omnibus iisdem manentibus, si ren sanus sic afficiatur, ut ejus functio tollatur, tunc non potelt fieri quin nascatur Ischuria: Attamen haud raro fit, annotantibus hoc HIPPOCRATE atque Foresto, ut uno rene inflammato, calculo, aut grumo fanguinis obsesso, alter etiam cessat agere, quod sane unice videtur deberi irritationi, vel stimulo, per consensum nervorum alteri conciliato, unde vasa renalia spasmodice constricta impediunt urinæ secretionem, ejusque in veficam translationem.

S. 17.

I. Causa, quæ renes, ureteres Obstruendo Ischuriam producit, est 1° materies crassa viscida, tenax, lapidea, veluti sanguis concretus, pus, pituita, materia gypsæa, arenulosa, calculus in pelvi renum hærens, initium ureteris obstruens, vel in ipso uretere; calculum in utraque pelvi renum horrendum, & præter hos adhuc alium ingentem in medio renis dextri repertos notavit Ruysch. obs. Anat. Chir. 95. Calculum utriusque ureteris infundibulum obsidentem observavit Rhodius cent. III. obs. 29. Honestissimam quandam Matronam, calculo in utroque existente uretere supprimente urinam, mortuam refert Hil-

HILDANUS lib. de Lythotomia vesica cap. XXV. pag. 750. 2do. Medicamenta diuretica, imprimis valida, quæ humores crassos, crudos viscidosque alicubi in corpore hærentes, vel vagabundos ad renes, & ureteres determinant; sic memini audivisse me Clariss. Præceptorem H. Oosterdyk Schacht, summo honore in æternum venerandum, narrantem ante aliquot annos remedium egregium antartriticum fuisse excogitatum (uti a quibusdam existimabatur) nimirum erat Tinct. rad. Aristolochiæ tenuis, cum spiritu juniperi extracta, a cujus remedii usu fere omnes in dysuriam, Ischuriamve prolapsi, summopere anxii & convulsi vitam finierunt; incisis quorundam dicta ratione defunctorum cadaveribus, invenit vir Clariff. pelvim renalem & ureteres materia gyplea, omni dote referente illam, quæ ex articulis podagricorum exprimitur, oppletos & infarctos.

3°. Inflammatio renum, quando scil. sanguis vasis, unde tubuli uriniseri oriuntur, impactus hæret, sebremque habet comitem; si vero inflammatio talis in abscessum transeat, siet renum consumptio. Ex causis jam allegatis facile deduci potest renum scirrhus, petrefactio, qualem observavit Stephanus Blancardus; asserit enim in Praxi sua Medica pag. 167. se in cadavere Mulieris cujusdam aperto deprehendisse renes in albastrinam du-

ritiem & soliditatem obriguisse.

§. 18.

II. Causa, quæ Comprimendo vasa renalia Ischuriam producit, est calculus renes obsidens, plethora, qua extenduntur vasa majora, comprimuntur lateralia minora, transitusque humorum per ea impeditur. Apparent in rene arte Ruyschiana impleto, vasa sanguise-

ra, inter tubulos Bellinianos distributa, que si nimis sanguine turgent, comprimunt tubulos modo dictos, la-

ticis urinosi transfluxum per eosdem inhibent.

Hisce, quatenus eundem producunt effectum, addimus rarefactionem humorum per motum & calorem, inflammationem: quibus subjungimus tumores partium vicinarum; renes vel ureteres comprimentes; ab ileo jam advertit Hippocrates urinam intercipi, ureteres enim per longam sui partem subjacent intestino ileo; si nunc illud intestinum distentum ureteres comprimat, denegabitur urinæ per hosce canales in vesicam transfluxus.

§. 19.

III. Causarum (§. 18. memoratarum) quædam, canales renum membranosos, pelvim, aut ureteres obsidentes, poterunt etiam considerari ut effectum producentes Coarctando; exemplo sit inflammatio dictas partes obsidens, unde membranæ, hosce canales constituentes, valde intumescunt, & eorum cavitatem insigniter imminuunt.

S. 20.

IV. Causa Contrahendo atque Constringendo Ischuriam producens est frigus, lumbis antea calefactis, subito exceptum; frigore enim contrahuntur vasa, condensantur liquida; calculus, imprimis asper; humores acres, qui irritando & vellicando vasa renalia constringunt; horum spasmodica contractio, uti in Hypochondriaca, Hysterica passione, & Colica convulsiva, obtinet.

Ex dictis Ischuriæ cum Veræ, tum Spuriæ, causa proxima facile intelligitur, nec difficilis erit Diagnosis, ad cujus pertractationem pergimus.

C A.

### CAPUT TERTIUM.

De Diagnosi.

S. 21.

A n homo Ischuria laboret, ex definitione (§. 1.)
data clare constat.

Verum quum dividatur in Veram & Spuriam (§ 2.) sedulo Medico indagandum est utra Ischuria affligat; id haud difficulter cognoscitur, si attendatur ad sequentia.

S. 22.

Ex definitione Veræ (§. 2.) data constat, urinam quidem per uretemin vesicam deserri, dum interim impeditur ejusdem excretio, unde necessario ob perpetim assuma lotium hæc sensim magis magisque distenditur, (nisi continuitate soluta suerit) assurgit supra os pubis, in infantibus magis quam in adultis, nascitur ibidem tumor vesicam referens, tactu sacile deprehendendus, & a fibris nervosis valde tensis dolor. Tanta urinæ copia collecta producit ibidem sensum gravitatis & ponderis, hæc eadem copia vel etiam acrimonia (sensur vigente) irritat, sui utpote molesti expulsionem postulans, hinc desiderium, & conatus urinam excernendi, sed frustranei.

S. 23.

Verum quum nullum proprie signum Pathognomonicum detur, nisi signa concurrentia addantur, quo-C

rum quædam aliquando deficere possunt, rem uno illustrasse exemplo sufficiet : vesica tumor supra os pubis non poterit obtinere in iis, quibus vesica a calculo, ulcere, aliave ratione dura, crassa, callosa, inextensibilis facta fuerit; hinc optimum lichuriam Veram, Nothamve distinguendi signum, cæteris non sufficientibus esset catheteris applicatio, in Vera si usque in vesicam intromitti poterit catheter, effluet urina, in Notha nihil: sed etsi in vesicam usque demittatur catheter vulgaris, nec sic quidem in Vera semper cietur urina, etenim aliquando grumus fanguinis, pus, pituita, vel alius quidam obex in vesica hærens collumque ejus obstruens, catheteris hujus immissi foramina obturat, sicque impedit urinæ transfluxum per illum; verum hoc plerumque præcaveri poterit immisso cathetere, per quem traductus est stilus tenuis, cujus apici affixus est globulus argenteus, qui, presso introrsum stilo, abaltero catheteris extremo in vesica jam latente, removet causam obstruentem, sie urinæ effluxum per catheterem conciliat, vel urina sæpe evacuatur, prudenter moto atque flexo cathetere in vesicam immisso; verum quamvis hæc omnia ita sese habeant, sic tamen casus docent, urinam vesicam per immissos dictos carheteres non profluere, nisi in certa quadam corporis positura, determinatis quibusdam immissi catheteris motionibus.

Præterquam quod cathetere immisso nihil urinæ exeat in Ischuria Spuria, aderunt etiam nulla symptomatum (§. 22.) jim memoratorum, neque ulla signa vessicæ continuitate solutæ, sed potius velmorbi præsentes, quibus adscribi potest hicassectus, vel vitia renum vel ureterum.

# CAPUT QUARTUM.

De signis Causarum.

S. 25.

Diagnosi exposita, convenietaliquid dicere de signis, quibus mediantibus pervenimus in cognitionem causar, vel potius morbi, Ischuriam producentis. In genere vero causa hujus mali cognoscitur ex signis morbi præsentis, hoc malum inducentis.

S. 26.

Si a morbo quodam illorum (§. 5.) memoratorum ortum traxerit, facile hoc patebit præsente tali morbo, nullo interim alio vitio præsente, vel noto, cui adscribi possit.

Nervos vesicæ stupidos seu paralysi affectos conjicimus, ubi nullus ad mejendum conatus, stimulus, desiderium, causa ad excretionem stimulante, tamen præ-

fente.

S. 27.

Nimiam vesicæ distentionem a collecta urina hunc assectum inducere scitur, ex consessione ægri, satentis se urinam diutius retinuisse, ex tumore vesicæ adscendentis supra os pubis, tactu percipiendo, dolore, aliorum signorum absentia.

Hernia seu prolapsus vesicæ in scrotum itidem ex nimia vesicæ a lotio distentione prægressa, præsente tu-

more in scroto, effluente urina a presso tumore.

C 2 . . . . . . . . . . . . 28.

S. 28.

Vesicae solutio continui conjicietur, si prægressa suerint dicta (§. 7.) senserit tunc in regione vesicæ dolorem ingentem, cathetere parum vel nihil urinæ educatur, nulla expansæ vesicæ, renum vel ureterum antea assectorum signa adfuerint, sed collecti in abdomen humoris sequantur.

S. 29

Sanguis concretus cognoscetur mictione sanguinis prægressa, adhærentibus grumis sanguinis apici catheteris post extractionem.

Humor crassus pituitosus si causa fuerit, cognoscetur ex humoris viscidi pituitosi excretione prægressa, tem-

periei pituitofæ fignis.

Pus vero collum vesicæ meatumque urinarium obturare conjicitur, pure cum urina antea excreto, aliisve ulceris in vesica, ureteribus, renibus, delitescentis signis.

Calculus obstruens collum vesicæ cognoscitur ex signis calculi, scil. dolore, sensu ponderis circa pubem, perinæum, pectinem, pruritu summo glandis penis ejusdem contrectatione, priapismo, maxime tenesmo, catheteris applicatione, digiti in anum intromissione, &c.

Calculus urethræ impactus dignoscitur ex signis calculi prægressis maxime a renibus per ureterem in vestcam delapsi, ex duritie, sonitu percepto in urethram immisso cathetere, subitanea urinæ suppressione.

S. 30.

Intestini recti repletio, hæmorrhoides tumentes, prolapsus uteri, ejus tumor, visu, tactu, ægri confessione, facile patent.

§. 31. S. 31.

Si inflammatio urethræ, aut ipsius vesicæ, fuerit causa, cognoscetur ex signis inflammationis in his partibus, ardore, dolore pungente, lancinante, ad minimum nixum vel pressionem vehementer aucto, sebre continua acuta.

Carunculam esse causam conjicimus, si prægressa gonorrhæa, præsensve, aut alia ulcera: si urina semper tenuiori tenuiorique silo excreta, & tandem plane intercepta suerit, nec non per catheteris immissionem persentiatur; atqui & præcipue cognoscitur, si intromisso cathetere avulsa, cum urina paucisque guttulis sanguinis, excernatur.

Coalitus atque occlusio labrorum vulvæ, glandis penis, præputii, sponte patent.

Visis signis Causarum Veræ, transeo ad signa quibus innotescit Medicus, quænam sit causa Ischuriam Notham sive Spuriam creans.

Si sanguis itaque densatus fuerit causa, constabit ex morbis inflammatoriis præsentibus, symptomatibus reliquis, sanguinem adeo densum redditum testantibus.

Derivationi laticis urinosi in alia loca urinæ suppresfionem adscribendam esse renibus, ureteribus se optimè interim habentibus, præsentibus illis jam memoratis (§. 14) patebit.

Vulnus prægressum sic ut in renem ureteremve penetrare potuerit, subsequens urinæ suppressio, cum
C 3 sym-

symptomatibus urinæ in abdomen effusionem concomitantibus, docent vulnere transcissum renem vel ureterem.

S. 36.

Calculus in renibus, ureteribus si hæreat, exhibebit fere eadem signa quæ renum instammatio, de qua infra dicetur: nulla tamen sebris aderit, quandoque præ-

gressa urina sabulosa, mictus cruentus, &c.

Plethora si fuerit causa cognoscetur ex vita anteacta euchyma, sedentaria, pulsu pleno, anxietate præcordiorum, tumescentia venarum sanguiserarum, rubore faciei, oculorum, suppressis menstruis in sexu sequiori, in Viris hæmorrhoidibus, Hæmorragiis narium solitis, aliisve.

Inflammatio renum cognoscitur ex sebre acuta continua, aliisve inflammationis signis memoratis (§.31.), stupore cruris, dolore, atque retractione testis ejusdem lateris, in quo ren affectus, vel amborum, si ambo affecti suerint, ructu, nausea, vomitu bilioso.

§. 37.

Plura addere non lubet, quum morbi quorum Ischuria est symptoma, ex propriis signis se manisestant, nec tamen omnes causæ certis signis se manisestant, imo quandoque adeo latent, ut Practicus, Linceus licet, has vix ac ne vix quidem eruet; aliquando demum post mortem ex cadaveris inspectione patent, sic posse calculum tota vita hærere in rene absque ullis præsentiæ suæ signis, lienemque durum quasi lapideum sine ullis affecti lienis indiciis docent Acta Parisina: sic lapidem unc. 4 & ultra in uretere, alium 7. unc. in vesica sine do-

doloris sensatione hæsisse observavit Celeb HERM. Oosterdyk Schacht. vid. orat. ejus habita 1735.

## CAPUT QUINTUM.

De Prognosi.

§. 38.

Ichuria Vera quatenus est tantum urinæ in vesica retentio, valde quidem molesta, neutiquam vero adeo periculosa censenda est, quamdiu cathetere præsertim sacile educi potest. Equidem vita ægri, ratione morborum, qui ut causa hanc urinæ retentionem producunt, summopere quidem poterit periclitari, quod vero periculum illi suppressioni minime adscribi potest, v. g. si producatur a morbo quodam illorum, quorum (§. 5.) mentionem secimus, tunc respectu talis morbi, cui Ischuria tanquam symptoma pessimum supervenit, ingens periculum denunciat, non vero, uti unicuique evidenter apparet, ratione ipsius suppressionis, quoniam vesica cathetere depleri poterit.

\$. 39.

Si vero cathetere extrahi nequit, aut ejus eductio negligitur, culpa Medici, vel Ægri, ratione ipsius suppressionis in summo vitæ discrimine versabitur Æger; nam præterquam quod vesica in immensum expandatur, urina etiam in vesica, ut in loco clauso & calido, contenta, atque mora partibus blandioribus spoliata, sit acris, imo acerrima, unde varia & pessima suboriuntur symptomata, partima nimia vesicæ distentione, partim ab acrimonia ipsius urinæ; nimirum 1°. dolor acerrimus, quo irritato systemate nervoso aliquando pessimæ excitantur convulsiones: vel 2°. ipsius instantuatio, exulceratio, atque gangræna: vel 3°. ipsius vesicæ disruptio, quæ si contingit, aliquando brevi, pessimis obortis symptomatibus, hominem e medio tollit; quandoque aliquamdiu vitam, sed miserrimam degunt, urina sibi parante vias, per quas ex corpore eliminatur, quod consirmat observatio Eustach. Rudii. lib. II. cap. 53. ubi narrat Monachum quendam ordinis Eremitarum, cui post Ischuriam vesica rupta suerat, non multis diebus post per inguina urinam emissie, deinde per semora, nates, vicinaque loca, & ita miseram vitam multis protraxisse annis.

Patet & hinc quoque, Ischuriam, a soluta conti-

nuitate vesicæ plerumque esse lethalem.

§. 40.

Notha vero valde periculosa est, & nisi a levi causa producatur, quæ brevi temporis spatio tolli queat, vel sponte, vel medicamine, plerumque lethalis est.

S. 41.

Si tamen ortum ducat a Plethora, non tam periculosa habenda, dum depletis vasis V.S. vel larga superveniente Hæmorrhagia, sæpe feliciter curatur.

S. 42.

Datur etiam Ischuria bona & salutaris in sebribus, urinæ suppressio ante rigorem, sudoris prænuncia, ut jam supra (§. 14.) ex Hipp. allegavimus.

S. 43.

Quæ vero oritur a calculis renum vel ureterum majoribus, quibus subitus descensus ad vesicam conciliari quit; vel a materia crassa, tenaci, pituitosa, (præcipue insenibus), quatenus brevi attenuari, incidi, atque tandem expelli nequit, sic ut obstructio reseretur; vel a solutione continui renum aut ureterum, vel tandem a renibus consumptis, seu scirrhosis, fere semper lethalis.

Renes vero petrefacti nec cognosci, nec curari possunt.

Cum urinæ secretio a natura destinata sit, partim ut aquosi in humoribus nostris suprapondium tollatur, partim etiam (quod præcipuum est) ut salia & olea per vim vitæ nimis evecta, acria reddita, & quæ, fi diutius in corpore manerent, jam nocerent, continuo, per vias urinarias, eliminentur; li nunc integre sublata sit urinæ secretio, salia eliminanda per repetitos humorum circuitus sensim adhuc volatiliora reddentur, olea tenuiora, acriora, unde varia imo & lethalia producuntur symptomata, nimirum anxietates præcordiorum, tumor universi corporis ædematosus, præcipue pedum, interdum ascites, inquietudines, sitis, febris, vigiliæ, cephalalgiæ, sudores, & halitus fætidi urinosi, vomitus urinosus, insomnia terribilia, dum putant ægri, se in aquas cadere & submergi, deliria, convulsiones, & tandem tenerrima cerebri pulpa destructa apoplexia, quam brevi, destructis tenerrimis cerebelli staminibus, mors excipit.

Dies obitus Hominum Ischuria hacce laborantium exacte determinari non potest, dum alii citius, alii vero tardius intereunt, valentia corpora, ut interdum vigesimum excurrunt diem, sic attingunt insirma vix septimum vel D octavum. Certum est aliquos durasse ad undecimum & talmen ex toto iterum convaluisse; sed post illum diem equidem vidi neminem enavigasse periculosum boc Syrtium a-

quor Tulpius lib. II. cap. 45.

Idem Tulpius lib. vi. cap. 27. ubi mentionem facit Ischuriæ 11°. die curatæ, sic loquitur; Ischuria, licet interdum excurrat ad duodevigesimum, occidit tamen non raro octavo, excurrente nibilominus curationis termino, ad diem duodecimum. at illum prætergressa, quamvis videatur dolor imminui, ac urina denuo prosluere, pessundat tamen ægrum. Videtur tamen sibi obloqui Tulpius, cum lib. 11. cap. 43. habet exemplum Ischuriæ decimo octavo die crisi curatæ.

RHODIUS in obf. suis Med. cent. 111. obs. 28. meminit,
Johannem Dominicum Salam urinam per 15 dies, sed
duntaxat semel tota sua vita) suppressam vidisse in Viro,
venis ad pollicis magnitudinem intumescentibus, quæ
profluente denuo urina, in statu naturali rediere, cæterum urinam, salva manente vita, supra 5 vel 6 dies
nunquam, meminerat retentam.

S. 46.

Oportet itaque ut Medicus sit prudens, & caveat ne, nimis bonum prædicendo eventum, samam perdat, si aliquamdiu duravit, quamvis urina denuo profluat, etsi exstent apud Observatores casus Hominum, qui per plures dies hacce laboraverunt, & profluente vero denuo urina nihilominus sanati suerunt: casus etenim illi sunt rari; urina enim in corpore contenta, sanguinique mixta, sit acris, labemque non solummodo imprimit sanguini, sed etiam partibus solidis; unde Homines illi, quamvis urinam denuo excernant, postea a-

liquando miseram degunt vitam, tandemque extinguuntur. Sic memorat STALPART VAN DER WIEL in obs. sus rar. cent. 1. obs. 51. casum alicujus Septuagenarii, cui 160. die urina suit provocata; prædixerat autem Consanguineis, eum neutiquam integræ valetudinis sore, quamquam urinam solito modo, & causam impedientem, calculum scil. redderet, propter labem visceribus jam a retento lotio inductam; dictum vero esfectus consirmavit, nam pallidus vix miseram per integrum annum valuit producere vitam.

## CAPUT SEXTUM.

De Curatione.

### \$ 47.

In Cura Ischuriæ Veræ videtur imprimis attendendum esse ad duas indicationes: 1°. ut vesica depleatur, & sic nimia ejus distentio, indeque oriunda symptomata, v.g. summus dolor, inflammatio, &c., præcaveantur: 2°.ut causalschuriam creans, quantum sieri queat, tollatur. §. 48.

Primæ indicationi satisfit mediante cathetere conve-

nienti, quo vesica exoneratur.

Educta semel per catheterem urina, sæpe ausertur malum; si tamen nihilominus perdurat, catheter denuo demittendus in vesicam, vel etiam intus relinquendus, donec vel sponte, vel ope medicamentorum, vesica pristinum tonum recuperaverit, & æger pro lubitu urinam reddere possit.

D 2 \$.49.

S. 49.

In quibusdam tamen casibus, ut in suppressione a diuturna retentione, spasmodica contractione sphincteris, aliisque, antequam catheter adhibeatur, præstat leniora tentare; solent enim horrere ægri viso cathetere, præterea non sine dolore plerumque immittitur; hinc commendat Fabricius Ab Aquapendente oper. Chm. pag. 1. cap. 58. in Pueris, plus justo urinam detinentibus, ad claram flammam pestmem calefacere, oleo calido de capparibus supra vesicam inungere, & stupam pexam calidam supra ponere; ita enim asserit, fere omnes minxisse Pueros: alii commendant oleum scorpionum calide ante socum vesicæ inunctum; cæpæ assatæ pubi impositæ, secundum Heisterum Chir. p. 2. s. V. c. 13. egregii sunt essecus.

Convenit etiam in nimis distenta ab urinæ copia ve-

sica, blanda ventris compressio manibus calidis.

S. 50.

In magna vesicæ inflammatione sæpe catheter immitti nequit, saltem sine periculo, ob nimiam angustiam,
inflammationem, dolorem summum; si tamen vi intruditur, facile quid intus dilaceratur, oritur hæmorrhagia, dolor & inflammatio augentur, incurrit æger
periculum gangrænæ, mortis; hinc conducit prius larga V.S., cataplasmatibus resolventibus, clysteribus,
medicamentis internis inflammationem minuere, & dein
catheterem immittere, quod tunc sæpe feliciter succedit.

Caruncula post gonorrheam, vel cicatrix post abfeessum in urethra, curatur silo plumbeo vel cereo in urethram immisso, usque ad ipsum tuberculum, cujus

ex-

extremum aliquo medicamento rodente, V. G. unguento Ægyptiaco, mercurio præcipitato rubro, alumine usto, aliove inunctum; hoc bis terve de die repetitur, donec erosa caruncula vel cicatrice libere fluat
urina: si vero nihil plane urinæ exonerari queat, catheter, si non leniter admittatur, aliqua vi intrudendus,
sic disrupta caruncula, vel cicatrice, & emissa urina,
modo dictum silum oleo inunctum immittendum, ut apertum servetur urinæ iter.

S. 51.

Si vero catheter intromitti nequit ob dolorem acerbissimum, inflammationem, carunculam, scirrhum prostatarum, aliamve causam, omnia frustra tentata suerint, tandem deveniendum est ad ipsam vesicæ perso-

rationem, quæ duplici modo instituitur.

54.4

Prior Methodus dicitur punctura five punctio perinæi; sumunt hodie acum triangularem, fittula argentea inclusam, quam Galli vocant Trocar, & in ea perinæi parte, quæ in parvo apparatu perforari folet, acum modo dictum adigunt usque in vesicam, cavendo tamen ne simul intestinum rectum lædatur; quod precaveri potest digito in anum immisso, quo simul inftrumentum facilius in vesicam dirigi potest; relinquunt tubulum five fistulam argenteam, extracta acu, in vefica, donec, causa mali sublata, urina per urethram exonerari queat; si causa fuerit caruncula vel cicatrix, methodus præscripta (§. 50.) adhibenda, mediante silo plumbeo vel cereo. Si vero ortum fuerit malum abinflammatione colli vesicæ, interim facienda quæ dicta (S. eod.), fublata causa, tubulus argenteus extrahitur, & foramen ad consolidationem perducitur.

D 3

Al-

Altera Methodus sit, quando acu triangulari tubulo argenteo instructa, pungitur ille locus, qui in alto apparatu solet incidi, scil. supra symphysin ossium pubis, & deprimitur acus usque in partem anteriorem corporis vesicæ, sicque evacuatur urina, quæ operandi ratio recentioribus Chirurgis alteri præferenda censetur.

S. 52

Secundæ indicationi satisfit, instituta curatione, causæ vel morbo Ischuriam producenti, opposita atque convenienti.

S. 53.

Nervorum vesicæ stuporis curatio varia est ratione causæ, atque eadem ac in aliis affectibus paralyticis.

Commendantur hic quædam specialia ab Autoribus, scil., ut immittantur in urethram pulices, pediculi, cimices, vel pili minutim conscissi: hisce tamen præferenda videtur, quæ aliis magis placet, salis immissio, ut irritando partem alias summopere sensilem, facultas ad mejendum excitetur.

Phrenitidis, causi, paraphrenitidis, inflammationum viscerum abdominalium, aliorumve morborum inflammatoriorum, medela intelligi poterit ex curatione inflammationis renum, & ureterum; de qua postea acturi

fumus.

Si a morbo quodam soporoso producta fuerit, cura eo petenda.

S. 54.

Musculorum abdominalium nimia laxitas, atque debilitas curabitur fomentis, cataplasmatibus, linimentis, &c. ex corroborantibus, penetrantibus, additis emollientibus.

HerHernia vesicæ requirit lenem scroti compressionens aliquoties de die repetitam, ut urinæ collectio impediatur, & si sieri queat, vesicæ in locum debitum repositionem, & retentionem.

S. 55.

Si calculus collo vesicæ inhærens eum obstruat, majorque suerit, quam ut per urethram penetrare possit, cura palliativa instituenda, cum non tolli possit, nisi sectione, de qua tamen agere non est nostri instituti; hinc ab eo removendus catheteris ope, vel intromissione digiti in intestinum rectum, quod sæpe feliciter in Infantibus succedit.

HEISTERUS præfert hoc in casu sectionem perinæi, ne calculus in vesicam repulsus augeatur, ægrumque

deinde majori periculo exponat.

Calculus vero si hæreat in urethra, convenit, ut virga emolliatur, atque laxa reddatur; in hunc finem Fomenta ex aqua cum lacte dulci, & sapone veneto, calide virgæ circum applicata, conducunt. Vel sumatur mica panis albi, & coquatur cum lacte dulci ad formam cataplasmatis, cui addatur butyrum insulsum oleum olivarum, lini, &c. Injiciatur, per syphunculum blandum quoddam ex memoratis oleum. Hisce fic emollita urethra, urinæ excretio magno nixu tentanda, sic forte fortuna calculum excernet, uti aliquando accidit; vel calculus ad extremitatem colis digitis premendus, sicque si fieri queat exprimendus. Quidam hic commendant inflationem, alii suctionem virgæ, rursus alii instrumenta quædam, quibus appropriatis calculus eximitur; si vero calculus ad extremitatem colis propulsus instrumentis extrahi nequit, commendat

PAREUS, ut immittatur in meatum urinarium, usque ad calculum, instrumentum quoddam cannulæ inclusum, ne meatus urinarius lædatur, quo prudenter contorto, calculus, si fieri possit, confringitur: verum si omnia illa incassum adhibita suerint ad extremum perveniendum, hoc est urethra aperienda, calculus extrahendus, & vulnus consolidandum, de qua re videri possunt Chirurgi.

Si vero sanguis concretus, &c. obstruat collum vesicæ, conveniunt balnea, semicupia, somenta, cataplasmata, &c. pubi, perinæo applicanda, ex emollientibus atque aperientibus, veluti ex radice althææ, soliis ejusdem, malvæ, parietariæ, sloribus sambuci, chamomillæ, herbis cherisolni, somiculi, seminibus apii,
anisi, &c. alvus in hocce casu si fuerit constipata, laxanda clysmate emolliente, aperiente, atque alvum evacuante, cura bene habita, ne nimis distendatur vesica,
quod præcaveri potest eductione urinæ (§. 48.) conveniunt remedia interna emollientia, aperientia, leniter
diuretica; verum remedia talia interna non nimis magna copia simul propinanda, sed parva duntaxat doss
sepius repetita.

Si talis quædam materia crassa & densa obstruxerit meatum urinarium, eadem memorata extus ei circumapplicanda, atque interne assumenda conveniunt, nec non injectiones ex emollientibus, laxantibus tepidis, additis saponaceis, mellitis, ut sic urethra dilatetur, arque

fluiditas materiei obstruenti concilietur.

§. 56.

Intestinum rectum facibus duris, flatibusve distentum, convenit evacuare elysmate emolliente, subricante, flatus discutiente, alvum solvente, in hunc sinem con-

veniunt Medicamenta (§. præced.) memorata, vel similia, quæ coquantur in aqua pura, colaturæ addaturnitrum, vel sal gemmæ, Electuarium lenitivum, Diacatholicum, hieræ picræ, syrupus rosarum solutivus cum senna, oleum olivarum, lini, mel album vel virgineum, &c.

Hæmorrhoidum, reliquarum causarum (§. 9.) memoratarum curatio ex propriis fontibus petenda.

S. 57.

Quod attinet ad præputium meatum urinarium occludens, glandis imperforationem, aut labrorum vulvæ coälitum, illi subvenitur, instituendo forfice vel cultro Chirurgico circumcisionem; his vero, dum glans lanceola subtili perforatur, labra naturalium glutinata scalpello aperiuntur; dein præcavetur, ne rursus concrescant. Operationes hæ debent mature institui, ut mala a retento lotio oriunda præcaveantur.

S. 58.

Restat, ut addam, quod si instituta perinzi punctione mali causa, ut scirrhus prostatarum, aliave, tolli nequeat, tunc per totam vitam sistula argentea in vesica sit gerenda.

S. 59.

Ut Ischuria Vera, sic Spuria, cum a tot tamque diversis oriatur causis, pro earum diversitate variam re-

quirit medelam.

Conveniunt in hacce Ischuria, imprimis si aliquamdiu perdurat, remedia acida, veluti Spiritus nitri, salis, sive dulcis, sive acidus, sulphuris per campanami, &c. aliis remediis admiscenda, ut sanguis contra corruptionem muniatur.

E

\$. 60,

S. 60

In Plethora hunc affectum inducente, quam maxime prodest Venæ Sectio; tubuli Belliniani a sanguinis copia compressi, urinam non admittunt, minuenda ergo est pressio; hoc obtinetur depletis sanguine vasis, sic minus pressa vascula urinifera adeoque liberiora, urinam pertransire sinent. Sola sanguinis missione sanavit Riverius suppressione urinæ laborantem, cui varia in hoc affectu commendata, ipsaque Diuretica, incassum suerant exhibita, vid. River. cent. 1. obs. 1...

§. 61.

Calculus in pelvi, ureteribus, lotium sistens, requirit ea, quæ laxant dictas vias, hinc ejusdem delapfum in vesicam promovere valent. Hac præstant 1º. Sanguinismissio, quandoquidem deplendo vasa ipfas vias laxiores reddit; 2º. Balnea, fomenta, &c. emollientia; clysteres itidem ex emollientibus, quibus, si alvus fuerit legnior, flatibusve obsessa, addenda sunt alvum leniter solventia, Eccoprotica dicta, atque flatus discutientia; 3º. Medicamenta interna vias lubricantia, atque laxantia, ex foliis malvæ, althææ, mercurias lis, parietariæ &c.; oleofa blanda ex amygdalis, piftachiis, seminibus papaveris; 4°. Diuretica, sed leniora; etenim fortiora, nimis calculum propellendo, intollerabiles inferunt dolores, hinc spasmos, & calculum incuneando quasi, Ischuriam possent excitare lethalem; 5º. Opiata & anodina, quoniama calculo præsente, aspero præsertim, excitatur dolor, spasmodica contractio, hinc calculus prehenditur quasi maxime in ureteribus, nec ulterius progredi potest, qua omnia dato opio sedantur, sic, viis laxatis, facilior daturdefcenfcensui locus; 6°. Natura haud raro excitat sponte vomitus, ut calculum hærentem protrudat, quos sæpe exhibita aqua tepida cum melle juvasse prodest: hinc si prioribus adhibitis, nihilominus dolor sixus manet, cum sensu gravitatis, signum est calculum vel majorem esse folito, vel alia de causa eidem loco hærere, nec facile pertransire posse, adeoque suadent Practici tunc imitari naturam, exhibere vomitorium, ut concussione illa, & musculorum abdominalium contractione violenta repetita, forte calculus de loco suo in vesicam propellatur.

S. 62

In materia crassa, viscida, tenaci, etiam sabulosa conveniunt clysteres emollientes, similiaque externa. Primæ viæ si colluvie quadam fuerint obsessæ, requiruntur, quam primum fieri potest, remedia evacuantia, vomitoria, vel purgantia, prout necessitas postulabit, & occasio permittet: dein conducunt remedia diuretica ex radicibus asparagi, althææ, apii, polypodii, glycyrrhizæ; foliis cherifolii, agrimoniæ, cichorii, malvæ, boraginis, buglossæ; seminibus dauci, anisi, apii, cherefolii, floribus chamomillæ, sambuci, hyperici; baccis juniperi, alckekengii; falibus genistæ, abfinthii; saponaceis, ut sapo venetus, starkeyanus, gummi ammoniacum, fuccinum, therebinthina; oleis juniperi, therebinthinæ, anisi. Commendantur hic etiam ab Auctoribus insecta, ut lumbrici terrestres, millepedes, vermes majales, &c. unde pro lubitu poterunt parari decocta, quibus admiscetur syrupus. 5. rad. aperientium, nec non acida (§. 59.) memorata; vel poterunt inde parari mixturæ, conservæ, pillulæ &c: hisce E 2 enim

vasa laxantur, viscida crassa solvuntur, & ad vesicam determinantur. Non dubitant Practici plures in hoc casu exhibere ipsos cantharides, ut vi, qua pollent, saponacea acri, viscidum tenax potentius fundant.

In renum ureterumve inflammatione, conducunt 1º. Venæ Sectio, non tantum quatenus copiam humorum, & plenitudinem vasorum minuit, sed etiam quatenus fanguinis impetum ad renes remissiorem reddit, & obstructa expedit: 2º. Diluentia aquosa resolventia, ut serum lactis, lac ebutyratum, & decocta emollientia, antiphlogistica, ex malva, parietaria, althæa, becabunga; floribus papaveris, rhæados; seminibus lini, papaveris albi, melonum, cardui mariæ; rad. graminis, cichorii, bardanæ, acetofellæ, glycyrrhizæ, colaturæ addatur, rob ribesiorum, sambuci, nitrum, salprunellæ, spiritus nitri, sulphuris per campanam, &c: capienda parca copia sæpius repetita, uti jam antea in cura Ischuriæ Veræ monuimus. 3. Clysmata ex iisdem, quibus Deco-Eta parantur, bis terve de die repetenda, pro necessitate, quia non folum liberant intestina a fæcibus comprimentibus cum adstricta alvus morbum acerbet, sed etiam vias urinarias, renes, ureteres, fovent, adeoque funt instar fomentorum internorum, hinc & eorum effectus edunt. 4º Fomenta externa emollientia, refrigerantia, uti ex radice althax, foliis verbasci, malva, agrimonia, buglossa sambuci, &c. quibus cum aqua vel sero lactis coctis immergantur panni lanei, ac loco dolenti tepide applicantur. 5°. Diæta, ut in inflammatoriis affectibus, in specie decubitus in dorso evitandus, quoniam cum a tali decubitu, tuma mole viscerum renibus incumbentium, au-

ge-

getur inflammatio; hinc erecto sedeant corpore. 6°. Observavit jam Medicinæ dogmaticæ rationalis sundator
Hippocrates, Sect. VI. Aph. 11. quod nephriticis supervenientes hæmorrhoides sint solutares; ergo in hac
inflammatione, renes occupante, si vasa hæmorrhoidalia tumeant, promineant, si iis antea laboraverit
æger, horumque suppressio huic affectue dederit ansam,
horum provocatione morbi solutio erit tentanda.

S. 64.

In suppressione urinæ a spasmodica tubulorum Bellinianorum constrictione, ut in hystericis, commendantur nervina, anodina, & laxantia; externe linimenta oleosa paregorica, cataplasmata emollientia.

S. 65

Si malum hoc ab evacuatione quadam copiosiori, ut sudore, ortum suerit, facile derivatione ad renes sacta curatur; si vero ab hydrope, dissicilior res est, laudantur tunc a Practicis resolventia & diuretica specifica sortiora, alias enim brevi mors sequeretur.

S. 66.

Reliquarum hujus suppressionis urinæ causarum curationem exhibere supersedeo, cum quæ restant sere vel ex ante dictis intelligantur, vel nullam recipiant medelam, exemplo sint renes lapidei, qui ut cognitu, sic curatu impossibiles habentur Practicis; vel etiam mortem prænunciant citam, ut in Ischuria quam lleus inducit: præterea nec omnes, quæ adserri potuissent, causas, nec omnium therapiam, tradere agressus sui; quod si suscepissem, hæc Dissertatiuncula in magnum excrevisset volumen, & non transiliendos in tali Specimine limites longe transgressus suissem.

E 3

Ha-

Habes, B. L. quæ super hac re scribere constitueram, qua potui brevitate complexa; hæc qualiacunque æqui bonique consulas rogo.

FINIS.



# COROLLARIA.

I.

Nephritis fine ullo Calculo affligere potest, ut e contra Calculus renum absque nephritide.

CORNELII MIDDELAAF

Signa morbi causas denunciantia sunt sape fal-

#### III.

Omnia fere Calculi signa adesse possunt absque Calculo præsente.

#### ndir Agroffis fun. V. I a formus

Fortia Diuretica in Nephritide nequaquam conveniunt.

tome carentes,

Medicar orocheld

tina

Non time! Miles consitante Marie Plumbeas glandes, rig des vel entes; Quarit è contra gladis honores

June vel legino fluction descrip

IN

### IN HONOREM

### DOCTISSIMI ET ORNATISSIMI

### VIRI old sus VIRI

# CORNELII MIDDELAAR,

Cum Summos in Medicina Honores adeptus iter in Zelandiam haberet.

Scindit Agrestis sua lucra sperans Terram aratro: navigat ad remotas Indiæ gentes revehens Eoos Nauta lapillos.

Non timet Miles comitante Marte Plumbeas glandes, rigidos vel enses; Quærit è contra gladiis honores Fine carentes.

Et student illi Themidos potentis
Jura vel legum studium doceri;
Et juvat quosdam varios dolores
Noscere morbûm.

Artis

Artis arcanum Medicæ, Sodalis, Utque scruteris Vigilans suisti, Nec labos unquam hic humeros gravabit, Utpote gratus.

Polleas quanto ingenii Vigore, Scripta testantur, quibus implicatas Lotii obstructi dubiasque causas Reddis, Amice.

Curæ si caput cruciantve corpus;
Tinniunt aures nimis, atque inique
Grandines vexant oculos, premit vel
Uvula fauces.

Qui trahit duros gemitus sub imo Corde, vel presso graviusque tussit; Lingua vel cujus titubat, pedes aut Sæpe vacillant.

Hosce tu morbos sapiens repelles, Et frui dabis meliore vita, Parte nos poenæ invalidos levabis Arte medendi.

O! meå cantus cytharâ fonoros Fundere, & dignas merito valerem Ire per laudes, tua laus fupremas Scanderet arces.

Ulla nec famam raperet Vetustas, Nomen at semper Medicos haberes Inter Insignes, quibus alta semper Fama manebit.

E

Ast Ego quod sim tenuis canendo,
Nec valent nervi resonare cantus,
Cui dedit Vati potius relinquam
Carmen Apollo.

Me jubet vero pietas amorque,
Nunc tibi quod mens maneat statuta
Tendere ad vestros patrios Penates,
Dicere dictum

Triste, quod fari mea vix valebit Lingua; sunt fines positi quibusque: Ergo nunc opto Valeas perennes Sospes in annosi

Separent quamvis freta nos perampla.

Et velint aurâ variâ fruamur

Fata, non fidos folüent amores

Inter amicos.

Ut tuis Coeptis faveat supremum
Numen imploro, tibi tot salutis
Dona succedant, quot abundat astris
Arduus Æther

Charta quod versu mihi segniore
Currat, ac languens veterem poesin
Dextra nunc mutet, finiam canendo;
Vive Valeque.

Ulla nee faman raperer Veruffas,

M. T. HILGERS

J. U. Stud.