Dissertatio inauguralis medica sistens observationem rariorem de valvulis in ureteribus repertis ... / [Philipp Maximilian Dilthey].

Contributors

Dilthey, Philipp Maximilian. Coschwitz, Georg Daniel. Universität Halle-Wittenberg.

Publication/Creation

Halae Magdeburgicae : Typis Christiani Henckelii, [1723]

Persistent URL

https://wellcomecollection.org/works/tnmd8w4t

License and attribution

This work has been identified as being free of known restrictions under copyright law, including all related and neighbouring rights and is being made available under the Creative Commons, Public Domain Mark.

You can copy, modify, distribute and perform the work, even for commercial purposes, without asking permission.



Wellcome Collection 183 Euston Road London NW1 2BE UK T +44 (0)20 7611 8722 E library@wellcomecollection.org https://wellcomecollection.org

DISSERTATIO INAUGURALIS MEDICA SISTENS OBSERVATIONEM RARIOREM DE VALVULIS INVRE. TERIBUS REPERTIS, OVAM

ADNUENTE SUMMO NUMINE ET CONSENTIENTE GRATIOSA FACULTATE MEDICA, PRÆSIDE DN.GEORGIO DAN. COSCHWITZ, MED.DOCT. EJUSDEMQUE IN ACAD FRIDERICIANA PROF. PUBL. ORD, & POTENT. POR. REGIS IN COMITATU MANSFELDENS. ET APUD PALATINOS HALENSES PHYSICO MERITISSIMO, MTRONO, HOSPITE, PRÆCEPTORE AC PROMOTORE OMNI HONORIS CULTU DEVENERANDO,

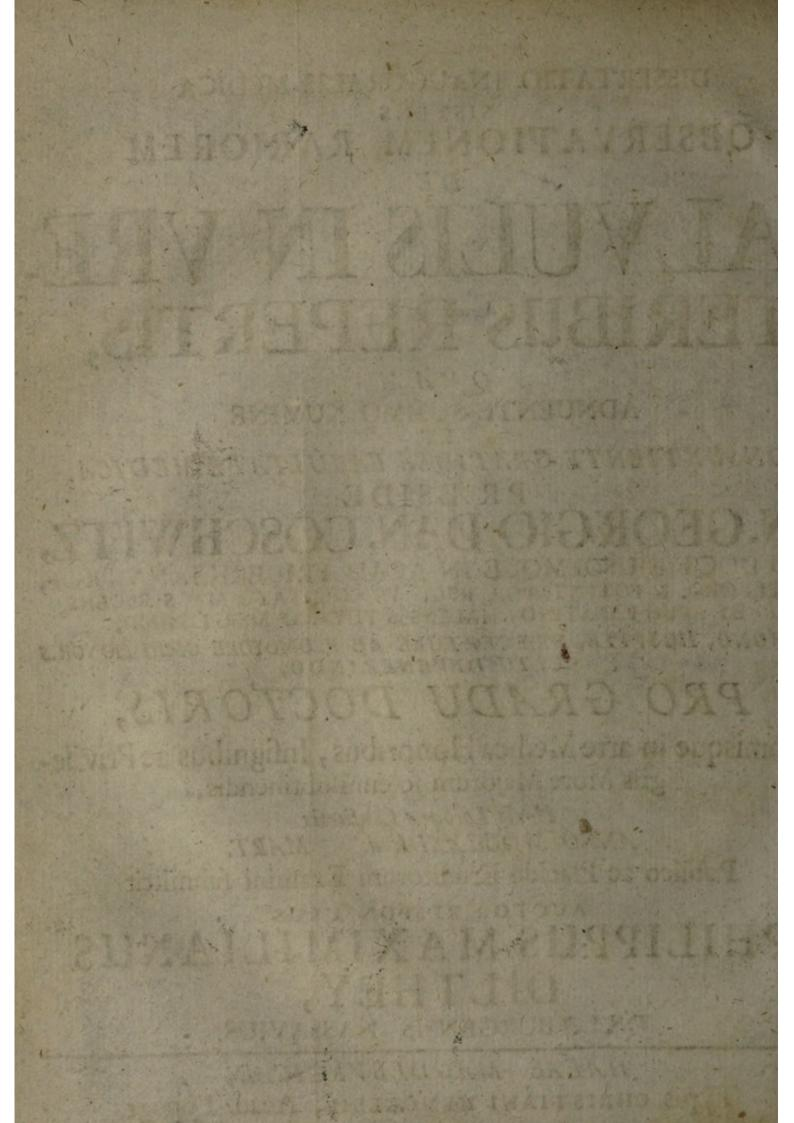
PRO GRADU DOCTORIS,

Summisque in arte Medica Honoribus, Infignibus ac Privilegiis More Majorum folenni obtinendis,

Horis Locoque Confuetis ANNO MDCCXXIII. d. MART. Publico ac Placido Eruditorum Examini fubmittit

AUCTOR RESPONSURUS PHILIPPUS MAXIMILIANUS DILLÆBURGENSIS NASSAVIUS.

HALAE MAGDEBVRGICAE, Typis CHRISTIANI HENCKELII, Acad. Typogr.



SERENISSIMO. PRINCIPI. AC. DOMINO. DOMINO. GOMINO. GULIELMO. PRINCIPI. NASSAVIAE. COMITI CATTIMELIBOCI. VIANDAE. ET. DECIAE. DYNASTAE. IN. BEILSTEIN.

RELIQVA.

ORDINVM. AQVILAE. NIGRAE. PRVSSIAE. REGVM.

S, HVBERTI. ELECTORVM. PALATINORVM. EQVITI.

PATRIAE, PATRI, pio. felici. avgvsto. Domino. Suo. Clementissimo.

SERENISSIME. PRINCEPS.

DOMINO.

DOMINE. LONGE. CLEMENTISSIME



On ausus fui

fem SERENISSIME PRI CEPS! impræsentiarum h

ce pagellas ad TUOS deponere pedes, i fingularis TUA in Mufarum cultores CI MENTIA mihi fat manifeste constaret. F tus itaque hac TUA CLEMENTIA n dubitavi Disfertationem meam Inaugural ut fignum devotissimi animi TIB1 consec re, eamque SER ENISSIMO TUO NOMI-NI inscribere. Effet quidem hîc locus, Splendorem, Antiquitatem & Gloriam SERE-NISSIMORUM NASSAVIAE PRINCI-PUM ac HEROUM exponendi, sedultro meam confiteor imbecillitatem in hac re tam ardua, in qua tot Scriptores & Hiftoriographi desudarunt, nec tamen Gloriam NASSAVIAE purpura, sceptris & diadematibus Imperatoriis ac Regiis radiantis & coruscantis pro meritis satis explicarunt, propterea potius TE DOMINE CLE-MENTISSIME! flexis genibus & devotione submissifima oro, rogoque, velis fronte serena hasce studiorum meorum unice TI-BI, SERENISSIMÆQVE TUÆ DOMUI consecratorum primitias accipere, & illa, quæ TIBI propria eft, CLEMENTIA admittere hanc exiguam in TE pietatis ac devotionis tesseram meam, quam mens grata obinoumeras gratias & mihi, meisque inprimis B, Parenti à SERENISSIMIS NASSA-VIÆ VIÆ PRINCIPIBUS gratiofiffime collatas manusque devota TIB1 offert. Vale SERE NISSIME PRINCEPS! in SUMMI NUMI NIS GLORIAM & NASSAVIAE fplen dorem nunquam interiturum. Vale PA TRIAE PATER CLEMENTISSIME in falutem Mufarum, omniumque fubditorum Vale & MAECENAS GRATIOSISSIME in commodum mei ipfius, nec GRATI/ TUA unquam defere

SERENISSIME, PRINCEPS. Domine, Longe. Clementissime

TUUM

humillimum ac devotissimum servum

PHILIPPVM MAXIMILIANVM DILTH



Q. F. F. Q. S. Procemium,



Uemadmodum Homo vivus constituit subjectum artis medicæ, ita ante omnia incumbit Medico, ut veram subjecti sui cognitionem sibi acquirat. Cum ve-

ro homo vivus non modo ex anima rationali, fed & corpore organico - mechanico fit conflatus, idcirco Medicus non tantum animæ, tanquam principalioris hominis partis, facultates, energiam & fynergiam in corpus fubftratum noffe, verum etiam accuratam corporis artificiofiffimi notitiam fibi conciliare debet. Ut autem ad hanc cognitionem perveniat, optima fubfidia ipfi fuppeditabit anatomia, diffectio ifta artificiola corporum, quippe quæ & partium ftructuram, ma-A 2 gni-

(4)

tudinem, figuram, nexum & situm accurate demonstrat. Exinde satis, superque apparet vtilitas artis anatomicæ, dum non modo Medicum ad penitiorem subiecti sui, circa quod per totam vitam verlari debet, yvoor perducit, sed etiam efficit, ut hacce arte instructus tanto feliciores & majores in reliquis medicinæ partibus faciat progressus. Quid enim quælo in Physiologia, quæ de statu hominis naturali tractat, proficiet Medicus, qui anatomiam neglexit? Quid in Pathologicis præstabit? Sane mihi videtur, quod Medicus hacce arte destitutus non aliter de rebus in corpore siue secundum, sive præter naturam obtingentibus disserere possit, ac cœcus de coloribus. Vt iam taceam reliquas medicinæ partes, quæ sine anatomia plane mancæ atque mutilæ sunt, vnicuique enim notissimum est, quantzutilitates inprimis in chirurgiam & medicinam forensem ex hocce studio redundent, cum e contrario fine illo nunquam feliciter exerceri queant. Non folum autem ars anatomica in genere considerata eximium in medicina præstat emolumentum, verum etiam in specie disfectiones corporum morbis defunctorum & utiles, & summe necessariæ sunt, dum mediantibus istis locum læsionis, abditas morborum atque symptoma-

matum caussas investigare, immo nova inventa detegere valemus. Audiamus hac de re disserentem Theophilum Bonetum in Sepulchreto Anatomico, quod totum de abditis morborum causis per cadaverum dissectionem revelatis est conscriptum, ubi statim in præfatione inquit: Multa etiamnum Spondet anatome cadaverum morbosorum, que vitia intus abscondita expromit, eo fine, ut qui talia in sinu se fovere deprebendet, imminens inde exitium præcauere studeat, ab eo mature se subducat, fiatque ex alieno periculo cautus: & mox subjungit : Ex stabili hoc fundamento juxta partium quarumcunque phænomena, per observationes anatomicas affe-Eluum hypotheses veræ & reales cuduntur, binc ægrotantium symptomata quaque melius solvuntur, & explicantur, causa clariores & evidentiores evadunt. Nec minus Casparus Bartholinus huius est sententiæ, nam in proæmio speciminis historiæ anatomicæ ita loquitur: Neque minus prodesse potest cognitio constitutionis corporis præter naturam, unde commendari etiam meretur dissectio cadaverum variis morborum generibus defunctorum. Maximis hinc exornandi sunt laudibus, quotquot cum inter veteres, tum inter Neotericos exstiterunt Medici, qui hanc artem per frequentes corporum sectiones excoluerunt, intimiora corporis viscera penitius inspexerunt, & minutistimorum etiam structuram & usum pro viribus demonstrarunt, variaque inventa suppeditarunt, quiaud emo partibus, ile A bus repermitur, adnera

3E (6) 3E

bus factum est, ut anatomia majora ceperit incrementa. Quamuis autem hodierno tempore ars anatomica ad summum quasi fastigium sit evecta, tamen multa adhuc in corpore humano prostant nondum ab anatomicis detecta, inque eorum scriptis delineata, hinc cum a nullo anatomicorum, quotquot evolvi, mentio sit facta Valvularum in Vreteribus existentium, mihi veroaliquoties præmonstrante ExcellentissimoDomino Præside occasio contigerit, Valvulas sic di-Etas in Vreteribus diversorum cadaverum humanorum, cultro anatomico ab Ipío subjectorum observare, hanc ob causam non abs re fore existimo, si Speciminis Inauguralis loco sisterem Olservationem rariorem de Valvulis in Vreteribus repertis. Adsit itaque Summum Numen meis conatibus, iisque ex alto benedicat, quo omnia feliciter cedant. §. I,



Uando impræsentiarum Observationem rariorem de Valvulis inVreteribus repertis sistere constituimus, non inutile esse iudicamus, si primo statim limine definitionem Valvularum

in genere tradamus, & quid per eas intelligamus, pluribus defcribamus. Dicuntur itaque Valvulæ a valvis, & funt nihil aliud, quam membranæ, quæ altero extremo partibus, in quibus reperiuntur, adnexæ, altero tero vero prorsus liberæ sunt, sic, ut transitum corporibus concedere, regressum vero impedire valeant. Reperiuntur autem in diversis corporis nostri vasculosis partibus ejusmodi Valvulæ, quæ partim a figura, partim ab earum inventoribus diversa obtinuerunt nomina; sic conspiciuntur Valvulæ in vasis sanguiferis a varia, quam possident, figura denominationem accipientes, dum partim semilunares, partim tricuspidales, sigmoideæ & mitrales appellantur; sic Valvula ista ante introitum intestini coli conspicua, Valvula Bauhini ab inventore vocatur; denique in intestinis tenuibus, præsertim in jejuno, & circa initium ilei reperiuntur Valvulæ, non quidem veræ, uti modo descripsimus, sed potius conniventes, quæ alias juga appellantur, & ab interiore tunica nervea reliquas longitudine superante proficiscuntur; missi aliis adhuc Valvulis in corpore reperiundis, cum instituti nostri ratio non postulat de omnibus in genere disserere Valvulis, sed de iis tantummodo, quas in Vreteribus iterato observavimus.

· 36 (7) 36

§. 11.

Vt itaque ordine procedamus, necesse effe eff, quo ante omnia partes, in quibus reperimus Valvulas, fecundum Anatomicos describamus. Partes igitur sive canales in quibus observavimus Valvulas, sunt Vreteres, canales isti membranacei, ab utroque rene in vessicam protensi, ut urinam ex illo profluentem excipiant & vessica inferant. Numerum quod concernit Vreterum, notandum, quod ordinarie binarius sit, in utroque scilicet latere unus, nihilominus tamen pro-

prostant observationes de duobus, vel tribus Vreteribus in uno latere repertis; vid. Verheyen in Anatom. cap. XVIII. Tract. II. & Isbrandi de Diemerbræck Anatom. lib. I. cap. XX. de Vreteribus, ubi refert de se ipso, quod bis hoc observaverit, sequentibus verbis : Vnus communiter singulis renibus conceditur, raro plures inveniuntur, quales tamen casus bis a me publice demonstrati sunt, quitamen duo ureteres utrimque prope vesicam uniebantur, in eamque uno orificio ingrediebantur. Idem etiam videre contingit Iob. Iacob. Mangeti in fœtu septem mensium: vid. Theatrum Ejus Anatom. Lib. II. Part. I. cap. XII. Ortum capiunt Vreteres in renibus, ubi infundibuli instar ampliati constituunt pelvim, atque e tubulis urinariis Bellini & carunculis ibidem fitis urinam in renibus secretam recipiunt, terminantur vero in vesicam, ubi oblique intra membranam ejus muscularem & nerveam progrediuntur, & in postica ipsius parte infertionem suam inveniunt. Substantia Vreterum est membranacea, composita ex tribus tunicis, externa scilicet communi a peritonzo oriunda, musculari tenui & nervea. Alii vero duas ipfis tantummodo assignant tunicas, exteriorem scilicet communem, & interiorem propriam; alii rursus hancce exteriorem ipfis denegant, & ex sola tunica propria Vreteres constare asserunt, uti Riolanus & cum eo consentiens supra laudatus Isbrandus de Diemerbræck.

S. III.

Situm quod adtinet Vreterum, fciendum, quod non in linea perpendiculari a renibus ad vesicam abeant urinariam, sed potius nonnihil inflexi sint, ita ut aliquo modo litteram S repræsentent; longitudo vero illorum

illorum ex renum & vesicæ locatione colligitur; vtplurimum circiter palmum longi, paleam autem lati funt; interim valde dilatari possunt, imprimis in bibonibus, in quibus ad intestini amplitudinem dilatatos eos ob-seruauit Bartholinus, ut & in hominibus calculo renum laborantibus, quibus etiam addere possumus eiusmodi subiecta, quæ exulceratione aut suppuratione renum ægrotant: contigit enim mihi præeunte Excellentissimo Domino Præside in viro annorum 80. vomica renum defuncto observare Vreteres tam amplos, ut commode pollex intrudi potuit. Porro instructi etiam sunt Vreteres vasis arteriosis & venosis à partibus vicinis orientibus, denique gaudent nervis à trunco intercostali & medulla lumborum proficiscentibus. His, quæ ab omnibus Scriptoribus Anatomicis notata reperiuntur, addimus præeunte Celeberrimo Nuckio, Vreterum inæqualem amplitudinem, à Dno Præside semper quoque notatam: qua de re Nuckius italoquitur: Circa Vreteres, quos Auctores à renibus ad vesicam aqualiter, (sed male) extensos delineant, hoc observavi, & perpetuæ veritatis esse jam toties notavi; illos nunquam, tam in sexu masculino, quam fæmineo, ubivis esse æquales, sed tribus, quatuorve, & aliquando quinque in locis angustatos conspici, speciatim vero circa illorum exitum in vesicam.

§. IV.

Tandem quoad ufum Vreterum notandum, quod ille potiffimum in statu naturali in eo consistat, ut urinam in renibus secretam transferant ad vesicam urinariam. Nonsolum autem hoc præstant, verum etiam B in in statu præternaturali & morboso aliis materiis præter naturam in corpore detentis transitum concedunt; fic in mictu cruento sanguini, in renum abscessu & exulceratione materiæ purulentæ & ulcerosæ, in calculo renum calculis, lapillis, & sabulo exitum præbent. §. V.

Suppeditata definitione Valvularum in genere,& descriptis Vreteribus tanquam canalibus, in quibus conspeximus Valvulas, ordo tractationis nostra nunc postulat, ut ipsam Observationem illamrariorem de Valvulis in Vreteribus repertis pluribus tradamus: Primam itaque occasionem nostræ observationi Anno 1721. dedit puer 12. annorum, qui in suburbio hujus ciuitatis defunctus erat, cujus parentes (cum in vita gravisfimis, sævissimisque doloribus calculosis per sex abhinc annos vexatus, tandem sub tabida non modo totius corporis confumtione, sed etiam perinæi, pubisque excoriatione satis dolorosa animam efflaverat) a Dno Præside cadaveris sectionem petebant. Hic illam sufcipiens corpus externum totum emaciatum & sceleto simillimum deprehendebat, ut vix cultro anatomico locus effet. Scrotum & perinæum erant exulcerata, & excoriata tanto gradu, ut proxime corruptio metuenda fuisset. Dissecto abdomine glandulæ mesenterii induratæ, & intestina flatibus maxime distenta, hinc inde quoque maculis ex rubeo-liuescentibus obsita conspiciebantur. Remotis versus dextrum latus intestinis pro indagandis renibus, in conspectum veniebat tumidus quidam canalis, à rene sinistro ad veficam vsque protractus, crassitie circiter trium digito-

rum,

rum, aliquot cellulosis quasi distinctionibus ornatus. alterum quasi intestinum colon repræsentans. Examine hujus novitatis instituto, deprehendebat Dnus Præses, hunc canalem Vreterem esse, ultra modum ampliatum atque materia liquida turgidum. Ren finister proxime adjacens præter naturam & ætatis conditionem erat magnus, volæ manus mediocris longitudinem & latitudinem superans, & vomicis aliquot purulenta materia plenis obsessions. Dissecto rene interna quoque ipfius facies arrosa & ulcerosa erat, & pelvis insolitæ expansionis & capacitatis reperiebatur, dum tres digiti fine impedimento non modo in peluim, fed in fuperiorem quoque Vreteris partem ad primam cellu-lofam diftinctionem usque intrudi poterant. Totus Vreter materia purulenta farciminis inftar erat repletus, & per totam sui longitudinem quatuor circularibus distinctionibus angustatis ornatus. Presso Vretere materia purulenta fluctuatorio quidem motu in ipfo mouebatur, ast in vesicam urinariam ne guttula qui-dem transpelli poterat, propter spasimum vehementis-simum vesicæ, quo insertio Vreteris stringebatur. Dissecto per longitudinem Vretere, materia purulenta ef-fluebat, & in quatuor illis locis circulariter angustatis Valvulæ reperiebantur totidem membranaceæ, versus inferiora pendulæ ac liberæ, paululumque angustatæ latitudine, quemadmodum Figura Tabulæ adiectæ Vreterem apertum sistens monstrat: in infima Vreteris portione aliquot frustula squammosa quasi testacea acuta infixa erant. In altero latere ren dexter extrinsecus erat flaccidus, diffectus in interiore substantia iti-B 2 dem

dem erofus, Vreter huius lateris una cum pelvi ultra modum erat dilatatus & ampliatus, quamvis dimidiam faltem finistri mensuram æquaret, nec materia purulenta refertus esset. Interea iisdem donatus erat distinctionibus, atque dissectus easdem continebat Valvulas, & introitum in vesicam liberum monstrabat amplitudine calami olorini maioris. Vesica urinaria aperta calculum abscondebat, quem adpingi curavimus, Vncias III. cum dimidia pendentem.

SE (12) 38

. VI.

Alteram occasionem præbuit cadaver masculinum, in Theatro Anatomico publice à Dno Præside diffectum atque demonstratum, ubi fub disquisitione partium urinæ se- & excretioni dicatarum, Vreteres naturalem quidem magnitudinem habebant, sed alternantes illas amplitudines & angustationes referebant; aperto Vretere unius lateris, (cum alter pro transmittendo flatu in vesicam conservandus esset) in illis locis, ubi Vreter contractior erat, membranulas ejusmodi per dimidium Vreteris transversaliter expansas reperimus tres; ita tamen, ut versus inferiora oblique inclinatæ ac magis pendulæ apparerent. De reliquo autem neque in renibus, neque in Vreteribus quidquam reperiebatur, quod ad statum præternaturalem & morbofum referri potuisset. Et hoc primum fuit subietum, in quo hoc rarum phænomenon fub ductu & demonstratione Dni Præsidis mihi videre ac observare licuit.

§. VII.

Anno proxime elapío denuo sese offerebat prom-

ta

ta occasio, ut adstarem Dno Præsidi aperienti senem masculum, ætatis annorum circiter 80. qui per tres abhinc annos post perpessam dysenteriam, fere continuo lecto affixus crat, doloresque gravissimos, ac cru-ciatus tam in regione lumbari, quam pubis expertus erat, cum frequenti excretione fanguinis per urinam & alvum. Apertum abdomen senis emaciati præter intestina livida, flatuque distenta, in regione lumbari sinistra nobis offerebat, sub peritonai renem tegentis involucro, tumorem mollem undulantem, faccatum, à rene ad vesicam usque extensum. Suspicans Dous Præses primi casus memor, hie aliquid nori subesse, caute separanda separabat, & renei- exclahebat, intra tunicam propriam & substantiam corticalem vomicam pure plenam continentem, tantæ capacitatis, ut renem ad dimidium quasi tegeret, & uncias circiter duas materiæ caperet. Hæc vomica ambitu suo sefe extendebat versus pelvim, & cum illa jungebatur, vt transitus etiam ipfi materiæ pateret sub rene in pelvim. Pelvis æque ac Vreter, uti in primo casu, admodum erat distensa, canalem saccatum tribus coarctatis spatiis divisum, & intra illa iterum ampliatum, pureque repletum referens. In Vretere longitudinaliter diffecto totidem videbamus Valvulas, quot aderant angustatio-nes, eo tamen discrimine, ut dimidium saltem circulum repræsentarent, nec totum Vreteris diametrum occuparent; de reliquo autem ficut priores oblique pendulæ erant, ejusdem latitudinis, quam in primo cafu notavimus.

§.VIII.

§. VIII.

Paucis posthæc mensibus moriebatur puer tabida corporis confumtione, ex glandularum mefaraicarum induratione extinctus, ad cuius apertionem & inspectionem Dnus Præses requirebatur. Totum corpus emaciatum, tabidumque videbamus, abdomine Iolo tumente & turgido. Abdomen apertum multum continebat seri excravasati, fluctuantibus intra illud intestinis. Glandulæ mesaraicæ cum pancreate valde induratæ, & magnitudine avellanarum minorum, maab indurationis later Renes scrutinio anatomico subjecti nihil equidem præternaturale monstrabant, sed Vreteres ultra ætatis conditionem & proportionem latiores & ampliores erant, confuetas tamen distinctiones paululum arctatas referentes, & secundum longitudinem aperti, in locis coarctationum nobis itidem membranofi quid, circulariter expansum monstrabant, quod tamen in tenero adhuc subjecto magis Valvulam conniventem, quam veram æmulabatur.

§. IX.

Ante paucas demum feptimanas Dnus Præfes iterum privatim diffecuit cadaver mafculinum, hectica corporis tabefcentia extinctum. In hoc fubjecto, licet neque renes, neque Vreteres magnitudine aut reliqua conditione quidquam p. n. exhiberent, curiofitatis gratia tamen ren finister disfectus pelvim referebat bipartitam circa fui exitum in Vreterem, ita ut bifurcatum principium Vreter caperet, donec extra renem in unam cavitatem coalefceret. Proxime fub

con-

concursu bifurcationis formabat faccum, 'magnitudine parvæ nucis juglandis, sub quo arctior Vreteris erat progression, in cujus ductu universo tres notabiles occurebant coarctationes cum intercedentibus spatiis amplioribus. Extractum Vreterem flatu distendebat D. Præfes, eumque exsiccabat, in quo ad longitudinem dissetto tres digitos latos ab introitu in vesicam Valvula conspiciebatur dimidiam Vreteris cavitatem transversim occupans. In reliquo autem ipsius tractu distinctæ Valvulæ plures videri equidem non poterant, quamvis neque penitus negandum, vestigia quædam apparuisse, quætamen ex defectu debitarum enchirissium sub exsiccatione observandarum, haud commode observari potuerunt.

§. X.

Quanvis nunc quidem paffim apud Auctores proftent hiftoriæ, quæ aliquo modo huc quadrant & cum noftris obfervationibus conveniunt, tamen in relatione illarum nulla fit mentio Valvularum in Vreteribus repertarum. Sic *in Ephemerid. N.C. Dec. II. Anno II. obfervat. 13.* quidem recenfetur, quod in juvene annorum 22. diu ftranguria & intenfis doloribus præfertim in inguine dextro vexato, tandem autem defuncto, & cultro anatomico fubjecto obfervaverinæ Vreterem adeo craffæ fubftantiæ, ut cum aorta è corde egrediente comparari potuerit, tantæque una amplitudinis, ut carnofiorem pollicem absque ulla fui extenfione violentiori facile receperit; orificium dicti Vreteris, quod in veficam terminatur, fuiffe admodum arctum, ita ut ejus in veficam ingreffus nec ocu-

lis

486 (16) 984

lis patuerit, nec stylo aditum concesserit; denique in vefica urinaria calculum pondere Vnc. III. cum dimidia æquantem invenerint. Porro in Ephemerid. N.C. Dec.II. Anno I. obs. 19. exstat observatio de Vretere intestinorum. amplitudinem superante, calculoque in vesica Vncias XIV. reperto. Et apud Theoph. Bonet. in Sepulchret. Anasom. Lib. III. Sect. XXIV. pag. 616. legi potest de aliquo viro dissecto, cujus Vreter finister ultra pollicem dilatatus fuerit, ejusque medietas, quæ vesicam spectat, plurimos lapillos, altera, quæ renem, aquam limpidiorem continuerit; in velica vero nihil fuerit. Ft Lib. III. Sect. XXV. obf. 15. pag. 670. alia videre eft obfervatio de puella, quæ Vreterem dextrum admodum amplum, inque ejus medio calculum afperum habuit. Si nunc modo dictas observationes cum nostris comparamus, sane apparebit, illas quidem aliquo modo cum nostris, v.g. respectu amplitudinis Vreterum, calculorum, aliarumque circumstantiarum convenire, in eo autem maxime à nostris discrepare, quod in illis de Valvulis in Vreteribus repertis altum sit silentium. 6. XI.

Disquirendum igitur nobis erit, an Auctores de Valvulis Vreterum mentionem fecerint, & quo fenfu id factum fit? Si itaque conferamus Anatomicorum fcripta, in nullo fane iftorum aliquid reperiemus de Valvulis in Vreteribus obfervatis, nifi quod apud *Ifbrand. de Diemerbræck* legatur, nonnullos exftitiffe, qui putauerunt, Vreteres Valvulis ad orificia fua muniri urinæ è vefica regreffum verfus fuperiora impedientibus, fed fimul refert, quod hafce Valvulas Andreas Lau-

·36 (17) 36

Laurentius, Riolanus & Plempius in dubium vocaverint. existimantes, solum obliquum & tortuosum ingressum Vreteris in vesicam urinæ regressium è vesica satis impedire posse, quorum sententiæ citatus Auctor suum quoque calculum adjicit. Nec minus Job. Jacob Manget. in Theatro Anatomico hujus est sententiæ, (licet de cætero inæqualitates Vreterum ex Nuckio defumtas figura ænea communicaverit) dum Lib. II. Part. I. cap. XII. de Vreteribus & Vesica urinaria. pag. 407. ita loquitur: Obliqua hac infinuatione urinæ è vesica regressimpeditur, adeo ut Valvulis suppetias venientibus hic opus non st. Et Andr. Laurentius hac de re dicit: Sunt qui operculum fingunt, miro artificio fabrefactum. Ipsemet autem asserit, quod Vreteres finuoso reflexu & in anfractus convoluto mirifice lateribus vesicæ implantentur. Et Cafpar. Bartholinus inquit: Præter obliquam Vreterum insertionem apponuntur implantationi due membranule transverse instar Valvularum & follium, occludentes Vreterum introitum, ne urina egredi queat. Hinc ne flatum quidem vesica inflata & ad cervicem arctata immittit. Qua de re Verheyen Cap. XX. ita differit : Aliqui orificiis Vreterum Valvulas adscribunt, atque ea de causa ab aliis acriter reprebenduntur: nescio an sat juste: siguidem pars tunice interioris ita dictis orificiis adjacet, ut, licet proprie non sit Valvula, hujus tamen denominationem ipsi applicari non videatur absurdum. Si nunc modo prolata consideremus, certe patebit, quod nullus Anatomicorum de talibus Valvulis mentionem iniecerit, quales nos observavimus, sed quod isti Auctores, qui statuerunt Valvulas, cas tantummodo ante orificia Vreterum in vesicam hian-

· (18)

hiantia locatas, non vero in reliquo Vreterum cavo & tractu confpicuas esse senserint.

S. XII.

Num vero præsentia Valvularum nostrarum in Vreteribus repertarum pronaturali aut præternaturali fit habenda, equidem apodictice determinare nolumus, cum hactenus subiectorum copia pro hac declaratione necessaria defecerit, aliorum vero Virorum Celebrium nemo hucusque viam præmonstraverit. Quod fi autem ab illis numero paucis subiectis, quæ Exc. D. Præses intra biennium dissecuit, comparatio institui posset, aliqua ad minimum probabilitas pro ordinario statu militaret; quoniam è septem individuis duo saltem suerunt, in quibus Valvulæ demonstrari non potuerunt, quinque autem ipsas suppeditarunt. Quamobrem hanc quæstionis decisionem in suspenso relinquimus, donec ulterius occasio inquirendi vel nobis, vel aliis Viris Celeberrimus occurrat, interea autem benevolo Lectoris judicio committimus.

§. XIII.

Merito autem quæssio posset moveri, an etiam Valvulæ præsentes usum aliquem habeant in Medicina Theoretica, aut Practica pro explicandis morborum Symptomatibus, eorumve causis? Pro decidenda hacce quæssione respondemus, quod utique hæ Valvulæ usum in Medicina Theoretica æque ac Practica præstent. Non solum enim in statu naturali formando moderamini inservire possum, ne impetuosus, sed successivas fiat urinæ ad vesicam descensus, verum etiam, ut regressivas urinæ facilis impediatur ad renes.

Por-

Porro ex præsentia harum Valvularum possumus explicare Symptoma illud, quod in plurimis observatur calculosis, quando scilicet calculus per vices progreditur & iterum subsistit: quem calculi progressum & subfistentiam patientes exprimere solent, der Stein habe einen Ruck gethan, nunmehro aber liege er wieder still: ibi causam hujus calculi subsistentiæ præsentiam. Valvularum esse putamus, difficilius enim est, quod casculus præsente nullo obstaculo subsistere possit. Habemus hic ex parte confentientem supra citatum Nuckium, qui inæqualitatem fuperius allegatam Vreterum, tanquam causam hujus Symptomatis agnoscit fequentibus verbis: Hinc ratio jam desumenda; cur calculi nephriticorum sæpe hæreant in itinere per Vreteres faciendo, & patientes, potissimum si calculi latera habeant acutiora, tantos percipiant dolores, uti non ita pridem in variis ohfervavimus. Denique extra omnem positum est dubitationis aleam, & quotidiana observatione confirmatur, quod unus calculofus præ altero majores fentiat dolores, & is sæpe, qui graviores sensit dolores, parvum excernat lapillum, ille vero, qui tolerabiliores dolores expertus, majorem emittat calculum. Ratio hujus phænomeni ordinarie deduci folet partim à temperamento & corporis structura, dum laxioribus corporibus minores, ficcioribus autem & strictioribus majores adscribuntur dolores: partim à præsentia spasmi majoris aut minoris in Vreteribus : partim denique à mole, aut asperitate calculi; quas causas omnes quidem nos quoque lubentissime agnoscimus, & aliquando concurrere aut adesse posse concedimus : verum tamen

men non semper & ex omni parte rem exhaurire credimus. Vnde majori jure præsentiam aut absentiam Valvularum nostrarum in causa esse existimamus, ita ut Valvulæ præsentes, etsi ad statum naturalem non pertinerent, tamen calculofis impedimentum progressus calculi præbeant, & sub violenta sui expansione gravissimos cruciatus inducant; absentes vero calculo transituro liberam concedant viam, ut citius, promtius atque facilius, & uno quasi nisu ad vesicam iter suum prosequi valeat. Plura quidem possent adduci, fed brevitati studentes hic filum abrumpimus. Deo interim T.O.M. pro conceffis corporis, animique viribus devotisfimas perfolvimus gratias. Te vero Benevole Lector rogamus, ut cogitationes nostras hac de materia prolatas æqui bonique confulere velis, cum neque novitatis aut innovationis studio, neque vanæ, de novo quasi invento, capiendæ gloriolæ causa prolatæ fint; fed communicationem faltem noftræ obfervationis cum orbe erudito pro scopo habeant. Qua, si forsan in Republica Medica futuris temporibus majorem, quam primus adspectus promittit, utilitatem adferre valeret, sufficiens laboris suscepti præmium nos exinde reportasse existima-

- (20) 38%

mus.

TANTUM.

arritics monitor

- (2I) 38 ADDENDA.

B. L.

Um præsens nostra Dissertatio sub Prelo sudabat, en! nova sese offerebat occasio, in præsentiam Valvularum Ureterum inquirendi : cum fæmina nonaginta sex annorum, infelici fato ê vivis erepta, cultro inquirenti in Theatro anatomico, â Dno Præside subjiceretur. Abdomen perquirentes Renes in utroque latere mediocris magnitudinis videbamus, cum Ureteribus magnitudinem naturalem non superantibus, sed inæqualitatibus latitudinis, quas supra cum Nuckio notavimus; præditis. In utroque Uretere pollicem latum infra ipfius egressum, e rene paulo dilatatum prima apparebat angustatio, cum duobus Calculis renalibus, minoris phafeoli magnitudinem habentibus, hic in fixis hærentibus : in reliquo ductu aliquot minores lapilli hærebant, & sub fine ad dimidii circiter digiti longitudinem ab ingressu in Vesicam, notabilis occurrebat coarctatio: flatu modeste expandebatur Ureter sinister a parte pelvis, cum autem propter flatum in vesicam egredientem Ureter detumesceret,-ab inferiore parte per Vesicam apertam slatus immittebatur, qui in loco ultimæ angustationis sonum edebat, & aliquale impedimentum offendebat. Leviter exficcatus dissectusque Ureter spem nostram abundanter explebat; dum Calculus in superiore parte immediate supra Valvulam semicircularem hærebat, atque in progressu impeditus publice demonstrabatur. Infima autem angustatio Valvulam offerebat circularem, firmioremque, C 3 quam

quam fuperior etat. Dexter eodem modo inflatus ac tumidus in fuperioris partis plane eadem regione coarctata itidem duos hærentes tenet calculos, quem integrum affervavit Dnus Præfes quoad maximam partem, inferiorem autem ipfius portionem, quoniam in eodem cum priori loca ante ingreffum in Veficam, fimilem referebat coarctationem, diffecuit, & Valvulam fimiliter circularem ibi deprehendebat: quarum delineationem, fi tempus nobis id permififfet, tibi, B.L. lubentiffimè æri incifam communicatam dediffemus. Et ita fextum jam in confpectum deduxi fubjectum, in quibus fub ductu Dni Præfidis intra biennium has Valvulas obfervare licuit.

Cum autem varia adhuc, fatis curiofa observata, in hoc senili corpore diffecto deprehensa sint; haud ingratum, aut inutile sore judicavi, si illa, permittente Dno Præside, breviter recensuerim.

1. E Musculis pyramidalibus abdominis, dexter folus aderat, magnitudine vix minimum phaseolum æquans, substantiæ admodum mollis.

2. Musculus Peronæus posticus geminus reperiebatur, quemadmodum Verheyen eundem in uno subjecto repertum delineatum communicavit.

3. Sub injectione aquæ tepidæ in arterias carotides pulcherrimo spectaculo primo facies cum palpebris tumescebat, & mox aqua in forma subique per poros cutis frontis, nasi, totiusque faciei largiter promanabat: & subsequens injectio liquoris rubei non modo minima faciei, sed ipsius Pupillæ Oculorum vafcula penetrabat, ut per pupillam conspicerentur.

4. Intestinum lleum in finistro inguine aliqua sui portio-

- (23) 3E

portione intra annulum musculorum detractum, ibique firmis fibris adnexum erat; & convoluti intestini tunicæ exteriores ad manus latitudinem coäluerant.

5. In Mesenterio, octavo post mortem die, Vasa Lactea chylo repleta, satis copiosa conspiebantur.

6. Ligamentum Umbilicale apertum erat, adeoque patulum; ut injectio cerâ facta per illud ad Venam Portæ penetraret, & per truncum illius egrederetur.

7. Ren finister Pelvim offerebat bipartitam.

8. In fubstantia renis finistri medullari, prope unam carunculam, exulceratio pisi magnitudine offendebatur, in cujus medio calculus hærebat ejusdem magnitudinis.

9. Ovarium dextrum cum vasis spermaticis inter Intestinum rectum & Ureterem retractum erat, ac Intestino firmissimis fibris adhærebat: Tuba autem fallopiana in hoc latere plane deficiebat.

10. In una Venarum uterinarum, à spermaticis ad latus finistrum Uteri serpentino & tortuoso tractu decurrentium, dimidii digiti longitudine substantia lapidosa instar canalis cavi reperiebatur, setam admittens sanguinemque tenuem continens.

u. Connexio Venarum hæmorrhoidalium internarum cum Utero tam flatu, quam injectione aquea ostendebatur.

12. In Venæ Gavæ trunco descendente sub transitu per Diaphragma Polypus membranoso fibrosus cum sanguine coagulato adhærente reperiebatur.

13. In Arteria magna, anteingressum tubi arteriosi Botalli, ossiculum semilunare hærebat, & soramen ovale apertum erat.

**** (0) 38*

Fig. I. ad \$. 5.

A. Ren Dexter.

a.a.a. Vomicæ Renem obfidentes. B. Ureter infolite dilatatus, & materia purulenta plenus. b.b.b. Coarctationes in Uretere obviz, sub quibus Valvulæ letitarunt.

Fig. II. ad §. 5.

A. Ren finister ejusdem subjecti.

B. Ureter itidem dilatatus.

b.b.b.b. Totidem Ureteris coarctationes cum Valvulis hic latentibus.

Fig. III. ad S. 5.

A. A. Ureter dexter fecundum longitudinem apertus,

B. Valvula Ima.

C. - - - 2da.

D. - - - 3tia.

E. - - - 4ta.

Fig. IV. ad §. 7.

A.A. Ureter a Rene separatus p. n. dilatatus. b. c. d. Coarctationes, sub quarum singula Valvula hærebat.

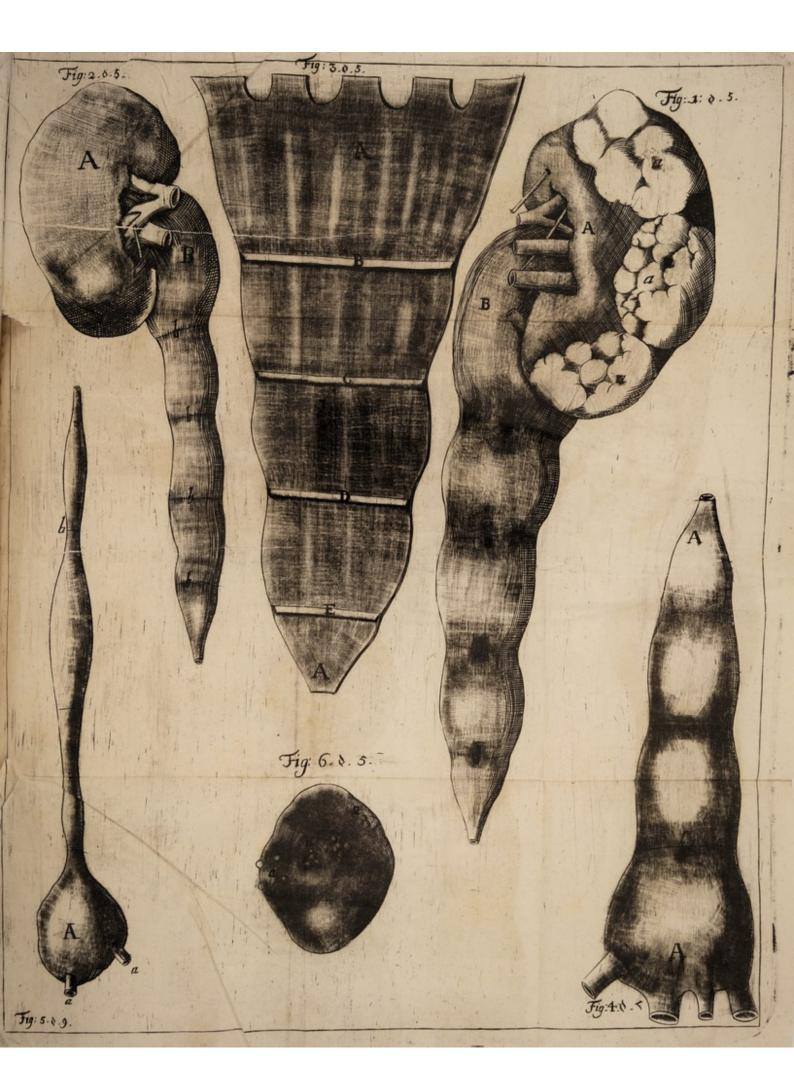
Fig. V. ad §. 9.

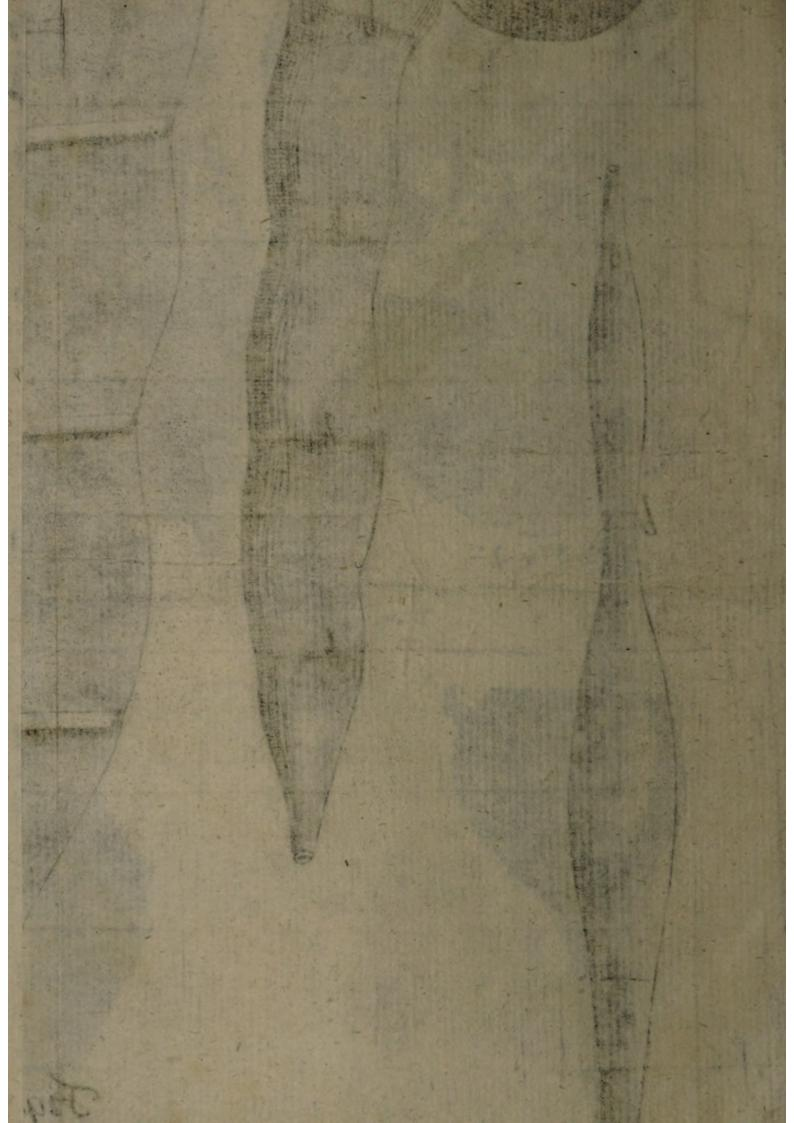
A. Ureter in principio dilatatus. a.a. Duz ipfius divaricationes, quibus ê Rene egreffus eft. b. Coarctatio Ureteris, sub qua Valvula femicircularis sita eft.

c.c.c. Reliquæ Ureteris inæqualitates.

Fig. VI. ad S. 5.

Sistit Calculum ê Vesica Urinaria Pueri extractum. a.a.a. Asperitates in illo obviz.





PRÆNOBILISSIMO ATQVE DOCTISSIMO DOMINO CANDIDATO

s. P. D. PRÆSES, and Del

propris de virtus cordicare facir, milaitue

net commondantianon reddidit. Alnei dist

Tudium anatomicum, Sectionesque corpo-) rum; complures veritates medicas suppeditare, & suppeditatas confirmare, nemo sanè in dubium vocabit, nisi qui hospes existit in studio medico. Assertum hoc pluribus argumentis roborare ac demonstrare, nec animus est, nec temporis angustia permittit. Tu ipsemet hujus studii necessitatem, utilitatem, optime habes perspectam; ideoque semper laudabili ar-dore flagrasti, quo partim in patriâ, partim in nostra Academia ipsius penetralia intimius adires. Nullam plane occasionem prætermisisti, in hoc eruditionis genere quidquam addiscendi, quam diu Te cognitum habui. Nec tamen totus soli huic studio insudasti, sed, uti decet eruditum virum, alis quoque eruditionis medicæ veræ ac solidæ partibus maxima cum laude incubuisti, Hinc Ordo noster sibi gratulatur

de

de Candidato artis salutaris dignissimo, cui Honores diu promeritos, Laureamque Doctoralem intrepida manu, animoque non hæsitante conferre potest. Gratulor & ipsemet mihi de Auditore, quem non modo Parentum virtus & gloria, sed Piecas, Comitas, Studium indefessium, propriaque virtus coruscare facit, mihique sem-per commendatissimum reddidit. Ascendis Cathedram, certamen eruditum aggressurus, de VALVULIS IN URETERIBUS RE-PERTIS: quæ Tibi, sub mea, quantum scio, qualicunque manuductione innotuerunt. No-lui equidem, licet ab aliis jamjam rogatus, hanc materiam in scenam producere: sed modestissimæ tuæ petitioni resistere non potui, cum ê re tua esse duxeris, ut pro Themate inaugurali illam eligeres. Gratulor Tibi Amice suavissime de Honoribus propediem capessendis. Gratulor Patriæ de Medico prudenti, felici: nec non Tibi & Patriæ quævis bona auguror. Adsit Tibi Propitium Numen, sicut in Studiis, ita in Praxi, ut nullum felicitatis genus unquam Tibi -o totob in be deficiat. Vale, our ilogation rucitan virum, alis quoqua cruditionis n edi-

carried by definitions and x ma chan laude

Mittubunit, Eline stride nother tibi gratuittar.

els

N medica nemo felicior arte canendus, Ægri nî vitam iudicet effe fuam. Sic erit in Medico melius relevetur ut æger, Sæpius & docta pellat is arte malum. Exilio depulía fuo mors definet atra, Humano generi funera plura dare. Vnus enim Medicus, multis æquandus honore, Prudenter morbi diffipat omne genus. Quæ mecum reputans nihil impedit Suavis Amice, Protinus ex animo cuncta vovere Tibi.

D. IO. FRIDEMANN Schneiber / Sac. Reg. Maieft. Confil. Aul. & Prof. Ord.

216 GOTE und die Natur/ gar nichts vergebnes machen/ Obs jeden zwar nicht gleich in alle Sinne fällt/ Bezeucht die groffe Zahl der neu = entdeckten Eachen Un allerlen Geschöpf der groß und kleinen Weit. Diß zeigt HENR DILTHEY auch mit schönen neuen Proben/ Wenn Er die Valvulas der Ureterum findt/ Und Und ift fein Fleiß hierin um fo viel mehr zu 'oben/ Indem dergleichen nie zuvor Eentdecket beschrieben find/ Hierdurch nun öffnest Du die Thur zu großen Ehren/ Hierdurch wirft Du/ mein Freund/ nunmehr vor Ewig feyn/ Der Sochste wolle Dir/ Dein 2Bohl ohne Zahl vermehren So führt Dich diefe Thur ins Bluckes Schoof binein. Diefes wünschet von herhen des herrn Canditati ergebenfter Freund I. R. B. M. D. Reditur Aoniis dux unus adesse Camœnis. Quis TIBI Pieriis hactenus alte jugis? Maximus e medicis, procul hinc, procul efto profanus, Eft comes in studiis, FRATER AMANDE, Tuis. Hic TIBI Naffavico semper fuit auctor in agro, Hoc duce nunc VENEDUM Doctor in urbe clues. Sit TIBI, fit medico Pater hic, fortunet honores. Et posthac curas prosperet arte Tuas. Sic FRATRI applaudere volueruns fratres JOH. PHIL, DILTHEY, RUD. ERNESTUS DILTHEY. J. U. L. Confiliarius Dillæbergenfis. S. M. C.