Gezuiverde geneeskonst, of kort onderwys der meeste inwendige ziekten / [Johannes de Gorter].

Contributors

Gorter, Johannes de, 1689-1762.

Publication/Creation

Amsterdam: I. Tirion, 1761.

Persistent URL

https://wellcomecollection.org/works/zstdac2p


License and attribution


This work has been identified as being free of known restrictions under copyright law, including all related and neighbouring rights and is being made available under the Creative Commons, Public Domain Mark.


You can copy, modify, distribute and perform the work, even for commercial purposes, without asking permission.



Wellcome Collection 183 Euston Road London NW1 2BE UK T +44 (0)20 7611 8722 E library@wellcomecollection.org https://wellcomecollection.org










Digitized by the Internet Archive in 2018 with funding from Wellcome Library



42500

GEZUIVERDE GENEESKONST,

OF

KORT ONDERWYS

DER MEESTE

INWENDIGE ZIEKTEN;

TEN NUTTE VAN

CHIRURGYNS,

Die ter Zee of Velde dienende, of in andere ome standigheden, zig genoodzaakt vinden dusdanige Ziekten te behandelen.

DOOR

JOANNES DE GORTER,

Medicinæ Doctor en Professor.

Derde Druk, merkelyk vermeerderd.




TE AMSTERDAM,

By IS AAKTIRION,

vooraan in de Kalverstraat, in Hugo Grotius.

MDCCLXL







BERIGT

VAN DEN

DRUKKER

AANGAANDE DE DERDE

UITGAAVE.

e Heer DE GORTER, Lyfarts van baare Keizerlyke Majesteit van gebeel Rusland, in Amsterdam wedergekeerd zynde, gaf ik Zyn Wel Ed. kennisse dat ik zyne Gezuiverde Geneeskonst, voor de tweede maal uitverkogt zynde, voor de derdemaal wederom ter Drukperse zou moeten bezorgen. Zyn Wel Ed. gaf te kennen, indien by vooraf hadt geweeten, dat dit werkje zo getrokken zou worden, by'er nog wel eenige flukken meer zou bygevoegd bebben. Men vatte zyn Wel Ed. op dit woord, met te zeggen, dat dit nu by deeze derde Uitgaave nog kon geschieden. Maar de Professor verschoonde zich hier van, wegens zyne Ouderdom, en zwakbeid, welken bem onlustig maakten om meer in de wetenschap der Geneeskunde te arbeiden. Men vertoonde zyn Wel Ed. dat het gemaklyk te doen zou zyn, door eenige Hoofd. deelen uit zyne Praxis Medica te vertaalen, en by de Gezuiverde Geneeskonst te voegen. Deeze voorslag dagt hem goed, zonder evenruel

wel te besluiten om zelf dit te doen. Een beroemd Geneesbeer, een gemeenzaam vriend van den Heer DE GORTER, op den zelfden tyd bier by tegenwoordig zynde, verzogt de Professor dezen, om de moeite op zich te neemen, en een dergelyke aanvulling, uit zyne Praxis Medica, by bet gemelde werkje te voegen. Deeze Heer heeft dan, ook ten mynen verzoeke, dit werkje dus merklyk vermeerderd; als, met een Hoofdstuk over de Verkoudheid, Besmetting der Pokken, de Watervreeze, den Hik, Ziekten van het Vrouwlyk Geslacht, Vrysterziekten, Ziekten van Zwangere Vrouwen en Kraamvrouwen, om geen meer onderdeelingen te noemen. Bebalven dit beeft dezelfde Heer bier en daar een enkele Aantekening, by en nevens het gestelde van den Heer DE GORTER, en met genoegen van zyn Wel Ed. gevoegd. De Lezer kan bier uit genoeg zien, boe veel deeze Uitgaave boven de twee voorgaanden te verkiezen zy.

De tyden en omstandigheden van zaaken vereisschen somtyds, dat een inwooner van een Gemeenebest zig beneerstige meerte doen dan wel op andere tyden, en in byzon. dere gelegenheden iets te ondernemen, dat men niet by der hand zou nemen, ten ware de opkomende zaakeniets zulks vorderden. Dusdanige tyden en gelegenheden beleven wy thans, waar in de Hooge Machten van het Land goed gevonden hebben meer Oorlogs toebereitzelen te maken, tot beveiliging en bescherming van ons lieve Vaderland; en daarom ook meer menschen in hunnen dienst hebben aangenomen, om dit goede oogmerk te bereiken. Dewyl nu onder dit grooter getal meer menschen noodig zyn, die de ziekten en gebreken, welke daar onder voorvallen, weten te genezen en te herstellen; is het te duchten, dat men te weinige zal vinden die in deeze wetenschap genoegzaam onderrigting en ervarenheid hebben; voornamentlyk, om dat men in deeze Landen niet gewoon is, de Genees- en Heelkonst te gelyk te leeren; welke beide deelen nochtans in dit tydgewricht even noodzakelyk zyn. Alle die in 's Lands dienst zyn, zyn zoo wel inwendige ziekten als uitwendige kwaalen onderheevig; terwyl men ondertusschen zich niet op alle plaatzen, en op alle Schepen, van twee personen kan

VOOI-

voorzien, waar van de een de inwendige, en de andere uitwendige ziekten geneest; zoo vereist of veronderstelt men dat deeze beide wetenschappen in een en denzelfden persoon worden bevonden. Ik weet wel, dat men by eenige Chirurgyns, en in de Gasthuizen, onderwys geeft aangaande de uitwendige gebreken, en het behandelen der Operatien: maar dit kan niet of weinig baaten in de inwendige ziekten, welke door de Geneesheeren worden behandeld. Andere, die zich beneerstigt hebben om de inwendige ziekten te kennen en te geneezen, zyn veelmalen zoo weinig erva· ren in de uitwendige ziekten, en het verrichten der Operatien, dat men aan de zelve, met geen genoegzame gerustheid, de uitwendige ziekten kan toevertrouwen. Hier komt by, dat deeze wetenschap niet wel kan bekomen worden, zonder de Latynsche tale te verstaan. En gelyk 'er zeer weinige zyn, welke zich in dienst van het Land begeven, om de Genees- en Heelkonst te oesenen, die der Latynsche tale kundig zyn, vindt men ook weinige welke ervaren genoeg zyn, om, onder zulk een groot getal van Menschen, het ampt van Genees- en Heelmeester teffens, zo als vereischt wordt, te kunnen waarnemen.

Om dit gebrek, zoo veel in myn vermogen is, te verbeteren, heb ik, uit liefde tot myn Vaderland, en op het aanraaden van verscheiden goede vrienden, en die den welstand van

ons Vaderland beminnen, voorgenomen dit Werkje, dat ik tegenwoordig gemeen maak, in onze Moedertaal te beschryven. Het zelve bevat de voornaamste ziekten welke door inwendige Medicynen moeten geneezen worden; en is zoo eenvoudig en met zoo weinig diepzinnige redeneering opgestelt, als my mogelyk is geweest: maar ondertusschen zoo getrouw, dat de Lezer zich veilig daar op kan verlaaten.

Daar zullen 'er zyn, die oordeelen, dat dit Werkje niet is overeenkomende met myn Ampt, als Hoogleeraar; eensdeels, om dat het in onze Moedertaal geschreven is; anderdeels, dat het niet genoeg met redeneering is opgesiert: doch de zulken meen ik dat in hunne overleggingen missen. Dit Werkje in de Latynsche tale beschreven zynde, dat voor my gemaklyker zou zyn geweest, zou voor het grootste gedeelte van hun, waar voor het geschikt is, als dezer tale onkundig, van geen nuttigheid geweest hebben. Oordeelt men het verachtelyk, om dat het zonder uitgebreide redeneering en menigvuldige bewyzen is opgestelt? ik acht dit oordeel ongegrond, nademaal het myn oogmerk in dit Werkje niet is, door redeneeringen en proeven de ziekte te verklaaren en het gezegde te bewyzen; dit heb ik in andere Latynsche Werken, door my in het licht gegeven, gedaan. In dit heb ik alleen voorgenomen de tekenen op te geven, waar aan men de ziek-

ziekten kan kennen; aanwyzing te doen, wanneer zy in derzelver aart veranderen; of welke ziekten uit verscheiden oorzaken spruiten; op dat men, door de bykomende tekenen, zou konnen weten, of de ziekte verandert is in aart, dan uit een min gewoone oorzaak voortgekomen is. Op dit alles heb ik een of twee voorschriften van Medicynen laaten volgen, welke in zulke opkomende gevallen met nut kunnen gebruikt worden. Alles wat tot de Natuur-Schei-, en Ontleedkunde behoort, heb ik onaangeroert gelaaten: zelfs de uitwendige ziekten, die in myne Gezuiverde Heelkonst worden beschreven; en my alleen willen ophouden, met de inwendige ziekten welke het meest voorkomen; op dat dit Werkje zou kunnen dienen voor allen die het Gemeene Land, zoo ter Zee als te Velde, dienen; als ook voor die onze Konst ten platten lande oesenen, daar men zich niet gemaklyk van een Geneesheer kan voorzien.

Ik voorzie wel dat sommige zullen zeggen, dat ik met dit Schryven de Medicynsche wetenschap tracht den bodem in te slaan; om dat ik hier door gelegenheid geef, die wetenschap te konnen oesenen zonder het leeren van de Latynsche taale, en zonder het hooren der Lessen van de Hoogleeraaren. Het zyn maar laage geesten, die zich door dit Spook laaten verschrikken: want die deeze dingen alle weet, is maar alleen zoo ver gevordert, dat hy eeni-

ge ziekten kan geneezen, en grove misslagen vermyden; maar nog zeer verre van den naam

te verdienen van een' Geneesheer,

Het is in ons Gemeenebest zoo gesteld, dat men ten platten lande, en in den dienst van het gemeene Land, zich moet vergenoegen met Heelmeesters, welke de uit- en inwendige Ziekten te gelyk behandelen. Zelfs wordt in sommige Steden de zorg over ziekten niet alleen aan Genees- en Heelmeesters overgelaaten; nademaal zig ook de Apothekers bevlytigen het ampt van Docter te bekleeden en van 't Gemeen, dat onvermogend is over de bekwaamheid of onbekwaamheid te oordeelen, boven een dooroefend en ervaren Geneesheer gesteld worden. Wat hier van zy laat ik liever andere oordeelen, en zal maar alleen te berde brengen, wat my zelve wedervaart. Ik moet my dikmaal verwonderen, dat menschen die eenen grooten naam in de Geneeskonst-oeffening bekomen hebben, zoo onkundig zyn in de Geneeskonst, dat ik het schande zou oordeelen, aan dezelve de waardigheid van Geneesheer te geven. Daar zyn evenwel eenige weinigen, die het stuk redelyk machtig zyn: maar als ik het klein getal van deze vergelyk by alle die in- en uitwendige ziektens behandelen, kan ik 't niet anders dan beklaaglyk aanmerken, dat 'er in deeze wetenschap zoo weinige bekwaame Mannen gevonden worden. Het aantal van deeze onkundigen zal door dit Werk-

10

je niet vermeerdert of vermindert worden: en de tydsgesteldheid maakt noodzaakelyk, dat veele door onkundige moeten behandelt, en dus niet zelden verwaarlooft of mishandelt worden. Dit gebrek ben ik niet in staat te verbeteren, om dat men geen Leermeesters vindt welke de Geneeskunde in onze Moedertaale voorstellen. Eenige vindt men in de Heelkonst, eenige weinige in de Ontleedkunde; maar de kennisse van deeze deelen is niet genoeg om Ziekten te kennen en te geneezen. Om dan hier in eenige hulpe toe te brengen, en dit gebrek eenigzints te vervullen, heb ik voorgenomen dit Werkje uit te geven, op dat de ongeletterden zich hier van zouden kunnen bedienen, en daar van gebruik maaken, in zulke gelegenheden daar men geen bekwaam Geneesheer kan bekomen.

De Lezer kan uit dit gezegde gemaklyk myn oogmerk opmaaken; namentlyk dat het my te doen is, om het Gemeenebest ten nutte te wezen in deeze tydsomstandigheden; waar toe ik meen dat yder ingezeten verpligt is: en ik zal my daarom niet bekreunen, wat andere zullen weeten in te brengen.

Ik verwagt wel dat dit Werkje aan zommigen wat duister zal voorkomen; eerstelyk, om dat het wat al te kort van Styl geschreeven is, en te weinig voorbeelden by gebragt worden om het gezegde te staaven: maar dit heest niet anders kunnen zyn, of het zou niet voldaan

hebben aan het oogmerk, 't welk was een korte Verhandeling te geeven. Doch dit is te helpen, zoo de Leezer zich wil verledigen een zaak driemaalen te herleezen, 't geene in een korte beschryving gemakkelyk te doen is; daar men in een langwylige Verhandeling dikwyls aan eens te lezen reeds te veel heeft.

Het ander is van meerder belang; namentlyk; dat ik de redeneering vestig op eenige
fundamenten in de Praxis, die by anderen
niet alle gevonden worden. De zaak is waar,
en ik zie geen weg om dit gebrek te vermyden; ten ware ik wegens die byzondere grondbeginzelen afzonderlyk schrees: doch dat zou
te langwylig zyn; en is ook door my in myne
andere Latynsche Werken al ten deele verricht. Ik vind ook geen noodzaaklykheid dit
in onze Moedertaal te herhaalen; want alle die
zulks noodig hebben te weeten, verstaan ook
de Latynsche spraak.

Hier op zou mogen gevraagt worden, of het dan niet beter ware geweest, deeze nieuwe grondbeginzelen in de Practyk over te slaan, of de oude en reets aangenomene te gebruiken? Hier op dient, dat ze niet alle nieuw zyn, maar alleen eenige weinige, welke ik in myn konstoefening en studie noodig geoordeelt heb daar by te doen: want de Lezer zal in het doorbladeren wel ontdekken, dat ik de grondwetten der Scheikonst, Ontleedkonst, Werk- en Waterloopkunde wel bewaard;

waard; maar 'er altyd by gevoegt heb, wat onderscheid van wetten 'er gevonden worden in een levendig lichaam, en in een dood werktuig. Wanneer ik dan ondervond, dat de uitlegging was gevestigt op een dood werktuig, en dat dezelve moest afgeleid worden van een levendig werktuig, heb ik het eerste verworpen in dat stuk, en het laatste in de plaatsgestelt. Hier toe meen ik zoo veel recht te hebben als myne voorgangers; om dat het niet is van heden of gisteren, dat ik aangevangen heb de Genees- en Heelkonst te oesenen, en werk te maaken van wel en voorzichtig te geneezen. Zelfs houd ik my verzekerd, dit zoo wel als iemant anders te mogen doen, om dat ik byna myn gantsche leeftyd heb doorgebragt, om de Praxis te doorgronden; daar anderen dikwyls alleen het een of ander deel der Medicynen ter beproeving of verbetering voor zich neemen. Zodanige grondbeginselen derhalven, welke ik gevonden heb, en in de Practyk van merklyk nut en dienst zyn, heb ik ook hier kortelyk voorgesteld, om den Lezer tot gemakkelyker begrip van zaaken, en zekerder Geneeswyze te brengen. Die grondbeginselen achter te laaten, in het beschryven der ziekten, dunkt my zou zoo ongerymt wezen, als een huis te willen bouwen zonder fundamenten gelegd te hebben. Zoo het den ongeletterden niet zal lusten myne korte redeneeringen na te gaan, kan hy zich vergenoegen met de VOOr-

voorgeschreven Ordonnantien, welke ik tusschen den tekst heb ingevoegt, en niet afzonderlyk, gelyk van my in de Gezuiverde Heelkonst gedaan is, om te minder misslagen in de

verkiezing te begaan.

Ik heb in de Ordonnantien myn werk gemaakt, om maar weinige middelen te geven,
en onder die de beste, eenvoudigste, en van de
minste prys; op dat yder, die dit Werkje zal
gebruiken, zich gemakkelyk van alle de inwendige Medicynen zou kunnen voorzien, en de
zelve overal mede neemen; dat voor Leger- en
Scheeps-Chirurgyns zeer noodzakelyk is.

Wanneer iemant de gedistelleerde wateren niet kan na houden, mag hy wel in plaats van die gebruiken water met garst of brood gekookt, en by yder twee of drie lood van dit gekookte water een druppel van die gedistilleerde Oly voegen als het water dat voorschreeven wordt: eer deeze Oly daar by gedaan wordt, zal het best zyn die vooraf met een

weinig fuiker te mengen.

Yder merkt wel dat dit Werkje niet voor geletterden en in de Konst ervarenen geschreven is; en daarom zal het my, vertrouw ik, niet kwalyk genomen worden, dat ik overal de eenvoudigste wyze van voorstellen gehouden heb; geen plaatzen aanhaal van andere Schryvers, en geen voorbeelden bybreng, om iets te bevestigen: want dat zou te langwylig zyn voor dit Werkje, dat niet geschikt is om

van de grondbeginzelen af, iemant in de Geneeskunde te onderwyzen; maar alleen om de
zodanigen te hulpe te komen, die, zonder
grondbeginzelen geleerd te hebben, de Geneeskunde moeten oefenen.

Niemand denke dat, als hy deeze dingen alle verstaat, en weet te gebruiken, hy den naam van een bekwaam Doctor zou mogen dragen. Hy is 'er waarlyk noch verre af: hy verstaat geene grondbeginzelen, en kan gevolglyk de Geneeskonst niet met oordeel oesenen. Want dit Werkje is niet anders dan eene handleiding voor onkundigen, welke zig, hier door, van grove misslagen in de konst te begaan konnen hoeden.

En schoon ik dit met een goed oogmerk geschreven heb, om het Gemeenebest ten nutte te wezen, en zonder iemant te willen beledigen, of nadeel toe te brengen; zullen 'er waarschynlyk zyn, die het mispryzen zullen, om dat de Wetenschap der Geneeskonst daar door te algemeen gemaakt wordt. Ik meen, in tegendeel, meer verplicht te wezen, het Gemeenebest en veele noodlydende te hulp te komen, dan iets zulks verborgen te houden, om de geneigtheid van eenige weinige Konstoefenaars: terwyl het wel zeker is, dat verstandige en geoefende, hier over, geen ongenoegen zullen opvatten. Ik heb hier in groote Voorgangers: in Engeland, Duitschland, en Vrankryk, wordt alles hier toe dienende,

door 't gezag van de Vorsten dier Landen, in de Moedertaale verhandelt; op dat de gemeene man deeze wetenschap zoude kunnen leeren. Hier te Lande kan men wel in zyne Moedertaale eenig onderwys bekomen in de Chirurgie, en hier en daar ook in de Anatomie: maar my is geen plaats in ons Land bekent daar men, zonder behulp van de Latynsche taale, onderrigting kan ontsangen in het kennen en genezen van inwendige ziekten. Ondertusschen moeten de zieken meest behandelt worden van zulke Konstoefenaaren, welke nooit onderwezen zyn. Hierommag men met recht, in navolging van 't gemeen, zeggen, dat de Ondervinding de beste leermeesteresse is; want als deeze menschen met 'er tyd niet wat leerden door ondervinding, zouden zy niets weeten. Ik beklaag evenwel de Lyders, die, met gevaar van hunne gezontheid en leven, hebben moeten strekken tot proefneeming van zulken, welke de Konst in 't vervolg moet oefenen. Ware het niet beter, en voor het menschelyk geslagt heilzaamer, dat de leeringen door veelvuldige ondervindingen bekomen, eerst wierden medegedeelt, en dat zulk een onderwezen dan eerst begon de Konst te oesenen? Waarlyk in de Heel- en Geneeskonst is meer te leeren, dan een mensch in zyn leven kan machtig worden. Ten opzigte van my zelve wil ik wel bekennen, dat niet tegenstaande ik my,

by-

bynaar myn gantsche leevenstyd, alleen heb opgehouden in het doorgronden en genezen der uit- en inwendige Ziekten en gebreken, ik op ver na tot nog toe in alles geen doorzigt heb. Hoe het dan geschapen is met de zulken, die zonder voorgaande leeringen de Konst oesenen, laat ik aan eens yders oordeel.

Zoo my iemand vraagde, op wat wyze dit gebrek zoude kunnen verbeterd worden; ik weet geen beter middel dan dat wy hier te Lande, in navolging van andere, onze leeringen in onze Moedertaal verrigtten. Want als men het getal der Konst-oesenaaren nagaat, zou ik misschien niet missen, als ik zeide, 'er wel tien te wezen die de Konst oesenen, met inwendige middelen te gebruiken, tegen een die vooraf daar in onderwezen is. Beschouw maar eens het groot getal, dat dienst doet in de Legers te lande, en op de Schepen, zoo wel ten Oorlog als tot het dryven van Koophandel en op de Visschery uitgerust; in alle Dorpen en ten platten lande: hoe weinige zyn 'er onder deeze, die buiten het Chirurgikale iets geleert hebben; en evenwel moeten deeze allen inwendige ziekten behandelen. Dit groot getal vergeleken tegen het klein getalder Doctoren in de Steden, zal wel een tienvoudig getal uitmaaken.

Terwyl nu deeze Leerwys in ons Land geen plaats heeft, weet ik geen beter middel, om dit gebrek te vervullen, dan het schryven in

VOORREDEN:

onze Moedertaale, op de klaarste, kortste en eenvoudigste wyze. Kan zig iemant hier mede niet voldoen; om dat hy begeerig is naar een klaarder en grondiger kennisse van zaaken; ik weet hem geenen beteren raad te geven, dan de Latynsche taale te leeren, en zodaanige Hoogleeraaren te gaan hooren welke de Geneeskunst in alle derzelver deelen voor hunne Leerlingen verklaren. Ten ware de Hooge Overigheid eens bekwaame mannen aanstelde, die gehouden waren in onze Moedertaal de Medicynsche Wetenschap, tot welzyn en ten nutte van het gemeen, voor te leeren.

Dewyl ik in de Nederduitsche taale schryf, voorzie ik dat dit van kundigen en onkundigen zal gelezen en beoordeelt worden: het oordeel over dit myn Schryven zal zeer verschillig wezen. Die de konst oefenen vooraf niet onderwezen zynde, en eerst beginnende te practizeeren, zullen het pryzen, om dat zy hier door hulpe bekomen. Sommige practizeerende Doctoren, die niet gaarne zien dat eene wetenschap voor 't Gemeen ligt gemaakt wordt, zullen het mogelyk verachten. Andere, op andere wyze in hunne jeugd onderwezen zynde, of maar een geringe kennis van de Geneeskonst hebbende, zullen sommige zaaken niet verstaan, en 'er daarom niet dan met kleinachting over oordeelen. Ik heb be-110=

floten eenen iegelyken zyne vryheid te laten; en gelyk ik niemant hier mede heb willen beledigen of verongelyken, zal ik my ook niet ligt door het oordeel van eenen anderen beledigd achten. Het zal my vergelding genoeg zyn voor mynen arbeid, zoo ik, als een Inwooner en Burger, eenig nut aan 't Gemeenen wooner en Burger, eenig nut aan 't Gemeenen wooner en belegt beb konnen teelen naar 't Gemeenen wooner en Burger, eenig nut aan 't Gemeenen wooner en Burger, en belegt belegt wooner en Burger, en belegt bestel wooner en Burger, en bestel wooner en bestel wooner

nebest heb konnen toebrengen.

Op dat in dit Werkje niets zoude achtergelaaten worden, dat eenige duisterheid kan
geven voor de ongeletterde, heb ik 't noodzakelyk geoordeelt, dit, niet alleen met een
gewoon Register, aanwyzende de Nommers
of Zinsnydingen, te verryken; maar ook te
gelyk op te geeven de Konstwoorden hier
in voorkomende, nevens derzelver vertaalingen; op dat, als men in den tekst een
woord vindt, dat onderaan niet is overgezet, men zich zoude kunnen wenden na het
Register der Vertaaling, en het aldaar opzoekende vinden.

INHOUD.

ALGEMEENE ZIEKTEN.

Hoofdst.	Ma	Bla	adz.
I. Koorts. S. I.			I
II. Ongedaantheid. S. 17.			15
III. Bederving. S. 21.	THE IN		20
IV. Scheurbuik. S. 29.			31
V. Verkoudheid. S. 37.			37
VI. Zinkingen. S. 42.	EN	EK	39
VII. Jigt. S. 51.			45
VIII. Winden. S. 55.			48
IX. Geelzugt. S. 62.	2:5	MI.V	57
X. Zwarte Galziekte. S. 69.	Got 1.	ar IV	64.
XI. Benautheid. S. 73.		T. Hit	67
XII. Lammigheid. S. 77.	-	L JIII	69
XIII. Waterzugt. S. 81.	Den Line	100	73
XIV. Besmetting der Pokken.	6. 88		80
0 === =	3.00	The state of the s	

ZIEKTEN DES HOOFDS.

XV. Slaapzucht. S. 103.	:		88
XVI. Slaaploosheid. §. 109.			93
XVII. Bezwyming. S. 114.			97
XVIII. Duizeligheid. §. 120.			102
XIX. Ylhoofdigheid. S. 128.		0X .	106
XX. Watervrees. S. 134.		19.37	III
XXI. Kramp en Stuiptrekking.	S.	138	113
** 0			VVII
2			XXII.

IN HOUD

Hoofdst. Bladz.
XXII. Hik. S. 145 120
XXIII. Hoofdpyn. S. 155 123
ZIEKTEN VAN DEN HALS. XXIV. Bruin in de Keel. §. 162. 128
ZIEKTEN VAN DE BORST.
XXV. Hoeft. S. 168.
XXVI. Bloed spuwen. S. 178 142
XXVII. Zyde-wee. S. 182 149
XXVIII. Longe-wee. S. 187 154
XXIX. Aamborstigheid. S. 191 157
ZIEKTEN DES BUIKS.
XXX. Bloedbraking S. 198 165
XXXI. Walginge. S. 201
NAME AND ADDRESS OF THE PARTY O
XXXIII. Verlooren Betluft. S. 212 176 XXXIV. Verkeerde Eetluft. S. 217 179
XXXV: Zode. § 222
XXXVI. Pyn voor 't Hart. S. 226. , 187
XXXVII. Verkeerde Dorst. S. 232 192
XXXVIII.

· INHOUD.

Hoofdst.	Bladz.
XXXVIII. Bezwaarlyke spys-vert. §. 237.	. 196
XXXIX. Kolyk. S. 242.	202
XL. Drekbraaking. S. 253.	213
XLI. Hardlyvigheid. §. 257.	216
XLII. Spysloop. S. 262.	220
XLIII. Bort. § 267 ,	222
XLIV. Buikloop. S. 272.	225
XLV. Levervloed. S. 276	228
XLVI. Roode Loop. S. 279.	. 230
XLVII. Pynelyke Buikloop. §. 282 .	232
XLVIII. Perfing. §. 289	237
XLIX. Wormen. S. 295	241
L. Trommelzugt. S. 299.	243
ned	LYVY
SOLD SALES SECTION OF THE PARTY OF THE	
ZIEKTEN DER PISWEG	EN.
LI. Graveel. §. 302.	245
LII. Bloedwateren. S. 300.	251
LIII. Pisvloed. 6. 215.	256
LIV. Opitopping van de Pis. 6. 320.	. 250
LV. Droppel-Pis. S. 327.	264
LVI. Moeielyk Wateren. S. 333	267
LVII. Onmagt om de Pis op te houden.	
§. 334·	267
ZIEKTEN DER VROUW	EN.
LVIII. Opstopping der Maandstonden.	
S. 335.	269
** 3	
3	LIX.

INHOUD:

Hoofdst. LIX. Onmatige Vloed der Maandston.	Bladz.
den. §. 346. LX. Witte Vloed. §. 352. LXI. Ziekten der Zwangere Vrouwen.	278 282
LXII. Ziekten der Kraamvrouwen. S. 36	286 3. 289
ZIEKTEN BUITEN OP HUID.	DE
LXIII. Kinderpokjes. S. 375. LXIV. Mazelen. S. 393.	296



By Isaak Tirion zyn gedrukt de navolgende Medicynsche en Filosoofische Werken.

Exercitatio Medico-Chirurgica de Scirrho & Carcinomate, in qua etiam Fungi & Sarcomata pertractantur. Auctore JOAN-NE GRASHUIS Medico Amstelodamensi. 8vo.

Ejusdem Tentamen de Colica Pictonum cum Appendice. 8vo.

Ejusdem Dissertatio de Generatione Puris, 8vo.

THOME GLASS, Medici Angli, Commentarii XII de Febribus ad Hippocratis Disciplinam accommodati. 8vo.

PHARMACOPOEA AMSTELÆDAMENSIS RENOVATA. in 12mo.

PHARMACOPOEA Collegii Regalis Medicorum Londinensis, juxta postremam Renovationem edita Londini, Apud T. Longman. 1746.

Verhandeling van de Etterwording, welke met den Prys door de Kon. Akademie der Heelkonst te Parys is beschonken. Door Johannes Grashuis, Lid van de Keizerlyke Academie, en van de Koninklyke der Heelkonst te Parys. gr. 8vo.

Genees- en Heelkundige Verhandeling van de Schirrus en Cancer, of bet Knoest- en Kreest-gezwel, waar in ook de Natuur van Fungus en Sarcoma, of het Uitwas en Vleeschgezwel onderzogt wordt. Hier is bygevoegd eene Waarneming van Spina Bifida, opgehelderd door eene Astekening in Levensgrootte: benessens eenige Bedenkingen over
de Oorzaaken van dat Gebrek en andere tegennatuurlyke
Gesteldheden, waar mede Kinderen ter wereld komen.
Door Joannes Grashuis, Med. Dostor enz. groot 8vo.

Proeve om Gezond en Lang te leven; uit langduurige Ondervinding, in 't Engelsch beschreven door G. Cheyne, M. D. en

Lid van de Koninklyke Societeyt te Londen, 8vo.

Nieuwe Oeffening der Geneeskunde, behelzende een Beschryving van Ziektens, derzelver Oorzaken, Kentekenen, Voortekenen en Hulpmiddelen, geschikt naar de wyze der beste, inzonderheid nieuwe Schryvers der Geneeskunde; door
P. Shaw. Uit het Engelsch na den Vysden Druk vertaald
en met eenige Aanmerkingen vermeerderd. Groot 8vo.
2 Deelen.

Nieuwe Verbandeling over de nutste Instrumenten der Chirurgie, door R. J. C. de Garengeot; waar agter gevoegd is de Praktyk der Chirurgie verkort en vergaderd door J. Al-

LEN. Groot 8vo. 2 Deelen.

Uitgeleeze Filosofische Verbandelingen, waar in berigt gegeeven wordt van veele voornaame deelen der Natuurkunde en Natuurlyke Historie, als mede van nieuwe Ontdekkingen, Proeven en Waarneemingen; door voornaame Natuurkundigen in verscheiden gedeeltens des Aardryks genomen of beschreven. Groot 8vo. 5 Stukken.

De Natuurkunde uit Ondervindingen opgemaakt; behelfende een gansch Samenstel der Newtoniaansche Filosofie, op eene zeer gemaklyke wyze door Experimenten verklaard, en met meer dan 100 Plaaten opgehelderd; door Dr. J. Th. Desaguliers, Lid van de Koninklyke Societeit van Londen. Uit het Engelsch vertaald door een Liefhebber van de Natuurkunde. 3 Deelen in groot 4to.

Dr. Smith's Volkomen Samenstel der Optica, of Gezigtkunde, waar in ook de voornaamste Optische Instrumenten beschreven worden, met zeer veele Plaaten opgehelderd. 2 Deelen in 4to.

De Algebra gemakkelyk gemaakt, of de Beginselen der Stelkunde op eene nieuwe en gemaklyke wyze voorgesteld: nevens derzelver Gebruik en Toepassing, door N. Hammond. Uit het Engelsch vertaald en vermeerderd met eene voorbereidende Rekenkunde van den Heer Newton. Groot 8vo.

Korte Inhoud der Philosophische Lessen van Dr. J. Th. Desagu-Liers, vervattende een kort begrip van de Beginselen en Gronden der Proesondervindelyke Natuurkunde. In gr. 8vo.

met Figuuren.

Gods Wysheid geopenbaart in de Werken der Schepping, door John Ray, in zyn leven Lid van de Koninklyke Societeit te Londen, en nu volgens den IXden Druk vertaalt. In 8vo.

Inleiding tot de Algemeene Geographie, benevens eenige Astronomische en andere Verhandelingen, zoo over de Komeeten, Eclipzen, den Loop van Jupiter, de Grootte de Aarde, als mede over de Lysrenten en naauwkeurige Tellingen en Waarnemingen wegens den Staat des Menschelyken Geslagts met het Vervolg, door Nicolaas Struyck, Gr. 4to. 2 Deelen met Figuuren.

Wysgeerige Verbandeling van de Werken der Natuure. Waar in de verscheide trapswyze Opklimmingen, in de byzondere Deelen der Scheppinge, als Mynstoffen, Plantgewassen en Dieren aangetoond worden. Door Richard Bradley, Lid van 't Koninklyk Genoodschap en Professor in de Kruidkunde te Cambridge. Met veele Af beeldingen opgehelderd.

Uit het Engelsch vertaald. In groot 8vo.

Het Microscoop gemakkelyk gemaakt: of I. de Aart, het Gebruik en Vergrootend vermogen der beste soorten van Microscoopen beschreeven, berekend, en verklaard. II. Een Berigt van de verbaazende Ontdekkingen, die reeds door het Microscoop gedaan zyn. Door Henry Baker, Lid van het Koninglyk Genootschap en van de Maatschappy der Oudheids-Onderzoekers te Londen. Vercierd met Koperen Plaaten en naar den tweeden Druk uit het Engelsch vertaald. in Groot 8vo.

De Filosofische Onderwyzer of Algemeene Schets der Hedendaagsche Ondervindelyke Natuurkunde. Door B. MARTING nieuwe Druk met zeer veele Byvoegsels en Plaaten vermeer

derd. Gr. 8vo.

KORT ONDERWYS

AANGAANDE DE

MEEST VOORVALLENDE

ZIEKTEN.

I. HOOFDSTUK.

Van de Koorts (Febris).

I.



e Koorts is een inwendige ziek-Bepalinge te, uit een verborgene oor-

zaak, beginnende met koude en huivering, het aangezigt wordt bleek en vervallen, de pols is dan gemenelyk zwak en ras. Daar op volgt over-

matige hitte en droogte over het gantsche lichaam, meestentydt met dorst verzelt, de pols is dan snel en harder, het aangezigt begint rood en opgezwollen te worden. Daar na begint de hitte te verminderen, de huid wordt vochtig en het zweet begint uit te breken, de pols wordt langzamer en zagter. Eindelyk verdwynen alle deeze toevallen en daar wordt meestentydt eenige zwakheit nagelaten.

2. Daar zyn twee zoorten van Koortfen, na- Verdementlyk (1) waare en (2) valfche. De waare ling. A Koort-

(1) Idiopathica. (2) Symptomatica.

Koortsen zyn die haar eigen oorzaak hebben, en komen met de bovengenoemde tekenen: deeze brengen in verscheiden deelen van het lichaam wel eenige toevallen voort, maar die niet verdwynen of genezen kunnen worden, of de oorzaak van de Koorts moet eerst weggenomen zyn: ook zyn deeze toevallen gewoon te komen na dat de Koorts al begonnen heeft. De valsche of onware Koorts is, die by toeval fpruit uit een andere oorzaak van eene ziekte, als na wonden, plettering, branding of iets diergelyks; deeze is groot of zwaar na dat de oorzaak groot is, en is gewoon naderhand te beginnen: deeze verdwynt niet en kan ook niet geneezen worden, zoo lang de voorige ziekten blyven, waarom in de genezing hier wel op gelet moet worden.

Onderfcheid der Koortfen.

3. Wanneer men het aanhouden der Koortfen nagaat, vindt men drie zoorten. Eerstelyk een Aanhoudende (1) of gedurige Koorts zonder eenige verpozing, die na dat hy een, vier, zeven of meerder dagen heeft aangehouden, geheel verdwynt. De twede zoort is een Tuffchenpozende (2) of gaande en komende Koorts, deeze maakt Koorts verheffinge even eens als de gedurige, maar duurt zelden langer dan een dag, wanneer zy fchynt geheel verdwenen te zyn, maar komt den volgenden, of anderen, of derden dag weder, en is daarom een Alle daaghsche, Anderen-daagsche en Derden-daagsche genaamt, welke laaste twee zoorten ook wel verdubbelt worden. De Derde zoort is een Verpozende (3) Koorts, deeze maakt even eens weder ko-

men

⁽¹⁾ Continua. (2) Intermittens. (3) Remittens.

mende Koorts-verheffingen, als de tusschenpozende, maar de eerste verheffing is nog niet geeindigt, of de volgende is al weder begonnen. Het gebeurt meermalen, dat een toenemende tusschenpozende Koorts in een dusdanige verpozende Koorts verandert; maar meest komt deeze voort uit een andere ziekte, waarom deeze Koortsen zoo zeltzaam geneezen worden.

4. Alle Koortsen worden veroorzaakt, wan-Inwendineer eenige tegennatuurlyke scherpte het lic- ge oorzahaam aandoet, of onder de vochten vermengt is, voornamentlyk in dat vocht, dat natuurlyk van binnen de Slagaderen bedekt. Deeze scherpte de Slagaderen prikkelende, maakt dat deeze zich meer bewegen, op dat zy van dit tegen natuurlyke ontslagen werden. Het is een wet in een levendig lichaam, dat alle deelen die geprikkelt worden zich meerder bewegen, om alzoo het prikkelende uit te werpen: wanneer deeze prikkeling een wyltyds duurt, dan is wederom een natuur-wet in de vochten, dat zy een vocht verschaft waar mede dit prikkelende wordt omwonden, dat men uit haar gedaante Etter mag noemen, gelykerwys men ziet als maar een splinter in het vleesch wordt gestoken. Deeze twee natuurwetten t'zamen werkende, omwinden de scherpte en dryven haar na buiten, by aldien deze niet te gelyk zoo ten onderen gebragt kan worden, dat het geen scherpte meer is.

5. De uitwendige oorzaken, welke deeze Uitwenderscherpte aan het lichaam mede deelen, zyn dige oorden meesten tydt te zoeken in de besmettelykheit zakend van de lucht, of in de belette ongevoelige uit

A 2

waas-

waasseming (1): want de Koortsen, welke voort komen uit bedurven vochten in de maag of darmen, zyn zelden een bestendige order houdende, waarom dezelve behooren tot de valsche of toevallige Koortzen, en moeten daarom niet op de gewone wys geneezen worden, maar volgens den aart dier ziekten, waar van de koorts een toeval is. Hier in worden veel misslagen begaan.

Gevolgen.

6. Alle waare Koortsen bereiden haar eigen stof en werpen die eindelyk uit, ten deele door het zweet en ongevoelige uitwaasseming, en ten deele door de pis, onder de gedaante van een wit zetzel. Daarom is dusdanig een teken in de pis een goed teken: maar die zonder zetzel blyvende is het een teken dat deeze Koortsstof niet geloost wordt. Maar in de Koortsen uit bederving der vochten voortspruitende, is het zetzel in de pis een teken van bederving, en na mate dat de bederving groot is, is ook het zetzel overvloediger, waarom het zetzel in de valsche of toevallige Koortsen meesten tyd een kwaad teken is. Wanneer in de waare Koortsen de beweging te groot is, dat men leert uit de harde en rasse pols, en uit de groote hitte van het lichaam, dan wordt geen Etter gemaakt, welke het zetzel in de pis verschafte, maar een bedurven vocht, welke wy Ichor noemen, waar door de pis hoog-rood wordt geverft, zonder voortbrengen van zetzel, dat daarom een kwaad teken is. Daar en tegen wanneer de beweging te zwak is, dat men uit de zwakke pols en koude des lichaams gewaar wordt, dan krygt men bleeke pis met geen zetzel, of als het zetzel gezien wordt is het ongebonden door de geheele massa van de pis ver-

verspreidt, of zakt na de grond slymerig of meelachtig, blyvende in dit geval de Koorts zeer lang aanhouden, en de zieken krygen lich telyk verstopping der ingewanden, alwaar deeze slymerige stof wordt opgehoopt. Het gebeurt ook veelmalen, dat deze Koorts-stof, blyvende aldus in het lichaam, wordt verandert in een bedurven vocht, welke dan een ander zoort van ziekte voortbrengt, waar onder de Koorts fchynt te fchuilen.

7. In de waare Koortsen zyn twee zoorten Genevan genezinge. Eerstelyk door een Tegengift, zing. waar door de stof van de Koorts zoodanig verandert wordt, dat zy niet langer vermogen heeft de deelen van het lichaam te prikkelen, om daar door de Koorts te doen volharden; het is niet denkelyk dat deeze Medicynen de kracht zullen hebben om deeze stof geheel uit te dryven, of die te veranderen in een goed vocht. De andere zoort volgt maar alleen de wetten van de natuur, die door haare beweging de Koorts-stof ten onderen brengt en uitwerpt, byaldien deeze beweeging matig is; maarte veel of te weinig zynde, kan de Natuur deeze Koortsstof niet overwinnen; de middelen derhalven zyn, die de beweging vermeerderen als zy te zwak is, en verminderen als zy te sterk is.

8. Het is zonder tegenspraak, dat yder zoort Door Te van stof, welke ziekten veroorzaakt, zyn ei-gengift. gen aart heeft, en daarom ook zyn eigen Tegengift vereist: daarom kan men niet alle koortsen met het zelfde Tegengist genezen. My is maar alleen een zoort van koortfen bekent, namen lyk de gaande en komende, die door een Tegengift genezen wordt; want

tot de gedurige Koorts is nog geen middel gevonden; en tot de verpozende kan geen middel gevonden worden, om dat die meesten tydt toevallig is, en volgens den aart van de verscheiden oorzaken moet genezen worden.

In een Koorts.

9. Wanneer dan een tusschenpozende Koorts Tuffchen voorkomt om te genezen, dan kan men twepozende derlei genezing gebruiken. Eerstelyk door het bestieren van de Wetten der Natuur, welke. men Regelmatige Genezing (1) noemt, als hier na geleert zal worden; de andere door een Tegengift (2). Waarin men moet acht geven, of deeze Koorts ook voortkomt uit een andere onnatuurlyke oorzaak, gelykerwys de verpozende Koorts, want dan zouw dit Tegengift de Koorts niet genezen, om dat die een andere oorzaak heeft: ten anderen moet men gade flaan, of 'er ook een andere ziekte in het lichaam is, welke de beweging van de Koorts vereist tot haar genezing; want dan zouw men met nadeel van de zieke de Koorts genezen.

Koorts middel.

10. Wanneer men dan verzekert is dat het een zuivere tusschenpozende Koorts is, dat dezelve geen andere ziekten in het lichaam moet genezen, en dat die nog eenigetydt zouw duuren, dan is het best hoe eerder hoe beter, voor dat zy kwade gevolgen heeft te weeg gebragt, of het lichaam alte zeer verzwakt, deeze Koorts met dit volgende Tegengift te genezen

P Cort. Peruviani, Unc. j.

Laat dit tot een fyn poejer maken, en meng dat met wat honing of fyroop tot een conferf: of meng het met Gom-Dragant tot een Gelei

⁽¹⁾ Methodica Curatio. (2) Antidotum.

lei gesmolten (1), en maak daar pillen van. Anderzints mag men dit poejer in vierentwintig deelen gedeelt, als poejertjens laaten innemen met wat bier of wyn. Men kan ook deeze Koorts-bast gebruiken om te laten trekken in wyn, of te koken in water, maar dan moet men omtrent driemaal meerder gebruiken, eer men de zelfde uitwerking heeft. Deeze quantiteit deelt men in eenige delen, en laat daar van om het uur of twee een deel innemen, in dien tyd als men geen Koortsverheffing gewaar wordt; hier in volhardt men tot dat niet alleen geen meer Koorts-verheffing wordt bespeurt, maar tot dat men een gezonde pis bekomen heeft, zonder eenig Koortszetzel; want zoo lang als het Koorts-zetzel nog in de pis blyft, alschoon dat de Koortsverheffing schynt weg te blyven, zoo zal kort daar na de Koorts weder keeren, om dat het een teken is dat de Koorts-stof niet geheel is ten onderen gebragt. Tot het verdryven van de anderendaagsche Koorts zal men nauwelyk deeze voorgeschreven hoeveelheit van nooden hebben, maar tot de derdendaagsche Koorts moet men gemenelyk wel twee of driemalen meer gebruiken. Die vreezen dat de Koorts zal weder keeren, dat veel gebeurt des Winters in de derdendaagsche, konnen het gebruik herhalen na verloop van veertien dagen eer dat de Koorts zouw weder keeren. By dit Koorts-middel mogen wel andere middelen gevoegt worden, of tot gemakkelyker gebruik, of dat men een andere werking te gelyk vereist. Want om dit Medicyn wat fmakelyker en geuriger te maken

⁽¹⁾ Mucilago Gummi Tragacanth.

ken, mag men daar by wel wat Oranje-Oli (1) of Oli van Citroenen (2) mengen. Wanneer men te gelyk wat ontbinden wil, dan kan men daar by mengen, (3) Engelsch Purgeerzout, een vierendeel loots, of Sal. Polychrest. Drachm. j. of (4) Zout van Alst Drachm. & Maakt het Medicyn wat veel beweging in het lichaam, dan mag men het mengen met fyroop van Slaapbollen (5), of doen daar by Laudani Liquidi xx druppels. Het gebeurt veel malen, dat de afgang wat te overvloedig wordt, waarom dan dit Medicyn geen voordeel doet, om dat het door den afgang weeder gelooft wordt, dan is het best wat rode Rozen (6) of Kaneel (7) daar by te mengen of te trekken, met een weinig Laudani Liquidi. dat veel menschen een haat hebben opgevat tegens deeze Koorts-bast, (welke ik wel duizentmalen gebruikt heb in zuivere tufschenpozende Koortzen, zonder daar van eenig nadeel gewaar te worden) zoo hebben veele getragt door bymenging van andere middelen de reuk, smaak, en kleur zoo te veranderen, dat men uit het gegeeven Medicyn niet konde kennen, dat deeze Koorts-bast daar onder vermengt was, welk zoort van bedriegery ik hier onnoodig acht mede te deelen, om dat het de genezing meer belet dan bevordert.

Natuurlyke Ge-lyke oorzaak is van de geneezing zonder Tenezing. gengift, zoo moet men in de Regelmatige Genezing (§. 9.) zoo te werk gaan, dat deeze bewe-

ging

⁽¹⁾ Ol: Cort: Aurantior. (2) Citrior. (3) Sal Cathart. Anglican. (4) Sal Absinthii. (5) Syrup. Papav. Alb. (6) Rosæ rubræ. (7) Cinamomum.

ging niet te sterk of te zwak is om de Koortsstof onder te brengen en uit te dryven. Deeze
genezing heeft in alderlei zoort van Koortzen
plaats, en is al van oude tyden af in gebruik
geweest, en is ook veilig; maar men moet uit
de verschynzelen by de Koorts kunnen opmaken, of die te veel of te weinig is, want in
een middelmatige beweging behoeft men geen
verandering te maken.

12. Wanneer men uit de hitte van het lic-In te haam, hevige pols, en schielyk ademen (§. 6.) groote oordeelt dat de beweging sterker is dan het beweging. lichaam zonder nadeel zouw kunnen dragen, dan doet men een Ader laten, en ook wel herhalen zoo eenmaal niet genoeg is; men gebruikt een verkoelende Clysteer, als

Hordei mundati.

Tamarind. aa. Unc. j.

Fol. Sennæ, Drachm. iij.

Aquæ communis, Unc. xvj.

Verkoelende Clysteer.

Kook dit te zamen, en doet by xij oncen van dit doorgezegen vocht.

Mellis, Unc j. Nitri. Drachm. iij.

En laat het warm ingespuit werden.

Het is ook dienstig dat de maag en darmen worden ontlast door een verkoelende Purgatie. Als

Fol. Sennæ, Drachm. ij.
Tamarind. Unc. S.
Sat. Nitri, Drachm. S.
Aq. comm. Unc. vj.

Verkoelende Purgatie.

Laat

Laat dit zagjes opkoken, en geeft dit af kookzel in, wat warm gemaakt: byaldien dit niet genoeg afgang maakt, kan men den volgenden dag wat meerder Senebladen (1) nemen.

Verkoelende Drank.

Om dat wy de overmatige beweging en hitte niet kunnen beteugelen zonder vocht, daarom is het ten uitersten nootzaaklyk, dat de Lyder veel drinkt, een dunne verkoelende vocht, een weinig te gelyk, en wat warm gemaakt, om dat de veelheit zouw bezwaren, en de koude zou de verhitte vochten doen stollen. Om dat deeze vocht of drank veelmalen moet gebruikt worden, zal ik daar van twee of drie voorbeelden geven.

Mellis, Unc. i s.

Aceti, Unc. j.

Aq. comm. Unc. xv.

Laat dit in een besloten steenen pot gekookt worden, tot dat de Gerst ontbonden is.

Panis biscocti, Unc. iv.
Tamarind. Unc. i ß
Cremoris Tartari, Unc. ß.
Aque, Unc. xv.

Laat dit mede in een steenen pot gekookt worden.

Panis biscocti, aa. Unc. ij. Nitri, Drachm j. Aquæ, Unc. xxv

Kook dit te zamen in een steenen pot, en giet het kookzel dan door een Teems.

By

(I) Fol. Sennæ.

By deeze drank is het zeer nuttig wat zap van een Citroen of Aalbezien te mengen, en een weinig zuiker voor de smaak. Byaldien onder deeze hitte wat zwakheit is, dan is het goed wat Rhynsche wyn daar by te doen. Is de afgang te gelyk wat overvloedig, dan moet men daar by koken een hand vol Roode Roozen. Van deeze drank moet de zieke drinken zoo lang de hitte te overmatig is, en zich onthouden van alles dat van vlees gemaakt of gekookt wordt, om dat deeze zoort van spys en drank lichtelyk in zoo een groote hitte tot verrotting overgaat.

13. Wanneer men uit de koelheit des lic-In te haams, de zwakke en traage pols, en uit de zwakke weinige en langzaame ademing bespeurt, dat bewede levens beweging (1) niet genoegzaam zoude zyn om de koortsstof onder te brengen en uit te dryven, (§. 6.) dan is het nootzaaklyk eenige verwarmende Koortsmiddelen te gebruiken. Als

Rad. Contrajervæ,
Sal. Absinthii,
Cornu Cervi usti, aa. Drachm. j.
M F. Pulveres. xij.

Laat hier van om de twee of drie uren één ingenomen worden met wat vocht.

Decocti Hordei, Unc. viij.

Rad. Contrajervæ, Drachm. j.

Theriacæ, Drachm. ij.

Antimonii Diaphor.

Sal Ahsinthii, a. Drachm. j.

Sacchari, Unc. S.

M. F. Mixtura. Laat hier van alle uren een lepel vol ingenomen werden.

⁽¹⁾ Motus Vitalis.

** Rad. Gentianæ,

Angelicæ aa. Unc. j.

Card. Benedicti,

Absinthii, aa. M. j.

Vini albi, Unc. xxx.

Laat dit te zamen trekken in een besloten kan of sles, en geef van dit uittrekzel om de uur of drie een half roemertjen vol. Men moet deeze voorschreven Medicynen niet alle te gelyk gebruiken, maar den een of den ander. In het gebruik van deeze middelen volhardt men, tot dat de Koorts door de levensbeweging geheel verdwenen is.

14. De toevallige Koortsen zyn veelen, en daarom kan ik geen algemeene geneezing aanwyzen, want daar zyn weinig ziekten, die geen Koorts mede brengen. Doch uit deeze

allen zal ik eenige weinige aanhalen.

15. Op de Schepen, in de Legers, en op het platte Land, komen veel Koortsen uit één vervuilde maag, welke niet kunnen genezen worden, zonder dat de maag gezuivert is. Wanner men uit het eeten van zwaar verteerende spys, met weinig lichaams beweging kan oordeelen, dat de maag vervuilt is, en daarin bevestigd wordt, door de verlooren eetlust, walging, zwaarte ontrent de maag, oprisping van kwade stof uit de maag, dan is het best aanstonts de maag te ontlasten door een Braakmiddel.

Braakmiddel.

** Tartari Emetici gr. iii.

** Tamarind. Unc. G.

Ol. Menthæ gt. j.

M. F. Bolus.

zing in de toevallige Koortfen. Koorts

Gene-

uit bedorven stof in de Maag. y Infusi Croci Metallorum, Unc. j. F. Haustus.

Rad. Hypocacoannæ Scrup. j.
Vini albi, Unc. j.
Ol. Menthæ, gt. j.
M. F. Haustus.

Na dat een van deeze braakmiddelen ingenomen is, moet men rykelyk vocht drinken, om het geen in de maag is los te maken; en als de lyder gebraakt heeft, moet men weder warme zagte vocht drinken, op dat daar door alles, dat in de maag was, werdt uitgebraakt, zoo wel het braakmiddel, als de opgehouden vuiligheit. Op dusdanige wys zyn veel Koortfen geneezen, welke uit een vervuilde maag ontstaan, zonder verder andere Medicynen te gebruiken: maar men moet niet denken dat men door een braakmiddel de waare Koortsen zal geneezen, welke wy boven verhandelt hebben.

van zwaar verteerende spys, of overvloedig durven eeten en drinken, gepaart met weinig lichaams stof in de beweging en een vertraagde afgang, verwekkende te gelyk een zwaarte en opvulling in de buik, kan opmaken, dat in de Darmen een overvloed is van achtergelaaten vuiligheit, welke daar opgehouden in een warme plaats bedurven wordt, zoo is het denkelyk dat dusdanig een aankomende Koorts voortkomt uit deeze verdurven stof: waarom men voor alle dingen eerst het opgehoudene moet uitloozen door een bekwaame Purgatie. Als.

14

Purgeer- y. Fol. Sennæ, Drachm. ij.
middel. Tamarind. Unc. S.
Sem. Carui, Drachm. j.
Sal. Cathartic. Anglic. Drach. j S.
Aq. comm. Unc. viij.

Laat dit te zamen trekken, en geef dit warm gemaakt op eenmaal in: dit kan men na verloop van twee dagen herhalen, om dat zelden in een reis de darmen genoegzaam gezuivert zyn. Byaldien men in de eerste reis wat te veel of te weinig afgang gehad heeft, dan kan men na mate de Senebladen vermeerderen en verminderen.

Na dat deeze stof uitgedreven is, dan blyst nog wel de Koorts aanhouden van wegen de bedurven stof, die middelerwyl aan het bloed is overgegeven geweest. Daarom zal men in dusdanig zoort van Koorts, middelen gebruiken, die de bereiding van de Gyl bevorderen, en de bederving wederstaan. Als

Myrrhæ, Drachm. j.
Aloës, Drachm. f.
Rad. Contrajervæ,
Sal. Absinthii, aa. Drachm. i.
M. F. Pulveres, XII.

Laaten hier van drie op een dag gebruikt werden, voor de middag na de middag en savonts, buiten de verheffing van de Koorts. Of * Rad. Gentianæ,
Angelicæ, aa. Unc. j.
Card. Bened.
Absinthii, aa. M. j.
Cort. Aurantiorum,
Sal. Cathart. Anglic. aa. Unc. s.

Giet hier op xxxvi Oncen wyn of bier, of halfwyn en water, en laat het trekken, en laat de Lyder hier van drie of vier malen daags een half roemertjen vol innemen.

Om dat uit deeze oorzaken veel malen Koortfen ontstaan, daarom zyn de bovengeschreven Medicynen ook onder de Koorts-middelen

getelt.

Nademaal de overige toevallige Koortsen beter kunnen verstaan en genezen worden, na dat die ziekten welker toeval de Koorts is, beschreven zyn, zoo zal ik hier de overige Koortsen voorbygaan.

II. HOOFDSTUK.

Van de ONGEDAANTHEIT (Cachexia.)

achtige kleur ziet in het aangezigt en over de gantsche huid, met een wanlustigheit en logheit door al de leden, nevens een verminderde of kwalyk gestelde eetlust, gemeenlyk met weinig of geen Koorts verzelt, dan mag men het een Ongedaantheit of kwaade Gesteldheid noemen.

18. De gekauwde spys met speekzel ge-Oorzamengt, doorgezwolgen, wordt in de maag en ken. darmen van een gezont mensch, door byko-

men van het maag en klierbed-zap(1), en gal, en door de byzondere werking van de maag en darmen, in een bekwame gyl verandert, welke door de gewoone vaten tot in het bloed gebragt wordt, aldaar door werktuigen van den omloop des bloeds en ademing, verder tot een bekwaame vocht bereit, die ons kan voeden en dienen. Wanneer in een van deeze vochten, of werkingen, een kwade gesteltheit is, of wanneer men meerder spys gebruikt, of die zwaarder is te verteeren, dan wordt hier door een rauwe en onbekwame vocht (2) voortgebragt: deeze met de overige goede vochten rond gevoert, tot in de doorschynende vaatjes van 't aangezigt en overige huid, geven een miskleurigheit, eigen aan deeze vochten, welke zich wat geelachtig vertoonen. uit leert men dat 'er veel bykomende oorzaken kunnen zyn, die deeze Ongedaantheit kunnen voortbrengen: want alle oorzaken, die deeze bereiding verminderen, zyn oorzaken van Ongedaantheit, welke alle nauwelyk kunnen opgetelt worden.

Gevolgen. 19. Wanneer deze onvolmaakte bereiding een rauwe vocht heeft voortgebragt, welke miskleurigheit, traagheit, machteloosheit, enz. heeft verwekt, dan blyven evenwel de voorgenoemde oorzaken: nademaal de vochten in een levendig lichaam door twee wetten te gelyk geregeert worden; namentlyk door de levensbeweging, die alles in ons bereit, en door haar eigenaartig verderf: daarom blyft deeze rauwe vocht niet in die zelfde hoedanigheit;

⁽¹⁾ Succus Pancreaticus. (2) Cruda materies:

de

want de bereidende oorzaak te zwak zynde moet dulden dat deeze rauwe vocht eenigzins mede wordt verandert door haar eigen aart, dat is verderft. Dus wordt dan de rauwe vocht verandert in een bedurven vocht, welke veel flimmer is dan de voorgaande: want als de rauwe vocht bewerkt wordt door wat sterker levensbeweging, dan kan zy nog wel tot een goed vocht overgebracht worden, maar is zy verder door de bederving verandert, dan is de levens beweging niet machtig, dit verdorvene in een goed vocht te veranderen. Daarom hoe langer deeze ziekte geduurt heeft, hoe zy bezwaarlyker is te genezen. De verandering, welke uit die eigen bederving komt, is niet altydt de zelfde. Het is bestendig, dat een vocht wordt gebooren onbekwaam om te voeden en te dienen, maar zy wordt min of meer scherp, en verandert wel in een dun vocht of een taye flym, met of zonder scherpte. Wanneer deze vochten zoo ver van hun voorige rauwheit zyn afgeweken, dan is het onbeschryflyk, wat al verschynzelen zich in het lichaam op doen, en daarom kan ik die hier alle niet optellen.

door een braak- en purgeermiddel de verga-zing. derde stof uitwerpen, maar deeze onder het bloed gemengt, zoo dat zy zich door miskleurigheit in de huid vertoonende, blykt door de kleine vaten verspreidt te zyn, dan kan men deeze ontaarde vocht niet wegnemen zonder voorgaande bereiding en afscheiding: hierom is het zoo gemakkelyk niet, als zommige menen, deeze Ongedaantheit te geneezen. Want

de Maag en Darmen zyn werktuigen om de spys te bereiden, en onbereide uit te werpen, maar zy krygen geen vochten om te loozen, welke onnut voor 't lichaam zyn, maar goede vochten om te dienen tot bereiding van de fpys. Daarom krygt men door gebruik van Braak- en Purgeer-middelen zoo weinig voordeel in de genezing van deeze ziekte, nademaal de ontaarde vocht door het lichaam verfpreidt, niet gelooft wordt.

Om dan deeze Ongedaantheit te geneezen, moet men eerstelyk zorg dragen dat men de Maag en Darmen ontlaste van derzelver vergaderde ontaarde stof, door een Braak- of

Purgeer-middel (zie §. 15 en 16.)

Ten anderen moet men niet meerder spys en drank gebruiken dan het lichaam gemakkelyk kan overwinnen, en spys verkiezen die ge-

makkelyk te verteeren is.

Maagmiddel.

Vervolgens kan men laaten gebruiken een bekwaam Maag-middel, 't welk de werking der Maag versterkt, en een weinig open lyf maakt, op dat de genomene spysniet bederve, wel bereid, en het overschot door den afgang uitgedreve worde, waar door den nieuwe aangroei der ontaarde stof wordt weggenomen.

Maagpoeder. B. Aloës Drachm S. Myrrbæ, Drachm. i. Rad. Zedoariæ Drachm. ij. Ol. Menthæ gt. iij. Sal. Absintbii, Scrup. i. M. F. Pulveres X.

Laat hier van driemalen daags een poejertjen ingenomen worden. By aldien men liever een Medicyn wyn of bier wilde gebruiken, kan men dit volgende voorschryven.

Rad. Imperatoriæ

Caryophyllatæ aa. Unc. i.

Galangæ minoris Unc. s.

Maaga wyn.

Herb. Menthæ.

Centaurei minoris aa. M. i.

Aloës Drachm. i.

Sal. Cathartici Anglic. Drach. iij.

Laat dit in twee botteljes wyn of bier trekken, of laat het trekken in half wyn en water. Als men bier, of water en wyn gebruikt, dan moet 'er meerder vocht op gegoten worden, dan dat men wyn alleen gebruikt. Van deeze Medicyn-wyn kan men driemalen daags een roemertje vol gebruiken, maar als het met bier getrokken is, kan men een klein bierglaasjen vol teffens innemen. Onder het gebruik van deeze Medicynen moet mennagaan, of de Lyder niet, met vermeerderen en verminderen van dezelve, zoo ver gebragt kan worden, dat hy tweemalen daags afgang bekomt. Dewyl men een geruime tydt in het gebruik van deeze middelen moet volharden, en genootzaakt is de middelen watte veranderen, op dat de natuur daar toe niet al te zeer gewenne, zoo laat ik ook deeze Pillen wel gebruiken.

Myrrhæ. Drachm. i.

Mastichis.
Scammonei aa. Scrup. i.
Ol. Menthæ. gt. iij.
Saponis Veneti. Drachm. ij.
M. F. Pilulæ gr. iiij.

Maagpillen.

Hier van driemaal daags vier gebruikt.

Nademaal door het aanhoudent gebruik deezer middelen geen nieuwe rauwe stof aan het lichaam wordt over gedragen, en middelerwyl de levensbeweging van het lichaam de voorheen gekregene rauwe stof bereidt, en door de pis en ongevoelige uitwaasseming uitwerpt zoo gebeurt het meesten tydt, dat deeze ziekte door de voorgeschrevene middelen genezen wordt, zonder verder op het lichaam te werken. Het is in deeze ziekte nuttig de pis te bezien, want zoo lang als 'er veel rauwe vochten in het lichaam zyn, is de pis wit en dik, en met veel zetzel, dat daarom een kwaad teken is; maar als zy allenskens begint dunder te worden, en haar behoorlyke Citroenkleur te krygen, is het een teken van een kort aanstaande herstelling, om dat zy aanwyst, dat de Wey van 't bloed mede ontslagen begint te worden van haar rauwe stof.

III. HOOFDSTUK.

Van de BEDERVING (Corruptio.)

Bepaling. 21. A lle vochten in ons lichaam zyn de verandering onderhevig: wanneer zy in ons levendig lichaam door de levensbeweging worden verandert, dan worden uit het genomene voedzel goede en dienstige vochten voort gebragt; en die, welke goed zyn geweest, worden allenskens weder onnut, en dan ook vervolgens door de gewone wegen uitgeworpen. Maar wanneer de levensbeweging te sterk is, of niet in order gaat, dan worden hier door alle vochten, zoo wel die vante vooren bereidt zyn.

zyn, als die tot voeding genomen worden, ten kwaden verandert; deeze verandering is de eene zoort, welke wy Bederving (1) noemen, welke by gevolg in alle vochten kan plaats hebben. De andere zoort van Bederving spruit uit de eigen aart der vochten: want alle onze vochten buiten ons lichaam in een warme plaats bewaart, of binnen in ons lichaam afgezondert van den omloop des bloedts, bederven zekerlyk, de eenen eerder en de andere laater, de eene ook meerder dan de andere, en hoe de vochten vetachtiger zyn, hoe ook deeze bederving kwaadaardiger is. Wanneer dan onze vochten door de levensbeweging niet worden van deeze eigenaartige verandering bewaart, dan wordt in ons een ziekte in de vochten voort gebragt, welke wy Bederving noemen. Eindelyk is 'er nog een derde zoort van Bederving, welke spruit uit bymenging van iets anders, dat de bederving te wege brengt, als in de Pest, Volk- en Land-ziekten (2), door besimetting in de lucht, of gebruik van bederfmakende spys en drank.

22. De oorzaken, welke de bederving te Oorzaweeg brengen, zyn drie byzondere. 1. Te ken. groote of onordentelyke levensbeweging. 2. Het bymengen van bederf aanbrengende stof.

3. De eigen aart der vochten, wanneer zy door de levensbeweging niet wordt wederhouden. Hierom zyn 'er een groot getal van bykomende oorzaken, welke Bederving voortbrengen, gelykerwys hevige Koortzen (3), die

⁽¹⁾ Corruptio. (2) Morbi Endemici, Epidemici. (3) Febres acutæ.

die veelmalen in een verrotting overgaan: de grooter willige beweging zal niet ligt een bederving te weeg brengen, om dat het niet in onze macht is, deeze beweging zoo lang gaande te houden, tot dat zy de bederving doet ontstaan. Maar in de stuipen en onordentelyke beweging der darmen: ziet men veelmalen binnen korten tydt bedurven vochten voortgebragt, welke daar te vooren niet zyn geweeft. Dat uit het gebruiken van bedurven voedzel, en inademen van een befmette lucht wonderlyke Bederving in de vochten wordt voortgebragt, leert de dagelykze ondervinding alteveel. Het gene de meeste verwondering maakt is, hoe dat men zoo veel bedurven vochten kan vergaderen, zonder iets dat bedurven is te gebruiken, om dat men niet denkt dat alle onze vochten van zelfs bederven, wanneer zy niet door de levensbeweging voor het bederf bewaart worden. Daarom heeft men zoo veel malen bederf der vochten in zwakke menfchen, om dat de zwakkere Levens beweging niet in staat is de vochten te bewaren voor haar eigen verandering. Deeze eigen verandering is dies te fnelder, wanneer door uitwendige warmte en vochtigheit de vochten gekoestert worden. Hier van daan in de vochtige en warme landen en plaatzen veelvuldiger ziekten uit het bederf, dan in koele of drooge plaatzen.

Gevolgen. 23. Met de Bedurven vocht is het geheel anders gelegen dan met den Etter en Rauwe vocht; want de Etter is een uitwerking van de natuur, strekkende tot genezing, en de natuur heeft ook de Long, en wel voornament-

lyk

lyk de Nieren, door middel van welke zy den Etter van het bloed kan affcheiden en uitwerpen: de Rauwe vocht laat toe, dat die nog weder in een goede, of ten minsten in een onnutte vocht, welke uitgeworpen kan worden, zich laat veranderen door de Levensbeweging, maar deBedurven vocht wordt nooit verbetert, en de Levensbeweging kan zich bezwaarlyk van het Bedurvene of Verrotte ontslaan; ik vind ook in ons lichaam geen werktuig geschikt om het verrotte van het goede af te scheiden en uit te werpen; daarom is de ziekte uit bederf ontstaande zo gevaarlyk en zwaar om te geneezen. Het blyft hier noch niet by, want als het bedurvene bewaart wordt, dan wordt het van kwaad tot erger, en allenskens schadelyker, zelfs vergiftig, en maakt door de vermenging met goede vochten alles verdurven en verrot: hier van daan worden alle vochten die gelooft worden stinkend, dun, knagende, miskleurig, zich overvloedig loozende zonder eenige verlichting of hope van geneezing, waar uit men ook de voortgang der Bederving leert kennen.

24. Dewyl wy niet in staat zyn het bedur-Geneven goed te maken, en wy ook geen werktuig zing vinden in het lichaam, dat het bedurvene afscheid van het goede, zoo schiet maar alleen in de genezing over, dat wy middelen gebruiken, welke den voortgang en aangroei verhinderen, en trachten allenskens door gemeene looswegen het bedurvene uit te werpen. Ik bevind in de konst-oesening voornamentlyk twee zoorten van deeze Bederving, waar in de eene met hitte en Koorts verzelt is, en de

B 4

andere met koude en weinig of geen Koorts. Van de byzondere bederving in de Pest, Land-en Veld-ziekten zal ik hier niet handelen, maar alleen aanwyzen op wat wys en door wat middelen deeze twee zoorten best geneezen worden.

In heete bederving.

25. In heete en vochtige landen, en in de zomer als het zaizoen wat te vochtig is, krygt men een zoort van Koorts, welke lang aanhoudt, zich op ongezette tyden verheft, veel vocht uitwerpt zonder verlichting, door den afgang en zweet: het bloeden en aderlaten schynt in den beginne wat te helpen, maar doet in 't vervolg meer nadeel: wanneer de zieken zich toedekken dan vloejen zy wech van zweet; begeven zy zich in de koude, dan worden zy benauwt, hun eetlust vervalt en zy krygen een af keer van alle fpyzen, vermageren boven maten, en worden zwakker, dan de grootheit van Koorts wel schynen zouw te kunnen voortbrengen: alle deeze tekenen wyzen aan dat 'er een bederving van vochten is, welke te gelyk door haar prikkelende scherpte deeze Koorts verwekt. Dusdanig een Lyder moet in een drooge lucht geplaatst worden, dewyl de vochtige lucht de ongevoelige uitwaasseming belet, en de bederving vermeerdert; de lucht moet ook niet zoo koud zyn dat zy deeze doorwaasfeming belet, en niet zoo warm dat zy de bederving bevordert; het is best veel malen frisse lucht te scheppen, op dat de besmette lucht geen nieuwe bederving maake, de Lyder moet zich onthouden van alles dat van vleesch gemaakt wordt, maar gebruiken dat van meel wordt toebereidt, of uit falade en furing, met met weinig vettigheden daar by gemengt: ook gebruiken de spys uit rype tuinvruchten gemaakt, en drinken dit volgende.

Rose Rubræ M. S.

Rad. Acetosæ, Unc. j.

Hord. mundati, Unc. j.S.

Aq. com. Unc. xx.

Verkoelende drank togen de bederving.

Kook dit te zamen in een toegesloten aarden vat tot dat de Gerst gaar is, giet het dan door een teems en doe daar by wat nat uit een Citroen, of wat Aalbezien Conferf. Byaldien de hitte wat groot is, moet men hier by wat Salpeter (1) mengen, en is de afgang te traag, dan kan men hier by doen wat Tamarinde. Om wat in deeze drank te veranderen, kan men in plaats van Garst wel haveren gort of beschuit gebruiken. Hier in moet men volharden, tot dat de Koorts en zwakheit geheel verdwenen is, en de bedurven stof door de uitwaasseming is weggevoert. By aldien hier nevens te veel flaaploosheit heerst, is het goed by deeze drank te koken een Slaapbol. Maar vindt men dat de zwakheit grooter wordt dan de Koorts, moet onder deeze drank gemengt worden wat Rynsche Wyn.

Op dusdanig een wyze kan men meermalen in den beginne deeze verrotting, welke men Rotkoorts (2) mag noemen, voorkomen, en haar groot gewelt temmen: maar als die een begin gemaakt heeft, gelykerwys in de Westindien, en het bloed, dat in de Poort-ader is, heeft aangestoken, dan is het best hoe eerder hoe beter

(1) Nitrum. (2) Febris putrida.

deeze bederving door een herhaalde purgatie, uit te dryven en verkoelende dranken te gebruiken. (zie §. 12.) Dat deeze bederving hier begint, leert men uit de pyn in de lenden, benauwtheit ontrent de maag, walging, verval van krachten, droogheid van de huid, weinige en roode pis, met een rasse en zwakke pols. Als deeze stof, in dusdanige heete en vochtige Landen, maar een of twee dagen wordt opgehouden, dan wordt uit de vermeerderde verrotting voort gebragt een stinkende adem, bittere smaak in den mond, braken van groene en bedurven stof, en de tanden en tong worden met een bedurven slym bezet: eindelyk breekt het koude zweet uit, de handen en voeten worden koud en trillen, zy braken een zwarte stof, en geven zwarte rachels op, raken licht aan het bloeden, worden duizelig, raaskallende, krygen stuipen ensterven, heb bende dan veelmalen ontrent de Poort-ader (1) versterving (2) in het Darmscheil (3), met een zwart verrotte vocht en veel lucht in de darmen. Wanneer wy bevinden dat een stinkende verrotte stof door den afgang gelooft wordt, dat te dier plaatzen Chocolaat ziekte genaamt wordt, is het gevaar grooter, en vereist evenwel dezelfde Purgeer-middelen, om die verrotte stof te loozen door den afgang, waar door zommige nog zullen behouden worden, maar als deeze stof in het lyf wordt gehouden, sterven zy zekerlyk.

Schoon

⁽¹⁾ Vena Portatum (2) Gangræna. (3) Mesenterium.

26. Schoon de naam van Bederving blyft, In koude heeft evenwel de koude Bederving een gantsch bedertegenstrydige genezing. Deeze ziekte groeit al-ving. lenskens en wordt erger; de menschen vermageren over het gantsche lichaam, zonder in den beginne eenige vermaaning van Koorts. Zy zweeten licht, en zyn huiverig en zwakkelyk: eindelyk voelen zy wel eenige Koorts, maar dat noemen zy fluipkoortsjes, voortgaande met vermaagering noemen zy het de Teering (1), maar verwonderen zich, dat zy niet hoesten of fluimen opwerpen. Deeze Bederving meen ik dat dus voortgebragt word. Eerst hebben deeze menschen een zwakker Levens beweging, dan van noden is om de genomene fpys te bereiden, en de goede vochten in haar gezonden staat te bewaren; hier uit wordt dan ten deele een rauwe en ten deele een bedurven vocht voortgebragt, door de eigen verandering in de vochten. Deeze zelfde oorzaak aanhoudende maakt dat deeze bederving allenskens grooter wordt, en meerder afwykt van den gezonden staat; en alzoo overgaat tot een dunne bedurven stof, onbekwaam om te voeden, en bekwaam om gemakkelyk gelooft teworden. Gebruikt men in dit geval verkoelende middelen, de zieke vind tot zyn nadeel verlichting, want de Levensbeweeging hier door vermindert zynde neemt de Bederving uit eigen aart in de vochten toe : gebruikt men verwarmende middelen, waar door de Bedurven vocht wordt voortgedreven, aanstonts krygt de Lyder meerder Koorts, en bevindt zich slim-

mer: hy zal ook niet dulden zulke middelente gebruiken. Hier staat dan een onervarene verlegen, zich gaarne willende schikkenna het genoegen van den Lyder, en die Medicynen vervolgens gebruiken, die hulpe schynen aan te brengen: en by aldien hy dat doet is het einde de dood. Ik heb evenwel veelmaalen deeze bederving welke men Teering noemde op de volgende wys geneezen. Aanstonts laat ik deefe menschen gebruiken verwarmende en de verrotting tegenstaande middelen, in zoo weinig quantiteit, dat daar door geen vermeerdering van Koorts gevoelt werde, maar by volharding laat ik de Dosis allenskens vermeerderen, wanneer ik ook ondervind, dat de Lyder dan door driemaal grooter Dosis geen vermaning van Koorts gewaar wordt: als deeze bederving dus ver gebragt kan worden, dan is 'er een groote hoop tot volkomen genezing. Myn oogmerk is door harsagtige middelen de eigen aartige Bederving te beletten, en door wat meerder Levens beweeging goede vochten te bereiden. De middelen zyn

Bederving wederstaandePillen. Masticis,
Styracis,
Benzoin. aa. Scrup j.
Myrrhæ Drachm j.
Gum. Galbani Drachm. ij.
Bals. Peruviani. q. s.
M. F. Pilulæ gr. iij.

Laat deeze omwonden worden met poejer van Oranjen schellen. In den beginne gebruikt men hier van maar een te gelyk, vier malen daags; in vervolg twee, dan drie of wel vier teffens, welke in het begin wat veel beweging zouden maken.

27. Het

27. Het is welwaar dat de natuur om gene-In Etterzing te bevorderen Etter voort brengt, maar bederals deeze te lang wordt bewaart, dan is zy zoo ving. wel als andere vochten de Bederving onderhevig, en verandert zynde brengt zy een kwaadartige vocht (1) te voorschyn. Ook is de Etter zoo wel als andere vochten, door bymenging van iets kwaadaartigs, de bedurven verandering onderhevig. Als dit geschiedt, wordt het goed oogmerk verydelt, en de Medicynmeester vindt zich genootzaakt middelen te gebruiken, die deeze verderving als beletten. Hier in is dienstig.

Agrimoniæ, aa. m. j.

Rad. Bardanæ,

Symphyti maj. aa. Unc. j.

Aq. com. Unc xvj.

Vini albi. Unc. viij.

Bederfwederftaande-Drank.

Laat dit in een geslooten ketel gekookt en daarvan eenige reizen daags een bierglaasjen vol warm genoomen worden. Deeze Bederving moet hoe eerder hoe beter geneezen worden, of de zieke zal in een Teering vervallen, met of zonder Long zweering. Nademaal de ondervinding leert, dat de Etter of door Rachelen of door Wateren best geloost wordt, is het voor alle dingen nodig, nevens de voorgeschreven drank ook eenige pillen of poejers te gebruiken, welke het Wateren en Rachelen bevorderen.

B. Terebinthine. Unc. S.

Kook deeze met wat water daar by gedaan, tot een zagte consistentie van Pillen, doe daar by

> Masticis, Myrrhæ, Succini aa. Drachm. s. Pulv. Rød. Symphyti. q. s.

Maak hier Pillen van, van middelmatige grootte, en met zoethout omwonden; hier van drie malen daags drie of vier te gelyk ingevende. Of.

Poejer.

R. Masticis,
Succini,
Styracis aa. Drachm. B.
Pulv. Rad. Symphyti.
Cornu Cervi usti. aa. Drachm. js.
M. F. Pulveres. xviij.
Geef hier van drie malen daags een in,

28. Behalvende gezonde en ziekte verwekving van kende vochten in ons lichaam, is noch een vocht die wy onnut noemen mogen, zynde die vochten. welke door de Levens beweging zelfs in de gezonde staat uit de gezonde vochten wordt voortgebracht, en welke in den gezonden staat door den Afgang, Pis en Ongevoelige uitwaasseming gelooft wordt, om dat zy om verder te dienen, onnut geworden is. Deeze in het lichaam gehouden, als by Hardlyvigheit, opstopping van de Pis, en belette Ongevoelige uitwaasseming, verandert allenskens in een kwaadaartige stof, zoo wel als zy stil staat, als wanneerze rondt gevoert wordt: tot haar genezing is niet anders overig, dan die te loozen door haar eigen

eigen werktuig; waarom hier van nooden zyn Purgeer, -Pisdryvende-(1) en Zweet-middelen (2), na dat men weet welke loozing belet geworden is.

Fol. Sennæ Drahm. ij.
Tamarind. Unc. j.
Sal. Cathartici Anglic.
Sem. Anisi aa. Drachm. j.

Purgeermiddel.

Laat dit in vj *Unc.* water getrokken, en de door gegoten vocht op een maal ingegeven werden.

Succini Drachm. j.
Corn. Cervi usti. Drach. ij.
Ol. Juniperi gt. x.
M. F. Pulveres x.

Pisdryvent middel.

Laat hier van drie op een dag gebruikt werden.

Theriacæ Drach. j.
Croci,
Antim. Diaphoret. aa. Scrup. J.
Syrup. Papav. alb. q. f.
M. F. Bolus.

Zweetmiddel.

Om des avonts in te nemen.

IV. HOOFDSTUK.

Van de Scheurbuik- (Scorbutus.)

29. Celykerwys men de boomen en planten Bepaling. brengt tot haar geslagten, door de onderscheid-merken in de vrugt, en tot haar

(1) Diuretica. (2) Sudorifera.

zoorten, door het verschil in de bladen, alschoon men niet weet hoe de natuur hier in te werk gaat om dezelve dus of zo te formeeren: even zo moet men doen in het beschryven der gebreken, alhoewel wy niet weten hoe het levendige lichaam hier in te werk gaat om deeze of geene kenmerken voort te brengen. De Scheurbuik in zyn geflagt behoort tot Eigenaartige Bederving, en daarom heeft zy veel tekenen eigen aan de Bederving, die men daarom niet tot waare tekens van Scheurbuik moet opgeven, gelyk door meest alle Practici geschiedt: maar men moet door verschillende kenmerken de Scheurbuik onderscheiden van de overige naast by komende ziekten. Wanneer dan iemant heeft een eigen aartige bederving in de vochten hier voorbeschreven, en bekomt bovenmatige Loomheit, voornamentlyk in de Dyen; wanneer de Tanden los beginnen te worden en zwartachtig; het Tandtvlees bleek, miskleurig, rottig, en aangeraakt licht bloedende; de adem stinkende; over het lichaam roodachtige blauwe of bruine vlakken, zonder uitwendige kneuzing; dan zegt men dat zo een mensch met de Scheurbuik geplaagt is.

Onderfcheid. 30. Om dat niet alle deeze tekenen gevonden worden in de Eigenaartige Bederving, moet men besluiten dat hier nog een byzondere oorzaak by komt, waar van wy niet anders kunnen zeggen, dan dat het een Scheurbuikstof (1) is, welke zich met deeze byzondere tekenen kenbaar maakt. Maar als deeze stof gevoegt wordt met een heete of koude bederving; of met een verandering in een dunne of dikke vocht; dan is het niet te verwonderen, dat niet alleen de tekens in de Scheurbuik verschillen, maar zelfs ook de genezing. Verder wordt een verschil gevonden in de minder of meerder Scheurbuik-stof, en na mate dat zy lang geduurt heeft. Hier van daan is het dat nauwelyks een teken in het levendige lichaam zich opdoet, of het wordt door de Beschryvers van de Scheurbuik tot een teken van Scheurbuik te borde gebragt, waarin weinig ervarene zich grootelyks verlegen vinden.

31. Alle oorzaken welke toelaten dat voch-Oorzaten uit haar eigen aart bederven, zyn ook de ken. gemene oorzaken van de Scheurbuik: gelykerwys het lang gebruik van fpys, welke zwaar . is om te verteeren; het lui en ledig leven, waar door de vochten minder als behoort door de levens beweging bereit worden; langdurige zwakheit; het wonen op vochtige plaatzen, waar door de toekrimping der vezelen verzwakt worden. Alle deeze oorzaken te zamen loopende, maken wel, of laaten liever toe, dat de vochten bederven, maar veroorzaken evenwel geen volkomen Scheurbuik, ten zy men alle eigen bederf Scheurbuik wilde noemen. Maar wanneer by deeze oorzaken een zekere gesteltheit in de Lucht is, welke wy gedurig inademen, dan wordt dat byzondere foort van bederf in ons voortgebracht, welke wy uit de byzondere tekenen Scheurbuik noemen. Wanneer de levens-beweging krachtig genoeg is om de Eigen-bederving te wederstaan,

staan, dan wordt ook deeze byzondere Scheur-

buik-bederving niet gebooren.

Gevolgen. ken te zamen loopen, als eigen-bederf der vochten en byzondere Scheurbuik-stof, zoo heeft men ook eerstelyk tweederhande gevolgen te wachten; want de bederving voortgaande brengt zyn eigen toevallen voort (zie §. 23.) en de Scheurbuik-stof wordt allenskens overvloediger en scherper, en verwekt alzoo meerder en nieuwe toevallen te veel om op te tellen. Ten anderen vindt men een groot verschil in de tekens en genezing, by aldien de Scheurbuikstof verzelt is met een verdunnende of verdikkende Bederving, of met een heete of koude bederving. (zie §. 25 en 26.)

Genezing. 33. Wanneer men uit de opgegeven eigen tekenen der Scheurbuik, verzelt met bolle zagte en koude zwellinge, diepe en doffe pyn in de leden, gewaar wordt, dat de Scheurbuiksstof onder een verdorven slym vermengt is, dan is het noodzaaklyk, dat zoo een lichaam zich allengskens wat meer beweege, dat het gewreven worde, dat zoo een mensch gaa wonen in een drooger en warmer lucht, en dat hy gebruike verwarmende en ontbindende Scheurbuik-Middelen. (1)

Verwarmende en ontbindende Scheurbuik-mid-

delen.

Rad. Raphani rustic. Unc. j. Cort. Aurant. Unc. s.

Laat dit in een toegesloten sles met twee botteljes witte Fransche wyn getrokken werden,

(1) Antiscorbutica.

den, en daar van een reis of driemalen daags een roemertjen vol gebruikt worden. By al dien men deeze versche Medicynen niet kan bekomen, mag men dit volgende gebruiken:

Sp. Cochleariæ, Unc. ij.

Rosmarini, Unc j.

Ol Cort. Aurantiorum, gt. x.

Tinct. Myrrbæ. Drachm. ij.

M. F. Guttulæ.

Hier van mag men eenige reizen daags ontrent veertig druppen met wat wyn ingeven. Om dat de vochten tot den omloop onbekwaam zyn, is 't in dit geval best met een weinig tes-

fens een begin te maken.

34. By aldien men uit de vermagering des lichaams, het loozen van veel dunne scherpe vocht, en vliegende koude pyn door de leden, gewaar wordt dat de Scheurbuik-stof verzelt is met een dunne en koude verderving, dan moet men wat meer versterkende Scheurbuik-middelen gebruiken, en voorzichtig handelen om niet te grooten loozing te maken.

Trifolii aquatici, M. iij.
Cort. Citri,
Rad. Galangæ minoris aa. Unc. j.

Versterkend Scheurbuik-mid-

Laat dit getrokken in twee botteljes wyn en dela daarvan gebruikt worden, in den begin een half kelkjen vol driemalen daags, maar naderhand wat meer.

35. Wanneer men in heete en vochtige zomers, of in heeter landen, bevindt dat de Scheurbuik-tekenen verzelt worden met veel

C 2

ftank,

stank, loozing van veel taje bedorven stoffe, de mond en tanden bezet zyn met veel tajeslym, en het lichaam zeer verzwakt en brandig, dan denkt men dat deeze Scheurbuik-stof vermengt is met een bedurven slym, in welken geval men verkoelende en ontbindende Scheurbuik-middelen moet gebruiken:

Verkoelende en
losmakende
Scheurbuik
middelen.

Seri Lactis, Pint. j.
Tamarindorum, Unc. S.
Cremoris Tartari, Drachm. j.
M. F. Potio.

Laat dit alle dagen opgedronken worden van den Lyder; maar als het wat veel afgang maakt, dan kan men dit volgende laaten drinken:

P. Acetosæ rec M. iiij. Pomorum Citr. No. ij.

Kook dit te zamen in een aarden vat met ontrent twee botteljes water, en doe by het door gegoten een weinig suiker voor de smaak; laat hier van de Zieke veelmalen daags een glaasjen vol drinken. Als de zwakheit te gelyk wat groot is, dan mag men hier onder wel wat Rhynsche wyn mengen. Men kan ook in dit geval, wanneer men de wey of de versche zuring niet kan bekomen, zich behelpen met de Consers van Aalbezien, Moerellen, Karssen en diergelyken, onder andere vocht gemengt.

36. Wanneer eindelyk de Scheurbuik-scherpte gemengt is onder een dunne en heete bedurven vocht, dat men uit de inwendige byzynde hitte en Koorts en uit het loozen van heete scherpe vochten gewaar wordt, dan

moet

moet men wat meerder t'samentrekkende en verkoelende Scheurbuik-middelen gebruiken:

* Rad. Acetofæ,

Lapathi acuti, aa Unc. ij.

Rofarum rubr. M. j.

Cort. Tamarifci, Drachm. ij.

t'Samentrekkend verkoelend Scheurbuik-

Laat dit in twee botteljes water gekookt wer-buikden, en hier van gebruiken een wyn roemertjen vol eenige reizen daags: men moet zorg
dragen dat hier door niet al te schielyk de loozing van die dunne vocht werde gestopt: als
men bevindt, dat het wat al te veel verkoelt,
dan moet hier onder wat roode wyn gemengt
worden.

V. HOOFDSTUK.

Van de VERKOUDHEID. (Coryza.)

37. VERKOUDHEID wordt gezegd tegen-Bepaling. woordig te zyn, wanneer meer neus-slym dan naar gewoonte ontlast wordt: ook verandert deeze slym van haare natuurlyke geaartheid, wordt dun en scherp, somtyds ook wel dik. Doorgaans gaat hier mede verzeld een gevoel van zwaarte van den Neuze, het Hoofd, en het geheele lichaam, en dikwils een klein Koortsje.

38. De stoffe der onzichtbaare uitdamping Oorzategengehouden zynde, en naar het vlies vanken.
den Neuze gedreeven wordende, schynt de
gemelde vogt, in meerdere maate, te doen afgescheiden worden. Hierom zyn alle oorzaa-

C 3

ken

ken welken de onzichtbaare doorwaafeming kunnen beletten, in staat Verkoudheid voort te brengen; voornaamlyk wanneer deeze stoffe, door hitte of sterke beweeging des lichaams, reeds scherp is geworden, en dan door overvallende koude belet wordt uit te dampen. Dit is de reden dat op sommige tyden van het jaar, by verandering van Wind en ontblootinge van het lichaam, zoo dikwils Verkoudheid ontsta. Waar by gevoegd moet worden een natuurlyke zwakheid in het Snotvlies uit ouderdom; of inademing van koude lucht, welke gelegenheid geeft dat hier meer vocht vergaderd wordt. Dit kan ook door een misbruik van Niesmiddelen geschieden.

Voor-

39. Hoe dunner, menigvuldiger, heeter en zegging. langwyliger, de veranderde fnot zy en ontlast worde, hoe kwaader. Wanneer dit gebrek in zwang gaat, zonder baarblyklyke verandering van lucht, is het gevaarlyker dan anders. Wanneer het uit een natuurlyke zwakheid ontstaat, is het van een langzaame geneezing.

Gevol gen,

40. De Gevolgen hier van zyn; de meer dan behoorlyke Snot en Slym, verdooft de Reuk, maakt de ademhaling door den Neuze bezwaarlyk, en een gevoel van zwaarte omtrent den wortel van den Neuze en de voorste deelen van het Hoofd, Harthoorendheid, Slaapzugt, en drukkende pyn boven het Hoofd. De stoffe, scherp geworden zynde, verwekt Niezing, Hoest, een rooden Neus, ontvellinge, roode en traanende Oogen, fomtyds ook een stinkende Neus-zweer (1) Neusprop (2) en Hoofdpyn. Wanneer deeze stoffe neerdruipt in de Maag, bederstze de Eetlust en de Verteering der spyzen. En wanneer dezelve zich door het geheele lichaam verspreidt, volgt 'er Koorts, Ongedaantheid, en Bleekheid.

41. De Geneezing moet bestaan in het uit-Genedryven der gemelde stoffe naar de Huid, door zingmiddelen welken het uitdampen en zweeten bevorderen. (Hier toe kunnen dienen de Voorschriften, in het volgende Hoofdstuk van de Zinkingen ter neergesteld.) Als men plaatsmiddelen (1) wil gebruiken, moet men verkiezing maaken van bevochtigende, stompmaakende, verwarmende en rotting tegenstaande, naar het onderscheid van de uitloopende stofse. Het is dikwils van dienst een Slaapmiddel te geeven, om de rypwording der stoffe te bevorderen.

VI. HOOFDSTUK.

Van de ZINKINGEN. (Catarrhi.)

't hoofd meestentydt beginnende, na beneden daalt, op de neus, tanden, keel,
borst, long, alwaar zy te gelyk hoesten verwekt: of wanneer deeze wordt verandert in
een loozing van een dunne scherpe stof uit
de oogen, neus, mond, keel, of andere plaatzen; dan wordt deeze ziekte geoordeelt uit
ZINKINGEN voort te komen: zoo dat Zinkin-

kingen verscheiden tekenen kunnen geven, on-

der de gedaante van pyn en loozing.

Oorzaken.

43. Aan deeze ziekte zyn meest onderhevig zwakke menschen, vrouwen, kinderen, hoog bejaarde personen, die zich heel warm bewaren en evenwel nu en dan genootzaakt zyn zich in de koude lucht te begeven. Deeze ziekte komt meest ontrent de winter, voornamentlyk als na voorgaande warmte een koude lucht volgt, of wanneer iemant, zulks on-

gewoon, in de tocht zit.

Welke stof de Zinkingen voortbrengt.

44. Als men de oorzakenna gaat, kan men gemakkelyk besluiten, dat de stof der Zinkingen is de opgehouden ongevoelige uitwaasseming (1). Door deeze loozing worden tweederhande vochten ontlast: eerstelyk de onnutte vocht welke gemaakt wordt door de gedurige Levens-beweging: ten anderen de bedurven stof in de ziekten, welke zoo dun is, dat zy hier gelooft kan worden: beide deeze vochten worden in een algemene waterachtige vocht (2) gevoert, om zoo gelooft te worden. Deeze onnutte en bedurven vocht laat zich alzoo weinig door andere plaatzen en werktuigen lozen, als depis door het zweet of afgang kan ontlast worden. Wanneer 'er derhalven oorzaken zyn die deeze uitwaasseming beletten, dat gemakkelyk geschied in zwakke menschen, vrouwen en hoog bejaarden, voornamentlyk door de opgegeven verandering in de lucht, en door tocht, dan houden zoodanige Menschen een onnutte, en ook wel een Bedur ven vocht

m

⁽¹⁾ Insensibilis Perspiratio. (2) Humor aquosus.

in hun lichaam, welke de stof is van de Zin-

kingen. (1)

45. De scherpe Zinking-stof rond gevoert In welke wordende, is zekerlyk onder andere algemene vaten de vochten van ons lichaam gemengt : maar of Zinkinhet bloed en verdere vochten daar by gemengt gen zich deeze Zinking-stof in zig heeft, wanneer uit de den. Zinkingen pyn en loozingen gemaakt worden, daar aan kan men zeer twyfelen: want het bloed wordt door flagaderen gevoert, welke van binnen alzoo wel met een natuurlyke flym bedekt zyn, als de Pis-leiders (2) tegen de scherpte van de Pis: waarom men niet kan denken dat de flagaders door het bloed worden geprikkelt. Ook volgt de loop der Zinkingen niet den natuurlyken loop der slagaderen, maar den loop der Zenuwen. Daarom benik van gedachten, dat het vocht, welk wy Zenuw zap (3) noemen, de natuurlyke vocht is waar in de Zinkingstof (4) zich ophoudt.

46. Dewyl deeze ziekte onverstaanbaar zou Beschryzyn zonder voor-kennisse van dit Zenuw-zap, ving van en dat hier uit de volgende ziekten mede veel het zelicht wordt bygezet, zoo zal ik hier een kleine beschryving byvoegen. In deZenuwen zyn twee foorten van vochten. De eene noemt men Geesten (5). Deeze wordt bereid en afgescheiden in de groote en kleine herssenen, en vervolgens door kleine buizen, welke men Zenuw-draaden noemt, gevoert na alle deelen van het lichaam, dienende tot gevoel en be-

⁽¹⁾ Materies Catarrhalis. (2) Ureteres. (3) Sucçus Nervorum. (4) Materies Catarrhofa. (5) Spiritus,

weging. Deeze Zenuw-draden liggen niet bloot verspreit in het lichaam, maar zyn als bondeltjes by een verzamelt en met een bestendig vlies of schede omwonden, tot dat zy komen in dat deel alwaar deeze Geesten hunne werking moeten verrichten. In de holligheit van dit vlies of deeze schede, is een ander vocht, dat wy Zenu-zap noemen, het welk de Zenuw-draden besproeit, en vochtig houdt. Dit Zenu-zap met de Zenuwen komende tot aan de huid, maakt ook een gedeelte van de ongevoelige uitwaasseming, dat ik breder in myn Latynsche werken getoont heb, en hier maar kortheits halven heb aangeroert.

De stof van Zinkingen in het Zenuzap.

47. Gelykerwys alle vochten, wordt ook dit Zenu-zap allengskens onnut, en wordt dan voornamentlyk door de ongevoelige uitwaasseming uitgeworpen. Als deeze dan belet wordt door de boven genoemde oorzaken, voornamentlyk wanneer in deeze vocht ook wordt opgehouden een bedurven vocht, dan blyft 'er een scherpe vocht in het lichaam, welke moet gelooft worden. Deeze, om dat zy onmiddelyk de Zenu-draden raakt, maakt pyn, en gehouden in de Zenu-schede, moet de pyn noodzakelyk den loop der Zenuwen volgen. deeze vocht dan wordt voortgestuwt na het een of ander uitloos-vat, dan heeft men een overvloedige loozing van scherpe Zinkingen. Deeze zaak vereiste wel breedvoeriger verhandeling, maar ons bestek laat het niet toe.

Gevolgen.

48. Deeze stof, het zy dat zy uit de onnutte of uit de bedurven stof is voortgebragt, in het lichaam behouden, om dat zy door de levens-beweging niet kan gemaakt worden tot een goed vocht, moet nootzakelyk uitgeworpen worden: want blyvende wordt zy van scherp allengskens scherper, en meer afwykende van de gezonde staat : en meer en meer met het goede Zenu-zap vermengt wordende, doet het dit mede bederven. Aldus geschiedt de vermeerdering van Zinkingen; en veel plaatzen worden aangedaan, die van te vooren noch

onaangeraakt bleven.

49. Was het in onze macht de opgehouden Gene. stof der belette uitwaasseming weder te dryven zing. na de huid, en zoo te lozen, een hulpmiddel dat zweet verwekte was genoeg. Maar opgehouden zynde, en zoo met de overige vochten vermengt, beneemt ons de gelegentheit, om deeze stof aanstonds weder uit te dryven. Het beste dat my bekent is, is het lichaam dan wat meerder te dekken, en een licht doorwaasement middel in te geven, 't welk te gelyk wat rust verwekt, gelykerwys. Theriacæ Drachm. j. of

By Syrup Papav. albi Unc. j. Croci, Scrup. 11. Antimon. Diaphoret. Scrup. j. M. F. Haustus.

Ongevoelige uitwaalfeming bevorde-

Laat dit des avonds na bed gaande met wat rende warme wyn ingenomen worden. of len.

Rob. Sambuci Unc. 1. Croci, Scrup S. Laudani Liquidi, gt. x. M. F. Haustus.

Dit kan men mede eenige avonden na malkankanderen laaten gebruiken, tot dat men gewaar wordt dat al het scherpe vocht door de onge-

voelige uitwaaffeming gelooft is.

Het gebeurt veel malen, dat maar in eenof twee takken der Zenuwen deeze zinking-stof word opgehouden, wanneer men ook plaatsmiddelen (1) mag gebruiken.

Pynstillent middel in de zinkingen. Be. Ol. Terebinthine. Drachm. ij.

Sp. Vini. Unc. S.

Sp. Sal. Ammoniaci, extemporanei Drachm. i.

M. F. Fomentum.

Laat hier mede een drie of vier dubbeld doekjen nat gemaakt en op het deel gelegt worden, dat aldaar eenige roodigheid zal maaken

en de pyn doen verdryven.

Ammoniac (2) wordt aldus gemaakt. Men neemt afzonderlyk Sal Ammoniac en Pot-as, en laat yder in zoo weinig water smelten als het mogelyk is. Deeze vochten laat men afzonderlyk door een vloei-papier zakken, zoo dat die vochten van alle haare vuiligheid gezuivert zyn, dan giet men van deeze vochten evenveel by malkander, wanneer aanstonds een sterke vlugge reuk zal opgaan. Deeze gemengde vocht wordt dan Spiritus Salis Ammoniaci extemporaneus genaamt, en moet dan in een toegeslooten sles bewaart worden.

⁽¹⁾ Topica. (2) Spiritus Salis Ammoniaci extemporaneus.

VII. HOOFDSTUK.

VAN DE JIGT. (Arthritis)

51. Tet is zeer nadelig in deMedicynsche Bepaling. wetenschap, ziekten, zeer veel overeenkomende in tekenen, maar in oorzaken en genezing veel van elkanderen verschillende, onder een te vermengen, gelykerwys deezen, Jigt (1), Voeteuvel (2), Vliegende Jigt (3), Pyn der gewrigten (4): want daar door begaat een jong en niet genoeg ervaren konst-oefenaar veele misslagen. Ik zal hier maar alleen de IIGT vehandelen, om dat dit werkjen, anders al te groot zouw uitloopen. De Jigt is een pynlyke ziekte, allengskens aangroejende, gemeenlyk in de uitwendige ledematen, meer tusschen de gewrigten als in de gewrigten zelfs pyn verwekkende; uitwendig kan men in de huid geen verandering gewaar worden; als het deel aangeraakt wordt, dan word de pyn niet der maten vermeerdert, gelyk geschied in de Vliegende Jigt en het Voeteuvel, maar het deel vermagert allengskens en word kragteloos; de pyn blyft gemeenlyk lang in een deel, verschiet ook wel van het eene na het andere deel, gaat en komt, maar op ongezette tyden; komt meest weder als de lucht koud en vochtig wordt: zy verwekt zeldzaam de Koorts: doch als zy oud wordt en overvloedig, laat zy de ingewanden mede niet onaangeraakt.

52. De

⁽¹⁾ Arthritis (2) Podagra. (3) Rheumatismus. (4) Articulorum dolor.

Oorzaken,

52. De uitwendige oorzaaken zyn byna de zelfde als die van de zinkingen (1) (§. 43.) Maar deeze brengen allengskens een Jigtige scherpte voort, welke mede schynt te zitten in het zenuw-zap (2) van die zenuwen, welke gaan tot in het vleefch en vliezen, maar zoo zeer niet na de uitloosplaatzen. Het schynt my ook toe, dat het niet alleen is de stof van de ongevoelige uitwaasseming, welke belet is geworden uit te dampen: maar dat in deeze zenuw-vocht een eigenaartige bedurven stof gebooren is, welke zich in de zenuwen van die deelen meest schynt op te houden. Den aart van deeze bedurven stofkan ik niet nader beschryven, dan dat zy zig door de opgegeven tekenen voordoet, en verklaart tegenwoordig te wezen. Hier mede moet men zig vergenoegen, om dat wy in het befchryven van andere scherpe vochten mede niet verder kunnen komen: wy weten immers niet dat het zoo bekende zuur in ons heerscht, dan uit de tekenen hier aan eigen. Daarom is het onnodig hier verder over te zintwisten.

Gevolgen. 53. Als de Jigtige scherpte gebooren is, en zyn zitplaats genomen heeft, dan is het wonderlyk na te gaan, dat hier de twee wetten der natuur, namentlyk de meerdere beweging en Ettermaaking, niet te hulpe komen. Want de pyn kan lang duuren zonder verheffing van Koorts, en zonder verschyning van Etter. Doch als wy na gaan dat een geprikkelde slagader Koorts verwekt, en dat een wond of splinter in het vleesch Etter op geest,

⁽¹⁾ Catarrbi. (2) Succus Nervorum.

maar een zenuw door een byzonder scherpe vocht geprikkelt, altyd geen vermeerderde beweging maakt, zoo als wy gewaar worden in de lang aanhoudende koude pynen; en dat uit een gekneusde zenuw geen Etter, maar een dunne vocht uitlekt; dan is het wel na te gaan waarom deeze byzondere Jigt-Scherpte (1) mede niet behoeft meer beweging te maken, of Etter voort te brengen. Doch dit is deeze stof eigen, dat hoe langer zy blyst, en hoe overvloediger zy wordt, hoe zy ook zwaarder wordt om te geneezen, en gevaarlyker, om dat zy dan ook wel de ingewanden bekruipt en den dood aanbrengt.

54. Tot geneezing van de Jigt heeft men ee-Genenigen tydt van nooden: want men moet door zinglangheit van tydt de eigenaartige bederving in
het zenu-vocht voor komen, en het bedorvene
allenskens door de ongevoelige uitwaasseming
uitdryven, waar toe dit volgende uitmunt:

** Terebinthinæ,
Saponis Veneti aa. Drachm. ij.
Masticis,
Styracis aa. Scrup. ij.
Pulv. rad. Galangæ minoris. Drachm. i.
Bals. Peruviani. Scrup. i.
M. F. Pilulæ gr. iiij.

Pillen tegen de Jigt.

Laat eerst de Terpentyn (2) met de Spaansche Zeep (3) wat kooken tot dat de massa wat harder geworden is, meng dan de overige poejers met Balsem Peru daar onder; als dit nog niet

(1) Acrimonia Arthritica. (2) Therebinthina.

(3) Sapo Venetus.

niet styf genoeg is, dan moet daar onder zoo veel gebrande Herts Hoorn (1) gemengt worden, als genoeg is om daar pillen van te kunnen maken. Het is zeer voordeelig dat men hier onder mengt eenige druppen Oly van Sassafras, en deeze pilletjes omwindt met poeijer van Oranje-schellen. Hier van moet den Lyder drie malen daags drie of vier teffens innemen en zeer lang daar by volharden: hy zal vinden dat de pyn allengskens zal verdwynen, en het lichaam sterker worden. Als de pyn geheel genezen is, dan is het best nog wel een half jaar alle morgens drie of vier te gebruiken, om dat de oorzaak, die de eerstemaal de Jigt verwekte, niet kan weggenomen worden, en zal daarom ook lichtelyk van zelfs weder komen.

VIII. HOOFDSTUK.

Van de WINDEN (Flatus.)

met een veerspringende wederstreving, even als of men op een blaas met lucht gevult drukte, dan zegt men daar Wind in te zitten: of als iemand door oprispen, of door loozen van Wind door den endeldarm, veel lucht uitwerpt, dan zegt men deezen met Winden gekwelt te zyn: of als men in de buik veel gerommel hoort, dan is dit mede van Winden: menschen die door het vleesch en leden een vliegende pyn gewaar worden, schryven dit mede aan Win-

Winden toe: zelfs bekomen pyn, na dat iemand in de wind of koude geweest of gewandelt heeft, of in de tocht gezeten heeft, wordt

mede op rekening van de Winden gezet.

56. Dewyl veel soorten van ziekten Win-Oorzaden (1) genoemt werden, is het ook te den-ken. ken dat 'er niet alleen veelderlei foort van oorzaken zyn, welken de Winden voort brengen, maar dat ook de genezing zeer veel verschillende is, en daarom veel misslagen begaan worden door die maar een foort van Winden voorstellen en die tragten te genezen. Om hier in wel te slagen, zal ik afzonderlyk eenige voorname foorten van Winden voorstellen.

57. Allerlei foort van verrotting, gifting Winderia (2) en opbruizing (3) brengt veel lucht voort, gegeuit een stoffe waar in men te vooren geen veê-zwellen. rende lucht (4) gewaar wierd. Maar om dat onze vochten uit haar eigen aart overgaan tot verrotting, zoo moet men denken, dat op die plaats, waar dat men een windig gezwel vindt, (behalven omtrent de borst, alwaar de lucht zelfs wel een winderig gezwel maakt) een vocht of iets anders ligt, dat deeze lucht voortbrengt. Al wat men dierhalven gebruikt om deze zwelling te verminderen, is vruchteloos, zoo lang als men de verrottende vocht (5) niet kan wegnemen, of de voortgang der verrotting stuiten. Is 'er dan een opening, dan moet men door inspuiting de holligheit zuiveren, gebruikende daar toe wat brandewyn en Mastix onder een gemengt, en met zoo veel water getem= pert,

⁽¹⁾ Flatus. (2) Fermentatio. (3) Effervescentia. (4) Aër elasticus. (5) Humor putrescense

pert, dat deeze vocht zonder pyn kan verdragen werden. Laat het deel toe geopent te werden, dan fnyt men het gezwel open, en handelt als vooren: maar moet het digt blyven, dan stooft men het met Mastix en Brandewyn, in deeze koude Landen, maar in hete Landen is het beter daarop Azyn te leggen.

Lozing . den.

58. Het is verwonderenswaardig te zien in vanWin-fommige menschen, hoe zy binnen korten tydt zoo veel winden kunnen loozen van boven en van onder, voornamentlyk als zy fruit, of fpys van meel gemaakt eeten. Deze verwondering spruit uit onkunde van zeekere proeven: want die de proeven nagaat, welke genomen zyn om na te vorschen, hoe dat lucht wordt voortgebragt, die zal dit niet alleen gemakkelyk verstaan, maar ook een overeenkomende geneezing kunnen gebruiken. Het is eerstelyk zeker, dat deze Vruchten en Meelfpyzen met speekzel gemengt zeer schielyk gisten, en veel lucht uitgeven: als dit mede in de maag geschiedt, dan weet men aanstonds dat de Gisting de oorzaak is; of als dit in menschen geschiedt na het eten van spys uit vleesch gemaakt, dan weet men dat het door verrotting wordt veroorzaakt. Deeze voortbrenging van lucht geschiedt niet in een gezond mensch, om dat de Levensbeweging in de maag en darmen deeze Gifting en verrotting belet. Hier uit leert men derhalven dat deeze menschen een zwakke beweging in de maag en darmen hebben, welke niet in staat is de Gisting en verrotting te beletten. Daarom als zoo iemant gekwelt is met opgeven en loozen van winden, of als hy door winden in de buik wordt opge-

blazen, is het zeer goed een weinig Brandewyn te neemen, getrokken op Oranje- of Citroen schellen, of eenige andere Speceryen, waar door aanstonds de winden schynente verdwynen, en daarom Windbrekende Middelen genaamt worden, welke alleen de beweging van de Maag en Darmen versterken, en zoo den voortgang van de Gisting beletten. Maar wanneer men bevindt dat de winden voort spruiten uit verrotting in de Maag, dan zal men de Winden doen bedaaren door het gebruiken van Citroensap met Rynsche wyn. Den Lezer moet evenwelniet denken, dat alle deeze winden in de maag en darmen voortgebragt worden door Gifting of Verrotting, zo als door proeven kan bewezen worden; want veele zullen een groote menigte winden loozen, zonder spys te nuttigen. Hier in moet men denken, dat de maag en darmen op een tegennatuurlyke wyze bewogen worden. De ondervinding leert verder in levendige lichamen, dat gelykerwys de natuurlyke Levens-beweging de lucht verslindt, de tegennatuurlyke Levensbeweging lucht doet te voorschyn komen; dat ik hier kortsheits halven niet verder kan verklaren. Wanneer dan iemant onderhevig is aan een tegennatuurlyke beweging van de maag en darmen, gelykerwys de Vrouwen, welke menenmet het Moerspel (1) geplaagt te zyn, dan worden in de maag en darmen, zelfs uit gemoets-beweging, veel winden gemaakt en gelooft. Nademaal door speceryen met wat-flaapmiddelen vermengt, deeze tegenna-

(1) Passio Hysterica. D 2

tuurlyke beweging wordt gestilt, daarom zyn de Opiaten in dit geval de beste windbrekende middelen. In dit soort van winden heb ik dit volgende by uitstek nuttig gevonden:

Windbrekend Mixtuur. B. Ag. Mentha, Unc. viij. Theriace, Drachm. is. Tinct. Myrrbe, Drachm. ij. Ol. Cort. Aurant. gt. v. Laud. Liquidi, gt. XV. Sp. Sal. Ammon. extemp. Drachm. j. Syrup. Papav. alb. Unc. j. M. F. Mixtura.

Men moet eerst de oly van Oranje (1) met wat Suiker mengen, om dat zy anders in dit drankjen onvermengt blyft. Als men geen Tinct. Myrthæ heeft, mag men in plaats gebruiken het poejer van de Myrrhe Drachm. j. By aldien dit drankje wat verwarmender moet wezen, kan men daar by mengen Sp. Carm. Sylvii Drachm. ij. Hier van laat men om het half of heel uur een lepel vol gebruiken, zoo lang als het noodig is.

Romine-

59. Ik heb nooit flegter redeneering geling van hoort, en die byna by allen doorgaat, als wegens Winden. de Rommeling van Winden in de Buik. By na alle meenen dat de lucht hier zoo een beweging maakt; en denken niet, dat lucht in een besloten plaats afgezondert, gelyk ze in de Maag en Darmen, geen de minste kragt heeft om zich te bewegen. Want al zyn de Maag en Darmen in een Dood lichaam opgevult met lucht, zoo zal daarom geen gerommel gehoort

noot-

of beweging bespeurt worden: Maar in een levendig lichaam wordt men dit gerommel gewaar. Daarom is het de tegennatuurlyke beweging in de Maag of Darmen, die de ingeflotene lucht zoo doet bewegen, dat zy, door de ongelyke ploojen van de Darmen gedreven, een gedruis maakt. Deeze zelfde tegennatuurlyke beweging brengt ook lucht voort; daarom is het, als deeze beweeging volhardt, dat de menschen de Buikpyn blyven houden, alschoon zy veel Winden loozen: nochtans is meerendeels grooter verlichting in de buikpyn en maagpyn, welke zy Colyk in de Maag (1) noemen, wanneer te gelyk Winden gelost worden; eensdeels om dat het een teken is, dat de kramptrekking in de vezelen van de Maag en Darmen zich wel eens loslaat; anderdeels om dat door het loozen van deeze tegennatuurlyk gemaakte lucht, het spannen der deelen wort vermindert. Gelykerwys de voorige foort genezen wordt, zoo wordt ook deeze geneezen. Want als men maar de onnatuurlyke beweging kan bedaren, dan worden de Winden gelooft, de pyn bedaart, en de overige lucht wordt wederom door de natuurlyke beweging der ingewanden verteert. Hierom heb ik het Colyk der Maage en Darmen, zoo als men het heden noemt, meest geneezen zonder loozen van winden, en zonder purgeermiddel. Maar als ik kon denken uit de tekenen van Ongedaantheit, dat 'er een bedurven vocht was in het gedarmte, die door haar prikkeling Winden en Colyk veroorzaakte, en dat ik daarom ge-

(1) Colica Stomacbica,

nootzaakt was deeze stof eerst te lozen, dan gebruikte ik dit volgende:

Purgeermiddel in het Colyk.

B. Fol. Sennæ, Drachm. ij. Sem. Carui, Sal. Cathartici Anglicani, Cort. Aurant. aa. Drachm. i.

Laat dit getrokken worden in Unc. v. gemeen water, en by het door gegotene gedaan worden,

Syrup. Papav. Alb. Unc. j. M. F. Hauftus.

Laat dit op eenmaal, warm gemaakt, inge-

nomen worden.

Om dat ik veelmalen de Syroop van Slaap-Bereiding van bollen (1) voorschryf, en het best is dat de Leepus Papa- zer die zelf kan maken, heb ik de bereiding hier by gevoegt, eenvoudiger dan die in 't veris albi.

gemeen gemaakt wordt.

Neem twintig Slaapbollen (2) aan stukken gesneden, van de steelen en het zaad gezuivert, laat die een nagt in water weeken, kook dan dit te zamen tot dat de Slaapbollen heel murw zyn, nyp die dan droog uit, en meng by deeze vocht een pond fuiker, en kook dit te zamen tot de dikte van een Siroop: dan heeft men in yder ons Siroop een weinig meer kragt dan van een Slaapbol. Onder het koken moet men de schuim afnemen.

60. De gewoone redeneering van de vlie-Vliegengende de Winden.

> (1) Syrupus Papaveris albi. (2) Capita Papaveris.

gende winden steunt op geen beter gronden dan de voorgaande: want tusschen de vezelen van het vleefch is geen ruimte waar door de Winden kunnen gaan; en in dit deel alwaar men meent dat de Winden door trekken, vindt men geen een teken van de tegenwoordigheit van veêrende lucht; (1) alleen wordt men de schielyk verplaatste pyn gewaar, dat waarlyk geen teken van lucht is, maar een teken van verplaatzende scherpe vocht. grootste zwarigheit voor het gemeen om ditte begrypen, bestaat hier in, dat zy niet kunnen verstaan, hoe een vocht zoo schielyk van de eene plaats kan komen tot de andere. Wanneer deeze twyfelaars begrepen, dat de Zenuwdraden, tot het gevoel verordineert, by malkanderen liggen in een schede, en dat als een gevoel-Zenuw in het midden wordt aangedaan, wy dan oordeelen het te voelen in dat deel daar die Zenuw eindigt, zouden zy niet meer verwondert wezen, hoe de pyn zoo schielyk kan verhuizen. Want byaldien men een scherpte heeft in het Zenuwzap, gelyk geleert is voor (S. 46.), welke zich maar weinig verplaatst van den eenen Zenuwdraad tot den anderen, welke naast malkander liggen, maar in verscheiden deelen eindigen, dan schynt deeze pyn zich schielyk ongemeen ver te verplaatzen. Om dat deeze Winden voortkomen uit een Zinking of Jigt-scherpte (1), welker genezing boyen geleert is, zal het niet noodig wezen dezelve te herhalen.

61.

⁽¹⁾ Aër elasticus. (2) Acrimonia Arthritica. D 4

Winden door het vatten de.

61. Veele menschen zyn zoo winderig van aart, dat ze, zoo dra zy maar in de opene lucht, van kou in de tocht of wind geweest hebben, zelfs ook door koude voeten, aanstonts vol winden zyn, niet alleen in de buik, dat zy dan Colyk noemen, maar zy gevoelen ook Vliegende winden door het geheele lichaam. Zy maken een begrip dat die uitwendige lucht door het lichaam is ingetrokken en nu rondom zwerft: en op dat zy het vatten van de wind wat zouden vermyden, houden zy een hand of neusdoek voor de mond, op dat de wind daar niet in zou vliegen. Dit wordt mede uit onkunde gebooren: want het gevoel van Winden in het lichaam is niet die buiten-lucht, welke wy ingeademt of door gezwolgen hebben, of door de huid is door geboort, maar om dat deeze koude uitwendige lucht de ongevoelige uitwaasseming belet, daarom is de stof, welke voor ons lichaam onnut, en ook scherp is wanneer zy niet gelooft wordt, de oorzaak van het gevoel van winderige pyn. Deeze stof van ongevoelige uitwaasseming, voornamentlyk zynde gehuisvest in het zenuwsap (1), op de zenuwen van het Darmscheil vallende, maakt aldaar Kolyk-pyn en een tegennatuurlyke beweging, welke in de Darmen lucht voortbrengt: deeze door de Zenuwen van de ledematen gevoert maakt een vliegende Jigt. Op wat wys deeze Winden geneezen moeten worden is klaar, want men moet deeze vocht weder brengen na de huid en daar loozen, door middelen boven (§. 49.) opgegeven. IX.

(1) Succus Nervorum, (2) Arthritis vaga.

IX. HOOFDSTUK.

VAN DE GEELZUCHT. (Icterus.)

62. Let is natuurlyk dat de bereide gal uit Bepaling, de Lever en Galblaas door de Gal-leider (1) gebragt wordt in het begin der dunne darmen, dicht by de Maag. Deeze Gal als zy gezont is heeft een geele kleur; maar bedurven zynde wordt zy in verscheiden kleuren verandert, als in bleek, groen, lootverwig en zwart. Wanneer dan deeze wel of kwaalyk gestelde Gal deezen loop niet kan houden, maar overgaat in de Holader, en zoo met het gantsche bloed vermengt wordt, dan vertoonen die kleuren zich in de Huid, het Witte der Oogen, en in de Pis, welke dan zoo geel wordt, dat zy het ingedoopte linnen of papier met een geele kleur verft, welke men daar niet wel kan uitspoelen: in dit geval is de kleur des afgangs, welke geelachtig moest zyn, by na wit of graauw, om dat zy het verwen der Gal nu niet heeft. Deeze veranderde kleur in de huid wordt Geelzucht (2) genaamt, welke daarom wel wat kan verscheelen, als de Gal te gelyk bedurven is.

63. Alle oorzaaken die de loozing van de Gal Oorzabeletten in het twaalfvingerig gedarmte (3), en ken. de Gal dwingen over te gaan in de Holader,

zyn

⁽¹⁾ Ductus Cholido chus. (2) Iclerus. (3) Intestinum Duodenum.

zyn oorzaken van Geelzucht. By aldien dit een eenvoudige oorzaak was, dan zouden 'er ook wel byzondere Middelen tot het geneezen der Geelzucht kunnen gevonden worden; maar om dat deeze oorzaken verscheiden zyn, daarom vindt men zoo groot een verschil in de voorzegging en geneezing van de Geelzucht. De voornaamste van deeze zal ik optellen en daarnevens de middelenter genezing opgeven.

Een 64. By aldien iemant veelmalen en als onfteentjen voorziens door de Geelzucht wordt bevangen in de Gal-en dan weder van zelfs geneest; welke ook vuileider. Ligheit van veelerhande kleur afgaat veelma-

ligheit van veelerhande kleur afgaat, veelmalen wit, graauw, en slymig; krygende dikwils een benauwtheit ontrent de middel, en wordt dan over het geheele lichaam geel, dan is het te denken dat in deeze persoon een steentje is, dat, de Galleider inwendig verstoppende, den doortogt van de Gal belet: maar als het steentje deeze plaats verliest, en de Gal zyn gewone weg weder kan vloejen, dan bedaart allenskens de Geelzucht. Wanneer zulke menschen geopent wierden, heeft men na de dood deeze steentjes in de Galblaas (1) en Galleider gevonden. Als nu dusdanige door den afgang eenige steentjes loosden, welke in het vuur geworpen brandden, of een geele taje flym, dan zyn zy van de Geelzucht verloft gebleven. Daarom moet men in de genezing van deeze foort van Geelzucht Middelen gebruiken die deeze steentjes ontbinden, en de stof door den afgang loozen.

Saponis Veneti, aa. Drachm. ij.
Sal. Tartari, Drachm. G.
Pulv. Rhabarbari, Drachm. j.
Elix. prop. Parac. q. f.
M. F. Pilulæ, gr. iiij.

Hier van gebruikt men drie of viermalen daags vier te gelyk. Het is ook goed voor deeze menschen Moeskruiden te eeten, en zig te ont-

houden van alle vettigheit.

65. Zulke menschen als aan stuiptrekken-Kramp. de beweging (1) onderhevig zyn, en opsty-trekkigingen (3), en welke door gemoets bewegin- ge fluigen te zeer ontroert worden, vervallen meer-ting. malen zeer schielyk in een Geelzucht, wanneer de Galleider door deeze stuiptrekking zoo wordt toegetrokken, dat de Gal gedwongen word over te gaan in de Holader. Zoo lang als deeze toeknyping blyft, blyft ook de Geelzucht: maar de toeknyping loslaatende dan verdwynt wederom allengskens de Geelzucht; dan namentlyk wanneer wederom al het bloed met Gal bezet door de lever is doorgegaan, en van zyn Gal gezuivert. Hier uit blykt dat de gaande en komende Geelzucht geen vastteken is, dat 'er een steentje in de Galblaas is, gelyk veele meenen. Het blykt ook dat veel middelen worden voorgeschreven, die de Geelzucht geneezen, en waarlyk daar toe niets gedaan hebben. Het blykt ook dat deeze Geelzucht moet geneezen worden door middelen welke de stuiptrekking doen bedaren, welke opgegeven zyn (§. 58.). Want als de toekrim-

(1) Motus Convulsivus. (2) Passio Hysterica.

ping zich loslaat, dan heeft de Gal weder zyn gewone loop, en de Lever zal dan de Gal wel weder van het bloed scheiden. Dit kan men zien uit de verminderde Geele kleur in het aangezigt en in de Pis. Daarom moet men niet denken dat Geele Pis een teken is van geneezing, maar een teken van de grootheid der Geelzucht.

Door ken.

66. Ik heb menigmalen gezien in mensterk bra-schen, dat zy na sterk braken heel schielyk Geel wierden: dat ik aldus begreep: wanneer de Galblaas vol Gal is als de braking begint, dan kan zy zig aanstonts niet ontlasten in 't begin der dunne darmen, nademaal maar weinig te gelyk kan gaan door de Galleider uit de Galblaas na het gedarmte; wanneer onderwylen in het braken de buikspieren sterk worden toegetrokken, voornamentlyk als dan ook te gelyk het twaalfvingerig gedarmte wordt toegetrokken, en zoo den uittogt van de Gal belet, dan wordt de Gal in de Galleider van de lever sterk geperst en te rug gedreven, na de takken van de Holader in de lever, wel ke gemeenschap hebben met de Galleider, hier wordt dan de Gal overgebragt, tegen zyn gewone beweging, in het Bloed, en maakt zoo een Geelzucht. Doch deeze is van een korten duur, en vereist geen Medicynen, om dat als eenmaal al het bloed weder door de lever is door gekleinst, dan is deeze Geelzucht genezen; welke natuurlyke genezing gemeenlyk wordt toegeschreven aan de gebruikte Medicynen. Het is hier alleen maar nootzakelyk de overgroote braking te geneezen, dat onder geleert zal worden, waar door

door men de Geelzucht kan voorkomen.

67. Ik vind een groote verwarring onder Door de de schryvers, zoo wel Oude als Nieuwe, in Koorts. de voorzegging en genezing, wanneer de Geelzucht in de Koorts komt, en daarom is de voorschryving der Medicynen ook zeer verschillende. Alles hier op te tellen zou voor dit werkje te overvloedig wezen, en zou ook niet wel verstaan kunnen worden door de ongeletterden; daarom zal ik maar twee eenvoudige zaken by brengen. Wanneer iemant een zuivere gedurige koorts heeft, dan gebeurt het wel, dat de tegennatuurlyke beweging van de Koorts, de vierde of zevende dag, een tegennatuurlyke beweeging maakt in de Galleiders en zoo de Gal, in de Galblaas vergadert, met een tegennatuurlyke beweging door de Galleiders van de Lever dryft na het bloed. Als deeze beweging wordt voortgebragt, uit hoofde van bereiding van de Koortsstof: dan is deeze Geelzucht een goed teken, en dan volgen ook loozingen, die de Koorts doen verminderen: maar geschied deeze beweging van Koorts tot een uitgang ten kwaden, dat men haast gewaar wordt uit het verval van krachten, en vermeerdering van Koorts, dan is deeze Geelzucht mede onder de kwade tekenen te tellen. Deze bykomende Geelzucht brengt geen verandering in de Medicynen voort; het is in dit geval alleen genoeg de geneezing naar de Koorts te schikken. Maar by aldien de Geelzucht in Koorts wordt gebooren, om dat de voornaamste beweging van de Koorts op de Lever valt, dezelve ontstekende als of het een Lever-ontite-

62 VAN DE GEELZUCHT.

steking (1) was, dan moet men met Aderlaten en met verkoelende purgeermiddelen (op § 12. voorgeschreven,) deeze meerder beweging zoeken te bedaren. Als men deeze te boven kan komen door deeze middelen, en het drinken van een verkoelende drank (op § 12 voorgeschreven) dan zal de Geelzucht van zelfs verdwynen.

harding en verftopping van de lever.

Doorver- 68. De flimste soorten van Geelzucht komen uit een verharding en verstopping van de Lever, welke te gelyk de doortogt van de Gal na de darmen belet: want deeze kan men niet genezen zonder dat men eerst deeze verstopping los gemaakt, en zoo de vrye doortogt bezorgt heeft; het welke niet gemakkelyk kan geschieden. Men kent deeze soort van Geelzucht uit de zwelling en hardheid in den bovenbuik (2) onder de korte ribben, voornamentlyk aan de rechter zyde, alwaar de Lever gelegen is. Men moet evenwel denken, dat niet alle verstoppingen van de Lever een Geelzucht voortbrengen, maar alleen die. welke te gelyk den Doortogt van de Gal belet. Om dat deeze verharding en verstopping van langen duur zyn, en daarom ook de Gal lang wordt opgehouden, wordt de Gal allengskens meer bedurven, gelyk alle stilstaande vochten. en maakt allengskens zwaarder geelzucht, welke ten laatsten ook tot zwartheit overgaat. Al wat men hier werkt op het loozen van de Gal is te vergeefs; en hoe meer geverfde Pis men krygt hoe het slimmer is, om dat de Nieren geen werktuigen zyn die de Gal van het bloed kunVANDE GEELZUCHT. 63 kunnen scheiden, dat alleen het werk van de Lever is. Daarom moet men alle kracht inspannen om de verstopping van de Lever los te maaken door de bekwame middelen, die ik hier alle niet kan opgeven om dat 'er verscheiden soorten zyn; maar zal de gemeenste, uit een taje slym meest oorspronkelyk, hier ashandelen, en daar na de middelen schikken; de andere middelen moet men by andere schryvers zoeken, die afzonderlyk handelen over de verstopping van de Lever.

Rad. Bryoniæ Unc. i.
Absintbii M. ij.
Flor. Sambuci M. i.
Far. Fænugræci. Unc. ij.

Ontbindende Stoving.

Laat dit met half water en wyn tot een papjen gekookt, en warm gelegt worden, tweemalen daags, op de plaats van de lever, welke men yder reis dan een weinig moet wryven met wat Terpentyn Oli (1).

Myrrhæ Drachm. f.

Myrrhæ Drachm. ij.

Sal. Tartari,

Masticis aa. Scrup. i.

M. F. Pulveres XII.

Ontbindend Poejer.

Laat hier van twee of drie malen daags een ingegeven worden.

Empl. de Mucilaginibus de Sapone aa. Unc. i.

Ontbinbende Pleister.

Laat dit te zamen vermengt op leder gesineert

wor-

(1) Ol. Terebinthine.

64 VAN DE GEELZUCHT.

worden tot een pleister, en dan daar over stryken Balsem Peru (1) zo veel als genoeg is om deeze zalf wat te kunnen dekken. Dit gebruikt men als men niet wel een stoving gebruiken kan; en, als men beide zalven niet kan bekomen, neemt men een van beiden.

X. HOOFDSTUK.

VAN DE ZWARTE GALZIEKTE.

lschoon Zwarte Galziekte (2) eigentlyk beduit die soort van ziekte, Bepaling.69. welke voortkomt uit een bedurven gal, hebbende een zwarte kleur aangenomen; zoo wordt evenwel een Droefgeestigheit zonder uitwendige oorzaak, en ook eenige dwaling in het verstandt gepaart met droefgeestigheit, zwarte Galziekte genaamt: en in deze dagen wordt deeze Ziekte met een algemeene naam Hypochonder gedoopt, welke eigentlyk Bovenbuiks ziekte zou moeten genaamt worden. Het schynt my toe dat de bedurve zwarte gal, meest voortbrengende een Droefgeestigheit, met een lichte afwyking in het verstandt, zyn naam heeft behouden uit deze veranderde gemoets · gestalte: en om dat deeze Zwarte Gal haar meeste toevallen en tekenen geeft ontrent de Hypochondria (onder de kraakbeenen der korte ribben) zoo wordt wederom deeze veranderde gemoets-gestalte Hypochonder genaamt. Dit brengt een groote verwarring in de geneezing: want ik heb menigmalen bevonden dat deeze veranderde gemoetsgestalte, welke men Hypochon

(1) Balf. Peruvianum. (2) Melancholia.

VAN DE ZWARTE GAL ZIEKTE. 63

Zwarte Gal by zich had, en daarom door de gewone wys van genezing in de Zwarte Gal, verergerde. Daarom zal ik hier twederlei soort van ziekten, welke zy Hypochonder noemen, beschryven. In beiden heerst eenige mymering, meest zonder Koorts, en daarmede is voornamentlyk eenige droefgeestigheit gepaart.

70. Tot het wel redeneeren in een mensch, Oorza-

wordt niet alleen vereist, dat de herssenen (1) ken. wel gestelt zyn, maar ook dat de doorvloejende Geesten hunne behoorlyke hoedanigheit hebben: want als die door het gebruik van wyn, alderhande gegiste dranken, of door andere middelen in haar hoedanigheit verandert zyn geworden, ondervindt men wel wat onderscheid 'er is tusschen een dronken en nuchteren mensch. Even eens gaat het ook met de Zwarte Gal (2); want als die mede na de hersenen gevoert wordt, dan heeft men mede die droefgeestige hartstogtelyke beweging, eigen aan deeze vocht. Doch deeze is het niet alleen welke dit doet; ik vind ook een bedurven vocht in zwakke lichamen, zonder het minste teken van zwarte gal, welke deeze ziekte veroorzaakt, en jaaren kan duuren. By aldien deeze twee foorten even eens moesten geneezen worden, zou ik het de moeite niet waardig achten, om ze te onderscheiden. Maar het onderscheid in de geneezing maakt deeze oplettendheit nootzakelyk.

71. De oorzaken, welke de zwarte gal voort-Genezing brengen, hier op te geven, zou te langwylig uit de zyn, gal.

(1) Cerebrum. (2) Melancholia.

zyn, het zal genoeg wezen aante merken, dat de zwarte gal zich ophoudt ontrent de Bovenbuik (1) in de Poort-ader (2), en daarom hier ontrent zwaarte, benauwtheit, koude, en veel andere toevallen voortbrengt; als dit lang genoeg geduurt heeft, en deeze zwarte gal allengskens begint over te gaan in de Hol-ader (3) en zoo na de Hessenen, dan begint het verstand te waggelen, en de Lyder wordt droefgeestig zoekende eenzaame plaatzen. Veel malen ziet men dan ook een bruiner kleur in de huid dan . na gewoonte. Dit zoo zynde, meenen velen dat 'er een Ader gelaten moet worden, om de gemoets beweeging te stillen. Maar ik hebtot myn leetwezen gezien, dat de Lyders daar door altydt erger geworden zyn, om dat daar door de zwarte bedurven gal gelegentheit gegeven wordt, om in meerder hoeveelheit uit de Poortader in de Hol-ader te kunnen overgaan. Het beste middel is, te bezorgen dat deeze zwarte gal gelooft werde door den Afgang, om dat de darm-scheil aderen (4) deeze zwarte gal uit de poort-ader in de darmen kunnen loozen. Men moet in dit geval zorg dragen, dat eenige dagen na den anderen meerder dan na gewoonte afgang worde gemaakt, om zoo allengskens deeze zwarte gal te loozen. Wanneer men het kan bekomen, gebruik ik zoet wei met wat Engels purgeer zout, eenige dagen achter een; by aldien dit niet genoeg afgang maakt, laat ik daar wat zenebladen by trekken; en als wat meer verkoeling teffens noodig is, doe ik daar by wat

⁽¹⁾ Hypochondria. (2) Vena Portarum. (3) Vena Cava. (4) Venæ Meseraicæ.

VAN DE ZWARTE GAL ZIEKTE. 67

wat Tamarinden. Als de wei ontbreekt, mag men dun garste water met de zelfde middelen

gebruiken.

72. Ik heb meermalen na langdurige ziek-Geneeten, zwakheden, en groote loozingen vanzing uit bloed, en na het kraamen in vrouwen, een bedurven droefgeestigheit gevonden met een verdooling in het verstand; welke ik op geene andere wyze heb weten te verklaren, dan dat de vochten, in die zwakheden en gebrek van bloed en vochten, door een eigenaartige bederving van den natuurlyken staat waren afgeweken, en de geesten hier van afgescheiden deeze verbystering in het verstand voortbrachten. De uitkomst in de geneezing heeft my dit ook bevestigd; want ik heb gezien dat door laten en purgeeren deeze ziekte verergert geworden is: maar als ik aanhield de genezing, voor in de eigenaartige bederving geleert, te onderhouden, dat deeze menschen dan volkomen geneezen zyn geworden. Om dat deeze eigenaartige bederving niet dan zeer langzaam kan geneezen worden, daarom moet men zich geen spoedige genezing in dit soort van Hypochonder voorfpellen.

XI. HOOFDSTUK.

VAN DE BENAUTHEIT. (Anxietas.)

73. De Benautheit betekent een ziekte Bepaling. van de ziel, waar toe wy hier niet bepaalt zyn; of beduidt een ziekte van het lichaam, welke wy hier zullen verhandelen. Het is bezwaarlyk te beschryven wat eigentlyk een E 2 ziek.

zieke gevoelt, wanneer hy zegt Benaut te zyn; doch dit is gemeen met pyn, jeukte, en het overige gevoel. Alleen is maar aan te merken, dat een zieke iets onaangenaams gevoelt, waar door hy zyn lichaam als in gedurige beweging omwentelt en beweegt, om zich van dat laftige te ontdoen: waarom ook de ongedurigheit als een vast teken van Benautheit wordt

aangenomen.

Waar begevoelt wordt.

74. Het is met de benautheit anders gelenautheit gen dan met de pyn, welke gevoelt wordt in alle leden en delen van het lichaam: want de Benautheit wordt men alleen gewaar in de Ingewanden, nooit in het vleefch of uiterly-Daarom moet tot het voelen van ke leden. Benautheit een ander deel beledigt worden dan tot het voelen van pyn. Ik bevind dat deelen, welke behalven de algemene Levens-beweging, noch een andere byzondere beweging hebben, door benautheit worden aangedaan, gelykerwys de Long, de Maag, de Lyf-Moeder. Waarom het te denken is, dat als de byzondere werking van die deelen wederhouden wordt, dan ook in ons een gevoel van Benautheit wordt voortgebragt.

Oorzaken.

75. Alle de oorzaken van Benautheit op te tellen zou te lang vallen. Wy bevinden dat alle oorzaken van Pyn, in onze GEZUIVERDE HEELKONST befchreven, Benautheit voortbrengen, wanneer zy verplaatst worden na de

ingewanden.

Genezing.

76. Wanneer dan iemant pyn gehadt heeft in de uitwendige Leden, en die verdwynt; of dat 'er lozing in de huid geweest heeft de welke na binnen geslagen is; dan moet men die

ftof

Rof weder na buiten dryven door een Zweet-middel (zie § 49). Wordt de Benautheit veroorzaakt uit de overvloedige bedurven stof of
gal in de maag (zie § 20), dan moet men die
loozen door een braakmiddel op de zelfde plaats
beschreven. Komt de Benautheit door een
overgroote beweeging in hevige koortsen (zie
§ 12.), dan moet men wel eens aderlaten, en
verkoelende middelen gebruiken.

XII. HOOFDSTUK.

VAN DE LAMMIGHEIT. (Paralysis)

anneer men in een of meerder Trek-Bepaling. kers (1), waarmede men de beweging (2) oefent, de macht verlieft om de zelve te kunnen bewegen, latende nochtans deeze Trekkers toe dat zy van een uitwendige oorzaak kunnen gerekt en gebogen worden: dan noemt men deeze ziekte een Lammigenen dat deel te gelyk het gevoel vermindert wordt: maar by aldien in dat deel te gelyk de Levensbeweging (3) ophoudt, dan versterst dat deel, en wordt alsdan niet tot de Lammigheit gebragt.

78. Nademaal de invloed der geeften (4), Oorzadoor de Zenuw-draden (5) vloejende in den ken. Trekker, de oorzaak is van het bewegen van zoodanigen Trekker, daarom zyn alle oorzaken, welke tusschen de herssenen en die Trek-

(1) Musculi (2) Motus Animalis. (3) Motus Vitalis. (4) Spiritus. (5) Fibræ Nervorum. E 2 Trekker den invloed van Geesten kunnen wederhouden, de oorzaak van deeze Lammig-Deeze oorzaken kunnen veelvuldig wezen, want die kunnen schuilen eerstelyk in den aart der Geesten zelf, als wanneer die onbekwaam gemaakt geworden zyn, zoo als misschien geschied door het misbruik van Kwikzilver, en door de ingeademde lucht in de Mynen. Ten anderen in de Zenuw-draden zelve, zoodanig van buiten gedrukt, of door het opgehoopte zenuw-zap (1), of door de toekrimping, of uitwendige uitdrukking van de Zenuwscheeden (2), dat geen genoegzame geesten door deeze Zenuw-draden na deeze Trekkers kunnen vloejen. Mifschien is ook de zwakker Levens-beweging in de zenuw-scheeden mede de oorzaak van de Lammigheit, nademaal de aandrang van het bloed in de herssenen, op het begin der zenuw-draden, niet genoegzaam is, om de Geesten door zulke nauwe buizen, als de zenuw-draden, tot ver afgelegen deelen te brengen, zonder geholpen te worden door de Levens-beweging in de zenuw-scheeden.

Onder scheid.

79. Dewyl veel foorten van Trekkers in ons zyn, zoo heeft men ook veel foorten van Lammigheit, welke nochtans alle van de zelfde oorzaaken kunnen voortgebragt worden, en waarin maar alleen het onderscheid van de plaats-middelen moet in acht genomen worden, dat men die gebruike op die plaats alwaar de zenuw gelegen is, welke na den verlamden Trekker gaat; want deze op den verlamden Trekker of Lid te leggen is vruchteloos, vermits

(1) Succus Nervorum. (5) Involucra Nervorum.

mits de oorzaak hooger in de zenuw te zoeken is. Het onderscheid is van meer belang, dat men nagaat of de Lammigheit valt in Trekkers van de willige beweging, of in de Levens-beweging, of in de byzondere Beweging (1). Neem eens dat het hart den invloed van gees. ten verliest en dus Lam wordt, dan staat by gevolg de omloop des bloeds stil, en zulk een mensch is schielyk dood. Maar als de Lammigheit komt in de byzondere beweging van de Long, dan noemt men het een Engborstigheit: geschiedt dit in de maag of darmen, dan blyft alles daar opgehoopt, en deeze de. len kunnen zig niet ontlaften, waarom men meent dat hier een verstopping zit. Deeze zaak is te wydluftig om alhier afgehandelt te kunnen worden: maar ik geef alleen aan de hand, hoe wy met de zelfde foort van middelen tegen de Lammigheit, ook veele andere gebreken kunnen genezen.

80. De kortheit van dit Werkje laat niet toe Genealle de genezingen, volgens de oorzaken, na zing. te gaan, gelyk door my gedaan is in myn Compendium Medicinæ, daarom zal ik maar de meest voorkomende beschryven. Deeze schynt my toe, te wezen een zwakker levens-beweging in de zenuw-scheeden, dan van noden is om de geesten voort te dryven tot aan de Trekkers, gepaart met een ophooping van zenuw-vocht, voornamentlyk in de zenuw-knoopen (2), alwaar die door deeze zwakker beweging te zamen stolt, en een gedaante van slym aanneemt, welke de zenuw-draden in deeze knoop gelegen

(1) Motus particularis. (2) Ganglia.

E 4

nog meer drukt. Om nu deeze Lammigheit te genezen, ziet men van zelfs wel dat 'er moeten gebruikt worden eerstelyk zenuw-middelen (1); ten anderen prikkelende (2) welke de natuurwet te hulpe nemen, namentlyk, dat alle levendige deelen door prikkeling zich meer beroeren: eindelyk ontbindende (3) middelen, die het op een gepakte zenuw-zap vloeibaarder maken. Daarom zal men door de volgende te gebruiken veel voordeel behalen:

Smeering tegen de Lammigheit.

Y Ol. Laurini Unc. i s.
Terebinthinæ Unc. s.
Bals. Peruviani,
Sp. Salis Ammoniaci a. Drachm. ij.
M. F. Linimentum.

Hier mede moet men twee of drie malen daags de zenuw-knoop wryven, waar uit men, volgens de kennisse der Ontleedkunde, oordeelt dat de Lamme Trekkers haar zenuwen hebben. In 't gemeen, als een Arm 'lam is, strykt men den ruggegraat tusschen de schouderbladen; als een Been lam is, dan op den

ruggegraat omtrent de Lendenen.

In Oostindien is zeer gemeen een soort van Lammigheit of liever machteloosheit, welke daar genoemt wordt Beriberi, meest veroorzaakt door het zenuw-zap, voornamentlyk in de zenuw-knoopen, dat van te vooren door de hitte der lucht, of door het veel drinken van sterke dranken, zeer vloeibaar gemaakt was, daar na door de koude lucht, gelyk geschied in het slapen onder den blooten

(1) Nervina. (2) Stimulantia. (3) Resolventia.

ten hemel of op koude steenen, is gestolt geworden, en daar blyft zitten, en zoo eenigzins de zenuw-draden drukt, welke de geesten moeten doorlaten tot de beweging: waarom deeze menschen weinig macht en bestier hebben om hunne leden te bewegen. En om dat die gestolde vocht daar lang kan blyven zitten zonder bederving, gebeurt het wel, dat zy met deeze ziekte lange jaren, zelfs hier in het Vaderland, beladen blyven. De genezing verschilt niet van de voorgaande, dan alleen dat men ondervonden heeft, dat men onder de fmeeringen wel wat meerder Specery-olyen moet mengen, om door derzelver verwarmende en prikkelende kracht het gestolde en stilstaande zenuw-zap vloeibaar te maken.

XIII. HOOFDSTUK.

VAN DE WATERZUCHT. (Hydrops)

den van ons lichaam, in plaatze van damp, of in de vette zak (1) in plaats van vet, een waterachtige of flymige vocht wordt vergadert; of by aldien in de kleine watervaten zoo een overvloed van waterige of flymige stof wordt gevonden, dat daar door dat deel of die deelen zwellen, wordt deeze ziekte Water zucht genaamt. Dit gebeurt over het geheele lichaam of in een byzonder deel, waarnit dan tot bezwaring van het geheugen veel

(1) Membrana Adiposa, E 5 namen worden gemaakt, welke veelmalen noch met het deel,noch met de ziekte overeenko-

Oorzaken.

82. In myn Compendium heb ik veelderlei oorzaken van deeze ziekte opgegeven, te veel om hier te herhalen: ik zal hier de meest voorkomende, met deszelfs genezing, alleen maar voorstellen.

Belette terug-

83. Alle proeven leeren, dat als een ader of watervoerend vat van buiten gedrukt wordt, vloejing. dat deel, 't welk zich door deeze vaten moest ontlasten, opzwelt en met water als schynt vervult te worden: dit onderscheid vindt men, dat als een ader gedrukt is, dat dan het deel, onder deeze gedrukte plaats, blauwer van kleur is, en dat de blauwe aderen zich als geborsten aderen vertoonen in dat deel: maar als het watervat geprangt is, dan is dat deel bleek en als alleen met water opgevult. Deeze foort van zwelling vindt men veel in de beenen der zwangere vrouwen, en in menschen, die een verhart ingewand hebben, dat de Aderen of Watervaten drukt. Als men derhalven een verhart ingewand of klier ontdekt, moet men alleen de genezing richten na die wys welke in de verharding gebruikt wordt: om dat hier in alle Waterloozingen vruchteloos worden ondernomen.

Belette opflorping.

84. In alle onze holligheden is natuurlyk eenige damp of dauw, zynde een verdunde waterige vochtigheit, welke daar gedurig gebracht wordt door de uiteinden der slagaderen, en misschien ook der zenuwen. Deze word in de gezonde staat geduurig weder wechgevoert door

door de opslorpende vaatjes (1) na de water. vaten (2) en bloed - aderen. Wanneer deeze opflorpende vatjes haar natuurlyke beweging verliezen, of dat de opteslorpene vocht te dik is, dan blyft de uitwasemende vocht daar staan, en wordt opgehoopt tot een waterzucht van dat deel. Weinigen denken hier aan de verlooren kracht om op te slorpen, menende dat de deelen altyd verstopt zyn; maar het is zeker, dat de aandrang van het bloed in de slagaderen geen macht heeft om de uitgestorte dauw of vocht in de mondtjes der opflorpende vaatjes in te dringen, waarom dit in de gezonde staat verricht moet worden, door de beweging in deze vaatjes zelfs. Deeze beweging verlooren zynde, is het nootzaakelyk, dat de vocht in de holligheden wordt opgehoopt. By aldien alle prikkelende middelen (3), zonder onderscheid, zoo wel de beweging der Aderen en haarer opflorpende mondtjes vermeerderden, als wy ondervinden dat die zelve de beweging vermeerderen in de flagaderen, zou men tot genezing van de waterzucht by na niet anders noodig hebben dan prikkelende middelen: maar dit gaat niet altyd zeker: daarom moet men zoodanige middelen gebruiken als de ondervinding leert, dat de beweging van de Aderen meerder bevorderen. By aldien het waterzuchtige deel toelaat een papje daar op te leggen, kan men het volgende gebruiken:

⁽¹⁾ Vasa resorbentia. (2) Vasa Lymphatica. (3) Stimulantia.

Verdryvent papje.

B. Herb. Mentha. Absinthii aa. M. i. Flor. Rosar. rubr. Pug. ij. Cinnamomi. Masticis aa. Drachm. i.

Maak hier van met kruim van brood en roode wyn een papje, dat men daar warm op moet houden en twemalen daags vernieu-Anderzins mag men dit volgende poewen. jer daar op leggen:

Verdryventpoejer.

y. Masticis, Drachm. ij. Colophonia. Unc. S. Cretæ albæ, Unc. ij. Pulv. Rosarum rubr. Unc. R. M. F. Pulvis externus.

Men moet hier van zoo veel nemen als noodig is, en op een warm droog doekjen gestrooit daar op leggen, en ten minsten tweemalen daags vernieuwen. Moet dit op een groot deel gelegt worden, dan mag men dit onder wat zemelen mengen, en zoo met een zakjendaar op leggen.

By aldien men inwendige middelen moet gebruiken, is het best dat die te gelyk waterlo-

zende en versterkende zyn.

Verster. kende en waterlozende Wyn.

Rad. Caryophyllatæ. Unc. i. Galangæ minoris. Unc. s. Bacc. Juniperi. Unc. i. Sem. Levistici. Unc. S. Herb. Menthæ. M. ij.

Laat dit getrokken worden in anderhalf bottel-

met

telje roode wyn, en dan daar van gebruikt een

klein roemertjen vol, vier malen daags.

85. Nademaal het Hart niet alleen de oor- Verminzaak is dat het bloed door alle deelen van het derde belichaam gevoert wordt, maar deeze voorstu-weging wing mede wordt geholpen door de Levens-ren. beweging in de slagaderen, zoo is ook de wederkeering van 't bloed en overige vochten niet alleen toe te schryven aan de beweging van 't hart, en de slagaderen, maar ook ten deele aan de aderen. Wanneer dan deeze wederomvoerende kracht in de Aderen te zwak is, worden de vochten voornamentlyk op gehoopt in de fyne takken der aderen en watervaten, die zich in deeze aderen loozen, op de wyze als of in het voorgezegde de Ader eenigzins gedrukt waar geweest. Door deeze zwakheit van beweging in de aderen kan in een deel, en ook wel over het geheele lichaam, een waterzuchtige zwelling gebooren worden, welke men niet ten regte kan geneezen, zonder aan de Aderen meerder beweging gegeven te hebben. Wanneer niet al te grooten overvloed van waterige stoffe is vergadert, mag men de geneezing beginnen met de voor gezegde medicynen (§ 84.) latende den Lyder veelmalen daags wat Pypkaneel kauwen, het lichaam veel bewegen en wryven, om dat hier door de beweging der Aderen ongemeen bevordert wordt: nademaal zy van binnen met klapvliezen voorzien zyn, die het eens voorby gegane bloed of vocht niet te rug laaten vloejen. En op dat men dit nog meer zou bevorderen, is het goed de wryving te doen

met wolle lappen, berookt door de Mastix, Olibanum, Styrax of iets diergelyks, op een g

glommen kooltjen gestrooit.

Genezing in te grote flymerigheit.

86. In al onze gezonde vochten is een aart om t'zamen te runnen, als zy te weinig bewogen worden. Ook heeft men een natuurlyke flym die alle wegen bedekt, over welke, en door welke een algemeene beweging of vloed moet geschieden. Wanneer derhalven de goede vogten te weinig bewogen worden, of dat 'er een overvloed van deeze Natuurlyke slym wordt voortgebragt, heeft men een slymige waterzucht, welke men niet kan verdryven, ten zy men alvorens verdunnende middelen gebruike, welke deeze slym vloeibaar maaken.

Herb. Absinthii, M. ij.

Centaurii min. M. i.

Bacc. Juniperi, Unc. i.

Sal. Tartari, Drachm. ij.

Laat dit getrokken worden in anderhalve bottelje wyn, en dan daar van genomen vier

malen daags een wyn roemertjen vol.

In te grooten overvloed van waterstoffe.

87. Als men op deeze wyze de vochten verdunt heeft, en dan de Waterzucht niet te gelyk verdwynt, is het een teken dat 'er zoo veel waterige vocht in het lichaam is, dat de levens-beweging die niet kan uitdryven. Hier toe vindt men veel middelen (zie§ 15.) welke dienstig zyn als de maag vol slym is, of als de lyder gemakkelyk braakt; anders maken zy te veel werking, en laaten ook veel zwakheit na.

Ten

Ten anderen Purgeermiddelen. Als,

Gum Galbani, Drachm. i.
Scammonei,
Resinæ Jalapæ, aa. Drachm. s.
Sal. Tartari, Scrup. i.
Ol Carui. Gtt. v.
M. F. Pilulæ. Gr. iij.

Purgeerpillen.

Laat hier van drie teffens ingenomen werden, drie malen daags, de gift zoo veel verminderende of vermeerderende, dat de Lyder daar van drie malen daags afgang heeft;
waar in men moet volharden tot dat het overtollig water gelooft is; ten zy de krachten van
den Lyder te zeer vervielen, wanneer men
tusschen beide eenige versterkende middelen
moet gebruiken: of liever wat versterkende en
purgeermiddelen te gelyk voorschryven. Als

*. Rad. Angelicæ,
Caryophyllatæ, aa. Unc. j.
Herb. Menthæ, M. ij.
Fol. Sennæ, Unc. ß.
Sal. Tartari, Drachm. ij.

Purgeer drank.

Laat dit in een bottelje wyn getrokken worden, en dan daar van gebruiken drie malen daags een roemertjen vol, of zoo veel dat de Lyder wat meer dan na gewoonte afgang heeft.

Eindelyk Pisdryvende (1) middelen, welke de beste zyn als men daar mede maar overvloediger Waterlozing kan veroorzaken; want deeze verzwakken minder dan de voorgaande. Hier

toe

toe kan men de versterkende Waterlozende

Wyn gebruiken (§. 84).

Met deeze en met de voorgeschreven purgeerdrank, by aldien men de Zenebladen daar
maar uit laat, zal men het lichaam trachten te
versterken, als 't water geloost is, op dat de
Waterzucht niet wederkeere. Het is ook in
dit geval goed onder de Medicyn-wyn of drank
wat Kaneel te laten trekken, het welk in
deeze ziekte een heerlyk versterkent middel is.

XIV. HOOFDSTUK.

VAN DE BESMETTING DER POKKEN.
(Lues Venerea)

Beschryving.

Besmetting der Pokken wordt genoemt eene Ziekte welke besmettelyk is door aanraking, hardnekkig en van zelfs niet ophoudt. Zy openbaart zich doorgaans eerst in het deel welk besmetting ondergaan heest: is eerst in 't Jaar 1463 in het Koningryk Napels ontdekt, en daar na door andere gewesten verspreid. Zy ontstaat niet zonder voorgaande besmetting, en komt te voorschyn door een puist welke verzweert, witachtig en snotterig is, en bezwaarlyk heelt; of met Witte vloed of Druipert (1).

Kenteke- 89, Zy word gekent, uit het verhaal van den Lyder, van met eene besmette gemeenschap gehad te hebben; ongewoone gebreken aan de Teeldeelen; vlakken aan de Huid, op plaat-

⁽¹⁾ Gonorbæa.

plaatsen welken gedekt zyn; harde, eeltachtige, drooge, korstige puisten, kloven, en uitvallen van het hair; pyn in 't gebeente, en andere gebreken in de beenderen van zelfs voortkomende; zweren in den mond, keel, en neuze, welken naar geen gewoone middelen luisteren.

90. Het Pok-gift besinet altyd eenen anderen Voortdoor aanraking, en wordt nimmer uit andere komst. oorzaken voortgebragt; maar gaat over door byslaapen, zoenen, zuigen, zamenligging,

behandeling en overerving.

91. Dit gift is eene stoffe welke niet vlug Natuur is, door de bewerkinge van het leven niet kan van het t'ondergebragt worden; lang in een lichaam Pok-gift. kan verschuilen, de goede vogten tot gelyke kwaadaartigheid kan doen overgaan, de vetachtige en beste vogten in een lymige, scherpe en knagende verandert, welke zomtyds Ontsteekinge maakt.

92. Indien het Pok-gift op iemant overge-Nadere gaan is door byslaapen, zal het hangen in debeschry-Zaad-stoffe (1), het slym der Huid-kliertjes, ving van het snot van het Neusvlies, en de slym van de Ziek- de Keel, het vogt der gewrigten, peezen en banden, ook in het Zenuw-vogt (2), in het vet, in het merg der beenderen; en eindelyk in de wei, het bloed en de overige vogten.

93. Uit deeze stoffe, en de vogten hier door Gevolbedorven, op verscheide plaatsen neervallen-gen. de, ontstaan veele toevallen. Wanneer zy de manlyke Roede, de Pis-buis en de Voorhuid aangrypt, maakt zy een Druipert, Vernaau-

(1) Liquor genitalis. (2) Succus nervosus.

⁽¹⁾ Phimosis. (2) Paraphimosis. (3) Crista. (4) Carunculæ. (5) Stranguria. (6) Dysuria. (7) Ischuria. (8) Chorda. (9) Sanies. (10) Prostatæ glandulæ. (11) Ovaria. (12) Bubones. (13) Ozæna.

Op de Huid maakt deeze Gift-stoffe vlekken, puisten, zweeren, wratten, uitvallen van het hair, Schurft, vleeschgezwellen, bleeke kleur, klooven, kwaadaartige uitslag (1) en builen. Op de beenderen vallende doet zy groot kwaad, veroorzaakt broosheid, Beenbederf (2) en maakt dat de beenderen ligt gebroken worden, weekwording, uitgroeijing en aaneengroeijing der beenderen (3), pyn in het gebeente, knobbels en uitbultingen.

Wanneer de stoffe door het geheele lichaam woedt, volgt zwakheid, kwaade gesteldheid (4), Nagtpynen, uitteerende koorts, Vermagering, Loomheid, Bloozing (5) en Teering.

74. In kinderen en hoogbejaarden is deeze voorZiekte gevaarlyker en moeilyker te geneezen zegging,
dan in menschen van middelbaaren ouderdom.
Zwakken en die sleepende of haastige Ziekten
hebben, kunnen de kwyling door Kwik niet
verdragen: en men mag deeze niet te werkstellen, by zulken die zweeren in de mond, of
Kropklieren (6) hebben, of aan Vallende ziekte onderworpen zyn. In bezwangerden veroorzaakt dit gebrek dikwils een miskraam:
door zogende vrouwen die besinet zyn kunnen ook de zuigende kinderen besinet worden.
Zy verwekt in vrouwen minder ongemak dan
in de mannen.

95. Nademaal het Pokgift alleen door aan- Voorraking befmet, bestaat de Voorhoede aller-hoedes
meest in zich voor de aanraking te wagten:
en wanneer eenige aanraking geschied is, is
het

⁽¹⁾ Impetigo. (2) Caries. (3) Ancylosis. (4) Cachexia. (5) Phlogosis. (6) Strumæ. F 2

84 VAN DE BESMETTING DER POKKEN.

het van nut het deel dikwils en met omzichtigheid af te wasschen en te zuiveren. Middelen, welken tot Voorhoede aangepreezen worden, zyn van geene uitwerkinge.

Genezing. 96. Een volkomen Befmetting wordt niet veilig geneezen, zonder kwyling door Kwik. En als 'er dan eenige plaatslyke gebreken, uit de Befmetting voortkoomende, by zyn, moeten ook hier op Kwikmiddelen gelegd worden. (a)

(a) De Baron van Swieten, geeft dit Middel als veilig en voldoende op, om de geheele besmetting te genezen.

Mercur. sublimat. corros. Scrup. j.
Spirit. Frumenti rectificat. Unc. xxxx.
M.

Hier van moet, 's morgens en 's avonds, gegeven worden een Lepel vol aan volwassenen; en, ten hoogste niet meer dan twee Lepelen vol: ondertusschen moet men ryklyk Gerste-water, of eenig ander zagt afkookzel laten drinken, dit moet zo lang aangehouden worden, als men eenige overblyfzels van de besmetting der Pokken ziet; en de Lyders moeten zich onthouden van vette, zoute en gerookte spyzen, en vooral van Verkensvlees; luchtig vleeschnat, gestoofde groente, en maar weinig vleesch eten. Zie Comm. Lipf. Vol. v. Schoon nu de Heer VANSWIETEN op de aangehaalde plaatse zegt, dat dit middel, zonder kwyling te verwekken, geneeft, heeft men evenwel ondervonden, dat op deszelfs gebruik kwyling is gevolgd: doch dit gebeurt maar by zommigen en weinigen, gelyk van den Heer A. DE HAAN, in zyne Ratio medendi. erkend wordt. Een afkookzel van het Pokhout, met Salfaparil, wordt ook, als een eenvoudiger en beter voldoend middel, van den Heer L. C. FABBRI opgegeven. Act. Erud. 1751. pag. 457, En de ondervinding bevestigt, dat men de genezing met dit, of met een enkel afkookzel van de Salfaparil, kan volbrengen; mits de Parient dit ruim gebruike, en zo lang aanhoude, dat geene tekenen van besmetting meer overig zyn.

97. Een Druipert (1) wordt genoemd een Druipert. tegennatuurlyke gestadige en overmatige lozing van Slym-of Zaad-stoffe, goed of bedurven zynde, door de Pisbuis, zonder opspanning der Roede of wellust.

98. Zy wordt onderscheiden in een waare, Onderwanneer Zaadstoffe, in de Ballen bereid, weg-scheid. loopt; een valsche, wanneer eenig ander vogt, uit de Voorstanders, de klieren van Cowper, Littre, of de smeerbeursjes van de Pisbuis, of ook die achter de krans van het hoofd der Roede, wegdruipt; in een kwaadaartige, welke uit Besmetting der Pokken ontstaat; een zieklyke, welke niet uit de belediging van eenig deel, maar uit ongesteldheid van het geheele lichaam ontstaat; een gekoorde, wanneer het manlyk Lid te gelyk zwelt en omgekromd wordt; een drooge, wanneer na een onzuivere byslaap alle de toevallen vernomen worden, welken een Druipert eigen zyn, zonder aflekking van vogt.

Wanneer dit gebrek ontstaat na een misbruik van spaansche Vliegen, Pisdryvende middelen, te Paardryden, onmatig byslaapen, of verslappinge der ontlastbuizen, wordt het gezegd goedaartig te weezen: maar uit besmetting der Pokken ontstaande wordt het kwaad-

aartig genoemd.

99. Een kwaadaartige Druipert volgt, wan-Nader neer eenige dagen na een onzuivere vermen-Beschryging eenige dunne scherpe vogt lekt uit de Pis-ving. buis met eenige niet onaangenaame prikkeling, Druppelpis, en roodheid aan het uiterste einde

(1) Gonorbæa.

de van de Pisbuis, welk vogt langzamerhand taaijer wordende, aan deeze deelen kleeft. Naderhand volgen eenige druppen lymige Zaadstoffe, daar komt opryzing der Roede met pyn, moeilyk wateren, druppelpis, met een gevoel van knaaging en hitte in de Pisbuis. Het gebrek toenemende, lekt een vogt af, 't welk van verscheidenerlei koleur is, meer stinkt, zwelling maakt en heet is: dan komt 'er pyn omtrent de Bilnaad, en het Lid wordt omgekromd. Eindelyk wordt de knaaging minder, maar dan vloeit een zaadachtige stoffe in groote maate af, tot dat dit, na de ontlasting van eenige vezelachtige lichamen, van zelve ophoudt, ten zy 'er een geheele ongesteldheid des lichaams oorzaak van zy.

Voorhoede. gekoomen door een bepaalde levenswyze. Indien 'er aanraking van Pokstoffe geschied is, moet het deel wel afgewasschen en gereinigd worden.

Gene-

ontstaan zynde, wordt gemaklyk geneezen door een Kwik middel 't welk afgang verwekt, wanneer daar benevens balsemachtige middelen gebruikt worden, en eindelyk gematigde zamentrekkende, waar in de Suiker van Lood (1) gebragt moet worden. Maar wanneer zodanig een Druipert reeds lang geduurt heest, of tot gewoonte is overgegaan, wykt ze niet ligt dan na een inwendig en uitwendig gebruik van Kwikmiddelen, tot dat eenige beginzelen van Kwylinge gezien worden, wanneer men door

VAN DE BESMETTING DER POKKEN.

door Buikopenende middelen, terwyl het gebruik van de Kwikmiddelen verminderd wordt, de werking naar beneden moet zoeken te leiden. Ondertusschen moet een zagte Kwyling, twee of drie weeken lang, gaande gehouden worden; terwyl ook de voorgemelde balsemachtige en zamentrekkende middelen gebruikt worden.

Een goedaartige, uit een kwaad gebruik van pisdryvende Middelen ontstaan, eischt onthouding van zodanige dingen, en zagte afspoelende Middelen.

Maar wanneer de monden der ontlastbuizen zeer verslapt zyn, moeten versterkende dingen opgelegd, of in de Pisbuis ingebragt worden.

de Liesch-Buil (1) is een gezwel in Lieschde Liesch, 't welk uit de plaats, en byzonde-buil.
re oorzaken en tekenen, van een Darm, of
Netbreuk, in de Liesch, als ook van een Dybreuk, wel moet onderscheiden worden.

Wanneer dit gezwel na een onzuivere vermenging terstont voortkomt, is het gemaklyker te genezen, dan na een Druipert well e opgestopt is, Maar als het komt na een verouderde besmetting der Pokken, wordt het niet dan met uitroojing van de geheele ziekte geneezen. Anders is het genoeg zodanig een gezwel met een kwikpleister te dekken.

(I) Bubo.

XV. HOOFDSTUK.

VAN DE SLAAPZUCHT. (Sopor)

Bepaling. 103. Tet is in de gezonde lichamen nootzaakelyk het flaapen en waaken by beurten te verwisselen: tot beiden vinden wy een natuurlyke neiging; dat is, na een wyl tyds waken heeft het lichaam begeerte tot slaapen, en wederom na den gewonen tyd geslapen te hebben, heeft men het mede niet in zyn macht langer in den slaap te volharden: zo dat slaapen en waaken nootzakelyke veranderingen zyn in de gezontheid. Maar wanneer men ten tyde als men gewoon is te waaken, en zoo met bewustheit zyn zaaken kan verrichten, gewaar wordt grooter geneigtheit tot slapen te hebben, of langer tyd met flaapen doorbrengt, dan gezonde menschen gewoon zyn, doch evenwel weder kan ontwaaken en voor eenigen tydt wakker blyven, noemt men deeze lichte ziekte Slaaperigheid (1). Maar byaldien deeze Slaaperigheid te veel is, zoo dat zelfs de zieke nauwlyks wakker gemaakt kan worden, of even ontwaakt zynde aanstonts wederom gedwongen wordt de slaapen, mag men deeze ziekte Slaapzucht (2) noemen,om dat men dan zeker weet, dat deeze diepe en lange flaap uit een kwade oorzaak fpruit.

Onderfcheid. beweging (3) een volkomen rust; men wordt niets

⁽¹⁾ Somnolentia. (2) Sopor. (3) Motus Ani-

niets gewaar door de uitwendige zinnen, en wy hebben geen bewustheit van denken. Het Droomen en Woelen behooren niet tot een volkomen en gerufte flaap. By gevolg blyft in een levendig gerust-slaapent lichaam noch overig de beweging van 't hart en slag-aderen, de byzondere beweging van den adem, maag, darmen, nieren enz. Waar uit men leert dat 'er in ons een werktuig is dat in de flaap rust, en dat 'er anderen zyn, die in hunne werking volharden zo lang wy leven. Uit minder en meerder belette werking van dit werktuig, en uit de byzondere oorzaken, die deeze werking beletten, maaken de Schryvers veel ziekten op, welke daarom veel verwarringen inbrengen. Want komt deeze Slaapzucht schielyk, en zoo diep dat men den Lyder niet kan doen ontwaken, dan noemt men het Slaapziekte (1). Zoo mag men ook die slaap noemen, welke voortgebragt wordt door de overmatige dronkenschap en door het misbruik van slaapmiddelen. Komt deeze Slaapzucht allengskens maar zonder Koorts, dan noemen zy het Coma; als deeze overmatig is, dan noemen zy ze Carus; waken die menschen tusschen beiden eens, of kunnen zy voor een oogenblik wakker gemaakt worden, noemen zy het Coma vigil. Maar wordt deeze Slaapzucht veroorzaakt uit of gaat ze met een hevige Koorts verzeld, noemen zy het Lethargus. Hier in vind ik dat de Schryvers verscheiden woordverwisselingen maaken, waar uit veel verwarring spruit. Ik vind wel tot yder van deeze woor-

⁽I) Apoplexia.

woorden Nederduitsche vertaalingen, maar de betekenissen zyn zoo onzeker, dat ik die liever heb willen voorby gaan. Het zal voor den konstoesenaar best zyn de byzondere oorzaken van de Slaapzucht alleen na te gaan, en daar naar de genezing te schikken: want welken naam de ziekte heest zal niets tot de genezing baten; maar zeer veel, uit welk een oorzaak de Slaapzucht gebooren wordt.

Gorzaken. bekwame hoeveelheit van geesten, en die gematigt door de herssenen vloejen; daarom kunnen alle oorzaken, die de geesten berooven, veranderen, of doen stilstaan; of die de herssenen zoodanig drukken dat zy die geesten niet doorlaten, de Slaapzucht voortbrengen. Deeze allen kunnen om haar veelheit niet opgetelt worden, daarom zal ik de voornaamste maar aanhaalen, nevens derzelver tekenen en genezingen.

Uitover- 106. Als iemant gewoon aan bloedingen, in wloedvan eenigen tydt geen ontlasting gehadt heeft, of bloed. Overvloedige spys nuttigt met weinig bewe-

overvloedige spys nuttigt met weinig beweging, zich buiten gewoonte beweegt, of toornig wordt, en dan schielyk van al zyn uit-en inwendige zinnen en willige beweging berooft
wordt, houdende een rood en opgezet aangezicht, volle harde pols, en diepe snorkende
ademing, (wanneer men deeze ziekte Beroerte (1) zou noemen) kan men denken dat een
overvloed van bloed de herssenen drukt; en
daarom moet men ten eersten een ader openen,
en een goed gedeelte bloed uit laaten, de Ader-

lating herhaalen als eenmaal niet genoeg is, sproejen azyn of koud water op het aangezigt, leggende de lyder wat hoog met shet hoost, spuiten een Clysteer in, om afgang te maken.

B. Fol. Sennæ, Drachm, vj. Nitri, Drachm. ij. Mellis, Unc. j.

Laat hier van met *Unc.* xvi. water een afkookzel gemaakt, en daar van omtrent *Unc.* xij warm ingespuit worden. Dit moet alles schielyk geschieden. Byaldien de Lyder by zich zelven gekomen is, moet men met herhaling van purgeermiddelen (§ 12.) van te vooren al gemelt, en herhaalde aderlaatinge de wederkomst verhoeden.

107. Als iemant met een gedurige Koorts bezet is, en in het hooft meer hitte en kloppin-drift van gen van de slagaderen bevindt dan in andere't bloed plaatzen, veelmalen als starretjes en vuurstra-na het len uit de oogen ziet springen, en dikwils tuiten in de ooren hoort, met een rood en opgezet aangezicht, moet men denken, dat in de takken der slagaderen, welke het bloed na het hoofd voeren, meer beweging is dan in de overige. Wanneer deeze beginnen meer te flapen, dan moet men een Slaapzucht vrezen, welke men even eens moet geneezen als de voorige uit overvloed van bloed; maar om dat de Koorts aanhoud, moet men mede in vervolg de middelen gebruiken, welke geleert zyn in de Koorts met grooter beweging (§, 12.)

paart met koude en een minder beweging van dat deel, ten zy onder de slym eenige scherp-

te verborgen ligt. By aldien dan iemant van te vooren zwaarte, koude, dof gevoel, witte zagte zwellinge in het hoofd gevoelt heeft, en dan allengskens slaperig begint te worden, is het te vreezen dat zoodanig een zeer ligt in een volkomen Slaapzucht zonder Koorts, of als dit schielyk overkwam, in een Beroerte (1) zal vallen. Het is ten hoogsten noodzakelyk dat men dusdanige lyders doet ontwaken, door gedruis, prikkeling, of iets dat vlug is onder de neus te houden, gelyk de geest van Ammoniak-zout (2), of een droog vlug zout (3), op deeze wyze bereit:

Sal volatile ficcum. B. Sal. Ammoniaci, Calcis vivæ. Ocul. cancr. aa. Drachm. ij.

Laten deeze afgezondert tot poejer gemaakt, onder malkanderen gemengt worden in een flesjen: want dan zal daar uit een sterke reuk voortkomen, als zy onder malkanderen geschud worden: na deeze vermenging zal men daar by doen eenige druppen Oly van Rosmaryn, of Lavendel, of van Oranje-schellen (4), en dit vervolgens onder den neus houden, op dat het vlugge met den Adem worde opgenomen. Alschoon de zieke tot zich zelven gekomen is, mag men evenwel deeze opsnuiving wel eens herhaalen, om daar door de deelen der herssenen meerder te doen beweegen en de

⁽¹⁾ Apoplexia. (2) Spir. Salis Ammon. (3) Sal volatile siccum. (4) Ol. Rosmarini, Lavendulæ, Cort. Aurantior.

flym te verdunnen. Het is vervolgens goed tot het zelfde Oogmerk, en om loozing te maken, den lyder eenige reizen te doen niezen door dit niesmiddel:

Majoranæ,
Majoranæ,
Melissæ, aa. Drachm. j.
Euphorbii, Scrup s.
M. F. Pulvis.

Nicrmid-

Waar van een weinig in de neus wordt gedaan; en by aldien het niet sterk genoeg is, dan moet men de Euphorbium wat vermeerderen. Men kan ook op den Nek leggen een Spaansche Vlieg, of blein trekkend middel (1), uit gepoejerde Spaansche Vliegen met wat lymerige vocht tot een papjen gemaakt, zoo groot als een Gulden. Middelerwyl maakt men door een Purgatie afgang, om de slym van het hoofd af te trekken (zie § 87. pag. 79.), en gebruikt veelderlei los makende Medicynen om deeze slym te verdunnen en zoo te loozen, al't welke wy boven in de Waterzucht (§. 87.) geleert hebben.

XVI. HOOFDSTUK.

VAN DE SLAAPLOOSHEIT. (Agrypnia)

paalt, dat hier van niet iets zou kunnen toe en af-

ge.

gedaan worden, zonder verlies van de gezontheit: en daarom noemt men het aanstonts geen flaapeloosheit, wanneer een mensch een weinig minder tydt met slapen doorbrengt dan gemenelyk geschied, of dat hy, door noodzakelyke bezigheden, minder dan na gewoonte flaapt : maar als dit verschil te groot is, en voortkomt uit een inwendige kwade gestelt-

heit, geeft men het dezen naam.

Uitwenzaken.

110. Allerlei foort van gemoets - bewegindige oor gen, inspanningen van de gedachten en zinnen, lichaams-beweging, pyn, drinken van warm water en meer andere oorzaken kunnen de slaap verdryven. Doch om dat dan de oorzaken kennelyk zyn, en achtergelaten of weggenomen zynde de slaap van zelfs volgt, is men niet gewoon dusdanige verminderde flaap een flaaploosheit te noemen.

Inwendi- 111. Wy leeren evenwel hier uit, dat alle ge oorza-inwendige oorzaken, die aan het bloed een waterachtige dunheit geven, of een prikkeling in de herssenen maken, waar door niet wordt toegelaten dat zulk een gematigde vloed door de herssenen geschiede als tot het slaapen vereist wordt, dusdanig eene slaaploosheit kunnen voortbrengen. Daarom, behalven de genoemde pyn, benautheit, en belette ademing, zyn de oorzaken inwendig te zoeken in de Dunheit der vochten, gelyk meermalen gebeurt in kwaadaartige ziekten, en welke uit de gal gezegt worden voort te spruiten; of door deszelfs scherpte de hersenen beroerende, gelykerwys in langdurige ziekten, overgaande in eigenaartige bedurven dunne stof, hier vooren (§. 23.) al verhandelt; of eindelyk in een

een grooter beweeging in de vaten der herssenen,

gelykerwys in veele koortzen.

ten verspilt worden dan ons lichaam in staat gen. is op nieuw te kunnen bereiden en voortbrengen, waarom ons ook de slaap gegunt is, welke dit gebrek vervult, zoo volgt van zelfs, dat zonder de oorzaken na te gaan ons lichaam door de slaaploosheid moet verzwakken. Maar als wy deeze genoemde oorzaken te gelyk gadeslaan, kan men niet alleen voorzeggingen opmaken van 't gene te gebeuren staat, maar men kan ook de rechte geneeswyze in 't werk stellen.

113. Niet te slapen uit eigene wil vereist Genegeen genezing. Als die slaaploosheit geschiedt zing. uit gemoedsbeweeging, zoo is het goed, behalven het stillen van deeze gemoedsdrift, een weinig slaapmiddelen te gebruiken; op dat door dete lange slaaploosheid de krachten niet al te zeer verspilt worden. Komt de slaaploosheid door de benaude ademing, om dat by voorbeeld de borst zoo vol water is, dat men om te ademen de willige beweging moet gebruiken, dan kan een slaapmiddel de dood voortbrengen; nademaal zoodanig een mensch niet kan leven zonder willige ademing (1). Maar komt dit door een kramptrekkende beweeging (2), gelyk veelmalen in de Engborstigen (3), dan Joet een slaapmiddel veel voordeel, om dat daar door ook de kramptrekking te gelyk los laat. Wanneer menschen aan zin-

⁽¹⁾ Respiratio animalis. (2) Motus spasmodicus.

zinkingen (1) onderhevig, of waarin men kan denken dat een dunne eigenaartige bederving is, flaaploos zyn, dan moet men een kleine mate van een slaapmiddel gebruiken, en veelmalen herhalen, op dat den gantschen tydt niet zonder slapen worde doorgebragt: waarom het goed is om de uur of twee een lepel vol Siroop van Slaapbollen (2) te geven met wat Kaneelwater of Wyn; of omtrent drie of vier druppen Laudani liquidi, met die zelfde vocht of eenig ander versterkent middel (zie §. 26). Het is niet noodig dat men veel werk maakt om dit Laudanum liquidum te bereiden, want de Saffraan (3) en Castoor (4) doen in zoo weinig quantiteit geen nut, en de Wyn bederft te licht: daarom laat men den gezuiverden Opium (5) maar fmelten of trekken in achtmaal meer Brandewyn, wanneer in acht druppen ontrent de kracht zal zyn van een grein Opium. Wanneer men in heevige koortsen een slaaploosheit heeft, gepaart met pyn en klopping des hoofds, dan denkt men dat het bloed, met grooten drift na de hersfenen gedreven, deeze flaaploosheid voortbrengt; waar uit men vreest dat een razerny of stuipen zullen voorkomen; ten zy de natuur een neusbloeding verwekt, waar door deeze aanstaande ziekten worden belet te komen. Hier uit leert men hoe nodig het is een ader te laaten in deeze zoort van slaaploosheit, en middelen te gebruiken, welke voorgeschrevenzyn in te groote beweging van

> (1) Catarrhi. (2) Syrup. Papav. albi. (3) Crocus. (4) Castoreum. (5) Opium depuratum.

de

Laudanum liquidum. de Koorts (Zie §. 12.) Heel anders is 't gelegen in deeze zelfde foort van Koortsen, als ook in de kinder pokjes (1), wanneer zy in etter beginnen over te gaan, en dan een slaaploosheit verwekken; want dan is het niet meer geoorloft te Laten, maar men moet, als boven aangewezen is, door slaapmiddelen de slaap verwekken.

XVII. HOOFDSTUK.

VAN DE BEZWYMING (Syncope)

niet alleen berooft wordt van zyn willige beweging, uit en inwendige zinnen, gelykerwys in de Beroerte (2) (§. 106.) maar ook de ademhaling en de pols in hem stilstaat, zoo dat men tusschen dusdanige en een pas gestorvene geen onderscheid kan maken, noemt men het een Bezwyming: want Flaaute beduit by ons een minder trap, waar in men gewaar wordt eenig gebrek en machteloosheit, maar geen volkomen verlies van alle deeze werkingen.

uit de byeenkomende tekenen bekomt; waar-ken.
om men de oorzaak eerst moet onderzoeken,
en dan daar op de voorzegging en geneezing
vestigen. Wy bevinden ons leven te volharden, zoo lang als welgestelde geesten door de
zenuwen na alle deelen gevoert worden. Of

de

⁽¹⁾ Variola. (2) Apoplexia.

de Almachtige Schepper de levens-beweging gelegt heeft in deeze geeften, of in de
zenuwen, welke de geeften voeren, of in
beide te gelyk, kan ik niet bepalen: maar dit
is zeker, dat die beide tegenwoordig moeten
zyn, en dat de geeften door de zenuwen moeten vloejen tot alle deelen; om dat yder deel,
dat berooft is van den invloet der geeften tot
de Levens-beweging, verderft. By gevolg
alle oorzaken die kunnen maken dat de geesten tot haar werk onbekwaam zyn, of ontbreken, of voor een tydt niet kunnen voortvloejen, kunnen een bezwyming geven.

Door gemoetsbeweging.

116. Het gebeurt veelmalen dat een mensch door schrik of al te groote ontsteltheit in het gemoet, flaau wordt, of in Bezwyming valt, waar uit hy fomtyds niet weder tot zich zelven komt. Hier kan men wel denken, dat geen gebrek of aart-verandering in de geesten kan plaats hebben, maar alleen dat deszelfs beweging ophoudt, of zoo vertraagt, dat de werkingen in het lichaam niet kunnen onderhouden worden. Nademaal in deeze Bezwyming zoo wel de levens-als willige-beweging (1) ophoudt, moet men besluiten, dat de overmatige gemoeds-bewegingen kunnen maaken dat de Levens-beweging verandert worde, of geheel ophoude. Als deeze Levens-beweging in Bezwyming stilstaat, dan blyst noch overigde wet, dat alle levendige deelen, geprikkelt wordende, zich meerder bewegen: en de andere, dat alle vezelen zich trachten in te korten. Deeze twee nog eenige tyd blyvende in ons lichaam, na dat de beweging in 't hart en

en slagaderen heeft stil gestaan, moeten te hulpe geroepen worden om het stilstaande werktuig weder aan het gaan te helpen. Daarom zal men in dit geval een ader openen, onder den neus houden en aan de slaapen van het hoofd stryken eenige geestige middelen, als Geest van Rosmaryn (1), van Limoenkruid (2), van Citroen-schellen (3), van Ammoniak-Zout (4) of dergelyke. In deeze ziekte heeft men geen tydt om Blaartrekkende middelen of purgatien te gebruiken; want by aldien de Levens - beweging zoo lang heeft stil gestaan, als 'er tydt vereist wordt tot de werking van de middelen, is de gelegenheid van hulpe uit het prikkelen al lang verdwenen; en zulk een mensch zal niet ligt tot zich zelven komen, maar uit de Bezwyming tot den dood overgaan.

uit te groote bloedlozing, of lozing van anbrek van dere vochten, in een Bezwyming valt, om dat geen genoegzame quantiteit bloed na het hoofd gevoert wordt; zal men de lyder wat laag met het hoofd leggen, op dat het bloed door zyn zwaarte van zelfs daar na toe kan vloejen: men zal de armen en beenen zoo stryken, dat het bloed door de aderen na het hart gevoert word, dat is van de handen en voeten na het lyf toe: men zal den gantschen buik steunen, voornamentlyk na het kramen, en na het uittappen van vocht uit den buik, op dat uit die groote aderen, in den buik liggen-

(1) Spir. Rosmarini. (2) Melissæ. (3) Cort. Citrior. (4) Sal. Ammoniaci.

gende, het bloed gedreven worde na het hart. Men moet in dit geval zich wel wachten van het aderlaten: het is beter, nevens het voorgezegde iets onder den neus te houden, gelyk

in het voorige geval.

Doorte groote hitte en koortzen.

118. Brandende koortzen (1) eindelyk in een bederving overgaande, (zie §. 25.) Rotkoortzen (2), en te groote hitte van de lucht, brengen ook wel een Bezwyming voort, welke zeer gevaarlyk is. Deeze menschen moeten in wat koelder lucht gebragt worden; men moet dezelven met wat koud water, en azyn besproejen, zich wel wachtende van alle vlugge, geestige, en verhittende middelen te gebruiken, zoo als in 't gemeen geschied. Als zy tot zich zelven gekomen zyn, dan moet men deeze ziekte verder geneezen als boven (§. 25.) geleert is.

Door krampde bewe-

ging.

119. De Bezwyming als van zelfs schynende te komen, wordt meest geboren door een kramptrekken- trekkende beweging (3), welke wel Opstyging, Moerspel (4) enz. genaamt wordt, waar door de levens-beweging wordt wederhouden. en zoo alles in het levendig lichaam doet stil staan, uitgenomen dat wel de byzondere beweging van de maag en darmen overblyft, om dat deeze door andere zenuwen geesten krygen. En om dat deeze beweging mede wat onordentelyk wordt, zoo wordt de lucht, in de darmen zittende, zoodanig bewogen, dat men onderwylen in dat bezweken lichaam veel gedruis hoort, even als of 'er een kwaade geest bin-

⁽¹⁾ Febres Ardentes. (9) Febres Putride. (3) Motus spasmodicus. (4) Passio Hysterica.

binnen in was, het welk veelen tot bygeloof vervoert heeft. Deeze menschen sterven zelden door de Bezwyming, ten zy die te veelmalen wederkomt: want als de Levens-beweging ophoud, houd de toevloed der geesten na de plaats der kramptrekking ook op; welke daarom van zelfs loslaat, om dat zy door invloed van geesten wordt veroorzaakt. Zoo dra deeze kramptrekking het werktuig van de Levensgeesten niet meer drukt, zoo beginnen die weder voort te vloejen, en dit mensch komt tot zich zelven. Ten tyde van deeze Bezwyminge zal men den lyder door zoodanige vlugge prikkelende middelen tot zich zelf trachten te brengen, welke te gelyk goedgevonden zyn in de kramptrekkingen, als geest van Ammoniak zout(1), van Rosmaryn(2), Lavendel(3), Limoenkruid (4), Zout van Hertshoorn (5), Zout van Barnsteen (6) (S. 108.) en Tinctuur van Castoor (7). Deeze kan men onder den neus houden, een weinig aan een neusdoek gedaan, of aan de slaapen van 't hoofd en 't voorhoofd strykende, tot dat de lyder weder bekomen is. Ik heb hier wat meerder hulpmiddelen aangehaalt dan op andere plaatzen, om dat men van deze slegts moet gebruiken, welke men by de hand heeft, alzoo men geen tyd heeft zich te bedenken, of lang na hulpmiddelen te zoeken. Hoe men wyders deze ziekte zal voorkomen, moet hier na op den titel van kramp en stuiptrekking (8) geleert worden.

(1) Spir. Salis Ammoniaci. (2) Rosmarini. (3) Lavendulæ. (4) Melissæ. (5). Sal volat. Cornu Cervi. (6) Sal volat. Succini. (7) Tinctura Castorei. (8) Convulsio.

G 3

XVIII. HOOFDSTUK.

VAN DE DUIZELIGHEIT (Vertigo.)

Bepaling, 120. elykerwys de Bezwyming zoo is ook Ide Duizeligheit een ziekte, welke haar naam uit het verschynsel bekomen heeft: want als iemant zegt dat alles voor zyne oogen in 't ronde, of wonderlyk schynt te bewegen, zonder dat de voorwerpen zelf of de oogappelen bewogen worden, noemt men deeze ziekte heden Duizeligheit: welke als zy grooter wordt eerst een duisterheit in het gezigt geeft, en vervolgens den Lyder geheel van 't zien berooft, en in Bezwyming doet vallen.

ge oorzaak,

Inwendi- 121. Nademaal de Natuurkundige getoont hebben, dat als de Oogappel (1) onbeweeglyk blyft, dan ook de beeltenissen van de voorwerpen in den grond van het oog getekent onbeweeglyk blyven, en wy dan een gewaarwording krygen van onbeweeglyke voorwerpen te zien, kan men befluiten dat in den grond van 't Oog van een Duizelig mensch een beweging is, waar door gemaakt wordt, dat de geschilderde beeltenissen in den grond van 't oog zich schynen te bewegen. Hierom moeten wy navorschen, door wat oorzaken de deelen in den grond van 't oog zich kunnen op een ongewoone wyze bewegen. Alhier vindt men de papachtige gezichtzenuw (2) gesteunt en

⁽¹⁾ Pupille. (2) Nervus pulposus.

uitgebreid door vlies-vezelen (1), en met fyne flagadertjes voorzien. Zoo draa als in deeze vlies-vezelen, of in deeze flagadertjes een tegennatuurlyke beweging wordt veroorzaakt, wordt ook de Gezichtzenuw (2) bewogen, en de beeltenissen schynen dan ter dier plaatze zich wonderlyk te bewegen, het welke in de

menschen Duizeligheit geheten wordt.

122. Alle oorzaken derhalven, welke kun- Uitwennen maken, dat in deeze flagadertjes, of dige oorvlies-vezeltjes, of zelfs in den invloed der gee- zaken. sten in deeze gezichtzenuw, de gewoone beweging wordt verandert in een tegennatuurlyke beweging, kunnen een Duizeling te wege brengen; en als deeze oorzaken zoo groot zyn, dat zy den invloed der geesten mede doen stil staan, komt alhier een verduistering in het gezicht, welke veelmalen door een Bezwymeling wordt gevolgt. Deeze onordentelyke beweging wordt door veele oorzaken voortgebragt, welke niet alle de zelfde genezing vereischen; waarom men die moet onderscheiden, op dat men niet misse in de voorzegging en genezing: want het is waarlyk niet genoeg, te weeten wat medicament moet gebruikt worden, als men weet dat iemant Duizelig is; men moet ook weeten uit wat oorzaak de Duizeligheit ontstaat, eer men zeker kan gaan. Alle oorzaken aante haalen zou te veel zyn, waarom ik alleen maar de voornaamste zal aanroeren.

123. Wanneer door de slagaderen, die na het Uit overhoofd gaan, meerder bloed dan gewoonlyk vloed van wordt

G 4

⁽¹⁾ Fibræ membranosæ. (2) Nervus Opticus.

wordt gevoert; of om dat iemant bloedryk is; of om dat de gewoone bloedloozing is opgehouden; of dat iemant met zyn dyen den buik drukkende, meer bloed uit de aderen des buiks na het hart toe dringt, en ook de nederdaling van het bloed door de groote flagader belet; of als iemant met zyn hoofd wat laag heeft gelegen: insgelyks door een belette te rug loop van het bloed door de kropaderen (1), gelyk in het sterk binden van den hals, in de Bruin (2), en veel Longziekten, die de te rug komst van het bloed uit het hoofd beletten: In meest alle deeze gevallen wordt de Duizeligheit genezen door een aderlaating en door verkoelende purgatien (zie §. 12.): want de bloedvaten in het oog te zeer opgezet, maken deeze buiten gewone beweging. Waarom ook in Koortzen, welke meer drift van 't bloed na het hoofd maken, deeze Duizelingen wel een razerny voorspellen, die mede op de gezegde wys wordt voorgekomen.

Uit gebrek van bloed.

vaarlyk is zich over te geven in handen van onkundigen, zonder de oorzaak van een ziekte na te gaan; en dat hy begrype, dat het niet genoeg is een medicament te bezitten dat met den naam van middel tegen de Duizeling (3) pronkt, heb ik hier de tegengestelde oorzaak aanstonts laaten volgen. Niets gemeener is 'er, dan Duizelig te worden door veel bloed te loozen. Deeze Duizeligheit moet even eens genezen worden als de Bezwyming (§.117.)

⁽¹⁾ Venæ jugulares. (2) Angina. (3) Antideinicum.

VAN DE DUIZELIGHEIT. 105

125. Gelykerwys de Eigenaartige Beder-Uit eiving (§. 21.) tot een dunne scherpe vocht genaartiovergaande, in de gevoel zenuwen pyn verwekt, ge bederen in de zenuwen van byzondere werktuigen een Benautheit, zoo brengt die, in den grond van 't oog komende, een onordentelyke beweging voort, welke wy dan Duizeligheit noemen. Om dat de koude Bederving van een langen duur is, blyft ook deeze Duizeligheit zeer lang aanhouden, en laat zich best genezen door de middelen daar toe (§. 26.) voorgeschreven.

126. Dat door Stuiptrekkingen (1), vallen-Door de in de vliesvezelen van het oog, Duizelig-stuiptrekheit kan verwekt worden, is gemakkelykerking. te begrypen dan die te geneezen; want deeze vezelen door stuiptrekking onordentelyk bewogen, maken dat alles voor de oogen zich schynt te bewegen. Daarom zyn de menschen die aan opstygingen en vallende ziekte, onderhevig zyn, zoo Duizelig, en meest altydt als een toeval hunner kwaal zal aanvangen. Nademaal deeze duizeligheit niet kan genezen worden, zonder dat eerst de stuiptrekking genezen wordt, 't welk hier na geleert zal worden, is deszelfs genezing zeer ongemakkelyk.

127. Het is wonderlyk in een Levendig Door mensch na te gaan, dat als hy Duizelig is, kwaade gestelthy dan ook kwalyk wordt en veelmalen moet heit van braken; en als hy kwalyk is, of een bedurven de maag. stof in de maag heeft, hy dan Duizelig wordt. Waar uit men moet besluiten, dat tusschen de

⁽I) Convulsiones.

werking der herssenen en die der maage veel overeenkomst is. Als men dan kan nagaan dat de oorzaak van Duizeligheit is een bedurven stof in de maag, is 't best de maag eerst te ledigen door een Braakmiddel (zie §. 15) en vervolgens de kooking van de maag te bevorderen door maagmiddelen (zie §. 20.). Zoo ziet men gemakkelyk en zeker, dat men altydt gehouden is, in de ziekten welke haar naam uit een verschynzel bekomen hebben, de oorzaak eerst na te moeten gaan, en daar op de genezing te vestigen.

XIX. HOOFDSTUK.

VAN DE YLHOOFDIGHEIT (Dehrium.)

Bepaling. 128. A ls een mensch, welke van te voren Zyn verstant wel wist te gebruiken, deeze bekwaamheit verliest, en daarom anders denkt en handelt, als hy, of iemant wel by zyn verstant zynde, gewoon is te denken en te handelen, zegt men dat zodanig een mensch YLHOOFDIG is. Als deeze afwyking in het verstant weinig is, en maar in sommige zaaken, dan noemt men het in deeze tydt Hypochonder (zie §. 69.), voornamentlyk als deeze Ylhoofdigheit met droefheit gepaart gaat, kunnende deezen veelmalen in andere zaaken zeer scherpzinnig oordeelen. Want als de menschen met een het vermogen in 't verstant verliezen, blyvende zonder Koorts, wordt het Gekheit of Zotheit genaamt. Is hier by gepaart te grooten gemoeds-beweging, veelmalen zeer lang aanhoudende, dan noemt men het Dolheit,

beit, Raserny, enz. Maar een lichte uitzinnigheit, uit Koorts ontstaande of met Koorts gepaart, noemt men veeltyds Lichthoofdigheit. Is deeze Koorts heel hevig en de zieke van al zyn verstandt berooft, razende en tierende, dan mag men het wel Uitzinnigheit (1) noemen. Ikvind by de Grieken en Latynen, en in onze Moedertaal zoo veel benamingen op de Ylhoofdigheit toepasselyk, en daar in weder zoo veel byzondere betekenissen, dat men nauwelyks kan zeggen wat woord best de eene of andere foort van Ylhoofdigheit betekent, en hoe veel woorden de zelfde foort betekenen. Eene en dezelfde oorzaak brengt ook veelderlei foort van Ylhoofdigheit voort, dat men genoeg bevestigt kan zien in de Dronkenschap. Daarom zal ik maar trachten na te gaan eenige foorten, en haare oorzaaken te befchryven, alfchoon zy in haar uitwendig gelaat zeer fchynen te verschillen.

nen en de vloed der gezonde geesten daar op ken. order verricht worden, blyst een mensch by zyn verstant; maar als het een of het ander van de order wordt afgebragt door een bykomende oorzaak, krygt men ook, na mate deeze verwarring min of meer, zagt of hevig is, verscheiden soorten van Ylhoofdigheit. Zoo dat een en dezelsde oorzaak, maar wat vergrootende, een ander soort van ziekten schynt voort-

te brengen.

130. Als iemant, kort na het gebruik van UitDrongeestige of gegiste dranken, Ylhoofdig wordt, kenschap.

⁽I) Furor.

zal gemenelyk deeze Dronkenschap na de bekomene slaap verdwynen, om dat de geesten door gifting gemaakt, door de werking van onze levens beweging konnen ten onderen gebragt en dan uitgedreven worden. Doch als deeze wat groot geweest heeft, moet ook wat langer tydt daar toe gebruikt worden. deeze te geneezen wordt zelden iemant geroepen. Maar als iemant lang volhardt in het gebruik van deeze gistige dranken, gebeurt het wel, dat hy lange jaren van 't verstant berooft blyft; dat ik meer in vrouwen dan in mannen heb bevonden voor te vallen, die zich in de sterke dranken verliepen. Het schynt dat door de aanhoudenheit der sterke drank te misbruiken, zulk een groote verandering in de doorstralende geesten van de zenuwen en herssenen gemaakt is, dat de Levens beweging die niet weder verbeteren kan; het geen men ook ziet gebeuren in het gebruik van de Dutter (1) en het Bilzenkruid (2). Deeze vrywillige en strafbaare verstandeloosheit blyft somtydts tot in de dood. De oorzaken hoeft men hier niet na te vorschen, om dat die van zelfs kenbaar zyn; waarom de genezing alleen maar te verhandelen staat. Het gereedste en beste middel hier in is, zich te onthouden van alle sterke dranken: als evenwel de verstandeloosheit niet verdwynt, moet men een Ader laaten, voornamentlyk als 'er een te grooten drift in het lichaam blyft. Vervolgens moet men veelmalen met een verkoelende purgatie (§. 12.) afgang maken, en gebruiken een zachte en verkoelende

lende levenswys. Deezen moeten zich wel wachten om in het vervolg sterken drank te gebruiken: want als deeze ziekte eenmaal is voorgevallen, zal zy zeer licht weder keeren,

en dan ongeneeffelyk worden.

131. Als de Koorts-stof meerder is in het een Uit als ander deel van het lichaam, dan worden in Koorts. dat deel ook meerder toevallen van de Koorts bespeurt, nademaal aldaar de werking van dat deel beroert wordt. By aldien dit voorvalt in de Herssenen, dan heeft men niet alleen de Koorts-tekenen, (§. 1. beschreven) overvloediger en zwaarder in het hoofd, maar daar door worden ook veelmalen de hersfenen zoo zeer beroert, dat daar uit een Ylhoofdigheit wordt gebooren. Deeze wordt dan minder en meerder met de Koortsverheffing. Zy vereist de gewone genezing van de Koorts (zie §. 12.) mits dat men te gelyk wat meerder afgang maakt met verkoelende purgatien, om de stof van het hooft te leiden na den afgang. Als de Yling gaat en komt is zy niet gevaarlyk; maar als zy blyft volharden, wanneer men het een Tlende Koorts noemt, dan is 'er meerder gevaar: want als de Ylhoofdigheit geschied, en dat de Koorts-stof, in plaats van zich te loozen, zich in het hoofd neder zet, 't geen men oordeelt te geschieden, by aldien men een dunne en doorschynende pis bekomt in plaats van wit zetzel in dezelve, dan heeft men veel gevaar te wachten, om dat de Koorts-stof hier niet ontlast kan worden. Het is ook zeer gevaarlyk een Ylhoofdigheit te krygen in de Koorts, als de Koortsstof tot bederving is overgegaan (zie §. 25.): want dan heeft het aderlaten geen plaats,

plaats, en zweet-middelen maaken noch grooter Yligheit; het beste middel is een azynige doek om het hoofd te leggen, verkoelende en de verrotting tegenstaande middelen (zie §. 25.) te gebruiken, en maken dat den afgang wat overvloediger is, door middelen in de te groote beweging van de Koorts (zie §. 12.) voorgeschreven, met byvoeging van eenige weinige flaapmiddelen.

132. Om dat alle deelen welke een ontste-Dooreen king (1) bekomen, zich zeer sterk bewegen ontsteking der en opzwellen, gelyk wy in onze Gezuiverde herssen. Heelkonst geleert hebben, kan men ook lichtevliezen. lyk begrypen, dat als deeze ontsteking in de vliezen der hersfenen komt, de ingesloten Hersfenen daar door zeer sterk moeten be-

wogen worden, waar door niet een lichte Ylhoofdigheit, maar een Razerny, welke men dan Razende Koorts (2) noemt, ontstaat, verzelt met een gedurige hevige Koorts, groote brand over het gantsche lichaam, klopping der slagaderen in het hooft, met een onverdraaglyke pyn, waar over de zieken niet kunnen klagen om dat zy van hunne zinnen berooft zyn. Deeze nevensgaande tekenen wyzen ook aan, dat deeze Razerny uit een ontsteeking der Herssen-vliezen voorkomt. Zelden worden deeze zieken genezen: want al gaat deeze ontsteking in etter over, sterven zy evenwel: om dat men den etter hier van daan niet kan loozen. Hierom zal men ten eersten Aderlaaten, en dat herhalen zoo het niet genoeg bedaart; men moet purgeeren met verkoelende

Middelen (zie §. 12.); men zal azynige doeken

om het hoofd leggen, de patient in een luchtige koele, maar geen lichte plaats leggen, en alle geraas afweeren. Men moet evenwel niet denken dat alle Razerny met Koorts verzelt en daarom *Phrenitis* genaamt, uit een onsteking der hersfen-vliezen voorkomt: want als in de Roos, welke wy *Erysipelas* noemen, de Koorts-stof na het hoofd gedreven, en in een heete verderving der vochten dezelve na het hoofd gevoert worden, geven die mede deeze Razerny met Koorts.

133. Als de zwarte gal boven beschreven Door de (§. 69.) bedurven geworden is, en, met het zwarte bloed van de aderen gemengt, vervolgens nagal. de herssenen gebragt wordt, dan bekomt men een soort van Ylhoofdigheit, welke men Droesgeestigheid (1) noemt. Maar als deeze vocht gebooren is uit een Eigenaartige bederving dan heest men een gebrek in 't verstand't welke meest Hypochonder genaamt wordt. Hier over moet nagezien worden dat wy boven verhandelt hebben (§. 71, en 72.)

XX. HOOFDSTUK.

VAN DE WATERVREES (Hydrophobia.)

Lyder een affchrik van en vreze voor water heeft, en geen vogt kan door zwelgen, terwyl hy nog drooge brokken kan flikken, wordt de WATERVREES genoemd.

135. Zeldzaam ontstaat zy van zelfs; maar Oorzadoorgaans door besmetting, en meest van eenken.

dolle hond. Zy wordt overgezet, door het byten of likken van zo een dier; ook wel door deszelfs kwyl of speekzel maar aan te raken.

Gevolgen. 136. Somtyds blyft dit vergif lang verholen, en openbaart zich naderhand door vreze voor water. Het kwaad voortgang makende, komen 'er veel andere toevallen by in de zenuwen, en de werktuigen van de Chyl, waar in de Geneeskundigen drie trappen opmerken, waar na een zekere dood volgt.

Gene-

137. Indien 'er een tegengift bekent was, waarop men staat kon maken, zou men dit aanstonds moeten op de wond leggen of ingeven (a). Maar dit niet zynde, moet men het aangebragte gift zoeken weg te nemen, door het deel af te wasschen met azyn en gemeen zout, of zout water; men moet uittrekkende koppen (1) zetten, en blaarmakende middelen (2) opleggen. Daar na moet men de beledigde plaatse met een heet yzer branden, of 'er een bytmiddel opleggen, met gedurige afwasschingen tusschen beiden, zo lang eenige giftstoffe in het deel hangt. Wanneer dit zich reeds met de omlopende vogten vermengd heeft; moet men het zelve door herhaalde aderlatingen, purgatien, en veel dunne drank welke de ontsteeking wederstaat, tragten uit te werpen. Men moet daarenboven den Lyder doen verschrikken, door hem, onverwagt, in 't water te dompelen.

XXI.

(1) Cucurbitula. (2) Vesicatoria.

(a) Merkuriaale middelen, Opiaaten of sterke Zweetmiddelen, voor dat de Watervrees zig openbaart, zyn door de Ondervinding der hedendaagschen aangeprezen.

XXI. HOOFDSTUK.

VAN DE KRAMP EN STUIP-TREKKING. (Convulsio)

wy onze willige beweging oefenen; of in de spiervezelen (1), als van de maag en darmen, waar over wy geen macht hebben om dezelve te bewegen, een sterke inkrimping geschied buiten en tegen onzen wil, wordt dit Kramp of Stufftrekking genaamt. Als deeze inkrimping volhardende is, dan mag men het in onze taal noemen Kramptrekking (2); maar als die verpoost en sterk is, dan mag men die gevoeglyk Stuiptrekking (3) noemen. Deeze beide soorten worden gemeenelyk met den zelfden naam genoemt.

139. Om dat deeze tegenwillige beweging Ondertweederlei is, dat zy kan komen in de willige scheid.
beweging en ook in de inwendige deelen; dat
zy in verscheiden deelen kan vallen; en dat
zy ook wel te gelyk den mensch van zyne zinnen berooft, is het niet gemakkelyk al de namen op te tellen welke aan deeze ziekte gegeven zyn, dienende meer om verwarring
voort te brengen, dan de wetenschap op te bouwen. Nademaal in deeze ziekte veel zichtbaare
tekenen worden voortgebragt die zeer van elkanderen verschillen, na de verscheidenheit
van plaats en werking van het deel, zyn de

Ly-

(1) Fibræ Musculares. (2) Tetanus. (3) Con-

Lyders gewoon hier van een naukeurige omfchryving te doen, menende dat daar door veel nut zal toegebragt worden aan de genezing. Om dat de genezing hier door byna niet verschilt, maar verscheiden is na de oorzaken, waar uit deeze stuiptrekkingen voortfpruiten, zal ik my hier op uitleggen om door bykomende of voorgaande tekenen de byzondere oorzaken aan te wyzen, om de genezing daar na te kunnen richten.

zaaken.

Inwendi- 140. Nademaal in een dood lichaam deeze ge oor- ziekte niet kan veroorzaakt worden, en dat alle levens - bewegingen worden verricht door invloed der geesten; is men zeker dat deeze ziekte voortkomt door een sterken invloed van geesten in die trekkers of vezelen, welke aldus tegen of buiten onzen wil getrokken worden. By aldien het een Kramptrekking is, dan wordt daar door aangewezen, dat 'er een gedurige in, vloed van geesten is; maar in de Stuiptrekking moet deeze invloed by beurten herhaalt worden. Welke verder afzynde Oorzaken deeze buitengewone beweging voortbrengen, moet men uit de bykomende of voorgaande tekenen ontdekken. Deeze oorzaken zyn zoo vermogende, dat zy meestentyd sterker beweging maken, dan wy door onzen wil in de willige beweging kunnen verrichten.

Door ge- 141. By aldien wy niet bevonden, dat na brek van een groote bloedstorting veelmaalen stuipen Bloed. volgden, zoude men deeze oorzaak kunnen verdacht houden: nademaal men zoude denken, dat hier door zulk een groot gebrek van geesten wierdt veroorzaakt, dat daar door geen stuipen zouden kunnen voortgebragt wor-

den

den. Het is evenwel zeker in een levendig lichaam. Maar als dit gebeurt, ziet men wel hoe kwalyk veele doen, welke zonder onderscheid Aderlaaten, en andere lozingen verwekken, daar men had behooren de vochten te bewaaren. Deeze Stuipen komen niet om dat in de uitwendige deelen het bloed ontbreekt, maar om dat 'er gebrek van bloed is in de herssenen. Daarom is het ten hoogsten noodig, dat, als men het kan uitwerken, het bloed gedreven worde na het hoofd; gelykerwys in de vrouwen na het kramen; in te grote lozing van water uit den buik van een waterzuchtige; in te grooten en schielyken afgang. Dan moet men den buik steunen, op dat het bloed door de holader na het hart gedreven worde, en leggen den Lyder met het hoofd en lyf omtrent even hoog.

om zich zelf te bewegen, dan zoude ik ge-vervloed makkelyk kunnen begrypen, dat hier door zoo Bloed. veel bloed na de hersfenen zoude kunnen ge-

voert worden, dat hier uit overvloed van geesten werdt gebooren: maar het bloed moet zich laaten bewegen, en overmeestert missichien de beweging zoo zeer, dat geen bloed genoeg na de herssenen gevoerd wordt. Het is onverschillig hoe dit geschiede, als men maar weet dat in een bloedryke, na de belette loozing van gewone bloeding, stuipen ontstaan; dan moet men ten eersten Aderlaten, de Lyder met het hoofd wat hoog leggen, alle drukkingen van den buik wegnemen, en verders zoo handelen als wy in de duizeligheit (§. 126.)

geleert hebben.

Door lichter lykheit len.

143. Wy vinden wel een natuur-wet in de levendige lichamen, dat de geprikkelde deebeweeg- len zich meerder bewegen; maar deeze beweging is op dezelfde prikkeling niet even nuw dee sterk in alle lichamen; gelykerwys ook de gemoeds - bewegingen in de menschen verschillen. Wy ondervinden verder, dat deeze beweging gemakkelyker of van een minder oorzaak kan gaande gemaakt worden, in zwakke dan in sterke lichamen. Dusdanig een gesteldheid wordt veelmalen veroorzaakt door langdurige tegenspoeden, verschrikkingen, het loozen van veel vochten, en lang aanhoudende ziekten. In den beginne voelen deeze menschen, voornamentlyk de vrouwelyke Sexe, welke doch van natuur zwakker is, een onordentelyk beweging in de ingewanden van den buik; deeze allengskens toenemende schynt na boven te klimmen, doet in den hals het zwelgen en ook wel het ademen beletten; wanneer het opstyging van de Moer of Moer. spel genaamt wordt. Deeze ziekte grooter wordende, doet ook de zenuwen van de ledematen aan; eindelyk worden deeze menschen mede van hun verstand berooft, wanneer het de Vallende ziekte (1) genaamt wordt. Als deeze foort van ziekte in jonge dochters gevonden wordt, en een wonderlyke beweging veroorzaakt in de ledematen, dan noemt men het St. Vitus Dans (2). Men zoude hier nog meerder namen kunnen bybrengen, maar ik acht het onnodig, om dat ze alle op dezelfde wyze moeten genezen worden. Het schynt dat deze

deeze menschen, behalven de lichte beweeglykheit der zenuwdeelen, ook in het zenuwzap een scherpe dunheit bekomen hebben, door een eigenaartige bederving, hier boven (S. 26.) beschreven, voortgebragt. Zoo dat deeze menschen niet alleen door een uitwendige kleine oorzaak, maar ook van zelfs door deeze scherpe vocht geprikkelt, in Stuiptrrekkingen vervallen. Daarom is het noodig, dat men niet alleen middelen gebruike, welke het toeval doen bedaren, maar ook deeze dunne scherpte geneeze. Om het Toeval te doen bedaren, gebruikt men een riem of iets anders om den middel sterk toe getrokken, men houdt wat Sal Volaat, of Geest van Rosmaryn (1), van Limoenkruid (2), of Oly van Barnsteen (3), of droog vlug Zout (4) (§. 108.), onder den neus. Als de Lyder in het Toeval by zyn verstand blyft, en veelmalen of lang achter malkanderen deeze Stuiptrekkingen onderhevig is, mag men dit volgende gebruiken:

R. Aq. Melissa, Unc. vi.
Sp. Rosmarini, Drachm. is.
Succini, Scrup. is.
Sal. vol. Oleosi. gtt. xxv.
Laud. liquid. gtt. xv.
Syrup. Papav. alb. Unc. s.
M. F. Mixtura.

Hier van alle half uren een lepel vol te gebruiken, tot dat het toeval bedaart; en dan vervolgens om de uur of twee een lepel vol,

⁽¹⁾ Spir. Rosmarini. (2) Melissæ. (3) Ol. Succini. (4) Sal volat. siccum.

nog een dag of twee. By aldien men deeze ziekte wil geneezen, dan moet men den band om de middel allengskens los maken, want deeze sterke knyping zal de werking der ingewanden verhinderen, en veel kwade gevolgen voortbrengen, die ik menigvuldige malen

heb ondervonden. Vervolgens laat men dan den Lyder gebruiken die middelen, welke wy in de koude bederving (§. 26.) hebben voorgeschreven. In deeze ziekte zal uitmunten.

3. Gum. Galbani, Drachm. ii. Mafticis, Succini, aa. Drachm. j. Balf. Peruviani , Drachm. S. Ol. Cort. Citri, gtt. vj. Laudani Opiati, gr. iij. Cont. Peruviani, q. s. M. F. Pilulæ gr. iij.

Hier van veel malen op een dag twee te ge-

lyk ingenomen.

In Kinderen.

144. Om dat de stuipen in Kinderen gemeenlyk afzonderlyk worden behandelt, en veel geheimen schynen in te hebben, heb ik deeze hier mede willen plaats geven Als een jong gebooren kind Stuipen krygt eer dat zyn zwarte vuiligheit gelooft is, is het denkelyk, dat deeze opgehoopt en door het verblyven in het lichaam scherp geworden, aan het Kind pyn verwekt, en om dat deeze lichaamtjes licht bewogen worden, krygen zy hier door veelmaalen de stuipjes, welken men in Gelderland Vandingen, en op andere plaatzen Termynen noemt. In dit geval moet men met dit volgende afgang maken:

Sal. polychresti, aa. Drach. G. Ag. Menthæ, Unc. iij. Mannæ, Drachm. ij.

Laat dit te zamen trekken, en geef van het door gegoten vocht om de uur of drie een paplepeltjen vol, tot dat het kind meerder afgang krygt: vervolgens mag men wel eens of tweemaalen daags een paplepeltje vol laaten gebruiken om wat open lyf te houden, tot dat alde zwarte vuiligheid gelooft zal zyn, wanneer de stuipen ook van zelf zullen ophouden. Deeze stuipen vallen het meest voor in kinderen welke aan de minnen worden gegeven, of welke in het begin zonder zoch worden opgevoed; om dat de Biest, welke de Schepper geschikt heeft om in 't begin asgang te maken, deeze kinderen onthouden wordt. Als de kinderen wat ouder geworden zyn, krygen zy veelmalen stuipen uit een scherp zuur in de maag en darmen, om dat haar Gylmakende werktuigen zeer zwak zyn: want het brood en melk dat deeze kinderen nuttigen, in een warme plaats zynde, en niet genoeg door de zwakke Maag en darmen bereit wordende, wordt van zelf zuur. Hier komen nu alle geheime middelen tegen de stuipen te pas, Pulvis Marchionis, Comitiffæ Kent, Perlarum, Lapis de Goa. Doch men behoeft hier op geen meerder vertrouwen te zetten dan op de Kreeftsoogen (1): want het is hier te doen om het zuur zoo te temperen, dat het door

zyn knaging geen stuipjes veroorzaakt. Het beste en eenvoudigste in dit geval is dit volgende:

By. Ocul. Cancr.
Cornu Cervi usti,
Succini, aa. Drachm. i.
Sal. Tartari Drachm. ss.
Ol. cort. Aurant. gtt. iij.
M. F. Pulvis.

Geef van dit poejer eenige reizen daags aan het Kind zoo veel als op een duit kan liggen met wat pap. By aldien de Kinderen zoo ver gevordert zyn, dat zy tanden beginnen te krygen, dan worden door de pyn der tanden mede veelmalen stuipen veroorzaakt; in welken tydt de Kinderen te gelyk door het Tanden en scherpte in de maag en darmen, stuipen bekomen. In dit geval is het dienstig het voorgaande poejer te gebruiken, en daar onder te mengen Laudani opiati gr. ij. men moet dan wel bezorgen dat het Laudannm wel gemengt is, op dat het Kind niet te veel op een reis worde ingegeven.

XXII. HOOFDSTUK.

VANDEN HIK. (Singultus)

Beschryving.

En schielyke en gedurig wederomkoomende Stuiptrekking van het
Middenrif (1), gepaard met een toeknyping
van het strottenhoofd, waar door de ingang
van

van de lucht in de Longen, op dien tyd, belet wordt, wordt Hik genoemd. Want de
deelen omtrent de hertkolk (1) worden schielyk gespannen, door de samentrekking van
het middelrift naar beneden, gelyk in een vrywillige schielyke inademing, maar daar gaat
geen lucht in het Strottenhoofd, dan zeer

weinig en met geluid.

tegennatuurlyke dingen, welken scherp of verken, uit giftig zyn, hoedanige zyn middelen uit Spiestuurlyglas bereid (2), 't welk men uit verhaal van denke stof-Lyder kan weten; door scherpe stoffen, welfen in de ken op den Slokdarm of Maag vallen, gal-Maag of achtige, zinking-achtige (3), bedurve, verrotte, darm. etterachtige welke van een kwaaden aart zyn (4): uit onschadelyke, maar door stilstand tot kwaade Chyl overgegaan, of die in overmaat gebruikt zyn; eindelyk ook door wormen. Maar deze wordt genezen door eene braking Genewelke van zelf ontstaat, of een gegeven afzing. vegend en omslingerend braakmiddel.

147. Wanneer door het inzwelgen van iet 't Uit afwelk scherp of afflytend is, de natuurlyke slym, van de
welke de wanden van den Slokdarm van bin-natuurlynen bekleedt, is weggenomen, ontstaat eene ke Slym.
Hik. Deze word door het slikken van olieach-Gevoltige, geleiachtige en andere zachte dingen gen.

bedwongen.

148. De Hik uit een schielyk verlies van de na- Uit getuurlyke vogten ontstaande, als in groote uit- brek van lozingen door braking, buikloop, roodeloop, Vogten. graau-

H 5

⁽¹⁾ Præcordia. (2) Antimoniata. (3) Catarrhosa. (4) Ichorosa.

graauwe loop, spysloop, bloeding, een buikzuiverendof braakmiddel, is gevaarlyk. Zodanige
uitlozingen moeten gestuit, de buik moet gesteund worden; en men moet middelen geven
welken de Maag versterken, de kramptrekkingen weeren (1) en slaapverwekkende zyn
(a). Laatkoppen op den Buik te zetten, kan
in dit geval geen nut zyn, als van zelve blykt.

Uit bedurve Chyl. Genezing. 149. Somtyds maakt een scherpe bedurve Chyl, in het gedarmte hangende, dat 'er Hik onsta; welke dan door een buikopenend middel, met een slaapverwekkend middel gepaard, uit-

geworpen moet worden.

Uit Ontsteking. den Slokdarm, de Maag of Darmen; of in heftige, aanhoudende, heete of rot-koortsen, uit eene verwandeling van stoffe (3) ontstaat; 't welk men asleidt uit de benaauwdheid, pyn voor 't hart, brand en dorst, is de gevaarlykste; en moet als een haastige ziekte (4) behandeld worden.

Uit afgaande Koortfen. overval van de Koorts, om dat ze deeze deelen door medelyden aandoen, of door het werpen van eenige

(1) Antispasmodica. (2) Erysipelas. (3) Me-

tasthasis. (4) Morbus acutus.

(a) In dit geval, als ook in Hik, welke ontstaat by menschen die ten uiterste verzwakt zyn door afgaande Koortsen, kan deze Lepeldrank van veel dienst zyn, Men geest 'er om 't half uur een Lepel vol van.

Mentha, 3vi.
Mentha, 3ij.
Mentha, 3ij.
Aceti Vini 3j.
Lap. Cancr.
Corall. rubr. à 3j.
Confect. Alkerm. 3j.
Syr. Diacod: 3vi.
M.

eenige Koorts-stoffe op dezelven, Hik. Maar deze verdwynt, als de Koorts overwonnen is.

voornaamlyk in deszelfs bultige gedeelte, wel-steking ke gekend word uit de pyn, zwelling en klop-Lever. ping van den regter bovenbuik, de geele kleur van het lichaam, en andere tekenen, welken de ontsteking van de lever verzellen, Hik ontstaande, moet dezelve als een waare ontstee-Geneking van de Lever behandeld worden.

de onderste ribben, of het zwaardwyze kraak breuk der Ribbeen, welke te gelyk het middenrif of de Maag ben. beledigd heeft, word door de herstelling der ge-Genebroken deelen met de hand, of door het zet-zing.

ten van koppen (1) genezen.

154. Die op kwetzing der Hersenen volgt, Uit kwethet zy kneuzing of breuk van het bekkeneel, Herseis de ergste Hik van allen. En deze na de her-nen.
stelling van de oorzaak overblyvende, moet Genedoor middelen, welken tegen de kramp werzing.
ken, genezen worden.

XXIII. HOOFDSTUK.

VAN DE HOOFDPYN. (Cephalalgia)

Heel-meester genoeg was den naam ling.

te kennen van eene ziekte, om dan de hulpmiddelen te kunnen voorschryven, was deeze ziekte zeer gemakkelyk te geneezen: want de zieke zal zelf wel zeggen dat hypyninhet hoofd lydt; en of dit een nieuwe pyn is, welken zy

Door

fterker

na het

hoofd.

Cephalalgia noemen, dan of het een verouderde pyn is, dien zy Cephalæa noemen: wyders of het halve hoofd pyn gevoelt dat Hemicrania genaamt wordt; en of het maar een klein deel is, die men dan Clavus noemt, het is evenveel. Alle deeze namen doen niets tot de genezing; want men moet door bykomende tekenen de Oorzaak ontdekken en daar na de genezing richten.

156. Ons lichaam is zo geschapen, dat als ge oorza-de vloed der geesten door die zenuwen, welken.

ke na de werktuigen van het gevoel gaan, belemmert wordt, wy dan Pyn gewaar worden. Daarom zyn alle oorzaaken, die de gevoel-zenuwen drukken, rekken, of te sterk bewegen, oorzaken van pyn. Deeze maken een groot getal, en daarom is het niet wel na te gaan hoe de pyn kan geneezen worden. Uit dit groot getal zal ik de voornaamste kiezen,

welke gewoonlyk Hoofdpyn verwekken.

157. Om dat het bloed in zich zelf geen beweging heeft, maar door de slagaderen moet drift van voort gedreven worden, besluit men zekerlyk, dat in het bloed zelf deeze oorzaak van 't Bloed pyn niet moet gezogt worden, welke pyn in 't hoofd verwekt, als die gezegt wordt, door een grooter drift na het hoofd te geschieden. Zelfs de grooter beweging van bloed alleen na het hoofd, geeft altyd geen Hoofdpyn; om dat in veele Koortzen en in werkende menschen, alschoon het bloed met groote drift na het hoofd gevoert wordt, geen Hoofdpyn wordt gevoeld. Maar als de Koorts-stof (6. 4.) meer na het hoofd gevoert wordt of daar geplaatst is, dan krygt men pyn in het

hoofd in de vermeerdering van Koorts, verzelt met klopping in het hoofd en de slaapen des hoofds, tuiting in de ooren, roode opgezwollen oogen en aangezigt; dikwils zien deeze menschen roode slangetjes, en als vuur uit de oogen fpringen, zy blyven slaaploos, of worden flaapzuchtig. Deeze Hoofdpyn voorfpelt Razerny (zie §. 132.) stuipen of slaapzucht (zie S. 107.) Maar als hier een neusbloeding komt, dan verlicht de hoofdpyn, en men behoeft minder te vreezen voor de genoemde kwade gevolgen. Daarom moet men in deeze Hoofdpyn herhaalde aderlatingen doen, verkoelende purgatien gebruiken (zie 6. 12.) en doen alles, dat wy in de ylhoofdigheid (§. 132. en 133.) geleert hebben.

158. Wanneer de Lyder klaagt van Hoofd-Door pyn gepaart met de tekenen van Zinkingen zinkingen (zie §. 42.) dan is de pyn niet gedurig, maar gen. overvalt, schielyk gaande als van boven na beneden, vallende op den neus, oogen, ooren, keel, tanden en andere deelen. De algemene genezing is boven beschreven (§. 49.). In dit geval zal men 't hoofd reinigen, het hair asscheeren, en wasschen met dit volgen.

de:

8. Sp. Rosmarini Unc. i.
Sal. Ammon. extemp. Drachm. i.
M. F. Lotio.

Men mag dan een kussentjen, gemaakt van Speceryen, op 't hoofd leggen: of berooken een slenellen mutsje met de rook van Mastix, Styrax, Olibanum.

159. Of schoon de scherpe vocht der Jigt Door meest valt op de zenuwen en vliezen van de Jigt.

uiterlyke leden, gebeurt het evenwel zeer veelmalen, dat die ook de Herssen-vliezen aandoet en een onlydelyke pyn veroorzaakt. Deeze leert men uit de algemene tekenen (§. 51.) kennen; voornamentlyk als deeze pyn in de uitwendige leden verdwynt, en dan hoostpyn verwekt wordt. In dit geval moet men de middelen gebruiken in de Jigt (§. 54.) voorgeschreven, en de vochten van het hoosd trachten asteleiden na de uitwendige leden door het leggen van Spaansche Vliegen, en, dat ik in dit geval zeer nuttig gevonden heb, het zetten van een of twee Etter-dragten (1).

Door vocht in het hoofd. 160. Het is te verwonderen, dat niet meermalen in de holligheit van 't hoofd vocht blyft zitten, die daar stilstaande bederst en pyn verwekt: om dat aldaar tusschen de vliezen der Herssenen, en in holligheden, veel vocht moet wezen buiten vaten welke daar de deelen moet bevochtigen. Als deeze vocht daar word opgehoopt, brengt zy een dosse pyn voort met het gevoel van zwaarte: als deeze daar staande scherp wordt, brengt zy wel een lang aanhoudende pyn voort, welke bezwaarlyk is te genezen. Het beste hier toe is, te maaken dat deeze vocht wordt geloost door de neus, of door den afgang, waarom men dit volgende nieskruid kan gebruiken:

Menthæ,
Melissæ aa Drachm. i.
Euphorbii Scrup. s.

M. F. Pulvis.

Hier van moet men veelmalen daags wat in den neus opsnuiven, om daar van te niezen.

4. Gum.

Styracis Drachm. S.
Scammonei, Scrup. i.
Ol. Rosmarini, gtt. v.
Sal. Tartari, Scrup. s.

M. F. Pilulæ gr. iij.

Laaten hier van 's morgens en 's avonds zes Door ingenomen worden, de Gift wat verminde-kwade rende of vermeerderende, na mate de afgang gestelt-overvloediger wordt: het is best dat de Lyder Maag.

twee of driemalen daags afgang heeft.

161. Tufschen de maag en het hoofd is zulk een nauwe overeenkomst, dat meest alle ziekten van het hoofd de maag aan doen; zoo dat iemant hoofdpyn lydende gewoonlyk mede van den eetlust berooft wordt: daar en tegen de kwade fappen in de maag voortgebragt, maken gemeenlyk hoofdpyn. Daarom is het nuttig te onderzoeken, of de Hoofdpyn niet komt uit een kwalyk gestelde maag: want in dit geval zou men te vergeefs allerlei hoofdmiddelen (1) gebruiken. Als dan iemant van te vooren geplaagt is geweest met verlooren eetlust, bezwaarlyke verteering van de fpys, oprisping van bedurven stof, en dan vervolgens in Hoofdpyn vervalt, moet men eerst de maag zuiveren door een Braakmiddel (zie S. 15.) en dan vervolgens Maagmiddelen (2) gebruiken (zie §. 20.) tot dat de werking van de maag hersteld is. Ondertusschen is het goed door de aanstonts voorgeschreven Pillen open lyf te houden. Men zal in dit geval ondervinden, dat gemeenelyk de Hoofdpyn zal verdwynen, zonder hoofdmiddelen te gebruiken, om dat de oorzaak van deeze pyn wordt weggenomen.

(1) Cephalica. (2) Stomachica.

XXIV. HOOFDSTUK

VAN DE BRUIN IN DE KEEL. (Angina)

Bepaling. 162. Im dat Keelontsteking maar een soort is van Angina, welke door een Ontsteking (1) wordt voortgebragt, en de Bruin by de Nederlanders het zelfde betekent als by de Geneesheeren de Angina; heb ik van de eigentlyke naam hier myn gebruik willen maaken: want alle die bevangen worden met een belemmerde ademhaling of zwelging, of met beide te gelyk, door een oorzaak in het strotten (2) of slokdarms-hoofd (3), of in beide te gelyk, worden gezegt de Bruin in de Keel te hebben.

Onderscheid.

163. Nademaal 'er veel oorzaaken zyn die deeze twee werkingen, namentlyk het ademen en zwelgen, kunnen beletten, en in de keel veel deelen zyn, die aangedaan kunnen worden, is het niet te verwonderen dat de jonge konst-oefenaren verlegen zyn, om de Bruin te kennen, en te weten wat in dezelve moet gedaan worden. Deeze kennisse wordt noch meer verduistert, om dat een belette ademhaling door een kwaal in de Long, en een belette zwelging door een kwaal in de flokdarm, niet gebragt wordt tot de Bruin. Zelfs kwalen in het strotten-hoofd en keel, welke de vrye ademhaling en zwelging beletten, worden niet tot de Bruin gebragt. Gelykerwys een flymprop (4) tot in de keel hangende

(1) Inflammatio. (2) Larynx. (3) Pharynx. (4) Polypus.

VAN DE BRUIN IN DE KEEL. 129

de; een graat of iets anders in de keel zittende; Lammigheit in de trekkers van het strottenhoofd, welke maakt dat de Lyder geen geluit kan geven; kramptrekking in deeze trekkers, waar door de zieken schynen te stikken, gelykerwys in het Moerspel; Lammigheit in de trekkers van de flokdarm, waar door het zwelgen belet wordt. Deeze en nog meer andere ziekten, welke het zwelgen en ademhalen beletten, worden evenwel niet met den naam van Bruin of Angina genaamt. De Schryvers maken egter nog dit onderscheid, dat de Bruin komt met of zonder een zichtbaare zwelling van binnen of van buiten aan de keel, in de flokdarm of strottenhoofd alleen, of in beide deelen te gelyk; waar toe zy, tot bezwaring van de konst, veel namen uitgedacht hebben. Alleen staat dit maar aan te merken, dat alle Bruin zonder uitwendige tekenen van zwelling, flimmer is dan met uiterlyke zwelling; eensdeels, om dat men dan vermoedt dat de zwelling inwendig is, en daarom gevaarlyker; anderdeels, om dat wy uit het gezicht dan niet kunnen weten uit welke oorzaak de Bruin ontstaat, om zoo de rechte geneeswyze aan te leggen.

164. Men vindt tweederlei foort van Bruin, Uit uit de stof van de Koorts (1) voort gebragt. KoortsEerstelyk die belemmerde en pynlyke ademhaling en zwelging, waar mede de menschen
schielyk worden bevangen, vroeg in de zomer; beginnende met huivering en grilling
gelyk andere koortzen: waarop aanstonts dee-

ze

130 VAN DE BRUIN IN DE KEEL.

ze Bruin volgt, met of zonder zwelling in de keel of van buiten, aanwyzende dat het meerder deel van de Koortsstof zich in de vaten van de keel onthoudt. Deeze foort zouw men de waare Bruin mogen noemen. Nademaal dusdanig foort van koortfen in den beginne minder zwelling maakt in de deelen in welke zy vallen, maar de zwelling allenskens wordt vermeerdert, is het te duchten dat eindelyk, eer de Koorts op zyn hoogste is, de keel zoodanig zal vernauwt worden, dat de Ademhaling en het zwelgen geheel belet zullen zyn. Daarom moet men ten eersten de drift der Koortse door aderlaaten verminderen, en niet lang vertoeven om zulks te herhalen, by aldien de eerste reis geen genoegzame verlichting aanbrengt; want met wat te wachten zal de lyder stikken. Vervolgens gebruikt men ook een verkoelende Clysteer en Purgatie (zie §. 12.) als de lyder die kan doorzwelgen. Men laat een mondfpoeling gebruiken om de keel te bevochtigen, zonder te gorgelen.

Flor. Rosar. rubr.
Sambuci. aa. M. S.
Aq. comm. Unc. x.

Laat dit op wat vuur getrokken worden, doe dan by het doorgegoten nat

Sp. Sulphuris per Camp. q. s. Mellis, Unc. i.

Dit moet vry zuur van smaak gemaakt worden; en, als men geen zuure Geest van zwa-

VAN DE BRUIN IN DE KEEL. 131 zwavel (1) kan bekomen, moet men het sap van Citroenen of Aalbezien gebruiken; en by gebrek van deezen daar wat azyn by gieten. Uitwendig zal men om den hals leggen een pap gemaakt van zuurdeeg, of van karnemelk en Lynzaad-meel. Of kan men geen karnemelk bekomen, zal men hier toe azyn en water gebruiken. Als de Lyder redelyk gemakkelyk kan zwelgen, zal men hem een drank bereiden van garft, of van haveren gort met wat water gekookt, met wat Citroen-nat en Sal prunellæ. De andere foort van Bruin in de keel, uit Koorts voortkomende, ontstaat weldoor een verplaatzing van de Koorts-stof na de keel: maar deeze komt veel laater, namentlyk op het einde van de koorts: en hier door sterven de zieken gemeenlyk, dewyl de keel niet ruim genoeg is om de etterige Koorts-stofte bevatten: of, nog in leven blyvende, vervallen zy veelmalen in een Long-verzweering of Etter-borft.

zyntwee ziekten, welke, in het zelfde deel kozyntwee ziekten, welke, in het zelfde deel komende, zoo weinig verschil maaken in haaking.
re tekenen, dat veelmalen de eene voor de
andere genomen wordt: want in beide is pyn,
zwelling, roodheit; en veelmalen volgt de
Koorts daarop. Gemeenlyk wordt hier gezegd Ontsteking plaatste hebben; en, als men
de geneezing naagaat, zou ik besluiten, dat
hier meermaalen de Roos heerst; om dat deeze beter na t'zamentrekkende middelen luistert dan de ontsteking: welke middelen ook

⁽¹⁾ Spir. Sulphuris. (2) Erysipelas. (3) Inflammatio.

132 VAN DE BRUIN IN DE KEEL.

met vrucht in de Bruin gebruikt worden. Als deeze Roos of Ontsteking in de buitenste deelen van den hals, of in het zigtbaar gedeelte van de keel komt, is zy minder gevaarlyk; maar als men de tekens van Roos of Ontsteking niet zien kan, noch van binnen noch van buiten, is het gevaarlyk. Men moet in deeze soort alles doen dat voorgestelt is in de Bruin uit de Koorts-stof gebooren. Als deeze tot een Ettergezwel is overgegaan, dat gemeenlyk den zevenden dag geschiedt, vereischt deeze geene byzondere geneezing van die der andere Ettergezwellen, in onze Gezuiverde Heelkonst beschreven.

Door een flymgezwel.

166. Om dat de inwendige deelen van de keel zeer sponsachtig zyn, en veel slym afscheiden, waar door deeze doortocht vochtig gehouden en glad gemaakt wordt, vindt men hier meermaalen een slymgezwel, dat de amandelen, het losse verhemelte (1), het inwendige vlies van den Slokdarm (2) en strottenhoofd (3) zoodanig doet opzetten, dat daar door de ademhaling of zwelging, of beide, belet wor-Men ziet dan van buiten, of ook van binnen in de keel, een koude bleeke zwelling; de Lyder heeft groote benautheid in het ademen en zwelgen, en heeft geen Koorts, maar is in gevaar van te stikken. In dit geval moet geen ader gelaaten worden, maar men zet Spaansche vliegen; men legt een pap om de keel uit een Zwaluwe nest gemaakt met wat Kamillebloemen (4); men laat den lyder koekjes kauwen ult

⁽¹⁾ Palatum pendulum. (2) Oesophagus. (3) Larynx. (4) Flor. Chamomilla.

VAN DE BRUIN IN DE KEEL. 133

nit Was gemaakt met wat Mastix, op dat hy

veel taje ilym looze.

167. Gelykerwys alle Trekkers van ons Door lichaam door een Kramptrekking tegen on-Krampzen wil zoo sterk kunnen inkrimpen, dat trekking. de leden zich niet kunnen verroeren, zal deeze ziekte, op de Trekkers van den flokdarm of het strottenhoofd vallende, de openingen zoo vernauwen, dat daar door een stikking wordt veroorzaakt. Deeze komt schielyk, en ook veel malen, gaat ook schielyk weder over. Het gebeurt wel, als deeze kramptrekking de krop-aders (1) drukt, dat zulke menschen geheel blaauw in het aangezicht worden, om dat het bloed uit het hoofd belet wordt weder te keeren. Het is wonderlyk in dit foort, dat als de menschen schynente stikken, en zoo aanstonds te zullen sterven, zy dan schielyk weder herstelt worden, zonder iets te loozen; daar men meende dat de geheele keel vol flym, of met andere stof verstopt was. Maar als men nagaat, dat de Kramptrekking moet ophouden, zoo dra de invloed van geesten ophoudt, gelykerwys in deeze menschen, wanneer zy in Bezwyming vallen, is het licht te begrypen, dat deeze toeknyping van de keel mede moet los gaan. Ten tyde van deeze Bruin is het best een ader te laaten, om daar door deeze Kramptrekking te doen losgaan; maar in 't vervolg is dit gemeenlyk nadeelig: en om dat zy veelmalen wederkomt, is het best Middelen voor af te gebruiken, welke wy in de Kramptrekking (S. 143.) hebben voorgeschreven.

XXV.

XXV. HOOFDSTUK.

VANDEN HOEST. (Tuffis)

Bepaling. 168. Inder de tegenwillige beweging uit prikkeling veroorzaakt, mag deHoest wel onder de voornaamste gerekent worden; want door prikkeling in het strottenhoofd worden niet alleen de vezelen van de long-pypen (1) aangezet om het prikkelende uit te werpen, maar zelfs ook de trekkers van den Buik en meer anderen, waar in wy een willige beweging oefenen, worden tegen onzen wil bewogen, om deeze uitwerping te bevorderen. Zoo ziet men hoe voorzichtig de natuur werkt, om zich te ontslaan van iets dat haar nadeelig is, dat zy de beweeging welke anders onder onze macht is, te hulpe roept, en noodzaakt tegen onzen wil te werken. Het is niemant onbekent wat Hoesten is, de Lyder weet het zelf wel, en het kan van de Konst-oeffenaar gezien en gehoort worden. Het oogmerk van de natuur is ook genoeg bekent, namentlyk om zich te ontlasten van het prikkelende dat binnen in het strottenhoofd gezeten is.

Oorzaken.

brengen in het inwendige vlies van het strottenhoofd, veroorzaakt Hoest. 1. Alle scherpe deeltjes welke met de lucht ingeademt worden, en aan dit vlies blyven hangen; of als in het zwelgen eenige vocht, al is zyniet scherp,

111

in den ademhaalder invalt. 2. Eenige scherpe vochten van het lichaam hier na toegebragt, zoo als veelmalen gebeurt in de Koortsen en Verkoutheit. 3. Te groote uitdrooging van dit vlies, gelyk in Heete Koortsen. 4. Etter in de long of borst vergadert. 5. Vergadering van stof in de holligheden van het strotten. hoofd. 6. Roos of Ontsteking in dit vlies. 7. Kwade koking van de Maag, die deeze onbereide stof eindelyk hier na toe brengen laat. Ik zou nog veel meer oorzaken kunnen optellen, maar denke dat deeze genoeg zullen zyn, om daar uit de overige te kunnen verstaan.

170. Het is een yder bekent als de Hoest Ingeakomt van stof, of ingeademde scherpe damp; demde of als men iets onder het drinken of eten in de Scherpte. verkeerde keel gekreegen heeft; het Hoesten ook gemeenlyk dit ingevallene weder zal uitwerpen. Maar als dit te lang zou duuren, om dat de fyne ftof en vocht, hangende in het slymige binnen in het strottenhoofd, zich niet licht van de doorgedreven lucht in het hoesten laat uitwerpen; is het noodzakelyk in dit geval den damp van kokent water in te ademen, op dat door behulp van deeze vocht, die stof of scherpe vocht kan geloost worden. Het is onnoodig in dit geval slymige middelen te gebruiken; want deeze laaten zich niet in damp opheffen; en door gezwolgen, komen zy niet in de ademhaalder (1).

171. De Koortsen geven menigmaalen Koorts-Hoest, om dat de Koorts-stof onder het vocht stof. van het strotten-hooft vermengt, deszelfs in-

wen-

⁽I) Aspera Arteria.

136 VANDEN HOEST.

wendige vlies prikkelt. Als deeze stof over vloediger wordt gedreven na dit dan na andere deelen, ontstaat hier door een moejelyk hoesten, en zonder hulpe of verlichting; ten zy eindelyk door het prikkelen alhier Etter wordt voortgebragt; die deeze Koorts-stof omwindt en zoo onder de gedaante van witte rachels loost. Behalven de algemene middelen in de Koorts (§. 7.) aangewezen, moet men borstmiddelen gebruiken die verzagtende zyn.

Borst-drank.

Malvæ, aa. M. j.

Rad. Althææ,

Glycyrrhizæ, aa. Unc. j.

Aq. comm. Unc. xxx.

Laat dit koken, en dan doorgegoten worden. De Lyder moet hier van veelmalen daags een bierglaasjen vol, heet gemaakt, drinken. Men zal ondervinden dat de heet gemaakte drank veel meer voordeel zal doen, dan wanneer

die koud gebruikt wordt.

Uit verkoutheit. zich mengt met de natuurlyke vocht welke den
ademhaalder van binnen dekt, wordt hier door
een langdurige Hoeft veroorzaakt, welke in
bejaarde menschen zeer bezwaarlyk kan genezen worden. Men handelt hier in zoo als in
de Zinkingen (§. 37.) geleert is: en wel voornamentlyk zal men deeze scherpe stof trachten afteleiden na de huid, door een zweetmiddel,

y. Theriace, Drachm. j. Antim. Diaphor. Scrup. j. Croci, Scrup. S. Styracis, gr. v. M. F. Bolus. Om des avonds in te geven.

Deeze middelen kan men ook met wat Spaansche wyn mengen en zoo ingeeven. Het is ook niet noodig dat dit op eenmaal worde ingegeven; want met deeze zoete Wyn, of Meede verlengt, mag men het lepelswys laaten gebruiken. Als de menschen meenen dat een likking meerder zou helpen, gebruikt men in plaats van Theriaca de Siroop van Slaapbol-

173. De meest voorvallende Hoest in ge-Door bezonde menschen geschiedt, als zy in delette uit-koude natte lugt geweest of in de togt geze-waasseten hebben, waar door de stof van de ongevoelige uitwaasseming is binnen gebleven. Deeze stof dan na de long gebragt, en onder deszelfs natuurlyk flym vermengt, welke door deeze koude mede meer verstyft is geworden, maakt door haare prikkeling Hoest, zoo lang durende, tot dat deeze stof weder is uitgeworpen, of na de huid gedreven, en zoo gelooft. Om dat deeze foort op de zelfde wys moeten kan genezen worden als de voorgaande, zal het niet noodig zyn hier by nieuwe middelen te voegen.

174. Om dat niet alleen in brandende Koort-Droogsen de huid en mond zeer uitdroogen, maar heit in dan ook te gelyk het inwendige vlies van den Koortadem-fen.

⁽¹⁾ Syrup. Papav. albi.

adem haalder, welke dan als geschrookt, het strottenhoofd van binnen prikkelt, waar door Hoest verwekt wordt, blykt van zelss, dat deeze Hoest, welke licht te kennen is, de gewone genezing van eene heete Koorts (zie §. 12.) vereist, met bezorging dat het inwendige van de lucht-pyp en longe, door een waterachtige damp (zie §. 170.) en door het drinken van een zagte borstdrank (§. 171.) werde bevochtigt. Hier door zal deeze gedurige drooge hoest gestilt worden, en de slym verdunt zynde, onder de gedaante van rachels, met groote verlichting geloost worden.

Door Etter in de borft of Long.

een geduurige Hoest geplaagt blyven, denkt men dat een long-verzweering gekomen is, waar van de Etter daar staande scherp wordt, en prikkelende Hoest verwekt. Deeze bederving van Etter zal men trachten voor te komen, en gemakkelyke loozing bevorderen door het rachelen of door de piswegen.

Balf. Capayv. ad confistentiam cocti, Unc. g.
Peruviani, Drachm. g.
Sperm. Ceti, Scrup. ij.
Styracis, Scrup. j.
Pulv. rad. Glycyrrhizæ, q. s.
M. F. Pilulæ, gr. iiij.

Laat hier van alle uuren een ingenomen worden. By aldien het een jongeling is, en die eerst eenige tydt na het Bloedspuwen begint te Hoesten; en te gelyk eenige warmte in de borst gevoelt, en een zoete sinaak in den mond gewaar wordt; is het best een aderlating te doen, nademaal een nieuwe bloedspu-

spuwing te wachten staat, als onder geleert zal worden. Als men na een Zydewee (1) of Longontsteking (2), veel Hoesten gewaar wordt, is het te vreezen dat de gemaakte etter zich heeft neder gezet in de Long of holligheit van de Borst. Deeze etter moet men trachten te loozen, als boven gezegt is: maar hier moet men wat meer vocht gebruiken; daarom laat men te gelyk ook drinken den Drank boven beschreven (§. 171.) Maar als de Koorts wat al te groote hitte verwekt, laat men de pilletjes achter, en houdt zich maar al-

leen by de boven geschreven drank.

176. Gelykerwys de Lymige vocht der A- Door mandelen en gantsche keel wel eens scherp vocht in wordt of verhard, zoo wordt ook wel die het strotvocht, welke gevoelig en natuurlyk binnen in hoofd. het strottenhoofd word bereid, op dezelfde wyze tegennatuurlyk veranderd. Als deeze dun en fcherp is, dat men uit het oprachelen van dunne vocht en het gevoel van kitteling in de keel ontdekt, is de genezing als die van verkoutheit (S, 41.) en het is dan mede zeer voordeelig een verzachtende Borst-drank, (S. 171.) te drinken. Maar is deeze scherpte hangende in eene taaje Slym, dat men uit de taaiheit en het bezwaarlyk opwerpen der Rachelen ontdekt, dan is het best wat meer ontbindende middelen te gebruiken, gelyk zap van Zoethout, Honig, Borst-suiker, Vygen; welke maken dat deeze flym zich beter met een dunne vocht laat mengen, en de lon-

gepyp daar zy aankleefde gemakkelyk los laat. Als deeze slym al te taai wordt, pakt zy wel te zamen als in vaste lichaampjes, welke in de holligheden des strottenhoofds zitten blyven, en aldaar prikkelende, door haar verkregen hardigheit doet hoesten, zonder opgeving van fluimen; en eindelyk na sterk hoesten lozen die menschen harde klontertjes, grooter of kleinder, na mate de holligheden groot zyn geweest, daar deeze vocht is te zamen gepakt geworden. Als deeze dan gelooft worden, menen sommige dat zy klieren van de long (1) loozen. Dit gaat zelfs zoo ver, dat de natuurlyke slym van de luchtpypen taai is geworden, en de inwendige gedaante van een longepyp heeft aangenomen, en dan gelooft wordt; waar uit vele menen heele stukken van de long uitgeworpen te hebben. Na het lozen van deeze te zamen gepakte flym, blyft dat deel bloot en rauw, en wordt daarom van alle aankomende vocht geprikkelt. Hierom hoesten deeze menschen voor en na het lozen van deeze klonteren. Op dat deeze taaje klonters gemakkelyker mogen gelooft worden, moet men de waassem van warm water inademen, en een zachte Borst-drank (§. 171.) gebruiken: maar als de lozing geschied is, mag men dat deel mede wel vochtig houden op de zelfde wyze, maar ook te gelyk laten gebruiken een genezende rook, opgaande luit Mastix op een geglommen hout kooltjen gelegt en ingeademt, nevens de pillen hier boven (§. 175.) voor ge-Schreven.

177. Ik

de kinderen, dat door een verlooren of bedur-kwaade ven bereiding der fpyzen in de maag, Hoest Maag. wordt verwekt, kort na het eten; deeze, alhoewel zy veelmaalen zeer sterk is, werpt geen of weinig sluimen op, waarom zy een Drooge hoest genaamt wordt. Als deeze lang genoeg heest aangehouden, worden deeze menschen of kinderen genootzaakt te braken. Na dat zy de spys en het overige dat in de maag was, dus hebben geloost, bedaart de Hoest. Alle verzachtende borst-middelen doen den Hoest volharden, en de spys-bereiding in de maag nog meer bederven: maar door 't gebruik van maag-middelen worden zy gemeenlyk herstelt.

Aq. Menthæ, Unc. vj.
Aloës, Drach. G.
Myrrhæ,
Sal Tartari,
Pulv. rad Galangæ min. aa. Scrup. ij.
M. F. Mixtura.

Hier van moet men vier of meermaalen daags een lepel vol ingeven. Als het kinderen zyn, mag men hier by wel wat suiker mengen voor de smaak, en geven wat minder te gelyk. Als het in bejaarde menschen is, welke pillen kunnen doorzwelgen, kan men dusdanige voorschryven:

Saponis Veneti, Drachm. js.

Balf. Peruviani,

Aloes, aa. Scrup. j.

Myrrhæ, Drachm. j.

Sal Tartari, Scrup. i.

Pulv. rad. Galangæ min. q. f.

Ol Menthæ, gt. v.

M. F. Pilulæ, gr. iiij.

142 VAN DEN HOEST.

Laaten deezen omwonden worden met het poejer van Oranje-schellen, en daar van twee te gelyk eenige reizen's daags gebruikt worden.

XXVI. HOOFDSTUK.

VAN HET BLOED-SPUWEN. (Hamoptysis)

Bepaling. 178. m dat uit veele plaatzen bloed kan vloejen dat door den mond wordt uitgeworpen, als uit den neus, keel, mond, maag en slong, welke bloedvloejingen alle niet even gevaarlyk zyn, en ook op byzondere wyzen genezen moeten worden; is het noodzakelyk, dat de bloed-lozing uit de Long; welke eigentlyk BLOED-SPUWING genaamt wordt, door haare eigen tekenen van de andere worde onderscheiden. Eerstelyk wordt het bloed gelooft met en na voorgaanden hoeft, om dat, zonder hoesten, het bloed uit de kraakbenige altydt openstaande Long-pypen (1), tegen deszelfs natuurlyke zwaarte, niet na boven gedreven kan worden: maar in het hoesten wordt het bloed eensdeels door de lucht, lager van daan komende dan het uitstortende bloed-vat open is, na de keel gedreven: andersdeels, om dat de Longpypen in het hoesten door haare vezelen worden toegetrokken, en zoo het uitgestorte bloed voort duwen. Ten anderen, dit Bloed is schuimig, zoo als wy uit Hipp. geleert hebben in onze Medicina Hipp. Aph. 206. Om dat de uit- en ingedreven lucht door taai bloed gaande in het ademen en hoesten, dit

dit bloed in schuim doet veranderen. Als 'er bloed uit den mond gespoogen wordt zonder deeze twee verschynselen, behoeft men niet te denken, dat dit bloed uit de long komt. Want zo 'er met rachelen bloed uitgeworpen wordt, dat dan ook niet schuimig is, vloeit het uit de keel zelfs, en is minder gevaarlyk: of het komt uit de neus tot achter in de keel, en wordt zoo geloost. Wordt het bloed maar geloost zonder hoesten of rachelen, dan denkt men dat een bloedvaatjen achter in den mond open is, of dat het uit het tand-vleesch voortkomt. Hoe wy weten dat het uit de maag komt, zullen wy hier onder in het Bloedbraken (1) leeren.

179. Al het roode bloed wordt in zulke a-Oorzaderen en slagaderen bewaard en rond ge-ken. voerd, welker uiteinden zoo nau zyn, dat zy geen roode Bloed-bolletjes doorlaten: daarom is het zeker dat in de longe-pypen, als 'er een Bloedspuwing geschied, een of eenige vaatjes moeten verbroken zyn, of aan de enden zoo veel verwyderd dat zy roode bloed-bolletjes door laaten. In dit laatste geval kan het wel zyn, dat onder de rachelen eenige roode striemen gevonden worden: maar dan zal 'er zulk een overvloed van rood schuimig bloed niet gelooft worden, dat men het Bloed-spuwen zoude mogen noemen. Maar als een bloedvaatjen geborsten is, dan wordt dit bloed gestort in de openstaande longe-pypen, en wordt in schuim verandert door de heen en weder gedreven lucht onder het ademen: als einde144 VAN HET BLOED-SPUWEN.

lyk dit schuim tot in het strottenhoofd is opgeklommen, en het zelve prikkelt, ontstaat 'er hoest, waar door al het uitgestorte bloed allengskens vergadert, in korten tyd wordt uitgeworpen. Alles derhalven, dat in staat is deeze vaatjes te verbreken, kan een Bloedfpuwing veroorzaaken: als hoesten, sterk spreken, roepen, zingen, sterker omloop van bloed, aangezet door lichaams-beweging, of het drinken van sterken drank, Koortsen of te groote lichtheit der lucht. Deeze oorzaken werken zekerder in menschen welke een kleine holligheit in de borst hebben, gelyk in gebochelde, of die klein en plat van borst zyn; of menschen die een kleine opening hebben om de lucht in het strottenhoofd (1) door te laten; gelyk alle die op de wys der vrouwen een hooge toon spreken en zingen. bykomt gebooren te zyn uit ouderen met de zelfde ziekten bezet, ziet men dat, wanneer zy tot de jaren komen van bloedrykheit en groote beweeging, gelyk in de Jongelingen, of wanneer zy al van te vooren een Bloed spuwing gehad hebben, zeer ligt, en fomtyds zonder kennelyk vooroorzaken, het bloedspuwen gebeuren; waarom dit foort van menschen zich vooral moet wachten van de oorzaken, welke anders in welgestelde lichamen een Bloedfpuwing zouden kunnen maken.

Gevolgen. 180. Het Bloed-spuwen wordt in den beginne weinig geacht, om dat men wel tienmaal meer bloed uit den neus of wonden loost zonder eenig kwaad gevolg, en om dat de menschen

⁽I) Larynx.

schen in het begin gezont en wel leven, zonder eenige pyn of Koorts: maar als dit meermalen gebeurt, om dat zy gezien hebben dat veele daar door in de Teering gevallen en dus jong gesturven zyn, beginnen sommige nadenken te krygen. Doch hier doet zich dan een groote zwaarigheit op: de Doctor verbied aanstonts het wyn drinken, nacht-braken, schryft allerlei kwalyk - smakende middelen voor, en dat in zulk een gezonden staat als zy zich bevoelen, en in die jaaren van leven, waar in men het meeste vermaak moest nemen in drinken, danssen, schermen, zingen, nachtbraken. Deeze ziekte schynt aan velen zoo veel oplettenheit en verlies van plaizier niet waardig, en wachten daarom liever zoo lang tot dat zy beginnen Etter op te werpen, over het geheele lichaam te vermageren, Koortsig te worden, na het eten, en nu en dan eens Bloed te spuwen. Dan wilden deeze onbezonnenen wel in korten tyd geneezen worden. Maar te laat! want, als na het bloedspuwen Etter wordt uitgeworpen, (zoo als wy geleert hebben in onze Medicina Hippocratica Aph. 340.) dan is het zeldzaam dat een jongeling genezen kan worden. Op dat ik niet alles zonder reden te geven voorbyga, en om dat hier door de genezing wordt opgehelderd, zal ik hier een korte uitlegging byvoegen. Als het bloed drupswyze uit een van de opene bloedvaten valt in de openstaande longe-pypen, en deeze nevens deszelfs longe-blaasjes(1) vervult, dan worden deeze deelen van de lucht berooft

en met bloed gevult. Dit bloed hier stilstaande stolt in den beginne; maar langer blyvende, verrot het en wordt scherp : de verrotting voortgaande maakt op die plaats een zweer. Ondertusschen gaat deeze bloedstorting voort, en om dat deze longepyp vol is : moet het uitgestorte bloed in de naast by zynde takken loopen, welke nog vol lucht zynde een schuimig bloed maken. En om dat het voorige bloed al bedurven en scherp geworden is, wordt de long geprikkelt en aangezet om hoest te verwekken, waar door dit laatst uitgestorte schuimige bloed wordt uitgeworpen, latende het voorige gemeenlyk zitten; 't welk scherper wordende eindelyk een longzweering maakt, en vervolgens een ongeneeslyke Teering. Laten deeze onachtzamen hier door eens tot zich zelven komen, en overwegen, in hoe gevaarlyken toestand van leven zy zyn, welken zy zo weinig achten.

Genezing. 181. Konden wy hier al het bloed dat uitgestort is, wegneemen, en konden wy met uitwendige drukking het opene vat sluiten; of konden wy 'er een bloedstempent middel op (1) leggen, gelykerwys in andere Bloedstortingen (2); deeze genezing zoude zoo zwaar niet gerekent worden. Het gaat ook zoo gemakkelyk niet, als veele zich verbeelden, met stremmende middelen (3) in te geven, deze Bloedspuwing te stuiten: want als wy al konden uitwerken dat het bloed zoo dik wierd, dat het niet door het opene vaatje konde loopen, zoude het ook niet kunnen gaan door de uit-

⁽¹⁾ Stypticum. (2) Hamorrhagia. (3) Coagu-

einden der slagaderen in de long tot in de aderen, zonder welken doorvloed geen mensch kan leven. Daarom zie ik niet voor de genezing in den beginne anders over te schie. ten, dan dat wy den aandrang van het bloed na de long zoo veel mooglyk zy verminderen, op dat daar door de toekrimping van het opene vaatje zich zoo veel kan vernauwen, dat 'er verder geen bloed worde uitgelaten. Hierom moet de Lyder vermyden al de voor opgetelde oorzaken; men moet een aderlating doen, op dat door de vermindering van 't bloed de vaten minder opgezet worden: want afleiden kan men hier niet, nademaal al het bloed door de long moet gaan. Deeze lating moet men om de maand of twee herhalen, voornamentlyk in Jongelingen, en in de zomer, op dat wy de nieuwe bloedrykheid (1) voorkomen. Middelerwyl is het goed een verkoelend en t'zamentrekkend middel te gebruiken, 't welk des bloeds beweging vertraagt en de t'zamentrekking der vaten vermeerdert, en dat ook tot aan de vaten der long gebragt kan worden. Daarom vinden wy zoo weinig hulpe van alle middelen uit verscheiden Aarden (2) te zamen gestelt, om dat zy de chylvaten niet kunnen ingaan. En hierom is deeze drank zeer voordeelig:

Hordei mund. aa. Unc. j. Flor. Rosar. rubr. M. j. Aq. comm. Unc. xx.

Drank in Bloed-fpuwing.

(i) Plethora. (2) Terrestria.

Laat

148 VAN HET BLOED-SPUWEN.

Laat dit t'zamen koken in een toegesloten vat. Van het doorgegotene moet veelmalen daags een koffykop vol laau of koud gedronken worden. Zoo dra als men weder gewaar wordt eenige kitteling tot hoesten, warmte in de borst, en een zoete smaak in den mond, zonder dat men Bloed-spuwing ziet, moet men de lating herhalen, en weder dat middel gebruiken, als of 'er een Bloed-spuwing geweest was; om dat deeze tekenen wel een voorbeduiding zyn geweest van aanstaande Bloed-

fpuwing.

By aldien deeze Bloed-spuwing zich meermalen geopenbaart heeft, en men tekenen van Etter ziet, dan weet men ook dat 'er een verzweering in de Long is. In deeze tyd zal men evenwel onderzoeken, of 'er ook tekenen van aanstaande Bloed-spuwinge komen, op dat men dezelve mag voorkomen op de gezegde wys. Alfchoon het aderlaaten niet voordeelig is in verzweeringen, moet dit hier in nochtans geschieden, om nog grooter kwaad uit het Bloedspuwen spruitende voor te komen. Onderwylen moet men te gelyk die middelen gebruiken, welke wy in de Etter-bederving §. 27.) hebben opgegeven. Om dat de Etter een vocht is zwaarder dan water, en de rachels lichter zyn dan water, kan men door de rachelen in water te doen wel haaft ontdekken, of er Etter by gemengt is of niet.

XXVII. HOOFDSTUK.

VAN HET ZYDE-WEE. (Pleuritis)

182. A lle pyn in de Borst, welke men met Bepaling. uitwendig aanraken niet vermeerdert, mag men ZYDE-WEE noemen: en, om dat deeze pyn gevoelt wordt in het Ribbevlies (1), mag ze te recht Pleuritis genaamt worden. Hierom zyn 'er veele oorzaken die dit Zyde-Wee kunnen voortbrengen, namentlyk alle, welke pyn kunnen verwekken in het Ribbe-vlies, als Ontsteking, en Roos (waar van wy gehandelt hebben in onze Gezuiverde Heelkonst) Koortsen (S. 1.) haar stof voornamentlyk hebbende of brengende in het Ribbe-vlies; scherpe Zinking-stof (§. 42.) Jigtige scherpte (§. 51.) Scheurbuik (§. 29.) scherpe bedurven vocht (§. 21.) Kramp-trekking (§. 138.) in de vezelen van het Ribbevlies, en meer andere pyn-verwekkende oorzaken, welke behalven deeze pyn van het Ribbe vlies ook andere tekenen bybrengen, waar uit men het Zyde-Wee moet onderscheiden, om daar in de rechte genezing aan te wenden. Daarom is het niet genoeg dat men het Zyde-Wee maar alleen onderscheidt in waar (2) en valsch (3), of dat men in alle Zyde-Wee Ontsteking in het Ribbe-vlies vooronderstelt, gelyk gemeenlyk geschied. Ik zal in 't vervolg trachten door de byzondere bykomende tekenen aan te wyzen, hoe men de

(1) Pleura. (2) Vera. (3) Spuria. K 3 eene soort van de andere kan onderscheiden, en dan daar te gelyk mede een beschryving

van de byzondere genezing geven.

Door ontsteking in het Ribbe-vlies.

183. Het Ribbe-vlies is zeer gevoelig en sterk gespannen, het wordt gerekt en krimpt weder in, by elke ademhaling, en wel voornamentlyk tot het Hoesten. Als in dit vlies een Ontsteking komt, (welker kenmerken zyn groote pyn, klopping, hitte, zwelling, harde en rasse pols, makende Koorts, die zich in 't vervolg opdoet na voorgaande pyn, en zich allengskens met de pyn verheft,) is die gemakkelyk te kennen: want deeze tekenen, komende in het Ribbe-vlies, beletten derhalven deszelfs uitrekking, waar uit zware ademing spruit, en met groote pyn; het Hoesten is onlydelyk, en van wegens de prikkeling wordt de Lyder evenwel genoodzaakt te Hoesten. Als de Ontsteking zoo groot is dat zy de genoegzame verwydering der Long, om bloed door te laaten, beneemt, wordt de pols flaau en ras, met groote benauwtheit. Om dat, in een voortgaande ontsteking, voor den vierden dag geen Etter gemaakt wordt, kan men ook voor dien tydt geen etterige fluimen verwachten, ten zy de Ontsteking bedaarde. Hierom is het opgeven van witte fluimen, en het vroege zetzel in de pis, met vermindering van pyn en Koorts, een zeer goed teken in deeze foort: maar de pyn, Koorts en Hoesten allengskens vermeerderende, geven te kennen dat deeze Ontsteking zal overgaan in een Etter-gezwel, ten zy de Etter door het rachelen en onder de gedaante van wit zetzel in de pis gelooft worde. Dit niet geschiedende, gaat het Zyde-Wee gemeenlyk

over in een Etterborst. Als de tekenen van ontsteking zwaarder zyn dan dat men een verandering tot Etter zoude mogen hopen, verandert die of in een bederving, of in het vuur (1), waarop gemeenlyk de dood volgt. Hier om zal men ten eersten een ruime aderlating doen, en laaten alle verkoelende middelen gebruiken (§. 12.) om afgang te maken. Laat de zieke drinken dit volgende:

Hordei mundati, Unc. j.
Tussilaginis, M ij.
Flor. Papav. Rbæad. M. j.
Rad. Glycyrrbizæ, Unc. j.
Aq. comm. Unc. xL.

Drank in een waar Zyde-Wee.

Laat dit gekookt worden en daar dan by doen.

Sal. Prunellæ, Drachm. ij. F. Apozema.

Hier van, zoo warm als gedronken kan worden, veelmalen daags een bierglaasjen vol gebruikt. Uitwendig moet men op de borft leggen, daar de pyn meest gevoelt wordt, een pap gemaakt van Lynzaad-Meel (2) in water of karnemelk gekookt, en die veelmalen vernieuwen, of door het opleggen van iets warms deeze pap heet houden. Op deeze wyze zal men veelmalen het Zyde-Wee doen verdwynen. Op dat men zeker weete, dat het een Zyde-Wee is uit Ontsteking, moet men het afgetapt bloed beschouwen, het welke een taje korst boven op zal maken; want als het van

(1) Gangrana. (2) Farina Lini. K 4

de Roos of Koorts is, dan vindt men niet altydt deeze korst op het bloed. Als op de eerste aderlating geene genoegzame verlichting volgt, moet dit nog wel een reis of twee malen herhaalt worden.

Door

184. Als een dunne, scherpe en hitte-verde Roos.' wekkende vocht (1) zich neder zet in het Ribbe-vlies, 't zelve prikkelende, geeft dat mede hitte, maar minder zwelling, Koorts, en Hoest; en vergaat lichter van de eene plaats naar de andere; de pyn is zelden zoo vinnig als die van een Ontsteking; de pols is wel ras, maar niet zoo hard, als in de voorige; de pis wordt rooder en blyft veelmalen zonder zetzel, schoon de zieke geneest; het gelaaten bloed blyft dun, bekomt, boven op, die voorgenoemde korst of vlies niet: deeze gaat zelden tot Etter over. De voorgaande uit Ontsteking, en deeze, worden wegens de overeenkomst van veele verschynzelen wel voor de zelfde gehouden. Doch deeze komt veelmalen door een belette ongevoelige uitwafeming; als de stof, die men moest lozen, nu binnen gehouden, op het Ribbe-vlies wordt vergadert. In deeze is het Aderlaaten van weinig vrucht. De voorgeschrevene Borst-drank (§. 183.) is voordelig; maar in plaatse van de pap buiten opgelegt, zal men meer voordeel vinden van eene Spaansche Vlieg, waar door die dunne scherpe vocht na buiten gelokt en uitgedreven wordt.

Door de 185. Deeze beide foorten hebben eerst pyn Koorts. en dan wordt vervolgens de Koorts ontsteken:

maar

maar als de Koorts-stof (1), zoo als wy inde Bruin (§. 164.) en in de Hoeft (171.) beschreven hebben, zich nederzet in het Ribbe-vlies, zo krygt men eerst Koorts en dan de pyn; welke vervolgens, met het verheffen en verminderen van de Koorts, af en aanneemt. In deeze foort heeft men wel vroeg in den beginne rachels. In deeze moet de zelfde geneeswys gehouden worden, als men gedaan zoude hebben in de Koorts; behalven dat wy hier tevens zoeken het rachelen gemakkelyker te ma-

ken door een Borft - drank (§. 183.)

186. De scherpe stof der Zinkingen (§. 47.) Door valt menigmalen op het Ribbe-vlies, en maakt Zinkindaar wel een hevige pyn, belette ademhaling, gen. en Hoeft, doch met weinig of geen Koorts; de pols en pis wyken dan weinig van den gezonden ftaat, waar door men deeze foort van de andere onderscheit. In deeze zal men uitwendig verwarmende middelen op de borft leggen, als een pleister gemaakt van Empl. de Mucilaginibus of Oxycroceum, en daar over gestreken wat geperste Oly van Foely (2) en Balfem Peru. In deeze foort is het dat veele veel voordeel genooten hebben van de Empl. de Cumino, Gumm. Elemni, de Kamfer, en geen nut van het Aderlaaten; en daarom deeze geneeswyze geprezen, en de gewone (§. 183.) veracht hebben. De inwendige middelen zyn hier boven (§. 49.) beschreven: doch als men een likking wil geven moet die aldus bereit worden:

(1) Materia febrilis. (2) Ol. Macis per express.

Likking in het Zyde-Wee uit Zinkingen. Syrup. Papav. alb. Unc. ij. Spermat. Ceti, Masticis, aa. Drachm. S. Ol. Cort. Aurant, gtt. iij. M. F. Linctus.

Hier van moet veelmalen een eierlepeltje vol

ingenomen worden.

Hoedanig de overige soorten van Zyde-Wee (§. 182.) gekent en geneezen kunnen worden, kan men uit de aangehaalde plaatzen, met vergelyking van deeze beschryving wel asleiden,

XXVIII. HOOFDSTUK.

VAN HET LONGE-WEE. (Peripneumonia)

Bepaling. 187. Om dat het woord Long-ontsteking maar betekent een foort behoorende tot de Peripneumonia, en dat Longe-Wee, in navolging van Zyde-Wee, alle ziekten kan beduiden, welke tot de Peripneumonia gebragt worden, daarom heb ik my alhier van dit woord willen bedienen, schoon ik het niet by andere Nederduitsche Schryvers gevonden heb. Het is evenwel noodzaakelyk dat het Longe-Wee verzelt is van een gedurige en sterke Koorts, want zonder die zoude men deeze ziekte brengen tot de Aamlorstigheit (1). Om dan te weten dat iemant het Longe-Wee heeft, is het noodzaakelyk dat 'er een gedurige en sterke Koorts zy; maar de Pols is gemenelyk zachter, rasser en zwakker dan in het Zydede-wee, om dat het bloed niet vry door de Long kunnende gevoert worden, de groote flag-ader te weinig bloed ontfangt, om een harde pols te kunnen voortbrengen. Binnen in de borst wordt een groote Hitte en Benautheit gevoelt, zynde de Ademhaling schielyk en klein, als of die maar alleen in het bovendeel van de borst gehaalt wierd, en de zieken worden gedwongen overeinde te zitten, en zelfs door trekkers van de borst, die op en na onze wil werken, te ademen, om dat de Long niet genoeg lucht kan inlaaten. De pyn is veelmalen van weinig belang, maar de Benautheit zeer groot; om dat de Long geen gevoel-zenuwen heeft. (zie §. 73.) Maar by aldien het Middelschot (1) van de Borst, of het Ribbevlies mede is aangedaan, dan wordt ook pyn gevoelt, die dan de ruggegraat en het borstbeen schynt tot malkanderen te trekken; ook wordt deeze pyn wel onder de schouderbladen gevoelt.

188. Alle ziekten, met Koorts verzelt, kun-Oorzanen een Longe-Wee voortbrengen; als Ont-ken. Iteking, Roos en Koorts, wanneer die haar zitplaats meest in de Long hebben, of haar stof daar nederstorten; heete bederving (§. 25.) Alle deze oorzaken kunnen in de Long zoo wel een Long-wee veroorzaken, als die in het Ribbe-vlies vallende een Zyde-wee voortbrachten. Maar om dat de Long weinig of geen gevoel heest; om dat het een byzonder werktuig is, hebbende behalven de algemene levens-beweging, noch een andere alleen aan

de Long eigen; om dat daar in zyn tweederhande bloedvaten,namentlyk de Longvaten(1), en de Longepyps-vaten (2); en eindelyk om dat de Long een byzonder gebruik heeft, worden in het Longe-wee verscheiden toevallen gezien, welke in het Zyde-wee niet gevonden worden, alschoon beide deeze deelen van de

zelfde ziekte getroffen worden.

Gevolgen.

189. De eigen tekenen van de zoo aanstonds aangehaalde Ziekten, gepaart met de veranderde werking van de Long, kunnen de kenmerken opgeven, waar uit wy de verscheiden foorten van Longe-Wee kunnen opmaken. In 't algemeen heeft men hier meerder fluimen dan in het Zyde-wee, om dat de Longe-pypen natuurlyk veel flym geven; en dan zeer overvloedig, als zy door een scherpe stof geprikkelt worden: maar als die niet wordt uitgeworpen, zullen zy in de Longe-pypen in zoo groote menigte vergadert worden, dat de Lyder daar door zal stikken. Het Hoesten is veelvuldiger en benauder, maar minder pynlyk, dat uit het gezegde gemakkelyk kan afgeleid worden. Het aangezicht en oogen zyn meer gezwollen, en rooder dan in het Zyde-wee. De Zieke wordt veelmalen lichthoofdig (3), en valt dikwyls in een Etterborst en Teering: ook groeit, na de geneezing, gemeenlyk de Long vast aan het Ribbe-vlies; makende vervolgens een benauwde ademhaling; het welke ook wel veroorzaakt wordt, om dat een gedeelte van de Long door dit Longe-wee bedurven is geworden. 190.

(1) Vasa Pulmonalia. (2) Vasa aspera Arteria.
(3) Paraphreniticus.

190. Als men uit de algemeene tekenen van Geneede Koorts, Roos, Ontsteking, en heete be-zingderving, vergeleken met de beledigde werking en plaatze van de Long, ontdekt heest wat het is, zal men dat soort van genezing gebruiken, welke wy hebben voorgestelt in den Hoest (§. 168.) en het Zyde-wee (§. 182.) uit dusdanigen oorzaak voortkomende. Alleen staat in deezen aan te merken, dat middelen, van buiten op de borst gelegt, weinig kunnen uitvoeren; maar dat wy veel kunnen doen met middelen, welke onder de lucht vermengt ingeademt kunnen worden.

XXIX. HOOFDSTUK.

VAN DE AAMBORSTIGHEID. (Asthma)

191. Pe AAMBORSTIGHEID komt met Bepaling het Longe-wee overeen, dat in beide een bezwaarder Ademhaling geschiedt; maar de Aamborstigheid gaat met geen Koorts noodzaaklyk gepaart. Ondertusschen moet men het benauwd en haastig ademen, dat door te sterken omloop van het bloed veroorzaakt wordt, gelykerwys in groote lichaams-beweging of Koorts, niet tot de Aamborstigheid brengen. Om dat de Aamborstigheid niet is allerlei foort van benauwde Ademhaling, maar een zekere foort; daarom mogen ook niet alle oorzaken, die een benauwde Ademhaling voortbrengen, tot de Aamborstigheid gebragt worden: maar alleen die, welke nevensgaande tekenen van de Aamborstigheid mede brengen:

158 VAN DE AAMBORSTIGHEID.

waar van wy de voornaamste zullen op geven.

Slym in de Longepypen.

192. Alhoewel gedurig in den gezonden staat veel slym in de Longpypen wordt afgescheiden, om die te bevochtigen, op dat zy door de lucht niet te zeer zouden uitdroogen, gelyk men bevindt in den mond als men met een open mond lang ademt; wordt evenwel in gezonde menschen byna niets door het rachelen gelooft, tot een bewys dat deeze flym, weder verdunt en met de andere vochten op genomen, wordt rond gevoerd. By aldien deeze afscheiding van slym, gelykerwys in de verkoudtheit en oude menschen, overvloedig veel is; of dat zy tetaai is dan dat zy weder verdunt kan worden; of de werking der Longe te zwak is om deeze verdunning en wegvoering uit te werken, dat de gemeenste oorzaak is in oude menschen; dan wordt deeze slym allengskens niet alleen vermeerdert, maar vervult ook zo de Longe-pypen met deszelfs blaasjes, dat 'er geen plaats genoeg voor den ingang van de lucht wordt overgelaten; hier toe helpt mede veel, een koude en vochtige lucht. Deeze slym hier blyvende, afgezondert van den gemeenen omloop en stilstaande, bederft. Als dan deeze flym het binnenste vlies van het strottenhoofd raakt, maaktze door haar prikkeling een hoest gepaart met Aamborstigheit, waar in de Lyder, veel fluimen opgevende, verlicht wordt. Deeze wordt dan een vochtige Aamborstigheit (1) genaamt. Om dat de Zieken veel verlicht worden door het loozen van fluimen, is de ge-

geheele genezing wys van veelen maar gericht om te maken dat veel fluimen gelooft worden, door fuiker, honing, zoethout, en allerlei Siropen; niet denkende, dat 'er geen eind zal zyn van loozingen, om dat gedurig weder nieuwe flym wordt gemaakt en vergadert, zonder dat de oorzaak wordt weggenomen: of liever te gelyk de oorzaak vermeerderende; om dat deeze middelen de werking van de Long in het verdunnen van deeze flym nog meer verzwakken. Hier van daan de lange onnutte genezing in deeze Aamborstigen, met loozing van fluimen, door Syrupus Capillorum Veneris, Althaæ en Violarum, Papaveris Rhæados, Balfamum Lucatellæ, Drop en andere borst-koekjes en dranken. By aldien men versterkende middelen gebruikte, zoude de flym verdunt worden; en de zwakheit van de Long geneezen zynde, zoude de nieuwe aangroei beletten, dat in de oude menschen voornamentlyk plaats heeft. Daarom laat ik in dat geval dit volgende gebruiken:

** Gum. Ammoniaci, Drachm. ij. Balf. Peruviani.
Styracis, aa. Drachm. f.
Pulv. Cort. Aurant. q. f.
M. F. Pilulæ, gr. iiij.

Borstpillen.

Laat hier van alle uuren een ingenomen worden met Spaansche Wyn. Ook heb ik hier in
uitmuntende gevonden, de opgaande rook van
Mastik, op een geglommen houtskooltjen gelegt, om in te Ademen. Als de sluimen wat
al te taai worden om te loozen, dan laat ik de

rooking achter, en meng onder de pilletjes wat

zout van Wynsteen (1).

193. Gelykerwys de slym, alsze de Longe-Water of pypen vervult, den ingang der Lucht verhin-Slym in dert; doet ook de flym, of waterdeelen, zitde holder Borst tende in de zelfstandigheid van de Long, buien Lon- ten de Longe-pypen, of in de holligheit van de borst, of de Long-klieren, het zelfde door ge. uitwendige drukking op de Longe-pypen, waar door die niet genoeg verwydert kunnen worden. In dit geval worden geen fluimen geloost; de Zieke voelt een zware en volle borst zonder Koorts; moet overeinde zitten om te ademen, met of zonder hoest, na mate deeze vocht zagt of scherp is; hy kan geen natte lucht of mistig weer verdragen; als hy zich in de koude lucht begeeft, waar door deezeslym verstyft, en dan meent hy te stikken. Om dat men deeze stof niet kan zien, zoo maakt men die op uit de beschreven tekenen, gevoegt by een bleeke gezwollenheit in het aangezigt, hals en borft, en uit verschynselen over het gantsche lichaam van slym-gezwellen. De Zieken kunnen hier lang mede gaan kwynen, en komen eindelyk zoo ver, dat zy zonder willige beweging (2) niet kunnen ademen; waarom zy genootzaakt worden gedurig te waken, of als zy door flaap overweldigt worden, meenen zy te stikken. In dit geval eischen de Zieken altyd slaapmiddelen, en als men zoo onvoorzichtig is die te geven, slaapen zy gemeenlyk den eeuwigen slaap. Het best, dat ik gevonden heb, is matig open lyf

VAN DE AAMBORSTIGHEID. 161. te houden door dit volgende; want veel afgang maakt meerder benautheid, om dat de vochten van de borst zich niet gemakkelyk door den afgang laten uitwerpen, maar wel

Masticis,
Scammonei, aa. Drachm. ij.
Ol. Fæniculi, gt. vj.
M. F. Pilulæ, gr. iij.

door de Pis;

Laxerende Borftpillen.

Hier van moet men twee te gelyk laaten gebruiken zoo veel maalen daags, tot dat 'er bekwame afgang blyft. Daarenboven moet men trachten de flym te verdunnen en door de Pis uit te leiden.

B. Succini,
Ocul. Cancr. aa. Drachm. js.
Sal. Tartari, Drachm. s.
Ol. Fæniculi, gt. vj.
M. F. Pulveres. x.

Borsta poejera

Hier van driemalen daags een te gebruiken.

hart, welke het bloed door de longe dryft, en bewede beweging in de vezelen van de borst en't mid-ging in de lerift, welke genoeg is om te ademen; want vezelen de Long zelf heeft mede zyn eigen vezelen, die zich bewegende het ademen en den bloedloop door de Long bevorderen. Als deeze byzondere beweging zwakker is, komt daar door een belemmerde Ademhaling en doortocht van 't bloed; in welk geval de menschen

een onverdraaglyke benautheit (zie §. 74.) gewaar wordende, gedwongen worden met hunne willige beweging de ademhaling te hulpe te komen. Dan geschiedt hier een aanhoudende Aamborstigheit zonder eenige pyn, op die wyze als de machteloosheit in de uitwendige leden. Wanneer dit komt in hoogen ouderdom, heeft men weinig hope van geneezing; maar in zwakke menschen komende, moet men, behalven de middelen welke men in die zwakheit zoude gebruiken, ook in geven en op de borst leggen zulke middelen, als in de flym (§. 192.) zyn voorgeschreven.

Door

195. Om dat de Long hare byzondere be-Kramp- weging heeft, kan in die vezelen ook wel trekking afzonderlyk een Kramptrekking (§. 138.) vallen, welke de beweging van de Long belet, en zoo een schielyke Aamborstigheit maakt zonder het loozen van eenige fluimen: deeze verdwynt ook weder zoo schielyk als ze gekomen is: waar over de Lyder zeer verwondert wordt, menende dat zyn Longe vol fluimen was, en hy bevindt zich zeer schielyk wederom vry, als voorheen, te kunnen ademen. In deeze foort wordt twederhande genezing vereist, eerstelyk het toeval zelf te doen bedaren, en vervolgens het wederkomen te beletten. Dit toeval bedaart zeel wel door het gebruik van dit volgende.

> B. Aq. Fæniculi, Unc. v. Sp. Sal. Ammon. extemp. Succini, aa. Drachm. j. Syrup. Papav. alb. Unc. j. M. F. Mixtura.

Hier van alle half uuren een lepel vol gebruikt, tot dat de Lyder weder vry kan ademen. Het is niet noodig dat hy fluimen uitwerpe, het is genoeg als deeze Kramp-trekking maar los laats By gebrek van Venkel-water (1) zal men Gersten-Water (2) nemen, en doen dan een drup of vier Venkel-oly (3) daar by. Ik heb wel ondervonden, dat door het Aderlaaten aanstonds verlichting wierdt toegebragt, en dat de menschen, zoo menigmaal als zy maar overvallen wierden van Aamborstigheid, zich weder deden Aderlaaten: maar ik heb te gelyk ondervonden, dat dit overval allengskens schielyker weder kwam, en dat zy dan met 'er tyd vervielen in een slymige Aamborstigheid, (§. 193.) door gebrek van beweging in de Long-vezelen. Daarom doe ik in dit geval geen Aderlaating, dan in den hoogsten nood, en dan ook maar eenmaal; maar tracht liever door Zenuwmiddelen (4) deeze toevallen voor te komen.

** Balf. Copayv. ad Consistentiam coĉii, Drachm.iij.

Peruvian. Drachm. s.

Styracis, Drachm. j.

Flor. Benzoin.

Sal. vol. Succini, aa. Scrup. s.

M. F. Pilulæ, gr. iij.

Hier van veelmalen daags een ingenomen.

196. Om dat dunne en weinig aan malkan-Rauwderen hangende vochten, zich gemakkelyker heit en
door kleine vaatjes laten dryven, dan die berigheit
staan uit grooter of wanschiklyker deelen, en van 't
die bloed-

(1) Aqua Fæniculi. (2) Aqua Hordei. (3) Ol. Fæniculi. (4) Nervina.

die zeer met malkanderen verknogt zyn, daarom worden de Ongedaantige (§. 17.), of met flym opgevulde Lichamen, zoo dra zy zich maar een weinig meer bewegen, door een benauwde Ademhaling gekwelt, welke van veelen mede tot de Aamborstigheit gebragt wordt. By aldien men dan bevindt, dat 'er uitwendige tekenen van ongedaantheit, of overvloed van flym in het lichaam zy, en dat deeze menschen niet dan na het eten, of als zy zich wat sterker bewegen, een benauwden Adem krygen, moet men denken dat deeze foort van Aamborstigheit niet door borstmiddelen (1) genezen zal worden, maar door middelen die de koking van de Maag bevorderen, of de Ongedaantheit genezen, ofde flym verdunnen en uitwerpen. Hier uit kan men wel zien, waarom dat Braak-, Purgeer- en Maagmiddelen, veelmaalen de Aamborstigheid genezen, en dat men met deezen niet in alle foorten van Aamborstigheid te recht kan komen.

Overvloed en vermogen heeft om zig te bewegen, maar
grooter voortgestuwt moet worden door de beweging
beweging van in de werktuigen en vaten, zo volgt dat, als
't bloed. het bloed te overvloedig geworden is, dan de
kracht van beweging in de werktuigen niet

kracht van beweging in de werktuigen niet genoeg is om dit bloed met behoorlyke snelheit voort te stuwen. Als dit mede in de Longe voorvalt, of om dat in het gantsche lichaam zulk een overvloed is, of dat het in te grooten overvloed na het Hart en de Long gedreven is; dan vindt men in beide gevallen, dat de

VAN DE AAMBORSTIGHEID. 165 de Long niet in staat is, zonder bykoming van de willige beweging, al dit bloed door te laten, zonder vermeerderde en benaude ademhaling, Als men uit het zwellen der aderen, een ledig leven, en overvloed van spys; of na het ophouden van een gewoone bloeding, oordeelt dat deeze Aamborstigheid voortkomt uit overvloed van Bloed, is het beste middel een Ader te laaten, waar door deeze Lyders schielyk en op eenmaal genezen worden. Maar als men uit de vermeerderde hitte in het lichaam, en meerder klopping van de pols kan opmaken, dat deeze Aamborstigheid meer uit een drift dan overvloed van bloed voortkomt, dan doet men mede een ader laten; maar men gebruikt ook verkoelende middelen (zie §. 12.) alschoon

XXX. HOOFDSTUK.

het geen borstmiddelen zyn, om deeze over-

matige drift te temmen.

VAN DE BLOED-BRAKING. (Vomitus cruentus)

gemakkelyk onderscheiden van de Bloedspuwing (§. 178.): want in het Bloedbraken gaat gemeenlyk vooraf een walging en poging tot braken, daar na volgt het braken zelf, waar door gemeenlyk veel bloed te gelyk geloost wordt, dat bruin van kleur is, minder of meerder gestolt, by zig hebbende de sym of andere vochten en spys uit de Maag, waardoor het dikwyls veelerlei kleur en reuk bekomt, en zelden schuimig is, gelyk het bloed uit de Long was.

L 3 199. Als

Door breken van een Bloedvat.

199. Als iemant, na het gebruik van sterke middelen, braakdranken, of iets dergelyks, sterk braakende, eindelyk bloed Braakt, dan denkt men dat een vaatje geborsten is 't welk het bloed in de Maag uitstort en zoo doet lozen. In dit geval zal men ten eersten geenstollende middelen gebruiken, zoo als gemeenlyk geschied; om dat dan de prikkelende oorzaak blyft, en de stollende middelen met het uitgestorte bloed vermengt worden, 't welk styf geworden zynde bezwaarlyk te lozen is, en een oorzaak wordt van volgende Bloed-braking; en om dat deeze Middelen dan het vat niet kunnen raken dat geborsten is. Maar men moet de Maag uitspoelen met eenige zagte vocht, als water en melk, dat gedronken wordt en door het braaken gelooft, tot dat de pyn over is. Vervolgens geeft men een weinig van een ligt Slaapmiddel (1) te gelyk, om de gaande gemaakte beweging te stillen; als wat Siroop van Slaapbollen (2) met wat water gemengt. Hier staat te letten dat de Lyder zich moet wachten van alle spys te eeten, en zich maar met vocht geneeren, weinig te gelyk, op dat de maag zich mag toetrekken. Deeze toetrekking zal van zelfs het vat doen fluiten, op de wys als de Lyfmoeder in de kraam - zuivering (3). By aldien men omtrent de Maag klopping of hitte gewaar wordt, beduidende dat aldaar te veel aandrang is, dan moet men in garste-water wat roode roozen laatentrekken, en mengen daar by een weinig Sal prunellæ

⁽¹⁾ Anodynum. (2) Syrup. Papav. albi. (3) Lo-chiorum fluxus.

de Syrup. Papav. albi. Het is dan ook noodig een ader te laten, waar door deeze aan-

drang zal vermindert worden.

200. Als deeze Bloekbraking geschied zon-Door der een voorafgaande gebruik van scherpeverwymiddelen, en zonder pyn, maar na voorgaande ding der benaautheit en walging, voornamentlyk als de Bloedgewoone vloed der Aambeyen opgehouden is, ook wel na het ophouden der stonden: dan denkt men dat eenige takken van de Poortader, door de Maag verspreid, dit bloed uitwerpen; het geen gemakkelyk geschieden kan, om dat deeze aderen geen klapvliezen hebben; en de vocht, in een van deeze aderen ingespoten, gemakkelyk doorgaat tot in de holligheit van de Maag. Het bloed, dat dan gelooft wordt, is gemeenlyk bruinder, maar zeer zelden gestolt, om dat het bloed van de Poortader zoo ligt niet stolt, als dat van de slagaderen en van de holl ader; en bruinder van kleur is. In deeze foort zal men aanstonds een weinig t'zamen trekkende vocht laaten gebruiken, weinig te gelyk, zoo als wy in de Bloedspuwing (§. 181.) voorgeschreeven hebben; de Maag zoo veel doenlyk is ledig houden, en te bevelen zichte wachten van alle harde Spys en scherpe middelen, zelfs van poejers en conserven, op dat 'er geen de minste prikkeling in de Maag veroorzaakt worde. Het aderlaaten is in dit geval van minder nut dan in het voorige, om dat wy met aderlaaten het bloed van de Poortader niet wel kunnen verminderen.

XXXI. HOOFDSTUK.

VAN DE WALGINGE. (Nausea)

gedurige wormswyze beweging in de maag, tot bereiding en voortstuwinge van de genomene spyze, beginnende van de slokdarm en voortgaande na de portier van de maag, alwaar het begin der darmen is: van deeze beweging worden wy niets gewaar; wy kunnen die ook niet verhaasten of vertragen. Maar als deeze beweging een verkeerde koers maakt van beneden na boven, dan gevoelen wy in ons een onaangenaame aandoening, welke wy Walginge noemen. Als ons daar door alle lust tot eten benomen wordt, dan noemt men het Fastidium, met of zonder begeerte, om het geen in de maag is door Braken uit te werpen.

Oorzaaken. wordt door veel oorzaken voortgebragt, welke, als zy inwendig zyn, bezwaarlyk ontdekt kunnen worden; en evenwel moet men volgens deeze de genezing richten, wil men zeker gaan. Hierom worden zoo menigmaalen vruchteloos middelen aangewend; en het middel, dat zekerlyk genas in den eenen, wordt van geen vrucht in den anderen. Daarom is het onmogelyk eene algemeene genezing of middelen voor te schryven. Ik zal dan eenige van de voornaamste oorzaken aanhalen, op dat de geneezing daar uit geleert mag worden,

den, een begin makende van de meest bekende.

203. In het gemeen zal al het doorgezwol-Doorgegen, waar van ons lichaam nadeel te wachten zwolgen heeft, of dat meerder is dan wy kunnen ver-fpys of drank. dragen, een walginge geven. Hier zien wy aanstonds de voorzichtigheit der natuure, welke ik uit een dood werktuig, volgens de wetten van beweging, niet kan afleiden; maar in ons levendig lichaam al redelyk bestendig is. Hier van daan is het dat alle vergiften, braakmiddelen, te veel purgeerende middelen ingenomen, walginge maaken. Spys en drank, in zich zelven nut, in te groote menigte ingenomen, brengen mede walgingen aan. Deeze oorzaaken, om dat zy van buiten aankomen, laaten zich gemakkelyk kennen, en vereischen eene uitwerping door braking, als zy van zelf niet verwekt wordt. Als te veel genomen is, zal het genoeg zyn door kitteling in de keel het braken te bevorderen, hoe wel het beter was deeze misslag niet te begaan: maar als het van vergift of bedurven doorgezwolgen stof voortkomt, en men door het inzwelgen van zachte en vetachtige vocht niet genoegzaam kan Braken, om dit verdorvene en schadelyke uit te werpen, dan moet men een Braakmiddel (§. 15.) gebruiken, en veel drinken, om weder uit te braken,

204. Het is zeldzaam, als iemant niet gewoon Licis ter zee te varen, dat als hy voor de eerste-haams maal van de baren wordt geslingert, hy niet albeweleen walgende maar zelfs brakende wordt. Ingelyks als het lichaam maar veelmaalen wordt in 't ronde gedraait, of geschommelt: veele kun-

L 5

nen zelfs het ryden achterwaards niet verdragen. Waar uit blykt dat de beweeginge van de maag zeer medelydende is; en dat het genoeg kan zyn op een ongewoone wys beweegingen te maaken, om daar door walginge voort te brengen. In dit geval is 'er geen stof om gelooft te worden; het is maar alleen noodig de oorzaken te vermyden. Het gebeurt evenwel, dat als de beweging van de maag zoo gaande gemaakt geworden is, dat of schoon de oorzaak is weg genomen, dezelve aanstonds niet bedaart. In dit geval is het goed wat Rhynsche-wyn met water verlengt, en daar by gedaan wat nat uit een Citroen: en eenige druppen Laudani liquidi, of wat Syrupus Papaveris albi te gebruiken, weinig te gelyk, op dat de maag door de veelheit niet gaande gemaakt worde.

Gemoeds beweging.

205. Niet alleen wordt de beweging van de maag beroert door ongewoone lichaams beweging, maar zelfs door het zien van iets dat in 't ronde draait, of door spys of drank waar van men een afkeer heeft, of waar van men te vooren gebraakt heeft; waar uit men leert dat de beweging van de maag door zeer kleine oorzaaken kan ontrust worden. Zelden worden tegen deeze walginge middelen gebruikt; doch, als men die begeerde, zoude men de voorige (§. 204.) kunnen gebruiken.

Bedurin de Maag.

206. Gelykerwys bedurven stof doorgeven stof zwolgen (S. 203.) Walging verwekt, geschiedt dit ook als voor ons onzichtbaare bedurven stof na de maag van elders anders gevoert wordt, of, daar staande, bederving aan-

neemt.

neemt. Dusdanig is het Maag-fap (1), Alvlees-fap (2), en de Gal; als ook wanneer door de Zenuwen, Slagaderen, of Poortaderen (3) eenige bedurven stof in de Maag wordt uitgestort; of als deeze stoffen, goed zynde, daar stilstaande bederven, en alzoo in de Maag een ongewoone beweging verwekken, die wy Walging noemen. Alle deeze oorzaken zyn aan het gemeen onbekent, en geven aan de Heelmeesters veelmalen werks genoeg, om te onderzoeken of het deeze of een andere oorzaak is, welke de Walging voortbrengt. By aldien deeze Walginge verlicht is geworden door het braaken van flym, gal of andere stof, en dan weder op nieuw komt met een verloren eetlust, benautheit en opzetting omtrent de Maag, en oprisping van veel winden, of een bittere bedurven smaak in den mond, dan denkt men dat deeze Walging voortkomt door bedurven stof in de Maag. Hier om is het zeer goed ten eersten deeze stof te loozen door de naaste weg, met een Braakmiddel (zie §. 15). Na dien tydt is het goed Maagmiddelen te gebruiken (§. 20.); en als de afgang niet volgt, moet men hier zoo weinig purgeermiddelen by mengen, dat matig open lyf gehouden worde. Als men uit de bykomende brandigheit, benauwtheit en Koorts gewaar wordt, dat het een scherpe gal is, welke de Walginge veroorzaakt, dan moet men voor al zorg dragen, dat deeze gal gelooft worde; want blyvende, en door de darmen

⁽¹⁾ Succus Ventriculi. (1) Succus Pancreaticus. (3) Venæ Portarum.

nederwaarts gaande, veroorzaakt ze wel een buikloop met pyn; of, onder het bloed gemengt, een heete Koorts; welke ziekten dan zoo gemakkelyk niet te genezen zyn (zie §. 25). Het gebeurt ook menigmaalen, dat de Koorts-stof zich na de Maag begeeft, en zich daar zoekt te ontlasten; het welke wy gewaar worden, als na de Walging Braking volgt van een slymige of galachtige stof. Deeze braking moet men dan bevorderen door het drinken van eenige zachte vocht, op dat de Maag ontlast worde. Maar als na het loozen de Walging blyft, of dat deeze Walging maar alleen ontstaat door ontroering van de Koorts, dan is het best deeze onordentelyke beweging te stillen door dit volgende:

Drank in de Walging. Rad. Acetofæ, aa. Unc. j. Flor. Rofar. rubr. M. J. Aq. comm. Unc. xxv.

Laat dit zagtjes in een besloten vat gekookt worden, tot dat de Garst gaar is; doe dan by de doorgegoten vocht,

> Succi Citri, Unc. j. Vini Rhenani, Unc. ij. Syrup. Papav. albi, Unc. j.

Laat hier van veelmaalen, maar weinig te gelyk, genomen worden. By aldien het flym geweest is, die vooraf geloost wierd, en meer een zwakheit dan Koorts bespeurd wordt, is dit volgende beter:

Be. Suc-

Sal. Tartari, Drachm. j.

Drankjen in de Walgin-

Meng dit onder malkanderen, en als het op-ge. bruissen gedaan is, doe daar dan by

Aquæ Menthæ, Unc. vj.

Hier van moet men veelmaalen een lepel vol ingeven. Als men geen Kruizemunt-Water (1) heeft, moet men Gersten-Water gebruiken met een drup of drie Oly van Kruizemunt (2), eerst

met wat fuiker gemengt.

207. Zoo noodzakelyk als het is door Braak-Door de middelen de Maag te ontlasten van het geen Roos of in de Maag de Walginge voortbragt, zoo doo Ontstedelyk is het, als door een Ontsteking (3) of king. Roos (4) in de Maag of omleggende deelen eene Walging wordt voortgebragt: want deeze deelen door een Braakmiddel gaande gemaakt, zullen een poginge van Braken maken, zonder iets te loozen, tot den dood toe. Wees daarom niet al te onvoorzichtig, in het geven van Braakmiddelen in de Walginge met Koorts gepaart. Want als de Walging aan komt met groote benautheit, hitte, pyn, klopping omtrent de Maag, en als iets, dat door gezwolgen wordt, een groote pyn maakt, als of het in de Maag brand verwekte, met een gedurige Koorts; dan is het denkelyk dat deeze Walginge uit de Roos of Ontsteking in of omtrent de Maag ontstaat, waar in men alles moet doen dat

(1) Aq. Menthæ. (2) Ol. Menthæ. (3) Inflammatio. (4) Erysipelas.

VAN DE WALGING.

dat wy in deeze twee hoofdstukken geleert hebben (zie onze Gezuiverde Heelkonst). Men moet hier trachten de Walginge te doen bedaren, door de boven voorschreven Drank (§. 206.) leggende op de Maag een papje gemaakt van Roozen en Vlier-bloemen met azyn gemengt.

XXXII. HOOFDSTUK.

VAN DE BRAAKING. (Vomitus)

Bepaling.

7 anneer door een verkeerde beweging van de Maag-vezelen, het geen in de Maag is na den Slokdarm wordt gedreven, gelykerwys in de Walginge, en dan vervolgens door het trekken van de Buikspieren, dat geen dat in de Maag is, door den Slokdarm en Mond wordt uitgeworpen, wordt deeze loozing BRAAKING genoemt. Maag geen stof in zich heeft, dan geschiedt alles gelyk in het braken, maar daar volgt geen uitwerping van stof, dan na herhaalde pooging tot braken wat gal, met de natuurlyke flym van de Maag. Het gebeurt ook wel dat, ten tyde van alle deeze bewegingen, de bovenste opening van de Maag zoodanig gesloten blyft, dat 'er niets uitgeworpen kan worden, het welk de Lyder meer benauwt dan het Braken zelf.

Oorzaaken. 209. De oorzaaken van Braaking en Walging zyn byna de zelfde; behalven dat de oorzaaken hier wat grooter zyn: waarom men in de Brakinge alles moet in acht nemen dat in de Walginge gezegt is.

210

veelmaalen een oorzaak van Braking; want zwakke daar door worden de invloejende vochten en Maag. de genomene spys en drank niet voortgestuwt. Deeze in de Maag blyvende worden allengskens zoo veel opgehoopt, dat zy door haar veelheit lastig vallen: of stilstaande, veranderen zy in slym of verrotte stof, welke eerst een Walging en daar na een Braaking voortbrengt. Om dat na het lozen van deeze stof de zwakheit der Maage blyst, loozen deeze Menschen veel slym en bedurven stof, niet wetende waar die van daan kan komen, om dat hun onbekent is, dat de stilstaande vochten in de Maag van zelf deeze verdervinge aannemen.

dan is het best die eerst te loozen door eenzing.

Braakmiddel (§. 15.): doch als de braking voorafgegaan is, is het onnoodig. Vervolgens mag men wel eens Purgeeren (§. 16.) om het verdurvene, dat in de darmen is overgegaan, uit te dryven. Dan is het noodig dat de Lyder zich onthoudt van veel te eten of te drinken, op dat de kracht van de Maag niet overmeestert worde; wachtende zig voor vette fpyze, en dat zwaar is te verteeren. Als onderwylen versterkende Maagmiddelen (§. 20.) gebruikt worden, zal allengskens deeze gedurige brakinge geneezen worden. By aldien deeze zwakheit van de Maag gekomen is door het gebruik van veel wyn en sterke drank; is het heel bezwaarlyk deeze zoogenaamde verkoude en verslymde Maag te herstellen: want laaten wy het gebruik achter van deeze geestige dranken, dan blyft 'er zoo weinig beweging in de Maag overig, dat byna alles daar in blyft staan en bederst, en in een bedurven slym over gaat: gebruikt men tot versterkinge geestige en verhittende middelen, zo maakt men met 'er tyd dat deeze vezelen, welke haar kracht byna verlooren hebben, dezelve geheel kwyt raaken: daarom is het best allengskens deeze geestige Middelen achter te laaten, en middelerwyl door Maagmiddelen (§. 20.) de kracht van de Maag te versterken, en zoo de oorzaak van de ophouding der vochten te overwinnen.

XXXIII. HOOFDSTUK.

VAN DE VERLOREN EETLUST. (Anorexia)

Bepaling.

ns lichaam is zoo geschapen, dat het door zyne werkingen de vaste deelen verslyt, en de vloeibaare onnut maakt, en vervolgens uitwerpt; en daarom ook noodig heeft voedzel te gebruiken, om daar uit wederom nieuwe vaste en vloeibaare deelen te Tot het gebruiken van dit voedzel maaken. worden wy aangezet door een byzonder gevoel, dat wy Honger of Eetlust noemen, zynde daarom noodzaakelyk, op dat wy zouden weten wanneer ons lichaam gebrek aan fpys heeft. By aldien dan dit gebrek 'er is, dat wy zekerlyk weten dat 'er moet komen als wy in eenigen tyd geen voedzel genomen hebben, en wy deeze aandoening van honger niet gewaar worden, noemt men dit gebrek van aandoening Ver-LOREN EETLUST.

Oorzaken. 213. De natuurlyke oorzaak van het gevoel der

der Eetlust is gebrek van spys in de Maag, en verteert voedzel in het gantsche lichaam. Doch hier wordt nog vereist een behoorlyke aandoening van dit gebrek; en een werktuig, dat deeze aandoening gewaar wordt. Hierom kunnen 'er verscheiden oorzaaken zyn, die de aandoening van dit gebrek beletten, welker voornaamsten wy zullen aanhaalen, nevens

haare genezingen.

214. Ten tyde van den natuurlyken Honger, is Slym in niet alleen het voedzel byna verteerd door het de Maag. gantsche lichaam, maar de Maag is ook ledig, en de Galblaas is vol Gal: deeze, om dat zy niet verder gevult kan worden, moet toelaaten dat de Gal, door de Lever middelerwyl bereid, in het twaalf vingerig gedarmte wordt uitgestort, en dus gebragt in de Maag, om in ons het gevoel van honger te verwekken. Als de Maag vol flym is, wordt deeze Gal en het Alvlees-fap belet de Maag te kunnen raaken, en zoo honger te verwekken. Deeze oorzaak leert men uit de opvulling omtrent de Maag, het gevoel van zwaarte, en verzadiging zonder genomen voedzel, het oprispen van Winden, gevoel van koude en zwaarte, en voornamentlyk als de Lyder door te braaken veel flym looft met verlichting. Een Braakmiddel (S. 15.) is hier dienstig, om de Maag van slym te ontlasten: maar om dat hier door de nieuwe aangroei van flym niet benomen wordt, moet men dit volgend flym-ontbindend Maagmiddel gebruiken.

M

178 VAN DE VERLOOREN EETLUST.

Ontbindende Maagwyn. *. Cardui bened.

Absinthii, aa. M. ij.

Aloës,

Sal. Tartari, ad. Drachm. ij.

Laat dit in *Unc.* xxx. witte wyn getrokken worden, en dan van deeze Medicyn-wyn, als de Maag ledig is, driemalen daags omtrent een theekopje vol gebruiken. Als de afgang hier door wat te veel wordt, moet men de Aloë wat verminderen. Anderzins mag men van dit Tinctuurtje laaten gebruiken, twintig of meer druppen, met wat wyn of ander vocht:

Ontbindend Maagtinctuur-

E. Elix. Propr. Parac. Unc. S. Liquoris Tartari, Drachm. j. Ol. Menthæ, gtt. v. M. F. Guttulæ.

Bedorven Gal.

215. Alschoon de Gal niet belet wordt om de rokken der Maag te raaken, zal zy evenwel geen Eetlust geven, als zy van haar eigen aart verandert is, en haar zeep-achtigen aart verlooren heeft: want dan wordt de natuurlyke slym van de Maag niet ontbonden; en dit maakt een verlooren Eetlust, gelyk de voorgaande. Maar by aldien de Gal bedurven is geworden, gelyk in een Verrotting, dat men ontdekt uit een brandigheit omtrent de Maag, oprisping van een scherpe, heete, bittere, en veelmaalen stinkende stof, gepaard met een spys-walginge, dan zal men met zuure middelen, als Citroen-nat met water gemengd, den Eetlust opwekken. Doch, als men oordeelt dat deeze bedorven Gal te overvloedig is, moet men die met zoet Wey en Cremor tartari

VAN DE VERLOOREN EETLUST. 179 verdunnen, en zoeken door den afgang te loozen. Ondervindt men dat deeze Gal wat al te dun en scherp is, en men het niet raadzaam pordeelt, die eerst door een Braak-of Purgeermiddel te loozen; dan zal men laaten gebruiken den Drank in de Walginge (§. 206.) voorgeschreven, daar af laatende de Siroop van Slaapbollen (1).

216. Daar zyn zeer veel ziekten door het Bedorlichaam verspreit, welker vochten na de Maag ven
gevoert al den Eetlust benemen. Onder deezen vochten
munten uit alle ziekten uit een Verrotting voort-Maag gekomende, of die een Verrotte stof maaken, bragt.
gelykerwys de Rot-Koortsen (2), de Teering (3), inwendige Verzweeringen (4): om

ring (3), inwendige Verzweeringen (4): om dat zoo menigmaal als de Maag maar een verrotte stof in zich ontfangen heeft, de Eetlust aanstonds benomen wordt. In deeze ziekten is het ondoenlyk den Eetlust alleen te herstellen, dat van veelen te vergeefs gepoogd is: want men moet deeze ziekten zelve geneezen, en dan zal de Eetlust ook van zelf wel weder komen, of door gewone Maagmiddelen verwekt kunnen worden.

XXXIV. HOOFDSTUK.

VERKEERDE EETLUST. (Appetitus alienus)

oorzaak wordt verwekt, gelyk door de lichtstraa-

(1) Syrup. Papav. albi. (2) Febres putridæ.
(3) Phthisis. (4) Suppurationes internæ.

M 2

len het gezicht, en door de klank het gehoor, zoo kan het ook wel gebeuren, dat het gevoelwerktuig door een buitengewone oorzaak van den Honger aangedaan, en alzoo misleid wordt; het geen wy ook in de andere Zintuigen gewaar worden. Deeze verkeerde aandoening verwekt dan in ons wel eens Honger, zonder gebrek van spys, zelfs als de Maag vol is, gelykerwys de Offen-honger (1) genomen wordt. Ontledigt zich de Maag weder, en brengt zy aanstonds honger voort na het braken, dan noemt men het Hondshonger (2). Maar verwekt deeze ongewone aandoening in de Maag, een begeerte tot ongewone spyzen, en tot iets dat geen spys is te willen eeten, dan is het in de zwangere vrouwen een verkeerde Eetlust, en in de bleekkleurige Maagden Maagdenhonger (3).

Zuure Maag.

218. Het is voor de geneezing veel dien stof in de stiger de oorzaaken na te gaan van deeze verkeerde Eetlusten, om volgens die de geneezing te richten, dan zich te vergaapen in de navorschinge van alle deeze wonderlyke lusten. Dit is in het algemeen zeker, dat 'er een ongewone oorzaak is, welke het werktuig, dat in ons het denkbeeld van Honger verwekt, aandoet, waar door onze wil wordt geneigt, om fpys te nemen als het niet noodig is, of ons tot verkeerde voorwerpen doet overhellen.

Oorzaken.

219. Men ondervindt in de kinderen veelmaalen zulk een grote Eetlust, dat zy niet te verzadigen zyn; en, daar men zich over ver-

(1) Bulimus. (2) Fames Canina. (3) Malacia.

wondert, dat zy, in plaats van daar door te groejen, vermageren. Zy lyden dan ook veel maalen pyn voor 't hart, en in den buik; zy hebben gemeenlyk ook veel afgang van onbereide stof, die gemeenlyk zuur ruikt. Als zy te gelyk ook braken, dan is die stof ook zuur; en hebben zy melk genomen, die is te gelyk gestremd. Alle deeze tekenen bewy zen genoeg dat hier een overvloed van zuur is, 't welke door deszelfs prikkeling deezen verkeerden en te grooten Eetlust verwekt. Het is in de Levenswyze niet wel mogelyk, aan zoodanige kinderen alle fpys te onthouden, welke van zelfs in een warme plaats in zuur overgaat: indien dit al geschiedde, en men liet niet anders gebruiken, als dat uit vlees gemaakt wordt, dan was het nog niet beter; want dit zuur wordt voortgebragt door de zwakheit der Maage en Darmen in haare werkingen, en door de onbekwaamheit der vochten, welke tot de spysbereiding in de Maag en Darmen geschikt zyn. Alsdan andere spyzen genomen werden, zoud 'er maar een ander foort van bedervinge voortgebragt worden, die niet beter zoude wezen dan de voorgaande. Daarom is het noodzakelyk, by aldien wy uit de dikte van den buik kunnen oordeelen, dat 'er een overvloed van stof in de Darmen wordt opgehouden, wy dezelve door een gewoon purgeermiddel afdryven (§. 16). Om dat men in de kinderen niet wel de Gift kan bepalen, zal het veiligst wezen; om de uur of twee een lepel vol in te geven, tot dat 'er afgang volgt. Vervolgens moet men middelen gebruiken, welken de Maag en M 3

182 VERKEERDE EETLUST.

Darmen versterken, het zuur wederstaan, en een open lyf houden.

Sal. Tartari, Drachm. ij.
Sal. Tartari, Drachm. j.
Myrrhæ,
Galangæ, minor. aa. Scrup.
Aq. Menthæ, Unc. iv.
M. F. Mixtura.

Laat hier van vier of vyfmaalen daags een lepel vol ingenomen worden. Als de afgang niet genoeg volgt, kan men daar bydoen Syroop van Rhabarber (1). Maar maakt het wat te veel afgang, moet men de Elixir verminderen. Als de kinderen liever poejer gebruiken, mag men dit volgende voorschryven:

Scammonei, Scrup. J.
Scammonei, Scrup. J.
Sal. Tartari, Drachm. J.
Corn. Cerv. ufti,
Galangæ min. aa. Drachm. J.
Ol. Menthæ, gtt.iij.
M. F. Pulvis.

Laat hier van, drie of viermaalen daags, zoo veel gebruikt worden in de Kinderen, als op een duit kan liggen. Als deeze ziekte in bejaarden is, moet men wat meer te gelyk gebruiken.

Door eigenaartige bederving. 220. In de Vrouwen, als zy vryster zullen worden, eer dat de stonden in haar order gaan, ontstaat veelmaalen een bleekkleurigheid, welke men Chlorosis of Vryster-ziekte

noemt:

(1) Syrup. Cichor. cum Rheo.

noemt: waar in veelmalen een onbeschryfelyke verkeerde Eetlust tot ongehoorde dingen, als tot zand, turf, kryt, enz. ontstaat: om dat deeze lichaamen, hunne behoorlyke loozinge niet hebbende, eerst een Ongedaantheit (1) verwekken, welke voortgaande overgaat in een eigenaartige bederving (2). Deeze bedurven vocht na de Maag gebragt, geeft zulk eene verwonderlyke aandoening aan het werktuig, waar in wy den honger gewaar worden, dat het onbeschryfelyk is, tot welk soort van zaaken deeze Lyderessen zullen overhellen. Het is ook onnoodig dit na te gaan; want by aldien men deeze Lyderessen laat gebruiken de Maagmiddelen, in de Ongedaantheit (§. 20.) voorgeschreven, zoo zal men zonder onderscheid allerlei foort van verkeerde Eetlust geneezen. Ondervindt men dat het zuur de overhand heeft, kan men de aanstonds voorgeschreven middelen (§. 219.) laaten gebruiken. Vervolgens zal het dienstig wezen, door bekwame middelen de stonden op zyn order te doen vloeijen.

zwangere vrouwen, waar in veele Lusten worder de delyden den verwekt, met een groote gezetheit: want len. in deeze, alhoewel zy volkomen gezond zyn, zyn die verkeerde Eetlust, Walging en Braking, als vaste kenmerken van het zwanger zyn. Het schynt my toe, dat als in de zwangere de Lysmoeder begint uit te zetten en zich meer te bewegen, welke beweging anderzins niet geschiedt, dat dan deeze beweging aan de Maag

(1) Cachexia. (2) Corruptio. M 4

184 VERKEERDE EETLUST.

Maag wordt mede gedeelt, op die wyze als wy in de Walginge van Lichaams- (§. 204.) en Gemoeds bewegingen (§. 205.) geleert hebben. Daarom is het dienstig deeze verkeerde Eetlust mede op dezelsde wyze te geneezen.

XXXV. HOOFDSTUK.

VAN DE ZODE. (Soda seu Ardor Ventriculi.)

Bepaling. 222. De ziekte, welke wy Zode noemen, wordt men op tweederlei wyze gewaar: eerstelyk als omtrent de hart-kolk, of bovenste opening van de Maag, een brandigheit gevoelt wordt, verzelt met eenige Walginge, en pooging van oprispinge: ten anderen als deeze oprispinge geschiedt, en men dan in de keel een hitte gewaar wordt, als van een scherpe, brandende en bittere stof, welke in't vuur uitgespogen vlam vat, op de wyze als oly of vet.

Oorzaaken. brengt, daar over behoeft men niet veel te zintwisten, want de brandende hitte in het gevoel omtrent des Maags bovenste opening, het bovendryven op de vochten welke in de Maag zyn, het gewaar worden van een heete bittere smaak in den mond, en het branden in het vuur, zyn genoegzaame bewyzen, dat het een bedurven en scherp geworden vet is, dat alle deeze kenmerken opgeest. Verders kan men dit zelsde ook genoeg opmaken uit de levenswyze: want die onmatig konnen leven, en zich met vette spyzen verzaadigen, zyn hier

aan onderhevig; maar arme menschen, die gebrek aan fpyze lyden, en zich met fchrale fpyzen moeten behelpen, heb ik nooit over de Zode hooren klagen. Maar hoe die hier kan ontstaan, als de menschen niet afzonderlyk eenig vet eeten, komt die menschen wonderlyk voor, welke onkundig zyn, dat alle lekkere en voedende spyzen veel vet in zich hebben: maar die dit verstaan, kunnen gemakkelyk begrypen, dat als dit vetachtige, door gebrek der zeepachtigheit van onze Gal en andere vochten, niet wordt onder het Waterige gemengt, het zelve zich licht laat afscheiden, en, om dat het lichter is dan water, in de Maag boven opdryft. Daar onvermengt zynde in een warme plaats, wordt het als alle vet garstig, heet en scherp; en als het dan gelegen is aan de bovenste opening van de Maag, geeft het aldaar de beschrevene kenmerken. Als door deeze onaangename prikkeling de beweging van de Maag in wanorder gebragt wordt, voelt men Walginge (S. 202). Hier door, en door de bederving, die onderwylen in de vochten van de Maag verwekt wordt, wordt lucht gebooren: deeze. door haar lichtheit na boven gaande, moet door deeze vette room, voor de opening van den Slokdarm liggende, doorgaan, neemt een deel van dezelve mede tot in de keel en mond, alwaar zy de keel schynt te doen branden, en een bittere lelyke fmaak in den mond verwekt. Deeze stof in het vuur gespogen, kan, om dat het vet is, zeer wel branden. Niet alleen dit ingenomen vet, maar ook de bedurven en te vette Gal, geeft mede deeze verschynselen. M 5 Om

Om deeze bedurven vettigheit voort te brengen, is geen een oorzaak bekwamer, dan dat iemant veel vette spys gebruikende gebrek aan Gal heeft; dat dezelve niet zeepachtig genoeg is; of dat in de Maag een scherp zuur gemaakt wordt, dat de zeepachtigheit van de Gal beneemt, en te gelyk de menging van de vettigheit met de waterdeelen van de Maag belet: hierom klagen ook deeze menschen over het Zuur in de Maag.

Gevol- * gen.

224. Nademaal het genomen vet, waar door wy moeten gevoed worden, bederft en niet wel bereid wordt, is het licht op te maken, dat zoodanige menschen niet gevoed worden, na mate van het voedzel dat genomen wordt: dat ook deeze, door aanhoudenheid, bedurven vochten door het gantsche lichaam krygen, en alzoo in een Ongedaantheit vervallen.

Geneezing.

225. Daarom is het best hoe eerder hoe beter de genezing te bevorderen. Veelen gebruiken hier een braakmiddel, om deeze kwade stof te loozen; dat ik ook aanraaden zoude in te groote vergadering in de maag, en by aldien deeze menschen in't vervolg zich onthielden van veel en vette spyze te eeten: maar hier in voortgaande, zoude men wel byna alle dagen moeten doen braken. Hierom is't in dit geval goed, een sobere levenswyze te houden; alle vet zoo veel doenlyk is te vermyden; en eenigen tydt achter malkanderen deeze volgende middelen te gebruiken:

Myrrhæ,

Sal. Tartari, aa. Drachm. i.

M. F. Pulv. N. xvi.

Poejer tegen de Zode.

Hier van viermaalen daags een ingenomen. By aldien de brandigheit van deeze stof wat groot is, mag men het volgende gebruiken;

Myrrhæ, Drachm. i. Cremoris Tartari, Drachm. iij. M. F. Pulveres, xvi.

Het gebruik als boven. Het is mede zeer goed dit volgende drankje lepelswys te gebruiken:

Succi Citri, Unc. i.
Sal. Tartari, Drachm. i.
M. F. Mixtura.

Drankje tegen de Zode.

Het is my niet onbekent, dat Kryt en Kreeftsoogen tegen de Zode gebruikt worden, om het zuur van de Maag ten onderen te brengen; maar ik weet ook wel dat dit veelmalen vruchteloos gebruikt wordt; om dat daar onder geen zeepagtigheit is, die de vettigheit helpt mengen, dat in deeze ziekte zeer voordelig is,

XXXVI. HOOFDSTUK.

VAN DE PYN VOOR 'T HART. (Cardialgia)

226. De bovenste opening van de maag, Bepaling. alwaar de Slokdarm eindigt, is met veele zenuwen voorzien, en kan daarom een

zwaa-

zwaare pyn verwekken, welke dan gevoelt wordt even onder het borstbeen, in het middenen bovendeel van de buik. Deeze pyn wordt nu van allen, Pyn voor 'T Hart genoemt, alschoon zy in de Maag haar zitplaats heeft.

Oorzaaken.

227. Zy is wel gemakkelyk te kennen, maar veelmaalen bezwaarlyk te geneezen; nademaal men niet altydt zeker kan weten, welke de oorzaak is van deeze pyn; en om dat de eene foort van pyn geheel anders is dan een andere, en veeltyds door tegenstrydige middelen moet genezen worden. Zoo dat het beste middel dat gevonden is in de genezing van de eene foort, de andere foort doet vermeerderen, ja zelfs den lyder in gevaar van 't leven brengt. Daarom zal ik eenige der voornaamste aanhalen.

ge.

228. Allerlei foort van vergiften en scherpe zwelgin- middelen, doorgezwolgen, geven klaar te kennen, als daar op een zwaare pyn voor 't Hart komt, dat dezelven moeten uitgeworpen worden, door het drinken van veel zachte vocht, met vettigheit gemengt, op dat daar door de scherpte worde omwonden, en zoo gemakkelyk door 't braken gelooft. Als de braking niet volgt, welke hier in evenwel noodzaakelyk is, dan moet men die bevorderen door een Braakmiddel (S. 15). Is deeze pyn veroorzaakt door te veel ingenomen spy of drank; dan is het beter, als het braken van zelf niet komt, dat te bevorderen door kittelinge in de keel. Men moet hier wel onderscheiden, of deeze pyn, aanstonds volgende op het doorzwelgen, voortkomt door het doorgezwolgene, zoo als gezegt is, dan of die ontstaat door schuld van de maag zelve: want dan kon het braaken en 't braakmiddel wel nadeel toebrengen. Het is zeker, dat als de doorgezwolgen spys of drank zacht is, en als zulk een mensch van al het doorgezwolgene pyn bekomt, dan de Oorzaak in de maag zelve te zoeken is, en die pyn niet licht met braken of een braakmiddel zal

geneezen worden.

229. Het is veelmaalen zeer bezwaarlyk te Scherpe ontdekken, als iemant pyn voor't Hart bekomt, vocht in zonder iets doorgezwolgen te hebben, of dee-de Maag. ze pyn veroorzaakt wordt door vocht of wurmen in de maag, die gelooft kunnen en moeten worden, dan of het scheelt in de maag zelve of in vochten of deelen daar ontrent, welke niet gelooft kunnen worden, en door het braken en braakmiddelen verergeren. Hoe naaukeurig men hier ook te werk gaat, daar zal altyd eenige zwaarigheit overblyven, welke ons belet met zekerheit middelen te gebruiken. Wanneer een ongeregelde levenswyze is voor gegaan, en zulk een mensch veel met bedurven oprispingen geplaagt wordt, pyn krygt als de maag begint ledig te worden, en als hy door het braken van scherpe bedurven stof, uit de maag, niet alleen verlichting gevoelt, maar dan ook eenigen tyd vry blyft van deeze pyn; dan oordeel ik dat het een stof in de maag is, welke deeze pyn verwekt. In welk geval het best is door een braakmiddel deeze kwaade stof uit te werpen, en dan door maagmiddelen (S. 20.) den nieuwen aangroei te beletten; wachtende zich voorte veel spys en die zwaar om te verteeren is, te eeten, of de maag met overmatig drinken op te vullen.

190 VAN DE PYN VOOR 'T HART.

In de vliezen van de Maag.

230. Zoo draa als de vliezen van de maag door een Ontsteking, Roos, Zweering of andere ziekten zyn aangedaan, welke pyn verwekken, moeten alle braakmiddelen, en die beweging maaken, achter gelaaten worden: want daar door zouden deeze ziekten, en gevolgelyk ook de pyn vermeerderen, en doodelyk kunnen worden. In deeze foort heeft men een gedurige pyn, zoo wel als de maag vol, dan als zy ledig is, doch ze wordt met de opvulling vermeerdert. Als deeze menschen tot braaken worden gedwongen, wordt de pyn gemeenlyk zoo groot dat zy bezwymen, het welke meer eigen is aan de pyn in de maag dan in andere deelen. Hier kan ik geen tekenen verder opgeven, en ook geen genezing voorstellen, maar deeze moeten genomen worden uit tekenen en geneezingen, van ons in de Gezuiverde Heelkonst opgegeven, die dan toegepast moeten worden op de maag. Alleen kan men hier uit zien, hoe voorzichtig een Geneesheer moet weezen, in hulpmiddelen aan te wenden in deeze ziekte, en hoe verscheiden die moeten wezen; en dat men zoo lichtvaardig niet moet in het werk stellen alles dat men zegt goed bevonden te zyn in de Pyn voor 't Hart.

Door eloorzaaken.

Uit Koorts.

231. Het gebeurt veelmaalen dat in geen ders van van alle de opgetelde foorten van oorzaaken, daan ko- de oorzaak van de pyn voor 't Hart te zoeken is, waar van ik een en ander staaltjen zal opgeeven. De tegennatuurlyke beweging en ook wel de stof van de Koorts, hier na de krop van de maag gevoert, maken veelmaalen een onverdraaglyke Pynvoor 't Hart, die dan met

de Koorts verheft en vermindert, en na geenerlei middelen wil luisteren, en ook met braakmiddelen zich niet laat geneezen, maar door middelen in de Koorts voorgeschreeven (§. 7. tot 13.) Om dat in dit toeval, by de Koorts komende, niet wel Medicynen kunnen gebruikt worden zonder vermeerdering van pyn, en veelmaalen met gedwongen Braakingen, moet men weinig te gelyk laaten gebruiken, en by de middelen tegen de Koorts voorgeschreven wat Laudanum liquidum of wat Siroop van Slaapbollen mengen, om de oproerige beweging van de maag te doen bedaaren. De ongemeenste Pyn voor 't Hart wordt verwekt door een Stuip (1) of Kramptrekkinge (2) (S. 138.) vallende in de vezelen van de krop der maage, waar door de vrouwen en die van eene zwakke gesteldheid zyn, lange tyden kunnen geplaagt worden, 't welk wel zoo verre gaat, dat zy de minste spys of drank in de maag niet kunnen verdragen, zelfs geen lepel vol van eenig zacht medicament, veel minder eenige heete middelen. Deeze foort ontdekt men uit de algemeene tekenen van deeze ziekte (§. 138.) waarin meesten tyd de lichter beweeglykheit der zenu-vezelen (§. 143.) de oorzaak is. De geneezing wordt met de gewoone middelen in die ziekte volvoerd: maar staat te letten, dat men hier in naulyks een vierde gedeelte van de gewoone Gift te gelyk moet geven, en veelmaalen zelfs om het vierendeel uurs herhaalen, tot dat de pyn bedaart: dan vervolgens middelen gebruiken, welke de stuip en kramp-

192 VAN DE PYN VOOR 'T HART.

kramptrekking geneezen. Op deeze wyze moet men ook handelen als 'er Pyn voor 't Hart wordt veroorzaakt door zinkingen (§. 42.) Jigt (§. 51.) Winden (§. 55.) en meer andere algemeene pyn-verwekkende ziekten, welke te veel zouden zyn om hier op te haalen.

XXXVII. HOOFDSTUK.

VAN DE VERKEERDE DORST.

Bepaling. 232. Celykerwys de Eetlust een gevoel is, dat ons natuurlyk doet neigen om spys te gebruiken tot voeding, zoo is ook de Dorst een gevoel om ons aan te zetten tot het nemen van drank. Deeze beiden zyn verzelt met een fmaak, waar door wy onder het nemen van die beide een groote aangenaamheit gewaar worden; op dat wy niet alleen uit noodzakelykheit onze lichaamen zouden voeden, maar dat wy dat zelve zouden kunnen doen met vermaak en genoegen. Tuffchen de ziekten of afwykingen van den Honger en Dorst vinden wy dit onderscheid; dat 'er veelmalen gebrek is van Eetlust, maar zelden van Dorst: daar en tegen veelmaalen te groote Dorst, maar zelden te groote Eetlust. Om dat te weinig Dorst zelden voorvalt, zal ik hier maar alleen de ziekten tot den AL TE GROOTEN DORST behoorende opgeven.

Gebrek 233. Om dat de Dorst natuurlyk aanwyst, van wa- het gebrek van de waterige vochten in ons terige lichaam; daarom volgt het ook, dat menschen vocht door loo- die veel doorwaassemen, zweeten, wateren, zing. veel dunnen afgang hebben, veel werken, of

met

VAN DE VERKEERDE DORST. 193 met heete drooge koortsen bezet zyn, dorstig moet wezen. Zelfs is het een kwaad teken, in zulke koortsen Dorsteloos te zyn, om dat dit aanwyst, dat die menschen dan geen gevoel hebben van hun gebrek. Al dit foort van dorst moet gestilt worden door het geven van vocht; waar in deeze voorzichtigheid moet gebruikt worden, eerstelyk dat het niet koud gegeven worde, om dat deeze schielyke koude in zoodanige heete lichaamen stollingen zoude kunnen te weeg brengen, die men niet weder kan ontbinden: ten anderen moet men weinig te gelyk geven, maar het veelmaalen herhaalen: op dat de maag niet te zeer vervult worde, zonder nut en tot bezwaaring. Of men van te vooren dan wel gedaan heeft, toen men het drinken zoo streng verbood, laat ik een ander oordeelen.

234. Het gebeurt veelmaalen in de Water-zonder zuchtigen, dat zy boven maaten Dorstig zyn. Loozing. Eensdeels, wanneer de waterige vochten zoo zeer in de holligheden van 't lichaam of vette rok (1) worden opgehouden, dat 'er gebrek aan is in het rond gevoerde bloed, en alzoo uit gebrek van waterige vochten Dorst gebooren wordt; welke wy niet mogen geneezen zoo als in de voorige droogte geleert is, met het geven van vocht, om dat daar door de vocht van de Waterzucht te zeer zoude toenemen: maar men moet in dit geval veelmaalen den mond laaten spoelen, met water en een weinig Rhynse wyn, of het nat van een Citroen. Anderdeels, als de vocht van de Wa-

194 VAN DE VERKEERDE DORST.

Waterzucht begint te bederven; het welk wy uit de bykomende brandigheit, Koorts, af keerigheit van 't eeten, en ongemakkelykheit van de Zieken afnemen. In dit geval zoude ook wel schynen vereischt te worden, meer drinken te geven; maar wy worden wederhouden door het vermeerderen van de Waterzucht. Daarom zal men mede op de voorige wyze veelmaalen den Mond laaten spoelen, en in den mond laten houden wat Gelei van Aalbeziën, Moerbeijen of Kersfen, of een schyfje Citroen in Suiker gelegt, en heel spaarzaam gebruiken de middelen in de bederving (§. 25.

en 26.) voorgeschreven.

Spys.

235. Drooge spyzen maaken als ze gegeten Door gebrek van zyn, een gewone en natuurlyke oorzaak van Dorst: maar het gebruik van Zee-zout, en van verbrande of bedurven Vettigheit, verwekt een verkeerde Dorst: waarom deeze spyzen, voornamentlyk in heete Koortsen (1) en in Waterzuchtigen, moeten vermyd worden; nademaal de verbrande en bedurven vettigheden de Koorts zeer vermeerderen; en deeze en het Zee-zout in de Waterzuchtige te grooten en nadeeligen dorst verwekken.

236. Gelykerwys bedurven vettigheit, ge-Door bederving. bruikt zynde, Dorst verwekt, wordt die ook verwekt van een inwendige oorzaak van bederving, zoo wel in de Rotkoortsen (2) als Teering, en aanhoudende slepende ziekten (3): by welken dit ongemakkelyke nog komt, dat de Zieken dorstig zyn en wel mogen drinken, maar

> (1) Febres Ardentes. (2) Febres Putrida. (3) Morbi Chronici.

maar dat zy geen drank na hun fmaak kunnen krygen, om dat het Bedurvene te gelyk een afkeerigheit en Walginge verwekt. Als deeze Dorst wordt voortgebragt door een Heete bedervinge (§. 25.) zal men de Zieken laaten drinken van de daar voorgeschreven drank, of maaken deeze Amandel-melk. Kook wat Gerste-water en wryf met hetzelve eenige gepelde Amandelen in een Mortier, tot dat het een witte vocht wordt, doe daar dan by een weinig Citroen - fap, met een weinig Suiker. Anders mag men een beschuit of drie koken in gemeen water, en by het doorgegoten vocht mengen wat Conferf van Aalbezien, of wat zuivere Tamarinden, of een weinig Rhynsche wyn. Hier geef ik veele middelen aan de hand, welke weder op verscheidene wyzen kunnen gemengt worden; om dat het bezwaarlyk te vinden is, welke drank na de fmaak van de Zieke zal zyn, die dorstig en byna van alles afkeerig is. Men vindt ook geen minder moeite om drank te vinden, in de koude bedervinge (§. 26.) alwaar het zoo voordeelig niet is, door overvloed van drinken den Dorst te stillen: daarom zullen deeze meermaalen hun mond spoelen dan drinken; en ondertusschen de middelen gebruiken welke in de koude en Etterbedervinge voorgeschreven zyn (S. 27.) na dat men zal bevonden hebben welke ziekte het is die deeze Dorft verwekt.

XXXVIII. HOOFDSTUK.

BEZWAARLYKE SPYS-VERTEERING. (1)
(Dyspepsia)

237. Per dat de ingenomene spys aan de melkvaten wordt overgegeven, Bepaling. om met het bloed gemengt te worden, tot voedinge van ons lichaam, is het noodig dat zy in onze maag en darmen bereit worde, door eigen beweging dier ingewanden, en door het by mengen van genoegzaame en goede vochten. Zoo dra als maar de werking dier ingewanden te zwak is, of de bykomende vochten, als het Maag (2) en Alvlees-fap (3), en de Galontbreeken, of te veel of ontaard zyn, kan deeze spyze-bereiding niet, of bezwaarlyk geschieden; en dan blyft de genomene spys onbereit in de Maag, of ze wordt weder uitgebraakt, of brengt een rauwe afgang voort. Deeze ziekte noemt men dan Bezwaarlyke of Gebrek. LYKE SPYSVERTEERING, verscheelende maar in meerder of minder gebrek.

Door de Spys zelve.

238. Deeze bezwaarlyke spys-verteering kan men zoeken in de spys zelve; of in het overgeblevene in de Maag of Darmen; of in de bykomende vochten; of eindelyk in de werking van de ingewanden, tot de spys-bereiding behoorende. Onze spys-bereidende ingewanden, en bykomende vochten, hebben een bepaalde macht om zeekere soort van spys, in een

(1) Bezwaarlyke Verteering, Dyspepsia, gebrek van Verteering, Apepsia. (2) Humor Gastricus. (3) Succus Pancreaticus.

bepaalde mate behoorlyk te kunnen bereiden. Daarom kan geen genoegzame bereiding geschieden, als 'er te veel spys of drank genomen wordt, dat men in de gulzige al te veel ziet gebeuren, zoo wel in spys als in drank, welke wel wenschten, om aan hun lust en gulzigheid te voldoen, dat de Maag alles konde verteeren. Deeze kunnen dit gebrek zelve wel geneezen, door maatig spys en drank te gebruiken, by aldien zy niet door lange aanhoudenheid alles verdorven hebben. Wanneer men evenwel om raad gevraagt wordt, is het best, zo men oordeelt dat de Maag te vol is gebleven, een Braakmiddel te gebruiken (§. 15.): maar als de ophooping meerder in de Darmen is, moet het achtergelaaten onverteerde door Purgeermiddelen (§. 16.) uitgedreven worden. Na de loozing van deeze stof zal de spys-verteering wel hersteld worden. By aldien voorafgegaan is het gebruik van bezwaarlyke fpys, gelyk al het geen dat vet is, met zout ingemaakt of gerookt, al te pappige meel-spyzen; dan moet men denken, dat het overgeblevene onverteerde, en daar staande bedurvene, het verteeren en bereiden van 't geen dat na dien tyd genomen wordt zal beletten. Hierom zal men foberlyk licht te verteerene fpys gebruiken, waar door de spys-verteering van zelve wel zal wederkomen; en by aldien die niet volgt, om dat 'er wat bedurven in de Maag en darmen overblyft, of dat deeze werktuigen en vochten door de zwaar te verteerene fpys zyn bedurven geworden; dan moet men eerst het overschot wegnemen door een Braakof Purgeer-middel, en vervolgens het gebrek-

kige geneezen als onder geleert zal worden. 239. Op dat de op nieuws ingenomene spys Door 't

wel verteert worde, is het best, dat niet alleen overgeblevene de Maag zich ontlast heeft van het voorige, in de Maag en maar dat 'er ook tyd geweest heeft, in de ledarmen.

dige Maag, tot het te rug vloejen van de Gal en het Alvleesch-sap, welke dan een Zeepachtige vocht uitleveren, bekwaam tot het ontbinden van de spyze: voornamentlyk als 'er te grooten gulzigheid, of het eeten van spyze die zwaar om te verteeren is, voorafgegaan zy. By aldien in plaats van deeze goede gesteltheid, de voorige spys in de Maag is gebleven, en voornamentlyk als die ondertusschen bedurven is geworden, dan zal de nieuwe genomene spys zeer bezwaarlyk verteert worden, en zeer gaauw veranderen in een bederving. In dit geval is het noodzakelyk, het overgeblevene in de Maag en darmen door een Braak- of Purgeer-middel te loozen, eenige uuren zich van fpyze te onthouden, en vervolgens weinig te gelyk licht verteerende spys te gebruiken.

Door by: vochten.

240. Als iemant, zonder deeze kenbaare komende voorgaande oorzaaken, vervalt in een bezwaarlyke spys-verteering, moet men de oorzaak zoeken; eerstelyk, in de byvloejende vochten, welke geschikt zyn tot de spys-verteering. Als de kwylachtige vochten (1), gelyk het Speekzel, Maag- en Alvleefch-fap, hunne Zeep-achtigheid verlooren hebben, of te weinig afgescheiden worden, om de vettigheden van de spyzen te konnen ontbinden, blyven de genomene spyzen onverteert. Deeze oorzaak

zaak ontdekt men uit de beslagene, drooge en als met flym bezette tong, de opgeblazenheid van de Maag, en het overgeven van veel flym; nademaal dan door gebrek van deeze zeepachtige vochten de natuurlyke flym van deeze deelen niet verdunt wordt, en zelfs deeze vochten, in plaats van vloeibaar te zyn, in flym veranderen. Als dan spys genomen wordt, kan die, door deeze voorige flym omzwagteld, niet ontbonden en verteert worden. Als deeze flym wat overvloedig in de Maag is vergadert geworden, is het goed die eerst eenmaal door een Braakmiddel te ontlasten; en vervolgens met een Purgeermiddel (§. 16.) door den afgang uit te dryven. Maar vervolgens moet men zeep-achtige Maagmiddelen (§. 20. en 214.) die een weinig afgang maaken, gebruiken, om deezen aangroei van flym te beletten, zich wachtende om flymerige fpyzen te eten. Zoo de Gal zyn aart verlooren heeft, dan heeft men gemeenlyk te gelyk een geelachtige beslagen tong, een bittere sinaak in den mond, en de afgang is ook veelmaalen veranderd van kleur. Wanneer deeze bezwaarlyke spys-verteering gepaard gaat met het gevoel van koude en zwaarte omtrent de Maag, dan moeten verwarmende Maagmiddelen (S. 30. en S. 219.) voorgeschreven worden. Maar heeft men te gelyk een hitte omtrent de Maag en Keel, dan gebruikt men verkoelende Maagmiddelen, als de Cremor Tartari, Sal Tartari vitriolatus, en het drankje in de Zode (§. 225.)

241. Tot yder byzondere bereiding der Zwakker vochten hebben wy niet alleen byzondere bewewerk-ging.

werktuigen in ons lichaam, maar ook yder van die moet zyn byzondere beweging hebben; als blykt in de Vrouwen borsten, welke niet op alle tyden zoch bereiden. Daarom is ook in de Maag en darmen een byzondere beweging, welke tot de Spys-bereiding noodzakelyk is. By aldien deeze alleen te zwak is, alschoon het overige lichaam sterk is in alle zyne werkingen, kunnen wy evenwel geen fpys verteeren. Deeze zwakkere beweging ontdekken wy uit de zwaarte omtrent de Maag of darmen: dat als 'er fpys of drank genomen wordt, het schynt of 'er een steen in de Maag viel. Ten andere, uit het gevoel van koude omtrent die deelen. De oorzaaken, welke deeze zwakheid kunnen voortbrengen, zyn ontelbaar. Natuurlyk is zy in kinderen en zwakke vrouwen. Men bekomt die door aanhoudende moejelyke gedachten, veel letter-blokken, overmatigheid in spys en drank; waarom de Dronkaarts gemeenlyk over een koude en zwakke Maag klagen. Alle lang aanhoudende ziekten laaten gemeenlyk een zwakke beweging na in het werktuig van de spys-bereiding. Het is gemakkelyk na te gaan, dat alle oorzaaken, die deeze zwakke beweging maakten, moetennagelaaten worden; en als 'er een ziekte is, die dit veroorzaakt, die eerst of ondertusschen geneezen moet worden. Dan moet men, als 'er geen stof in de Maag of darmen is gebleven, aanstondts trachten de beweging van de Maag te iterken.

^{*} Empl. Oxycroc. Unc. ij.

SPYS VERTEERING. 201

Laat dit op zeemleder gestreken worden, zoo groot dat het de bovenbuik kan dekken, doet hier dan over

Bals. Peruvian.
Ol. Macis expr. aa. Scrup. j.
Caryophyllorum, gt. vj.

Maagpleister.

Laat deeze om de dag of vier vernieuwt worden. Of.

Majoranæ, aa. M. ij.

Caryophyll. arom.

Cinamomi, aa. Unc. S.

Maagkussentjen.

Laat hier van een grof poejer gemaakt worden, dat men onder wat boomwol mengt, en daar mede een kussentje vult om op de Maag

te leggen.

Ondertusschen laat men inwendig een Maagpoejer of Maagwyn gebruiken (§. 20.); de Purgeer-middeleu daar uit latende, ten zy men ondervond dat de Lyder wat hardlyvig was. In dit geval is het ook goed te gebruiken de geconfyte Gember en Oranje-schillen, of in wat Roode wyn getrokken Kaneel, Oranjeschillen, Foely en andere Speceryen. geenen, welke sterken drank gewoon zyn, kunnen deeze Speceryen laaten trekken op Brandewyn; of die doen destilleeren, en gebruiken dan de gedestilleerde geest in wat wyn. zal ondervinden dat de Medicynen, in poejer of conferf gebruikt, het meeste nut zullen aanbrengen; in uittrekzel met vocht wat minder, en in het destilleeren of overhaalen het

N 5

21-

allerminst; om dat het vlugge en prikkelende wel zal overkomen, maar het versterkende wordt achter gelaaten.

XXXIX. HOOFDSTUK.

VAN HET KOLYK. (Colica passio)

Bepaling. Plaats daar de Karteldarm (1) gelegen is, wordt met recht Kolyk genoemt. Maar heden wordt alle pyn in de buik daar de dunne darmen gelegen zyn, en omtrent de Navel, hie toe gebragt; dat zelfs zoo ver gaat, dat de pyn voor't hart (§. 226.) met den naam van kolyk in de maag (2) gedoopt wordt.

Oorzaaken. 243. Het is met deeze Pyn even eens gelegen, als met de Pyn voor 't hart; namentlyk dat de oorzaaken onbeschryflyk veele zyn, en dat de geneezing daarom ook veelvuldig is; zoo dat ik my niet genoeg kan verwonderen, hoe 'er noch menschen gevonden worden, welke met één soort van middelen en geneezing, zonder onderscheid, alle Kolyk-pyn trachten te geneezen. Om in de geneezing zeekerder te gaan, zal ik eenige soorten opgeven met haare tekenen en geneezingen, laatende de overige aan het oordeel van den konst-oesenaar.

Verharde vuiligheid. 244. Als iemant in eenigen tyd geen afgang gehad heeft, of te weinig en niet dan harde vuiligheid heeft gelooft; voornamentlyk wanneer

(1) Colon. (2) Colica Stomachica.

neer een dikte, als een kring, in den omtrek van den buik gevonden wordt, welke zeer gemeen is in kinderen, en hy dan in een buikpyn of kolyk vervalt, mag men denken, dat het verharde en te gelyk scherp geworden vuiligheid is, welke zich in den karteldarm ophoudt, en daar pyn verwekt. Dit zal ook wel haast blyken; want zoo dra deeze vuiligheid geloost is, zal de pyn ook bedaren. Daarom is het best met een zachte Clysteer deeze vuiligheid week te maken en te loozen.

By. Hordei mundati, Unc. j. Herb. Althew, M. j. Fol. Sennæ, Unc. S. Aq. comm. Unc. xvj.

Zagte Clysteer.

Laat dit gekookt worden. Neemt Unc. x. van deeze vocht en doe daar by

Salis Marini, Drachm. ij. Mellis, Unc. j. M. F. Clysma.

Deeze warm ingespuit mag wel een uur binnen gehouden worden, om de vuiligheid van
den karteldarm te weiken, en dan te loozen.
Als het kinderen zyn, moet men maar een
derde of vierde deel gebruiken. Veelen is
het te veel omslag een Clysteer, dat men heden een Lavement noemt, te laaten zetten,
en willen daarom liever een Zetpil (1) gebruiken: maar deeze zal de harde vuiligheid
niet verdunnen, en daarom den afgang meer
pynlyk maaken.

Zetpil.

y. Melis comm. Unc. j. Sal. Marin. Drachm. j.

Kook dit te zamen tot dat het hard genoeg is, om daar van een Zetpil, zoo groot als een kleine vinger te maaken; omstrykt deeze met wat Oly, en doet dan daar wat fyn poeder van Scammonium om, brengende hem in't lyf, alwaar hy na een uur of anderhalf gebleven te hebben gemeenlyk afgang zal maaken. kleine kinderen moet deeze ook kleinder gemaakt worden; of men kan van een stukje Spaansche Zeep een pilletjen snyden en gebruiken. Als op deeze wyze door het loozen van de vuiligheid de buikpyn bedaart is, zal men in 't vervolg matig open lyf houden, zoo als wy in de Hardlyvigheid zullen leeren, op dat de verharde vuiligheid niet weder een nieuw kolyk verwekke.

Scherpe Gal.

245. Onder al de vochten van ons lichaam, vindt men geen een die scherper wordt door bederving dan de Gal en die vochten welke Gal genoemt worden; als is, de Heete bederving (§. 25.), Bedurven vettigheid van ons lichaam, die stof welke de Roos voortbrengt, en het bedurven vet van de genomene spys. Als men uit de ongeregelde levenswys in gebruik van vette spyzen, het drinken van heete dranken, het gebruiken van veel Speceryen, bittere smaak in den mond, walginge, verlooren eetlust, oprisping van heete en bittere stof, heete stekende pyn in de Maag, in sterke en heete lichamen, en in het Zomer zaizoen, kan oordelen, dat iemant gelegentheid gegeven heeft om een overvloed van bedurdurven Gal of Vet te vergaderen in de darmen; en dan vervalt in het Kolyk, 't welk dan veeltyds met Koorts verzelt gaat, is het noodig dat men voor alle dingen deeze Gal of vette stof tracht te loozen door een verkoelende Purgatie (§. 12.), en de overmatige brand in het lichaam, door een bekwame drank (S. 12.) vermindere. In dit geval is het goed een Slaapbol of twee by dien drank te kooken, of daar by te doen Laudani liquidi gtt. xx. Wanneer deeze stof niet gaauw genoeg gelooft wordt, gaat zy lichtelyk in het bloed over, en maakt een Geelzucht met Koorts verzelt, die men dan zoo gemakkelyk niet kan geneezen. Wanneer deeze Gal - stof gelooft

is, bedaart het Kolyk van zelve.

246. Om dat byna alle spyzen die genuttigt Door een worden, in een warme plaats stilstaande, in Wrangzuur over gaan; is het zoo gemeen in allen, zuur. welke een zwakke maag en darmen hebben, pyn te krygen door een eigen verandering der genomene fpys in wrang zuur, gelyk men vindt in onrype Tuin-vruchten. Deeze stof doet eensdeels door haare zuure scherpte pyn verwekken in de darmen, anderdeels door haare wrangheid de vezelen der darmen zoo zeer te zamen trekken, dat de doortogt gefloten wordt. Hier komt by dat alle eigen bederving lucht voortbrengt, gelykerwys ook de darmen doen als zy onordentelyk bewogen worden. In deeze foort lyden de menschen zwaare en veelmaalen koude pynen, de buik schynt als in malkanderen te trekken, en zy zyn met veel winden bezet, welke zy niet kunnen loozen; zelden krygen zy Koorts, maar

worden bleek en het koude zweet breekt uit: als zy wat vocht oprispen, dat geeft eene aandoening in de keel en aan de tanden als van onrype vruchten; als zy afgang krygen, die is dan wel groen van kleur. Deeze foort is het welke luistert na het gebruik van Brandewyn met Speceryen gemengt, waar in de verwarmende Zaden als Cumyn, Anys, Karwe enz. met vrucht worden gebruikt. In deeze foort kan men niet wel door een purgatie de stof uitdryven, eensdeels om dat de kracht der Purgeermiddelen door dit zuur vermindert wordt, anderdeels om dat de toegetrokken vezelen de Itof niet ligt doorlaaten: waarom men in deeze foort door een purgatie meerder benaautheid, winden en pyn verwekt, zonder afgang te maaken. Doch als men bevondt dat deeze stof was in den Karteldarm (1), dan zoude men wel dienen een zachte Clysteer (§. 244:) te gebruiken. Ondertusschen moet men trachten deeze wrange zuure stof te vermeesteren, en zachtelyk uit te dryven.

Drankjen in het Kolyk. Fæniculi, aa. Unc. iij.
Elix. prop. Parac.
Myrrbæ,
Liquoris Tartari, aa. Drachm. j.
Ol. Carui, gtt. v.
Syrup. Papav. albi, Unc. j.
M. F. Mixtura.

Om alle uuren een lepel vol te gebruiken. By aldien de pyn zeer vinnig is, mag men hier by by nog wel een drup of twintig Laudani liquidi doen: en als de Lyder gewoon is aan sterke drank, mag men daar wel by mengen Unc. § Sp. Citri, of Cort. Aurant. Anisi, Carminativi, enz. Als de pyn bedaart is, en de afgang van zelfs niet volgt, is het goed een pynstillend purgeer-middel te gebruiken, 't welk met veel gemak deeze wrange zuure stof zal uitwerpen, dat niet wel zonder het bydoen van een pynstillend middel kan geschieden:

Sal. Tartari, Scrup. ij. Sam. Anisi, Drachm. ij. Aq. Menthæ, Unc. viij.

Pynstillend purgeermiddel.

Laat dit t'zamen getrokken worden en een weinig opgekookt, doe dan by het doorgegoten vocht

Syrup. Papav. albi, Unc. j.

Hier van gebruikt men alle uuren een theekopjen vol, warm gemaakt, tot dat de afgang volgt; vorders moet men nog eenigen tydt volharden in het gebruik van het voorgeschreven drankje, om den nieuwen aangroei van die zelfde stof voor te komen.

247. Zoo dra als in de rokken der Dar-Ontstemen, of in het Darmscheil, een pynelyke ziek-king in te valt, gelyk Ontsteking, Roos, Zinking (1), de darligt of andere, moet men zig van alle purgeer-darmmiddelen onthouden, om dat de beweging scheil. der darmen door het purgeermiddel aangezet,

de pyn zal vermeerderen, en de stof niet gelooft kan worden: maar men moet zich schikken na de oorspronkelyke ziekten. Uit deeze alle zal ik maar alleen die voorstellen, welke uit een Ontsteking oorspronkelyk is. Deeze heeft een zwaare en onveranderlyke pyn, groote hitte en droogte, gedurige Koorts en dorst, met een harde snelle pols, en veelmalen polskloppingen omtrent den Navel. Aanstonds zal men Aderlaaten, Pappen leggen op den buik, gelyk men gewoon is in Ontstekinge te handelen, een Clysteer gebruiken van garstewater met wat Salpeter en Honing of Tamarinden; zich wel wachten voor alle heete en alle purgeermiddelen, welke men gewoon is in het Kolyk te gebruiken.

Door Stuip- en

bragt door een Kramptrekking in de darmen trekking en 't Darmscheil, op de zelfde wys als in de pyn voor 't hart (S. 231.): men ontdekt deeze door het schielyk komen en gaan, de verplaatzing van de pyn, of als die door een schrik of andere gemoeds-beweging wordt veroorzaakt, voornamentlyk in menschen aan de Kramptrekking (§. 138.) onderhevig. Behalven de gewoone middelen daar (§. 143.) voorgeschreven, zal men met vrucht dit volgende gebruiken:

248. Veelmaalen wordt het Kolyk voortge-

. Aq. Menthe, Fæniculi, aa. Unc. iij. Sp. Sal. Amm. extemp. Drachm. ij. (zie §. 50.) Cort. Aurant. Unc. S. Laudani liquidi, gtt. XV. Myrrhæ, Drachm j. Syrup. Papav. albi, Unc. j. M. F. Mixtura.

Om alle half uuren een lepel vol te gebruiken tot dat de pyn bedaart. Als men dan afgang moet maken, moet het pynstillend pur-

geermiddel (§. 246.) gebruikt worden.

249. In 't gemeen wordt het Kolyk aan Win-Door den (§- 55.) toegeschreven; om dat het veel Winden. veroorzaakt word, als iemand in de wind of koude geweest heeft, om dat men veel winden in de darmen gewaar wordt, en om dat veelmalen door 't loozen van winden het Kolyk bedaart. 't Geen hier van te zeggen is, kan uit onze beschryving (§. 55. tot 61.) wel afgeleid worden. Alleen is het aanmerkelyk, dat het loozen van Winden zoo grooten verlichting kan aanbrengen: het welk daarom geschied, nademaal dan de Darmen, minder gespannen, ook minder pyn verwekken, en dat het een teken is, dat de Kramptrekking begint los te gaan. Het gebeurt ook wel, dat veel winden gelooft worden zonder veel verlichting, wanneer een scherpe vocht daar is, welke pyn en onordentelyke beweging te gelyk voortbrengt. De geneezing verscheelt niet van de algemene in de Winden voorgesteld, zy zal gemeenlyk bedaaren door de middelen, zoo aanstonds voorgeschreven. Hier toe helpt mede zeer veel het opleggen van een heete steen of pan op den buik; om dat daardoor de Kramptrekking der darmen beter los laat. Waar uit blykt, dat het de Spanning van de lucht niet is, welke de pyn geeft, om dat de lucht zich door de hitte meer uitzet, en daarom meer pyn moest verwekken, waar van wy het tegendeel vernemen.

250. Het is onbeschryslyk, wat al pyn en Roorts.

andere toevallen uit de Koorts-stof kunnen voortgebragt worden. Zoo hebben wy gezien dat daar uit voortgebragt wierd Ylhoofdigheid (S. 131.) Hoofdpyn (S. 157.) de Bruyn (S. 164.) Hoest (S. 171.) het Zyde-wee (S. 182.) en meer andere byzondere ziekten. Daarom is het, dat in een Volk-ziekte zich zoo veelerhande ziekten schynen op te doen, welke alle byna op dezelfde wyze geneezen moeten worden. Deeze genezing moet men afleiden uit de te groote beweging in de Koorts (§. 12.) en Heete bederving (§. 25.): om dat dit foort van Kolyk zich niet schikt na de gewone Kolykmiddelen, maar zich voegt na de genezing van dat foort van Koorts, welke in dien tyd de overhand heeft. Deeze pyn verheft en vermindert met het afgaan en aankomen van de Koorts, dat in andere foorten zoo zeer niet gevonden word.

Door

251. Om dat de pyn in de Lenden veelmalen Graveel. door een steentje in de Nieren veroorzaakt wordt, 't welk daar pyn verwekt, en dan vervolgens ook het Kolyk, is yder wakker bezig in 't geneezen en uitdryven van den steen by aldien zich pyn in de lenden en buik te gelyk opdoet, welke ziekte men dan Graveel-Kolyk (1) noemt. Ik heb dit foort wel gevonden, en dan geoordeelt, dat dit Kolyk veroorzaakt wierd door het medelyden der zenuwen van de Nieren en het Darmscheil (2), en genas dit op de wyze als men het Graveel geneezen moet, dat onder verhandelt staat te worden. Ik heb ook deeze twee deelen wel

te gelyk pynlyk gevonden, zonder eenig teken van de steen in de Nieren, wanneer ik het afleide van een scherpe stof in het Zenuw-sap (1) (S. 47.), De uitkomst heeft my dit ook bevestigt : want door het gebruik der middelen in de koude bederving (§. 26.) Jigt (§. 53) en Winden (§. 58.) welke de scherpte in het Zenuw-fap verbeteren, heb ik dan gelukkig

beide pynen te gelyk geneezen.

252. Zoo ziet men dat 'er verscheide soor- Colica ten van Kolyk zyn, die een byzondere genee-Pictozing vereischen, en evenwel heb ik nog alle foorten niet opgeteld. Ik zal met die byzondere foort van Kolyk fluiten, welke heden veel oplettendheid gemaakt heeft, en genaamt wordt Colica Pictonum, 't welk zich van de anderen onderscheid door het volgen van Lammigheid, of liever machteloosheid in het bewegen van de Armen, en by geval ook van de Beenen. Ik vind hier wel een ander verschynzel, 't welk ik ook eenige reizen gezien en genezen heb, maar dat gaf my anders niet te kennen, dan dat het een pyn moest wezen, veroorzaakt door de vocht welke zich in de knoopen der zenuwen (2) ophoudt. Want als deeze haar scherpte wat verlooren heeft, en dan minder pyn maakt, en vervolgens in een taje flymige stof overgaat, welke de zenuw-draaden, die tot de dierlyke beweging van de spieren der Armen of Beenen dienen, drukt, laat het zich gemakkelyk begrypen, hoe na deeze pyn een Lammigheid kan voorgebragt worden. Die menschen, welke ik behandelt heb, hadden een

(1) Succus Nervorum: (2) Ganglia Nervorum:

212 VAN HET KOLYK.

gestadige en zwaare pyn, niet wykende voor alle windbrekende middelen, en niet veel luissterende na slaapmiddelen; de Koorts daar by komende scheen my meer voort te komen uit de pyn, dan wel uit een Koorts-stof. Eindelyk vervielen zy tot een groote machteloosheid in de leden. Deeze heb ik door de volgende middelen, welke zeer veel overeenkomst hebben met die welke de zenu-ziekten geneezen, en die de slym verdunnen, te regt gebragt.

Balf. Peruviani,
Sal. Tartari, aa. Drachm. J.
Ol Rosmarini, gt. vj.
Pulv. rad. Zedoariæ, q.s.
M. F. Pilulægr. iiij.

Hier van viermalen daags vier te gelyk ingenomen, eenige weken na malkanderen. Ik heb hier ook wel bygedaan de Succinum en Mastix. Uitwendig liet ik de ruggegraat, tusten de schouderen en omtrent de Lenden en het Heilig been, stryken met de smeering in de Lammigheid (§. 80.) voorgeschreven, om te maken dat het verstysde en stilstaande zenusap vloeibaar wierd gemaakt en verdreven; het welke by veelen een goede uitkomst gehad heest.

XL. HOOFDSTUK.

DREKBRAAKING. (Volvulus)

ls nevens een hevig Kolyk (§. 242.) Bepaling, een zoodanige aanhoudende Braking verwekt wordt, dat de vochten uit de dunne Darmen, fomtyds ook uit den Karteldarm (1) na de Maag gedreven, en dus uitgebraakt worden, noemt men het met recht Drekbraakt worden, noemt men het met recht Drekbraakt worden, welke zich door de bykomende Braaking van het Kolyk onderscheidt.

254. Nademaal'er maar een doorgaande ope- Oorzaaning is van de mond tot aan den aars, is het ken. in het Drekbraken zeeker, dat 'er geen Darm verstopt kan wezen, of een knoop in dezelve kan zyn, want dan was de weg gesloten: dit kan ook niet wezen in de breuken daar de dunne Darmen uitkomen en geprangt worden, nademaal de drek in den Karteldarm eerst wordt gemaakt, welke daar van daan dan niet naar de Maag zoude kunnen gebragt worden. Daarom moet men tweederlei Drekbraaking voorstellen. De eene wanneer in alle Darmen en in de Maag een sterke verkeerde beweging is, waar door het klapvlies, of de vernaaude opening tusschen de dunne en dikke Darmen, mede word open gehouden, en zoo de Drek uit den karteldarm, en, gelyk zommige zeggen gezien te hebben, uit den endeldarm door de dunne Darmen na de Maag gevoert, en zoo ge,

(1) Colon. (2) Miserere mei.

gelooft wordt. De andere foort, gelyk een Ontsteking, Knoestgezwel of dunne Darmbreuk (1), die de doortogt door de Darmen belet, brengt wel een braking voort van 't geene in de dunne Darmen geweeft heeft, maar kan geen Drekbraaking geven, om dat de weg gesloten is.

Tegen-

255. Het is een zeer zware en gevaarlyke natuurly-ziekte, als de Drek uit de dikke Darmen door ke bewe- de dunne Darmen na de Maag gevoerd en zoo Darmen. gelooft wordt; om dat het een groote oorzaak moet zyn, die niet alleen zulk een zware pyn verwekt, maar zelve kan maken dat alle Darmen, en de Maag, tegen haare gewoonte een verkeerde beweging aannemen; waar door ook de geesten, door de zenuwen vloejende om deeze deelen te doen bewegen, niet weinig verspild worden, en waar door goede en kwade vochten in grooten overvloed worden uitgeworpen. Daarom komt 'er, als dit maar weinig tyds duurt, zulk een groot gebrek in alles, dat de Lyder, van krachten berooft, sterft: wanneer men veelmalen de Darmen en 't Darmscheil door het Koudvuur (2) ziet aangetast. Als deeze tegennatuurlyke en overmatige beweging veroorzaakt wordt door de stof van de Koorts (§. 250.), is het een teken van overvloed en groote scherpte, welke door den Lyder niet wel overwonnen zal kunnen worden. Hier in zyn alle Braak- en Purgeermiddelen doodelyk, om dat ze deeze beweging nog meer aanzetten. Slaapmiddelen alleen worden weder uitgeworpen; en, by aldien zyblyven, houden zy deeze scherpe Koorts-stof in de

de Darmen, die daar niet zal rusten. Daarom, dewyl men niets door den mond kan ingeven, dat tot in de Darmen kan komen, is het best Clysteeren te gebruiken zonder Purgeermiddelen.

R. Rad. Acetofæ,
Hordei, aa. Unc. j.
Cap. Papav. albi, No. ij.
Aq. comm. Unc. xvj.

Laat dit gekookt worden, en by het doorgegoten vocht gemengt worden,

Mellis, Unc. j.
Sal. Prunellæ, Drachm. js.
M. F. Clysma.

Het is genoeg als men hier van de helft op een reis warm gemaakt infpuit, en dit dan om het uur of drie herhaalt. Voor 't overige kan men hier handelen, zoo als wy in 't Kolyk uit de Koorts-stof komende (§. 250.), geleert hebben. De andere oorzaaken van 't Kolyk zyn zelden zoo zwaar, dat zy een Drekbraaking voortbrengen.

256. In de dunne Darmbreuken en Ont-Verstopsteking der Darmen (1) gebeurt het meermalen, ping der
dat na het lyden van zware pyn en benauwtheit Darmen.
een braking veroorzaakt wordt. Maar dan kan
geen drek geloost worden, gelyk gezegt is, om
dat de weg tusschen beiden gesloten is. Als het
van een Breuk komt, kan die niet geneezen

worden, zonder dat de uitkomende Darm herfteld zy, dat wy in onze Gezuiverde Heelkonst
geleert hebben. Wordt deeze Braaking veroorzaakt door een ontsteking in de Darmen of
Darmscheil, dan moet die behandeld worden
als in het Kolyk (§. 247). Maar wordt die
veroorzaakt door Ontsteking van het Darmscheil, waar in wel een Drekbraaking kan komen, om dat dan juist de Darm niet is toegesloten, zal men de voorgestelde Clysteer
gebruiken, nevens de middelen in het Kolyk
(§. 247.) opgegeven.

XLI. HOOFDSTUK.

VAN DE HARDLYVIGHEID. (Alvus constipata)

Bepaling. 257. The et is natuurlyk en noodzaaklyk, dat het overschot der spyzen, welke niet kunnen verteerd worden, en der vochten, die tot de Chyl-bereiding gediend hebben, onnut geworden, door den stoelgang geloost worden. Het is middelmatig, als het vergaderde in den Kartel- en Endeldarm eenmaal in het Etmaal wordt uitgeworpen, zynde dan zagt van zelfstandigheid, en in veelheid overeenkomende met de genomene spys. Maar als deeze loozing maar eenmaal om de twee, drie of meer dagen geschiedt, of deeze Drek te zeer verhard is en als in harde brokken gevormd, noemt men deeze beide soorten Hard-Lyvigheid.

Oorzaa- 258. Op dat deeze Drek voortgestuuwt worken. de,

de, is voor alle dingen noodig, dat de veze-Ien der Darmen zich zoo bewegen op de wyze van een worm, dat daar door allengskens de Drek worde voortgedreven, waar toe zeer veel helpt het drukken en steunen van de buikspieren. Het andere vereiste in de Darmen is, dat zy van binnen met een lymige gladde stof befmeerd zyn, waar door de Drek gemakkelyker kan voortschuiven. In de Drek wordt vereist, dat zy niet overmatig hard zy, en daar door onbekwaam om zig te voegen na de inwendige opening der darmen, dat veroorzaakt wordt door het te veel wegnemen van de dunne vocht. Alle oorzaken en ziekten bygevolg, welke een of meerder vereisten wegnemen, maaken eene Hardlyvigheid, waarvan ik de voornaamste zal opgeven.

259. Als iemant langen tyd met Hardlyvig-Te grooheid bezet is geweest, wordt voornamentlykte verwyde karteldarm met der tyd zo zeer verwyderd, dering dat zy buiten staat geraakt, de ontfangen vui- men. ligheid, uit de dunne darmen gekomen, voort te duwen. Geeft men in dit geval een purgatie, die de darmen ontlast, zoo is evenwel de ziekte niet geneezen; want daar geschiedt wederom de zelfde ophooping: waarom deeze menschen zeer klagen; neem ik een purgatie, ik blyf evenwel verstopt. In dit geval mag men wel eenmaal een purgatie gebruiken om het opgehoopte uit te dryven; maar men moet verder den aangroey beletten door een middel dat zoo veel afgang maakt, dat daar door eenmaal's daags ontlasting verwekt worde, een maand of langer; op dat in die tusschen-

0 5

tyd de uitgezette darm kan inkrimpen. Het

218 VAN DE HARDLYVIGHEID.

is niet noodig dat ik hier middelen voorschryf, om dat alle zachte purgeermiddelen kunnen gebruikt worden, als men de Gift maar zoo veel vermindert, dat men deeze vereiste uitwerking heeft. Tot een voorbeeld kan het volgende strekken.

Myrrhæ,
Scammonii,
Sal. Tartari, a. Scrup. j.
M. F. Pilulæ, Gr. iij.

Laaten deeze met poeijer van oranjen schellen omwonden, en daar van alle dagen, acht gebruikt worden; als deeze niet genoeg zyn, moet men het getal vermeerderen: men zal ondervinden, dat in 't vervolg drie of vier pillen genoeg zullen zyn. Deeze zelfde ziekte zyn ook onderhevig de menschen die gebroken zyn, wanneer de darm boven de breuk de vuiligheid heeft opgehouden, en zoo verwydert is geworden: behalven het inhouden van de breuk is de geneezing de zelfde. Maar in Kraamvrouwen na de baring, of waterzuchtigen na het loozen van veel water uit den buik, worden de Buikspieren veelmalen zoo slap, dat de darmen, van binnen te weinig gesteund, de Drek niet kunnen voortstuwen. In dit geval moet men ,behalven het gezegde, de gantsche buik met een servet, tafellaken, of andere bekwaame band zoo steunen, dat de darmen haar behoorlyk steunzel hebben, om den drek voort te schuiven.

Gebrek 260. Alle beweging der darmen is niet de zelfin de be- de. Want daar is een beweging dienende tot het bereiden van de genomene spys, en voortstu-weging wing der Chyl in de Chyl vaten: als deeze ont- der darbreekt, krygt men een spys-loop. Daar is men. een andere, welke het geen in de darmen is, allengskens moet voortschuiven, als deeze ontbreekt krygt men Hardlyvigheid. Wy zyn gelukkig dat 'er middelen gevonden worden, die mede afzonderlyk deeze beweging kunnen vermeerderen, als daar zyn by na alle purgeermiddelen. Wanneer wy dan uit de koude der ingewanden, de rauwe drek en zwaarte in den buik, kunnen oordeelen, dat door deeze zwakker beweging hardlyvigheid veroorzaakt wordt; mengt men onder de purgeer-middelen wat versterkende en verwarmende maagmiddelen (§. 20.), en laat daar van zoo veel gebruiken dat 'er eenmaal daags afgang volgt.

brandende Koortsen, wordt zoo veel van de dun- in de ne vocht veel malen opgeslorpt, dat als de dunne drek in den karteldarm is, zy daar overmatig hard geworden, en op malkanderen gepakt zynde, niet kan voortgedreeven worden. In dit geval is het best een Clysteer te gebruiken, en verkoelende Purgatien (§. 12.). Als de Koorts over is, is het zelden noodig in 't vervolg Purgeermiddelen te gebruiken: maar in drooge en dorre lichaamen moet men eenigen tyd open lys houden door verkoelende en losma-

kende middelen (§. 35.).

XLII. HOOFDSTUK.

VAN DE SPYSLOOP. (Lienteria)

Bepaling. 262. Door de werking van de maag en darmen, en door het bykomen van bekwame vochten, wordt onze genomene spys bereid, en het bereide wordt door zekere beweging der darmen in de melkvaten gedreven; het overige, in Drek verandert, wordt uit geworpen. By aldien het een en ander door den afgang wordt uitgeworpen, wat minder of meer bereid, zyn witte kleur eenigzins behoudende, noemt men het Spys- of Chylloop (1), en uit de kleur ook wel Graauwe loop. Het is niet noodig in deeze ziekte den naam te veranderen, als 'er wat minder of meerder verteering of koking is voorafgegaan.

Oorzaaken. 263. Uit de bereide Chyl, die gelooft wordt, blykt genoeg, dat het niet hapert aan de kracht en bewerking, noch aan den aart der bykomende vochten: maar dat deeze bereide Chyl niet wordt opgenomen door de melkvaten, en daarom, in de darmen opgehoopt zynde, in overvloed moet gelooft worden.

Door Slym. 264. Als de mondjes der melkvaten met een taaje slym bezet zyn, kunnen zy de Chyl niet genoegzaam inlaten; dit ontdekt men uit het beschouwen van den mond, als die met een taje slym bezet is, en als dan de buik wat meer is opgevuld, dat veel voorvalt in de kinde.

(1) Coeliaca passio.

deren. Deeze Chyl-loop kan men best met ontbindende purgeer-middelen geneezen, op dat, door het verdunnen en wegnemen van de Slym, deeze mondtjes worden geopend.

R. Elix. propr. Parac. Drachm. iij.
Sal. Tartari,
Myrrhæ, a. Drachm. i.
Vini albi. Unc. v.
M. F. Mixtura.

Laat de kinderen, die dit ongemak hebben, Door hier van veelmaalen daags een lepeltje vol in-zwakker nemen: hier door zal allengskens de Graau-ging der we loop vermindert, en de buik verdunt wor-darmen. den.

kend, dat een zwakker beweging der darmen onder de oorzaaken van een Spysloop mag gestelt worden; om dat door deeze beweging de Chyl in de melkvaten wordt ingedreven. Als deeze dan te zwak is, moet noodzakelyk een vergadering van Chyl, en naderhand deszelfs loozing volgen. Men ontdekt dit uit de zwaarte, benautheid en koude omtrent den Navel. In dit geval is het noodig de werking van de maag en darmen te vermeerderen door bekwame maagmiddelen (20.)

266. Tot dus verre gaat het nog redelyk Verstopmet de geneezing der Spys-loop; maar als de ping der weg, door de melkvaten gaande, gesloten is, gen. gelykerwys geschiedt, als de klieren in het darmscheil verhard zyn geworden, en den doortogt van de Chyl tot in het bloed beletten, dan wordt een Chyl-loop voortgebragt, die zeer ongemakkelyk te geneezen, en gemeenlyk

lykten laatsten doodelyk is. Want als de klieren van 't Darmscheil, verhard zynde, den doortocht van de Chyl door de melkvaten beletten, zullen de volle melkvaten geen Medicynen, welke ingenomen zyn, doorlaaten, om te komen tot aan deeze verharde klieren. Daarom zal men met de uitwendige smeering en wryving op den Buik (§. 252. en 80.) deeze verstopte klieren trachten te openen. Dat het in deeze klieren hapert, leidt men af uit de aanhoudentheid, het afzyn van de andere tekenen, en uit de verhardingen van kwyl- en andere klieren, zoo zy gevonden worden.

XLIII. HOOFDSTUK.

VAN HET BORT. (Cholera)

Bepa-

267. Tet werktuig van de Chyl-bereiding heeft in zyn byzondere beweging deeze eigenschap, dat als de deelen door iets schadelyks worden aangeraakt, zy dan ook een meerder beweging maaken, om zich daar door te ontlasten van dit nadeelige: zoo heeft men het gezien in de Braaking (§. 208), en in de Drekbraaking (§. 253), waar in de darmen en maag te zamen spanden, om alles door het braken uit te werpen. Hier vindt men een braking en afgang te gelyk, makende de Maag haare beweging na boven, en de Darmen na beneden, welke twee loozingen van een inwendige oorzaak voortgebragt, te gelyk komende, het Bort genaamt worden: waar in veelmaalen een geele Scherpe en bedurven stof gelooft wordt; ook wordt by geval geen stof gelooft, maar veel winden door beibeide wegen uit geworpen. Om dat deeze groote beweging in de maag en darmen veel ontroering in het lichaam maakt, komen hier by gemeenlyk Benautheden, Dorst, Koorts, opkrimping van de Leden, Bezwyming enz. welke voortkomen uit het medelyden met deeze beweging, of uit de groote loozing die geschiedt, of uit de oorzaak die het Bort verwekt. Daarom, hoe meerder en zwaarder toevallen hier by komen, hoe het gevaarlyker is.

268. De waare oorzaak van het Bort is de Oorzaaontroerde beweging van de maag en darmen: ken.
maar om dat deeze ontroering van verscheiden oorzaaken komt, is niet alle Bort even
gevaarlyk. Ik zal hier eenige van de meest

voorkomende optellen.

269. Als iemand eenigen tyd na malkander Door meer spys of drank gebruikt, dan door de eten of maag en darmen kan bewerkt worden; voor-drinken. namentlyk als daar bykomt een overvloed van vet, dan wordt dit ingenomene, in eene warme plaats zynde en niet bereid wordende, bedurven en scherp. Deeze bereiding eindelyk tot den hoogsten trap gekomen zynde, doet de maag en darmen aan; welke gaande gemaakt zynde dit bedurvene onder en boven uitwerpen, veelmaalen met groot geweld, maar na deeze loozing is gemeenlyk de geheele ziekte geneezen, behalven dat het lichaam door deeze beroering wat ontstelt is. Als men kan nagaan dat dit veroorzaakt is geworden door genomen Spys of drank; dan is het goed, door het drinken van zachte vocht deeze loozing te bevorderen, op dat al het

bedurven worde uit geworpen. By aldien alles uit geworpen is, en de pooging tot braken en afgaan nog overblyft, dan moet men een verdoovend middel gebruiken, zoo als wy in de Braaking (§. 211.) geleerd hebben.

Door fluiptrekking.

270. Ik heb meermaalen in menschen, die een lichter beweeglykheid in de vezelen hebben (§. 143.) gevonden een overvloedige loozing van winden, van boven en van onderen, verzelt met zwaare buik-pyn, welke ziekte men met recht een Droog Bort mag noemen. De meeste verwonderen zich, niet kunnende begrypen waar alle deeze winden van daan komen, om dat zy niet denken, dat de onnatuurlyke beweeging der maag en darmen (§. 58.) veel lucht voortbrengt. Deeze foort van Bort moet volgens de wyze der winden (§. 55 tot 61.) geneezen worden.

Door bedurven stof.

271. By aldien in de heete tyd van 't jaar, als in Augustus, het bloed in de poortader is opgehouden geworden, en zoo tot een verrotting is overgegaan, en daar uit een scherpe bedurven gal is voortgekomen; zal die daar zynde pyn en benautheid maken, en de omliggende deelen door haare prikkeling in beweging brengen; hier door wordt een deel over gebragt in de Holle Ader (1) in de Lever, en maakt zoo een heete Rot-koorts (2): het ander deel, gedreven door de Galleider, en de einden van de poort-aderen, in de darmen, doet de maag en darmen in een verwoede beweging geraken. Hier door ontstaat zwaare pyn en

⁽¹⁾ Vena Cava. (2) Febris putrida.

en benautheid in den buik, een hevige Koorts, braking en afgang van gal en andere bedurven stof. En als het lichaam, onder zyne goede vochten, zoodanige bedurven stof krygt, die mede alles verderft; en dusdanigen overvloed looft; kan het niet lang dit geweld wederstaan; waarom in dit geval veelmaalen de dood binnen vierentwintig turren volgt. Al wat hier te doen is bestaat in het drinken van verkoelende dranken (§. 12. en 25.) met wat pynstillende middelen gemengt. Uit dit gemaakte onderscheid ziet men, dat men in alle foorten van Bort niet even groot gevaar moet stellen; en dat het Bort spruitende uit het eeten van vruchten, en vergadering van stof in de holligheid van de maag en darmen; moet gehouden worden als een redding van de Natuur.

XLIV. HOOFDSTUK.

VAN DE BUIKLOOP. (Diarrhoea)

Zing van een inwendige oorzaakling.
voortgebragt, waar door men allerlei soort van
dunne vuiligheid door den stoelgang loost,
wordt met den naam van Buikloop benoemt.
Want als dit ontstaat door het nemen van
een buikzuiverend middel, dan behoort dit
tot het overvloedig purgeeren (1). Als deze afgang zoo overmatig niet is, noemt men
het maar weeklyvigheid (2). Wordt hier geloost

(1) Hypercatharsis. (2) Alvus laxa,

loost een Chyl-stof, dan is het Spysloop. Gaat de buikloop gepaart met braaking, dan is 't het Bort. Is dit verzelt met groote pyn in den buik, dan zoude men het Dysenteria noemen. Wordt hier nevens veel bloed geloost, dan is het Roodeloop zonder pyn. Loost de zieke een bruine dunne stof, als of het van verrotte Lever was, dan heet het een Levervloed. Dus ziet men dat 'er veele soorten zyn van Buikloop, verscheide naamen bekomende uit de stof, die geloost wordt, en uit de bykomende toevallen. Ik zal alhier maar volgen de algemeenste betekenis.

Oorzaaken.

273. De vochten worden door twee byzondere wegen in de darmen gebragt: eerstelyk die, welke doorgezwolgen worden: ten anderen die, welke uit het overige lichaam, door byzondere vaten, na de maag en darmen gebragt worden. De eerste oorzaak kan hier geen plaats hebben, om dat de Buikloop zyn gang gaat, offchoon niets wordt doorgezwolgen. Op dat de buikloop volharde, wordt eerstelyk vereist grooter beweging in de darmvezelen, welke het ontfangene na beneden dringen, maar niet in de melkvaten. Ten anderen, een meerder toevloed van vochtenna de darmen; of om dat de geprikkelde darmen meer aanlokken; of om dat de vaten, die vochten na de darmen voeren, haare vocht meer na de darmen dryven; dat veelmaalen in de Koortzen voorvalt.

Aanhoudende Buikloop.

274. Wy ondervinden in zwakke gestellen veelmaalen een lang aanhoudende Buikloop, die maar weinig van de Spysloop (261.) verschilt, als alleen dat in plaats van Chyl een andere bedorven stof gelooft wordt, misschien om dat de Chyl, eer zy gelooft wordt, door een

by-

274.

bykomende verrotting verandert is geworden-Deeze Buikloop komt voort uit alle oorzaaken van de Spysloop, en moet ook eveneens geneezen worden; behalven dat men te gelyk middelen moet gebruiken, die deeze eigenaartige bedervingen (S. 25 en 26.) teffens geneezen. Deeze aanhoudende Buikloop, zonder Koorts, wordt ook wel voortgebragt door een al te groote dunheid der vochten, waar door de menschen zoo zeer vermageren, dat men deeze staat met recht de Teering mag noemen. Als deeze Buikloop uit een heete (S. 25.) of koude bederving (S. 26.), waar door de vochten al te zeer verdunt zyn geworden, voortkomt, dan is zy zeer gevaarlyk, en zwaar om te geneezen: want laat men die zyn gang gaan, of bevordert men die door purgeermiddelen, dan houden zy deezen Buikloop tot aan het einde van hun leven; stopt men die, dan blyft het bedorvene in het lichaam en wordt, opgehouden, allengskens meer bedorven en kwaadaartig. Daarom schiet 'er niets anders tot geneezing over, dan door het geneezen van de eigenaartige bederving, deeze Buikloop te trachten zagtjes te doen bedaaren. Als deeze Buikloop voorvalt in de Ongedaantheid (§. 17.) dan is zy gemeenlyk voordeelig; want als de stof gelooft is houdt zy van zelfs op. Maar wordt zy verwekt door de belette uitwaasseming, of door stof van een ziekte, die zich in de huid gewoon is te loozen, is zy zelden voordeelig, en kan dan best verwonnen worden door Zweetmiddelen (§. 49.) welke de verdwaalde stof weder na haar eigen loozend werktuig brengen. P 2

Koortzige Buikloop.

275. Tot heden toe heb ik geen waare gedurige, of gaande en komende Koorts gevonden, welke haar stof na de darmen brengende, dezelve met voordeel gelooft heeft: maar in Koortzen uit kwaadzappigheid, en door een bedorven Gal voortgebragt, is het van groot nut deeze stof door den afgang te loozen. Daarom moet men zeer oplettend wezen in de Buikloop door Koorts; of deeze Koorts gemaakt word door Gal, of andere bedorven stof, in of omtrent de Maag zittende, en die door de darmen gelooft kan worden; dan of de Loop veroorzaakt word als een toeval van de Koorts. Want als de Koorts komt van de kwade stof, omtrent de Maag zich ophoudende, zal de Buikloop verlichting aanbrengen, de Koorts zal naar mate verminderen, en het loozen zal allengskens ook minder worden: Maar als die door de Koorts komt, zal de loozing maar meerder benauwtheid aanbrengen, de Koorts niet verminderen, en de toevallen vermeerderen. In deeze laatste soort zal men al zyn vermogen inspannen om de Koorts te geneezen (§. 10.)

XLV. HOOFDSTUK.

VAN DE LEVERVLOED. (Fluxus Hepaticus)

Bepaling. e gemene beschryving van Levervloed bestaat alleen in dit verschilmet de Buikloop, dat de vocht, die geloost wordt, gelykt na een weiachtig bedorven bloed, zonder of met weinig pyn. Ik meen dat het niet ongerymd zoude zyn dat men een Levervloed vloed noemde, wanneer een stof door den afgang geloost wierd als of het uit een verrotte lever was voortgekomen, bruin van kleur, en dikachtig als Chokolade, zoo als wy beschreven hebben (§. 25.) veel voor te vallen in de heete landen.

277. Alle oude Schryvers hebben gemeent, Oorzadat deeze bleeke Lever - vloed zyn oorsprongken. · had uit de zwakheit van de bloedmaking in de Lever, dat van andere genoeg is wederlegd. Maar als door zwakker bewegings-krachten het bloed niet genoeg bereid wordt, dun blyft, en een weinig verandert door de eigenaartige bederving, zal dit bloed zich gemakkelyk door de uit-einden der darmscheils slagaderen in de holligheit der darmen loozen. Want men kan zelfs in doode lichaamen het Wasch, in deeze flagaderen ingespuit, gemakkelyk doen doorgaan tot in de holligheid der darmen. Om dat het bloed dan dun is, en minder rood van kleur; en om dat deeze uit-einden der flagaderen gemakkelyker de wei als de roode bloedbollen door laaten, gelykt deeze vocht wel vleeschnat. By aldien het bloed, dat in de Poortader gebleven is, verrot is geworden, en dan zich begint te loozen door de uiteindtjes van deeze ader, welke mede het ingespuiteWasch door laten, dan krygt men wel een stof, die schynt uit een verrotte Lever voort te komen.

278. Hoe men deeze laatste soort moet ge-Geneeneezen, hebben wy al geleert (§. 25.) Maar zing.
hoe deeze al van ouds genaamde Lever-vloed
moet geneezen worden, zal zeer gemakkelyk
zyn om na te gaan. De oude, alhoewel zy
P 3

de Lever ten onrechte beschuldigen, gebruikten evenwel Rhabarber met de Consers van roode Roozen, met veel vrucht; om te maken dat de uitgestorte vocht in de darmen niet werd opgehouden, en dat evenwel te gelyk de mondjes der slagaderen in de darmen wat zouden gesloten worden. By aldien men by deeze middelen voegt, die, welke wy in de koude bederving (§. 26.) hebben voorgeschreven, zal men een goede uitkomst te wachten hebben. Als men bevindt dat dezelve wat te veel verhitten, is het best, de middelen te laaten gebruiken, welke wy in de Etter-bederving (§. 26.) hebben opgegeven.

XLVI. HOOFDSTUK.

VAN DE ROODE-LOOP. (Alvi fluxus cruentus)

Bepaling. om dat men veelmaalen in de Pynelyke buikloop groot gevaar ziet volgen, is yder verlegen, zoo dra hy maar bloed door den afgang looft, het geene in onze taale Roo-DE-LOOP beduidt.

Onderscheid. 280. In 't gemeen kan de Roode-loop gehouden worden voor een foort van Bloeding, maar welke geschiedt in de darmen. Hier van kan de eerste soort zyn, de inwendige bloedende Aambeijen. Dan komt eerst het Bloed en dan de Drek, of de Drek is met Bloed omwonden: als wy in de Gezuiverde Heelkonst geleert hebben. Anderzins kan op de zelsde wyze, in de dikke of dunne darmen, een Bloedvat open zyn, welks uitgestorte Bloed geloost wordende, een ware Roode-loop moet genoemt wordende.

VAN DE ROODE-LOOP.

231

worden, alhoewel het bloed gelooft wordt zonder pyn. Eindelyk, als by deeze bloedloozing zwaare pyn en Koortzen komen, is het een pynelyke Roode-loop, welker geneezing wy onder de pynelyke Buikloop (1) zullen opgeven

len opgeven.

281. De geneezing van deeze Roode-loop Geneeverschilt weinig van de Bloed-braaking (§. 199. zing. en 200.) want men moet de darmen, zoo veel als mogelyk is, in ruste laaten, en daarom zich onthouden van veel eten en van harde spys, voor al van Purgeer-middelen. Als men uit de klopping, beweging, of pyn in den buik, kan ontdekken, dat 'er een vaatje in den karteldarm open is, het welke wy nagaan uit de natuurlyke plaats van die darm, in den omkring van den buik, en om dat de Drek niet door en door met het bloed gemengt is, is het goed een wat te zamentrekkende en pynstillende Clysteer te gebruiken, maar tot een once of vier vocht, om den darmniet op te zetten of te prikkelen.

Rosar. rubrar. M. j.
Rad. Symphyti,
Acetosæ, aa. Unc. j.
Cap. Papav. alb. No. ij.
Ag. comm. Unc. xx.

Clysteer om te stoppen.

Laat dit gekookt worden, en daar van een reis of drie maalen daags omtrent *Unc.* iiij. laau ingespuit worden,

(1) Dysenteria.

XLVII. HOOFDSTUK.

PYNLYKE BUIKLOOP. (Dysenteria)

Bepaling. ie overvloedige en aanhoudende stoelgang, waar in allerlei soort van stof wordt geloost, gelykerwys in de Buikloop, (§. 271.) verzelt met buikpyn, en veeltyds ook met pyn in het loozen van den Drek, mag met recht Pynlyke Buikloop genaamt worden. Als deeze aanstonds verzelt gaat met braaking, dan zoude men deeze ziekte het Bort (§. 266.) noemen.

Onderscheid. 283. Allerlei foort van stof door den stoelgang geloost, als slym, zwarte gal, etter, vliezen, korrelen, veranderen den gemeenen naam niet van Dysenteria, als daar nevens maar gepaard gaat pyn in den buik. Maar als 'er Bloed geloost wordt, dan is het best deeze ziekte Dysenteria cruenta te noemen. Byaldien men, in plaats van vochtige stof, veel winden met pyn loost, wordt zy genaamt Dysenteria sieea.

Oprzaaken. zaaken na te gaan, waar door deeze pyn in de darmen verwekt wordt, gepaard gaande met een overvloedige en aanhoudende afgang. Uit de pyn leert men, dat deeze stof scherp is; en, na mate dat de pyn groot is, moet men ook de scherpte oordeelen. De aanhoudende afgang bewyst, dat deeze scherpe stof niet alleen te zoeken is in de holligheit der darmen, want dan zouden deeze, binnen weinig tyds ontlast zynde, den afgang niet kunnen doen

aanhouden, maar men weet daar uit dat het scherpe vochten zyn, welke uit andere deelen van het lichaam komen, en daar na toe gevoert worden. De grootheid en 't gevaar in deeze Ziekte kan men in het gemeen afleiden uit de geloosde stof. Want als 'er bloed, slym, vliezen, stinkende en leelyk gekleurde stof gelooft wordt, kan men daaruit de kwaadaartigheid gemakkelyk opmaaken. Ten anderen, uit de toevallen door het geheele lichaam, als Koorts, groote dorst, walging, benauwtheid, Stuipen, enz.. Deeze toonen dat de stof, door het lichaam verspreid, en na de darmen gevoerd zullende worden, zeer kwaadaartig is. Om dat deeze bedorven stof niet altyd de zelfde is, zal ik eenige foorten daar van aanwyzen.

285. Het gebeurd veelmaalen, dat in een alge-Door de meene Volkziekte (1) een Koorts wordt voort-Koorts. gebragt, gemeenlyk in den Nazomer of Herfst, welker stof na het gedarmte wordt gevoert, makende aldaar groote lozing met pyn, zonder verligting; op de wyze als in de Buikloop (§, 274.) geleerd is. Maar als deeze stof een pynlyke buikloop maakt, is het gevaarlyker: want als deeze scherpe vocht gedurig na de darmen gevoerd wordt, zullen daar door niet alleen de darmen in een gedurige beweging gebragt worden, maar ook, geknaagt zynde, bloed uitgeeven, ontsteeken en verzweeren. Zoo dat, alfchoon de Koorts geneezen was, zou deeze groote voorgaande loozing, en het verzwooren gedarmte, genoegzaam in staat

(1) Morbus Epidemicus.

zyn om den dood te kunnen aanbrengen. By aldien in dusdanigen tyd en Volkziekte iemand door de Koorts wordt getroffen, en dan vervalt in een pynlyke Buikloop, die zich telkens met de Koorts verheft, blykt het genoeg van zelf, dat alle aangewende middelen te vergeefs zyn, zo wy deeze Koorts niet kunnen geneezen, en maken dat zy onderwyl haar stof brengt na de huid of nieren, alwaar die gelooft kan worden; en de darmen ondertusschen bezorgende, dat die niet al te zeer gaande gemaakt of geknaagt worden. Om dat deeze foorten van Koortsen zelden tusschenpoozen, maar gedurig of verpoozende zyn (§. 3.), is men genoodzaakt met deeze Koorts te handelen gelykerwys wy in de natuurlyke genezing van de Koorts (§. 11.) geleerd hebben. Om dat deeze Koorts-stof zeer veel overeenkomst heeft met de heete Bederving (§. 25.), is men gemeenlyk genoodzaakt daar na de genezing te fchikken.

Ondertusschen moet men bezorgen, dat de darmen door deeze stofniet te zeer gaande gemaakt en geknaagt worden, gebruikende dusdanig Purgeermiddel:

Purgeermiddel in de pynlyke buik. loop. Aq. Menthæ, Unc. viij.
Rhabarbari, Drachm. ij.
Sal. Tartari V itriolati, Scrup. ij.

Laat dit getrokken worden op wat vuur, en dan by de vocht gedaan worden.

Laud. liquidi, gtt. xv.

Dit laat men gebruiken in drie of vier reizen,

zen, zoo dat alles binnen vierentwintig uuren opgebruikt is, waar door het scherpe uitgestorte vocht uit de darmen word uitgedreven, en de oproerige beweging der darmen gestilt. Als de Koorts nog niet bedaard is, komt deeze pynlyke Buikloop wederom als voorheen, en moet ook wederom op de zelfde wyze behandeld worden. Als dit eenige reizen herhaald is, volgt eindelyk een openknaging der bloedvaatjes, en maakt zoo een Dysenteria cruenta. Of de Cortex Simaruba tot Ssrup. j. in substantie, of Drachm. ij. getrokken in eenig vocht, machtig is deeze Koorts weg te nemen, heb ik tot nogtoeniet kunnen ontdekken. Ik heb ook veel nut en voordeel gevonden door de stoppende Clysteer (§. 280.). Wanneer ik dan ondervond, dat de afgang en pyn minderde zonder benauwtheid, hebik gemeenlyk een Zweetmiddel gebruikt (§. 49.) om deeze Koortsstof na de huid te dryven, dat veelmalen van een goede uitkomst gevolgt werdt. Als de Loop en pyn zich weder verheften, vond ik goed wederom op de zelfde wyze de stof door den afgang uit te dryven, de darmen met de gezegde Clysteer te versterken, en dan als vooren de stofte trachten na de huid te leiden. Maar als dit niet wilde luisteren, en ik ondervond door het loozen van bloed, vellen en groote stank, dat de darmen begonnen te zweeren en te rotten, heb ik weinigen gezien, die het ontworstelden.

286. Gelykerwys het Bort (§. 270.) voort-Bedorkomt uit een scherpe en bedorven Gal, zoo ven Gal. komt uit deeze zelfde stof ook wel de pynlyke Buikloop. Zy is in den beginne brandig, he236 PYNLYKE BUIKLOOP.

vig en pynlyk, maar wordt veelmalen gelukkig genezen, als men zorge draagt dat de stof wordt uitgeworpen. Daarom zal men de Zieke zeer veel laten drinken van dit volgende, wat warm gemaakt:

R. Rad. Acetosæ,

Hordei,

Panis biscocti,

Tamarindorum, aa. Unc. j.

Sal. Tartari Vitriol. Drachm. j.

Aq. com. Unc. xxxvj.

Kook dit en laat het doorgegoten vocht gebruiken. Zoo dra als uit den Drek blykt, dat de Gal is uitgedreven, en alleen de pyn en afgang blyft, door de ontroering, die in de darmen is nagelaaten, moet men deeze beweging stillen door het volgende:

Aq. Menthæ, Unc. iij.
Succi Citri, Unc. s.
Syrup. Papav. alb. Unc. j.
Vini Rhenani, Unc. ij.
M.

Laat hier van kort na malkanderen een le-

pel vol gebruikt worden.

Zwarte Gal. 287. Het is niet zonder grond, dat onze Oudvader Hippocrates al ondervonden heeft, dat alle pynlyke buikloop, uit de zwarte Gal voortkomende, doodelyk is: want dan is het een teken dat de zwarte Gal in overvloed vergadert in de poortader, scherp en dun geworden zynde, de takjes van de darmscheil-ader heeft doorgeknaagt, en dus deezen pynelyken afgang verwekt. Als de stof niet te overvloedig

dig is, gebeurt het nog wel, dat na het loozen derzelve de menschen in 't leeven blyven; maar als deeze loop volhardende blyst, moeten zy sterven. Het is best in dit geval den afgang niet te stuiten, welke men kan kennen uit de zwarte Drek (zie §. 71.); en door verdoovende middelen maken dat zy niet al te overvloedig wordt.

288. Hoe men die foort, welke men noemt Door Dysenteria Sicca, kan kennen en geneezen, Winden, hebben wy op zyn plaats (§. 58.) verhandelt, en kan ook vervolgens uit de beschryving van

het Bort (§. 269.) afgeleid worden.

XLVIII. HOOFDSTUK.

VAN DE PERSING. (Tenesmus)

rniezen, en in de keel hoeften ver-ling. wekt, zoo maakt ook alle prikkeling in den Endeldarm eene begeerte om af te gaan; maar zo 'er geen drek in den Endel-of Karteldarm is, dan is het een vergeeffche poging, welke wy Persing noemen, als deeze begeerte veelvuldig is. Nademaal in den Endeldarm veel flym wordt gemaakt, om het binnenste van deeze darm glad te houden, wordt dan ook veel van deeze flym geloost; en als een vaatje gebroken of verwydert is, komen eenige roode striemen te voorschyn; of als daar een verzweering is, wordt ook wel Etter geloost.

290. Al wat den Endeldarm kan prikkelen, Oorzaazonzonder dat de oorzaak van de prikkeling kan gelooft worden, 't zy de oorzaak van binnen in deezen Darm, of in de rokken, of in de omliggende deelen zitte, kan deeze Persing voortbrengen. Om dat dit ongemak uit veellerlei oorzaaken, en in verscheiden daar omtrent liggende deelen kan voortgebragt worden, maakt men ook verscheidenerlei voorzeggingen, en eenig verschil in de geneezing.

in de holligheit des Endeldarms.

291. Het gebeurt veelmaalen, dat na een te veelvuldigen afgang, voornamentlyk als de drek door de bederving wat te zeer afvegende geworden is, gelyk in de pynlyke Buikloop, de natuurlyke flym van den Endeldarm is weg geraakt; waar door deeze bloote darm, op dezelfde wyze als de huid van de opperhuid berooft, van alle vochten, die daar na toe vloejen, pyn gevoelt en men daar in eene gloejing schynt gewaar te worden. Als men dit ondervindt, en na kan gaan dat dit niet voorkomt door de vochten die daar gedurig na toe vloejen, zal men eerst inspuiten een kookzel, gemaakt uit de Agrimonia en rad. Althææ, en daar by gedaan een weinig honig: hier toe gebruikt men maar Unc. iiij. Na dat dit weder gelooft en de scherpe stof daar omtrent leggende daar door weggenomen is, moet men een pilletje maaken op de wyze van een zetpil, uit Oly, Wasch, en een weinig Terpentyn te zamen gestelt, zo dik als een schaft van een pen, en dat daar laaten blyven. Byaldien dit weder is uit geworpen door de Persing, moet men deeze geneezing zoo menigmaalen herhaalen, tot dat de Perfing bedaart. hetWormen, die wy Ascarides noemen, dan is het noodnoodzakelyk, dat men die eerst door een purgatie en Clysteer zoekt te loozen, en dan onder deeze gezegde zetpil wat poejer van Alsem menge; of men kookt een zetpil uit Terpentyn en Honig te zamen, en mengt

daar onder wat poejer van Alfem.

292. Door een aanhoudende pynlyke Buik- In de darloop wordt veelmalen ten laatsten de Endel-men zeldarm zoo zeer aangedaan, dat die een ver. ve. zweering krygt. Als deeze Buikloop geëindigt is, en de Perfing byblyft, zal men die zweering zoeken te geneezen, makende een inspuiting uit het kooksel van Agrimonia en rad. Symphyti majoris, doende daar by wat Terebinthina onder een Dooijer van een Ey eerst gemengt. Als hier door de darm van binnen gezuiverd is, zal men kleine zetpillen maaken van de Terebinthina, hard gekookt, en met wat poejer van de rad. Symphyti vermengt, en die daar inbrengen en laaten blyven. Zoo menigmaal als 'er weder afgang geweest heeft, moet men deeze inspuiting en inbrenging van dit pilletje herhaalen, op dat geen vuiligheid of bedorven vocht in deeze verzweering blyve. Hoe men de Persing, uit Aambeijen en een Pypzweer voortkomende, moet behandelen, heb ik in de Gezuiverde Heelkonst beschreven.

293. Als manspersoonen door een heete of In de omkoude pis (1) geplaagt zyn, of een steen in leggende de Blaas, of een zweering in de Voorstanders (2) hebben, krygen zy veelmaalen de Persing, welke op zich zelve niet geneezen kan

⁽¹⁾ Stranguria. (2) Prostatæ.

kan worden, maar verdwynt door de geneezing van die genoemde ziekten. In de Vrouwen is dit zeldzamer, om dat de blaas en pisleider van den Endeldarm gescheiden zyn: maar in plaats van deeze, worden de gebreken der lyfmoeder en scheede veelmaalen met een Perfing verzeld. Deeze Perfing voorspelt meermaalen in de zwangere vrouwen een miskraam, om dat zy dikwils veroorzaakt wordt als de Vrucht gestorven is, en om dat deeze pooging gelegenheid geeft om de Vrucht mede uit te werpen. In alle deeze gevallen is het vruchteloot middelen aan te wenden tot het geneezen van de Persing, by aldien men niet bemerkt, dat de gebreken, welke door het medelyden dier deelen zyn voortgebragt, genezen worden.

Door vochten hier na toe gebragt. 294. Als in eenige ziekten de stof wordt gebragt na den Endeldarm, en daar een Persing verwekt, is men zeker dat deeze zieke niet bevrydt kan worden van deeze bedorven stof, en dat de natuur dan maar een vruchtelooze poginge doet. Daarom zal men bevinden, dat, als op het einde der ziekte een Persing wordt verwekt, de dood gemeenlyk op handen is.

(1) Lumbrici. (2) Ascarides. (3) Taniæ:

jes

XLIX. HOOFDSTUK.

VAN DE WORMEN. (Vermes)

295. TAT WORMEN zyn is ieder zoo wel Bepabekend, dat het nutteloos zoude ling. zyn die te beschryven. Alleen staat aan te merken, eerstelyk, dat byna in alle deelen van ons lichaam Wormen gevonden zyn, waar over wy ons hier niet kunnen uitlaaten; maar alleen wegens die, welke in de Chyl-wegen, dat is de maag en darmen, gevonden worden. anderen, dat men hier drie foorten vindt, als eerstelyk de Ronde en lange Wormen(1), welke in de holligheid der maage en der dunne en dikke darmen gevonden worden. Ten tweeden, Aars - Wormen (2), die zeer klein zyn, en zich gemeenlyk omtrent den Aars ophouden. Ten derden, Breede of Lint-Wormen(3), welke door de dunne en dikke darmen verspreid leggen.

fching, door behulp der Vergrootglaazen, heeft ken. zoo klaar getoond, dat zoo welde Bloedelooze diertjes als de Volmaakte, uit hun eigen zaad en eyertjes gebooren worden, dat het onnodig is de Ouden hier te wederleggen. Alleen moet ik hier aandringen, dat tot voortbrenging noodig gevonden wordt een bekwame stof, waar in zy gevoed kunnen worden en leven, een behoorlyke warmte, en eindelyk een bykomende verandering in de stof, welke wy niet anders dan met den naam van Verrotting kunnen noemen, schoon daar in levendige Diert-

jes te voorschyn worden gebragt. Alle onze vochten zyn bekwaam om stof tot hun voedzel te verschaffen; de warmte van ons Lichaam is zeer overeenkomende met deeze voortbrenging; waarom ook overal in onze stilstaande vochten, en wel voornamentlyk als die eerst uit ingenomen spys gemaakt zyn, Wormen zyn gevonden. Wanneer door onze Levenskrachten de vochten intaamelyke beweeging worden gehouden, geschiedt deeze voortteeling of voortbrenging niet. Daarom kan men verzekert wezen, dat, alwaar deeze Wormen worden voortgebragt, daar eene vocht is, die stil staat, of minder dan na behooren door de levens-krachten wordt bereid; het welk veel licht aanbrengt in de geneezing.

Tekenen.

297. Het is zeer bezwaarlyk tekenen op te geven, waar uit men zeker kan weeten, of 'er verborgene Wormen zyn: alles is maar gissing, indien men geene Wormen ziet loozen. Men maakt uit overweging der zwakke ingewanden, voornamentlyk in Kinderen, de opzetting van den buik, de miskleurigheit van den afgang, de schielyk opkomende en weggaande pyn, eenige gedachten dat 'er Wormen zyn; waar in men nader bevestigt wordt, als 'er Wor-

men gelooft worden.

Genee--zing.

298. Het gemeen zoekt altyd middelen om de Wormen te dooden, waarom door veele de Kwik wordt voorgeschreeven: andere zoeken die uit te dryven, door purgeer- en braakmiddelen; maar fehoon ze op deeze wyze al werden uitgeworpen, zouden binnen korten tyd wederom anderen der zelver plaats vervullen. Daarom is het best de Levens-krachten

zoo ver te herstellen, dat 'er geene gelegenheid wordt gegeven, tot het uitbroejen van Wormen, en daar door al het geen, dat aan het lichaam schaadelykis, wordt uitgeworpen. Hierom heb ik in de Kinderen dit volgende met veel voordeel gebruikt.

Myrrhæ,

Sal. Absinthii a. Drachm. j.

Sem Zedoariæ, Drachm. ij.

Ol. Menthæ. gt. iiij.

M. F. Pulvis.

Laat hier van, een Kind van vier jaaren, viermaalen daags zoo veel gebruiken, als op een duit kan leggen; bejaarden wat meer, en jonge kinderen minder. Het is best hier van zoo veel te gebruiken, dat twee malen daags afgang volgt. Hoe men met de Aars-Wormen verder moet leven, heb ik boven (§. 291.) aangewezen.

L. HOOFDSTUK.

VAN DE TROMMELZUCHT. (Tympanites)

299. Ten overal gelyke en lang aanhou-Bepadende zwelling van den Buik, welling ke op het aanraaken een blaas verbeeldt te zyn die met lucht gevult is, en niet met overhelling van het lichaam na beneden zakt, wordt TROMMELZUCHT genaamt.

dat deeze zwelling wordt voortgebragt doorken.

Q 2

vergaderde lucht, in de holligheid van den buik; want als het in de Darmen was, zoude deeze zwelling niet zoo gelyk weezen en door het loozen van winden verminderen, het welke in de Trommelzucht niet ondervonden wordt. Sommige hebben gemeend, dat deeze lucht uitgegaan was door een geborsten of open Darm, nademaal zy niet konden na gaan, hoe de lucht anders in de holligheit van den Buik zoude kunnen komen. Maar deeze denken niet, dat dan niet alleen lucht, maar alles dat door de Darmen moet gevoerd worden, in de holligheid van den Buik zoude uitgestort worden, het geen wy ondervinden in de wonden der Darmen: welke stof daar niet gevonden wordt. Daarom wordt de lucht hier gebragt door de uitgestorte of opgehouden vocht in de holligheid van den Buik, die daar staande verrot, en zoo lucht uitgeeft. Deeze foort is zelden geneeslyk, ten zy de rottende stof by geluk wierd weggenomen. Het gebeurt ook wel, dat door onordentlyke beweging der Darmen, binnen in de Darmen veel lucht wordt voortgebragt, die den Buik dus doet zwellen: deeze laat zich gemeenlyk wel geneezen.

Gencezing. 301. Om dat wy een beschryving van de Winden (§. 55.) met derzelver geneezing, de voortbrenging derzelve uit bederving (§. 21.) en stuiptrekking (§. 143.) hebben gegeeven; en deze ziekte een soort is der winderige gezwellen, is het niet noodig de geneezing te herhaalen. Alleen moet ik hier maar by voegen, dat de Wind-brekende middelen (§. 58.) dan alleen de geneezing hebben aangebragt, wanneer door Kramptrekkende beweging veel lucht

VAN DE TROMMELZUCHT. 245

lucht in de Darmen was vergaderd geworden. Maar deeze zyn van geen nut, als 'er een verrottende vocht in de holligheit van den Buik is; in welk geval de geneezing moet gericht worden volgens de beschryving der Bederving (§. 21.)

LI. HOOFDSTUK.

VAN HET GRAVEEL. (Nephritis)

302. Tet is nauwlyks te bepalen, welke ziek-Bepa-te men moet verstaan door het GRA-ling. VEEL: want niet alle pyn in de Lenden wordt Graveel genaamt, om dat Lende-pyn in zwangere vrouwen, of door ziekten in het Darmscheil veroorzaakt, niet tot het Graveel gebragt wordt: maar wederom, scherpe slym of zinking-stof (1) pyn ontrent of in de nieren voortbrengende, noemt men het zo wel Graveel als die pyn, welke door een steentje in de Nieren wordt veroorzaakt. Hier van zondert men wederom uit de Koorts-stof, als zy pyn in de Nieren maakt; en men brengt wederom de Ontsteking der Nieren, die pyn verwekt, tot de Nephritis. Daarom zal het best wezen eenige byzondere oorzaken op te geeven, welke den naam van Graveel behouden, nevens der zelver geneezing.

303. Het wyde beginsel der Pisleiders in de Door Nieren is zeer gevoelig; waarom als daar een steentjes, hard steentje gebooren is, de menschen veel pyn in de Nieren gewaar worden. Hier doen zich aanstonds twee zwarigheden op. Eerste

lyk

(4) Materies Rheumatica.

246 VAN HET GRAVEEL,

lyk, hoe dit steentje hier gevormt wordt? Ten anderen, hoe men zal weten, dat de pyn in de Nieren door een steentje wordt voortgebragt? Het eerste is meer dienende tot nieuwsgierigheid dan tot nut, daarom zal ik my daar over niet uitbreiden.

Hoe die gevormt worden.

304. Men vindt deeze eigenschap in de pis, dat als men veelmalen in een zelfde vat watert, en het water, na dat het eenige tyd gestaan heeft, uitgiet, het vat rondom een steenige korst zal krygen, in den eenen mensch meer dan in den anderen. By aldien derhalven de natuur niet had bezorgt een flym in al de piswegen, waar door deeze aanhechting van steen-deelen belet wordt, zouden alle menschen een steenachtige zamen groejing krygen, gelyk men ziet dat, byna in alle menschen, de tanden bezet worden met een kalkachtige of steenachtige stof, daar het overige van den mond, met flym en andere vochten bezet, vry van blyft. Als derhalven in menschen, welker pis meer geschikt is om kristallen van steen voort te brengen, de een of andere plaats in het begin van de pisleiders, zelfs ook in de blaas, niet genoeg beschermt is door deeze natuurlyke slym, kan op die plaats de pis, voor een tydstilstaande, steentjes voortbrengen, rondom de welke zich nieuwe steendeeltjes aanplakken, en zoo allengskens grooter steentjes maken. Daarom zyn stilzittende menschen meer aan het Graveel onderhevig, dan die zich bewegen: en onder deeze munten uit die het Voeteuvel hebben (1), die Jigtig (2) en Scheurbuikig (3)

(I) Podagrici. (2) Arthritici. (3) Scorbutici.

zyn. Deeze loozen een foort van Pis, welke veel meer aan de potten aanzet dan van anderen, welke die ongesteldheden niet onderwor-

pen zyn.

305. Het is zeer bezwaarlyk uit de pyn der Hoe die lendenen, en alleen uit de toevallen welke door gekend deeze pyn verwekt worden, te oordeelen wordt. of'er een steentje in de Nieren is; om dat veele andere oorzaken mede die zelfde toevallen geven, en daarom maar een loffe giffing opleveren. Het zekerste van allen is, als menschen pyn in de lenden krygen, welker pis de eigenschap heeft, dat zy zeer gaau den pot met een steenkorst bedekt; als deeze menschen zich weinig beweegen; voornamentlyk, als zy gevoelen, dat de pyn uit de Nieren schuin na beneden gaat na de blaas, en dan, in plaats van in de lendenen, pyn gevoelen omtrent de blaas, te gelyk met een opstopping van de pis of moejelykheid in't wateren. Alle deeze tekenen worden bevestigt, als zoodanige van te vooren meermaalen zulken pyn gehad hebben, en vervolgens door het loozen van steentjes of gruis van die pyn verlost zyn geworden. Men kan ook eenigzins besluiten, of het steentje groot is, uit de langdurigheit van de pyn; want een klein steentje, zig in de piswegen ophoudende, wordt met 'er tyd grooter.

306. In de geneezing zyn verscheiden oog-Geneemerken. Eerstelyk een middel te laaten ge-zing. bruiken, dat deeze te zamen gebakkensteentjes ontbindt, zoo dat zy met de pis kunnen geloost worden. Het is my niet onbekend, dat de Spiritus Nitri dulcis, en voornamentlyk het

Q 4

mid-

248 VANHET GRAVEEL.

middel van Juffr. Stephens, omtrent het jaar 1739. in Engeland bekent gemaakt, deeze kracht wordt toegeschreven. Wat aangaat de Spiritus Nitri dulcis, deeze verschilt in krachten weinig van den Azyn; en van het andere heb ik nog zoo veel goede bewyzen niet kunnen bekomen, dat ik het voor zeeker aan een ander zoude willen mêedeelen. Het andere oogmerk is, om de gemaakte steentjes met gemak te loozen: hier toe heb ik dit volgend eenvoudig middel het best bevonden:

Drankje in het Graveel, y. Succi Citri Unc. j.
Ol. Amygd. dulc. Unc. is.
Pulv. Nuc. Moschat. Drachm. ij.
Vini albi Unc. vj.

Laat alles eerst onder malkander gemengt worden, eer de wyn daar by gedaan wordt, en laat dit dan in drie of vierreizen ingegeven worden. Ondertusschen is het nuttig, veel water en melk te drinken, op dat, door de veelvuldigheit van vocht, het steentje gemakkelyker kan voort geduwt worden. Wanneer het steentje grooter is, dan dat het door de pisleiders, of pis-buis, kan gevoerd worden; weet ik geen ander middel, dan hetzelve door het handwerk weg te nemen, dat wy in onze Gezuiverde Heelkonst geleert hebben. Eindelyk zou het wenschelyk wezen, als men den nieuwen aangroei kon voorkomen: hier toe moet men alles in het werkstellen. Nademaal de beweging, en het gebruik van veel zachte waterige vocht, den aangroei van den steen veel belet, is het dienstig, dat de Lyder, geen vrees

VAN HET GRAVEEL. 249 vrees hebbende voor een groote verborgen steen, zich zeer veel beweege met wandelen, en ryden; veel water en melk drinke; zich onthoude van zwaar-verteerbare spyzen, en die met zout en rook zyn ingemaakt; en alle morgen by de Coffy of Thee vier van de volgende pilletjes gebruike:

Myrrhæ,

Succini aa. Drachm. J.

Balf. Copayvæ Drachm. j.

Pulv. Glycyrrhizæ q. f.

M. F. Pilulæ gr. iiij,

Pillen in 't Gra-veel.

Als het steentje wat veel pyn verwekt, zal men den volgenden drank warm laaten drinken:

Rad. Althee,

Glycyrhize aa. Unc. j.

Cap. Papav. alb. No. ij.

Aq. comm. Unc. xxxvj.

Drank in het Graveel.

Laat dit gekookt, en, als het gebruikt zal worden, met even zoo veel melk gemengt worden. Hier door zal men niet alleen de pyn verzagten, maar ook het wateren bevorderen, en het bloed-wateren voorkomen.

307. Gelykerwys de scherpe slym in de Lon-Door ge-pypen hoest verwekt, en veel rachels doet scherpe opgeven, is ook de natuurlyke slym, welke slym. de piswegen van binnen bedekt, scherp geworden zynde, oorzaak van graveel-pyn, gevende

Q 5

in

250 VAN HET GRAVEEL.

in de pis veel rau zetzel, veelmalen zonder eenige tekenen van steentjes of zand, welke pyn dan den naam mag hebben van Slym-Graveel. In deeze vindt men alle tekenen, welke men in 't Graveel van een steentje plagt te vinden: maar hier geschied minder aanzetting aan de pot; de Lyder loost ook geen zand of steentjes, maar veel slym; is huiveriger dan in de andere soort. In dit geval moet men slym-verdunnende waterdryvende middelen gebruiken:

Poejer in het Graveel. Masticis aa. Drachm. j.

Corn. Cervi usti Drachm. ij.

Sal Absinthii Scrup. ij.

Ol. Fæniculi gt. vi.

M. F. Pulveres xx.

Laaten hier van drie of vier op een dag ingenomen worden; en als de pyn wat hevig is kan men onder deeze poejers mengen Laudani Opiati gr. iij. (a)

308. Om

(a) Het Slym-graveel ontstaat ook uit een tegennatuurlyke lozing van die slym, welke geschikt is, om de Piswegen tegen de scherpte van de pis te beschermen. Hier door worden deze wegen, en ook de Blaas, waar uit deze slym wel meest voortkomt, onmidlyk door de pis aangeraakt; en, nu raauw geworden zynde, ontstaat 'er pyn, moeilyk wateren, en somtyds wel een geheele opstopping, wanneer een gedeelte van deze slym, den hals der blaaze of de pis-buis bezettende stopt, en niet uit kan schieten. Als dit ongemak aanhoudt, wordt ook dikwils bloed met de pis geloosd. Hoe meer slym zodanige Lyders loozen, hoe meer de pyn en het ongemak verergert. Men moet ter genezinge aanwenden, versterkende, samentrek-

VAN HET GRAVEEL. 251

gen, gebeurt het veelmalen, dat wanneer een zinkinscherpe zinking-stof (§. 37.) in het zenuzap gen.
zich ophoudt, de Nieren door deeze scherpte
worden aangetast. Deeze pyn is zelden bestendig, gaande lichtelyk van de eene plaats
na de andere: men leert die kennen en geneezen uit de algemene beschryving van de Zinkingen. Aldus is het ook gelegen met de Lenden-pyn, welke spruit uit Podagra, en Jigtstof, die op de Nieren is gevallen.

LII. HOOFDSTUK.

V A N 'T B L O E D-W A T E R E N. (Mictus Cruentus)

309. A lle loozing van bloed door de pisbuis Bepaling.
wordt met den naam van Bloedwateren benoemd. Hier in moet men onderfcheid maaken tusschen hoog-roode pis, en
tus-

trekkende en stoppende middelen, om deeze slym, zo veel mooglyk, op zyn plaatze te houden, waar door dit ongemak alleen kan genezen worden. Een aftrekzel van Catechu in water, ryklyk gedronken, kan van groot nut zyn. Of dit volgende;

7. Tinct. Cort. Peruv.

Catechu, a. Zj.

Anod. Sydenb. Zi ß

M.

Hier van moet men 35 of 40 druppen alle twee uuren laten gebruiken; en de Tin&t. Anod. Sydenb. allengs verminderen of 'er geheel uitlaten.

tuffchen Bloedwateren: want als het bloed deeze roodigheit voortbrengt, om dat het bloed zwaarder is dan de pis, zakt het bloed na den grond, als het stilstaat, en laat boven aan een natuurlyke kleur in 't water, dat zoo niet geschied in de hoog-roode pis. Ten anderen kan men zulke hoog-roode Pis niet hebben, zonder een hevige ziekte en harde pols; maar het bloed kan wel gelooft worden zonder deeze tekens. Men moet verder onderscheiden, uit wat deel van de Piswegen dit bloed komt: want uit de Pisbuis (1) komende, buiten de sluitspier, geeft het een gedurige lekking, schoon geen water gemaakt wordt: uit de blaas komende, is het veelmalen gestolt, en belet het loozen van de pis: uit de Pisle:ders (2) vloejende, gebeurt het wel, dat het in de gedaante van een worm gelooft wordt te gelyk met de pis: uit de Nieren komende, is het bloed veelmalen zoo zeer met de Pis gemengt, dat het zich niet afscheidt als de pis stil staat. Om dat ter plaatse, waar het bloedvat open is, gemeenlyk pyn gevoelt wordt, is deeze pyn een van de voornaamste tekenen, om te weten waar zoodanig bloedvaatje o pen is.

Oorzaaken. 310. Het bloed wordt zoo wel in zyn eigen vaten omgevoerd by de Piswegen, als in de Long (178.), Maag (§. 198) en Darmen (§. 279.) Dat het buiten zyne vaaten komt, kan veroorzaakt worden, behalven door wonden in die deelen, door een steen, verzweering, verslap.

⁽¹⁾ Meatus Urinarius, (2) Ureteres,

slapping der uitloos-vaatjes, en te grooten

drift van bloed na de Nieren, enz.

311. Het gebeurt dikwils, dat de Graveeli-Door de ge (§. 303.) door kwetzing van een steen tot Steen. 't Bloedwateren vervallen; 't welk men asseit uit de voorgaande tekenen van 't Graveel. Dan moet men zich wachten voor veel lichaams-beweging, en sterkdryvende middellen; maar zeer veel drinken van een zagte drank (§. 306.) op dat het steentje geloost worde.

312. Om dat alle verzweeringen Etter uit-Vergeven, is het in dit geval het zekerst teken, zweedat eerst, of ook wel te gelyk met het bloed, in dering. Pis Etter geloost wordt. Men kan uit de plaats daar de pyn gevoelt wordt wel oordeelen, waar deeze Verzweering zit. In't gemeen mag men den Drank, in het bloedspuwen (§. 181.) voorgeschreven, wel laaten drinken. Als de zweering is in de Blaas of Pis-buis, kan men te gelyk een vocht in de Pis-buis inspuiten tot geneezing van deeze zweering dienstig:

Rosar. rubr. M. S.

Agrimoniæ M. j.

Ag. comm. Unc. x.

Infpui-

Laat dit gekookt worden, en doe daar dan by

Terebinthinæ Drachm. ij. Vitell. Ovi q. s.

Dit moet eerst onder malkanderen, en dan met de voorige vocht gemengt worden. Als men

254 VAN 'T BLOED-WATEREN.

men hier van, zoo veel als noodig is, zal gebruiken, moet het maar even warm gemaakt worden, om dat het heet geworden zynde zoude stollen. Zo deeze zweering veroorzaakt is door een steentje, of door de Venus-ziekte, of het gebruik van Spaansche vliegen enz. dan moeten eerst deeze oorzaaken weggenomen worden, zo dat mogelyk is.

Verflap. vaatjes.

313. De verslapping der uitloos-vaatjes (1) ping der kan maar alleen plaats hebben in de Nieren, alwaar de Pis van het bloed wordt afgescheiden. Om dat dan de Pis en het bloed door dezelve Pis-buisjes gaat in de Nieren, is de Pis en het bloed meestentyds zoo onder malkander vermengt, dat zy stilstaande zich niet van een scheiden. Om dat in deeze verwydering geen rekking of knaging geschied, wordt dan ook geen pyn gevoelt; maar in plaats van pyn gevoelen zy een koudigheit in de lendenen. Men moet in dit geval een versterkende drank laaten gebruiken:

Verfterkende drank.

w. Rad. Symphyti. Tormentille aa. Unc. j. Rofar rubr M. I. Cinamomi Unc. S. Ag comm. Unc. xxx.

Laat dit in een gesloten vat gekookt worden, en dan daar van gebruiken alle uren een thee kopje vol. Op de Lenden mag men dit kussentje leggen:

(1) Vasa excretorias

Herb. Majoranæ,
Rofmarini,
Flor. Rofar rubr. aa. M. j.
Cinamomi, Drachm. ij
Caryophyll. arom. Drach. j.

Versterkend kussentje.

Dit tot een grof poejer gemaakt, en tusschen twee doekjes genaait zynde, op de lendenen

gelegt.

314 Wanneer men, na het gebruik van Te groosterke Pisdryvende middelen, Bloedwatering te drift krygt, is het best, eerst veel melk en water na de Nieren. te laaten drinken, of Rad. Althææ met wat water gekookt, en dan daar wat melk bygedaan; op dat, door deeze overvloedige zagte vocht, de scherpe Pisdryvende Middelen worden uitgespoelt en geloost. Of men mag de drank (§. 306.) voorgeschreven, laaten drinken. Maar als men uit de hitte en klopping omtrent de lendenen, uit de harde pols en brandigheit door het geheele lichaam, kan oordeelen, dat 'er een te grooten aandrang van bloed is na de Nieren, zal men eerst een Ader laaten, en vervolgens een verkoelende en famentrekkende drank (§. 25.) laaten drinken.

LIII. HOOFDSTUK.

VAN DE PISVLOED. (Urinæ Profluvium , Diabetes)

Bepaling. 315. Pelykerwys wy een onderscheid maken tusschen weeklyvigheit, buikloop, en spysloop, zoo moet men ook in het loozen van de Pis onderscheid maaken tusschen veel-wateren, dat veelmaalen gezont is, en tusschen de Pisvloed (1), welke veroorzaakt wordt door het overvloedig loozen van allerlei bedurven dunne stof, en een ander soort die men C H Y L-PIS (2) zoude mogen noemen, om dat de gemaakte Chyl, op de wyze als in de Spysloop (§. 262.) geloost wordt. In alle deeze soorten wordt meer vocht door de Nieren afgescheiden dan behoort te geschieden. De voorzegging en geneezing zal men best uit de volgende oorzaaken kunnen opmaken.

Door overvloed verminderde uitwaasseming maken, dat in het
van Wa- bloed meer dunne vocht is dan het van nooterige
vocht.

den heeft, in dit geval is het overvloedig Wateren voordeelig. Maar als men aanhoudt
met zoo veel water te gebruiken, zullen niet
alleen de water-wegen, maar ook het geheele lichaam te veel verslappen; daarom is het
beter in 't vervolg wat minder water te gebruiken. Wordt dit veroorzaakt door belette

uitwaasseming, dan moet men het lichaam in wat

⁽¹⁾ Urinæ Profluvium. (2) Diabetes.

wat warmer plaats houden, wat meer beweging maken, en middelen laaten gebruiken die de ongevoelige uitwaasseming bevorderen (§. 49). Als dit veel wateren voorvalt in Waterzuchtigen, is het goed, om datzy daar door dikwils gered worden, en daarom zal men deeze loop niet stuiten.

317. Alle onze gezonde vochten hebben een Door eisaaneenklevende kracht; deeze, in de Nieren gen begekomen zynde, laten zig niet gemakkelyk door derving.

gekomen zynde, laten zig niet gemakkelyk door derving. de piswegen affcheiden, maar gaan weder te rug door de Nier-ader; maar het vocht dat deeze aaneenklevende kracht niet heeft, wordt voor het meerderdeel door de piswegen afgeleid. Wanneer door een eigenaartige bederving (§. 21.), of door het gebruik van te veel ontbindende middelen, deeze klevende kracht in het bloed byna weggenomen is, wordt uit de zelfde veelheit van bloed, die na de Nieren gevoerd is, veel meer vocht afgescheiden, met verlies van krachten en goede vochten, dan behoorde te geschieden. Deeze al te groote vloed is gemakkelyk te kennen, om dat die menschen te gelyk vermageren en verzwakken. Als dit veroorzaakt wordt door spys, of genomen Medicynen, zal ze door het nalaaten derzelve van zelf wel ophouden: of als dit niet volgt, kan men door het veel gebruik van Kaneel; Notemuschaat en Oranjenschellen, deeze al testerke vloed wel doen bedaren. Wanneer men kan ontdekken dat het komt van een heete (S. 25.) of koude (S. 26.) Bederving, moet men die ziekten geneezen, en de Pisvloed zal van zelf ophouden.

318. Daar worden niet alleen middelen ge-Pisdry-

vonden, die de beweging der Nieren zoo veel vermeerderen, dat daar door, schoon het bloed in zyn aart niet verandert, eene overmatige affcheiding te wege gebragt wordt; maar dit gaat zoo ver, dat deeze Middelen, te veel gebruikt, Bloed, in plaats van Pis, doen loozen. Gelykerwys deeze Bloedwatering (§. 314.) geneezen moest worden, zoo moet men ook . met deeze Pis-vloed handelen.

Slapheid der Nieren.

319. In jonge Kinderen, zwakke Vrouwen, en na langdurige ziekten, vindt men by geval zulk eene machteloosheit in de Nieren, dat zelfs de Chyl in de Maag en Darmen bereid, en in het bloed gebragt, hier komende uitgelaaten wordt; zoo dat dan een witte melkachtige pis wordt gevonden, zonder eenige scherpte. Deeze zwakke lichamen, naulyks in staat zynde het voedsel te kunnen bereiden, en berooft wordende van dit bereide voedsel, worden hoe langer hoe zwakker, en vervallen daar door in een eigenaartige bederving, die dan een Koorts voortbrengt, welke wy febris hectica noemen. Men kan uit deeze beschryving klaar zien, dat de geheele geneezing bestaat in het gebruik van versterkende Middelen, die te gelyk de eigenaartige bederving (§ 26.) wederstaan Door het lange gebruik van deeze, en weinig te gelyk, het lichaam versterkt zynde, zal deeze Chyl-pis van zelve overgaan.

LIV. HOOFDSTUK.

OPSTOPPING VAN DE PIS.
(Ischuria)

320. m dat door de levens-beweging ge-Bepaling. durig eenige vocht wordt onnut gemaakt, welke door het byzondere maakzel en werking der Nieren van de algemene vochten wordt afgescheiden, en vervolgens uitgeworpen; is het noodig, dat deeze affcheiding blyft volharden, en de uitloos-wegen bekwaam en open blyven, op dat dit onnutte niet in ons lichaam worde opgehouden. Wanneer deeze loozing, of ten opzigte van de afscheiding der Pis, of van het uitloozen, geheel ontbreekt, wordt zulks een Opstopping VAN Pis genoemt. Want als de Opstopping geschiedt uit gebrek van dunne vocht in het lichaam, brengt men het liever tot het minder Wateren.

Nieren niet alleen afhangt van het maakzelken. der nieren, en van den loop van het Bloed door derzelver vaten; maar in de Nieren daar beneffens nog een byzondere werking is, die deeze affcheiding bevordert; kan een kramptrekking, en machteloosheit of lammigheit in de Vezelen, deeze affcheiding doen ophouden, gelyk men ziet gebeuren in zoogende Vrouwen, wanneer de bereiding van 't Zog verdwynt. Ook wordt de afgescheiden Pis belet te loozen door verstopping der Piswe-R 2 gen,

gen, (1) die van binnen vervuilt en verstopt, of in derzelver wanden gezwollen
zyn, of van buiten gedrukt worden. Eindelyk, de Piswegen binnen het lichaam geborsten zynde, beletten ook de uitloozing
van de Pis.

Belette affcheiding. 322. Wanneer men in flaapzuchtige, met flym opgevulde koude lichaamen, een Opftopping van Pis bekomt, zonder eenige pynlykheid of aandrang tot Wateren, omtrent de Nieren of Blaas, en de Blaas ook ledig gevonden wordt, is het denkelyk dat door gebrek van beweging in de vezelen der Nieren, de Pis niet wordt afgescheiden. In dit geval zal men een verwarmend Pisdryvend middel gebruiken:

PisdryvendMedicyn wyn. y. Rad. Angelica,
Sem. Levistici,
Fæniculi,
Racc. Juniperi aa. Unc. j.
Vini albi Unc. xxv.

Laat dit in een besloten sles, op een warme plaats gezet, getrokken worden. Gebruik
hier van viermaalen daags een wyn-roemertje vol, en doe daar dan yder reis by eenige
druppelen Ol. Succini of Ol. Juniperi. Onderwylen mag men een verwarmende stoving op
de Lendenen leggen.

Fol. Rute,
Absinthii,
Sabine aa. M. S.
Flor. Chamemeli M. j.
Baccar. Juniperi Unc. j.
Aq. comm. Unc. xxx.

Pisdryvende floving.

Kook dit in een besloten pot. Dit doorgegoten vocht kan met dubbelde doeken, of met een spons, warm gemaakt, op de lenden gelegt, en met een wollen lap gedekt worden. Anderzins mogen de kruiden zelve gebruikt

worden op de wyze van een pap.

By aldien men geen aandrang van Pis gewaar kan worden, maar de zieke bevangen is met een heete gedurige Koorts, zwaare aanhoudende, heete en kloppende Pyn in de Lendenen, is het waarschynlyk, dat door een ontsteking in de Nieren de afscheiding der Pis belet is geworden. In dit geval doet men laaten, purgeeren, en legt zulke stovingen op de Lendenen, als men in de Ontsteking gewoon is te handelen, waar over onze Gezuiverde Heelkonst gezien kan worden.

Menschen aan Kramptrekking (§. 143.) Opstyging, en dergelyke ziekten onderhevig, vervallen veelmalen in een Opstopping van Pis; in deeze geschiedt een toekrimping in de vezelen van de Nieren, welke geneezen wordt door middelen (§. 143) in die ziekte voorge-

schreven.

323. Alschoon de Pis in de Nieren van het Verstopbloed is afgescheiden, gebeurt het evenwelping. dikwils, om dat zy door zulk een langen weg

R 3

bui-

buiten het lichaam moet gebragt worden, dat zy onderweg door de eene of andere oorzaak wordt opgehouden, in de Pisleiders (1), in de Blaas (2) of in de Pisbuis (3), door oorzaaken binnen in deeze holligheden, of in derzelver rokken zittende, of deeze wegen toe drukkende. In alle deeze gevallen heeft men een aandrang om te wateren, voornamentlyk, als deeze verstopping geschiedt in den uitgang van de Blaas.

In de Piswegen.

324. Als een Steentje (§. 303.) taaje flym, of geronnen Bloed (§. 309.) of't samengestelde Etter (§. 312.) de piswegen opvult, wordt een opstopping van Pis gemaakt, welke niet wel zonder het wegnemen van deeze oorzaken kan geneezen worden. Men leert uit de beschryvinge van deeze genoemde ziekten, welke de oorzaak is; en dan moet de geneezing daar na geschikt worden; en men leert uit de plaats van de pyn, waar de oorzaak zit, in de Nieren, in de Blaas of Pisleiders; en door het inbrengen van een Blaaspeilder (4), of deeze verstopping in de Pisbuis en Blaas, of hoger zit: want als deeze pyp zonder tegenstreving kan ingebragt worden, door de Pisbuis tot in de Blaas, en dan evenwel geen pis gelooft kan worden, weet men zeker dat de verstopping hooger zit. Als men uit de voorgaande en bykomende tekenen geleert heeft, dat het een Steentje is (§. 303.), zoude het onvoorzichtig zyn, sterke watermakende en afdryvende middelen te gebruiken.

⁽¹⁾ Ureteres. (2) Vesica. (3) Meatus urinarius. (4) Catheter.

maar zachte en waterige (§. 306.) zyn hier dienstig; of als het steentje in de Blaas of Pisbuis zit, moet het door het handwerk weggenomen worden. Als de opstopping volgt na het Bloedwateren (§. 309.), zonder steentje, is het mede niet veilig, afdryvende middelen te gebruiken; om dat die het Bloedwateren zouden vermeerderen. Het inbrengen van den Blaaspeilder zoude hier van nut wezen, wanneer de uitgang van de Blaas door het geronnen bloed gestopt wierdt: het welk ook plaats heeft in de verstoppende slym, maar dan is het best te gelyk Pisdryvende middelen (§. 322) te gebruiken.

325. Allerlei foorten van gezwellen, en Drukzwellingen, die de Piswegen van buiten drukkende ken, als uitwaffing in de Pisbuis (1), zwelken. ling der Voorstanders, of van den Endeldarm, in de mannen, en in de Scheede, in de vrouwen, zwangerheit enz. kunnen den uitgang van de Pis beletten. Alle welke oorzaaken eerst moeten onderzocht, en dan op hun eigen

wyze geneezen worden.

326. Gelykerwys andere buizen, zoo kun-breken nen ook deeze Piswegen breken, het zy door van de het sterk opvullen in de opstopping van Pis, Piswe-of door Verzweering enz. Als zulk eene ope gen. ning voorvalt in de holligheit van den buik, maakt het een ongeneeslyke pis-opstopping; maar wordt deeze Pis geloost, gelyk na het steensnyden buiten het lichaam, dan blyst 'er een onmacht om de Pis op te houden.

LV.

⁽²⁾ Caruncula in Urethra.

LV. HOOFDSTUK:

VAN DE DROPPEL-Pis. (Stranguria)

Bepaling, 327. De Blaas is ons gegeven, op dat wy niet alle ogenblikken, en als gedurig de pis zouden behoeven te loozen, zoo draa die door de Pisleiders daar wordt in gebragt: maar indien 'er een Ziekte by komt, welke maakt, dat zoo dra maar eenige pis in de blaas gebragt is, de mensch gedwongen wordt, op de wyze als in de Persing (§. 289.), deeze pis drups-wyze te loozen; of als 'er veel pis in de blaas is, en maar alleen eenige druppelen te gelyk kunnen uitgelaaten worden, is men zulk een ziekte gewoon te noemen Droppel-Pis; by aldien daar nevens een hitte gevoelt wordt, noemt men het Heete Pis (1).

Dooreen 328. Meest alle die een steen of graveel in steentje. de Blaas hebben, worden met een Droppel-pis geplaagt (§. 305.), om dat het steentje door zyne hardigheit de krop van de Blaas prikkelt, en dus aanzet om de weinige ontsangen druppelen pis uit te loozen: ten anderen, om dat de slym van de blaas afgeveegt en dezelve, nu bloot zynde, aanstonds door de pis geprikkelt wordt. In dit geval moet men de verzachtende en olyachtige middelen laaten gebruiken, welke in het Graveel (§. 306.) zyn voorgeschreven, op dat de blaas van het steentje verlost worde.

329. Om dat de pis scherp is, en die de Gebrek blaas en Pis-buizen niet zoude prikkelen, zyn van de alle de Piswegen met een natuurlyke zagte flym alle de Piswegen met een natuurlyke zagte flym keflym. bezet: al het geen derhalven deeze slym kan wegnemen, zoo als aanstonds van het steentje gezegt is; dat ook door te veel afzettende en pisdryvende middelen gebruikt, of versch scherp bier gedronken te hebben, waar door deeze slym wordt weggenomen, geschieden kan: doet de lyders vervallen in een Droppelpis, welke geneezen wordt door het nalaaten van deeze schadelyke oorzaaken; het drinken van water en melk, en het gebruiken van zoete Amandel-oly met wat Noote muschaat.

330. Maar gebeurt dit in hevige ziekten, In ziekwanneer die in een verrotting zyn overgegaan, ten. is het een gevaarlyk teken. Deeze Droppelpis moet men dan geneezen, zoo als in de Heete bederving (S. 25.) geleert is. Op deeze wyze gaat het ook in de Galziekte en in de Roos; wanneer de afgescheiden pis zoo zeepachtig en afvegende is, dat de Piswegen van haare flym berooft worden. In dit geval wordt door de scherpte van de pis een heftige pyn en hitte te gelyk veroorzaakt. Dit zelfde geval gebeurt ook wel in Waterzuchtigen; het welk om verscheiden redenen een kwaad teken is: want zy loozen dan weinig, en dit betekent dat het water, of Lympha, scherp en Bedurven is; en men mag, uit hoofde van deeze ziekte, geen slymerige en waterige middelen gebruiken: de beste middelen zyn dan die, welke in de Koude bederving (§. 26.) zyn voorgeschreven.

331. Tufschen de flym van de Long en Piswe-Scherp-R 5 gen

te van de gen is zeer veel overeenkomst, waarom de natuurly-Hoest (S. 168.) en Aamborstigheid (§ 191.) ke slym. veelmalen met de Droppel-pis verwisselen. Want als een Zinking-stof (§. 42.), of andere dunne scherpe vochten, zich vermengen met deeze natuurlyke flym, dan zal, zoo dra als de Pis, in de Pisbuis komende, deeze scherpe flym meer tegen de wanden van deeze Pisbuis dringt, dezelve door dit prikkelen toegetrokken worden, en maar eenige druppelen doorlaaten, en zulks met een gevoel van pyr.lykheit, dat men dan heete of koude Pis noemt. Om dat hoog-bejaarde menschen zeer veel onderhevig zyn aan deeze scherpte, zo wel in de vocht van de Long als van de Piswegen, zyn beide deeze ziekten, in oude Menschen, zoo ongemakkelyk te geneezen. Om deeze scherpe slym te geneezen, mag men Pilletjes (§. 192.) in de Aamborstigheit voorgeschreven, of dit volgende gebruiken:

Styracis aa. Scrup. ij.
Corn. Cervi. usti Drachm. js.
Sal. Tartari Drachm. s.
Ol. Cort. Aurant. gt. ijj.
M. F. Pulveres x.

Om alle dagen drie in te nemen met wat Spaansche wyn, op verscheiden tyden daags.

332. Byna alle gebreken in de Piswegen ken in de (§. 324.) en omliggende deelen (§. 325.) weldeelen. ke een Opstopping van de Pis veroorzaaken, brengen ook wel een Droppel-pis voort, die dan ook op de aangewezen wyze geneezen moet worden.

LVI.

LVI. HOOFDSTUK.

VAN 'T MOEILYK WATEREN. (Dyfuria)

derlei wyze verstaan worden. Eer-ving. stelyk, als men de Pis niet wel kan loozen, zynde dan een minder soort van opstopping van Pis (§. 320.) welkers oorzaaken en geneezingen aldaar beschreven zyn, De andere soort is, als men de Pis loost met pyn, snyding of brandigheit, welker beschryving en geneezing uit de Droppel-Pis (§. 327.) kan afgeleid worden. Waarom men in al het moejelyk wateren eerst moet nagaan, tot welken soort het behoort, en dan vervolgens de Oorzaaken navorschen, om dus de voorgeschrevene geneezing met vrucht aan te wenden.

·LVII. HOOFDSTUK.

ONMACHT OM DE PIS OP TE HOUDEN.
(Incontinentia Urinæ.)

gegeven waar in, voor zekeren tyd, ving. de Pis kan vergadert worden, om die dan na genoegen te kunnen uitwerpen; maar wy worden ook een aandoening gewaar, als de blaas genoegzaam is opgevuld, welke ons aanzet, en zomtyds dwingt deeze Pis te loozen. Als dit gevoel maar alleen geschiedt na een behoorlyke

268 ONMAGT OM DE PIS OP TE HOUDEN.

lyke opvulling, is het een gezonde staat; maar als dit gevoel verwekt wordt, wanneer maar weinig Pis in de blaas is, mag men het koude Pis noemen. Als deeze loozing geschiedt zonder weten, of tegen de wil van den Lyder, mag men het ONMAGT OM DE PIS OF TE HOUDEN, noemen. Menschen die van de steen gesneden zyn, of Vrouwen die, in zwaare baringen, de kragt der Sluit-spier hebben verlooren, kunnen het water niet ophouden, en worden gezegt Lek te gaan. De zwangere Vrouwen zyn veel met deeze kwaal beladen, als de vrucht op de blaas drukt, doch dit geneest na de verlossing van zelf. Gezonde menschen, welke onder het slaapen hun water laaten loopen, schynen minder gevoel te hebben van de opzetting der Blaaze, of wateren, door droomen hier toe aangezet. De middelen hier toe voorgeschreven, zyn te zeer met bygeloof gepaart, dan dat ik die hier zou aanhaa-Ien: het best is, zig eenigen tyd van vocht te onthouden, voor dat men te slaapen gaat. Maar als deeze onmagt in zieken bespeurt wordt, is het een kwaad teken: om dat dit dan word veroorzaakt, of door een overkomende Lammigheit in de sluit-spier van de blaas, of dat deeze deelen haar gevoel verlooren hebben, of om dat de deelen al versturven zyn, of dat de zieke buiten verstand is, welke betekende oorzaaken in zware ziekten doodelyk zyn; maar in gaande en komende Koortzen is dit zulk een kwaad teken niet. Zo dat wy het gevaar minder of meer afleiden uit de ziekte, waar in dit toeval komt, dan wel uit het toeval zelve. Ook moet men de

OPSTOPPING DER MAANDSTONDEN. 269 de geneezing dan na de heerschende ziekte schikken; om dat dit toeval byna geene byzondere genezing vereist.

LVIII. HOOFDSTUK.

Opstopping der Maandstonden. (Menstrua suppressa)

anneer de natuurlyke ontlasting Bepavan bloed uit de schaamdeelen van ling.
eene vrouwspersoon, van rype jaaren, en niet zwanger of zoogende, achterblyst, te weinig geschiedt, of na een al te lange tusschentyd weeromkoomt, wordt dit tot de Opstoppinge der Maandstonden gebragt.

De Maandstonden worden regelmatig niet gezien voor het veertiende, of na het neegen en veertigste jaar, ook niet in zwangere of zoogende vrouwen. Alsze in de zodanige vloeijen, wordt deze anderzins natuurlyke ont-

lasting tot de ziekten gebragt.

Datze van wegen bejaardheid en in zoogenden ontbreeken, wordt gemakkelyk gekend; maar niet zo gemaklyk is het te ontdekken, datze achterblyven van wegen zwangerheid. Dezen komen de toevallen, welken
wy hierna zullen optellen, gemeenlyk niet
over, of zo ze haar overkoomen, verdwynen
ze allengs wederom, niet tegenstaande de opstopping blyve duren; de borsten en buik
zwellen, en eindelyk voelt de bezwangerde
de vrucht in de Baarmoeder.

336. Gelyk alle natuurlyke ontlastingen, Oorzabe-ken. staan ook de Maandstonden uit aanwezenheid van verscheiden oorzaaken, welke, met betrekking tot de voorzegging of genezing, on-

derzogt moeten worden.

In vrouwspersonen van rype jaaren, blyven de Maandstonden een of tweemaalen achter, na de verlossing van een kind, na groote bloedstortingen, eene aderlating, zwaare ziekten, en dit geschiedt zonder nadeel. Wanneer in zulk eene omstandigheid middelen gegeven worden, om de Maandstonden af te dryven, brengt men nadeel toe, om dat gezond bloed wordt uitgedreven, 't welk bewaard moest worden.

Ook kan een gebrek van vogten, door andere overmatige ontlastingen, uit het gedarmte, de blaaze, de huid, den mond, zweeren, ettergezwellen, pypzweeren, en verzameling van Water, in Waterzugtigen, ontstaan, de Maandstonden verminderen, tegenhouden of vertragen. Ook blyven de Maandstonden achter by de zulken, die van een ziekte bekoomen, of aan een slepende ziekte kwy-

nen, zonder dat het veel kwaad doe.

Uitverdikking der vogten. 337. De gemeenste oorzaak van de vertraging of opstopping is, verdikking en taayheid der vogten, door waterige, slymerige en verdikkende voedsels, weinige beweging, en een zittend leven veroorzaakt. Deze wordt gekend uit de trage en zwakke pols, slaaperigheid, loomheid, ontlasting van Slym-stoffen, bleeke kleur, koudheid van het lichaam, en dergelyke tekenen. Deze opstopping moet genezen worden door ontbindende en prikkelende (1) mid-

middelen, wryvingen, en beweging van het lichaam: waar na de Maandstonden door afzettende middelen moeten voortgedreven worden. Ontbindende buikopenende middelen zyn hier van veel dienst: maar de aderlating kan in dit geval geen nut doen; ten ware om de geneesmiddelen te gemaklyker te doen werken.

338. Voedfels in de eerste wegen (1) niet Uit onverteerd, en voor de omlopende vogten niet verteergenoeg bereid, of door een bykomende eigen-fels. aartige bederving, in raauwe en bedurve stoffe veranderd, gelyk in ongedaantige (2), kwaadfappige (3) en scheurbuike lichaamen, vertragen ook deze Maandelyksche vloeijing; welke schielyk hersteld word als deze ziekten genezen zyn. In deze foort van opftopping moet men den buik open houden; en, wanneer ze hier door gered worden, afdryvende mid-

delen gebruiken.

339. De opstopping ontstaat ook, als de Uitslapvaste deelen heel slap zyn, en door een traa-heidder ge beweging des levens, het bloed met min-deelen. der kragt naar de vaten van de Baarmoeder voortdryven, dan tot opening van dezelven vereischt wordt, en te gelyk eene taayheid in de vogten veroorzaken; inzonderheid als hier by koomt gebrek van genoegzaame byzondere voortdryvende werking in de vaten van de Baarmoeder; het zy deze dingen uit gemoedsbewegingen, en bekommering, of uit misbruik van verkoelende en verslappende dingen, en een kwaade levenswyze, of uit haas272 OPSTOPPING DER MAANDSTONDEN.

tige of slepende ziekten ontstaan zyn. Deze moet door versterkende, prikkelende, en middelen welken op de Baarmoeder werken (4),

genezen worden.

Uit hardheid der een drooge gesteldheid en door zwaaren arvaste deebeid hard van vleesch zyn, hebben de maandelyksche ontlastingen niet alleen in minder
maate, maar kunnen ook de opstopping gemaklyker verdragen. Wanneer dezen aan eene opstopping kwynen, moet men haar geen
verhittende afzettende middelen geeven; maar
Salpeterachtige, verslappende en verkoelende.

Uit tedere gesteldheid.

341. Jonge tedere Vrouwtjes, en die nooit gekraamd hebben, hebben de Maandstonden weinig, of wel geheel niet, en verdragen eene opstopping lang, zonder ongemak: behalve dat ze wat zwak en bleek van kleur zyn. In dezen moet men wagten, tot dat het lichaam meer gegroeid zy: want de Maandstonden, te vroeg voortgedreven, voldoen niet aan het gene men verwagt hadt.

Uitligtgeraaktheid. 342. Vrouwen die de Opstyging hebben (5), die van een ligt aandoenlyk gestel zyn, zonder kenlyke oorzaak, met kramptrekkingen, rommelingen in de Ingewanden, winden en pyn in de lendenen bevangen worden; en op den tyd van de Maandelyksche vloeijingen van verscheiden toevallen aangegrepen worden, zullen ligt of door een ontsteltenisse, of van zelfs, in eene opstopping der Maandston-

stonden vallen, en by welken dezelven of in 't begin of op het einde van de vloeijing opgestopt worden, zulke opstopping ontstaat door kramptrekking. By dezen worden ze voortgezet door zodanige middelen, als men in een overval van ligte aandoenlykheid gebruikt.

343. Onder de uitwendige oorzaaken is de Uitwengemeenste, gestremd bloed in de vaten van de digeoor-Baarmoeder, door schielyke verkouding, of zaken. een sterke gemoedsbeweging, welke de doorvloeijing van het bloed, door de vaten van de Baarmoeder, gestuit heeft. In dit geval moeten aderlating, stovingen, rookingen, badingen, bevogtigende en weekmakende dingen, gebruikt worden. Deze lyden, om dat 'er bloed in de vaten, omtrent de Baarmoeder, opgehoopt is, Lenden-pyn, zwaarte, hitte, opspanninge van den buik, huiveringen van koude en dan wederom warmte, kloppingen in de Lendenen en door het geheele lichaam, en bloedingen uit ongewoone plaatsen.

344. Oneindig byna zyn de toevallen, wel-Gevolken de Vrouwen krygen uit eene opstoppinggen.
der Maandstonden. Dezen ontstaan 1. uit de
verschillende oorzaaken, welken de opstopping te wege gebragt hebben. 2. Uit enkele overmaat, in het geheele lichaam, of omtrent de Baarmoeder. 3. Uit de veranderde
natuur der vogten, welke hier by gekoomen
is. 4. Uit kwade gesteldheid van de Baarmoeder zelve. Om dat uit dezen, of elk op
zich zelve, of samengevoegd, veele toevallen ontstaan, zullen wy, in de optelling hier-

wan,

274 OPSTOPPING DER MAANDSTONDEN.

van, de verdeeling van het menschlyk lic-

haam volgen.

Het hoofd word zeer, voornaamlyk het opperhoofd en het achterhoofd, 't welk tegen den avond verergert, met zeker gevoel van zwaarte en spanning. Als de pyn in het opperhoofd is, zwellen de oogen ook doorgaans; maar in het achterhoofd zynde, strekt ze zich uit naar de nek, rug, schouderbladen en lendenen, met zwelling van de beenen.

In de inwendige deelen van het hoofd verwektze beroerte, flaauwte, ylhoofdigheid, flaapzugt, fluiptrekking, duizeling en flaaploosheid; in de oogen bezwaardheid, uitpuiling, flompheid van gezicht; en onder het flaapen knerfing op de tanden.

In de keel ontstaat dikwils keelontsteeking, pyn, toewringing; in de borst kortademigheid, benaauwdheid, pyn, klopping en

hoeft.

FIRV

Hier koomen by; opfpanningen van den buik, kolykpynen, winden, rommelingen, opzwelling omtrent de hertkolk, verloren eetluft, bedurve koking, een gestadige af keer van Spyze, welke in zwangere Vrouwen op de derde of vierde Maand doorgaans ophoudt; walging, braking en somtyds bloedbraking, verkeerde honger, zwaarte van de Lendenen en ruggraat, pyn en meer andere ongemaklykheden.

De afgang is doorgaans weinig; de Pis dik, raauw, en wordt met fnyding geloosd, ook wel opgestopt; somtyds zwart en dik, of bloedig met verligting: maar zy is gezond by

eene opstopping der Maandstonden in zwan-

gere Vrouwen.

In de Schaamdeelen en Liesfchen koomt dikwils pyn, zwelling, zwaarte en spanning; de Baarmoeder krygt somtyds eene verharding, knoest- (1) en kreestgezwel (2); en de Vrouwen raken aan een Witte vloed van snotterige en rottige stoffe.

De Beenen en Voeten zwellen dikwils, krygen kwaade zweeren en aderspatten; en in de

gewrigten ontstaan pynen.

Zy worden bol van kwaade gesteldheid en zugtige zwelling; of vermageren; zien bleek als in de Vryster-ziekte (3); krygen opvlammingen, fchrikken; lyden opftyging (4); waar by koomen, zwakheid en loomheid, kortademigheid op de minste beweging: een zwaar koud en vadzig lichaam, een flepende uitdrogende koorts, bederving der vogten, raauwigheid; zuure scherpte, waar door roode koraalen, om den hals gedragen, fomtyds wit worden: taye tegennatuurlyke en bedorven afgang, kloppingen en trillingen in verscheiden deelen van het lichaam, voornaamlyk, omtrent het hert en den hals; waterzugt, flymzugt. Somtyds worden zodanige ruighairig en krygen een baard, en een heefche Manne-stem.

Het bloed welk uitgeworpen hadt moeten worden, en nu te rug gehouden word, maakt zich fomtyds eenen weg door ongewoone plaat-

⁽¹⁾ Scirrbus. (2) Cancer. (3) Chlorofis. (4) Hysterica passio.

plaatsen. Een bloedspuwing, hieruit ontstaan, is minder gevaarlyk dan anderen. Zo'er zweeren zyn, die geeven dan bloed uit, en tegennatuurlyke stoffe; of 'er ontstaat witte vloed. Doch alle deze in plaats komende ontlastingen laten de gezondheid onhersteld. Maar als de Maandstonden in verzwakte Vrouwen opgestopt blyven, en zy hieruit vet worden, komt 'er zelden eenig kwaad van.

Genezing. 345. Voor dat de geneezing ondernomen worde moet men overweegen. 1. Of de Maandstonden verwekt moeten worden. 2. Uit wat oorzaak zy opgestopt zyn, op dat de geneezing daar naar gerigt worde. 3. Wat de gemeene middelen, welken in eene opstoppinge der Maandstonden doorgaans gegeven worden, vermogen.

Eene Aderlating op den voet, om de overmaat van bloed, uit eene uitwendige oorzaak, te verminderen, is van nut; maar als ze herhaald wordt, of als de Maandstonden reeds lang opgestopt zyn geweest, is ze kwaad. In oude Vrouwen moet men haar op den arm doen, op dat de Stonden opgestopt blyven zonder

nadeel.

Doch buikopenende middelen zyn beeter, om dat ze de kwaade Chyl der eerste wegen te gelyk wegvoeren, en de beweging meer naar de Baarmoeder bepalen: maar in zwangere Vrouwen, en wanneer de opstopping uit gebrek van vogten is ontstaan, moet men zich hier van onthouden.

De opgestopte Stonden worden dikwils, zeer gemaklyk, verwekt door Slaapmiddelen, als

de opstopping uit stuipen, opstyging of ligt-

geraaktheid (1) ontstaan is.

Zagte, weekmakende en bevogtigende dingen, by wyze van pap, stoving, of bading van damp aangelegd, doen de Maandstonden wel voortkomen, wanneer ze door een uiterlyke oorzaak, of te sterke samentrekking der dee-

len opgestopt zyn.

De Geneesmiddelen, welken de opgestopte Stonden wederom doen voortkomen, zyn verscheidenerlei. 1. Die, welken de oorzaken wegnemen, komen ten allen tyde te pas, behalve in oude en zwangere Vrouwen. 2. Algemeene beweging en ontlasting makende moeten met voorzichtigheid gegeven worden.

Die met een eigenaartige kracht (2) de werking van de Baarmoeder, tot ontlasting van bloed, vermeerderen, gelyk purgeermiddelen in het gedarmte doen; moeten noit gegeven worden in zwangere vrouwen, of wanneer de Stonden uit gebrek van bloed opgestopt zyn. Anders moet men ze geeven, en wel op dien zyd wanneer de Maandstonden gewoon waren te vloeijen; of eenige voortekenen hier van gemerkt worden; na dat men openende, maagen Baarmoeders middelen (3) heeft vooras laten gaan. En men moet beginnen van de zagtste, hoedanige men in den lyst der Stondenverwekkende middelen (4) kan zoeken.

Terwyl door inwendige middelen een meerdere toevloed naar de Baarmoeder gemaakt wordt, is het nuttig, in de zulken, by welken

⁽¹⁾ Mobilitas. (2) Specifice. (3) Uterina, (4) Emmenagoga.

278 OPSTOPPING DER MAANDSTONDEN.

de Stonden moeten voortgezet worden, en niet komen, de deelen door rookingen, stoovingen, zetpillen in beweging te brengen, mids men zorg drage, dat zulks niet geschiede met dingen, welken al te scherp zyn, op dat 'er geene ontsteeking volge. De zodanigen mag ook een wettig huwelyk aangeraden worden.

LIX. HOOFDSTUK.

ONMATIGE VLOED DER MAANDSTON-DEN. (Mensium Profluvium)

Beschry- 346. Wanneer in een Vrouwspersoon van rype jaaren, en niet zwanger zynde, een te groote maate van Bloed ontlast

de, een te groote maate van Bloed ontlast wordt; het zy de Vloeijing te lang dure, of binnen den behoorlyken tyd wederkome, of niet ophoude, of op den behoorlyken tyd meer uitwerpe, dan de vrouw verdragen kan, wordt dit Onmatige Vloed den Maandstonden genoemd: gelyk ook een aanhoudende vloed in verzwakte Vrouwen. Maar de Stonden, welken voor de gewoone jaaren vloeijen, worden alte vroegtydige genoemd. In zwangere Vrouwen, of in eene kwetzing van de Baarmoeder, wordt deze tegennatuurlyke ontlasting van bloed tot de bloeding der Baarmoeder gebragt.

Heil-

347. Als deeze ontlasting geschiedt uit eene overmaat van bloed, of een vermeerderden omloop, gelyk in hestige Ziekten, heete Koortzen, ontsteeking der Hersen-Vliezen (1), en

Onmatige Vloed der Maandstonden. 279 andere Ziekten met ontsteeking, en wel in het begin derzelven, is ze heilzaam; om dat ze het bloed tot zyn behoorlyke maate wederbrengt, en de al te groote beweging vermindert; mids deze vloeijing niet te lang dure.

348. Maar in veele in zwang gaande, roo-Schadezige, rottige en andere ziekten met fineltinge lykder vogten, op het einde van de Kinderpokjes, Mazelen, Scharlaken-Koorts, Bluts-Koorts, Sprouw, Gal-ziekten, vermagering, vermeerderde hitte, Scheurbuik, en dergelyken, verzwaart zy de ziekte; en dan moet de vloeijing met verkoelende en ligte famentrekkende middelen bedwongen worden (a).

Maandstonden veroorzaakt is door scherpe, pis den oordryvende, stonden verwekkende, vrucht afdryvende, verhittende, speceryachtige, prikkelende, geestryke dingen, misbruik van byslapen, of gezette Moeder-Pillen (1); moeten zoodanige oorzaken uit den weg geruimd en de Schaamdeelen afgewasschen worden, als ze uitwendig zyn aangelegd. Maar indien inwendig

(a) In zulk eene gelegenheid kunnen deze Poeijers met veel vrucht gebruikt worden,

y. Corall. rubr.

Lap. Hæmavit.

Bol. Armen. a. 3 \(\).

Alumin. crud. 3 \(\).

Laud. Opiat. gr. IV.

M. F. Pulv. N. VI. Alle avonden een van te geeven.

dig scherpe dingen gebruikt zyn, moet het scherpe door verkoelende en samentrekkende dingen gematigd worden. De Vloed, welke uit gemoedsdriften of Opstyging ontstaat, gaat wederom van zelfs over, of wordt door

flaapmiddelen beteugeld.

In een Vrouw, die dikwils en moeilyk kraamt of miskraamt, worden deze deelen zo flap, dat het bloed, in de vaten omtrent de Baarmoeder vergaderd, door zyne zwaarte en drukking de mondjes der vaten, welke in de holte der Baarmoeder uitkoomen, gedurig openhoudt. En dit wordt nog verergerd door het lichaam hoog omtrent den middel te sluiten, waar door de wederkering van het bloed, uit de onderste deelen, bezwaarlyk wordt gemaakt. In zodanige gevallen moet men zich onthouden van famentrekkende verkoelende middelen: maar men moet uitwendig en inwendig versterkende dingen laten gebruiken; en den buik, van het Schaambeen af tot aan den Navel, door een bekwaamen band laten steunen, en den bovensten band wegdoen.

Al wat in de Baarmoeder overblyft, als, een gedeelte van de moederkoek, een zuiger, geronnen bloed, en andere dingen, welken de volkome famentrekking van de Baarmoeder beletten; maken dat 'er een gestadige zypering van bloed blyve, tot dat die dingen weggeno-

men zyn.

Gevolgen. 350. Gelyk uit alle bloedingen, zo volgen ook uit een onmatige vloed der Stonden, van wegen de verminderde maate van het bloed; zwakheid, koude, beeving, stuiptrekking, bleekheid, kwaade gesteldheid, raauwigheid, vermagering, kortademigheid, flaauwte, waterzugt, dikke beenen, eigenaartig bederf, overmaat van zuur, benaauwdheid, ligtgeraaktheid (1), flymzugt, teering, duizeling, uitdroogende koorts, gemoeds driften en zomtyds raaskalling. Nog byzonderder gevolgen zyn, ziekten van de Baarmoeder en Schede, onvruchtbaarheid en witte Vloed; en door medelydendheid koomen 'er ziekten van de borsten en maag, walging, afkeer van fpyze, moeilyke verteering, pyn in den rug en lendenen, opstyging en moeilyke afgang.

351. Men moet niet aanstonds alle onma-Genetige Vloed, uit welk eene oorzaak dezelve zing. ook ontstaan zy, volgens de gevonde oorzaak stuiten, maar langzamerhand matigen. En men moet het uitvloeijende bloed niet tegenhouden door de Schaamdeelen te sluiten. Na dat men de vermindering te weeg gebragt hebbe, moet de Vloed aan zyne gezette tyden overgelaten worden, in Vrouwen van rype jaaren, niet zwanger zynde, of niet zogende. Maar als de jaaren hier tegen stryden, of een Vrouw bevrucht is, moet de overmaat van bloed, hier in ontstaande, door eene aderlating weggenomen worden.

(I) Mobilitas.

LX. HOOFDSTUK.

WITTE VLOED. (Leucorboea)

Beschry- 352. En gestadige of beurtlingsche afzy-ving. pering van witachtige, taye en zagte vogt, welke naderhand dikwils scherp, stinkende, vergiftig en van verscheidenerlei kleur wordt, uit de Vrouwlyke deelen, zonder aandoening van wellust, in Vrouwen van allerleien ouderdom, ook in zwangere en zogende, wordt WITTE VLOED genoemd.

Onderfcheiding.

353. Dit gebrek verschilt van anderen welken hier mede eenige gemeenschap hebben. 1. Van een goedaartige Druipert (1), welke, ook zelfs als de Maandstonden vloeijen, een onderscheiden vogt doet lozen, alleen uit de Pis - weg lekkende. 2. Van natuurlyke bevlekking (2), welke eene afloping maakt, die maar kort duurt, en met aandoening en gedagten van wellust verzeld is. 3. Van kwaalyk gekleurde Maandstonden, welken op zekeren tyd weerom koomen, 4. Van ontlasting van etter, welke altyd van pyn of verzweering der Schaamdeelen verzeld is; en de etter loopt met de Pis uit.

354. Dit vogt kan afzyperen. 1. Uit de Sche-Waar van daan de, en dan houdt het aan in bezwangerden; de dit Vogt mond van de Baarmoeder gesloten zynde. 2. koomt. Of uit de Pis-weg, en dan wordt dit eigenlyker een Druipert genoemd. 3. Uit de holte

van

⁽¹⁾ Gonorboea. (2) Pollutio.

van de Baarmoeder lekkende, komt het Vogt uit den hals van de Baarmoeder, uit haare zyden, uit de Trompetten van Fallopius, en misschien uit het Eijernest (1) langs de Trompetten in de holte van de Baarmoeder. Maar de afzypering, uit deze deelen geschiedende, houdt op in bezwangerden, om dat de mond van de Baarmoeder gesloten is.

Drieërleie foorten van vaten kunnen dit vogt uitgeven. 1. Beurs - Kliertjes, welken veel natuurlyke flym affcheiden. 2. Verwyderde uiteinden van water-flagaderen. 3. De uiteinden der Zenuwen een vogt ontlaftende. Misschien wordt ook uit het Eijernest een vogt, 't welk tot vorming van eitjes geschikt was, en nu ontaard is, geloosd. Op gelyke wyze wordt ook uit de Baarmoeder, Trompetten en Eijernesten, een goed voedzaam sap door de zaadvaten uitgestort, tot nadeel van het lichaam.

Alle de natuurlyke vogten, welken in deze deelen afgescheiden worden, zyn zagt, wit en eenigzints lymagtig. Het gene uit de Beurs-Kliertjes voortkomt, is als een slym: maar, het welk uit de uiteinden der water-slagaderen en zenuwen lekt, is dunner en wateragtiger. En de slym, als ze in te groote maate wordt afgescheiden, kan in een scherpe wateragtige stoffe veranderen en afzyperen, gelyk men in de verkoudheid ondervindt.

Deze vogten, worden of door stilstand ontaard, of van elders aangebragt, of zyn zo, om dat de werktuigen van derzelver afscheiding bedurven zyn; en nemen somtyds een geheel tegennatuurlyke eigenschap aan, zo dat ze stinkende, vergiftig, etterachtig, geel,

blaauw, zwart en scherp worden.

Oorzaken.

355. De Oorzaken, welken dezen vloed verwekken, kunnen tot deze verdeeling gebragt worden. I Een natuurlyke, aangeboorne, of aangeërfde gesteldheid van de Schede of Baarmoeder, tot het storten van zodanig een vogt. 2. Een aangekome slapheid, verlies van veerkragt, te groote vogtigheid van deeze deelen, in scheurbuik, opstopping en onmatige vloeijing der Stonden, Miskraam, zwaare Kraam, onmatig byslapen, uitwendig gebruik van koude of verkoudende dingen, misbruik van baden, te veel drinken van warm water. 3. Aanleiding tot vloeijing, door buik openende, pisdryvende en Stonden voortzettende middelen. 4. Een zinking-stoffe (1) hier neervallende, of uit een andere plaatze hier naar toe verwandeld Misschien behoort hier toe ook het Pok-gift (2), het welk, gelyk op het snotvlies geschiedt, hier op de Beurs-Kliertjes van de Schede en Baarmoeder geplaatst wordt.

Gevolgen. ontstaan de volgende toevallen. 1. Om dat zy geen natuurlyke ontlasting is, wordt het goede voedzame sap hier door verminderd, waar uit zwakheid, traagheid, vermagering, uitteering en Engelsche Ziekte in Kinderen van zulk eene Moeder gebooren. 2. Deze vloed aanhoudende, waar door de vogten minder bereid worden, komt 'er kwaade gesteldheid, kwaadsappigheid, bleekheid, lee-

⁽¹⁾ Materia catarrhofa. (2) Virulentum Venereum.

lyke kleur, een blaauwe kring onder de oogen, en opstyging. 3. Of de vogtensmelten in het lichaam, en de vafte deelen worden krachteloos; en hier uit volgen, zugt in de beenen, flymzugt, waterblazen onder de oogen en dikwils Waterzugt van de Baarmoeder en het Eyernest. 4. Uitzakking van de Schede en Baarmoeder, om dat deze deelen, door de aanhoudende vloed, verslapt worden. 5. Als de vloed voornaamlyk uit de Zenuwen voortkomt, ontstaat 'er pyn en koude in de lendenen; om dat de Zenuwen daar hunnen oorsprong hebben. 6. Als ze uit het Eyernest, de holte van de Baarmoeder en de Trompetten komt, veroorzaakt zy onvruchtbaarheid en miskraming; om dat dan de Mond van de Baarmoeder niet gesloten, en het vogt, welk de Vrucht moest voeden, bedurven is. 7. Als het uitvloeijend vogt scherp wordt, komt 'er ontvelling, een zweer, en stank der Schaamdeelen: en als deze stoffe opgeflurpt wordt, kan hier uit een teering-koorts ontstaan.

357. De genezing moet geschikt worden Genenaar de oorzaken en het aangedaane deel. 1. zing. De vloed welke aangeërfd is, en zelfs de vroege jaaren aangrypt, is bykans ongeneeslyk. 2. Uit verlies van veerkracht ontstaan zynde, wordt hy genezen door versterkende, gomachtige, harsachtige, verdrogende en verwarmende dingen, inwendig gegeeven en ook uitwendig aangelegd (a). 3. Uit te veel aan-

⁽a) In dit geval kan het volgende met nutgebruikt worden.

drift naar deze plaatsen, wordt hy bedwongen, als de beweging gestuit wordt door slaapmiddelen en asseidinge naar de huid, [door middelen welken de doorwaasseming bevorderen] 4. Als een zinking de oorzaak is, moet 'er asseiding naar de huid gemaakt worden door zweetmiddelen uit de Houten, of ontlasting, door etterdragten te zetten. 5. De vloeijing, welke uit de Pokken ontstaat, kan nog moet niet genezen worden, zonder dat de algemeene genezing van de Pokken voorassegaan zy. 6. De t'onderhoudende genezing, van de ontvelling, jeukte, stank en pyn, kan uit de algemeene genezing van zodanige gebreken asseleid worden.

LXI. HOOFDSTUK.

ZIEKTEN DER ZWANGERE VROU-WEN. (Gravidarum Morbi)

Braking. 358. Tiets valt de zwangere Vrouwen moeilyker en is gevaarlyker dan Braking; want het natuurlyk voedfel wordt uitgeworpen, het gene 'er in blyft, wordt niet behoorlyk bereid;

B. Cort. Peruvian. 3 f.
Winteran.
Fraxin. aa. 3j.
Spir. Sulpbur. gtt. L.
M. F. Pulv.

Men geeft 'er drie of viermaal op een dag een vingerhoed vol van met een weinig gemeen water.

en niet zelden wordt de vrucht door deze geweldige beweging afgedreven. Meest plaagt zy de Vrouwen de drie eerste Maanden van de Zwangerheid, om dat het Maandftondelyk bloed, het welk dan opgehouden wordt, door de vrucht nog niet kan verteerd worden en de nieuwe beweging van deBaarmoeder de Maag nu meer in medelydenheid trekt, dan op andere tyden. Maar fomtyds duurt de Braking wel tot het einde van de dragt, 't welk erger is. Wanneer ze alleen begint als de baaring aanstaande is, voorspeltze een moeilyke verloffing. Zy moet ten allen tyde bedwongen worden, met maag- en slaapmidmiddelen; en wanneer 'er in het begin volbloedigheid is, moet eene aderlating gedaan worden. Maar die al den tyd van de dragt duurt, of kort voor de Verloffing begint, wil geene aderlating verdragen, voornaamlyk, als de Verlossing naby is, om dat de vrucht nu grooter geworden, de overvloed van het bloed in staat is te verteeren, en Kraamzuiveringen, welken volgen moeten, het bloed genoeg verminderen.

Eetlust een gemeen toeval is in zwangere Vrouwen, uit medelydendheid met de Baarmoeder nu in beweging geraakt, en haar niet zoo veel geweld doet als de Braking, moet ze echter, om dat ze de bereiding des voedfels belet, en maakt dat 'er minder gebruikt wordt, dan tot voeding en aanwas van de vrucht nodig is, met dezelsde middelen, welken in de Braking zyn voorgesteld, tegenge-

gaan worden.

288 ZIEKTEN DER ZWANGERE VROUWEN.

360. Gedurende de drie eerste maanden Tegenkrygen sommige zwangere vrouwen een TEnatuurlyke Eet-GENNATUURLYKE EETLUST. Indien ze alleen tot lust. zodanige dingen lust hebben, welken eetbaar zyn, schoon zy 'er, te voren, afkeerig van waren, moet men haar dezelven maar toestaan; alleen zorgdragende, dat zy niet te veel gebruiken. Maar zo zy dingen begeeren die niet eetbaar zyn; moet men deze verkeerde lust door zulke middelen, als het Braken bedwingen en op de Maag werken, tragten te verbeteren. Het is beter zodanige

Hardlyvigheid. moeder of de vrucht gedrukt wordt, voornaamlyk omtrent het einde van de dragt, wordt
de zwangere vrouw Hardlyvig. Dit baart
haar wel moeilykheid, doch is zelden gevaarlyk. Maar, om dat het bovenste gedeelte
van den regten darm, zo lang opgevuld zynde, somtyds zyn natuurlyke kracht van wederintrekking verliest, is het goed den buik
week te houden door een zagt openend middel, om dat een sterk purgeermiddel in zwangere vrouwen niet te pas komt.

zwangere Vrouwen iets toe te geeven, om dat de drift, welke dan sterk is, dikwils kwaad

doet, dan haar ten strengste tegen te staan. Na de derde of vierde maand gaat zulk een

verkeerde lust doorgaans van zelfs over.

Lendenpyn. der, voornaamlyk in vrouwen, die voor de eerstemaal zwanger zyn, het Darmscheil (1), het welk aan de lendenen vast is, neerdrukt; of,

ZIEKTEN DER ZWANGERE VROUWEN. 289 of, om dat het Maandstondlyk bloed opgehouden wordt, ontstaat niet zelden Len-DENPYN; dewelke, maar matig zynde, geen kwaad aanbrengt; maar, heftiger wordende, beneemt zy den flaap, en veroorzaakt, andere deelen door medelydendheid ook aandoende, veele ongemakken. Zo zy komt in de eerste maanden, in eene Vrouw die de maandstonden gewoon is in groote mate te hebben, brengt eene aderlating groote verligting aan: maar indien ze ontstaat uit de drukking van de Baarmoeder, moet men zenuw- en pynstillende middelen (1) geven. Het helpt ook veel als men den buik met een omvangende band steunt; hier door wordt de zwaarte van den buik, omtrent het einde van de dragt, opgehouden.

LXII. HOOFDSTUK.

ZIEKTEN DER KRAAMVROUWEN.
(Morbi Puerperarum)

E vaten van de Baarmoeder [na de Buikwee. verloffing] van steunzel beroofd, en zeer uitgezet, voornaamlyk, als men een band om de bovenbuik gelegd heeft, maken dikwils zwaare Buikween, welken door het steunen van den geheelen buik kunnen voorgekoomen worden (a). Geronnen bloed, in de vaten opge-

(a) Hoe de Buik gesteund moet worden, in eerst verloste Kraamvrouwen, heeft de Heer DE GORTER getoond

⁽¹⁾ Nervina & Anodyna.

gehoopt, en de Baarmoeder lastig zynde, veroorzaakt ook Pyn, welke door ontlastinge van bedurve bloed, door middel van de Kraamzuiveringen (1), gemeenlyk verligt wordt. Het Buikwee uit kneuzing, scheuring, en zwaaren arbeid, of asrukking van de Moederkoek veroorzaakt, moet door een zagte stoving te hulp gekoomen worden. Maar het welk uit medelydendheid (2) der deelen of krampachtige samentrekking ontstaan

toond in een byzondere Verhandeling over het leggen van den Sluitband in Kraamvrouwen. Hy neemt een toegevouwen Servet, of klein Tafellaken, zo breed dat het den ganschen buik kan bevatten; dezen legt hy om het naakte lyf, en laatze van voren toefpelden, zo dat dit een bekwaam steunzel verschaffe. Als na verloop van een uur of twee de buik wat geslonken, en hier door de band wat ruim geworden is, laat hy hem wat naauwer aanspelden, en zo vervolgens naar maate de buik dunner wordt. In geval van een onmatige Vloed der Maandstonden, waar in de Profesfor dezen Steunband ook aanpryst, beschryft hy den zelven nog wat op een andere wyze, welke ook voor Kraamvrouwen beeter is, dan een gemeen Servet of Tafellaken. Hy laat dan den Steunband maken van Bombazyn, met een rygveter, om hem minder en meer te kunnen toehalen, op de wyze als voor de mannen een steunzel wordt gemaakt, 't welk men een Gezondheid noemt. Deze moet niet boven de heupen gelegd worden, gelyk met banden voor Kraamvrouwen, gemeenlyk, geschiedt, maar over de heupe beenderen henen, geheel tot aan de Schaamdeelen. En om dat deze Band ligt naar boven glydt, in Vrouwen die zich bewegen, moet men aan ieder zyde een bandje hegten, 't welk onder de billen doorgaat, on dit te beletten.

Durous

⁽¹⁾ Lochia. (2) Consensus.

ZIEKTEN DER KRAAMVROUWEN.

staan is, moet door slaap- en zenuwmidde-

len gestild worden.

364. Wanneer eene Vrouw, na de verlos-Opstopfing, geen behoorlyke maate bloeds, of ge-ping der heel niets, uit de Schaamdeelen ontlast, zuiverinwordt zy gezegt een Opstopping van De gen. KRAAMZUIVERINGEN te hebben.

365. Indien dit veroorzaakt wordt. 1. Door Oorza eene krampachtige famentrekking, gelyk in ken. zulken die de opstyging hebben, en ligt geraakt zyn, en door pyn na de verloffing, of een schrik of andere gemoedsdrift, moeten aanstonds middelen tegen de kramp (1) en flaapmiddelen gegeeven worden. 2. Maar indien uit gelede koude, of een klonter bloeds in de Baarmoeder of in derzelver vaten geronnen, moeten de buik en Schaamdeelen met een warme losmakende stoving gestoofd worden. 3. Wanneer de opstopping ontstaat uit gebrek van krachten, flapheid, of gebrek van steunzel om den buik, moet de buik aanstonds, door een bekwaame band, gesteund worden, en men moet versterkende bettingen (2) op den buik leggen: inwendig moet men Stonden verwekkende middelen geeven, ten ware 'er een zwaare bloedstorting mogt voorafgegaan zyn. 4. Van een moeilyken arbeid, wanneer de mond van de Baarmoeder, de Schede en Schaamdeelen gekneusd, gescheurd en ontstoken zyn, ontstaande, moeten de delen met verzagtende middelen gesmeerd en gestoofd worden. 5. Maar zo de Kraamzuiveringen niet vloeijen, en eenige andere bloedinge,

(1) Anti-Spasmodica. (2) Epithemata.
T 2

buikloop, of andere overmatige ontlastinge hebben; moet die overmatige ontlasting gestuit, en de buik met een behoorlyken band gesteund worden.

Gevol. gen.

366. Als de Kraamzuiveringen opgestopt blyven, stolt het bloed, het welk in de holte van de Baarmoeder of derzelver vaten opgehouden wordt, het wordt opgehoopt, de Baarmoeder en de buik zwellen en worden pynlyk, daar ontstaat benaauwdheid, de afgang en het water worden opgestopt, de maag en bovenbuik worden door medelydendheid aangedaan. Het stilstaande bloed, bedurven zynde, doet somtyds stinkende Kraamzuiveringen geloosd worden, welken de Baarmoeder, Schede en Schaamdeelen ontvellen; ook ontlast zich deze stoffe wel met den afgang, of door Ambeijen, of, doch zelden, door eenige andere bloedlozirge. Wanneer ze in dezen staat met den omloop van het bloed vermengdword, maakt ze allerhande kwaalen, als uitteerendekoortfen, trilling, huivering, zwakheid, raaskalling, hoofdpyn, walging, afkeer van fpyze, keel - ontsteeking, kwaade gesteldheid (1) hitte, stuiptrekking, opstyging, flaauwte, uitmergelend zweet (2), pyn in de lendenen, moeilyke ademhaling, stinkend water, duizeling.

Genezing.

367. Wanneer het bloed op de voorgemelde handelwyze, volgens de aangehaalde oorzaaken, niet kan ontlast worden, maar tot bederving overgaat en onder al het bloed gemengd

⁽¹⁾ Cachexia. (2) Sudor colliquations.

mengd wordt, moet men evenwel aanhouden, om de ontlasting door de natuurlyke wegen te bevorderen; en de toevallen behandelen als

uit een rot-ziekte (1) voortkoomende.

368. Een overmatige ontlasting van bloed Testerke uit de Schaamdeelen van eene Vrouw, na der eene bevallinge of miskraam, wordt TE STER-Kraam. KE VLOED DER KRAAMZUIVERINGEN genoemd. zuiverin-

369. De oorzaken hier van zyn verschillen-gen. de, en vereisschen een onderscheide genezing. Oorzaa-De opene vaten van de Baarmoeder, na eene verloffing en miskraam, kunnen zich niet sluiten, zo lang 'er eenige groote brok geronnen bloed, of een gedeelte van de moederkoek, of een zuiger, in de Baarmoeder is gebleven. In zulk een geval moet men de uithaling door konst te werk stellen, en te gelyk den buik

nitwendig steunen.

Maar indien 'er een sterke bloedvloeijing geschiedt, om dat de Baarmoeder gescheurd is door de vingers van de Vroedvrouw, of door het aftrekken van de moederkoek, moet de buik ook ondervangen en met verzagtende middelen gestoofd worden, op dat het uitlopende bloed niet in de Baarmoeder klontere. Wanneer de sterke vloed veroorzaakt is door een vermeerderden omloop van bloed, uit zekere inwendige oorzaak, door het gebruik van verwarmende, speceryachtige, geestryke en dergelyke dingen, een misbruik van pisdryvende of Stonden verwekkende middelen, moeten de gezegde dingen nagelaten worden, en men moet dingen geeven tegen de ontstee294 ZIEKTEN DER KRAAMVROUWEN.

king en slaapmiddelen. Als men uit zekere tekenen van dunheid van bloed, en slapheid der vaste deelen bespeurt, dat de vloeijing hier uit haren oorsprong hebbe, moeten versterkende middelen gegeeven worden. Indien het bloed uit gebrek van behoorlyke steuning van den buik, of al te sterke sluiting tegen de korte ribben, door de aders niet kan wederkeeren, moet zo'n band aanstonds losgemaakt worden, en men moet versterkende dingen op den buik leggen.

Voorzegging.

370. De Kraamzuiveringen, sterk vloeijende, veroorzaken gebrek van bloed, zwakheid, bleekheid, koude, flaauwte, duizeling, een kleine, zwakke en fnelle pols, ftuiptrekking, opstyging, ligtgeraaktheid (1): en als 'er dan een eigenaartige bederving bykoomt, ontstaat 'er kwaade gesteldheid, waterzugt, flymzugt, beeving, uitdrogende koorts, teering, raaskalling, en andere gemoeds - aandoeningen.

Genezing.

371. Deze vloeijing moet van zelfs ophouden als de oorzaak weggenomen is, door de famentrekking van de Baarmoeder. Verkeerdelyk wil men de Schaamdeelen sluiten, om den vloed te weeren.

Pyn der

372. De Pyn der Borsten, met zwelling Borsten. en hardheid, wanneer de eerste melk begint gemaakt te worden, moet genezen worden, door zagte wryvingen, herhaalde zuigingen, of ook wel door het aanleggen van een zagte ftoving.

Razerny. 373. Gelyk na een langdurige koorts, zwakheid

heid en andere slepende ziekten een soort van Raaskalling ontstaat, welke door versterkende middelen moet genezen worden; zo ontstaat ook [by Kraamvrouwen] een diergelyke Razerny, op een zwaare bloedstorting, of sterke vloed van Kraamzuiveringen, welke door opbeurende en versterkende middelen geholpen moet worden (a).

374. [Wanneer in Kraamvrouwen voor de Buikzesde of zevende dag Buikloop ontstaat, is de-loop.
ze om de groote verzwakking welke hier door
veroorzaakt wordt, zeer gevaarlyk; en, om dat
ze moeilyk gestuit kan worden, veel al doodlyk. Het volgende is my dikwils van nut geweest, en heest de volkome herstelling van dit

moeilyk toeval te weeg gebragt.

P. Cort. Peruvian.

Catechu opt. a. ziij.

Syr. Rofar. sicc. q. s.

M. F. Electuar.

Hier van moet de Patiente alle uuren een brok-

(a) Deze Razerny, welke men dikwils by verzwakte Kraamvrouwen ziet voorvallen, is van gevaarlyke gevolgen; zy duurt of zeer lang, of eindigt, na verloop van eenige dagen, in den dood. Gemeenlyk hebik ze met dit middel konnen te regt brengen.

R. Sal. C. C. Aff vel gr. XV. Cort. Peruvian. Aff.

Conferv. Menthæ parum.

M. F. Bolus. 's morgens en 's avondste geeven, agt dagen lang.

Men moet zorg dragen dit middel niet gereed te maken voor dat men het geeve, op dat de kracht van het zout van Hartshoorn niet verloren ga.

Tuffchen beiden laat ik de Koortsbast ryklyk gebruiken, op zulk eene wyze als het de Lyderesse best gevalt. 296 ZIEKTEN DER KRAAMVROUWEN.

brokje, als een Kastanje, gebruiken. Ingevalle de Lyderes geene brokken kan slikken, kan men het tot een Mixtuur maken; maar dan moeten 'er alle uuren, drie of vier lepelen vol, of alle kwartier uurs een lepel vol van gegeven worden: want het is hier zeer noodzaaklyk, veel te geeven in korten tyd.]

LXIII. HOOFDSTUK.

VAN DE KINDER-POKJES. (Variolæ)

Bepaling. 375. Een ziekte welke begint, gelyk andere gedurige Koortzen, met huivering, grilling, koude, en vervolgens hitte, drie of vier dagen durende; vervolgens eerst in het aangezicht, en daar na over het geheele lichaam, roode vlakjes voortbrengt, welke zich allengskens meer boven de huid verheffen: op den zevenden dag gemeenlyk in Etter-gezwelletjes of puisjes veranderende, in de zelfde order, en op den elsden dag tot verdooving of uitdrooging overgaan, zoo dat zy doorgaans den veertienden dag zich als gedroogd vertoonen, wordt Kinder-pokjes genaamd.

Ontdekking.

andere te onderscheiden, zoo lang men geen vlakken of puisten ziet voor den dag komen. Men maakt nogtans in dien tyd gissing, dat het pokjes zullen wezen, 1. Uit de Volkziekte die dan heerscht. 2. Uit de overeenkomst met de jaaren. 3. Uit de kennisse dat zulk een perzoon geweest heeft by een ander die pokt: 4. Uit de tyd van 't jaar. 5. Eindelyk uit eenige byzondere toevallen, welke den aanvang gewoon zyn te verzellen.

377. Als de Pokjes beginnen in het voor-Regeljaar, en de Koorts bedaart met het uitkomen matige en der Pokjes, maar zich na dien tyd weder wat onregel-matige. verheft, en niet veel zware of ongewone toevallen bybrengt, haare veranderinge op de gezette tyden (§. 375.) volgt, noemt men deeze Regelmatige Pokjes (1). Maar als zy vroeger in den Winter beginnen; haare tyden verkorten of verlangen; zwaare of veelerlei toevallen voortbrengen, zyn het Onregelmatige Pokjes (2).

378. Als yder puist der Pokjes zoo ver van Afzonden anderen blyft, dat twee of meer malkan-derlyke deren niet raaken, zyn zy afzonderlyke Pok-men jes (3): maar wanneer ze zoo overvloedig zyn, vloejendat veele malkanderen raaken, of dat zy, t'za-de. men komende, zich als een groote vlak of blein vertoonen, zyn ze zamenvloejende Pokjes (4).

379. Op driederlei wyze vindt men de Pok-Oorzajes voortgebragt. 1. Door gesteltheit van de ken. lucht in zoodanig eene Volkziekte. 2. Door besmetting van iemant die de pokjes heeft. 3. Door in-enting. Want het is zeldzaam dat iemant zonder een van deeze voorgaande oorzaaken in de Pokjes vervalt.

380. Gemeenlyk nemen zy haar aanvang Tyd van met het voorjaar, als dag en nagt even lang't jaar. is, vermeerderen met de aankomst van de Zomer, en verminderen met den herfst, des Winters houden zy gemeenlyk op, of beginnen wederom met het voorjaar. De onregelmatige, die ook kwaadaartiger zyn, begin-

⁽¹⁾ Variolæ regulares. (2) Variolæ irregulares. (3) Variolæ discretæ. (4) Variolæ confluentes.

VAN DE KINDER-POKJES. 298

Bepanen gemeenlyk al met het uitgaan van den ling. Winter.

381. In 't algemeen zyn het kinderen, en Wie meest on-wel voornamentlyk die nooit te vooren gederhevig. pokt hebben, welke in de Pokjes vervallen: zelden bejaarde menschen, (waarin zy ook gevaarlyker zyn) of die meermaalen gepokt hebben.

Aart en eigenfchap van de stof jes.

382. Ons levendig lichaam heeft deeze wet in zich, dat 'er, zoo meenigmaalen het iets schadelyks en prikkelends in zich heeft, al der Pok- zyn het maar splinters, een meerder beweging in ontstaat, om daar door het schadelyke uit te werpen, of ten onderen te brengen. Dan wordt ook te gelyk uit de vochten voortgebragt een stof, welke wy Etter noemen, welke dit schadelyke omwindt, en onder en door wier behulp het schadelyke wordt uitgeworpen, als het niet ten onderen kan gebragt worden. Is dit beledigende van dien aart, dat het vlug gemaakt kan worden door onze levens-krachten, wordt 'er in den beginne meer beweging verwekt; maar als de stof vlug geworden zynde wegvliegt, bedaart de beweging allengskens, gelyk zy aangegroeit is, en het beledigde verdwynt zonder Etter-making. Is het beledigende tajer, niet kunnende vlug gemaakt worden, dan vermeerdert eerst de levens-beweging, daarna wordt uit de vochten Etter voortgebragt, en vervolgens wordt door behulp van die beiden de beledigende stof uitgedreven, onder de gedaante van Etter. Als dus alle beledigende stof wordt uitgeworpen, ziet men vaste en bestendige veranderingen op gezette tyden. Maar

Maar is deeze beledigende stof te veel, of kwaadaartig, of de levensbeweging meer aanzettende dan vereist wordt om het voorgaande goede einde te bereiken; of is de levens-beweging te zwak, dan komen daar door allerlei toevallen voor den dag, gevaar, langwyligheit, overgang in eene andere ziekte, de dood, dat alles te lang zoude zyn om op te halen; waarom ik maar de voornaamste toevallen in de Pokjes zal beschryven, om dus

van de overige te kunnen oordeelen.

382. In de Regelmatige pokjes beginnen de Puisten. puistjes afzonderlyk eerst in het aangezicht, met roode vlakjes, den vierden dag van de Koorts, voor den dag te komen, en vervolgens over het gantsche lichaam. Den zevenden dag ziet men, hier en daar, een in het aangezicht Etter maken, eerst wit en dan wat geelachtig. Den elfden dag beginnen die eerst weder te droogen, en korstjes te maken, welke den veertienden dag beginnen af te vallen; eer de overige, over het lichaam verspreid, alle gedroogt en afgevallen zyn, duurt het nog wel een dag of drie. Dit gaat anders in de Onregelmatige; deeze beginnen gemeenlyk veel vroeger, den tweeden of derden dag, en vertoonen zich onder de gedaante van roode vlakken, of waterbleinen. Als zy tot Etter veranderen, is de Etter geel, of bruin, of zwart van kleur; de puisten zyn platter, en hebben ook wel in haar midden of toppunten zwarte vlakjes; de overige veranderingenzyn ook onregelmatig. Waar uit men leert, dat men zoo haastig niet moet wezen om de pokjes uit te dryven.

De huid tufschen de puisten. 384. In de regelmatige en goede pokjes is de huid tusschen de Pokjes wat gezwollen, en roodachtig als de kleur van Roozen. Maar als de krachten in den beginne wat te veel verspilt zyn, of door de sterke Koorts, of door verhittende middelen, dan blyven de puisten zomtyds wel eens verheven, en als met Etter vervult, maar de huid tusschen de puisten wordt slap en bleek, en de zieke sterst met verheven pokjes.

Koorts.

385. De schadelyke stof der pokjes verwekt door haare prikkeling Koorts, zoo als gezegt is (S. 382.), welke geduurig is, meesten tyd met pyn in't hoofd en lenden, welke alle verminderen, zo het regelmatige Pokjes zyn, als de puisten uitkomen, om dat dan de stof boven op de huid gebragt wordt. Vervolgens, als de Etter begint ryp re worden, begint weder een ander Koortsje, 't welk door de Ettermaking veroorzaakt wordt, of liever dient om den Etter ryp te maken. Als deeze Koorts hevig is, is het een teken van veel of kwaadaartige stof; en blyft die volharden, zoo is 't een teken dat de vermeerderde levensbeweging al deeze stof niet kan overwinnen en nitdryven: daarom is dit gevaarlyk, niet alleen als een teken, maar ook als een oorzaak, om dat deeze overmatige aanhoudende beweging alles zal vernielen; en de krachten zoo uitputten, dat, ten tyde van de Ettermaking, alles verandert wordt in een bedurven vocht. en 'er geen genoegfaame krachten overblyven om het schadelyke uit te dryven.

Stuipen.

386. Om dat de lichaamen der kinderen zeer licht tot stuipen worden bewogen, gelyk men ziet

ziet in het krygen der tanden, is het niet gevaarlyk in de kinderen, by aldien de stuipen komen eer de pokjes uitbreken: maar, als na dien tyd stuipjes komen, is het gemeenlyk een teken van het inslaan der pokjes: blyven zy met het uitbreken der pokjes, is het een teken dat de stof binnen in het lichaam blyst. In bejaarde menschen is het gevaarlyk, om dat die niet dan door een grooter oorzaak in stuipen vervallen.

387. Jongelingen en sterke menschen kry-Razerny.

gen wel in den beginne, eer de pokjes uitbreken, en als zy al begonnen zyn zich te openbaaren, een Razerny, welke voortkomt van te hevige Levens-beweging, welke de herzenen beroert. Deeze moet mentemmen met aderlaaten en purgeeren, of men zoude door deeze overmatige drift den dood te verwachten hebben. Maar als deeze Razerny eerst komt omtrent de rypwording van de Pokjes, is het een teken, dat de stof na de herzenen gaat, waar van zy gemeenlyk sterven. In deezen tyd is het niet oorbaar, te laaten of te purgeeren.

388. Naardien in de Pokjes de vochten Buikmeer na de huid gedreven worden, is het loop.

natuurlyk dat 'er geen afgang geschied. Als die evenwel voorvalt in kinderen, is het minder gevaarlyk dan in bejaarden, voornamentlyk, als de buikloop veroorzaakt wordt door uitwendige koude, of dat de pokjes na binnen geslagen zyn. Als dit geschied ten tyde van de Ettermaking is het nog gevaarlyker; om dat het dan te gelyk een teken is van verandering der stof in een bedurven vocht. In dit

geval moet men met zweet middelen (§. 49.)

de stof trachten te brengen na de huid.

Bloe-ding.

jes eerst begonnen zyn, en voornamentlyk als daar by is groote hitte, sterke pols, klopping en pyn in 't hoofd, of ylhoofdigheit, is van veel voordeel: maar als die komt ten tyde van de Etterwording of laater, is die nadeelig, zelfs de stonden, den elfden dag komende, heb ik ondervonden dat de dood aanbrachten, om dat deeze bloeding dan beduidt dat het bloed in verrotting is overgegaan: waarom wy de zieken evenwel niet kunnen bewaaren, alschoon de bloeding gestuit worde.

Geneezing.

390. De genezing van de Pokjes is even eens, als van de koorts (§ 7.); maar ons ontbreekt een tegengift. Daarom moeten wy de natuurlyke geneezing (§. 11.) volgen, welke door wat sterker beweging de stof der pokjes na de huid dryft, en dan daar Etter voortbrengt, onder wier geleide de stof van de Pokjes wordt uitgeworpen; dit alles geschiedt op gezette tyden. Hierom zal men letten in den beginne, of de beweging zo groot is, dat men daar door nadeel te wachten heeft; dan zal men aderlaaten, en verkoelende middelen (§. 12.) laaten gebruiken; het purgeeren laat men achter, om de vocht niet te lokken na de darmen, ten zy de Lyder van te vooren een verstopt lyf gehad had, of dat men tekenen vondt van ophooping der bedurven stof omtrent de maag of darmen, welke men dan eerst moet loozen. Vindt mentekenen van te weinig beweging(§.13.), en dat alles te langzaam voortkomt, moet men verwarmende middelen (§. 13.)

gebruiken, op dat alles op zyn gezette tyden voor den dag kome. De nieuwe aankomende koorts, tentyde van de Ettermaking, moet men niet temmen door laaten of purgeeren, maar men moet met zachte flaap-middelen, zoo als geleert is (§. 113), de overmatige beweging en flaaploosheit bedaren. Het veiligste is, omtrent vier druppen Laudani liquidi of een half loot Syrupus Papaverls albi teffens in te geven met wat garfte water of ander vocht, alle twee uren, als de Lyderniet kan rusten. Maar als het kinderen zyn, moet men hier van een derde of vierde gedeelte laten inneemen. Onderwylen let men, of de Levens-beweging te groot ofte klein is, waar na men dan de overige middelen moet richten.

391. Daar is geen ziekte waar in de Medi-Levenscyn-Meesters meer verschillen dan in het wys. behandelen der Pokjes. Sommige broejen overmatig, andere roepen om verkoeling. Om dat het broejen de verrotting bevordert, dat het grootste nadeel toebrengt in de pokjes. daarom wordt deeze wys afgekeurt. Te groote toelating van koude is voornamentlyk nadeelig ten tyde van de Ettermaking, om dat zy belet de loozing van de stof na de huid, en in dien tyd de pokjes doet inslaan; maar eer de pokjes zyn uitgekomen, of als zy beginnen voor den dag te komen, is de koude minder nadeelig. Hierom is het best een getemperde warmte te bezorgen. Daar is ook een groot verschil wegens de vernieuwing van lucht en deksel. Het is zeker, dat de besmette lucht en dekfel de bederving bevordert; waarom men zuivere lucht en dekfel moet bezorgen,

304 VAN DE KINDER-POKJES.

makende evenwel, voornamentlyktentyde van de rypheit en drooging, dat door deeze verandering van lucht en dekfel, geen koude op het bloote lichaam worde toe gelaaten, welke de uitwaasseming kan beletten, of de stofna binnen dryven. Om dat het meeste gevaar spruit uit de verrotting, moet men zich wachten van spyzen uit vleesch gemaakt, maar geven spyzen uit meel en tuinvruchten toebereit, met vocht om te drinken.

Geneezing in tebewyzen een overvloed van stof, en ook meerzamenvloejender en eerder overgaan in verrotting, zoo
vloejenmoet men hier in zeer naukeurig wezen. In
de.

den beginne is de genezing dezelfde, maar den zevenden of achsten dag begint het aangezicht, en de keel, veelmale overmatig te zwellen. Het speekzel begint met het uitkomen der pokjes te vloejen, en duurt gemeenlyktot den elfden dag, wanneer het speeksel zoo taai is; dat het naaulyks gelooft kan worden. Deeze tekenen moeten niet verdwynen voor den gezegdentyd, of, als dat geschied, moet men, als boven geleerd is, een slaapmiddel gebruiken, waar door deeze zwelling en kwyling weder verwekt zal worden. Als 'er blauwe vlakken komen tusschen de pokken, of als de pokken in waterbleinen veranderen, is het een teken van verrotting, en dat is zeer kwaad. Men moet dan deeze menschen heel voorzichtig handelen, en als het speekzel wat dik is, en de keel schynt digt te gaan, moet de mond met knollen-nat, een weinig honing, en Sal prunellæ gespoelt worden.

LXIV. HOOFDSTUK.

VAN DE MAZELEN. (Morbilli)

393. De tyd van 't jaar, persoonen en Bepaling. toevallen of tekenen in de Mazelen, zyn zoo overeenkomende met de pokjes (\$ 375) dat men naaulyks in den beginne kan weten, of het pokjes zullen zyn of Mazelen; alleen vindt men, dat de puisten wat harder en verhevener zyn in de Pokjes, dan in de Mazelen. Maar als de tyd van zweeringe in de Pokjes aanstaande is, omtrent den Achtsten dag, dan verdwynen de Mazelen, nevens de Koorts, laatende eene zemelachtigheit op de huid: waar door veele bedrogen zyn geworden, menende dat de Pokjes ingeslagen waren.

394. De stof der Mazelen is mede een bele-Oorzaadigende stof onder het bloed gemengt, gelyk de ken. stof van de Pokjes (§. 382.); maar door de levensbeweeging tot in de huid gedreven, kan die vlug gemaakt worden, en alzoo vervliegende, behoeft de natuur geen Etter voort te brengen; maar gelyk deeze beweging is aangezet geworden door deeze stof, begint die ook allengskens weder te bedaren, nu het

lichaam van deze stof bevryd is.

395. In de genezing heeft men weinig op-Geneelettenheid van nooden: het is genoeg dat men zing. maar bezorgt dat 'er geente groote of te zwakke beweging is; vervolgens zich wacht van fpys en levenswyze welke de verrotting bevorderen, dat in de Pokjes geleert is.

EINDE

Verklaring van eenige Merktekens, welke de Geneesheeren gewoon zyn te gebruiken, nevens de vergelykinge van 't Gewicht tegen bet gemeen Burger Gewicht.

Recipe, is te zeggen neem van deeze volgende Medicynen.

M. F. Misce siat, laathet gemengt worden, om te zyn een drankje, poejer, pillen, &c.

a. aa. Ana. van yder der bovenstaande middelen, zoo lang als 'er geen ander gewicht staat uitgedrukt, zoo veel als het bystaande gewicht of mate betekent.

3. Unc. Uncia. Twee lood, zoo veel streepjes als 'er achter staan, beduidt zoo veelmalen twee lood, 't welk in de volgende gewichten mede moet waargenomen worden.

3 Drachm. Drachma, een vierendeel loods.

3. Scrup. Scrupulus, is een derde deel van een vierendeel loods, zoo dat twaalf van deeze gewichtjes een lood uitmaken.

Gr. Granum, een grein, dat is een twintigste deel van een Scrupulus. Dusdanige zestig gaan in een vierendeel loods.

g. semis half. dat is, als men schryft ijß, beduidt dit twee een half.

q. s. quantum sufficit, Zoo veel als genoeg is.

gt. Guttulæ, Druppen.

Om dat over al de pinten niet even groot zyn, heb ik my in het voorschryven der vochten bedient met aanwyzinge van 't gewicht. In 't gemeen mag men een pint op anderhalf pond schatten.

AAN-

AANWYZING

VAN EENIGE

KONST-WOORDEN.

A.

Aaneengroeijing der Beenderen, Ancylosis.

Aanhoudende koorts, Febris con-

Aarswormen, Ascarides. Ademing, Respiratio.

Ader, Vena.

Affeiden, Derivare. Affeheiding, Secretio.

Afzonderlyke pokjes, Variolæ discretæ.

Alvlees-zap, Succus Pancreaticus. Amandelen, Tonfillæ.

B.

Baarmoeder-middelen, Uterina. Bederf wederstaande middelen, Antiseptica.

Bederving, Corruptio.

Bedurven vocht, Corruptus hu-

Beenbederf, Caries. Benautheit, Anxietas.

Besmettelykheit van de lucht, Infectio Aëris.

Besmetting der Pokken, Lues Venerea.

Bettingen , Epithemata.

Bezwaarlyke spysverteering, Dyspepsia.

Bezwyming, Syncope ook Animi deliquium.

Biest, Colostrum.

Blaartrekkende middelen, Vest-catoria.

Blaas, Vefica.

Blaas peilder, Catheter.

Bloed-braken, Vomitus cruentus.

Bloedryk, Plethoricus.

Bloed-spuwen, Hamoptysis.

Bloed-stempend middel, Stypti-

cum.

Bloed wateren, Mictus cruentus.

Bloozing, Phlogofis. Borftbeen, Sternum.

Bort, Cholera.

Borstmiddelen , Pectoralia.

Braken, Vomitus.

Braak - middelen, Vomitoria.

Brandende koorts, Febris ardens.

Bruin in de keel, Angina.

Buik-loop, Diarhaa. Buik-pyn, Colica passio.

Buikspieren, Musculi abd mina-

les.

Buik zuiverende middelen, Purgantia.

Byzondere beweging, Motus par-

C.

Chyl-pis, Diabetes.

Chylvaten, Vafa lattea.

D.

Damp, Ros of Vapor.

Darmbreuk, Enterocele.

Darmscheil, Mesenterium.

Dauw, Ros.

Dolheit, Mania.

Dorst, Sitis.

Dorfteloosheit, Adipfia.

Draaijing zie Duizeligheit.
V 2
Drui

AANWYZING

Druipert, Gonorbæa. Druppel pis, Stranguria. Duizeligheit, Vertigo. Dunne darmen, Intestina tenuia.

Eerste wegen, Prima Via. Eigenaartige bederving, Corrup. tio Ipontanea.

Eigenaartige kragt (Middelen die met een) werken, Specifica.

Eijernesten, Ovaria.

Endeldarm, Intestinum rectum.

Engborstigheit, Asthma.

Etter, Pus.

Etter-bederving, Corruptio Purulenta.

Etterborst, Empyema. Etterdragt, Fonticulus. Etter gezwel, Abscessus. Ettermaking, Suppuratio.

Flaauwte zie Bezwyming. Fluimen, Sputum.

Gal, Bilis. Gal-baas, Vefica fellea. Geborsten aderen, Varices. Gebrek van Spys-verteering, Apeplia. Gedurige Koorts, Febris conti-Geelzugt, Icterus. Geesten, Spiritus. Gekheit. Stultitia. Genezing, Curatio.

Gevolgen, Effectus. Gezicht zenuw, Nervus Opticus. Graauwe loop, Lienteria.

Graveel, Nephritis.

Groene ziekte, Chlorofis.

Groote flag-ader, Arteria Aorta.

Haastige ziekte, Morbus acutus.

Hanekammen, Crista. Hardlyvigheit, Alvus constipata. Harsachtige middelen, Refinofa. Heet vuur, Gangræna. Heete bederving, Corruptio calida. Heete Pis, ardor Urinæ.

Herzen-vliezen, Meninges. Hertkolk, Pracordia.

Hik, Singultus. Hoest, Tussis.

Holligheden, Cavitates. Holligheden des Strottenhoofds,

Ventriculi Laryngis. Hondshonger, Cynorexia. Hoofdmiddelen, Cephalica. Hoofdpyn, Cephalalgia. Hoofd-zwymeling, zie Duizeligheid.

Inzwelging, Deglutitio.

K. Karteldarm, Intestinum Colon. Ken-merken, Signa specifica. Klap vliezen, Valvulæ.

Klieren van 't Darmscheil, Glandulæ Mesenterii.

Klieren, Glandulæ. Kinder-pokjes, Variolæ. Knoestgezwel, Scirrbus.

Koord, Chorda. Koorts, Febris.

Koorts-stof, Materia febrilis. Koorts-verheffingen, Paroxy[mi

febriles.

Koorts zetzel, Sedimentum febrile.

Koude bederving, Corruptio frigida.

Koude Pis, Stranguria. Koud Vuur, Sphacelus.

Kraam-

DER KONSTWOORDEN.

Kraamvrouwen - Ziekten, Morbi Puerperarum.

Kraamzuiveringen, Lochia. Kramptrekking, Tetanus.

Kramptrekkende beweging, Convulsie tonica.

Kramptrekking(middelen tegen de) Antispasmodica.

Kreeftgezwel, Cancer.

Krop van de Maag, Stomachus.

Kropklieren, Strumæ.

Kwaadaartig uitslag, Impetigo. Kwaadaardige vocht, Malignus

Kwaadaardige ziekten, Morbi maligni.

Kwaade gesteldheid, Cachexia. Kwaad zappigheit, Cacochymia. Kwalykheit, Nausea.

L.

Land-ziekte, Morbus Endemicus.
Langdurige ziekten, MorbiChro-

Lange rondeWormen, Lumbrici teretes.

Levensbeweging, Motus vitalis. Levervloed, Fluxus Hepaticus. Ligthoofdigheit, Paraphrenitis. Lieschbuilen, Bubones.

Ligtgeraaktheid, Mobilitas.

Lintwormen, Lumbrici lati, Tania.

Long blaasjes, Vesiculæ Pulmo-

Longe-wee, Peripneumonia.

Long klieren, Glandulæ Bron-

Long-ontsteking, Peripneumonia. Long-pypen, Bronchia.

Long-pyps vaten, Vafa Bronchialia.

Long-vaten, Vafa Pulmonalia.

Long-verzwering, Ulcus Pul-

Long ziekten, Pulmonum morbi. Losmakende middelen, Refolventia.

Lozing, Exerctio of Evacuatio. Lucht, Aër.

M.

Maag, Ventriculus.

Maag zap, Succus Stomachicus.

Mazelen, Morbilli.

Mede, Hydromel.

Medelyden der deelen, Confensus.

Middenrif, Diaphragma.

Middelschot van de Borst, Mediastinum.

Moederpillen, Pessaria.

Moejelyk wateren, Dysuria.

Moerspel, Hysterica passo.

N.

Natuurlyke bevlekking, Pollutio.
Natuur-wet, Lex Naturæ.
Neusbloeding, Hæmorrbagia Narium.
Neusprop, Polypus.
Nieren, Renes.
Niers-ader, Vena Renalis.
Niers-flagader, Arteria Renalis.

0.

Onderscheid-merken, Signa charatteristica.

Ongedaantheit, Cachexia.
Ongevoelige uitwaasseming,

Perspiratio insensibilis.

Ongevoelige uitwaasseming bevorderende middelen, Diaphoretica.

Onmaatige Vloed der Maandftonden, Mensium Profluvium. Onmacht om de Pis op te hou-

den, Incontinentia Urinæ.

Onnutte vocht, Inutilis bumor. V 3

AANWYZING

Onregelmatige pokjes, Variolæ irregulares.

Onware Koorts, Febris Sympto-

Oorzaken, Causæ.

Opbruizing, Effervescentia.

Oprisping, Eructatio.

Ontbindende middelen, Resolventia.

Ontsteking, Inflammatio.

Ontsteking der Herzen-vliezen, Phrenitis.

Opflorpende vaatjes, Vasa ab-

Opflorping, Absorptio.

Opftopping der Maandstonden,

Menstrua suppressa.

Opstopping van het Water, I-

Opstyging, Hysterica passio. Osien honger, Bulimus.

Overstrooping van de Voor-

huid, Paraphimosis.
Overvloed van Bloed, Plethora.

Overvloed van Bloed, Tiethora.
Overvloedig purgeren, Hypercatharfis.

P.

Perfing, Tenefinus.

Pis, Urina.

Pis-buis, Uretbra.

Pisdryvende middelen, Diure-tica.

Pis-leiders, Ureteres.

Pis-vloed, Urinæ profluvium.

Plaatsmiddelen, Topica.

Pokgift, Virulentum Venereum.

Pokjes, Variolæ.

Poort-ader, Vena portarum.

Portier van de Maag, Pylorus.

Prikkende middelen, Stimulan-

Pynlyke buikloop, Dysenteria. Pynlyke Waterloozing, Dysuria. Pynstillende middelen, Anodyna. R.

Rachels, Sputum. Rauw, Crudus.

Raaskalling, Delirium.

Razerny, Mania, Phrenitis.

Regelmatige Pokjes, Variolæregulares.

Ribbe-vlies, Pleura.

Rispinge, Eructatio.

Roode loop, Dyfenteria en Diarhaa cruenta.

Roos, Eryfipelas.

Rotkoorts, Febris putrida.

Rotziekte, Morbus putridus.

Ruggegraat, Spina Dorsi.

S.

Scheele hoofdpyn, Hemicrania.

Scherpe gal, Bilis acris.

Scheurbuik, Scorbutus.

Scheurbuik-middelen, Antiscor-

butica.

Schouderbladen, Scapulæ.

Slaaperigheit, Somnolentia.

Slaaploosheit, Agrypnia.

Slaapmiddel, Hypnoticum.

Slaapzucht, Sopor.

Slagader, Arteria.

Slokdarm, Oefopbagus.

Slokdarms hoofd, Pharynx.

Slym, Mucus.

Slymgezwel, Oedema.

Slymige middelen, Mucilaginofa

Slymprop, Polypus Narium.

Speekfel, Saliva.

Spysloop, Lienteria.

Spyswalginge, Fastidium.

Stinkende bedurve Etter, Ichor,

Sanies.

Stinkende Neus-Zweer, Ozana. Stonden verwekkende Midde-

len, Emmenagoga.

Stremmende middelen, Coagu-

Strot-

KONSTWOORDEN.

Strottenhoofd, Larynx. Stuipen, Convulsiones. Stuiptrekking, Convulsio. Stuiptrekkende beweging, Convulsio tonica.

Teering, Phthisis. Tegengift, Antidotum. Tekenen, Signa. Toevallen, Symptomata. Trekker, Musculus. Tuffchenpoozende Koorts, Febris Intermittens.

U.

Uitloos-wegen, Emunctoria. Uitmergelend zweet, Sudor colliquativus. Uittrekkende koppen, Cucurbi-Uitwaasseming, Perspiratio. Uitzinnigheit, Phrenitis.

Vallende ziekte, Epilepsia. Valiche Koorts, Febris Symptomatica. Veërende Kracht, Elasticitas. - Lucht, Aër elasticus. Verheffing, Paroxysmus. Verkeerde keel, Larynx. Verkoelende middelen, Refrigerantia. Verkoutheit, Gravedo, Coryza. Verloren Eetlust, Inappetentia, ook Anorexia. Vernaauwing van de Voorhuid, Phimofis. Verrotting, Putredo. Verschynzelen, Phænomena. Verplaatzing, Metastasis. Verposende Koorts, Febris remittens.

Verstandeloosheit, Delirium. Verwandeling van stoffe, Metastasis. Verwarmende Middelen, Calefacientia. Verzweering, Exulceratio. Vette rok, Tunica Adipola, ook wel Tunica Cellulofa. Vezelen van de Maag, Fibræ Ventriculi. Vleesch heuveltjes in dePisbuis, Carunculæ. Vliegende Winden, Flatus erratici. Vlies Vezelen, Fibræ Membrana-Vliezen, Membranæ. Volkziekte, Morbus Epidemicus. Voorstanders, Prostatæ. Voorzegging, Prognofis.

W.

Vryster-ziekte, Chlorofis.

Walginge, Nausea ook Fastidium. WareKoorts, Febris Idiopathica. Watervrees, Hydrophobia. Waterzucht, Hydrops. Waterzuchtigen, Hydropici. Watervaten, Vasa Lymphatica. Weeklyvigheit, Alvus laxa. Werktuig, Organum. Willige beweging, Motus Animalis, of Motus Voluntarius. Winderige pyn , Dolor Flatus lentus. Witte Vloed, Leucorbea. Wormwyze beweging, Motus Vermicularis, ook Peristalti-Wrang zuur, Austerum. Wormen, Vermes.

Y.

Z ..

Ylhoofdigheit, Delirium. V 4

KONSTWOORDEN.

Z.

Zaadstoffe, Liquor Genitalis. Zamentrekkende middelen, Adstringentia.

Zamenvloejende pokjes, Variolæ confluentes.

Zeepachtig, Saponacitas.

Zenuw, Nervus.

Zenuwdraden, Fibræ Nervosæ. Zenuwknoopen, Ganglia Nervi. Zenuwmiddelen, Nervina.

Zenuwschede, Vagina of Capsula Nervi.

Zenuwvocht, Succus Nervosus. Zetpil, Suppositorium.

Zetzel in de pis, Sedimentum. Ziekten verwekkende vocht, Humor Morbofus. Zinkingen, Catarrhi.

Zinking-stoffe, Materies Catharrhofa.

Zode, Soda, feu Ardor Ventri-

Zotheit, Stultitia.

Zwaare verteering van spys . Dyspepsia.

Zwangere Vrouwen-Ziekten, Gravidarum Morbi.

Zwarte Gal Ziekte, Melancholia. Zwarte vuiligheit, Meconium.

Zweer, Ulcus. Zweet, Sudor.

Zweetdryvende middelen, Sudorifera.

Zwelging, Deglutitio. Zydewee, Pleuritis.



BLADWYZER

VAN

ZAAKEN.

Α.	Paragr.
Paragr.	Waar benautheit gevoelt
AAMBORSTIGHEID. Hoofdst.	wort \$.74.
XXIX.	Oorzaken. 75.
Bepaling. §. 191.	Genezing. 76.
Door flym in de Longpy-	Beriberi. 80.
pen. 192.	BESMETTING DER POKKEN.
- Water of Slym in de	Hoofdst. XIV.
holligheit der borst en	Beschryving. 88.
long. 193.	Kentekenen. 89.
zwakker beweging in	Voortkomit.
de Long vezelen. 194.	Natuur van 't Pokgift. OI.
- Kramptrekking. 195.	Nader beschryving. 92.
- Rauwheit en Slymerig-	Gevolgen. 93.
heit van 't Bloed. 196.	Voorzegging. 94.
- overvloed en grooter	Voorhoede. 95.
beweging van 't Bloed. 197.	Genezing. 96.
В.	Druipert. 97.
BEDERVING. Hoofdst. III.	Lieichbuil.
Bepaling. 21.	BEZWAARLYKE SPYS-VER-
Oorzaaken. 22.	TEERING.H. XXXVIII.
Gevolgen. 23.	Bepaling.
Geneezing. 24.	Door de Spys zelve. 228
- in heete beder-	- Overgeblevene stofin
ving. 25.	de Maag en Darmen
in koude beder-	- Bykomende vochten a.a.
ving. 26.	- Zwakker beweging. 241.
in Etter-beder-	BEZWYMING Hoofd. XVII.
ving. 27.	Bepaling. 114.
in bederf van on-	Oorzaken.
nutte vochten. 28.	Door Gemoets beweging, 116
Bederf wederstaande Drank. 27.	- gebrek van Bloed. 117.
Bederf wederstaande Pillen- 26.	- grooter Hitte en he-
BENAUTHEID Hoofdst. XI.	te Koortsen.
Bepaling. 73.	- Kramptrekkende be-
The state of the s	weging. 119.
V	

BLADWYZER

Pa	ragr.	BUIKLOOP HOOfdit. XLIV.	. 3
BLOED - BRAKING Hoofdst			272.
XXX.		Oorzaken.	273.
Bepaling.	198.	Aanhoudende buikloop.	274.
door 't breken van eer		Koortzige buikloop.	275.
Bloed-vat.	199.	der Kraamvrouwen.	374.
	200.	C.	
BLOEDSPUWEN Hoofdit		Chokolaat-ziekte.	25.
XXVI.		Chorea Sancti Viti.	143.
Bepaling.	178.	D.	
HERMAN THE HERMAN CONTRACTOR AND AND AN ARTHUR STREET, AND AN ARTHUR STREET, AND AN ARTHUR STREET, AND AN ARTHUR STREET, AND AND ARTHUR STREET, AND AN ARTHUR STREET, AND AN ARTHUR STREET, AND AND ARTHUR STREET, AND ARTHUR	179.	Drank in bloedspuwen.	181.
Gevolgen.	180.	het Graveel.	306.
Genezing.	181.	- de Walginge.	206.
BLOEDWATEREN Hoofdst		- een waar Zyde	e-
LII.		wee.	183.
Bepaling.	309.	Drankje in het Graveel.	305.
Oorzaken.	310.	——— het Kolyk.	246.
door de Steen.	311.	de Walging.	206.
- Verzweering.	312.	——— de Zode.	225.
- Verslapping.	313.	DREKBRAAKING Hoofdft. XI	
- te grooten drift.	314.	Bepaling.	253-
Borft drank.	171.	Oorzaaken.	254.
Borftpillen.	192.	door tegennatuurlyke be	
Borstpoejer.	193.	weging der Darmen.	255.
BORT Hoofdft. XLIII.		- verstopping der Da	r-
Bepaling.	267.	men.	256.
Oorzaken.	268.	DRUIPERT.	97-
door eten of drinken.	269.	Onderscheid.	98.
- Stuiptrekking.	270.	Voorhoede.	100.
— bedurven stof.	271.	Geneezing.	IOI.
BRAAKING Hoofdst. XXXI	1.	DROPPEL - PIS Hoofdst. LV	
Bepaling.	208.	Bepaling.	327.
Oorzaaken.	209.	door een Steentje.	328.
Uit een zwakke Maag.	210.	— Gebrek van de Slym.	329.
Geneezing.	211.	- in de Ziekten	
Braakmiddel.	15.	- Scherpte van de Slym	
BRUIN IN DE KEEL		— Gebreken in de De	
Hoofdst. XXIV.		len.	332.
Bepaling.	162.	Duizeligheit Hoofdf	L.
Onderscheid.	163.	XVIII.	700
uit Koorts-stof.	164.	Bepaling.	120.
doorRoos en Ontsteking		Inwendige Oorzaken.	121.
- een Slym-gezwel-	166.	Uitwendige Oorzaken.	122.
- Kramptrekking.	167.	uit overvloed van Bloed.	100000000000000000000000000000000000000
1			uit

VANZAAKEN

Paragr.	Paragr.
uit gebrek van Bloed. § 124.	uit gebrek van Vogten. S. 148.
-eigenaartige bederving. 125.	— bedorve Chyl. 149.
door stuiptrekking. 126.	-Ontsteking. 150.
- kwade gesteltheit van	Afgaanda Waare
de Maag. 127.	Hoest Hoofdst. XXV.
E.	Bepaling. 168.
Epilepsia. 143.	0
Etterbederving. 27.	door ingeademde scherp-
G.	
GEELZUCHT Hoofdst. IX.	W
Bepaling. 62.	Vallanda i
Oorzaaken. 63.	- verkoutheit. 172.
door een steentjen in de	belette Uitwaasse-
Galblaas. 64.	ming. 173.
-Kramptrekkige fluiting.65.	- Droogheit in heete
- fterk Braken. 66.	Koortsen. 174.
	Etter in de Borst of
de Koorts. 67.	Long. 175.
- Verharding en ver-	- Vocht in 't Strot-
ftopping van de Lever. 68.	tenhoofd. 176.
GRAVEEL Hoofdst. LI.	een kwade Maag. 177.
Bepaling. 302.	HOOFDPYN Hoofdst. XXIII.
door steentjes. 303.	Bepaling. 155.
Hoe gevormt. 304.	Inwendige Oorzaaken. 156.
Hoe gekent. 305.	door sterker drift van
Hoe genezen. 306.	Bloed na 't Hoofd. 157.
door Scherpe Slym. 307.	Zinkingen. 158.
— Zinkingstof. 308.	- ligt. 150.
H.	- Vocht in het Hoofd, 160.
HARDLYVIGHEID H. XLI.	- Kwalyk gesteltheit
Bepaling. 257.	der Maag. 16r
Oorzaaken. 258.	Hypochonder wat het is. 128
door to groote verwyde-	Hypochonder beschreven. 60.
ring der Darmen. 259.	Hysterica passio. 143.
— Gebrek in beweging	- we substitute I. C. (12 from - 12
der Darmen. 260.	Inspuiting in 't bloedwate-
van dunne	ren. 312.
vocht. 261.	JIGT Hoofdst. VII.
Hik Hoofdft. XXII.	Bepaling. 51.
Beschryving. 145.	Oorzaken.
uit tegennatuurlyke stof	Gevolgen.
in de Maag. 146.	Genezing. 54.
affichaving van de	340
flym. 147.	LE CONTRACTOR
	K.

BLADWYZER

Paragr.	Paragr.
out gebrek ren K. ner derdeg hin	Onderscheid. S. 3.
KINDERPOKJES H. LXIII.	Inwendige oorzaaken. 4.
Bepaling. \$.375.	Uitwendige oorzaaken. 5.
Ontdekking. 376.	Gevolgen. 6.
Regelmatige en onregel-	Genezing. 7.
matige. 377.	door Tegengift.8.
Afzonderlyke en t'zamen	- in tuffchen-
vloejende. 378.	poozende Koortsen. 9.
Oorzaaken. 379.	Koorts middel. 10.
Tyd van 't jaar. 380.	Natuurlyke Geneezing. 11.
Wie meest onderhevig. 381.	Geneezing in te groote
Aart en eigenschap van de	beweging. 12.
ftof der Pokjes. 382.	in te zwakke be-
-0-	weging.
Puisten. 383. de Huid tusschen de Puis-	in toevallige
004	Koortzen. 14.
-0-	- uit bedurven stof
-06	in de Maag. 15.
Octain - O-	KRAAMVROUWEN - Ziekten
1000	Hoofdft. LXII.
Transcor	Buikwee. 363.
Diocenio	Opstopping der Zuive-
Gourge 9.	ringen. 364.
	Oorzaaken. 365.
Geneezing in t'zamen-	Gevolgen. 366.
vloeijende. 392.	Genezing. 367.
KOLYK Hoofdft. XXXIX. Benaling. 242.	Testerke Vloed. 368.
Debarro	Oorzaaken. 369.
Oorzaaken. 243.	Voorzegging. 370.
door verharde Vuilig-	Genezing. 371.
heit.	Pyn der Borsten. 372.
Scherpe Gal. 245.	Razerny. 373-
wrang Zuur. 246.	Buikloop. 374.
- Ontsteking in de Dar-	KRAMP EN STUIP - TREKKING
men en Darmscheil. 247.	Hoofdft. XXI.
Stuip- en kramptrek-	Bepaling. 138.
King.	Onderscheid. 139.
At Itteren.	Inwendige Oorzaaken. 140.
100110	door Gebrek van Bloed. 141.
Graveel. 251.	- Overvloed van Bloed. 142.
Colica Pictonum. 252.	—lichter beweeglykheit
KOORTS Hoofdst. I.	der Zenuw-deelen. 143.
Bepaling. 1.	In Kinderen. 144.
Verdeling.	I.

VANZAAKEN.

Paragr.	Paragr.
Scherpe waln in de l	ONGEDAANTHEIT, Hoofdst. II.
LAMMIGHEID Hoofdst. XII.	Bepaling. §. 17. Oorzaaken. 18.
Bepaling. §. 77.	Oorzaaken. 18.
Oorzaken. 78.	Gevolgen. 19.
Onderscheid. 79.	Geneezing. 20.
Geneezing. 80.	Ongevoelige uitwaaffeming
Laudanum liquidum beschre-	bevorderende middelen. 49.
ven. Wilk Allow 113.	ONMACHT OM DE PISOPTE
Laxerende borft pillen. 193.	HOUDEN, H. LVII.
Lieschbuil. 102.	Beschryving. 334.
Likking in Zyde · wee uit	ONMATIGE VLOED DER MAAND-
Zinkens. 186.	STONDEN, Hoofdft. LIX.
LEVER-VLOEDHOOFdft.XLV.	Beschryving. 46.
Bepaling. 276.	heilzaam. 347.
Oorzaaken. 277.	fchadelyk. 348.
Geneezing. 278.	verscheide Oorzaken. 349.
LONGE-WEE. H. XXVIII.	Gevolgen. 350.
Bepaling. 187.	Genezing. 351.
Oorzaken. 1001 100188.	OPSTOPPING DER MAAND-
Gevolgen. 17 189.	. STONDEN. Hoofdft. LVIII.
Geneezing. 190,	Bepaling. 335.
Onderichei M e85.	Oorzaken. 336.
Maandstonden.	uit verdikking der Vog-
Opstopping derzelven. 335.	argten. 337.
Onmatige vloeijing. 346.	uit onverteerde Voed-
MAZELEN, Hoofdst. LXIV.	zels.
Bepaling. 393.	
Oorzaak. 394.	len. 74 339.
Genezing. 395.	
Maagkussentjen. 241.	deelen. 340.
Maagmiddel. 20.	uit tedere gesteldheid. 341.
Maag-poejer. 20.	uit ligtgeraaktheid. 342.
Maag-wyn. 20.	Uitwendige Oorzaken. 343.
Maag-pillen. 20.	Gevolgen. 344.
Maag pleister. 241.	Genezing. 345.
MOEYLYK WATEREN,	Onnutte vochten bedurven. 28.
Hoofdst, LVI.	OPSTOPPING VAN DE PIS,
Beschryving. 333.	Hoofdft. LIV.
SLANZUCHE, O.	Bepaling. 320
Ontbindende Maagwyn. 214.	Oorzaaken. 321.
tinctuur. 214.	Belette affcheiding. 322.
Ontbindend poejer. 68	Verstopping. 323.
Ontbindende pleister. 68.	laguelettet.
floving. 68.	Ver-

BLADWYZER.

Paragr.	Paragr.
Waterlozende en verster-	Oorzaaken. J. 129.
kende Wyn. §. 84.	door Dronkenschap. 130.
WATERVREES, Hoofdst. XX.	— Koorts. 131.
Bepaling. 134.	- Ontsteking der Herzen-
Oorzaken. 135.	vliezen. 132.
Gevolgen. 136.	Z.
Genezing. 137.	Zagte Clysteer. 244.
WATERZUCHT, Hoofdft.XIII.	Zenuwzap beschreven. 46.
Bepaling. 81.	ZINKINGEN, Hoofdst. VI.
Oorzaaken. 82.	Bepaling, 42.
door belette te rug vloe-	Oorzaaken. 43.
jing. 83.	welke stof de Zinkingen
Opflorping. 84.	voortbrengt. 44.
Verminderde bewe-	de stof in het Zenuw zap. 45.
ging in de Aderen. 85.	Gevolgen. 46.
Genezing in te groote fly-	Genezing. 47.
merigheit. 86.	ZODE, Hoofdst. XXXV.
WINDEN Hoofdst. VIII.	Bepaling. 222.
Bepaling. 55.	Oorzaaken. 223.
Oorzaaken. 56.	Gevolgen. 224.
Winderige gezwellen. 57.	Geneezing. 225.
Loozing van Winden. 58.	ZWANGERE VROUWEN-Ziek-
Rommeling van Winden. 59.	ten, Hoofdst. LXI.
Vliegende Winden. 60.	Braking. 358.
Winden door het vatten van	Walging. 359.
koude.	tegennatuurlykeEetlust. 360.
Wintbrekend Mixtuur. 58.	Hardlyvigheid. 361.
WITTE VLOED, Hoofdit. LX.	Lendenpyn. 362.
Beschryving. 352.	ZWARTE GAL ZIEKTE,
Onderscheiding. 353.	Hoofdft, X.
Waar van daan dit Vogt	Bepaling. 69.
komt. 354.	Oorzaken. 70.
Oorzaken. 355.	Geneezing uit de zwarte
Gevolgen. 356.	Gal. 71.
Conezing 357.	Geneezing uit bedurven
WORMEN, Hoofdft. XLIX.	vocht. 72.
Bepaling. 295.	Zweetmiddel in de Hoeft. 172.
Oorzaaken. 296.	ZYDE-WEE, Hoofdst. XXVII.
Tekenen. 297.	Bepaling. 182.
Geneezing. 298.	Door Ontsteking. 183.
ah ni ioli Yevmusa -	— de Roos. 184.
YLHOOFDIGHEIT, H. XIX.	- de Koorts. 185.
Bepaling. 128.	- Zinkingen. 186.
Tologian 2.	



