De apoplexia praeserim nervea Commentarius / [Francesco Zuliani-Gibellini].

Contributors

Zuliani-Gibellini, Francesco, 1743-1806.

Publication/Creation

Brixiae: Fratres Pasini, 1789.

Persistent URL

https://wellcomecollection.org/works/bafsjxrg


License and attribution

This work has been identified as being free of known restrictions under copyright law, including all related and neighbouring rights and is being made available under the Creative Commons, Public Domain Mark.

You can copy, modify, distribute and perform the work, even for commercial purposes, without asking permission.



Wellcome Collection 183 Euston Road London NW1 2BE UK T +44 (0)20 7611 8722 E library@wellcomecollection.org https://wellcomecollection.org



F. Zuliani - Gibellini

55328/B


ZULIANI -GIBELLINI, Francesco

98).

DE APOPLEXIA

PRÆSERTIM NERVEA

COMMENTARIUS





EXCUDEBANT FRATRES PASINI

SUPERIORIBUS ANNUENTIBUS

M. DCC. LXXXIX.

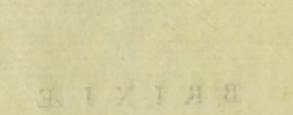


DE APOPLEXIA

PRESERTIM NERVEA

COMMENTARIUS

神经 意思



ANCUDERALL IRATES PASINI
AUPRALIORISUS NALVORNUSSES

M. DCC 13078135



LECTORI BENEVOLO

vorum morbos, inter quos haud taro mano vimus est apoplexia. Outo onum ser some

FRANCISCUS ZULIANIUS

MEDICUS BRIXIENSIS.



ueruntur homines passim, apoplexiam in præsentia plus, quam anteactis temporibus sævire in humanum genus. Hoc autem, quod malo quodam fato non videtur inficiandum, etiam Medici quidam haud parvi faciendi affirmare non verentur. Quid plura? Nunc apoplexia graffatur adeo, quibusdam præsertim locis, ut, nec injuria, visa sit epidemica. Quod siqui dubitent, an apoplexia vere sanguinea evaserit hoc sæculo crebrior, id de nervosa negari nequit omnino. Certum enim est, magis hac, quam alia ulla


wtate superiore generation dominari nervorum morbos, inter quos haud raro maximus est apoplexia. Quæ quum ita comperiantur se habere, haud mihi videor improbandus, si quæ ægrotos invisens, ac sedulo observans, de hoc morbo collegerim, quæque de scriptis Auctorum nobilium decepserim, hoc commentariolo pro meis viribus exponam.

At mihi de nervea quidem apoplexia disserenti videbatur haud esse incongruum, siquid de sanguinea adderem, deque serosa: de quibus sateor sane, me dixisse plus, quam prius statueram; quum disquisitioni meæ neutra præcipue esset objecta. Haud tamen pænitet. Quibussam enim proderit sorsan, si unus, & idem libellus præter illa, quæ speciatim ad nerveam apoplexiam spectant, ea quoque exponat, quæ ad cognoscendam, fint.

Quin forte urgeret necessitas, in proprio capite quasdam spasmodicæ apoplexiæ causas exposui. Id tamen ideo præstiti, quod istæ causæ discriminentur nimis, ac nimis diversam exigant curationis methodum.

Alicui forte videbor arguendus, quod sim locutus dissus de apoplexia ex vaporibus mephiticis oriente, quum de ipsa disseruerint quam diligentissime Scriptores plerique. At num in manibus omnium versantur illorum commentaria?

Inquirebam præterea aliquantulum diligentius de thermarum usu pro ea paralysi, quæ apoplexiam excipit quamcumque. Id enim pro aliquibus haud penitus inutile duxi. Postremo tandem, ut morem sigillatim gererem junioribus Medicis, nonnulla subdidi de vi electrica, deque ejus administratione, de quibus in præsens tot, ac tanta disserunt Physici. Utinam labor meus, quicunque demum sit, aliquibus auxilietur ita, ut, quantum per me sieri potest, mortalium provehat commodum vitamque proserat. Vale.



- unoq bush sud poils one uniu

INDEX

CAPITUM.

THE STREET STATE OF THE PROPERTY OF THE PROPERTY OF TAXABLE PARTY.	AN T
CAP. I. De Apoplexia in genere. Pag	. I
CAP. II. Apoplexiæ sanguineæ indicia, ejusque causæ ali-	
quæ: additur quoque de apoplexia ex sanguinis	023
dissolutione, fluidique elastici extricatione.	I 2
CAP. III. Indicia Apoplexiæ serosæ, sive lymphaticæ.	42
CAP. IV. De Apoplexia convulsiva, sive nervea.	45
CAP. V. De Signis Apoplexiæ Nerveæ.	49
CAP. VI. In quo discriminentur Apoplexia Nervea	
præsertim mere convulsiva, Suffocatio hy-	
fterica, & Epilepfia.	72
CAP. VII. Apoplexiæ Nerveæ Divisio in idiopathicam,	
& in fympathicam.	78
CAP. VIII. Causæ exponuntur Apoplexiæ Nerveæ, præ-	40
fertim idiopathica.	82
De Apoplexia ex yaporibus Mephiricis.	104
CAP. IX. De Apoplexia, quæ ex acrimonia oritur ali-	
quando.	112
CAP. X. De Apoplexia, quæ oritur ex dolore quascun-	
que corporis partes occupante.	116
CAP. XI. De Apoplexia, quæ oritur ex exinanitione.	119
CAP. XII. De Apoplexia Nervea sympathica, sive con-	
fenfuali.	125
CAP. XIII. De Apoplexia fignanter Biliosa, quæ inter	
Sympathicas frequentior observatur.	140
De Apoplexia ex febri intermittenti.	161
CAP. XIV. De Apoplexia Sympathica ex causis pecto-	
ri infidentibus.	163

CAP. XV. Prognofis. Pag. 171
CAP. XVI. De Curatione Apoplexia fanguinea. 175
CAP. XVII. De Caratione Apoplexia ferofa. 195
CAP. XVIII. Ratio curandi Apoplexiam Nerveam Sym-
pathicam , five Confenfualem , & primo
quidem Biliofam, five Saburralem 202
CAP. XIX. Ratio curandi Apoplexiam a febri inter-
mittente exortam.
CAP. XX. Rario curandi Apoplexiam ex hypochon-
driafi, arque ex difficultate tum fluxus men-
strui, tum hæmorrhoidalis, & etiam ex po-
dagra abdominalibus nervis infidente. 22
CAP. XXI. Ratio curandi apoplexiam ex venenis per
os fumptis, fungis, Opio, allisque similibus. 231
CAP. XXII. Ratio curandi Apoplexiam, quam faciunt
vapores Mephitici masidisque ni 35 236
CAP. XXIII. Ratio medendi Apoplexia, qua ex pe-
ctore male affecto exoriatur.
CAP. XXIV. Ratio medendi Apoplexia Nervea idio-
pathicæ, & primo illi, quæ a summa præ-
cipue nervorum sensilitate, ac mobilitate
exoritur. 20 200 200 243
CAP. XXV. Curatio Apoplexiæ, quam peculiariter di-
ximus Senforii Communis . 254
CAP. XXVI. Curatio Apoplexiæ, quæ ex dolore ori-
ginem ducat. 256
CAP. XXVII. Curatio Apoplexiæ, quæ oritur ex exi-
nanitione and respent anidisqued 258
CAP. XXVIII. Curatio Apoplexiæ ex acrimonia. 262
CAP. XXIX. Ratio curandi paralyfim, quæ Apople-
xiam generatim confequitur. 264



APOPLEXIA

PRÆSERTIM NERVEÆ

COMMENTARIUS .



CAP. I.

De Apoplexia in genere.

R poplexiam sicuti Authores multimodis vocant, ita multimodis quoque definiunt. Arduum quidem est morbos haud paucos recta definitione circumscribere: hæc enim complecti debet præcipua morbi fymptomata, quibus ille possit distingui ab aliis morbis, atque dignosci. At difficile est paucis perstringere apoplexiæ symptomata; tum quia multiplicantur nimis & ex varietate causarum, & ex diversitate morbi graduum; tum quia ex iis plura aliorum morbothe Cooks MoA Tolde III ness

rum assimilantur symptomatibus. Haud ergo mirandum, si ab Authoribus variimode definitur apoplexia.

2. Plures itaque inter definitiones magis illæ videntur congruere, quas tradunt MORGA-GNUS, atque SCHROEDERUS. Hie apoplexiam describens asserit esse resolutionem, sive magnam imminutionem virium nervosarum, quoad mentis universum cum suo corpore commercium, aut quoad omnes fere corporis functiones animales, vitalibus sæpe manifestius perseverantibus (a). Hæc autem definitio cuilibet apoplexiæ gradui videtur accommodata. Morgagno vero apoplexia visa est intimorum, qui in cerebro fiunt, motuum (cum videlicet movemus, fentimus, cogitamus) subita imminutio, tanta interdum, ut proxime ad cessationem accedat, aut in cessationem continuo transeat (b); quæ quidem definitio plerisque atridet: alicui tamen difficultatem faciunt tum hujusmodi motus intimi, tum ratio, præcipue vero celeritas fumma, qua illi imminuuntur: hanc enim haud fatis congruere cre-

⁽a) Differt. De Apoplexiæ e Præcord. vitiis origine.

⁽b) De Sedib. & Causis Morb. Epist. II. n. 5.

dunt ei apoplexiæ, quæ lente, ac gradatim succrescit.

- 3. Tres interim apoplexiæ gradus observarunt Medici. Hoffmannus (c) eum vocat maximum gradum, in quo cum sensibus, motibusque animalibus vitales simul, omnesque totius corporis actiones uno impetu prosternuntur: medium, qui tollit sensuum, motuumque voluntariorum, atque rationis usum, non autem vitales posternit actiones: minimus, ait, iisdem ac secundus prodit se notis; differt tamen, quod breviori tempore depellatur. Alii vero tertium hunc statuunt gradum quando ægri procidunt motu voluntario ex parte abolito, sensibus tamen vel omnibus adhuc integris, vel saltem quibusdam tantum amissis.
- 4. Caulæ efficientes eam, quam cum SCHROBDERO innuimus supra, resolutionem, imminutionemve virium nervosarum &c., plures esse possunt; internæ ex parte, ex parte externæ: sensibiles ex parte, ex parte insensibiles, quasque tantum assequi possumus conjectando.

⁽c) Med. Rat. Syft. Tom. IV. Part. IV. Cap. I.

5. Sensibiles inter offerunt se se sanguis, & serum, quum cerebrum occupant, uti plerumque ostendit cadaverum sectio: consulto enim externas causas hic omitto violentas, aliasque internas, uti abcessus, tumoresque varii generis cerebrum, cerebellum, medullamve oblungatam occupantes. Hinc binas morbi species distinguebant, sanguineam nempe, atque serosam.

6. Ast hæc divisio plerisque improbabatur. Objiciebant enim præter sanguineam, & serofam alias plures observari apoplexiæ species: hujusmodi præterea divisio videbatur inutilis saltem quoad curationem morbi, quoniam certa desunt signa, quibus dignosci possit utrum a sanguine, an a sero exoriatur compressio. Addantur duo; quæ distinctionem, quam supra innuimus, haud parum impugnare videntur: primum nempe, quod in cerebro plurimorum ex apoplexia vita functorum, nec sanguinis, nec seri observabatur aut in vasis nimia congestio, aut e vasis effusio, neque alia inveniebatur morbida cerebri immutatio: alterum tandem, quod vasis sanguine interdum, aut alio humore nimis exhaustis mortalis non minus exoriebatur apoplexia.

(2 Med. Rot Sylv Tol. IV. Pan IV Cap I.

8. Hisce etiam temporibus Portalius Cla-Rissimus (f) negat apoplexiam existere vere serosam; asseritque hanc essici a sanguinea, sive morbum utrumque ab una gigni, eademque causa. Assumptum probare conatur observatio-

quadraginta prograhabatur (1). Hano (an-

(d) Epist. Anat. Med. 2. n. 7.

⁽e) Usus Vesicant. Salubr. & Noxius in Morbor. medela Sect. Poster. pag. 20.

⁽f) Giornale per servire alla Storia della Medicina di questo secolo Tom. IV. pag. 49. Venezia 1787.

nibus. Sectis enim eorum cadaveribus, qui e vita decesserant omnia prodentes signa apoplexiæ lymphaticæ, purum sanguinem unice invenit, aut e vasis cerebri essluxum, aut in ipsis congestum; nihil vero lymphæ, aut seri. Has inter observatione duæ, quæ sequuntur, institutæ suerunt in duobus cadaveribus apoplecticorum, quorum primus jurisprudentiæ, alter militiæ vacabat.

Jurisconsultus morte correptus est omnia proferens signa apoplexiæ lymphaticæ; ipsi veto, vena nunquam contusa, emetica, purgantia, vesicatoria exhibuere. Sectum suit cadaver post horas a morte quadraginta: evanescente enim post mortem gradatim pallore, sacies ad naturalem colorem rediit, atque vividissimo rubore subinde tincta apparuit. At quo color siebat vividior, eo magis augebatur cadaveris calor, qui post horas quoque viginti quatuor adhuc persentiebatur: hinc cadaveris sectio post horas quadraginta protrahebatur (1). Hanc tan-

⁽¹⁾ Præter hoc cadaver alia quoque alibi memorat PORTA-LIUS, inter quæ illud memorat cujusdam Cappucinorum Monspessulaniensium Superioris vera apoplexia sanguinea perempti, cujus cadaver, quum diu calens observarent,

dem perficientes, ut cautius agerent, tentarunt plantam pedis utriusque variis incisionibus, e quibus effluxit protinus notabilis copia fluentis sanguinis ruberrimique. In Calvariæ cavo invenerunt sinus Crassæ Meningis, præcipue laterales atro sanguine distentos vel maxime: yenæ tam duræ, quam piæ Matris, ac vasa, quæ per anfractus cerebri dispertiuntur, totusque tandem plexus Choroides sanguine tumescebant. Tota Cranii basis patuit sanguine referta e vasis effluxo. Contra vero cerebri ventriculi, neque, ut folent, humescebant, sed arentes omnino inveniebantur, neque potuit in toto cerebro quidquam aquæ reperiri. Itaque Jurisconsultus iste, dum signa proferret lymphaticæ, exquisite sanguinea moriebatur apoplexia.

Id quoque accidebat in co, quem supra innuebam militiæ adscriptum: deportabatur iste domum apoplecticus; signa autem erant apople-

serius tumulo dederunt. Observations sur les effets des Vapeurs Méphitiques dans l'homme &c., avec des Observations sur les effets des plusieurs Poisons &c., pag. 8. Diligentissimus quoque Morgagnus illud adnotavit, quod in quibusdam cadaveribus apoplecticorum calor post diem a morte servabatur, tempore præsertim hyemali.

xiæ lymphaticæ. Hinc suppeditabant emetica: consultus vero Portalius justit contundi jugularem: æger subinde levabatur. Accitus alter Medicus sanguinis emissionem improbavit, monuitque applicanda esse vesicatoria; hinc æger comatosus evasit, & nocte sequenti mortuus est. Dissecto Cranio, cavitas illa atri sanguinis copia scatebat: multum quoque concreti sanguinis inveniebatur qua lobi cerebri, ac cerebelli dividuntur: meditullium spinalis medullæ, præcipue ad collum sanguine rubebat vel maxime. Ast in ventriculis cerebri eam tantum lympham detegebant, quam in quibuscunque cadaveribus observare solemus.

9. Hisce observationibus, aliisque innixus Portalius statuit in quibuscunque apoplexiis, quas dicunt lymphaticas, secandas esse jugulares, pedumque venas; asseritque hujusmodi sanguinis emissiones re ipsa mirum in modum ægros juvasse. Inter cæteros, quos memorat, describit apoplecticum quemdam athleticæ constitutionis, ætatis annorum quinque supra quinquaginta, qui stratus cubili inveniebatur pallens facie, spumas agens ex ore, prodensque pulsus satis exiles. Curabant eum emeticis, atque stimu-

a morre de valueur, comport par legion byemali

lantibus: hinc res in pejus ruebaut. Hanc curationis methodum Portalius improbans repetitas justit venæsectiones, quibus sactum est, ut æger duabus hebdomadis convaluerit omnino. Quare clatiss. citatus Auctor observationibus innixus tum cadaverum, tum ægrorum, quos dicta methodo ad sanitatem perduxit, absolute existentiam negat apoplexiæ, quam serosam vocant, sive lymphaticam.

10. At mihi haud quidem videtur ex his inquisitionibus, observationibusque Auctoris optime meriti inferri posse, nullam omnino dari apoplexiam mere serosam. Do libens, quod omnino incerta fint apoplexiæ lymphaticæ figna in suis ægris a PORTALIO observata; præcipue cum vigentes, imo & athleticæ constitutionis illos fuisse colligatur. Do quoque perfuafus omnino, quod sæpe serum e vasis cerebri extrudatur a nimio sanguine, qui illud urget: tunc autem optimam duco PORTALII methodum: aft extant non paucæ observationes, quibus videtur luculentissime evinci apoplexiæ unice serosæ existentia. Sectis enim plerisque apoplecticorum cadaveribus aquam cerebrum occupantem invenerunt, quin ulla va-

(b) Giornale per hervire Str.; torr chr.

sorum sanguiserorum appareret distensio, ex qua illa aquæ coacervatio gigneretur.

11. Has inter observationes sufficit meminisse trium apoplecticorum, quos refert Mor-GAGNUS (g), in quorum cerebro aqua pura inveniebatur absque ulla vasorum ex sanguine distensione. His addi meretur apoplecticus, quem RONDOLINUS (h) clar. Medicus Tergestinus observavit. Convaluerat ille nuper a quibusdam artuum inferiorum ulceribus, quæ lympham guttatim demittebant : idem repente apoplecticus evasit, paulloque post vita decessit. Ejus Calvaria sero redundabat, dum vasa sanguisera omnia encephali maxime pallentia erant, vixque visibilia. Quis ergo neget hujusmodi apoplexiam a lympha primaria productam? Quomodo enim vocari aliter posset? an forsan hydrops cerebri, uti vocatur hydrops pectoris, quum ipsum ab effluxo, coacervatoque sero occupatur? At lis de nomine esset. Serum pectore accumulatum mortem gignit nimis comprimens, irritansque pulmonem; capite vero coactum cerebrum comprimens, irritansque.

⁽g) Epist. an. Med. IV. n. 6. 28. 30.

⁽h) Giornale per servire &c., loc. cit.

- 12. Insuper eam apoplexiam cur non dicemus serosam, quam ex metastasi STELLIUS observavit? Complures, ait Ipse, repente moriebantur, cum ex sebre acuta convalescerent, & cruribus adhuc essent ædematosis; si forte somno indulserant plus æquo; aqua enim ex infeeioribus partibus subito ad encephalon decubuit (i).
- 13. Quapropter Recentiores quidam gravissimi hanc divisionem apoplexiæ in sanguineam nempe, & serosam receperunt; tertiam tamen subdentes speciem, idest convulsivam, ad quas reduci posse alias hujus morbi species arbitrabantur. Hanc convulsivam præsertim efficiunt insensibiles aliquando illæ causæ, ac conjecturis unicæ obnoxiæ, quas supra n. 4. indicabamus.
- 14. Quamvis autem aliquid disserere ferat animus apoplexia super convulsiva præsertim, sive Nerwea; indicia tamen minus æquivoca attingam, quibus sanguineæ, serosæque species dignoscantur. Hinc mihi patebit aditus aliquas subdendi animadversiones, quæ ad consuetam medendi iisdem apoplexiis rationem pertinebunt.

⁽i) Rat. Med. Part. III. pag. 410.

new terofam, quam ex metaliali Starling out

Apoplexiæ sanguineæ indicia, ejusquæ causæ aliquæ: additur quoque de apoplexia ex sanguinis dissolutione, sluidique elastici extricatione.

partibut facto ad encephaton decubuit. 15. Danguinea facilius corripiuntur apoplexia, qui funt natura sanguinei, pingues, brevesque collo; qui caput produnt amplum, faciemque, oculosque sæpe rubentes; qui virilem agunt ætatem, atque senilem; qui vitam ducunt laute, a curis semotam quibuscunque, atque laboribus. Ii procul dubio addantur, qui stuporibus, ac resolutionibus obnoxii sunt, quin causa adsit manifesta; qui sanguinis evacuationibus deficiunt; quibus jampridem assueti suerint; qui incalescentibus facile humoribus præditi funt; quique nativa cerebri debilitate laborant : hac enim de causa a Patre in Posteros diu sævientem observamus apoplexiam. Quodlibet anni tempus humidum, tepensque vires suppetit huic morbo, cui paralysis unius lateris frequenter accedit.

16. Hic autem morbus adoritur raro, quin

signa præcedant. Quare prælonga nonnunquam babere initia olim assirmavit Aretæus (k). Plerasque apoplexias sensim genitas, quæ tamen subito increverunt, asserit Tissotius (l); nullumque morbum fortasse prænuntia antiquiora habere, quam apoplexiam idiopathicam contendit Thyerius (m). Mihi vero pluries visa sunt hujusmodi prænuntia paucis tantummodo diebus morbum præcessisse.

17. Solent ergo morbum sæpe præcedere ea, quæ sequentur phænomena; nimirum vertigines, cephalalgiæque srequentes; hæmorrhagiæ narium, mentis segnities, & aliqua evanescentia; memoriæ labes; inter legendum facilis, & frequens a linea aberratio; responsiones implicatæ; ante oculos scintillæ micantes, maculæque vario-coloratæ vagantes; mox oculi unius, mox utriusque caligo, & auditus momentanea cessatio: præterea lacrimæ spontaneæ; somnolentia, aut somnus nimis placidus, aliquando tamen & implacidus valde; aurium susuratio; lingua sugaciter balbutiens; vox tre-

⁽k) De Caus. & signis Diuturn. Morb. Cap. 7. pag. 66.

⁽¹⁾ Epist. var. argum. pag. 56.

⁽m) Medicinæ Experimentale pag. 145.

mula; membrorum gravedo, eorumque torpor mox ad unum, mox ad alterum latus, tactus aliqua obtusio; ad scriptionem tarditas, pedumque vacillatio: partiales tandem, licet levissimæ, momentaneæque paralyfes; repentinus ex membro aliquo frigoris fensus; incubus frequens, dentium stridor inter dormiendum, doloresque sensibiles, licet fugacissimi, circum præcordia. At quibus instat terribilis hic morbus, imprimis stomacho sæpe laborant, intestinisque; ac sæpe de nausea conqueruntur, de borborygmis, desidendique conatu; licet indigestionis abfuerint causæ, aliæve colluviei absint indicia. Hinc fit fortasse, ut apoplexia erumpat, dum quis nititur alvum deonerare: nisus enim hujusmodi præviæ superadditus dispositioni determinat ultimo apoplexiæ invasionem.

18. Sed nullis etiam præcedentibus signis aliquando hic morbus corripit repente, præsertim si ex sanguine ob nimiam copiam, impetumque e vasis essuxo exoriatur; tunc autem subitus, vehemensque capitis dolor sæpe antecedit. Qui hac prosternuntur apoplexia saciem produnt sere sanguineam, præsertim post aliquas ab invasione horas, aliquando tamen &

(m) Medicion Lagacimustale page 1834

pallidam ad mortem usque; oculos aliquando languidos, aliquando rigentes, modo clausos, modo apertos; os hians, & aliquando spumas agens; pulsus fere elatos, vehementesque, qui tamen morbo crescente languescunt: at languescunt, ut plurimum, etiam iis, qui melius se habentes vitam protrahunt; nervi enim paralysi correpti destituuntur viribus; hinc & arteriæ, quarum musculares tunicæ filamentis nerveis sunt præditæ. Respiratio aliquando satis libera (2), aliquando stertorosa. Si vero augescat morbus, graves æger trahit ronchos: accedunt tandem motus convulsivi, & paullo post interitus.

19. At quoad pulsum, libet hic animadvertere, illum aliquando perexilem esse ab invasione ad mortem usque, præsertim quum satis

⁽²⁾ Imo naturalis omnino est respiratio aliquando, licet apoplexia sit validissima. Naturalis quidem observata suit a Morgagno (Epist. 2. n. 13.) in quadam muliere apoplectica, quæ paucas post horas obiit. E vita pariter decessit die quarta morbi Apoplectica, cujus meminit VERATTIUS; ejus tamen respiratio, ut ipse subdit, per totum morbi tempus suit parva quidem, & rara, sed tamen ordinata, & aquabilis. Comment. Inst. Bonon. Tom. II. Part. I. pag. 184.

valida fit hæc apoplexia. Adnotavit Morga-GNUS (n) inter alios apoplecticum quemdam fangnineum, subpinguem, & ærate mediocri ita pulsibus adventante morbo ad mortem usque defecisse, ut ne Medici quidem venæsectionem imperare auderent. Ego vero observabam Præsbyterum quemdam, qui vita post triduum decessit apoplexia vere sanguinea, pallere ingruente morbo, ejusque pulsus adeo evanescere, ut tantum post horas septem, aut octo sensu deprehenderentur. Clarif. PANZANIUS (0) vidit hominem quemdam pallere repente, gelu, & convulsione corripi, solo supinum prosterni, pulfumque perdere omnino: quum vero pulsus surgeret subinde, redibat vultus color, stertorosa apparebat respiratio, aliaque omnia æger proferebat veræ apoplexiæ phænomena.

20. Neque id absonum est a ratione: cerebro enim oppresso, sit iners reliquum corporis, sanguinisque motui impedimenta gignuntur. Hinc liquet quanam ratione actio cordis sive penitus extinguatur, sive suspensa syncopem essiciat: quæ quidem in mortem desinit, si pe-

⁽n) Epist. anat. Med. LX. art. 4.

⁽o) Giornale per servire &c. loc. cit.

rit omnino vis vitæ; si vero sit ipsa potis subortas superare resistentias, cerebro tamen adhuc oppresso; insigniora tunc conspiciuntur apoplexiæ phænomena. Hujusmodi autem syncope est symptoma, ut ita dicam, causæ apoplexiæ.

- 21. Ejus causa proxima efficitur ab imminuto, sublatove penitus commercio inter cerebrum, aliasque saltem corporis partes, quas ad sensus, motusque voluntarios prædestinavit natura. Hæc autem causa proxima gignitur a sanguine, qui in vasa cerebri, cerebelli, medullævæ oblongatæ, sive meningum congeratur, vel ab ipsis disruptis exturbetur.
- 22. Sed plures ejusdem morbi remotiores existunt causæ a Medicis recensitæ, quas silentio præteream. Quasdam tamen alias hic libet recensere, quæ minus vulgatæ videntur; & primum eam memorabimus, quam affert Cel. Waltherus (p). Animadvertit enim sanguinis circuitum in cerebro peculiari quodam modo peragi: neque enim sanguis ab arteriis in

B controlliones hand is

⁽p) Nouveaux Mémoires de L'Academ. Roy. des Scienc. & Beaux Letr. an. 1782. Berlin. 1784.

cerebrum impulsus, a venis immediate ad cor revehitur; sed a venis exceptus cerebralibus internis in sinus inducitur duræ Matris, a quibus per venas externas ad cor redit postremo. At quisque novit, præsertim post Walthers, & Monros animadversiones, sinus duræ Matris dilatari non posse: quare siqua plethora cerebro adsit, vasa cerebralia urgebit, eadem distensura, vel, ut sæpe accidit, disruptura.

23. Liceat quoque hic quærere utrum nec ne inter has causas sæpius, quam communis ferat opinio, recensenda sit convulsio? Hoc autem loci neque de hypocondriacis loquor, neque de hystericis, neque tandem de iis, qui fua natura funt convulfionibus obnoxii. Id enim quærebam de iis tantummodo, qui, quum optima corporis fruantut compage, viribusque valeant, ad veram tamen propendunt apoplexiam: ac de ea convulsione mihi tantum est sermo, quæ una cum aliis causis habeat sanguinem ita disponere, ut majore impetu in cerebrum actus, illuc congeratur vasa distendens, disrumpensve. Mihi videntur profecto convulsiones haud raro sanguineam præcedere apoplexiam. Observavi enim, nec semel, homines satis vigentes, nunquam convulsos, sed ad apoplexiam sua propria compage pronos, quos insultus quodammodo apoplecticus adoriebatur: vena ipsis contusa statim valebant, ita tamen, ut per diem integrum urinam passim dejicerent ad instar aquæ purissimam; hoc est convulsivam. Neque ex alia, ut puto, ratione Thomas Willisius (q) asserbat raro plethoram tantum, sanguinisque acrimoniam gignere hæmorrhagiam, sed spasmodicos insuper motus accedere, qui sanguinis impetum ad caput dirigant. A spasmis item aliarum partium repetit cum Schwenke Gattenhoffius (r) hæmorrhagiarum plerunaque rationem.

24. Convulsiones ergo subsequi videtur saltem haud raro vera sanguinea apoplexia; & ita quidem, ut morbus aliquando videatur originem a nervis duxisse. Id autem pendet ne semper ab incipiente cerebri compressione? an idipsum innueret principium quoddam subtilius, quod nervos habeat irritare, humorumque massam instammare, & expandere?

(q) Pharmac. Ration. P. 2. S. 2. Cap. 2.

⁽r) FRANK Delect. Opusc. Med. Vol. 3. pag. 206.

- 25. Ast hic morbus nimis metuendus homines corripit sæpe, qui ad summum sanitatis gradum pervenisse videbantur. Quare videntur functiones quoque ipsæ vitales nimis auctæ, vigentesque hanc aliquando efficere apoplexiam. Illæ enim fanitatem quandoque promovent ultra eum gradum, quem ferre possit animalis constitutio. Hinc diathesis inflammatoria; præsertim si aerem dominentur frigus, serenitas cœli, ficcitas, aquilonesque: vel quum adsit aer quomodolibet inquinatus, aliæque invisibiles corporis dispositiones; humores ad rarefactionem, & ad alchalescentiam jam proclives excitantur ad eum motum intestinum, quem aliqui spectatissimi Viri suspicantur veræ apoplexiæ sanguineæ caufam.
- 26. Hanc vero suspicionem ex observationibus ortam opinor adauctam ex iis, quæ de novo Recentiores disserunt super caloris, motusque vitalis principio. Neque per tempus, neque per vires liceret diligentius perpendere hujusmodi doctrinam, quam quidem in nonnullis variaverunt Auctores. Videtur quidem super illam facilius aliquorum saltem morborum, apoplexiæ præcipue, adstrui posse theoriam. At

quidquid de his judicandum sit, pro certo habendum, quamdam existere apoplexiam sanguinis dissolutione exortam, suidique elastici extricatione: quæ res motum procul dubio signissicant sanguinis intestinum. De hac interim apoplexia nobis hic habetur sermo: neque tamen prætermittemus animadvertere, quæ haud improbabiliter innuant intestinum sanguinis motum, omnes sorte præcedere sanguineas apoplexias, aut plures saltem, quam communis serat opinio.

27. Plures itaque apoplexias, quæ ex fanguinis dissolutione, sluidique elastici evolutione efficiuntur, observarunt Medici: imo in sectis hujusmodi apoplecticorum cadaveribus, quæ adhuc calorem, multumque sanguinis sluentis, spumosique præferebant, nullam deprehenderunt aliquoties materialem morbi causam, præter aerem extricatum, quem quidem in venis cerebralibus, jugularibus, Cavis huc illuc inveniebant cumulatum: sæpius tamen invenerunt & in abdominis, & in thoracis cavitate cruentum serum; viscera aliqua liventia; in cavo autem Calvariæ vasa meningum, ventriculosque cerebri atro sanguine, spumosoque turgere.

28. Constat jam ex sanguinis, aliorumque

humorum animalium putrefactione, atque ex institutis in vacuo experimentis aerem, & quidem magna copia, principiis fanguinem constituentibus admixtum esse. Tunc autem sensibus comprehendi solum potest vis hujusmodi fluidi elastici, quum putredo, aut fermentatio naturalem humorum mixtionem pervertit, aut quum exterioris aeris minuitur satis compressio; quæ omnia sanguinis intestinum motum, quem supra indicabamus, promovent fatis, augentque. Lethalis autem est fere hujusmodi aeris extricatio. Animalia enim pereunt anhela, convulsa, imo & apoplectica, si in eorum venas aliquid aeris arte invehatur: quid ergo molietur magna fluidi elastici quantitas haud raro in eorum cadaveribus observata, quos hæc peremit apoplexia?

29. Utilitatem afferret cognitio symptomatum, quæ apoplexiam hanc ex sanguinis dissolutione præcedunt, atque illorum, quæ eam comitantur in ægro adhuc vivente. Facilior saltem ex iis redderetur forte morbi dissicillimi, ac fere semper sethiferi diagnosis. Sed ex observationibus, quas de hac apoplexia adnotarunt Medici, vix quidquam colligi potest. Mihi ve-

ro huc venit tantummodo adnotandum, quod apoplexiam, quæ repente peremit rusticum quemdam Clarensem mense Octobris ann. 1777, præcesserant notabiles lassitudines, insolita ad fudorem proclivitas, & signa vitiatæ in ventriculo digestionis: adnotandum quoque est, eum quatuor abhinc mensibus longa laboravisse dysenteria, a qua tamen convaluit penitus. Hujus apoplectici cadaver paucis post mortem horis magnum sanguinis dissolutionis, aerisque interni extricationis exemplum suppeditavit. Toto enim corporis habitu immaniter tumescente dominabantur crassiores vesicæ, quæ serum, & fanguinem folutum, ac putrescentem coacervabant. Quacunque parte secabatur cellularis, velut data porta aer ruebat : ater, fluensque erat fanguis, eoque turgebant valde meningum vasa, sinusque Crassæ, ut mihi retulit Chirurgus. Eadem quidem incommoda, si dysenteriam excipias, mortem præcesserunt repentinam Æthiopis (s), & eorum aliqua mortem Piscatoris (t), quorum historias descripsit Morgagnus.

are foggeten, our folianas, pullum the efcen-

⁽s) Epist. V. art. 17.

⁽t) Loc. cit. art. 19.

30. Interim in sectis horum apoplecticorum cadaveribus observata præcipue suerunt, quæ sequuntur; nimirum vasa omnia venosa, & fæpe, quod magis adnotandum, arteriofa quoque satis plena, sanguis fluens, spumeusque, & ex ipso elasticum fluidum extricatum, calor præterea admodum sensibilis, membrorum slexibilitas, oculique fulgentes, & pene viventis oculos similantes; quæ quidem per plures horas post mortem inspicimus in hisce cadaveribus, quorum exterior habitus turget sæpe, maculisque livescentibus fædatur. Hæc autem omnia humorum inquinamentum, rarefactionem, & auctum eorum motum intestinum satis innuunt, putridam solutionem, imminutamque valde irritabilitatem (3).

lenguis, coque curgebant valde in magain va-

⁽³⁾ Congruere omnino videntur, quæ in hisce apoplecticis, eorumque in cadaveribus observamus phænomena cum iis, quæ observantur in apoplexia ex opio, ex vaporibus mæphiticis. aliisque stupesacientibus venenis. Quæ enim in primis observantur, & in secundis deprehendebat Porta-Lius: mimirum soporem, oris spumas, pulsum turgescentem, ac difficilem respirationem dum adhuc viverent: in eorum autem cadaveribus membrorum slexibilitatem, calorem haud mediocrem per plures horas superstitem inveniebat; sluenti, spumeoque sanguine vasa satis reserta, ocuniebat; sluenti, spumeoque sanguine vasa satis reserta, ocuniebat; sluenti, spumeoque sanguine vasa satis reserta, ocuniebat; superstitem inveniebat; superstitem inveniebat; superstitem inveniebat; superstitem superstitem inveniebat; superstitem superstitem inveniebat; superstitem superstitem inveniebat; superstitem superstitem superstitem superstitem inveniebat; superstitem sup

31. Neque tamen inficiabor aerem e sanguinis massa extricari posse aliquando, atque in

losque fulgentes, nec ullo modo obnubilatos. Op. cit. Chapitr. V. pag. 352. & feg. Nimis ne illuderem mihi, fi has apoplexias majore tantum, vel minore; aut forte promptiore tantum, vel tardiore irritabilitatis læfione difcriminari suspicarer? Et tanta phoenomenorum similitudo possetne innuere affinitatem aliquam causarum apoplexiz, quam gignunt opium, vaporesque mœphitici, ejusque, quam observamus ex sanguinis difsolutione, fluidique elastici evolutione? Quidquid autem de hac fimilitudine censeatur; nemo tamen perfuadeat fibi, quod putem eadem omnino ratione curandos esse tum qui ex opio, & morphiticis vaporibus, tum qui ex sanguinis dissolutione, fluidique elastici extricatione apoplectici evasere. Admissa etiam, quam supra innuebam, similitudine; ratio tamen medendi diversa quidem, aliqua saltem ex parte, esse debet. Me enim hand latet apoplecticos ex opio ex. gr. juvari ex emetico, quod aliis sæpe noceret apoplecticis. ut suo loco ostendemus: nec me latet inter phoenomenorum similitudinem diversas adesse rerum circumstantias. Rationi tamen magis confonum videtur, methodum curationis refrigerantem, atque rarefactioni sanguinis obstantem, quæ valde juvat apoplecticos ex opio, & ex mæphitide, magis accommodatum esse apoplexia, de qua hic agimus, quam aqua submersis, ut aliqui crediderunt. Submersi enim multis ante mortem horis frigent, nec post mortem fanguinem produnt rarefactum, disfolutum, aut spumescentem .

bullas coire, licet absint dissolutionis, atque putredinis indicia, imo vero sanguis coagulatus adsit, ut post magnas sanguinis essusiones se observasse Littrius (u) affirmat. Ast in apoplecticis, de quibus hic agimus, præcipue vero in eorum cadaveribus, evidentiora habemus putredinis indicia: quare stuidi elastici evolutio videtur exorta ex humorum inquinamento, quod civit, auxitque putrida fermentatio, imo vero stuidi elastici extricata quantitas putredinis gradui videtur respondere. Hinc tum majora putredinis indicia, tum copiam aeris majorem in Piscatore, quam in Æthiope, quos observabat, deprehendit Morgagnus (x).

32. Nec una videtur mors, ex quo celer, atque subita sit, fluidi elastici evolutionem parere. Novi quidem observatum suisse aeris evolutionem sepius in subito morientibus occurrere (y), sed contra tum de repente, tum ex apoplexia pereunt, juxta WALTERII (z) præsertim animadversiones, qui aquis submerguntur: ab

⁽u) Histoir. de L' Acad. Roy. des Sc. an. 1714.

⁽x) Loc. cit.

⁽y) Quysch apud Morgagnum loc. cit. art. 25.

⁽z) Nouveaux Memoires de L'Acad. Roy. des Scienc. &c. Berlin 1784.

corum tamen cadaveribus abest omnino aer extricatus: abest & ab eorum cadaveribus, qui de repente propter vulnera obiere. Ast absunt quidem & calor, & sanguis sluens, aliaque putridæ corruptionis indicia.

33. Aliis ergo causis, quæ plures esse possunt, diversæque, promovetur hujusmodi intessina sagitatio, & dissolutio: earum viribus, naturæque respondere debent phænomena, quæ vel præcedant, vel comitentur, vel hanc apoplexiam subsequantur. Ex hisce causis aliqua quamvelocissime agens sanguinem rarefacit, suum perturbat circulum, vasorum omnium auget distensionem; quæ omnia minores ob resistentias majora præcipue minantur cerebro: hinc nullo modo prævisa erumpit apoplexia. Ad hunc modum agere possunt & quædam myasmata, & quædam atmospheræ vicissitudines, quæ præsertim validissimæ sint, ac repentinæ (4). Et enimvero; cadavera apoplectico-

⁽⁴⁾ Omnes quidem norunt atmosphæram, prout serunt præsertim substantiæ, quæ aeri dominantur, generatim in
corpus humanum notabiliter influere: quas inter substantias electricitatem libet hoc loci recensere, quæ quidem
vel maxime agere videtur, id licet negetur ab aliquibus,

rum, quos observavit frequentes Mucaillius (a) mense Decembris ann. 1747, cæruleas quasdam

in corpus humanum, juxta tamen diversas aeris vicissirudines. Certis enim temporibus fluidi electrici tum major copia, tum plures viciffitudines, & quidem diu, dominautur atmosphæræ: hoc idem observamus quoque diebus quibusdam procelloss, licet barometrum vix, aut ne vix quidem immutetur. Quare, quum five solo, five aere major excitetur electricitas, ut ad æquilibrium ubique fistat; ipsa quaquaversum furens pergit, ea transmeans corpora, quæ aditum patefaciant. At corpus humanum patet præ aliis fluenti electricitati, quæ per poros pellis, forte per bronchiales vesiculas, maxime vero per nervorum extrema itve, reditve; oscillationes equidem excitans alternantes, donec æquilibrata quiescar. In his autem electricismi turbis vis ejus repulsiva agit, ut ita dicam, in cohæsionis vim : hinc partes sluidæ ad motum cientur intestinum, rarefiunt, atque inflammantur: ex hac eadem actione folidæ extimulantur partes, unde motus augetur circulationis. Quæ cum ita fiant, nonne ipsa quoque apoplexia exoriri potest in iis præsertim, qui aliis de causis ad hunc morbam procliviores fint?

Hæc autem mala magis metuenda videntur, si itus, reditusve vaporis electrici sorte etiam intensi nimis aliis præterea conjungatur, ut ita dicam, vitiis sive atmosphæræ, sive corporis animalis. Quoad atmosphæram enim

⁽a) Histoir. de L' Acad. Roy. des Sc. ann. 1747. pag. 63. & segs.

prodebant maculas fatis amplas, aliaque indubia corruptionis indicia. Adnotabat autem mercu-

notum est, quum copiosa oneretur electricitate, onerari etiam aqueis, utplurimum, vaporibus electricitatem vehentibus; adeoque aerem satis raresieri, & saltem ex parte inelasticum sieri sæpe: minus ergo premet externam hominis supersiciem; ex quo indubia sanguinis raresactio. Quoad homines vero; qui ad veram apoplexiam sanguineam proclives sunt, ii multis viribus, staturaque sirma vigentes, sanguine abundant, oleoque animali, adeoque ea electricitate, quam nativam dicunt ab aliquo quidem oppugnatam, ut videtur, injuria. In his rerum circumstantiis velut in unum conspirantibus nonne sacillime exoriri poterunt raresactio humorum, accensioque, nervorum irritamenta, atque inde apoplexia?

Ponantur itaque electricitatis atmosphæricæ augmentum, & major corporis humani electricitas, quam recensitæ excitant atmosphæræ vicissitudines; ponantur aliæ quidem noxiæ qualitates, quibus electricitas, dum corpus animale penetrat, exquiritque, circumvestiri potest; & aliæ tandem ponantur prædispositiones eorum, qui ad apoplexiam inclinantur; nonne satis explicari exinde possent etiam apoplexia ex sanguinis dissolutione, sluidique elastici extricatione, & ejus phænomena, quæ tum in vivis, tum in mortuis observamus? Nimirum convulsiones in adhuc vivis, & in eorum cadaveribus solutionem sanguinis, sluidi elastici evolutionem, sulgorem oculorum, calorem superstitem, membrorum flexibilitatem, facillimamque partium omnium putresactionem? Hæc perpendant

rium barometro per unum pollicem, quatuorque lineas de repente depressum suisse; ex qua qui-

alii, judicentque: certiffimum est tamen ab electrica matetie nervos irritari, vimque ejus repulsivam ad motum provocare intestinum tum partes corporis sluidas, tum partium solidarum moleculas. Præterea notum est quoque ex vapore electrico calorem augeri animalem, & novissime perempti animalis carnes molliri, atque macerari; compertumque tandem est electricitatem ad alchalescentiam, dissolutionemque promovere animales substantias, ut res inslammabiles ad combustionem. Hinc observamus, que animalia vel naturali, vel artificiali icta sint fulmine, statim putresieri, eorumque arterias adhuc sanguinis partem servare; quod certum est affecte irritabilitatis argumentum.

At dices fortasse; apoplexiæ frequentiores sæviunt, quum venti meridionales dominantur aerem, qui tunc inelasticus, humescens, ac minus gravitans minus sensibilia prodit electricitatis phœnomena. Contra est tamen; quod nempe iisdem atmosphæræ constitutionibus major electricitatis quantitas aerem quaquaversum excurrit: excitata enim copiosa solo electricitas erigit humentes vapores, quibus Conductoris vices agentibus ignota peragrat; adeoque essicax tunc quoque humana corpora urgere potest, utpote quæ novum electricum continuo admittunt vaporem, atque transmittunt. Accedit vero, quod status hujusmodi atmosphæricus duo habet efficere; primo evolvere potest electricitatem aeris propriam, de qua perapte disserit Cel. Beccaria suis in Epistolis super electricitate

dem atmosphæræ immutatione exortas deducebat frequentiores eas apoplexias.

naturali; fecundo habet excitare electricitatem animalem, ut ajunt, innatam. Quum enim aer minus gravitet in corpus, cujus quoque extrema vasculosa laxantur humiditate, vires intrinsecus impellentes prævaleant, necesse est: hinc ex aucto attritu major excitabitur electricitas animalis; quæ minus quoque exhalabit, impedita ab humiditate perspiratione.

Et revera, curnam vaporibus hisce quum sit atmosphæra impura, nostrasque frangat vires; nos tamen insolito yelut æstu fervemus; quin hunc eundem caloris atmosphærici gradum thermometra fignificent? Nonne id accidit ex quo ab hisce aeris constitutionibus materies quidem vasis absorbentibus suppeditatur; verumtamen præclufa perspiratione difficilius e corpore exiliens diffunditur extrorfum electrica materies, quam hoc loci vocarent alii materiem forte caloris? Siquidem plerisque videtur probabile materiem utramque modificatione quadam discriminari tantum ; re tamen vera in uno consistere igne elementari, quem pro variis ejus phænomenis aut calorem dicunt, aut electricitatem. Hinc ecce, ut in atmosphæra, quam venti dominantur meridionales, enasci possit apoplexia a causis diversis conspirantibus, quas inter videtur electricitas quoque posse recenseri.

Rebus superius expositis subdi etiam posset, plures exoriri apoplexias ab Septembre labente ad veris usque æquinoctium, quam aliis mensibus: eo enim tempore juxta Clariss. Virorum observationes (BERTHOLON De L'Electri-

34. At crebro dissolutionis causæ lento agunt gradu in partes corporis solidas, sluidasque: harum paullatim immutant statum, crassimque; ordinem motuum, formamque pertur-

cité du Corps humain en état de Santé, & de Maladié
Tom. I. pag. 107.; Horvath Physic. Particular. Disfert. III. pag. 388.), electricitas frequentius tum magis
extensas, tum diutinas exerit in atmosphæram vires.
Sed addi ulterius posset argumentum, quod probet electricitatem sic motam in corpus humanum sensibiliter influere; ex quo homines plerique, mutatione temporis ingruente, doloribus afficiuntur, distensionibus, facili sudore, diversisque velut in membra ictibus. Hæc enim phænomena nec ab aeris pressione, neque ab ejus humiditate pendent; quum tunc barometrum sæpe deprehendamus immotum, aeremque, post procellam, humentiorem. Id autem confirmatur experientia; arte enim electrizati homines supradicti ea, quæ erumpente procella, persentiunt incommoda.

Quod autem dicebamus huc usque, innuit quemdam in corpore humano electricitatis excessum. Immutata vero aeris constitutione, aliisque subsequentibus electricismi vicissitudinibus, humanum corpus deonerari sua aliquatenus potest electricitate naturali; ut sape accidit astivo prasfertim tempore. Si enim aer egeat vapore electrico, quem e corpore humano hauriat; sape tellus eo tempore arens haud subito eam electricitatis copiam corpori potest suppeditare: imo tempore astivo excitata animalis electricitas facilius in aerem dissunditur circumstantem nimis

bant; fecretiones, excretionesque impediunt: hinc velut præordinatur humorum degeneratio, & motus promovetur intestinus: quæ deordinationes, siquando aliqua causa superveniens accedat, licet admodum mediocris, augentur nimis, sluidum elasticum extricant, hominique vehunt lethalem apoplexiam, cui diu prædisponebatur. Et revera si rem diligenter expendas, quam sæpissime invenies apoplexiam subsecutam suisse phænomena, quæ inquinamentum humorum, dissolutionemque jam significabant; ut sunt lassitudines, languores, sudores insoliti, nervorum spasmi, rubræ maculæ modo hanc, modo alteram corporis partem occu-

C

aperta perspiratione. Sed ex hujusmodi desectu electricitatis humanæ explicari possunt debilitas corporis, languor, putridæque solutiones; hinc & aliqua apoplexia.

His tamen non obstantibus haud mihi libet omnia hæc phænomena unice ab electricitate deducere; licet apud Gallos scriptum sit, plerisque plaudentibus, apoplexiam sanguineam ex ignis excessu, pituitosam ex ejus gigni defectu. Sed hæc adnotavi, ut Lector videat, an apoplexia promoveri possit ab electricitate, aut ejus vires augeri; & an sibi probabile sit, electricitatem aliis saltent causis, quæ multæ esse possum diversæque, conjunctam influere in apoplexias posse.

pantes, eruptionesque erysipelatodes, quæ vix exortæ aliquando evanescunt. Vidi haud semel sugax erysipelas præcessisse apoplexiam; & paucis abhinc diebus in viro observabam hunc morbum, quem præcesserunt rubicundæ quædam maculæ satis amplæ, quæ mox frontem, mox genas, subinde super palpebras dominabantur; licet illi, ut mihi relatum est, contusa suerit vena, supervenit satis valida apoplexia, quum dies maximos inter nimbos essuere.

35. Hæc quidem probant ex motu sanguinis intestino, ejusque dissolutione plures saltem originem ducere posse apoplexias. Fatendum tamen est in plerisque apoplecticis, eorumque in cadaveribus sanguinem non inveniri nimis sluentem, neque satis turgentia vasa, iisque deesse omnino calorem superstitem, putresactionemque, quæ saltem exoriatur cito: hæc autem phænomena semper apoplexiam consequuntur præsertim, quæ ex sanguinis dissolutione sit, sluidique elastici evolutione. At quæ discriminis hujus origo? Apoplexiæ hujusmodi speciene disserunt omnino, an majori tantum, minorive humorum solutione, aut expansione? Hoc autem discrimen, siquidem existat, essici-

turne a vi diversa ejusdem causæ; an a causarum diversitate? Haud equidem inficiabor plures diversasque causas posse dictum gignere discrimen: hoc tamen effici quoque posse videtur ab una, eademque causa, quum ipsa sive diversa intrinsecus donetur efficacia, sive diversas nanciscatur vires inter eas vicissitudines, quas in corpore animali potest subire. Namque nos in omnibus fere apoplexiis vere sanguineis humorum rarefactionem deprehendimus, atque accensionem: cur ergo quæ causa aliquando humores commovet, expanditque, eosdem aucta fundere nequibit, ac putrefacere? adeoque evadat apta ad ea producenda phænomena, quæ in apoplexia conspiciuntur ex sanguinis dissolutione, fluidique elastici extricatione?

36. Extant vero non pauca, quæ ex motu sanguinis intestino innuunt omnes enasci apoplexias vere sanguineas, ut in quadam adnotatione sua (b) videtur suspicari Clariss. Panzanius. Et enimvero nonne sanguinem satis suidum in apoplecticorum cadaveribus adnotavit sæpe Morgagnus? Nonne eundem & satis ru-

⁽b) Giornale per servire, &c.; Tom. IV. pag. 52.

brum observavit PORTALIUS in cadavere apoplectici jurisconsulti, quem (n. 8.) recensuimus? Nil quidem videtur, nisi motus intestinus, sluiditatem sanguinis in cadaveribus, servare, superstitemque calorem.

37. Præterquamquod norunt omnes apoplexiam vocari ab Hoffmanno cerebri hæmorrhagiam. Verum nonne, quum juvenes, virique robustiores hæmorrhagiis quibuscunque laborent, solidorum coarctationem, fluidorum vero expansionem, accensionemque invenimus? Observatum est præterea, ut idem alibi adnotabat PANZANIUS (c), aliique, cujuscunque speciei hæmorrhagias, utplurimum, fævire mercurio barometri depresso, & in aerem dominantibus humiditate, calore, ac ventis australibus, in quibus hæmorrhagiæ quoque naturales ad morbum usque augescunt. Sed latet neminem tunc & humorum expansionem satis promoveri, & frequentiores excitari apoplexias: neque id absonum a ratione videtur. In ea enim atmosphæræ constitutione imminuuntur cordi resistentiæ dum sanguinem per carotides trudit;

⁽c) Loc. Cit. pag. 457.

qui tamen venas peragrans satis retardatur, pondere atmosphærico deficiente. Haud tamen nego apoplexias dari sanguineas gravitante præter solitum atmosphæra; sed hoc unum dico, quod nempe & minus frequentes exoriuntur ea constitutione apoplexiæ; ac repentinæ, saltem plurimorum, mortes a viribus vitalibus pendent, quæ tunc oppressæ nequeunt motum servare circulatorium. Præterea atmosphæra quoque satis gravitante, aliquando haud desunt causæ, quæ sanguinem raresaciant, accendantque.

- 38. Suppetunt alia quoque, quæ quidem confirmant intestinum motum præcedere apoplexias vere sanguineas. Autumno enim, hieme, ac Vere magis grassantur apoplexiæ. Atqui his anni temporibus promovetur magis motus, quem supra adnotabamus, humorum animalium intestinus. Vere enim, ut omnes norunt, expanduntur sluida, rarefiuntque; præsertim si ex atmosphæræ vicissitudinibus pondus imminuatur aeris, atque elaterium.
- 39. Progrediente vero autumno augentur forte motus intestini elementa. Tunc enim consequuntur frigus, imbres copiosiores, aer incostans sæpe, sæpius vix comprimens, & in-

elasticus; quum ipse humescat, effluviisque scateat corruptionis. Quapropter solidæ corporis partes delassantur, fuligines inter expirandum non excernuntur, perspirationes imminuuntur, deordinantur fecretiones, humorumque tota contaminatur massa. Nonne hinc motus promovetur intestinus, quo ad ulteriorem omnia procedunt corruptionem? Addatur quoque tempore æstivo bilem copiosiorem secerni, ac facilius inquinari; olea animalia, & falia magis, magisque attenuari; parantur inde lentæ dissolutionis causæ, quæ tempore tandem autumnali erumpunt lethales. Videtur ergo autumni tempus magis causas congerere motus humorum intestini: quumque tempore eodem frequentiores exfurgant apoplexiæ; videntur probabilius a motu hujusmodi, quam ab aliis principiis originem ducere posse.

40. Hyemale quoque tempus plusquam æstivum causas vehit hujusmodi motus apoplexiseri, qui haud raro ab autumni vicissitudinibus saltem ex parte præordinatur. Hinc Morga-Hnus hyeme præcipue in sectis apoplecticorum cadaveribus sluidum adnotavit sanguinem, caloremque ad horas usque post mortem viginti

quatuor superstitem. Nec mirum: major enim, quim æstivo, ignei elementi quantitas dominatur humana corpora hyemali tempore: hyeme nenpe & vires augentur extricantes igni-principiun, quod sluidis, solidisque præsertim partibusjuxta Recentiores latens adhærebat; & idem evaloraturum cohibetur corporibus, præclusa perpiratione. Excitata itaque intestina humorun agitatione sive ab autumni præordinationibus, sive a quacunque repentina causa, nil mirum si major percipitur calor, diutiusque servitur, uti observavit Morgagnus.

- 41. Hoc insuper igneum humani corporis pricipium aptis quibusdam agentibus causis, & coia augetur aliquando, & magis actuosum sit hinc nisi cito evanescat, sluida omnia animia, forte olea præsertim commovet, tenuat, diblvit, fortuitamque sic inducit plethoram. Castica insuper, & tenuissima hujusmodi maters nervorum irritat filamenta, stimulos profer ad cerebrum usque, mentisque facultates pembat, destruitque aliquando.
- 42. Ex hac quidem causa eæ mihi videntus pendere, quas tamen observamus raro, apopexiæ, quæ quidem evanescunt, quum surens

illud prir cipium ad partem aliquam adfluat, ibique coactum gangrænam gignat (5). Apoplecticus hac ratione probabiliter evasit, quen ego observabam hemiplecticum quoque ad latis dextrum. Illi rubebat ignito colore vultu, collum, & pectoris pars; sulgebant oculi, poturbabantur ideæ; pulsus incitati vigebant vlde: æger exagitabatur undequaque, aliquando amen quiescebat sopore occupatus. Tribus elassis diebus, etsi copiosæ venæ-sectiones sactæ sussentia sincitati vigebant vlsent, crus illi, & pes lateris paralysi affecti instammabantur, aptioribusque nihil juvantibus remediis, cito subsequitur calcaneo gangræna evanescente statim apoplexia.

43. Ex dictis huc usque constare videtu agitationem humorum intestinam, expansionem accensionemque anteire, utplurimum saltem, apoplexiis sanguineis, præcipuæ si sint vere idit pathicæ: hinc eæ videntur promoveri a mot

⁽⁵⁾ Tunc autem prodit sæpe surentis in speciem erysipelat. Hæc ignea materies, ut mihi visum est, parvis ex caus extricatur aliquando, sævit, terribilesque gignit essectu: subinde per tempus aliquod externa alicujus membri erutpit superficie, ita ut æger videatur aliquantum se meliu habere: at cito eadem sæpius retrocedit, & aliquo coacti viscere irreparabilem vehit interitum.

magis rarefactionis, accensionisque, quam a projectionis motu; licet uterque motus fere semper augeatur simul. Universalis ergo est hæc apoplexisera causa, pertinetque ad corpus totum, aut saltem ad ejus sanguinea vasa: universalis enim est liquidorum expansio, solidorumque distensio. Nonne id probant instammationes, gangrænæque initia, quæ in intestinis observantur, & in hypochondriis, sive in pulmonibus apoplecticorum vita sunctorum? nonne id consirmat aqua cruenta, quam e vasis essentiales, signanter pericardii?

44. Ast ego, licet probabile admodum esse exposuerim ex motu sanguinis intestino apoplexias vere sanguineas generatim enasci; haud
nego tamen sanguinis cohærentiam, segnitiem,
lentamque spissitudinem gignere posse sanguineam apoplexiam in iis maxime, in quibus adsit nativa quædam cerebri debilitas, aut difficilis sanguinis reditus e capite per venas. Hujusmodi vero sanguinis diathesis videtur potius
eam apoplexiam essectura, quæ non subitanea
penitus sit, quamque præcedant phænomena aliquantulum diutiniora.

territories, Ten III. 1-15 age . much

CAP. III.

Indicia apoplexiæ serosæ, sive lymphaticæ.

45. A poplecticos ex sero evasisse conjectabimus, quos dominantur malus corporis habitus, cachexiæ principia, fibrarum lassitudo, humoris lenti, ac pituitosi copia, quosque tandem ad hydropem vergere animadvertimus. Hujus morbi species patebit magis, siquid præcessisse constabit, quod quidem humores potuerit lentos, ac glutinosos augere; si morbus ingruerit haud repente, si vox paullatim perierit, atque loquela. Rem vero confirmabit vel maxime æger, cujus os, oculique multam exprimant lympham, pulsus veluti evanescant, venæ deprimantur; cujus tandem ætas increbuerit, vires defecerint, palluerit facies (6). Imo hic adnotare liceat apoplexiam fere semper serosam esse, quæ, licet haud sit pessimus corporis habitus, ulcera consequatur exsiccata, vel suppressionem cujuscunque sædi, albique stilli-

⁽⁶⁾ Plura quidem ex hisce indiciis aliquando fallere possunt, ut videbimus, quum de morbi curatione nobis erit agendum.

cidii, cui natura jampridem assueta fuerit. Hujus generis suere apoplexiæ, quas adnotavit Morgagnus (d) in quodam rustico, in quodam Anguizzola, & in quodam sene (e), licet in hoc arteriolam quamdam inveniret sanguine turgidam. Ejusdem generis apprime suit apoplexia, quam observavit Rondolinus, uti retulimus supra.

mihi relatum est, in quadam Dissertatione plerisque innixus observationibus suis communem ferme impugnans opinionem contendit ulcus nullum licet inveteratum, cui inducatur cicatrix, lymphaticam invexisse apoplexiam, aliosve metastaticos morbos. Si ergo methodo ab eo indicata consolidetur ulcus, nihil metuendum censet Professor Clarissimus: vulneris enim expurgationem nullo modo pendere a vitio universali sibi persuadet omnino. Quare usum quoque respuit sonticulorum: ex his enim haud siunt secretiones, ut Ipse ait, electiva. Hujus autem placitis adhærentes lego Undervoodum, atque Camperium (f).

⁽d) Epist. An. Med. IV. n. 13.

⁽e) Epist. V. art. 15.

⁽f) Giornale per servire ec., Tom. III. pag. 139.

Ast alii plerique, ut vidimus supra, se haud raro observasse testantur, sive arte, sive sponte exsiccatis artuum præsertim inferiorum inveteratis ulceribus, apoplexiam exortam suisse: quid ergo dicendum? Numne eos ægros dominabantur simul causæ aliæ, a diuturnitate forsan aperti ulceris sensim genitæ, ex quibus apoplectici evasere fortuito, quum ipsis ulcus coaluisse?

47. Huc tandem spectare videtur ea apoplexia, quæ ex leucophlegmatica cachochymia gignitur. In hoc morbo fanguis in laxiorem, frigidam, mucosamque degenerat naturam; bilis effæta est, totumque corpus iners. Homines hi valde debiles, & laxi, a quolibet ing esto tumentes, buccas tumidas, faciem inflatam, & labia prominentia habentes referunt bombyces, ut cum BOERRHAVIO loquar, ad sua ducenda fila paratos: ingravescente morbo frigidi toto corpore fiunt, torpentesque; tunicæ adnatæ color est pallidissimus, oculique humescunt; in membra quasi prementis plumbi pondus dominatur; hebescunt sensus, & perpetuo torpent; si eos alloqueris, minantur responsum, sed cujus statim sunt obliti; tandem apoplectici dece-

48. Novi quidem BOERRHAVIUM hujusmodi apoplexiam deduxisse ex spirituum desecta: sane sive isti existant, sive tantum hypothetici sint, certissimum tamen est ad sunctiones animales peragendas requiri quiddam vividi, actuoti, energici, ideoque maxime elaborati in sluidis; & quamdam vim, cohæsionem, & robur in solidis, quibus quidem omnibus desiciunt cacochymia leucophlegmatica laborantes. Mihi tamen videntur humores, quibus totum eorum corpus scatet, invecturi apoplexiam potius unice cerebrum comprimendo.

CAP. IV.

De Apoplexia convulsiva, sive Nervea.

Postquam frequentiora, minusque dubia apoplexiæ tum sanguineæ, tum lymphaticæ, ac pituitosæ descripserim signa, earumdemque specierum plures saltem adnotaverim causas; de convulsiva, nervosaque, uti proposui, dicendum est; de ea nempe apoplexia, quæ ex spasmo exoritur, & ex vi quadam morbosa, sin minus in nervos unice, in eos

faltem primario sæviente. Plerique forte dum ea legant, quæ sum dicturus de his apoplexiis, quas ad nervosam revoco, aliquam asserent sanguineam esse, aliquam vero serosam: haud ego quidem valde obstabo; dummodo nervos sateantur causam morbi proximam, aut hanc eandem essicientes, putentque ideo medendi rationem aliquo modo diversam adhibendam esse.

SYDENHAMIUS (g) asserens eam ab hysterismo caput exagitante produci, in hemiplegiam desinere, atque pituitosæ assimilari apoplexiæ, ab hac tamen differt causa: illa enim puerperas corripit; consequiturque partum, vel magnam hæmorrhagiam, vel gravem animi perturbationem. Scripsit de hoc morbo magnus Boerrhavius docens (h), quin ulla adsit materies, aut humorum mutatio, omnes nervorum morbos essici posse usque ad apoplexiam; de qua plura quoque verba facit Hoffmannus (i) imo

⁽g) Differtat. Epist.

⁽h) De Morb. Nerv. Tom. II. De Sympath. pag. 221. edit. Venet. 1762.

⁽i) Medic. Syst. Tom. IV. Part. IV. Cap. 1. De nervor. refolut. & Tom. IV. Part. II. Cap. 7.

vero in suis Consultationibus aliqua hujusmodi apoplecticorum profert exempla. Hic tamen Auctor commemorat eos unice spasmos, qui partes a cerebro femotas afficientes majorem fanguinis copiam, motuque percitam majore in cerebrum cogunt. Hinc ipse opinatur magnas animi motiones, iram præcipue, metumque apoplexiam gignere; quatenus illæ spasmodicas contractiones excitant: hinc sanguinis circuitus perturbatio, majorque ad cerebrum humorum quantitas, atque impulsus. Videtur idcirco HOFFMANNUS judicare tunc solum ex spasmo nervorum apoplexiam nasci, quum ex ipsa eadem causa nimius affluat sanguis ad cerebrum, ibique fiat ejusdem congeries, aut e vasis effluxus.

51. Apoplexiæ nerveæ meminit Scardona (k); meminit etiam Morgagnus (l). Uterque tamen convulsione affici meninges sibi
suadet: hinc ex harum convulsione desumere
conatur uterque principia apoplexiæ, aliarumque subsequentium paralysum; eademque imo
ratione apoplexias explicant, quæ spasmos vi-

⁽k) Aphorism. De curand. Morb. pag. 11. & 22.

⁽¹⁾ Epist. An. Med. IV. n. 5. Epist. XI. n. 18.

scerum abdominalium, aliarumque partium subsequuntur. At me quidem latet, quid tandem
intelligant Auctores isti, quum ajunt meninges
convulsas. Numne eas contrahi, distrahique
alternatim putant sive regulariter, sive irregulariter? Id sane concipi nequit in dura Matre, quæ quidem ubique cranio quamarctissime
adhæret. Bina apoplexiæ convulsivæ exempla
profert etiam Celeberrimus Tissotius (m), &
bina quoque profert Clarissimus Lorryus (n).
De hoc tandem morbo Haenius (o), Pommius (p), & præ aliis Burserius Illustr. (q),
scripsere, aliique.

⁽m) Epift. var. argumenti pag. 89.

⁽n) De Morb. Melanchol. Tom. I. Part. I. Cap. V.

⁽o) Rat. Medend. Part. IV.

⁽p) Essai sur les Affections vapoureuses des deux sexes.

⁽q) Institut. Medic. Practic. Tom. III. Cap. IV.

De signis Apoplexia Nervea, sive convulsiva.

- 52. Semper refert valde morborum distinguere species: at, malo quidem fato, ea indubia desunt signa, quibus possit dignosci specierum maxima pars : earum contra fimilitudo Medicos sæpe fallit perspicaciores. Nitendum est igitur, ut hæ species dignoscantur, assumptis simul, perpensisque diligenter pluribus earum signis. Hoc autem magni est momenti in apoplecticis, quibus statim mederi plerumque necesse est. Quum autem in casu nostro pars fymptomatum, quæ genus apoplexiarum comitantur, cum iis coexistat necessario, quæ ad nervofas apoplexias pertinent; hinc fimul hoc loci ea descripta inveniet Lector; qui tamen res perpendens sedulo alia ab aliis facile, ut fpero, sejunget.
- 53. Ex continua igitur, attentaque observatione colligitur illos maxime nerveæ apoplexiæ obnoxios esse, qui irritabiles admodum sunt, atque sensibiles, quique multa volvunt animo, ac fervida cogitatione rem quamdam undequa

que perpendunt, diuque. Hos inter recensendi ideo sunt hypochondriaci, atque hystericæ, præfertim si puerperæ, aut spasmis ex dissicili menstruatione divexatæ: addantur quoque, qui spasmis abdominis, calculis cystidis felleæ, arthritide anomala, epilepsia, ac magnis animi perturbationibus solent excruciari; præcipue vero, si alvus dissicile deoneretur, si crassioris sanguinis lentescat motus, sique sluxus hæmorrhoidum, mensiumve; aut sudor (r) pedum, axillarumque repente desiciat.

54. Hujus speciei apoplexiam aliquando per dies aliquot præcedere solent vertigines tenebricosæ, rigoresque srigoris leves, ac musculorum tremitus; tum vero quædam sensatio illi similis, quæ quidem excitaretur si aquæ rivulus aliqua corporis membra permearet: præveniunt etiam cutis ariditas, genuum nutatio, major totius corporis debilitas, perturbationes insimi ventris majores, & quædam tum cogitandi dissicultas, tum res perpendendi. Quum autem imminet apoplexia augentur arteriarum pulsus, præsertim carotidum, atque durescunt; acce-

⁽r) D. Folia Morbi Nervosi Singularis Historia pag. 13.

dunt aliquando immanes cephalalgiæ, horrendæque artuum convulsiones; extrema corporis, signanter crura gelu rigescunt, ac quidam veluti servor caput exagitat; aliquando angustiæ etiam ad pectus persentiuntur, & ad hypochondria.

55. Jam vero, quum invadit morbus, ægro tinniunt aures, magis accenditur facies, augetur anxietas, turbatur stomachus, viresque deficiunt: hinc folo, fed fenfim, prosternitur; aliquando etiam & stantem se servat, & aliquantulum graditur. Loquela, ut plurimum, intercipitur ægro; siquando loquitur, proprium rerum nomen difficillime invenit, inventumque profert mancum, atque imperfectum. Vis mentis illi imminuitur faltem; aliquando perit omnino. In ægris, quos ego observavi, debilitatas tantummodo inveni, atque confusas mentis facultates. Hæ post horas aliquot restituuntur, ut plurimum; licet post morbum, etiam levi ex causa, rursus obstupescant, ac perturbentur. Præterea isti apoplectici faciem produnt sæpe maxime floridam, aliquando tamen & lividam uti observavit Lor-RYUS (t); eorumque pulsum irregularem, mini-

⁽s) De Melancholia Tom. I. Par. I. Cap. V. pag. 115.

mum, pessimum bihorio ante mortem Celeber. adnotavit Tissorius (t).

56. Hunc morbum crebro sive valida, sive remissior consequitur hemiplegia. Sicuti autem in aliis apoplexiis adest summa ad somnum proclivitas, sic abest ut plurimum ab apoplexia spassica, qua correptos vidi sæpe alienos ita a somno, ut vel maxima angerentur vigilia. In membris vero paralysi affectis, quæ non raro rigida contrahuntur, subsultus sæpe deprehenduntur convulsivi: præterea cum motu careant, sensu, ut plurimum, pollent, imo haud raro exquisitissimo, ut & summis eadem membra afficiantur doloribus (7). Ast artus non modo paralytici, sed & corpus totum acutissimo fere pollet sensu in hac apoplexia: hinc & levi fri-

⁽t) Loc. cit-

⁽⁷⁾ Huc venit adnotandum, quod scribit Buchanius Med. Domest. Tom. IV. pag. 252. Ed. Neapol. asserens paralyses, quæ membris adimunt motum, non autem sensum, frequenter hypochondriacos adoriri, atque hystericas. Riverius quoque Obs. Cent. 1. Obs. 74. ad hypochondriacam, sive hystericam passionem pertinere existimabat paralyses convulsioni, ac dolori conjunctas. Credit quoque dolorem partes occupantem paralyticas significare nerveam suisse apoplexiam, quam consecuta est paralysis.

gore apoplectici istiusmodi anguntur, & tenui quoque rumore exagitati vexantur. His autem nequeunt medicamenta tum interna, tum externa, quæ quidem irritent, exhiberi, quin maximæ in iis excitentur perturbationes.

57. Rebus huc usque expositis addenda est quoque ætas eorum, quos morbus, de quo agimus folet adoriri. Observamus enim apoplexiam convulsivam sæpius corripere juvenes ætatis annum infra trigesimum. Sed contra docet HIPPOCRATES (u) seniores magis apoplexiæ obnoxios esse. Quum ergo apoplexia, de qua agimus, juvenes sæpe adoriatur annum infra trigesimum, erit a Medico semper ætas perpendenda, qua morbi diagnosim sibi faciliorem reddere possit. Semper tamen meminisse oportet apoplexiam cujuslibet speciei aliquando nulli parcere ætati. Addatur etiam hujusmodi apoplexiam eos quoque adoriri, qui corporis structura, sive habitu carent, quibus faciliores reddi vidimus fanguineam apoplexiam, atque ferofam.

⁽u) Libr. II. De Morb. n. 21. & Lib. de Aphor. Sect. III. Aphor. 31.

58. Innuebam (n. 56.) nerveam apoplexiam fæpe hemiplegiam gignere perfectam aliquando, sæpius impersectam. Licet ne mihi ea super hemiplegia aliquot hic congerere conjecturas, quæ si sieri potest, indicia multiplicent, unde hujus morbi species distinguatur magis? Has me proferentem Medici, ut spero, haut satis arguent.

59. Primo itaque videtur paralysis ab apoplexia frequentius lævum, quam dextrum corporis latus occupare: idque mihi quoque confirmatur ad mentem revocanti plurimos, quos ego adivi apoplecticos. Hinc ill. Haenius apoplexiam describens (x) Joannæ Poldin, quæ quidem nervea videtur, paralyticam memorat evasisse latere dextro; licet ut subdit veluti admirans: paralysis ab apoplexia in dextro latere rarius. Auctor idem quæsitum quoddam alibi (y) instituit, quod, licet paralyses quacunque ex causa ortas respiciat, ad rem tamen nostram opinor pertinere. Sic enim ille quærit: Si paralysis omnes non assicit artus, cur

⁽x) Rat. Medend. Par. III. Cap. VI. pag. 244.

⁽y) Loc. cir. Edit. altera Cap. VIII. pag. 110.

lævam potius quam dextram corporis partem occupat? In recensitis, subdit, decem casibus unius modo dextri est lateris; in cæteris hic non recensitis plerique omnes sinistrum latus sunt resoluti. Dumque adnotata mea revolvo practica, videor dudum idem observasse.

60. Alii quoque observarunt generatim paralysim frequentius latus lævum resolvere, quam dextrum, uti, colligitur ex Cel. Bartholo-NO (z); & inter alios Claris. recenset Garda-NEUM, qui addit latus sinistrum paralyticum consanescere dissicilius quam dextrum.

MORGAGNUM idem observavisse: animadvertit enim (a) quod in quindicim veræ apoplexiæ sanguineæ exemplis, tres vidit apoplecticos lævo, binos utroque, reliquos vero dextro cerebri hæmisphærio læsos; ac proinde tres tantum cum hemiplegia ad dextrum latus observavit: læso enim dextro cerebri hæmisphærio latus sere semper resolvitur sinistrum. Ut vero explicaret frequentiorem hanc lateris sinistri para-

⁽z) De L'Electricité Du Corps Humain Tom. I. pag. 470.

⁽a) Epist. an. Med. III. n. 18.

lysim, attendendum esse, ait, dextras nempe plerasque partes corporis esse ut plurimum in frequentiori motu consuevisse, quam sinistras, & quod consequitur, vasa quoque non illarum modo, sed & cæterarum, quæ a dextris sunt, ob communicationes, consensusque laborare magis, & dilatari solita esse. His vero positis ratio aliqua constare videtur, qua fiat ut ad dextram cerebri partem major adfluat sanguinis quantitas. Dilatationi autem majori, quam in vasis lateris dextri jure quidem supponit Mor-GAGNUS, mihi videtur addenda carotidis, subclaviæque dextræ ordinaria positio, quæ magis obsecundare debet adfluxum sanguinis ad cerebri dextram partem. Constat enim subclaviam, carotidemque dextras ortum communem ducere ex arcu ipso Aortæ, ad quas eadem ferme directione, qua in Aortam ipsam, cor sanguinem impellit. Quapropter quum ex constitutione carotidis, subclaviæque dextræ, & usu majori dextrarum partium, major in illas sanguinis copia, motuque percita majori trudatur, supponendum videtur magis infirmari paullatim debere tenuissimorum vasorum tunicas; hine in parte cerebri dextra læsionem facilius posse exoriri, quæ lateris oppositi, idest lævi paralysim sere gignit.

62. Quamvis autem ex his constare videatur hemiplegiam ex apoplexia generatim frequentius lævum, quam latus corporis dextrum occupare; ex auctorum nihilominus observationibus, quæ perraræ non funt, meisque propriis videtur evinci, apoplecticos ex vitio nervorum potius parte dextra, quam sinistra paralyticos evasisse. Et revera Hoffmannus hemiplegiam refert (b) lateris dextri ex apoplexia, quam quidem ex nervis fuisse opinabatur. Æger enim hypochondriacus erat, & flatibus, ructibus, vigilia, tristitiaque jampridem angebatur: imo vero apoplexiam præcessere graves animi curæ, molestiæque. Hinc consultus HOFF-MANNUS respondit: ba sunt fere accessiones, qua viros hypochondriacos, fæminasque hystericas sæper numero infestare solent (c). Idem Auctor alterum memorat paralyticum lateris dextri (d) ex apoplexia, quam ex vitio nervorum arguebat. Tertiam quoque hemiplegiam hujusmodi descri-

(g) Effal for les Afféfians Vasquessies Obf.

⁽b) Consult. & Resp. Med. Cent. Sect. I. Cas. XVI.

⁽c) Loc. cit.

⁽d) Loc. cit. Caf. XVIII.

bit (e) ab apoplexia probabiliter nervea: hanc enim præcessit magna animi perturbatio, nec subsequebatur mentis facultatum amissio: æger a somno abhorrhebat quam maxime, & qua parte paralyticus, spasmo angebatur. Hemiplegiam dextri lateris refert LAZERME (f) in apoplectico, qui antea colica nephritica lacessebatur. Eandem lateris dextri hemiplegiam memorat Pommius (g) ab apoplexia, quam vocat spasmodicam: hic æger convaluit usu juris ex pullo, clysterum ex aqua, tepentiumque Balneorum. At contra æger in pejus ruebat, quum quodam utebatur medicamento ex enula campana, valeriana, cinnamomo, cafcarilla. LAN-CISIUS (h) apoplexiam describens Ill. SPADÆ, eam fuisse opinatur ex acri, tenuissimoque quodam vapore nervos permeante; & dextrum illi latus refert paralyticum. SALODINUS noster juvenis Medicus diligentissimus, bonisque studiis addictissimus hemiplegiam lateris dextri, quæ brevi tempore evanuit, in quadam muliere in-

⁽e) Loc. cit. Caf. XXII.

⁽f) De Morb. Capitis Confult. XVII.

⁽g) Essai sur les Affections Vapoureuses Obs. IX.

⁽h) Repent. Morb. Obf. IV.

venit dudum ex vitio nervorum apoplectica. Jacobus Andreolus doctissimus Medicus, meique amicissimus paralysim in parte dextra mihi retulit Presbyteri cujusdam apoplectici, qui apprime hypochondriacus erat, irritabilis, atque sensibilis. Ejusdem apoplexia videbatur sane nervosa: eam enim præcedebant causæ, subsequebantur essectus, quibus hæc morbi species solet dignosci. Tres ego observavi epilepticos hemiplegia tandem correptos, iisque latus dextrum desecisse: eodem latere paralyticam evassisse puellam quamdam epilepticam RIVERIO scribit Jacotius (i).

63. Ex hisce observationibus, aliisque, quas mox describam, constare videtur id non usuvenire, si de apoplexiis nervosis loquamur, quod asserebat Haenius; nempe quod paralysis dextri lateris ab apoplexia rarius, quod tamen, ut vidimus supra, confirmaverunt Morgagnus, atque Gardaneus. Quid ergo dicendum? Numne casu quodam fortuito sactum est, ut illi Medici clarissimi plurimas observarent apoplexias aliarum specierum validiores, quas sepius conse-

⁽i) Observat. Communicat. pag. 115.

quantur quidem lævi lateris paralyses; contra paucas nervosas, quæ remissiores esse solent, quæ sorte sæpius hemiplegiam gignant lateris dextri? HIPPOCRATES quidem ea, quæ sequuntur scripsit (k), videlicet; In convulsionibus vocis interceptio diu durans mala est; parva autem aut linguæ syderationem, aut brachii, aut dexterarum partium significat. Non secus ac si levi ex aphonia metuenda sit tantum, aut saltem præcipue paralysis dexterarum partium: silentio revera præterit lævas, innuitque tantum dexteras corporis partes.

64. Quid ergo dicendum, si in nerveis apoplexiis dextrum potius, quam sinistrum latus resolvatur? qua ratione, ac causa id sieret? Numne nervorum spasmus potius, quam in dextram, agens in lævam cerebri partem, in hanc impellit majorem sanguinis quantitatem, aut ex ipsa præcludit sanguinis redditum? Quod dextram carotidem magis quam lævam circumeant nervi, numne promovere hemiplegiam valeret lateris dextri potius quam sinistri in iis, qui spasmis afficiantur? Præterea paralysis, quæ

⁽k) Coac. Prænot. Sect. II. vers. 175.

dextrum frequentius occupat latus, esset ne simplex sæpe spasmus nervorum in membris insidentium, quin ulla cerebri adesset læsio? Quæ viscera dextro lateri adhærent, essent ne ad spasmum in suis viciniis excitandum aptiora, aliove modo ad paralysim gignendam? Re quidem vera WYTTHIUS, quem citat TISSOTIUS (1), observavit in ægris duobus debilitatem, & insensibilitatem in dextro latere exortam, quum hepar utrisque suppuraverit. Numne ergo in apoplecticis hypochondriacis ideo lateris dextri exoritur sæpius paralysis, quia eorum jecur jam male affectum est utplurimum, & in ipsorum cadaveribus aliqua ex parte saltem observatur sæpenumero læsum?

65. Præterea major pars hominum plus dextro, quam lævo utitur brachio: hinc diameter arteriis subclaviæ, brachialique augetur magis, quam arteriis iisdem partis lævæ. At si arteriæ immutantur ita, cur non & nervi? Atqui brachiorum nervi a spinali exoriuntur medulla. Numne ergo ex usu frequentiori brachii dextri, & forte etiam, ut consequens est, ejus lateris

⁽¹⁾ Trat. de' Nervi Tom. II. Part. II. J. 41.

totius, nervorum status immutari posset ita, ut ii sensibiliores, mobilioresque evaderent? Numne iidem nervi in vasculis cellulosæ telæ (ex qua magna ex parte coalescunt) exercitio dilatatis majorem haurirent fluidi copiam? Numne hæc tandem e suis receptaculis egrediens velut hydropem inveheret in dextram spinalis medullæ columnam? HIPPOCRATES ipse videtur illud confirmare, quod paralysis in iis membris determinetur facilius, quæ magis defatigentur usu: ex tussientibus, ait ipse, qui manibus laborabant velut servus ille, qui sarmenta obtorquebat. & Aminthæ filius ambo sola dextra resoluti cessaverunt. Qui vero aut equitarunt, aut iter fecerunt in lumbis, ac femoribus resoluti sunt (m).

66. At causa licet ignota, effectus tamen videtur confirmari ex aliis nerveis, quas ego observavi, ut supra innuebam, apoplexiis, quæ dextrum quasi constanter latus resolverunt. Aliquot ex iis præcipue mere convulsivis libet huc loci referre. Nimis fortasse prolixus in iis describendis alicui videbor: at siquid ego video,

⁽m) De Morb. Popular. Libr. IV. vers. 27-

ex hac nimietate luculentius hujus morbi patebunt indicia, quibus a junioribus Medicis dignoscatur.

NERVEÆ APOPLEXIÆ.

HISTORIA

confulant deprehends . F portuitation s.

67. Illustris quidam Canonicus nunc septuagesimum quintum agens ætatis annum excessiva tum animi, tum corporis sensibilitate, anxiaque conscientia usque a juvenili ætate angebatur. Studiis enixe incumbebat, in iisque stomachi dolore certa quadam periodo laborabat: convalebat vero nocturna intermittens studia. Sacerdos initiatus magis, diuque religione sollicitabatur. Quum autem quindicim abhinc annis per dies aliquot auditor adsuisset, Verbum Dei prædicantibus iis, quos Missionarios vocant; tunc continuo aucta est, quæ magna jamdiu illi erat, tum conscientiæ, tum nervorum sensibilitas.

Pluribus transactis annis nox, quæ diem præcessit quartam junii, anni 1783. eum tur-

bis vexavit, magisque exagitatus sub auroram. tinnitu quodam aures percelli, mentis cogitationes sensit confundi, ac veluti primos deliquii limites adivit. Quum res ita se haberent vocatus adfui prima vice suppeditaturus artis remedia. Ejus vidi faciem non faturato, sed roseo colore tinetam: ejus mentem aliquantum confusam deprehendi, ac perturbatam; deglutiendi difficultatem observabam; linguæ usum impeditum quidem, non tamen omnino sublatum; os detortum; paralyticum latus dextrum, quod quidem non adempto sensu, sed maxime aucto, diris torquebatur doloribus. Præterea æger toto corpore acutiori fensu pollebat; difficilis a pluribus diebus erat alvus; pulsus vero, licet turgentes, non tamen duri, tardique uti sere inveniuntur in sanguinea apoplexia.

Tunc justi e vena sanguinem mitti: hinc ægro levamen aliquod, quod tamen non augebatur secta rursus post horas circiter octo vena: glutinosus exibat sanguis, nulla deinde obductus crusta. Aperiebatur alvus clysteribus emollientibus; neque enim stimulantibus uti poteramus, quin maximæ in toto corpore excitarentur turbationes. Itaque clysteribus, sero la-

ctis depurato, aliquibusque sedantibus remediis Æger post aliquot dies ore componebatur; post aliquot hebdomadas libere loquebatur, ac facile deglutiebat : exactis aliquot mensibus crure quantum satis utebatur, aliquantulum & brachio. Mens autem post horas aliquot a morbi invasione sibi restituebatur omnino. Interea tamen partibus paralyticis dira convulsione conflictatis, genitalibus sævo erethismo distractis, vigiliis defatigantibus, mentis impotentia ad res serio perpendendas, summaque tandem totius corporis sensibilitate optimus Æger per plures menses afflictabatur. Quæ quidem sentiendi vis adeo acuta evasit, ut ex solo contactu pilorum vestis pelliceæ, ex tenui quopiam sonitu, ex urina etiam urethram percurrente nimis lacessitus animo deficeret. Nunc temporis autem retufa aliquantum hujusmodi sensibilitate, imminuta quoque sunt, quæ illud vitium sequentur incommoda.

HISTORIA

minutes held temperature I.I. I semedates

68. Urnatissima quædam Virgo altero fupra trigesimum ætatis anno structura corporis fœlix, natura summe cogitabunda, irritabilis, sensibilisque a quatuor diebus haud bene se habebat, per biduum autem somno insolito laborabat. Tunc temporis dominabantur in aere tum calor, tum humiditas. Quum sub vesperas diei decimæ sextæ Junii an. 1786. caput ejus stupiditate quadam molestissima obtunditur: vocatus adfui, quæque sequuntur observavi. Erat illi facies veluti rosea, mens confusa: verbum aliquod prolatura, illius solas primas pronunciabat fyllabas; aliquando etiam nomen rei proprium perquirebat frustra, idque eadem animadvertens turbabatur. Præterea tum brachii, tum cruris dextri motus omnino impeditus, aliquantulum etiam sensus: stomachus vero, pectusque angustiis magnis opprimebantur. Decem ante dies menstruus illi sanguis solita quantitate effluxerat; a sex autem diebus fæces ab alvo nullæ.

Quæ quum ita comperissem clysterem jussi, venæque sectionem; hinc Ægra optima solabatur: mane sequenti incommoda minuebantur adhuc; motus, sensusque serme restitutus vigebat. Contra quærebatur ventrem slatibus perturbari, & caput affici, ac si receptaculo quodam angusto coarctaretur: hinc blande
alvus purgata est. Elapsis diebus circiter octo
omnia sedabantur; si tamen excipias reliquum
aliquid dissicultatis tum ad res enixe animo
perpendendas, tum ad oculos in certum quodpiam objectum diutius intendendos.

HISTORIA.

decited decient all large paralysisum assurable

Elaptic circiter nati validional

1069. Incepto Februario anni 1786. ingenua quædam Virgo ægrotavit. Ipsa valde sensibilis ab annis aliquot levi quodam manuum tremitu, subsultuque afficiebatur. Jamvero a pluribus diebus animo satis perturbata, menstruoque sluxu evasa, vix elapsis Februarii Kalendis, repente capite torquetur, quod primo æstus validus, sonitusque molestus urgebat. Facies, quæ quidem natura pallebat, storido

quodam rubore imbuebatur, elataque voce auxilium flagitavit: subinde vox intercepta est: mens illi confusa, tumensque lingua, atque torpescens. Familiares venam illi contusam cupiebant; Medico vero improbabatur, qui Ægræ antispasmodica obtulit remedia. Post horas aliquot soluta loquela, mens illi ordinabatur rursum, cogitatione tamen, memoriaque parum sirma: imposterum lateri dextro omnis fere motus, sensusque patuit ademptus; dum membris reliquis naturalis mobilitas, atque sensibilitas mirum in modum augebatur. Post dies vero circiter decem, & latus paralyticum naturali motu, nimioque sensu vigebat.

Elapso circiter mense validior renovatur apoplexia. Virginis facies vivide iterum rubebat, tinniebant aures, lingua torpescebat: magna cum difficultate Ægra deglutiebat, atque loquebatur, imo loquens sæpe quædam verba invito animo proferebat, impotens ea, quæ volebat, pronuntiandi. Iterum latus ejus dextrum motu ferme, ac sensu carebat, osque detorquebatur: quæ quidem phænomena nonnisi post octo dies evanescebant; latusque corporis paralysi affectum nonnisi post quindicim

reviviscebat. Ast major solito sensibilitas perdurabat, notabilisque tum loquendi, tum deglutiendi difficultas. Tunc temporis secta vena omnia in melius vergebant: hinc major sanguinis quantitas nova venæ-sectione emissa est: & omnia in pejus ruebant: adeo Medicum decet circumspectio in venæ-sectione imperanda, quum de nervorum morbis agatur! Ab Ægra tunc sumpti slores Zinci tenuissimam adserebant utilitatem, serrum contra certum damnum.

Ægrotans, quum res ita se haberent, me consultura advocavit. Eam inveni magnis percitam terroribus, facile mente evanescentem, ad deglutiendum, atque loquendum impeditam aliquantum. Brachium utrumque deprehendi torpens, & corpus reliquum extra modum sentiens; ita ut maxime exagitaretur Ægra siqui colloquerentur, aut gradu moverentur: imo quidquid & tenuis susurri, strepitus etiam sollearum lignearum, quibus seminæ utuntur, eam vexabant ita, ut statim ejus linguam pungens torpedo; ac dentes, maxillasque lacesseret quædam molesta, terrensque distractio. Memoria ante morbum satis sirma vacillabat; nec

lectioni, nec scriptioni poterat vacare: scribere volens determinatum verbum, proprias ejus literas, sed inordinate delineabat. Toto corpore angebatur, nisi tepido se colligeret loco: abhorrebat a cibis quam maxime, & linguam prodebat sædam.

Sic stantibus rebus mannam præscripsi: hinc cibos sumpsit libenter. Subinde per dies aliquot mane aliquantulum cremoris tartari, & mediocrem seri ex lacte depurati quantitatem potabat. Circa Nonas Majas, deprehensis pulfibus exasperatis aliquantum, atque durescentibus, paucum sanguinis mittebatur; hinc lento quidem gressu, sed continuo solabatur Ægra. Continuo illa de more lactis sero utebatur; interjectis autem vicibus aliquantulo cremoris tartari. Post dies vero a morbi invasione circiter quinquaginta sumebat quotidie modicam dofim valerianæ, atque chinæ-chinæ. Ex his Ievabatur valde; loquebatur enim facilius, melius deglutiebat, illique satis imminuebatur maxima nervorum sensibilitas, atque mobilitas; quod ut obtineret facilius præscripsi aliquantulum spiritus vitrioli aquæ immiscendum. Ad id temporis tepens Balneum domesticum, sed

walde caute adibat: hinc majus semper levamen, quod quidem adeo crevit in dies, ut convaluerit omnino.

HISTORIA

IV.

Nobilissima quædam Virgo annum ætatis agens vigesimum quintum, ingenio, animique summa virtute prædita, nervis autem valde sensibilis, post noctem somno traductam apoplexia corripitur. Rosea illi erat sacies, os detortum, oculus satis monstrose protuberans, mens aliquantum consusa, dextrumque latus paralyticum. Lenibus tantum medicamentis convaluit. Reliqua tamen illi adhuc est sensibilitas solito major, oculusque haud quidem suo loco restitutus.

71. Ast oportuniori loco aliæ hujus speciei exponentur apoplexiæ. Nunc vero, ut melius hæc nervea, sive spastica distinguatur apoplexia, præstat discrimina ostendere, quæ inter hanc, aliasque quasdam nervorum ægritudines intercedunt.

quidquid operabannin, name vira hindian i

In quo discriminentur Apoplexia Nervea, præsertim mere convulsiva, Suffocatio hysterica, & Epilepsia.

72. Nervorum ægritudines spasticæ apoplexiæ affines sunt præsertim suffocatio bysterica, & Epilepsia. At nervea quidem apoplexia difficilius quam fanguinea, atque serosa distingui potest a suffocatione: imo ea apoplexia, quam hystericam dicunt, vocari posse videtur postremus suffocationis hystericæ gradus. Verumtamen tum quæ comitantur apoplexiam hystericam, tum quæ præcipue subsequuntur, ostendunt, aliquatenus, quam ab hujusmodi morbo differat hysterica suffocatio. Mulieres enim in suffocatione pulsus produnt angustos, depressos, nullos etiam aliquando, ut in syncope, quum nempe hysterica passio sæviat vel maxime: apoplectarum nervearum pulsus nimis diversi sunt, ut supra innuimus (n. 54.). Quum vero fæmina a suffocatione hysterica resurgit, memorat quidquid assidentes dicebant, quidquid operabantur, dum vita functa vide-

batur. Me quidem haud latet apoplecticas etiam ex nervis aliquando rerum meminisse, quæ morbo ingruente acciderant; quum nempe levis eas corripuit apoplexia, in qua rerum cognitio non aufertur, sed tantum, ut supra innuimus (n. 55.) confunditur: at fere semper memoria retinet confuse, nec omnia, quæ acciderant, sed tantum aliqua. Si vero validior ingruerit apoplexia, omnium quidem rerum obliviscuntur. Hoc quoque discrimen CAELIUS asserebat (ille autem loquebatur de apoplexia generatim) inter hos morbos intercedere: sic enim ait (n): cessante affectione apoplectæ fæminæ nesciunt gesta; illa vero, qua matrice fuerint prafocata, resipiunt, atque narrant quemadmodum fuerint oppressæ.

73. Accedit quod hysterica passione oppressarum clausos observamus oculos, & faciem naturali sere colore imbutam. Postremo tandem cessante suffocatione, licet diutina, nunquam paralysi, sed universali tantum atonia laborant: loquela illis non remanet intercepta, sed paulo post convalent omnino. Quid vero si vires

our, que foibit cadaveribus, quesos d

di. Mee din samen loemenda

⁽n) Acutor. Morbor. Lib. III. pag. 145.

mentis attendamus? Post suffocationem bystericam nihil ex mentis facultatibus adimitur.

At quantum contra vites tum corporis, tum
mentis, ut supra vidimus, ex apoplexia læduntur?

74. Certis quoque indiciis distinguitur hic morbus ab Epilepsia. Hæc enim ægro & omnem, & semper cognitionem ausert, si perseda: convelluntur præterea epileptici, totumque corpus insolitis omnino motibus torquetur, atque exagitatur; quæ quidem absunt ab apopledicis. Postremo tandem apoplexia una tantum vice plus lædit mentis facultates, quam epilepsia pluries renovata.

75. Verum ægri recensitæ prædispositiones (n. 53.), phænomena morbum præcedentia (n. 54.), morbi ejusdem jam sævientis symptomata (n. 55. 56. 57. 58.), & ea tandem (n. 72. 73. 74.) exposita, quibus ab morbis affinibus discriminatur apoplexia nervea; hæc, inquam, omnia observari unice possunt in ægro, qui adhuc vivat. Quoniam vero Medico rationem indicant medendi morbo, aliis præstare videntur, quæ sectis cadaveribus, queant deprehendi. Nec ista tamen spernenda sunt: & ipsa

enim morbi naturam significant, atque consirmant. Quamobrem nervosam dicunt certius apoplexiam, si sectum apoplectici cadaver cerebrum prodat, cerebellum, aliasque partes nullo vitio inquinatas, a quo gigni poterat mors.

76. Plura sine vitio observarunt Medici cadavera apoplesticorum: hoc loci aliquot satis est indicare. Duo observavit celeberrimus Tis-SOTIUS (0): in capite primi ne miminum quidem inveniebatur vitium : in altero etiam nihil vitiatum, si tamen excipias cor paullo aquo majus, mollius, pallidiusque. In secto juvenis sœminæ cadavere, quam vita functam describit HAENIUS (p) ex apoplexia, ipse deprehendit unice pulmonem leviter pleuræ adhærere, ileumque tres vermes continere. Nihil tandem vitii observavit Boucherius (q) in cadavere Virginis, quæ anno ætatis suæ vigesimo primo convulsiva apoplexia occubuit, post iteratos epilepsiæ accessus. Mirum quidem est, re tamen vera non folum invenitur cerebrum, sed & aliæ corporis partes, quæ post mortem nullum læ-

⁽o) Epist. varii argumenti pag. 88.

⁽p) Rat. Medend. Part. IV. pag. 36. & 37.

⁽q) Apud Burserium Ioc. cit. Tom. III. Cap. IV.

sionis indicium proferant, quum vivente homine vel maxime læderentur. Xenedochio Verfailliensi, ait Quesneyus (r), observabantur colicæ quædam convulsivæ adeo sævientes, ut ægris mortem afferrent, quin tamen vestigium læsionis ullum in eorum intestinis post mortem posset deprehendi. Nuper clarissimus Gennarius (s) explicat qua ratione serum innumeras cerebri rimas, sive interstitia ab ipso observata pervadens, licet nec nimium, nec nimis densum, sed tamen præter solitum acre, morbos inferre possit lethales in cerebrum ipsum, quin ullam post mortem prodat morbidam immutationem.

77. Animadversis tamen in ægro vivente nerveæ apoplexiæ indiciis, non ideo negari posset hujus speciei suisse morbum, dum aliqua aquæ quantitas post mortem in cerebro inveniretur. Quidquid enim actionem nervorum imminuit, sive alio quocunque modo perturbat, imminuere quoque potest, atque turbare sanguinis motum per vasa cerebri: hinc major secernitur

⁽r) Memoires de L'Academ. Roy. de Chirurgie Tom. I. Part. I. pag. 19.

⁽s) Giornale per servire ec. Tom. I. pag. 372-

seri copia, quæ cerebrum obruere potest; tunc vero in cadavere invenientur signa compressionis, licet morbi causa sit unice sita in nervis male affectis.

Id autem colligi fignanter potest ex epilepticis quibusdam, ut notat Cullenius (t). In iis enim plures post vices sævientis, quiescentisque epilepsiæ subsequi observamus aliquando aut dementiam, quæ quidem a nimia in
cerebro collecta pendet serositate; aut veram
apoplexiam, & in horum cadaveribus, sanguinem, serumve, quod cerebrum opprimit, invenimus; licet morbus primario e nervis exoriretur. Apposite ergo scripsit Boerrhavius (u) apoplexiam æque gignere aquam, quam
quod gignatur ab aqua.

minor, michiganti mes van malengan

⁽t) Instit. de Médec. Pract. Tom. III. pag. 71.

⁽u) De Morb. Nervor. Tom. II. pag. 221.

Apoplexia Nervea Divisio in idiopathicam,

of in sympathicam.

78. Dedes diversa causarum, quæ nerveam invehunt apoplexiam, Medicos induxit ad hunc morbum distinguendum in idiopathicum, & in fympathicum. Idiopathicam vocant hanc apoplexiam, quum causæ illam efficientes insident initio nervorum, idest cerebro, quod spasmo, aliave ratione lacessunt. Sympathicam dicunt quum dietæ caufæ a cerebro semotæ in ipsum sympathice tantum agant. Sed quum mihi videatur aliquando arduum efse, sedem statuere tum causarum spasmi, tum spasmi ejusdem, ideo subdo me eam vocare apoplexiam nerveam idiopathicam, quam gignunt mobilitas excessiva, & sensibilitas nervorum, aut aliæ caufæ, quæ fua natura primario, & immediate agunt vel fignanter in fenforium commune, vel in totum nervorum systema; cujus generis sunt animi pathemata, quædam venena, immanis dolor, immodicæ evacuationes, aliaque hujusmodi. E contra sym-

le I'm Moch Nerven Ton II. on II

pathicam voco nerveam apoplexiam, cujus caufæ saltem occasionales semotæ a cerebro videntur idem per consensum lædere; aut eam, quæ gignitur ex humoribus in cerebrum irruentibus; si tamen eos illuc coegit spasmus a cerebro remotus, qui ex. gr. excitetur in imi ventris visceribus.

79. Non est forte explicatu arduum, qua ratione gignatur ea apoplexia, quam supra vocavimus idiopathicam; quum insideant cerebro causæ, quæ ipsum irritantes, sive alio quocunque modo lædentes, possunt apoplexiam producere. Sed difficile quidem est explicatu qua ratione illa excitetur apoplexia, quam dicunt sympathicam.

80. Duplici modo videntur, causæ a cerebro remotæ lædere cerebrum posse, unde sympathica exoriatur apoplexia. Primum lædunt, quod facile intelligitur, quum spasmo torqueant corporis partes in quas agunt; puta insimum ventrem: tunc enim sanguis, obstructis spasmo vasis abdominalibus, aut saltem eorum capacitate imminuta, majori quidem impetu, ac quantitate sertur in cerebrum; cujus vasa nimium distrahere, ac sorte potest disrumpere. Sic sentit

HOFFMANNUS, ut (n. 50.) innuimus. Secundo ædem causæ possunt, quod tamen dissicilius explicabitur, cerebrum lædere, licet ab ipso remotæ, simplici quodam consensu; quin tamen in cerebro post mortem ulla deprehendatur morbosa immutatio. Vana enim est opinio, ac salsa, saltem sæpe, eorum, qui putant ex convulsionibus sanguinem majori semper velocitate, ac quantitate in cerebrum trudi. Nam in plerisque convulsis arteriarum pulsus satis exiles, & aliquando evanescentes haud certe innuunt majorem sanguinis impetum. Revera dissedis infantum cadaveribus, qui periere convulsi, haud vasa cerebri sanguine proderunt reserta (x).

81. Hanc summam difficultatem in consensuali, ut ajunt, apoplexia explicanda fatetur quoque Claris. Burserius (y). Hinc postquam aliorum opiniones consutare conatus est, eanque etiam, quæ docet spasmum per nervos cum medulla cerebri communicari, hac super re suas aliquas profert conjecturas. Numne, conjiciens ait, spastica contractio propagatur usque ad minimas cerebri arteriolas, quibus spasmo con-

⁽x) SENAC Trattato Della Strutt. del Cuore Tom. IV. pag. 44.

⁽y) Loc. cit. Tom. III. 9. 104.

tractis commercium intercipiatur inter cerebri corticem, medullamque, atque inter hanc, & reliquas corporis partes? aut forte extrema nervorum a causis spasmi lacessuntur adeo, atque labesactantur, ut eorum etiam origo, cerebrum nempe, similem labem in tenerrima elementari sabrica incurrat? hinc autem ea sibrarum subversio, aut alia quælibet præter naturam mutatio exoriatur, quæ motum, & sensum extinguat?

Quidquid sit de hisce Auctoris spectatissimi conjecturis, sateor me latere rationem, qua spasmus longe a cerebro excitatus cerebrum lædat ita, ut apoplexia enascatur, quin ullum in cerebro eodem morbi vestigium relinquatur oculis prosectoris percipiendum. Ego enim ignorantiam minus odi, quam errorem. Quare his prætermissis ad causas spasmum efficientes investigandas statim transeo.

CAP. VIII.

Causa exponuntur Apoplexia Nervea prasertim Idiopathica.

82. Certissimum est, præcipue hominis sensibilitatem, mobilitatem, atque irritabilitatem facilem essicere hanc apoplexiam. Iis enim positis dispositionibus, nervi levissimis causis ad extra existentibus, & ad tantos essectus imparibus perculsi eos motus vi propria excitant inordinatos, violentosque, qui turbas cient enormes; non secus ac si validissimæ in corpore adessent causæ. Cerebrum vero præsertim semper est ad spasmum proclivius: quapropter ex ejusdem spasmo enasci potest apoplexia.

83. Nil mirum ergo, si, qui multa cogitant, ac res diutius perpendunt, facilius hoc morbo corripiuntur. Studia enim, rerumque meditatio signanter, & directe cerebrum defatigant; quod his de causis spasmus adoritur facilius, quam alias corporis partes. Nuper hujusmodi sorte periit apoplexia immortalis Eulerus. Agebat annum ætatis suæ septuagesimum sextum. Die septima Idus Septembris,

inito calculo, ascensum aereostaticarum Machinarum metiebatur, quæ per totam tunc celebrabantur Europam: deinde super Planetam Herschellium, ejusque orbitam subtilissime disserens, delapsa de improviso, qua tabaci sumum hauriebat sistula, mathesi, ac vitæ ereptus est (z).

84. Præterea cerebro hac ratione disposito, præcipue quum mens diutius rem unam meditatur enixe, anxieque, furor ille facile exfurgit, quem enthusiasmum vocant. Quot vero homines ex hujusmodi furenti, ut ita dicam, mentis æstro repente obiere! Inter cæteros censendus est ille Actor, qui vita decessit, dum furens tragicam agebat personam. Lorryus (a) Rhetorem quemdam agnovit, qui Homers lectione extra se ipsum rapiebatur ita, ut sæpe animo desiceret. Parochus quidam, uti resert celeber. Zimmermannus (b), sacra commendabatur eloquentia: ut laudem hujusmodi servaret sibi, augeretque, diu noctuque conabatur men-

⁽z) Éloge de M. EULER par M. le Marq. de CONTORCET.

⁽a) De Melanchol. Tom. I. Cap. VI. pag. 144.

⁽b) Traité De L'experience en general Tom. III. Chapitr. VII. pag. 301.

te. Hinc viribus corporis destituebatur, memoriaque, quæ, & magis deficiebat, quo nisu majori eam augere contenderet. Postremo apoplecticus evasit, atque hemiplecticus. Qui ad excessum facris vacant meditationibus, ferri solent in eos, quos dicunt Raptus, Ecstasesque; ac sæpe in apoplexiam desinunt. Novi paucis abhinc annis, Conobitam quemdam, qui magno quum nifu res facras meditaretur, stomacho veluti urebatur, ac pectore: paullatim defecerunt illi mentis facultates, atque lethali apoplexia correptus est. Hæc est apoplexia, quæ vocabatur a summo BOERRHAVIO (c) apoplexia sensorii communis, & quam immedicabilem fatebatur HELMONTIUS, scribens; quando apoplexia oritur a superbia idea, banc remedia paracelsica non curant, nam malum est spirituale; s vellem bic per medicamenta curare, nova indigerem arte.

85. Ast haud rari sunt illi quoque, qui ex magnis animi motionibus apoplectici moriuntur. An hæc apoplexia ex eo gignatur, quod corpus spiritibus, ut ajunt, animalibus exina-

⁽c) De Morb. Nerv. Tom. II. pag. >21.

niatur; aut quod spasmus universi corporis majorem sanguinis copiam, motuque percitam majori in cerebrum cogat, quæ vasa ejusdem disrumpens hæmorrhagiam gignat, uti observamus in hæmopthysi convulsiva; aut quod fiat paralyticum, percellentibus nimis animi motionibus, sensorium commune, uti videtur celeberrimo Tissotio (d); aut quod animi quædam pathemata fluidum nerveum, (quod ferme in idem recidere videtur) motu destituant, uti putat celeberrimus Cullenius (e); aut quod in hisce violentis animi motibus fibræ fenforii communis obstringantur magis, magisque rigescant, adeoque actioni impares evadant, uti sustinet LORRYUS (f); an alia ratione; me libens fateor latere; meoque judicio alios quoque latere debet, cum certe pendeat a legibus commercii animam inter, & corpus; quæ densis nimis tenebris obducuntur. Certo tamen videtur hujusmodi apoplexia a nervis provenire, quos nimis percellunt animi commotiones.

⁽d) Tratt. De' Nerv. Tom. II. Part. I. pag. 201.

⁽e) Institutions De Médicine Pratique Tom. III. art. 1215.

⁽f) Loc. cir. Tom. I. Par. I. Cap. IV. pag. 94.

86. Re autem vera quot possunt apoplectici recenseri ex animi commotionibus, quibus homines obnoxii funt? Ipsa eadem lætitia, qua tamen perfruimur raro, mortem repentinam invexit aliquando. Historici Romani matrem quamdam referunt vitam liquisse repente, vix filio reviso, quem vita functum apud Cannas dudum crediderat. Fouchetius celebris, vix ab ALOYSIO XIV. donatus libertate, obiit de repente. Juventius Thalna, vix novit decretum sibi de Corsis subactis triumphum, ad Aras gaudio interiit repente, dum Numini grates sacrificiis agebat (g). Tissotius DIAGORÆ mortem ex nimio gaudio commemorat, postquam tres Gnatos vidisset corona vinciri (h). Plura hisce similia profert Auctor idem. Meminit quoque Lorryus (i) hæredis LEIBNITZII e vita repente decedentis, inventa, ac vix inspecta, quæ auro cumulata erat, arca. Alios quoque HALLERUS (k) innuit obiisse repente aut libertate, aut reddita sibi amata puel-

⁽g) Apud ZIMMERMANNUM Ioc. cit. Tom. III. pag. 218.

⁽h) Essai sur les Maladies Des Gens Du Monde art. V.

⁽i) De Morbor. Conversionibus pag. 118.

⁽k) Elem. Physiol. Corp. Human. Lib. XVII. Sect. II.

la. Narrat BOERRHAVIUS (1) Pyratam crudelissimum præ summa lætitia repente mortuum fuisse, quum filium suum vidisset redemptum, quem pro perdito habuerat. Sophocles victor pronunciatus in tragcedia repente exanimatus est: idem FILIPPIDI accidit Comædiarum auctori. Libet tandem hic adnotare, quod apud Historicos Venetos legimus. VICTOR Patritius Venetus ex Patre ALOYSIO DIEDO, adolescens indole ingenuus, ingenio perspicax a Patre tradebatur Obses anno 1480. Turcarum Imperatori in Urbe Constantinopolitana. Suis Ipse manibus testudinem quamdam concinnavit egregie, a qua musicos eliciens sonos, Tyrannum fuaviavit adeo, ut ab ipfo libertate prius donatus, magnis subinde cumularetur muneribus. Progressu temporis data side de reditu fuo, Venetias, assentiente Sultano, Suos convisurus contendit. Idque vix Pater, Fratres, Sorores, Consanguineique persentiere, præcupitum juvenem multis comitantibus Cymbis obviaturi ad eum pervenerunt, quem Portum duorum Castrorum vocant. Victor spectaculo

⁽¹⁾ De Morb. Nerv. Tom. II. pag. 222.

commotus, gaudioque vocem amittens repente apoplecticus inter Suorum complexus interiit.

87. Ex ira quoque apoplexiam enasci haud raro observatum est. Id confirmat inter cæteros SCARDONA (m) observatione quadam, quam Tozzius refert; Ipse novi, scribit, lanionem quemdam, qui cum vellet quemdam adoriri, a quo fuit injuria affectus, ab illo frustro carnis ictus ira simul, & timore commotus repente concidit, & mortuus est. Apoplexiam ex eadem causa adnotavit Tissotius (n). Lis erat inter puellas amicas super colore funiculi, quo vincienda erat vestiuncula cujusdam parvi suarum deliciarum simulacri. Hac super re satis rixatæ funt: una ex ipsis ætate annorum septem, quum summa exardesceret ira, e cubiculo evafura in januæ limen corripiebatur apoplexia: hinc ipsi læva manus paralytica, qua nunquam convaluir. Vir quidam Bernæ tum in bellicis rebus, tum in politicis præclarus magni momenti munus exposcebat : denegabatur ; indignatus apoplexia, & post horam morte corri-

⁽m) Loc. cit. pag. 16.

⁽n) Loc. cit. Tom. II. Par. II. Cap. IX. 9. 119.

fines ex ira jam observati suere. Uxor, reserente Valerio Maximo, Nausimenis Atheniensis prospiciens gnatum, filiamque incestuose coire, insanabiliter obmutuit. Pnella, inquit Stollius (p) ob negatam ab Hera mercedem irascitur. Mox phrenitica sit, frequenter convellitur; perit die quarta. Cadaver sedulo perquisitum nil prorsus alieni ostendit.

88. Terror etiam vitam repente adimere potest. Tissotius resert, reum quemdam, vix nuntio audito de mortis pæna a judice contra eum pronunciata; subito obiisse (q). Auctor idem spectatissimus alibi (r) mulierem quamdam memorat prægnantem, quæ uterinas experiebatur hæmorrhagias: fauste hæ compescebantur, vigebant vires, pariendi imminebat tempus; hinc de ejus salute spes satis certa assultate alibi. At gravi perculsa terrore desicit, excitata delirat, crastina die nova, sed prima minor accedit hæmorrhagia, & Ægra unius ho-

⁽o) ZIMMERMANN. Loc. cit. Tom. III. pag. 272.

⁽p) Rat. Med. Tom. III. De Caus. & Sed. Phrenitid. pag. 242.

⁽q) Loc. cit. Tom. II. Par. I. pag. 247.

⁽r) Epist. var. argum. pag. 91.

ræ spatio moritur. Et quidni, subdit, ex nervis mors?

89. At grandis quoque animi dolor, qui de repente excitetur, apoplexiam invehit aliquando. HELI Pontifex Hæbreorum, Judexque annum agens nonagesimum octavum interiit statim, ac dolens audivit populum ab hoste profligatum, Arcam Testamenti abreptam, gnatum utrumque peremptum (s). Pub. Ru-TILIUS obiit repente, quum Fratri consulatum negassent Romani (t). LANCISIUS (u) vidit Seniorem quemdam inter conandum repentina morte sublatum, quum ipsi adventum nuntiasfent consanguinei sui, quem non sibi honoris futurum esse putabat. Adolescens quidam (x) viduam amans perdite, accepto per epistolam repulsæ nuntio, procubuit humi, eademque die mortuus est. Lorryus (y) observavit apoplexiam, quam quidem dicit hystericam, ac subsequentem paralysim cujusdam Matronæ, audito

⁽s) Lib. I. Regum Cap. IV.

⁽t) PLIN. Natur. Hift. Lib. VII. Cap. XXXVI.

⁽u) De Subit. Mort. Lib. I. Cap. IX. art. 18.

⁽x) SAUVAGES Nofol. Class. VI. J. XXVIII.

⁽y) De Morb. Melanch. Tom. II. Par. I. Cap. II. pag. 157.

vix nuntio sibi funesto. Memorat BOERRHA-VIUS (z) Virum quemdam, qui in Galliis ad tumulum paternum hærens, destensque mortuus est. Celeberrimi GAUBII quidam amicus monitus de morte Fratris sui properans pergit Hagam Comitum: ejus cadaver conspiciens angitur, viribus destitutus sedet, moriturque ita subito, ut cum Fratre tumulatus fuerit (a). In obsidione Budæ occidebatur (b), Germanus fortissimus, qui vel superna virtute pollens hostes profligare cernebatur. Dux exercitus inquirebat quis esset occisus? agnoscens unigenitum suum hærens aliquantum obstupuit, & mortuus est. Dum scribebat ZIMMERMANNUS celebrem de Experientia librum, vita defuncta est Uxor Principis GEORGII ALOYSII Olsatiæ: Vir mæstissimus accedit feretro, quod ex lignis pretiosis nuper fabrefactum sustentabat Uxoris cadaver. Cubiculario quemdam pium librum legente, ut Princeps jusserat, idem ex oculis lacrymas, ex pectore effundens suspiria moritur repente (c). Amicus meus, compaterque, vix

⁽²⁾ Loc. cit. pag. 223.

⁽a) Serm. Acad. alter. pag. 27.

⁽b) Boerrhay. loc. cit.

⁽c) Loc. cit. Tom. III. Chapitr. VI. pag. 259.

lectis litteris, quibus ille in judicium vocabatur de summa rerum, apoplecticus evasit, laterisque dextri paralyticus, loquelam amisit omnino, non tamen cognitionem; ast ille perfecte convaluit.

90. Quum vero prægnantium, & puerperarum nervi sint ad spasmum procliviores, hinc iis periculum imminet majus hujusmodi spasticæ, de qua agimus, apoplexiæ (8). Et, ut verum satear, mihi plerumque visum est, præcipue ex spasmi causa mulieres vitæ periculum subire, sive illis immineat partus, sive in partus actu, sive expleto jam partu. Spasmo e contra evanescente eas sacile adjutas, tum arte, tum natura haud raro observavi.

⁽⁸⁾ Puerperarum nervi æxistimari solent ita sensibiles, morbosisque obnoxii deordinationibus, ut putent plerique eandem ipsam puerperalem sebrim, aliquando saltem, indolis
esse nervosæ (ERN. CHR. NOLTE Dissert. de Febre Puerperar.). Hoc idem suspicatus est Clariss. Franksus valde plaudendis innixus meditationibus. Ejus suspicionem
consirmant quæ mulieres sub ipso partu mortali corripiuntur apoplexia, quam aliquando, ut Ipse scribit, nervosæ
indolis esse in parturientibus dubium non est. Delect.
Opusc. Med. Vol. V. pag. 57. in Adnot.

91. Adnotavit jam BOERRHAVIUS (d) nonnullis mulieribus in extremis partus nixibus exoriri semper epilepsiam, ita ut sine ullo pariant
sensu; addiditque in summis primi partus laboribus plures mulieres maturiore nuptas ætate
affici epilepsia, & fere semper cum suo sætate
affici epilepsia, & fere semper cum suo sætate
mori, nisi hic prompte educatur. Nuper observavi mulierem spasmo dire occupatam, cui
sætus extrahebatur, epilepticos motus prodere, subinde mori repente.

92. Hæc autem terribilia accidunt facilius, si mulieres hujusmodi animo commoveantur. Morgagnus (e) terrens puerperæ fatum narrat. Ipsa affectionibus hystericis obnoxia in lucem emisit sæmineam prolem, quum multiplici ex causa præcuperet masculinam. Vix partu peracto, Vir quidem imprudens sexum prolis nunciavit uxori: illico huic pulsus desecerunt, corpus friguit totum, & intra sesquihoram mortua est. Desatigatio ex partu difficili, & terror exinde ortus in causa suere, referente Sebastiano Albrechto apud Morga-

⁽d) De Morb. Nerv. Tom. II. pag. 320.

⁽e) Epift. Anat. Med. XLVIII. n. 44.

GNUM (f) cur alia puerpera inter loquendum præter omnium opinionem mortua fuerit.

Ruricola quædam mulier pro sua conditione satis delicata paullo post partum putrida corripiebatur sebre. Aptaverunt coxendicibus vesicatoria, quibus ruditer pertractatis a quodam rustico, qui vices gerebat Chirurgi, ira exardens, ac dolore pressa ululavit ægra, statimque emortua est.

LORRYUS (g) sensibiles adeo, mobilesque credit puerperas, ut aliquando subita morte earum quasdam corripi opinetur ob nimiam, qua assiluunt, lætitiam exactis partus laboribus, nuntiataque prole mascula in lucem emissa. Quare, qui sive prægnantibus, sive puerperis adstant, in primis evigilent, necesse est, sedulique caveant, ne illæ irritentur, aut alia animi commotione afficiantur; præcipue si habitudine sint sensibiles valde, mobilesque. Tunc enim unicum quandoque verbum, gestumque sunessissimos gignere potest effectus.

93. Itaque assirmabam nervosæ indolis apoplexiam adoriri prægnantes, puerperasque; nec

⁽f) Loc. cit.

⁽g) Loc. cit.

quæ sive sit ex partus conatu vasa cerebri disrumpente, sive ex lactea, sive ex lochiali, quæ
in cerebro colligatur, metastass. Non me latet in cranio post subitam mortem sæpius inventam suisse lacteam materiem (h): nec latet
HIPPOCRATEM scripsisse (i); Si mulieri puerperii purgatio ad caput irruat (id enim contingit),
plerumque statim moriuntur; quod quidem posteriores consirmant observationes (k).

94. Ast aliqui forte censere possunt, potius ex syncope, quam ex apoplexia induci mortes hujusmodi subitaneas, quas ego cum Recentioribus plerisque clarissimis ad genus apoplexiæ revoco: nec quidem cum hisce falli existimo. Si enim, præsertim ante hæc tempora, non omnes ita opinabantur; ideo forte erat, quod violentæ animi affectiones sæpenumero mortem adserunt ita repentinam, subitamque, ut sæpe symptomata, quæ solent apoplexiam comitari, nequeant prodire. Atqui nonnulli maximis animi perturbationibus perciti, quum dies

⁽h) VAN - SWIETEN aphor. 1329.

⁽i) De Morb. Mulier. Lib. I.

⁽k) VAN - SWIETEN loc. cit.

aliquot vivant, mentem ratione orbatam, aut fatis confusam, os detortum, hemiplegiam, aliaque hujus generis proferunt symptomata: hinc mihi ad apoplexiam spectare posse videntur mortes subitaneæ, quas invehunt animi perturbationes, licet per tempus nequeant solita apoplexiæ phænomena observari. Et sane si plures mentis commotiones, signanter vero terror, & horror epilepsiam haud raro gignunt potius quam syncopem; cur juxta varios earum gradus, variamque virium naturam, ac juxta patientis constitutionem essicere nequibunt apoplexiam, quæ gradus Epilepsiæ maximus censetur?

95. Præterea licet concederetur cordis motum spasmo, sive paralysi intercipi in animi perturbationibus; non ideo tamen syncope esset necessario idiopathica, sed potius sympathica ex cerebri læsione. Videtur enim certum hujusmodi causas primario in cerebrum agere. Latet quidem, quænam sit hujusmodi actio, quaque persiciatur ratione: latet quoque, quænam sit physica cerebri conditio, quum magnis assiciatur animi perturbationibus; nec semper patet, quid in cerebro physice immutetur ingru-

ente nervea apoplexia, de qua loquimur in præfens: invisibilia enim cerebri machinamenta sæpe deordinantur ita, ut mortem vehant, quin ullum deordinationis vestigium in ejus substantia reliquum conspici possit. At nihilominus cerebrum primario affici probabilius videtur: in animi enim commotionibus aliqua perceptione opus est, quæ quidem ad cerebrum spectat. Quapropter, inquit HIPPOCRATES (1), cor quidem, & præcordia maxime sentiunt; sapientia tamen minime participant, sed omnium borum cerebrum causa est.

96. Cerebrum est, quod ab animi affeationibus sive hac, sive illa vi, atque ratione affectum aliquando minus, imo & nihil penitus influit in cor; hinc syncopes, & mors fæpe exoriuntur: e contra aliquando influit plufquam solito in cor ipsum, quod palpitat vehementer, vique majori sanguinem ad cerebrum impellit, quod, apoplexia exorta, morbidam etiam sui immutationem post mortem conspicuam prodit. G. murco sudavenhas ti

⁽¹⁾ Lib. De Morb. Sacr. art. 17.

- 97. Ex hisce vero inferri licet unam eamdemque causam ferre posse eundem morbum pluribus, & quidem diversis modis, sicuti & morbum diversum: forte quædam animi commotiones sæpius symptomata syncopis evidentiora; quædam aliæ apoplexiæ phænomena efficient. At certum videtur, generatim mortes subitas ex animi violentis perturbationibus ad apoplexiam præcipue, de qua hic agimus, revocari posse; syncope enim censenda est sympathica, non vero idiopathica. Hanc fyncopem observamus aliquando sympathicam ingruente etiam vera apoplexia sanguinea, uti exposuimus (n. 19. 20.) licet in ea nullam aliam post mortem observemus morbosam immutationem, nisi in cerebro sanguinem aut congestum, aut e vasis effluxum.
- 98. Ex dictis huc usque facile colligitur, quid responderi possit illis, qui putarent syncopem esse morbum primarium, ex quo observatum sit ventriculos cordis haud raro, ac proxima vasa sanguine coagulato satis reserta esse in cadaveribus eorum, qui ex animi affectionibus repente perierunt. Verum plusquam satis sorte hac super re disseruimus: incæptam

4) Lib. D. Marb. Sac. ait . 7

igitur persequamur nerveæ apoplexiæ causarum enumerationem.

99. Adnotavimus jam (n. 76.) nihil vitii Boucherium detexisse in cadavere virginis, quæ ex apoplexia occubuit, postquam pluribus epilepsiæ accessibus vexata suisset. At porro epileptici sæpenumero evadunt apoplectici, sive ut melius dicam, ad eum epilepsia pervenit gradum, quem apoplexiam dicimus. Hæc autem apoplexia inter nerveas recensenda est; inter quas etiam ea revocanda utplurimum erit, quæ in coitu exoritur, quo cerebrum in convulsionem cieri potest. Novi quemdam juvenem Pharmacopolam in coitu semper, extra coitum numquam epilepsiæ correptum suisse.

adnumeranda est mors subitanea, in quam definit aliquando mania, ut bis observavit Lor-RYUS (m).

Odores quoque, de se licet innocui, tunc tamen apoplexiam, de qua agimus, efficiunt, quum magna odoriserarum partium accumuletur copia, diuque inspiretur (n).

⁽m) Loc. cit. Tom. I. pag. 69.

⁽n) Vogel De Apoplexia aphor. 558.

101. Etiam in ebrietate nervi videntur primario affecti; meritoque ebrietatem esse affectionem nerveam brevem afferuit Lorryus (0). Aliquos agnosco homines, qui, dum merum, aliosque liquores potant, convulsi prius, quam ebrii fiunt . " In Miscellaneis Naturæ Curiosorum, inquit Boerrhavius, (p), legitur exemplum " de milite quodam, qui se replebat tanta co-" pia potus fermentati, ut distentus se vix pos-" fet movere, fed in scamnum se ponens paul-" lo post ab eo delapsus expiravit. In cada-, vere reperitur notabile nihil; nihil in capi-, te, nec in pectore. Hinc, subdit, effectus " inde orti irradiationi cuidam spirituali adscri-" bendi funt, eodem modo, uti dixi, de va-" pore per nares hausto ".

rum læsione mortes quoque repentinæ, quibus pestis magis, magisque sævit, ac terret. Aut enim exoriuntur a myasmate pestilentiali, quod, quum subtilissimum, ac summe essicax circulando ubique penetret, actionem destruit nervorum; aut a vera gignuntur asphyxia, quam

⁽o) Loc. cit. Part. I. pag. 123-

⁽p) Loc. cit. Tom. L. pag. 83.

invehit aer venenatus regionis infectæ, quamque promovent maxime dejectio animi, & Incolarum terror. Sed quidquid ex his supponas, certum est apoplexiam hujusmodi a nervis lethaliter affectis pendere.

venenis gignitur, nemo est, qui dubitet. Certo enim constat nervos præcipue lædi a venenis. Horum autem aliqua in cerebrum sæviunt immediate: alia vero, quum immediate agant in alias corporis partes, in cerebro tamen terribiliores eorum actionis persentiuntur essectus. Id satis probant, quæ venenorum actionem subsequuntur symptomata (9). Quod autem secta veneno peremptorum cadavera nullam proferant aliquando mutationem morbo-

⁽⁹⁾ Plura venena repente occidunt. Id præstat morsus serpentis, quem a Sonaglio vocant (Tissot Tratt. de' Nerv. Tom. I. Par. II. Cap. VIII.) Aspidis morsus hominem statim obstringit sopore lethali, referentibus Plutarcho, atque Lucano. Historia romana meminir tum veneni, quo statim periit Vibulenus Agrippa, tum illius, quod quidem a Locusta paratum Neronis justu exhibitum suit Brittanico, ex quo repente interiit. At Tyrannorum sastus, improborumque hominum plurima hujusmodi ostentant exempla.

sam, ex qua oriri mors posset; id probat præcipue apoplexias hujusmodi nerveas suisse (n. 75.).

104. Aft aliud adest venenorum genus, quod aut veram infert repentinam mortem, aut mortis speciem, quam tamen verus consequitur interitus, nisi illi apta objiciantur remedia. Hæc vero terribilia efficit aer, qui tumulos mortuorum, puteos profundos, & antra quædam dominatur. Vis eadem mortifera inest quoque vaporibus, quos quidem liquores fermentescentes, ignitique exhalant carbones. Quot autem homines interiere, qui venenatis hujusmodi se obtulerunt vaporibus? Historia unicuique memorat Jovianum (q) Imperatorem, quem quidem cubantem invenerunt orbatum vita ab accensis carbonibus, qui ad humiditatem repellendam suo servabantur cubiculo. Sic regno eripiebatur anno ætatis fuæ trigesimo tertio sapiens ille Cæsar, qui a feptem tantum mensibus regnabat. Celebris est quoque historia Studiosorum Jenensium, qui, quum thesauros venarentur, a fumo accensarum prunarum interierunt (r). Ex me-

⁽q) Eutropius Lib. X. pag. 274.

⁽r) HALLER Elem. Physiol. Lib. VIII. pag. 140. in Adnotat.

phitico autem aere tumulis coacervato mortem sæpe subeunt repentinam, qui sive pietatis, sive sui muneris causa sepulchra ingrediuntur. Postremis hisce temporibus Cremonæ duo Vespillones sepulchrum quoddam publicum adeuntes repente obiere, ut refert (s) de hoc argumento optime meritus Ab. Isidorrus Bianchi.

nes, & fermentescentes liquores, alias quoque substantias gaz hujusmodi mephiticum, mortiferumque dissundere. Quodliber corpus, dum comburitur, eundem præstare potest essectum; & quilibet aer nisi renovetur, virulentus evadit, si in illo ad quoddam tempus quædam determinata combustibilis substantiæ quantitas aduratur. Corporis, quod comburitur, status metitur, ut ita dicam, aeris venenum: nam quanto magis vitiatur aer, tanto magis ignis comburens tenuatur, qui quidem desicit omnino, quum aeris vitium ad summum pervenerit gradum.

⁽s) Lettera fulla morte apparente de' Soffocati, e de' Sommersi. Milano 1783.

106. Tristis experientia docet aerem quoque, quem expiramus, vitam aliquando adimere posse; non secus atque aer, quem liquor fermento actus, aut carbo ignitus exhalat. Sensibilitas, atque irritabilitas læditur valde, destruiturque aliquando hominibus iis, qui coacti funt aerem inspirare diu eundem, quin renovetur. Horreres penitus, si legeres exactam malorum descriptionem, quæ in carcere quodam Regni Bengalensis mense junio an. 1756. gignebat aer non renovatus, vitiatusque plurimorum hominum exhalationibus: eorumdem malorum exitum unice attingam. Pro-regis justu sub vesperas centum quadraginta quinque viri cum una muliere in eum carcerem una conjiciebantur, quem Angli dicunt nigrum foramen: ejus area pedibus quadratis constabat decem & octo: cuilibet hinc detento spatium erat pollicum quadratorum decem & octo. Carcer amplo muro circumscriptus duabus tantum modicis findebatur fenestellis, quæ ferreis muniebantur cancellis. Reclusis mane sequenti januis vix tres supra viginti ex centum quadraginta sex prodiere semivivi. Funestum quoque hujusmodi phænomenon observabatur in Urbe Oxonii ann. 1559. In ejus enim Aula publica Judices, postquam in reos quosdam sententiam dixerant, Assessores pene omnes de repente obiere: hinc Cives eum vocarunt atri judicii diem.

107. Et sane miserandum videtur, hacce cognita aeris aut nihil, aut parum renovati vi deleteria, homines nihil animum advertere ad qualitates aeris, ex quo pluribus diei, noctifque horis spiritum ducunt. Medici tristes quidem observant quotidie morbos, quibus obnoxii sunt illi, qui aeris qualitates despiciunt. Id autem mihi dolendum summopere, quod despiciant utique, qui inter viros sunt sensibiliores. Spiritum enim iis in locis pervicaciter ducere volunt, in quibus aer pene mephiticus dominatur. Neque eos terrent acutissimi capitis dolores, terribiles asthmatis aggressiones, rheumata periculo plena: adeo mortales refugiunt animo ab ea vitæ ratione, quæ minus mentem, fensusque suaviter percellat. Sed finis fiat episodio; quod tamen non valde est abs re nostra.

nibus nimis refertus, tum vapores fermentantium liquorum, ignitorumque carbonum, non

fecus atque venenum quodlibet apoplexiam potest efficere, quæ quidem dicenda erit nervosa: sensibilitas enim hominum, atque irritabilitas ita læduntur, ut & deficiant omnino. Mirabilius tamen phænomenon, quod ex mephiticis vaporibus extincti proferunt, est auctum sanguinis volumen, ejusque fluiditas. At quæ horum causa? Id ne præstat vapor idem mephiticus, vel aer externus sanguinem penetrans? an forte fluidum elasticum ejusdem sanguinis, quod explicetur, ac turgeat? Recentiores aliqui vaporem causantur mephiticum; plerisque vero videtur difficillimum statuere, quænam ex recensitis vera sit phænomeni causa. Ast observatione sæpius repetita compertum est, infelices hujusmodi, qui vita functi videntur, & per diem integrum, ad vitam tamen redire. Hinc hominem decet auxilia illis suppeditare, quæ dicemus Cap. XXII.

109. Me quidem haud latet, aliquod dubium oriri posse, utrum vaporibus affecti mephiticis emoriantur ex syncope, an ex apoplexia. Apoplecticam mortem vocabunt, opinor, ii, qui ex vaporibus mephiticis putant respirationem primario impediri, sanguinisque reditum a cerebro; cujus hinc vasa, ventriculosque turgentes sanguine aliquando observantur (t). Neque id illi negabunt, quibus persuasum est vapores mephiticos in cerebrum primario vim suam deleteriam exerere. Hi tamen facilius nervosam, illi vero sanguineam sorte assirmabunt apoplexiam.

conjectabunt ex syncope potius cardiaca, qui eos vapores agere affirmant immediate in cor, aliosque musculos, quin cerebrum urgeant. Hoc autem sibi suasere forte Physici quidam celebres, postquam phænomenon inspexissent in corde ranarum. Corda enim ranarum suo sejungebant corpore, earumque unum aeri mephitico, alterum naturali exponebant aeri; hoc serius, illud quamcito suam amissse irritabilitatem comperiebant.

bus plura opponi possiunt. Et primo quidem saltem analogia probatur, vapores mephiticos vim suam exerere in cerebrum; ex eo vero in corpus reliquum. Opium enim agit

⁽t) PORTAL. Histoir. de L' Acad. des Sc. an. 1775.

non fecus atque vapores mephitici, uti Clarifs. observavit PORTALIUS (u). Sed opium, ut constat observationibus, quas primum instituit WYTHIUS, fubinde iteravit PORTALIUS, opprimit primo cerebrum, ex eoque corpus reliquum. WYTHIUS enim binas ranas sumebat, quarum uni obtruncabat caput: utrique vero pellem detrahebat, qua Venter obtegitur : in ventrem inde utriusque quandam tincturæ Opii quantitatem fundebat. Observabat autem cor ranæ sine capite diu servasse, alterius vero cor amissise suam quamcito irritabilitatem. Videtur ergo dicendum, quod & vapores mephitici, mediante cerebro, corpus reliquum afficiant. Hinc patet quanam ratione nervi five compretti in sui origine, sive quomodocumque inertes effecti, neque in alias corporis partes agere queant, neque in cor ipfum.

Secundo videtur sane majorem saltem phænomenorum partem, quæ in homine efficiunt vapores mephitici, potius ad caput immediate spectare, quam ad cor, & sorte etiam ad re-

tiga mino mula Co mangilan anquesi ni or

⁽u) Observations sur les Effets de Plusieurs Poisons Dans le Corps de l'Homme Chapitr. V. pag. 352.

spirationem. Id autem propriis experti observationibus affirmant plures, celebresque Medici; quos inter enumerandus venit BOERRHA-VIUS, qui (x) inclinationem in fomnum memorat, dolorem capitis, ejusque tensionem ad dies aliquot perdurantem; sed ne verbum quidem facit de læsa respiratione. HOFFMANNUS quoque nullam respirationis difficultatem, sed innnuit tantum ex hisce vaporibus stuporem invectum, soporemque. Illustr. SWIETENIUS asferit homines a vaporibus carbonum læsos nunquam de anxietate conquestos fuisse; semper vero de acutissimo capitis dolore, & de quadam ejus, ut ajunt, plenitudine (y). Id probat obfervatione WEPFERI, ex qua colligitur hominem quemdam ab alto sopore ex hisce vaporibus orto revocatum asseruisse, se haud anxio spiritu, sed somno suavi occupatum suisse. Revera neque Helmontius anxietatis meminit dum proprium a vaporibus carbonum apoplexiæ periculum describit, incipientemque hemiplegiam. Clariffimus BANAU (z) ad vitam revo-

⁽x) Loc. cit. pag. 104.

⁽y) Comment. f. 1010.

⁽z) Apud Portalium Loc. cit. pag. 57.

cavit Presbyterum quemdam vaporibus mephiticis oppressum; idque methodo refrigerante PORTALII. Redivivus Sacerdos adstantibus affirmabat ; se ignorare utrum nec ne mente quidem excogitasset auxilium petere; nullum enim ajebat effectum pensensisse ejus vaporis metuendi, quum ab ipso afficiebatur. Fatebatur autem odorem aceti, quo fibi provisum fuit, fibi visum suisse quid divinum: tunc vero, nisi a quadam mentis confusione non angi. Marchio autem de TURGOT (a) Academiæ Parisiensis historiam retulit Virginis cujusdam Normannæ, quam cum oppressisset vapor carbonum, methodo Portalii sanaverunt. Ad vitam rursus excitata asserebat, hoc unum memoria retinere, quod ante asphyxiam parte capitis anteriore angebatur quam maxime: subinde vero per biduum dolore totius capitis torquebatur. Quid plura? PORTALIUS meritiffimus (b) afferit pluries audivisse paullo ante mortem canentes eas aves, quas Ille vaporibus mephiticis exponebat: ex vero nutantes conspicie-

⁽a) Apud Portal. loc. cit. pag. 60.

⁽b) Loc. cit. pag. 16.

bantur, ac velut ebriæ vacillantes; adeo verum est a vaporibus hisce potius caput, quam pulmones lædi, saltem sæpe. Hic addi quoque potest Portalium (c) observasse vesicam eorum, qui ex mephiticis vaporibus desecere, urina plenam, atque distentam, uti non raro in apoplecticis conspicitur.

go, ac merito affirmant ex apoplexia potius, quam ex syncope perire vaporibus mephiticis affectos. Celeberrimus Cullentus (d) opinatur mobilitatem extingui humoris nervei, afferitque sibi videri hasce substantias neque in organa re spirationis agere, neque in sanguinem; alibi vero (e) sibi persuasum ait esse, quod hujus speciei asphyxiæ ad genus spectent apoplexiæ. Postremis hisce temporibus Celeb. Waltherus (f) contendit mephiticis vaporibus læsos mori apoplecticos. Hisce autem plerique alii addi possent.

113. Ex huc usque expositis satis constat,

⁽c) Loc. cit. pag. 67.

⁽d) Loc. cit. Tom. III. Cap. I.

⁽e) Synopsis Nosolog. Methodic. pag. 135. Edit. Ticin. 1787.

⁽f) Nouveaux Momoires de l'Acad. des Scienc. Berlin an. 1784.

ut spero, has asphyxias, sive mortes ad genus apoplexiæ pertinere, aut saltem eo nomine vocari posse. Si vero cadaveribus eorum observatis, qui ex hac causa periere, suspicio syncopis suboriretur, hic ea quoque adderem, quæ (n. 19. 20. 95.) adserebam.

CAP. IX.

De ea Apoplexia, quæ ex acrimonia oritur aliquando.

Si causæ nervorum principium occupent, irritent, vel alio quocumque modo ejus structuram lædant, exoriri potest apoplexia, quam (n. 78.) diximus idiopathicam. Hanc propterea gignere potest acrimonia, quam faciunt præcipue curæ tristes diutinæ, aut quædam sanguinis vitia. Curæ enim tristes nervos generatim lædunt, ac lente debilitant, appetitum, somnumque subripiunt, vires adimunt stomacho, vitiantque digestiones: densatur bilis, cogiturque hepate; hinc omnes deordinantur humores, atque vitiantur. Lancisius (g) obser-

⁽g) De Subit. Mort. Lib. I. Cap. VIII. art. 14.

vavit Cardinalem quemdam ex hac causa apopleplecticum evasisse lethaliter. De hac apoplexia loqui videtur HIPPOCRATES (h), quum dicit: cerebrum autem cladem perfert, ipsum
etiam sanum non existens; sed siquidem erodatur,
turbationem multam sustinet, & mens decipit,
& cerebrum convellit, ac distrabit totum hominem, qui in se ipso vocem non edit, ac sussocatur; & hæc affectio syderatio, ac græcæ apoplexia vocatur.

plecticos, quorum morbum non ex compressione conjicit suisse, sed ex convulsione, & ex quadam coarctatione meatuum cerebri ab acri inducta materie. SCARDONA (k) vero contendit hanc esse apoplexiam, quam Veteres calidam vocarunt. Quam calidam, ait, Veteres appellarunt, Moderni ab acri irritante materia nerveas cerebri, ac Meningum sibrillas pungente, vellicante, convellente repetunt. Hæc porro eos adoritur, quorum sluida sulphureis, subtilioribusque particulis onusta sunt, solida vero nimium

⁽h) Lib. De glandulis n. 9.

⁽i) Epist. Anat. Med. IV.

⁽k) Loc. cit. Lib. I. Cap. I. Aphor. 24.

tensa, atque ad oscillandum parata. Qua quum ita sint, spiritus volatiles, oleosos, salia volatilia, elixiria, frictiones dolorificas, sternutatoria, purgantia, emetica, atque alia bujusmodi... infensissima esse nemo est, qui non videat. Ad hanc propterea apoplexiæ speciem compescendam citatus Auctor remedia tantum laudat, quibus corpus refrigeretur, humectetur, atque mitescat.

xia, hemiplegia, & dolorificæ convulsiones, ac rigiditates, quas ex scorbuto observavit inter cæteros Sennertus (1), quasque ipse credit exoriri ab acri, calidoque vapore nervos occupante. Iidem suerunt apoplectici a Clariss. Sauvagesio (m) observati, quorum calida, & sicca erat temperies, alvusque constipata, dum sani erant.

Novi, & ut Medicus adivi Virum quemdam stirpe, ingenio, virtute nobilissimum, ex cujus facie certis anni temporibus erumpit admodum mediocris herpeticæ materiei quanti-

⁽¹⁾ Lib. III. Part. V. Sect. II. Cap. IV. De Scorbuto.

⁽m) Nofolog. Method. Class. VI. Ord. V.

tas. Accidit aliquando, ut Ipse sese exponeret aeri, qui de improviso rigescebat: ex ejus actione materies herpetica extemplo retrocedebat aliquantulum: tunc & admirans, & dolens Virum egregium subito aspiciebam velut animo multa volutantem, inter agendum ancipitem, dubiumque, ac summa melancholia deordinatum, oppressumque. Qui vero animadvertat quam subito Ille lædatur, haud quidem dubitare poterit, quin nervi id agant, quum a vix retrocessa, licet pauca irritentur materie. En qua sieri ratione possit, ut acris quædam materies nervos magis percellens prorsus gignat apoplexiam.

gignit materies rheumatica, & morbillosa, sive scabies retropulsa, sive, ut quidam asseruere, perspiratio, quæ retrocesserit. Hæc quidem apoplexiæ species dici potest metastatica: hujusmodi tamen metastases, utpote minimæ, ut plurimum, ac nimis subtiles, potius irritando sæviunt, quam comprimendo.

(6) Los de Tomolle Cap. IV. d. s.

-anoque of less of the control of th

De Apoplexia, que oritur ex dolore quascunque corporis partes occupante.

Jolor, præcipue si immanis, quacumque corporis parte excitatus apoplexiæ speciem gignit aliquando, quæ nervorum læfæ actioni, præcipue vero communi sensorio vi doloris deordinato, quomodocunque id fiat, haud dubie est attribuenda. Sive enim MOR-GAGNO (n), atque BURSERIO (o) adhærens putes, contracta spastice, quam occupat, parte, nimium sanguinis ad cerebrum cogere; sive aliorum probans opinionem dicas dolorem propagare spasmum ad cerebrum usque, aut a doloris vi nervorum destrui energiam, quod probabilius videtur; hoc unum asseris, quod ex dolore exurgere possit apoplexia. Hanc vero vel sympathicam, vel idiopathicam dicunt prout sunt partes a dolore lacessitæ.

⁽n) Epist. An. Med. III. n. 5.

⁽o) Loc. cit. Tom. III. Cap. IV. 9. 82.

sib sed (2)

119. Revera quantum valeat dolor & ad frangendam, & ad delendam nervorum actionem satis probatur exemplo tauri furentis, qui fractis omnino viribus procumbit statim, ac canes ei testes convellant. Hoc quoque adnotavit celeber. CALDANIUS (p) scribens neminem fugere doloribus vel ingruentibus, vel sevientibus robur plus minus infirmari, ac pene destrui: tantam vero doloris aliquando esse potentiam corporis nostri vires, motusque destruendi fatetur HOFFMANNUS (9), ut effectus doloris venenorum assimilet effectibus. Animadvertit quoque HALLERUS (r) ex dorsi dolore in caput saliente hominem ad instar mortui solo prosterni: ex multis autem observationibus, quas Ipfe collegit, evincitur fatis, graviorem in nervis irritationem cerebrum primum in consensum ciere (s).) En itaque qua ratione hinc nervea exoriri possit apoplexia.

dem & Lancisius (t), asseruitque eundem a

⁽p) Instit. Physiol. n. 218.

⁽q) Tom. II. Cap. XI.

⁽r) Element. Physiol. Tom. IV. Lib. X. Sect. VII. pag. 225.

⁽s) Loc. cit.

⁽t) De Morb. Subit. Lib. I. Cap. IX. art. 19.

spasmo produci. Hujus est speciei apoplexia ex summo dolore exorta, qui in membrorum amputatione torquet ægrum, præsertim si debilis sit, ac summopere sentiens. Non ita pridem vidi ego ipse maxime dolens mortem repentinam amici mei, licet sanissimi, atque sortissimi, quum in eo immanis dolor ex sratto crure atrociter sæviret. Legitur in Sepulchere (u) nihil morbosi inventum suisse, nissi uterum convolutum, & in vesica sellea calculum sormæ ovalis, daetylum integrum reserentem, in cadavere mulieris cujusdam, quæ summis doloribus sacessita obiit repente.

Prudentissimus idem Morgagnus non aufus asserere biliares calculos, quos non comitetur dolor, essicere posse apoplexiam; hujus morbi causam esse posse pro certo habet calculos eosdem, si modo doloriseri sint (x) & nuper Clariss. Burserius putat dolorem acutissimum ubicunque excitatum gignere posse apoplexiam (y). Asserit Mollius Passionem iliamam, quæ vel maxime sæviat, spasticam apo-

⁽u) Tom. I. Lib. II. Sect. XI. Obf. L.

⁽x) Loc. cit.

plexiam afferre aliquando. Et revera nuperrime affirmari video, nihil, quod sub sensus cadat, observari posse in sectis eorum cadaveribus, qui a vi dolorum, ad torturam positi, subito extinguuntur (z).

CAP. XI.

De Apoplexia, que oritur ex inanitione.

L'andreis e corpore humoribus ita, ut qui reliqui sunt a corde acti nequeant cerebri arterias necessaria æquabilitate adimplere, oritur illa, de qua hic agitur, apoplexia: collabuntur enim organa sensus, motusque. Sive spiritus animales, scripsit celeber. Tissotius (a) secerni impediantur, & distribui, sive exhaustis viribus deficiant, oritur apoplexia, qui morbus est ille, in quo nervorum cessat sensus, & ex sensus defectu, voluntaria actio. Hujusmodi vero apoplexia fieri non videtur quidem a cerebri, ut ajunt, compressione.

⁽z) FRANK Loc. cit. Vol. V. pag. 57. in Adnot.

⁽a) Epit. var. argum. pag. 87.

- tas quædam præcordialis, difficultas ad motum, pallor faciei, oculorum languor, visus obumbratio, leves vertigines, aurium tinnitus, debilitas magna, membrorum tremor, ac sensuum internorum imminutio.
- qui sanguinis immodicam quantitatem amittunt, præcipue si id siat repente: dixit ideo HIP-POCRATES hanc vulneratis accidere. Neque alia præsumenda est causa mortis repentinæ mulierum, quæ aut ex abortu, aut ex partu magnam sanguinis copiam deperdunt. Sæpe enim tanta sit hæmorrhagia, ut ægræ incipiant desicere, in somnum, & stertorem delabantur, omnes sensus perdant, & brevissime moriantur. Hanc lethalem apoplexiam observavit Clariss. Storchius (b) cum paralysi lateris dextri in muliere, quæ ex nimia quidem uteri hæmorrhagia post horas tres periit convulsa.

SAXTORPHIUS (c) describit mulierem quamdam ab octo mensibus prægnantem, quæ tunc temporis haud raro uteri hæmorrhagiæ obnoxia

⁽b) Ann. Med. I. Tom. I. pag. 129.

⁽c) Act. Societ. Medic. Haunienf. Vol. I. Edit. 1777.

erat notabili. Hoc quum incommodum conjectaret Medicus exoriri, ex quo placenta jam sejungeretur ab utero, ipsum sœtum pronunciavit extrahendum. Hisce peractis mulieri quidem sedabatur hæmorrhagia; sed ipsa convulsa periit repente. Hujus subitæ mortis causam repetit Saxtorphius, ex quo utero citius evacuato, vasa cerebri, cordisque de improviso deonerabantur in vasa abdominis: hinc partes corporis mobiliores, cerebrum præcipue, stimulo naturali destituebantur, ac naturali distensione.

hæc humorum copia, quæ quin exeat de corpore, irruit in viscera imi ventris, quæ a sætu comprimebantur: hujusmodi compressione sublata, irruentibusque illuc humoribus cerebrum issdem destituatur oportet. Eadem causa videtur mortis repentinæ quæ Paracentesim consequitur in Asciticis; præcipue si magna aquarum quantitas simul, & semel extrahatur.

DENHAMIUS hystericam vocat puerperarum apoplexiam, quæ easdem haud infrequens adoritur confestim a partu, magna sanguinis vi simul ejetur, ut non satis possit cortex cerebri impleri. Hanc ipsam observavit Boerrhavius (e) post narium hæmorrhagiam: dum enim parabantur illa, quæ sanguinem sisterent, & corpus replerent, æger in talem incidit apoplexiam.

ea quoque pertinet, quæ nimias alvi consequitur evacuationes; si præsertim hæ a causa irritante promoveantur. Ex violenta purgantium remediorum actione, signanter hellebori, observarunt sæpe Medici subsequutos spasmos, mortemque festinam: idem observarunt in choleræ morbo. Ex hacce causa lethalem vidit apoplexiam Storchius (f) in viro, postquam diarrhæa adeo violenta laboraverat, ut spatio quinque borarum viginti quatuor pintæ seri biliose absque ullo dolore ano essurerint.

que apoplexiam sæpe facere, senioribus præcipue. Siquis conatur aliquid agere, conatibus-

⁽d) Differt. Epist. pag. 89.

⁽e) De Morb. Nerv. Tom. II. pag. 261.

⁽f) Loc. cit.

que vires corporis nimio jejunio attritæ nequeant oblistere; miserum adoriuntur vertigines, oculorum obnubilationes, mentisque perturbationes, qui quidem tristissimi effectus in veram desinerent apoplexiam, nisi conatus illi intermitterentur. Observatum est etiam (g) canes magna same extenuatos apoplexia sæpe obiisse.

ex nimia venere autumat apoplexiam haud raro, maxime in senes, invectam suisse. Hisce
inanitionis, languorisque causis libenter addo
cum Clariss. Vogelio (i) immoderata quidem
studia, vigilias nimis productas, meditationes
intensas, ac demum diutinam tristitiam. Ab
his enim causis nervorum vel maxime delassantur vires.

129. Hæc, de qua hic loquimur, apoplexia marasmo senili sinem tandem imponit. Est apoplexiæ species ait Illustr. HAENIUS (k) solo spirituum desectu oriunda, quæ jam pluries

⁽g) SCARDONA loc. cit. Lib. I. Cap. I. aphor. 7.

⁽h) De Subit. Mort. Lib. I. Cap. VIII. art. 14.

⁽i) Loc. cit. Part. II. J. 559.

⁽k) Rat. Med. Part. IV. Cap. V.

num ætatis centesimum alterum agenti, quæ tandem apoplectica decessit. Ab hac repente corripiuntur quoque, assirmante Tissotio (1), qui diutinis morbis, præsertim sanguinem dissolventibus constictati suere; quique tandem nimis diligunt remedia, quorum nimia assiduitate vires dejiciuntur omnino.

rituum probat summus Boerrhavius (m) exemplum proferens militum, qui viribus exhausti, & labore fracti dormiunt juxta ipsa bellica tormenta, unde bombardæ ejiciuntur, ad quarum sonitum vix possunt excitari. Imo & ita dormientes sæpe expoliantur, moventur, deferunturque de loco in locum, quin evigilent. Vocat hunc statum apoplexiam naturalem, quæ sanatur dum per somnum regenerantur amissa.

consideration of the original succession which are

the apopieries species air Harber MARNESS (k)

(g) SCARDONA loc, cir. Lib. I. Cap. I. ophor. 75

⁽I) Loc. cit. Part. M. A. S. S. M. A. S. S. C. Cit.

⁽m) Loc. cit. Tom. II. pag. 258.

al Overnar senso

De Apoplexia Nervea Sympathica, five Consensuali.

- Jicuti immodica nervorum sentiendi vis, atque mobilitas facile efficiunt apoplexiam nerveam idiopathicam, sic faciliorem quoque reddunt sympathicam, sive consensualem. Hinc hujusmodi apoplexiæ, ut vidimus (n. 53.), hypochondriaci, seminæque hystericæ præ aliis obnoxii sunt. Isti enim sæpe numero solent viscerum abdominalium, artuumque inferiorum spasmis torqueri; quapropter Hoffmannus, aliique opinantur earum partium vasa spasmo constringi, sicque sanguinis motum in iis partibus præpediri, aliorsum averti, cerebrumque versus majori impetu determinari: hinc sit aliquando, ut vasa cerebri oppleantur, distrahantur, imo quandoque disrumpantur.
- 132. Et revera non ne sæpe observamus inter spasmos hypochondriacos, atque hystericos, carotides validius solito pulsare, dum pulsat de more ad carpum arteria? Non ne crebro persentitur quoque enormis illa pulsatio,

qua hypochondriacorum, atque hystericarum abdomen immaniter exagitatur, quaque tangentis manus mirum in modum percellitur? Ex quo autem totus succutiatur abdomen, atque ex variis, profundisque punctis exoriatur pulsatio; arguimus haud semper Cæliacæ ramum pulsare, sed Aortam ipsam. Rami, in quos ista dividitur, spasmo coarctantur: hinc in truncos quasi resluit sanguis; sicque per carotides cor majorem illius quantitatem ad cerebrum propellit. Hac ideo ratione ex spasmis abdominalibus gigni potest apoplexia; quæ & facilius enascitur, si nervi etiam pectoris spasmo afficiantur.

- quam ferat communis opinio, adoritur illos præcipue, qui five magnis negotiis, five severioribus studiis incumbunt. Hujus enim classis viri vix, aut ne vix quidem corpus exercent, dum intercalaribus horis inordinatam non raro agunt vitam. Hinc sæpe nervea corripiuntur melancholia, obnoxiique, ut plurimum, sunt spasmodicis abdominis affectionibus.
- 134. Ast ex harum affectionum continuatione enascitur haud raro eadem atra bilis:

imminuitur enim sæpe diameter tum vasorum hepatis, quæ bilem secernunt, tum aliorum viscerum in abdomine; imo vasa eadem satis arescunt, obstruunturque. Hinc motus bilis lentescit nimis; quæ propterea aliunde nimis densa cunctatur in iis visceribus, eoque inficitur colore, & acrimonia, quæ bilem atram constituunt. Atram hic loci voco eam degenerem bilem, quæ quum colorem sumpserit nigricantem, aqua diluta virescit; nigra rursus evadens, si aqua evanescat. Hæc autem Priscis forte nimis horrenda, & forte a Recentioribus non satis æstimata suas aliquando metuendas vires exerit in præcordia, quin ventrem infimum linquat : ficque aliquando apoplexiam facit consensualem.

nalibus hypochondriacorum hic sermo habetur, notandum credo, nerveam quoque melancholiam posse in cerebrum inducere metastasim, ut ajunt, nervosam; quin ullum post mortem læsionis vestigium queat observari. Enim vero quanam ratione negari queunt metastases illæ nervosæ, quæ ab actione potius, quam a materie alio translata sæpenumero pendent?

Præterquamquod extiterunt, & extant adhuc doctissimi Viri, qui quidem affectiones nervorum opinantur ortas, atque ad tempus vigentes ex quadam versatili, subtilissimaque materie, a tenuissimo quodam gaz, cujus magna quantitas principio nervorum coacervata, licet mortem inducat, adhuc tamen observatori & diligentissimo nullum sui post mortem indicium præberet (10).

136. Hac de causa ortam putavit LANCI-SIUS (n) apoplexiam, qua obiit Rever. SPADA. Erat hic staturæ proceræ, habitus ad graci-

hujusmodi vocandam esse metastaticam, hujusque metastasis in cerebro indicia porro non desicere debere. Ast Ille dat materiem illam, quæ ab imis ventris latibulis, aut ab utero exoritur, sanguinem densare, ut in cerebri vasis consistere, atque hærere debeat: haud omnes tamen hoc concederent. Magnus quidem Boerrhavius de hypochondriacis scribens cum materie sic loquitur., Raro in, veniuntur hypochondriaci cum materia, in quibus non simul lædantur sunctiones cerebri, & nervorum; hinc illi, plerumque patiuntur vertigines, cephalæas, donec tandem, moriantur apoplectici illæso tamen cerebro ". De Morb. Nerv. Tom. I. pag. 59.

⁽n) Repent. Mor. Obs. IV.

lem tendentis, convulsivo asthmati obnoxius, & tensionibus etiam circa hypochondria. Post frigus, inediam, deliquium, immanesque dolores circa dextræ mandibulæ articulationem, proxime tandem post irregularem totius corporis motum apoplexia corripitur, cui dextri brachii sideratio, oris tortura, auctaque linguæ naturalis hæsitatio illico successerunt: subrubra erat facies, & tensa hypochondria.

Misso sanguine ex pede, & oleo amygdalino exhibito omnia feliciter progredi videbantur. At postridie tumida, ac subrubra recurrit facies, turbatur mens, convelluntur artus: utebantur Medici anti-epilepticis, vesicatoriis, pediluviis, ac diluentibus, laxantibusque remediis. Utilitate tamen parva nimis. Tandem in femore, & crure dextri lateris efficiebatur, tanquam opportunus decubitus, paralyfis. Tunc omnia satis quieta: suppeditabant ægro aquam Nucerianam; emulfiones; neque omissa fuere balnea aquæ dulcis. Moriebatur autem post aliquot hebdomadas præcedente præcordiorum, atque laryngis sensibili strangulatione. Credidit Lancisius materiem subtilissimam, & acrem in hoc ægro ex hypochondriis ad cerebrum,

& ex hoc per nervos ad universum corpus erroneo motu suisse transductam.

Plura profecto nervos hujus Prælati ostendebant male affectos fuisse; uti habitus gracilis, asthma convulsivum, tensiones circa hypochondria, aggressio apoplexiæ post frigus, inediam, immanesque dolores; facies subrubra; dextri brachii addatur, si placet, sideratio; præcordiorum tandem, atque laryngis constrictio.

bos nervorum generat, alitque, haud ita tenuis observatur: id patet præcipue, quum ex morbo nervoso tumesiunt artus. In his enim spasmum pertinaciorem deprehendimus, quia ejus causa & minus versatilis, & minus tenuis est. Id etiam patet, quum affectiones nerveæ in quosdam alios desinunt morbos. Aliquando enim observamus hypochondriacam passionem desecisse omnino, Phthysi superveniente (o). Ego quoque paucis abhinc mensibus affectionem nerveam contumaciorem observavi penitus evanuisse, suborta tusti, quam consequebantur dolor

⁽o) Lorryus loc. cit. Tom. I. pag. 63.: Mortonus Phthy-fiol. pag. 92.

oppressivus pectoris, sputumque puriforme; hæc autem observabam in Equite ornatissimo, cui optimus erat corporis habitus. Hypochondriasim quoque retundi vidit Clariss. Frankius (p) erumpentibus lividis, latis, copiosissimis maculis. Itaque si in cerebro istæ metastases sacæ suissent, quæ sorte apoplexiam induxissent; & in cerebro procul dubio signa reliquissent morbi conspicua.

138. Cæterum non sola hypochondriasis, sed plures aliæ nervorum infirmitates desinunt in apoplexiam, aliosve morbos ob mutationem situs materiei nervos jam prius occupantis. Video, dum hæc scribo, omnium artuum tremorem, quo jam usque ab adolescentia Nobilissimus quidam Vir vexabatur, evanescere omnino suborta protinus amaurosi, atque dementia. At magis ad rem opinor levis apoplexiæ exemplum describere ab hac ipsa causa exortæ.

Auriga quidam ætatis annorum triginta feptem mense Septembris 1787. hemicrania periodica sinistrorsum laborabat: alvo purgata, ac sanguine emisso facile convaluit. Post men-

⁽p) Delect. Opusc. Vol. I. pag. 20. in Adnotar.

ses aliquot eum rursus adoritur, sed dextrorfum hemicrania, vi tamen mitior, ac duratione. Expergesactus mane dolore vexabatur leviter usque ad meridium; subinde dolor evanescebat omnino. Post duas, tresve hebdomadas sine remediis optime convaluit: sic mihi retulit ipse.

Per dies circiter quindecim optime se habebat; quum mane repente expergesactum non dolor, sed læsit impersecta dextri lateris paralysis cum aliqua mentis consusione. A capite aberat omnis dolor: videbantur illi aquæ guttæ permeare latus totum paralyticum: putabat saciem madere lacrymis, quas manu sana nitens abstergere, nullas esse deprehendebat: brachium dextrum videbatur illi rigere gelu, crus contra ardere. Venæ sectione, tepidisque aquæ dulcis balneis convaluit. Nonne verisimile est eandem materiam, quæ nervis insixam prius hemicraniam, essecisse postea hemiplegiam de prima sede demigrando?

139. At plures extant observationes, ex quibus colligitur unam situs mutationem ejus materiei, quæ nervos occupabat, apoplexiam invexisse. Sexagenaria quædam mulier veteri

furditate laborabat: audiebat autem quum ab apoplexia correpta fuisset, dextroque latere paralytica, ac muta evasisset. Imposterum contra, quum & paralysis desiceret, & lingua expediretur, illi rursus impediebatur auditus. Triennio post apoplectica denuo eadem prodebat phænomena (q).

struatio parit, si dissicilis, ac dolorisera, enumerari potest hæc, de qua agimus, apoplexia. Hac de causa apoplecticam quamdam resert Lorryus (r): "Mulier, inquit, viginti circi, ter & quinque annos nata, jamdudum sum, ma mobilitate prædita, menstruis instanti, bus, aliqua perturbata mæstitia, loco solitæ, evacuationis, oris distortione, somnolentia, alta, lateris unius paralysi corripitur. Ute, rus & tensus erat, & dolore manifesto ad, tangentis manum afficiebatur. Subsultus ad, erant in tendinibus etiam partis paralyticæ, & vultus præter modum, atque rationem, lividus sanguinis impeditum per venas jugu-

⁽q) Apud Tissotum Tratt. De' Nerv. Tom. II. Part. II. Cap. XI. 6. 68.

⁽r) Loc. cit. Tom. I. Part. I. Cap. V. pag. 115.

" lares arguebat regressum. Ipsa si e sopore " excuteretur mæsta, & anxia. Plures per " dies status iste perduravit; sed eam solvit " insperatus successus. Etenim cum aliqua par- " tium omnium convulsione illico & sui com- " potem, & artubus omnibus exercendis parem " fecere menstrua, quæ copiosius sluxerunt ". Qui quidem Auctor haud raram existimat hujusmodi apoplexiam, eamque vocat spasmodicam.

quibus menstrua difficile, ac cum dolore fluant; id quoque repetendum de iis, quibus solitus hæmorrhoidum fluxus, aut retardetur, aut deficiat omnino. Nonne enim illarum fluxum antecedunt frequenter tum intestinorum flatus, tum maximæ universi abdominis spasticæ perturbationes? Facile autem intelligitur, quomodo nervi irritentur in iis, quorum vasa, solito fluxu impedito, distrahantur, ac tumesiant. Sed hæc irritatio non uni sere respondet vasorum pressioni: latet etiam aliquid mysterii, inquit Lorryus, in fluxu hæmorrhoidum; hocque evincitur, tum ex atra sanguinis natura, tum ex terribilibus morbis, qui eo impedito slu-

xu suboriuntur; inter quos enumeranda venit apoplexia.

dagra, præcipue vero ab ea, quam atonicam vocant, excitantur, apoplexiam gignere possunt quum sanguinis circulum satis perturbent. Fortassis etiam, inquit Mollius agens de apoplexia biliosa, que arthriticis, & podagricis familiares sunt, apoplexie buc referende sunt (s).

Et revera nonne podagrici monentur primo flatibus, nauseis, doloribus circa ventriculum, atque intestina? Si debiliores ergo naturæ vires non amplius valeant podagricam materiem ad articulos propellere; ideoque in præcordiis relicta ibi irritationem faciat, spasmumque, mortem apoplecticam promovere potest, sive spasmum tantummodo cerebro communicando, sive ad illud majorem sanguinis quantitatem propellendo. Idem BOERRHAVIUS de hac re agens habet sequentia: videtur ergo, quod causa bujus morbi, idest podagræ, non manifesta sæpe bæreat in succo nervoso, sed manifestans se circa nervos abdominales, & quod binc

⁽s) Loc. cit. pag. 26.

fiant vertigines, dolores colici, vel iliaci, & apoplexia (t).

143. Videtur præterea materies podagrica in cerebrum lata, acriterque stimulans invehere posse immediate in cerebrum ipsum spasmos, quibus enascatur apoplexia; quæ quidem metastatica dicenda esset. Et revera plerique evasere repente apoplectici vix retroacta podagra. Celeber. autem Cullenius (u) conjicit apoplexiam, quæ aut præcedit, aut consequitur podagram retrocedentem, exoriri a quadam potius fucci nervei inducta immobilitate, quam, ut ajunt, a compressione. Id autem sibi persuadet, quia videntur ab iis ægris omnia abesse phænomena, quæ cerebri compressionem innuant; pleraque contra adesse unice nervorum, qui male afficiantur, indicia. Hæc igitur quoque apoplexia ad nervosas est revocanda.

144. Sed & sympathica enasci potest aliquando apoplexia a putrefactione, & a maligna qualitate, quam pus in abscessibus internis a capite remotis acquirit; ut inter alios adno-

⁽t) De Morb. Nerv. Tom. II. pag. 2558

⁽u) Inft. Med. Prat. Tom. III. art. 1118.

tavit Quesnæyus (x). Hujusmodi venenatum, ut ita dicam, pus non unice erumpendo, sed aliquando etiam abscessu occlusum, aliquando ex illo & guttatim sluens mortem attulit repentinam. Nos quidem latet qua ratione hæc terribilia siant; sed observatione haud rara istiusmodi comperiuntur essecus. Sennertus quidem putabat hanc diram corruptionem, ut & venena, apoplexiam inducere posse. Quidni, ait (y), ergo talis spiritus in corpore generari possit, qui, cum ante quietus latuisset, aliqua causa agitatus & motus; instar venenorum subito in actum erumpat, & spiritus animales a natura sua mutet, & quast coagulet?

Neque ego ardenter eos impugnarem, qui hanc mortem potius ex syncope, quam ex apoplexia invectam sustinerent: subderem tamen hasce substantias agere fere in cerebrum primario; sicque eam gignere apoplexiam, quam Cullenius, (z) vocat venenatam.

⁽x) Memoires de L'Acad. Roy. De Chirurg. Tom. I. Par. I. pag. 93.

⁽y) Tom. I. Lib. I. Part. II. Cap. XXXIII. Quæst. III.

⁽z) Synops. Nosol. Meth. pag. 137.

consensualem illam quoque apoplexiam, quam gignunt plura venena, statim ac ventriculum ingrediuntur. Plures enim videmus homines ad pristinam fanitatem redire, quum haud nimis sero totum evomuerint venenum. Adeo verum est plura venena stomachum irritantia, sive quomodolibet lædentia perturbare vel maxime cerebrum, nervosque omnes; quin tamen pars ulla veneni aut in sanguinem instuat, aut illi communicetur, aut in cerebrum ipsum quomodocunque feratur.

pariunt effectum. Subitam mortem ex sungorum esu adnotavit Bonetus (a). Clariss. Lupinus (b) exemplum habet apoplexiæ ex esu sungorum natæ, quam vomitorio sanavit. Celeb. Eques Rosa (c) dulcem memorat amicum, qui, quum quosdam sungos comedisset, horrens, surensque credebat semetipsum gehenna sepultum. Vix sungis rejectis exhilarabatur, atque sanabatur.

⁽a) Sepulchr. Lib. II. Sect. XI. Obs. 39.

⁽b) Histor. Morb. difficil. Ratisbon. 1768.

⁽c) Saggio di Offervazioni pag. 186.

147. Inter cœteros idem citatus Doctissimus Auctor opinatur Opium quoque tantos præstare effectus, quorum pessimus est apoplexia, quum agat præcipue in stomachi nervos: & revera ab illo ejicitur sæpe ejusdem omnino ponderis, quo, quum deglutiretur, constabat; licet suas in nervorum præcipue imperium jam exeruerit vires. Nihil tamen prohibet, quin pars aliqua Opii halituofissimi ab hostiis vasculorum inhalantium absorbeatur, quæ vel sanguiferorum vasorum nervos afficiens actionem, vel impressionem, primo loco factam augeat; vel cum sanguine peragrans, eius crasim immutet. Resolutio equidem putrida sanguinis, & alia putredinis indicia, quæ in cadaveribus ex Opio exanimatis observantur (d), probare videntur illud per os ingestum haud unice viis primis coerceri. Quidquid sit tamen, huc utique revocanda, quam memorat SENNERTUS (e), ex narcost apoplexiam.

⁽d) PORTAL Loc. cit. Chapitr. V. pag. 352. & MURRAY Apparatus Medicaminum Vol. II. Ord. XXI. pag. 187. Edit. Ticin. 1787.

⁽e) Tom. I. Lib. I. Part. II. Cap. XXXIII.

chum, & intestina irritent, eadem aliquando ferunt mala. Describit Hoffmannus (f) in sæmina dum sumebat pulverem ex resina jalappæ, & tartaro vitriolato consectum, non modo vehementissima tormina, verum etiam unius lateris paralysim cum aphonia, brachiique contractura molestissima: curata suit antispasmodicis, nervinis, & oleosis demulcentibus.

CAP. XIII.

De Apoplexia signanter Biliosa, quæ inter sympathicas frequentior observatur.

149. A poplexias inter sympathicas, sive consensuales ea profecto mihi frequentior videtur, quam biliosam dicunt. Neque biliosam eam unice voco apoplexiam, quam una parit bilis stomacho, aliisve, ut ajunt, primis vii s coacervata; sed eas omnes juxta plurimorum doctrinam, præcipue Doctissimi Mollis (g),

⁽f) Adnot. ad POTERIUM Centur. I. Cap. LXXIX.

⁽g) Differ. De Apoplexia Biliofa pag. 22.

biliosas appello, quæ ex quapiam morbosa primarum viarum saburra efficiuntur, aut ex viscerum vitio, quod bilis colluviem promoveat.

Adnotaverat quidem mirum hunc effectum, quo ventriculus gravatus cerebri functiones turbat, Helmontius (h) dicens: Si autem suboriatur mucilago putida ad amarorem prona vertiginem, & fortius insurgens apoplexiam sufcitat: quam sane inferri minus dubitabit a pravis ad præcordia collectis humoribus, & a vitiata viscerum hypochondriacorum conditione, qui mente perpendat vitia, quæ in hypochondriis apoplecticorum ostendit sæpe cadaverum sectio, uti præ aliis adnotavit Schroederus (i)

ira, mœror, ingluvies, cibus pinguis, ac facile putrescens, labor nimius, æstivum Cœlum, & autumnale. Illi vero præsertim huic morbo obnoxii sunt, qui hypochondriorum vitiis, stomachi indigestionibus, vomitibus spontaneis, diarrhæis biliosis, atque cardialgiis sæpe vexantur; qui oculos produnt aut ad slavedinem vergentes, aut cum modica slavedine subviren-

⁽h) In Capit. A sede animæ ad morbos s. 12.

⁽i) Loc. cit. pag. 36.

tes; linguam vero flavescente, vel albescente viscositate obductam. Nec minus eidem morbo obnoxii sunt, quorum labia exsicca, os amarum, saliva insipida, abundans, atque spumescens: quæ vero indicia augebunt anorexia, ructus amari, anxietas tandem, repletionisque sensus ad præcordia.

- prius ostenderet aliquas, seu plures supradictarum dispositionum, haud equidem a ratione aberrabis, si talem ægrum asseras correptum apoplexia consensuali, quæ a regione hypochondriaca originem duxerit.
- fi diebus autumnalibus id accidat, si morbi congeneres eodem tempore grassentur, si æger valde sensilis, & irritabilis periodicas patiatur vertigines, si ætas sit virilis, si arteriarum pulsus neque magnus, neque pressioni valde resistens, sique præcipue apoplexiam hujusmodi præcesserint acutissimæ cephalalgiæ; quarum indolem, & causam ex earum ipsa intentione gastricam esse dignoscimus, nullatenus instammatoriam (k).

⁽k) STHOLL Rat. Med. Part. III. pag. 201.

plexiæ exempla. Plerosque apoplecticos prosert biliosos Clariss. Mollius; duos autem memorat, quos refert Clariss. Medicus: æger uterque apoplexia periodica defunctus est: secto utriusque cadavere, summaque diligentia perlustrato, nullum morbi vestigium in cerebro apparuit; primæ autem viæ patuere refertæ materiis biliosis, quibus membranæ, proximæque partes supra modum conspiciebantur sædatæ.

Auctor idem præterea meminit aliquorum, quorum apoplexia omnino evanuit postquam ipsi, aut sponte, aut remediorum ope biliosas materies evomuissent. Postremo quandam describit apoplecticam, quam Ipse observavit., Mulier, quædam, ait, aliquot annos ante insultum, apoplecticum hæmoptoe correpta, & ab ea, liberata est. Mox in dysenteriam incidit, e, qua venæsectionis, evacuantium, & acido, rum auxilio iterum convaluit. Deinde se, bre biliosa correpta est, a mærore, & curis, nata, qua prossigata brevi post inter luden, dum in apoplexiam incidit. Oculi erant, shavedine tincti, & pupilla valde dilatata apparuit; lingua sordibus albis obducta suit,

" ventet tumuit, & alvus adstricta suit. Pur-" gantia, repetitaque venæ sectio eam in pri-" stinam restituerunt sanitatem."

154. Duo subitæ mortis exempla a subito bilis in ventriculum affluxu adnotavit BONE-TUS (1). Monuerat jam summus BOERRHA-VIUS (m): totum systema nervosum in capite turbari posse, nullo vitio in cerebro existente, sed illo tantum in præcordiis, vel ventriculo bærente. Præceptoris doctrinam confirmavit Illustr. ejus Auditor, ac Commentator SWIETENIUS (n) exemplo cujusdam viri, qui inter amicos apoplexia tactus procubuit humi: post horæ quadrantem magnam pituitæ quantitatem præter ingesta vomitu spontaneo rejecit: hinc sensu rursus viguit, motuque; imo vero post noctem quieto somno traductam optime valens futuros elusit hæredes, qui, nuntio de ejus morte audito, festinanter illuc convenerant.

Non sponte, sed arte excitato vomitu parem exitum habuit affectio apoplectica cujusdam Agricolæ ætate annorum octo supra viginti.

⁽¹⁾ Sepulchr. Lib. II. Sect. XI. Obf. 34. & 36.

⁽m) De Morb. Nerv. Tom. II. pag. 144.

⁽n) Comment. Aphor. 1017.

Hic mense januario, in quo biliosæ dominabantur pleuritides, domum ingrediens suis coram domesticis querebatur satis: nutabat enim cruribus, viribus deficiebat, incertoque intuitu vexabatur: subinde sedenti sensim increbuit morbus, evanuit mens, os apparuit detortum, ac dextrum crus sensu, motuque orbatum; arteriarum vero pulsus videbantur naturales, vix tamen pressi digito cedebant. Suppeditatum fuit ægro tartarum emeticum cum Ipecacuanha; quo magnam ejecit materiei flavæ, viridifque copiam: continuo ipse mente vigebat, componebatur ore, ejusque crus post octo dies sensu pollebat, ac motu. Ast aliud quoque hujusmodi apoplexiæ liceat hoc loci describere exemo de pedes gelu quodam; corans corons inmulq

Reverendissimus N. N. ætate annorum triginta trium, optima corporis structura, magnaque nervorum sensibilitate præditus me dudum
consulturus adivit, quum de quadam oculi sinistri debilitate quereretur. Hæe, quæ sequuntur mihi prænarrabat Ille: "Vir dignitate sum"mus nuper me incusavit, acriterque arguit,
"injuria. Ego satis perturbatus animo me
"cæpi male habere: progressu dierum, os mi-

s, hi amarescebat, lingua sædabatur satis, a , cibis nimium abhorrebam. Subinde crura, " & pedes frigescebant, totum corpus agitaba-, tur; a somno oculi alienabantur: die autem sequenti quodam deliquio deficiebam, vix in-" cedere poteram, cogebarque caput inclinare. Accito Medico secta suit vena, leniterque laxata alvus; hinc levabar ita, ut iter po-" tuerim milliarium viginti quatuor vigens con-" ficere. Ast haud perfecte valebam: ideo " mane sequenti dosim sumpsi modicam cassiæ " cum tartaro, ex qua res in melius vergere videbantur. Re tamen vera post horas aliquot omnia rursus in pejus ruebant. A ci-" bis enim abhorrebam quam maxime, crura, " & pedes gelu quodam, totum corpus inquie-" tudine, molestisque venter flatibus vexabantur.

"Quapropter sub horam diei vigesimam "alteram, ut mihi mœrore consecto consule-"rem, convisurus adibam amicum. Sed in "ejus aulæ limine corripiebar apoplexia; quod "quidem elata voce innuebam auxilium im-"plorans: lente sedi; mens aliquantulum ob-"tenebrabatur; crura gelu majori rigebant; "totum corpus torpescebat, cor palpitabat: sub " ore frontis quædam veluti constrictio, sub sple" ne vero quædam distractio cum summo do" lore dominabantur. Ego vero natura du" ctus manu tentabam qua parte dolebam; at
" manus paralytica opem renuit: tunc me sen" si hemiplegia læsum latere lævo, quod ta" men nec motu, nec sensu caruit omnino.
" Os detorquebatur; post aliquot tamen horas
" in statum pristinum rediit: lingua implicaba" tur omnino, oculusque sinister suam extra
" orbitam videbatur depressus.

"Post horas aliquot a secta tum brachii, tum pedis vena, emeticum ex Ipecacuanha "suppeditarunt, quo magnam evomui bilis slavæ, væ, viridisque copiam. Subinde per horas "octo in pejus ruebam; præcipue vero cognitio mihi imminuebatur vel maxime. Mane "autem sequenti valde solabar. Imposterum "me curare continuabant lenibus purgantibus "repetitis, venæque sectionibus, quarum post "quartam, quæ suit jugularium, ita male me "habui, ut mortem mihi imminentem per "dies plures putarem. Progressu temporis tamen omnia paullatim optime restituta sunt: "reliqua solum est in præsentia oculi læsio,

go vero, rebus mature perpensis, oculi sanitatem persectam brevi consecuturum prædixi, quin ulla exhiberem remedia. Id autem sactum suisse post aliquot hebdomadas lætatus sum: nunc temporis vero optimus ille Vir bene viget omnino.

Plures forte offeret Lectori animadversiones hujus morbi historia. At siquis umquam apoplexiam huc usque descriptam ad simplices spasmodicas potius, quam ad biliosas spectare opinaretur; illi, meo quidem judicio, respondendum esset, bilis tum quantitatem, tum qualitatem, quam æger evomuit, satis consirmare, quod de eo morbo sentiebat Medicus, quem magnisacio. Phænomena vero spasmodica ad ægri pertinent sensibilitatem, atque summam irritabilitatem, quæ quidem, ut supra diximus, habent quam maxime apoplexiam quamcunque promovere consensualem.

155. Triplici autem modo videtur bilis humana apoplexiam gignere posse. Primo nempe, quum illa stomacho, ejusque viciniis insidens agit per solum, ut ita dicam, consensum in cerebrum ipsi spasmum communi-

cando. Secundo, quum (quod forte ut plurimum accidit) invehit in caput majorem sanguinis quantitatem, sive ejus impedit regressum, ex quo congestiones ibi siant, & hæmorrhagiæ (11). Ac revera ex causa hujusmodi in

⁽¹¹⁾ Materies, que insit stomacho irritans sepe præcludit fanguini reditum a capite. Conftat enim experimentis motum diaphragmatis interrumpi, ac respirationem, si nervum phrenicum comprimas, vel irrites (HALLER Elem. Physiol. Tom. III. Lib. VIII. Sect. I. J. 38.). Hoc autem phænomenon videtur quoque futurum Clarifs. Com-PARETTO (Occurf. Medic. J. CXI.) fiquidem irrites vel funiculos, qui pervadunt fibras diaphragmatis cum valis sanguineis, vel in ventriculo ramos plexus nervi Octavi paris, quoniam ab hoc plexu surculi, ceterum ventriculo dato ad Septum transversum accedunt, ut notat loc. cit. HALLERUS. En qua ratione acris materies ventriculo inhærens respirationem valde impedire queat, sanguinisque reditum a cerebro præcludere; hinc vero apoplexiam efficere. Refert ORTESCHIUS (Giornale di Medicina Tom. III. n. 51.) lacrymandum juvenis cujusdam Vicetini fatum. Ipfe structura corporis, viribus, valetudine satis vigens, natura vero irritabilis valde, fenfibilisque, & nimis edax; repletus pane, non quidem communi, fed acriori ex nimia fermenti quantitate, quo forte abutuntur Vicetini, pectore repente angustiabatur cum spasmo insuperabili: hinc anno ætatis snæ vigesimo quarto obiit apoplecticus, & in secto cadavere inveniebatur stomachus eo pane refertus.

primis viis agente exortas observamus opthalmias, ac narium hæmorrhagias, quæ tamen evanescunt emeticorum usu, atque purgantium. Tertio vero, quum illa eadem bilis satis corrupta, & absorpta una cum sanguine circumit: tunc enim vires suas irritantissimas exerere potest immediate in cerebrum, apoplexiamque efficere. Et enimvero Clariss. Stollius (0) observavit cerebri cujusdam substantiam modice istericam.

quilibet animalis, aliquando corrumpitur adeo, ut in speciem veneni vigeat, noceatque. Quod quidem confirmatur vel maxime ab observatione diligentissimi CICOGNINI quam refert MORGAGNUS (p). Adolescens quidam extenuatus tertiana febre, periit convulsus. Dissecto abdomine præter alia morbi vestigia, inventa est stomacho magna bilis æruginosæ copia, cujus attactu scalpellus violaceo colore inficiebatur. Eumdem scalpellum eadem bile stillantem in carnem unius, & alterius columbi cum leviter

⁽o) Rat. Med. Part. III. pag. 388.

⁽p) Epist. An. Med. LIX. n. 18.

impressissent, ita ut bilis intra vulnus remaneret; haud multo post uterque, ac convulsus periit. Quin etiam mica panis, illa admixta bile, a gallo gallinaceo devorata, hic quoque parem habuit exitum.

PORTALIUS (q) quoque tres nuperrime affert observationes, ex quibus colligitur bilem aliquando ita acrem evadere, ut in speciem atrocioris veneni videatur agere. Vidi ego aliquando vim corrodentem, quam bilis ab ægris rejecta exercuit in metallicas æruginosas pelves, quibus recipiebatur. Quam sæva igitur erit ejusdem actio, ac virulenta in stomachi nervos, atque in præcordia, quibus insideat?

vaia, & ab aliis primarum viarum sordibus congeneres apoplexiæ affectiones exoriri sæpe observamus. Haud raræ quidem sunt paralyses, quas gignunt degeneres materiæ, atque irtiantes insimo ventre insidentes. Neglecta huus colluviei evacuatione dysenterici evadunt aliquando paralytici. Carolus Piso (r) histo-

⁽q) Ibservations ec. Chapitr. V. pag. 482. et suiv.

⁽r) Ib. De Morb. ex Serof. Colluvie Obf. XIII.

riam narrat Virginis cujusdam, quæ de repente hemiplegia correpta est: convellebatur præfertim parte capitis posteriore cum oris tortura, adstrictione maxillarum, totiusque corporis torpore. Vix tamen bilem multam evomuit, omnino convaluit. Clariss. Stollius (s) quam plurimas ostendit esse phrenitides consensuales; quæ nempe a bile, aliave putrida materie primarum pendent viarum. Omnes pene norunt, deliria sive acuta, sive chronica, utplurimum excitari a materie corrupta, atque vellicante præcordiis insidente. Neque enim hujusmodi deliria evanescunt, nisi ea materies, quæ sere semper biliosa est, eliminetur.

158. A colluvie primis viis hærente non semel terrentes observavi sopores. Hoc unum sufficiat exemplum. Ab humanissimo Clararum Præposito inventus est publica via Gallus quidam mortali sopore occupatus, cui quidem adstabat uxor gemitibus auxilium implorans. Illo curante adsportabatur æger ad Xenodochium, ubi ego aderam Medicus. Uxor interrogata mihi negavit virum sumpsisse cibos, aut potus,

⁽s) Loc. cit. Part. III. De Cauf. & Sed. Phrenitid.

qui tantum adferre possent detrimentum: fatebatur autem eum præcedentibus diebus, a cibis satis alienum, morbosaque siti, ac lassitudine laborantem: nuper vero aliquid quietis captare volentem teterrimo illo sopore oppresfum suisse. Pulsus nil durescebant; videbantur contra molles, ac vix sebriles. Curavi ut æger aliquot tartari emetici grana deglutiret; excitabatur vomitus, sed levis; soporque persistebat. Jussi validiorem ejusdem emetici dosim propinari, qua ille magnam bilis viridantis, oleosæque quantitatem evomuit. Repente sopor evanuit, convaluitque æger omnino.

Legitur in Sepulchreto (t), bilem subsuscam, quæ vesicam selleam distendebat, causam suisse mortis in puero, qui sævissima cephalalgia excruciatus aliquando, subsequente tandem sopore persit. Nullum enim in cerebro vitium inveniebatur.

159. Aphoniam quoque ex hac eadem caufa genitam observavit PROSPER ALPINUS, quem citat MOLLIUS (u), eamque observavit ex ven-

⁽t) BONET. Tom. I. Lib. I. Sect. I. Obf. 37.

⁽u) Loc. cit. pag. 28.

LERUS (x). Vidit etiam HOFFMANNUS (y) sæpe aphoniam a vermibus stomachum, aut intestina vellicantibus; & ex verme terete cum involuntaria sœcum dejectione aphoniam vidit SWIETENIUS (z); imo, & ex binis vermibus adhuc vivis vomitu ejectis catalepsin conspexit mulieris quadragenariæ (a). Cullenius in sua Nosologia jam verminosam adnotavit apoplexiam.

colligitur quoque ab iis apoplexiis, quas veluti epidemicas observarunt Medici aliquando. Istiusmodi enim apoplexiæ videntur quidem ex vitiata saburra, præsertim biliosa, primarum viarum exoriri, quum iis temporibus frequentiores sint causæ, quibus bilis vitiata solet insimo ventre coacervari. Et revera MALOVINUS (b) Parisiis observavit apoplexiam velut epidemicam decur-

⁽x) Loc. cit. Tom. IV. Lib. X. Sect. VII. pag. 224.

⁽y) Med. Syst. Tom. IV. Part. IV. Cap. VII.

⁽z) Aphor. 1364.

⁽a) Aphor. 1040.

⁽b) Histoir. & Memoir. de L'Acad. Roy. Des Scienc. ann. 1748. pag. 552., et pag. 553.

rentibus mensibus Junio, Julioque anni 1748., a qua corripiebantur homines cujuscunque ætatis, & pueri etiam. Adnotabat Ille tamen aerem eo mense Junio præter solitum humentem æstuasse, hominesque suisse valde vexatos biliosis tum vomitibus, tum diarrhæis.

xias homines afficere quoque, quum tusses sæviunt, ac rheumatismi, ideoque eædem quoque conjici possent genitæ a cutanea suppressa perspiratione. At quoties tusses, affectionesque rheumaticas una cum bilis colluvie conjunctas observamus? Sthollius inter alios tussim jam descripsit stomachicam (c), biliosum rheumatismum, biliosumque catharrum (d). Cæterum videtur quidem frequentiores epidemicas suturas esse apoplexias, si eas efficeret una tantum perspiratio aut impedita, aut imminuta.

162. Plures quoque opinantur hujusmodi apoplexiam exoriri aliquando tum ex bile, quæ in cystide coagulata in calculos concrescat, tum ex calculis renum, atque vesicæ. Et revera

⁽c) Rat. Med. Part. I.

⁽d) Loc. cit. Part. H. Cap. XI.

fi biliares calculi præter cardialgias, anhelationes mortales, aliosque morbos, invehunt spasmos perviolentos in omnes corporis partes, præcipue vero in occiput, ut adnotabat Tissotius (e); cur ex iis gigni nequibit apoplexia hominibus præsertim, qui nervis sensiles sint valde, mobilesque?

Hisce de causis apoplecticus obiit celebris Malpighius, uti refert Baglivius (f). Ille enim evomuit biliosa, alvoque dejecit; cordis palpitatione, calculis tum renum, tum vesicæ, postremo & podagra laboravit; subinde præcedentibus curis, animique passionibus apoplecticus evasit cum hemiplegia lateris dextri. Convalescebat: at post menses quatuor, rursus calculo vesicæ per dies octo excruciatus, apoplexia rursus corripitur, qua tandem vita decessit.

163. Alia quoque extat consensualis apoplexia, quam facit causa infra diaphragma existens, quaque solent corripi senes præsertim debiles, frigidique. Hujusmodi causa est pituita

⁽e) Tratt. De' Nerv. Tom. II. Part. II. Cap. X. J. 41.

⁽f) Opera Omnia Differt. De Observ. Practic.

quædam, quam primis viis fluctuantem coacervare solet solidarum partium, & præcipue vasorum hypochondriorum debilitas. Hic morbus a nausea incipit sere semper, subinde in vertigines convertitur, desinit tandem in apoplexiam.

Literatos præsertim homines senescentes, qui motu abstinent, huic morbo esse obnoxios adnotavit Boerrhavius (g). In ejus initio levari videntur vomitu, calidisque potionibus. Quum vero his de causis vasa relaxentur magis, magis augetur in iis pituitæ copia, quæ tandem mortiseram gignit apoplexiam.

primo volumine Actorum Societatis Medicæ Hauniensis narrat de quodam apoplectico, qui usu convaluit emeticorum: iis enim magnam e stomacho crassioris muci copiam ejecit. Hanc apoplexiæ speciem vocat Auctor cardialgicam; hoc est e ventriculo exorientem, qui magna muci copia opprimebatur. Paralysis numquam, ut ipse subdit, subsequitur hanc apoplexiam, quæ curatur emeticis.

⁽g) De Morb. Nervor. Tom. II. pag. 255.

plegiæ defectu, licet non illico moriatur æger? Numne putandum paralysim abesse, quod morbi causa, sive materies non subtilis sit, sed densa imo, & crassa; ideoque comprimens potius, quam nervos irritans? Numne rarior saltem est hemiplegia, quum apoplexiæ causa in uno dominatur ventriculo? Numne tunc solum subsequitur hemiplegia, quum morbus unice sympathicus evasit jam idiopathicus sacta in cerebro congestione? Vix quidem per vomitum ejectis tum cibis, tum magna pituitæ copia convaluit apoplecticus, cujus meminit SWIETENIUS, ut supra retulimus (n. 154.), nullam de ejus hemiplegia mentionem saciens.

Venerandus quidam Cœnobita jam a biennio octuagenarius vertigini haud raro obnoxius, pro fua tamen ætate fatis vigens, per triduum, quatriduumve offas craffiores, spongiosasque ad excessum edebat: subinde aphonus evasit de improviso; ab illo autem aberant tum quælibet sensatio incommoda, tum ad somnum proclivitas. At brevi latinum aliquod verbum, licet inconcinne pronunciat, mentis deordinatæ in-

dubia proferens indicia. Stratus lecto facie rubebat modice, oculisque; naturalis erat respiratio, arteriæ pulsus sufficiens, sed nimis tardus; nullumque in ægro paralysis, sive ad vomitum inclinationis indicium. Monasterii Medicus jubet copiosam sanguinis emissionem, subinde cucurbitulas, quæ scarificarentur: die sequenti coxendicibus, & tertio die occipiti vesicatorium apponunt; at res in pejus ruebant. Hæc mihi reserebant die morbi quarta, qua sui consultus.

Ego vero observabam ægrum jam aliquantulum stertorose respirare, neque verba nostra, neque rudem vesicatoriorum perfricationem sentire: arteriarum pulsus ad excessum tardabantur, oculi semiclaudebantur, multaque saliva fauces impediebantur, quin ulla corporis pars paralytica conspiceretur. Remedium satis purgans præcepi, quod vix paullatim deglutiri potuit: post horas aliquot alvus copiose deoneratur, æger pallet, deficit, ac morti proximus videtur. Spirituosis, ut ajunt, adjutus oculos reserat penitus, adstantes probe noscit, loquitur, convaletque.

167. In hoc quoque ægro paralysim nul-

lam, ac pro certo morbi causam ventriculo tantum insidentem deprehendimus, aut intestinis. Quamobrem, si harum observationum numerus augeri posset, paralysis desectus, præsertim si alia quoque adsint signa, haud inepte hanc præsertim apoplexiæ speciem forte innueret. Notatu de cætero dignus magis videtur hujusmodi hemiplegiæ desectus, quum illa imo soleat comitari, aut subsequi fere semper apoplexiam, nisi cito vita desungatur æger: ex centum apoplecticis, inquit Schombergius (h) qui sanantur, vix unus evadit a paralysi aut unius partis, aut lateris unius. Ad distinguendam ergo apoplexiæ speciem, haud parvi momenti esse potest hemiplegiæ desectus.

168. Siquis autem ægros, de quibus hic loquimur, caroticos potius diceret, quam apoplecticos; multa, quæ haud rationi absona responderi possent, omittam: id tantum subdam, quod nempe carus est apoplexia minor plusimorum magni nominis Auctorum; & quod utilius habeo morbum describere, quam ejus speciem subtilius sancire.

⁽h) Aphor. Practic. De Apoplexia.

dicenda apoplexia, quam gignunt febres pernicios intermittentes, sed videtur etiam huc revocanda. Clariss enim Rahnius (i) affirmat, plerumque nulla læsionis indicia protulisse cerebrum eorum, qui ex febri perniciosa intermittente apoplectici obiere. Sydenhamius vero, Tortius, atque Werlhofius hoc dirum symptoma perturbationi viscerum hypochondriorum tribuunt, ac bilis corruptelæ: hanc sententiam confirmant alii quoque Clariss. Viri, inter quos Senacus, Monrous, & Medicus, quibus bilis præsentia tam evacuationibus, quam cadaverum sectionibus sese manifestavit (k).

170. Ast objicies forte: siqua bilis primis viis turgescens apoplexiam hanc efficeret; haud tolleretur a China-china, ut sæpe; neque ab Opio, ut aliquando videmus. Id autem respondendum puto, quod nempe ex successu horum remediorum probatur solum spasticam suisse causam proximam istiusmodi apoplectici soporis; sed ex eo negare nequimus causam re-

L

⁽i) De miro Capitis, & Abdominis Consensu pag. 78.

⁽k) SELLE Rudimenta Pyretologiæ Meth. Ord. IV.

motiorem biliosas sordes, ut innuebamus, esse potuisse.

171. Dignoscetur vero præsertim periodicam esse apoplexiam, si febres grassentur larvatæ; fi æger aliunde non fit proclivis ad apoplexiam; sique hæc post horas octo, aut duodecim ab ortu suo evanescat omnino. Res vero magis, magisque patebit si febris intermittentis adfint indicia, in quibus recenseri solet urina, quæ sub finem accessionis intense slava, mox jumentosa, demum lateritia fiat; quod tamen indicium haud raro deest in larvatis intermittentibus. Et ipsa omnino deest aliquando horripilatio: nuper enim hujusmodi larvatam febrim observabam, cujus accessiones nulla horripilatione, sed odontalgia molestissima incipiebant. Quamvis autem variimoda sit harum febrium aggressio; in eo cæterum illæ conveniunt, quod epidemice plerumque grassentur.

nowing the state of the state of the state of

CAP. XIV.

De Apoplexia Sympathica ex causis pectori insidentibus.

172. Nemini difficile est intelligere, spasmum, qui viscera pectoris, ejusque vasa dominetur, gignere apoplexiam posse. Facile enim deprehendimus sanguini e cerebro regredienti satis obstare spasmum, qui tum pulmones obstringat, tum vasa referentia uti jugulares, tum denique musculares fibras (quod facillimum est juxta WALTHERUM (1), quæ venæ cavæ superioris circumstant hiatum. Quo quidem regressu impedito nonne facile intelligimus exortam apoplexiam? Sed etiam cor, ac vasa crasfiora, quorum musculares fibræ satis sensibiles funt, atque irritabiles, in ægris convulsis patiunutur quammaxime; ac turbæ, quæ hinc exfurgunt, in cordis præcipue motibus, apoplexiam inducere possunt.

⁽¹⁾ Apud Tissor loc. cit. Tom. II. Part. I. Cap. IX. pag. 254.

do, qui asthmate torquentur convulsivo. In his tamen, si senes præsertim essent, oppositum sæpe, ut verum satear, observavi; sanguinem nempe in eorum cerebro desicere; namque in ipsorum deliquiis phænomena syncopis, apoplexiæque ex inanitione deptehendi potius, quam nimiæ sanguinis copiæ cerebrum opprimentis. In juvenibus autem bis, ut videbatur observavi brevem asphyxiam, quum morbus ad gradum pervenerit maximum.

quæ pectori insidet, essicere potest aliquando apoplexiam, si nempe aliquo modo in nervos cerebri translata ibi spasmum cieat. Metastasim hujusmodi prodebant duo, quos asthma convulsivum vexabat diu: insperato evanescentibus morbi symptomatibus, per aliquod temporis solabantur ægri. At subinde post leves mox unius, mox alterius membri subsultus improviso sopore, atque lethali perempti sunt. Hoc idem summe dolens observavit in Matre experientissimus Medicus, suavissimusque amicus meus Mezera. Diutino torquebatur Illa asthmate convulsivo cum aliqua muci excretio-

ne: absuit tandem omnis anxietas; absuit asthma, sed post aliquos menses videbatur convulsa, subinde vero moriebatur apoplectica.

Meminit Bonetus (m) Theologi cujus-dam, qui apoplecticus obierat; secto ejus cadavere nihil morbosi in cerebro inveniebatur. In thorace tamen pulmones discolores, & ichore spumoso infarcti apparuerunt; hinc conjectatum suit aliquam ichoris illius portionem infecisse succum nerveum, sicque invectam suisse apoplexiam. At jam dici potest portionem aliquam ichoris absorptam, & in nervos cerebri detentam effecisse morbum hujusmodi. Hac quidem de causa videntur plures phthysici mori repente, quæ apoplexia dici posset metastatica nervosa; cujus ecce exemplum.

Virgo quædam vigesimo altero ætatis anno laborabat phthysi: antequam ad summam devenisset maciem, solitum illi desecit sputum, quod quidem mediocre a duobus mensibus ejicere præcipue mane solebat. Post dies aliquot, quin esset anxia, consundebatur mente, subinde evadebat amens omnino, ac de repente interibat.

⁽m) Sepulchr. Lib. I. Sect. II. Obs. 57.

modo causæ irritantes, sive prementes, quæ pectori hærent, paralyses quassdam aliquando, atque apoplexias gignant, quæ solis videntur tribui posse sympathiis, ut ajunt, nervoss. Hujus
generis aliquatenus esse videntur paralyses illæ,
& leves apoplexiæ, quæ illico exoriuntur sputis imminutis, sive omnino suppressis; quibus
vero redeuntibus expedite evanescunt, atque
omnino.

Huic quoque sympathiæ libens adscribo convulsiones, quas haud raro observamus in phthysi tuberculari; quum mane præsertim nequeunt miseri ægri sputa exhaurire: omnis autem convulsio quiescit statim atque semel expuunt, aut bis. Si enim a cerebro compresso ob impeditum sanguinis regressum; sive a metastasi materiæ de prima sede demigrantis orirentur istiusmodi convulsiones, levesque apoplexiæ; non video quomodo tanta facilitate, tantaque celeritate evanescere possent paucis eductis sputis, sive auctis aliquando.

176. Id mihi tamen persuasissimum est, quod asserit celeber. CALDANIUS (n); plura

⁽n) Institut. Physiol. Cap. XIV. n. 191.

nempe morbosa phænomena, quæ perperam communicantibus nervis tribui solent, a sublata circuli æquabilitate fortasse oriri impeditaque communione; quod quidem sæpe evenire potest ob communicationem spinalium arteriarum cum cervicalibus, dorsalibus, lumbaribus, & sacris.

177. Hoc autem loci plures memorari possente paralyses, atque apoplexiæ, lenes quidem ut plurimum, sed aliquando & lethales, quas Antiqui observarunt, Recentioresque cum præcedente nervorum pectoris irritatione, seu pressione. Huc revocat ill. Haenius (0) etiam paralysim, qua super sic esfatus est Hippocrates (p): se aortæ appellatæ valde inslammatæ sunt (bini scilicet Trachæe rami), ut ad latus assideant, hac corporis parte resolvuntur: hos autem Veteres ictos, aut sideratos vocabant. Verum hæc sideratio ex sæva peripneumonia exorta, ac sere semper lethalis a cerebri potius compressione pendere videtur, quam a sola,

⁽o) Rat. Med. Part. III. Cap. II. pag. 108.

⁽p) Libr. Coac. Prænot. Sect. II. n. 3.

ut ajunt, sympathia (12). Alias vero plures adnotavit HIPPOCRATES (q) in tustientibus, & in anginosis paralyses, quæ solis quidem sympathiis aliquatenus saltem tribui posse videntur.

virique paralysim, initiumque apoplexiæ observavit, quam vera consequebatur hemiplegia (r). Tres hujusmodi ægri vomica pulmonum laborabant: paralyses autem eorum, initiumque apoplexiæ suppressioni sputorum succedebant; quibus redeuntibus illæ statim evanescebant. Claris. quoque Storchius (s) vidit in pluribus ægris paralysim, & apoplexiam sanari omnino, critica sequuta anacatharsi.

^{(12) &}quot; Paralysis in peripneumonia, inquit BOERRHAVIUS, " dicitur omnium pessima: nonnulli hoc attribuunt nervis, " hic distributis, sed videtur sieri a sanguine, qui se non " potest evacuare per venas jugulares; hinc pendet potius " a nervis compressis, quam alio modo affectis". De Morb. Nerv. Tom. II. pag. 284.

⁽q) Lib. De Morb. Popular. Sect. II. versic. 25: De Morb. Popular. Lib. IV. vers. 27. Et ibidem Lib. II. Sect. II. vers. 205.

⁽r) Rat. Med. Part. III. Cap. II.

⁽s) Ann. Medic. I. Tom. I. pag. 126.

/ Gis 2001 (b)

179. Celeb. FRANKIUS mei amicissimus veram observavit asphyxiam, quæ ex pure in pulmonibus coacto oriebatur : historiam narrabat Ipfe mihi oris iis, heu paucis! quibus datum est cum illo colloqui. Rus vocabatur a quadam Matrona, quam phthysi affectam jam judicaverat expertissimus WERLOPHIUS. Sub vesperas adivit Ægram; suam tamen proferre opinionem recusavit, nisi prius eam reviseret mane sequenti, quum sebris inclinaret. Tunc vero Ægræ inspexit oculos fulgentes, venas frontis aliquantum tumentes, faciemque quid penitus insolitum referentem. Quum autem & arteriarum pulsus durescerent, justit venam contundi: expectabant Chirurgum, qui dimidio milliarii distabat; interea vero Matrona de repente convellitur, & brachia contorquens prosternitur solo: oculos prodebat apertos, nec tamen obnubilatos, pupillam satis expansam, os spumas agens, inferioremque maxillam veluti prolabentem : evanuere pulsus, & respiratio. Dum Vir dolore furens angebatur, experientifsimus FRANKIUS, humanissimusque justit pannis tepentibus corpus fricare, aliaque justit excitantia remedia, quibus obnitebatur ad vitam revocare, quam quidem desinctam judicabant omnes, Mulierem.

Post horam cum dimidio reviviscebant arteriarum pulsus, spiritusque, stertorosus tamen, oppressusque excitabatur: suborta tussi quam dissicili, ac velut sussociate, Matrona aliquantulum ex ore materiei purulentæ ejiciebat. Hinc Medicus, quam prius suspicabatur, vomicam in ægra pro certo asseruit. Has inter miserrimas rerum circumstantias, exhibuit parva, sed iterata dose specacuanham; ex qua levis iterum, iterumque excitatus vomitus notabilem e pectore extrusit puris quantitatem: hinc bono sato levabatur ægra, quæ per annos aliquot vitam protraxit.

180. Fatetur Haenius (t) difficillimum explicatu, quomodo causa unice premens, aut vellicans quemdam in thorace nervum essicere possit apoplexiam: putat ergo satis esse ejus possibilitatem probare; quod præstat tum proferens insolitos, terribilesque essectus, quos sæpe parit in ulcere irritatus nervus; tum memorans apoplexiæ speciem, quæ a sola applimorans apoplexiæ speciem, quæ a sola applimorans.

⁽t) Loc. cit.

catione venenorum ad nervos stomachi exorta, mox evanescit sæpe, expulso veneno. Mihi vero satis est iterum asserere, paralyses hujus-modi, apoplexias, atque asphyxias ex aliqua, quas supra recensulmus, causarum oriri.

CAP. XV.

Shiron to the feet in the smile of

Prognosis.

our comorar fudbrem emitting pombar expenses

Norunt Medici periculosissimum morbum esse veram apoplexiam: hæc enim aliquando vitam adimit repente, sæpe tribus diebus, aut septem ad summum. Hujusmodi morbus juxta suos gradus diversos, diversimode absolvitur: hinc scripsit Hippocrates (u): solvere apoplexiam vehementem quidem impossibile, debilem vero non facile.

182. At magis periclitatur apoplecticus morbo correptus, nullis antegressis signis: ille vero e vita certo decedit, cui, uno latere paralytico, alterum convellitur maxime & cui pulsus sensim magnitudine crescat. Observa-

⁽u) Aphor. XLII. Sect. II.

tum est etiam apoplecticum semper mori (x), qui manum iterum, iterumque eidem capitis parti admoveat, licet haud gravia videantur reliqua morbi symptomata. Pessimum quoque est signum, si initia talis morbi primo a facie incipiant. Qui per nares potulenta rejicit, qui stertit, aut spumas agit ex ore, aut frigidum ex corpore sudorem emittit, plumbeamque prodit faciem, indicia fere semper mortis prosert. Signum plerumque mortis est quoque, si deductis palpebris pupilla valde dilatata appareat, admissaque luce nihil omnino contrahatur; ac pariter si urina, & sœces clam elabantur.

183. Perniciem accelerat febris si instammatoria, licet illico superveniat; si autem nimis sera, aut valde exigua, inutilis est omnino. Præterea, qui etiam hoc morbo convalescunt, rursus in eumdem facile recidunt. Inter apoplexias autem generatim sanguinea, atque serosa magis pertimescendæ sunt, quam
nervea.

184. Et revera apoplexia convulsiva sæpe, sublato spasmo, solvitur omnino; quin ullum,

⁽x) QUARIN. Animady. Practic. Cap. I.

aut faltem notabile reliquum sit sui indicium. Aliquando evanescit, quin ulla sensibilis fiat evacuatio; aliquando vero habita aliqua aut vomitus, aut sudoris, aut urinæ crisi peculiari, aut fluxu menstruo restituto. Haud raro definit in hemiplegiam, aut in paralysim sive perfectam, sive imperfectam alicujus tantum corporis partis. At contra spasmus majorem aliquando sanguinis quantitatem, uti diximus (n. 50. 80.) impetuque majori in cerebrum cogit : ipsius hinc vasa distracta, ac sæpe etiam disrupta mortem afferunt repentinam. Imo vero spasmus idem occidere potest, quin ullam forte faciat in cerebro congestionem, aut disruptionem, uti multis patet observationibus; inter quas signanter hic recole, quas ex Celeberr. Tissotio excripsi (n. 76.). (13)

185. Periculo quoque plena est ea apoplexia, quæ a venenis pendet, aut a quapiam alia substantia, quæ nervos lædat summopere; cujus generis sunt tum materies arthritica, tum vapor carbonum. Inter sunestas apoplexias,

⁽¹³⁾ Binos ægros apoplexia convultiva correptos observavit Clar. Panzanius obiisse quinta morbi die, ut lego dum hæc typis consignantur.

biliosa est recensenda; nisi mox idoneis oppugnetur remediis. Quæ demum ex acrimonia, vel inanitione exoritur, fere semper in mortem desinit.

bris maturius accedat, & valida quidem, ut ephemera est, at non inflammatoria. Utilitatem ferunt quoque succedentes hæmorrhoides, urinæ multæ, ac sudor copiosus, æquabilis, roridusque. Inter melioris notæ signa enumerat CAELIUS (y) caloris reditum, spasticos in partibus paralyticis subsultus, non ac prius molestam deglutitionem. Aliqua quoque essulget spes, si æger inclamatus palpebras, ac labia moveat; ac pariter si liberior, & ordinata siat respiratio. Salus tandem expectari potest, si post venæ-sectionem, atque alia congrua auxilia intra viginti quatuor horas consequatur levamen, remittantque symptomata.

⁽y) Acut. Morb. Lib. III. n. 51.

farging, themorned access macen, copient corunt

De Curatione Apoplexia Sanguinea.

- 187. Quum apoplexia generatim, si jam invaserit, & multum periculi, & multum damni inducat in ægros; hinc nobis curandum vel maxime est, ut ab hoc morbo homines, quoad sieri potest, præservemus. Quod quidem ut assequamur, nobis diligentissime animadvertendum, si ii, quibus Medici adsistimus, aut ex proprio corporis habitu, aut ex parentum vitio ad hunc inclinentur ominosum morbum.
- 188. His quidem hominibus indicare præstaret, quod illis imminet, periculum, ut in
 quibusdam atmosphæræ constitutionibus sibi caverent ab iis quammaxime, quæ sanguinem
 commovere, ac rarefacere habent, eumve in
 caput cogere; scilicet ne vinum, nisi parce,
 potent, ne horizontaliter jaceant nimis, aut lecto strati legant, aut his similibus vacent.
- 189. Ad ea pariter nobis diligentissime attendendum est symptomata (n. 17.) quæ solent apoplexiam sæpe præcedere, quæque ut-

plurimum negligi solent. Ea enim significant sæpius, humorum accensionem, copiam eorum cerebro auctam, nervorumque læsionem.

fanguineam disponunt apoplexiam, maxima sit ad plethoram quædam facilitas; hinc hujusmodi ad generandum sanguinem facilitas præcipue oppugnanda est. Id autem arduum videtur; præcipue quum & adhuc causam latere credant, quæ tam facile ad excessum augeat sanguinis quantitatem. Præcipua tamen methodus, ac magis essicax, qua huic vitio obstemus in eo videtur sita, ut hujus generis homines & corpus exerceant, & temperanter vivant.

ce vivunt, rationem tamen habeant oportet, tum consuetudini, tum ætati. Illud juvat corporis exercitium, quod perspirationem servat, & promovet: nocere contra potest, quo corpus serveat ita, ut nimis humores rarefiant.

192. A cibis autem, & a potu multum se temperent, si tamen corpus vigeat, sique moderatam vitam agere soleant. At contra mediocri tantum utantur diæta, qui satis abunde comedere solent: sua enim jura habet con-

fuetudo. Præterea siquis se ad diætam inducat, quum vires corporis aut intemperantia, aut ætate suerint attritæ; tunc diæta illi sutura erit perniciei, præsertim nisi ea utatur gradatim.

abstinere nutrientibus nimis, ac nimis stimulantibus, tum a liquoribus nimis actuosis. Vino cum aqua, aut saltem valde modico vino uti. A somno tandem diutino, & signanter a pomeridiano ausugiendum est, quibus solet facillime plethora augeri.

communis fert opinio, plethoram evitari sanguinis emissione; quæ tamen iterata plethoram faciliorem reddit: majorem enim solidis inducit laxitatem, spatiumque copiosiori sanguini suppetit. Favet ergo præcipue plethoræ ad vires, illamque auget, quam obesam dicunt. Quapropter vena tantum secanda videtur, quum e nimia sanguinis quantitate imminere apoplexiam deprehendimus, tunc imo & multum sanguinis emittatur.

195. Curandum est etiam alvum leniter laxari purgantibus acescentibus: addit quoque

LAURENTIUS CRELLIUS (z), eos, qui caput aqua valde refrigerabant, apoplexiam effugisse, que jam imminere videbatur.

196. Adnotare libet hoc loci monitum Clariss. Medici FOTHERGILLII (a): monet nempe cos, qui ad apoplexiam fanguineam fua constitutione videntur proclives, ne unice caput vergentes oculos intendant diu in objecta, que post humeros jaceant: quid enim perniciei ex hac violenta corporis positione exoriri possit, hac paritate Auctor exponit: Extrema flexilis tubi ex corio deprehende manibus, ad distantiam pollicum octo; contrario manuum parvo motu torqueatur tubus; vix ejus imminuitur cavitas: si vero manus distent duobus tantum pollicibus inter se, idem, ut supra, in partes oppositas motus ita tubum complicat, ut ejus cavitas ferme evanescens nulli pene fluido permeabilis sit. Haud alia quidem ratione fit, ut qui breves, crassioresque sint collo, caput retrorsum intendentes nimis plicent jugulares ad superficiem positas: hinc sua imminuta diametro minorem fanguinis copiam revehunt ad cor; quum ab

⁽z) Bibliotheque Medico-Phifique Du Nord Tom. I. art. XII.

⁽a) Giornale Ven. per servire ec. Tom. III. pag. 433.

ipso adhuc multam ducant carotides, quæ centro illius motus proximæ vix aliquid incommodum ex capitis retroflexione patientur. Quapropter in hisce hominibus facile exoriuntur vertigines & subinde apoplexia.

Et sane, ut idem refert FOTHERGILLIUS, vir brevis collo transvehebatur Thamesim patula quadam cymba, inspiciens intente, quod ad se pertinebat olim, navigium: iter prosequens retrospiciebat etiam: de improviso evanuit mente, sua procubuit cymba velut apoplecticus; nec, nisi post aliquod temporis revixit iteratis adjutus artis subsidiis.

197. Quoniam autem apoplexia facile corripit studiis severioribus incumbentes, qui sæpe meditando, diuque non solum spasmum in nervos, uti diximus (n. 53, & 82.), sed etiam multum sanguinis in vasa encephali invehere solent; hinc Tissotius (b), essicacem describit methodum, qua ab literatis hominibus morbus hujusmodi arceatur. Illi nempe, ait, qui istis minitantibus sanguinis congestionibus obnoxii sunt, a studiis nimis gravibus se ab-

⁽b) Epist. var. argum. pag. 76.

stineant, & a sermocinatione diutina; vix, aut ne vix quidem caput tegant, placidaque sedentes fruantur quiete; a nimis tepentibus conclavibus ausugiant; potiones tum vini, tum cœssée recusent; tenuique utantur victu.

utrum sit ipsa sanguinea dignoscetur ex iis, quæ adnotavimus (n. 15.18.). Dum ergo sanguineam eam esse comperiamus, æger lucidiori conclavi, ac temperato locandus est; ejus corpus aliquantum erectum sternendum, ac demum caput ejus omnino nudandum: imo vero Cullenius (c) ægrum monet exponendum esse aeri strigescenti, neque adstantibus stipandum.

199. Hisce peractis sanguinem mittere necesse est, & quidem abunde; habita tamen ratione tum ægri viribus, ætati, corporis habitudini, tum præcipue pulsuum magnitudini, vigorique. Haud me latet quidem in plethora a rarefactione, & expansione sanguinis, utpote quæ massam non auget, copiosas venæssectiones inutiles videri. Ast in ægris, de quibus hic sermo, plethora quoque cerebri par-

⁽c) Loc. cit. Art. MCXXXI.

Hæc enim iterata, prout postulabit res, imminuet saltem velocitatem, impetumque, quo sanguis in caput sertur.

remissio in apoplexia, aliisque cerebri morbis maxime utilis censenda est. Hac una ratione sit, ut ægri, qui cerebri plethora, vel inflammatione laborant, opprimantur, ac pene sussocientur jacentes: sanguinis enim ad cerebrum affluentis velocitatem, impetumque ea auget corporis positio, quæ contra vel arcet, vel aufert deliquia ex inanitione.

201. Nobis insuper sperandum est, ut venæ-sectiones imminuant non modo impetum, sed & quantitatem sanguinis, qui cerebrum premit. Neque enim derivationes, revulsionesque, quas Prisci docebant, sunt in dubium revocandæ.

fionemque cohibeamus, contundenda est primo vena brachii, quod resolutum haud sit paralysi, si æger hemiplegia sit affectus. Quod si sluxus menstruus, sive lochialis, sive hæmorrhoidalis adesset, aut ipse impeditus repente

(a) Adh Nov. Son Hamisush Com Diper the

fuisset; tunc vena pedis secanda. Maximam quoque præstant utilitatem sectio jugularium, quæ tamen siat sola digiti applicatione, arteriotomia, cucurbitula in occipite profunde scarificata, hirudinesque tandem, quæ non solum temporibus, & pone aures, verum etiam ano applicentur.

203. Hisce temporibus Celeb. WALTHERUS (d) plusquam a venis brachii, pedisque probat emissionem sanguinis ab iis, quæ viciniores sunt cerebralibus internis; hinc Ipse sectionem innuit primo jugularium, subinde facialis, frontalisque: postremo hortatur hirudines apponere venis, quæ ad angulos oculorum conspiciuntur.

morbis cerebri plerisque, ut apoplexia &c.; arteriotomiæ, hirudinumque usui præsert sectionem artissialem sinuum duræ Matris. Observatione enim. compertum est ex una parte cranium posse, ubi necessitas ferat, terebrari, exceptis ejus basi, ac parte frontalis inferiori; & exalia parte vulnus sinuum duræ matris haud estalia parte vulnus

⁽d) Nouveaux Memoires de L'Acad. de Scienc. Berlin.

⁽e) Act. Nov. Soc. Hauniens. Tom. I. pag. 37-

fe lethale, ut ante hæc tempora putabatur. Me quidem haud latet homines facile improbaturos Medicum hujusmodi sectiones jubentem: vulgus enim curæ methodum ne ingeniosissimam quidem ullius æstimat; sed tantum ejus exitum, qui malus plerumque ex mala morbi natura his ægris metui debet. Ast, ut res scire, ac probe noscere; sic & judicium vulgi aspernari verum Medicum decet.

exhauriendam, æstimentur, ut innuebamus, prius ægri vires, ætas, sexus, & temperamentum. Neque enim athleticis quoque, uti cum Lieutaudio præcipit illustr. Quarinius (f), tantum sanguinis detrahendum est, ut calor nativus solvendo morbo necessarius extinguatur.

ut ad venam hisce ægris secandam opportunum seligatur tempus: in hoc autem Auctores minus institere forte, quam par suerit. Observamus enim haud raro venæ-sectionem in certa quadam morbi periodo satis juvisse, in alia contra nocuisse quam maxime.

⁽f) Animadvers. Practic. Cap. I.

207. Et revera; ingruente vix morbo syncopis potius phænomena, quam apoplexiæ prodire aliquando videntur, uti diximus (n. 19. 20.). Hoc autem momento non modo detrimentum, sed & mortem afferre venæ contusio posset; quæ quidem maximæ esset utilitatis, imminutis valde, five evanescentibus iis phænomenis, quæ ad fyncopem pertinere æstimantur. Hæc vero inter phænomena recenseri debent, color faciei semiluteus, oris spumescentia, respirationis interceptio, arteriarumque pulsus depressi, languentes, deficientesque. In his quidem rerum circumstantiis, emissio sanguinis, præcipue copiosa, magnum vehere potest detrimentum: vitalis enim sic retunditur energia, dum ipsa conatur vitam revocare, motumque circulatorium promovere, qui ex musculorum resolutione in vasis præcipue minimis immaniter retardatur. Neque sperandum in hac rerum conditione illam, quæ hisce vasis inest, contractilitatem posse ad locum venæ contusum, qui minus resistit, sanguinem urgendo, motum circulationis pene sufflaminatum iterum excitare.

208. Id quoque persuasum vellem, quod

ob nervorum compressionem minus sensibile, minusque irritabile apoplectici cor majori, ut agat, stimulo egeat, idest majori sanguinis quantitate. Quamobrem patet, venæ-sectionem, quæ siat importuno temporis momento, apoplexia quoque sanguinea correptis nocere vel maxime posse. Hinc sorte sit, aliquando sal tem, ut apoplecticus licet plethoricus, vix vena contusa emoriatur, dum vulgus solet, Medico etiam absente, venæ-sectionem præcipere statim atque ingruat morbus.

209. Abstinendum est igitur a venæ-sectione, donec vires vitales videantur desicientes, exsolutæve: interea præstat unice uti cucurbitulis; præcipue occipite scarificatis, quæ
habent ægrum expergesacere, quin vitalibus noceant viribus. Hinc olim Zacutus Lusitanus unius ope cucurbitulæ, quæ bis occipite
scarificabatur profunde juvenem resoluto jam
pulsu nt in boras moriturus videretur, restituit:
neque enim poterat aliis artis subsidiis adjuvari.

210. Jam vero massa sanguinis, uti exposuimus, imminuta, alvum laxare præstat clysmatibus, quæ tamen sin minus mitissima, saltem haud multum acria sint: nam quæ stimulant, possunt in imi ventris visceribus spasmos
excitare, qui majorem sanguinis quantitatem
ad caput vehant. Dolendum quidem est Medicos aliquos in apoplexia hujus speciei curanda abuti sæpenumero clysteribus acrioribus, &
valde stimulantibus. Ad summum mihi videtur ægris quibusdam prosuturum clysma ex decoctione cæssée, quam Vogelius (g) laudat.
Cæterum, quæ irritant, ut plurimum nocent.

211. Verum ægri aliquando, aut imminente apoplexia, aut ipsa sæviente, evomunt; aliquando ad vomitum incitantur tantum. Hoc autem indicio adducti Medici quidam emetica propinant; & tristi quodam fato gravissimi aliqui Viri hujusmodi tutantur praxim. Emetica enim detrimentum semper, aliquando etiam mortem afferunt in apoplexia sanguinea, præsertim idiopathica.

Id constanter affirmant summi in arte viri. MORGAGNUS (h) namque, atque BURSE-

⁽g) Loc. cit. Tom. II. 9. 563.

⁽h) Ep. Anat. Med. III. n. 4.

RIUS (i) hemiplegias leviores, mitioresque apoplexias, emeticorum usu, in graves, atque lethales desiisse observarunt. Imo Morgagnus mala quoque suspicatur de vomitu apoplectici, qui lauta mensa exsurgens morbo correptus suerit. Ill. Haenius quoque queritur maxime Sydenhamium in hujusmodi morbo probare emeticorum usum, quem Ipse perniciosissimum esse pro certo habet (k).

in his ægris observamus, haud equidem idiopathici, sed sympathici, utpote qui ex cerebri
læsione exoriuntur, procul dubio dicendi sunt
(n. 17.). Hinc jure ac merito subdit celebr.
Quarinius (1), pessime errare illos, qui ob solum
materiæ biliosæ vomitum propinant emeticum,
cum e plethora caput obturbante, nausea, & vomitus biliosus oriri possit.

apoplexiæ affines nausea, vomituque primitus manisestari. Sic cum vomitu aliisque ventriculi symptomatibus erumpit morbus a Tissotio

⁽i) Loc. cit. Tom. III. J. x31. & J. 132.

⁽k) Rat. Med. Part. IV. Cap. V.

⁽¹⁾ Loc. cit. Cap. I.

descriptus (m), qui in eo situs est, ut vasa cerebri paullatim, ac lente obstructa suerint:
hi quidem ægri omnes in pejus ruerent emeticorum usu. Cullenius idem, qui drastica
velut probat remedia (n) imposterum monet,
tenui dose exhibenda, metuens ne ad vomitum incitent, quem ipse quoque putat pernicie plenum. Ast aliquando emeticum cuidam
prosuit apoplectico: idem autem laborabat ne
apoplexia sanguinea?

- 214. Contra vero maximam utique afferre utilitatem videntur, quæ a capite humores revellunt remedia: hujusmodi sunt balnea tepida, in quæ crura, pedesque immittantur; membrorum ligaturæ, frictiones, sinapismi, & vesicantia.
- abstinendum, quæ nimis sanguinem exagitant; hinc apoplecticis hisce renuunt aliqui summi in arte viri vesicantia exhibere. Tissotius (o) vesicatoriis anteponendos opinatur sinapismos, si sermo sit de apoplexia sanguinea. Swiete-

o Loc die Cap L

⁽m) Epist. var. argum. pag. 77.

⁽n) Loc. cit. Art. 1133.

⁽o) Epist. var. argument.

NIUS (p) monet valde caute apponenda esse apoplecticis vesicantia; præsertim vero in apoplexia sanguinea, nisi post iteratas sanguinis evacuationes. Vogelius Clariss. (q) assirmat apoplecticis vesicantia longe magis inimica, quam amica esse. Lentinus autem (r) generatim suggerit in apoplexia vesicantium usum hisce verbis: vesicantium usum sua cujusvis ægri constitutio determinet. Nec hæc enim indiscriminatim, nec statim ab initio adhibenda esse, non possum non monere.

Hæc nimia indiscriminatim, subitoque vesicantia adhibendi facilitas damnatur etiam quam maxime a Clariss. TRALLESIO (14). Si autem

⁽p) Aphor. 1025. & Aphor. 1034.

⁽q) Loc. cit. 1. 563.

⁽r) Apud Mollium pag. 40.

^{(14) &}quot;Quid, inquit Trallesius, in communi praxi magis "obvium est, quam vix viso apoplectico, subito, & in-"discriminatim recurrere ad vesicatoria, eaque larga, & "multa nuchæ, brachiis, suris apponere, ut nempe alto "somno sopitus excitetur, aut partes insultu superato pa-"ralyticæ remanentes validissimis stimulis ad motus suos "deperditos iterum subeundos agitentur, incitentur, & "ex intentione artificis cogantur? Non ne decebat antea "dijudicare ægri temperiem, solidorum, & sluidorum in-

post morbi attentam disquisitionem apoplexia inveniatur sanguinea, tunc Auctor spectatissimus absolute improbat vesicatoria tamquam exitialia (s) eademque vocat cum Tissotio remedium apoplexiserum, potius quam apoplexisurgum.

216. Et enimvero quid primo agunt ve sicatoria? nempe stimulis urgent partem, cui apponuntur; quæ quidem inslammatur, suaque
deinde textura evertitur. Nervi ejus loci issdem stimulis percelluntur, eorumque turbæ toto corpore dissunduntur. Hisce peractis, retunditur ne vesicantium vis? Observationes indubiæ docent, magis actuosas, magisque volatiles cantharidum particulas totum corpus per-

⁽s) Usus Vesicantium Salub. & Noxius in Morborum Medela Sect. Posterior. pag. 23. & 31.

[&]quot;dolem, ætatem, vitæ genus, & inquirere sedulo in ve"ram causam, subitaneam motuum voluntariorum, &
"sensuum impotentiam inferentem, quæ semper quidem
"in encephalo latitat, & pressu suo in cerebri medul"lam, & nervos inde egredientes, tristes suos essectus
"patrat, sed non semper eadem, & sibi similis est, adeo"que etiam eadem remedia exposcere nequit? " Usus
Vesicant. Salub. & Nox. Sect. Priori. §. 1. pag. 22.

meare: earum stimulis vires vitales augeri; atque hinc metuendum quam maxime, ne in cerebrum cogatur major sanguinis quantitas, motuque majori percita.

ces nervorum irritamenta (23.) vires vitales nimis auctas (25.), nec non universalem liquidorum expansionem, solidorumque distensionem (37.43.), quæ in vera apoplexia sanguinea fere deprehenduntur; facile intelliges quanta in hos ægros mala a vesicatoriis invehi queant.

gis, si ægri solidæ partes plus æquo irritabiles sint, atque rigescentes. Hac posita temperie, quis ægro putaret adserre levamen, stimulos addens stimulis, vim vi? Non ne hac ratione sit, ut quæ sebris aliquando juvare apoplecticum ex sero videtur, ea semper, aut serme semper noceat correptis apoplexia sanguinea? Animadvertit BAGLIVIUS (t) vesicatoria pulsum accelerare, atque contrahere; sebrim, sitimque augere, atque hinc parere essetus omnino iis

⁽t) De Usu, & Abusu Vesicantium.

oppositos, quos ad curandam apoplexiam exquirere debemus. Sapienter ergo citatus Lentinus monet, vesicantium usum ab ægri constitutione esse determinandum.

219. Extat quidem celeberrimus Medicus a stimulantibus alienus omnino, quum in apoplecticis imminui debent sanguinis tum quantitas, tum motus; qui tamen putat in apoplexia sanguinea vesicantia profutura, si potius capiti, quam aliis corporis partibus apponantur. Idem ipse est Cullenius (u), qui tunc vesicatorium, non ut remedium stimulans considerat, quodque alio revellere valeat sanguinem; sed illud capiti appositum reputat potens remedium ad illam tollendam dispositionem, quam ad hæmorrhagiam habent encephali vasa. Quidquid sit de hoc tanti Viri judicio, alibi (x) tamen ipse fatetur, vesicatoria nil unquam juvaminis attulisse correptis hemiplegia, quam recte opinatur a causis iisdem pendere, a quibus ipsa pendet apoplexia. 1)- 20171110 14 191911

220. Quare ex dictis huc usque videtur inferendum vesicatoria, quoad apoplexiam san-

⁽u) Loc. cit. Tom. III. art. 1135 - 1136.

⁽x) Loc. cit. art. 1169.

guineam, remedium esse satis incertum plerumque; aliquando absolute perniciosum, præcipue quum ægri partes solidæ vigent nimis, satisque rigescunt. Cantharides enim, ut (n. 216.), dictum suit, non modo in partes, quibus admoventur, sed in omnia viscera stimulos agunt suos, quum quam citissime insinuentur quocunque. Irritant ergo nervos, licet, ut sert aliquorum opinio, diversa actione, qua alia stimulantia, id præstent.

ad hanc apoplexiam curandam exquiri debent, accommodatiores potius videntur fomentationes ad caput frigidæ, tepentes contra ad crura, pedesque, quibus olim utebatur AVICENNA. Scite ergo Clariss. CRELLIUS (y) apoplexiæ sanguineæ curationem fomentationibus frigidis tentandam esse credit; & mox Cel. quoque Nicolaius usum satis frigidæ tum internum, tum externum adversus apoplexiam commendat (z). Quum vero ex horum clariss. Virorum observationibus satis utilis constet in aporum

N

⁽y) Loc. cit.

⁽z) Bibliotheque Du Nord Tom. I. pag. 266.

plexia frigidæ usus, non ne confirmari videntur, quæ de motu sanguinis intestino disseruimus Cap. II.?

nempe certa quadam morbi periodo videntur ægro profutura remedia modice tonica, ac roborantia, licet aliquantulum exstimulantia. Si enim morbi imminuta vehementia æger vitam protrahat, tunc pulsuum desicit robur (n. 18.), hominisque tota languescit compages. Post mortem vero pallidæ satis conspiciuntur Meninges, ac slacidum cerebrum sæpius, cruentoque sero redundans: quæ quidem innuunt summam vaforum exhalantium, & absorbentium debilitationem. A roborantibus ideo remediis non semper est ausugiendum.

De Curatione Apoplexiæ, quam serosam dicunt, aut lymphaticam.

Plures utique Scriptores, ut vidimus (n.6.) eos improbant, qui apoplexiam in fanguineam distinguunt, & in serosam: imo vero Portalius, aliique negant omnino primario serose existentiam. Quæ quum ita in controversiam cadant, id saltem ostendunt, quod nempe, certis desicientibus signis, serosa non raro accipiatur pro sanguinea, ac vice versa. Et revera; sectis cadaveribus, ea apoplexia haud raro patuit sanguinea, quam quidem serosam asserebant Medici, attentis hujus speciei indiciis.

dæ aptam confirmant observationes plurimorum medico-anatomicæ; eæ præsertim, quas Portalius prosert, atque Morgagnus. Suis enim docet Portalius, faciei pallorem, pulsus exiguitatem, spumasque ex ore haud certa constituere apoplexiæ serosæ indicia. Observationibus autem Morgagni deducitur, non semper

esse serosam, quæ apoplexia sente, ac gradatim hominem adoritur: plures enim sanguineas hoc modo corripuisse ostendit Auctor sapientissimus (a). E contra haud paucas recenset Idem (b) serosas, quæ de improviso erumpebant.

225. Sed neque fibræ mollities, neque ætas senilis satis indicant apoplexiam esse, ut ita dicam, exquisite serosam. Novi ego aliquos senes sacie pallentes, fibra nihil rigidos, quibus ad sanguinem satis densum generandum maxima inerat sacilitas.

fignis, quibus serosam ab sanguinea distinguamus apoplexiam, magnis nitendum conatibus, ut qui sieri potest, earum exploremus naturam. Id autem præcipue tenendum, quod nempe serosæ indicia, non seorsim singula, aut pauca; sed pleraque, atque conjunctim sumpta sint perpendenda, ut curationis seligamus methodum.

227. Indicia tamen, quæ difficilius Medicum fallent, erunt ea, siquid videam, quæ possunt suppeditari vel ab integra corporis consti-

⁽a) Epist. Med. Anat. III. n. x1 - 20 - 24.

⁽b) Ep. Med. Anat. IV. n. 6 - 9 - 11 - 16 - 21 - 26 - 28.

tutione, vel ab iis, quæ præcesserunt: facilius contra eum sallent, quæ vel comitentur morbum, vel eum subsequantur. Quare si in ægro ea omnino deprehendatur corporis temperies, quam supra descripsimus (n. 45.); ea medendi methodo oportet uti, quam ad curandam apoplexiam serosam experientissimi præscribunt Medici.

- est, ut primo hujusmodi apoplecticis exhibeantur purgantia satis energica; quæ scilicet componantur ex senna, agarico, jalappa, manna, anglico sale, cremore tartari, atque ex his similibus. Emeticum quoque minus his metuendum, quam sit correptis apoplexia sanguinea: plures tamen & in serosa hoc remedium improbant. Laudantur præterea acria clysmata, vessicatoria, setacea, cauteria: tum vero usus probatur, cautus tamen remediorum excitantium. Legimus quoque apud HAENIUM (c), apoplexiæ pituitosæ exemplum ope vaporis electrici sanatæ.
- 229. At quærunt Medici; utrum nec ne his in apoplexiis sanguinem mittere oporteat.

⁽c) Rat. Med. Part. II. pag. 205.

Maximi quidem momenti est quæstio: error enim hac in re summæ perniciei est sepænumero. Plures opinabantur venæ-sectionem apoplecticis ex sero nocere quam maxime: innitebantur auctoritati Celsi, qui scripsit: si omnia membra resoluta sunt, sanguinis detractio vel occidit, vel liberat (d). Contra vero viri gravissimi, inter quos Morgagnus (e), atque Burserius (f) putant & in serosa apoplexia venam secandam, dummodo prudens adsit sussenio cujusdam vasorum plenitudinis, rubeique sanguinis copiæ.

230. Quare ægri constitutio quam diligentissime exquirenda est, uti supra innuimus; sique indiciis quibusdam apoplexiæ serosæ, indicia velut conjungantur, quibus sanguinis certa quædam quantitas dignoscatur, tunc tantum sanguinis emittatur, quantum rerum circumstantiis sit accommodatum. Et revera spumas agebat ex ore, sacie pallebat vel maxime, dissicilem valde respirationem, & exiguos prodebat pulsus apoplecticus, quem Portalius iteratis ve-

⁽d) De Medic. 1ib. III. Cap. 27.

⁽e) Epist. An. Med. IV. n. 15.

⁽f) Loc. cit. 9. 135.

næ-sectionibus sanavit; licet ab aliis Medicis se-rosa judicaretur ille apoplexia correptus. Ast ille athleticæ erat constitutionis, ut PORTALIUS satetur: ex hac autem athletica constitutione inferri potuit apoplexiam suisse sanguineam, aut saltem non primario serosam.

- 231. Arteriarum autem præcipue pulsus certam quamdam sanguinis quantitatem habent fignificare. Hic tamen mihi liceat junioribus Medicis adnotare, haud semper pulsuum elevationi, aut exiguitati vires vitales respondere. Vires enim adfunt aliquando sub pulsu exiguo, ferme nullæ sub elevato: tu tamen arteriam digito preme; si ejus subinde pulsationes magis vigescant, vigorem, & sanguinem; si evanescant, debilitatem argue, sanguinisque inopiam, quas quum deprehendas, venæ-sectionem metue : vigentibus autem sub pressione pulsationibus tentanda est venæ contusio. Licet enim sint pulsus exigui, & alia absint apoplexiæ serosæ indicia, haud tamen æger sanguine inops potest semper conjectari.
- 232. Fatendum præterea est observationes docere apoplexiam, quæ, ut ita dicam, primario, & exquisite lymphatica sit, raro ho-

mines adoriri: utplurimum enim sanguis quoque distrahit capitis vasa; ex hac autem distentione sanguinea oritur subinde lymphæ, aut seri e vasis eruptio. Hinc vena videtur secanda utplurimum, nisi id vetet malus corporis habitus, ut sæpe jam dixi, qui paucum sanguinem innuat vasis contineri, eumque essetum, solutumque.

233. Hac enim posita sanguinis inopia, ejusque mala dominante crasi, venæ-sectio ægro noceret quammaxime. Vafa enim fanguine ferme exinanita a sero turgescente premuntur; hinc motus sanguinis remoratur, qui quidem incitari deberet ad cerebrum sublevandum, vitamque servandam. In hoc rerum statu naturæ vires in sui origine opprimuntur a sero, quod vel in vasis exuberet, vel ex ipsis erumpat. Oportet ergo eas expedire, atque excitare clysteriis, purgantibusque, quæ satis agant; tum vero emeticis, vesicatoriis, aliisque remediis, unde alio derivetur ferum, quo caput gravatur. Væ autem illi, cujus vena secaretur, quum ita esset affectus. Idem esset ac si curare velles hydropem Ascitem non aquas exhauriens, sed sanguinem.

veheret mala iis, quos ex cacochymia leucophlegmatica apoplecticos descripsimus (n. 47.):
horum autem valetudo ferme omnino desperanda est; ac his tantum poterit prophylactica
adhiberi cura. Namque apoplecticorum hujusmodi natura hebescit omnino; ac veluti expirat: nil fere agit; solum pati videtur, novaque, ut ita dicam, anima indiget. Vires vix
nullæ, vix nulla solidarum partium elasticitas,
mucositas quædam lenta sluidorum, frigida, &
iners, remediis igitur egent summa activitate
præditis, quæque valeant rursus excitare solidorum oscillationes, vitalemque calorem restituere, qui jam desiciens comperitur omnino.

crates, ne tangant quidem infirmos hosce: metuendum enim est, ne qui fato pereunt suo, medica arte pronuncientur extincti. Hinc præstat Domesticos hortari, ut & omnia, & validiora suppeditent remedia; nos tamen de morbi exitu velut desperantes conspiciant.

CAP. XVIII.

Ratio Curandi Apoplexiam Nerveam sympathicam, sive Consensualem, & primo quidem Biliosam, sive Saburralem.

- 236. Vidimus, quam caute, prudenter, seduloque agendum sit, ut recte medeamur correptis apoplexia five fanguinea, five ferofa: at magnis æque conatibus nobis contendendum est, ut eam curare apposite possimus, quam dicunt apoplexiam nervosam. Quoniam autem hæc dividitur, ut diximus in idiopathicam, & in sympatbicam; hinc ad exquisitum examen nobis revocandæ funt tum indoles, sedesque causarum, quæ nervos irritant, vel alia ratione lædunt; tum ægri, fuorumque præfertim nervorum constitutio. Ex sola enim horum attentissima inquisitione elici potest, quid remedii singulis causis, singulisque ægrotantibus conveniat, quodque expediat in varia earumdem causarum complicatione.
- 237. Principio vidimus supra apoplexiam haud raro gigni ex causis extra cerebrum existentibus, quæ in ipsum agunt consensualiter,

sive, ut dicunt, ex sympathia. Hujusmodi vero causæ quam sæpissime stomacho insident, ejusque viciniis; & inter eas frequentius sævit acris quædam bilis, adeoque satis irritans, quæ ut vidimus (n. 153. 154.) apoplexiam facit.

238. Comperiemus autem hujusmodi bilem, aliamve morbosam materiam primis viis coacervari, si illa adsint indicia, quæ (n. 150. 152.) memoravimus, quæque sunt a morbosis ægri vitiis, sive antecedentibus, sive præsentibus desumenda (15). Verum supra ex Illustr.

Primo. Primas vias saburra gravari indicabit stomachus, qui vel alienus sit a cibis, vel eos aliquando expetat nimis; quique laboret oppressione quadam, nauseis frequentibus, vomitu spontaneo, cardialgia, doloribus

⁽¹⁵⁾ Quoniam apoplexiam vocamus biliosam, uti supra diximus, tum quæ ab una bile, tum quæ a saburra quacunque primis viis coacervata pendet; non erit utique abs
re nostra hoc loci diligentiori, ac sussori methodo (in
juniorum saltem Medicorum gratiam) iterum recensere
indicia, quæ non solum bilem, sed innuant saburram
quamcunque primis viis insidere, quæque necessarium ostendunt sive emeticorum, sive purgantium usum. Rem itaque diligenter exploranti bilis, vel saburræ indicium dabunt stomachus, os, caput, pectus, cor, intestina; aliquando etiam totum corpus, uti adnotavit Clariss. PlanCHONUS (Le Naturisme pag. 140.).

QUARINIO adnotavimus haud semper ex solo stomachi consensu gigni apoplexiam, licet æger nauseis vexetur, vomituque bilioso. Ad diligentissimum ergo examen prius est revocan-

identidem veluti mordentibus, ructibusque nullius aliquando faporis, aliquando vero acidi, nidorosi, fœtidi, amari &c.

Secundo. Quod ad os spectat; hoc viis primis insidere saburram innuit, quum afficitur amaritie, scetore, dulcedine quadam ingrata; quum saliva præter solitum redundat insipida, viscosaque; quum vaporem calidam emittit, odoresque inter respirandum, qui ex materiis cieri solent acribus, acidisque; quum tandem lingua viscositate quadam obducitur subsusca, vel slava; si vero albescente, saburram significabit præcipue pituitosam.

Tertio. Caput colluviem, sive saburram primis viis insidentem indicabit, si vertigine vexetur, aut post cibum ad somnum inclinetur. Qui enim in somnum maxime fertur post cibum, nisi valde plethoricus sit, saburra gravatur, quæ fere est frigida: qui contra a somno alienus est, saburra calida solet laborare.

Quarto. Sua quoque gastricæ saburræ profert pectus indicia. Et primo quidem siquando difficilis adsit respiratio, quæ tamen non sit continua, sed tantum horaria. Curandum tamen est, ut spiritus difficultas, quæ a quibussdam pectoris morbis pendet, recte ab ea distinguatur, quæ a gastrica saburra exoritur. Conjectabis a saburra exoriri, si respirandi difficultas instet per horas quinque, aut sex, deinde desiciat; si cibis sumptis augeatur sta-

dum, utrum illæ stomachi turbæ a læso cerebro pendeant; an a materie biliosa, quæ certo primis viis inhæreat.

239. Quare si apoplexia corripiatur, qui prius vexaretur bilis, saburræve alterius gene-

tim; si eam comitetur stomachi veluti a pondere oppressio; sique tandem absit tussis; aut siqua adsit, ea stomachi conjungatur oppressioni, quæ ægro ipsi indicat tussim e stomacho exoriri.

Quinto. Cor vero eamdem indicat faburram, quum ejus motus imminuatur, pulsusque lenti evadant, exiguique: hinc minor sanguinis quantitas in cerebrum sertur, & æger viribus destituitur, ac velut pondere quodam gravatur: ipsi etiam palpitat cor, ac sibi imminere sæpe deliquium suspicatur.

Sexto. Intestina sua dabunt signa; quum nempe turbis, colicis, diarrhæis, dyssenteriis lædantur. Addendus est quoque dolor, qui genibus, musculisque erurum gemellis excitatur, ut observaverunt Ferreinius, atque Planchonus (Loc. cit.); & ego quoque adnotavi haud raro. Et enim vero; Matrona quædam nuper quærebatur per biduum de hoc dolore; tertia autem nocte subsequente, violenta corripiebatur diarrhæa, post quam dolor evanuit omnino. Regali quodam Monasterio adest præstantissima Virgo, in cujus visceribus abdominalibus solet haud raro accumulari atrobilaris materies: inter alia hujus coacervatæ materiei signa, quæ mihi obversantur, fere semper adest dolor, aut aliquando etiam quædam eorumdem musculorum, crurum nempe, contractio vio-

ris coacervatæ effectibus, a nobis supra descriptis, eorumque signa proderet; quique habitum haberet icterodem, ac temperamentum satis sensibile, atque irritabile; arguendum erit apoplexiam esse consensualem.

240. Jam vero his in ægro compertis, antea omnia vena contundatur illi, necesse est. Fateor quidem haud magnam sanguinis quan-

lenta, ac satis dolorisera. Tissotius quoque (De'Nervi Tom. II. Part. II. Cap. X. 6. 41.) hominem novit, cui stupor quidam crurum, & quædam eorum gravitas diarrhæam prænunciabant, qua ille vexari solebat.

Septimo. Tandem quoad totum corpus saburræ gastricæ indicia sunt; rigores quidam, atque pallores non
permanentes, sed frequenter redeuntes; sebres quædam
ephemeræ; pulsus irregularis, inæqualis, intermittens,
quem vocant intestinalem; ac tandem madores, sive sudores pocturni absque causa manifesta, quos purgantium
usus tollit omnino, ut idem afferit Hippocrates dicens:
Sudor multus a somno, citra causam manifestam, factus,
corpu; uberiori alimento uti significat: si vero cibum non
capienti boc siat, evacuatione indigere signisicat. Aph.
IV. Sect. IV.

Medico exploranti utrum aliqua ex his multis adeffent in ægro, priusquam apoplexia corriperetur; licebit conjectando inferre eum apoplecticum evasisse coacervata primis viis saburra. biliosi: necessaria tamen est venæseccio, tum quia biliosa colluvies majorem sanguinis copiam ad caput congerit, (n. 155.) tum quia imminuta sanguinis maisa tutius alia adhibentur remedia. Clysmata protinus oleosa præscribantur, & emollientia; subinde & stimulantia.

241. At postquam apoplecticis hujus speciei sit ita provisum; ausu majori obnitendum est, biliosam colluviem eliminare. Quare purgantia sunt statim adhibenda; sed plures in arte summi Viri magis commendant, & jure quidem, vomitum excitantia. Mollius vero (g) ejiciendam assirmat sive vomitu, sive secessu bilem: sic putant Medici plures, Hippocrates præcipue, qui clysma præscribit (h), quod bilem vehementer ducat, & que vomitum, & alvum movent. Rem consirmat Mollius tum referens plures apoplecticos ex vitio hypochondriorum convaluisse clysmatum ope, atque emeticorum; tum quoddam subdens fragmentum ex Dissertatione Clariss. Rhanii, qui ita scri-

⁽g) Loc. cit. pag. 37.

⁽h) Lib. III. De Morb. Cap. 3.

bit (i), ,, si optimos quosque Medicos consu-" las, nullum facile invenies, qui vomitorio-" rum, & purgantium usum in quibusdam apo-" plexiis interdicat; licet pauci ex fordibus , intestinalibus illorum remediorum indican-" tia depromant, sed potius ad cerebri idio-" pathicam affectionem, ex serosa nimirum, " vel pituitofa colluvie, respiciant: non ad " me pertinet, &c. fed id monemus, " vomitoria, purgantia, clysteres, tunc sem-" per, & egregie convenire, ubi certa signa " adfunt vitiosorum, acrium in primis viis " contentorum humorum, qui non minus ac " venena, cruditates ex cibis, vermes, uti , quoscunque capitis morbos, sic apoplecticos " infultus excitare valent; neque tunc ad eos " tantum casus adstringenda esse, in quibus " sanguineæ congestionis ad caput signa de-" funt; sed etiam in iis locum habere, quibus " facies rubet, extrema calent, totus corporis " habitus viget; quum ipfum illum calorem, " turgorem sæpissime ex intestinali colluvie " produci, & foveri videmus &c. "

⁽i) De miro caput inter, & viscera Abdominis commercio.

Hoc quidem confirmat STOLLIUS (k) scribens; "faciem prærubram, ac quasi minio "pictam in biliosis frequentissime video. Ve"rum etsi intensa rubedine genæ micent, qua
"ad oris commissuram, & narium pinnas pro"currunt, ruborem pallor excipit ex slavo vi"rescens. Hunc oris habitum, præcipue si
"& splendor quidam oculorum, quasi lacry"mis innatantium accedat; adeo pro signo
"genuinæ inslammationis non habui, ut eum
"inter potiora diagnostica redundantis intra
"præcordia bilis reposuerim".

242. Si vero objicieretur, STOLLIUM hoc loci dissere de iis tantum biliosis, qui acuta sebre laborant; responderem, eosdem ipsos aliquando evadere apoplecticos. Sed hæc eadem adesse signa etiam sine febre, tunc quum biliosa insidet primis viis colluvies horrendum in modum minitans, ideoque purgantia, atque emetica adhibenda esse, sequens ostendet historia.

Clariss. PLUDA amicissimus mei, Medicus de hac Civitate optime meritus, & morum sua-

(

⁽k) Rat. Med. Part. II. pag. 129.

vitate unicuique dilectus pridie Idus Augusti anni 1787, me duxit convisurum Adolescentem quemdam Germanum, quem Ipse curabat. Adolescens, ut mihi prænarrabat, ætate annorum septemdecim, auricomus, forma, totiusque corporis constitutione satis commendabilis, solitus carnes edere quam avidissime, a pane vero, simplicioribusque cibis alienus, inventus est mane alto demersus sopore, ac cognitione orbatus. Adstantium voce, stimulisque tentabatur frustra: oculos vix ille apertos obserrabat rursum, quin ullum daret cognitionis indicium. Jubente Medico secta est vena, clysteria, & excitantia quoque remedia suppeditabantur; at nihil levabatur. Convisentibus nobis ægrum fub vesperas, hæc comperiebantur: turgebat illi facies, rubebatque: fulgebant oculi rubentes, ac lacrymis madentes : pulsus debiles, exigui, humilesque aut nullam, aut ferme nullam prodebant febrim. Hæc nobis explorantibus obversabatur animo anni tempus æstu magno fervens, in quo biliofæ graffabantur diarrheæ, atque dysenteriæ; hinc una pronunciavimus adolescentem sopore correptum, quem biliosa fecerat primarum viarum colluvies. Quapropter

oblatum est ægro tattarum emeticum aqua solutum; cujus ope magnam viridantis bilis copiam evomuit; hinc ipsi restituta continuo mens, loquela, ratiocinium. Asserebat autem nihil eo usque incommodi se persensisse, ac nihil de eo usque actis sibi constare. Subinde vero aliquot clysteribus, tenuibusque purgantibus adjutus, post triduum omnino convaluit. Sic mihi licuit nova observatione consirmare, quæ ex Rhanio, & Stollio desumpta asserebam supra; ex biliosa nempe colluvie præcipue saciem rubere, oculosque; licet aliquando pulsus exigui dejectique sint; absit vero sebris.

243. Biliosa igitur colluvie supradictis detecta indiciis; statim clysteria, purgantia adhibenda sunt, & præcipue vomitoria: materies
hujusmodi morbosa omnino evacuanda, ac cito; periculum enim est in mora. Inter remedia unum est vomitorium, quod statim agat.
Non ne curaremus extemplo a ventriculo, inteltinisve venenum exturbare; quod illic nosceremus? Cunctabimur autem, si bilis inest,
quæ ad instar agit veneni? Audeat ergo aliquid, qui morbi causam in vitiata bile detexit;
& ab hisce ægris blandi nimis absint Medici.

Hac forte ductus ratione Sennertus (1) ipsam materiæ præparationem spernit, dum quæstionem solvit, quam ipsi proposuerat Petrus Salus Diversus: hic enim quærebat; an stante cruditate pharmacum exhibere liceat apoplectico? Respondet autem Ille: ut præparationi opera detur, morbi magnitudo, & præsens, quod summopere urget, periculum probibet.

cratis (m) aphorismus; Concocta purgare, atque movere &c. At medicamentorum inopia ita Priscos coarctabat aliquando, ut ipsis liceret tantum morbos observare: nos contra novis instructi medicamentis possumus, & sæpe tuto, ipsis mederi. Præstat insuper ægrum curare quocunque modo, si principium aliquod venenatum, lethiserumque ejus minetur vitæ, uti bilis in apoplexia, de qua agimus. Subdam postremo, quædam generalia medicinæ præcepta haud raro esse restringenda; Hippocratem imo idem præstitisse, præcipue vero hoc super præcepto, ut patet aphor. 24.

aux ad inflat agit veneni? Andeat creo ali-

⁽¹⁾ Loc. cit. Quæft. V.

⁽m) Aphor. XXII. Sect. I.

245. Sed quod vomitum generatim speetat, Vetustissimi quoque observarunt, bilem frequentius, tutiusque evacuari per vomitum solere. Id idem afferit HIPPOCRATES in libro de Morbis: quantum quidem in ventriculo, & vesicula inest bilis, quod quidem in ventriculo est, aliquando deorsum exturbatur, plerumque vero in primis diebus vomitur. Præferendum ergo est vomitorium, quod aptum est ad obsequendum naturæ, quæ in initio morborum ex vitiata bile, eam folet vomitu spontaneo eliminare. Quum vero temporis angustiis, urgentique periculo prohibeamur inquirere utrum matura sit, an cruda biliosa colluvies (quæ quidem cruda conjici debet, quum apoplexiam facit); & magis adhuc vomitorium adhibendum est, quoniam habetur aptum ad evacuandam bilem licet immaturam. Subpurgandi sunt ventres, ait rem confirmans HIPPOCRATES (n), in morbis ubi purganda matura fuerint: inferni quidem ubi considisse videris. Signum habes si non anxii fuerint, neque capite gravati, & cum calores mitissimi, & cum post exacerbationes cessarint. Superni vero in ipsis exacerbationibus.

⁽n) Lib. VII. De Morb. Popularibus.

taneus, ut supra adnotavimus, bilem initio morbi extrudit sæpe, vehitque salutem. Si ergo naturæ vires velut impeditæ id nequeant præstare; cur ejusdem naturæ auxiliatrix ars haud exhibebit remedium, quod vomitum excitet? Non ne prudentissimi viri, inter quos Tissotius (o) vomitorium exhibent & epilepticis, quum morbi causam primis viis insidere detexerint; licet & in epilepsia satis sit metuendus quilibet ad cerebrum humorum assuus?

fuimus (n. 154.) apoplecticorum, qui post venæ sectionem vomitorii usu constanter valuere; quibus alia addi possunt exempla. Virgo quædam, quæ tum menstruorum desectu, tum aliis hypochondriorum vitiis laborabat, apoplexia corripiebatur: brevi in pristinam rediit salutem clysterum usu, atque vomitorii (p). Cel. Nicolasus (q) historiam affert senis cujusdam satis vigentis, & cholerico temperamento præditi, qui apoplecticus evasit: contusa vena, sum-

⁽o) Dell' Epileffia Cap. XX.

⁽p) Commerc. Noric. an. 1739. pag. 366.

⁽q) Ex Moll. loc. cit. pag. 38.

ptaque copiosa tartari emetici dosi, ingentem pituitosæ materiæ, ac bilis copiam evomuit, atque convaluit. Nova ejusdem morbi prænuntia post aliquot menses minabantur, sed repetitis vomitoriis imminens insultus arcebatur.

248. Tandem ventris infimi colluvies triplici modo apoplexiam, de qua hic agitur, gignere posse videtur, ut vidimus (n. 155.). Primo quidem nil forte materiei morbosæ in cerebrum fertur; ast ægrotante ventriculo ob quemdam inexplicabilem consensum ægrotat quoque encephalum. Secundo vero quum bilis colluvies copiosiorem sanguinem ad cerebrum propellit. Tertio tandem, quum aliqua abdominalis colluviei particula in cerebrum ipsum intruditur. Si primum dicas, cum nihil cerebro insit morbosi, tutissime vomitorio uti potes, emisso prius sanguine e vena: si alterum, aut tertium asseras, adhuc vomitorium esse adhibendum censeo, ut sublato somite bilis, tum eam prohibeas cerebro augeri, suamque vim exerere funestissimam, tum sanguinem copiosiorem a cerebro arceas, quem actio bilis in præcordia illuc determinare posser congestiones forte effecturum.

249. Hoc ideo loci serio animadvertendum est, vomitorium, quod cæteris remediis, huc usque anteserendum probavimus, absolute adhibendum esse antequam sympathicus morbus fiat idiopathicus, hoc est antequam sanguis in vasis cerebri, ejusve involucrorum consistat congestus, aut in cerebro fiat materiei biliosæ metastasis. Quod enim vomitorium vitam servaret ante congestiones, atque metastasim, post eas forte mortem promoveret. Quapropter præstaret vel maxime Medicum dignoscere posse temporis punctum, quo congestio, sive metastasis in cerebro fiat. Quibus ergo indiciis harum tempus inquirere licebit? Rem quidem inquisitu difficilem primis præcipue earum inchoamentis.

250. Hæc tamen, quæ sequuntur, aliquod lumen videntur afferre posse: Primo nempe quum sanguinis congestiones cerebrum comprimunt, tunc arteriarum pulsus elatiores, ut plurimum, vividiores, atque tardiores evadunt; rubor saciei extensione augetur, & saturitate; oculique aliquam sæpe produnt mutationem.

Secundo autem, materie morbosa a ventriculo in cerebrum transvecta, veraque metastabilis sit metastasis, qui molles erant tota bile præcordiis insidente, durescunt satis, vibrati
siunt, angusti, rigidi, nihil omnino prementi
digito cedentes; minusque frequentes evadunt,
imo aliquando naturalibus vix celeriores: idque
forte ex eo, quod materies metastatica habet
non solum comprimere, sed etiam valde irritare cerebrum, ejusque involucra. Verum sere semper est perniciosa, atque lethalis hujusmodi ad caput sacta metastasis, si adeo valida
sit, ut supradicta prodat indicia: tunc seroso
latice turgidissimos laterales cerebri ventriculos
in extispiciis offenderunt Observatores.

- 251. Quapropter ex his omnibus ulterius constat, quam præstet uti vomitoriis, priusquam sanguis congeratur in cerebrum, cerebrumque comprimatur; imo vero priusquam aliæ siant metastases, quæ certo persicientur, nisi subito eliminetur in morbis præcipue sebrilibus abdominalis colluvies.
- 252. Jam vero inter vomitoria laudantur, quæ ex antimonio sunt parata. Minus enim accommodata videtur apoplexiæ hujus speciei ipecacuanhæ radix, quæ aut effæta est, aut

fordibus non raro stomachi involuta nullum, aut non pro dignitate præstat essectum. Illi ergo anteponendum est tartarum emeticum in aqua, quæ sit purissima, solutum. Id quoque adnotandum, quod hisce apoplecticis nocere possunt aquæ potiones, quæ sumpto emetico ad faciliorem vomitum reddendum satis abunde exhibentur: hisce enim copiosis potionibus stomachus tumesit nimis, distrahiturque; hoc autem semper perniciosum est in apoplexia. Ab ea ergo abstinendum erit methodo, quæ tamen generatim debet probari.

- 253. Purgantia quoque subsidium afferent, præcipue quum æger emetico usus suerit, visque morbi aliquantum remiserit. Salia vero, manna, tamarindi, tartari cremor, hisque similia reliquis videntur anteserenda. Quum vero hisce in ægris spasmi abdominales facilius excitentur, ideo exhibenda sunt etiam, quæ sedantia sint, & antispasmodica: inter quæ selegisse juvabit, quæ minus calida sint; & ea quoque clysteriis copulare præstabit.
- 254. Diximus tandem (n. 163.) senes, & senescentes, præcipue si vitam agant quietam, aliquando apoplexia consensuali corripi,

In hac quidem apoplexia a venæsectione abstineri præstat, aut saltem quam diligentissime omnia expendenda sunt, priusquam ad eam procedatur. Præstabit autem clysteres præscribere aliquantum stimulantes, purgantia; imo & emetica, siquidem materies deprehendatur mucosa, ut in ægro, quem Schoenheidero referebamus (n. 164.). Ibi quoque utilitatem vidimus maximam attulisse Cænobitæ (n. 166.), tum purgantia ex manna, & cremore tartari, tum clysteres aliquantulum extimulantes.

CAP. XIX.

Ratio Curandi Apoplexiam a febri intermittenti exortam.

255. Quum bilis potentia in febribus intermittentibus alendis ab omni tempore cognita sit (r), quumque viri gravissimi assirment (n. 153. 169.) se ne minima quidem læsionis vestigia invenisse in cerebro eorum, qui ex pe-

⁽r) SELLE Rudimenta Pyretologiæ Meth. Ord. IV.

riodica febri apoplectici obiere, sed tantum bilis corruptæ copiam eorum præcordiis insidentem; obvium ideo est, curationem subinde hoc
loci tradere illius apoplexiæ, quæ ex febri intermittenti exoritur aliquando. Ubi ergo ad
ægrum apoplectica febre decumbentem vocaremur, in ipso quidem paroxysmo non alia adhibenda sunt remedia, quam quæ præsens periculum possunt imminuere, ac felicem præcipue
accessionis crisim promovere.

fequentis accessionis metuenda est ferocia, imminentisque periculi certitudo; hinc tempus corticis peruviani usui opportunum frustra non est terendum. Ad summum si sanguinis copia adsit, atque turgor, venæsectio instituenda; & siqua sursum turgescens primarum viarum colluvies emeticum postulet; emeticum lene, antimoniale est propinandum. Sed vix sinita remedii actione ad largiorem corticis usum accedere non cuncabimur; ita ut duas pulveris drachmas quavis tertia, vel altera hora ægro præbeatur, ne ille, superveniente exacerbatione e vita decedat; & turpe illud Medico supersit unice essegium; quis boc credidisset? ut

(c) Serre Radiments Pyretologie Meth. Ord. IV.

optime scripsit prudentissimus Rhanius (s).

tempus teratur in morbis hujusmodi, sed ægris cito china-china, nec parca dose, exhibeatur. Medico enim cunctante, parvaque remedii quantitate morbus insidiis plenus, ac sæpe satalis nequit compesci: non est curanda nimis alvi purgatio, neque est metuenda haud modica corticis quantitas. Me quidem pænituit nunquam hac mala morbi detecta natura suppeditare notabilem corticis dosim: idque sub sinem alterius paroxysmi, ut quo diutius sieri possit, remedium suam exerat actionem, qua vel suturam accessionem prohiberet omnino, vel saltem retunderet.

258. Ast hic mihi præbetur occasio aliquid referendi de ægris hujus generis duobus, quos bono sato inter cæteros curavi: alter enim præserebat peculiares morbi circumstautias, alter dum hæc scriberem meam in sui subsidium vocabat opem.

Primus erat FERDINANDUS Comes CALI-NUS, Ecclesiasticus generis nobilitate, morum

⁽s) Adversar. Medic. Practic. Vol. I. Cap. III.

pietate, scientiaque, cujus specimen tum verbis tradidit, tum typis vulgavit, præclarus. Hic autumnali tempore anno ætatis suæ sexagesimo septimo, dum rure vacaret, corripiebatur sebre cum horripilationibus, quæ æstu superveniente invehebat alternis diebus verum soporem apoplecticum, alternis verum delirium. Nam prima morbi die post frigus subsecuto calore æger optimus apoplectico tenebatur sopore; qui tamen post horas octo circiter, sebre declinante, solvebatur ita, ut Domestici morbum conjectarent omnino evanuisse.

At die sequenti (morbi secunda) redibat aliquo cum frigoris sensu febris, quæ, loco soporis apoplectici, delirium adserebat. Tunç ab Urbe advocatus rus sub vesperas perveni, & in ægrotante Viro tum sebrim observabam jam desinentem, tum quæ metuenda comitabantur phænomena; inter quæ aderat sanguis urinæ immixtus, & alia quidem putridæ dissolutionis indicia. Proximo diei tertiæ mane, cum primis viis videretur biliosa colluvies inesse, justi remedium, quo satis alvus purgaretur. At purgantis actionem subsequebatur sebris diei tertiæ, quæ rursus soporem apople-

dicum primo majorem invehebat. Peractis iis, quæ minus inepta videbantur ad præsentem accessionem compescendam, declinante sebri, notabilem chinæ-chinæ quantitatem exhibui: hac non obstante renovabatur die quarta tum sebris, tum delirium. Hac quoque vix declinante accessione æger optimus, me quidem suadente, doses corticis iterum, iterumque sumebat. Specificum ita devicit morbum, ut & quintam sebrim cum sopore, & sextam cum delirio, aliasque suturas quascunque prohiberet omnino. Sed ad alteram procedamus observationem.

HYERONIMUS Comes NEGROBONUS ætatis annorum sexaginta, cui me totum devoverat gratus animus, libensque, erat Æger alter, Vir sanguine, moribus, officiis spectatissimus. Circa Kalendas Octobris anni 1787. eum adoriebatur sebris absque ullo frigoris sensu; cuius naturam insidiis, periculisque plenam patesaciebant ea, quæ sequuntur phænomena. Febris nempe, cuius periodus erat horarum ad minus triginta duo, doloresque acutissimi, colicos nephriticos similantes, Ægrum lacessebant, cui passim videbantur deliquia imminere: comita-

bantur tum gravis ad somnum proclivitas, tum vaniloquium; quæ tamen omnia post horas triginta duo compescebantur.

Tunc emetico-cathartica potio ei propinabatur, qua fœces biliosas dejecit copiose: quæ tamen dejectione subsequentem nequiverunt sebrim cohibere, quæ immo satis valens majora minabatur, mecum mærentibus valde Proceribus Urbis, Civibusque. Inter unam tunc, alteramque accessionem, duobus aliis assentientibus experientissimis Medicis, tres cum dimidio uncias corticis sumpsit, quæ tantum potuere febris subingredientis imminuere symptomata. Postremo tandem iteratis Chinæ-Chinæ dosibus morbus omnino evanuit.

259. Sed accidit aliquando sive ob deglutitionis vim sublatam, sive ob vomitus pertinaciter perdurantes ægrum ingerere non posse sufficientem corticis quantitatem. Tunc optimo cum successu clysmata substituuntur ex China-China parata, atque per justa intervalla repetita. Quod si neque chinata clysmata, nec qualescunque corticis præparationes sebri sussociated sufficerent; tunc juxta clariss. Virorum consilium Opii vires supererunt tentandæ.

260. Tali vero posita necessitate, una circiter ante novam accessionem hora, Opii sufficiens portio est porrigenda. Extant quidem, qui utilius existimant, semihorium post caloris initium Opium exhibere (t): hæc tamen methodus non videtur accommodata omni febri intermittenti, quæ sit apoplectica; quum saltem aliquando, dum ingruit febris, adoriatur & apopleaticus sopor.

Hinc quædam in tanti remedii administratione observandæ sunt leges : harum est præcipua; si nempe causa desit materialis, & unus character nervis impressus febrim efficiat. In febribus tamen intermittentibus, quas soporosas, sive apoplecticas dicunt, Opium, causa licet adhuc adfit materialis, est porrigendum, materialisque causa post febris suffocationem tollenda. Nimium enim est, quod instat periculum (16). plugibus in locis, progripue

⁽t) MURRAY loc. cit. Tom. II. pag. 210.

⁽¹⁶⁾ Super hac re legi meretur perutilis Dissertatio Joan-NIS JACOB. SCHAERTLICH De Usu Opii in Febribus intermittentibus. Goetting 2 1783. & in suo Delectu Opusculotum Medicorum posita a Clariss. & de nobis meritissimo FRANKIO.

Ratio Curandi Apoplexiam ex hypochondrias, atque ex difficultate tum sluxus Menstrui, tum hæmorrhoidalis, & etiam ex podagra abdominalibus nervis insidente.

261. Extat apoplexia, quæ, ut vidimus (n. 131. 132.) ex spasmo viscerum abdominalium exoritur. Illud etiam adnotavimus, quod ab eorum viscerum, artuumque inferiorum spasmo sanguinis motus in iis partibus præpeditur, aliorfum avertitur, cerebrumque versus majori impetu determinatur. Quare hujusmodi ingruente apoplexia venæ-sectionem instituere oportet, ut & humores ad cerebrum affluentes arceantur, & ut jam remorantes alio deriventur. HOFFMANNUS quidem pluribus in locis, præcipue vero in suis Confultationibus, venæ-sectionem probat in ea apoplexia, quæ ut Ipse scribit, viros hypochondriacos, fæminasque bystericas sæpenumero infestare solet (u). Auctor idem, dum suum profert ju-

⁽u) Confult. Medic. Caf. XVI.

dicium super ægrum, qui casu decimo nono describitur, hæc ait: morbum equidem non elium esse judico, quam leviorem apoplexiam passioni hypochondriaco-spasmodicæ supervenientem, cujus certe accessio hypochondriacis frequentior, quam a Medicis dijudicatur, deprehenditur. Hoc vero apoplexiæ genus tempestivis venæ-se-Etionibus, clysteriis, pediluviis, aliisque sanatur.

Præstantissimus quoque Morgagnus (x), bis justit eadem die venam contundere Sacerdotis cujusdam apoplexia correpti, qui ab aliquot annis convulsivas patiebatur hypochondriorum affectiones. Putabat quidem Morgagnus Sacerdotem periclitantem ex multi seri assuux ; sed tamen subdit: constrictis insuper, ut sape in bujusmodi convulsivis hypochondriorum affectionibus usuvenit, sanguiseris in ventre vasis, illa propterea, qua ad cerebrum attinent, magis sanguine distendi crederem. Sic in aliis quoque seci eodem exitu.

Contundenda igitur est hisce apoplecticis vena: in iis enim præsumenda est plethora sal-

uti adnotavimus. idis quoque egris accommo

⁽x) Epist. Anat. Med. IV. n. 15.

tem localis, partialisque vasorum, quæ ad cerebrum attinent; licet absint signa, quæ innuant totum vasorum systema sanguine redundare.

- 262. Emissa vero opportuna sanguinis quantitate, exhibenda subinde sunt remedia, quæ & compescere valeant hypochondriorum turbas, & alio avellere humores caput gravantes. Essugienda vero sunt omnia stimulantia, quæ his præcipue apoplecticis nocent quammaxime. E contra somentationes, cruriluvia, clysmata emollientia quam aptissima sunt reputanda. Quod si suspicemur primis viis saburram inesse, quæ slatus pariat, aliasque turbas hypochondriacas augeat; purganda est leniter alvus, idque blandis remediis præstare juvabit.
- 263. Ast inter hypochondriasis symptomata frequentissimæ sunt hæmorrhoides; licet non raro hæmorrhoidibus sint obnoxii, qui nequaquam sunt hypochondriaci. Inter hos tamen, qui sanissimi, fortes, vegetique non sunt, spasticis abdominis turbis conflictantur, quotiescunque ex intervallo instat hæmorrhoidum sluxus, uti adnotavimus. His quoque ægris accommodata est methodus supra descripta. Curandum

tamen est, ut & fomentationum, vaporumque usu, imo vero & hirudinum ope hæmorrhoidales venæ deonerentur.

eo, quod menstrua cum difficultate, ac dolore sluant; in primis emittatur sanguis necesse est, ut vasa uteri nimis distenta expediantur. Quum vero in hujusmodi apoplexia maximum ferant auxilium menstrua facilius, atque copiosius sluentia, uti & Lorryum observasse vidimus (n. 140.); adhibenda ideo sunt, quæ ad hunc essectum aptiora videntur, remedia. Ex his tamen respue stimulantia, præcipue si adsit nimia sibræ irritabilitas, nervorumque mobilitas, quæ sere semper hunc morbum quidem comitari solent. Tunc optimum præstabunt essectum somentationes, semicupia, elysmata emollientia, sedantia, antispasmodica, atque similia.

265. Quum vero abdominales spasmi excitentur a materia podagrica; quæ in nervis abdominalibus se se manifestet, ibique atona sæviat; tunc post pedis venæ-sectionem sedantia adhibenda sunt remedia. Hisce peractis præstat topicis remediis insidiosum somitem ad extremas ignobiliores partes invitare. Hinc adhi-

(a) Trains De la Courte Part, III. Cha

beantur fomentationes, pediluvia, epispastica, atque vesicatoria. Celeber. Hallerus laborare solebat podagra: quam quidem, siquando vel insimum ventrem divexaret, vel aliam, quam nollet, partem, ad pedes revocabat pediluviorum ope, quæ ex sinapis decoctione parabat. Inter adjuvantia subtilissimi somitis transmigrationem ex uno loco in alterum memoratur a præstantissimo Murrayo (y) nixus signanter partis cujusdam intensior. Stimulata enim, sive debilitata a nixu pars ad suscipiendum virus alicubi latens aptior evadit. Valida ergo extremarum partium desricatio, atque distensio poterit maxime prodesse.

266. Si vero deglutitio impedita non sit, juvabit uno, eodemque tempore ad naturæ vires augendas ægro exhibere aliquantulum vini Canariensis, sive Burgundiensis, uti innuit Ligerus (z). Sydenhamus quoque, atque Musgravius energica vina commendant paullatim sumpta, præcipue quum podagricus somes stomachi, ac intestinorum excitat turbas antequam

⁽y) De Materia Arthritica ad Verenda aberrante Disquisitio. Goettingæ 1785.

⁽z) Traité De la Goutte Part, III. Chapitr. XI.

extremitates occupet. In hujusmodi tamen apoplexia caute procedendum.

CAP. XXI.

Ratio Curandi Apoplexiam ex venenis per os sumptis, sungis, Opio, aliisque similibus.

267. Siquis corripiatur apoplexia, quæ a veeno per os sumpto exoriatur, difficile est peqliarem, appositamque præscribere medendi ratinem. Quapropter opportunum videtur, aliqot generales veluti regulas recensere, quas jampræclarus protulit Cullenius (a).

Primo ergo qui apoplecticus evadere videatr paullo, postquam venenum sumpserit, si spon vomit, arte quoque ejus vomitus promoveatu; si contra id non faciat sponte, Medicus cet, ut arte statim e stomacho sumptum venenn extrudat. Qui vero veneni jam pridem impti actionem sero persentiat, ille aut nullamutilitatem ex vomitu, aut damnum quoque peipiet.

⁽a) Loc. t. Cap. De Apoplexia ex venenis.

Secundo. Admodum probabile est vene num jamdiu sumptum, quodque apoplexiam secit, aut in cerebro humores aliquos congessis se, aut motum humorum saltem imminuist in cerebri vasis. Præstabit ergo e jugularibu sanguinem mittere, sive brachialibus.

Tertio. Supposita in cerebro humorun motus imminutione, eorumve congestione, adsbenda erit ea medendi methodus, quæ tm congestiones tollat, tum humoribus naturalm restituat motum. Hinc generatim acriora estemata alvum exonerando adjumentum serent

requiruntur: nihil enim imminutionis mais, nihil congestionis, ut plurimum, metuerum est, quibusdam agentibus venenis, quæ vesanguinem ita solvunt, ut hoc ipso apoplisam cum morte ferant, vel convulsiones excando necant. Hæc autem exitia augeri imo offent aliquando ea medendi ratione, quæ ad otum sanguinis accelerandum, vel ad congestices auferendas institueretur. Ast in præsentimequimus hac super re ex professo disserve.

na, quæ frequentius mortis apoplecticapericu-

lum inferunt, sunt sungi, & Opium. Si ergo ab Opio nimia quantitate sumpto pendeat apoplexia, omnia adhibenda sunt, quæ ægrum a sopore excitare valent: vena secanda, si adhuc vigeat pulsus, frigidusque absit sudor, emetica energica sunt exhibenda, ut tartarum emeticum, & vitriolum album, præcipue si sensum amiserit ventriculus, suamque irritabilitatem.

270. Sed præstantissimus Murrayus (b) experimentis innixus memorabilem affirmat potentiam ad Opium debilitandum inesse Ipecacuanhæ; quæ vel sola potest exhiberi, vel aliis utiliter emeticis addi. Etenimvero Puella quædam unciam bibit tincturæ, in qua scrupulus Opii continebatur: at licet sopore, convulsionibus, & spasmis vexaretur, e periculo tamen evasit sumens iterum iterumque Ipecacuanham (c). At quantum ista sit potis vim infringere Opii, indubie patet ex pulvere Dove-RI, in quo duo, vel plura continentur Opii grana, totidemque Ipecacuanhæ. Hujusmodi enim pulvis unice sudorem promovet, ut ex quotidianis præcipue constat Anglorum observationibus.

⁽b) Appar. Medicam. Tom. I. Ord. XIII. pag. 444.

⁽c) MURRAY Loc. cit. ex SMITH Differt. de Spasmis.

Si vero pharynx, & œsophagus spasmo contrahantur, ut nihil deglutiri possit, tunc remedia per tubum metallicum demitti jubet Boerhaavius. Quod si jamdudum Opium ab ægro sumptum fuerit, præstabit loco emeticorum maximam aquæ limonatæ, sive aceto mixtæ quantitatem propinare, & clysmata ex aqua, & aceto injicere. Quum vero insultu jam devicto, stupor maneat, tristitia, atque debilitas; occurrere hisce oportet aqua frigida, sale absynthii, & sale quoque viperino parva dose propinato.

etiam iis, qui aliis narcoticis opprimantur. Stramonium enim, Bella Donna, Hyosciamus tum in corpore viventis, tum in ejus cadavere eosdem, quos Opium, pariunt esfectus. Agentibus enim venenis hujusmodi, totius corporis calor satis augetur, facies rubet, pelle exiliunt maculæ quædam, veluti echimoses, externus orbis palpebrarum præsertim nigrescit: sæpe etiam ex oculis, ex naribus, ex auribus, atque ex ano exprimitur sanguis: pulsus vero pleni sunt, vividique; oculi sulgentes, os spumas agens; lenta respiratio, membra rigescentia, & aliquando convulsa: si vero ad sanita-

In corum vero cadaveribus ea pariter observantur, quæ in cadaveribus ex mephiti, aut ex Opio desunctorum.

272. Quum vero Boerhaavius, cui subscripferunt Hallerus, Trallesius, Ludwi-GIUS (d), aliique plures, multam Opium inter & vinum affirmaverit analogiam; ideo (quicunque cæterum sit hujusmodi analogiæ gradus) præstare videtur curationem hoc loci tradere apoplexiæ, quæ ex ebrietate gignitur aliquando. Siquis ergo ex hac causa apopleeticus fiat, primo æger pronus locetur, aut ita saltem, ut facile evomere possit : imo vero si ventriculus turgescere videatur; tunc aut guttur irritando, aut potionem ex oleo, & aqua tepenti exhibendo, vomitum promovere necesse est. Maximam vero afferent utilitatem clysmata, quæ & irritando alvum deonerent: mergantur tandem aqua tepenti ebrii crura. Si vero liceat, tentanda est venæ-sectio.

273. Si denique a fungis gignatur morbus, emeticum statim exhibendum est, vom itumque decoctione altheæ, oleoque magis magisque pro-

⁽d) MURRAY loc. cit. Tom. II. pag. 196.

movendum. Quum vero admodum difficile sit hoc in casu vomitum excitare, optimam propterea opem sert Nicotianæ decoctio clysteris ope injecta, utpote quæ adeo necessarium vomitum excitet. Hac dococtione ab imminente morte erepta suit anno 1761. Princeps semina de Conty, uti resert Clariss. Pouletus (e), a sungis venenata: hoc enim tandem remedio vomitus excitatus est, postquam alia plura emetica frustra jam tentata suerant.

-Sincer CAP. XXII.

Ratio Curandi Apoplexiam, quam faciunt Vapores Mephitici.

274. Quum de venenis hic sermo sit, haud absonum erit methodum subinde tradere curandi eas apoplexias, quæ ex mephiticis exoriuntur vaporibus. Et primo quidem hujusmodi apoplecticos extrahamus oportet, sive a sepulchris, sive a cellis vinariis, sive ab aliis subterraneiis locis, in quibus miseri moriebantur. At qua ratione id, sine alterius mortis periculo, præstare licebit?

⁽e) Memoires de L' Acad. Roy. de Medicin. an. 1776.

five sepulchri purgari, & ad respirationem idoneum reddi ignis ope, quam quidem facilius suppeditat pulveris pyrii explosio. Contra vero aer, qui in cellis vinariis, similibusque locis, fermentescentibus onustus est vaporibus; purgatur, & ad respirationem aptatur, aquæ ope. Quare diversa methodo destruendæ sunt causæ diversæ, quæ mortem mortalibus minantur. Quæ quum ita se habeant, diversimode quoque mederi debemus hujusmodi apoplecticis: quæ enim ratio curationis unum juvat vel maxime, eadem alteri omnino nocebit.

a sepulchro, sive a cella vinaria, sive a conclavi vaporibus carbonum referto sublati, aerique aperto expositi, statim methodo, quæ melior inventa est, nobis tentanda est curatio. Non enim miseri hujusmodi negligendi sunt, licet a pluribus horis spiritu exinanita videantur cadavera: haud veram indicant mortem pulsus, respirationisque desectus, membrorum rigor, & insensilitas; quemadmodum oculi viventis similes, membrorum flexibilitas, & calor haud semper vitam significant.

277. Statim ergo aqua frigida abluendus est æger: res esset periculo plena eum super cineres calescentes sternere, pannisque calesactis sovere, licet hæ satis juvent aquis submersos. Eidem quoque noceres, si in ejus anum induceres fumum nicotianæ. Hujus enim vis narcotica haud parum damni invehet in ægrum, cujus irritabilitas, atque sensilitas sint imminutæ valde, & sorte etiam extinctæ. Præterquamquod, fumus nicotianæ, quum multum aeris, dum injicitur secum ferat, nimis intestina distendit: hinc urget diaphragma pulmones versus, iisque figit ferme: quare tum auget suffocationem, tum eam, quæ nimis ibi dominatur, humorum rarefactionem. Acetum itaque aquæ immixtum, & injectum satis irritabit intestina, rarefactionem minuet, atque hinc maximo erit adjumento ægris hujusmodi.

278. Non me latet plerosque censere nicotianæ sumum minus officere aqua submersis: iisdem tamen, quos asphixiæ gradus extremus occupat, melius consulas, si ab hujusmodi remedio abstineas omnino; juxta recentiores observationes, quas apud Gallos Portalius, apud Italos pluries instituit Testa (f).

⁽f) BIANCHI loc. cit.

- diximus supra, ut multum aquæ frigidæ in caput eorum infundatur, qui ex mephiticis exhalationibus, & signanter ex vaporibus carbonum apoplectici evasere: id enim satis, ac cito eos juvat. Sanguis eorum ad summum, ut constat, rarefactus aspersionibus hujusmodi densatur, & ad naturalem statum facilius restituitur.
- 280. Nec minus nitendum, ut eorum cerebrum valde oppressum levetur, motusque sanguinis jam pene sustilaminatus augeatur: hinc venæ-sectio instituenda, signanter vero jugularium. Major autem sit, vel minor emissio sanguinis; iteretur etiam, prout rerum postulabunt circumstantiæ.
- 281. Verum sanguinis motus restituitur etiam, aptis in pulmones insussitationibus. Quo vero purior, majorique elasticitate donatus inducatur aer in hujusmodi apoplectici pulmones; eo magis, citiusque juvabit. Hinc minus aptus quidem censetur aer, quem homines expirant: at nihilominus siat hæc insussitatio; quæ licet minus apta sit ad essectum, commodius tamen obtineri potest, citiusque. Felici eventu mu-

nerabatur pietas Chirurgi Tossachii (g): Ipse enim in os rustici cujusdam ex sumis apoplectici ore suo, tamquam Salvator, ut scribit Sauvagesius, fortissime inspiravit, unde pectus ægri paullulum dilatatum, & cor pulsare cæpit. Hoc autem præcipue auxilio iterato post horam oscitavit, post alteram motum, sensusque recuperavit omnium anteactorum immemor. Sed in horum apoplecticorum pulmones induci potest aer quoque atmosphæricus: idque sive siphonis ope, sive idonei sollis. Quod si ægri os sit præclusum; per nares idem aer invehi potest.

282. Opportunum quoque est hujusmodi ægrorum corpus fricare: sic enim ad circumferentiam
a centro moti revocantur humores. Extant quamplurima exempla apoplecticorum hujusmodi, qui
uno frictionum usu convaluerunt omnino (h). Præstat autem eosdem fricare manibus, sive pannis aceto intinctis: sic enim densantur rarefacti humores.

283. Remedium insuper censetur aptissismum sluor alcalinus volatilis. Hac vero me-

⁽g) Ess. d' Edimburg Tom. VI. Art. XXXVI. Tota hæc ipsa observatio videri potest etiam apud MARTINIUM Della Morte apparente degli Animali ec.

⁽h) Michael Adolphus Differt. De Friction. apud Blanchum Loc. cit. & apud Martinium Loc. cit.

thodo remedium hoc adhiberi solet: primo quidem duo veluti susuli chartæ dicto liquore imbuti in nares inducuntur; deinde ejusdem spiritus guttæ decem, aut duodecim aqua immixtæ deglutiendæ exhibentur. Huic tamen remedio anteserunt alii celebrem, quam dicunt Lucis aquam; quæ ex spiritu salis ammoniaci, & ex oleo karabis componitur. Non impedita vero deglutitione, aquæ limonatæ potus est exhibendus.

284. Postremo observationibus iterum, iterumque institutis compertum est, plurimos hujus speciei apoplecticos convaluisse vapore electrico in eorum corpora invecto. Hic quidem vapor, quum valde, ac cito agat in omnes corporis partes extimulando, imo vero immediate in cor ipsum, potest ejus rursum excitare maximam irritabilitatem, quæ vitæ sons, & origo censenda est. Observationes autem, quibus hujus remedii patet utilitas, videri possunt apud plures Auctores, apud celeb. præcipue Bertholonum (i), & apud humanissimum Blanchum (k).

Q

⁽i) De L'electricité du Corps Humain Dans l'etat De Santé, et De Maladie Tom. I. pag. 517. et suiv. et Tom. II. pag. 91.

⁽k) Loc. cit.

Ratio Medendi Apoplexia, qua ex pectore male affecto exoriatur.

285. Expositum suit (n. 172.) apoplexiam haud raro exoriri, quum spasmus pectoris
viscera, eorumque vasa perstringens viam præcludit sanguini e cerebro in cor regredienti.
Tunc ergo nitendum est, ut spasmus auseratur:
hoc autem in casu utilem, vel maxime suturam
censeo sanguinis missionem ex jugularibus. Hæc
enim, observante Celeber. Hallero (1), non
modo pulmonem levat, qui spasmo obstrictus
solet sanguine opprimi; sed & sanguini in cor
restuenti viam sternit, eique etiam quiescenti
restituit motum. Si vero spasmus pectoris a
materia irritante exoriatur in primis viis latente; tunc præmissa venæ-sectione irritans causa
est evacuanda.

286. At vidimus quoque apoplexiam gigni, siqua pars, quæ pectori insideat, materiei vitiatæ de prima sede demigret, & aliquo modo

⁽¹⁾ Memoires sur le mouvement du sang pag. 301. ac Element. Physiolog. Tom. III. Lib. VIII. Sect. IV.

in nervos cerebri transferatur. Quæ materies & folo pectore detenta, sympathicam apople-xiam efficere potest aliquando, si nervos pectoris torqueat spasmo, qui cerebro communicetur. Apoplecticis hisce ea sunt exhibenda remedia, quæ juxta diversam causarum vellicantium, sive prementium naturam, accommodatiora videantur. Siqua tamen methodo sieri possit, nitendum est sere semper, ut e pectore materies vitiata exturbetur.

CAP. XXIV.

Ratio Medendi Apoplexiæ Nerveæ Idiopathicæ,

& primo illi, quæ a summa præcipue nervorum sensilitate, ac mobilitate exoritur.

287. Quid agendum, quum apoplexia est vere convulsiva, quumque exoritur a solis nervorum turbis, eorumque motuum irregularitate? Nos remedia seligenda docebunt morbi gradus, Ægri temperamentum, vires, ætas, sexus; maxime vero ejus major, vel minor sentiendi vis, mobilitas, irritabilitas, atque procatharticæ causæ indoles, qua in ægro nervi male afficiantur.

Si morbus ergo ad fummum pervenerit gradum, præstabit continuo aerem liberiorem reddere, faciem frigida aspergere, nares aceto irrorare: si vero ægra sit hysterica, graveolentes diffundantur odores, clysteresque suppeditentur anti - spasmodici, quibus & Opium addatur, præsertim si causa adsit dolorifera, atque irritans. In ægris enim peculiari irritabilitate, ac sensilitate præditis ad deglutitionem restituendam clysmata Opio commixta laudantur valde (m). Si contra morbus haud maxime fæviat, præ oculis habere debemus pediluvia, fomentationes, venæ-sectiones; antispasmodica interna, inter quæ præcipue valerianæ infusum, vel quidquid tandem habet spasmum compescere, & fensilitatem nimiam moderari.

288. Verum (n. 90. 91. 92.) asseruimus prægnantes, parientesque mulieres, utpote spasmis nervorum, ita & nerveæ satis obnoxias esse apoplexiæ. Nitendum ideo in primis est, ut causæ arceantur a mulieribus hisce tum physicæ, tum morales, quæ habent earum nervos urgere, atque adeo periculosum morbum exci-

⁽m) MURRAY loc. cit. Tom. II. pag. 216.

tare: consultius enim est illum evitare. Avertantur ergo ab illis, quam sieri potest, animi commotiones, metus signanter mortis ex partu, qui illarum insensissimus nervis solet eas sæpe torquere.

Quod ad causas vero physicas, quæ plures esse possion, hoc unum attingam; gravidas nempe mulieres plethoræ sæpe, ac phlogisticæ diathesi obnoxias esse, uti adnotavit Tissotius (n), idemque ego quidem pluries observavi. En ergo causæ nervis infensæ nimis, quæque possunt peculiari vi apoplexiam promovere. Expediet itaque in prægnantibus plethoram compescere, phlogisticamque dispositionem: quod quidem illis haud parum afferet utilitatis partus tempore, ac puerperii.

189. At quoniam partus præsertim angustiæ, ac puerperii difficultates minantur eam, de qua agimus, apoplexiam; idcirco inter ejus remedia præservativa Opium eminere videtur. Me quidem haud latet Opium ab aliquibus reprobari Clariss. Viris (0): ast in extremis præsertim partus nixibus, ac protinus expleto partu

⁽n) Tratt. De' Nervi Tom. II. Part. I. Cap. VIII.

⁽o) LEVRET L'Art Des Accouchem. pag. 138.

optimum videtur aliquando futurum. Tunc enim animus agitatur quammaxime, & corpus; ideoque spasmus dominari solet semper metuendus. Quare viri experientissimi, ut spasmum vel averterent, vel compescerent, Opium suppeditarunt. Hos inter SWIETENIUS recenserur, qui sic loquitur: candide fateor me semper adhibuisse opiata post partum, nec pænituit unquam, cum sancte testari possim, quod nunquam inde ullam noxam viderim (p).

290. Opium vero magis videtur adhibendum, si puerpera sit convulsionibus obnoxia, sique illis præcipue tempore graviditatis suit conflictata. Neque hujus remedii vis calesaciens est metuenda: phlogistica enim dispositio, siqua adsit, retundi poterit apta venæ-sectione; & Opium parva dosi iteratis vicibus propinatum vim præcipue exeret spasmos compescentem. Quod adeo verum est, ut viri præclarissimi Opium exhibeant & in morbis inflammatoriis omnino, dummodo adsit spasmus (q).

291. Neque ab Opio est abstinendum si viribus ægræ deficiant, pulsusque arteriarum pro-

⁽p) Comm. Aphor. 1324.

⁽q) MURRAY loc. cit. pag. 202.

dant exiguos, sive evanescentes: cordis enim motum auget, pulsusque roborat, expandit-que (r). Hoc idem cum plerisque affirmat TRALLESIUS (s) se observasse in iis quoque, quorum pulsus ob nimias evacuationes torpuit valde. Quid vero, si adsint hæmorrhagiæ, earumve metus? Videbimus alibi, Opium hæmorrhagias amovere, atque sedare.

morbo adhibenda esse remedia tantum sedativa, anodyna, antispasmodica; rejicienda autem esse stimulantia. Sed quod ad stimulantia; numne est vesicatoria semper vitanda sunt est omnino in spasmodica apoplexia? Licebit ne unquam ea esgris præcipere, qui natura sint, aut pro tempore sensiles satis, irritabilesque? Approbandum omnino videtur hoc generale principium, quod nempe abstinendum sit a stimulantibus, si de spasmodica, seu convulsiva agatur apoplexia. Ast in medicis generalia principia satis coaretantur: si enim intuitu primo videntur lumen nobis afferre, nos ipsos tamen dubitatione, atque obscuritate obrutos relinquunt, quum ad parti-

⁽r) MURRAY loc. cit. pag. 191.

⁽s) De Opio Sect. I. pag. 64. apud Murrayum loc. cit.

cularia discutienda descendimus. Videndum igitur est, quibus casibus possint, quibus nequeant aptari ea generalia principia, suique limites statuendi sunt. Quæ quidem omnia præstare unice possunt sedula observatio, atque experientia.

negari quidem nequit, vesicatoriis inesse extimulantem vim, quæ sæpissime maximos vehit spasmos, & irregulares in eos, qui sensiles valde
sunt, atque irritabiles. Quapropter HoffmanNUS (t) scripsit sequentia: si corpus acutioris sensus est; si æger a levissima causa movetur, magnasque facile in corpore experitur mutationes,
ætas juvenilis, habitus corporis strictior, & macilentus; morbus etiam in paroxysmo, & impetu
constitutus, vel locus, cui vesicatorium apponi
debet, admodum nervosus, longe major motuum
exacerbatio cum præsentaneo damno inde expectanda; ea propter ab iis abstineri consultius est.

294. Sed contra e plerisque constat observationibus (u) cantharides ipsas habere ali-

⁽t) Differtat. De Vesicator. usu f. XIV.

⁽u) Vide inter cœteras. Prima Raccolta di Offervazioni Mediche pag. 113, e fegg. del Dottiffimo Dottor TARGIONI TOZZETTI.

quando convulsivos morbos compescere, eosque sanare. Hinc perspicaciores quidam Medici sibi suadent, nervos cantharidum actione diversimmode extimulari, quam ab aliis extimulantibus: ex qua diversa irritandi ratione salutares repetunt, quos in morbis convulsivis aliquando vident, essectus. Conjiciunt enim, cantharides nunquam stimulos excitare irregulares, atque tumultuarios in nervis, quos contra supponunt ab earum actione æquabiliter corroborari, aut saltem ab ipsa eam debilitatem, mollitiemque nervorum imminui, quæ est somes turbarum, juxta Recentiores, atque irregularitatum, quas in nervorum systemate observamus.

295. Quidquid tamen de hac explicatione sentire velimus; haud equidem ex negligi possunt observationes, ex quibus deprehendimus, vesicantium actionem aliquando profuisse morbo convulsivo laborantibus. At quum pariter compertum sit, vesicatoria, ut supra innuimus, maximas turbas, irregularitates motuum periculo plenas, spasmosque satis perniciosos in iis sepe promovere, qui nervis xgrotant; hinc difficile est statuere, quibus, & qua ratione apponendum sit vesicatorium correptis apoplexia, quum

vel omnino a nervis, vel saltem pendeat ex

detur, quoad hos ægros, eam vesicatoriorum signanter attendendam esse actionem, quam exerunt in partes corporis solidas: spasmodicæ quidem apoplexiæ a solidis, non vero ab humoribus, serme semper pendere videntur. Hinc juxta solidorum diversam constitutionem, diversos in his vesicantia gignent essecus. Quare si partes solidæ generatim rigescant nimis, distendantur, extimulentur; si nervi præcipue plusquam satis tenelli existant, nimiumque mobiles; a vesicatoriis abstinendum est omnino.

teris tutioribus remediis, & vesicatoria apponi posse ægris, a quorum tum nervis abesse deprehendatur teneritudo illa summa, mobilitasque, tum ab aliis solidis illa nimia rigiditas, atque distentio, quas modo commemorabamus. Sperandum enim sorte esset, quod aucto in nervis quibusdam motu ex vesicatoriis, in aliis autem eo imminuto, tunc irregularitas motuum auferatur, & quoddam veluti æquilibrium exfurgat inter diversas totius systematis partes;

sicque tollatur morbus. Novit jamdudum HIP-POCRATES, suborto in duobus membris dolore, stimuloque, alterum ab altero sæpe compesci. Quod vero id observassent Medici aliqui, vesicatorium, ut puto, inter anti-spasmodica recensurunt remedia (x).

298. Ex hac vero, quam dicam libenter revulsionem nervosam, intelligi potest, qua fiat ratione, ut spasmus in membro aliquo excitatus arte, in alio spasmum morbosum, ac perniciosum destruere possit. Neque aliter mihi videtur explicari posse, cur convaleant partes convulsæ, spasmoque locali lacessitæ, adhibitis tempestive extimulantibus. Si enim dolor colicus fæviat convulfivus, non ne evanescit, aliquando vesicatorio, quod ventri apponatur? Addendum est quoque sympathias (quidquid sit de ratione, qua eas explicare conantur) satis innuere falutares hujufmodi nerveas revulfiones dari posse. Ipse Cel. TRALLESIUS, licet sæpe vesicantia improbet ægris, quibus ea probant alii celeberrimi Viri; non tamen in morbis nervorum ea rejicit omnino. In sexta enim

⁽x) Bibliotheque Méd. Phys. Du Nord Tom. I. pag. 31.

regularum, quas Ille ad usum vesicatorii rectum in morbis sancivit, ita se se exprimit: (y) In morbis nervorum a sola ataxia spirituum, ad stylum Sydenhami, pendentium caute cum vesicantibus agendum. Itaque procedendum caute commendat, ab ipsis tamen non absterret omnino.

299. Ego quidem fateor me quammaxime abhorrere a vesicatoriis, atque a stimulantibus quibuslibet, siquidem agatur de morbis a sola ataxia spirituum: sed quum rerum circumstantiæ id ferre videbantur, aliquando adhibendum duxi hujusmodi remedium, quod & profuisse multum deprehendi. Memoranda præ cæteris videtur quædam D. PORTA, quæ sæpe horrendis artuum convulsionibus erat obnoxia, hystericisque suffocationibus ita validis, diutinisque, ut mortem illi imminere sæpe putarent adstantes. Die quadam vocatus eam inveni hysterico caro, ut ajunt aliqui, detentam: initio quidem expergiscebatur, sed momento temporis: subinde per horas ferme viginti opprimebatur omnino. Post omnimodam quietem aliqua sup-

⁽y) Loc. cit. Sect. Poster. pag. 5.

Peditabam artis auxilia; sed nihil illi proderat. Vesicatoria tandem præcepi, quæ cruri utrique apponerentur; eorum actione convaluit omnino, ac cito.

Quod quidem observavi terve, quaterve in quadam nobilissima Moniali, quæ caro hysterico adeo diutino obnoxia erat, ut plus semel eam metuerem apoplecticam suturam. Aliis Ipsa remediis nihil aliquando adjuta, vesicantium ope convalebat omnino. Liceat tamen hoc loci adnotare, quod nunquam capiti, sed partibus ab eo remotis semper apponenda vesicantia præcepi.

Ex hisce ergo satis constare videtur, non semper, & omnino in nervosa, ac vere convulsiva apoplexia a vesicantibus abstinendum; sed imo ex hoc remedio multum aliquando levaminis esse expectandum, dummodo idonee, atque tempestive adhibeatur.

readura quidem ell, compit in corpore, in terra

videri alimando : re tamen vera utincicium il-

Curatio Apoplexiæ, quam peculiariter diximus Sensorii Communis.

possit ex spasmo, sive paralysi, sive quacunque alia insensibili sensorii, ut ajunt, communis læssione inferri; hoc tamen loci dicimus cum Boerrhaavio apoplexiam præcipue sensorii communis (n. 84.), quæ ab animi commotionibus gignitur: quæ licet aliquando sanguinea quoque sit (n. 85.), aliquando biliosa (n. 150.), tamen haud raro invenitur simpliciter nervosa. At væ illi, qui hujusmodi corripiatur apoplexia. Medicos semper terruerunt vel maxime morbi, quos animi motus, assectusque essiciunt: eos enim sere semper observarunt aut cito, aut sero in mortem desiisse; aut saltem ex his dissicillime, & raro homines convaluisse.

301. In apoplexia ab hac causa orta satendum quidem est, omnia in corpore in tegra videri aliquando: re tamen vera principium illud extinguitur, quod sentit, movet, impetum facit. Id autem animadversione dignum; quod

nempe principium illud impetum faciens aliquando velut suffocant materiales causæ; quum ex. gr. fanguis coacervatus cerebrum opprimit : fublata tamen ejusmodi compressione principium illud reviviscit, solitasque vires resumit; quod quidem rarius observamus, si agat in illud immaterialis causa; videlicet, ut supra diximus, animi motus, affectionesque. Tunc principium illud enervatum aut quam difficillime reficitur, aut extinguitur penitus; interitusque certus subsequitur. Hinc optime scripsit Boerhaa-VIUS: (2) Patet ratio, quare Medici in aliis curationibus felices, bic deficiant; quia causa latet in boc mobili sensorio communi, ita ut barum miseriarum sæpe tantum testes esse possint. Hoc fatebatur quoque Helmontius dicens: quando apoplexia oritur a superbia idea, hanc remedia Paracelsica non curant, nam malum est spirituale.

302. In tanta nihilominus curationis difficultate illud animadvertendum puto, quod nempe violentæ animi commotiones, ut plurimum, in cordis viciniis, ficut vidimus, magnam co-

⁽z) De Morb. Nerv. Tom. II. pag. 224.

gunt sanguinis quantitatem: hinc venæ-sectio, si per circumstantias licebit, haud parvi subsidii aliquando esse poterit. Præterea apoplectico ex validis quibusdam animi perturbationibus juvamen afferre possunt frigidæ ablutiones; habent enim compescere humorum rarefactionem, quæ hisce in casibus solet deprehendi.

CAP. XXVI.

tur, aut ex inguirde penning; internulque cer-

Curatio Apoplexiæ, quæ ex dolore originem ducat.

303. Quum dolor immanis cerebrum ita afficit, ut apoplexiam gignat, quæ statim haud mortifera sit; curandum est remediis excitantibus, præcipue aceti usu, ut æger velut exanimatus reviviscat. Continuo vero nitendum, ut doloris causa amoveatur.

304. Sed aliquando neque doloris causam Medicus detegere, nec potest removere. Tunc remediis uti oportet, quæ sin minus causam, doloris sensum saltem auserant. Si enim compressione validissima, aut sestione, aut quovis modo commercium auseratur inter partem do-

(z) De Morb. Nerv. Tom. II. pag. 1949.

lentem, & cerebrum, permanente doloris causa, ejus sensus perit omnino. Aliquando vero
nec præstat, nec potest sive doloris causam,
sive commercium illud auserri: tunc reliquum
est, ut nitamur sacultatem cerebri sentientem
narcoticorum usu sopire.

305. Expediet semper spasmum cerebri, ut ajunt, priusquam exoriatur, arcere, Opium exhibendo, quum dolor sævit valde; idque præstabit, licet dolor inflammatorius esset. Hujusmodi vero remedium opportunissimum videtur in dolore intestinorum sive convulsivus ille sit, sive inflammatorius: in hoc tamen consultius erit Opium suppeditare post venæ-sectiones, clysteresque emollientes. Vidimus jam (n. 120.) passionem iliacam vehementem gignere aliquando spasticam apoplexiam: sed ad illam quidem passionem compescendam Opium præcipue requiritur, a quacumque causa ea ortum habeat, maxime vero si simpliciter spasmodica sit, quam quidem observavit, & scitissime descripsit præstantissimus Caldanius (a). Experientia ali-

K

⁽a) Societ. Italic. Tom. IV. pag. 311.

quatenus hæc confirmat HAENIUS (b) asserens in Colica Pictonum ad præcavendam paralysin, Opio nibil præstantius dari, potentiusque, propter dolorum sopimentum.

CAP. XXVII.

Curatio Apoplexiæ, quæ oritur ex exinanitione.

mur, exploranda est evacuationis species, quæ apoplexiam secerit nervorum vires infirmando. Hæc enim si ab hæmorrhagia essiciatur; tunc curandum in primis est, ut hæmorrhagiam compescamus, atque sistamus: subinde odoribus, ac aliquo spiritu æger est excitandus; &, si sieri potest, cibo, potu, somno, ac quiete resiciendus. Sed jam sere cito pereunt hujusmodi apoplectici.

307. Si ergo narium est hæmorrhagia, administranda sunt omnia, quæ hanc sistere solent: sed puerperas præsertim, ut vidimus, hæc

⁽b) Rat. Med. Part. III. Cap. II. pag. 103.

adoritur apoplexia. Tunc curandum statim est; ut præter alia auxilia, Obstetrix in ægræ pulmones insufflans cordis nitatur irritabilitatem revocare; eodemque vero tempore hæmorrhagiam quoque sistamus, necesse est. Claris. Sax-TORPHIUS (c) novam docet methodum, qua cohibeantur post partum uteri hæmorrhagiæ ; innuit nempe aquam aceto permixtam in utero injectandam. Hac quidem repetita injectione fanabantur ægræ, licet ex hæmorrhagia jam frigidæ, quibus arteriæ pulsus, spiritusque deficiebant: sanabantur quoque, quæ ex pervicaci fanguinis fluxu convellebantur, atque deliquiis premebantur. Illud quoque adnotari meretur, quod iis ægris potum prius gelidum suppeditaverant frustra, gelidasque fomentationes.

308. Verum non debet hoc loci prætermitti aliud potentissimum in hæmorrhagiis gravidarum, ac parturientium sistendis remedium;
scilicet Opium, quod in hæmorrhagia nocet,
quæ vel ab aucto sanguinis motu, & expansione, vel ab illius putrida dissolutione exoritur;
sed juvat quam maxime in hæmorrhagia, quæ

⁽c) Giornale Veneto per servire alla Storia ec. Tom. I. pag. 446.

vel a spasmo, vel a stimulo nascitur, vel conjunctum dolorem habet: In sluxu nimio mensum, inquit Murrayus (d), vel hamorrhagia post abortum, qua in connubio doloris dorsi, vel abdominis non instammatorio incidit, & revertitur aucta vehementia, quoties vel dolor redit, vel increscit, Opium adstringentihus omnibus est praferendum; & paullo post subdit, Opio hamorrhagias uteri seliciter sisti prope sinem graviditatis obortas, illasque etiam immodicas, & periculo plenas, qua partum statim subsequentur.

quod experientia confirmat; scilicet Opium cum spiritu vitrioli conjunctum majorem adhuc utilitatem afferre in gravidarum, ac parturientium hæmorrhagiis (e). Opium enim turbas compescit; spiritus autem vitrioli impedit, quominus illud humores accendat, ac rarefaciat, motumque augeat circulationis.

Quod ad gravidas vero mulieres, evidens est ad sætus eductionem deveniendum esse, si hæmorrhagia supradictis resistat artis subsidiis.

⁽d) Loc. cit. Tom. II. pag. 224.

⁽e) Giornale per servire alla Storia ec. Tom. II. pag. 309. & MURRAY Tom. II. pag. 225.

310. Quod si apoplexia ortum habuit ab excessivis alvi evacuationibus; tunc nitendum in primis, ut earum impetus retundatur, & quidquid stomachum irritat, atque inteslina, vel leniatur valde, vel removeatur: stimulo autem existente, optimum remedium in Opio invenitur. Subinde naturæ viribus subvenire oportet ope cordialium.

dia, vel a mærore, vel a marasmo senili, vel a quibuslibet dissolventibus, & consumentibus morbis; tunc ægri crura, pedesque calidis fricentur pannis; ejusque olsactus satis validis odotibus excitetur. Siquid vero deglutire queat, vinum exhibeatur, quod satis energicum sit: suppeditentur inde nutrientia, & tonica, quæ tamen non sint irritantia. Nova bic medela, inquit celeber. Tissotius (f), adbibenda. Crassis humorum, & copia restituenda; motus vitalis languens excitandus; roborantibus itaque, nutrientibus, & sollicita evacuantium evitatione nititur curatio. At semper sere lethalis est hæc apoplexia, quæ præcavetur magis, quam sana-

Lot die Selb Bolle par. es

⁽f) Epist. var. arg. pag. 88.

tur, quoniam ultimæ elaborationis liquidum deficiens non adeo cito restituitur, uti se exprimit de hac loquens apoplexia TRALLESIUS (g).

CAP. XXVIII.

Curatio Apoplexia, ex acrimonia.

jus generis apoplexia, quum suas in ægrum explicuerit vires. Quare prophylactica potius methodo præcavendum est, ne qui acrimonia quacumque ad hanc apoplexiam inclinati sunt, ab ipsa corripiantur: hinc variis morbi causis, ut ajunt, proegumenis aptanda sunt tum remedia, tum ratio præcipue vivendi. Fateor, inquit SAUVAGESIUS (h), illas principiorum diversitates in apoplexia actuali curanda parvi esse momenti ob lethalitatem hujus morbi; verum iterum dico ad prævertendam apoplexiam causarum proegumenarum varietas est attendenda.

313. Quum tamen in hisce apoplecticis materia quædam acris, calida, ac subtilissima vi-

⁽g) Loc. cit. Sect. Post. pag. 39.

⁽b) Nofolog. Claff. VI. Ord. V.

deatur nervos occupare, ut inter cæteros adnotavit Sennertus (i), & quum solidas corporis partes satis tensas; sluidas vero sulphureis,
subtilissimis, acribus scatentes particulis adnotet
Scardona (k); prædiligenda hinc erunt remedia, quæ refrigerent, humestent, sedent; cujus generis sunt clysteria emollientia, hordei decostiones, lastis serum, & naturalis aqua,

possent remedia a capite dimovere acrem materiem, quæ ibi satis vigens insideret. Ab ipsis imo vesicatoriis multum juvaminis sperandum est, si in nervos dominetur materies, sive exanthematica, sive podagrica, sive rheumatica, aliave hujus generis. Incipiendum tamen est a venæ-sectione, si apoplexia adoriatur ægrum sub morbi arthritici, vel rheumatici initio: si vero morbo invadat progrediente, & ægri fractæ sint vires, a venæ-sectione abstinendum est; & vesicatoria, & balnea irritantia sunt usurpanda. Trallesius idem (1) ægris hisce probat vesicatoria.

⁽i) Lib. III. Part. V. Sect. II. Cap. IV.

⁽k) Loc. cit. Aphor.

⁽¹⁾ Loc. cit. Sect. Poster. pag. 6. & Sect. Prior. pag. 269.

315. Verum quum acrimonia etiam biliofa fere semper in hæc corpora sicca dominetur, illa eliminanda erit, aliqua præmissa venæ-sectione, pthysannis cum tamarindis, cassia, aut manna largo potu exhibitis; acria enim purgantia observatum est nocuisse quam maxime.

CAP. XXIX.

Ratio curandi Paralysim, quæ Apoplexiam generatim consequitur.

316. Observamus quotidie, apoplexia vel ingruente, vel declinante varios excitari morbos; & præcipue quidem apoplectici solent evadere hemiplectici: vidi tamen bis hemiplegiam præcessisse per plures dies apoplexiam. Brachia in hoc morbo majorem quam crura semper produnt læsionem, dissicilioremque admittunt curationem: pulsus vero in parte paralysi assecta mollior est sere, quam in sana; & aliquando ob arteriæ paralysim pene evanescens. Interdum partes paralysicæ molem suam servant; interdum evadunt aut ædematosæ, aut atrophicæ, aut gangrænosæ: unicuique vero pa-

of face of both Poller togets for Suffer Prior ing 1844

tet, primi generis hemiplegiaco minus esse me-

apoplexia aliquando deficit, aut saltem desinit valde, superveniente post tempus aliquod hemiplegia; non secus, atque si crisis sieret. Sed hanc hemiplegiam, ut ita dicam, salutiseram adnotamus præcipue, quum apoplexiam essectit materies quædam, quæ in nervos subtilis, mobilisque dominetur.

diversa observantur symptomata, prout cerebri status differt, ægrorumque natura. Aliquorum enim paralysim comitantur dolores capitis, vertigines, aurium tinnitus, hisque similia: aliqui vero hemiplegiaci ventriculo laborant, vesica urinaria, aliisque incommodis juxta diversorum nervorum læsionem: alii vix ullam patiuntur animi sensationem, alii contra vel summe tristes, vel præter solitum hilares.

319. Paralysis ex apoplexia dissicillimæ est curationis; imo semper metuendum, ne ipsa denuo invadat apoplexia. Pervicacior autem est, quæ serosam, sive pituitosam consequitur apoplexiam, quam quæ sanguineam. Major ve-

medica veraces) dist vitters programillo

ro spes est curationis quum hemiplegia subsecuta est apoplexiam biliosam; & major adhuc si spasmodica suit apoplexia, dummodo æger sit non valde senex.

tantum paralysi, quæ apoplexiam consequitur; constat qua medendi methodo apoplexia, eadem vires retundi hemiplegiæ: exoriuntur enim iisdem ex causis. At quum apoplexiæ symptomata, ea præcipue, quæ cerebri compressionem significant, desecere, quumque longo tempore debilitatus est æger; methodus curationis aliquando videtur, saltem ex parte, immutanda.

guinea, omnia arcenda funt, quæ humores ad caput incitant, majorique impetu propellunt. Optima erunt remedia venæ-fectio, copiosa diluentia, ut serum lactis, decoctum graminis cum oxymelle, copiosus aquæ mellitæ potus, hisque similia. Si vero stricta sit alvus, optimam serent opem pulpa Tamarindorum, cremor Tartari, enemata emollientia. Sed præ omnibus tenuissima sit diæta oportet: nunquam vidi hemiplecticum voracem (& plerique extant imamodice voraces) diu vitam protraxisse.

322. Quod si paralysis a serosa, vel pituitosa gignatur apoplexia; tunc remedia suppeditanda sunt, quæ validius agant. Hæc autem
remedia sunt sapo venetus, extracta saponacea
herbarum, salsa perilla, guajacum, sassafras,
purgantia, diuretica, quæ parca dose iterentur, vesicatoria, atque setacea. In hac paralysi usum quoque probant mercurii: inter mercurialia vero seligendus videtur mercurius dulcis summam habens vim tenuandi, & evacuandi. Majori autem detecta humorum viscositate Kermes minerale sæpe suppeditavi, nec pænituit unquam.

Præterea solamen afferunt membrorum srictiones cum aromatibus, ac spiritus vini vapores, quibus partes paralyticæ nudæ exponantur: neque inutile remedium sorte erit, si nempe æger membra paralytica in vinacea recentia demergat: intus enim penetrabit essicax ille gaz, quo illa redundant; sicque vasa omnia, omnesque sibras excitabit. Diæta vero sit paullo largior ex juniorum animalium carnibus, omnesque abjiciantur cibi, qui serum generant.

323. Verum sedulo vitandum erit quidquid stimulet, si paralysim secerit apoplexia simpliciter spasmodica, quæ ab una nervorum scilicet mobilitate pendeat, nimiaque sensilitate. Exposuimus supra (n. 62.) clariss. adsistente Pommio, Marchionem quemdam ex hac hemiplegia convaluisse balneis unice domesticis; parvi pulli gallinacei jure, pluribusque aquæ communis clysteriis. At contra res in pejus ruebant, imminebatque rursus apoplexia, quum ipse remedium sumeret ex valeriana, cinnamomo, & cascarilla. Ausugiendum est ergo semper a stimulantibus.

Laudantur quidem hisce præsertim temporibus arnicæ solia, ejusque slores in paralysi, aliisque spassicis morbis, ac convulsivis. Sed essicax hocce remedium prudenti satis eget administratione. Sensum enim formicationis in artubus, & ventriculi molestissimum ardorem experiebatur quædam ægra, quam ego observabam, post glutitum slorum arnicæ infusum. Alii vero vomitum observarunt, anxietatem, dolores lancinantes, & subinde quasi ab igne electrico succussiones (m).

324. Si vero paralysis orta sit ab apoplexia, quam secerint substantiæ narcoticæ; tunc

⁽m) MURRAY loc. cit. Tom. I. Ord. III. pag. 133.

Quod si apoplexia suerit ex metastasi materiei herpeticæ (n. 116.), vel rheumaticæ, vel arthriticæ, vel scabiosæ (n. 117.); tunc post balnea tepida, & copiosa diluentia optimus erit usus internus antimonii: addantur quoque decoctiones ex lignis sudoriferis, & tandem vessicatoria, jus viperinum, thermæ, electrizatio.

flat ad tria hæc singillatim perpendenda remedia, quæ tum diversas in Medicos opiniones, tum varios invehunt in ægros effectus. Eorum itaque unum est jus viperinum, alterum electrizatio, alterum thermæ. Hæ autem, ut omnes norunt, ægris suppeditant aquas potandas, balnea, stillicidia, & luta; quæ omnia aliquando quammaximam hemiplegiacis afferunt utilitatem. At valde caute procedendum est: in paralysi enim, quæ apoplexiam excipit sanguineam, quum tunc vel plethora adsit, vel saltem ad caput humores facile vergant, semper periculosa admodum sunt balnea thermalia, sæpe noxia omnino.

326. Neque prodesse possunt in paralysi ex apoplexia biliosa, nisi prius ab omnibus sor-

divine ewith, foliotic year to a process ago, femiliars come

dibus primæ viæ satis expurgatæ sint: nocent imo indubie, si primis viis biliosa adhuc insideat colluvies.

327. Quod si morbum secerit materies vel iheumatica, vel arthritica, vel retropulsa scabies, vel intermittens male judicata sebris (17)

(17) Forte suum extra socum binas hic subdo observationes, quum tantum relatz suerint in przsens a suavissimo Amico, doctissimoque Medico ALEXANDRO BONELLIO: utraque enim prodit apoplexiam cum paralysi ex febri periodica male judicata.

dein che viperinum : themat ; clestinan

Quidam molestabatur ab annis aliquot periodica febri, quæ eum folebat quocunque anni tempore hand rato adoriri, & cui sensim conjungebatur acrimonia quædam pseudo-scorbutica. Plus tamen solito ægrum vexavit a vere usque ad autumnum labentem anni 1787. per id temporis vix ope chinæ - chinæ aliquando quiescebat febris. licet adhuc absque ullo dubio intermittens . Accessionem comitabantur dolor lumborum, capitisque, ejusque stupor, aliquando horripilationes, semper vero excessiva oscitationes; nec æger sitiebat unquam: Declinabat sebris, atque evanescebat nulla omnino crisi. Postrema sebris. quæ eum corripuit mense Novembri haud cessit soli chinæchinæ, quæ tamen illam vicit cum tartaro emerico conjuncta. Æger fine febri traducebat dies quinquaginta. viribus tamen mentis, corporisque exhaustus; sed de improviso, quin ullum febris indicium adesset, hemiple-Eticus evafit, subinde post horas paucas apoplecticus cum

tune a balneis thermarum multum boni spera-

328. Aquarum mineralium balnea utilitatem afferunt quoque hemiplegiacis ex apo-

stertore, faciei pallore, pulsu exiguo, tremore, stimulifque ad vomitum. Post dies decem decessit.

Vir quidam nobilis temperamento ad atrobilarem vergenti præditus quoddam post rheuma corripiebatur febri duplici, ut ajunt, tertiana; quæ quidem remittebat faltem, fæpe etiam intermittebat omnino. Sub meridiem adventabat febris, comitantibus dolore fincipitis, ofcitationibus violentis, tuffique molesta: declinabat illa redeuntibus oscitationibus, quin ulla fieret sudoris crisis, aut urinæ: clausa imo sempet erat alvas, ac pellis satis arida. Lenia exhibebantur purgantia, ad quorum actionem febris semper magis invalescebat : china - china autem suppeditata febrim per aliquot dies omnino suspendebat : hisce tamen apyrexiz diebus Æger mente languebat maxime, & corpore. Redibat febris, quæ ter Cortici denuo cessit. Post febrim postremam, quam cortex suffocavit, stupebat ægro læva coxendix, ac mens ecclipfabatur: innovata rurfus febri, quæ chinæ chinæ fubinde contumax restitit semper, exoriebatur sensim levis apoplexia, & perfecta hemiplegia. Post vicissitudines varias de repente evanuit apoplexia, quum in lava nate apparuisset gangræna: post paucas dies Æger moriebatur.

Equidem video fomitem febris periodicæ in hisce ægris eorum acrimoniis commixtum egisse. Fatendum tamen est, generalia nervorum symptomata, ac particularia plexia serosa, atque pituitosa, dummodo illa frigida sint. Balnea enim, itemque potus aquarum mineralium, quæ calidæ essent, vires ægri magis attererent, magisque membra relaxarent, & quidem metuendum esset, ne tum cerebri, tum medullæ spinalis substantia serositatibus obrueretur.

329. Præterea ex stillicidiis, & lutis, apud nos ex Aponensibus præcipue, multum haurient utilitatis hemiplegia correpti. Particulæ enim tenuissimi salis, sulphurisque, quibus lutum scatet, facile poros paralytici membri permeantes materiam percellent sibris coactam, tenuabunt, dissipabuntque; sicque sibræ amissam recuperabunt elasticitatem: thermale autem stillicidium non tantum viribus aget medicatis, sed pondere quoque, & calore.

330. Animadvertendum tamen est, Balnea, luta, & Embrochationes magis, certiusque profutura in paralysi, cujus causa sedem habeat

subsequuta suisse varias sebris sine crisi accessiones: hæc autem, sebri cessante, evanescebant. Fomes sorte intermittentis sebris exstimulaverat, explicueratque naturalem acrimoniam; hinc humorum depravatio. Ast actio somitis sebris periodicæ in his observationibus patet satis.

obducuntur; præcipue si nullum cerebro insit vitium, uti observavit inter alios Boerhaavius, adnotavitque Hallerus (n). Paralyses enim post apoplexiam ferme nunquam sanabiles sunt, nisi cerebro in integrum restituto.

331. Attentissime ergo expendendus est æger, antequam balneo thermali, stillicidio, lutisque subjiciatur : inter cætera autem status præsertim cerebri expendatur necesse est. Qui enim faliva profluente inquinati conspiciuntur, qui pendulum labrum, immotos oculos, dubiosve, stupidosve, qui memoriam notabiliter produnt imminutam, qui tandem aut sensiles fine causa, aut, quum causa sensibilitatis adsit, indifferentes se se offerunt; hi sunt omnino a thermis absterrendi; nisi cerebrum eorum ad sufficientiam convaleat : quod si convaluerit satis, est quoque procedendum caute. Hisce sine ulla dubitatione addendi sunt illi, qui ex quibusdam organicis præcordiorum affectionibus apoplectici, sive hemiplectici evasere. Memo-

S

⁽n) Prælect. HERMAN. BOERHAAV. Tom. II. 9. 182.

res semper esse oportet moniti celeber. Tissotti (0): thermæ, inquit, paralyticis calore,
& simulo humores rarefaciunt, motum augent;
sicque febrem, & plethoram generant; metus
est, ne insultum apoplecticum denuo excitent.
Monito tanti viri addi meretur quoque illud Meadii (p), qui ita se exprimit: ipse quidem novi nonnullos, qui cum varia Medicorum delusi spe ad thermas nostras Bathonienses profecti essent, ex aqua calida egressi, mox iterum apoplexia correpti sunt, & perierunt.

332. Cerebro tamen satis restituto non est spernenda saltem aliquando, partis paralyticæ topica curatio: sublatis enim, aut saltem imminutis membri movendi resistentiis, solabitur cerebrum; quoniam causa in eo motrix, seu impetum faciens facilius aget. Præterea si iteratis observationibus compertum est (q) nervis inesse peculiarem energiam, quæ non a cerebro, sed sorte ab aliis causis, &

⁽o) Epist. cit. pag. 103.

⁽p) Monit. Med. Cap. II. Sect. II. pag. 39.

⁽q) Monro' Observations on the Structure Nervous System ec.; In Diar. Venet. cit. Tom. III. pag. 14., & seqq.

præsertim a vasis potius ortum habet (18); eo magis rationi consonum erit, magisque utilitati consultum inquirere, summaque diligentia perpendere membrorum paralyticorum constitutionem, & qua ratione in vasis eorumdem moveantur humores, iisque topicam adhibere medelam.

333. At quid tandem de thermis dicendum est, quum hemiplegia spasmodicam conse-

⁽¹⁸⁾ Celeberrimus hic Vir nervos circumvestiri putat a Pia Matre, que ipsis plurimum substantie cineree suppeditat . Id autem fibi persuader tum quia nervi produntur obscuriores, quam pura medullaris substantia; tum quia eo crassiores evadunt, quo ab origine sua magis dimoventur: accedit etiam, quod fecto animalis viventis uno ex nervis præcipuis, pars, quæ ab origine fua fejungitur, adhuc vivat nutrita. Observat insuper, de more humores circumagi, inflammationem aliquando excitari, vulnera conglutinari, offa quoque confolidari in membro, quod ex nervi sectione immorum torpet, & fine sensu: quibus innixus præstantissimus Monrous rationibus affirmat, energiam illam nerveam, quæ ad actionem tenujum vasorum requiritur, nervis suffici & a vasis Piæ Matris, quæ nervos circumvestit, & ab substantia cinerea, quam illa gignit. Hanc autem vim in nervos a vafis inductam confirmat pluribus observationibus: imo alia addit argumenta ex quibus infert, propriam quandam inesse nervis existentiam, atque energiam fine cerebri influxu.

quitur apoplexiam? Balneis tantum domesticis huc usque usus ego sum. In his enim paralyticis immanes turbæ quam facillime excitantur ex summa eorum irritabilitate, atque sensilitate: in eos dirus dominatur erethismus; ut probant subsultus, contractiones spasticæ, acutissimique dolores, quibus læsa eorum membra sæpe excruciantur. Id autem confirmatur magis, ex quo contactus vel levis, vel lenis sonitus, odoresque vel mites, licet gratissimi, hujus classis ægros exagitant, divexantque. Quot ergo turbæ, & quantæ excitabuntur in iis tum ex efficaci stillicidii impulsu, tum ex validis salis, sulphurisque vaporibus, quos balnea, & luta thermalia circumquaque diffundunt? Namque ex his haud parum excutiuntur, & qui natura firmissimi sunt. Quapropter paralytici hujusmodi blanda tantum methodo, imo lenissima curandi sunt.

334. Has quidem animadversiones plerique neglexere: hinc factum est, ut nonnulli opinarentur opposita de usu thermarum. Quæ quidem opiniones oppositæ magis confirmabantur ex quo alii pejus, alii melius se haberent, qui a thermis redibant.

tion; argue onergian him cerebil lemand.

Verum quidem est, ægri corpus præparandum, ut thermas utiliter adeat. Hujus tamen præparationis desectus non est semper (ut a quodam summo viro) culpandus, si æger a thermis detrimentum capiat. Non enim unice quoad corporis præparationem, verum etiam quoad ægri assectiones, atque constitutionem interpretari debemus illud HIPPOCRATIS; quæ profuerunt, ob rectum usum profuerunt: quæ nocuerunt, ob id, quod non recte usurpata sint, nocuerunt.

335. His autem disquisitis de thermarum usu, aliqua addere oportet de jure viperino. Hemiplegia, aliaque paralysi correptis probant jus viperinum Medici plerique; quod tamen alii sutile quiddam, & iners, alii contra nimis acre, irritans, calefaciensque existimant. BECCARIUS (r), ut aliquid certius statueret, summa cum diligentia, & sagacitate instituit experimenta, ex quibus deprehendit, viperis inesse succum quemdam mitissimum, gelatinosum, tenuissimum, imo & resolventem: nam sero sanguinis humani admixtus, expositusque eo calo-

tyri samura, ques apopiexies rerone, vel prent

⁽r) Instit. Scient. Bonon. Comment. Tom. II. Part. I. pag. 101.

ris gradui, quo serum in gelatinam cogi solet, hujus congelationem retardat: coagulato tandem hujusmodi sero, adhuc reliquum in eo invenitur quidpiam solutum, aqueumque. Neque ergo iners, neque inutile penitus est jus viperinum, quod contra aptum deprehenditur, & ad serum viscosum, lentamque lympham leniter dissolvendam, & ad vividam, ut ita dicam, nutritionem præstandam.

Verum sicut energicæ viperarum particulæ diversimode agunt juxta diversitatem ægrorum; ita nequeunt omnibus congruere. Obfervatum est enim, jus vipereum haud convenire ægris, qui vel diathesi phlogistica, vel febre lenta cum calore, vel nimia nervorum mobilitate, spasmisque vexentur; quibusque sit temperamentum irritabile satis, atque biliosum. Substantia viperarum validius, quam par est, ægros hujusmodi commovet, ac calefacit, ut quotidie observamus; sed hac ipsa ratione innuitur utilis futura hemiplecticis, quibus vires vitales, solidæque corporis partes languescant, lympha vero lenta sit, atque viscosa. Optimum ergo remedium erit in paralysi tantum, quæ apoplexiæ serosæ, vel pitui-

(c) Infile Scient Bonon Comment Tom. II. Part. L. part. rost

tosæ, vel alicui metastaticæ succedat, uti adnotavimus supra.

336. At difficilius quidem est statuere, quibus suppeditanda, quibus deneganda sit electrizatio; remedium utique aliquibus paralyticis sa. tis utile, aliquibus contra satis metuendum. Observationes eædem, licet multiplicentur in dies, nondum patefaciunt omnino, quibus remedium hujusmodi utilitatem, quibus nocumentum sit adlaturum.

Pro certo quidem constat, electrizationem solidas corporis partes exstimulare, sluidas dissolvere, pulsus accelerare, hæmorragias promomovere, impetuque majori humores in caput impellere; imo & convulsiones excitare, ac paralyses gignere aliquando. Quos quum essertus electricitatis observarent experientissimi Medici, inter quos Tissotius celeberrimus, statuerunt, eos unice ægros electrizandos esse, in quibus circulantium humorum acceleratio, eoremque rarefactio metui nequirent, aut spasmus nervorum.

337. Quæ quum ita sint, sin minus metuere omnino, saltem suspicari debemus ex hoc remedio iis damnum, qui ex apoplexia sanguinea paralytici evasere; nec minus iis, qui, quum paralytici sint ex apoplexia quacunque, vel cerebrum produnt adhuc deordinatum satis, vel spasmum, contracturam, & immodicam membri paralysi affecti, aliorumque sensilitatem.

338. Has vero veluti leges, quæ jure videntur sancitæ, haud satis scrupulose observant Medici plures, qui solent quotidie electrico uti vapore. Omnes quidem in hoc conveniunt, quod nempe electrizatio vel aliquid damni, vel nihil utilitatis adferat iis, qui gravem adhuc produnt cerebri læsionem. At restituto sufficienter cerebro tentandam putant electrizationem: affirmant enim, eas adesse methodos, quibus vel ægro satis efficax suppeditetur electricitas, quæ vehementer stimulet, atque dissolvat, vel mitis ejus actio aptetur, quæ leniter resolvat obstructa, rigentia laxet, irritata sedet. Videtur ideo aliquibus lenis tentanda electrizatio etiam in hemiplegia, quæ veram subsequitur, vel præcedit apoplexiam sanguineam, restituto tamen satis cerebro. At magis audendum in paralysi, quæ a pituitosa, vel serosa exorta sit apoplexia: vis enim efficax electricitatis habebit glulus metallicus inhærens virgæ metallicæ, quam manu quis terræ communicans teneat. Quod si ægrum nimis sensilem notabili afficiant molestia scintillæ; membrum paralysi affectum obducatur lamina plumbea, sive, ut libet Mauducatur lamina plumbea, sive, ut libet Mauducatur lamina plumbea, qui carni adhæreat penitus: tunc super lamina, sive panno discurrat excitator, qui plures, lenesque scintillas exhauriet, lenique velut calore sovebitur membrum. Auctor citatus pluries se usum perutiliter suisse hac methodo affirmat (s).

electricus, qui ex phyala Leydensi deducatur, vel ex quadrato magico: tunc enim alios præter essectus, artus concutit, commoverque. Licet autem Medici haud sæpe usi sint hac methodo, constat tamen multiplici experientia, concussiones hujusmodi electricas, prudenter adhibitas, satis ægris plerisque profuisse. Perpensa sedulo tum ægri, tum morbi natura, Medicus pro indigentia limitare potest locum, & essicaciam electricæ concussionis. Pars enim

secta of electricis major, quam fua naturalis

constituento : negative escuelaciones de

⁽s) Memoir. sur les différentes Manieres d'aministrer l'electricité pag. 80.

corporis quælibet commoveri potest, intacto reliquo corpore: præterea, ut & per alias methodos, sic & per concussionem suppeditari electricitas potest ea mensura, quæ rerum prospectui apposita putetur.

qui sunt mobiles, atque sensiles nimis: insideant ipsi telluri, & horum pars electrizanda vel sub conductore statuatur, vel sub catenula, quæ ab conductore pendeat: tunc electricitas in ipsos aget unice inter permeandum. Nam vapor in hos ægros immissus, ex ipsis continue in terram insluet, quin ejus ulla siat congeries. Hæc autem eadem electrizatio augeri poterit, ac minui juxta diversam tum corporis distantiam ab conductore, tum vaporis mensuram, qui in conductorem devehatur.

347. Hæc autem omnia dicebamus de positiva electrizatione; aliquid nunc addendum de negativa, cujus existentia multis evincitur observationibus, indubiisque. Dicimus hominem positive electrizatum, quum ante in ipsum invecta est electricitas major, quam sua naturalis exigat constitutio: negative electrizatum eum vocamus, cujus naturalis electricitas arte imminuatur. Innuimus supra methodos eas, quibus positive quis potest electrizari; iisdem constat electrizari hominem posse negative; si negativa utamur machina. Adsunt enim multisormes tum positivæ, tum negativæ machinæ, ut videre est apud auctores: sed & possumus machinam solitam adhibere, dummodo ab anelectricis eam machinæ partem sejungamus, quæ conductori vaporem suppeditat; eique parti conjungatur electrizandus negative, dum ab anelectricis, & ipse semotus sit.

348. Verum quidem est electricitatem quoque hujusmodi negativam agére in corpus humanum tanquam remedium aperiens, oscillationesque excitans; ideoque, siquid ego video, in paralysi apoplexiam sanguineam excipiente vel semper metuendam, vel saltem maxima cum cautione esse administrandam: de materiali enim se habet ad eosdem, saltem ex parte essectus præstandos, quod vapor quamvelocissime se movens in corpus influat, sive essentiali enim se movens in corpus influat, sive essentiali enim se movens in corpus influat, sive essentiali enim se movens in corpus influat, sive essentissime se movens utilitates affirmant plures experientissimi viri, quas ut exponamus, aliqua sunt prænotanda.

Et primo quidem, pars substantiæ corpus humanum componentis idioelectrica est; scilicet natura sua cohibet in se vaporem electricum, cujus particulæ particulis ejus substantiæ immiscentur, assimilanturque ita, ut dissicilius sejungantur: hunc autem vaporem sixum dicunt. Pars vero substantiæ humanum corpus componentis anelectrica est: nempe ad instar vasis recipit vaporem electricum, qui in ipsam incurrat, eam rursus relicturus, si desiciente generali electricitatis æquilibrio, in aliud corpus aditum pateat: & hunc vaporem liberum vocant.

Quum ergo quis electrizatur positive, oneratur ipse novo vapore libero, cujus pars, uti
plerique conjiciunt, assimilatur substantiis idioelectricis hominis; nec ab ipsis avolat, ut vapor liber, quum homo idem iterum conjungitur cum anelectricis corporibus. Contra, quum
quis electrizatur negative, expoliatur ipse, saltem ex parte tum vapore libero, tum quoque
portione aliqua vaporis fixi, ut asserit cum aliis
BERTHOLONUS; quæ quidem portio fixi, ut portio liberi, haud redit in corpus humanum statim, atque communicet iterum cum anelectri-

cis. Quare, inquiunt, præter communes utriusque electrizationis essectus; peculiaris essectus
est positivæ augere, negativæ imminuere electricitatem corporis humani naturalem. At quidquid Bertholonus conjectet, aliique, ut vim
explicent electricitatis negativæ; me quidem illud præcipue commovet, quod in semetipso observabat Licthembergius (t); quod nempe illæsus electrizabatur positive per horas aliquot;
at contra negative vix electrizatus angustiis vexabatur, vertiginibusque.

349. Quum itaque plures opinentur nimiam irritabilitatem, nimiamque sensilitatem, ac inde partium spassicam contracturam, atque convulsiones a nimia electricitate pendere; ideo contra hæc vitia affirmant summum esse remedium electrizationem negativam, quæ aptissima est ad nimiam electricitatem naturalem imminuendam. Asserunt enim (u) pluries se observasse eorum tantum mortuorum, qui dum viverent, convulsionibus obnoxii erant, nervos excessive saturatos electricitate. Assirmant in-

⁽t) Bibliotheque Du Nord Tom. II. pag. 339.

⁽u) BERTHOLON De L'electricité du Corps Humain Tom. I. pag. 335.

fuper hujusmodi electrizationis theoriam apprime cohærere experientiæ: quamplures enim spasmis, & convulsionibus affectos ad salutem integram negativa electrizatione restitutos suisse testantur. Et revera, inquiunt, in spasmodicis morbis, atque convulsivis, saltem sæpius, calida nocent remedia, & phlogistica; juvant contra refrigerantia, & antiphlogistica: at quid magis antiphlogisticum, quam negativa electrizatio, dum per hane verus detrahitur humano corpore electricus ignis? Negativa ergo electrizatio videtur satis profutura hemiplecticis ex apoplexia convulsiva, qui spasticis contractionibus, convulsionibus, atque immodica sensilitate vexantur.

350. Ast erit utilior tum positiva, tum negativa electrizatio, siquidem Medici utramque juvent victu, vestitu, aliisque idoneis remediis pro rerum exigentia.

Hæc erant, quæ veluti attingere putavi super electricitate. Quumque in dies augeatur utilitas, quam ex electricitate deprehendunt Medici plerique clarissimi; id satis videtur cupiendum, quod hæc omnia generatim apud nos probe noscantur. Sunt enim inter nos, ut olim

inter exteros, qui medicam electrizationem parvipendunt, ac velut inutilem experti sunt aliquando. Hisce tamen permotus nemo, ut auguror, essicax negligat remedium: si enim Medici, certa quadam constantia, suos compellant ægros ad Machinam electricam, &, quantum Medicum deceat, diligenter omnia perpendant, eo sorte deveniemus, ut certius statui possit, quibus ægris, quibusque modis sutura sit utilis, sive inutilis, sive nocens electrizatio: nostris hinc ægris quammaximum sorte emolumentum, quod ab omnibus mecum cupiendum est.

pe, e preientando de feires Copie alte d'ulois-

GIROLANO ASCANO GIUSTINIAN E RIE ZOANNE VALEABESSO ESE

FRANCESCO PRIMED K. Proc. Rd.

Registrato in Libro a Carre a 70 at Num 255

" Albertantonia Sanferma Segr.

NOI RIFORMATORI

DELLO STUDIO DI PADOVA.

Avendo veduto per la Fede di Revisione, ed Approvazione del P. F. Carlo Dom. Bandiera Inquisitor General del Santo Offizio di Brescia nel Libro intitolato: DE APOPLEXIA PRÆSERTIM NERVEA COMMENTARIUS MS. non vi esser cosa alcuna contro la Santa Fede Cattolica, e parimente per Attestato del Segretario Nostro, niente contro Principi, e Buoni Costumi, concediamo Licenza alli Fratelli Pasini Stampatori di Brescia, che possi essere stampato, osservando gli ordini in materia di Stampato, osservando gli ordini in materia di Stampe, e presentando le solite Copie alle Pubbliche Librerie di Venezia, e di Padova.

Dat. li 28. Settembre 1788.

- (GIROLAMO ASCANIO GIUSTINIAN K. Rif.
- (ZUANNE VALLARESSO Rif.
- (FRANCESCO PESARO K. Proc. Rif.

Registrato in Libro a Carte 270. al Num. 2536.

Marcantonio Sanfermo Segr.



