Dissertatio medica inauguralis, de hydrocephalo acuto quam, Annuente Summo Numine, Ex Auctoritate dignissimi Vice-Cancellarii Archibaldi Davidson, S.S.T.P.P. ET Collegii Glasg. Praefecti; Nec Non, Amplissimi Senatus Academici Consensu, ET Nobilissimae Facultatis Medicae Decreto; pro gradu doctoris, Summisque In Medicina Honoribus AC Privilegiis Rite AC Legitime Consequendis, In Comitiis Universitatis Glasguensis, eruditorum examini subjicit Joannes Colquhoun, A.M. Scotus, AD Diem XVII. Junii, Hora Locoque Solitis.

Contributors

Colquhoun, Joannes. University of Glasgow. Library

Publication/Creation

Glasguae: Excudebant Gulielmus Reid et Soc, 1796.

Persistent URL

https://wellcomecollection.org/works/gk84f8q3

Provider

University of Glasgow


License and attribution


This material has been provided by This material has been provided by The University of Glasgow Library. The original may be consulted at The University of Glasgow Library. where the originals may be consulted. This work has been identified as being free of known restrictions under copyright law, including all related and neighbouring rights and is being made available under the Creative Commons, Public Domain Mark.


You can copy, modify, distribute and perform the work, even for commercial purposes, without asking permission.



Wellcome Collection 183 Euston Road London NW1 2BE UK T +44 (0)20 7611 8722 E library@wellcomecollection.org https://wellcomecollection.org







David lurray Glasgow. John bolguhoun graduralet at Glasgors

M. A. in 1792 and MA in 1796

As the dedication obours he was song

David Colguhoun of Jours, a physician in

Grunock, who became a member yether

pacelly 28 hyricians and Parposes Volungors in

1771.



DISSERTATIO MEDICA

INAUGURALIS,

DE

HYDROCEPHALO ACUTO.

DISSERTATIO MEDICA INAUGURALIS,

DE

HYDROCEPHALO ACUTO, QUAM,

ANNUENTE SUMMO NUMINE,

Ex Auctoritate dignissimi Vice-Cancellarii

ARCHIBALDI DAVIDSON, S. S. T. P. P.

ET COLLEGII GLASG. PRAEFECTI;

NEC NON,

AMPLISSIMI SENATUS ACADEMICI CONSENSU,
ET NOBILISSIMAE FACULTATIS MEDICAE DECRETO;
PRO GRADU DOCTORIS,

SUMMISQUE IN MEDICINA HONORIBUS AC PRIVILEGIIS
RITE AC LEGITIME CONSEQUENDIS,

IN COMITIIS

UNIVERSITATIS GLASGUENSIS,

ERUDITORUM EXAMINI SUBJICIT

JOANNES COLQUHOUN, A.M.

SCOTUS,

AD DIEM IVII. JUNII, HORA LOCOQUE SOLITIS.

GLASGUAE,
EXCUDEBANT GULIELMUS REID ET SOCII.
1796.

Mr Steele from His Obd

ACTUAL EVEN DESCRIPTION OF A COCCOUNT STREET, STREET,

EXCURSION CULTURAL SAME SERVICE.

Patri suo carissimo, DAVIDI COLQUHOUN,

De Torrs;

Viro

integro proboque;

qui,

in oppido GREENOCK

Medicinam,

per multos annos,

prosperrimè fecit;

ob

multa beneficia in fe collata,

et

Paternum amorem,

has

Studiorum

primitias,

Summa reverentia,

D. D. Cque

AUCTOR.

DISPUTATIO MEDICA

INAUGURALIS,

DE

HYDROCEPHALO ACUTO,

JOANNE COLQUHOUN, AUCTORE.

§ I. Quanquam ex vetustorum scriptis parum constat, eos scivisse hydrocephalon in capite consistere, tamen nequaquam concludere licet, eos hoc morbo nunquam affectos esse. Signa enim eadem cum iis, quibus, apud nos, hydrocephalos cognoscitur, a compluribus vetustis scriptoribus narrantur. Veruntamen, ex quibus causis haec signa orta sint, cognoscere non potuerunt; propterea quòd, ne cadavera quis ferro saedaret, legibus antiquitùs sancitum est.

II. Hujus morbi PAISLEY, GLASCUENSIS, omnium primus, signa luculenter descripsit; et

WHYTT, auctor fidus in primis, in scriptis quibusdam, quae, post eum aliquandiu humatum, edita sunt, susè et optime disseruit, quam sit gravis et mortiser morbus.

III. Alii quidam Medici, qui hos (II) fecuti funt, multum curae et studii in perquirendo, quibus causis proveniat, et qua ratione curetur, posuerunt; et complures, quibus multae eum observandi oblatae sunt occasiones, in primis Fothergill et Watson, literis plurima prodiderunt, digna quae perlegantur, et in memoria insigantur perlecta. Quin autem, omnium primus, quâ naturâ sit hic morbus, bene expedivit; et, quae ille compresse dixerit, haud pridem productius exposuit Rush.

IV. His (I.—III.) praemissis, proximum est, ut mala, quibus miseros afficiat hydrocephalos, breviter et ordinate memoremus.

SIGNA.

V. De Hydrocephali diuturnitate inter auctores multum discrepat. Fert Whytt, hunc morbum plerumque in sex vel septem hebdomadas protrahi: Fothergill, nunquam, quantum ipse vidit, ultra tres. Percival, subductis rationibus, certiores nos facit, ex novemdecim hydrocephalo aegris, qui ei curae erant, septem intra secundam hebdomadam

mortuos esse; sex, intra tertiam; quatuor quartâ serè; unum sextâ; et unum, ad duodecimam usque miseram vitam produxisse. Atque ait Gregory, etiamsi hunc morbum decem diebus ad perniciem procedere viderit, rarò tamen lethiserum esse ante secundam hebdomadam sinitam; sed saepius inter hanc et sextam, et interdum, ut videre ipsi semel contigit, tres ampliùs menses produci.

VI. His (V.) cognitis, cogere licet, omnino incertum esse, quo tempore siniatur hydroce, phalos. Seriùs enim, ut videtur, ad sinem perveniat, occusve, prout aeger sirmà, an insirmà, corporis valetudine antea suerit, atque sanguine, necne, plenus; prout capite extrinsecùs laeso, an magna caloris vi, in morbum inciderit; demumque, prout opportunè, necne, ei medicina subvenerit.

VII. Hydrocephalon Neurosium classe, Comatum ordine, Apoplexiae genere, Cullenus, ingenio clarissimus, posuit; et, rectè hoc secerit grandaevus, an secus, nobis infrà locus quaerendi erit.

VIII. A CULLENO Hydrocephalos definitur "Apoplexia paulatim adoriens; infantes et impuberes, primum lassitudine, febricula et do" lore capitis, dein pulsu tardiore, pupillae di-

IX. Haec (VIII.) definitio, quippe in qua abfunt quaedam, in omnem hydrocephalon non valet; neque, profectò, quam comprehendit, ea aetas cuique hoc morbo laboranti convenit. Quanquam enim hic infantes et impuberes potissimum rapit, adultis tamen interdum mortem affert, qui, ut certiores nos facit Fothergill*, viginti quinque annos complêrunt, imó etiam, qui, ut ait Huck+, inter trigesimum et quadragesimum annum, aetatem agunt. In ventriculis cerebri hominis triginta quinque annos nati, qui amico nostro medicinam facienti curae erat, unciae quator aquae, post mortem, inventae sunt, atque, ab anteriore et dextra parte ventriculi lateralis dextri, ferro patefacientibus fub aspectum venit abscessus, in quo puris propè uncia inerat.

X. Scriptis tradidit Fothergill, duas puellas, inter decem et tredecim annos natas, et duas adolescentulas, aetatem inter decimum septimum et undevicesimum annum agentes, hydrocephalo perire; atque Ludwigt, his simili-

^{*} Medic. Observ. et Inquir. vol. 4.

[†] Medic. Observ. et Inquir. vol. 4.

⁴ Baldingeri: Syllogie vol. v. p. 184.

busque adductus, existimat, foeminas plerumque esse, quas, post decimum aetatis annum, hic morbus adoritur. Nihil autem satis sirmi nobis videtur, quamobrem ad hanc opinionem accedamus. Ex iis enim comparate perlectis, quae de Hydrocephalo acuto auctores gravissimi prodiderunt, uno ordine mares et soemineas habere prorsus opinamur.

XI. WHYTT, locuples auctor, conspicatus, quam aliter aliis hydrocephali acuti temporibus arteriae se moveant, hujus cursum in tria stadia dividit. Alii auctores eum imitati, divisionem, quam omnium primus secit, secuti sunt.

XII. Multùm autem inter medicos discrepat, quibus signis Hydrocephalos incipiat. Fert Whytt, infantem aliquot ante hebdomadas, imò interdum etiam menses, languescere, quàm hic morbus infesta signa inferat. Ait, contrà, Fothergill, infantes plerosque; quos videre illi contigit, subitó et inopinanter invassisse, dum oblectamentis occupabantur: at consitetur tamen, raros quosdam, paucos dies, priùs marcuisse, quàm eos manifestus morbus corripuit.

XIII. Hydrocephalos a languore, et a mentis pariter et corporis pigritia, incipit. Pôst paulò, aliqua pars infra caput, modò cervix, modò humeri, modò crura, modò, sed rariùs, brachia, dolet. Dolores autem neque aequè acuti sunt, neque in eadem semper parte manent; interdum enim leves sunt, interdum ab una ad aliam partem pervagantur.

XIV. Eodem ferè tempore, aeger ventriculus esculenta, ut sanus solebat, appetere desinit:
facies pallescit: febricula obrepit; quae interdem vix quicquam aut nihil remittit, sed ita, ut
coepit, continuat, interdum matutinam quotidie
remissionem habet, vespertinam accessionem.
Arteriae, ut ait Whytt, ab ipso morbi initio
celerrimè moventur; de hoc autem silet Fothergill. Certiores nos facit Gregory, primo
stadio plerumque, ut ipse observavit, nonagies
aut centies vicies, sexagesima quaque horae
parte, micare. Summa cutis calida et arida sit.
Lingua abida plerumque est; interdum nitida
et subrubra: nonnunquam aphthis deturpatur.

XV. Cùm eò increverit morbus, ventriculus, qui ab initio languidus erat, crebra vomitione afficitur. Alvus vel foluta admodum est, vel adstricta; vel folutam adstricta subsequitur, adstrictam vicissim soluta. Quae ex soluta infrà errumpant, ea colore porracea sunt, et pessimam odoris foeditatem habent: compressam nulla, nisi acriora cathartica affatim devorata, possunt movere.

XVI. Lucem nunc oculi, plùs minùs, refugiunt. Caput gravissimè dolet: sed una plerumque pars ejus, prae caeteris, vertex, putà; vel frons, supra orbitas; vel alterutrum latus, in quod, dum rectum corpus est, caput inclinat*.

XVII. Dolores capitis et aliarum partium sic urgent, ut, his gravioribus, illi leviores sint, his autem levioribus, illi intendantur.

XVIII. Hydrocephalo correpti, inter somnum, quem initio rarò capiunt, licèt lecto
multùm indulgeant, tanquam vermiculati dentibus stridunt, nares carpunt, et, vigiles dum sunt,
de dolore abdominis conqueruntur. Pupilla,
plùs minùs, dissunditur et dilatatur, aciesque
ejus aliquantùm hebescit. Oculi utrique, prae
musculorum quorundam resolutione, quò velint
aegri, intendi non possunt, sed, quo trahunt sani etiamnum musculi, moventur, ibique
consistunt.

XIX. Ingravescente morbo, febris, praesertim vesperascente die, multum intenditur; totumque corpus, maxime autem caput, incalescit: turgescit, rubescitque facies: sitis vehemens est; dissicillimus spiritus: Capitis dolor adeo intenditur, ut eo cruciatus aeger miserandas ejulationes edat: interdum musculi faciei

[·] Vide Quim.

leviter convelluntur; atque accedit delirium, imò, praesertim si adultus aeger sit, mentis alienatio.

XX. Hae (XIII—XIX) notae primum hydrocephali stadium infigniunt; quod certo profectò tempore non finitur, at rarò tamen ultra duas, vel ad maximum tres, hebdomadas protrahitur.

XXI. Per totum morbum, urina varia est, sic ut eâ solâ observatâ, neque quantâ vi morbus urgeat, neque quomodo dignoscatur, neque qua curetur ratione, possimus cognoscere.

XXII. Morbo fecundum stadium ineunte, arteriarum percussus ex celerrimis tardi admodum siunt, neque plures, quàm octoginta, septuaginta, sexaginta, imò interdum quadraginta, sexagissmà quaque horae parte numerantur. Quando igitur infantis, qui caeteris malis, quae numeravimus, urgetur, arteriae se usque eò submittunt, ut minùs sexagies, sexagesima horae parte, micent, est, quòd eum hydrocephalo laborare suspicemur. Arteriae, dum tardè moventur, etiam non aequis intervallis; neque rarò motus intermittunt.

XXIII. Haec arteriarum pulsuum (xxii.) mutatio, certo tempore, ab initio adversae valetudinis, non incidit, sed plerumque haud minus unam, haudve ampliús tres hebdomadas, ante mortem.

XXIV. Quanquam autem submittunt se arteriae, calor usque eò non remittit, ut interdum intendatur: caput, ut serunt Whytt et Gregory, bonus uterque auctor in primis, etiamnum vehementer dolet; nares aridae sunt; simulque omnia, praeter incitatissimos arteriarum motus, si non intendantur, saltem nihilo sunt remissiora. Verùm sunt tamen, qui dicunt, etiamsi caetera omnia mala aequè, ut antea, gravià perstent, dolorem tamen aliquantum remittere, vel saltem de eo minùs conqueri aegrum.

XXV. Etiamnum aeger continuâ ferme vigiliâ premitur; at languidus est, neque, licèt sopore nondum urgeatur, rectus sedere potest. Continenter et miserabiliter ejulat; sed quid sibi rei sit, quòd ita faciat, alio modo nequit, vae miser! significare percunctantibus medicis aut amicis, quàm fronti aut ventriculo manum apponendo. Ex somno, si quando iniverit, nullam ferè malorum accipit requietem: brevi enim, sicut terribilibus visu formis perterritus, subitò excitatur.

XXVI. Nunc mala, quibus jam premuntur oculi, omnia multùm ingravescunt, vel, si nulla hactenus acciderint, urgere incipiunt. Eorum

enim pupillae permultum dilatantur; et globi, propter musculos quosdam, prae caeteris, resolutos aliquoversum sic trahuntur, ut aegri strabones siant, et res, simplices vatura, duplices videantur. In hydrocephalo in longum porrecto, hujusmodi visus compluries, ut perhibet Gregory, apprimè sidus, decedit et revertitur; et etiam hoc morbo aegrum memorat, qui, quo possitu se haberent res ante oculos, ostendere potuit.

XXVII. Interdum hoc morbi tempore, sudor oritur; quo tamen mala, quibus aeger cruciatur, nihilo magis levantur. Nunc aeger, si haud dum deliraverit, intra verba desipere incipit, imò interdum insurgere, et violenter quaedam manu facere. Nonnunquam etiam hoc tempore sopore devincitur; sed saepius non antè hoc opprimitur, quám morbus magis inveteravit.

XXVIII. Nunc plerumque aeger cibos ori immissos avidissimé devorat, neque, ut omnia ferme antea devoratos rejicit. Alvus plerumque compressa est, nonnunquam autem vermes, aut vermium partes, infrà transmittit. Animae, ut ait Whytt, intoleranda fere odoris foeditas est.

XXIX. Nonnunquam, etiam postquam eògravitatis increverit, morbus remittit, licét rariùs, quam primo stadio, aut initio secundi; sed, serius ocius, gravis, ut antea, revertitur. XXX. Paucos plerumque antè dies, quam aeger morti occumbit, motus arteriarum ex tardis et inordinatis fiunt ordinati; et adeo celeres, praequam funt in ullo ferè alio morbo, ut vix, faepe ne vix quidem, possint ab explorante medico numerari. Certiores nos facit Whytt, pauciores, sexagesima quaque horae parte, nunquam ipsum numerasse, quam centum et triginta; et, quod in primis mirandum est, semel, eodem tempore, ducentos et decem. Hac mutatione arteriarum motuum hydrocephalos transit in id stadium, quod haud perperam tertium medici nominarunt.

XXXI. Per tertium stadium, arteriarum pulsus numero, inter duos extremos a Whytt
(XXX) memoratos, variant. Modò enim frequentiores sunt, modò rariores; sed, ut idem
auctor est, frequentissimi ea die, quae deplorato
aegro summa venit.

XXXII. Aeger, qui antea ex medicamentis fomnum, ut malorum requietem, at plerumque frustra, quaesivit, nunc sponte somniculosus sit; neque multò post, somno ultra debitum, et sensus stupore urgetur. Manus, si modò, quò velit, movere possit, caput arctè complectuntur. Sopore excitatus, quaedam incompositè et remissa voce mussitat: deinde sopore denuo occupatur;

quo dum devincitur, animam difficulter, et, attonitorum instar, cum stertore, reciprocat.

XXXIII. Quando eó (XXXII) discriminis preventum est, palpebrae resolvuntur; pupillae perstant dilatatae; neque lux, vèl vividissima, oculi levissimum quidem sensum aut contractionem movet. Nunc caecus, ex toto, est moriturus aeger.

XXXIV. Nonnunquam, prae nervis opticis inaequaliter compressis, unius oculi, quam alterius, pupilla magis dilatatur. Semel bisve Whytt observavit, pupillas, quae dilatatae jam erant, tres quatuorve dies ante mortem, ad naturalem magnitudinem contrahi; et brevi, post aquam cinnamomi cnm spiritu volatili oleoso assumptam, vel alcali volatili naribus admoto sese disfundere, brevi post iterum sese coutracturas*.

XXXV. Interdum, ut testatur Whytt, sanguis profluit ex naribus; sed hoc accidit rarissime. Nonnunquam facies livescit; atque summa cutis, hic illic, sed maxime in artubus et pectore, rubris maculis variatur. Per ultimum hoc morbi stadium, alvus nonnumquam pertinaciter astricta est; saepius autem faeces

[&]quot; Whytt's Works,

pariter atque urina, aegro insciente, dejiciuntur.

XXXVI. Aeger, cùm in extremum pervenerit discrimen, non solum oculis, sed interdum, licèt rarò, etiam auribus captus est. Uno alterove ante mortem die, tunica conjunctiva inflammatione capitur: facies nunc rubescit; nunc pallescit: maxima et spirandi et devorandi dissicultas est: arteriae quam imbecillime moventur; et adeo frequenter, ut vix, saepe ne vix quidem, possint numerari: totum corpus intremiscit: musculorum tendines subsiliunt: aeger miserandus toto corpore convellitur; tandemque ei mors malorum requietem affert.

XXXVII. Non autem semper signis omnibus, quae (XIII—XXXVI) memoravimus, hydrocephalos notatur. Interdum enim neque vomitus, neque oculorum mala, neque stupor mortem antegreditur. Nonnunquam, aequalibus temporibus interpositis, signa intermittunt usque eò, ut cinchonae cortex multùm proficiat.* Quinetiam, interdum initio arteriae tardè micant; deinde celeriter; tandemque, ut initio, tardè iterum: neque, per totum morbum, aut caput dolet, aut oculi lumen resugiunt, aut, ante ultimum ferévitae diem, pupillae dilatantur.

^{*} et † vide Quin Differt. Med. Inaugur. Edin. an. M,DCC,LXXIX.

XXXVIII. Nonnunquam, ut certiores nos facit Rush, per totum morbum, aeger, ut fanus folebat, cibum appetit; auditus acerrimus est; neque arteriarum pulsus, contra consuetudinem, tardus est, aut inaequalis. Quinimo, ut idem auctor est, hydrocephalos interdum in alterius lateris resolutionem desinit; interdum, etiam cum neque nausea praecesserit, neque capitis aut artuum dolores, sed morbus a signis dessitillationis inceperit, tamen, cerebro patesacto, aliquid essus aquae intus conspicitur.

INCISIS CADAVERIBUS PATEFACTA.

XXXIX. Incisis cerebris eorum, quos hydrocephalos abstulit, eadem serè in omnibus introspicienti sese offerunt. Ferme enim semper in cerebri ventriculis liquor serosus, limpidus seu sufflavus, oculis percipitur. Plerumque in omnibus simul continetur, ob pervium omnium inter se usum; sed, si omnes in se invicem non patent, in quibusdam tantum, maximè lateralibus.

XL. Liquor, in ventriculis contentus, duabus quatuorve unciis quantitate aequalis est; neque, ferunt medici, calore coit. In unius autem cerebri ventriculis, ut a Paisley accipimus, inventae octo unciae liquoris funt, et plurimae bydatiotes; plexus choroides, contra confuetudinem, induratus erat; atque ejusdem cerebri dura mater, quam sana, crassior multo, piae matri arctissime adhaerebat.*

XLI. Nonnunquam cerebri superficiem oblinit glutinosus liquor; qui tamen, curiosiùs inspectus, nihil aliud videtur, quam serum in tunicam arachnoidem effusum.†

XLII. Interdum tumores induratos in diversis intra cranium partibus, modò in cerebro, modò in cerebello, modò in meningibus, praecipuè dura, conspicati sunt anatomici. Whytt detexit tumorem, ovo gallinaceo magnitudine aequalem, thatamos nervorum opticorum degravantem. Gregory quoque ait, in uno ex tribus eorum hychocephalo laborantium, quos ferro patesieri praesens conspicatus est, tumores, in una cerebri parte aliave, in conspectum venisse; atque mentionem facit unius, in cerebello inventi, qui non solùm duriusculus erat, sed etiam sussilar unius colore. Petit et Monro, clarissimi sanè anatomici, certiores nos faciunt, se propriis oculis glandulam pituitariam duritià affectam vidisse.

XLIII. Venuntamen, interdum tumores adeo

^{*} Vide Edin. Med. Effays, vol. III. p. 338.

[†] Aud. GREGOR. Praelett. de Medic. Pratt.

non duri funt, ut videantur in eo fuisse, ut suppurarent; et haud multum apparet abfuisse, ut putresceret cerebrum.

XLIV. Certiores nos faciunt Quin* et Gregory† in cerebro puellae, quae, ante mortem,
fignis hydrocephali propriis affici videbatur, nihil quicquam, post mortem, liquoris inventum
esse; et vasa omnium intra calvariam partium sanguinem continentia, contra consuetudinem, turgida fuisse, haùd secùs atque immisso tenui liquore aliquis ea implevisset. In cerebris etiam
aliorum, quos hydrocephalos rapuit, venae, sanguine supra consuetudinem plenae et turgidae,
incidentibus in conspectum venerunt.

XLV. Asserit Rush, ex sex, quos morbus, de quo disputatur, ex medio sustulit, quorumque cerebra, post estlatam animam, ferro patefecit, in cerebris quatuor indubia inflammationis signa oculis sese obtulisse.

DIAGNOSIS.

XLVI. Hydrocephalos, quamdiu haud dum bene cognitus esset, pro sebre, quam intestinorum vermes concitant, habitus est. Neque, prosecto,

[†] Vide Quin Differtat. Med. Inaug.

^{*} Aud. GREGOR. Praelect, de Medicin. Pract.

hoc mirum erat; cùm praesertim hydrocephalos et verminatio tot signa communia habeant, capitis, nempe, aliarumque corporis partium dolores; pupillarum disfusionem; interdum etiam convulsiones et vermium dejectiones.

XLVII. Ob tantam signorum communitatem, hydrocephalon, praecipuè incipientem vel saltem nondum inveteratum, a verminatione internoscere, in primis arduum est. Veruntamen, non adeo similes sunt hi morbi, quin, utro duorum aeger laboret, peritus medicus possit suspicari. Hydrocephalicis enim, quam verminosis, caput vehementius dolet, atque sanguine facies magis aequabiliusque turget et rubet.

XLVIII. Pro hydrocephalo quoque longo habitus interdum acutus est. Hi tamen morbi inter se dissimiles sunt. Longus enim infantes brevi tempore post partum invadit, antequam cranii suturae commissae sint; atque essicit, ut in miram magnitudinem caput increscat. Haud rarò etiam adultos tentat, praecipuè aquâ inter cutem tumidos, qui externo etiam hydrocephalo simul afficiuntur.

XLIX. Incisis cadaveribus eorum, quos peremit longus hydrocephalos, magna vis aquae, imò haud rarò aliquot librae, intra cranium reperiuntur. Cerebri ipsius magna interdum pars deest; haud raró, ut certiores nos facit Monro, nihil quicquam reliquum est, praeter exiguam, in basi cranii et supra orbitas oculorum, partem.

Minimè autem hinc, ait idem praeclarus anatomicus, concludendum est, desideratam cerebri partem aquâ solutam esse, sed quod multo verisimilius est, vasis bibulis, licèt nondum monstratis, absorberi.

L. Quinetiam, longus hydrocephalos interdum in aliquot menses, imò etiam annos, protrahitur, et vires usque eò labefacit, ut collum magnum capitis pondus tolerare vix possit. Interea, quod, cerebro insano et manco, in primis mirabile est, mens omnibus virtutibns integra manet et incolumis.

LI. His (XLVIII.—L.) cognitis, et in memoria retentis, medici acutum hydrocephalon longo dignoscere plerumque poterunt.

LII. Duritiae, porrò, glandularum mesentericarum et hydrocephali acuti quaedam signa
communia sunt. Sed, illo morbo urgente, arteriae celeriùs, quàm naturaliter debent, et non
aequis intervallis moventur; at nunquam, ut
secundo hujus stadio, tardius et imbecillius.
Quinetiam, in hoc morbo secus ac in illo,
arteriae quando solito incitatius, simul et aequalibus plerumque intervallis, micant.

LIII. Denique, ne multa, si quis, nondum septendecim annos natus, languore, nausea frequenteve vomitione, animo demisso, lucis impatientia, lenta febricula, capitis dolore afficitur; sique haec mala lenioribus nec vomitionibus nec purgationibus multum levantur; tunc fatis supèrque est, quamobrem, ne hydrocephalo acuto implicetur, timeamus. Verùm, cùm hydrocephalos usque eò increverit, ut arteriarum motus multum tardentur, neque tamen calor cutis, sitis, et capitis dolor remittant; cum aeger strabo fiat, resque, simplices naturâ, duplices judicet; cum diffusas pupillas habeat, neque oculos aptos quos stimulet vel clarissima lux; cumque miserabiles ejulationes tollat, et fuae mentis non sit: tum, profectò, dubii, quis morbus urgeat, diutius effe non possumus. Eoque adhue minor apud nos relinquetur dubitatio, quin hydrocephalos acutus fit, fi aegri fratrem aut sororem hoc morbo periisse, cognitum habeamus.

CAUSAE REMOTAE.

LIV. Praedisponens—Quum impuberes, simul constitutione corporis simul temperamento inter

se vel dissimillimi, hydrocephalo acuto rapiantur; dicere, quae sit corporis proprietas, quae quosdam, prae caeteris, aptos reddat, qui hoc morbo corripiantur, imprimis arduum et difficile est.

LV. Ex triginta duobus hydrocephalicis, quos vidit Percival, undecim manifestis scrosulae notis desormes erant; tres notas minus evidentes edebant, et quatuor capitibus admodum magnis erant insignes. Tot ex iis hydrocephalo acuto laborantibus, qui huic medico curae erant, eos suisse, quos scrosula desormavisse quibusve lateret, non est, quare miremur; cum praesertim medicinam exerceret in magna et frequente urbe, ubi scrosula haud rara sit.

LVI. Opinatur quoque GREGORY, eos, quibus latet scrofula, aptos, prae caeteris, esse, qui in hydrocephalon acutum incidant; et profitetur, se vidisse, in iis hoc morbo, correptis, tumores, qui scrofulam testarentur.

LVII. 1. Quanquam, ex consensu medicorum tanti nominis, verisimile est, impuberes, quos deformat quibusve latet scrosula; esse, prae caeteris, hydrocephalo acuto obnoxios; tamen ii sumus, qui credamus, scrosulam nulla ratione eos huic morbo opportuniores reddere, nisi quatenus corpora debilitando aptos faciat, quorum glandulas, praesertim conglobatas tarda inflammatio afficiat.

2. Neque, profectò, satis constat, eos, prae caeteris, quibns sunt magna capita, hydrocephalo acuto patere; praesertim cum hic morbus multos absumat, qui capitum magnitudine haudquaquam insignes sunt.

LVIII. Quidam existimant, eos praecipue infantes morbo, de quo disputatur, exerceri, quibus, post partum, capitum ossa justò maturius arctè committuntur, sic, ut obstetur, ne capita in magnitudinem increscant, quantam postulet vis, qua in ea sanguinem cor et arteriae impellant.

LIX. Etsi hydrocephalos acutus fortasse non potest dici, haereditatis instar, a parentibus ad liberos pervenire; attamen ex congenita quadam corporis proprietate oriri, quae ex iisdem parentibus natorum plùs minùs communis est, affirmare licet, quum saepè eheu! nimis plures ejusdem samiliae liberos invadat et rapiat.

LX. Quum hydrocephalos acutus infantes aliis quibuslibet morbis, pertussi, putà, et rubeola, debilitatos saepe afficiat; impuberes prae adultis; vigetos ingenio prae tardis; et post certam aetatem, faeminas, fortasse, prae maribus: numne concludere licet, proprietatem cor-

poris, in qua proclivitas in hunc morbum confistit, esse irritabilitatem nimiam, qua infantes et soeminae insignes sunt.

LXI. Excitantes—Causae numero plurimae, quae hydrocephalon acutum concitare feruntur, ab auctoribus memoratae sunt; quarum aliae plùs, aliae minùs verae, et ad concitandum efficaces, videntur.

LXII. Urina suppressa, et aliae etiam causae, quotquot hydropem faciunt, hydrocephalon acutum adducere ab iis dicuntur, qui hunc longo hydrocephalo non dignoscunt.

LXIII. Praeterea, hunc morbum concitant caput percussum aut contusum; magna vis caloris, praesertim ex ictibus servidi solis nudum caput impingentibus; aliaquae quotquot committunt, ut in caput sanguis justo enixiùs et copiesiùs impellatur, quibus annumeranda sunt inveterata ulcera nimis subitò sanata.

LXIV. Quinetiam, alii quidam morbi funt, qui hydrocephalon acutum concitare dicantur, quippe cùm iis haud raro fuperveniat. Hujus generis funt febres remittentes, intermittentes; exanthemata; rheumatismus; phthisis; verminatio; colica; paràlysis; melancholia; dysenteria; dentitio.

CAUSA PROXIMA.

LXV. Humor, in cerebri ventriculis contra confuetudinem contentus, haud ita pridem proxima hydrocephali acuti caufa habita est; neque, profesto, dubitari potest, quin in cerebris plerorumque ex iis, quos abstulit hic morbus, plus minus esfusi humoris ab incidentibus inventum sit. Nequaquam autem ideo concludendum est, hunc humorem causam esse, ex qua, tanquam ex communi omninum trunco, oriuntur signa, quae hydrocephalon acutum testantur. Pari enim ratione cogat aliquis, gangraenam, in quam saepe procedit intestinorum inslammatio, proximam inslammationis, qua ipsa esse causam.

LXVI. Qurn opinatur, inflammationem vaforum cerebri proximam hydrocephali acuti
causam esse*; et nunc omnes serè medici ei asfentiuntur. Veram esse hanc opinionem probant non solum causae remotae, et signa; sed
etiam ratio medendi, et ea, quae, incisis cadaveribus, in conspectum veniunt.

LXVII. Quae enim causae, committendo ut in caput sanguis justo vehementiùs et copiosius

^{*} Quin Differt. Med. Inaugur.

propellatur, phrenitidem concitant, vis, nempe, capiti extrinfecus illata, calor vehemens praecipue folis; eaedem concitent acutum hydrocephalon.

LXVIII. 1. Quinetiam, signa, quae primo stadio hic morbus edit, scilicet vomitio, lucis impatientia, alicujus capitis partis acutus constansque dolor, infomnia, magna vis febris, faciei rubor, totius corporis, praesertim capitis, calor intensus, sanguinis e naribus profusio, mentis alienatio, auditus supra consuetudinem acris, ex qua, obsecro, causa, nisi cerebri instammatione, oriri possunt?

- 2. Tardi et inaequales arteriarum motus, tardus fenfus, lethargus, caecitas, furditas, devorandi impotentia, fpirandi difficultas, faeces urinaque, infciente aegro, excreta, et convulfiones, quibus malis, fecundo tertioque hydrocephali acuti stadio, aeger laborat, humore ex inflammatis hand haud pridem vasis esfuso cerebrumque onerante essiciuntur.
- 3. Celeres, sub sinem hujus morbi, arteriarum motus, qui etiam paralysis, apoplexiae, et cerebri fracto depressoque cranio perpressi communes sunt, cerebro magna vi essus (LXVIII. 2.) humoris vehementer gravato concitantur.

LXIX. Remedia, porrò, quae gravioribus hydrocephali acuti fignis efficacissimè opitulantur, eandem (LXVI.) opinionem confirmant. Missio enim sanguinis, exulceratio, et hydrargyrus, quibus interiorum corporis partium inslammatio levatur aut reprimitur, acuti etiam hydrocephali graviora quaedam signa mitigant.

LXX. 1. Eandem, denique, (LXVI.) opinionem verisimillimam reddunt ea, quae eorum quos abstulit hydrocephalos acutus, cerebra introspicientibus sese offerunt. In cerebro enim puellae, quam suprà (XLIV.) memoravimus, vasa supra consuetudinem turgida, et nihil essus humoris, conspiciebantur; propterea, credimus, quòd mors advenerat, dum urgebat inslammatio, et antè, quàm e vasis aliquid humoris essus en consuetudinem turgida, et nihil essus quòd mors advenerat, dum urgebat inslammatio, et antè, quàm e vasis aliquid humoris essus es

2. Tumores, insuper, duriusculi; partesque suppuratae imò interdum etiam tanquam computrescentes, quae in cerebris eorum, qui hydrocephalo acuto perierunt, haud raro inveniuntur, unde, quaesumus, nisi inslammatione, essici possunt?

LXXI. Ex his (LXVII.) cognitis et perpensis adducimur, ut cum QUIN (LXVI.) credamus, proximam acuti hydrocephali causam, ex qua, tanquam ex communi fonte, omnia mala, quibus miserandus premitur aeger, rectà haudve rectà oriuntur, esse cerebri inslammationem, ei haud absimilem, ex qua nascuntur mala, quibus phrenitici cruciantur.

LXXII. Verum, si ita (LXXI.) sit, quamobrem, nos interroget aliquis, non in phreniticorum itidem cerebra effunditur humor, et ex effuso eadem prorsùs mala nascuntur?

LXXIII. Hanc (LXXII.) interrogationem diffolvere possumus, dicendo, interdum in vel cerebra eorum, qui phrenitide laborant, humorem, at perexiguum, effundi: inflammationem, qua, dum urget hydrocephalos acutus, cerebrum capitur, propter eam corporis constitutionem, quae impuberibus irritabilibus communis est, non per omnia similem esse ei, qua capitur dum exercet phrenitis, quae adultos robuftos et fanguine plenos adoritur: inflammationem, quam phrenitis habet, utique acutam esse, ei fortasse haud absimilem, qua tunicae oculorum interdum afficiuntur; dum inflammatio, quam acutus hydrocephalos, atonica forfitan est, ei, ut conjicit GREGORY, assimilis, qua, in iis, in quorum corporibus fcrofula latet, palpebrarum orae capiuntur, et quae, ut docet experientia, faepius, quam acuta, humoris effufione finitur*.

^{*} Rush Med. Inquir. et Observ. vol. II. p. 215.

LXXIV. Quoniam opinionem eorum, qui contendunt, proximam hydrocephali acuti causam esse cerebri inslammationem, tot tamque valida argumenta ex rebus veris adducta confirmant; sat, ut nobis videtur, rationis est, quamobrem hunc morbem a neurosium classe, comatum ordine, atque apoplexiae genere, ad pyrexiarum classem, phlegmasiarum ordinem, et phrenitidis genus transferamus.

LXXV. Cùm ita (LXXIV.) sit, et morbus plerumque producatur, dum ex arteriis cerebri exhalantibus in ventriculis essundatur humor tenuis; potest, neque putamur ineptè, nominari phrenitis hydrocephalica, et sic definiri:

- " Phrenitis (hydrocephalica) paulatim ado-
- " riens; infantes potissimum et impuberes, raris-
- " sime adultos, primum febricula, pulsu arteri-
- 66 arum celeri, capitis dolore, lucis impatien-
- " tia, deinde pulsu tardo et inequali, pupillae
- " dilatatione, postremo pulsu quam celerrimo;
- " strabismo, et somnolentia afficiens."

QUORUNDAM SIGNORUM EXPLICATIO.

LXXVI. Ex malis, quae affert hydrocephalos acutus, multa explicatu difficillima funt. Verum quaedam tamen exponere, pro virili parte, conabimur.

LXXVII. Nares carpunt—ii, hoc morbo affecti, fortasse quia, prae earum ariditate, aëre transeunte, contra consuetudinem, irritantur.

LXXVIII. Stridunt, inter sommum, dentes ex musculis pterygoideis identidem convulsis, propter mirum quoddam consortium, quod, nervorum interventu, his cum alvo intercedit.

LXXIX. 1. Alvi profluvium—quo interdum laborant hoc morbo aegri, forsitan ex intestinorum imbecillitate oritur, prae qua, supra consuetudinem irritabilia sunt.

2. Alvus astricta—est, quia ob torporem, qui ipse ex cerebro laborante oritur, non apta sunt intestina, quae in motus, quibus sese exonerent, stercus aut leviora cathartica cieant.

LXXX. Lucis impatientiam—humori thalamos nervorum opticorum degravanti Whytt attribuit; fed, ut nobis videtur perperam, cùm praefertim, dum illa adest, nihildum liquoris in ventriculis contineatur. Potiùs, nostrâ opinione, efficitur nimis acri oculorum sensu, quem movet sanguis, in hos pariter et cerebrum justo, ut in partes alias inslammatas solet, validiùs et copiosiùs propulsus.

LXXXI. Capitis dolorem-facit cerebri in-

flammatio: necnon facit dolores aliarum partium, propter confensum, qui, intermediis nervis, his est cum cerebro.

LXXXII. Pulsuum tarditas, et sensuum gravitas—quae, in secundo hujus morbi stadio, superveniunt, essiciuntur essusso liquore, quo cerebrum nunc oneratur.

LXXXIII. Strabismus—oriturex paralysis musculorum, quibus oculorum orbes, tempora verfus nasumve, trahi solent; ipsa paralysis, ex onerato (LXXXII.) cerebro; duplex visus, ex Strabismo.

LXXXIV. Alia multa mala, quibus premuntur hydrocephalo acuto aegri, ex gravato cerebro rectà haudve rectà nascuntur, pupillarum, nimirum, dissusso; caecitas; palpebrarum, et alterutrius lateris paralysis; surditas; sopor; faeces et urina, aegro nesciente, essuentes; spiritus dissicilis, et cum stertore; tremores, subsultus, convulsiones.

LXXXV. Motus Artertiarum celerrimi—qua causa, sub sinem morbi, efficiantur, nondum liquidò exponere potuerunt medici. Hujusmodi motus, ante mortem, concitant omnes morbi, qui soporem movent, paralysis, scilicet, apoplexia, et is lethargus, quem efficit cerebrum cranio fracto perpressum.

PROGNOSIS.

LXXXVI. Amicos eorum, quos invasit hydrocephalos acutus, nulla serè spe consolari medici possunt. De hoc enim morbo, plerumque nihil, nisi malum, licet portendere. Viginti eo aegri, quibus medicinam adhibuit Whytt, omnes perièrunt. Consitetur Gregory, se ne unum quidem eo correptum ad sanitatem perduxisse; et existimare, eos qui perduxisse opinantur, alium et sanabilem pro eo habuisse morbum.

LXXXVII. Watson autem perhibet, se aegrotum, qui propriis hydrocephali acuti malis laboravit, curâsse; et alii etiam complures, de se, similia narrant. Rush mentionem facit puellae, indubiis, ut putat, signis hujus morbi assectae, quae, post duos tresve annos, quam curata erat, in eundum recidit, et mortua est. Puellula sexennis, cui medicinam adhibuit amicus meus, expertus, et morborum signorum cum primis curiosus, qui non dubitavit, quin hydrocephalo acuto loboraret, per omnia convaluit, nisi quòd in utraque aure gravitas auditûs mansit, neque, post decem annos, remittit. Certiorem me facit Wardrop, qui Edinburgi medicinam

prosperè facit puerum sopore obrutum, cui erant dilatatae pupillae, multo hydrargyri usu recepisse se morbo, et nunc, post sedecim amplius annos, bonâ valetudine frui.

LXXXVIII. Quum, ut suprà probare conati fumus, proxima hujus morbi causa sit cerebri inflammatio, vix dubium est, quin incipentem medici, si modò signis non dubiis cognoscerent, remediis, quae infrà memorabimus, curare possent. Sed, quo tempore prodesset et valeret medicina, eo, prae ignorantia, qua versamur, de morbo dubitamus; et, priusquam, quid aegro sit rei, certò cognovimus, curandi eheu! tempus sugit irrevocabile.

CURATIO.

LXXXIX. Oportet confilium esse medicis, qui hydrocephalo acuto laborantibus medicinam adhibent, primum inflammationem, quae, stadio primo, urget reprimere, ne essusione siniatur; deinde, humorem essusum, qui, secundo tertioque stadio, in ventriculis est, educere; et, interea, forsitan tubercula, quae saepe sunt in cerebris eorum, qui hoc morbo cruciantur, discutere.

CONSILIUM PRIMUM.

XC. Missio Sanguinis-Primo (LXXXIX.)

consilio, sanguis elici debet. Sed cùm initio de morbo dubitetur, non inconsideratè mittendus est: morbo enim incerto, non temere committendum est, ut vires sugiant.

XCI. Quocirca, quando apparent mala, praecipué nausea et vomitus, quae, ut supra memoravimus, incipiens hydrocephalos affert, at medici tamen incerti sunt, quid aegro sit rei; oportet, ante omnia, vomitum leniter movere, ut nocivâ, si qua inest, materiâ ventriculus liberetur. Quòd si vomitio nihil proficiat, non iterum movenda est; cùm praesertim, sanguinem in caput justò enixiùs impellendo, cerebri instammationem, si modò inceperit, graviorem reddant iteratae vomitiones.

XCII. Quinetiam, initio, dum dubium est, utrum verminatione aeger tentetur, an acuto hydrocephalo, alvum purgare proderit; eòque magis, quod, utercunque morborum urgeat, purgatione plus minus levabitur.

XCIII. Quòd si nihil proficiant vomitoria et cathartica, erit, quamobrem, hydrocephalo acuto aegrum laborare, opinemur, et ad omnia quam primum confugiamus remedia, quibus primum (LXXXIX.) consilium exsequi possumus.

XCIV. 1. Ex his (XCIII.) remediis, longè efficacissimum est sanguinis missio. Quando igi-

primum elicere oportet; at faepe potiùs ex fincipite, aut temporibus, aut occipitio, vel hirudinibus, vel cucurbitulis cum ferro, quam ex brachio incifà venà. Infantum enim, corumque quos praegressi morbi infirmàrunt, magis convenit sanguinem ex illis partibus mittere, quàm ex brachio; propterea quòd, prae imbecillitate, corum corpora sanguinis ex hac parte detractionem sustinere vix possunt.

2. Si verò aegri tres quatuorve amplius annos nati funt, nihil est, cur sanguis non emittatur ex brachio, vel, quod fortasse multo melius sit et essicacius, ex juguli venis vel temporum arteriis. Ex qualibet igitur harum partium ubertim semel detrahi debet, unò vel iterum, si id vires patiantur, et morbus desideret.

XCV. Rush literis tradidit complura hydrocephali acuti exempla, quae, ut testatur, sola sanguinis detractione ad fanitatem pervenerunt; et insuper asserit, saepe, quo minus multum increscat, ab iis obstari medicis, quibus mos est corpus deplendo omnibus infantium morbis sebrilibns subvenire.

XCVI. GREGORY autem, etiamsi opinetur interdum sieri posse, ut sanguinis missione hydrocephalo acuto prosperè subveniatur, consi-

norbi sedi quam proximis, copiosissime, at nequicquam, mittendum curasse. Certiores quoque nos facit Rutherford, quantum periculo compertus est, sanguinis, hirudinum ope, ex temporibus detractionem adeo non opitulari, ut mortis gradum acceleret*.

XCVII. Purgatio. 1. Eundem in (XC.) finem, alvum movere prodest; propterea quòd non solum plenitudinem totius corporis minuit, sed etiam sanguinem derivat a capite. Ipsa enimvero alvus astricta, qua hydrocephalo acuto aegri plerumque afficiuntur, satis superque ostendit, quantopere hi purgationem desiderent; atque testantur Gregory et Rush, hinc levamen dolorum, saltem ad tempus accipere.

2. Quoniam eorum, qui hoc morbo implicantur, alvus aegerrimè movetur, opus est, ut acriora cathartica, neque parcâ manu, assumantur. Horum essicacissimum est Hydrargyrus muriatus mitis, quem igitur caeteris plurimi nunc medici anteserunt.

XCVIII. Enulceratio—non folum faepe mitigavit gravissima mala, quibus caput cruciatur, et aliae quaedam partes; sed etiam interdum ut serunt medici, morbum prorsus curavit. Cer-

^{*} Aud. praclect. Clinic:

tiores enim nos facit Hope, duos diversarum familiarum hoc morbo aegrotos, quorum uterque eodem fratres vel sorores amiserat, exulceratoriis, et paratis ex hydrargyro catharticis affatim adhibitis, ad fanitatem perductos esse. * Quinetiam, puer septennis, quem, in valetudinario Edinburgeno, nosmetipsi vidimus signis hujus morbi, praecipuè vomitione et convulsionibus vexatum, ex his exulceratorio emplastro superimposito, et parte, quò minùs sanaretur, idoneo unguento impedità, liberatus est. Postea verò quàm pars exulcerata cuticulam obduxit, eadem signa rediêrunt; sed exulceratorio iterum superimposito, decesserunt, ut antea.

XCIX. Fonticuli—ad hydrocephalon acutum praecavendum, quam curandum, efficaciores funt. Postquam complures ejusdem familiae liberos hic morbus abstulerit, praecautum interdum est et provisum, ne caeteros invaderet, fonticulum in cervice faciendo, et impediendo a prima aetatula, usque quo non diutius ei opportuni essent ne solidesceret et cicatricem duceret.

C. Positurae—etiam ratio habenda est. E-rectus, quantum vires patiantur, aeger debet, quò in caput sanguis cum parcius tum remissius

^{*} Aud. Hop. praled. de Med. Prad.

impellatur, et arteriae cerebri sic submittunt se, ut remittat vel conquiescat inflammatio.

CI. Sudatio—HUNTER, medicus EBORACI medicinam faciens, vaporario sudorem movendo hydrocephalon acutum ad fanitatem semel perduxit.* Quid possit vaporarium, adjuvante simul pulvere ipecacuanhae composito, GREGORY expertus est. Initio, proficere visum est: semel etiam, ad tempus, oculorum distortionem sustulit; ex quo patet, ad cerebrum onere essusi humoris levandum saltem aliquantulum valere. Verum neque hic, neque, quoad scimus, alius Medicorum quisquam, vaporario vel alio quovis modo sudorem eliciendo, morbum, de quo disputatur, ex toto, sanavit.

CII. Urinam citantibus—hydrocephalo acuto subventum est, praecipuè autem ab iis medicis, qui hunc hydropis esse speciem rati sunt. Ex medicamentis hujus generis serè nullum plus pollet, quàm digitalis purpurea; quae interdum, ut serunt auctores, qui ea in hunc morbum ausi sunt pugnare, ad spem respondit. In nostris vero regionibus, nihildum, quantum scimus, prosuit.

CIII. Refrigeratio externa—quippe cum, inflammationem reprimendo, Phreniticis multum opituletur, eodem fortasse modo iis cum hydro-

^{*} Edin. Med. Comment. vol. 8. p. ro7.

cephalo acuto colluctantibus plùs minùs prodeffet.*

CIV. Hydrargyrus ——, si modò adhibeatur usquequo ingratum oris saporem moveat, dicitur, neque, credimus, perperam, multùm contra morbum, quem persequimur, valere. Prae caeteris, Percival et Dobson, auctores idonei in primis, eum, propter efficientiam, summis laudibus extulerunt.†

CV. Quaestio autem inter auctores movetur, numne Hydrargyrus duntaxat tantum contra hydrocephalon acutum polleat, quantum falivam citat. Percival videtur, utilitatem, quam hoc morbo impliciti ex hydrargyro accipiunt, neutiquam tanto majorem esfe, quanto magis movetur faliva. Cullen, contrà, olim ratus est, hydrargyrum haudquaquam iis profuturum, nifi falivam citaret, et, falivam si citaret, eos prorfus curaturum. Quantum autem opinione laberetur, haud multò post compertus est. Complures enim hoc morbo laborantes, quibus multo hydrargyri ufu falivam moverat, nihilo minùs morte occubuerunt. Monro perhibet, ex viginti eodem morbo implicatis, quinque hydrargyro falivam movisse, et tamen ne unum quidem morti

Rush. Med. Inq. et Observ. vol. II.

[†] Edin. Med. Comment. vol. V.

eripuisse*. Consitetur etiam Gregory, se haud rarò hydrargyrum assumendum ab iis, quos hydrocephalos acutus urgebat, curâsse, usquequo ore, supra consuetudinem, salivarent, neque eo tamen magis potuisse eos ad sanitatem perducere.

CVI. Non autem ignorare oportet, prae miro corporis torpore, eos, qui hydrocephalo acuto urgentur, vix posse hydrargyro incitari. Vis enim hujus medicamenti, side fere major, devorata est, et externo simul corpore infricata, neque tamen ea corpus omnino assici videbatur. Imò etiam, interdum vel ulla hydrargyri quantitate salivam, supra consuetudinem, movere, inter ea esse videtur, quae sieri non possunt.

CVII. Etsi Hydrargyrus ad spem Culleni, Monro, et Gregory parum respondit, tamen interdum, ut suprà (LXXXVII. et XCVIII.) memoravimus, ad curationem contulisse videtur. Oportet itaque, ubi alia medicamenta non respondent, non tanti putare auctores, quam aegrum, et, quid hoc possit, experiri.

CVIII. Qua ratione Hydrargyrus, ad inflammationem internarum quarundam partium difcutiendam polleat, nos nescire consitemur. Qui opinati sint, qua ratione salivam moveat, eadem

^{*} Aud. prælect. de Anat. et Physiol.

contra hydrocephalon acutum valere, ii contenderunt, proficere fanguinem ex interno capite ad glandulas, quae falivam fecernunt, derivando. Nobis autem verifimilius videtur, totum corpus stimulando partis inflammatae arteriarum actionem, ex morbida ad fanam convertere.

CONSILIUM SECUNDUM.

CIX. Hydrargyrus—fecundo etiam (LXXXIX.) confilio, adhiberi debet. Cùm enim efficiat, ut ex aliis cavis humorem, quo, contra confuetudinem, opplentur, vafa bibula abforbeant, possit etiam efficere, ut ex cerebri ventriculis abforbeant humorem, qui urgente hydrocephalo acuto, hos praeter folitum, opplet. Quantum vafa bibula ad abforbendum hydrargyrus incitet, fatis ex eo constat, quod hoc folo Gregory eduxit aquam ex abdominè eorum, quos ascites gravabat.

CX. Certiores nos facit Percival, utiliffimum esse, ut ipse expertus est, hydrargyro, quem ab iis hoc morbo implicatis devorandum curemus, opium aut moschum, aut ammoniam, aut Zinci slores, aut scillas adjicere. Atque Rush, cognito magno commodo, quod aliis quibusdam morbis aegri, ex Cinchonae Cortice, vino, et opio unà cum hydrargyro affumptis acceperunt, opinatur, hunc, illis fociis auxiliantibus, plùs etiam iis profuturum, qui hydrocephalo acuto urgentur.

CXI. Errhina—hoc morbo laborantibus profutura, quidam auctores opinati funt, adducti forsitan ut ita opinarentur, eo quòd aegrorum nares, contra consuetudinem, aridae sunt. Medicamenta autem inutilia et inefficacia videntur.

CXII. Ignis electricus—tentatus parum profuit.

CXIII. Opium — ubi gravissimis doloribus aeger cruciatur, adhibere, quo leventur, liceat.

CXIV. Pediluvium—quod nonnulli credunt phreniticis prodesse, hoc etiam morbo affectis proficere putatur. Sed in neutrum, putamus, multum valet.

CXV. Cranium perterebrando—educi humorem posse, quidam olim, sedem morbi ignorantes, existimârunt. Nunc autem ex cognita parte, qua humor continetur, satis constat, sic vita manente, educi non posse. Imò, sac potuisse: nihil tamen omnino ad curationem valeret; cùm praesertim ex arteriis exhalantibus, quas laxas nupera inflammatio secit, humor novus esfusus, partes, quos nuperrime occupabat eductus, brevi oppleret.

CONSILIUM TERTIUM.

CXVI. Hydrargyrus ——, quippe qui duritias emolliendi potentià aliis medicamentis praepossit, efficacissimum remedium est, quo discutiantur tubercula, quae in cerebris eorum hydrocephalo acuto laborantium oriuntur. Verùm consitendum tamen est, si haec jam multùm induruerunt, nulla, quantùm scimus, medicamenta esse, quibus possint emolliri.

PROPHYLAXIS.

CXVII. Tripartita (LXXXIX.) curatione, pro nostra facultate, absolutâ, antequam huic opusculo sinem imponamus, haud alienum erit superdicere, morbum, de quo disputavimus, vitare, quâm curare, ut facilius, sic satius esse. Quoties itaque est, quamobrem vereamur ne accedat, oportet arcere conemur praecipiendo opportunis, ut omnia sedulo vitent, quibus in cerebrum sanguis nimiopere impellitur; ut sint parci in victu, modici in exercitatione; ut alvum, si dura, lenioribus quibusdam catharticis subinde emolliant; et, ante omnia, ut in cervice sonticulum habeant, neque permittant ut priùs sanetur, quâm puerilis aetas praeteriverit.

ERRATA.

Page 3. 1. 13. pro Ocufve, lege, Ociufve.

4. 1. 24. pro his Similbufque, lege, Similibus.

* + pro, Med. Observ. et Inquir. lege, Medic. Observ. and Inquir.

‡ pro, Baldingeri: Syllogie, lege, Baldingeri Sylloge.

7. * Pro Quim, lege, Quin.

10. l. 4. pro vatura, lege, natura.

12. 1. 15. pro cnm, lege, cum.

1. 16. pro contracturas, lege, contracturas.

15. 1. 2. pro hydatiotes, lege, Hydatides.

1. 15. pro Thatamos, lege, thalamos.

1. 16. pro hychocephalo, lege, hydrocephalo.

17. l. 15. pro quoque, lege, quoque.

18. 1. 14. pro Virtutibus, lege, Virtutibus.

24. 1. 20. dele hand.

40. 1. 19. pro quidam, lege, quidam.







