De talipedibus : dissertatio inauguralis chirurgica ... / auctor Carolus Mauritius Lewald.

Contributors

Lewald, Karl Moritz. Friedrich-Wilhelms-Universität Berlin. Royal College of Surgeons of England

Publication/Creation

Berolini: Typ. Nietackianis, 1837.

Persistent URL

https://wellcomecollection.org/works/qhe6gebw

Provider

Royal College of Surgeons

License and attribution

This material has been provided by This material has been provided by The Royal College of Surgeons of England. The original may be consulted at The Royal College of Surgeons of England. where the originals may be consulted. This work has been identified as being free of known restrictions under copyright law, including all related and neighbouring rights and is being made available under the Creative Commons, Public Domain Mark.

You can copy, modify, distribute and perform the work, even for commercial purposes, without asking permission.



Wellcome Collection 183 Euston Road London NW1 2BE UK T +44 (0)20 7611 8722 E library@wellcomecollection.org https://wellcomecollection.org

De nonnullis vulgi praeiud Lichtenberg, Karl Friedrick Royal College of Surgeons [418] b2248372x Mar 01, 2016 De pneumonia ir Liman, Ferdinan Royal College o [420] b224 Mar 01, 2016

ie ID

b2248372x

TRACTS A430(6)

incount shipment 11

DE

TALIPEDIBUS.

DISSERTATIO

INAUGURALIS CHIRURGICA

QUAM

CONSENSU ET AUCTORITATE
BRATIOSI MEDICORUM ORDINIS

IN

UNIVERSITATE LITERARIA FRIDERICA GUILELMA

AD SUMMOS

IN MEDICINA ET CHIRURGIA HONORES

RITE IMPETRANDOS

DIE XVII. M. JULII A. MDCCCXXXVII.

H. L. Q. S.

PUBLICE DEFENDET

AUCTOR

CAROLUS MAURITIUS LEWALD

REGIOMONTANUS.

OPPONENTIBUS:


L. MEYER, MED. ET CHIR. DR. PRACT.

E. CARP, MED. ET CHIR. CAND.

M. SIMON, JUR. UTR. STUD.

ADDITA EST TABULA LITHOGRAPHICA.

BEROLINI, TYPIS NIETACKIANIS.





De nonnullis vulgi praeiud Lichtenberg, Karl Friedricl Royal College of Surgeons [418] b2248372x Mar 01, 2016 De pneumonia ir Liman, Ferdinan Royal College o [420] b224 Mar 01, 2016

icacivo anipment 11

ie ID

b2248372x

TRACTS A430(6)

VIRO

ILLUSTRI, CELEBERRIMO, EXPERIENTISSIMO

J. F. DIEFFENBACH,

MEDICINAE ET CHIRURGIAE DOCTORI, PROFESSORI
P. E. IN UNIVERSITATE FRIDERICA GUILELMA, NOSOCOMII CARITATIS BÉROLINENSIS MEDICO PRIMARIO,
COLLEGII EXAMINUM HABENDORUM SUPREMI MEMBRO,
ORDINIS REGII DE AQUILA RUBRA IN CLASSE QUARTA
EQUITI, ORD. SUECICI WASANI CENTURIONI, ORD.
HASSICI LUDOVIC., ORD. BADENSIS ZAEHRINGENSIS
LEONINI EQUITI, COMPLURIUM SOCIETATUM
LITERARIAR. SODALI ETC.

HASCE

STUDIORUM PRIMITIAS

SUMMA QUA PAR EST PIETATE

D. D. D.

Tres pedum

solent, pedem filis), pedem dis deformitat inpeditor, qu thint, elenin di in terra un cum ele erieroo tante there is subpolis utriusq h defens sicht Sed habet dection cieran dela 16100||1 |11 Prinsp regredist

le analow

AUCTOR.

De pneumonia i Royal College o iman, Ferdinar

Mar 01, 2016 418] b2248372x

b2248372x

ie ID

TRACTS A430(6)

Royal College of Surgeons De nonnullis vulgi praeiud ichtenberg, Karl Friedric

EST PIETATE

Tres pedum deformitates praecipue medici discernere solent, pedem equinum, (Spitzfuss), pedem varum (Klumpfufs), pedem valgum, (Plattfufs). Pedem equinum eam pedis deformitatem nominamus, qua, calce elevata, aeger impeditur, quominus tota planta pedis inter ambulandum utatur, etenim modo apicibus digitorum, aut derso pedis in terra positis incedere potest: pedem varum, si una cum elevata calce pes ita dislocatus est, ut aeger externo tantum pedis margine terrae insistere possit, itaque si ambo pedes hominis hoc morbo laborent, planta pedis utriusque sibi opposita sit; pedem valgum, si pes ita deflexus est, ut aegrotus interno margine terrae insistat. Sed et inter se unaquaeque species tot tantaque habet discrimina, et vicissim tam multae varietates specierum dictarum inter se conjunctae sunt, ut alio loco nonnulla hac de re disserere in animo sit.

Priusquam vero ad anatomiam deformitatum pedis progrediar, non alienum a re esse videtur, si quaedam de anatomia pedis sani, haud dislocati, proferam et tibi,

INCOCING Shipment

L. B. in memoriam revocem. Pes pro articuli sui inter malleolos natura praesertim duos facere potest motus. flexionem et extensionem: os tali enim inter malleolos ligamentis, membrana capsulari diarthroseos tarsi, ligamento deltoideo, ligamento laterali externo (ligamento fibulari calcanei, lig. fibulari tali antico et postico) tam bene munitum est, ut paululum modo ad latus internum, nihil fere ad latus externum moveri possit ob magnam rigiditatem et brevitatem ligamentorum et majorem malleoli externi prominentiam, quibus fit, ut luxationes pedis ad latus externum multo rariores quam ad internum, et valgus nunquam eum in modum deformis sit, quomodo pes varus. Septem tarsi ossa inter se tot et tam rigidis ligamentis conjuncta sunt, ut unumquodque fere immobile reddatur, nec unquam singula luxentur, omnia vero, simul mota, majorem proferant flexionem, qua dorsum pedis elevatur, planta curvatur.

erifi est qu

mirala cons

Sic. of

sed institues

inom et dis

clamas, mol

num concedit

humanus our

ab inconaboli

quominus ben

see steeter.

socomio cari

optime escul

negotio home

dise sultate

Sapoleone

da merneral.

peles et lafin

ile sine dabi

Prieri ae eksipom et

téri credebal

en pathologi po borom r

idat biformi

merban con

threel, lan


pe pela

leis prem

Ossa metatarsi, quamquam exigua mobilitate praedita, tamen triplicem motum subire possunt.

- I. Moventur ad plantam, digitis valde flexis; moventur ad dorsum, digitis valde extensis, v. c. si quis apicibus digitorum insistit, quo motu bases primae phalangis digitorum circa capitula ossium tarsi ultro citroque labuntur.
- II. Moventur aliquantum ad externum latus abducto, ad internum adducto pede.
- III. Musculis interosseis agentibus, ossa haecce digitis extensis invicem diducuntur, digitis flexis alterum alteri appropinquantur.

Digitorum articulatio sat expedita, non magni mo-



7



Pes peo articuli sui inter duos facere polest motas, s tali enim inter malleolos ari diaribroscos tarsi, ligalaterali externo (ligamento tali antico et postico) tam alum modo ad latus interraum moreri possit co mai ligamentorum et majoren 1, quibas fit, ut luxificoes to rariores quam ad interum in modum deforms sit, arsi ossa inter se tot et tun sunt, ut ununquodque fere un singula luseniar, omnia proferant flexionem, qua a corrator. uam exigua mobilitate praesubire pessent. m, digilis valde flexis; node extensis, r. c. si quis apimote bases peimae phalanossium iarsi aliro citroque m ad externum lates abds. is agracibus, ossa karro

couler, digitis flexis alteres

at expedita, non magni me-

menti est quod ad motum totius pedis, ni alia quoque ossicula consensu musculorum in actionem vocantur.

Sic, ut supra attulimus, satis magnam flexionem pedi instituere possumus, si musculos, tarsum et metatarsum et digitos ad internum latus ducentes, una excitamus, multo minor vero pedis motus ad latus externum conceditur, minime tamen ex toto deficit. Sed pes humanus omnino multo esset flexilior, nisi caligis pedem ab incunabulis inde coërcentibus musculi prohiberentur, quominus bene excolantur, id quod gentes, quae caligis non utuntur, et saltatores probant; memini, me in nosocomio caritatis cadaver vidisse et digitos et pedem optime excultos admiratum ex custode quaesivisse, cui negotio homo ille addictus fuerit, et custodem respondisse »saltatorem fuisse regium;« ex sutore quoque, qui Napoleone imperatore in Hispania et Aegypto stipendia meruerat, me comperisse recordor, illarum gentium pedes et latiores et longiores et altiores fuisse, cujus rei ille sine dubio optimus erat judex.

Priori aevo illa pedum deformitas, aeque ac caput obstipum et scoliosis, ex ossium mala configuratione oriri credebatur, nostris autem temporibus, quum anatomia pathologica maxima ceperit incrementa, musculos pro horum malorum causa habendos esse et modo si istae deformitates in longius protrahantur, cum ossibus morbum communicari, didicimus, quod e sceletis satis elucet, nam in uno tantum sceleto viri adulti ossa quoque pedis a normali forma discrepantia inveni, in sceletis puerorum contra, qui aut nihil, aut parum ambuie ID

Royal College of Surgeons

418] b2248372x

Mar 01, 2016

Mar 01, 2010

De nonnullis vulgi praeiud Lichtenberg, Karl Friedric

b2248372x

TRACTS A430(6)

situs modo coram irre-

greti incertissimus reblisacaçuan magnitodiscu terèum aliquantum major itudinem normalis plantae Hace abnormis plants dinmam ei structuram clavois non modo incerius sed

articuli ancylotici finnt, d prognosia angurandam, e nihil spei supersit, si anpenosis multo melior, ino

nam et superstitionem hont cadaver infantis talipeem, haecce institui experiri cadaveris, cute reclinata aeparalis, groud boe site potnis, tam din alteres mo-, donec illus delocuitutes autem, have experimenta ingenue fiteer, me, et aliea perfecisse. ad contemplandas deformie equino, qui simplicissima ur. Multas, nt sapra disiradus, quotum tres summer

si argroins capitalis ossina

9

INCOCING Shipment

metatarsi insistit; hanc deformitatem sine discisione, sola gastrocnemicorum attractione effici; in secundo gradu aegrotus nititur digitis pedis; hanc deformitatem, qua aegrotus more avium salire cogitur, attractione tendinis Achtllis sat valida inducere potui; in tertio gradu aegrotus incedere fere nequit, planta enim humum taugere non potest, sed pedis dorsum in terra ponitur; malum maxime dolozificum et propter magnam omnium extensorum tensionem et propter pressionem superficiei dorsalis pedis, quae minimo musculorum tegumento defenditur. Hoc malum in cadavere produxi maxima attractione tendinis Achillis et plantaris et flexoris longi digitorum pedis; musculos ad hunc scopum non incidi, cute enim reclinata musculi multo magis extendi possunt. Altera pedum deformitas, varus, plures habet varictates et Cel. Dieffenbach quinque enumerat; primus gradus, qui raro medicis, saepe sutoribus curandus venit, tunc existit, cum aegrotus non tota planta pedis, sed modo externo margine plantae humum ambulando tangit, quod malum aegroti attentione, sine machinis et fasciis, sanatur. Omnium neonatorum pedes ita sunt constructi, ut facile incedendo huic malo submittantur, et primis passibus infantis distinguitur, utrum pes fiat varus, an pes normalis. Quam deformitatem sine incisione vel discisione musculorum provocare licet. In secundo gradu acgroti pes prominentia capituli ossis metatarsi quinti nititur; ad hanc producendam deformitatem flexorem longum hallucis aliquantum contraxi, nihil autem discidi. Homo tertia hujus mali varietate affectus ossibus metatarsi quarto et quinto insistit; omnium flexorum attractione et discisione tendinis extensoris digitorum communis longi procreavi hanc abnormitatem.
Si ad quartum hujus morbi gradum aegrotus pervenit,
malleolo externo nititur, ad quintum provectus, aut
omnino ambulare nequit, aut maximo cum dolore in dorso
pedis; quas duas deformitates, quod libenter confiteor,
bene efficere non potui, nam fere omnibus pedis musculis discisis tamen mihi non contigit, ut illud malum perfecte construerem. Hoc vero vidi, gracilem et sartorium
hujus mali esse participes, nam in talibus aegrotis patella semper introrsum dislocata erat.

BE IS S

1 pag. Sel. Ste

li abilitat, cripts

elachis exorin ridetur, medul

of bor malum

mali son son

onedam Berol

que maire pro-

čilos ratis affi

den laborat m

Varon pr

dini; infante p

hemmealus per

neche; nam, ui

ricialis tramite

ta nos medicos

comm et attent

ras et desarmit

a quibas Cel

Action to man

in rel quintur

i, andini, i

ne diplicato s

inia wina

noo make be

taleris columna

infrales rates

dala consticto

bisemitatia pei

Pedem valgum, quum nihil nisi majora itinera prohibeat, minus grave malum habeo, quod bene excultum modo semel proximis diebus in puero vidi, qui post fracturam cruris non rite sanatam interno pedis margine nititur.

Has deformitates pluribus modis exoriri videmus; aut adnatae sunt, aut, ut supra jam dixi, ambulando, non satis magna attentione adhibita, oriuntur, aut combustionibus, aut rhachitide aut, quod modo ad pedem valgum pertinet, debilitate. Si Rudolphi contendit, plurimos varos inveniri una cum deformitate capitis et cerebro morboso, assentiri non possum, nam illi homines, qui varis affecti Cel. Dieffenbach curandi tradebantur, optime formati et quod ad corpus et quod ad ingenium attinet apparuere. Negari quidem non potest, haud raro in foetibus hydrocephalo affectis varum inveniri, tamen illa sententia Rudolphii mihi nimis ampla esse videtur; equidem quoque varum apud infantem spina bifida laborantem vidi, et Cramer in Casperi diario

Royal College of Surgeons

418] b2248372x

Mar 01, 2016

De nonnullis vulgi praeiud Lichtenberg, Karl Friedric

TRACTS A430(6)

[41.

e tendinis extensoris digireari base abnormitatem.

Tradum aegrotus perrenit,
quintum provectus, aut
nazimo cum dolore in dono
s, quod libenter confeser,
fere omnibus pedis moscuontigit, ut illud malum perridi, gracilem et sartorium
am in talibus aegrotis paata erat.

hil nisi majeta rinera prohabeo, quod bene excelina is in puero vidi, qui post anatam interao pedis mar-

supra jam dixi, ambalando, adhibita, oriuntar, ast comaut, quod modo ad pedem
Si Rudolphi contenti, ast comcom deformitate capitis et a cum deformitate capitis et a cum deformitate capitis et quod ad corpus et quod ad quod ad corpus et quod ad pedem Negari quidem non poted, Negari quidem non poted, affectis saram invententale affect

pag. 186. similem adnotat casum; eodem in libro pag. 801. Steinrück profert morbi historiam feminae adultae, cujus pedes sphacelosi facti sunt, quum hydrorhachis exoriretur, ex quibus tribus casibus mihi elucere videtur, medullae spinalis vim magni aestimandam esse ad hoc malum producendum. Hereditatem quoque hujus mali non omnino denegare possumus, nam in familia quadam Berolinensi liberi sex ab eodem patre eademque matre procreati partim pedibus equinis partim pe-

dibus varis affecti sunt, et nepos horum parentum co-

dem laborat malo. Varum primi gradus in omnibus neonatis inveniri dixi; infante primos passus faciente discernitur, utrum homunculus per vitam normali ratione ambulaturus sit, nec ne; nam, ut theologi docent, quicunque uno gradu a virtutis tramite discedat, eum esse Satanae, sic experientia nos medicos edocuit, quicunque paulatim corporis curam et attentionem negligat, eum ad omnes curvaturas et deformitates pronum ferri. Ex multis hominibus, in quibus Cel. Dieffenbach dissectionem tendinis Achillis ob maximas pedis deformitates, quae ad quartum vel quintum vari gradum numerandae erant, instituit, audivi, ipsos post partum omnino sanos fuisse, nec quidquam anomali in pedibus observatum, sed pedetentim malum ad illud fastigium accrevisse. Hoc vero non modo de pedibus dicendum est, sed etiam de curvaturis columnae vertebralis, nam saepissime audivimus, infantes antea omnino sanos malo corporis habitu et mala consuctudine paulatim gibbosos evasisse. Altera deformitatis pedum causa in combustione cernitur, quam-

11

ACSCING Shipment

quam equidem hucusque id non vidi, tamen non raro legi et audivi, combustione gastrocnemiorum, tum sequente cicatrisatione musculos breviores fieri, eoque modo suram et calcem ad genu attrahi; quae causae ad pedem equinum formandum, ut supra adnotavi, satis sufficient, nam illic ostendi, pedem equinum sola musculorum gastrocnemiorum illorumque tendinis contractione oriri.

mpicis investig

geracua sid

mix existen

si extensione

ani contractio

theatur; chiru

ist, mala, qua

bilinda esse.

negi, sed etian

strailes per m

interdum ils con

courtes et coin

olicent of H

pech in opere us folipedom ta

is affectorum ne

control, lamin

ed loss hand si

bech ipse some

ino serio in Car

plus tractari sona

oscenio Carita

alpedes, postqui lati, Espiso liqui

baces et dobates,

inia. Pari

hisians los

on Isoboray of

era chiratei e

janiorem, per

Rhachitidem sat gravem causam vari praebere jam in foetibus videmus, et Romberg in dissertatione sua inaugurali describit foetum, talipedibus varis affectum, in quo omnia aderant rhachitidis signa, et exempla hujus deformitatis in foetu ex rhachitide ortae multi alii scriptores adnotavere, ut Osiander et Meyer.

Si istam deformitatem adnatam invenimus, quid sit, an spasmus, an contractio praeternaturalis, an impedimentum fictionis, dijudicare non audeo; ceterum quod ad curationem hoc nullius est momenti, nam, quae causae hoc malum provocaverint, scire non refert, curatio semper ad contraextensionem refugere debet. Haec fere sunt, quae de anatomia et physiologia hujus mali proferre volui; nunc ad curationem progrediar, cujus descriptio majorem mei opusculi partem complebit,

CURATIO.

Malum tam grave, in oculos tam incurrens, tam ingratum hominibusque affectis tam molestum et vitam miserrimam reddens, quam talipes varus et pes equinus, medicorum attentionem mature excitavit, quam ob rem multas et diversissimas machinas in armamentariis chi[41: Mar 01. 2010 Mar 01, 2016

De pneumonia ir Liman, Ferdinan Royal College o [420] b224 Mar 01, 2016

ie ID

Royal College of Surgeons

418] b2248372x

De nonnullis vulgi praeiud

Lichtenberg, Karl Friedrich

b2248372x

TRACTS A430(6)

13

rargicis invenimus, quatum enumeratio et descriptio mihi supervacua videtur, quum fere omnes aut nullum aut certe exiguum afferant usum, omnes enim id moliuntur, ut extensione semper semperque accrescente spasmus aut contractio aut brevitas musculorum praeternaturalis vincatur; chirurgi igitur sententiam professi esse videntur, mala, quae paulatim oriantur, paulatim quoque debellanda esse. At non modo machinas adhibuere chirurgi, sed etiam balnea et unguenta et frictiones, quibus omnibus per multos annos maxima diligentia adhibitis interdum iis contigit, ut varum levioris gradus sanarent; quartus et quintus vari gradus insanabilis habebatur, nec quidquam ad illius sanationem in usum vocabatur. Delpech in opere suo » chirurgie clinique de Montpellier « sex talipedum varorum curationes enumerat, sed, quamvis affectorum ne unus quidem primam juventutem excesserat, tamen maxima diligentia non omnes sanavit, sed duos haud sanatos domum remisit: Cel. Dieffenbach ipse anno adhuc millesimo octingentesimo tricesimo sexto in Casperi ephemeridibus talipedes non amplius tractari suadet fasciis, sed eodem more, quo in nosocomio Caritatis Berolinensis fracturae tractentur; talipedes, postquam in situm magis normalem sint redacti, gypso liquefacto superfundi jubet, quo et excoriationes et dolores, fasciarum usu semper orientes, impediantur. Quamquam Delpech in libro supra citato discisionem tendinis Achillis ad sanandum talipedem varum proposuit, quam ipse satis bono eventu perfecerat, tamen chirurgi omnium terrarum perhorrescebant hanc operationem, pes enim non omnino normalem formam

neservo snipment 11

6

receperat, et curatio diu perduraverat. Hoc modo instituerat operationem: scalpello post tendinem Achillis trajecto, cutem ad longitudinem phalangis digiti perscidit, tum scalpello retracto, cultro convexo tendinem dissecuit, cute superinjecta non amplius discissa. Qua operatione perfecta, pedem ad fere normalem reduxit formam, reductum fasciis retinuit. Sed, ut jam supra diximus, suppuratione intrante pars tendinis extrudebatur, et semper debilitas quaedam hujus pedis remanebat, ita ut aegrotus caliga artificiali uti cogeretur. Ludovicus Stromeyer, Hannoveranus, in Rustii promtuario pro medicina universa (Tom. XXXIX) duos casus talipedum discisione tendinum Achillis sanatorum apposuit; operatio, quamquam Delpechianae similis, tamen ab illa discrepat, et curatio pedis post operationem omnino nova et ingeniosa est. Utramque nunc describam: acutum nempe et angustum cultellum, quo plerumque utimur ad fistulas aperiendas, horizontali directione, duos pollices supra insertionem tendinis Achillis ad calcaneum, trajicit, et tendinem persecat; cutis non amplius discinditur, ut vulnera ista prima intentione sanentur. Qua operatione peracta, pedem non reducit ad normalem situm, ne interstitium inter fines tendinis exoriatur, sed, ut tendo conglutinatione sanetur, pedem in perverso situ fasciis circumvolvit et retinet. Eventus spem non fefellit. Vulneribus per primam intentionem celerrime sanatis, tendinis finibus per conglutinationem concretis, extensionem cicatricis tendinis tentavit, quae tam bene ei cessit, ut pedes aegrotorum ad normalem longitudinem perducerentur. Ante operationem Stromeyer peim deformet

of machinis m

rizon interes

sins sint, no

pers exceptate

None ad

scriptionen el rationi submis

um szepiskine

Caritalis coran

form institue

terea per maxi

bace operation

berts som, con

tilce suraque

selecs, colico.

no atin crari

benefigit, sed !

o robsere ipeo

ni ad tendinem

is busibes ten

ipun bene pe

roless illust ani

planta pellis fea

lutar, visita

Platto allati

sia fancia injer

oribea, ei van

weight gath

Augroto in

ie ID

De nonnullis vulgi praeiud Lichtenberg, Karl Friedrick Royal College of Surgeons

418] b2248372x

b2248372x

TRACTS A430(6)

15

ACSEING Shipment

dem deformem per duos vel tres menses adhibitis fascils et machinis magis normali positioni assuefieri jubet. Plurimum interesse ei videtur, ut vulnera cutis quam minima sint, ne aëre accedente tendo inflammetur ejusque pars excutiatur.

Nunc ad caput dissertationis meae propero, ad descriptionem et operationis talipedum et curationem operationi submissorum secundum Dieffenbach. Quum jam saepissime praeceptor nobilissimus et in nosocomio Caritatis coram magna auditorum corona hanc operationem instituerit et de illa disseruerit, mihique praeterea per maximam ejus benevolentiam data sit occasio, hanc operationem intuendi, spero, fore, ut, quae prolaturus sum, cum vero consentiant.

Aegroto in sella ad genua procumbente et a socio calce suraque firmatis, chirurgus pone aegrum in sella sedens, cultro, mox describendo, cutem juxta transversum axim cruris perfodit, minime vero in latere altero transfigit, sed cultrum perpendiculari directione inductum in vulnere ipso ad horizontalem vertit, ita ut acies cultri ad tendinem, dorsum ad tibiam spectet; tum nonnullis ductibus tendinem a socio tensum perscindit; socius signum bene perfectae discisionis, crepitationem, sentit; vulnus illud minimum quam celerrime clauditur; tum in planta pedis tendines, qui nimis tensi videntur, discinduntur, vulneraque eodem modo habenulis linteis, emplastro adhaesivo illitis, clauduntur, et pes in perverso situ fascia injecta retinetur. Qua operatione, parum dolorifica, et uno fere oculorum nutu perficienda, vix una sanguinis guttula profunditur. Culter fero candem formam et longitudinem habet, quam ii, quibus ad calamos scriptorios adaptandos utimur, nec nisi apice, more falcis curvato, ab illis discrepat.

d matera distentio pe

mora pro

Appara

Canett die

fine et sup

meteri mac

from XXX

alex excavab

nalleolum in

ton allibet

Stromere

planta pedis

scia exierno

quation dis

spice introcer

ad fernlam

lemporis spat

relos dies.

afice pedie i

čiam, pede

instali plat

today all

Gods Issue

plata to

ma lo

plainen

महितिका छ

an Alie

jeret.

Commoda hujus operationis methodi unicuique apparebunt; vulnus ad axim corporis penetrans celerius sanatur, quam vulnus fibras musculorum transversa directione perscindens. Cultro per oppositum latus non trajecto, unum modo vulnus efficitur, aërque eo facilius prohibetur, quominus vulnus intret. Aeger ipse multo tranquillior est, si in sella ad genua procumbit, quam si lectulus in conclave portatur, illeque pronus in ea locatur. In nosocomio Caritatis ipse vidi, teneras puellas tranquilla mente operationi se submisisse, quamvis ante illarum oculos jam in aliis aegrotis operatio haecce instituta esset; tam parum dolet, tam celeriter perficitur, tantillum sanguinis profluvium, quod maxime puellas terret, esse consuevit, ut aegrotantes animo vix moveantur.

Simplici vinculo, habenulis linteis emplastro adhaesivo illitis, spleniis linteis pluries compositis, quibus fascia circularis superinjicitur, vulnusculum operatione exortum plerumque celeriter et facile per primam intentionem sanatur. Raro tantum exoritur suppuratio, rarius inflammatio et suppuratio in profundiore tela ex affectione tendinum. Quae inflammatio et suppuratio in universum, ut supra diximus, raro intrat; cautela enim adhibetur, ne fasciis pes post operationem in normalem situm reducatur, id quod raro et imperfecte tantum chirurgo contingeret, et praeterea supervacaneum foret, quum fines discissi tendinis non tam celeriter sanescant

Royal College of Surgeons

418] b2248372x

De nonnullis vulgi praeiud

ichtenberg, Karl Friedrich

ie ID

b2248372x

TRACTS A430(6)

17

ACSEING Shipment

et matura extensione et repositione deformis membri distentio perniciosissima provocaretur, quae conglutinationem prohiberet et eventum totius operationis perverteret.

Apparatus extensionis quinto vel sexto post operationem die plerumque adhibetur, nisi magna inflammatione et suppuratione vetatur. Hic apparatus aut Stromeyeri machina est, ab eo in Rustii promtuario (tom. XXXIX.) optime descripta et delineata, aut simplex excavata ferula, cujus inferiori parti apertura ad malleolum internum recipiendum incisa est; at haec tantum adhibetur, ubi varus quarti vel quinti gradus in Stromeyeriana machina nondum poni potest, quod planta pedis plantario machinae adaptari nequit. Fascia externo pedis lateri apposita cingulis inter se aliquantum distantibus firmatur, et pes ipse, praesertim apice introrsum et sursum verso, zonis et emunctoriis ad ferulam ligneam adaptatur. Hoc modo per varium temporis spatium pede reposito, quod modo intra nonnullos dies, modo intra tot hebdomades perficitur et apice pedis extrorsum et deorsum collocato, ut brevibus dicam, pede mobili restituto, ita ut certe planta in horizontali plano aliquantum poni possit, Stromeyeriana machina adhibetur; quae prima fasciarum applicatio hoc quoque praebet commodum, ut, diligenter et caute applicita, fere nunquam provocet excoriationes, quod ad curam bene ordiendam maximi momenti est, quum plurimum intersit, ut mox ab operatione instituta satis validam extensionem cicatricis tendinis proferre possimus. Aliis conditionibus, si enim deformitas minoris

6

gradus, quam quarta et quinta tali pedis vari species est, curanda nobis offertur, et in omnibus pedibus equinis jam quinto vel sexto die post tendinem dissectum Stromeyeriana applicatur machina. Qui apparatus egregius, una cum maxima simplicitate maximam praebens utilitatem, modo id habet incommodi, quod pressionem totius artus aequabilem exercens exoriationes provocat.

incomis

per dilige

feats in a

gradam, m

benige eger

beste instit

idenes born

erentus per

reche corafie

finem probi

tem deperda

ut fasciae sa

que locum o

an fervitan a

reed contrari

cii, usun fi

repolitation.

ishi, ash (

inte franchi

br, si inter

adias pe

ina relati

intelin tel

100 pp 100

RI Johnson

Quality ;

el in locia

Prespons

Staterdi

Al imp

Quamvis negari nequit, has praccipue ex nimis firma fasciarum applicatione oriri, tamen non semper huic causae tribuendae sunt, praesertim illae excoriationes, quae in planta pedis et iis locis induratis, quae antea plantam, quamvis minimam, constituebant, inveniuntur. In pathologica hujus opusculi parte demonstravimus, aegrum partim dorso partim margine pedis terrae insistere pedemque inter ambulandum modo minima suae longitudinis parte humum tangere, minimam ergo et abnormem habere plantam. Haec igitur in modum clavorum degenerata planta fascia comprimitur. Quid autem inde fit? exoritur inflammatio subjectae tupicae cellularis, locali suppuratione epidermis dejicitur, exoritur ulcus, plerumque in recens formata, aliis hominibus normali planta, quod valde dolorificum applicationem fasciarum impedit et sanationem in longum protrahit. Idemque incommodum invenimus in altera excoriationum specie, jam saepius in talipedibus varis enrandis observata; sine praegressis aegroti querelis cutem in vesiculam elatam videmus, non dissimilem iis vesiculis, quae combustionibus oriuntur. Si haec vesicula aut arte aut naturae conamine aperitur, reperimus locum ulceratum, dolorificum, sanationem prohibentem, quod maximo incommodo est, si ulcera illa cachexiae corpori

[41.

(rit

de

ord

De pneumonia ir Liman, Ferdinan Royal College o [420] b224 Mar 01, 2016

ie ID

De nonnullis vulgi praeiud Lichtenberg, Karl Friedrich Royal College of Surgeons

418] b2248372x

b2248372x

022403727

TRACTS A430(6)

19

neserva shipment 11

7

insedentis characterem specificum adsciscunt. Sic maxima diligentia et attentione opus est, si tales excoriationes in ulcera scrophulosa mutantur; eadem in casu quodam, ubi scorbutica evaserunt, operatione scilicet in homine egeno, macilento, domicilium subterraneum habente instituta, fere impedivere sanationem. Cum ab idonea horum ulcernm curatione fere totus operationis eventus pendeat, disserere pergam, quo modo medicus recte curationem instituere debeat, ne negligentia sanationem prohibeat aut ex timore mali eventus spem omnem deperdat.

Ad impedienda illa incommoda opus esse videtur, ut fasciae saepe, alternis diebus, auferantur, ut quemque locum cruris denudati bene perquirere possimus, an forsitan affectus inveniatur; tum quoque experientia, quod contrarium est Stromeyeri sententiae, nos edocuit, usum fasciae saepe excoriationes inducentis, esse repudiandum, quam ob rem satis est, tibiali linteo pedem indui, ante omnia vero cavendum est, ne ferulae nimis arcte firmentur, ad quem errorem praecipue seducuntur, si inter primam applicationem Stromeyerianae machinae pes tam flexilis est, ut statim ad normalem situm reduci possit. Sed hoc conamen non bouum sortitur exitum; praeterea, si dummodo scopum consequamur, non multum interest, utrum curatio quinque, an sex hebdomades perduret.

Quam primum chirurgus excoriationes animadvertit et in locis invenit, quae ferulis applicatis necessario premuntur, hae omittantur oportet, pes fovcatur aqua Goulardi, cui postea aequales infusi florum chamomillae partes admisceantur. Quae medicamenta tam diu in usum vocentur, donec loca excoriata characterem erethisticum omiserint; tum saepe si ulcera unguento saturnino obteguntur et gossypio carpto involvuntur, vinculum applicari potest, quod quotidie renovetur necesse est. Si ulcera specificum habent characterem, secundum hunc tractanda sunt.

cos in

tangere d

Qui bont

et forte s

stor jan

mum pus

peracta, a

naminec in

machina in

égiteres e

arger inted

terdam jan

cton feeds

segration in

fecta et pes

stepe tamen

ten ridenne

qued ad per

Simul

hr Scarpa

विशे से की

an labatar

वित्र हिंद दर्शी

ed, south per

Dejeriana

tare point.

pr ouzins

labor

nik sapar

In vinculo applicando harum cautelarum mentio facienda est: omnia loca, quae fasciis vel ferulis, vel loris maxime premuntur, gossypio carpto supposito a nimia pressione defendenda sunt. Lora circularia, quae pedem plantario affiguut, ita nectenda sunt, ut pes contrariam, id est normalem, accipiat directionem, lora in varo dextri lateris introrsum trahenda, a latere dextro igitur ad laevum, in varo sinistri lateris a laevo latere ad dextrum, quo fit, ut sensim sensimque naturalis pedis planta efformetur. Vinculum hoc modo adaptari convenit: aeger in mensa positus crus in machina Stromeveriana collocare jubetur, ita ut sura in excavationem ferulae immittatur, calx, quantum fieri potest, plantarium tangat, tum lora hoc ordine attrahuntur: primum supremum lorum circulare ad crus firmandum, ut punctum fixum habeamus, tum pes plantario affigatur, postea ea lora, quae calcem deprimere debent, nectantur, denique cylindrus, quo totum plantarium sursum movetur, rotetur. Cylindri quotidie duo vel tres dentes promoveantur, ita ut funiculi semper satis tensi sint. Primis curationis temporibus plantarium et ferula angulum obtusum exhibeant, pedetentim, curatione durante, angulus obtusus in rectum mutatur, et si angulus re-

Royal College of Surgeons [418] b2248372x De nonnullis vulgi praeiud Lichtenberg, Karl Friedric Mar 01, 2016

De pneumonia i Liman, Ferdinar Royal College of Mar 01, 2016

ie ID

b2248372x

TRACTS A430(6)

Quae medicanenta (am dia excerizia characteren ereepe si ulcera unguente sanio carpto involventar, viaquefidie renoveius necesse. bent characterem, secondum

arum canjelarum mestio fae fasciis rel ferulis, rel lopio carpto supposito a nint. Lora circularia, quae nectenda sunt, ut pes conaccipiat directionem, lora in irahenda, a latere desiro inistri lateris a laero latere sim sensimque naturalis perealem hoc mode adaptani situs erus in muchina Strostor, its at suce in escaracalr, quantum fieri poiest, hoc ordine attraheator: prilare od cres francèsa, st com pes plantario affigator, degrimere debest, necisto forum plantariona concen qualitie duo vel ires denies all semper satis trasi sink

plantarium et ferola angle

detection, correlates decides

pentalue, et si arguns re-

ctus in acutum mutatus est, (ealx plantarium firmiter tangere debet) pes sanatus est, et curatio fere completa. Qui bonus exitus secundum varios deformitatis gradus et forte supervenientes complicationes, (excoriationes) saepe jam post tres vel quatuor hebdomades, saepe demum post tot menses evenit. Sanatione tam feliciter peracta, aeger planta nova ad ambulandum uti incipiat, nam hoc modo sanatio completur. Saepenumero pes, si machina tollitur, adhuc deformis videtur, praecipue ob digitorum collocationem ad latus internum, simulac vero aeger incedit, pes normalem formam accipit. Quod interdum jam mature, jam secunda vel tertia post dissectum tendinem Achillis hebdomade, observamus, si enim aegrotum incedere jubemus, etsi sanatio nondum sit perfecta et pes nondum angulum rectum cum crure formet, saepe tamen summo cum gaudio plantam optime excultam videmus et optimam augurari possumus prognosin quod ad perfectam pedis sanationem.

Simul atque aegrotus incedere conatur, caliga utatur Scarpae, duplex commodum praebente, pedem enim fulcit et chalube elastico prohibet, quominus pes introrsum labatur. Interdiu aeger satis magna instituat itinera hac caliga utens, quod laetatus artu diligenter facit, noctu per complures hebdomades adhibeatur Stromeyerianus apparatus, quem acger ipse optime applicare potest. Non longo temporis spatio interposito acger omnino sanatur et caliga vulgari uti potest.

Infantibus, secundum annum nondum egressis, plerumque Stromeyeriana machina supervacua est, et ferula e charta densata praeparata sufficit, cui diligen-

21

des optiment admitten

peles rati, çuamqua fectae sanationis hab

menti est, an cufis a

rescentias propensa

impeditur. Actas ac

a Cel Dieffenbac

com fracto instituta

figura tertia estendit

nema, qui radicitas

quot annis clausis lo

mines ambulare vide

sane nobis occurrus Quod forte time

trismos et tefanos or

needen, cood scio.

peles equini, quorus

erlibni, omnes sama

sperandum igitar est

operationem Chopan

repotet, ad gressy

seaper tel in casilo

einora teodisis Ad

ju delarmitatis rem

que de dépediba Gaigo de Belote

tissime gossypio carpto tectae et ad externum pedis latus positae, pedem fasciis et habenulis linteis emplastro adhaesivo oblitis affigimus, ut normalem positionem paulatim adipiscatur; caliga Scarpae hac de causa infantibus mox post operationem necessaria est.

In nonnullis casibus varorum summi gradus experimentum factum est, pedes semicupiis tepidis ad vinculum adhibendum aptiores reddendi, et sanationem maturandi, quod non faustum praebuit eventum, post quodque enim semicupium tendines iterum magis contracti apparuere. In singularibus casibus, in quibus sanatio pedis omnino erat perfecta, apex pedis, praecipue hallux, valde ad internum latus inclinabat, et gressus, quum magna tensio adesset, valde dolorificus reddebatur; quibus in casibus, tendine affecto iterum dissecto, ad externum latus firma lignea ferula applicabatur, qua pes extrorsum trahebatur. Mirum est, longitudinem pedis quoque post sanationem perfectam omnino normalem reddi, nam pes antea sine dubio minor est sano; quo magis pedis sanatio progreditur, eo magis iniquitates, deformitatis sequelae, evanescunt, et gressu continuo normalis forma et longitudo redit; atrophia, nam fere omnes majoris gradus talipedes atrophici sunt, quum musculi ob dolorem non satis excolantur, tollitur, et, ut brevibus dicam, pes alter alteri omnino similis fit. Utile igitur erit caligam Scarpae non minorem esse, quam caligam pedis sani, ut in illa aeger pedem bene excolere possit.

In omnibus casibus vero non eadem auguranda est prognosis, ut supra diximus, nam pedes equini ctiam tertii gra-

23

Royal College of Surgeons [418] b2248372x De nonnullis vulgi praeiuc Mar 01, 2016 ichtenberg, Karl Friedric

[420] b224 Mar 01, 2016 De pneumonia i Royal College o Liman, Ferdinan

ie ID

b2248372x

TRACTS A430(6)

se et ad externum pedis lalabenalis linteis emplastro ut normalem positionen

Scarpae hac de cass innem necessaria est.

arorum summi gradus expesemicopiis bepidis ad vincuddeadi, et sanationem mainaebnit eventum, post quodnes iterum magis contracti easibus, in quibus smatio , apex pedis, praecipue halinclinabat, et gressus, quen dolorificus reddebatur; quito iterum dissecto, ad exterla applicabatut, que pes esest, longitudinem peds quo-

minor est sano; quo magis eo magis imiquitates, defer-, et gressi continuo norma-; airophia, rim fere omnes rophici sunt, quun mascui antur, tollitur, et, at bresii omino similis il. L'ide ae non minorem esse, quan la seger pedem bese escelere

fam omnino normalem reddi,

con codemangeranda est prom pedereysini eliam lertii gradus optimam admittunt, multo pejorem secundi gradus talipedes vari, quamquam non mala post tot exempla perfectae sanationis habenda videatur. Maximi vero momenti est, an cutis aegroti ad crythemata aliasque efflorescentias propensa sit nec ne, his enim sanatio valde impeditur. Actas aegroti non impedit operationem, nam a Cel. Dieffenbach in aegrotis cujusvis aetatis optimo cum fructu instituta est. Sic tabulae lithographicae figura tertia ostendit varum infantis circiter duorum annorum, qui radicitus sanatus est, et spero, fore, ut, aliquot annis elapsis haud plures pedibus deformibus homines ambulare videamus, quam labiis leporinis affectis nunc nobis occurrunt.

Quod forte timendum est, ne dissectione tendinum trismus et tetanus oriantur, praecipue apud infantes, hoc nondum, quod scio, observatum est. Talipedes vari et pedes equini, quorum imaginem in tabula lithographica exhibui, omnes sanati sunt, et aegri optime iis utuntur; sperandum igitur est, fore, ut nunquam chirurgus aut operationem Choparti instituat, aut forte crus omnino amputet, ad gressum commodiorem reddendum, sed ut semper vel in casibus desperatis, qui videntur, ad dissectionem tendinis Achillis velut unicum optimumque hujus deformitatis remedium, confugiat. - Nonnulla corum, quae de talipedibus curandis protuli, debeo praenobilissimo Dr. Behrend.

MORBI HISTORIAE.

seperi satio planta mereria latas e admov essent riatione aquae

quibus

al cab

uleus

pathti

de Pel

set; lo

pourie

Hibbs

do in

Cibina

That

HE P

100th

per 20

et is

自由

ligibat

largin.

14 37

Sign of

Guilelmus Strumpf, XXVI annos natus, Saxo, ex infantia varo laborabat, qui demum ad tertium mali gradum pervenit. Aegrotus magnos sensit dolores ambulando et omnino modo pauca facere poterat itinera. Planta abnormis, praeternaturalis, minima firmum fingebat callum in externo medio pedis margine, in universum vero pes satis mobilis apparebat, et rotatione fere ad normalem situm reduci poterat. Aeger bono exitu multorum varorum sanatorum incitatus ad operationem sese accinxit, quae die XV mensis Januarii instituta est. Tendo Achillis et tendo flexoris hallucis sunt dissecti, fasciaque simplex apposita; operatio omni morbosa reactione caruit; vulneribus duobus jam tertio die sanatis, XX die Januarii Stromeyeriana applicita est machina, qua diligentissime adhibita, locisque non nimis constrictis, pedis sanatio optimos fecit progressus. II. Febr. die duae vesiculae apparuere, altera in inferiori tertia cruris parte ad latus externum, altera in planta pedis prope articulationem digiti minimi; ambae in excoria-

De pneumonia ir Liman, Ferdinan Royal College o [420] b224 Mar 01, 2016

ie ID

De nonnullis vulgi praeiud Lichtenberg, Karl Friedrick Royal College of Surgeons [418] b2248372x

Mar 01, 2016

b2248372x

TRACTS A430(6)

25

STORIAE.

VI annos natus, Saxo, er demon ad tertion nali graagnos sensit dolores amboauca facere poterat itinera. uralis, minima firmom fingeio pedis margine, in miserapparebat, et rotatione fere potesat. Aeger boso exita um incitatus ad operationem mensis Januari instituta est. exoris delineis stat dissecti, operatio omni morbosa reanobus jam terfin die sanatis, tiana applicità est machea, locksque non nimis constrifeelt progresses. IL Febr. re, altera in inferiori deria TRUTA, aliera in planta pelis i minimi ambre in exceriationes mutatae impedivere, quominus uti possemus Stromeyeriano apparatu. Favente autem fortuna pedis sanatio tam egregios fecerat progressus, ut aeger tota planta humum tangere posset; quam ob rem pro Stromeyeriano apparatu ferula e charta densata confecta ad latus externum pedis applicabatur, et pes fasciae ope ei admovebatur, ita ut loca affecta ab omni pressione tuta essent atque medicamina bene adhiberi possent. Excoriationes initio aqua Goulardi, tum aequalibus partibus aquae Goulardi et infusi florum chamomillae fovebantur, quibus pro loco plantae pedis affecto non sufficientibus, ad cataplasmatum usum confugiebatur. Sub illorum usu ulcus in planta pedis, in altum valde descendens, paulatim sese explevit, magnus evanuit dolor, ita ut XX die Februarii Stromeyeri apparatus iterum adhiberi posset; loca affecta unguento saturnino tegebantur. Per proximas quatuor hebdomades machina fere continuo adhibebatur, et modo erysipelas faciei, quod casu quodam infausto aegrum affecit, per nonnullos dies applicationem impedivit; attamen aegrotus VI Martis die auxiliante Scarpae caliga in via publica obambulare potuit. Pede omnino concinno plantaque optime exculta, aegrotus satis magna instituere potuit itinera: quum autem apex pedis, praesertim hallux, introrsum inclinarent et in majoribus itineribus tensio quaedam in planta pedis ab aegro sentiretur, quo dolore satis celeriter defatigabatur, hoc quoque malum neque Stromeyeriano apparatu adhue per noctem semper adhibito, neque continua ambulatione tolleretur, Cel. Dieffenbach mense Majo flexorem hallucis, qui halluce moto tendebatur, iterum dissecuit. Post operationem aegrotus per decem dies sedere, nec obambulare jussus, et per fasciam horizontali ligneae ferulae affixam, pes extrorsum tractus est, qua ratione tendo elongabatur et aegrotus mox incedere potnit, ita ut pede, antea valde deformi, nunc aeque ac sano bene utatur, et inter ambulandum nec claudicatio, nec pedis tractio observetur. Nunc neque interdiu nec noctu ullam adhibet machinam.

SECUNDA HISTORIA.

Augustus Paetsch, Posthemi ante tredecim annos natus, puer satis validus e prima infantia varo tertii gradus, cujus specimen in tabula sub No. IV depictum est, laborabat; nitebatur parvo externi marginis loco, qui longioribus itineribus semper inflammatus medicorum auxilio indigebat. Quod parentes, quum jam complures vicini a Cel. Dieffenbach hoc damno liberati essent, movit, ut puerum huc deducerent operationi submittendum. Pes prima disquisitione satis rigidus apparuit, et extensione vix in meliorem situm redigi potuit, ita ut prognosis infausta videretur, sed alia nos docuit experientia. Operatio a Cel. Dieffenbach in domicilio suo instituta est coram multis Berolinensibus medicis, tendo Achillis nonnullique alii in planta pedis jacentes, qui valde tensi apparuere, dissecti, tum pes consueto more fascia involutus est. Operatione modo instituta, pes maxime mobilis exstitit, quod spem boni eventus nostram multo erigebat. Operationem nulla secuta est inflammatio; septimo die, vulneribus omnino clausis et cicatricibus parvis vix inveniendis, Stromeyeriana machina in usum

entrata est, fasce entra pressione rius operationi norman reducei elapsis aeger to prinque hebdon iter ex suo de fere milliariorum quidem nonnulli saturnino adhibi riabones sanata. Neue pes antes

formam, et aege

De pneumonia ir Liman, Ferdinan Royal College o [420] b224 Mar 01, 2016

ie ID

De nonnullis vulgi praeiuo Lichtenberg, Karl Friedric

b2248372x

TRACTS A430(6)

Royal College of Surgeons
[418] b2248372x
Mar 01, 2016

rationem aegrotus per decem e jussus, et per fasciam boixam, pes exteorem tractas agabatur et aegrotus mox in-, antea valde deformi, nune r, et inter ambalandum nec tho observetur. Nunc neque thibet machinam

HISTORIA.

themi ante tredecim annos narima infantia varo tertii graola sub No. IV depictum est, externi marginis loco, qui per inflammatus medicorum areates, quam jam complures h hoc damno liberati essent, accreat operation submittenone salis rigidos appareit, el n situm redizi poteit, ita ut r, sed alia nos docuit expeeffenbach in domicilia sua kerolineasibus medicis, teodo lanta pedis jacrates, qui rada a pes consue to more fascia inodo instituta, pes maxime meboni erenius nosirani malia la secula est inflammatics see up clausis et cicalriciaes pareyerian a machina in usus


vocata est, fasciae diligentissime applicabantur, ne incauta pressione inflammatio pedis exoriretur et mox egregius operationis eventus obtinebatur. Pes sensim ad normam reducebatur, ita ut, vix tribus hebdomadibus elapsis aeger tota planta terrae insistere posset. Post quinque hebdomades aegrotus, Scarpae caliga utens, iter ex suo domicilio ad domicilium Dieffenbachii fere milliariorum duorum, bene perficere potuit. Pedis quidem nonnulla loca excoriata fuerunt, sed unguento saturnino adhibito cautaque fasciarum attractione excoriationes sanatae sunt, apparatu non unquam remoto. Nunc pes antea deformis gracilem et venustam habet formam, et aeger maxima facere potest itinera.

27

EXPLICATIO TABULAE LITHOGRA-PHICAE.

- Fig. 1. Imago talipedis equini secundi gradus.
 - 2. Imago talipedis tertii gradus.
 - 3. Specimen vari secundi gradus.
 - 4. Specimen pedis vari Augusti Paetsch tertii gradus,
 - 5. Specimen vari quarti gradus.
- 6 a. et b. Imago varorum ultimi gradus. Omnes hae deformitates, ut supra dixi, sanatae sunt.





Liman, Ferdinan Royal College o [420] b224 Mar 01, 2016

De nonnullis vulgi praeiud Lichtenberg, Karl Friedrich Royal College of Surgeons [418] b2248372x
Mar 01, 2016

ne ID

b2248372x

TRACTS A430(6)

VITAE CURRICULUM.

Ego Carolus Mauritius Lewald, parentibus Davide et Caecilia Lewald natus sum Regiomontii d. XXXI. m. Martis A.D. MDCCCXV, confessioni evangelicae addictus. Scholis privatis ab illustrissimo Ulrico, nunc Francofurti a consiliis regiis, per tres annos instructus, in collegium Fridericianum receptus sum. Quo Gymnasio relicto, Exc. Struve in Gymnasium Palaeopolitanum me recepit, cui perinde ac summe colendis Ellendt, Müttrich, Legiehn, Fatschek maximos habebo gratias. Testimonio maturitatis instructus vere anni MDCCCXXXIII. academiam Albertinam adii, ubi ab Ill. Schweikart, t. t. Prorectore Magnifico civibus academicis et ab Ill. Sachs t. t. decano maxime spectabili, albo medicorum adscriptus, prae-

RCSENG Shipment 1

lectionibus his interfui. Docuerunt me: Ill. Herbart logicen; Ill. Meyer botanicen generalem et specialem et physiologiam plantarum; Clar. Moser physicen; Clar. Dulk chemiam experimentalem, phytochemiam, zoochemiam et pharmaciam; Cel. Burdach jun. osteologiam, syndesmologiam, myologiam, angiologiam, artem hominum cadavera rite secandi; Ill. de Baer zoologiam, artem animalium cadavera rite secandi, organologiam, neurologiam; Cel. Burdach sen. physiologiam et anatomiam generalem; Beat. Dietz materiam medicam; Ill. Sachs hodegeticen, theoriam morbi, morbos syphiliticos, nosologiam et therapiam specialem et psychologiam; Beat. Unger chirurgiam generalem et specialem, Ill. Hayn artem obstetriciam et theoreticam et practicam; Ill. Seerig chirurgiam specialem, operativam et ophthalmologiam; Ill. Klose politiam medicam et medicinam forensem. Praeterea scholas clinicas et policlinicas chirurgicas Ill. Seerig, majocomium et policlinicum obstetricium Ill. Hayn, et policlinicum medicum Ill. Sachs per annum integrnm frequentavi. Ad almam Fridericam Guilelmam autumno anni MDCCCXXXVI profectus ab Ill. Busch t. t. Rectore Magnifico receptus et ab Ill. Mueller, t. t. Decano spectatissimo, meäcinae studi rirorum illus

Dieffenbau Wolff inter

gaperum sen

Quibus maximas hab

delessa, son

Testami

mihi conceda

De pneumonia i Royal College Liman, Ferdinar

ne ID b2248372x

TRACTS A430(6)

De nonnullis vulgi praeiud Lichtenberg, Karl Friedrich Royal College of Surgeons 418] b2248372x

Docueruni ne: III. Her. er botanicen generalen et n plantarum; Clar. Moser chemiam experimentalen, niam et pharmaciam; Cel. im, syndesmologiam, myolotem hominum cadavera rite oologiam, artem animalism rganologiam, neurologiam; dysiologiam et austonium tz materiam medicam; Ill. heoriam morbi, morbos syet therapian specialem et Inger chirurgiam generalen n artem obstetricism et theoll. Seerig chirargian speciaphibalmologiam; Ill. Klose medicinam foreasem. Praeet policlinicas chirurgicas III. et polichairam obstetricium III. um medicum Ill. Sachs per gentavi. Ad almam Fridericas anni MDCCCXXXII profesias Rectore Magnifico recepius et t. Decano spectalissimo, mo-

dicinae studiosis adscriptus exercitationibus clinicis virorum illustrissimorum et celeberrimorum Barez, Dieffenbach, Juengken, Rust, Truestedt, Wolff interfui praelectionesque de anatomia organorum sensuum Ill. Mueller audivi.

Quibus omnibus viris summe venerandis gratias maximas habeo semperque habebo.

Tentamine jam et examine rigoroso rite absolutis, spero fore, ut hacce dissertatione publice defensa, summi in medicina et chirurgia honores mihi concedantur.

KCSENG Shipment

Vulnera et veneua absolute letalia

3. Puerperd, quae linfantem suum interfecit, non

medelor.

THESES.

- 1. Hippocraticum illud: Quod medicamenta non sanat, ferrum sanat, quod ferrum non sanat, ignis sanat: falsum est.
- 2. Vulnera et venena absolute letalia non existunt.
- 3. Puerpera, quae infantem suum interfecit, non punienda est.
- 4. Dissectio tendinis Achillis talipedibus optime medetur.