De adiposi praecipue locali (adiecta tumoris steatomatoso-fibrosi insignis historia et tabula) : dissertatio inauguralis medica ... / auctor Alexander Jusefowitsch.

## Contributors

Jusefowitsch, Alexander. Friedrich-Wilhelms-Universität Berlin. Royal College of Surgeons of England

## **Publication/Creation**

Berolini : Typ. Nietackianis, 1838.

## **Persistent URL**

https://wellcomecollection.org/works/yu6kc4h7

## Provider

Royal College of Surgeons

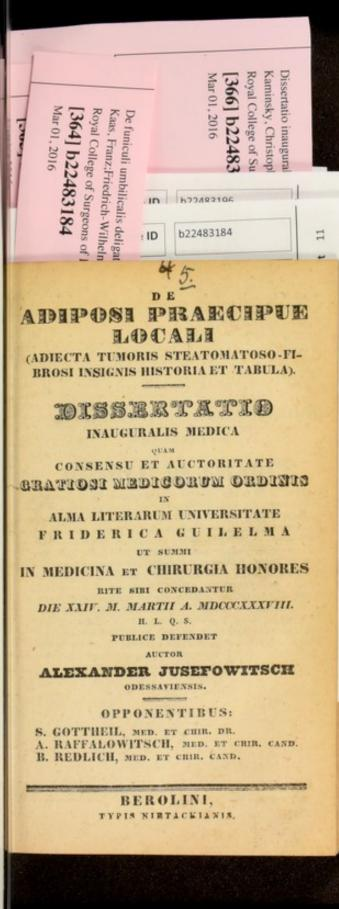
## License and attribution

This material has been provided by This material has been provided by The Royal College of Surgeons of England. The original may be consulted at The Royal College of Surgeons of England. where the originals may be consulted. This work has been identified as being free of known restrictions under copyright law, including all related and neighbouring rights and is being made available under the Creative Commons, Public Domain Mark.

You can copy, modify, distribute and perform the work, even for commercial purposes, without asking permission.



Wellcome Collection 183 Euston Road London NW1 2BE UK T +44 (0)20 7611 8722 E library@wellcomecollection.org https://wellcomecollection.org





VIRO PERILLUSTRI, EXCELLI DOCTISSIMO

res. From United to the figure of the figure of Surgeon with the figure of Surgeons of

10 62246

## CAROLO DE GI

REMOVALE OF CONTINUE DOCTORS, P. ODDIER IS TOWERSTATE DETERATE DERI, MINISTRA CONTREMENTAL REAL COLUMN INCOMES PREFECTO SURRO es montras rusta y consults à PRESS, SOLICIOL INSTITUTE ACCER (LA CENTROLO-OPETRILINGLOGICI, DISTOR CHINESE TREASURATION AND ADDRESS OF ADDRESS RENCO-CORCERCENCER RENTARIS COND NUE ACCOUNTER ET SOCIETATER AF DT. DE ETC. ORDETER DICLITORE NUCLI REALS IN CLASSE ADDRESS, P. CORITA, ST DE CRECE PERSON AT CLA NAMES IN TAXABLE IN ADDRESS LANCES STATES, SUCCESS OF DAVIDS NUL ELEMENT CELEMO

DOCTISSINO

346

## ROLO DE GRAEI,



			Disser Kami Royal [36 Mar (	and a second sec
[JON]	De funiculi umbilicalis deligat Kaas, Franz;Friedrich-Wilheln Royal College of Surgeons of I [364] b22483184 Mar 01, 2016		Dissertatio inaugural Kaminsky, Christopi Royal College of Su [366] b22483 Mar 01, 2016	
1	oilicali odrich f Surg 831	ID	h77482106	
	s delig -Wilhe eons o 84	ID	b22483184	11
	din din din			

## VIRO

PERILLUSTRI, EXCELLENTISSIMO, DOCTISSIMO

## CAROLO DE GRAEFE,

In O.IO.

MEDICINAE ET CHIRURGIAE DOCTORI, PROFESSORI PUBLICO ORDINARIO IN UNIVERSITATE LITERARUM FRIDERICA GUI-LELMA, MEDICORUM CASTRENSIUM REIQUE OMNIS MEDICAE EXERCITUS BORUSSICI PRAEFECTO SUMMO, AUGUSTISSIMI RE-GIS ARCHIATRO EJUSQUE A CONSILIIS MEDICIS INTIMIS SU-PREMIS, DIRECTORI INSTITUTI REGII CLINICI ET POLICLINICI CHIRURGICO - OPHTHALMOLOGICI, INSTITUTI REGII MEDICO-CHIRURGICI FRIDERICO-GUILELMIANI ET ACADEMIAE REGIAE MEDICO - CHIRURGICAE MILITARIS CONDIRECTORI, COMPLU-RIUM ACADEMIARUM ET SOCIETATUM LITERARIARUM SODALA ETC. ETC. ETC., ORDINUM INCLYTORUM BORUSSICORUM DE AQUILA RUBRA IN CLASSE SECUNDA, FRONDE QUERNA DE-CORATA, ET DE CRUCE FERREA IN CLASSE SECUNDA, ROS-SICORUM ST. VLADOMIRI ET ALEXANDRI NEVSKI, GALLICI LEGIONIS HONORIS, DANICI DE DANEBROGHO, SUECICI VA-SANI, HANNOVERANI GUELPHORUM EQUITI,

## VIRO CELEBERR

Start 1, 2016 and 184

10 0234

## R. FRORIEF

RENEWA IT CERTAINS ACCOUNT INT ADDA TERRICAL STRATENIA TRATENIA BENIA ATUM DERIALTIK TRATENIAL DE RENEW, RUERIK SOCIELITEK SOC

PRAECEPTOBI MAXINE CI

## WIRO CELEBERRINO

## R. FRORIEP,

METHYDAR ET CHRURGIA OF TOTAL UNVERSITATIS LITTE.

PRAECEPTORI MAXIME COLENDO



Kaminsky, Christop Royal College of Su [366] b22483 Mar 01, 2016 De funiculi m	Dissertatio inaugural
ID h77482106	
1D b22483184	1
	h77493106

IN IN

VIRO CELEBERRIMO

## R. FRORIEP,

R. FROR

IC SON

MEDICINAE ET CHIRURGIAE DOCTORI, UNIVERSITATIS LITTE-RARIAE FRIDERICAE GUILELMAE PROFESSORI NEC NON ACA-DEMIAE ARTIUM LIBERALIUM PROFESSORI, REGIS A CONSI-LIIS MEDICIS, PLURIUM SOCIETATUM SODALI, ETC. ETC.

## PRAECEPTORI MAXIME COLENDO

## DITASCEASE

## STUDIORUM PRIMITIAS

Comparison debet abortationi temoris insignts in particulation debet observationi temoris insignts in particulation and collectrationi temoris insignts in particulation and collectrationi temoris debet observationi temoris debet observationi temoris debet of the collectration of

Notabilis Illa degenerațile le aubstanțiam alestoane

AUCTOR.

# ARCHIVE

0

PRAEFATI

N

2483184

- Meth

Commentato bare, quam loctori ber origiore dote observationi tamaria in respirazi, qui di il indice institute optibalminime erat demundatas. Mor

provincia entre consectas. More estrucia, a preceptore non sensar fereiro pindena, depresentatores est fereiro pindena, depresentatores est fereiro autorera autora estatual dente autorera parte desertatual estatual parterploches autora estatual unitara, proceptoches autora estatual unitara parterploches autorata autora estatual unitara parterploches autorata autora estatual unitara parterploches autorata autorata unitara parterploches autorata autorata unitara parterploches autorata unitara parterploches autorata autorata unitara unitar

المالية مالية المالية ال مالية مالية المالية الم

1000	De funiculi umbilicalis deligat Kaas, Franz:Friedrich-Wilheln Royal College of Surgeons of 1 [364] b22483184 Mar 01, 2016		Dissertatio inaugural Kaminsky, Christopl Royal College of Su [366] b22483 Mar 01, 2016	
	bilicali edrich f Surg 831	ID	h77492106	
	is delig -Wilhel reons of 84	ID	b22483184	11

AN ROBING

LOUIS TALIN

UN PRIMITIAS

Y E E

AUCTOS.

## PRAEFATIO.

Commentatio hace, quam lectori benevolo offerimus, originem debet observationi tumoris insignis in pnero sesquienni, qui ob id malum instituto regio chirurgicoophthalmiatrico erat demandatus. Mortuo puero, sectio cadaveris, a praeceptore meo summe venerando Cel. Froriep instituta, degenerationem exhibuit musculorum femoris anteriorum in molem steatomatoso - fibrosam, quae tantopere nostram excitavit admirationem, ut cam dignam haberemus, quae dissertatione illustraretur. Qua de re gratias sincerrimo animo agimus, quas possumus maximas, pracceptoribus nostris carissimis, illustrissimo scilicet de Graefe, qui nobis permisit, ut hanc observationem publici faceremus juris, et celeberrimo R. Froriep, qui summa, quae in co est, humanitate tam sectionem cadaveris quam disquisitionem tumoris microscopicam lubentissime suscepit, imo vero eo benevolentiae processit, ut iconem tumoris dissertationi additam conficeret.

Notabilis illa degeneratio in substantiam steatomatosam primum nos impulit, ut ab anctoribus descriptos similes casus, et quae de earum natura atque indole habentur, comparemus atque componamus. Continuata au-

tem nostra disquisitione ad investigationem omnium morborum perducti sumus, qui materiae adiposae peccanti debentur. Quae in hac indagatione de morbis ex adipe oriundis invenire potnimus, hic apponere nostrum duximus, eo magis, quod tumor, de quo egimus, licet structura praevaleat fibrosa, tamen auctore Ritgen ad degenerationem steatomatosam referendus est, utpote in qua structura fibrosa materiae adiposae praevaleat. --

Lõpie enjis per tekan corportis a site scenes joint, superstates its,

testa is cultifies deparator el que

unta ant deriveta; talem marbum net

sis aniretsalem, prom dividings

passiran. Polesiefun affpis erpia

sepera hom priote portian conge

eftet adipesis localen, que vari

nole erin talls esseerratis adiposa t tan abue failus exacts circumscripta

adiposis diffusum salatamus, aut labet forman, etcar appellantes add

serigtan campe iteram segregame

stratone Orier denigne adeps eti

miter aferen erheberan , gebit mer

netamorphosia adiposam, quer?

lipemitodes ti eiestemafoden.

a) attifra 6) pritira

IL ADITOSIS LOCALIS

b) eircemerripta

2) destrat

I) loose - 100

f) aetamarphesis adi

1) lysmetolics

Anapar sign is cariber of

an using and production used

an united a subor of

المحلوقة ومترتبطية والمطالبة الم

a) diffusa

Totan igiar alipsis pous ta5

1 ADPOSIS UNIVERSALIS

## DE MORBI NOMINE ET DIVISIONE.

diffusam salutamus, ant circumerij

Adiposin vocamus cum morbum, quo adeps aut copia nimia aut indole mutata symptomata' a statu normali recedentia efficit. Est autem adeps ut aqua, quae in corpore humano interstitialis occurrit, secretum telae cellulosae, et aqua quidem cellulis secentitur apertis per totum corpus inter se ita cohaerentibus, ut aqua producta vix ex una cellula ad alteram permeare possit. Adeps autem cellulis clausis non cohaerentibus producitur et continetur, etsi negari non potest, hoe secretum in locis quibusdam nonnunquam morbo produci, qui in sano statu nihil ejusmodi contineant, nt in cerebro et aliis locis; in hoc autem casu duplici modo generationem hujus secreti explicare possumus: aut enim novae oriuntur cellulae adipi generando dicatae aut adeps, qui in organis latet, excluditur et quasi exsudatione quadam deponitur. Omne autem secretum duplici modo coacervatur: aut enim actione aucta copia excedit, aut, quod copia normali productum est, in loco secretionis iners remanet, languescente aut resorptione, aut egestione. Quando autem in adipe hoc vel illud eveniat, neque observatione neque experimentis satis demonstratum est.



Dissertatio inaugura Kaminsky, Christopi Royal College of Su [366] b22483 Mar 01, 2016

De funiculi umbilicalis deligat Kaas, Franz;Friedrich-Wilheln Royal College of Surgeons of 1 [364] b22483184 Mar 01, 2016

00

11

ad investigationen onnina moqui materice adaptate poroni delogatione de matifie es silpe ationhie, appoare nodras incienta, , de que estimas, liori stratura en matture Bitigen ad departe présentas, est, atapate in que présentas, est, atapate in que

## MAYE ET DIFISIONE.

en morban, que adops at esola emplomata a stata correctiveradeparat again, gene in corpore baenit, seentam telas officiane, secendar aperis per bien etterlibes, et apar products els es permitare possil. Adops ution contratilies produzitor el entiotest, her services is lacis goiordo produci, qui in suae stata t, int in cerebro et alia locis; i meda prostažiana bija se and rain serie ecimies edwhere whith adopted spit its regards credulisat parles deputies. leptici mada reassulur: ut condit, and your copie not are entrines into hand water and speciates. Grands and revealed says charming demonstration rel

Adipis copia per totam corporis superficiem augeri ultra normam potest, saepenumero ita, ut hac non contentus in cavitatibus deponatur et quidem actione aut aucta aut diminuta; talem morbum nominamus adiposin universalem, quam dividimus in activam et passivam. Potest etiam adipis copia ad unum tantum corporis locum praeter normam congeri, id quod constituit adiposin locatem, quae variis modis occurrit, modo enim talis coacervatio adiposa nullam offert certam atque finibus exactis circumscriptam formam, quam adiposin diffusam salutamus, aut circumscriptam habet formam, quam appellamus adiposin circumscriptam camque iterum segregamus in lipoma et steatoma. Oritur denique adeps etiam ex transformatione aliorum organorum, quem morbum nominamus metamorphosiu adiposam, quae iterum duplex est: lipomatodes et steatomatodes.

ID 622482106

: ID

b22483184

Totum igitur adiposis genus tali modo dispescitur: I. ADIPOSIS UNIVERSALIS.

	a) activa
n Th	b) passiva
II.	ADIPOSIS LOCALIS
	a) diffusa

b) circumscripta

```
1) lipoma ora taila
```

```
2) steatoma
```

```
c) metamorphosis adiposa.
1) lipomatodes
```

2) steatomatodes.

Quamquam adeps in omnibus, quos modo recensuimus, casibus, morbi productum atque effectus est, neque leges nosologiae permittunt, ut morbi productum tanquam dividendi principium eligatur, tamen, cum prae-

sente scientiae conditione nondum compertum habeamus, quaenam et qualis solidarum partium affectio subsit, auctores secuti cos, qui etiam ex hydrope propriam constituerunt familiam, non dubitavimus, etiam adiposin nostram tali modo pertractare; nam quod Schoenleinius (1) adiposin ad cyanoses refert, scilicet ad eos morbos, qui respirationi imperfectae originem debent, infitias ire non possumus, talem statum in omnibus casibus locum non habere.

## DE ADIPOSI UNIVERSALI.

Si adeps per totum panniculum adiposum tanta deponitur copia, ut symptomata a statu normali recedeutia efficiat, adiposis oritur illa, sive obesitas, sive polysarcia, cujus symptomata tam graphice depinxit pracceptor meus summe venerandus de Graefe (2). Omnes enim lineae, quae corporis habitum, undose decurrentes, pulchritudine humana ornant, evanescunt adipe extinctae, musculorum torositas disparet, caput intra humeros immergitur, quibuscunque in locis motis cutis plicata redditur, oriuntur tori adiposi; mammae et abdomen dependent et quidem ita, ut abdomen organa genitalia abscondat; oculi subsidunt, organa tantum genitalia et malleoli depositione adiposa destituuntur. Huc accedunt symptomata secundaria, magna plerumque inertia, quanquam non desunt exempla roboris muscularis adaucti (3), pulsus irregularis, saepenumero intermittens, quod oritur ex adipe eodem tempore in cavitate thoracis deposito, cui etiam debetur orthopnoea

(1) Pathol. u. Therap, Vol. II. gen. V.

(2) von Graefe u. Walther Journal für Chirurgie und Augenheilkunde Bd, 9, Heft 3, pag. 367,

(3) vid, Encyclopaed, Wörterbuch der med. Wissenschaften herausgegeb, v. d. Prof, d. Med. Fac, Berlin Bd. I. art, adiposis,



spines of lipsformize frequencies, irre à dechelo, quer jun Biggotrat es frequesti cara morta obrazzan čersia cileran teristar, ast fames can us fregores, queu Beerhauve es Be erit petast, quei oversten major adi derina vertriculum laccusat; praeter talas lasse tears suit sudares, odore senia relenties, suspensations estima reselli, concluers, jacipta facultatis g dentisiis. Mija ciju lac in morto mod mins muit. Begreins, quem die 6 PT pringershim of pandas COCLAIR cont(I); ans obens van Leeward tire posts throug DHL sactos era firs shear, moren energia sped H mentes, entrie anne ment librarum

aber LILLIN, Gerlins CLLEIVIE Auf nole tittes mole tardine apparent, man Eroreber, som de Graefe madad. na ((ALIN) missionita jan f distates, the desis, Louis Cone tra puère jue principal con morial relete ribbe et minte mintere al ante finercia degrada. Est articas bis prin 75, qui plemager barri ber ngina Gao up toden par Stream of the Association Bar Start States ( Set 5

The substant states rates Line said lite

Royal College of Su Kaminsky, Christop Dissertatio inaugura Mar 01, 2016 [366] b22483

Mar 01, 2016 Royal College of Surgeons of 364] b22483184 Kaas, Franz;Friedrich-Wilhelm De funiculi umbilicalis deligat

200

11

11

## e nondom competina kalennos daram partiam afferio sebil ni efam er hjörope proprim non delitarinas, etian alipsin tariare; aan quoi Schoealelquantes refert, solited at enii imperieciae originem debeat, es, talem statem in empires ca-

## OSI UMIVERSILL

tm panniculam adipestes testa ptomifa a state normal roreritar illa, sire obesitas, sire elemata ten graphice depierà N' venennelus de Graele (2). use carporis labitum, undore ine humana aranti, evanescuit lornm teresitas departi, capa tar, çeibescuque is loci mais aziszter toti zápsi; nence guiden its, si abdonen organ ili sebailani, ergani inter seneitiene aliposa indiamin ia secondaria, maga pierro un denne errapie robers neus irregularis, sapenano ir et adipt coires import is et cu chan blocks echopens August Br Gange and

WEPER.

Wannied in rol and and the first R. I. a. or ... saginosa et lipothymiae frequentes, irregularis sanguinis distributio, quare jam Hippocrates apoplexiam pro frequenti causa mortis obesorum habuit. Etiam digestio ciborum turbatur, aut fames canina, aut vomitus frequens, quem Boerhaave et Bonetus ex co oriri putant, quod omentum majus adipis nimia mole obrutum ventriculum lacessat; practerea vegetationis totius laesae testes sunt sudores, odorem carnis putrescentis referentes, saepenumero cutem excoriantes, furunculi, comedones, jactura facultatis genetricis et menstruationis.

ID 627482106

: ID

b22483184

Adipis copia hoc in morbo modo celerius modo tardius crescit. Aegrotus, quem de Graefe sanavit, per quinquennium ad pondus CCCLXIII. librarum pervenerat (1); alius obesus van Leewarden intra decennium pondus librarum DIII. nactus crat (2). Ex infantibus obesis, quorum exempla apud Meckel (3) relata invenies, quarto anno unus librarum XXXIII. pondus, alter LXXXII, tertius CXXXVII habebat. Sequelae modo citius modo tardius apparent, nam quemadmodum Kroecher, quem de Graefe curabat, in pondere librarum CCCLXIII. suffocationibus jam frequentibus periclitabatur, alius obesus, Louis Cono ad DCCC. librarum poudus jam pervenerat cum moriebatur (4), id quod pendere videtur ex majore minoreve adipis copia in cavitate thoracis deposita. Est autem hie morbus aut congenitus (5), qui plerumque brevi tempore occidit, aut acquisitus. Causae vero nondum plane enucleatae sunt,

- (1) l. c.
- (2) L e.
- (3) Handbuch d. path. Anziomie. Bd. 11, Abth. H. p. 121,
- (4) Encyclop, Wörterbuch d. Med, Wissensch, I. c.
- (5) G. F. Jäger, Vergleichung einiger durch Fettigkeit aus
- gezeichneten Kinder, Stuugard 1821.

etsi negari nequit, eum modo nutritioni anctae deberi, quod locum obtinere videtur et in adiposi congenita, et in iis casibus acquisitae, qui cum voracitate nimia conjuncti sunt, in quibus appellamus adiposin activam, modo autem ex causis profluit debilitantibus, v. c. venae sectione nimis frequenti, ex coitu nimio, abusu mercurii, quam adiposin passivam sive hydropicam nominamus.

#### DE ADIPOSI DIFFUSA.

Adiposis diffusa est localis depositio adipis, quae ad certam formam non tendit. Occurrit haec species frequentius in interioribus corporis partibus, rarius in panniculo adiposo ipso, quo lipoma diffusum Schregeri pertinet (1). Debetur saepenumero spatio vacuo, v. c. ci, qui loco lienis aut testiculi exstirpati (2) remanet. fluc pertinet quoque casus ille, quem Vade (3) refert, ubi in viro asthmate defuncto locus, quem thymus occupare in infantibus solet, magna copia adipis ad cor usque refertus erat. Talis coacervatio in cavo mediastini omnino non rara est; apud homines actate provectos, modica si copia est, ad statum fere normalem pertinet. Sin vero copia excedit, symptomata in dies augentur dyspnocae. Sic in homine triginta annos nato, procero quidem attamen obeso, postquam per annum dyspuoca in dies augescente laboraverat, et subito suffocatione mortuus erat, tota mediastinorum cavitas permulto adipe referta erat, obruto toto corde et co loco, ubi thymus in infantibus residet (4); similem casum ci-

Schreger, chirurgische Versuche, Bd. I. p. 297.
Janssen, vom thierischen Fett, Halle 1786 p. 76.
Ephem. nat. eurios. dec. XL obs. 161.
Medic. obs. and. ing. Vol. 3. p. 69.



0

um isrnies and Liestand (1); et ermenne la in norbie, collers adopte ) raiter. Sie Portal in plefinder (Th opiet ulandoritenti. Surprinstern na deposition olipie aintia in perican exprimeler (7). Ad quarters were gra it, cont casa a Baneto (4) miaturs, a elpe extentes amplitalisem capitis in ist. Nation amföreffern arten in a ciur tan alipsis diffese, geam amaist lucitan proverin af adiposis macros Fessiius scentum, quid peodes lide ubat, measure(5), alled Shraram try renies in ince infra fandate (6); in it tatan sidt eine magnitufinem, at betann tiaten explore(7). In the quadragenar labelat et lauinar ejes crassifie erant innerserin (8). Barstine ville one LVI, Here alarganas (8). Provinces ab center depositante adiposte abaserme apos mus, is the collabora arrest of

T.

A Locate de la composicion de

Kaminsky, Christop Royal College of Su Dissertatio inaugura Mar 01, 2016 [366] b22483

ID 677482106

: ID

b22483184

Mar 01, 2016 Royal College of Surgeons of Kaas, Franz;Friedrich-Wilheln [364] b22483184 De funiculi umbilicalis deligat

200

11

13

## m meda vatritori nistar átler, tidetar et in afipei corgana, et at, qui can reacité sins conts appelants alipten adiran is proficit delationthus, r. c. 14estenti, excella sinio, aless nerterram eine bydrosicom nominenen.

#### DEPOSI DIFFESA

est localis depositio afiris, ense is testit. Benenit fuer spein ibis citporis partities, mia in quo lipoma difeam Selveeter suepeneners spain taris, ant testicali entirput (2) manuppe einen He, quen Vade(I) mait defencte inne, quem tip-Thes solid, magna copia adjus at Talis concernie in can asra esti apel hominerative preed, al summ feet attacks ila excelli, scorpteanta is én ic in homine triginia annos nov, a abero, perigam per anen reste laborarest, et schin edals mediations to the paabruta tata coste el colaca. residet (1); simbre care i

of french MLLF St webs Tel. Role 1787 #

are IL and Jil Fal 3.7 M.

tatum invenies apud Lieutaud (1); observatur etiam nonnunquam in iis morbis, quibus adeps plerumque consumitur. Sie Portal in phthisico (2), Berger in hydropico animadverterunt. Saepenumero conjuncta est cum depositione adipis nimia in pericardio, ita ut cor comprimatur (3). Ad quantum vero gradum evchi possit, docet casus a Boneto (4) relatus, ubi pericardium adipe extensum amplitudinem capitis infantilis superabat. Maximam amplitudinem autem in abdomine adipiscitur tam adiposis diffusa, quam omnis tumor adiposus. Omentum praesertim ad adiposin magnopere vergit, sic Vesalius omentum, quod pondus librarum quinque habuit, memorat (5), aliud librarum tredecim relatum invenies in loco infra laudato (6); in infante Portal tantam vidit ejus magnitudinem, ut totam abdominis cavitatem expleret (7). In viro quadragenario libros XXII. habebat et laminae ejus crassitie erant III. digitorum transversorum (8). Horstius vidit omentum adiposum LVI. libras adaequans (9). Praeterea ab auctoribus referuntur depositiones adiposae abnormes in panniculo adiposo renum, in tela cellulosa scroti et funiculi umbilicalis.

- (1) Lieutaud, historia anatomico-medica, recudi curavit J. C. F. Schlegel. Langolot 1786 Obs. 1783. p. 236.
- (2) 1, c. obs, 754.
- (3) Senac traite du Coeur.
- (4) Sepule. anat. lib. li, sect. 1X, obs. 16.
- (5) De Corp. h. fahr, lib, V. c. IV.
- (6) Hist d. l'acad. roy. des sciences 1732. p. 38.
- (7) Samulung auserlesener Abhandlungen für prakt. Aerste, Bd, XIX, 8, 14.
- (8) ib. p. 113. (9) Rorstius ad Marc, Donatum lib, VII. c. 4.

### DE ADIPOSI CIRCUMSCRIPTA.

14

Adiposis circumscripta eo differt a diffusa, quod formam semper habet certis finibus circumscriptam, globosam plerumque, quam retinet crescendo. Hacc species prioribus temporibus communi steatomatis nomine comprehendebat duas formas, quas primus sejunxit Littre (1). Is enim primus a steatomate discrevit lipoma, quod sacco membranaceo tenui, e tela valde laxa composito, liquidum contineat molle, omnibus adipis communis attributis insigne. Differre autem dicit lipoma a steatomate, cujus materia nec inflammari queat, nec flamma fundi, aut saltem difficulter, contrarium vero valere de materia lipomatis. Hace differentia initio a pluribus auctoribus rejiciebatur, exempli gratia a Morgagni. Postea omnis differentia redacta est ad consistentiam, ita ut lipoma contineat substantiam liquidiorem, steatoma vero solidiorem. Boyer (2), qui nomine lapiarum omnes comprehendit tumores circumscriptos, dividit cos in tumores cysticos et tumores cystide orbatos et hos quidem, quos in ultimo posuimus loco, in duas dividit formas, quarum altera ex adipe constet degenerato, qui colore naturali, flavo orbatus albidus et durus factus sit, cellulis inclusus telae cellularis dilatatis et commixtus majore minoreve lymphae copia (steatoma), altera autem ex adipe constet, qui facultates referat naturales, consistentia tantum adaucta (lipoma). Cruveilhier (3) lipoma nominat obesitatem localem (embonpoint local), nonnullas tantum telae cellularis cellulas spectantem, quae plerumque ampliatae sint, lobularem, haud ita multis vasis instructam,

- (1) Hist, de l'acad. roy, des sciences an 1703. obs. 3,
- (2) Traité des maladies chirurgicales vol. II, p. 341.

(3) Essais sur l'anatomie pathologique. Paris 1816. Tom. I. P. 297.



0

nomina cièm senim el ada alposis; whet eize exception, and Sp. ulià, qua de re diletenda, quan Boy is on porent, quod strateria solum in liputa usen bet exite earent, rejiciet were ad formationes craffette momental chaican a Thinard infinition, can tunics sicilogates crains parties en nginia miacias esetimente sedecim par ninnue et tigicti quature adipocerue mirrant Nerat (1) et Bostok (2). prints seden fipenafis deutenstravit demit à tasies apotatis propria, beleinte Dollt lipena in diffesten et minn abren er enligtinge tanber lacis limitata constat, deficiente sunai in todostilos, in el esis superjeta plican devai possit; elleram vers in b reineie uden et ineigne ut amplitud iniir slades, mobiliste promiere un sõpe interpere columente, al vin ngazai poniti; adopa vero formia ap nia a nemă rocht indek, simi noisi adatatan pa palatata ina and an index as an index and the set of lating entransition and rate Ritzes (i) stars pendependent an support and a set a etis Adamos sonista, is متعاديتها همياناته عبابا تابعه A TAN DATE OF THE OWNER OF a name and a States at the set of the

Dissertatio inaugura Kaminsky, Christopi Royal College of Su [366] b22483 Mar 01, 2016

ID 622482106

: ID

b22483184

De funiculi umbilicalis deligat Kaas, Franz;Friedrich-Wilheln Royal College of Surgeons of 1 [364] b22483184 Mar 01, 2016

200

\*

15

1

# ASI CIRCUMSCRIPTA

ripta ro difert a effora, quod forrtia faileas cieremscriptan, dobom artiari constralo, Bare species commi stealonnia soniae connos, quas primus sejanuit Littre (F). omale discrevit lipenta, gand sacco e tela talde lata composito, ligtistanibus adipis communis atteitoanten dicit fipom a stertenet, fumuari quest, no farma fasti, contrariant vero values de mate-Secentia faltio a plumites statioupligrafia a Norgogai. Posta eta est ai conisterion, ite et iufan iquideen, sieten ver 2), qui nomine lupitran unave tech comscriptes, dicidi cas is temere ratific orbitaret hen guiden, quer en, ia deus äbidi henn, queen t degenerale, qui colote sairrail, el derras lactos sils enllats inde talis et commines miner ainere una); altera asira es asire crev lical saturales canèdesia intra Frareillier (I. Hones rasia chespoint lorely consellar turn a springer on prompt on a luci ile milie reie introdes. ter at 152 etc 1 or dissenting at 12 30. and Palakingen. Two see in

nonnunquam radices agentem et adnumerat productis adiposis; refert etiam exemplum, ubi lipoma in carcinoma abiit, qua de re differentia, quam Boyer et Chelius in eo ponunt, quod steatoma solum in carcinoma abeat, lipoma autem hoc exitu careat, rejicienda est; steatoma vero ad formationes cysticas numerat et analysin addit chemicam a Thénard institutam, qua compertum est, tumoris steatomatosi centum partes exsiccatione ad sexaginta redactas continere sedecim partes materiae albuminosae et viginti quatuor adipocerae; similes analyses referent Merat (1) et Bostok (2). Schreger (3) primus sedem lipomatis demonstravit et controversiam diremit de tunica lipomatis propria, vel praesente vel deficiente. Dividit lipoma in diffusum et circumscriptum, quorum alterum ex collectione tantum adipis singulis locis limitata constet, deficiente omni tunica, marginibus confluentibus, ita ut cutis superjecta vix moveri aut in plicam elevari possit; alterum vero in bursis mucosis subcutaneis sedeat et insigne sit amplitudine circumscripta, duritie elastica, mobilitate promtiore et tunica pertenui cum adipe tantopere cohaerente, ut vix et ne vix quidem separari possit; adeps vero formis sphaericis agglomeratus a naturali recedit indole, similitudinem referens cerebri substantiae, aut glandulae lymphaticae, deficientibus cavitatibus aut septis, nonnunquam etiam compositus est e laminis concentricis aut radiatis.

Ritgen (4) omnes pseudoproductiones adiposas distribuit in varios pseudoplasmatum omnium ordines. Sie I in ordine «Coilomyus» nominato, in quibus nisus adest formandi telam cellulosam luxuriantem, duas reperimus

- (1) Medico-chirurgical transactions. Vol. II, p. 377.
- (2) Ib, vol. IV. p. 83.
- (3) De bursis mucosis subcutancis. Eslangen 1825.
- (4) Pathologie und Therapie der Afterbildungen, Berlin 1828.

formas a) lipomycen, ubi cellulae luxuriantes adipe oleoso semicoagulato repletae sunt, tela autem fibrosa, quae cellulas conjungit, pertenuis est. In hanc formam saepe ovaria dicit degenerare; b) steatomycen, qui a lipomyce majore firmitate parietum cellularum et fibrarum has connectentium differat et frequentissime in glandulis degeneratis occurrat. Sic II. lipoma refert ad pseudocysteogenesin. In lipomate, ait, tam contentum cystidis quam parietes ejus in adipem converti posse, ita quidem, ut cellulae subtilissimae sponte enascantur, quas cellulas oleiferas nominat; tales cellulas majore numero irregulariter dispositas atque fibrillis communibus suspensas concursu glomerulas atque globos adiposos efficere. III steatoma refert ad pseudoingenesin; in hac forma evolutionem cellularum oleiferarum fibris praevalentibus superari tradito, qua de re tota moles solidior sit. Praeterea metamorphoseos adiposae mentionem facit,

Praeceptor denique mens clarissimus, Joannes Mueller, tumores adiposos in praelectionibus suis de anatomia pathologica habitis tali modo dividit, ut ponat a) lipoma simplex, constans ex rotundis naturalibus cellulis adiposis; b) lipoma arborescens, in quo cellulae adiposae ramificantur; c) steatoma, quod penitus membranis solidis frequentissime interseptum est, consistentia valde solida; d) cholesteatoma, continet cholestearinum et stearinum, per stratas aut laminas concentricas compositum, superficie gibba. Constant ex duobus elementis, tela scilicet cellulosa polyedrica, cui interspersa sunt strata et laminae crystallinae. Occurrit haec forma frequentissime in cerebro, nonnunquam etiam in ossibus; semel Mueller invenit in carcinomate mammae.

Lipoma ipsum aut congenitum aut acquisitum est. Ad congenitum referendus est casus ille, quem Cel. Ph. de Walther descripsit et nomine naevi ma-

## erei lipomatodis salutarit. Efferi a etnes äposasheles a Tipassule tulgari og ution quis sarran referentis ecolomeria uffret as Waltiberi sentenfiam, terrira uis el congrainan case, habemus etiant nh, sala can estis deformatione co Neckel Spons poellar vicensi cultra inde a costa nona lateris sinistri ad cris ejesden laters perrectan erat. Hie tan pelle conjicelutor; magnitudinem nte, quatum per simiam extranianem fa integra. Maps tumoris ablati succis printer a celula trias celulosas discrecase nois nisias Spotta congraitum leunsies, scipeus öffenen Schreg dan inners stylistis tenira carrates. teri öpuntoin Waltherd signam aderandis fution extentes. Similes case fin (2) et Tionus Bartholians Size (6) cause superior of sample lips Reared public juris letil (3). Quodai e an saladara interdere inter bar an mirrora lapontoira. W alth er אנקאות פאותט אוויף (אקימאל אווי an, we also in taken bit and and it was a surple an i sanda salah, itanine slop a sin ala inan duranti, a Land Andread in July The summer of



Dissertatio inaugura Kaminsky, Christop Royal College of Su [366] b22483 Mar 01, 2016

ID 677482106

: ID

b22483184

De funiculi umbilicalis deligat Kaas, Franz:Friedrich-Wilheln Royal College of Surgeons of 1 [364] b22483184 Mar 01, 2016

200

t 11

17

ubi cellulue intrincies alige etae unat, tela auten Gieven, quae mis est. In hone former mays b) steatomy cen qui a lipomore tem orllafaren ei Shearan has et frequentissime in giundalis de-II. lipomamlert af pseudocymale, all, tam excitation erstills lipent converti posse, ila quiden, sponte enascantar, qua cellaales cellulas majore cometo irpae fibrilis communitos superatgae globos adiposos elicert. pseudoingegesin; is bie rum obeilernrum fibris peneraiezun de re isla moles selidior sil ees alipeste mestirern lieb, e mens clarissimm, Jeannes vours in provinciallas un in hills take made divide, at pract constans es retenils mitertifies coma arborescens, is que unine; c) stealant, quidpafrequencies interspice of d) chalesieatama, intine 10. Pet similar and luminos ratspecticie scille Cascal a nieri cellalem primise, m Lastrase constallings. Occupit is control processing in the s inter is carcinetta satura regular in aquin a ripsi to main steri at das est cases il.

terni lipomatodis salutavit; differt autem naevus maternus lipomatodes a lipomate vulgari eo, quod cum alienatione cutis naevum referentis conjunctus est, nam quod attinet ad Waltheri sententiam, tunica illud carere propria et congenitum esse, habemus etiam lipomata congenita, nulla cum cutis deformatione conjuncta. Sie P. Meckel lipoma puellae vicenni cultro abstulit, quod inde a costa nona lateris sinistri ad cristam ossis ilium ejusdem lateris porrectum erat. Hie tumor inde a partu puellae conspiciebatur ; magnitudinem fuberis referens, eute, quantum per nimiam extensionem fieri potuit, satis integra. Adeps tumoris ablati saccis propriis continebatur a cellulis telae cellulosae discrepantibus (1). Ut casus modo relatus lipoma congenitum in cute normali' demonstrat, siclipoma diffusum Schregeri probat, esse etiam tumores acquisitos tunica carentes, ita ut naevi materni lipomatodis Waltheri signum diagnosticum sit deformatio tantum cutanea. Similes casus referent Buffon (2) et Thomas Bartholinus (3); praeterea Otto (4) casum numerat ad naevum lipomatodem, quem Renard publici juris fecit (5). Quodsi concedamus, magnam similitudinem intercedere inter hunc casum et naevum maternum lipomatodem Waltheri, tam sede (in dorso praecipue) quan numero magno, et colore, mater tamen, quae cosdem fere tumores habebat quam filius, nunquam ante id tempus, quo illum filium, quartum scilicet, a mammis arcebat, graviore aliquo morbo laboravit, nedum tales tumores observavit, quare illi tumores

- (2) Hist. natural. T. XX.
- (3) Act. med, societ. Hafn, Tom, V. No, 103.
- (4) Path, Anat. Th. I. Abschn, 18, S. 160.
- (5) Salzburger Zeitung 1815, N. 51, S. 251

<sup>(1)</sup> Voigtel, Handbuch der pathol, Anatomie, Bd. I, Abschnitt I. S. 81.


A.118 .301

congeniti non brant. Etiam in puerulo ipso tautum duodecimo menso post partum conspiciebantur; praeterea infantes tau ante hune puerum quam postea nati omni carucrunt affectione, ita ut non videam, quibus argumentis duetus Otto hune casum hereditarium nominare potuerit.

Exempla lipomatum et steatomatum ex auctoribus collata referre minus difficile est, quam discernere, utrum ad unam an ad alteram harum formarum pertineant. Sie Wiedemann in annotatione de steatomatibus nullam facit mentionem lipomatis, aut signorum saltem, quibus steatomata a lipomatibus dignoscat; tactu tantum, ait, usn corroborato se cognovisse tales tumores esse steatomata, quod ut concedamus, licet plura exempla ab eo relata ad lipoma referenda esse videantur, tamen neque praxi neque doctrinae aliquid tucri affert. Etiam ex tumorum adiposorum historiis, quas apud Voigtel relatas invenies, nullo modo discernere valebis, cur aut ad lipoma (Fettgeschwulst) aut ad steatoma (Speckgeschwulst) referat.

## DE METAMORPHOSI ADIPOSA.

Metamorphosis adiposa est ea adiposis species; qua tela quaedam primitiva normalis in molem adiposam convertitur, sive cellulis adipem secernentibus, in quas substantia normalis convertitur, debetur, sive nutritione alienata efficitur, ita ut, nullis cellulis adipem gignentibus enatis, immediate substantia aliqua normalis in adipem convertatur. Distingui autem debet haec alienatio a depositione adipis interstitiali , qua adipis magna copia in tela cellulosa interstitiali locatur, ita ut saepenumero organon totum in adipem conversum esse videatur, nisi disquisitione accuratiore deprehendantur fibrae ejus organi primitivae in statu integro. Quonam



184



Kaminsky, Christop Royal College of Su Dissertatio inaugura Mar 01, 2016 [366] b22483

ID h77492106

: ID

b22483184

Mar 01, 2016 Royal College of Surgeons of Kaas, Franz;Friedrich-Wilhelm [364] b22483184 De funiculi umbilicalis deligar

20

11

## iana in paralo ipar tantan datura consicidatia: pratera parent quite pairs and anni ut non vidente, quites atquesusun bereditarium cominate po-

I ei sientomatum es apriacion leile est, quan discerters, atron harun farmaran periseat. Sie taliste de stratemálies talian tis, auf algueran cibra, calos in digeneral; faste tatus; of, norisie tales tomores me sinunas, llost place comple eb re ola eene videnstar, issue seene liquid heri afert. Etian er totariis, gazs upod Vaigtel minto Escentre rabbis, est at il ental sindense (Speciared rold)


# ORPHOSI ADIPOSL

nea est es saliporis mecie, pa ormalis is make adjust ontion seconomikos is pau pittion, debeter, size antition willin codults using frank security about months in whi time when which have about strating in which want a monthly heart, is a utua ia stepia comuna con tiete avertier deprivation

autem modo haec transformatio eveniat, omnino nondum patet ; nam etsi concedamus in cadavere aquae submisso omnia fere organa in adipoceram; converti (1), tamen analysis chemica duorum casuum quam Cruveilhier de metamorphosi adiposa musculorum nobis tradidit, tam parvam adipocerae copiam obtulit, ut vix computari possit, nam in altero casu drachmae quindecim substantiae in adipem conversae grana fantum adipocerae quatuor habebant, adipis autem solidioris drachmas decem, in altero vero nulla omnino deprehendebatur. Ceterum haec metamorphosis non semper una eademque esse videtur, nam modo adipem genuiuum refert, modo prae adipe pracvalet substantia solidior, ut in casu, quem infra apponemus; ita ut Ritgen omnem ejusmodi metamorphosin jure diviserit in steatomatodem et lipomatodem. Occurrit autem hace species I. frequentissime in musculis voluntati subjectis. Sic Bonetus (2) in infante, cujus femur ad insignem crassitiem increterat, oranem carnem musculorum conversam in massam steatomatodem reperiehat. Notus est casus ille, quem Saillant (3) refert de femina, in qua loco musculorum nihil nisi adeps inveniebatur. Isenflamm omnes faciei musculos in panniculum adiposum degeneratos vidit in cadavere potatoris, qui ob stuporem et debilitatem pedum postremo lectum relinquere non potuit. Martin in loco gastrocnemiorum saccum membranaceum illius formam referentem et mole adiposa repletum deprehendit. Ostendit vero hic tumor eandem structuram atque tela cellulosa panniculi adiposi et substantia, quam continebat, nihil ab

(2) Sepulcret, anatomiae lib, IV. sect, II. Obs. XII. p. 3. (3) Recueil des actes de la société de santé de Lyon. Tom, II, l'an VI,

<sup>(1)</sup> Vide Encyclop, Wörterbuch der med. Wissenschaften, her ausgegeben von den Prof. d. med, Fak. zu Berlin. Art. adiposis.



anjändist myrtar, mollenti et alle gelegeirs bien bepafte tall mode aller cu subjeci el qualer amarilée carendes sitteren Baader in curpus adiporan pils infatils metalam repetichet, in çian structures princis delegi potalit efan no çollan mosti analoniki I in substantian adiposan conversus, ut i dane sigte solstantiae vestigia depre cettre das calculi resident.

Proten a Cratellhier obsert introlois is nonnis, is pattreate ico. Nannae, glatdulae inguinales ia netmorphois stratomatodem aben Ritgen ten mafignam habet, ut eam neis stratomini hand indignam en piccompetarie in silveralisarm aliare of publinen obinarii insignen et tan jeds, qua can cate superimposita iten, antore Benedicto hoe malon alice, pirmagar in the lations glassi et zillen vitnes absordens premiden tem iné spéri prolinent; elseradi pris pienaspe inópea, acia caritado ninge collection et al asperiet en late adapted and and nden foden et al ferhandam fan

HISTORIA MORI Following Baaks, school

time and constants of the

2. R. of a L 4. 120

man and the man and the second

20

adipe communi differre videbatur. In codem statu muse, plantaris, tibialis posticus, soleus atque extensores digitorum versabantur. In femore muse, rectus, triceps, gracilis, sartorius, vastus uterque et cruralis nondum plane in haue degenerationem abierant, ita ut substantia eorum striis fibrarum muscularium et adipis alternantibus quasi sulcata appareret. Idem vero status in vetula quadam deprehendebatur, quae nondum omnem facultatem incedendi amiserat (1). Notabilis est etiam casus, quem Ficker de viro triginta sex annos nato refert, qui ex fractura femoris tibiae et fibulae, ante novem annos male curata, in hunc statum deciderat, ut lectum relinquere non posset. Amputato femore, substantia muscularis cum aponeurosibus et tendinibus in molem adiposam abierat; quin etiam hace transformatio in substantia ossis ipsa deprehendebatur. Quamquam autem amputatione non omnis substantia degenerata amoveri potuit, tamen ea pars, quae remanserat, in massam rubram carni musculari similem transformabatur (2). Ritgen hunc casum ad metamorphosin steatomatodem refert, in qua tela fibrosa praevalet, ad quam pertinet, ut jam adnotavimus, casus quoque noster, quem infra describemus. II. In musculis involuntariis, hue pertinet transformatio cordis, cujus substantiam Weitbrecht in molem steatomatosam ex stratis pluribus crassioribus et tennioribus constantem mutatam vidit (3). Etiam Cruveilhier refert, se cor invenisse valde amplum adipe obrutum, qui totam fere crassitiem hujus organi affecerat; strata modo infima characterem primitivum retinuerant. III. In glandulis, praesertim in hepate, cujus substantia

(1) Sammlung auserlesener Abhandl, für prakt. Aerzte. Bd. VIII, S. 178.

(2) Ficker. Beiträge zur Arzneiwissenschaft Stück 2. (3) Senac, traité du Coeur liv, IV, chap, IX.



Kaminsky, Christopl Royal College of Su [366] b22483 Mar 01, 2016

Dissertatio inaugura

De funiculi umbilicalis deligat Kaas, Franz;Friedrich-Wilhelm Royal College of Surgeons of 1 [364] b22483184 Mar 01, 2016

t 11

21

ridebatur. In coden statumore. as, solets alque etiensen digemore most, rocks, triops, grabergne ei eruralis position place abierant, its ut substantia socilizion el adipis alternacións Iden tern stattes in retein ontme poeden omen femblen Notabilla est etam cons. torm ta ser annes rats priet, qu' er ef filelise, ante pirren annes mile deriderat, at lectan reingare fenere, substanta america tentinibus in molen alipsan tracelernatio in scielacia cout. Quantum enten anjoinunlia degeneralis amerei pobil, repairent, is move rates e inunsformalistic (%). Birgen phinis stratestation mirt, in big all passes period, at just at r nater, gern icht äneikens tariis, bet preint trackens uiten Weitbrecht is with is plumbes crusinellas el mai im riff(3). Dian (rereilwhere rable anythin where there randing being appear afternal entera pindirea blamat orta a lopus, coja misacia or should be pair way to make suit Course Ser. W. aler II

amplitudine augetur, mollescit et albescit. Thénard quinquies bilem hepatis tali modo alienati analysi chemicae subjecit et quater amaritie carentem invenit. Renem sinistrum Baader in corpus adiposum amplitudine capitis infantilis mutatum reperiebat, in quo nullum vestigium structurae prioris detegi potuit (1). Insignis est etiam ren quidam musei anatomici Meckeliani, ita in substantiam adiposam conversus, ut nulla prioris structurae atque substantiae vestigia deprehendi possint; in centro duo calculi resident.

ID 622482106

: ID

b22483184

Praeterea a Cruveilhier observabatur haec metamorphosis in mammis, in pancreate, quin adeo ossibus. Mammae, glandulae inguinales et axillares sacpe in metamorphosin steatomatodem abeunt, quam speciem Ritgen tam malignam habet, ut eam nomine carcinomatis steatomatosi haud indignam censeat. Tumorem plerumque tarde in ulcerationem abire dicit, postquam magnitudinem obtinuerit insignem et tam cum partibus subjectis, quam cum cute superimposita coaluerit. Refert idem, auctore Benedicto hoc malum, cum mammas afficiat, plerumque in una tantum glandulae regione oriri et axillam versus adscendens pyramidem, aut caudam efficere huic speciei peculiarem; ulcerationem in interiore parte plerumque incipere, ortis cavitatibus sanie repletis, denique confluentibus et ad superficiem penetrantibus, quo facto ulcus profundum oculis nostris se offerat admodum foetens et ad formandum fungum haematodem valde proclive,

## HISTORIA MORBI.

Ferdinandus Haake, octodecim menses natus, puer ejus constitutionis, quam erethicam vocare solemus,

(1) Observ. med. Observatio XXXIV.

(2) Ritgen I. c. p. 129,

die octavo mensis Aprilis anni praeteriti a matre ad institutum chirurgico-ophthalmlatricum universitatis nostrae regium delatus est ob tumorem femoris dextri insignem.


#### ANAMNESIS. talum sililashei silir

Patrem amiserat puer mense praecedente et quidem, ut medici judicaverant, tabe dorsali, mater bonum habitum corporis externum offert neque, quantum comperire potuimus, graviore morbi externo laborat aut unquam laboravit.

Puerulum hunc per decem menses lactabat optima ad hoc tempus valetudine gaudentem. Paulo postquam infantem ab uberibus removerat, in medio dextro femore, et quidem in latere ejusdem externo, deprehendit tumorem immobilem, ovalem, magnitudine ovi gallinacei, cute normali obtectum, in superficie subcutanea planum, circumscriptum, ad quem sanandum medicum aliquem consuluit, qui quum tumorem illum pro callo hypertrophico fracturae ossis suppositae haberet, ferulas adhibuit. Elapsis quatuordecim diebus, cum tumor sensim crevisset, mater perterrita alium arcessivit medicum, qui natura atque indole tumoris in suspenso relicta, ferulis remotis, balnea e speciebus aromaticis imperabat. Sed tantum aberat, ut malum imminueretur, ut in dies magis magisque cresceret ad eam magnitudinem, quam indicaturi sumus.

#### STATUS PRAESENS.

Die octavo mensis Aprilis. Tumor magnitudine capitis infantilis inde a trochantere majore, quem occultat, usque ad condylos femoris, quos non attingit, in longitudinem se extendit, quod ad latitudinem vero ambitum habet inde a latere anteriore interiore ad latus exterius posterius. Cutis temperies nullo fere loco aneta est, co-



## DIAGNOSIS

M Espois modes primes nar, quema ida cost sõeta, com o and is polescent, involved steep rotat and reside has; then respects er éléven, te is tels tuseri a unice et annen ir anjancie annen nt a siste priside and a set while in it is not feasing on its va ching wice labout 61 lago and the set of 



Royal College of Su Kaminsky, Christop Dissertatio inaugura Mar 01, 2016 [366] b22483

Mar 01, 2016 Royal College of Surgeons of 364] b22483184 Kaas, Franz; Friedrich-Wilhelm De funiculi umbilicalis deligat

H

23

anni practeriti a mate ai inalmitricen mineralais testra unterim fentetis destri insignen

VAUNTAIS.

or mene pracedente el polória. tabe devali, mater bound inm efferi beene, quantum compemorbi enterno laborat ani m-

decen measts latabat against or gandratera. Paulo postgram orerat, in medio deriva lever, lett esterne, deperdendit innomagnituline ori galinatei, orte verficie subortante ybarra, cisanandras medican slippen ouer illen pro calla hypertuolica e haberet, fernher adfibert. Ela-19, can tant scain oriset, arcessivit moderan, qui ratura suspense refiets, freußerenets, unicis impostal. Sel union erriar, si in dia mpi mpisagnituliara, pasa islinin

Intile Trenet payment of SPELESEIS

stater agins, provide

the past and minist, is built

of al latenting in which

where interiors of him etcans

in which has not ad a

magnopere dilatatis, nam tantopere tumore subjecto extensa est cutis, ut digito tangenti sensum resistentiae elasticae offerat. Ceterum neque fluctuatio percipienda est, neque pressione dolet tumor; motus ipsi, etsi impediti, magno pondere, tamen per quamlibet directionem fieri possunt; nam trunco defixo femur extendi, flecti, adduci et abduci potest, quin etiam infans ipse hosce omnes motus sponte satis bene perficit et ad quartum decimum diem ante mortem juxta pulvinaria nullo duce ambulare solebat. Articulatio genu omni vacat affectione, patella ad quodlibet latus dimoveri potest. Regio inguinalis lateris affecti parvam tanfummodo intumescentiam offert, superficies femoris posterior nullo modo affecta est acque ac crus ejusdem lateris, quod a statu sano alterius lateris nulla tenus differt. Memorandum est, aegrotum in tanta tumoris mole ceterum bene valere; nam neque macie affectus est, nec appetitus ullo modo turbatus, se- et excretiones normae respondent, quin ctiam somnus quietus est.

lor normalis, passim tantum variegatus, venis seilicef

ID h22483106

ID

b22483184

#### DIAGNOSIS.

Ad diagnosin eruendam primum statuere conabamur, quaenam tela esset affecta, cum enim infans omnes motus sponte perficeret, musculos et nervos affectos esse, haud verisimile fuit; etiam vasorum alienationem rejicere debebamus, nam in tanta tumoris mole aneurysmatis, varicis et tumoris lymphatici sequelae jam apparuissent, ut oedema partis inferioris, aut ruptura; itaque cogitandum fuit de osse femoris, aut de tumoribus, qui in tela cellulosa sedem habent. Os duplici modo intumescere potest; oritur enim intumescentia ossis aut a superficie interna (tela medullari Blumenbachii) et tum ossis totus ambitus inflatur, aut a superficie externa,

ubi tumor partialis quidem est, at consistentia et indole varius; nam aut exostosin simplicem constituit, quae in nostro casu ob consistentiam molliorem et nimiam, ad quam brevi tempore pervenit, molem plane rejicienda fuit, aut osteosteatoma, quod nullo modo rejici potuit. Praeter affectiones ossis etiam, ut jam adnotavimus, telae cellularis, sive subcutaneae sive interstitialis, tumores considerandi erant, scilicet tumor cysticus, lipoma, steatoma, sarcoma, fungus medullaris. Tumor cysticus rejiciendus fuit, quia, si subentaneus fuisset, dimoveri posse debebat, sin vero subter musculis sedem habuisset, mutato femoris situ forma mutari debebat; pro lipomate vero consistentia ejus nimis solida et elastica pugnavit. Hisce omnibus perpensis, dubii hacsitabamus inter steatoma, osteosteatoma, sarcoma et fungum medullarem.

#### PROGNOSIS ET CURATIO.

Quamquam aegrotus, cum in nostram traditus est curam, adhuc bene valebat, tamen ob nimiam tumoris molem spem nullam concipere potuimus, utpote qui remediis pharmaceuticis omnibus resisteret; imo vero remedii, inter ea, quae resorptionem adjuvant, potentissimi, Jodi scilicet, per aliquot hebdomades ante adhibiti, usui perfinaciter repugnaverat; operatione removeri quidem poterat, nisi pueri adhuc tenerrima aetas manum arceri jussisset, qua de re indicationem tantummodo palliativam exsequi placuit, vires scilicet aegroti, quantum penes nos erat, sustinendi et symptomata urgentia removendi.

Insequentibus hebdomadibus, cum aegrotus, etsi tumor in dies magis augebatur, tamen et macie non corriperetur et omnes functiones bene cederent, nulla fere medicina opus fuit. Tricesimo fere ante mortem die leis seesit firinis, rei eleir apposites lari. Lodes imperensis ad aliment a des products leiterenerisketer; opper enisteni quiernets frigide ex aque satu las isose progresse; lori tantem ada Timina teris M. Julii adar.

#### SECTIO CADAVERIS

(fiora post mortem decima qu Capitis pars posterior, praeserii beem parietitem, mitto latiot el rotan tete ermii apera, relamenta corriori all retoblazi, più mater rasis non ita u stiettarii cordori metallaris sanguinis erplan labelat; in ventriculis lateralibe isporto secoi dependendetare.

Thorace reclass admenistres a per princerie accounties trainercains respire nels verbieder stölder paalelen be lo abéveine paster parran gia ni slaven la mitrovente arcia la femore deziro tamorem es and a supply rate and a supply ana anto al praventaria integra m, eladore, al eticitates jutices a nas ora data, a niego vez Bando el locharás tudegalam. Tela an class and, and philips some المعادة أومعوا المحاوية والمعادة neares transf (asses) are sales of Rowins : chesta Laborat to the constant devices of a (and a full and a full a



Royal College of Su Kaminsky, Christop Dissertatio inaugura Mar 01, 2016 [366] b2248

Mar 01, 2016 Royal College of Surgeons of 364] b22483184 Kaas, Franz;Friedrich-Wilhelm De funiculi umbilicalis deligat

1

25

idem est, at consistentia et induk in simplicen continit, que is entian pulliarm et sinian, al errezit, moires place officients states infer abom offen houp sis etiam, ut jum admotations, leentanese site interstitutis, texo-, schieft tunor epticus, 5ma, fungus medallaris. Tamot il, quia, si subcuinces feiset, & sin ters subler mucula selen oris site forza metari debetat: isteotia ejas nimis solida et daanilias perprasis, debii basitestrostratomi, saterna el fragan

## OSIS ET CURATIO,

us, can in assiran trailin of blat, fames ab nimize nanors ncipere politima, sipole qui reemsibes resident; im ner retranspinera stimate pointe alliptet bebierrates and adult, uncent, speculine maneri (d. ri alkar beatrics atas sana re infictionen tubenasie på i, cieta scilieti atgrafi, quatta and of symptotic synthese legislas, con aquite, chi ta

show there it and so an

eringen here entered, sola for

Triving for she prove the

vis accessit fibricula, cui elixir oppositum est acidum Halleri. Eodem tempore cutis ad ultimum extenuationis gradum producta leviter excoriabatur ; opponebantur huic excoriationi epithemata frigida ex aqua saturnina, ita ut nullos faceret progressus; levi tantum obtegebatur crusta,

ID

ID h77483106

b22483184

Vicesimo tertio M. Julii obiit.

#### SECTIO CADAVERIS.


## (Hora post mortem decima quarta).

Capitis pars posterior, praesertim in regione tuberum parietalium, solito latior et rotundior erat; cavitate cranii aperta, velamenta cerebri nil a statu normali recedebant, pia mater vasis non ita multis eminebat; substantia cerebri medullaris sanguinis tantum parvam copiam habebat; in ventriculis lateralibus circiter uncia liquoris serosi deprehendebatur.

Thorace recluso adhaesiones nonnullae utriusque pulmonis nonnullis tuberculis repleti reperiebantur; cordis ventriculus sinister paululum hypertrophicus erat. In abdomine practer parvam glandularum mesaraicarum intumescentiam nil anomale invenichatur.

In femore dextro tumorem conspicious octo pollices longum, sex pollices crassum, inde a regione coxae usque ad genu porrectum, irregularem, factu mollem, elasticum, ad exteriorem partem magnitudine volae manus, corio orbatum, in reliqua vero superficie venis dilatatis et tortuosis variegatum. Tela cellulosa subcutanea extensa erat, sed ubique normalis, ita ut etiam dimoveri posset, excepto loco, qui excoriatus erat; aponeuroses extensae, durae, non autem processu inflammatorio alienatae.

Tumor ipse e substantia steatomatosa constat, quae orta est ex degeneratione steatomatosa musculorum crus extendentium (recti et vastorum) et sartorii, in va-



sto externo et interno transitus fibrarum muscularium in molem steatomatosam, ex parte in fasciculos compositam, valde perspicuus erat. Aponeuroses tumoris terminum versus adductores et gracilem constituunt, qui musculi, ut reliqui in parte femoris posteriore siti, omnino a norma non recedebant.

## DISQUISITIO TUMORIS MICROSCOPICA.

Tumoris materia duobus temporibus huic submittebatur disquisitioni, primo statim post sectionem institutam, tum postquam aliquot menses spiritu vini conservata erat. Constabat autem ex massa solidiore et ex massa pultacea. Ad primam disquirendam, fibrae musculorum recti et vasti externi ex co loco desumtae, quo jam oculis non armatis transitus substantiac muscularis normalis in molem fibrosam steatomatose degeneratam conspicuus erat, microscopio subjiciebantur et quidem ita, ut fasciculus fibrarum subtilis, caute ablatus, ad disquisitionem microscopicam fibris a se invicem paulatim separatus, luce satis clara microscopio subderetur, quod ter centies omnes res auctas offert, quo facto in regione substantiae muscularis normalis fibrae musculares normales striis liberis regularibus transversis insignes conspiciebantur, juxta quas fibrae telae cellulosae normales apparebant. In medio hoc fasciculo, nti memoravimus, praeparato et quidem in co loco, ubi jam oculis non armatis transitus ex substantia musculari videri potuit, fasciculi deprehendebantur magnitudine inacquali insignes. In crassioribus harum fibrarum striae illae transversae, quae fibras musculares notant, per brevem tractum etiamnum percipiebantur, in fibris vero tenuioribus hae striae transversae plane disparehant. Fibrae tennes simplices, quas modo memoravinus, varia erant crassitie et quidem crassitiem

ulebant simplicis rel deplicis fibrar rentaribas derentebert lineis arcoadis unen consumatos fasciculos effecen perfeie impliarie el interinatate prael Jerta et intra hes fasciculos globeit el orales, magnitudine valle discrepantes. nieu, istropersi erast. Quoreas glad innetrum arquabant duarum telae cell maini atten trielo vel quadruplo su dobules. Can alterias progrederemmer senten firse tantenmodo acquabiles. ntoi apportant el pancis tantamo inge valle keribes, vestigia fibraren in percipitala antahantar. Praeter ourses pasin estale align sings sharter, Beller titter en simplicibus eleintin sits traveris, ous supn es plabella, porten googne membros a arcapez provalezitas

Solventia pinana, spar, st. spar, st. na teoria stal, desires et local estis tera finita standa d'accepta et local tera finita standa d'accepta et local tera finita standa d'accepta et local tera finita pinatena pina statistica a stata pinatena pina spatia et tera d'accepta et local estis tera d'accepta estis estis et tera d'accepta estis estis estis et tera d'accepta estis es



Dissertatio inaugura Kaminsky, Christop Royal College of Su [366] b22483 Mar 01, 2016

De funiculi umbilicalis deligat Kaas, Franz;Friedrich-Wilheln Royal College of Surgeons of 1 [364] b22483184 Mar 01, 2016

11

27

transitas foraren uneestarian en, ex parte in facilados conveeral. Aporearous tamere tertres el gracilen escelenat, rei parte fenanis patiertore sil, un ebebant.

#### CHORIS MICROSCOPICA.

duobus temporihas hair salmitisino statim post sectionen instituquot menses spirite viai couserreiten en unter solidier ei er rimam disquieredam, ficur noesterai en co loca deumin, ufit transites selecteriat errors n facesan steatornatese degramicroscopio subjiciebastar el les filtares soldis, care dis microsopican files a se inte s, lote salis clara zierescopia ratios estats es suchs aficisabstatiat mucclaria netmia raales seria bleets reprinties picirbalat, jest ças line es apparelant. Is main her for us, peopuzzie el quider is es ne armatis transitis et ministe ed, fasteri byeleshinin inipos la canindar lana written, gene fare marine view thissand provisioners on her wire transfer film and simpler, for and a e creatie à paire main habebant simplicis vel duplicis fibrae telae cellularis; irregularibus decurrebant lineis arcuatis, quae majore numero concurrentes fasciculos effecerunt, adspectum superficiei irregularis et inordinatae praebentes.

ID

ID h77483106

b22483184

Juxta et intra hos fasciculos globuli multi, rotundi et ovales, magnitudine valde discrepantes, superficie granulosa, interspersi erant. Quorum globulorum minimi diametrum aequabant duarum telae cellularis fibrarum, maximi autem triplo vel quadruplo superabant puris globulos. Cum ulterius progrederemur, ad latus degeneratum fibrae tantummodo aequabiles et globuli granulosi apparebant et paucis tantummodo in locis, iisque valde brevibus, vestigia fibrarum muscularium vix percipienda notabantur. Praeter globulos modo memoratos passim guttulae adipis singulares deprehendebantur. Medius tumor ex simplicibus tantum fibris, deficientibus striis transversis, quas supra descripsimus, et ex globulis, quorum quoque mentionem fecimus, constat magnopere praevalentibus.

Substantia pultacea, quae, ut supra dictum est, altera tumoris erat, duobus ex locis cultro desumebatur et ex globulis rotundis descriptis et praevalentibus corpusculis granulosis ovalibus, magnitudine variantibus, constabat; praeterea multos continebat globulos adiposos, quibus globulorum puris quidam numerus admixtus erat. —

ensistent mareterni finalizie Efformani di parditerna i interes alfare lan producto metatora metelatora effortenera dirazametentente entre entre fatore in de alternituat aranteteler in dettenne sone teatrica riche de si alternituat aranteteler in dettenne sone teatrica riche de si alternituat aranteteler in dettenne sone teatrica riche de si alternituat aranteteler in dettenne sone teatrica riche de si alternituatione de sone teatrica e e est maretiere

ntan parelue int ampline in linen dan si, sel can ca angulan efficiat pa à casa rian cavitas articulatio ulle deinsta et öllatata esi.

& Confrint inferior essis femetie i Adaria (115.

of Bingleysis units femories hand m intefnite, est in parte interiore , quae in demon sin est, ese fibrat laminat ap size later movetenfer, quine in fatere ndm himm et mellen istertedaat. than note strain) in partie femorie tioen ficron noscilarion rasii inter den deportment, considerates.

() Van curila infra ligamentum I ta vi estena rasi interni relamento security measure in mount

g) Superficies interna velamenti are alerai el praeripae internae incueria miner hor strato approversitico fasciculo nim ope al quetas fonotis portes

1) bleine manni treis femate y nes superiore addet avec and a, ingels nin ifs flow, printed anniatie jaan politie met, fascinalies ta tala plifica, circa da Contraction in the second second en tonorate; la gaze vilane foica and the part interest the and the second second a sealth safes who could and a final first and and

28

## EXPLICATIO TABULAE.

Fig. I. demonstrat inferiorem corporis dimidiati partem infantis degeneratione affecti musculorum anteriorum femoris dextri.

Tabula picta est habita ratione diametri dimidiae tumoris naturalis, qui ligamento Poupartii stricte terminatus erat superne, inferne autem genu, ita ut neque superficies abdominalis, neque crus aliqua tumoris occuparetur parte.

Fig. II. demonstrat sectionem tumoris degenerati, quae ita instituta est, ut in linea a spina ossis ilium ad mediam directa perpendicularis usque ad os duceretur et interior tumoris ita dimidiati pars velamento aponeurotico denudaretur, quo facto velamenta cum superjecta lateris interioris et posterioris femoris parte tantummodo distrahebantur.

a) Sectio cutis tumorem circumdantis valde extensae, subter qua tela cellulosa penitus prope evanuit, venae autem cutis valde dilatatae ob prostratam telae cellularis nutritionem co magis conspicuae redditae sunt. b) Panniculus adiposus subcutaneus, qui in finibus

tumoris inferioribus iterum conspicitur.

c) Patella juxta longitudinem a superiore ad inferiorem marginem dimidiata. Ligamentum patellae ad tibiam adscendens haud mutatum est; fibrae autem ejus tendinosae, quae sursum ad rectum et vastum utrumque adscendunt a se invicem detrusae sunt tumidiusculae. Insigni musculorum memoratorum intumescentia os patellare tantopere antrorsum protractum est, ut liga-



Dissertatio inaugura Kaminsky, Christop Royal College of Su [366] b22483 Mar 01, 2016

De funiculi umbilicalis deligat Kaas, Franz;Friedrich-Wilheln Royal College of Surgeons of I [364] b22483184 Mar 01, 2016

.

1

## ATIO TABULAE

ferioren corporis Amiliai paren allecti musciloren atteriena

habita raince dancis dinitie liganesis Posparii scicte seniderne antem gens, in st sope 1, neque cros align imaris so

tal ascritorem tamoris degrarent, ut in lazza a spina sotis itam ad endiredaris asper ad se beretter a diziditati para relamente sporease facto relamenta con seprejeta posteritorio femaria perte tarino-

interes circundunis mile educellulus pentus prop ecusi, de Elabate di presensa uto na mario esergiene rodice ent posta sobelares, qui a faite posta sobelares, qui a faite

innes securities a language a securities of a language a security point of a language a security point of a language and faith and point a security of faith and point a security of constraints of a security point of a security a security point of a security of a security of a security of a security point of a security of a security point of a security of a secu mentum patellae non amplius in linea recta cum tibia situm sit, sed cum ea angulum efficiat rectum paene,

ID h77493196

ID

b22483184

valde detracta et dilatata est. d) Condylus inferior ossis femoris in cavitate articulationis situs.


qua de causa etiam cavitas articulationis antrorsum

e) Diaphysis ossis femoris haud mutati periosteo involuta, cui in parte interiore, quae in tabula nostra deorsum sita est, cae fibrae laminae aponeuroticae fasciae latae annectuntur, quae in latere interiore inter vastum internum et gracilem intercedunt, antrorsum (in tabula nostra sursum) in parte femoris inferiore insertionem fibrarum muscularium vasti interni, quae nondum degeneraverunt, conspicimus.

f) Vasa cruralia infra ligamentum Poupartii disseeta et extensa vasti interni velamento aponeurotico introrsum et retrorsum protrusa.

g) Superficies interna velamenti aponeurotici vasti interni et praecipue internae tumoris dimidiae partis, subter hoc strato aponeurotico fasciculus vasorum cruralium usque ad quartam femoris partem inferiorem observator.

h) Inferior musculi recti femoris pars, qui in ipso loco supra patellam vestigia corruptarum fibrarum ostendit; singulae enim ejus fibrae, praesertim superficiales, quae ad medium usque femur pertinent, etiamnum prope immutatae juxta positae sunt, fasciculos musculares paulatim tantum pallidiores, ceterum clare distinguendos, offerentes, sursum vero in substantiam fibrosam morbosam transcuntes, in quam etiam vastus uterque et musculus sartorius, musculi igitur omnes in superficie femoris anteriore siti, abierunt. Medio in hoc tumore degenerato nullae amplius apparent fibrae, quin etiam lobulos potius tumor ostendit, passim fibroso-cartilagi-



sectionspices Petropolitanan rece use sellel productions; IL Sagary petitif, El Petroff de pàssice, Cel.

logia

Advena saletorine delettes a stadi nacias, deux iterum, valetadine reditat mitale literaria Charconiensi a. MDI MML retier Kronberg lince inter Presiteti is plotice, Il. Snehumlin It Benedictelf de anatomia, fit. Ker lagia et miembein, II, Tochernnielf

Trievino quario hujus survuli anno essail lique a recisee magnifico Stra autoinus cuorus aberistas, ab aben meliteren son relation. Per qua isteriai prefectionibus: Cel. Magnus a Erman de elect, el magnetisme, Etaopier, II. Nitscherlich de chemin. I demis analytica et de totácologia, III. aties et demostrationilum batanicia, me nea mainnen, fal Wiegn 244 de anneilles II. Stellers de pycholo d nija, Col. C. Rose de mineralogia, JU. M nia speici, angenta, zakologica, s na, és plealaga organa lanacai da vill Solven ladas spran nada del, Cá Kirtab erg de pla as interviewed of resources, bit is mailed, are not so dones aparticles dantin adamia ur carcel II. to and the Rest of Public to A RECENCEMENT OF MENT مراجع في المراجع المراجع المراجع الله منعمه المعصور الم

30

0

ARCHIVE

Т Ē

ERN

nosus. Versus omnes partes fascia lata et utraque lamina aponeurotica, quae post vastum externum et internum est, tumor limitatur.

i) Stratum fibrarum muscularium vasti externi non-. dum degeneratarum, in quibus transitus continuus exsubstantia musculari in molem fibrosam degeneratam conspici potest.

k) Ea tumoris pars, cui musculus sartorius adjacere debebat, cujus autem musculi vestigium sat distinctum non amplius inveniri potest, quamquam in loco designato nonnullae haud perspícuae fibrae fines sartorii intumescentis et degenerati indigitare videntur.

I) Crus, in quo practer levem infiltrationem serosam telae cellularis subcutaneae nil a norma alieni deprehendebatur.

in interesting Van In Takt A. sois the off (and interia et pricein

Natus sum Alexander Jusefowitsch die X. m. Japuarii a. MDCCCIV., patre Moyse Elkan Jusefowitsch, medicinae doctore, ex Rabbinis Ucraniae supremo, bibliothecae imperialis publicae Petropolitanae bibliothecario honorario, praematura morte mihi crepto, matre Sophia, e gente Rosenblum, qua adhuc sospite gaudeo, quare Deo maximo optimo summas ago gratias. Fidem confiteor Judaicam.

Primis litterarum elementis tam in scholis urbis patriae, quam a patre ipso sum institutus. Anno MDCCCXIX. cnm patre Petropolin me contuli ibique a directore Ill. Timkowski in gymnasium sum receptus. Vicesimo tertio hujus saeculi anno, testimonio studiorum absolutorum instructus, et in academiam meDissertatio inaugura Kaminsky, Christop Royal College of Su [366] b22483 Mar 01, 2016

De funiculi umbilicalis deligat Kaas, Franz;Friedrich-Wilheln Royal College of Surgeons of I [364] b22483184 Mar 01, 2016

11

a partes facés lois et strays às cas post radamentemen et since tur. un unscalation radi etteri sur. is quins tranico costron er is meles fitesan àrguntais

ars, cui musculus sariones aljante a musculi restigium sut distante potest, quampum in lose insiol pempionae librae inse sensiti erati indigitare vidente.

encier levem infitusionen artecolanese all a nerne alieni de-

TA

ider, Jasefewitsch ür X.n. – Patre Norre Elkan Jasefelortere, er Babbins Tempeinen specialis publice Pempeinen in, Promissia mete sich orgåste Rosrahlan, på aller av ste Rosrahlan, på aller av

tes matter i at Inducer. Analis tes is schole with a descrite tes insider. Ana it ips sea inducts into a forspois or could into a test seath an inducer or a legit seath and and man or a legit seath and and and a scholet of a seather or a scholet of a seather or dico-chirurgicam Petropolitanam receptus, per annum hasee audivi praclectiones: Ill. Sagorski de anatomia speciali, Ill. Petroff de physice, Cel. Spaski de zoologia.

ID

ID h27483196

b22483184

Adversa valetudine detentus a studiis recedere sum coactus, donec iterum, valetudine redintegrata, in universitate litteraria Charcoviensi a. MDCCCXXVIII. et XXIX. rectore Kronberg hisce interfui scholis: Ccl. Provitzki de physice, Ill. Suchomlinoff de chemia, Ill. Benedictoff de anatomia. Ill. Kernitzki de zoologia et mineralogia, Ill. Tschernaieff de botanice.

Tricesimo quarto hujns sueculi anno Berolinum me contuli ibique a rectore magnifico Strauss in civium academicorum numerum adscriptus, ab IIL Busch in album medicorum sum relatus. Per quadriennium hisce interfui praelectionibus: Cel. Magnus de physice, Ill. Erman de elect. et magnetismo, Exp. Seebeck de optice, Ill. Mitscherlich de chemia, Ill. H. Rose de chemia analytica et de toxicologia, Ill. Kunth de botanice et demonstrationibus botanicis, nec non de structura graminearum, Cel. Wiegmann de zoologia et de mammalibus, Ill. Steffens de psychologia et anthropologia, Cel. G. Rose de mineralogia, Ill. Müller de anatomia speciali, comparata, pathologica, organorum sensuum, de physiologia corporis humani et generationis, eodem et Ill. Schlemm ducibus operam cadaveribus dissecandis dedi, Cel. Ehrenberg de physiologia comparata infusoriorum et entozoorum, Ill. Schlemm de syndesmologia, nec non co duce operationibus akiurgicis in cadaveribus instituendis me exercui, Ill. Osann. de materia medica, Ill. Hecker de pathologia el therapia speciali et historia medicinae. Ill. Horn de pathologia et therapia generali et speciali morborum mentis, nec non de cognoscendis et curandis morbis syphiliticis, Ill. Wagner de politia medica et de medicina forensi, Cel. Casper de morbis infantium, Exper. Isensee de pathologia et therapia generali, de pharmacologia, pharmacia et de exanthematibus, Ill. Jüngken de chirurgia tam generali quam speciali, Cel. Froriep de akiurgia cum anatomia chirurgica conjuncta, nec non de operationibus chirurgicis, quarum medici periti esse debent, Cel. Kluge de ossibus fractis et de arte obstetricia, Exper. Romberg de morbis nervorum, Exper. Angelstein ad operationes ophthalmiatricas instituendas, Exp. Troschel ad fascias applicandas privatissime meinstituerant.

Scholas porro hasce frequentavi clinicas : medicas III. Osann et Cel. Wolff; chirurgicas et ophthalmiatricas III. Rust, III. de Graefe, III. Jüngken; obstetricias Cel. Kluge. Ad praxin infantium curandorum Cel. Barez me instituit.

Quibus omnibus viris illustrissimis, celeberrimis et doctissimis maximas, quas possum, gratias ago.

Jam vero tentaminibus et examine rigoroso superatis, spero fore, ut dissertatione et thesibus defensis, summi in medicina et chirurgia honores mihi deferantur.

## THESES.

- 1. Plethora abdominalis non semper unus idemque morbus est.
- 2. Cordis soni impulsui ejus ad thoracis parietes debentur.
- 3. Adiposis non est morbus.
- 4. Leges physicae legibus vitalibus non e diametro oppositae sunt.



et de moticina formai, Cel. Cate om, Exper, lisenser de polisieuli, de pharmacologia, pharmacia II. Jängken de törutgis tan i, Cel. Frariep de alingia con cojinaria, per nos de operativalette medici perili esse delett, Cel. actis et de arte obstetricio, Esper. s vervorum, Exper. Augelstein limiatricas instituentas, Esp. Trorandas prinafisime meinsimmat. ce frequentari cinicas: nelica II. chirsegicas et ophilalmitrics II. III Jüngken; obsteticias (d. danium excasioren (el. Barez

vitis illustrissinis, misterinis d para poistan, gradas aga. nibus el etanine rigarios spero lasertatione et thesites édénis, chirazia kaans nili bératin.

ESES is non semper and licence and Just Gen al thereis person by





