## De perspiratione cutanea : dissertatio inauguralis medica ... / auctor Fridericus Haver.

#### Contributors

Haver, Friedrich. Friedrich-Wilhelms-Universität Berlin. Royal College of Surgeons of England

#### **Publication/Creation**

Berolini : Typ. Augusti Petschii, 1829.

#### **Persistent URL**

https://wellcomecollection.org/works/k68aktcp

#### Provider

Royal College of Surgeons

#### License and attribution


This material has been provided by This material has been provided by The Royal College of Surgeons of England. The original may be consulted at The Royal College of Surgeons of England. where the originals may be consulted. This work has been identified as being free of known restrictions under copyright law, including all related and neighbouring rights and is being made available under the Creative Commons, Public Domain Mark.

You can copy, modify, distribute and perform the work, even for commercial purposes, without asking permission.



Wellcome Collection 183 Euston Road London NW1 2BE UK T +44 (0)20 7611 8722 E library@wellcomecollection.org https://wellcomecollection.org





# PERSPIRATIONE CUTANEA.

DISSERTATIO INAUGURALIS MEDICA.

QUAM CONSENSU ET AUCTORITATE GRATIOSI MEDICORUM ORDINIS

UNIVERSITATE LITERARIA FRIDERICA GUILELMA, UT SUMMI

IN

IN MEDICINA ET CHIRURGIA HONORES RITE SIBI CONCEDANTUR, DIE XXVII. M. OCTOBRIS A. MDCCCXXIX.

H. L. Q. S.

PUBLICE DEFENDET

AUCTOR

FRIDERICUS HAVER,

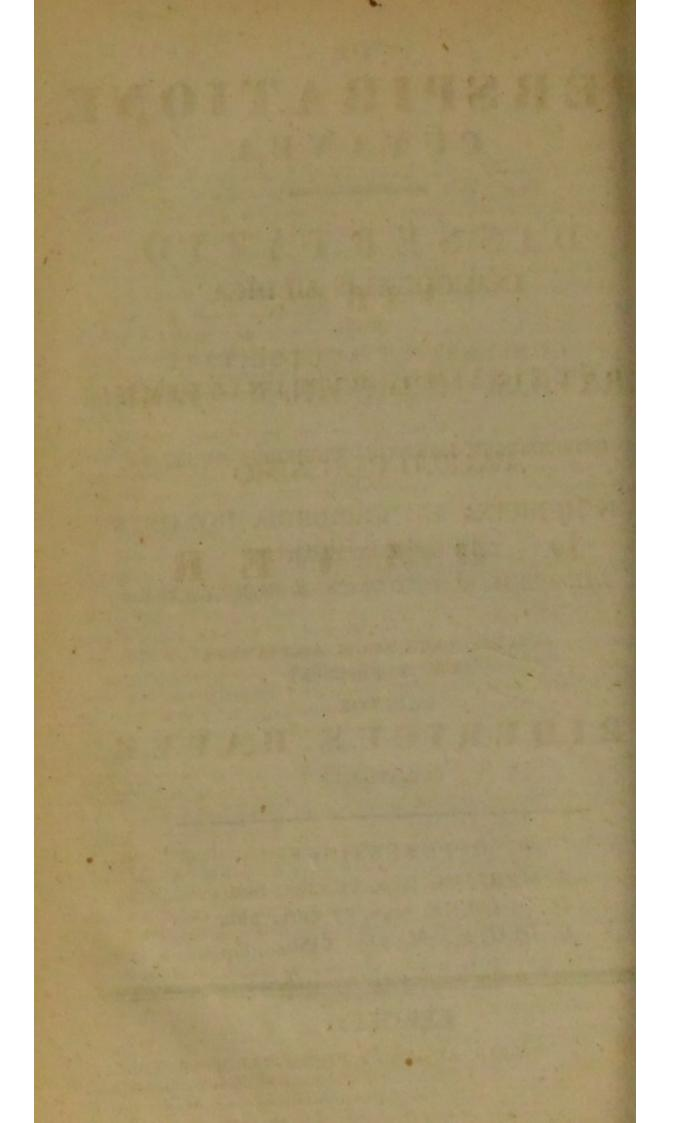
GUESTPHALUS.

**OPPONENTIBUS:** 

J. MARTINS, MED. ET CHIR. DRE. H. QUINCKE, MED. ET CHIR. DRE. G. DEUTECOM, MED. CAND.

#### BEROLINI

TYPIS AUGUSTI PETSCHIL.



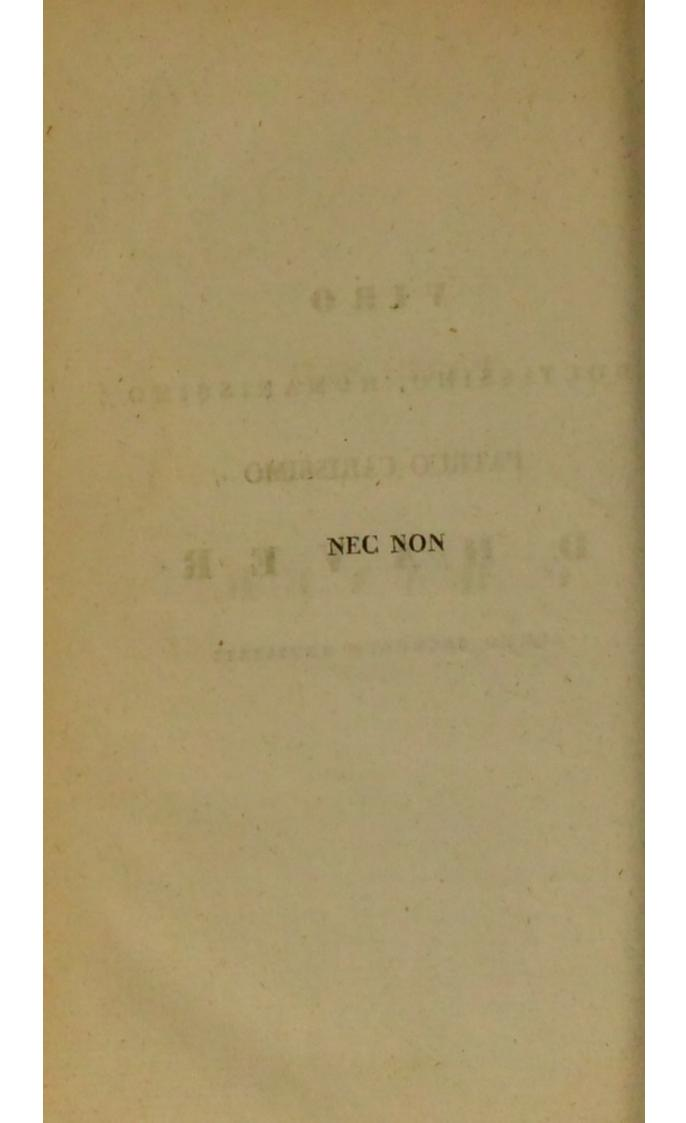
## VIRO

## DOCTISSIMO, HUMANISSIMO

## PATRUO CARISSIMO

# D. HAVER

SUMMO SACRORUM ANTISTITI



### PATRI SUO

OPTIMO, DILECTISSIMO

## C. HAVER

### HASCE PAGELLAS

## PIO GRATOQUE ANIMO

#### D. D. D.

AUCTOR.

### LITERATURA

LIBRORUM, QUIBUS USUS SUM, TANTUM OPTIMOS

#### ADFERO.

A. de Haller, Element. Phys. corp. hum. T. V. a. 1769.
F. B. de Sauvages, Nosolog. Meth. T. IV. a. 1796.
C. W. Hufeland's Journal der praktischen Heilkunde. Bd. I., XIV., XVII., XIX., XXI., XXXIV., XXXVIII.
J. C. Reil, über die Erkenntnifs und Cur der Fieber. Bd. 3. u. 5. Halle 1805.

Hartmann's allgem. Pathologie. Wien 1823.

- J. B. Friedreich, Handbuch der patholog. Zeichentehre. Würzburg 1825.
- Dr. C. A. W. Berends Vorlesung. über prakt. Arzneiwissenschaft, herausg. v. Karl Sundelin, Med. Dr. Berlin 1827.

Antequam perspirationem cutaneam ipsam perscrutandam adgredior, paucis verbis de organo monebo cujus superficies magna hac secretione fungitur. Hocce organon, cutis, totam corporis superficiem tegit, et quasi a rebus externis claudit; nec superficiei internae omnino deest, licet valde mutatum. Diversis laminis constituitur, scilicet: corio, rete Malpighii et epidermide. Epidermis structuram subpellucidam, corneam exhibet atque nulla sensibilitate praedita est, variis locis varia crassitudine gaudet, quoniam frictione et compressione crassior fit. Natura ejus anorganica esse videtur cum nec vasa nec Ubicunque crines ex ea oriuntur nervos habeat. atque folliculis sebaceis stipata est, pori 1), sic dicti, inveniuntur qui infundibuli formam prae se ferunt. Altera lamina, rete Malpighii tum finibus vasorum a corio ortorum tum muco constituitur. Deinde

§. 1.

<sup>1</sup>) Quamvis illa materia exhalata canaliculis non opus habere sed cutem dynamice et simul hygroscopice agere credo, tamen verbo poris utar ut notionem vulgarem sequar, atque illis loca designem quae exspiranda secernunt. Foramina autem cum arteriis vasisque secernentibus cohaerentia, quae saepius quoque pori audiunt existere non credo. corium, membrana satis crassa atque ductilis, e tela cellulosa constipata formatum, atque versus superficiem interiorem cum tunica adiposa conjunctum est. Innumerabilia vasa serosa et sanguinea multique mervi, qui papillas formant, in eo inveniuntur; foliculi sebacei ab eo originem ducunt atque parvo core in superficie externa aperiuntur, quam mollem reddunt.

#### §. 2.

Hoc involucrum corporis humani, in conditione ssana, materies aëriformes et aquosas secernit, quas halitus a rebus frigidis politis condensatus nobis ad oculos demonstrat. Haec exhalatio vario modo fit, aut cerni viderique non potest aut satis bene in conspectum venit. Alterum genus, perspiratio insensilis, halitum gasiformem, quem tantum accurata disquisitione ponderis nostri quodammodo sentire possumus, constituit, alterum, sudor, in dies observari potest, secretione laticum aquosorum fungens, quae quoque motu ac nisu augetur. Illa in conditione sana semper procedat necesse est, hic autem tantum calore aut labore nimio producitur. Praeterea inter utrumque nulla differentia interesse videtur nisi forma ita ut sudor quasi perspiratio insensilis crassior et auctior sit. Quindecim guttulas perspirabilis halitus in unam sudoris guttam confluere Cel. Leeuwenhoeckius vidit.

"Invisibilis perspiratio fit visibilis quando mo-"tus major est <sup>1</sup>). Sudor ex paucioribus ostiis di-"latatis, perspiratio ex pluribus <sup>3</sup>).

<sup>1)</sup> Galen, method. med. L. III.

<sup>2)</sup> Ludwig, Phys. n. 465.

Partes constituentes materiem perspirabilem hueusque haud satis definitae enumerari possunt, quamquam carbonicum, hydrogenium atque azoticum elementum ei inesse suspicandum est. Interdum in aegrotis alcalinam naturam sudor tenere videtur, sanorum expiratio semper acida est 1). Odor peculiaris saepe ab ingestis pendet, nec constat illam materiem tali modo qualem excretam observamus jam in secretione mixtam esse. Mihi quidem verosimillimum videtur eam jam oxygenio atmosphaerae dissolutam et mutatam esse. Pars constitutiva principalis aqua est, cui accedit acidum carbonicum; praevalent illae materiae invicem secundum aetatem, sexum, vitae genus e. a. Cel. Thénard multum aquae, paulum acidi acetici, kali et natri muriatici, minimum salis phosphorici atque oxydi ferrei vestigiumque substantiae animalis ei inesse censet. Cel. Berzelius haud illi sed Scheelio adsentit, illud acidum esse lacteum non aceticum. Praeterea cutis etiam materiam adiposam secernit. Quantum vero illae substantiae differant inde intelligi potest quod Cel. Berthollet in sudore infantium, helminthiasi affectorum, acidum phosphoricum librum invenerit. Cel. Jurine cutem eo majorem copiam carbonici amovere docet quo fortior atque validior homo sit; parvam tantum copiam secernere individuum quietum frigens seu sebris rigore concussum aut ad majorem aetatem provectum. Variam quoque naturam sudor exhibet in singulis gentibus aut individuis, quod inprimis e differentia, quam inde

1) Rauche's Beobachtungen,

S. 3.

nationes barbarae praecipue Indianicae ducunt, constat, quae solo odore etiam cognoscunt num adsit hominis vel animalis vestigium. Ingestorum differentia vel maxime exhalationis naturam commutat e. g. illam ceparum, alii aut praesertim asae foetidae notam sibi vindicare ipse expertus sum. Etiam opium atque alimenta acida naturam suam sudori tribuere dicunt. Peculiaris perspirationis natura secundum varias corporis regiones, e. g. in pedibus, genitalibus, sub axillis, ab ejus dissolutione aut mixtione cum cutis sebo pendet; tum ibi materiae acres quoque uberius secerni videntur propter frequentiorem frictionem ac inde proficiscentem stimulum. Foetor diffusus a regione costarum sane conditione quadam morbosa oriri videtur.

#### §. 4.

Experimentis quamquam frequenter et accurate institutis nondum definitum pondus materiae exhalandae erui potuit. Gravissima de hac re nos docuit Sanctorius qui per triginta annos in dies studio indefesso atque diligentia maxima hanc rem perscrutatus est. Cibos et potum atque sese ipsum pependit iteratis vicibus nec tamen summam assecutus est, quoniam resorbtionem cutis, expirationem pulmonum, sputa sordesque haud spectavit.

Experimentorum a Sanctorio, Keil, Robinson et aliis institutorum quae Illustr. Haller <sup>1</sup>) notavit, differentia sine dubio a virorum temporumque varietate pendet. Cel. Cruikshank experimentis, in ipso corpore institutis, invenit se omni hora perspiratione cutanea uncias tres et drachmas sex, itaque

3) l. c. T. V. p. 60.

nycthemera libras septem et drachmas sex amittere. Cel. Lavoisier et Seguin adultum omni nycthemera uncias quadraginta quinque (ponderis gallici) secernere putant, quarum partem unam exspirationi pulmonum partes duas exhalationi cutaneae attribuunt.

Seguin sese sacco, solutione gummi arabici illito, clausit, linteo cerato super capite colligato, cujus apertura ori ope terebinthinae et picis agglutinata erat. Copiam exspirationis libere in aërem ejectae accurate aestimare potuit, si sub fine experimenti justum examen sui ipsius ponderis simul cum involucris instituerit. Sacci pondere postea detracto copiam totam materiae exhalatae satis accurate definire potuit. Alimentorum omnium naturae commodorum aliarumque causarum in illam functionem agentium exactam rationem habuit. Inde Cel. Lavoisier et Seguin hanc summam concluserunt <sup>1</sup>).

- 1) Maximum pondus perspirationis cutaneae, exhalatione pulmonum adjecta pondus 32 granorum pro sexagesima horae parte aequare, pro hora uncias 5, gros 2, grana 48, pro nycthemera libras 5.
- 2) Minimum libramenti damnum pro sexagesima horae parte grana 12 itaque libram 1, uncias 2, gros 4 pro nycthemera aequat.
- 3) Inter digestionem jactura illa ab exhalatione profecta, minima est.
- 4) Post ipsam coenam perspiratio est maxima.
- 5) Medium jacturae ab illa functione productae grana 18 pro sexagesima horae parte aequat, quorum 11 cuti 7 pulmonibus adtribuantur oportet.

1) Annales de Chimie. Tom. 90. p. 14.

6) Exhalatio sola cutanea propter coenam variat.
7) Pondus ejusdem individui post nycthemeram haud amplius variat nec secundum ingestorum copiam, nec secundum varietates atmosphaerae; sed omnino priori diei respondet, nisi individuum a norma vitae sueta multum recedit aut inter adolescentiae annos increscit.

Varia omnium illorum calculorum ratio mihi inde pendere videtur, quod numquam omnes conditiones, sub quibus instituti sunt, pariter se habere potuerint.

Cruikshank e. gr. si per aliquot horas in aëre libero incessit fere sesqui pondus amisit, ac si quiete se gessit.

#### S. 5.

Quam ob rem in ejusmodi experimentis instituendis omnium effectuum qui perspirationem augent vel minuunt praecipue ratio habenda est; augetur omnibus rebus calidis et calefacientibus, quia illis sanguinis circulatio acceleratur. Deinde ejus copia increscit majore liquorum ingestorum multitudine; nec minus exhalatio multiplicatur laxa cute atque vasis exspirantibus debilibus. Etiam motus muscularis hic non omnino omittendus est, cum calorem producat atque consumtione materiae organicae augenda exspirationem promoveat. Cel. Home, solis radiis inter ambulacrum expositus, per unam horam tali modo uncias 6 amisit. Clar. Rye inter motionem matutinam uncias 29 atque inter ambulationem horarum trium uncias 23. Frigus hibernum haud omnino exhalationem minuit, quoniam cutem irritat atque consumtionem materiae organicae auget, ut illa formanda calor quoque animalis increscat.

In universum sane temperies aestatis multo magis congruit halitus excretioni accelerandae quoniam sanguinis affluxus in peripheriam corporis, et hac ex causa, hujus actio frequentior redditur; cui etiam respondent observationes virorum Celeb. *Rye*, *Keil*<sup>1</sup>) etc., qui aestate diebus  $9\frac{1}{2}$  libras 27, hyeme diebus 27 libras 26 secretas invenerunt. Secundum Sanctorii praecepta perspiratio inter somnum acceleratur. Hyeme ergo, quando aër frigidus perspirationem minuit, longior in lecto mora requiritur, ut perspires quantum satis sit, ita docet *Rye*.

Verum non omnes auctores consentiunt v. c. Linings qui cum Dodarto, de Gorter et Robinson illam minoris aestimat.

#### §. 6.

Conditione illis contraria qualis est frigus, quies; vita inerte, spasmo peripherico halitus secreti copia imminuitur.

Clar. Keil contendit, in frigore et quiete perspirationem unius horae vix semiunciam aequare. Aëre humido, inter quem etiam minore copia vescimur, tunc etiam celeri actione frigoris in corpus calefactum, qua vasa cutis spasmodice clauduntur illius multitudo etiam decrescit. Adeo vasa materiem resorbere atque tubo intestinorum organisque uropoëticis, quae cum cute antagonismum habent, advehere videntur. Semper etiam illorum functione aucta perspiratio decrescit et vice versa. Cu-

1) Haller l. c.

tis rara alvus densa contendit Hippocrates. Secuncdum Sanctorius alvi fluxus perspirationem minuit.

Etiam cutis densa atque dura minus et lentius Ifungitur quam mollis et laxa.

#### §. 7.

Utilitas exhalationis cutaneae ab aliis sane majoris, ab aliis minoris justo aestimata est; gravissimam eam censuerunt Asclepiades, Galenus, Sanctottorius aliique, quorum ultimus nempe dicit, hunc processum haudquaquam impeditum maximum bomae valetudinis signum esse, neminemque aegrittudini corripi posse, qui libere perspiret. Secundum ejus sententiam integra valetudo conservatur, quando corpus absque sensibili evacuatione ad idem pondus rediit (nempe quando perspiratio maximam partem ciborum difflat). Stabilissima corpora ssunt quibus intra aliquot annos pondus non mutatur, et male habent quibus est variabile; fluxile corpus est, quando perspiratio saepe interrumpitur et reparatur, ante morbum omnem perspiratio turbatur, indeque prima morbi semina dignoscuntur; ea diminuta corpus deficit, et totum corpus quando non perspiret laborat et quaeque pars.

Hippocrates bene exhalantes debiliores censet verum cos meliore valitudine frui atque celerius faciliusque convalescere putat. Alii contra monent infrictiones a gentibus quibusdam institutas atque culturam cutis neglectam majus damnum inferre ppus esse; nec homines, qui antea majorem aut minorem copiam perspiraverunt, meliore conditione savisi sunt, si perspiratio duplo vel tertio major acta aut ad priorem statum reducta est. Abusum llarum infrictionum atque detrimentum malae cu-

rae hujus organi tum consuetudo tum saepissime quoque conditiones externae v. c. coeli natura, vitae genus faciliora reddunt eorumque damnum imminuunt. Maximam quoque perspirationis utilitatem in servanda temperie aequa pono, quoniam ejus tantum ope coeli et tempestatis vicissitudines homo ferre propriumque calorem sibi vindicare potest. Deinde multum exhalatio cutanea ad rite formandum solidum vivum conferre credo, quippe ab arteriis materia illi formando advehitur atque omnia quae inter illum processum amovenda et secernenda occurrunt vasis lymphaticis traduntur, quae perspiratione aut urina ea excernunt. Unde constat mixtionem et compagem partium facillime vitiis affici, simulac organi colatorii functio laedatur. Ideo quoque in morbis qui crasin aut structuram succorum et organorum corrumpunt materies noxiae cute aut renibus plerumque amoventur. Ouod vero minus ad sanguinem purgandum, quam ad solidum vivum ipsum reproducendum et formandum pertinet cum illi potius hepar et membranae mucosae, ut colatoria data sint, quae venis sanguinis maximam copiam atque diutius retinentibus scatent, itaque huic functioni magis conveniunt.

#### S. 8.

Paucis verbis hic de alia functione cutis mentionem faciam, scilicet de ejus resorbtione. Quamquam illa sensu stricto haud meam rem spectare videtur, tamen eam huc affero quoniam gravissima atque multis dubia est. Mihi haud levibus argumentis demonstrata esse videtur, e. g. efficacitate infrictionum mercurialium, jodinae, plumbi aliorumrumque metallorum actione tam facile noxia quamquam soli superficiei externae admoventur. Sitis cetiam balneis imminuta, atque pondus iis auctum imeae opinioni adsentiunt. Haud aliter efficacitas remediorum externorum roborantium aliorumque quae inprimis in atrophia infantium adhibentur iintelligi potest. Etiam coquos jam solis vaporibus ciborum multum nutrimenti accipere et quamquam parce edentes tamen mole corporis bene aucta gaudere observamus. Vestes aut lectum terebinthiina contaminata urinae hujus odorem contribuunt. IEx aëre humido cutis tot resorbet, ut inde pondus augeatur, quamvis exspirationem huic etiam con-Iferre verisimile sit. Celeb. De Gorter 1) nocturnam iinhalationem ad 2 - 4 - 6 uncias aestimat. In aëre humido Jamaicensi perpetuo sudatur, neque eo minus mingitur, neque multum bibunt homines, equi vero et boves parum et raro<sup>2</sup>).

#### §. 9.

Haec, ut credo, gravissima de perspiratione cutanea sufficiant, itaque sudorem ejusque vitia adgredior, quem alii<sup>3</sup>) eundem cum materia perspirationis insensilis alii<sup>4</sup>) differentem contendunt. Secundum Cole diversa est hactenus materies, quod a perspiratione omne genus olei cutanei sebique absit: quod perspiratio neque flava neque oleosa neque viscida sit: quod sit fluidi tenuioris et aquosi

1) De insensib perspir. p. 244.

<sup>2)</sup> Phil, trans. p. 27. Ligon barbad. p. 27.

<sup>3)</sup> Bayle, p. 283. Secker, med. statist. n. 18.

<sup>\*)</sup> Cole cas. epileps. p. 70 sqq.

magis; quod ex ipso naturae consilio perpetim 1) exhalet, sudor vero sit morbi genus. Cui vero solummodo, si de nimio continuo atque a materie perspirabili discedente sudore sermo est, adsentio; nam modicum benignum haud continuum sudorem in plerisque hominibus qui optima valitudine gaudent observamus. Sane interdum etiam excretiones praeternaturales consuetudinis causa corpori opus sunt ita ut iis suppressis in morbum incidat; eorum natura autem cum sudore convenire nequit, cum hic regula, ille exceptio regulae sit. Quamquam autem res ita se habet, haud nego sudores existere periodicos aut continuos quibus individua pro sua valitudine bona relativa opus habeant, quales sunt post coenam aut in pedibus exorti. Pariter homines inveniuntur qui parce et rarissime sudant, etiam stimulis excitati, qui aliis sudorem provocant, nec tamen male se habent. Cum ejus copia haudquaquam satis definita sit, nimiam tantum existimare possumus, si corpori quodammodo detrimentum infert aut debilitat. Quod proxime pendet a stagnatione activa vel passiva succorum vel a multitudine, expansione seu corruptione corum atque arcte cum energia vitali vasorum cohaeret plerumque nimia irritatione eorum oritur.

#### §. 10.

Ut jam progrediamur ad singula primum obvenit suppressio aut imminutio sudoris quae praesertim nocet si subitanea est, aut sudorem ob consuetudinem necessarium exstinguit. Quod detrimentum jam tironi tam notum est ut accuratius ex-

1) Theophrastus de sudoribus.

ponere superfluum habeam. Ii autem acerrime irefutandi mihi videntur qui dicunt, hanc suppresisionem praecipue, vel solummodo mechanice morlbos aliorum organorum e. g. pulmonum intestinoirum aliorumque producere. Etenim credo potius tab antagonismo et consensu valido, quem in variis torganismi partibus existere videmus, quam a materia mechanice transferenda originem ducere. Sattis constat cutem prae caeteris egregiam sympathiam et antagonismum cum aliis organis habere tejusque excretiones saepius cum aliis commutari, tatque vice versa <sup>1</sup>).

Suppressionis causa proxima est spasmus periphericus, imprimis a refrigerio aut quoque anxietate aliisque productus. Interdum imminuitur exhalatio morbis aliorum organorum, qui succorum copiam imminuunt. Egregia eorum exempla praebent diabetes mellitus, diarrhoea aliique.

Affectiones illa exstincta ortae, hae reperiuntur: Rheumatismus qui verbo ipso notionem quam de co veteres habuerunt designat acque ac catarrhus, rarius exstant diarrhoea, dysenteria, animi deliquia, apoplexia, paralysis, exanthemata. Hydrops potius propter morborum concomitantium naturam, quam propter sudorum suppressorum damnum post exanthemata acuta observatur. Sub fluxu haemorrhoidum et mensium gravissimae affectiones sudoribus suppressis oriuntur.

Singularis quoque illius sudoris species in peldibus saepissime observanda mentione digna videtur, quippe quae suppressae maximum detrimen-

1) Gräffe, Diss. de cute human. Lips. 1824. §. 8-14.

tum inferunt. Etenim reperiuntur homines quorum bonae valitudini omnino necessarius est ita ut ejus exstinctio reproductionem organicam corrumpere videatur, nam pessimas affectiones praecipue nervorum eam sequi videmus.

Clar. Lobenstein iis naturam contagiosam inesse expertus est, cum usu tibialium et calceorum illis infectorum hoc malum translatum sit; etiam hereditarium esse observavit. In dies maximum detrimentum a suppressione perspirationis pedum oriri observamus, nam saepissime homines, pedibus frigore et humiditate affectis aegrescunt. Pares affectiones suppressionem sudorum axillarium sequuntur. Celeb. Lentin<sup>1</sup>) salubrem naturam eorum a foetore pendere putat quippe qui naturam noxiam materiae iis amotae notet.

#### §. 11.

Jam alteri anomaliae sudoris spectandae animum adverto, nempe: inmodico incremento. Ad hoc tantum continuus, quadam ratione organismo nocens, nec causa externa assidua productus, sudor pertinet. Quod genus peculiari morbosa vegetatione exortum, ephidrosis, ydros, sudor morbosus aut rectius sudatio morbosa nominatur. Sauvages<sup>2</sup>) dicit sudorem respicere fluidum, cujus ephidrosis esse evacuatio; ephidrosin esse ad sudorem quod diarrhoea ad faeces, et sudationem ad ephidrosin quod dejectio ad diarrhoeam. Ephidrosin esse sudationem tum quantitate tum qualitate tum intem-

Hufeland's Journ. Bd. 1.
 L. c. p. 598.

pestivitate, notabilem seu morbosam sudoris evacuationem.

E'qiõquoiç apud Hippocratem<sup>1</sup>) tenuem quendam sudorem ex toto corpore exortum, paucum et inutilem significat, aut eum, qui ex superioribus partibus circa frontem, jugulum ac thoracem effluit, earumque partium gravitatem, aut retentricis fluit, imbecillitatem indicat.

Ideo sudores benignos, criticos illis haud adjicio, qui naturam suam, aequaliter super totum corpus effusi2) satis largi haud nimium continentes, sublewandis aut amovendis omnibus morbi symptomatibus probant. Antequam appareant cutis calida, humida, mollis, halans, pulsus magnus, undosus, mollis, respiratio paulum anxia facies tumida et rubra fit. Versus nediam noctem aut mane oritur, cutis humida et caida fit, pulsus regulares et molles exsistunt, aegrotus n universum melius se habet, atque somno proundo et quieto recreatur. Saepissime hanc crisin praecipue in febribus omnibusque morbis catarrhois et rheumaticis observari constat; quemcunque ebris intermittentis paroxysmum sequitur sudor juodammodo criticus. Singulare criseos genus sitit sudor in febre elode veterum et in febre anclica nostrum quae anno 1485 in Britannia primum observata est. Epidemica contagiosa acutissima fuit ebris vasorum cui accessit sudor foetidus, vehenentissimus, vires celeriter exhauriens; in spatio

1) Occonomia Hippoc. auct. Foesio,

<sup>2</sup>) Doron sudorem criticum in juveni febre continua afteto inde a die 14 usque ad 20 protractum observavit qui dititos manuum tantum humectavit. (Marquet. Traité pratique le l'hydropisie etc. Paris. 1770.) horarum 5 - 10 - 12 aliquando interdum 24. 48, saepissime aegrotus diem supremum obiit utplurimum ob peripneumoniam <sup>1</sup>). Huc quoque spectat febris elodes Picardiae, ab incolis dicta la Suete, quamvis benignior febre anglica.

Praeterea exsistunt sudores symptomatici debilitantes et periculosissimi, plerumque topici dies criticos non tenent nec symptomata urgentia minuunt, calor mordax aut frigus, cutis sicca, pulsus acceleratus, durus sequuntur, quod plurimum in stadio cruditatis obvenit. Sudores, quorum causa nec interna nec externa, nulla febris nec alius morbus constat, debilitatem et atoniam cutis ostendunt.

Sudores frigidi signum virium prostratarum exsistunt atque rem in pejus verti demonstrant; cutis enim laxitate stipati sunt, vi vitali exstincta et ad partes internas recedente oriuntur. Sudores tepidi contra autem circulatione celeri sanguinis serosi proficiscuntur.

#### S. 12.

Quod attinet ad sudoris copiam, eum uberem, sive sit continens sive remittens, vires exhaurire observamus, inprimis si naturam foetidam, tenacem et colliquativam habet. Dissolutionem succorum, atoniam universam paralysin vasorum sudor nimius notat praesertim in febribus hecticis, putridis, nervosis etc.

Peculiarem naturam occupant sudores partiales qui locum affectum demonstrare dicuntur; ab circulatione inaequali succorum, spasmo et debilitate pendent. In variis morbis variis locis observantur;

<sup>1)</sup> Forest. Sennert.

inter spasmos scilicet caput, in epilepticis frontem, in affectione pectoris hoc ipsum, in arthritide pedes, in febre hectica volam manus, in hypochondriacis canum aut perinaeum, in libidinosis genitalia occupant. Cel. Razoux <sup>1</sup>) sudorem colli inter febrem putridam certissimum symptoma vermium esse pluribus observationibus demonstrat.

23

Proprius est sudor qui unum tantum latus occcupat, a Cel. Hartmann<sup>2</sup>) accuratius tractatus.

Hanc sudoris speciem, quum hemiplegiae simillima sit, forsan etiam a disharmonia nervorum tet vasorum oriatur, parephidrosin, hemephidrosin mominem. Cui adsentit, plures existere observationes hujus mali in gravidis quae affectionibus nertiones hujus mali in gravidis quae affectionibus nervosis maxime proclives sunt. Cel. Hartmann foemimae mentionem facit quae per totam vitam, sola graviditatis periodo excepto, nullibi vel arte vel sponte, sudavit nisi in latere sinistro. Du Pui<sup>3</sup>) similem casum commemorat.

Thilenius<sup>4</sup>) sudorem lateris dextri symptoma hepatitidis; Mangold<sup>5</sup>) aut dextri aut sinistri alternantem ut signum hypochondriae in se ipso, observabant. Quod sibi usu aceti accidere nonnulli homines mihi alfirmarunt.

#### §. 13.

Anomaliae sudoris qualitativae variae occurrunt, secundum colorem, odorem etc.

- <sup>1</sup>) Tables nosologuiques et météorologuiques Bafsle 1767. p. 224.
  - 2) Comm, de febr. quibusd. sudator.
  - 3) de affectionib, morb. homin. dextr. et sinistr. Amstelod, 1780.
  - 4) Hufeland's Joorn. Bd. XVII. p. 90.
  - 5) Op. phys. med. edid. Baldinger 1769. p. 293.

Color mutatus periculum indicat, quamvis Celeb. Marcard<sup>1</sup>) se hominem cognoscere affirmat, qui interdum inter optimam valitudinem, et minime naturam biliosam tenens, diu materiem herbacel coloris in pedibus exsudet. Sudor flavus plerumque secretioni impeditae hepatis substitutus est atque inter icterum lintea tingit; rarius critice aut in febre putrida biliosa quasi signum pessimum occurrit. Sudor niger et caeruleus in febribus malignis atque phtisicis symptoma mortis imminentis. Ephidrosis nigra Zacuti<sup>2</sup>) in individuis atrabilariis et melancholicis observatur. Talis affectio a scrupulo auri fulminantis oriebatur, observante Langelotio.

Bartholinus <sup>3</sup>) egregium exemplum sudoris nigri inter scorbutum memorat.

Dolaeus<sup>4</sup>) sudorem caeruleum hypochondrii dextri in melancholico signum constans esse observavit. In epilepsiae paroxismo faber lignarius sudorem caeruleum ex hypochondrio dextro fundere visus est a Winclero<sup>5</sup>) et a Mogio,

Sudor sanguineus <sup>6</sup>) pessimum signum in febribus malignis exhibet, succos funditus dissolutos ostendit. *Huxhamius* eum saepe in febribus putridis sub axillis observavit. Interdum sudor sanguineus

<sup>1</sup>) Ueber d. Natur u. d. Gebrauch der Bäder. Hannover, 1793. S. 272.

2) Sauvages 1. c. Joel Langelot collect. acad. T. III. p. 255.

<sup>3</sup>) Acta med. et phil. ann. 1671. p. 155.

4) Miscell. curios. Decad. I. ann. 6 - 7. p. 93.

5) Coll. acad. T. III. p. 263.

6) Alberti, Orat. de sud. cruent. Viteb. 1582. Gallandat, observ. de sud. sang. in com. societ. Harl. T. XIV. wicarius <sup>1</sup>) pro alia haemorrhagia v. c. menstruis apparet, qui minus periculi affert criticamque natturam exhibet. Etiam post convulsiones violentas aut, ut *Marcolini* memorat, per 5 menses graviditattis sudor ruber obvenit. Similem casum enarrat *Bichat*. Etiam a commotione nimia animi oriri posse, eex historia *Gallandat* constat, narrat enim: nautam mexstitisse qui inter tempestatem vehementissimam andeo anxietate vexatus esset ut mutus prosterneretur atque guttulae sudoris sanguineae ab ore, collo, pecttore stillarent; procella finita rediit lingua.

Celeb, ø. Haller<sup>2</sup>) haec enarrat: Sanguis ipse<sup>3</sup>) in summo aestu<sup>4</sup>); in motu vehementi<sup>5</sup>); a vita winolenta; ex terrore<sup>6</sup>); ex anxietate<sup>7</sup>); ex dissolutione sanguinis<sup>8</sup>) variisque<sup>9</sup>) causis visus est per sudoris vias sequi, etiam minime malo eventu<sup>10</sup>), manifesto argumento, vasa sudorifera arteriolis rubris non valde minora esse, summa violentia sanguinem indigere; ut in ea succedat<sup>11</sup>).

#### S. 14.

Odor quoque sudoris varius observatur; acidus

1) v. Goerter, prak. med. lib. III,

2) l. c. p. 50.

<sup>3</sup>) Humor sang. simil. Theophrast. de sudor. p. 457.

<sup>4</sup>) In africa. Adanson. p. 162. in insulis antillis Helvetius pert. de sang. p. 87.

<sup>6</sup>) In sphaeristerio Sleevoigt de sud. p. 21.

6) Schneider de catarrh. L. III. p. 369.

7) In servatoris exemplo.

5) Wallisner, T. III. p. 305.

9) Welsch, episagm. obs. 93 etc.

10) Schurig, haematol. p. 285 etc.

<sup>11</sup>) Adeo copiosus, ut corpus omnino exsangue fieret, eventu funesto in Vigneul de Marville mise. exsistit saepius in catarrhis rheumatismis in puerperio aliisque. Celeb. Sauvages de ephidrosi acida dicit: esse symptoma miliaris, rachialgiae vegetabilis ephemerae et lacteae et amphimerinae verminosae. In impedita secretione lactis sudor sero similis, pro illa vicarius observatus est.

Ephidrosis mellea Rhodii forsan eandem rationem sequitur aut pro diabete mellito substituitur.

De sudoribus urinae similibus propter lotii suppressionem, Clar. Günther 1), qui ipse tali malo affectus est memorat. Post iter pedestre lintei sudore madefacti odorem urinosum esse sensit, quum per totam diem fere plane urina remansisset, licet multum biberet; sudoris expressi fere uncias 3 accuratius perscrutatus est; liquor subflavus odorem urinosum et gustum salinum prae se tulit, quo chemice disquisito materiem satis copiosam invenit, quae etsi nec in crystallos effingeretur nec alba esset sed massam subflavam facile conterendam constitueret, tamen odori allii similis et gustus acris salini erat atque haud multum a natura materiae urinosae discedebat. Multas alias leviores ejusmodi observationes omittens singularium solummodo specierum sudoris, quae aliquot exanthemata commitantur, mentionem faciam. Psora sudorem mucidum, herpes empyreumaticum, variolae panis mucori similem, miliaria aceti mucidi speciem praebentem secum ferunt.

Exper. vir Heim<sup>2</sup>), sudorem in scarlatina odori casei veteris et halecum similem esse contendit; aut foetori bestiarum carnivorarum, leonum, tigrium etc. Qui morbillis affecti sunt usque ad 7. diem odorem dulcem, postea acidulum secum ferunt; illum

1) Salzburg, med. chir. Zeit. 1817. Bd. III. S. 304.

2) Journ. d. prakt. Heilk. v. Hufeland u. Himly. Berl. 1812. März-Heft S. 75 – 95. dulcem eandem speciem cum plumis nuperrime evulsis anserum vivorum aut vix mactatorum obtimere dicit. Odorem hircinum in lepra atque nauseosum subdulcem in syphilide reperimus; foetor molestus paroxysmos neurosium quorundam, hysteriae, epilepsiae, melancholiae et hydrophobiae sequi solet. Odor teterrimus cadaverinus prodromus mortis exstat ut argumentum dissolutionis organicae.

Illustr. K. Sprengel 1) hoc vulgi opinioni de clamore canium et strigum congruere censet, quoniam illae bestiae odorantur cadaver.

#### 6. 15.

Pauca adjicere liceat de cura illorum sudoris witiorum.

Suppressionem et diminutionem ejus remediis diaphoreticis in universum curemus oportet. Huc pertinent balnea tepida, laconica secundum Russorum morem, vestitus fovens, frictiones, vesicantia etc., praeterea remedia interna diaphoretica qui vasa peripherica stimulant et sanguinem expandunt; qualia sunt: fortiora remedia aetherea oleosa, camphora, ammonium, quae omnia simul calefaciunt. Minus calida sunt gummi ammoniacum, guajacum, sulphur, aconitum; frigidis simillima, antimonialia, ipecacuanha, tet infusa herbarum diaphoreticarum, frigida salia cacetica et acetum ipsum et sal ammoniacum. Reimedia narcotica spasmum cutis resolvunt sed situnul excitant; emetica plane relaxant atque circulationem accelerant.

Singula illa remedia secundum individui conditionem atque casus rationem eligenda sunt.

Inprimis adhuc mentionem faciam de cura sudoris pedum suppressi. Celeb. Lentin<sup>2</sup>) saepissime

<sup>1)</sup> Handbuch der Semiotik. Halle 1801. §. 1025.

<sup>2)</sup> Hufcland's Journ. Bd. 1. S. 182.

remediis notis sudorem restituebat rarius vero suetum foetidum, quem spiritum rectorem vocat; quo deficiente quoque utilitas sudoris defuit. Plus quam balnea et vaporationes pedum, maltum recens, tepidum pedibus insparsum efficit aut saccus foliis recentibus betulae oppletus pedibusque impositus, per noctem tibialia ex serica cerata viridi per diem ex vesica taurina furfuris ope mollis facta; quae quoque omnibus commendat qui saepe in frigidis et humidis locis versantur et facile refrigerio pedum afficiuntur. Lobenstein balnea arenae aut cineris calidi, sinapismos sub planta pedum, infrictiones, ope linimenti e spiritu cornu cervi et unguento hydrargyri cinerei aa compositas laudat. Clar. Neumann per plures dies plantam pedis aceto lavare atque tunc corticem mezerei imponere commendavit.

Cardialgiae ab illa suppressione exortae hac ratione optime mederi dicit Lentin, quamvis cautissima manu adhibenda sit; Remediis excitantibus in pede applicatis; primum remedia antispasmodica simul cum diureticis praescribuntur, aqua calcis extractum trifolii fibrini et hyosciami praeterea linimentum diureticum ex oleo terebinthinae et aqua menthae ope vitelli ovi paratum, Proximus ventriculo cum renibus consensus est, iisque remediis efficacibus celerrime materies morbosa amovetur. Illis remediis si per aliquot tempus urinam augebant atque dolorem minuebant, remedia diaphoretica et stomachica substituenda sunt, excitantibus a pedibus amotis. Omnino aliam rationem teneamus oportet si ob constitutionem remediis emollientia externa opus sunt. Talis homo ab initio magis diaphoreticis sublevatur, quibus infrictiones regionis lumbaris cum oleo hyosciami diureticis linimentis substitutae adjungendae sunt; praeterea usus internus saponis cacao cum camphora multum valet.

§. 16. In curandis vitiis copiae aut qualitatis sudoris primum spectandum est, an liceat illa mutare aut supprimere. Quod nullo modo fieri potest, in sudoribus chronicis, quibus bona valitudo opus habet,

nec in criticis, quibus vero, ne nimium augeantur, cavere possumus.

Gravissima est inter illam curam causa remota atque remedia singulo casui et naturae sudoris applicanda. In universum temperies frigidiuscula potus commodus, operimentum leve maxime conveniunt, sordes gastricae et alia irritamenta amovenda. Sudori chronico continuo nulla febre stipato, cujus causam saepe nescimus, praecipue per noctem copiose et colliquative obvenienti atque inde profectae debilitati et maciei optime medetur infusum validum salviae aut quassiae, pariter commendantur acida mineralia, vinum acidum, cortex salicis, calamus aromaticus, omnia remedia amara et adstringentia. Celeb. de Haen 1) agaricum album seu boletum laricis multum laudat, cujus grana jj. quovis vespere praescripsit, atque saepius jam post 3 dies sudor cessavit. Percival 2) foeminam usu extracti ligni campechiani (grana 15 omni quarta hora) cum aqua cinnamomi sanavit. Illustr. Reil spiritus sachari cochlear, vasculo lacte asinino pleno immixtum, bis per diem datum commendat. Alii praeparata saturni praecipue plumbum aceticum commendant; quod vero facile periculum inferre puto. Francogalli infrictiones oleosas totius corporis cum illis conjungunt, quibus tales sudores sanari dicunt. Si fabula vera!?

4) Rat. med. T. XII. p. 251.

2) Samul, auserl. Abhandl. Bd. X. p. 202,

### VITAE CURRICULUM.

Natus ego sum, FRIDERICUS HAVER, evangelicae confessioni addictus, die VIII mens. Jun. a. MDCCCV, Limburgae, Guestphaliae oppidulo, patre carissimo, CHRIS-TIANO HAVER, mercatore, matre e gente Möller, quos parentes adhuc sospites veneror. Usque ad annum aetatis XVI primis literarum rudimentis domi imbutus sum. Deinde patrui summopere venerandi praeceptis traditus sum, cui usque ad vitae finem semper maximas gratias agam. Postea in Gymnasium, quod floret Tremoniae, directore Cel. KUITHAHN, me contuli, ubi per III annos studiis, quae tractari solent, operam dedi, et examine abiturientium superato, testimonio maturitatis instructus, universitatem almam Rhenanam petii. Ibi a Rectore magnifico A. G. DE SCHLEGEL civibus academicis et a Cel. HARLESS, t. t. decano, facultati medicae adscriptus sum die XXIX m. April. MDCCCXXV.

Illic me docuerunt logicam Cel. VAN CALKER; botanicen Cel. NEES AB ESENBECK sen.; botanicen, pharmaceuticam et pharmacologiam Cel. NEES AB ESEN-BECK jun.; physicen Cel. DE MüNCHOW; anthropologiam Cel. NASSE; encyclopaediam medicinae, physiologiam foetus ac anatomiam comparatam Cel. MüLLER; osteologiam et anatomiam universalem Cel. WEBER; anatomiam specialem et anatomiam nervi sympathici Cel. MAYER; chemiam Cel. G. BISCHOF; physiologiam Cel. MASSE; pathologiam et therapiam generalem et diaetetticen Illustr. HARLESS; morbos oculorum Generos. IDE WALTHER.

Tribus semestribus praeterlapsis in almam quae Berolini floret literarum universitatem profectus sum; ubi a Rectore magnifico LICHTENSTEIN et Decano spectabili Illustr. RUDOLPHI inter medicinae studiosos receptus sum, autumno a. MDCCCXXVI. Interfui tunc praelecttionibus quae sequentur. Illustr. HORN de therapia speciali, de syphilide et de morbis mentis; Illustr. RUDOLPHI de anatome pathologica, ac de anatome sensuum organorum; Cel, SCHLEMM de anatomia universali; Illustr. Ru-DOLPHI et Cel. KNAPE artem cadavera secandi me docuerunt, Disserentes audivi Illustr. RUST de chirurgia; Cel. SUNDELIN de materia medica pluribusque repetitoriis in disciplinis medicis; Illustr. RUST et Cel. KLUGE de akiurgia; Cel. JÜNGKEN et Cel. SCHLEMM exercitationibus operationum in cadavere praesuerunt; Cel. KLUGE de ossibus fractis et luxatis audivi. Ad praxin medicam exercendam mihi erant duces Illustr. BARTELS per II semestr.; Illustr. HUFELAND, Cel. OSANN et Cel. BUSSE p. II sem. In praxi chirurgica ophthalmiatrica Illustr. RUST et Generos. DE GRAEFE mihi erant praeceptores; in exercenda arte obstetritia Cel. KLUGE me instituit.

Omnibus hisce viris celeberrimis experientissimis, quas ficri potest, maximas habeo gratias, easque in sempiternum servabo.

Jam tentaminibus, tum philosophico, tum medicis, nec non examine rigoroso, rite superatis, spero fore, ut lissertatione thesibusque publice defensis, summi in melicina et chirurgia honores rite in me conferantur.

## THESES DEFENDENDAE.

Inter medicamina nullum venenum.

#### II.

I.

Aër nimis calidus graviora affert mala, quam nimis frigidus.

#### III.

In curanda hydrocele incisio ceteris operandi methodis praeferenda.

#### IV.

Haemorrhoides interdum organismo prosunt.

