Disputatio medica inauguralis de hydatidum natura, causis, effectibus, et cura ... / eruditorum examini subjicit Carolus Rattray.

#### Contributors

Rattray, Charles. Baumgartner, John Thomas, 1778-1874 Royal College of Surgeons of England

#### **Publication/Creation**

Edinburgi : Excudebant Adamus Neill et Socii, 1800.

#### **Persistent URL**

https://wellcomecollection.org/works/pncbdvmf

#### Provider

Royal College of Surgeons

#### License and attribution

This material has been provided by This material has been provided by The Royal College of Surgeons of England. The original may be consulted at The Royal College of Surgeons of England. where the originals may be consulted. This work has been identified as being free of known restrictions under copyright law, including all related and neighbouring rights and is being made available under the Creative Commons, Public Domain Mark.


You can copy, modify, distribute and perform the work, even for commercial purposes, without asking permission.



Wellcome Collection 183 Euston Road London NW1 2BE UK T +44 (0)20 7611 8722 E library@wellcomecollection.org https://wellcomecollection.org









INAUGURALIS,

DE

# HYDATIDUM

NATURA, CAUSIS, EFFECTIBUS, ET CURA,



Bann for There the best wishes his fish the Mu

# DISPUTATIO MEDICA INAUGURALIS

DE

# HYDATIDUM

NATURA, CAUSIS, EFFECTIBUS, ET CURA;

QUAM,

ANNUENTE SUMMO NUMINE, Ex Auctoritate Reverendi admodum Viri,

# D. GEORGII BAIRD, SS.T.P.

ACADEMIÆ EDINBURGENÆ PRÆFECTI;

NECNON Amplifimi SENATUS ACADEMICI Confeníu, et Nobilifimæ FACULTATIS MEDICÆ Decreto;

> PRO GRADU DOCTORIS,

SUMMISQUE IN MEDICINA HONORIBUS AC PRIVILEGIIS RITE ET LEGITIME CONSEQUENDIS;

> CAROLUS RATTRAY, ANGLUS:


SOCIET. REG. MED. EDIN. SOC.

Ad diem 24. Junii, horâ locoque solitis.

Animatum quod est motu cietur fuo. CICERO, Tufc. i. 23. SURBEI

E D I N B U R G I: EXCUDEBANT ADAMUS NEILL ET SOCII.

M DCCC.



# PATRI,

ET

# AVUNCULIS,


PRO

#### AMORE ET CONSILIIS,

SACRUM

VULT

AUCTOR.



#### INAUGURALIS,

DE

# HYDATIDUM

NATURA, CAUSIS, EFFECTIBUS, ET CURA.

R<sup>EPUTANTI</sup> quodnam difputatiunculæ argumentum feligerem, hydatidum natura, caufæ, effectus, et auxilia, quippe res medicorum attentione digna et nimis forfan hactenus neglecta, præ cæteris mihi arrifit.

A

CAP.

2

### CAP. I.

### DE NATURA HYDATIDUM.

VERBUM Hydatis in diverfas fententias apud medicos accipitur; quæ renum, placentæ, ovariorumque, hydatides vocantur; eas naturâ caufisque penitùs diversas, aliasque ab his de quibus hìc agitur, inter omnes ferè convenit. Eæ fubftantiæ quæ placentæ, ovariorum renumque hydatides nuncupantur, aliud nihil funt quàm intimæ quodam horum vifcerum fubftantiæ vitium; quod facculi humore aquofo pleni formam induit : hoc vitio increfcente, humor quem faccus intus habet, admodum lentus ac tenax, fit ; animalis œconomiam haud parum turbat, et tandem dirum hydropem, qui faccatus audit, mole fuâ concitat.

concitat. In hoc vitio, Culleniana hydatidis definitio folum quadrat:

" Cyftis cuticularis, aqueo humore plenus."

Hæc facci, feu hydatidis fpecies fæpe, in miram molem crefcit. Hydatis autem quam pro opufculi hujus academici argumento felegi, ovi gallinacei magnitudinem rarò excedit ; nec aliud quàm veficula, animalculis, latice pellucido, tenui, et aquofo, innatantibus, quæ fpeciem fuam gignunt, et mirum in modum fœtificant, fcrutantibus effe videtur.

Hydatis cujus naturam exequi conamur, quamvis, incautiori obfervatori, vitâ et organis manca, videatur, oculatior tamen obfervantia tenebras quæ ejus naturam occuluit, fugâffe, et vitalitatem ejus in lucem protuliffe, videtur.

Hydatis

3

4

Hydatis modò veficula fimplex, pellucidula, apparet; modò ex pluribus veficulis, racemum referentibus, conftat; interdum verò eft facculus oblongus, perlucidulus atque membranaceus, qui plures veficulas parietibus ejus annexas, humoreque aquofo fufpenfas, intùs habet: harum veficularum magnitudinem, a lapilli luforii mole, ad talem tenuitatem quæ aciem fugiat, variari, obfervatione conftat. Si hydatidis naturam fcalpello fcruteris, membranulà duplice, quarum extima vi irritabili infigni prædita eft, intima verò villofam inteftinorum tunicam refert, veftitam invenies.

Hydatis major, ut fuprà narravimus, complures minores, magnitudine diverfas, complectitur; fi unam ex harum majoribus parente facco liberatam rimabere, eandem figuram externam, eandemque fabricam, invenies.

#### Hydatides

Hydatides colore vario, modò fuccineo, modò rubicundulo, tinguntur; omniumque, majorum, tùm minorum, figura fphæroeides eft.

Doctor HUNTER hydatidis grandioris aquulam microfcopio infpectam, numerofas hydatides minutulas innatantes exhibuiffe narrat : majores, granorum inftar, quorum diametros  $\frac{1}{200}$  pollicis partem æquabat, oculo nudo cerni poffent ; exiguiffimæ, particulis fanguinis rubris minores erant : aliæ omni, magnitudine, hanc inter et illam mediâ, præditæ erant.

Idem auctor hydatides gravidas (fic enim vocat) præ cæteris paucas extitiffe notat : omnesque, in vitæ progreffu, varias mutationes fubire credit : increfcunt, fœtificant, intereunt, polypi inftar prolem numerofam fovent : fœtus, molli ac villofæ facculi tunicæ annexus primùm

6

primùm confpicitur, et paulatim grandefcens in humore pendulus tandem cerni poteft : progrediente ætate, fortaffis faccus extremus rumpitur, hydatides inclufas, quæ partibus vicinis adhærefcere videntur, liberaturas.

Hæc animalcula alias etiam mutationes fubiîffe obfervatum eft. HUNTER duo corpufcula ad hominis, qui ifchuriâ, hydatidibus natâ, fubitò mortuus eft, veficæ collum offenfa fuiffe narrat : corpufcula fabam magnitudine æquantia, et cafei quasi fpiffitatem habentia, membranulâ involuta erant. HUNTER num eadem hydatidum reliquiæ fint interrogat.

Hydatides-in omni ferè corporis parte, abdomine, thorace, cranio, imò cerebro, repertæ funt : ex variis corporis viis, fereatu e pulmone, vomitione e ventriculo, diffectionibusque e vefica, et alvo emiffas fuiffe, obfervatione conftat.

#### Nullum

Nullum novi auctorem qui corporis humani hydatides, fenfu, motu, aut quovis alio vitæ figno, præditas effe narrat : ratio autem in promptu eft ; corpus enim humanum antè incidi quàm penitùs refrigeat, cunctaque vitæ indicia evanefcant, neque per leges licet, neque fas finit ; ifta igitur animalcula unà cum corpore quo aluntur, vitæ principio orbentur neceffe eft : rem igitur ita fe habere, minimè mirum efto.

Quò res autem clariùs pateat, animum ad animalium brutorum, ovis nimirùm, hydatides, vertamus. Tyson hydatidi ovillæ hoc cum humana commune effe narrat, quòd ambæ in veficula pellucidula, humore aquofo, feu lympha feri inftar, plena, nidulantur : hydatis autem ovilla hoc diftat, quòd collo aut tuberculo, cætero corpore opaciore inftructa fit, et alter feu extremus corporis finis, ofculo, quod ex parte ejus retractà formari vide-

7

8

tur, et quo humorem vesiculæ suæ aut ventriculo imbibit, paratus sit.

Hydatides ovillæ e jecinore, fcalpelli ope, affabrè divifæ, lucernæque ftatim objectæ, collum osque capitulum clare atque diftinctè moveri, alternéque produci et contrahi obfervatum fuit : ex parvulo hujus animalculi cautè incifi collo, duæ filices exiguiffimæ humori ambienti innatantes confpiciebantur : Txson animalculum humorem per hæc tenuia fila e corpore in ventriculum, colli fui productione haurire opinatur ; idque hirudini aut cuidam volvocis fpeciei, quæ pabulum, corpufculi fui magnitudinem æquans, unâ vice exforbent, haud ineptè componi exiftimat.

Cel. etiam BAILIE, in libro qui de Anatome Morbida inferibitur, hydatides ovillas, etiam a jecinore fejunctas, vitæ indicia motu fuo aliquantifper prodidiffe refert : Idem anatomicus

9

cus hydatides in cerebro etiam ovillo, humanæ propè fimiles, quæ aquæ tepidæ immiffæ, ultrò citróque, inteftinorum more fe movebant, reperiffe fe narrat.

Fontana quoque eadem fe in ovibus comperiffe, et animalcula veficulæ internæ annexa vidiffe, literis mandavit.

Hæc reputanti hydatides ovium, aliorumque animalium, proprias, vermiculorum fpecies effe certè conftabit : hydatidis quidem ovillæ et humanæ differentias manifeftas effe haud diffiteor ; hæc autem difficultas, ea, quæ HUNTER, anni 1779 æftate, de hydatide ovillâ obfervavit, jam dictis conferendo minuitur : quamvis enim animalculorum motum clarè perfpexit, et fabricâ eorum hydatidis humanæ ftructuram accuratè retulit, fœtusque eorum quoque facculo interno adhæfit ; nulla tamen ofcula aut capitula, optimo microfcopio adju-

B

tus

tus licèt, cernere potuit : vitæ autem index, fi motus illius fignum habeatur, reverà adfuit : hydatidis igitur ovillæ capitulum, collum et osculum, haud semper, etiam microscopii ope, perspici nequeunt : quamvis igitur eadem de hydatide humanâ vera fint, indè tamen nullis eam iftiufmodi organis instructam effe colligere non licet. Nullus dubito, quin hydatis humana manifesta vitæ figna exhiberet, fi e ftirpe, mox post mortem humani corporis, ut ovibus a lanio fieri folet, recideretur : eandem igitur cuidam animalculorum speciei accenfere non dubito. In quânam polypi aliquandiu mortui parte, caput, cor, aut ventriculus, fedet, dictu perdifficile foret; cùm illorum vifcerum fedes, animalculo etiam vivo, vix ac ne vix quidem indicari queant ; indè tamen nemo animalculum, infimum licèt et viliffimum Naturæ opus, vita præditum effe negaret; imò vis vitalis tenacissimum existere novimus.

Medula

Medufa etiam, animantium fpecies oceano innatans, maffula exanimis, juri gelato haud abfimilis, videtur : pofito, eandem unum alterumve diem jam mortuam effe ; nonne notas, quibus eam vixiffe pro certo cognofceretur indicare, arduum imò vix poffibile, foret.

Quamvis igitur Natura hydatidum fabricam adeò obfcurè finxit, atque fabricata eft, ut neque fexus, neque organa quibus munera fua funguntur, fenfu externo dignofci queant ; eafdem tamen vi vitali carere, cæcæ præcipitisque temeritatis afferere foret.

CAP.

# CAP. II. DE CAUSIS.

HYDATIDUM naturâ aftrictiùs libatâ, ad obfcuriorem rei partem, earum nimirùm originem, caufasque indagandas, devenio.

Viri celeberrimi SAGAR et SAUVAGES, hydatides aliud nihil qùam venas bibulas, quæ Lymphaticæ vulgò nuncupantur, intumefcentes, et in varices quafi converfas, effe opinantur. Hæc autem opinio facilè convellitur ; fi enim res ita fe haberet, fieri ne poffet ut hydatides e corpore, vafis, quibus adhærent, quorumque pars funt, non difruptis, expellerentur ; nonne peffimi inde effectus nofcerentur? Contrà, tantùm abeft, ut æger hydatidum

dum expulsione lædatur, ut infignem ægritudinis levationem percipiat. Porrò hydatis plures minores, ut crumena, nummos, intùs habet: fieri autem profectò non potest, ut venæ bibulæ in novas has formas mutentur.

Qui fententiam jam dictam tuentur, ii venas bibulas in hydatidem æquè facilè mutari ac arteriæ et venæ in aneurifmata et varices convertuntur, refpondere folent: iftiufmodi autem refponfa, miram hydatidis fabricæ ignorantiam arguit.

Alia eft opinio eorum, qui telam corporis cellulofam, inflammatione, alioquive, in hydatides a naturâ fuâ degenerare fomniant : hoc autêm conceffo, hydatides ftirpi fuæ firmiùs adhæreant neceffe eft ; neque aliæ, fuâ quæque veficulâ involuta, in aliarum vifceribus latitantes increfcerent, vitæque indicia fubindè proderent.

BOERHAAVE

BOERHAAVE atque LE CAT morbidas corporis glandulas, in hydatides abire finxerunt ; nihil autem hâc opiniatione abfurdius ; hydatides enim in corporis partibus quæ glandulis carent, fæpiùs repertæ fuerunt : porrò ifta fententia iifdem, quibus duas prægreffas fententias convulfimus, argumentis refelli potuit.

PALLAS celeberrimus vermiculum feu animal de quo hic agitur, Tæniam Hydatigenam nominat, hanc illius parentem ratus: ideò in hanc opinationem conceffit, quòd tænia nova internodia gignit, et fæpiùs excutit; tæniæ autem extra animalium inteftina occafio rariffima eft: hujus igitur vermis internodia, aliâ ratione nullâ quàm venarum bibularum abforptione in varias corporis partes deferri potuiffe, pro certo affirmari poteft: ea eft autem internodiorum magnitudo ut hoc fieri non poffit, neque hydatides ex tæniæ ovis oriri concedi poteft; hoc enim conceffo, parenti tæ-

niæ

niæ fimilis neceffariè foret proles; quod nemo certè affirmaverit.

Non defunt, qui hydatidum cæterorumque vermiculorum, qui in animalium corporibus hofpitantur, originem fanguini circumfluo tribuunt: nonne aquam piscium eisdem innatantium, arboresque volucrum in eis nidulantium, generi, originem præbere æquè verifimile videtur?

Sunt etiam qui hydatides, aliosque vermes, qui animalium corpora habitant, putredine feu spontè generatos credunt : hæc autem notio, flabilitæ et immutabili Naturæ, quæ inutiliffimi etiam vermiculi ortum cæco cafui non concredit, legi, quâ cavetur ut cuncta animalia eâdem ratione procrearentur, penitùs quidem adversatur: Naturam igitur, quæ in omnibus fapit, hic aberrationis a facrofanctâ regulâ generationis ideò incufare, quòd ejus operandi

operandi modus fenfibus noftris non percipitur, philofopho indignum eft.

Ad fummum, omnes hydatidum aliorumque vermium quæ in animalium corporibus habitant, caufæ hactenus prolatæ, pariter falfæ et ineptæ videntur.

Hæc de hydatidum ortu preffiùs atque aftrictiùs, præfatus, ad cautarm uverifimilium indaginem feftinamus.

Hydatidis fpeciem muſcæ cujuſdam quæ in ovium pares, ova ſua in ſinu frontali ponendi conſilio, irrepit prolem, reperire quotidiaanum eft: ova muſcaria, humori pellucido innatantia, conſpiciuntur; et hydatidis ſpecies, quæ grandeſcens nervum opticum comprimit, et gignitur: hinc ovis vertigine, quam agricolæ linguâ vernaculâ *ſtaggers* vocant, correptâ concidit.

Alia

Alia eft muscæ species quæ equorum genus insectat, et occasioni imminens in recto equi dejicientis aut mingentis intestino ova sua parit.

Quo igitur vermiculorum animantibus extraneâ causâ genitorum exempla nobis ſuppetunt : pluraque quorum lumine hydatidum, eæterorumque vermium, quibus animalia intùs infeftantur, ortus haud parùm colluftrari puto, in medium, fi harum pagellarum limites finerent, proferri poffent : eifdem verò diutiùs immorari nollem, quippe tyro, cui eorum occafio rarior fuit : aliorum autem auctoritati innixus, hydatides caufæ alicui externæ imputandas effe facilè adducor, ut credam.

Amicus qui ad hanc rem paulò incubuit, oves humilibus et paludofis in agris paftos, vitio, de quo agitur, eis, quæ in pafcuis celfis atque ficcis pafcitant, longè opportuniores exiftere, haud rarò obfervâffe fe credit.

C

Si

Si hæc familiaris obfervatio vera fit, nec dubito quin fit, nonne aquam hydatides in animalium corpora vehere admodum verifimile eft? Hæc fententia reputantibus pifcium genus fæpiùs verminofum, quàm terrena animalia exiftere, haud improbabilis videtur; beftiarum etiam ancipitum, ranarum putà pulmones, vermiculis fæpe infeftari, obfervatione conftat.

Et fanè mare magnum, fluvii, lacus, fontes, atque fcaturigines omnes, animalculis et ovis fcatent, ut microfcopio indagantibus demonftratur; cùm aquæ igitur ufus omnium animantium communis eft; nonnè illam vermiculos in animalium corpora vehere verifimillimum eft?

Porrò celeberr. Swammerdam, Naturæ arcana explorando indefeffus, aëra ipfum ovis, quæ igitur in pulmonem perpetuò hauriuntur, fcatere microfcopio fuo invenit. Complura

Complura animalculorum ovorumque aliquà in ventriculum et inteftina receptorum, ibidemque, quamvis vi fucci gaftrici deletrici, infolito caloris gradui, perpetuoque inteftinorum motui, objiciantur, nidulantium exempla literis mandantur : nulla quidem animalia, tæniæ, lumbrico, aut hydatidi, fimilia, extra animalium corpora naturaliter exiftentia, nobis cognita effe fateamur oportet; eadem tamen causâ extraneâ originem ducere, inter multos jam conftat.

Sententiæ jamjam prolatæ objici poteft, quòd hydatides in imis etiam corporis penetralibus, perrarò autem in canali alimentario, aliorum vermiculorum inftar, reperiantur; huic autem difficultati, hydatidum ova venis bibulis abforpta, illuc vehi, refponderi poteft.

CAP.

#### CAP. III.

#### DE VALETUDINE HYDATIDIBUS ORTA.

QUAMVIS hydatidum natura et caufa parùm certæ nobis videantur; vis tamen morbida, non item, hydatides in cerebro, quà fæpe quidem hofpitantur; morbosque molestiffimos, vertiginem, nimirum, suffusionem DANAES SAUVAGINI, stuporem, delirium, paralyfin, vomitionem, pupillæ amplificationem, tremoremque, facere queant : quinetiam vifcus illud nobile, irritando aut comprimendo, phrenitiden, apoplexiam, hydrocephalum internum, morbum comitialem, imò maniam, concitare possunt; ejusque munera sæpiùs atque plus turbare quàm medici fuspicantur, facilè ideò crediderim, quod ovibus aliisque quadrupediis, vertiginem, aliaque dira mala, inferunt.

Plurimà

Plurima quidèm quæ hujus rei fidem faciunt, documenta nobis suppetunt; unum tantùm exemplum, a cel. WEPFER decerptum, narrabimus : Pecus cornigerum armenta, præfertim hydatidibus cephalicis, in Helvetiâ, infigniter opportuna exiftere ; a chirurgo fide digno, se certiorem factum effe refert : Prima mali indicia funt, vertigo et ftupor : hoc percepto, armentarii animalis occiput, pone cornua malleolo, feriunt, ut fono peculiari et infolito discernant, cavernulæ intùs subfint necne: fi res ipfa ita fe habere videatur, partem terebra illico pertundunt; fistulaque per foramen admissâ in cavum, hydatides, si in cerebri superficie fortè nidilantur, exsugunt; et fic morbo interdum medetur : quòd fi hydatides fedem fuam figant in cerebri penetralibus, vel adeò profundè ut exfugi nequeant, animal occiditur.

Idem chirurgus complura armenta terebratione jam dictà fæpe fanata fuiffe, eidem vi-

ro

ro celeb. confirmavit. WEPFER ipfe infignem hydatidum copiam bovi, vertigine atque ftupore laboranti, eâdem arte exfuctam vidiffe fe narrat; hic, perftante vertigine, bos necatus eft : compluresque hydatides in cerebri ventriculis compertæ funt.

Hydatides in pulmone, hydrothoracem, nidulantes, pneumoniam cunctaque mala quibus fpiramentum animæ patet, concitare queant; phthifin proclivibus non folùm facere, fed etiam mali curfum feftinare, omniaque fymptomata graviora reddere poffunt. Generofus, mecum, ægrotantis, cui hydatides pneumoniæ indicia excitârunt, hiftoriam nuper communicavit : æger magnâ fpirandi difficultate, obtufo lateris dextri dolore, tuffique frequente, laborabat ; arteriæque folito frequentiùs micabant : Chirurgus arceffitus, fanguinem incisâ venâ mifit ; ægritudine nil indè levatâ, remedium iteravit, at fymptomata tamen

tamen nihil remiferant : fic fruftratus, invalitudinem diuturniorem effe quàm primo putarât, et vomicam fubeffe ratus, thoracem folito more terebravit : nulla autem neque vomica neque adhæfio inventa eft ; pulmonarius paucis post diebus tussi vehementiori correptus, binas ternasve hydatides excreavit ; exinde meliusculè indies fe habere cœpit, tandemque penitùs convaluit.

Mulieris quæ hydatides haud minús cxxxv fpatio quinquemeftri excreavit, hiftoria in Actis Medicis memoriæ proditur; veficulæ, quæ vermiculos habebant, excreatione femper difruptæ, ejiciebantur: Hæc ægra quadriennium ante hydatidum expulfionem ægrotare cæpit; primò, animum demiffum infignemque difficultatem fpiritûs querebatur: hæc figna levis talorum tumor, qui brevi evanuit, excipiebat; quarto ab ægritudine anno, tuffi gravi, ingentique fpirandi difficul-

tate

23

tate, fatigata eft, magnamque pituitæ tenacis vim fubindè excreabat; hæc valetudo perftitit ufquequò hydatides excreare cœperit; et quinquemeftri fpatio, ingenti numero fuprà memorato fe expedivit.

MORGAGNI literis mandavit exemplum in quo hydatides pericardio et cordi etiam pendulæ adhærebant : graviffima fymptomata, animi, putà, deliquia, palpitatio cordis, ingens præcordiorum anxietas, et etiam mors improvifa et inopinata, originem ex hoc vitio ducere queant.

Quamvis hydatides fæpe in capitis et thoracis vifceribus nidos fuos fingunt et conftruunt, in abdomine tamen, hepate imprimis, quinquagies frequentiùs quàm alibi corporis reperiuntur. Mirum hepatis in acervum hydatidum immanem degenerati exemplum, cel. Ruysch literis mandavit : Hujus vifceris incifi

24

cifi penetralibus, abdominisque parietibus, adhærentes compertæ fuerant. Chirurgus, arte fuâ rudis, morbum hydrothoracem hallucinatus, paracentefin commendavit. Ruyscн intereà accerfebatur ; fed ob valetudinem prodire non potuit : chirurgus autem haud diutiùs moratus, dextra ægri hypochondria pertufit : ingens hydatidum vis illicò, e latere erupuit : chirurgus attonitus panniculum vulneri adhibuit : æger autem pôft paulò mortuus eft.

Hydatides diaphragmati, lieni, aliisque abdominis vifceribus, fæpiffimè adhærefcunt; et afcitæ anfam non rard præbent.

LE CAT pertinacem inteftinorum affectionem memorat, quæ haud antè fanata eft, quàm hydatidum vis dejecta fuerat.

In opere cui titulus, " Transactions for im-" proving Medical Knowledge," hominis uri-

næ

D

næ suppressione, hydatidibus ortâ, subitò necati, exemplum memoriæ proditur : Æger quatuor vel quinque hebdomodas dolorem, plus minus gravem, et urinæ difficultatem, querebatur; quæ ipfe calculo feu arenæ, famulantes verd vitio cuidam venereo, tribuerunt : chirurgus qui valetudinem dignoscendi atque regendi causà arceffebatur, membrum genitale fcrutatus, nullo luis venereæ indicio invento, phymofin naturalem reperit ; interroganti de urinæ difficultate, æger, fe gravi dolore diu affectum fuisse, jam verò urina invitè reddita, meliusculè fibi effe respondet : per hanc interrogantiunculam in lecto federe poterat : horâ autem exinde lapsâ, se movere conatus, improvisâ vi lethi raptuseft.

Cadavere incifo, nihil præter naturam in cerebro aut thoracis vifceribus inventum eft. Tumor abdominis infignis aderat, immani veficæ mole effectus, quæ octo faltem pollices fupra

fupra offa pubis fundo, tres tantùm digitos latos a coli arcu diftante, afcendebat, urinâ emiffà quinque vel fex libras æquabat : magnus veficæ collum inter et inteftinum rectum tumor, qui hoc penitùs implevit ; illamque furfùm trufit, partem abdominis anticam verfus inventus eft ; eodem incifo, magna aquæ hydatidumque vis erupuit : alii, etiam præter hunc, tumores, qui hydatides intùs habebant, ad veficæ collum extitere.

#### CURATIO.

UBI morbi cujufvis fedes et figna, quibus ab aliis affectionibus fecernatur, manifefta funt, medendi confilia fponte quafi indicantur. In malo autem de quo agitur, res longè aliter fe habere lugendum eft; nulla enim ferè indicia funt, quibus hydatides exiftere cognofci poffunt. At nihilò tamen minùs medici duas curandi rationes, artem nimirùm chirurgi-

cam,

# 28 DISPUTATIO MEDICA, &c.

cam, et auxilia his vermibus delendis idonea, ftatuunt : horum autem remediorum, illud non folum periculofum verum etiam difficillimum eft ; huic igitur in omnibus ferè exemplis quæ hydatidibus pendere medico videantur, foli forfan fidendum eft.

Omnibus remediis quæ hydatides delendi vi pollent, hydrargyrus palmam præcipere videtur. Exemplum in opere cui titulus " Medi-" cal Tranfactions, vol. 2." habemus, quod, aliis medicamentis fruftrà adhibitis, hydrargyro muriato miti fanatum fuit. Unguentum autem huic propofito, accomodatiùs mihi videtur.

JAMQUE penfum hoc academicum, quamlibet mancum, ad umbilicum duximus: Quis eft autem, qui in tantis tenebris nihil offendat?

studiosibni incop state i milio

FINIS.



