De haemorrhagicis : dissertatio inauguralis quam consensu et auctoritate gratiosi medicorum ordinis in Literarum Universitate Ruperto-Carola / scripsit F.M. Mutzenbecher.

Contributors

Mutzenbecher, F.M. Lossen, Hermann Friedrich, 1842-Bulloch, William, 1868-1941 Royal College of Surgeons of England

Publication/Creation

Heidelbergae: Typis Caroli Groos, 1841.

Persistent URL

https://wellcomecollection.org/works/qz3wsz86

Provider

Royal College of Surgeons


License and attribution

This material has been provided by This material has been provided by The Royal College of Surgeons of England. The original may be consulted at The Royal College of Surgeons of England. where the originals may be consulted. This work has been identified as being free of known restrictions under copyright law, including all related and neighbouring rights and is being made available under the Creative Commons, Public Domain Mark.

You can copy, modify, distribute and perform the work, even for commercial purposes, without asking permission.



Wellcome Collection 183 Euston Road London NW1 2BE UK T +44 (0)20 7611 8722 E library@wellcomecollection.org https://wellcomecollection.org



This copy belonged to
Professor Hermann Lossen of
Heidelberg who described the
Subsequent history of the Manipel
family down to 1905.


See. Bulloch + Fildes Monograps an Haemophilia. Treasury of Human Juheritance. 1911. parts V + VI. p. 267.

> WBalloch 10. V. 1912

The London Hospital Aledical College, (University of London.) WILLIAM WRIGHT, M.B. D.Sc., F.R.C.S. Dean. Turner St. Mile End. TELEPHONE NUMBER 4466 AVENUE. London: 10 · V 19, Den Vis Will you please accept Enclosed for the Royal Collège of Surgeons Library as you have not got it. It is a very Scarce

inaugural dessertation

Kaemophilia and is 1 particular interest s Containing the most plete account of various members of Le Mampel Jamely The best Known family flicted with Harmophilia. I am
Jours faithfally
William Bulloch



DE

HAEMORRHAGICIS.

DISSERTATIO INAUGURALIS

QUAM

CONSENSU ET AUCTORITATE

GRATIOSI MEDICORUM ORDINIS

IN

LITERARUM UNIVERSITATE

RUPERTO - GAROLA

SCRIPSIT

F. M. MUTZENBECHER;

HAMBURGENSIS.

MEDICINAE, CHIRURGIAE ET ARTIS OBSTETRICIAE DOCTOR.

HEIDELBERGAE MDCCCXLL

TYPIS CAROLI GROOS.

Digitized by the Internet Archive in 2015

Praefatio.

contained oney come discount maintain limited

or character allocal as need appropriately the

sufficiency bonn abusen he wanter from the


- the the mediant transition on the de le

Hereditaria ad letales haemorrhagias proclivitas recentioribus temporibus magis magisque medicorum studium et diligentiam incitavit. Et revera hic quidem morbus inde a praeterito demum saeculo crebrius emergere coepit. Hujus mali de causis et curatione adhuc perpauca nobis nota sunt, perpauca adsunt facta quae conjecturarum faciendarum potestatem nobis concedant. Inter singulas familias earumque membra tanta exstat varietas, ut de peculiari dispositione, de constitutione et natura talium haemorrhagicorum adhuc saltem certum quiddam constitui non possit. In hoc libello etsi huic proposito respondere non possumus, tamen operae pretium esse putamus neque injucundum describenda haemorrhagicorum

familia adhuc ignota universalem mali hujus hereditarii historiam augere. Antea vero lectorum benevolentissimorum hoc in libello judicando indulgentiam invoco atque imploro.

Quod attinet ad nomen, quod hominibus, qui ad illum morbum inclinant, dandum sit, ut germanico et anglico verbo — Bluter, bleeders — penitus dispositionem ad haemorrhagiam enuntianti, quantum fieri potest, maxime adpropinquarem, verbum "Haemorrhagici" delegi. Αξμοβραγικός vero graece unice significat eum, qui proclivis est ad haemorrhagias. Morbus ipse fortasse optime nomine "morbus haematicus" denotatur, quod quidem simul breve et perspicuum prohibet, ne cum aliis morbis confundatur.

endernin notextation market



Nusquam in veterum Romanorum Graecorumque medicorum scriptis locum invenimus, quo hereditaria ad letales haemorrhagias dispositio commemoratur. Inde a fine demum saeculi proximi claris verbis morbi nostri haematici in quibusdam scriptis mentio facta est, uberiusque exinde haec materia tractari coepit, ita ut historiae hujus mali literariae initium non injuria illi tempori adscribi videatur. Attamen in priorum saeculorum scriptis unicus locus de haemorrhagiis letalibus legitur in Testae opere, quod inscribitur:

"Delle malatti e del cuore." (Vol. I. p. 126.) in quo narratur Arabem quemdam medicum in itinere venisse in terram Alkiri vocatam, ubi in quibusdam hominibus tantam ad haemorrhagias proclivitatem observaverit, ut vel levissimam vulnerationem haemorrhagia continua sequeretur. Quae quidem excerpsimus ex:

"Alsharavi liber theoreticae nec non practicae" latine redditus a medico Paulo Ricio et anno millesimo quingentesimo undevicesimo Augsburgiae, typis exscriptus. Quo in libro fol. cxlv caput

"de passione fluxus sanguinei a quocunque lo-"corum"

reperitur, quo quidem de dispositione hereditaria non agitur, sed tamen infans masculus fuisse narratur.

Ab unica illa annotatione statim usque ad finem saeculi duodevicesimi transire cogimur. In Germania primam de haemorrhagicorum familia narrationem habemus in libello:

"Medizinische Ephemeriden, Chemnitz 1793. p. 267."

Incunte saeculo undevicesimo in variis Americae septemtrionalis regionibus a medicis ibi viventibus in ephemeridibus literariis similes casus observati accuratiusque descripti sunt, Quorum Philadelphinus Отто primum in lucem edidit in:

"Medical repository, conducted by MITSCHEL and MILLER." Newyork 1803. Vol. VI.

Idem narratur in "Göttinger gelehrte Anzeigen 1806. p. 1418. et ibidem 1809. p. 2046"; — in "Meckel's deutschem Archiv für Physiol. Bd. II. p. 138"; — in "Dictionnaire des sciences medicales Vol. IV. p. 190."

Doctores Buel brevi post ejusdem morbi exemplum, quod ut antecedens in America septemtrionali occurrerat, narraverunt in:

"Transactions of the physico-medical society of Newyork Bd. I. 1807."

germanice redditum in "Hamburger Magazin für ausländ. Liter. v. Gumprecht u. Gerson Bd. III, 449 invenitur.

Coxe anno MDCCCIV de nostra materia commentationem scripsit in

"Philadelphical medical Museum Bd. I. St. 3. p. 286."

quam et in "Sammlung auserles. Abhandl. für prakt. Aerzte Bd. XXII. p. 272." in germanicam linguam conversam legimus.

Dr. HAY, Readingensis aliud exemplum tradidit in:
"New England Journal."

quod breviter expositum est in: "London medical repository Bd. III. p. 69."; in: "Hufeland's Journal Bd. XLI. Hft. 3. p. 124"; tum quoque in: Meckel's deutsch. Arch. f. Phys. Bd. II. p. 139." Quod exemplum, mirum, quantam cum hac nostra familia Kirchheimiensi similitudinem habeat.

In Germania deinde plures de hac diathesi haemorrhagica commentationes prodierunt, observationumque numerus celerrime auctus est. In omnibus fere patriae nostrae partibus singulae haemorrhagicorum familiae innotuerunt. Quarum primam quidem Consbruch Bilefeldae viventem descripsit in:

"Hufeland's Journal Bd. XXX. St. 5. p. 116." Clarissimus Nasse familiam Guestphaliensem observavit, atque de similitudine hujus morbi cum Cyanosi significavit in:

"Reil's und Autenrieth's Archiv für d. Physiol. Bd. X. p. 266. 1811."

Postea anno MDCCCXX auctor ille primus praestantissimam de duobus haemorrhagicorum familiis commentationem scripsit, quarum unam ipse in Guestphalia, alteram vero discipulus ejus Krimer in Saxonia invenerat.

"Archiv für mediz. Erfahrungen v. Horn, Nasse u. Henke" 1820. Bd. I. May. Juny. p. 385. Anno MDCCCXXIV auctore Theinhardt libellus editus est:

"ibidem 1824. July - Decemb. p. 120."

Hic primum diathesis illa in femina apparuit, cujus menstrua nimia semper exstiterunt, ita ut summa omnium virium debilitatio, non raro etiam vitae periculum consequeretur, neque tamen ita, ut e quocunque vulnere etiam casu aliquo illato letalis prodiret haemorrhagia.

Wirtembergensis haemorrhagicorum familia accuratissime quoque describitur ab Elsaesser in:

"Hufeland's Journal Bd. LVIII, St. 2. p. 89. 1824."

qui solus omnium, quos mihi quidem invenire contigit, sectionem accuratam fecit. Eventus vero nullo modo exspectationi satisfecit.

"Annales Clinicae Heidelbergenses 1827. Vol. III. p. 344."

de membro aliquo familiae Kirchheimiensis postea describendae expositionem habent.

Alias invenimus commentationes in

"Zeitschrift für Natur u. Heilkunde 1828. Bd. V. Heft 2, p. 333."

et accuratiorem de familia Waldeckiensi auctore Stein-

"Rust's Magazin f. d. ges. Heilkunde Bd. XXVII Heft 2. p. 375. Berl. 1829."

Duae exstant monographiae, quas pluribus locis citatas tantum commemorare possum, quum in earum possessionem venire nondum mihi contigerit. Sunt autem

"Ripp, Untersuchungen in Betreff der erblichen Anlage zu tödtlichen Blutungen. Frankf. 1825:"

"H. Срн. Riecken, neue Untersuchungen in Betreff der erblichen Neigung zu tödtl, Blutungen. Frankfurt a. M. 1829." Dissertationes duae Vircehurgenses, quas forte consecutus sum, tantum compilationes scriptorum prius editorum esse mihi videntur. In priori ne morbi quidem exemplum ab ipso auctore observatum libello fundamentum posuit. Inscribuntur autem:

- "Von der erblichen Anlage zu tödtlichen Blutungen. Inaugural-Abhandlg. v. Dr. Joh. Keller. Würzburg 1824."
- "Ueber die Haemophilie oder die erbliche Anlage zu tödtlichen Blutungen. Inaugural-Abhandlg. v. Dr. Fried. Hopff. Würzbg. 1828." Uberrimum materiae nostrae fontem habemus in.
 - "C. C. Schmidt. Jahrbücher d. in u. ausländ. gesammt. Medizin."

ubi complures non injucundae eaeque accuratiores commentationes inveniuntur.

"Casper's Wochenschr. f. d. ges. Heilkunde. Feb. 1833. No. 7. (Schmidt Bd. II. p. 189. 1824.)

"Ibidem 1835. No. 33. (Schmidt Suppl. Bd. I. p. 231. 232. 1836.)"

Commemoratur in priori familia ex oppidulo Aschers-Leben auctore Cramer, in altera observationem praestantem de femina haemorrhagica invenimus, quae vel minimo vulnere perniciosissimas passa est haemorrhagias, quin tamen diathesis illa nimiis menstruis sese prodidisset. Quod quidem exemplum hujusmodi unicum est. Huic modo memorato oppositum exemplum legitur in "Horn's Archiv 1824. Jul. Dec. p. 120", idemque in familia nostra Kirchheimiensi.

Tum Dr. Bicking familiam ex oppieulo Wanders-Leben in vicinitate Gothae breviter descripsit. "Hufeland's Journal 1837. St. 4. (Schmidt. Bd. XVII. p. 182. 1838.)

In

"Würtemb. Correspondenzblatt. Bd. V. No. 19." (Schmidt Bd. XIV. p. 25. 1837.)

ab Escherich Aschaffenburgensi Haemorrhagieus commemoratur, in quo affinitas cum cyanosi manifeste patuit. Foramen ovale cordis non plane clausum erat. Quo quidem in loco notandum est, arthriticos dolores nunquam in eo apparuisse, quos adhuc ubique observavimus.

In:

"Allgem, medizin. Zeitung 1837. No. 69."
(SCHMIDT Bd. XVII. p. 181. 1838.)

iterum in femina nimia menstrua videmus, quae jam anno aetatis suae octavo in ea emerserunt.

In Helvetia quoque in pago Grisonia familia haemorrhagicorum vixit. Dr. Thormann de ea refert in:

"Schweizer Zeitschrift Bd. II. Hft. 3." (SCHMIDT Bd. XVII. p. 182.)

Schoenlein vero in

"Pathologia et therapia Th. II. p. 54, 1839."
materiam nostram satis accurate jam tractat, qui quidem primus ferri candentis applicationem commendat,
quo remedio etiam in nostra familia magno successu
usi sumus.

Denique observationem habemus in

"FRICKE U. OPPENHEIM Zeitschrift f. d. ges. Medizin." Bd. XII. Heft 3. p. 404. Hbg. 1840.

in quo symptomata morbi haematici statim post partum patefacta sunt. Infans sugillationibus valde laborabat et paucis diebus post animam cum sanguine, pluribus e locis prodeunte, effudit.

In Britannia tales familiae itidem non raro existunt.

Plura in commentariis anglicis exempla descripta sunt,
quorum haec invenire mihi contigit. In:

"Medico-chirurgical transactions. Vol. VIII. p. 224. Lond, 1817."

auctore Rich. Blagden relatum invenimus, medicos, ut sanguinem e cavo dentis prodeuntem sisterent, Carotidem in puero ligasse. Facile intelligi potest, conatum illud periculosum haud contigisse; infans non ita multo post diem obiit, sanguine e novo vulnere se profundente.

THEODOR DAVIS in

"Edinburgh med. and. surgical Journ. Apr. 1825."
(Archiv f. med. Erfahr. 1826. Jan. - Juny p. 560.
Medizin. - chirurg. Zeitung 1826, Bd. 4. p. 22.)

ALEXANDER MURRAY

"ibidem July 1826. Vol. XXVI, p. 33."

O'sBORNE in

"Dublin Journ. of medic. science 1835. März p. 32"
(Hamb. Magaz. f. ausl. Lit. v. Julius u. Gerson.
B. XXX. p. 131.)

exempla hujus morbi nobis communicant. Aliud commemoratum repperi in

"Medical and surgical Journ. No. 237. p. 428."
neque tamen in ejus notitiam venire potui.

In Franco - Gallia familiae haemorrhagicorum haud frequentes reperiuntur. Andral primus eas observavit, de iisque disputavit in: "Annales du Cercle medical. 1822. July."
(Hamb. Magaz, f. ausl. Lit. v. Gerson u. Julius Bd. V. p. 166.)

Tum de nostra materia Lafargue tractatum cum mundo literario communicavit. Exemplum, quod describitur, accidit in Clinico celeberrimi Lisfranc. Confer

"Journal hebdomadaire No. 34."

(SCHMIDT Jahrb, 1836 Bd. X. p. 51. Hamb. Zeitschr. f. d. ges. Med. v. Dieffenb. Fricne u. Oppenh. Bd. I. p. 109. 1836.)

In parte franco-gallica Helvetiae in vicinia urbis Neocomi, Du-Bois in familiam incidit de eaque diligenter tractavit. Proclivitas ad morbum per matrem in Germania natam cum liberis communicata esse dicitur. Quae vero se nunquam autea in familia sua haemorrhagicos vidisse affirmavit. Confer

"Gazette medicale de Paris. T. VI. p. 43. 1838."

Tandem familia in Ars sur Meurthe in vicinia urbis Nancy versatur, in qua itidem haemorrhagici inveniuntur. Commemorationem de 'illa praeceptori doctissimo amplissimo Chelius debeo, cujus tantummodo sub auspiciis hunc tractatum peragere ausus sum.

Triginta plus exempla in hoc libello collegi, quorum plurima quidem accuratissime descripta procul dubio apud Germanos inveni. In Franco-Gallia adhuc hujus morbi hereditarii exempla rarissima reperiuntur.

Quam paucis verbis nunc descripturus sum familiam abhinc jam quindecim annis in Clinico Heidelbergensi observata est. Multa sunt, quae in illa eminent, nec dubito, quin accepta sit ejus commemoratio. —

Mirchheimii, in oppidulo Badensi prope Heidelbergam sito, familia satis frequens habitat, cujus inter membra complures numerantur haemorrhagici. Veri haemorrhagici tantum viri sunt, est tamen inter eos femina, quae multis rebus proclivitatem ad illam peculiarem diathesin prodit, de qua quidem postea accuratius tractabimus. Ut vero clariorem de singulis familiae hujus commiserandae membris prospectum percipiamus, haud ineptum esse puto, totum stemma paucis hic absolvere.

Peter Mampel cum Catharina M. e gente Andresia liberos undecim procreavit, e quibus commemoratione digni sunt hi:

MICHAEL. * CATHARINA.
ELISABETHA. ADAM. *
PETRUS. * DAVID.

ELISABETHA M. anno aetatis undevicesimo Deitschio nupsit, et cum eo liberos duodecim procreavit:

CATHARINAM. PHILIPPUM JACOBUM. *
PETRUM. * CAROLUM. *
BARBARAM. EPHROSYNAM.

GEORGUM, * MARIAM.

CHRISTOPHORUM. * STEPHANUM II.

STEPHANUM I. LISETTAM.

Haemorrhagicos, ut magis perspiciantur, asteriscis notavi.

CATHARINA M. quoque undeviginti annos nata Wendelingio nupsit, et cum eo liberos novem procreavit:

PHILIPPUM. CATHARINAM.

Petrum, * Joannem.

MARGARETHAM. CHRISTOPHORUM. *

CHRISTIANAM. JACOBUM, *

ELISABETHAM.

Anno millesimo octingentesimo vicesimo sexto primum Peter M. cum filio suo Michæli in nosocomium ingressus est, ut medicorum consilium cognosceret in curandis non minus illis sugillationibus, quam vehementissimis doloribus rheumaticis. Diligentius quum de morbo ex illo quaereremus, pater nobis diathesin, de qua agitur, primum in liberis suis apparuisse narravit, prius vero numquam neque in ipsius, neque in uxoris familia hujusmodi haemorrhagiam accidisse, quantum saltem majorum suorum ordinem in memoriam sibi revocare possint.

Ex iisdem parentibus nati fratres et sorores habitu forti ac valido semper optima valetudine fruebantur, neque unquam se arthritide affectos esse conquesti sunt. In filio Michael jam supra memorato nono aetatis suae mense subito mira illa symtomata apparuerunt, quae haemorrhagicum illum denotaverunt. Inde ab illo tempore petechiis illis majoribusque sugillationibus laboravit, quae variis in corporis locis, praesertim vero in brachio et femore nulla causa externa existente, plerumque per noctem apparuerunt, ita quidem, ut mater saepius illum vespertino tempore nullum harum macularum vestigium in eo animadvertens in lectum imponeret, postero vero mane illas numerosissimas

inveniret. Ter quoque epistaxis, quae in eo, sicuti in omnibus fere haemorrhagicis, qui adhuc enotescebant, sponte nascuntur, ita vehemens fuit, ut eum ad summum debilitatum parentes mortuum putarent. Alio tempore sanguis illi ita vehementer e gingiva idem sponte profluit, ut sisti non posset, puerque ad statum jam descriptum perveniret. E minimo quovis vulnere sanguinis profluvium ita vehementer erupit ut plura mantilia, in quibus manus vulnerata involvebatur, brevissimo tempore sanguine penetrarentur.

Anno aetatis suae octavo primum quae haemorrhagicum saepissime designant vestigia rheumatismi et
arthritidis sensit. In minima frigoris injuria arrepto
tumores articulorum praesertim in genu apparuerunt,
qui nullo certo ordine vagi hic illic sedem ceperunt.
Qui quidem dolores nunquam plane evanescebant tempore vero autumnali ac verno multo vehementius ingravescere solebant, haemorrhagia vero vel sponte orta, vel parva vulneratione fortuita adducta statim remittebant. Anni temporibus supra commemoratis proclivitas ad haemorrhagias maxime praevaluit. Mirandum tamen, quam celeriter ille e talibus haemorrhagiis
periculosissimis vires suas recuperaverit, plerumque
enim post octo vel decem dies illae ita restitutae erant,
ut negotia sua recipere posset.

Valetudo pueri vulgo bona quidem erat corporisque functiones pulchre processerunt. Decem hebdomadas, anteaquam primo in nosocomium nostrum pervenit, uxorem duxerat. Tum vero viginti septem annos natus erat, valetudine incommoda esse videbatur, forma parum firma, capillis subfuscis, oculis claris, subcanis,

colorque cutis faciei, quem pallidum saepius autores in haemorrhagicis se invenisse narrant, venisque perlucentibus praeditum, fuscior erat. Causa, ob quam consilium in Clinico peteret, tumor oedematodes manus et antibrachii fuit, simul alii tumores a cubitu usque ad humerum procurrebant, sanguine extravasato effecti. Cutis in iis colore fuit flavo-viridi. Aegrotus causam ejus denotare non potuit: per noctem enim ortus erat. Remediis discutientibus adhibitis, brachioque fascia orbiculata (Zirkelbinde) involuto, tumores sugillationesque paullo post evanuerunt. Tum quoque aegroto usus remediorum tonicorum cum acidis commendatus est corporisque lavationes frigidae.

Aegrotus tum subinde in nosocomium pervenit, semperque se bona valetudine utentem professus est. Nunc vero annum quadragesimum secundum implevit, bonaque utitur valetudine, artemque suam ephippiariam tractare potest. Sermonibus delectat, magnamque animi alacritatem ingeniique acumen in illis prodit, qua re auctoritatem sibi quamdam inter notos et amicos conciliavit, praeterea ad omnes, quae manu fiunt, artes calliditate praeditus est. Jam supra narravimus eum abhinc quattuordecim annos uxorem duxisse. Cum illa vero quinque liberos procreavit, (pueros duos, puellas tres) qui omnes quidem bona ac forti valetudine fruentes minime in diathesi haemorrhagica inclinant.

Memoratu dignum peculiarem illam diathesin aetate quum provehitur, magis magisque in eo evanescere. Anno aetatis suae tricesimo septimo hirudines in locos, qui dolores ei commovebant, nullo gravioris haemor-

rhagiae timore, imponere potuit. Vulnera illa tam celeriter, quam et in ceteris hominibus, consanescebant, Dolendum sane eodem gradu arthritidem invaluisse, quo diathesis haemorrhagica evanuerit. Dextrum ejus brachium praesertim illo malo correptum et adhuc valde contractum invenitur, qua tamen re in opificiis suis, ut ipse enuntiavit, non perturbatur. Abhinc annos tres ad mala ejus numerosa et haemorrhoïdes accesserunt, quae tamen arthritidem ei multum levabant. Interdum quum haemorrhagiae sponte in ore nascuntur, haud magni ab illo aestimantur, non raro et quotidie illae e gingiva proveniunt. Incipiunt vero, quum continuo loquitur, brevique postquam quietus consistit, cessant. Color sanguinis haud peculiaris est. Quum vero haemorrhagiae illae forte vehementiores fiunt, sufficit stuppae penicillum loco, e quo sanguis profluit, adprimere. Quo quidem remedio nunquam inefficaciter usus est, semper sanguinis profluvium stetit. Aegrotus noster, ut supra narravimus, inde a nono aetatis suae mense diathesin illam primum prodidit. Mater ejus, mulier hilaris ac garrula, pro certo haec mihi communicavit:

Puer primo tempore optima fruebatur valetudine, forma et habitu strenuus atque integer, neque unquam morbo aliquo afficiebatur. Ipsa infanti mammam praebuit. Tunc vero temporis bellum patriae illatum hunc in locum transferebatur, militesque complures in praesidiis apud eos erant. Domo quondam quum longius procederet, miles quidam eam aggrediebatur, ei vim afferre ejusque pudicitiam violare studebat. Vix et aegre periculum effugit et domi in tutum recessit. Qua

re adeo commota ac perterrita fuit, ut statim anima relinqueretur. Postea e syncope excitata, re illa tamen maxime affecta puero Michæl mammam praebuit. Inde ab illo ipso tempore puer colorem hilarem amisit tumque primo peculiares illae in cute maculae per noctem ortae inveniebantur. Brevi post idem sponte et e minima qualibet vulneratione tantam sanguinis copiam effudit, ut de vita ejus saepe metuerent parentes.

Mater ipsa haec mihi narravit atque pro certo affirmabat, ab eo ipso momento symptomata haematici morbi in eo apparuisse. Quae quidem relatio quatenus et an omnino consideratione digna sit, id viris doctioribus et rei peritioribus discernendum concedo, commemorationem tamen facti haud negligendam putavi. Exemplum illud unicum fuerit, in quo causam afferre liceret, in omnibus vero adhuc notis, quae diligentissime comparavi, nil simile invenitur. — Michæl ille tres habet fratres Petrum, Adamum et Davidem, quorum primus epistaxi mortuus est; Davides vero bona valetudine fruitur, corporeque et sano et valido utitur.

Adamus multis ante annis, quum truncum arboris supersilire vellet, pede truncum offendente, retro in humum praecipitatus est. Quod die Lunae accidit. Qui quidem statim de satis vehementibus doloribus non minus dorsi quam artuum conquestus est, sed die Jovis tantum tempore matutino vehementissimi facti sunt. Significavit eos in pectore sedem habere eumque esse sibi sensum, quasi vase ibi discerpto. In dextro pectore atque humero tumores reperti sunt vehementesque ecchymoses sanguineae, qui loci, quum comprimerentur, non paucos aegroto dolores movebant. Simul

crebro sitis atque vomitus sese ostendit. Quae mala, licet quodcunque remedium in usum vocaretur, sine ulla remissione continuarunt, ita ut jam die Saturni tempore matutino aegrotus animam exhalaverit.

Die Lunae insequente sectio corporis mortui instituta est: in complurimis locis corporis maculae caeruleae repertae sunt, vehementibus sugillationibus adductae. Quae maximae fuerunt sub scapula atque exinde per totum pectus permanarunt. Cute ablata ingens sanguinis coacervatio in tela cellulosa reperta est, idque tantum in modum, ut omnino fere sanguine atro atque coagulato deducta esset, idem intra atque sub musculis. Praeter haec vero in toto corpore maxima sanguinis solitudo observata est ita prorsus, ut alias in amissionibus sanguinis fit. Et sane fuit haec amissio, in qua tamen id observatione dignissimum, quod aegrotus ne minimam quidem guttam ex quocunque vulnere amiserit, sed tota sanguinis copia in telam cellulosam sese effuderit, quae erat inter musculos atque sub cute. Quae res minime negligenda mihi videtur, certe alibi in iis saltem familiis haemorrhagicorum, quae adhuc innotuerunt, non reperitur. Merito autem et jure hanc amissionem sanguinis subcutaneam appellandam esse censeo. Praeter ea, quae jam relata sunt, pulmonum quoque obductio sanguinisque effusio in ipsum parenchyma inventa est. In hoc quoque homine inde a primis annis semper arthritis observata est, in articulo laevi genu etiam ankylosis sese efformaverat. Vasa sanguifera, quod quidem ad firmitatem atque porositatem attinet, quantum equidem comperire poteram, legitimum statum habebant.

Sororum septem Michælis duae tantum adhuc vivunt. In mortuis nunquam diathesis illa observata est. Priores Elisabetha et Catharina observatione dignissimae sunt: in earum liberis iterum haemorrhagicos reperimus, qui tamen ad matrum instar maxime different et habitu et corporis constitutione et animi indole.

ELISABETHA, DEITSCHIO nupta, quadraginta annos nata, forma exigua tamen forti ac compacta est, capillis nigris, oculis griseis; color cutis faciei fuscior, constitutio atrabilaris, ingenium phlegmaticum. Agitatio motusque corporis tarda ac torpida, ad sermonem incitare morosam aegre potui, ut ad ea, quae ex ipsa quaesita erant, plane et accurate responderet. Morbis peculiaribus numquam laborabat, neque unquam in illa diatheseos nostrae haemorrhagicae symptomata observabantur. Menstrua anno jam decimo quarto apparuerunt, quae tamen numquam neque vehementiora fuerunt neque solito longius permanserunt. Maritus eadem praeditus est natura, imo torpidiore ac tardiore, quocum duodecim liberos jam supra memoratos procreavit. Duo tantum sunt inter pueros, qui quidem diatheseos haemorrhagicae signa numquam prodiderunt. Sed antea Petri Mampel, ut natu minoris filiae memoratio fiat, relinquitur.

Catharina, uxor Wendelingii, triginta annos nata sorori natu majori quam maxime hac in re opposita est. Sermone jucunda atque hilaris, cuivis homini grata et officiosa, ingenio alacri, acute, celeriter atque aperte respondebat ad ea, quae interrogaveram. Ceterum animus simplex est, erga liberos materni amoris pietate excellit. Et haec femina semper bona fruebatur

valetudine functionesque corporis pulchre processerunt, concoctio facilis, appetitus integer, exoneratione alvi utebatur legitima. Forma gracilis, color cutis minus fuscus, quam in sorore Elisabetha, coma flava, oculi caesii, ungues legitimi neque in cute venae conspiciuntur translucentes. Arthritide vel rheumatismo numquam laboravit. Exiguis e vulnerationibus sanguinis majorem copiam non effudit quam alii homines, neque unquam sponte oriebatur haemorrhagia e naribus vel e gingiva, nec peculiares in illa apparebant sugillationes. Attamen quamvis parvam ad diathesin haemorrhagicam proclivitatem prodit. Sicuti soror et illa anno quarto decimo primum menstrua habebat. Atque initio quidem nec modum nec tempus excedebant, postea vero eadem vehementissima per hebdomadem continuam permanebant, qua re facile fingi potest, quantum mulier debilitata fuerit; imo interdum in lecto permanere coacta erat. Rarissimum et illud alterum in hac femina, quod apud nullam haemorrhagicorum familiam adhuc inveni, Catharinam Wendeling utrum gravidam nec ne semper menstrua sua legitima habuisse. Interroganti mihi, an fortasse abortum quondam fecerit, partum sese semper legitimum tempus pertulisse eumque facile ac celeriter edidisse respondebat, neque unquam sanguinis profluvium nimium passam esse.

Coningi peperit Catharina novem liberos (quinque pueros et quattuor puellas.). E puerorum numero unus tantum natu maximus excipitur, omnes vero, qui restant, morbo haematico laborant, et quidem multo majorem in modum, quam pueri Elisabethæ Deitsch. Matris instar constitutio eorum magis arteriosa et hae

bitu externo valde differunt a consobrinis, qui pro parte virili diathesin hereditate a matre traditam acceperunt.

Non alienum mihi a proposito meo videtur quaedam hic uberius de mulierum harum liberis exponere. Qui quidem, quamvis ex una eademque familia orti, mirum in modum inter se different; omnes vero plus minusve matres referent. Partus in omnibus celeriter atque sine ulla mora absolvebatur; inde a primo tempore diathesis haemorrhagica hereditate acquisita in iis apparebat, subitoque per noctem in variis corporis locis praesertim eo, in quem incumbebant, caeruleae maculae inveniebantur, quae post aliquot tempus virides tum vero, quum evanescere coepissent, luridae et subrubicundae fiebant. Talem sugillationem si tetigeris, duritiem quamdam senseris. Magnitudine inter se maxime different, cum earum diameter modo duas, modo quattuor, modo sex lineas habeat vel paullo plures, neque raro accidit, ut omne latus membrorum ab illis occuparetur. Tum vero semper rigor quidam ac debilitas eas comitatur. Quattuor vel quinque diebus evanescunt recens ortis locum dantes. Tempore verno atque autumnali frequentissimae inveniuntur, quo quidem tempore et haemorrhagiae sponte nasci solent. In omnibus pueris, excepto natu majore, prodromi quidam ipsius morbi initio antecedunt, conqueruntur autem tum temporis de cephalalgia articulorumque doloribus auctis; facies et forma validissima, habitus alacer. Genas rubore suffusas ostendunt. Tum subito sanguinis profluvium sponte oritur, nisi illud vulnere fortuito compensetur, plurimum e naribus emanans et

quidem quovis tempore ab una tantum parte. Sanguinem vi profusam mater aqua glaciali intra trium quattuorve horarum spatium vulgo sistit; non ita multo post denuo profluvium incipit et aequis intervallis tali modo vel per sex dies procedit, donec pueri fere exsangues in lecto jaceant. Facies corum ad summum pallet, syncope syncopen' sequitur, praesertim quum sese levare studeant. Quum usque ad hunc locum processerunt scilicet sanguinis copia ad minimum reducta est, epistaxis sponte sistitur. Per biduum liberorum alvus colore piceo constat. Tum vero pueri celerius vires recuperant; dolores arthritici, qui in omnibus circa annum aetatis quartum vel quintum inceperunt, talibus haemorrhagiis egregie diminuuntur. Dentitio molestiam nulli puerorum exhibuit morbisque infantum sic dictis omnino non, aut quam minime laborabant; appetitus, concoctio, alvi dejectio legitima erant. Ingenio haud excellebant, habitusque eorum externus majorem segnitiem ac torpiditatem prodidit. Plus minusve apud omnes temperamentum phlegmaticum ac constitutio atrabilaris praevaluit. Si discesseris a Petro, eorum forma satis fortis ac compacta est, color cutis fuscior; coma et oculi fusci, nec in iis venae translucentes conspiciuntur. Maxime arthritidi subjecti erant. Minima frigoris injuria vel tempore humido dolores ingravescunt ingressumque eorum, cum maxime in genu tumores arthritici inveniantur, tardum ac claudicantem efficient.

Uxor Deitschii Elisabetha nunc temporis quadraginta annos nata in matrimonio annorum viginti unius duodecim procreavit liberos, e quibus sex tantum adhuc vivunt. Singuli secundum ordinem aetatis liberi hi sunt:

CATHARINA D., nunc viginti annos nata, puella rustica, satis fortis sanguineque abundans, coma nigerrima, oculis fuscis, colore cutis fusciore, nullo morbo laboravit nec diathesin haemorrhagicam unquam prodidit. Menstrua ut in matre et matertera anno quarto decimo aetatis suae primum emulgebant, neque unquam nimia fuerunt.

Petrus, annos undeviginti natus, morbo haematico laborat, corporis statura mediocri, quamvis forma imbecilliore tamen bona valetudine fruitur, si discesseris a diathesi illa haemorrhagica atque arthritica. Arthritis vero in illo ad summum pervenit, ubique in articalis tumores inveniuntur, quae saepius tantos movent dolores, ut aegrotus membris uti nequeat. Artem ephippiariam didicit, quem tamen quaestum nunquam continuo sed per intervalla tantum exercere potest. Saepius in Clinicum Heidelbergense pervenit, ut consiliis medicorum uteretur. Fomentationes e liquore Mindereri aqua diluto egregie dolores ei leniebant. Nunc jam diathesis haemorrhagica in eo maxime diminuitur. Nuper cum eum postremo viderem, se jam pluries hirudines sibi imposuisse narravit, nullo majore e vulneribus procedente sanguinis copia, si modo locus forti compressione aptus sit. Eodem modo et epistaxi rarissime corripitur. Prima ejus aetate omnia haematici morbi symptomata sese ostendebant, haemorrhagiae et sponte et vulnere ortae tam vehementes profundebantur ut saepissime mors ei immineret.

BARBARA paullo post partum diem obiit.

Georg, idem haemorrhagicus, nunc duodecim annos natus arthritide valde laborat. Paullo anteaquam haec scribebam e naribus sanguinem effundere coepit. Natrum sulfuricum, Ottone suasore, ei proposui, quod magnam mihi vim habere videtur, epistaxis enim brevi evanuit.

Christophorus anno aetatis sexto mortuus, idem haemorrhagicus doloribus arthriticis maxime cruciabatur. Balnea tumores ei leniebant, sed anno proximo e matris narratione convulsionibus vitam edidit.

STEPHANUM anno undecimo anima reliquit. Non erat ille haemorrhagicus sed saepius palpitatione cordis vexatus esse dicitur. Febrem scarlatinosam bene tulit, eam vero lapsus pilorum sequebatur, qui nonnisi anno post cessaret.

Philippus Jacobus idem haemorrhagica diathesi laboravit; postquam per hebdomadem e faucibus sanguinem effuderat, obiit. In collo durum eumque magnum tumorem habuisse dicitur, qui in sectione e sanguine coagulato constantem sese praebuit.

Carolus hebdomade undecima post partum mortuus est. Sugillationes apud eum frequentissimae jamjam apparuerunt.

EPHROSYNE et soror MARIA bona valetudine fruuntur. Prior octo annos, altera quattuor nata est; utraque adhuc vivit.

Stephanus II. ad fratris ejusdem nominis instar morbo nostro haud laborat. Habitu et forma valida

¹⁾ Medic. repository. Newyork 1803. Vol. VI.

praeditus a fratribus maxime differt. Coma ejus flava, oculi caesii sunt et cutis faciei pallescens ac tenera.

LISETTA tandem paullo post partum diem obiit.

CATHARINA WENDELING conjugi decem annos nupta novem liberos procreavit (quinque pueros, quattuor puellas.), qui quam maxime different a liberis Elisa-BETHAE modo memoratis. Omnes vero, filio natu majore excepto, plus minusve flavicomi, cutem tenuem albentem, oculos magnos atque lucidos obtutu alacri praeditos habent. Eorum natura in quavis re naturae matris respondet: alacres ingenio, vividi, garruli in cujusvis amorem sese insinuare student, neque tamen non facillime excitantur et irritantur. Quod quidem in puero natu minimo, quamquam parvus sit, prae omnibus observatur; pluries ira exacerbatum in sorores vehementissime irruentem, ac nisi ad nutum ejus et voluntatem omnia fierent, furore clamitantem videbam. In omnibus partus facillime et sine ulla mora absolvebatur, dentitio illis molestias non exhibuit, corporisque functiones pulchre processerunt; eorum constitutio magis ad arteriosam inclinat. Si in illis haemorrhagiae oriuntur vehementissimae fieri solent, remediisque stypticis fortissimis resistunt. Ferrum solum candens saepissime utilitatem iis praebuit.

Puer natu maximus Philippus nunc decem habet annos, neque unquam ulla in eo indicia et vestigia diatheseos haemorrhagicae exstabant. Habitu utitur forti ac valido neque ut fratres et sorores flavicomus, cute tenue albente praeditus est, sed fusci sunt ejus capilli atque etiam color cutis fuscior. Anteaquam mater conjugi nupta fuerit, ille natus esse dicitur.

Puer secundus Petrus die tertio post partum mortuus est. An diathesis nostra in illo jam patefacta fuerit, haud comperire potui. Jam ante annos novem accidit.


Sequentur tres filiae Christiana, Margaretha, Catharina, quarum prima primo aetatis anno obiit, altera quattuor, tertia vero tres annos natae optima valetudine fruuntur. Joannes per undecim tantum dies vitam quasi delibavit, tamen in eo parentes saepissime sugillationes caeruleas sese percepisse dicunt.

Christophorus, idem haemorrhagicus, per biennium tantum vivebat; ex angina membranacea mortuus est.

Jacobus nunc temporis duos annos natus prae omnibus haemorrhagicam prae se fert diathesin. Forma tenui ac gracili, flavicomus, pilis singulis tenuissimis, oculis caesiis ac fulgentibus, cute albente ac molli, venis tamen non translucentibus. Ouum diutius haemorrhagiae non ortae essent, genae rubore fusciore suffundebantur. Corporis organa valida sunt, venter solito paullo magis inflatus invenitur. Infans magnum ostendit vigorem, jamque hoc tempore videre licet, quanto ceteros ingenii alacritate superet. Ludentis nisi voluntati parent sorores, vehementissime irascitur, nihilominus tamen hilaris ac blandus in cujusvis amorem libenter sese insinuare studet. Decem ante menses in Clinico chirurgico auxilium ejus causa mater petebat. Die septimo mensis Aprilis subito nulla alia causa vel vulnere fortuito antecedente, parvus locus in frenulo labii superioris non major acu puncto sanguinem effundere incepit. Parvis intervallis exceptis cruor, attamen cursu exiguo, continuo fluebat, stillando (Sickern)

haud dissimile. Die demum tertio decimo mater cum infanti in nosocomium pervenit; facie pallida atque paene exsangui puerulus apparebat, nec nisi aegre corpus movere potuit, tamen acrius clamitabat. A parentibus quum jam fomentationes glaciales domi impositae essent, pulverem stypticum ex alumine, colophonio et gummi mimosae loco sanguinem effundenti conspergebamus, sed male successit conatus, dimidiam enim post horam haemorrhagia iterum incepit. Ferrum candens quum semper hisce in rebus prosperum eventum habuisset, locus ferro adurebatur, quo facto haemorrhagia statim sistebatur. Abhinc horas circiter quinque, tempore postmeridiano, puerum Kirchheimii visebam, ut si necesse fuerit iterum ferrum candens adhiberem. Quum jam per horam continuam sanguis denuo flueret, statim labium adurebam, itaque haemorrhagiam sistebam. Usque ad meridiem diei quarti decimi crusta vulnus clausum tenebat, tum vero continuo sugendo puer eam relaxaverat, pristinamque haemorrhagiam hoc modo rursus revocaverat. Parentes, quum in illa sistenda se ipsos successuros esse per aliquod tempus speravissent, sanguinis profluvio per noctem magis magisque aucto, die quinto decimo iterum Heidelbergam nuntium miserunt. Duobus collegis comitantibus, statim Kirchheimium vehebar, quo loco infantem corporis mortui instar inveniebamus; pallor ad summum pervenerat, labia subcaerulea, cutis frigida, pulsus non amplius sentiri poterat, syncope syncopen sequebatur. Licet tantam sanguinis jacturam passus esset puer, tamen sanguis quamvis aquosus ac rubescens tantum optime coagulabat: ante omnia vero crusta mihi a vulnere amovenda erat, priusquam ad locum ipsum, e quo sanguis effundebatur, pervenire possem. Tertio tempore ferrum candens idque graviter adhibebam, quo facto haemorrhagia sistebatur, atque satis opportune non rediit. Priusquam infantem relinquerem decoctum Chinae cum elixirio acido Halleri ei proponebam; die proximo melius sese habebat, cibique jam appetentiam prodidit. Die secundo mensis Maii infans adhuc debilis quidem erat, tamen quodvis vitae periculum effugerat.

Filia denique natu minima ELISABETHA nunc temporis novem menses nata minus commoda valetudine utitur, atrophiaque infantum laborare mihi videtur.



Morbus haematicus tam distincta, quam peculiaria prae se fert symptomata, ut jure meritoque morbum sui generis designare possimus. Sunt tamen autores, qui eum cyanoseos tantum graviorem speciem 1) vel certe ejus arcta conjunctione teneri 2) affirment. Quae sententia unico illo exemplo quod ab Escherichio doctore descriptum invenimus 3), defenditur, in quo foramen ovale cordis non clausum fuisse narratur. Omnia vero quae supersunt symptomata, praesertim color cutis caeruleus, corporis extremitates superiores longissimae, calor vitalis diminutus apud haemorrhagicos adhuc non inveniebantur.

Difficillimum sane, quae omnibus haemorrhagicis apta sit, imaginem ad verum pictam effingere. Maxime, quae de habitu externo, de constitutione, de moribus, de ingenio narrantur, inter se different. A nonnullis cutis colorem albentem ac mollem, per quam venae translucerent, simul comam pulcram et fuscam eos

¹⁾ REIL'S u. AUTENRIETHS Archiv. Bd. X. p. 266.

²⁾ Schönlein allg. u. spec. Path. u. Therap. 1839. Th. II. p. 54.

³⁾ Würtemb, Correspondenzblatt. Bd. V. No. 19.

habere narratur 1); Consbruch oculis peculiarem in modum fulgentibus praeditos esse affirmat constitutioneque atrabilari 2), Otto corporis formam fortem et validam praedicat 3), uterque Buel 4) contrarium refert: haemorrhagicos suos facie pallidos corporisque statura debili fuisse.

Non injuria duas haemorrhagicorum classes proponere ausim, in altera comam plus minusve flavam, oculos claros, cutem albentem ac mollem, corporis formam teneram, temperamentum alacre, constitutionem arteriosam ingeniumque maxime excultum invenimus. Quae jam et Elsaesser 5) et Du-Bois 6) in haemorrhagicis sese animadvertisse narrant, — Altera classis constitutionem atrabilarem, colorem cutis fusciorem, ingenium minus alacre, temperamentum phlegmaticum prae se ferunt. Omnibus torpiditas quaedam denegari non potest. - Qui ad priorem pertinent classem haemorrhagiis multo periculosioribus subjecti sunt. Analogiam in vulgari vita invenies: semper enim homines flavicomi cuteque albente ac molli praediti ad haemorrhagias majorem ostendunt proclivitatem, quam qui capillos nigros cutisque colorem fusciorem habent. Illud et apud nostram familiam Kirchheimiensem comprobatur: Deitschlæ liberi minus, quam Wendelinglæ ad hoc malum inclinant. Quae ultima priori classi ad-

¹⁾ Medizin. Ephemeriden, Chemnitz 1793. p. 267.

²⁾ HUFELAND Journal. XXX. St. 5. p. 16.

³⁾ Medical repository. Newyork. Vol. IV.

⁴⁾ Transactions of the physico. medical society. Newyork. Bd. I.

⁵⁾ HUFELAND'S Journal. LVIII. St. 2. p. 89.

⁶⁾ Gazette medicale Tom. VI. No. 3. p. 43.

scripta in menstruis magnam prae se fert proclivitatem ad morbum haematicum, Deitschia vero soror ejus natu major nunquam iis abundabat vel longius ea retinebat.

Quod autem attinet ad ipsas haemorrhagias, illas sponte aut parvo vulnere adductas apparere satis notum est. Priores praesertim vere vel autumno conspiciuntur 1), et interdum prodromis ad plethoram referendis 2) denuntiantur. Vertigine aegroti corripiuntur, eorum facies turgida, pulsus fortis ac frequens invenitur non raro et hilaritate insolita tum temporis fruuntur. Interdum de cordis palpitationibus, ut paucis dicam, de erethismo systematis vasorum queruntur, arthritis, qua plurimi laborant, augetur, ac non raro peculiares illae maculae caeruleae, quo tempus haemorrhagiae appropinquat, quae e sugillatione sanguinis sub cute pendent, per noctem praesertim crebriores apparent. Tum vero subito sanguinis profluvium e corporis locis maxime diversis emittitur, plerumque vero e naribus vel e gingiva rarius ex alia capitis parte e. g. e sincipite, tum vero etiam e digitis extremis 3) e pulmonibus, e renibus, e canale cibario. Membranae mucosae praecipue ad secretionem cruentam inclinant. Sanguis haud rapido cursu emittitur, sed tarde erumpit sicuti e spongia; aliquot horas crebro intermittit, et tum denuo effunditur, donec diebus octo vel decem praeteritis sanguinis copia ad minimum reducta sit.

¹⁾ Allgem. mediz. Zeitung 1837. No. 69. u. HUFELAND'S Journal Bd. XXX. St. 5. p. 116.

²⁾ Edinburgh med. and surgical Journ. 1825. April.

³⁾ Medical repository. Newyork, Vol. VI.

Hic aut aegrotus diem obit, aut haemorrhagia sponte sistitur, viresque lapsae paullatim attolluntur, Spontanea illa haemorrhagia plerumque e parvulo quodam puncto oritur, ne minima quidem laesione antea percepta. Coxe 1) tamen exigua foramina acu puncto haud dissimilia observavit. Neque in illis haemorrhagiis, quae vulnere licet parvo efficiuntur, sanguis celeriter prorumpit, sed ex omni ejus superficie tarde procedit. Initio locus vulneratus frequenter corre videtur, imo perfecte consanescit, et octo demum vel decem diebus post, cum jam ad cicatricem pervenit vulnus, sudore sanguineo penitus imbuitur 2) nec raro tali modo, quovis remedio irrito, mortem accelerat. In singulis hominibus si forte sanguinis cursui imperare succedebat, statim cordis palpitatione auctisque doloribus arthriticis aegroti laborarunt, vel sponte e naribus aut alia ex parte sanguinem emittunt.

In ratione quoque ac natura ipsius sanguinis multae existunt varietates si ad colorem consistentiam et facultatem coagulandi spectamus. Tum rubriorem tum nigriorem invenimus, quod quidem ex opinione mea varia haemorrhagicorum constitutione, arteriosusne aliquis sit vel venosus, explicari potest. Exempla sunt permulta, in quibus sanguis nulla ratione a lege et norma differebat. Proclivitatem modo ad coagulationem in initio tandem ostendit, modo eam omnino non invenimus, modo vero ad ultimum coagulat. Plurimi autores sanguinem primo legitimum sese habere, dein

¹⁾ Philadelph. med. museum. Bd. I. St. 3. p. 286.

²⁾ Med. repository, Newyork 1803. Vol. VI.

³⁾ HUFELAND Journal Bd. LVIII. St. 2. p. 89.

vero aquosiorem fieri neque amplius coagulare, tandem serosum et aquae carneae simillimum esse nobiscum communicant. In exemplo a me narrato postremo quidem cum infans animam cum sanguine effusurus esset, talis sese habuit sanguis, qualem supra descripsi, tamen ad ultimum coagulavit.

Morbida illa diathesis jam in prima aetate imo ab ipsius partus momento apparet. Sunt exempla, quae infantes, quavis cura irrita, animam cum sanguine e funiculo umbilicali effudisse, cum jam plane consanuisset, probent. 1) Apud quemvis vero symptomata hujus morbi mature inveniuntur, et primo quidem sugillationum maculae illae peculiares, tum haemorrhagiae spontaneae exstant. Observatione dignum, quod in haemorrhagicis non rarius evenit, hereditate acceptam diathesin, cum longius aetate provehuntur, diminui vel omnino evanescere. Jam Consbruch 2) progrediente aetate diathesin diminutam esse narrat, Steinmetz 3) eam omnino evanuisse anno quinquagesimo quinto tradit, nec non in familia nostra Michælem Mampel, postquam annum trigesimum expleverat, proclivitatem ad haemorrhagias vehementiores diminutam animadvertisse videmus. Imo hirudines in eas partes, quae dolores ei excitant, imponere audet, nullo majoris sanguinis profluvii periculo. Eadem et in Petro Deitsch animadversa habemus. Quo magis diathesis decrescit, eo magis et augetur arthritis, quae saepius ita vehemens fit, ut nonnullorum motuum prorsus ei usus non sit. Cer-

¹⁾ Philadelph. med. museum. Bd. I. St. 3. p. 286.

²⁾ HUFEL, Journ. Bd. XXX. St. 5. p. 116.

³⁾ RUST'S Magazin Bd XXVII. Heft 2. p. 375.

tum sane, proclivitatem ad haemorrhagias prima actate semper multo fortiorem esse, quam provecta, quod hujus actatis cursu sanguinis actuosiore explicatur. Eadem igitur in haemorrhagicis inveniuntur.

Plurima, quae adhuc nota sunt, exempla hujus diatheseos hereditate praeter cetera hanc proprietatem ostendunt. Frequenter enim tantum maria familiae membra corripit, et quidem ita, ut filii haemorrhagici primi fiant, eorumque sorores tamen liberantur. Hic minime absurdum esset, si conjicias nepotes i. e filiorum filios eosdem ad morbum illum inclinaturos esse, sed falso, rarissime enim illud inveniemus. Hi fere bona valetudine fruuntur, dum filiarum filii morbum hereditate acceperint, etiamsi ipsae filiae ne minimam quidem prodiderunt dispositionem; res aeque notanda, atque inexplicabilis. Tria tantum in memoriam exempla revocare possum, quae exceptionem permittunt, quaeque diathesin a patre ad filium ejusque filios transisse tradant. 1) Simul vero et filiarum pueri morbo laborabant, quam legem natura nunquam egressura esse videtur.

Ut jam supra memoravimus feminae ab illo malo fere liberantur. Attamen nonnulla sunt exempla memoratu dignissima, quae paucis absolvere liceat. In iis quidem proclivitas ad letales haemorrhagias hereditate accepta non plane funesta sua forma invenitur, tamen omnino eam negare non possumus. Ita crebrius ab auctoribus traditur singulas e sexu femineo vehe-

¹⁾ RUST Magazin. a. a. O. — HUFELAND Journ. 1837. St. 4, — Allgem. mediz, Zeitung 1837. No. 69.

mentissima et ultra legitimum tempus perstantia menstrua habuisse, quae et raro ita augebantur, ut mulieres lectum relinquere non possent. 1) Rarius autem accidit, ut menstrua nihil consideratione dignum ostendant, quum eodem tempore e parvis vulnerationibus non minus quam sponte periculosissimae haemorrhagiae oriantur, multis sugillationibus comitantibus. 2) Etsi omnes hujus morbi apud sexum femineum talium haemorrhagicorum familiarum signa desint, frequentissime tamen in iis menstrua apparebant, imo exempla adsunt, quibus puella undecim, altera vero octo annos nata menstrua habebat. 3) - Etiam in familia nostra Kirchheimiensi mulieres anno aetatis quarto decimo, in exemplo vero, quod Elsaesser nobiscum communicat, anno quinto decimo menstrua apparebant. Commemoratione dignum et illud CATHARINA WENDELING quamquam menstrua nimia et ultra tempus perstantia passa sit, eaque neglecta graviditate vel tempore, quo infantibus mammas praebuerit, eadem manerent neque unquam intermitterent, tamen in nullo partu vehementius sanguinis profluvium intercepisse.

Et in viris morbi decursus varius sese habet; non semper omnia familiae membra morbo corripiuntur, tum hic, tum ille sine ulla lege omittitur, quod et apud nostros haemorrhagicos invenimus. Memoratu vero dignissimus haemorrhagicus, quem Grandidier 4) de-

¹⁾ HUFELAND Journ. Bd. XLVIII. St. 2. p. 89. — HORN'S Archiv 1824. Jul. - Dec. p. 120; — ibidem May - Juny p. 385.

²⁾ CASPER'S Wochenschrift Feb. 1833. No. 7.

³⁾ Allgem. mediz. Zeitung.

⁴⁾ Allgem. mediz. Zeitung.

scripsit: tantum spontaneis haemorrhagiis laborabat, e parvis vero vulneribus nunquam sanguinis majorem copiam effudisse dicitur.

Attamen non solum hereditaria illa ad letales haemorrhagias proclivitas commiserandis illis hominibus attribuebatur, malum, quo laborant et altero, arthritide scilicet, augebatur. Quae nec venosa et atrabilari neque arteriosa haemorrhagicorum constitutione mutatur. In utrisque eundem gradum attingit. Quomodo inter se cohaereat utraque diathesis adhuc in tenebris jacet, tantum rem ipsam ante oculos habemus. Posterioris vero morbi vestigia jam inde a prima aetate invenimus: modo hic, modo illic in articulis tumores apparent, brevi post evanescunt, ut in alia parte iterum proveniant. Cum primo corripiunt pueros magis rheumatismo similes, anno aetatis quinto vel sexto arthritis accuratius patet. Tumores non amplius evanescunt, majoresque excitant dolores praesertim haemorrhagia per aliquot tempus intermissa. Aegrotus tum temporis vix membris uti, nec lectum relinquere potest. Compressione vero dolor augetur. Arthritidis cum morbo haematico consensus haud negari potest, utrumque malum vi reciproca conjunctum est, cum alterum augetur, alterum statim diminuitur, et vice versa. Sanguinis profluvio vel sponte, vel qualibet laesione orto semper arthritis decrescit. Tempore verno, quo haemorrhagiae nasci solent, dolores articulorum ad summum perveniunt. Foedum sane mihi praebuerunt spectaculum Deitschiæ liberi: pueri per longum tempus haemorrhagiis non tacti, fortes atque animo hilares sese habebant, sed ab omni motu vivaciore doloribus suis

retinebantur. Quae arthritidem comitari solent cetera symptomata ut concoctio mala et acor in haemorrhagicorum arthritide non invenitur. Rarissime in haemorrhagicorum historia exemplum nobis occurret, in quo illud malum simul non praevaluisset. Escherich 1) et Salomon 2), haud scio an oblivione, diathesin arthriticam nullo verbo commemorant, Grandidier 3) vero certe, haemorrhagicum, qui ejus curae mandatus erat, nunquam arthritide laborasse, tradit.

Pauca hic et de haemorrhoïdibus afferre liceat; apud plurimos enim haemorrhagicos aetate provecta illae apparebant. An et illud malum cum nostro conjunctione teneatur posteriorum temporum curae atque acumini relinquendum est. MICHAEL MAMPEL primum anno trigesimo tertio haemorrhoïdibus laboravit, et ab eo ipso tempore diathesis haemorrhagica egregie diminui coepit, ita quidem, ut hirudines sibi imponere posset, nullo ut antea periculo existente. Haemorrhagicos autem summam senectutem non facile attingere posse cum tot tantisque laborent morbis, facile intelligitur, attamen hanc rem autores nimis exaggerasse vel haud accuratius tractasse puto. Diathesis haemorrhagica provecta aetate magis magisque evanescit, arthritis vero non tantum affert periculi, ut vitae timere debeamus, quare cur non et haemorrhagici longius vitam producere possunt? Tum vero etiam exempla adsunt haemorrhagicos annum sexagesimum tetigisse. 4) HAY 5)

¹⁾ Würtemb. Correspondenzblatt. Bd. V. No. 19.

²⁾ CASPER'S Wochenschrift Feb. 1833. No. 7.

³⁾ Allgem. med. Zeitschr. 1837. No. 69.

⁴⁾ Allg. med. Zeitung.

⁵⁾ New England Journal.

virum quinquaginta quinque annos natum videbat; Michael Mampel nunc quadraginta tres explevit, et si discesseris ab arthritide bona valetudine fruitur.

De caussis hujus morbi permulta adhuc in tenebris occultata latent. Plurimis locis hypothesi posteriorum indagationibus vel refellenda vel confirmanda contenti esse debemus. Semper vero causam proximam magis in sanguine, quam in vasorum parietibus quaerendam esse puto plurimique, qui de nostro morbo scripserunt, autores hac ab opinione non dissentiunt. Cui tamen sententiae ut major fides atque auctoritas addatur, indagatione accuratissima et chemica et microscopica opus est. Nam quae nonnulli opinantur, sanguinem secretum quasi ejusque corpuscula dissoluta esse, cruoremque ex iis evadere, certe non constabunt. Praeterea non injucundum globulorum sanguinis formam et diametrum cognoscere, cum multa exstent exempla, in quibus sanguinis physica natura tempus foetus pristinum, sanguinemque Cetacearum in memoriam revocat. Clarissimus Schoenlein in libro suo de pathologia et therapia sententiam memorat, e phthisi vel arthritide nostrum morbum gigni. Nil vero magis commiseror, quam per omne tempus, quod in academia Heidelbergensi versatus sum, numquam mihi id contigisse, ut copiam sanguinis ad indagandum satis amplam ab illa familia Kirchheimiensi obtinerem.

Si in vasorum parietibus causam morbi scrutari vellemus, duas tantum hypotheses invenimus, sanguinem attractione tubuli crinalis (Haarröhrchenanziehung) efferri, aut parietes vasorum peculiariter solutas atque mollitas esse, ita quidem, ut cruor facile penetraret. tum fons profluvii tali in loco esse debet, cui fortis compressio adhiberi possit. Praedicantur et solita remedia ut fomentationes glaciales, tampon; tum et spongia alcohole rigata loco sanguinem profundenti adhiberi potest, pulveres quoque styptici ex alumine, colophonio et gi. Kino. De proximis vero remediis non credo ipsa per se haemorrhagicis sanguinis profluvium sistere posse. KRIMER 1), cum omnibus quae inveniri possint remediis et ipso ferro candente frustra usus esset, magnetismi periculum fecit eoque auxilium tulit aegroto. Relinquitur tandem remedium, quod in aliis quoque morbis haud spernendum in nostro morbo haematico certe prospere cedit, transfusionem dico. Jam Marcinkowsky 2) in commentario "de transfusione" illam indicatam esse putat in morbo nostro. At multa de hac re sicut de innumeris aliis postero tempori indaganda remanent.

Mana ares " facemorrhanico dans fecisio venue sec-

enidem interdem enegrinis production, sed ours trans

¹⁾ Horn's Archiv. a. a. O.

²⁾ Hamb. Zeitschrift für d. ges. Med. v. DIEFFENBACH, FRICKE u. Oppenheim. Bd. I. 1836.