De ecchymosi et suggillatione accuratius distinguendis : theses ex anatomia et chirurgia tum practica tum forensi, die Sabbati octavâ mensis Aprilis, anno 1786, à sesqui-secundâ post meridiem ad septimam, propugnandae.

#### Contributors

Mertrud, Antoine Louis François, -1802. Sue, P. 1739-1816. Royal College of Surgeons of England

#### **Publication/Creation**

[Paris] : Typis Michaelis Lambert, 1786.

#### **Persistent URL**

https://wellcomecollection.org/works/zeubexut

#### Provider

Royal College of Surgeons

#### License and attribution

This material has been provided by This material has been provided by The Royal College of Surgeons of England. The original may be consulted at The Royal College of Surgeons of England. where the originals may be consulted. This work has been identified as being free of known restrictions under copyright law, including all related and neighbouring rights and is being made available under the Creative Commons, Public Domain Mark.

You can copy, modify, distribute and perform the work, even for commercial purposes, without asking permission.



Wellcome Collection 183 Euston Road London NW1 2BE UK T +44 (0)20 7611 8722 E library@wellcomecollection.org https://wellcomecollection.org

# DE ECCHYMOSI

3) A.

ET

## SUGGILLATIONE ACCURATIUS DISTINGUENDIS.

## THESES

#### EX

## ANATOMIA ET CHIRURGIA

TUM PRACTICA TUM FORENSI,

Die Sabbati octava mensis Aprilis', anno 1786, à sesqui-secunda post meridiem ad septimam,

PROPUGNANDÆ.

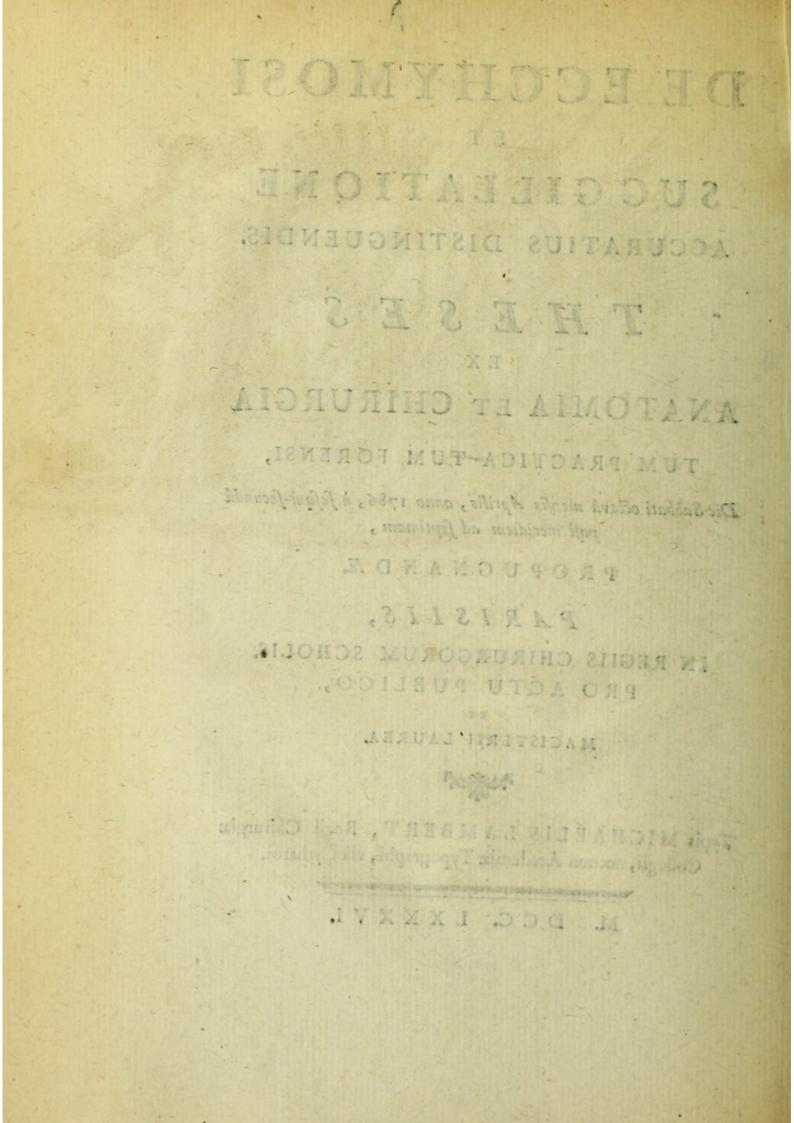
PARISIIS, IN REGIIS CHIRURGORUM SCHOLIS: PRO ACTU PUBLICO,


MAGISTERII LAUREA.

n singer

Typis MICHAELIS LAMBERT, Regii Chirurgiæ Collegii, necnon Academiæ Typographi, viâ Cythareâ.

M. DCC. LXXXVI.





## SUMMO PH.ILOSOPHO

### VIRO IMMORTALI


D. D. COMITI DE BUFFON,

IN VENERATIONIS ET GRATI ANIMI

#### MEMORIAM

DICAT, VOVET, CONSECRAT

ANT. LUD. FRANCISC. MERTRUD.



# THESES ANATOMICÆ ET CHIRURGICÆ.

VITÆ fummam brevem nemo non novit : indubitatæ huic fententiæ Hippocrates comparatè adftruxit Artem effe longam; quæ quidem à Divi fenis temporibus in dies longior, per ingeniofas periclitationes & experimenta, novis lucubrationibus perpetuò perficienda est. Quàm ampla cognitionum feges fese offert, si ad rerum quas Ars continet multitudinem animo attendatur! Earum unaquæque ars magna nuncuparetur.

Corporis humani notitia, firmius Artis falutaris fundamentum, non nifi profectionibus anatomicis acquirenda, res eft opetofi ac molefti laboris : at Phyfices luminibus orba, arida prorsùs & inanis videbitur, cùm tota verfetur Ars in contemplatione Naturæ, mechanifmo occultiflimo indefinenter agentis, tum in variis functionibus obeundis, tum in diverfimodâ, vixque numerabili earumdem functionum læfione, ftatum morbofum conftituente. Quanta in comparandis obfervationibus defideratur fagacitas, ut falfa pro veris, aut vera pro falfis non habeantur! Qui cupidâ mente, rerum ægris opitulantium, cognitionem affequi voluerit, is non folùm doctrinæ ftudio vacabit, fed praxi affiduâ, fub Artis Proceribus fedulò incumbet : rectior hæc & tutior quærendæ feientiæ via eft; nec enim fatis eft Artem ratione tantùm noffe; fed, ex ipfius Hippocratis effato, hæc in ufum exercitatione traducenda. Undè optimè dictum à doctiff. viro quit Seriùs præcipuæ hujus & elementaris corporis partis natura innotuit.

Cutis, membrana denfa, craffa, ex telà cellulofà ftipatiffimà componitur, totumque corpus, vestis inftar, involvit. Cutis fubftantiam cut tendinofam in homine dixerit egregius Winflowius, fagaciffimus in cæteris corporis fabricæ perferutator, partiumque minutiffimus quandoque delineator; & fibris tendineis mirè implexis compositam cut afferuerit Heislerus, haud liquet. Hanc structuram in brutis admittendam non recufamus, cùm inter cutem & pinguedinem in eis adsit tunica carnea cujus beneficio cutem movere & muscas abigere possiunt. Riolano filio sit laudi quòd adnotaverit fubstantiam cutis esse aliis membranis diversam, qualem in toto corpore non reperias, fibrosamque, innumeris filamentis intertextam,

Structuræ cutis membranosæ accedunt vasa sanguifera copiofissina, quæ si diligenter & feliciter sebacea materia colorata repleantur, tota rubescere videtur, quamque quasi colore extrinfecùs adposito pictam diceres : sed tanquam accessiones tantum, licèt innumera, hæc vasa habeantur; nam opposito lumine inspecta, sic anatomicè præparata cutis, exsanguem membranam refert; maximamque partem superficiei inter retia vasculosa albam cernere est.

Per nervos in papillas pyramidales definentes, cutis, tactûs organum, fenfibilitate exquifitâ gaudet. Hujus vis elastica manifestatur præcipuè in puerperiis, cûm extensa ultrà modum ad pristinum ferè statum restituatur. Indè consideratio chirurgica cautiùs prospiciendi conservationi cutis, in operationibus, si per solam extensionem à statu naturali recesserit. Contractilis est ab elaterio, quod à structura propria accipit.

Irritabilitas cuti denegatur fecundum Halleriana experimenta, fiquidem puncta, læfa & quocumque modo irritata feustimulata, non fit brevior. Ast non potest negari vel minimam corporis corpotis viventis fibram ab ipfo vitæ principio fuum habere tonum, quo contrà Naturæ leges aucto, fiunt spasmi absque fibrarum affectarum visibili recessu. Quot verò, quanta enalcantur è statu spasmodico phœnomena, præcipuè in passione hystericâ, celeb. Sydenham testatur, & quotidiana satis superque comprobat experientia.

Etiamíi breviores oculis intuentibus fibræ non fiant, num minùs rigent? Quid generalis contractio à metu fubeundæ operationis chirurgicæ? Quid erethifmus, in morbis nervofis tam decantatus, calorem vitalem labefactans, à quo externus algor, incipientis febris horrorem mentiens, & poros cutis perfpirationi dicatos obturans? Ergo cutis irritabilitate donatur, licèt ftructuræ fit membranaceæ, contra opinionem quâ omnes membranæ dicuntur virtute irritabili privatæ; opinionem, tefte vifu, Artis genio inconfulto, ab experimentis fallacibus, quanquam accuratioribus natam, cujus commenta delet dies, Naturæ judicia confirmans.

Non à fibrarum fimuli impatientium texturâ peculiari, repetenda est vis irritabilis, sed à vitæ principio; materia enim augusto Naturæ nomine infigniri nequit, cum sit ex se iners, passiva, & omni actione destituta. Principium vitale nemini non fuit notum. Quid enim aliud, Hippocratis calidum innatum; Aristotelis quinta essentia à quatuor elementis fibi cognitis toto genere discreta; Theophrasti vitale principium; Helmontii Archeus; veterum Chymicorum balsamum Naturæ & fulsur vitale? Illius principii substantia elementis longe est divinior; calorem continet, non igneum & destruentem, sed planè cœlestem & vivissicum : verba sunt clariss. J. B. Duhamel : spiritus dicitur, quòd sit tenuissimus ac subtilissimus; quò enim res est à materiæ contagio folutior, eò ad motum promptior atque ad agendum efficacior. Corruptis ac dissolutis corporibus, is integer fervatur. Illud, exempli gratiâ, intueri datur in tritici grano quod

в

terra, gremio mollito & fubacto, sparsum excipit, quodque in ea putrescit ac dissolutur : at balsamum radicale ab interitu vindicatur, ac novam subinde molitur generationem; cessare enim non potest. Hæc sunt Naturæ viribus; Naturam quippe morborum medicatricem dixit Hippocrates; sed quid Naturæ agentis nomine intelligi debeat, inquiritur ? Quid Naturæ, nist ars Dei in materia (a)?

Ex hoc fanioris doctrinæ fonte nuper emerfit Magnetifinus, quem dicunt animalem; novum deliramenti genus mystagogicè in praxim medicam profiliens, ex quo rueret totius Medicinæ fcientia tam firmis stabilita principiis, & turpiùs vilesceret curandorum morborum internorum methodicus ordo. Sed cùm quemquam lædere in animo non sit, alumnis quos prurigo novitatis moveret, verba viri sapientissimi meditanda proponimus : « Non continuò infamis ars censenda est, si nequissimi homines » in pravos usus eam detorqueant. Pessimè actum erit cum re-» bus humanis, si nobilissimas quasque artes proferibi oporteat, » quòd iis maleferiati homines abutantur (b). »

Ab iis quæ fuperfunt anatomicè difeutienda de corporis tegumentis, longiùs duceremur : ad Chirurgica transeamus.

Quæ, rerum gravium & obtufarum impetu, extrinsecus fiunt in corpore læsiones, contusiones impropriè, melius vulnera contusa nominantur, difficilioris verè fanationis, quam quæ sola & simplici solutione continui molesta sunt; cum iis in vulneribus de unione restituenda non possit cogitari, quin successive suppuratio & detersio prius perficiantur. Non item de solutai continuitate subcutanea, tegumentis illæs; hæc læsionis species,

(a) J. B. Duhamel, Oper. Philof. Tom. I, de Fossilibus, lib. 2, Cap. 1.

(b) Idem, ibidem.

non vulneris, sed tumoris faciem præ se fert; de quâ præcipue hîc dicendum.

Contustionis vocabulo, non motbus, sed motbi causa designatur; nullaque est hujus nominis apud auctores latina appellatio, nisi per gallicismum, tumorem à sanguine coacervato vel suffuso significans. Æquivoca verborum acceptio de iis quæ naturæ species & ratio diligentiùs distinguenda monent, graves in theoriâ gignit errores, vitiosiores in praxim ferens, mox luctuosiores in usu sorensi daturos.

Posterà laude in dies crescentem Magistrum audiamus Paraum de vulneribus capitis agentem... « Contusionis impetu sœpè str » Ecchymosis, id est, sanguinis mox concrescentis essuito sub » cute, sine vulnere. Hæc contusso ingens si fuerit, sic ut à cranio » cutis discesserie, sectionem moliri oportet, quâ sanguis exire » & expurgari possit. » Idem, Tractatu de vulneribus sclopo illiss, sic fatur: « Cùm contus partes sint, non multò post ab » ictu intumescunt... Propter insignem contussionem & circums-» tantium particularum laniatum & attritionem, humorum » è toto corpore magna vis confluit, ruitque in locum affectum... » Multiplici fcarificatu pars erit incidenda, quo, contuso, ut sic » loquar, & concreto fanguine, adeòque in putredinem prono, » pars deoneretur.»

Ut genuina morbi indoles clariùs innotefcat, Scriptorum auctoritate gravium doctrinam exponere pretium fit. Clar. Platnerus in Inftitutionibus Chirurgiæ Rationalis, vexatorum nomine utitur: Vexata, inquit, § 706. quæ aliis contula vel collifa nominantur, funt corporis vivi partes, quibus telum, vel aliud durum ac retufum, ità impreflum fuit, ut interiùs fub cute minores arteriæ venæque, varium humorem ferentes, laceratæ atque graviter affectæ fint: quare ex iis humor qui eas permanat vel effunditur, vel is in motu fuo impeditur & fistitur. Clarif. Ludgwig, Professor Lipsiens, in Institutionibus Chirurgiæ, prælectionibus

Bij

academicis accommodatis, § 397. circà hanc quastionem his verbis eloquitur : " Vexata vulnera dicuntur, quæ, corpore læ-» dente applicato, non evidenti & plenaria continui lassone in » integumentis corporis conftant, fed tantum partium qua-» rumdam fub his occultarum feparatione inducuntur, qua & » humorum motus per vafa cohibetur ut proptereà extrà vafa » fapiùs rupta vel conquassara propulsi, in contextu celluloso, » effundantur, & ibidem stagnent. In his itaque instrumentum. » lædens, non figura acuta, sed impetu potius & mole » affectum producit ». Contustionis nomine, non morbus, fed contundendo facta lasio designatur. Vocum confusio, rerum confusionem inducit. Mox citati Professores extranei, ut ferè omnes gallico idiomate Scriptores, ecchymofim vocant eam sanguinis sub cute effusionem qualis non raro post phlebotomiam minus folerter celebratam, apparet; nempè cum fecta congruenter venâ & parciùs incifà cute, substaneus fit tumor, quem thrombum dicunt, à sanguine concreto, qui intrà paucos. dies pedetentim diffusus, in cellulas textûs adiposi longiùs extenditur, & successive dat colorem ex nigro purpureum, ex purpureo in singulos dies minus intenso flavescentem, usque dum. per coloris quasi remissiones, naturalis in cutem redeat. Multum verò discriminis inter utriusque morbi atiologiam esse constat ;. quinimo, cum nulla sit in hoc casu actionis in parte affecta læsio, nulla unio folura, fed ex late diffuso fanguine fimplex macula; quis non videt fucceffiyos coloris faturatioris in debiliorem tranfitus, minùs esse morbi notam quàm fignum naturæ resolutionemfanguinis extravafati, lento gradu, ut ipfi congruit, operantis.

Morbi caufam & morbum, ejusque varios effectus distinctis fignis noscibiles, quorumque nec minùs varia diagnosis quàm diversa indicationes curativa, licèt graphicè distinxerit Clar. Munnicks, in Academia Ultrajectina Professor Chrirurgia meririslimus, plurimis vocabulis pro arbitrio accipiendis, varioque.

rerum statui indiscriminatim adscribendis, caliginem lucidiori doctrinæ induxit. « Solutæ unitatis illa species quam instrumenta » obtusa in parte molli efficiunt, CONTUSIO appellatur. Non " femper contusioni adest vulnus; sed effunditur quandòque » fanguis, integrà manente cute, in fpatia partium; unde oritur » affectus, qui inzupapa, enzipearis appellatur; Latini effusionent, » fuffusionem, fuggillationem verterunt. Eft autem Ecchymosis » nihil aliud quam cruoris in vicina spatia, ob vasorum apertio-» nem, effusio, si nimirum, cute illasa, vasa ob contusionem » lacera, fanguinem effundunt. Etsi verò sepiùs pars in tumorem » non attollitur, sed ità fanguis effusus in spatia partium sefe » infinuat, ut nullus tumor appareat; interdum tamen pars » intumescit, si extravasati cruoris copia major sit : imò interdùm » tantà in copià fanguis effunditur, ut sub cute inter muscu-» los collectus finum efficiat, atque partem in tumorem attol-» lat; hinc inflammationis & tandem gangrenæ caufa evadat ... » Ex partis alicujus magna contufione, nonnunquam oritur gan-» græna, quandòquidem, læsts apertisque per contusionem vaf-» culis humores effhunt; qui extravafati, condenfati, & in » parte contusa aggesti, porofitates obstruunt, infensibilemque » impediunt transpirationem, ac proinde incalescentes, inflam-» mationemque concipientes, suffocant tandem, extinguuntque » vivificantium spirituum radiationem. »

Ab ancipiti verbotum fenfu, feu aquivocatione illaudabili, non abstinuit vir multiplici eruditione conspicuus, celeb. Astrus, qui Tractatu de Tumoribus gallicè feripto, à quo contusionis nomen exulatum recté voluit & non nisi ut causam accipi, sub eodem titulo, de la meurtrissure ou ecchymose, idem significati censer quod Latini suggillationem, & Græci ecchymosim dixêre. Mirum quantos errores tam theoreticos quàm practices in citato eapite Tractatûs de Tumoribus, congregaverit doctissimus Profesfor: lymphaticas agnoscit ecchymoses, cùm de essentia ecchymosis

fit à sanguine extravasato ortus tumor ; quem pronum ad suppurationem pronunciat, licèt ad putredinem & gangrænam propinquiùs vergat: indurationem grumorum fanguinis extravafati admittit nemini vifam : cuilibet enim notum est cruorem concretum dilutiorem fieri, five refolvatur, five putrescat. Post missionem fanguinis nonne videtur pars rubra concreta, fero limpido innatans? Affluxu humorum in contusis niger color in rubedinem evadit, & circà margines loci flavus apparet, grumis fensim disfolutis. Ergò non indurescit per exficcationem sanguis : quod si accideret, accretio morbi in acerbiorem, & non finis & exitus judicaretur, & nequaquam scirrhi cujuscumque speciei naturam indueret. Scirrhus enim, ipfomet Auctore testante, formati nequit à fanguine. Hæc autem inter verba & res discrepantia, in eodem Tractatu, animi tenebras non discutit; imò artem obnubilat; de qua vel nullus fermo haberi deberet potiùs quàm non lucidior. (a)

Contusiones modò à suggillationibus distinguit Cl. Juncker; Professor Halensis, in conspectu Chirurgiæ tàm medicæ quàm instrumentalis; hasque ab illis differre, ut effectus à causis

efficientibus; ex contufionibus, inquit, præter alias caufas originem ducere folent fuggillationes: modò ecchymofis & fuggillationis nomina tanquam fynonyma habet, quorum tamen perutilis est distinctio.

Jampridem veræ diagnoseos de his præter naturam affectibus fundamenta posuerat, sagax, dùm viveret, rerum chirurgicarum judex, experientissimus Mag. J. L. Petit, perennis memoriæ, agens de tumoribus capitis à contusione, sub vocabulo Bosses. Cute integrâ remanente, ictu, impulsu atque jactu, vel instrumentis quibuscumque retuss, sustina, susta, tignis, lapidibus paulò vehementiùs corpori admotis, sit subcutanea læsio ab attritione & collisione partium; undè congeries minutissimorum vulnerum, quam Græci, ut cum Heislero loquamur, Ecchymosim haud incommodè vocarunt, & Celsus, Vexata.

Disruptis per contusionem arteriolis & venulis innumeris, vix abelle potest quin à sanguine effuso formetur tumor, & quidens fubitaneus, cujus varia figna pathognomonica tradidit M. Petit. Si intumescentia fit per sanguinis effusionem intrà laminarum telæ cellulofæ spatia, ut videre eft absque contusione in thrombo, post minus bene sectam in phlebotomia cutem, insurgit tumor circumscriptus, renitens & facilè resolvendus; fitque suggillatio confecutiva ex longiori & latiori fanguinis in cellulas texsûs membranosi non læsas diffusione; id est, per infiltrationem; quæ vox licet Veteribus ignota, non minus lucidam præber rei fignificatæ valde necessariam cognitionem. Cum vero ex majori vel minori cruoris extravasati copia & in unum alveum feu cavum collecti & coacervati, circumscriptus apparet tumor per abscellionem cutis à partibus substratis, in circumductione renitens, in centro mollior, cum suctuatione explorantibus methodicè digitis manifestà, hæc sanguinis effusio est vera Ecchymofis, quæ gallico idiomate dicitur facta par épanchement. Plerùmque fine morâ aperiendus est tumor, ut esfuso cruori citior detur exitus, & multa, & quidem graviora à diuturmori stasi præcaveantur accidentia.

Illustrissimo Van-Swieten contusorum effectus varios dijudicanti, ecchymosis & suggillationis discrimen innotuit, veramque utriusque nominis significationem irroboratam habet (a).

Ecchymofis, inquit, est effusio humorum extra vala sub integumentis; & definitionem ex Paulo Æginetá accepit ... : non divulsa cute, sic ut tumor mollis tactui cedens sequatur, lividus & indolens ut plurimum. De suggillatione paulo inferiùs dicens, non errat clar. auctor, nisi errore loci in quem cruoris extravafati ingreffum fieri autumat. Suggillationem vocat maculam rubram, lividam, imò fæpè nigram ab impulso sanguine per ictum in serosa & lymphatica vasa. " Differret » ergo fuggillatio ab ecchymoli, quòd in ecchymoli ruptis vafis, » fanguis in vicina spatia effunderetur ; in fuggillatione autem » fanguis valida preffione ingreditur vafa aliena, integra tamen : » unde etiam suggillatio potius in vicinia, quam in ipso loco » contufo hæret ». Hic, amore veri, versatilem adnotare jubemus clar. Auctoris doctrinam, qui in proximè superiori paragrapho, quali nescius falsi, ex mente Hippocratis, dicebat nullum ferè vas, nullam musculi tendinisve fibram observari in corpore, quin hæreant in membrana facile dilatabili, cellulis plurimis cum se mutuo communicantibus, constante; sicque concludit: Minora ergo hac cava per omne corpus dispersa harent, & poterunt repleri humoribus ex fractis vafis effusis. " Patet autem facile » ecchymolin & fuggillationem fœpè fe mutuò comitari post » validas contufiones : undè etiam apud auctores hæc vocabula » confunduntur ».

Ex

(a) Comment in Boerhav. Aphoris. 324.

Ex hac animadversione nonne mirum quod Clarif. Conmentator Aphorifmorum Boerrhavii De cognoscendis & curandis morbis, in vitium ducentis culpæ fugam fecerit, & arte caruerit, dicens §. 1151, maculas scorbuticorum caruleas, rubras, flavas, nigricantes, ab extravasato sub cute sanguine productas, observatas fuisse, proùt sanguis extravasatus colorem mutaverat, dum vel coagulatus & niger manabat; vel incipiens dissolvi, per varios colorum gradus transibat, antè quàm penitùs dispareret, simili omninò modo ac in contufionibus apparet. Subjungit Clar. Auctor magnam effe affinitatem inter maculas scorbuticas, & mutationem coloris in cute, quæ Contusionis progressum sequitur. » In utroque » enim casu, extravasati humores sub integris integumentis » hærent; in utroque casu vasa rupta sunt; & videtur in » scorbuto à causis internis nasci similis conditio, qualis à » causa externa contundente nasci solet; vasorum nempè rup-» tura & liquidorum extravasatio. » Num dici possunt affines morbi tàm diverse nature? Minus in arte peritis mentitur fucata cutis; nonnullos enim decepit purpureus color, & macula livida sponte suborta, latiusque diffusa ad femoris partem superiorem & anteriorem in gravidis, integrà valetudine fruentibus, quas Dyscrafiæ scorbuticæ insimulabant, extincta Anatomiæ face docentis rotunda uteri ligamenta, per annulos musculorum abdominis transeuntia, in pinguedine juxtà inguina terminari, & plexu vasculoso constare; cujus distractio, ab utero nimis distenso, suggillationis exterioris fit causa.

Quanti intersit in Pathologia Ecchymosium & suggillationem signis propriis distinguere, ex dictis sat conspicuum: sed accurationis & diligentioris inter eas discriminis annotandi summa in usu forensi necessitas ex dicendis patebit. Cum verd

17

fégniùs irritent animos congestæ præceptiones quàm exempla; juvat varios hâc de re casus exponere, ut in unoquoque, narratio facti vicaria, rem oculis quasi præsentem fideliter sistat.

1. Augustoduni, die 6 Septembris, anno 1755, horâ nonâi ferotinâ, nobilis quidam Juveniş, qui in equestri turmâ Sclopetariorum Domûs Regiz, bellicz disciplinz tirocinia posuerat, cum duobus causarum Patronis vehementiùs verbis jurgabatur; dein, licèt ense districto, metnendum non se przbuit: pugniscertantes inermem eum humi abjecerunt, & acceptam injutiam, prz pudore, filentio dissimulavit. Quotidianâ consuetudine civium cæribus comiter adstans, sociales circulos frequens consectabatur usquè ad decimam quartam à rixâ diem, quâ valetudinis prospetitate utentem dicitur variolis, tunc in utbe malignè grassantibus, fuisse correptum, & ipsâ eâdem die, 21. Septembris, fato functus est, horâ post meridiem decimâ.

De pœnà percufforibus infligendà Pater defuncti cogitans, capitaliter Patronos apud Judices inceffit. De legitimo foro lite obortà, infpectio cadaveris ad diem Octobris 28, procraftinatur, elapfis à morte 37 diebus. Exhumato, Prætoris Urbani juffu, cadavere, omnes Medici & Chirurgi Augustodunenses inquirunt, & communi confilio concludunt, Ecchymosim & plurimas fe vidisfe in capite contusiones, quarum major in parte postica, cum cruoris nigri, partim fluidi, congestione :: cranium fuisfe integrum, in eoque partes contentas absque læfione: commemoratur etiam de Contusionibus in Hypocondriorum regione & femoribus, ab instrumento contundente, uti fustibus, lapidibus & aliis.

Hanc ad Judices referiptionem impugnant Rei, irritam nulliusque ponderis, & reipfa, & vitiofo ritu, statuentes. Emendandæ renantiationi non patebat aditus, quippè cum eams subscripferint omnes in utrâque Medicina Magistri; sicque secundo examini omnis via erat præclusa.

Misso memoriali libello, Parifios, Montem-pessulanum & Nemausum, opem & auxilium Medicos rogante, qui, posthabit judiciaria Augustodunensi renuntiatione, causam Reis adjudicarunt, proprio Marte affeverantes lividas maculas non à causa externa contundente ortas, sed à sanguine in corporis periphæriam impulso per vim morbi & instante morte, in ultimo animæ secedentis conatu, ut videre est in omnibus ferè cadaveribus; præsertim si morbus à putridis humoribus processerit. Sed quid restificationes extraneæ de non visis, fine constante corpore delicti, vanæ proficiunt? Quis enim ignorat fumptibus & inftigatione litigantium, quorum interest, hæc scripta officiose fieri, unde nullius sunt auctoritatis coram Judicibus. Si non certæ fidei viderentur ea quæ de cadavere examinato in acta relata sunt, iis refragari posse ratio & aquitas jubent. Sed tunc testimonii recognitio Viris in arte peritioribus committenda, quorum munus est ex æquo & incorrupta fide quidquid contra artis cognitiones & præcepta, errore vel imperitià peccatum fuerit, investigare, que emendanda proponere, ut irrita habeatur renuntiatio à minus expertis tradita : sed malè cedunt confilia quæ contrariam opinionem fine probationibus proferunt, uni è partibus adversis opportune patrocinantia.

Quid jàm de Augustodunensi relatione Anatomicâ sentiendum sit, judicatu facile. Ex Artis legibus inquirendum in figuram & magnitudinem instrumenti vulnetantis; de naturâ & usu partium læsarum; an lethale vulnus fuerit, & quâ de causa; quæ symptomata vulnus instictum ad mortem usquè secuta sint : nihil horum in renuntiatione : non constat de certitudine facti physicâ : ergò nullum existit, quod vocant, corpus delicti. Nihilominus re auditâ ex utrâque parte, litem diremerunt inferiores Judices, damnando unum è Reis ad exportationem bien-

Cij

nem (bannissement) ad mulctam ergà Regem, ad folvenda decem librarum millia, & ad litis expensas. Alteri autem Reo, quòd rixæ testis socium vexatorem non dehortatus sit, imposita suit pæna solvendi duo millia librarum & expensas, secedendique ad quinque annos à præsentia Patris filii defuncti in quocumque sociali civium congressu.

A tàm damnoso judicio ad supremam Divionensem Curiam suit provocatio. Ibì, scriptis, contrascriptis, consutationibus, iteratis responsionibus, inter litigantes ex utrâque parte actum, ità ut implicata & obscurata veriùs quàm explicata fuerit controversia. Pro Patre defuncti certabant tanquàm de vitâ & sanguine: litigio ministrare non puduit Artis salutaris Magistros, & sorensium quasi æmulatores, arte subdola uti: virtute enim mentis imaginum fictricis varias excogitarunt læsiones minimè visas, nec prorsus comprobatas, ut causæ prodessent. Ab omni exprobratione immunes essent Reorum defensores, si iis de ignoto disserendi nulla fuisset cupido.

In folvendis quæstionibus physico-legalibus primaria lex eft ut clarè, distinctè & evidenter posita sit facti certitudo. Cadaveris inspectio legalis est actus publicus detegendæ mortis causa institutus. Livores, maculas in corpore visas, Augustodunensis relatio percussionibus assignat : negant consulti Medici Parisienses; macularumque lividarum causam, verum è longinquo, vident in putrida humorum dissolutione. Sed quæ ratio negati daretur ? Cui ex contrariis assertionibus adhibendæ fides ? Certè quidem ut jam Paraus noster observavit, post mortem funt eruptiones, nondum scilicet restincto humorum fervore qui putredinis est soboles: quare tunc putredinos calor; qui sub mortem plurimus est, in cutem excrementitios humores excernit, macularum materiam. An ergò in hoc notitiæ genere incertum fit de percussionibus & maculis inspectis judicium ? Prudenti sectione res investiganda, ut constet de vasorum distruptione, de corpore delicti, & congestione fanguinis abscissis partibus, si sit Ecchymosis à corpore contundente; & de integritate cutis & substrati textûs cellularis, in suggillationibus à causa interna oriundis. Sed cultro Anatomico docta manus agat, monente Claris. Vanswieten »; nàm sæpè quando Im-» periti cadaver examinant, non tàm lustrant vulnera, quàm » faciunt. »

Collegarum chirographis socium nomen subscribere rogatus denegavit Clar. M. Aftruc ; nec benigne invehitur in Auguftodunenses, qui triginta septem abhinc diebus post inhumationem, de corpore exhumato judicium facere ausi fuerint : tùm stans à causa Reorum contendit ementitam in occipite Ecchymofim, quippè cum sanguis inter spatium sexdecim dierum à rixa ad mortem, vel reforbtus, vel in pus conversus, aut fluiditate privatus, cum coloris mutatione, fuisset à calore partium, vi pulsante arteriarum, & influxu naturali spirituum. Quod argumentum victrici ratione infirmavit Clar. D. Fournier, Medicus Divionensis, Clar. Vanswieten auctoritate fretus, dicentis, Commentario in Aphorifmum Boerrhavii 172, ratione effusi fanguinis Galenum jam monuisse, suppurationis nomine hîc intelligi omnem fanguinis corruptelam, non autem conversionem in pus propriè, dictam ... " Si nullus aeri accessus detur, porest sanguis effusus » diù fine corruptione manere, imò sensim extenuatus iterum » reforberi finè noxà, uti sæpè post validas contusiones appa-» ret, quando fanguis, vasis fractis, fub cute integrà effusus, » per menfem & ultrà fæpè hæret, fenfim iterum disparens » finê ullo malo. » Quidquid id fuerir, cum nulla fuborta fint fymptomata, huic Ecchymofi caufa mortis nullo modo tribuenda. Litigiofas ambages non fine magno fumptu, & anxias curas disturbasset docta renuntiatio ex legibus Artis expedita, Tandem die 5 Martii, tantas composuit lites suprema Curia, dimiffis ab infimulatione homicidii caufarum Patronis-

II. In humano corpore fanguis à corde in atterias expellitur ; ad illas redux per venas: sed anatomica observatione notum, à morte, quocumque modo moriens è vitâ discesserit, venas fanguine plenissimas esse, arteriasque in cadavere modicum fanguinis continere. Suggillationes majores fiunt ab hoc fanguinis transitu in venas minimas ad cutem usquè, & suffusione in textûs adiposi cellulas, in iis præsertim quibus violenta mors obtigit ; quod videre est in suffocatis à carbonum vapore inspirato ; & etiam, quibus laqueo collum torquetur : livent brachia & crura, eò intensiùs quòd fuerint fanguinei temperamenti & ætatis vegetiotis. Nulla in his fuggillationibus artuum fubcutanea læsio anatomice perquirenda : sed admonendi Attis cultores quibus inculta effet in hoc genere doctrina, cultro anatomico sapè investigandam esse veritatem, ut certò noscatur corpus delicti. In judicium nonnunquàm venit, An qui fune suspensus cernitur, vel vivus vel mortuus suspensus sit. Ex Pareo, libro de Renuntiationibus: si vivus suspensus fuerit, funis vestigium in cervicis ac juguli circumferentia relictum, rubrum, livens aut nigricans apparebit, cutisque circumcontracta ac rugofa, propter eam quam funis fecerit compressionem... Livebunt etiam brachia & crura totaque facies, &c. Contrà, in suspenso cadavere, nihil horum apparebit, ne funis quidem in collo vestigium rubrum aut livens, sed simili planè cum reliquis corporis partibus colore.

Crefcente in dies Arte, uberiorem doctrinam nobis tranfmisit observatio & experientia. J. Bohnius, Professor Lipsiens meritissimus, ad calcem libri de *Renuntiatione vulnerum*, dissertationis lucidioris auctor est super hauc quassionem, An quis vivus mortuusve suspensa fuerit? Sequentem casum, cognitu necessarium refert, de cadavere post mortem suspenso. » Fæminæ cujusdam suspensa nec facies, nec collum, nec humeri » cum thorace, peregrino colore imbuti, nec oculi prominentes, nec lingua tumida ac nigra, nec laquei vestigium, deprehensa
fuerunt; utrumque potiùs abdominis latus, à costis nothis,
lumbi ad podicem usquè, ac femora livida, susce atque
sus susce at susce and susce at the sum of the susce at the susce at

Hæc autem fuggillatio à verberibus, quantum differat à fuggillatione in femoribus strangulatorum conspicuâ, judicandum. Ab ipsus causa ; cutis exterior læsa est, & tumoribus ramos surculosos quasi referentibus sulcata, præsertim in its qui virgis ac flagellis cæderentur.

Sed in cafu difficiliori novum lumen protulit non mediocri intelligentià instructus Chirurgus villanus cujus nomen desideratur.

Validis ardens animis Filius-Familias annum agens decimumoctavum, suspensus in arbore visus eft, die Augusti 12 janno 1736. Patrem incarceratum, incarceratas novercam tresque defuncti forores, decretà corporis comprehensione, ob concitatum rumorem publicum, tanquàm infontes dimisit pro Rege causarum Cognitor; sufpensumque Autochirum judicans, quod sibi ipfi propriis manibus nortem confeiverit, rigide, ad juris criminalis formulam, cadaver ejus dehonestandum censuit. Res ad fupremam Aquifextanam in Provincia Curiam delata, in contrarium ceffit, perspicacius inquista ab illustr. & doctrina? spectabili viro D. de Gueidan, tunc temporis Advocato Generali. Indubia quidem aderant strangulationis signa : sed exobfervatione Chirurgica, vestigium collo contufo cum fuggil-latione impressum, horizontaliter & immediate fupra scapulas. cernebatur, ità ut humi proftratus, fune torto supremum diem: adolescens obierit; dein ad arboris ramum sublatus, suspensorii laquei vestigium mento tenus, obliquè ad cervicem apparebat: absque alla coloris in hoc cutis sulco mutatione. Immanis infupet fævitiæ alia exhibebat indicia examinatum attentiùs cadaver; deprefis in os dentibus fanguine tinctis, per comprefionem violentam à pede patris homicidæ (a). Hinc quantâ cum cautelâ fit agendum in relationibus forenfibus, videtur; quàm prudenter & circumfpectè res intueri oporteat. In allato cafu fagacior obfervatio anatomica lucem emifit; pari ftudio facta cadaveris infpectio fcandalum Tolofanum amovisfet, dubia aperiens, & de jugulato cive Themidis gladio, an jure, an immeritò, conftaret ex certitudine facti clariùs, ut par erat, probatâ. In hoc cardine, necessario & absolutè vertuntur res criminales : certitudo facti physica, corpus delicti constituit, quam fententiam verbis iterare nos non piget : investigationi anatomicæ, à peritis, verè congruit Santolii carmen, inferiptum in Castelleti camerâ criminali :

#### Sontibus unde tremor, civibus inde salus.

III. Gravis quæftionis folutio à vulgari intelligentiâ remotior eft, quàm ut quifque judicium certum dicere valeat. Re minùs intellectâ, quid veri, quid documenti emergeret? Et, ut cum erudito Scriptore ineuntis feculi XVII loquamur, languentes & oleo defectæ lampades tenue lumen fpargunt. Sed ab indoctâ renunciatione quot infurgunt mala, & quidem horrenda? Decipiuntur Judices; afpectu terribili incedunt Pœnæ fcelerum ultrices ; innocentiâ fuâ freti, immerentes premuntur; feriùsque, cum acerbo & fupervacuo animi fenfu difcernitur fruftratam fuiffe caufæ intelligentiam: hæc aliquot exemplis ad rem noftram redeuntibus, probanda.

Castri Albiensium, Petrus-Paulus Sirven iniquè pœnam occi-

(a) Vid. quam edidit differtationem Clar. Actus Præses, anno 1763, sub titulo: Mémoire sur une question anatomique relative à la Jurisprudence, dans lequel on établit les principes pour distinguer, à l'inspettion d'un corps trouvé pendu, les signes du SUICIDE d'avec ceux de l'ASSASSINAT.

fæ

fæ puellæ, quæ, primis diebus anni 1762, feipfam præcipitem in puteum dederat, capite expendisser, si relationis ex inspecto cadavere vitia non patefecisser Cl. Actûs Præses; ex quo in possessionem famæ, bonorum, vitâ salvâ, restitutus fuit prudenter ab aliquot annis Contumax.

Non minùs Artis regulis & præceptis, quàm officio fuo defuerunt cadaveris Examinatores. Ex eò quòd nulla apparuerint (quæ penitùs ignorabant, ut patet ex eorum legali relatione) figna fubmerforum mortem indicantia, inferre fas non erat puellam priùs à ficario fuisse interfectam, dein in puteum projectam. Sed ex ipfâ præcipiti in puteum prolapsione, ictu crebro, contra putei parietes quasi arietante capite, ex iteratis, antè quàm ad aquam putei pervenerit, percussionibus, ad stygias undas penetravit infelix ex alienatione mentis puella. Tumor à contusione aderat in regione ossis frontis; at, nec fectione anatomicâ an os fractum fuerit, an quid fanguinis in interiorem calvatiam effusum, nequaquam investigavêre. Meris conjecturis & levioribus præsumptionibus innituntur, cùm de corpore delicti certo certiùs constare debuisset.

Collum, in toto orbe, fanguine extravafato turgidum, fuggillatum anteriùs à mento ad claviculas, lividas carnes, collique in omnem fenfum mobilitatem habuerunt pro fignis fuffocationis à caufâ violentâ exteriùs & nefariè admotâ, cùm hæc omnia potens & graviffimum præbeant argumentum fracturæ vertebrarum cervicalium.

IV. Indiligentiæ potiùs quàm infcitiæ exprobrationem meruêre ea referendo quæ in cadavere obfervabant Audomaropoli (*St. Omer*, ) Medicus & Chirurgi, Magistratûs rogatu deponentes de causa morris viduæ *Monbailli*, 28 Julii 1772. Tota facies suggillata; nares coagulato cruore oppletæ; pectus antrorstum, brachii utriusque pars superior, livida; vulnus subter supercilium dextrum in orbitam penetrans; omnia viscera

D

in statu naturali; nihil h ° rum ex ipså relatione juridicâ potuit esse mortis subitanez causa: quas præter Naturam viderunt læssiones, vel à casu, vel à corpore contundente sactas, incerti statuentes ; vulnus autem supercilii ab instrumento pungente & secant e, putà cultro, vitro, &c.

Infaustus vulgi rumor reum fecit defunctæ filium, & parricidam judicavit Suprema in causis 'criminalibus Atrebas Curia, infontemque summo supplicio mactavit, pugno secto; brachiis, femoribus, cruribus & lumbis vecte serreo fractis, vivum igni concremandum tradidit.

In tam horrendâ calamitate, Martyris uxori ad patibulum damnatæ, & cafu felici gravidæ, patrocinati funt viri humaniores, opemque Clar. Actûs Præsidis esserit i funt viri humaniores, fultatione, Januarii die 8, anno 1771, nullum esserit corpus delicti, nec à percussore interfectam mulierem, probavit; sed Apoplexia temulenta correptam incidisse in angulum arcæ, unde vulnus suprà oculum, suggillationes in facie & aliis partibus, & ruptis à commotione vasis, nares cruore repletæ, &c. Certè noluit propitiam ferre sententiam, sciens ex Sebizio, Professore Argentinensi, de Jud. informat. peccatum maximum fervare velle, quem, ob vulnus illatum lethale, leges homicidarum pœnâ damnarunt.

Quas interposuit auctoritates maximi sunt ponderis in re tam gravi dijudicandâ. Nulla sit in renuntiatione mentio obesitatis, & veteris consuctudinis multo vino, vel aquâ-vitæ sefe inebriandi. Cadaverum per Perito's Instratio, quoad reliquas circumstantias, imprimis Procatarxin morbosam, in Judicio accuratiùs enunciando insigni pollet emolumento. (a). Obesi admodum habitûs homines & vini intemperantes repentinæ morti

(a) Bohnius, de Renunciatione vulnerum cap. 3. de deponendi ratione & mode.

obnoxios effe, notat Illust. Lancist, Archiater Pontificius. De Apoplexiâ agens celeb. Forestus, primam observationem refert de quodam crapulæ dedito plethorâ abundante. Ex Weffero, tract. de Apoplexiâ, constat ebriositatem, hujus morbi frequentiora dare semina. Aperto capite ebriosi intrà pauca hotas apoplecticè fato functi, superficies cerebri, ejus cavitates & cranii basis sanguine extravasato replebantur. Hoe tamen certum, inquit Claris. Observator, nullam causam violentam externam, sive ictum, sive casum, tantæ rupturæ vasorum sanguiserorum auctorem præcessifie : Historia morborum Wratislaviensium ab Hallero edita, notat expresse, notorios

vini abufus, multos, optimi aliàs habitûs, in Apoplexiam præcipitavisse. Acta Medicorum Berolinensium memorant militem, sangui-

nei temperamenti, optimâ valetudine fruentem, fubitaneâ morte extinctum. Externè totum corpus, fanguine fuffufum undique livebat : quod Berolini obfervabant, anno 1720, vifum est Autodomati, anno 1770 : ergò à fuggillationibus in pectore non rectè arguitur contufum fuisse pectus à violentiis externis. Hoc etiam notandum, quòd in investigatione anatom câ militis Pruffici, cùm capitis integumenta inciderentur, statim sub eute multum studi sanguinis occurrisse; inque magnâ quantitate, ( funt ipfa Relationis verba ) circiter ad tres mensura partes, dùm cutis removebatur, studies. Claris. Morgagni refert in ebrietate mortuo vasa piz-matris & plexûs choroidei adeò referta fanguine, ab eoque dilatata, ut nunquam magis vidisse meminerit (a). Sæpè ebrius, inquit, quæ res quantum ad copiam fanguinis augendam, & ad vasa quæ intrà cranium funt, infirmanda

Dij

valeat, facilè intelligitur. De alio in crapula mortuo dicit Clar. Auctor quòd faciei musculos omnes, interjectas membranas & glandulas parotides fuscus ex coccineo rubor infecerat (a). Hinc Lancisium monitorem audiant de lethalitate vulnerum Renuntiatores, cum dicit : » in hâc re cautos velim, » tam ipfos Medicos, qui propriam aliquandò fententiam » pro usu forensi interponere debent, quàm Judices puni-» turos eos qui etiamsi levi impulsu dejecerint ebrium, vel quemcumque alium, si hic statim de vita obierit, illatæ mortis » fiunt rei. » (b) Quæ ad rem Monbailli maximè congruunt.

Notum fit judices deceptos, quibufque mandata fuit litis recognitio, folemni judicio famam filii Monbailli in integrum reftituisse; ab omni criminis fufpicione liberatam uxorem fuperstitem; confultationis Cl. actús Præsidis laudabili facta in Arresto mentione. Admonitos infuper voluerunt de 'attentâ circumspectione habendâ in renunciationibus fuis, Medicos & Chirurgos, causas mortis proximas & remotas verbis expressis declarando, rationesque doctrinæ, vel opinionis circa res observatas. Quod ipsa ratio fuadet & jubet, jam Carolus V, Imperator Romanus, præseripserat, cadaveris sectionem legalem & læsionum in eo præsentium inspectionem pro fundamento totius processis inquisitorii ponendam esse, ferið in Constitutione Criminali præcipiens.

Celeberrimo VOLTAIRE, navis litterariæ in puppi fedenti, & clavum fummâ cum laude moderanti, quàm maximus poterat habitus est honos ab iis qui politioribus delectantur studiis, quòd in causis Sirven & Monbailli animos moverit, slorenti & eleganti dicendi formâ. Sed quid sunt hæ:

(a) Lib. IV. Epift. 52. articul. 30.

Di

(b) De fubit. mort. lib. 1. cap. s. pag. 30;

illecebræ, nisi arcus coloratus ! Ex corpore delicti statuitur judicium: undè verum patrocinium penes est Artis nostræ Magistros. Hâc de re audiendus Constitutionis Criminalis Carolinæ Commentator, dum ait..... Si inspectio que ad corpus delicti spectat, omittatur, ob defectum certæ scientiæ, an vulnus fuerit lethale vel non, pæna ordinaria adhiberi nequit, quippè que nunquam decerni potest, nisi ubi constiterit de vulneris lethalitate, de quâ tamen judex certus esse non potest, nisi facta priùs diligenter cadaveris inspectione.

Plurimos alios casus non minoris momenti silemus, quos elucidarunt Cl. Actûs Præsidis Consultationes, annuentibus Tribunalibus acceptas; has disceptationis nostræ limites referre vetant. Pluribus hic supersedemus, spem prosuturæ doctrinæ expectantes.

HAS THESES, Deo juvante, & Praside M. ANTONIO LOUIS, Scholarum Professore Regio, Academia Regia Chirurgia Seeretario perpetuo, Regio librorum Censore, in Castris & Regis exercitibus à cansiliis Chirurgicis, Nosocomiarum Militarium Regni Inspectore, Consultissime Facultatis in Universitate Paristenst Doctore, in supremo Senatu Patrono, & Regiá Monspelienst Scientiarum Societate, Regii Medicine Collegii Nanceiani, & Academia Scientiarum Divionensis Collegá Honorario, Academ. Lugd. Rothomag. Metens. Gottingens. Apathistarum & botanic. Florentina. Bonon. Paduan: Socio, in Medicina Facultate Hala-Magdebugicá Chirurgia Doctore; tueri conabitur ANTONIUS-LUDOVICUS-FRANCISCUS MERTRUD, Eques, artium liberalium in almá Universitate Paristensi Magister, Facultatis medicina Nanceiana Doctor.

FINIS

illoreben mit neue es fanne lais corpare delich famitter fadiciting: and versus streethaum cover all strie andre Masuiters size dave individue Configuration's Criminal's Carolina Commentation dim mitan. Si sofreilig que ad crepus del Cl Builles, continuents of defedire cores friends, an utlans fueric Lashale ver non y preise trafficienties additions makers, adjand que raurguma decirini pareal, histighi emplizzeis air valzaris leihulizzer ; de que comm ficher service effe nou porge y nif faille prais Plarimos alios esfas non minoris momenti flemus , quas elucidadante Cie Achas Bereliefis Confulrationes, anne anzibus Tribimabiras acceptus ; has disseprationis nother l'mires referro verner. Plaribas ble fugerfedemus Afrenheptofusture dofficient okpe65412145: HAS THEFES, Des in may & Fight M. Astronio Labors, or Sologiarums Professore Regio , Scalemia Megia Chirargia Seinterviewin prepiero , Region Williamon Confort, in Calinis & Margie deer citibus 2 7 Mis Chirary it's , Mellerni wuns Mi-Investion Royal Infordiors, Googshiffind Facultana in Univerfices Parifiant Duffore fin forroms Seman Parsons, ? Resid Monfeellenfe Sei Venerum Suciesare , Regii Medie'ne Collogii Nanceiani & Academia Scienciarum Divionenfis College Heyraria , Acalene Lugde Rochemer, Materia, Gottingens. Aprili and S batenin Flegueine. Banan. Dadate. Socio, in Medicine Futurione Male Magdinggioi Chirurgia Doffore; tatri constitut ANTONICOLLUDOVICUS-FRANCISCUS MERTRUN, Emers, avism liberation in. eimit. Universitate Parificult Magzlar, Lacultatis medicina Manceinna Loulor. 12 1 M I I