Catalogue of the library of the Ophthalmological Society of Great Britain.

Contributors

Archer, J. Beithin Central London Orthopaedic Hospital. University College, London. Library Services

Publication/Creation

London: printed by Adlard and Son, 1899.

Persistent URL

https://wellcomecollection.org/works/e744v93s

Provider

University College London


License and attribution

This material has been provided by This material has been provided by UCL Library Services. The original may be consulted at UCL (University College London) where the originals may be consulted.


This work has been identified as being free of known restrictions under copyright law, including all related and neighbouring rights and is being made available under the Creative Commons, Public Domain Mark.

You can copy, modify, distribute and perform the work, even for commercial purposes, without asking permission.






C. L. O. H. MEDICAL SCHOOL LIBRARY



Presented by.
I Butten On Arer.



THE INSTITUTE OPHTHALMOLOGY

EX LIBRIS

Digitized by the Internet Archive in 2014

https://archive.org/details/b21286218

CATALOGUE

OF THE

LIBRARY

OF THE

OPHTHALMOLOGICAL SOCIETY

OF THE

UNITED KINGDOM.


THIRD EDITION.

LONDON:

PRINTED BY ADLARD AND SON,
BARTHOLOMEW CLOSE, E.C., AND 20, HANOVER SQUARE, W.

1899.

Price One Shilling.



PREFACE TO THE THIRD EDITION.

The Library was founded in 1884, when about a hundred books were presented by members of the Society, and a handsome bookcase and cabinet by Sir William Bowman.

Dr. Abercrombie, one of the secretaries, acted as Honorary Librarian until 1885, when Mr. W. Adams Frost was elected.

The present edition of the Catalogue is the third; the first was published in 1887, the second in 1893.

As in previous editions, the titles of the books are not given in full, nor the place of publication, but the date is given whenever it could be ascertained.

The language in which the title is printed is, as a rule, the same as that of the work. When this is not the case the latter is indicated in brackets (Fr. = French; G. = German; D. = Dutch, &c.).

Works of joint authorship are catalogued under both names, but the fuller title will be found under that which appears first on the title-page.

In the case of reprints from periodicals the source of the paper is usually indicated by an abbreviated title in brackets.

Two catalogues are kept in the Library, the one is arranged under *Authors*, and the other under *Subjects*. The former has recently been rearranged as a card catalogue.

A list of additions to the Library will be sent to members each year with the 'Transactions' until a new edition of the catalogue is issued.

It is the wish of the Council to make the Library as complete as possible, and it is hoped that members will further this by presenting rare or important works as opportunities arise.

Members requiring books that are not in the Library should enter the titles in the Requisition Book. The advisability of procuring them will then be considered.

Members are requested to indicate to the Librarian any errors in the catalogue, with a view to their correction in a future edition.

W. ADAMS FROST,

Honorary Librarian.

October, 1899.

LIBRARY RULES.

- 1. The Library shall be open at the same hours as that of the Medical Society, viz. from 1 p.m. to 6 p.m. daily, except on Saturdays, when it will be closed at 3 p.m.
- 2. Members will be entitled to read the books belonging to the Society at 11, Chandos Street, between those hours,* or to take them out on signing a book provided for that purpose. But any books of extraordinary value may be placed by the Council on a separate list, such books not being allowed to be removed from the Library.
- 3. A large number of the current periodicals will be accessible to members in the Library. These will not be allowed to be taken out of the Library.
- 4. A book must be returned at the expiration of a fortnight if wanted by any other member. The Librarian will in such a case write to the member in whose name the book was taken out.
- 5. If the book be not returned within four days of such notice, a fine of 6d, will be charged for each day that the book is retained beyond such days of grace.
- 6. Instruments and drawings cannot be taken out of the Library except with the express permission of the Council.
- 7. A member taking out a book will be held responsible for its being returned in good condition.
- * Members resident in the country can obtain books by writing to the Resident Librarian (11, Chandos Street, W.), and transmitting the cost of postage. Such books are sent at the borrower's risk.

PERIODICAL LITERATURE

TAKEN IN BY THE OPHTHALMOLOGICAL SOCIETY.

(The series are complete unless otherwise stated.)

AMERICAN JOURNAL OF OPHTHALMOLOGY; Vol. XII imperfect (Am. J. O.) Annales d'Oculistiques from 1851; 1863 missing. (An. d'O.) ARCHIV FÜR AUGENHEILKUNDE. Knapp. (K.'s Arch. G.) ARCHIVES DE NEUROLOGIE. (A. N.) —— D'OPHTALMOLOGIE from 1884. (A. d'O:) — FÜR OPHTHALMOLOGIE. Graefe. (A. f. O.) —— of Ophthalmology. Knapp. (K.'s Arch. Am.) BERICHT DER OPHTHALMOLOGISCHE GESELLSCHAFT IN HEIDEL-BERG from 1860. (Ber. O. Ges.) Brain. (B.) BULLETINS DE LA SOCIÉTÉ FRANÇAISE D'OPHTALMOLOGIE. (S. Fr. d'O.) CENTRALBLATT FÜR PRAKTISCHE AUGENHEILKUNDE from 1879. (C.) Klinische Monatsblätter für Augenheilkunde. Zehender. From 1864. (Missing 1880. Imperfect 1868.) (Z.) Nagel's Jahresbericht for 1883 et seq. OPHTHALMIC RECORD. Chicago. (Oph. Rec.) OPHTHALMIC REVIEW. (O. R.) RECUEIL D'OPHTALMOLOGIE from 1884. (Rec. d'O.) REVUE GÉNÉRALE D'OPHTALMOLOGIE. (Rev. d'O.) ROYAL LONDON OPHTHALMIC HOSPITAL REPORTS. (O. H. R.) TRANSACTIONS OF THE AMERICAN OPHTHALMOLOGICAL SOCIETY. (Tr. Am. O. S.) TRANSACTIONS OF THE OPHTHALMOLOGICAL SOCIETY OF THE UNITED KINGDOM. (Tr. O. S.) Zeitschrift für Psychologie und Physiologie der Sinnes-ORGANE. Leipzig.

Zeitschrift für vergleichenden Augenheilkunde. (Z. vergl.

Aug.)

CATALOGUE OF THE LIBRARY.

Books marked thus * cannot be taken from the Library. Books marked thus † are in Duplicate.

ABADIE, Charles. Étude sur la Myopie.	1870
ABEL, Prof. F. A., and G. G. STOKES. Report on the Relative Visibility of Military Uniforms.	
Abney, Captain W. de W. The Numerical Registration of Colour.	1891
——— Colour Vision. The Tyndall Lectures.	1894
—— The Sensitiveness of the Retina to Light and Colour.	1897
ABRAM, John Hill. Exophthalmic Goitre.	1895
Adams, James E. Obituary notice of.	1890
Adams, Percy T. Hop-pickers' Ophthalmia.	1803
ADAMS, Wm. Entropion, Artificial Pupil, and Cataract.	1812
— A Practical Inquiry into Causes of Frequent Failure	
of Depression and Extraction of Cataract.	1817
— A Treatise on Artificial Pupil.	1819
Adamuk. Versuche über den Einfluss des Sympathicus und	
Trigeminus auf Druck und Filtration im Auge.	1864
Adler, Hans. Augenkrankheiten nach Variola.	1875
— Drei Fälle Jequirity-Ophthalmie.	1883
—— Bekämpfung der Blennorrhæa Neonatorum.	1883
AGNEW, C. R. The Insufficiency of the Ophthalmoscope as	
a sole Test of Refraction.	1880
——— Persistent Pupillary Membrane. Three Cases.	1880

Agostini, De. Pincers for Examination of Fornix Conjunctivæ Superior.	
AIRY, Hubert. On a Distinct Form of Transient Hemiopsia.	1870
Albert, Jules. Recherches sur l'Acuité visuelle plusieurs Années après les Opérations de Cataracte.	1876
Albrand and Schöler.	
Alcalai, Sasson. Ein Fall von Cysticercus des Auges, Gehirns, und Ruckenmarks.	1895
ALEXANDER, Alexander. A Treatise on the Nature of Vision.	1833
Alexander, Dr. Syphilis und Auge.	1888
— Neue Erfahrungen über luetische Augenkrank- heiten.	1895
— Ueber Gefässveränderungen bei syphilitischen Augen- krankheiten.	1895
Allbutt, Clifford. Use of the Ophthalmoscope in Diseases of the Nervous System and Kidneys.	1871
ALLEN, Grant. The Colour Sense, 2nd edition.	1892
Alt, Adolf. Histologie des Auges.	1880
Lectures on Human Eye. (An English Edition of "Histologie des Auges.")	1884
— Treatment of Cataract Cases without Bandages, &c. (review). ALVAREZ et Roy. Tuberculosis de la Cornée.	1887
Amblard, Élie. Des Injections de Formol dans le Traite-	
ment des Suppurations lacrymales.	1895
American Journal of Ophthalmology; Vol. XII imperfect.	
*Ammon, Fredricus A. Zeitschrift für die Ophthalmologie, Vols. 1—v.	831-7
*—— De Iritide.	1838
Chirurgie. Three vols. (all published). 1838—	-1840
— Klinische Darstellungen der Krankheiten und Bildungsfehler des menschlichen Auges. 1841 –	1847
Anagnostakis, Audré. Sur l'Extraction de la Cataract chez les Anciens.	1878
Andrews, J. A. Osteomata of Orbit and Neighbouring Sinuses.	1887
— Enucleation during Panophthalmitis.	1888
——— Primary Sarcoma of Iris.	1889
——— Purulent Ophthalmia—Ætiology and Treatment.	1890

Anel, Dominique. Nouvelle Méthode de guérir les Fistules lacrimales.	1713
Angelucci, Arnaldo. Ricerche istologiche sull' epitelio retinico dei Vertebrati.	1878
——— Sullo sziluppo e struttura del tratto uveale anteriore.	1880
Untersuchungen über die Schthätigheit der Netzhaut und des Gehirns.	
und Aubert. Beobachtungen über die zur Accommodation erfordlichen Zeiten.	1880
Annales d'Oculistiques from 1851; 1863 missing.	
Annual of the Universal Medical Sciences, edited by Sajous.	
Appenzeller. Die Lehre der Erblichkeit des Grauen Staars.	1884
Archiv für Augenheilkunde. Knapp, Mauthner, Hirschberg, Schweigger.	
Archiv für Ophthalmologie. Albrecht von Graefe. Duplicates, Vols. 1 (Ab. 1) to vi.	
Archives de Neurologie.	
Archives d'Ophtalmologie. Edited by Jamain, Vols. 1—vi. Bound in 3 vols.	853-6
——— Panas, Landolt, &c., from 1884.	
Archives of Ophthalmology. Knapp and Schweigger.	
Arlt, Ferd. Die Krankheiten des Auges. 3 vols.	1860
— Bericht ü. d. Augenklinik der Weiner Universität.	863-5
— Die Pflege der Augen.	1865
Horizontaler Durchschnitt des Auges.	1875
Verletzungen des Auges.	1875
— Die Ursache und Entstehung der Kurzsichtigkeit.	1876
— Zur Lehre von Glaucom.	1884
Clinical Studies of Diseases of the Eye (Conjunctiva,	
Cornea, Iris). Translated by Ware.	1885
Armaignac, Henri. Traité Élémentaire d'Ophtalmoscopie.	1878
— Mémoires et Observations d'Ophtalmologie.	1889
Arnold, F. Anatomische und physiologische Untersuch- ungen über das Auge des Menschen.	1832
Assalini, Paolo. Observations on the Ophthalmy of Egypt. Translated from the French by Neale.	1804
Recherche sur le Pupille artificielle	1811

*Atlas of Ophthalmoscopy. Jaeger. Several editions.	
* — Liebreich.	
— Ophthalmoscopischer Atlas. Hugo Magnus.	
l'Ophtalmoscopie. Bouchut.	
*—— der pathologischen Anatomie des Augapsels. Pagen- stecher and Genth.	
—— zur pathologische Anatomie des Auges, von C. Wedl und E. Bock.	1886
AUBERT und Angellucci.	
Auerbach, Salomon. Ueber Ectopia Pupillæ Congenita (Cerectopie).	1883
Augé, A. L'influence de la Première Dentition sur le déve- loppement de la Blépharo-conjonctivite.	1881
Augenärztliche Unterrichtstafeln. Herausgegeben von H . $Magnus$.	
AULIKE, Max. Sympathische Ophthalmie und Opticus- resektion.	1895
AXENFELD, T., and Fick, A. E. Pathologie des Auges. Bericht über die Jahre 1895 and 1896. (Lubarsch-Ostertag, Ergeb., III Jahr., II Ab.)	1898
Ayres, S. C. A Case of Chloroma. With additional Microscopical Examination and Photograph (Am. J. O.).	1897
Baas, Karl. Das Gesichtsfeld.	1896
—— Die semiotische Bedeutung der Pupillenstorungen. (Sammlung der Augen, Bd. I, Hft. 3.)	1896
Die Augenerscheinungen der Tabes dorsalis und der multiplen Sclerose. Sammlung der Augen, Bd. II, Hft. 6.)	1898
Babuchin. Ueber der Bau der Netzhaut einiger Lungen- schnecken.	1865
Bach, L. Zwei Fälle von angeborener Augenmuskellähmung.	1892
Antisepsis und Asepsis in ihrer Bedeutung für das Auge. (Sammlung der Augen, Bd. I, Hft. 7.)	1897
— Die chronische (scrofulösen) Augenkrankheiten.	1899
Backhausen, Petrus. De Regeneratione Lentis Crystalli. Edited by Radius.	1830
Badat Clinique Ophtalmologique	1879

Badal. Influence du Diamètre de la Pupille sur l'Acuité	
visuelle.	1880
——————————————————————————————————————	1883
Bader, Chas. Ueber Extirpation des Augapfels.	1858
Natural and Morbid Changes in the Eye.	1868
——— Plates illustrating Natural and Morbid Changes.	
BAERENS, B. Fr. Dissertatio Systematis Lentis Crystallinæ.	1819
Baltz, Theodor Friedrich. Ueber die Aug-Entzündung der Europäischen Armeen.	1824
Bampfield, R. W. Essay on Hemeralopia or night-blindness, commonly called Nyctalopia. (MedChir. Trans.)	1814
Banister, Richard. A Treatise of One Hundred and Thirteen Cataractous Diseases of the Eyes.	1622
Barella, Wilhelm. Ueber einseitigen Exophthalmus bei Morbus Basedowii.	1894
Barfuss, F. W. Lehrbuch der Optik. 3rd edit., by Meisel.	1889
Barkau, Adolf. Entwickelungsgeschichte des Auges der Batrachier.	1866
Barlow, Thomas. Meningitis, Arteritis, and Choroiditis in a Child with Congenital Syphilis.	
Barlow and Macnamara.	
Barnes, S. Dentigerous Cyst of Orbit. (MedChir. Trans.)	1813
BARRETT, James W. The Velocity of Accommodation.	1886
Barthélemy, A. J. C. L'Examen de la Vision dans les Services publics.	1889
Bartisch, George. Augendienst.	1583
Baudry, S. Simulation de l'Amaurose.	1883
Bauer, Carl. Zur Casuistik der Verletzungen des Sehnerven.	1888
BAYER, Jos. Bildliche Darstellung des gesunden und kranken	1000
Augen unsere Hausthiere.	1891
BAYER, W. Ueber Retinitis pigmentosa.	1872
Beauvois, Fernand. Du Ptosis.	1884
Веск, A. Theodor. Ueber Elephantiasis des obern Augenlides.	1878
Beck, De.	
Beck, John. The Visional Sights as they appear at Intervals. (An account of the author's subjective visual sensations.	
MS.) Веск, К. J. Handbuch der Augenheilkunde. (2nd ed.)	1832

Gebiete der Augenheilkunde. (Atlas zur Augenheilkunde.)	1835
Becker, Otto. Ueber Retinitis Leucæmica. (K.'s Archiv	
G.)	1869
Atlas der pathologischen Topographie des Auges. Lieferungen 1—111.	874-8
——— Photographische Abbildungen von Durchschnitten gesunder und kranken Augen.	1875
*— Zur Anatomie der Gesunden und Kranken Linse. With Atlas.	1883
— Ueber Augenkrankheiten mit Rücksicht auf Localisation von Hirnleiden.	1886
— Die Universitäts - Augenklinik in Heidelberg. Zwanzig Jahre Klinischer Thätigkeit.	1888
——————————————————————————————————————	1888
Beer, George Joseph. Lehre der Augenkrankheiten. 2 vols.	1792
* Pflege gesunder und gewschächter Augen.	1800
Ansicht der Staphylomatösen metamorphosen des Auges und der künstlichen Pupillenbildung.	1806
- Lehre von den Augenkrankheiten. 2 vols. 1813 and	1817
Behring, Emil. Ueber Neurotomia opticociliaris.	1878
Behring und Wicherkiewicz. Ein Fall von Metastasirendem Chloro-Sarcom.	1882
Beiträge zur Augenheilkunde; herausgegeben von R . $Deutschmann$.	
Beiträge zur Psychologie und Physiologie der Sinnesorgane. 1890. Helmholtz.	
Bell, Sir Charles. On the Motions of the Eye, in Illustration of the Uses of the Muscles and Nerves of the Orbit.	
2 parts.	1823
Bell, F. Jeffrey. The Eye-like Spots in Fishes.	1000
Bellouard, Volny. De l'Hémianopsie.	1880
Bénac, Georges. Des Kératites cachectiques.	1881
Bénaky, N. P. Du Kératocone, et de sa Correction par les Verres Coniques.	1881
Benedict, Traugott Wilhelm Gustav. De Morbis Oculi Humani Inflammatoriis.	1811
Handbuch der praktischen Augenheilkunde. 5 vols.	322-5

Benson, A. Coloboma of Optic Nerve and Choroid. (O. R.)	1882
Bentzen, Chr. F. Ueber experimentelles Glaukom beim	
Kaninchen und über die Bedeutung des Kammerwinkels	1000
für den intraocularen Druck (A. f. O).	1895
and Th. Leber. Ueber die Filtration aus der vorderen	
Kammer bei normalen und glaucomatösen Augen	1005
(A. f. O.).	1895
Béranger, G. V. Du Chlorhydrate de Pilocarpine.	1878
Berger, Emil. Beiträge zur Anatomie des Auges.	1887
— Les Maladies des Yeux dans leurs Rapports avec la Pathologie générale. Leçons recueilles par Dr. de Saint-	
Cyr.	
— und Tyrman. Die Krankheiten der Keilbein-Höle, und des Seibbein-Labyrinthes.	1886
Bergmeister, O. Beitrag zur vergleichenden Embryologie des Coloboms.	1875
Bericht über die Ophthalmologischen Gesellschaft in	
Heidelberg. From 2nd Session in 1859.	
— Der Internationaler Ophthalmologen-Congress.	
Berlin, R. Zur sogenannten Commotio Retinæ (Z.).	1873
- Extraction eines Fremdkörpe aus dem Glaskörper-	
raum.	
Dyslexie: eine Besondere Art der Wortblindheit.	1887
und Rumbold. Der Einfluss der Schreibens auf	
Auge und Körperhaltunge.	1883
Bernard, A. Du Traitement du Trachome par le Jequirity.	1883
BERNHEIM. The Psychical Nature of Hysterical Unilateral	
Amblyopia and Hemianæsthesia (B.).	1893
Bernheimer, Stefan. Zur Kenntniss der Nervenfaserschichte	
der Retina.	1884
- Ueber die Entwickelung und den Verlauf der Mark-	2002
fasern im Chiasma nervorum opticum	1889
— Ueber die Sehnerven-Wurzeln des Menschen.	1891
— Das Wurzelgebiet des Oculomotorius.	1894
Berry, Geo. A. Subjective Symptoms in Eye Diseases.	1886
— The Amblyopia and Ætiology of Strabismus. (MS)	1887
—— The Elements of Ophthalmoscopic Diagnosis.	1891
Diseases of the Eye, 2nd edit.	1893
Berthelot, Louis. Du Traitement du Pannus.	1880
Bertoye, Henry. Etude clinique sur la Fièvre du Goître exophtalmique.	1000
exophiannique.	1888

Beyran, J. M. Paralysie syphilitique du sixième Paire.	1861
Bezold, Friedrich. Ein Fall von Anästhesia des Trigeminus und dessen Einfluss auf die Ernährung der Hornhaut.	1867
Bezold, Wilh. v. Die Farbenlehre. ——— Gedächtnissrede von Helmholtz.	1874
Biber, Hugo. Ueber einige seltenere Hornhauterkrankungen.	1890
BICKERTON, T. H. Epilepsy and Errors of Refraction.	1889
—— Colour-blindness and Defective Eyesight in the Mercantile Marine. Evidence given before Board of Trade.	1895
— On the Utter Neglect of the Eyesight Question in Board of Trade Enquiries in Shipping Disasters.	1895
——— Colour-blindness and Eyesight in the Mercantile Marine.	1896
- and Wiglesworth. Fundus Oculi in the Insane.	1884
Bielefeld, Isidor. Das stereoscopische Sehen nach Schieloperationen.	1882
Biennial (A) Retrospect of Medicine and Surgery, 1865 to 1874 (5 vols). (A continuation of the Year-book of the New Sydenham Society.)	
BIERVLIET, A. van. L'Auto-ophtalmoscopie. Translation of Heymann.	
BINET, Édouard. Du Rôle de la Syphilis dans la Cécité.	1883
BIRNBACHER, Alois. Ein Beitrag zur Anatomie des Glaucoma acutum.	1890
BISSMEYER, Fritz. Ueber Bandkeratitis.	1884
Blaschko, Alfred. Das Sehcentrum bei Fröschen.	1880
Blumenstok. Augenschein-Befund (Real-Encyclopädie).	
Bochdalek. Beitrag zu den anomalen Muskeln in der Augenhöle.	1868
Bock, Emil. Zur Bandförmige Hornhauttrübung.	1887
Erfahrungen auf dem Gebiete der Angenheilkunde.	1891
— Anatomie des Orbitalinhaltes nach Enucleation.	1892
— Die angeborenen Kolobome des Augapfels.	1893
— Zur Kenntniss der gesunden und kranken Thrä- nendrüse.	1896
—— and Wedl.	
Boedeker, Justus. Vergleichende Druckmessungen in Vorderer Kammer und Glaskörper.	1886

Boehm, Ludwig. Der Nystagmus.	1857
Boehm. Die Diagnose des Astigmatismus duch die quantitative Farbensinnprüfung. (Method of Wolffberg.)	1887
	1746
*Boerhaave, Hermann. De Morbis Oculorum.	
	1748
Boissoneau. Einsetzung der künstlichen Augen.	1850
Boll, Franz. Sull'Anatomia e Fisiologia della Retina.	1876
A Contribution to the Anatomy and Physiology of the Retina (an English Translation).	1876
— Zur Anatomie und Physiologie der Retina (with English translation).	1876
- Zur Physiologie des Sehens und Farbenempfindung.	1877
Bonnett and Marie.	
Boquin, Albert. Rhumatisme oculaire.	1884
Borry. De l'Enclavement de l'Iris consécutif à l'Extraction.	1889
Borysiekiewicz, M. Untersuchungen über den feineren	
Bau der Netzhaut.	1887
— Weitere Untersuchungen über der Netzhaut.	1894
Boss, Siegfried. Ueber Veränderungen des Horhautradius	
unter dem Einflusse von Atropin, Homatropin, Physo-	
stigmin, und Cocain.	1888
Bossis, A. La Tuberculose de l'Iris.	1893
Bostock, John. A Periodic Affection of the Eyes and Chest. (MedChir. Trans.)	1819
Bouchut, E. Du Diagnostic des Maladies du Système	1000
nerveux par l'Ophtalmoscope. With Atlas.	1866
	1070
	1876
Bourguer, —. Troubles de la Vision, et modification du Fond de l'Œil chez les mineurs.	1896
Bouyer, Octave. De l'Exophtalmie.	1880
Bowditch, H. P., and Stanley Hall. Optical Illusions of	1000
Motion. Optical Inusions of	1882
Bowen, John. Removal of Cataract by Hyalonyxis.	1824
Bowman, William. Parts concerned in Operations on the	
Eye.	1849
Obituary notice of (Reprint from Brit. Med. Journ.)	1892
The Collected Papers of. Edited by Burdon-Sander-	
son and J. W. Hulke, with a Prefatory Memoir by Henry	
Power. 2 vols.	1892

Bowman, William. Life of, Donders.	
Remarks on his Life and Work, by S. Snell.	
Boy, Philippe. Étude clinique sur l'Œil dans la Paralysie générale progressive.	1879
Brain.	
Bramwell, Byrom. Intra-cranial Tumours.	1888
Branchu. De la Transplantation du Sol ciliare dans le Trichiasis et l'Entropion.	1885
Brandes, Ludovicus. De Ophthalmia Rheumatico-gonor-rhoica.	1850
Braunstein, E. P. Zur Lehre von der Innervation de Pupillenbewegung.	r 1894
Brett, F. H. Cataract, Artificial Pupil, and Strabismus.	1847
Bremer, E. Fall von Sympathischer Entzündung, nach tuberculöser Entzündung im ersten Auge.	1883
Breuer, Joh. J. Amblyopia Saturnina (G.).	1876
Brewster, Sir David. On the Structure of the Crystalline Lens in Fishes and Quadrupeds, as ascertained by its Action on Polarised Light.	1816
—— On the Anatomical and Optical Structure of the Crystalline Lenses of Animals, particularly that of the	
Cod.	1833
The Anatomical and Optical Structure of the Lens.	1836
On Development of Doubly Refracting Structures in the Lens after Death.	1837
On the Law of Visible Position in Single and Bin- ocular Vision.	1843
On the Knowledge of Distance given by Binocular Vision.	1844
On the Cause and Cure of Cataract.	1865
— On a New Property of the Retina.	1866
Brière, Léon. Sarcome de la Choroide.	1874
Briesewitz, Georg. Das Farbensehen bei normalem und atrophischem Nervus Opticus.	1872
Briggs, Gulielmus. Ophthalmographia et Nova Visionis Theoria.	1686
Nova Visionis Theoria.	1685
Briggs, James. Translation of Scarpa.	
Briggs, Wm. Ellerby. Notes on the Electro-magnet in Ophthalmology.	1889

Browne, Edgar A. Notes on Tobacco Amblyopia.	1888
Browne, Lennox. Treatment of Goitre.	1877
Bruce, Alexander. Illustrations of the Nerve Tracts in the Mid- and Hind-Brain.	1892
Brücke, Ernst. Anatomische Untersuchungen über die	
sogenannten leuchtenden Augen bei den Wirbelthieren. Edited by König.	1845
— Ueber asymmetrische Strahlenbrechung im Auge.	1868
Brugger, Richard. Anatomischer Beitrag von Keratitis	1000
Bullosa.	1886
Brun, Paul H. M. L'Irido-choroidite Rhumatismale.	1880
Brunner, Eman. Alex. Ludov. Dissertatio de Cataracta.	1787
Brunner, Hans. Ueber Chininamaurose.	1882
Bull, Charles S. The Course and Prognosis of Orbital	
Tumours as influenced by Surgical Operations for their	1896
Removal. (Trans. Am. Oph. Soc.) Lesions of the Retinal Vessels, Retina, and Optic	1030
Nerve associated with Gout. (Med. News, N.Y.)	1897
The Connection between Diseases of the Eye and	
Diseases of the Teeth. (International Dent. Journ., N.Y.)	1898
—— Syphilis of the Eye and its Appendages.	1899
Bull, G. J. Un Optomètre (S. Fr. d'O.).	1887
Lunettes et Pince-nez (Étude médicale et pratique).	1889
L'Asthénopie des Astigmates (S. Fr. d'O.).	1892
— Du Rapport de la Contraction irrégulière du Muscle	
ciliaire avec l'Astigmatisme (Ann. d'O.).	1892
Des Conséquences optiques et pathologiques du	1001
Clignement des Paupières.	1894
Lid Pressure on the Cornea.	1894
Bull, G. J. Optometry by the Subjective Method (O. R.).	1895
	395-6
———— Etude sur les Images de Diffusion (S. Fr. d'O.).	1896
*Bull, Ole. Chromatoptometrical Table, with Text (Eng., G., and Fr.).	
——— The Ophthalmoscope and Lues.	1860
——— Perimétrie.	1895
Bull, Stedman. Contribution to the Pathology of Orbital	
Tumours.	1881

Bulletins et Mémoires de la Société Française d'Ophtalmo- logie.	
Bumm, Ernest. Der Mikro-organismus der Gonorrhoischen	
Schleimhaut-Erkrankungen, "Gonococcus-Neisser."	1887
Bunge, Paul. Ueber Gesichtfeld und Faserlauf.	1884
— Ueber Exenteration des Auges.	1887
Burch, G. J. On Artificial Temporary Colour-blindness, with an Examination of the Colour Sensations of 109 Persons. (Phil. Trans., B, vol. exci.)	1899
Burchard and Cohn. Correspondence in Reference to a Case of Cysticercus.	1882
*Burchardt, M. Internationale Schproben.	1883
Burchardt, Otto. Beitrag zur Lehre von den Grenztumoren von Conjunctiva und Cornea.	1894
Burchardt, W. Translation of Huyghens' Tractatus de Lumine (Fr.).	
BURMESTER, Fritz. Ueber Intraoculare Blutungen nach Iridectomie wegen Glaucom.	1886
BURNETT, Swan. Theories of Colour Perception.	1884
——— Treatise on Astigmatism.	1887
——— Black Cataract. Clinical Lecture.	1887
Busk, Geo. Aneurismal Tumour of Orbit. (MedChir.	1020
Trans.)	1839
Bütschli, O. Morphologie des Auges der Muscheln.	1886
Buzzard, Thomas. Diseases of the Nervous System.	1882
——— Atrophy of the Optic Nerve as a Symptom of Chronic Disease of the Central Nervous System.	1893
CAJAL, S. Ramon. Die Retina der Wirbelthiere. Edited,	
with assistance of Author, by Richard Greeff.	1894
Calhoun, A. W. Iridectomy.	1875
Campart, H. De l'Épiscleritis.	1884
Camuset, Georges. Angiome caverneux capsulé de l'orbite.	1882
Canton, Edwin. Parasitic Ova on Conjunctiva of Turtle. (With autograph letter from Author.)	1860
— On the Arcus Senilis.	1863
Carl, Dr. Herzog. Beiträge zur Anatomie und Pathologie des Glaskörpers.	1879
— Ein Beitrag zur pathologischen Anatomie des Auges bei Nierenleiden	1887

CARPENTER, George. Tuberculosis of the Choroid.	1890
Carrière, Justus. Die Sehorgane der Thiere.	1885
Carron du Villards, C. J. F. Recherches pratiques sur l'Opération de la Cataracte.	1835
Carter, R. B. Hints on Diagnosis of Eye Diseases.	1865
—— Lectures on Colour-blindness (Cantor Lectures).	1881
——— Eyesight and Civilisation.	1884
——— Eyesight in Schools.	1885
——— Translation of Zander.	
——— Translation of Scheffler.	
—— Practical Vision-testing (chiefly in Relation to Signalmen). Paper and discussion at Society of Arts.	1890
- On the Management of Severe Injuries of the Eye.	1894
and Frost, W. A. Ophthalmic Surgery, 2nd edit.	1889
Caspar, Leopold. Ueber das Colobom des Sehnerven.	1887
Caspar, Reinhard. Ueber Extraction der cataractösen Linse in geschlossener Kapsel.	1878
Castorani, R. Memoria sulla cura del l' Ectropio Cicatriziale (Auto-blepharoplastia).	1884
— Mem. sulla cura del l' Ectropio Inflammatorio.	1884
— Estrazione Lineare Inferiore della Cataracta con la Capsula.	1884
——— Cura dello Scollamento della Retina (Iridectomia).	1884
Catalogue générale des Thèses d'Oculistique. Jalabert. 1621-	-1892
- of German Works on Medicine and Surgery of the	
Eye. 1750—	1847
—— of Pathological Specimens in Museum of the Royal College of Surgeons (Injuries and Diseases of the Eye).	
Caudesaigues, Leopold. De la Maladie de Basedow.	1872
CAUDRON, Virgille. La Maturation artificielle de la Cataracte.	1883
Centralblatt für praktische Augenheilkunde. Hirschberg. From 1879.	
Chandler, George. A Treatise of a Cataract. Also Mr. Daviel's Comparative View of the respective merits of Couching and Extraction.	1000
——————————————————————————————————————	1775
Treatise of Diseases of the Eye.	1780

Chantraine, W. Keratitis Bullosa (G.).	1877
Charpentier, Augustin. De la Vision avec les Divers	
Parties de la Rétine.	1877
——— La Lumière et les Coleurs.	1888
CHARPENTIER, Léopold. Amblyopie Congénitale.	1866
Chauvel, J. L'Examen de l'Œil.	1883
Chauzeix, L. A. Le Jequirity.	1884
Chelius, Maximilien Joseph. Traité pratique d'Ophtalmologie. French translation.—Vol. II.	1839
Chevallereau, Amand. Les Paralysies oculaires consécutives à des Traumatismes cérébraux.	1879
Chievitz, J. H. Sur l'existence de l'Area centralis Retinæ dans les quatres premières classes des Vertébrés.	1891
Chiray, Henri. Des Causes anatomiques de la Cataracte spontanée.	1875
Chisholm, J. J. After-treatment of Cataract Operations, without Bandages or Dark Room.	1887
-— and H. Knapp. Intraoculares Enchondrom von 22- jährigem Bestande. (K.'s Arch. G.)	1873
Chrétien, Henri. La Choroide et Iris, Anatomie et Physiologie.	1876
Chuffart, E. Traitement de l'Ophtalmie sympathique.	1881
CLARKE, Ernest. Eyestrain, commonly called Asthenopia.	1892
The Association of Blepharitis and Ametropia (O. R.).	1894
———— Translation of Haab's Atlas.	- 10.
CLARKE, John M. Structure and Development of the Visual Area in Phacops rana.	1888
CLARKE, Lockhart. The Structure of the Optic Lobes of the	
Cuttle-fish.	1866
CLAUSEN, J. C. De Lentibus.	1704
CLAUSEN, Otto. Ein Fall von sympathischer Ophthalmie trotz Resection des Opticus.	1886
CLEMENS, Aloysius. Dissertatio sistens Tunica Corneæ et Humoris Aquei.	1816
CLEMENS, L. Iritis Gonorrhoica.	1882
CLEOBUREY, Wm. Review of different Operations on the Eye.	1836
Clinique Ophtalmologique. From commencement in	1895
CLOQUET, Jules. Mémoire sur la Membrane pupillaire.	1818
COBBOLD, Thomas S. Observations on the Canal of Petit.	1852

Coccius, Adolf. Ueber die Anwendung des Augen-spiegels.	1853
Coccius, E. A. Das Gewebe und die Entzundung des Glas-	
körpers.	1860
—— Die Diagnose des Seh-Purpurs im Leben.	1877
Cognet, R. Hémorrhagies profuses et spontanées du Fond chez les Adolescents.	1886
Сони, Hermann. Augenkrankheiten (Real-Encyclopädie).	
Untersuchungen der Augen von 10,060 Schulkindern.	1867
— Ueber Xerosis Conjunctivæ.	1868
——— Schussverletzungen des Auges.	1872
— Fragebogen gerichtet an Augenärzte.	1874
Studien über Angeborene Farbenblindheit.	1879
— Die Arbeiten des Prof. Holmgren über Farben-	
blindheit.	1879
Die Entdeckung der Farbenblindheit.	1881
Ueber fünf Extractionen von Cysticercen aus dem	
Augapfel.	1881
———— Die Hygiene des Auges.	1883
Tageslicht-messungen in Schulen.	1884
— Ueber Pemphigus der Augen.	1885
— Untersuchung über die Tages- und Gas-Beleuchtung in den Auditorien der Breslauer Universität.	1885
Hygiene of the Eye. Translated by Turnbull.	1886
Ueber die Nothwendigkeit der Einführung von Schul-	
ärzten.	1886
Mittheilungen aus der Augenklinik in Breslau.	1887
—— Lehrbuch der Hygiene des Auges.	1891
—— Die Sehleistungen von 50,000 Breslauer Schulkin-	
dern.	1899
—— and Burchard.	
Cohn, Salo. Uterus und Auge.	1890
Collins, E. Treacher. On the Development and Abnor-	
malities of the Zonule of Zinn. (O. H. R.)	1891
The Pathology of Intra-ocular Cysts.	1891
— On a Case of Tumour in each Orbit. Necropsy.	
(O. H. R.)	1892
—— On the Operative Treatment of Glaucoma. (O. H. R.)	1892

of the Eye.	1896
—— and Lawford. (O. H. R.)	1892
Collins, W. J. The Capsulo-pupillary Membrane, with some Varieties of its Persistence. (O. H. R.)	1888
Colonna, Louis. Du Traitement de l'Ophtalmie sympathique au moyen de l'Énervation.	1886
Colsmann. Ueber Neuritis Migrans (sympathetica) nach Enucleation.	1877
Comte-Lagauterie, R. F. F. De l'Insuffisiance des Muscles Droits.	1883
Congrès d'Ophtalmologie, 1st Session held in Brussels.	1857
——————————————————————————————————————	1862
—— 3rd " " Paris.	1867
——————————————————————————————————————	1872
——————————————————————————————————————	1876
——————————————————————————————————————	1880
—— 7th " Heidelberg.	1888
——— 8th " " Edinburgh.	1894
Congress. Transactions of the International Medical Congress, Ophthalmological Section. 7th Session, London.	1881
——————————————————————————————————————	1884
Conze, Alexander. Ueber Darstellung des menschlichen Auges in der antiken Sculptur.	1892
COOPER, Samuel. Clinical Reflections on Cataract.	1805
COOPER, W. White. Near Sight, Aged Sight, and Impaired	
Vision.	1847
Wounds and Injuries of the Eye.	1859
COPPEZ. Du Jequirity.	1884
Cornaz, C. A. E. Des Abnormalités congénitales des Yeux.	1848
Cornelius, Carl Sebastian. Die Theorie des Sehens und räumlichen Vorstellens.	1861
Cornelius, H. De Ophthalmia Sympathetica.	1845
Cortese, Francesco. Una Anomalia nei Nervi Ottici di un Pesce.	1867
Costa-Pruneda, Arthur. Ueber primäre Iristuberculose.	1881
Coursserant, H. Choroidite antérieure.	1877

Miners in the County of Durham (Nystagmus).	1891
—— Ditto, ditto, in Derbyshire.	1891
— Miners' Nystagmus. (Paper read before British	1001
Medical Association at Nottingham.)	1892
Courtaix, Eugène. Relations pathologiques entre les Yeux	
et les Dents.	1892
Couzon, A. M. Kératite interstitielle dans la Syphilis.	1883
Cowell, George. Lectures on Cataract.	1883
——— Test Types.	
CRITCHETT, George. Observations on Extirpation of the Globe.	1855
Culbertson, H. A Comparison of the Latent and Manifest Hypermetropia estimated by the Prisoptometer.	1884
On the Value of the Prisoptometer in determining	
the Degree of Myopia.	1884
——— An Alleged Defect of the Prisoptometer.	1888
——— Binocular Astigmatism.	1888
Culmann, Carl. Ueber Keratitis Bullosa.	1889
Culver, C. M. The Correlation of Cranial and Ocular Conformations. (K.'s Arch. Am.)	1892
Translation of Landolt.	
Cumming, W. German Translation of Paper entitled "On a Luminous Appearance of the Human Eye," &c. Edited by König.	1846
On a Luminous Appearance of the Eye. Its Appli-	1010
cation to the Detection of Diseases of the Retina.	1846
Cunningham, D. J. Brain and Eyeball of a Human Cyclo- pian Monster.	1888
Curry, Jas. Case of Remitting Ophthalmia treated by Opium. (MedChir. Trans.)	1812
Curtis, John Harrison. A Treatise on the Physiology and	1000
Diseases of the Eye.	1833
	1835
Curtius, E. Das menschliche Auge in der griechischen Plastik.	1891
Cuvier, Georges. Leçons d'Anatomie comparée, Vol. III.	1015
(Contenant les Organes des Sens.)	1845
CZERMAK, Wilhelm. Die Augenärztlichen Operationen.	1893
Czerny, V. Ueber Blendung der Netzhaut durch Sonnen- licht.	1867

*DAAE, E. Die Farbenblindheit und deren Erkennung (with wools). Edited by Sänger.	
DAGUENET. A Manual of Ophthalmoscopy. Translated by Jeaffreson.	1880
——— and Galezowski.	
Dahlfeld, Carl. Der Werth der Jequirity-Ophthalmie für Trachom.	1885
Dalrymple, John. Anatomy of the Eye.	1834
—— On the Rapid Organisation of Lymph in Cachexia. (MedChir. Trans.)	1840
*—— Pathology of the Human Eye.	1851
Daniel, L. Über den Einfluss des Lebensalters auf das Verhältniss der manifesten zur totalen Hypermetropie. (C.)	1883
Darier, A. De la possibilité de voir son propre Cristallin (Soc. Fr. d'O.).	1895
Daubresse, G. D. Goître exophtalmique.	1883
David, H. Altérations de la Vision sous l'influence de l'Alcool et du Tabac.	1883
Daviel, Jacques. Sur une nouvelle méthode de guérir la Cataracte par l'Extraction du Cristallin. (MS. copy.)	1748
——— Ein Gedenkblatt, von Otto Becker.	1888
DAVILLER, Achille. Goître exophtalmique.	1873
Davis, A. Edward. Accommodation in the Lensless Eye.	1895
De-Agostini.	
DE BECK, David. Acetate of Lead in Ocular Therapeutics.	1884
——— Hard Chancre of the Eyelids and Conjunctiva.	1886
——— Persistent Remains of the Hyaloid Artery. (American Monographs.)	1890
Dehenne, A. De l'action de la Pilocarpine dans les Affections oculaires.	1882
— Considérations sur les Traumatismes oculaires.	1885
Delbœuf, M. J., et Spring, M. W. Recherches expérimentales sur le Daltonisme.	1878
Delécluse, P. Des Troubles oculaires dans l'Ataxie loco- motrice.	1880
Delens, E. De la Communication de la Carotide interne et le Sinus caverneux (Anévrysme artério-veineux)	1870

Delpech, A. Les Accidents que développe chez les Ouvriers	7010
en Caoutchouc l'inhalation du Sulfure de Carbone.	1856
— L'intoxication spéciale par le Sulfure de Carbone.	1863
*Demarquay, M. Tumeurs de l'Orbite.	1860
Demours, A. P. Traité des Maladies des Yeux. 4 vols. (†Vols. 1-111, 8vo; *Vol. 1v, quarto, with coloured plates.)	1818
—— Description figurée de l'Œil. Translation of Soemmer- ring, Icones Oculi Humani.	1818
Deneffe. Les Oculistes Gallo-Romains au troisième siècle.	1896
Denis, E. D. Nature et Traitement de certaines formes de l'Iridochoroiditis.	1873
DE Quengsy, Pellier. Précis d'Opérations sur les Yeux. 2 vols.	1789
Derby, Hasket. The Modern Operation for Cataract.	1871
Anæsthesia in Extraction of Cataract, and Statistics of 200 cases.	1882
Derigs, G. Ueber Retinitis Pigmentosa.	1882
DE SAUVAGES, Francis Bossier. Nosologia Methodica Oculorum. English translation by Wallis.	1785
DE-Schweinitz.	
Desmarres, L. A. Nouvelle méthode d'employer le Nitrate de l'Argent dans quelques Ophtalmies.	1843
† Traité des maladies des Yeux. 2nd edit. 3 vols.	1854
Life of, by Wecker.	1882
Deutschmann, R. Ueber Neuritis Optica und Gehirn-Affectionen.	1887
——— Beiträge zur Augenheilkunde.	
— Ueber die Ophthalmia migratoria.	1889
Deval, Ch. Traité des Maladies des Yeux.	1862
De Wenzel.	
DIANOUX, E. Du Scotome scintillant.	1875
DIEFFENBACH, J. F. Schielen und die Heilung desselben durch Operationen.	1842
Dieren, J. van. De Onsteking van der Voorhoofdsboozem en de secondaire Aandoening van Oog.	
DIETERICI, A., und König.	
Dietlen, Hermann. Casuistische Beiträge für Syphilidologie des Auges.	

DIMMER, Friedrich. Der Augenspiegel und die ophthalmo- skopische Diagnostik.	1887
— Die ophthalmoskopischen Lichtreflexe der Netzhaut.	1891
Beiträge zur Anatomie und Physiologie der Macula	
des Menschen.	1894
Dixon, James. Diseases of the Eye, 3rd edit.	1866
Dobrowolsky, W. Beiträge zur Lehre von den Anomalien der Refraction und Accommodation.	1868
Dodd, H. Work. One Hundred Consecutive Cases of Epilepsy, their Refraction and Treatment by Glasses. (B.)	1893
D'Oench, F. E. Report on 500 Successive Cases of Enucleation. (K.'s Arch. Am)	1887
Dogiel, A. S. Ueber die nervösen Elemente in der Retina des Menschen.	
Dolard, Léon. La Cataracte chez les Jeunes Sujets.	1890
Donders, F. C. Astigmatismus und Cylindrische Gläser.	1862
——— Het zien bij Verschil in Refactie der beide Oogen.	1863
——— Anomalies of Refraction and Accommodation. Translated by Moore (New Syd. Soc.).	1864
— Die Anomalien der Refraction und Accommodation. Edited by O. Becker.	1866
2nd edition.	1888
— De werking van den Constanten Stroom op den Nervus Vagus.	
— La Vision binoculaire, et la Perception de la troisième dimension.	1867
—— Refractie-anomalien, oorzaken van strabismus.	1000
—— Het Tienjarig Bestaan van Nederlandsch Gasthaus.	1869
bewegung. (French translation.)	1876
—— Remarks on Colours and Colour-blindness (Brit. Med. Assoc.).	1880
— New Researches on Colour-sense.	1881
— Nog Enns de Klurstelsels (naar Aanleidung der Hering's Kritiek).	1883
—— Noch einmal die Farbensystem (Graefe's Archiv f. Ophthal., xxx, 1).	
Invloed der Accommodatie op de Voorstelling van	

der Pupillen zonder Wijziging van Refractie of Accom- modate.	
— Verminderte Accommodatie-beedte, Oerzaak zan van Strabismus Convergens.	
—— In Memoriam; by W. B. (Sir Wm. Bowman). Proc. Royal Soc. —— Jaarlijksch Nederlandsch Gasthuis. Reports.	1891
Dor, H. Des Differences Individuelles de la Réfraction.	1860
— Ueber Farbenblindheit.	1872
——— Die Schule und die Kurzsichtigkeit.	1874
— Étude sur l'Hygiene oculaire au Lycée de Lyon.	1878
— De l'Évolution historique de Sens des Couleurs.	1878
et Stilling. L'état actuel de nos Connaissances sur le Daltonisme.	1881
Kyste Congenital de l'Orbite. (Rev. d'Oph.)	1882
DORMAGEN, H. Anophthalmia (Lat.)	1834
Downeswell, G. F. Note on the Changes in the Fixed	1001
Corpuscles of the Cornea in Inflammation.	1876
Dransart, H. N. L'Histoire des Affections Sympathiques.	1873
La Myopie (Théorie Circulatoire).	1885
Dreser, Heinrich. Zur Chemie der Netzhaustäbehen.	1885
Dreshfeld, Julius. Ueber Glioma Retinæ.	1875
——— Acute Myelitis associated with Optic Neuritis.	1882
Drewes, Hermann. Beitrag der Syphilitischen Augener- krankungen.	1881
Duane, Alexander. A New Classification of the Motor Anomalies of the Eye.	1897
—— Translation of Fuchs, Lehrbuch der Augenheilkunde.	
Dudgeon, R. E. Translation of Fuchs, Causes and Prevention of Blindness.	
Dumée, Jules Adolphe. Quelques Tumeurs pulsatiles de l'Orbite.	1870
Dupont, J. Tumeurs de l'Orbite formées par Sang.	1865
Duriez, E. Du Glaucome chez les Jeunes Sujets.	1876
Durlach, Otto. Miss- und Hemmungs-Bildungen des Auges.	1882

Duyse, Van. Le Colobome de l'Œil et les Kystes séreux	
congénitales de l'Orbite (Trans. Int. Cong. Lond.).	1881
— Macrostomes congénitaux.	1882
DYCE, Robert. Some Peculiarities in the Eye of the Mackerel.	1886
Eales, H. Retinal Hæmorrhage associated with Epistaxis and Constipation. (Birmingham Med. Rev.)	1880
Eble, Burkard. Ueber die Bau und Krankheiten der Bindehaut des Auges.	1828
— Die soganannte Aegyptische Augenentzündung.	1839
Eckerlein, John. Ein Fall von Pulsirenden-Exophthalmus.	1887
Edmonston, Arthur. A Treatise on the Varieties and Consequences of Ophthalmia.	1806
EDMUNDS, Walter. Observations and Experiments on the Pathology of Graves' Disease. (Trans. Path. Soc.)	1895
EDRIDGE-GREEN, F. W. The Detection of Colour-blindness, from a practical point of view.	1889
——— Colour-blindness and Colour-perception.	1891
——— The Tests for Colour-blindness.	1895
EHRENTHAL, Wilhelm. Lehre von Flüssigkeitswechsel im Auge.	1887
EHRLE, F. E. Hemeralopia.	1834
Eіснноff, Jos. Ein Fall von Colobom inneren Augenhäute ohne Colobom der Iris.	1878
Einthoven, W. On the Production of Shadow and Perspective Effects by difference of Colour (B.).	1893
Elfinger. Horizontaler Durchschnitt des Menschlichen Auges.	1875
†Eliasberg, Sergius. Die Behandlung des Intraoculären Cysticercus.	1878
Emmert, Emil. Die Organe des Sehen in verschiedenen Thierkreisen.	1872
— Die Farben und ihren Beziehungen zum Menschlichen Augen.	1872
——— Ueber Refractions und Accommodations-Verhältnisse.	1876
— Ueber fonctionelle Störungen des Auges, und Schul- Untersuchungen.	1876
EMMERT, Emil. Das Menschliche Auge und Seine Pflege.	1877
Auge und Schädel.	1880

Emrys-Jones, A. On Ophthalmia Neonatorum.	1881
— The Value of Mercury in Ophthalmic Practice.	1888
Engel, J. Ueber die Entwickelung des Auges und Gehör-	
organico.	1851
EPPLER, J. Venenpuls im Auge.	1883
Evans, G. F. Dorset. Practical Observations on Cataract and Closed Pupil.	1815
	1877
— Untersuchungs-Methode des Auges (für prakt. Thier-	
	1882
EWALD, August. Ueber die entoptische Wahrnehmung der Macula lutea und des Sehpurpurs.	
EWER and Schoeler. Jahresbericht.	
EWETZKY, Theodor. Beitrag zur Kenntniss der Colobomcysten.	1886
Exner, Sigmund. Das Netshautbild des Insectenauges.	1889
———— Die durch Licht bedingte Verschiebungen des Pig- mentes im Insectauge.	1889
— Ueber das Sehen von Bewegung, und die Theorie des	
	1875
—— Ueber die Function des Musculus Cramptonianus (birds and reptiles).	
Ueber die zu einer Gesichtwahrnehmung nöthige Zeit.	
Faber, Carl. Der Bau der Iris.	1876
Fabricius, W. Die Calabarbohne und ihre therapeutische	
Verwerthung in der Augenheilkunde.	1877
FAHR, Christoph. I. De Morbis Oculorum.	1698
FALCHI, F. Effetti del Puls Iniettato nell' Occhio.	1880
Farbenbuch. A Selection of Coloured Papers and Tissue Papers for Contrast Test. Heidelberg.	
FARINA, Paul. Du Stereoscope comme Moyen du Traitement	
orthoptique du Strabisme.	1887
FARRELL, Chas. Observations on Ophthalmia.	1811
FAUCHART, A. Quatres Cas d'Ophtalmie sympathique.	1885
FAVRE, A. La Dyschromatopsie.	1880
FAYRER, Sir J. Defects of Vision which disqualify for the	
Indian Government Services.	1886
Fearn, John. A Rationale of the Laws of Cerebral Vision.	
Febvre, Jules. Scotome Central.	1872

Lacrymalis. De Hydatide seu Echinococco Glandulæ	1860
Féré, C. Troubles Fonctionels de la Vision par Lésions cérébrales.	1882
Fergus, Freeland. Translation of Meyer's Treatise on Diseases of the Eye.	1887
——————————————————————————————————————	1893
The New Rules of the Board of Trade as to Colour Testing.	1895
Ferret, A. Traité du Glaucome.	1888
Ferrier, D. The Functions of the Brain.	1886
——— Cerebral Localisation. (Croonian Lectures.)	1890
Festgruss zu seinem 70sten Geburtstag, see Helmholtz.	
Festschrift zur 70sten Geburstag, see Helmholtz.	
Feuer, N. Untersuchungen über die Ursäche der Keratitis nach Trigeminusdurchschneidung.	1876
Die klinische Bedeutung der Keratitis xerotica.	1877
—— Die Beziehungen zwischen Zahn- und Augen-Affectionen.	1892
Fialla, Louis. Guérisen de six Aveugles-nés.	1878
Fick, Adolf. Anatomie und Physiologie der Sinnesorgane.	1864
Fick, A. E. Diseases of the Eye and Ophthalmoscopy. (English translation by A. B. Hale.)	1896
and Axenfeld, T. Pathologie des Auges.	1898
Fick, Eugen. Ueber die Micro-organismen im Conjunctival- sack.	1887
FIEDLER and Heymann.	
Fischer, Johann Nepomuk. Klinischer Unterricht in der Augenheilkunde.	1832
Lehrbuch der gesammten Entzündungen und organ- inischen Krankheiten des Auges.	1846
Fischer, R. Heilung einer Embolie der Arteria Centralis Retina.	1891
——— Beobachtungen von Coloboma Oculi.	1886
FLATTEN, Johann. Ein Fall von Aneurisma der Art. Oph- thalmica und Caroitis.	1880
Fleisch, Ernst. Ueber eine optische Eigenschaft der Cornea.	
Fleys, L. Le diagnostic des Tumeurs Intra-orbitaires.	1865

Focke, Friedrich. Ueber Secundärglaucom nach adhärir- enden Hornbautnarben.	1877
	1011
Forbes, Litton. Translation of Wecker's Thérapeutiques oculaires.	1879
FÖRSTER, R. Ophthalmologische Beiträge.	1862
Foster, M. Translation of Kühne. On Visual Purple.	
FOUCHARD, Marcel. Du Gliome de la Rétine.	1885
FOURNIER, A. Douches Oculaires appliquées au traitement du Phlegmasies de l'Œil.	1857
Fox, Webster. A History of Spectacles.	1890
——— Resection of the Optic Nerve. 2 Papers.	1891
——— Implantation of Glass Ball after Excision and Mules' Operation.	1898
and Gould. Retinal Insensibility to Ultra-Violet and Infra-Red Rays. (Am. J. O.)	1886
France, John F. Edition of Morgan, Diseases of Eye.	
Franz, J. C. August. The Eye: a Treatise on the Art of Preserving this Organ in a Healthy Condition.	1839
—— Congenital Cataract operated on at age of eighteen: Physiological Observations and Experiments.	1841
Fraser, Thomas R. Tetanic Symptoms produced by Atropia in Cold-blooded Animals.	1868
Freytag, Hermannus. De Amblyopia in nephridite albuminosa observata.	1857
Frick, Geo. Treatise on Diseases of the Eye.	1826
Frickhöfer, Carl. Ueber Correctopia.	1880
FRIEDE, Hermann. Zur Aetiology der Polypen an der Con-	
junctiva.	1885
FRIEDLAENDER, Benno. Beitrag zur Casuistik der gonor- rhoischen Conjunctival-Blennorrhöe.	1888
Fripp, Henry. The Compound Eye of Insects and Crustacea.	
Fronmüller. Ueber die Angeborenen Hornhaut-Verdunklungen.	1830
Frost, W. Adams. An Artificial Eye.	
—— The Fundus Oculi. With an Ophthalmoscopic Atlas.	1896
—— The Operative Treatment of Myopia. (Edin. Med.	
Journ.)	1898
and Stephenson. On the Value of Wolffberg's Apparatus for estimating the Colour-Sense. MS.	

Frost, W. Adams, and Carter. Ophthalmic Surgery.	1887
Fuchs, Ernest. Das Sarcom des Uvealtractus.	1882
— Die Ursachen und Verhütung der Blindheit.	1885
The Causes and Prevention of Blindness. Translated	
by Dudgeon.	1886
Lehrbuch der Augenheilkunde. 6th edit.	1897
Translation of Lehrbuch, 7th German edition, by A.	
Duane.	1899
- Manuel d'Ophtalmologie. (French translation of	1000
Lehrbuch, 2nd edition, by Lacompte and Leplat.)	1892
——— Manuel d'Ophtalmologie. (2e éd. Française, traduite sur la 5e éd. Allemande.)	1897
Fuchs, Robert. Ein Fall von deppelseitiges Arteria hyaloidea	1890
persistans. Fukala, V. Heilung böchstgradiger Kurzsichtigkeit durch	1000
Beseitigung der Linse.	1891
Heilung höchstgradiger Kurzsichtigkeit der Axen-	1000
lange.	1896
Furst, C. Magnus. Die Nerven der Iris.	1881
GACITUA, F. Les Kystes de l'Orbite.	1877
Galen. Die Augenheilkunde des Galenus. Inaug. Diss. by Katz.	1890
Galezowski, X. Etude sur la Migraine ophtalmique.	
— Étude ophtalmoscopique sur les Altérations du Nerve	1000
optique, et sur les Maladies cérébrales.	1866
— Du Diagnostic des Maladies des Yeux par Chroma- topsie.	1869
——— Echelles optométriques et chromatiques.	1883
——— Des Troubles oculaires, dans l'Ataxie locomotrice.	1884
Affections Oculaires, Rhumatismales, et Blennor-	
	1884
L'emploi des Rondelles de Gélatine après l'extraction de la Cataracte.	1886
——— Sur l'emploi de l'Amant pour l'extraction des Corps	1000
Circum	1886
Traité iconographique d'Ophtalmologie.	1886

Galezowski, X. Des Cataractes et leurs Opérations.	1886
- Traité des Maladies des Yeux. 3rd edit.	1888
——— and A. Kopff. Hygiène de la Vue.	1888
et Daguenet. Diagnostic et Traitement des Affections oculaires.	883–5
Gallemaerts, Émile. Contribution à l'Étude du Synchisis étincelant.	1890
Galup, Jules. Traitement du Goître exophtalmique par l'Iode et ses Composés.	1884
Gamborini, Alexander. Observationes in nuperam Myopiæ ætiologiam dynamicam. Edited by Radius.	1830
Garms, Aug. De Oculorum Sympathia cum Reliquo Organismo.	1846
GATAKER, Thomas. An Account of the Structure of the Eye.	1761
GAYET, A. Éléments d'Ophtalmologie: Leçons cliniques.	1893
et Poncet. Gliome de la Rétine.	1875
Gehl, Otto. Ein Fall von Verletzung des Sehnerven.	1888
Geigel, Robert. Die Frage nach der Sehwingungsrichtung polarisirten Lichtes.	1889
Geissler, Arthur. Ueber Farbenblindheit.	1881
——— und Zander. Verletzungen.	1863
Gelpe, Dr. Theodor. Die Augen der Elementarschüler der Karlsruhe.	1891
Gendron, Émile. Étude sur quelques cas d'Affections oculaires d'origine Utérine.	1890
GENDRON, L. F. Deshais. Traité des Maladies des Yeux. 2 vols.	1770
Genth and Pagenstecher. Atlas Pathol.	
Gerlach, J. v. Beiträge des normalen Anatomie des Auges.	1880
GERMELMANN, Adolf. Beiträge zur Operation von Cysticerken im Auge.	1884
Gevers, Hermann. Zur Symptomologie der nicht durch Intoxication bedingten retrobulbären Neuritis.	1887
Gibson, Benjamin. On Artificial Pupil and Extraction of Soft Cataracts.	1811
Giesler, H. W. De curandis præcipuis Oculorum Affectibus.	1723
GILLET, de Grandmont. Nitrate de Pilocarpine.	1878

de la Vision binoculaire.	1861
— Function of Vision and its Anomalies. Translated by Lloyd Owen.	1880
GLADSTONE, W. E. Homer and Colour Sense. (The Nine-	1000
teenth Century, vol. ii, No. 8.)	1877
GLASER, Emanuel. Ueber das Gliom der Retina.	1886
GLEITSMANN, Emil. Colobom der Choroidea.	1873
Golding-Bird, C., and E. A. Schäfer. Observations on the Structure of the Central Fovea of the Human Eye.	1895
Goldzieher, W. Die chronische-infektiösen Bindehauter-	
krankungen (Trachom).	1888
——— Auge (Real-Encyclop.).	
Göschen, Alexander. Life of Albrecht von Graefe.	
Gottberg, Beno. Ueber Augenerkrankungen bei Influenza.	1891
GOULD, G. M. Hereditary Optic Atrophy extending through	
Six Generations.	1895
——— and Fox. Retinal Insensibility to Ultra-red and	1
Infra-violet Rays.	
Gouvea, H. Beiträge der pathologischen Anatomie der	
Kalkverbrennung der Hornhaut. (K.'s Arch. G.)	1869
Gowers, W. R. A Manual of Diseases of the Nervous System. Vol. 1, 1886; Vol. 11.	1888
2nd edit.	392-3
——— Medical Ophthalmoscopy. 2nd edit.	1889
— Manual and Atlas of Medical Ophthalmoscopy. 3rd edit. Edited with assistance of Marcus Gunn.	1890
——— Lectures on the Diagnosis of Diseases of the Brain.	1885
——— Lectures on Diseases of the Brain. 2nd edit.	1887
— Clinical Lectures on Diseases of the Nervous System.	1895
Gradenigo, Giuseppe, jun. Ueber den Einfluss des Lichtes und der Wärme auf die Retina des Frosches. (Allgem. Wiener med. Zeitung.)	1885
Graefe, Albrecht von. Note sur la Guérison du Glaucome au moyen d'un procédé opératoire.	1857
——————————————————————————————————————	
Note sur la Guérison du Glaucome.	1857

Graffe, Albrecht von. Three Memoirs on Iridectomy in	
Iritis, Choroiditis, and Glaucoma. (New Syd. Soc.	1010
Translated by Windsor.)	1859
— Kürzere Abhandlungen, Notizen, und casuistische Mittheilungen (aus dem Archiv für Ophthal., xii).	1866
——— Sehen und Sehorgan.	1867
— Symptom-Lehre der Augenmuskel-Lähmungen.	1867
• •	1001
— Ueber der Operatione der dynamischen Auswärts- Schielens in Rücksicht auf progressive Myopie.	1869
——— Life of, by Göschen.	1870
——— Ein Erinnerung an. By Alfred Graefe.	
	1871
——— Zusätze über Intraoculare Tumoren.	
— Zur Pathologie und Therapie des Glaucoms.	
— Noch ein Wort an der Verfasser der "Neuesten Phase."	
Vorträge aus der v. Gräfe'schen Klinik.	
——— Neuro-retinitis.	
——— Sympathetic Ophthalmia.	
—— Cysticercus.	
— Ophthalmologische Beobachtungen bei Cholera.	
—— Keratoconus.	
— Ueber essentielle Phthisis Bulbi.	
— Erinnerungen an zu seinem 25sten Todestage.	1895
—— und Leber, Th. Ueber Aderhaut-Tuberkeln. (A. f. O.)	
Graefe, Alfred. Nachträgliche Bemerkungen über die	
modificerte Linearextraction. (A. f. O., xii.)	
— Motilitäts-Störungen des Auges.	1858
—— Enucleatio seu Exenteratio Bulbi (G.).	1884
——— Das Sehen der Schielenden.	1897
——— Ein Erinnerung an Albrecht v. Graefe.	
- und Saemisch. Handbuch der gesammten Augen-	
	374 - 7
Graffe und Saemisch. Handbuch der gesammten Augenheilkunde. (Zweite Neubearbeitete Auflage.)	1898
Graefe, Ritter Carl. Repertorium augenärztlicher Heilformeln.	1817
Graff, Hermann. Ein Fall von Hemiatrophia facialis pro-	
gressiva, mit Neuroparalytischer Ophthalmie	1886

GRAUX, Gaston. De la Paralysie centrale du Moteur oculaire	
externe.	1878
Greeff, R. Das Auge der Alciopiden.	1876
— Die Keratitis interstitialis (parenchymatosa) in ihren Beziehungen zu Allgemeinerkrankungen. (Samm- lung der Augen, Bd. i, Hft. 8.)	1897
— Studien über epidemische Augenkrankheiten.	1898
—— Anleitung zur mikroskopischen Untersuchung des Auges.	1898
——— Editor of Cajal's Retina der Wirbelthiere.	
Green, Edridge	
Green, Jos. H. Lectures on Diseases of the Eye.	1836
Grenacher, H. Untersuchungen über das Arthropoden- Auge.	1877
Abhandlungen zur vergleichen den Anatomie des Auges.	
GRIFFITH, A. Hill. The Field of Vision.	1885
——— Syphilitic Lesions of the Eyelids.	1886
——— Bi-temporal Hemianopsia.	1887
——— Case of Primary Lupus of Ocular Conjunctiva.	1889
——— The Diagnosis of Intra-ocular Growths.	1892
GRITTI, Rocco. Dell' Ottalmoscopo e delle Malattie End-	
oculari.	1882
Grizou, R. Du Drainage de l'Œil.	1877
Grossmann, Leopold. Die syphilitischen Erkrankungen des Auges.	1892
GRÜNHAGEN, A. Zur Chemie des Humor aqueus.	1888
GRÜNFELD, J. Tetzer's Compendium.	1000
Guéneau de Mussy, Noel. Goître exophtalmique.	1882
GUÉPIN, A. G. Des Kystes de l'Iris.	1860
Guérin, M. Traité sur les Maladies des Yeux.	1769
Traité sur les Maladies des Yeux.	1770
Versuch über die Augenkrankheiten. A German	
translation of the above.	1773
Guillemeau, Jacques. Traité des Maladies de l'Œil.	1585
—— A Worthy Treatise of the Eyes. Translated from the French by A. H.	1622

Guillié. Nouvelles Recherches sur la Cataracte et la Goutte Sereine.	1818
Guilloz, Théodore. Champ d'Observation dans l'Examen	1894
ophtalmoscopique à l'Image droite.	1004
Guiot, Gustave. Du Keratocone. Traitement par la Cautérisation périphérique.	1887
Gunn, Marcus. On the Nature of Light-percipient Organs. (O. H. R.)	
GUTHRIE, C. G. On Cataract.	1845
GUTHRIE, G. J. A Treatise on Artificial Pupil.	1819
† Lectures on Operative Surgery of the Eye.	1827
GÜTERBOCK, Paul. Ueber die Wundheilund an der Cornea.	
Hаав, Otto. Atlas und Grundriss der Ophthalmoskopie.	1895
——————————————————————————————————————	1897
An Atlas of Ophthalmoscopy, translated and edited by Ernest Clarke.	1895
——— Anatomische Untersuchung eines 27-jähr. Anophthalmus.	
— Der Micrococcus der Blennorrhæa Neonatorum.	
—— Die Tuberculose des Auges. (A. f. O.)	
—— Atlas der ausseren Erkrankungen des Auges nebst Grundriss, ihrer Pathologie und Therapie.	1898
Haardt, Carl. Aetiologie der Augenmuskel-Lähmungen.	1884
HACKER, H. A. Handbuch der syphilitischen Krankheiten.	1847
Hadden, W. B. On Head-nodding and Head-jerking in Children, commonly associated with Nystagmus.	1890
Haenel, Fr. Ein Fall von Persistenz der Arterie Hyaloid., des Köllerschen Mesoderm-Forsatz, und Colobom.	1886
Haensell, Paul. Sur la Structure et l'Histogénèse du Corps vitré.	1888
Hahn, Roland. Ueber das Colobom der Inneren Augenhäute.	1876
* Sigismund. De Visu.	1686
Hairion. Parallèle entre l'Inoculation blennorrhagique et	1863
Hall, Marshall, and John Higginbottom. Destructive Inflammation of the Eye occurring in the Puerperal State.	
(MedChir. Trans.)	1827

Hall, Stanley, and Bowditch.	
Haltenhoff, George. Étiologie et Prophylaxie de la Myopie. Un cas d'Aphakie et Aniridie traumatique.	1878
Hansell (H. F.) and Reber (W.). Muscular Anomalies of the Eye.	1899
HARDIE, T. M., and Wood.	
HARRIS, the Hon. B. W. Colour-blindness, and Visual Acuteness in relation to Navy, &c.	1881
HARTMANN, H. Ueber das Endotheliom in der Orbita.	1888
Hartridge, G. Translation of Schweigger on Squint.	
——— The Refraction of the Eye. 3rd edit.	1888
——— The Ophthalmoscope. 2nd edit.	1894
HASNER, J. R. von. Klinische Vorträge über Augenheil-	
	30-66
— Ueber die Vergrösserung der Retinalbilder.	1878
Hassenstein, Richard. Gleichseitige Amaurose nach Schädel	-
verletzung geheilt durch Trepanation.	1881
Hauenstein, Ludwig. Ueber die Transplantation der Cornea.	1843
Haug, Phil. Adam. Oculus artificialis.	1749
Haugg, Fr. Ueber Tuberculose des Uvealtractus.	1890
HAUSSMANN, D. Die Bindehaut-Infection der Neuge-	
borenen.	1882
Haxall, Robert. On Fistula Lacrymalis.	1832
Hеатн, R. S. A Treatise on Geometric Optics.	1887
Heddaeus, Ernst. Die Pupillar-Reaction auf Licht.	1886
Heiberg, Jacob. Die Methodik der ophthalmologischen	
Untersuchung (elementary).	1875
Heinze, C. J. De Exophthalmo cum Struma et Cordis Affectione (G.).	1861
Неіsrath, F. Die Abflusswege des Humor aqueus, mit	
Berüchsichtigung des Fontana'schen und Schlemm'schen	1881
Kanals. *Heister, Laurentius. De Cataracta, Glaucomate, et Amau-	1001
rosi.	1713
racta, Glaucomate, et Amaurosi.	1717
Vindicæ sententiæ suæ de Cataracta, Glaucomate, et	15-0
Amaurosi.	1718

Heister, Laurentius. De Cataracta, Glaucomate, et Amaurosi.	1720
Helfreich, Friedrich. Eine Besondere Form der Lidbe-	
wegung.	1887
— Ueber den Venenpuls der Netzhaut.	
Helmholtz, Hermann von. Beschreibung eines Augenspiegels.	1851
-IS	1851
— Ueber eine neue einfachste Form des Augenspiegels.	1001
Edited by König.	1852
Optique physiologique. Traduite par Javal et Klein.	1867
——— Handbuch der physiologischen Optik. 2nd edit.	1886
— Uebersicht über die gesammte physiologisch-optische	
Litteratur bis zum Schluss des Jahres 1894 (an Appendix to Physiologisch Optik).	
— Festschrift zur Feier des 70ten Geburstages.	
—— Beiträge zur Psychologie, &c. Festgruss zu seinem 70ten Geburtstag.	
— Gedächtnissrede gehalten in der Singakadamie zu	
Berlin von W. v. Bezold.	1895
HENLE, F. G. De Membrana Pupillari.	1832
Henle, J. Zur Anatomie der Crystallinse.	1878
Hennig, A. Casuistik der Perforirenden Augen-Verletzungen.	1885
*Henrici, M. H. De Cataracta.	1729
Henschen, Salomon E. Klinische und anatomische Beiträge	1,20
zur Pathologie des Gehirns. 2 vols. 1890 and	1892
—— On the Visual Path and Centre (B.).	1893
Hensen, V. Ueber das Auge einiger Cephalopoden.	1865
—— and Voelkers. Experimentaluntersuchungen ü. d.	
Mechanismus der Accommodation.	1868
Hering, Ewald. Ueber Muskelgeräusch des Auges.	
—— Beiträge zur Physiologie. 2tes Heft.	1862
	1863
—— Beiträge zur Physiologie (Horopter, binocularen Tiefsenen, u. s. w.).	863-4
Zur Lehre vom Lichtsinne.	1874
—— Die Lehre vom binocularen Sehen, I.	1878

Hering, Ewald. Ueber individuelle Verschiedenheiten des Farbensinnes.	1885
HERMANN, Ludimar. Ueber Schiefen Durchgang von Strahlenbündeln durch Linsen.	1874
— Ueber Brechung bei schiefer Incidenz mit Berück- sichtigung des Auges. 2 parts.	378-9
Herrnheiser, J. Wann sollen wir gewisse Augenoperationen ausführen?	1892
——— Die Refractionsentwicklung.	1892
Herzog, Benno. Ueber den praktischen Nutzen des Wolff- berg'schen Apparatues zur diagnostischen Verweitung der quantitative Farbensinnprüfung.	1887
Hess (C.). Ueber Linsentrubungen in ihren Beziehungen zu Allgemeinerkrankungen (Sammlung der Augen, Bd. i, Heft 2).	1896
Hesselbach, A. K. De Tunica Retina et Zonula Ciliari.	1820
Hesseling, Jacob. Ueber Tuberculose der Conjunctiva.	1883
Hewson, Thomas. Observations on Ophthalmia accompanying Secondary Forms of Lues Venerea.	1824
Hey, W. Surgery. 2nd edition.	1810
HEYDEN, F. Ueber die Ruptur d. Choroidea.	1870
HEYDER, Conrad. Ueber Enucleation wegen epibulbären oder palpebralen Carcinoms.	1885
Heyl, A. G. Intra-ocular Lipæmia.	1881
——— The New Constants of Helmholtz's Diagrammatic Eye.	1881
HEYMAN, Ahron. De Neuromate Nervi Optici.	1842
Heymann, F. Die Autoskopie des Auges. (With French translation, by Bieroliet.)	1863
HEYMANN, F. M. Das Auge und seine Pflege. (Bearbeitet von Schrötter.)	1879
HEYMANN und Fiedler. Ein Fall von Netzhautgliom mit zahlreichen Metastasen. (A. f. O.)	1889
Heyne, Georg. Veränderung des Irisgewebes bei verschiedenen Augen-Erkrankungen.	1884
Higgens, Charles. Manual of Ophthalmic Practice.	1888
HIGGINBOTTOM, John, and Hall, Marshall.	

über die Fluorescenz.	1882
—— Die Pathologie des Farbensinnes (Sammlung der Augen, Bd. ii, Heft 1).	1897
HILLEBRAND, Franz. Ueber die specifische Helligkeit der Farben.	1889
Himly, Karl. Die Krankheiten und Missbildungen des Auges.	1843
Hippel, A. von. Ernährungs-Störungen der Augen bei Anästhesie des Trigeminus. (A. f. O., xiii.)	1867
Ein Fall von erfolgreichen Transplantation der Horn- haut.	1891
— Ueber totale angeborene Farbenblindheit.	1894
Hippocrates, Περι Ωψιος. De la Vision, par J. Sichel.	
Hirschberg, J. Ein Fall von Melano-carcinoma precorneale	e.
— Ueber die Granulationsgeschwulst der Iris.	
— Ueber Cysticercus intra-ocularis.	1870
— Ueber Glioma retinal. Two papers. (K.'s Arch. G.)	1871
— Stauungspapille durch Solitär-Tuberkel im Kleinhirn.	
—— Klinische und anatomische Beobachtungen: 1. Cysticercus; 2. Sarkom des unteren Augenlides; 3. Glioma.	1871
— Ueber das Brechungsverhältniss der flüssigen Medien des Auges.	1874
and Steinheim. Ueber die Granulationsgeschwulst	
der Iris.	1870
——— Atherose der Netzhautarterien.	1882
—— Retinitis Punctata und Striata.	1882
— Ueber Sehstörung bei progressiver paralyse.	1883
——— Epicanthus und Ophthalmoplegie.	1885
— Wörterbuch der Augenheilkunde.	1887
——— Amblyopie und Amaurose (Real-Encyclopädie).	
——— Auge (ditto).	
——— Augengeschwülste (ditto).	
Augenheilkunde (ditto).	
——————————————————————————————————————	
——— Cysticercus (ditto).	
— Der Electro-Magnet in der Augenheilkunde.	

Hirschberg, J. Miscellaneous—	
Contents—†Klinische Beobachtungen.	1874
†Beiträge zur practische Augenheilkunde.	1876-8
Bösaritgen Geschwülste.	1880
Ader-Sarcom.	1882
Metastatische Aderhaut-Krebs.	1884
Epibulbar-Sarcom. Tuberculose Geschwulst-Bildung im Pons und Aderhaut.	1883 1882
Sarcoma-Melanoid.	1884
Cysticercus im Auge (Real-Encyclopädie).	1004
Puerperale septische Embolie (with English translation).	
Fremd-Körper des Augeninnern (with English translation	
	-
~ · · · · · · · · · · · · · · · · · · ·	10-5
Contents—Hemianopsie.	1877
Reflectorische Pupillen-Staare. Messung d. Paralyt. Diplopie.	1881
Colobom und Microphthalmos.	1881
Sehnerven-Leiden bei Schädel-Missbildung.	1883
Angeborene Pigmentirung der Sclera.	1000
Pathologie der Sympathischen Augenentzündungen.	1881
Neurotomie Optico-ciliare.	
Pediculus Pubis on Eyelids (G.).	
Netzhaut-Erkrank, bei einem Luetischen.	1882
Zur Dioptrik u. Ophthalmoskopie der Fisch- und Amph	
bien-Augen.	1882
Blei-Amblyopie.	1000
Angeborenes Lipomatöses Dermoid in Auge.	1883
Persistenz der Foetalen Glaskörper-Gefässe. Embolie der Netzhaut-Arterien.	1883 1884
Condilomähnlichen Papillom der Bindehaut.	1884
Cataracta Gypsea Procidua (G.).	1884
Gonorroische Bindehautenzündung bei Kindern.	
Chirurgische Anästhesie bei Augen-Operationen.	1884
Antisepsis in der Augenheilkunde.	1885
Apoplexy with Optic Neuritis (G.).	1885
Messung der Schielen.	1885
Gelbsehen und Nachtblindheit bei Ikterus.	1885
Augenheil-Mittellehre.	
Alterstaarausziehung, Pupillenbildung und Hornhaut Fa	r-
bung. Magnet Operations (5 papers) (G.).	
magnet operations (o papers) (o.).	
- Ueber graphische Darstellung der Netzhautfunction	. 1878
—— Zur Gesicht- und Blick-Feldmessung.	1875
——— Die Londoner Augenkliniken.	1877
	1077
—— Jahresbericht aus Augenklinik.	
——————————————————————————————————————	
——— Centralblatt.	
— Ueber Sehstörung bei progressiver Paralyse.	1883
Aegypten Geschichtliche Studien eines Augen	
arztes.	1890

Hirschberg, J. Einführung in die Augenheilkunde (1).	1892
—— On the Cataract-pricking of the Hindus. Translated by SurgCap. Maynard.	1894
— Zur Anatomie der spontanen Linsenluxation. (A. f. O., xxii.)	
Zur Prognose der Glaucom-Operation. (A. f. O., xxiv.)	
—— Die Magnet-Operation in der Augenheilkunde. (2 Aufl.)	1899
Geschichte der Augenheilkunde im Alterthum. (Graefe-Saemisch Handbuch der ges. Aug., 2 Aufl., Bd. xii.)	1899
——— and Litten.	
Hock, J. Augenmuskelkrämfe (Real-Encyclopädie).	
——— Augenmuskel-Lähmungen (ditto).	
——— Augen-Verletzungen (ditto).	
— Propädeutik für das Studium der Augenheilkunde.	1887
Hocken, Edward Octavius. A Treatise on Amaurosis.	1840
Höderath, P. Monophthalmus congenitus (G.).	1871
*Hoffmann, Andrea. De Visu.	1693
Hoffmann, Arthur. Beziehung der Refraction zu dem Muskelverhältnissen des Auges.	1884
Hoffmann, Bernhard. Die Thränenwege der Vögel und Reptilien.	1882
Hoffmann, David. Die Refraction der Augen der Schulkindern in verschiedenen Städten Europas.	1875
Hoffmann, H. Colobom der Inneren Augenhäute ohne Colobom der Iris.	1871
Hogg, Jabez. Treatise on the Use of the Ophthalmoscope.	1858
2nd edit. 1858 and	
3rd edit., entitled 'A Manual of Ophthal-	1000
moscopic Surgery.'	1863
HOLDEN, Ward A. An Outline of the Embryology of the Eye.	1893
Holmgren, F. De la Cécité des Couleurs.	1878
Holthouse, C. Lectures on Strabismus.	1854
	1856
HÖLTZKE, H. Zur physiologischen Wirkung des Cocain (Z.).	

itself to different Distances when deprived of the Crys-	1001
talline Lens.	1801
Hoor, Karl. Prophylaxe und Besetigung des Trachoms.	1893
Horn, Andrew. The Seat of Vision determined by the Discovery of a New Function in the Organ.	1813
Horner, F. Beiträge zur Ophthalmologie.	1881
——— On Spectacles, their History and Uses.	1887
Hosp, Christian. Dissertatio sistens Diagnosi et Cura Tri- chiasis, Distichiasis, nec non Entropii. Edited by Radius.	1826
Hotz, T. C. Rational Treatment of Patients after Cataract Operations.	1886
Hovell, T. Mark. Treatment of Cystic Goitre.	1888
*Hovius, Jacobus. Die Circulari Humorum Motu in Oculis. (Bound with Thebesius, De Circulo Sanguinis in Corde.)	1716
Hubbell, Alvin. The Electro-magnet in Removal of Steel.	1888
Huc, E. Tumeurs du Nerf optique.	1882
HULANICKI, V. W. Die Leprösen Erkrankungen der Augen.	1892
Hulke, J. W. Anatomy of Fovea Centralis.	1866
— On the Retina of Amphibia and Reptiles.	1866
—— Histology of the Eye.	1869
Hull, Robert. Cursory Notes on the Morbid Eye.	1840
Hülse, Ernst. Ueber Chorioidealrupturen.	1878
Hun, Henry. A Clinical Study of Cerebral Localisation.	1887
Hunter, James. On the Influence of Artificial Light in causing Impaired Vision.	1840
Hutchinson, Jonathan. Diseases of the Eye and Ear consequent on Inherited Syphilis.	1863
HUYGHENS, Christian. Traité de la Lumière, avec un Discours de la Cause de la Pesanteur. Translated and edited from the Latin edition of 1690 by Burckhardt.	1888
Imbert, A. Les Anomalies de la Vision.	1889
Interiano, J. Glaucome Hæmorrhagique.	1881
INTERIARO, D. Chatcome Hamorringsque.	1001
Jackson, Hughlings. On Optic Neuritis in Intra-cranial Disease.	1881

†Jacob, A. A Treatise on Inflammations of the Eyeball.	1849
Jacobson, Isidor. Conjunctivæ Inflammatio Impetiginosa. Edited by Radius.	1830
Jacobson, Julius. Beiträge zur Pathologie des Auges.	1888
—— Beitrag zur Lehre vom Glaucom.	1886
— Beziehungen der Krankheiten des Sehorgans zu	
Allgemeinleiden und Organerkrankungen.	1885
- Briefe und fachgenossen nach seinem Tod herause-	
gegeben.	1894
Jacusiel, J. Augenkrankheiten bei Nephritische Retinitis.	1873
Jaczynski, Adalbert. Ueber Korektopia congenita.	1889
JAEGER, Eduard. Ueber Staar und Staar-Operationen.	1854
— Untersuchungen des Auges mit dem Augenspiegel.	1854
— Ein freies Wort über der medicinische Unterrichts.	1867
— Ergebnisse der Untersuchung mit dem Augenspiegel.	1876
——— Life of, by Adler.	1884
— Ueber Glaucoma und seine Heilung durch Iridectomie.	1858
——— Schrift-Scalen, 3rd edit.	1860
— Der Hohlschnitt: ein neur Staar-Extractions-	
Methodie.	1873
— Ueber die Einstellungen des dioptrischen Apparates.	1861
—— und Wecker. Traité des Maladies du Fond de l'Œil,	
Atlas d'Ophtalmoscopie (known as 'Jaeger's Hand Atlas').	1870
— Beiträge zur Pathologie des Auges (known as	10.0
'Jaeger's Atlas'). 2nd edit.	1870
Salsmann and Martin.	1890
Jaeger, Fridericus. Dissertatio de Keratonyxidis usu.	1812
Jago, Jas. Ocular Spectres.	1856
—— Entoptics.	1864
Jahresbericht iber der Augenklinik von Schoeler zu Berlin, for 1872 and 1874—1881	
——— über der Jany'schen Augenklinik in Breslau, 1878 and 1880—1805.	
——— aus Hirschberg's Augenklinik für 1878.	
——— Nagel's for 1883 et seq.	

¹ In addition there are several odd numbers of 'Jahresberichte' which have not been catalogued.

Jalabert, M. Catalogue des Thèses d'Oculistique.	
Janin, Jean. Mémoires anatomiques, physiologiques, et physiques sur l'Œil.	1772
†JANY, Ludwig. Ueber Einwanderung des Cysticercus cel-	
lulosæ ins Auge.	1882
Javal, E. Manuel du Strabisme, 2 vols.	1896
— Mémoires d'Ophtalmométrie.	1891
—— and Klein. French translation of <i>Helmholtz's</i> Physiological Optics.	1867
Jeaffreson, C. S. Diseases of Lacrymal Excretory Organs.	
——————————————————————————————————————	1874
——————————————————————————————————————	10.1
—— Notes on Nursing in Eye Disease.	1894
Jeanselme, G. Manuel pratique des Maladies des Yeux	
(d'après les leçons de Velpeau).	1840
Jeffries, Joy. Dangers from Colour-blindness.	1878
- Relative Frequency of Colour-blindness in Males and	
Females.	1878
Colour-blindness: Remarks at Meeting of Board of	1001
Inspectors of Steam Vessels.	1881
——— Colour-blindness and Visual Power.	1881
——— Colour-blindness and Defective Sight among Railway Employés.	1881
Our Eyes and our Industries.	1883
——— Education of the Normal Colour Sense.	1884
——— Colour-blindness. 2nd edit.	1885
JENNINGS, Ellis. Colour-vision and Colour-blindness.	1896
JESSOP, W. H. Mydriasis produced by Cocaine (Proc. Royal	
Soc.).	1885
——— Cocaine. (Practitioner.)	1885
——— Ophthalmic Surgery and Medicine.	1898
Jobert et Pouchet. La Vision chez les Cirrhipèdes.	
Jocqs, Rémy. Des Tumeurs du Nerf optique.	1887
Johnson, Lindsay. New Treatment for Cure of Glaucoma.	1884
——— On the Pupils of the Felidæ.	1894
——— Observations on the Macula Lutea. (K.'s Arch. Am.)	1895
—— Observations on the Macula Lutea (a continuation).	1000
(Ibid.)	1896

Johnson, Lindsay. Observations on the Ophthalmoscopic	
Appearances in the Order Primates.	1897
Jones, Emrys	1888
Jones, H. Macnaughton. Cases of Orbital Disease. (Frontal Sinus, Melanotic Tumour, Epithelioma.)	1873
Joseph, Georg. Zur Lehre von der disseminierten con- junctival Tuberculose.	1895
Juengken, Ch. Das Coreoncion: ein Beitrag zur künstlichen Pupillenbildung.	1817
Juengken, J. C. Ueber die Augenkrankheit welche in der Belgischen Armee herrscht.	1834
——— Die Lehre von den Augenkrankheiten. 2nd edit.	1836
Juler, Henry. Handbook of Ophthalmic Science and Practice. 2nd edit.	1893
Julian, Numa. Du Massage de l'Œit dans quelques Affec- tions de la Cornée et des Paupières.	1882
Kaiser, H. Der Modus des Binocularsehens. (K.'s Arch. G.)	
——— Compendium der physiologischen Optik.	1872
Kalischer, S. Die Farbenblindheit.	1890
Kalt, Jean-Baptiste-Eugène. Recherches anatomiques et physiologiques sur les Opérations du Strabisme.	1886
Katz, Otto. Die Augenheilkunde des Galenus.	1890
KATZ, R. Die Kurzsichtigkeit.	1882
KATZENSTEIN, Ludwig. Ein Fall von letaler Meningitis nach Enucleation.	1885
Keferstein, W. Ueber den feinern Bau der Augen der Lungenschnecken.	1864
Kerschbaumer, Friedrich. Ueber die Verbrietung und Ursachen der Blindheit.	1886
Kersten, F. L. De Dacryolithis.	1828
—— De Dacryolithis seu Potius Rhinolithis. Edited by Radius.	1830
Keyser, P. Ueber das Messen der Prominenz des Auges.	1870
Kiesel, A. Untersuchungen zur Physiologie des facettirten Auges.	1894
Kingdon, E. C., and Russell, J. Risien. Infantile Cerebral Degeneration, with Symmetrical Changes at the Macula.	
(MedChir. Trans.)	1897

Kingsley, J. S. The Development of the Compound Eye of	
Crangon.	1887
Kischen, Ram. Notes on Operations of the Eye.	1884
KITCHENER, William. Practical Observations on Telescopes, Opera Glasses, and Spectacles.	1818
——— Economy of the Eyes. 2 vols.	1824
Klein, Emil. Beitrag zur Casuistik der Neurotomia optico- ciliaris.	1882
Klein, S. Das Auge und seine Diätetik.	1883
Kleingünther, Georg. Die Erfolgerungen der Jacobson- ische Extractions-Methode. 1873 and	1874
Kleinschmidt, G. Keratitis Bullosa.	1876
Klinische Monatsblätter für Augenheilkunde. Zehender. From 1864. Missing 1879, 1890. Imperfect 1868, 1873, and 1875.	
KNAPP, H. Archives. American and German editions.	
— Die Intraoculäre Geschwülste.	1868
—— Bericht über ein drittes Hundert Staaroperationen nach peripherlinearen Extraktionsmethode. (K.'s Arch. G.)	1869
— Ein Fall von Orbital-Cancroid mit histologischen Eigenthümlichkeiten. (Ibid.)	1869
— Embolie eines Zweiges der Netzhautarterie, mit hæmorrhagischen Infarckt. (Ibid.)	1869
— Isolirte Zerreisungen der Aderhaut. (Ibid.)	1869
— Einfluss der Brillen auf d. optischen Constanten u. d. Sehschärfe. (Ibid.)	1870
—— Grosse Iriscyste geheilt durch Operation. (Ibid.)	1870
—— Cocaine.	1884
— Versüche über die Einwirkung von Bacterien auf Augenoperationswunden. (K.'s A. G. xvi.)	1886
— Über die Meridianbezeichnung bei Brillen- und Sehfeldbestimmungen. (Ibid.)	1886
—— Series of One Hundred Cataract Extractions without Iridectomy. (K.'s Arch. Am.)	1888
—— and Chisholm.	
Knapp, Philip Coombs. Recurrent Oculo-motor Paralysis: a case with recurrent anæsthesia of fifth nerve.	1894

Knies, Max. Grundriss der Augenheilkunde. 3rd edit.	1892
—— Part II. Die Beziehungen der Sehorgans und	
seiner Erkrankungen zu den Krankheiten des Körpers	1000
und seiner Organe.	1892
Relations of Diseases of the Eye to General Diseases.	1895
Translation from the German by Noyes.	1000
— Die gonorrhoischen Bindehauterkrankungen und deren Behandlung. (Sammlung der Augen, Bd. i,	
Hft. 5.)	1896
Knoll, Philip. Ueber die Augenbewegungen bei Reizung	
einzelner Theile des Gehirns.	1886
— Ueber die nach Verschluss der Hirarterien auftre-	
tenden Augenbewegungen.	1886
Köhler, Leo. Drei Fälle von tuberculosen Granulations-	2-2-2-10
Geschwulsten des Auges.	1884
Kölliker, A. Ueber die letzten Endigungen der Nerven	1000
in den Muskeln des Frosches.	1862
König, Arthur. Das Augenleuchten und die Erfindung des	
Augenspiegels. Dargestellt in Abhandlungen von E. v. Brücke, W. Cumming, H. v. Helmholtz, C. T. Ruete.	1892
and Dieterici, Conrad. Die Grundempfindungen in	1000
Farbensystemen und ihre Intensitätsvertheilung im	
Spektrum.	1892
König, H. Mangelhafte Entwickelung der Choroides mit	
Hemeralopia.	1874
König, Wilhelm. Ueber Gesichtsfeld-Ermüdung bei Erkrank-	1000
ungen des Central-Nervensystems.	1893
Königstein, Leopold. Ueber Augenmuskellähmungen.	1885
Beobachtungen über die Nerven der Cornea und ihre	1005
Gefässe.	1887
Physiologie und Pathologie der Pupillarreaction.	1888
Köthe, Wilhelm. Zur Statistik perforirender Verletzungen des Auges.	1880
Kopff, A., and Galezowski. Hygiène de la Vue.	1888
Kopsch, Friedrich. Iris und Corpus ciliare des Reptilienauges.	
	1892
Koster, W. Beiträge zur Lehre dem Glaucom. (A. f. O.)	1895
Beiträge zur Tonometrie und Manometrie des Augen. (A. f. O.)	1895
— Findet die Perception der verschiedenen Farben	1099
nicht in einer und derselben Lage der Netzhaut statt?	
(Kritik des Aufsatzes von A. Schapringer). (A. f. O.,	
xliv.)	1897

Koster, W. Entoptische Beobachtung der Linsenverschie-	
bungen bei der Accommodation (Bemerkung zu dem	1898
	1000
Krause, F. Beiträge zur Pathologie der sympathischen Augenentzundung. (K.'s A., G. x.)	1881
	1001
— Zur Casuistik der im Augengrund festhaftenden Fremdkörper. (C.)	1881
Krause, H. Zwei Fälle von Fremdkörpen im Auge.	1878
	1010
Kries, J. von. Ueber den Einfluss der Adaptation auf Licht- und Farbenempfindung, und über die Funktion	
der Stäbcken.	1894
- Abhandlungen zur Physiologie der Gesichtsempfin-	
dungen.	1897
Krienes, Hans. Ueber Hemeralopie: special, akute, idio-	
pathische Hemeralopie.	1896
— Einfluss des Lichtes auf das Auge in physiologischer	
und pathologischer Beziehung (Blendungskrankheiten	
und Blendungsschutz). (Sammlung der Augen, Bd. ii, Hft. 2 and 3.)	1897
Krüger, H. Experimentelle Untersuchungen über Cocaine.	1885
Krüger, J. Polychrestra Ophthalmographæ.	1716
Krüll, Theodor. Ueber das Glioma der Netzhaut.	1873
*Krzowitz, Wenceslai Trnka. De Historia Ophthalmiæ.	1783
KÜHNE, Rudolph. Glaucoma (Lat.).	1860
KÜHNE, W. Zur Photochemie der Netzhaut. (With French	1877
translation.)	
— The Photo-chemistry of the Retina, and Visual Purple. Translated and edited by Foster.	1878
— On the Stable Colours of the Retina. Trans. by	10,0
W. C. Ayres.	1878
Kuhnt, Hermann. Beitrag zur Operativen Augenheilkunde.	1883
— Ein Neuen Therapie bei Hornhaut-Geschwüren.	1884
— Ueber die entzündlichen Erkrankungen der Stirn-	
hölen.	1895
- Ueber die Therapie der Conjunctivitis granulosa.	
(Klinisches Jahrbuch.)	1897
Kyll, P. Die Amyloide Degeneration der Conjunctiva.	1876
LAAN, P. A. van der. Over Gezigtsstoornia bij Albuminurie.	1865
La Calle, Louis. De l'Ophtalmoscope.	1856

LACHMAN, H. Instrumentorum ad Corneæ Sectionem: Descriptio historica.	1834
LACOMPTE, C., and Leplat, L. French translation of Fuchs' Lehrbuch.	
LACOSTE, J. F. Goître Exophtalmique.	1877
LADAME. Erythropsie dans la Paralysie générale.	1891
La Faye. Mémoire pour servir à perfectionner la nouvelle méthode de de faire l'opération de la Cataracte. (MS. copy.)	1748
LAGANTERIE, Comte	
Lagrange, Félix. Leçons sur les Anomalies de la Réfrac- tion et de l'Accommodation.	1890
—— Etudes sur les Tumeurs de l'Œil, de l'Orbite, et des Annexes.	1893
LA HARPE, J. C. De Longitudine, Latitudine, et Directione Canalis Nasalis. Edited by Radius.	1830
Lancial, Louis. De le Thrombose des Sinus de la Dure-mère.	1888
Landesberg. Beitrag zur Variolösen Ophthalmie.	1874
LANDOLT, E. La Perception des Couleurs à la Périphérie de	
la Rétine. (A. d'Oc.)	1874
——— Le Chiastomètre. (Ibid.)	1874
La longure de l'Axe et le Rayon de Courbure de l'Œil. (Ibid.)	1874
——— Le Grossissement des Images.	1874
———— On the Enlargement of Ophthalmoscopic Images.	1880
Clinique des Maladies des Yeux.	1878
——— On Myopia. (O. H. R.)	1879
——— Étude sur les Mouvements des Yeux.	1881
— Die Insufficienz des Convergenzvermögens. (OphthalVersam. zu Heidelberg.)	1885
——————————————————————————————————————	1885
——— Clinique for 1878. See REPORTS.	
Refraction and Accommodation of the Eye. Translated by Culver.	1886
Insufficiency of Power of Convergence. Translated by W. T. Law. (O. R.)	1886
— Der gegenwärtige Stand der Staaroperation.	1892
	895–6

LANDOLT, E., and Wecker. Traité complet.	
Lang, William. The Methodical Examination of the Eye. (Guide to the Practice of Ophthalmology, Part 1.)	1898
Lange, Otto. Tafeln der topographische Anatomie des menschlichen Orbitalinhalts.	
— Ueber Glaucom in seinen Beziehungen zu den Allge- meinerkrankungen. (Sammlung der Augen, Bd. i,	1000
Hft. 6.) Langenbeck, Conr. Joh. Martin. Prüfung der Keratonyxis:	1896
ein neuen Methode den grauen Staar zu recliniren. ———————————————————————————————————	1811 1836
LAPERSONNE, Felix de. La Maturation artificielle de la Cataracte.	
— Maladies des Paupières et des Membranes externes de l'Œil.	
LAQUEUR, L. Les Affections sympathiques.	1869
LARCHER, J. Des Paupières Rudimentaires chez l'Homme.	1889
LARROQUE, C. Étude sur le Ptérygion.	1877
Lassalle, André. Sur le Traitement de la Névralgie par la Résection du Nerf sous-orbitaire dans l'Orbite.	1877
LAURENCE, J. Z., and Moon. Handy Book of Ophthalmic Surgery.	1866
——— The Sensibility of the Eye to Colour.	1861
LAURENT, Léon. Déplacements traumatiques du Cristallin.	1881
LAURENT, Edward. Du Daltonisme.	1883
LAVALLÉE, C. L. De la Cautérisation ignée en Thérapeutique oculaire.	1881
Law, W. T. Translation of Landolt on Convergence.	
LAWFORD, J. B. The Pathology of Zonular Cataract. (O. H. R.)	1888
— Note on the Treatment of Chronic Dacryo-cystitis by Extirpation of the Lacrimal Sac (St. Thomas's Hosp. Rep., vol. xxvi).	1897
—— and E. Treacher Collins. Sarcoma of the Uveal	
Tract. Notes of 103 cases. (O. H. R.)	1892
LAWRENCE, Wm. Venereal Diseases of the Eye.	1830
— Traité pratique sur les Maladies des Yeux. Trans- lated by C. Billard.	1830
——— Treatise on the Diseases of the Eve.	1833

LAWRENCE, W. A Treatise on Diseases of the Eye.	1844
LAWSON, Geo. Injuries of the Eye, Orbit, and Eyelids.	1867
Leber, Theodor. Ueber Retinitis pigmentosa und ange- borene Amaurose. (A. f. O., xv.)	1869
— Die Enstehung der entzündung-erregenden Schädlich- keiten. Nach vorzugsweise am Auge angestellten Unter- suchungen.	1891
——— and Bentzen.	
——— und Graefe. Aderbauttuberkeln.	
Lebert, H. Die Krankheiten der Schilddrüse.	1862
Leblanc, U. Traité des Maladies des Yeux observées dans	
les principaux Animaux domestiques, principalement le Cheval.	1824
Leclère, C. Des Opacites congénitales de la Cornée.	1880
LE CONTE, Joseph. On some Phenomena of Binocular Vision (several papers). 1869-	-1880
—— Sight: an Exposition of the Principles of Single and Binocular Vision.	1881
Leduc, S. A. N. Anisometropia (Fr.).	1883
LEE, Robert. On the Ophthalmia of Puerperal Women (MedChir. Trans., xxviii).	1845
Leeser, J. Pupillar-Bewegung.	1881
Lehmann, Wilhelm. Ueber Hereditäts-verhältnisse und Ophthalmoscopischen Befund bei der Myopie.	1890
Leiblein, Valentine. Bemerkungen über des System der Krystallinse bei Säugethieren und Vogeln. Edited in	
Latin.	1821
Lejour, H. De la Pilocarpine dans la Thérapeutique oculaire.	1884
Leleu, L. De la Kératite interstitielle (Injections sous- cutanées de Bichlorure de Mercure).	1884
Leporin, C. P. De Hypopyo.	1778
LERAT, F. Lésions de Nutrition de l'Œil liées à la Menstrua-	1,10
tion.	1878
LESPILLE-MOUTARD, J. Névrite optique dans l'Intoxication Saturnine.	1878
Letellier, Paul. Traitement de quelques Maladies des Yeux par la Cautérisation ignée.	1884
Leviste, L. L'Opération de la Cataracte dans les Dia- bétiques.	1883

LEVELER, J. F. Accidents oculaires dans les Fievres Inter-	
mittents.	1879
Lewinski, J. De Diphtheritidis Conjunctivæ Epidemia.	1860
Lewis, W. Bevan. A Text-book of Mental Diseases.	1889
Lichtenstein, J. Amblyopia ex Morbo Brightii.	1857
Liebetanz, Arthur. Ueber Gumma der Bindehaut.	1886
Liebreich, R. A Contribution to School Hygiene.	1873
*——— Atlas of Ophthalmoscopy (Text translated by H. R.	1000
Swanzy, containing also plates of 1st edit.). 2nd edit.	1870
——————————————————————————————————————	1885
—— Ein Modification der Muskelvorlagerung. (K.'s Arch. G.)	
——— The Real and Ideal in Portraiture. The Deterioration	
of Oil Paintings.	1888
Lieven. Ueber die Beziehungen zwischen Erkrankungen der Nase und des Auges.	1892
LIGHTBODY, W. H. Comparative Microscopical Anatomy of	1002
Cornea of Vertebrates.	1865
Linzbach, C. Scotoma Centrale.	1876
Listing, J. Benedict. Beitrag zur physiologische Optik.	1845
LITTEN, M. Über Veränderungen des Augenhintergrundes bei Erkrankungen der Leber. (Z. f. klin. Med., v.)	
and Hirschberg. Fall von doppelseltiger Amaurose in Verlauf einer Anaemie (reprint Berl. klin. Wochn.).	1885
LITTLE, David. On Extraction of Senile Cataract. Results of 1248 cases.	1889
LLOYD-Owen.	
Loch, Rudolf. Neuroma Verum Nervi Optici (G.).	1874
Lockwood, C. B. Muscles and Fasciæ of the Orbit.	1885
Löwe, Ludwig. Histiogenese der Retina.	1877
— Ueber die Existenze eines Lymphatisches Hohl- raums im hinteren Drittel des Glaskörpers.	1878
Löwenthal, Julius. Ein Fall von Imptuberculose der Conjunctiva.	1887
LOMMEL, Eugène. The Nature of Light. 5th edition.	1888
LORING, Edward. Text-book of Ophthalmoscopy. Vols. 1 and 11.	1891
Louver, Alfred. Pathogénie et Formes cliniques de l'Oph- talmie sympathique.	1889

Lovibond, J. W. Measurement of Light and Colour Sensa-	
tions.	1893
LOWNE, B. Thompson. Manual of Ophthalmic Surgery.	1876
— On some Phenomena connected with Vision.	1876
(The physiological effect of ruled surfaces; The time required to produce or obliterate a retinal image, &c.)	
——— Simple and Compound Eyes of Insects.	1878
—— On the Compound Vision and Morphology of the Eye in Insects.	1884
Lubarsch, O., and R. Ostertag (Editors). Ergebnisse der speziellen pathologischen Morphologie und Physiologie der Sinnesorgane (Abth. 4 of Ergebnisse der allge- meinen Pathologie).	1896
Lubbock, Sir John. The Senses, Instincts, and Intelligence of Animals. 3rd edition.	1889
Lucanus, Carl. Ulcer Corneæ Serpens (G.).	1882
Lucus, P. Bennett. Practical Treatise on Squint.	1840
Lüders, Franz. Ein Beitrag von der sympathischen Ophthalmie.	1871
Lurje, Mark. Ueber das Verhalten der Netshautgefässe bei Sclerose der Hirnarterien.	1893
Lusardi, G. M. Essai physiologique sur l'Iris, la Rétine, et les Nerfs.	1831
——— Mémoire sur la Cataract congénitale. 3rd edit.	1847
Lusardi, M. de. Traité de l'Altération du Cristallin.	1819
Lutz, Georg. Augen-Krankheiten während der Gravidität und im Puerperium.	1882
——— Beiträge zur Neurotomia optico-ciliaris.	1890
McGillivray, Angus. Hereditary Congenital Nystagmus associated with Head Movements. (O. R.)	1895
—— Case of Upward Coloboma of the Iris, &c., associated with Subluxation of the Lens downwards. (O. R.)	1898
The Aseptic Treatment of Wounds in Ophthalmic Surgery. (Trans. O. S., vol. xviii.)	1898
The Hyaloid Canal and its relation to Cyclitic Exudation. (Scottish Med. and Surg. Journ.)	1898
MacHardy, Malcolm. Self-registering Perimeter. (O. R.)	1882
Mackenzie, William. An Essay on Diseases of the Lachrymal Organs.	1819
Physiology of Vision.	1841

Mackenzie, William. Treatise on Diseases of the Eye. 4th edit.	1854
Traité pratique. Translated by Warlomont, from	1856
4th edit.	
Outlines of Ophthalmology. 3rd edit.	1856
Mackenzie, Stephen. Retinal Hæmorrhage and Melanæmia as Symptoms of Ague.	1877
M'Keown, William A. The Injection Operation for Cataract.	1885
——— "Unripe" Cataract.	1898
Macnamara, C., and Barlow, T. Memorandum of Inherited and Acquired Syphilis. (Collective Investigation Com- mittee.)	1882
Mackay, George. Colour-blindness and Defective Sight in relation to Public Duty.	1890
Maddox, Ernest E. The Clinical Use of Prisms. 2nd edit.	1893
— Ophthalmoscopic Corneal Images.	1892
——— Tests and Studies of the Ocular Muscles.	1898
Magne, A. L'Hygiène de la Vue.	1854
— Diphthérie de la Conjonctive.	1858
Magnus, Hugo. Ophthalmoscopischer Atlas und Tafelerklarung.	1872
Albuminurie in ihren ophthalmoscopischen Erschein-	
ungen.	1873
——— Die Sehnerven-Blutungen.	1874
— Historische Tafeln zur Anatomie des Auges.	1877
— L'Évolution du Sens de Couleur.	1878
— Verhütung der Blennorrhæa Neonatorum.	1884
— Die Jugend-Blindheit.	1886
— Die Enstehung der reflectorischen Pupillenbewegungen.	1889
— Anleitung zur Diagnostik der centralen Störungen des optische Apparates. (With coloured diagram.)	1892
——— Augenärztliche Unterrichtstafeln.	
Magnus, J. A. De Diphtheritidis Conjunctivæ Epidemia.	1859
Maitre-Jan, Antoine. Traité des Maladies des Yeux.	1707
2nd edit.	1722
MANDELSTAMM, L. Die Lehre vom Glaucom.	1880

Marcus, Paul. Ueber das Emphysem der Orbita.	1885
Maren, Emil. Beiträge zur Lehre von der Augentuber- kulose.	1884
Marie, A., and Bonnett, J. La Vision chez les Idiots et les Imbéciles.	1892
Marina, Alessandro. Ueber multiple Augenmuskel-Lähmungen, und ihre Beziehungen zu nervösen Krankheiten.	1896
Marti, Arnold. Ueber subconjunctivale Kochsalinjectionen bei destructiven Hornhautprocessen.	1895
Martin, Alphonse. Considérations sur le Glaucome.	1873
Martin, B. An Essay on Visual Glasses, vulgarly called Spectacles, 3rd edit.	1758
Martin, Ch. Amblyopie nicotique.	1878
Martin, Émile. Des Pansements de l'Œil après l'Extraction.	
——— Cornée artificielle.	1886
MARTIN, Friedr. Ueber Microphthalmus.	1889
Martin, Georges. Exophtalmos pulsatile guéri par l'Electro-	
puncture.	1881
———— Les Contractions astigmatiques.	1888
Martini, Mauritius Gustavus. De fili serici usu in qui- busdam viarum morbis.	1822
Marty, Hector. Coloboma de la Choroide et de l'Iris.	1880
Mascart, M. E. Traité d'Optique. Vols. 1, 11, and 111. 1889, 1891,	1893
Masse, E. Kystes, Tumeurs perlées, et Tumeurs dermoides de l'Iris.	1885
Masselon, J. Infiltration Vitreuse de la Rétine.	1884
——— et Wecker. Kératoscopie.	
Massie, Ferdinand. Déplacements du Cristallin sous la Conjonctive.	1875
Matthiessen, L. Grundriss der Dioptrik geschichteter Linsensysteme.	1877
— Die Differenzial-Gleichungen der Dioptrik der geschichteten Krystall-Linse.	1879
— Ueber den Aplanatismus und die Periscopie der Krystall-Linsen in den Augen der Fische.	1880
— Die Optische Bau des Auges der Wirbelthiere.	1891
Beiträge zur Dioptrik der Krystall-Linse.	
*Mauclerc. A Critical Index to the Distempers of the Eyes.	1768

MAUDE, A. Nine Cases of Graves' Disease. Remarks on the Lid Symptoms. (St. Bartholomew's Hospital Reports, XXVII.)	
Maunoir, J. P. Mémoires sur l'Organisation de l'Iris et l'Opération de la Pupille artificielle (bound with L'Anév- risme et la Ligature; and Mémoire sur le Fongus	
médullaire).	1812
— Observations on Artificial Pupil: Letter to Scarpa and his reply. (MedChir. Trans.)	1816
Mauthner, L. Lehrbuch der Ophthalmoscopie.	1868
Zur Lehre von Embolie der Arteria centralis Retinæ.	1873
(A. f. O.)	1876
——— Optische Fehler des Auges.	1878
— Ueber Exophthalmus.	10/0
——— Sympathetic Diseases of the Eye. Translated by Webster and Spalding.	1881
— Gebiete aus dem Gesammten Augenheilkunde. I. Sympathetische Augenleiden. Die Functionsprüfung. Gehirn und Auge. II. Glaucom. Augenmuskellähmungen.	
—— Zur Lehre von entomatischen Sehen.	1862
——— Amblyopia diabetica.	1893
—— Farbenlehre. Der 'Functionsprüfung,' erster Theil. 2te Auflage.	1894
Max Knies.	
Max Schultze.	
MAY, Chas. H. Enucleation with Transplantation of Eye.	1886
Transplantation of Rabbit's Eye into Human Orbit.	1007
(K.'s Arch. Am.)	1887
MAYERHAUSEN, G. Zifferntafeln zur Bestimmung der Sehschärfe (nach der Snellen'schen Formel).	1882
MAYNARD, F. P. Eucaine in Ophthalmic Surgery.	1897
——— Two Cases of Coloboma Iridis in Mother and Son,	
with Monocular Polycoria in the Son.	1897
—— Suture of the Conjunctival Flap in Cataract Operations.	1898
Mayr, L. Trübungen der Hornhaut in Folge mechanisches Druckes und der Quellung.	1856
Medico-Chirurgical Review, Jan, 1862. Review of Recent Researches on the Optical Relations of the Eve.	

Medico-Chirurgical Transactions, Vols. 111, 1v, v, v11 (pt. 2), x (pt. 1), x111, x1v, xx1, xx111, xxv, xxv111.*	
Meighan, T. Spence. A Case of Retinitis Albuminurica and a Case of Opaque Nerve-fibres.	1889
Meigs, Arthur, and Schweinitz, G. E. de. Sarcoma of Mediastinum, Brain, Eyes, &c.	1894
Mellinger, Karl. Professoren - Jubiläum von Scheiss- Genuseus.	
Merkel, F. Die Macula des Menschen und Ora Serrata einiger Wirbelthiere.	1869
——— Die Zonula Ciliaris.	1870
——— Die Musculatur des menschlichen Iris.	1873
Métaxis, T. G. Troubles oculaires dans le Grossesse et l'Accouchement.	1882
Meurer, Carl. Krankheiten der Circulationsorgane bei Glaucom.	1884
MEYER, Ed. De l'Ophtalmie sympathique, et son Traitement par la Section des Nerfs ciliaires.	1868
—— Handbuch der Augenheilkunde. Translated from French by Bock (G.).	1875
—— Handbuch der Augenheilkunde. 4th edit.	1886
A Practical Treatise on Diseases of the Eye. Translated by Fergus from the 3rd French edit.	1887
——— Leçons sur la Réfraction et l'Accommodation.	1879
MEYER, Ernst. Ueber die Erkrankungen der Macula lutea.	1889
MEYER, Friedrich. Schussverletzungen des Auges.	1876
MEYER, Paul. Ueber spontane Resorption von Cataracta	
senilis.	1887
Мечновев, Н. Embolie d'Artéria Centralis Retinæ.	1873
MEYR, Ignaz. Compendium der Augenheilkunde.	1871
MICHEL, Charles E. Die Temperatur-Topographie des Auges. (A. f. O., xxxii.)	1886
u. Wagner, H. Physiologisch-chemische Untersuchungen des Auges. (A. f. O., xxxii.)	1886
— After-treatment of Cataract Operations.	1887
Michel, Julius. Ueber die Veränderungen des Sehnerven, u. s. w., bei der Epilepsie.	1867

^{*} The contained papers on ophthalmic subjects are catalogued separately.

MICHEL. Julius. Die Prüfung des Sehvermögens und der Farbenblindheit beim Eisenbahn-Personen und Truppen.	1878
— Ueber Sehnerven-Degeneration und Kreuzung.	1887
——— Lehrbuch der Augenheilkunde. 2nd edit.	1890
MIDDLEMORE, Richard. A Treatise on Diseases of the Eye. 2 vols.	1835
——— An Introductory Lecture on Diseases of the Eye (contains rather full references to the literature).	1839
MILLINGEN, Edwin van. Tri-Annual Report of 5703 Cases of Eye Diseases (chiefly Granular Ophthalmia).	1881
Milliot, Benjamin. La Régénération du Cristallin chez quelques Mammifères.	1872
Mills, C. K., and G. E. de Schweinitz. The Association of Hemianopsia with certain Symptom-Groups (mostly Cerebral).	1896
Miram, C. Ed. Eine Bildungshemmung des Sehorgans nebst Betrachtungen über die Entwickelung des Auges.	1841
MITCHELL, John K., and G. E. de Schweinitz. Hysterical Anæsthesia, with a Study of the Fields of Vision. Two papers. 1889 and	1894
Mittasch, Hans. Syphilitische Erkrankungen der Augenlider.	1883
MITRY, Félix. Le Ptosis Congénital.	1885
Möbius, T. J. Ueber verschiedene Augenmuskelstörungen. (Neurologische Beiträge, iv.)	1895
Möke, Hans. Ueber Geschwulstbildung der Thränendrüse.	1891
Mökel, George. Amblyopie und Amaurose nach Blutverlust.	1890
Molinari, Josephus. De Scleronyxidis Sequelis earumque Cura.	1823
MÖLLER, H. Lehrbuch der Augenheilkunde für Thierärzte. (3rd ed.)	1898
Molter, August. Ueber die Sensibilitäts-Verhältnisse der Cornea.	1878
Molyneux, William. A Treatise of Optiks.	1709
Monakow, C. v. Untersuchungen über die Haubenregion, den Sehhügel, und die Regio subthalmica.	1895
Monatsblätter. Klinische Monatsblätter.	
Monnik, A. J. W. Tonometers en Tonometrie (D.). (Versl. Ned. gasth. v. ooglijd.)	1869
Monoyer, F. Translation of Wundt.	

Monro, Alexander. Three Treatises on the Brain, the Eye, and the Ear.	1797
Monteath, G. C. Translation of Weller's Manual of Diseases of the Eye. 2 vols.	1821
Moon, Robt., and Laurence, J. Z.	
MOOREN, A. Ueber die Behandlung der Bindehaut-Erkrank-	
ungen.	1865
— Ophthalmiatrische Beobachtungen.	1867
— Ueber sympathische Gesichtsstörungen.	1869
— Zur Pathogenesis der Sympathischen Gesichtsstörung.	1881
——— Gesichtsstörungen und Uterinleiden.	1881
——— Zur Glaucom-Behandlung.	1881
——— Disturbances of Vision and Uterine Diseases.	
—— Fünf Lustren Ophthalmologischer Werksamkeit.	1882
— Die Sehstörungen und Entschädigungs ansprüche der Arbeiter.	1891
— Die Operative Behandlung der natürlich und künstlich gereiften Staarformen.	1894
— Die medicinische und operative Behandlung kurzsichtiger Störungen.	1897
—— Gesichtsstörungen und Uterinleiden (Aufl. 2).	1898
Morax, V. Recherches bactériologiques sur l'étiologie de Conjonctivitis aiguë, et sur l'Asepsie dans la Chirurgie oculaire.	1894
Morf, Jacob. Beiträge zur Lehre von den Abflusswegen der	
vorderen Augenkammer.	1888
Morgan, John. Lectures on Diseases of the Eye.	1839
——————————————————————————————————————	1848
Morris, Malcolm, and Roberts, Leslie. Pemphigus of Skin and Mucous Membrane of the Mouth associated with	
"Essential Shrinking" and Pemphigus of the Conjunctiva.	1889
Mose, Franz. Ueber Exenteratio Bulbi.	1887
Motais, E. Du Traitement du Strabisme.	1881
——— Anatomie de l'Appareil Moteur de l'Œil.	1887
Moutet. Du Début cardiaque du Goître exophtalmique.	1889
MÜHLBAUER, Franz. Ueber Transplantation der Cornea.	1840
MÜHLENBACH Phlyctänuläre Augen-Entzündungen	1878

Mules, P. H. Cataract Statistics.	1881
—— Case of General Retinal Peri-arteritis in Chronic Renal Disease. (Tr. O. S.)	1883
——— Secondary Septic Ophthalmitis. (K.'s Arch. Am.)	1884
Tubercle of the Eye, and General Tubercular Infection. (O. R.)	1885
— Mémoire sur l'Ophtalmie Neonatorum.	1886
—— Ophthalmia Neonatorum.	1888
— Lymph-nævus of the Eye.	1888
——— (and others). Drawings of Tumours of Ciliary Body. (Original drawings of plate vi in Tr. O. S., vol. viii.)	1888
MÜLLER, Erdmann. Zur Casuistik des pulsirenden Exophthalmus.	1891
MÜLLER, Heinrich. Ophthalmologische Mittheilungen. (1. Ueber den Sitz des Kapselstaars. 2. Ueber Veränderungen an der Chorioidea bei Morbus Brighti.)	1856
— Ueber des Auge des Chamäleon.	1862
MÜLLER, Hugo. Casuistik der Cyclitis.	1873
MULLER, J. E. M. Dissertatio Methodorum atque Instrumentorum ad Pupillam Artificialem formandam.	1825
Muller, Iodocus. Die Lehre von Coloboma Bulbi.	1874
MÜLLER, Johannes. Zur vergleichenden Physiologie des Gesichtssinnes.	1826
— Ueber die phantastichen Gesichterscheinungen.	1826
Müller, Johannes (jun.). Ueber Tuberculose der Augenbindehaut.	1890
Muller, Leopold. Ueber Ruptur der Corneo-Scleralkapsel durch stumpfe Verletzung.	1895
MÜLLER, Wilhelm. Ueber die Stammesentwicklung des Sehorgans der Wirbelthiere. (Festgabe, Ludwig Carl.)	1874
Münch, E. Embolie der Arteria Centralis Retinæ.	1866
Munk, Hermann. Ueber die centralen Organe für das Sehen und Hören.	1883
— Ueber die Functionen der Grosshirnrinde. 2nd edit.	1890
Musgrove, James. The Blood-vessels of the Retina: a Method of Preparation for Lantern Demonstration.	1891
Mussy, Guéneau de.	

NAGEL, A. Die Refractions- und Accommodations-Anomalien.	1866
——— Jahresbericht for 1883 et seq.	
- Wie ist die Entwickelung der Kurzichtigkeit zu	1885
NAGEL, W. A. Die Diagnose, und der praktisch Wichtigen	1899
Natanson, Alexander. Ueber Glaucom in aphäkischen Augen.	1889
Nauwerk, Robert. Zur Casuistik der Tumoren des Bulbus.	1866
NEDERLANDSCH GASTHUIS, see Reports.	
Neill, Hugh. The Practice of the Liverpool Ophthalmic	1835
Infirmary.	
On the Cure of Cataract.	1848
Netter, A. Cabinets ténébraux dans le Traitement de l'Héméralopie.	1863
Nettleship, Edward. On the Rearing of Tænia Echinococcus.	1866
——— Granular Disease of the Conjunctiva.	374-5
——— Report on Ophthalmia in Pauper Schools.	1875
——— Distribution of Granular Ophthalmia.	1875
——— Carcinoma of Orbit, recurring after fourteen years.	1878
—— Cases. I. Syphilitic Choroido-retinitis. II. Detachment of Retina and Disease of Vitreous. III. Abscess in Inferior Lacrymal Gland.	1878
—— Transverse Calcareous Film of the Cornea.	1879
——— Diagnosis of Tobacco Amaurosis.	1879
with Heart Disease.	1879
— Observations of Visual Purple.	1879
—— Orbital Cellulitis.	1880
— On Congenital Day-blindness with Colour-blindness.	1880
——— Diphtheritic Ophthalmia.	1880
—— Sympathetic Ophthalmitis after Enucleation.	1881
—— Cases of Injury to the Optic Nerve.	1882
— Eye Symptoms in Localisation of Cerebral Disease.	1882
—— Report on Ophthalmia at the School at Hanwell.	1888
——————————————————————————————————————	1890

NEUMANN, Carl. Die Brillen, &c.	1887
NEUMANN, E. Ein Fall von Markschwamm der Sclerotica.	
NEWALL, H. F. Internal Reflections in the Eye (a Sub-	7000
jective Phenomenon).	1882
Newton, Sir Isaac. Optiks. 3rd edit.	1721
NIEDEN, A. Ein Fall von pulsirendem Exophthalmus. (K.'s Arch. G., x.)	
—— Beiträge zur Lehre vom Zusammenhang von Hirn- und Augen-Affectionen. (K.'s Arch. G., x.)	
——— Ein Fall von Amaurose durch Carbol-Intoxication.	1882
—— Zwei seltenere Fälle von Orbital-Erkrankungen (Ivory Exostosis and Traumatic Enophthalmos).	1881
- Vier Fälle von Coloboma vaginæ nervi optici. (K.'s	
A. G., viii.)	1879
— Ueber die Simulation von Augenleiden.	1893
— Der Nystagmus der Bergleute.	1894
Nicolin, Jules. Du Colobome congénital.	1888
NIEMETSCHEK, Jos. Farbenblindheit und Farbensehen.	1868
Nitot. Des Gommes syphilitiques de l'Iris et du Corps ciliaire.	1880
Noble, Edward Moore. Treatise on Ophthalmy.	1800
Nodier, C. Une Ophtalmie causée par la Lumière électrique.	1881
Nolden, Peter. Ueber Retinitis Pigmentosa.	1876
NOLTE, A. Zur Casuistik Sympathischer Augen-Erkrank-	
ungen.	1875
Nordensen, Erik. Die Netzhautablösung.	1887
Norris, W. F., and Oliver, C. A. System of Diseases of the Eye. Vols. I—III.	897-8
Nothnädel, Hermann. Topische Diagnostik der Gehirn- krankheiten.	1879
Noyes, H. D. Linsenluxation in den Glaskörper und vordere Kammer. Ihr Einfluss auf die Refraktion. (K.'s Arch.	
G.)	1869
——— (A. f. O. G.)	1869
——— Cases of Disease in the Orbit.	1875
———— Treatise on Diseases of the Eye.	1881
——— On the Tests for Muscular Asthenopia.	1884

Noves, H. D. Extraction of Cataract. Death on fifth day.	1886
— A Text-book on Diseases of the Eyes. 2nd edit.	1894
——— Translations of Max Knies. Die Beziehungen der	
Sehorgans, &c.	1895
Nuel, J. P. De l'Asepsie et l'Antisepsie dans les Opéra-	
tions pratiquées sur les Yeux.	1893
Nunneley, T. Organs of Vision.	1848
Nüsslin, O. Zur Kritik des Amphioxusauges.	1877
Obertüschen, Gustav. Ueber Bandkeratitis.	1872
OELLER, J. N. Ueber hyaline Gefässdegeneration als Ur-	
sache einer Amblyopia saturnina.	1881
- Atlas of Ophthalmoscopy. The text translated by	
Knapp.	1896
Oettingen, G. v. Die indirecten Läsionen des Auges.	1879
OETTINGER, Paul. Die künstliche Reifung des Staars.	1885
O'HALLORAN, T. Acute and Chronic Ophthalmia.	1824
OHLEMANN, M. Farbenblindheit und ihre Diagnose.	1897
OLIVER, Chas. A. Ocular Symptoms in Epilepsy.	1887
Case of Coloboma of Iris and Choroid with Visual	
Field. (Tr. Am. O. S.)	1887
——— Analysis of Ocular Symptoms in General Paralysis	
of the Insane.	1890
Intra-cranial Neoplasm, with localising Eye Sym-	1001
ptoms. Autopsy (A. of O.).	1891
—— Symmetrically placed Opacities of the Cornea occurring in Mother and Son.	1892
—— The Relation of the Patellar to some of the Ocular	1002
Reflexes in General Paralysis.	1893
—— A Series of Wools for Detection of Colour-blindness.	
Ophthalmoscopic Appearances Seven Months after	
Embolism.	1895
The Fields of Vision when the Eyes are at Right	
Angles to their Normal Position.	1895
Some of the Inefficiencies of the Tests employed by	1000
Railway Surgeons for the Dectection of Colour-blindness.	1896
and Norris. System of Diseases of the Eye.	1897
OLIVIER, A. Du Lagophthalmos paralytique et son Traite- ment par la Tarsorhaphie centrale.	1000
	1883
5	

Onisi, Kumadjiro. Ueber Retinitis Striata.	1890
Ophthalmic Hospital Reports.	
Ophthalmic Record. Commencing with Vol. vi (1897), the first of "New Series."	
Ophthalmic Review. Edited by J. Z. Lawrence and Thos. Windsor. Vols. 1 and 11, and part of 111.	
From commencement, in 1882.	
Ophthalmologia Pathologica, seu de cognoscendis et curandis organi visorii affectionibus liber.	1800
†Oppenheimer, L. S. Die Stäbchen in der Netzhaut der Froschembryonen.	1878
ORTMANN, P. Experimentelle Untersuchungen über centrale Keratitis.	1884
OSTERTAG, R., and Lubarsch, O.	
OSTWALDT, F. Experimentelle Untersuchungen über den	
centralen Reflexstreifen an den Netzhautblutgefässen. (C.)	1883
Отто, Reinhard. Untersuchungen über Sehnervenveränder- ungen bei Arteriosclerose.	1893
OWEN, Lloyd Translation of Giraud-Teulon.	
—— The Elements of Ophthalmic Therapeutics (Middle-more Post-Graduate Lectures).	1890
Pacini, di Filippo. Richerche Microscopiche sulla Tessitura intima della Retina.	1844
PAGENSTECHER, Hermann. Ueber die Iridectomie.	1859
	861-6
— Zur Pathologie des Glaskörpers.	1869
— Die Operation des Grauen Staars in Geschlossener	
Kapsel.	1877
*Pagenstecher und Genth. Atlas der pathologischen Anatomie des Augapfels. Text translated by Gowers.	1875
Pamard, Antoine M. P. La Cataracte et l'Iritis.	1844
Panas, F. Leçons sur les Rétinites.	1878
Panas, Ph. Nouvelles Leçons sur les Paralysies des Muscles de l'Œil.	1886
Traité des Maladies des Yeux. 2 vols.	1894

Panel, Gustave. D'un Moyen pratique de Photographier le Fond de l'Œil.	1887
Papillian. Des Tumeurs Malignes de l'Œil chez les Enfants.	1883
Parent, H. La Valeur comparative des Procédés objectives d'Optomètre. (Soc. Fr. d'O.)	1895
Parenteau, C. Cécité congénitale sans Lésions ophtalmoscopiques.	1879
PATTEN, William. Eyes of Molluscs and Arthropods.	1886
——————————————————————————————————————	1889
Pauli, Friedrich. Ueber Transplantation Corneæ und Nussbaum's Cornea artificialis.	1853
Paxton, John. Unusual Mobility of the Iris. (With Remarks by Allen Thomson.)	1856
Pédrono, L. M. A. Des Lésions oculaires dans le Goître exophtalmique.	1885
Pellat, H. Polarisation et Optique cristalline.	1896
Pellier de Quengsy, G. Recueil de Mémoires et d'Observa- tions sur l'Œil.	1783
	1790
——— Biographical Memoir by Terson.	1895
Peltier, H. Des Accidents consécutifs à l'Emploi de l'Atropine.	1877
Peppmuller, Fritz. Beitrag zur Frage nach dem Wert der Resektion des Opticus.	1895
Percival, Archibald. The Action of Prismospheres and Decentred Lenses. (A. of O.)	1891
—— The Action and Uses of Prismatic Combinations. (O. R.)	1891
The Localising Value of Affections of the Eye in Cerebral Disease.	1892
The Relation between the Length of Aphakic Eyes and their Correcting Glasses. (K. A. Am.)	1897
Perrin, Maurice. Traité pratique d'Ophtalmoscopie et d'Optométrie. 2 vols.	1870
Perrot, Louis. Recherches sur la Réfraction et la Dispersion dans les Cristaux à deux axes.	1890
Peters, Albert. Ueber die Regeneration des Epithels der Cornea.	1885

Peters, Albert. Tetanie und Staarbildung.	1898
— Ueber Kopfschmerzen in Folge von Augenstörungen. (Sammlung der Augen, Bd. ii, Hft. 7.)	1898
Peters, Otto. Ueber das Pterygium.	1890
Petit, F. P. du. Dissertation sur l'opération de la Cataracte.	1725
——— De la Capsule du Crystallin.	1730
——— De la Fistule lacrimale.	1734
——————————————————————————————————————	1740
Petrus Hispanus (Petrus von Lissabon, später Papst John XXI). Die Ophthalmologie (liber de oculo) in's Deutsche übersetzt und erläutert von Dr. A. M. Berger.	1899
Pfalz, G. Ueber operative Behandlung der folliculären Bindehaut-Entzundung.	1889
*Pflüger, E. Tafeln zur Bestimmung der Farbenblindheit.	1880
*—— Die Prüfung des Farbensinnes mit Hülfe des Flor- Contrastes.	1882
——— Kurzsichtigkeit und Erziehung.	1887
Phillips, R. J. Spectacles and Eye-glasses.	1892
2nd edit.	1895
Pichon, Georges. De l'Épilepsie dans ses Rapports avec les Fonctions visuelles.	1885
Pick, Arnold. Untersuchungen über die topographischen Beziehungen zwischen Retina opticus und gekreutzen Tractus opticus beim Kaninchen.	1895
Pick, Julius. Einseitigen Atrophie des Sehnerven nach Haematemesis.	1889
Pickford, Jas. H. On Conical Cornea.	1844
Picqué, Lucien. Anomalies de Développement et Maladies congénitales de l'Œil.	1886
Piérin, Emile. Amblyopie congénitale.	1877
Pilz, Jos. Hypertrophie und Atrophie d. Sklerotica mit Rücksicht auf Staphylom-Bildung.	1852
——— Entzündung d. Sklerotica.	1853
——— Lehrbuch der Augenheilkunde.	1859
——— Compendium der Operativen Augenkrankheiten.	1860
— Compendium der Augenheilkunde.	1862
Pincus, Oscar. Beitrag zur Staphyloma Corneæ Congenitum.	
Pinto, Da Gama. Netzhaut-Gliome.	1886

Latin by George Sewell and J. T. Desaguliers.	1727
Plateau, Félix. Recherches expérimentales sur la Vision chez les Arthropodes. 1887 and	1888
Plateau, J. Bibliographie analytique des principaux Phénomènes subjectifs de la Vision.	1877
PLATNER, Zacharias. De Motu Ligamenti Ciliaris.	1737
PLEMPIUS, Vopiscus Fortunatus. Ophthalmographia.	1632
*Plenck, Joseph Jacob. Doctrina de Morbis Oculorum.	1783
Pleyer, Theodor. Ein Beitrag zur Lehre von der malignen Tumoren der Orbita.	1887
PLOTKE, L. Das Verhalten der Augen im Schlafe.	1879
Poincaré, H. Théorie mathématique de la Lumière.	1892
POKITONOFF, Mathilde. Les Complications oculaires de	
l'Influenza.	1890
Pole, William. On Colour-blindness.	1859
—— Data on Colour-blindness. (Reprints and extracts	
from various papers, and description of author's own vision.)	1859
— On Colour-blindness. (Trans. Roy. Soc.)	1859
——— (Trans. Roy. Soc. Edin.)	1893
Pollock, C. F. Histology of the Eye and Eyelids.	1886
——— Leprosy as a Cause of Blindness.	1889
Poncet, J. Décollements spontanées et complets de la Rétine.	1874
——— Cysticerque de l'Œil.	1874
Recherches histologiques sur les Nerfs de la Conjonctive.	1875
———— et Gayet. Gliome.	
Pope, B. A. Anwendung der Essigsäure bei Erkrankungen der Conjunctiva u. Cornea. (K.'s Arch. G.)	
Pope, T. H. Cataract in the Madras Presidency. A tabular statement of 500 cases.	1896
*Porterfield, William. A Treatise on the Eye. 2 vols.	1759
Posey, William. Visual Perceptions as Symptoms of Disease. —— and Zentmayer.	1895
Potjans, Heinrich. Ueber Knochenneubildung im Auge.	1879
Potu, Paul. Conjonctivite diphthéritique.	1883

Pouchet, G., and Jobert. La Vision chez les Cirrhipèdes.	1876
Power, Henry. The Management of the Eye. (Book of	
Health.)	1889
———— Selected Cases of Injury of the Eye.	
Praun, E. Die Verletzungen des Auges.	1899
Pray, O. M. Probe-Buchstaben zur Prüfung des Astigmatismus. (A. f. A.)	
PRENTICE, Chalmer. The Eye in Relation to Health.	1895
PRENTICE, Chas. F. Treatise on Simple and Compound	
Lenses.	1886
——— Dioptric Formulæ for Combined Cylindrical Lenses.	1888
Preston, Thomas. The Theory of Light. 2nd edit.	1895
Preyer, W. Ueber den Farben- und Temperatur-Sinn mit Rücksicht auf Farbenblindheit.	1881
PRIESTLEY, Joseph. History and Present State of Dis-	
coveries on Vision, Light, and Colours.	1772
PRINCE, A. E. A Method of advancing the Internal Rectus.	1885
— Mode of advancing Internal Rectus.	1887
- The Pulley Modification of his Limiting Tenotomy,	
and Advancement of the Rectus.	1885
Pruneda, Arthur Costa Ueber primäre Iristuberculose.	1881
Bloom to the second of the sec	
QUEKETT, John. Vascularity of Lens Capsule in Reptilia.	1847
RADEKE, Paul. Ueber die Behandlung Conjunctivitis granu-	
losa mit starker Sublimatlösung.	1888
Radius, Julius. Scriptores Ophthalmologici Minores. Three	1000
vols. bound as one. 1826— (A Latin edition of numerous pamphlets. These	-1830
(A Latin edition of numerous pamphlets. These are catalogued separately.)	
RADWANER, Josef. Ueber die Entwicklung der Sehnerven	reference of
kreuzung.	1877
†Rählmann, E. Die neuropathologische Bedeutung der	
Pupillenweite.	1880
—— Ueber Trachom.	1885
RAMSAY, Maitland. Two Cases of Sarcoma of Choroid of	
Long Duration.	1892
Case of Retinitis Albuminurica with Pigmentary	
Changes.	1889
Atlas of External Diseases of the Eye, with Descrip-	1000
tive Text.	1898

RANDALL, B. Alex. Study of the Eyes of Medical Students.	1885
——— Refraction Statistics.	1885
—— Case of Subluxation of Lens and Rupture of Choroid; Recovery. (Tr. Am. O. S.)	1886
——— and Schweinitz. Diseases of the Eye, &c.	
RANNEY, A. L. Eye-strain in Health and Disease.	1897
Rasmus, W., and Wauer, A Mathematische Theorie der Periscopie des Auges.	1879
RAYNAUD, M. L'Ophtalmie diphthéritique.	1866
Vitiligo et Goître exophtalmique.	1875
Quelques Troubles de la Vision liées aux Modification de la Température.	1875
Real-Encyclopädie.	
Articles.—Accommodation, Schmidt-Rimpler. Amblyopia und Amaurose, Hirschberg. Auge	
Augengeschwülste ",	
Augenheilkunde ", Augenheilmittellehre ",	
Augenkrankheiten, Cohn, H.	
Augenmuskelkrämf, $Hock$. Augenmuskellähmungen, $Hock$.	
Augenscheinbefund, Blumenstock.	
Augenverletzungen, Hock. Cysticercus, Hirschberg.	
Reber, W., and Hansell, H. F. Muscular Anomalies of the Eye.	1899
RECKMANN, G. A. J. De Amaurosi Vulneribus Nervo Supra-	
orbitali-illatis Effecta.	1856
Reclus, Paul. Des Ophtalmies sympathiques.	1878
Recueil d'Ophtalmologie. From 1884.	
REDARD, Paul. De la Section des Nerfs optiques et Ciliaires.	1879
Rée, Ove Müller. Undersögelser af öjet med et lysende	
punkt (Danish).	1896
Reich, George. De Membrana Pupillari.	1833
Reinewald, T. Zur Casuistik der Blitzschlagverletzungen des Auges.	1895
Reister. Translation of Weller.	
Report of Colour Committee on the Relative Visibility of various Colours suitable for Military Uniforms. With experiments by Professors F. A. Abel and G. G.	
STOKES.	1883

* *	Report on Tests for Colour-blindness in British Mercantile Marine.	1885
	Die Verwundung der Augen im Kriege gegen Frankreich, 1870-71.	1888
	of the Committee of the Royal Society on Colour-Vision.	1892
	Reports. 1 Jaarlijksch Nederlandsch Gasthuis.	
	1860-67, 1869, 1878, and from	1880
	——————————————————————————————————————	
	—— Massachusetts Eye and Ear Infirmary, 1874—1877 1881 and 1883.	,
	— Clinique Ophtalmologique du Dr. Wecker à Paris. 1872, 1874, and	1876
	——— Nederlandsch Gasthuis, 1869 and 1878, and continuously from 1880.	
	——— Clinique des Maladies des Yeux, Landolt, for 1878.	
	— Die Universitäts-Augenklinik in Heidelberg. By Otto Becker.	1888
	——— of Congress.	
	—— Ophthalmia in the South Metropolitan District School at Sutton, by Sydney Stephenson.	1893
	Reuling, G. Ablösung der Chorioidea in Folge von Cataract-Operation. (K.'s Arch. G.)	1869
	†Reuss, A. v. Ueber Farbenblindheit.	1879
	— Zur Casuistik der Angeborenen Anomalien des Auges	1000
	(Wiener Med. Presse).	1886
	—— und Woinow. Ophthalmometrische Studien.	1869
	Revue des Sciences médicales. Vol. 11 missing.	
	——— générale d'Ophtalmologie. REYMOND, Charles. Translation Sperino. Sur l'Évacuation	
	de l'Humeur aqueuse.	1862
	and Stilling, J. Des Rapports de l'Accommodation avec la Convergence et de l'Origine de Strabisme.	1888
	Rhein, Carl. Keratitis Neuroparalytica.	1880
	RHEINDORF. De l'Ophtalmie sympathique.	1865
	RICHTER, D. Augustus Gottlieb. Variæ Cataractam Extrahendi Methodos.	1766

¹ There are also many odd numbers of Hospital Reports which have not been catalogued.

RICHTER, D. Augustus Gottlieb. Treatise on Extraction of Cataract. Translated from the German.	1791
RICHTER, Henr. Christ. Ed. Tres Hemeralopiæ Congenitæ Casus.	1828
RIECKE, E. Lehrbuch der Experimental-Physik. Bd. I.— Mechanik, Akustik, Optik. Bd. II.—Magnetismus, Elektricität, Wärme.	1896
RITTER, W. E. The Eyes, Integumentary Sense-papillæ, and Integument of the San Diego Blind Fish (<i>Typhlogobius californiensis</i> , Steindachner).	1893
RITTERICH, Friedrich P. Die Hornhautbeerhe.	1850
Roberts, Leslie, and Morris. Pemphigus of Conjunctiva.	1889
Robertson, Argyll. Spinal Myosis.	1869
——— Case of Diphtheritic Ophthalmia.	1870
—— Case of Filaria Loa (Tr. Oph. Soc.).	1896
Robin, A. Des Troubles oculaires dans les Maladies de	
l'Encéphale.	1880
Robineau, L. A. Tumeurs Malignes de la Conjonctive.	1862
Robinski, Severin. Weiterer Beitrag zur Anatomie, Physiologie, und Pathologie der Augenlinse.	1889
Roché, Gaston. Des Injections sous-conjonctivales de Sub- limé en thérapeutique oculaire.	1892
Rodet, Edgard. Ruptures de la Zone de Zinn et Subluxation du Cristallin.	1878
Rolland, E. Quelques Altérations de la Peau dans le Goître exophtalmique.	1876
Rollet, E. Traité d'Ophtalmoscopie.	1898
RÖMER, P. Die Durchblutung der Hornhaut. (Sammlung der Augen, Bd. ii, Hft. 8.)	1899
Romiée, H. Des Indications thérapeutiques dans le Rétrécissement du Canal nasal.	1877
——— De l'Amblyopie dans le Strabisme.	1880
— Cas de Cysticerque dans le Corps vitré.	1889
——— Étude sur le Nystagmus des Houilleurs.	1892
Romiée, H. De la Panophtalmie chez certains opérés de Cata-	
racte. (Ann. d'Oc.)	1889
—— Note sur la Kératitis calcaire.	1886
Rompe, Franz. Beitrag zur Glioma.	1884
Rondeau, A. M. Des Affections oculaires réflexes, et de l'Ophtalmie sympathique.	1866

Roosa, D. B. St. John. The Causes of Asthenopia.	1891
Rosenbrugh, A. M. Cases of Sympathetic Ophthalmia and Irritation.	1873
Rosenstein, Hugo. Totale Augenmuskellähmungen cerebralen Ursprunges.	1882
Rossander, C. J. Bidrag till läran om de Sympatiska Oftalmierna.	1876
Rosmini, Jean. Notes pratiques d'Ophtalmologie. (Transplantation of Cornea, Affections of Conjunctiva.)	1889
Rosow, B. Ueber die Folgen der Durchschneidung des Nervus Opticus.	1864
Rothholz, H. Aetiologie des Staphyloma Posticum.	1881
ROTHMUND, A. von. Beitrag zur Lehre von der Keratitis Bullosa.	1866
— Zwei klinische Beobachtungen von Coloboma.	1886
ROWLEY, William. A Treatise on Diseases of the Eyes.	1773
†—— A Treatise on One Hundred and Thirteen Diseases of the Eyes and Eyelids.	1790
Roy, Louis, et Alvarez. Le Bacille de la Tuberculose dans la Cornée.	1885
Royal (The) London Ophthalmic Hospital Reports.	
ROZEMONT-MALBOT, H. Le Tremblement de l'Iris.	1880
Rubinski, Hugo. Die angeborenen Cyste des untern Augenlides mit Microphthalmos.	1890
Ruete, C. G. Theodore. Der Augenspiegel und das Opto-	
meter.	1852
————; edited by König.	1893
— Lehrbuch der Ophthalmologie. 2 vols.	1854
RUETER, H. Ueber Iris-Tuberculosis.	1880
Rumbold und Berlin. Einfluss der Schreibens.	
Rumpf, Theodor. Zur Lehre der Binocularen Accommodation.	1877
Rungius, J. De præcipius visus symptomatis eorumque causis contemplatio.	1578
Russell, J. Risien, and Kingdon, E. C.	
Stranger B. Ti'A this is St. of the stranger	
Sabaterie, P. L'Amputation du Segment antérieur de l'Œil comme Traitement des Accidents sympathiques.	1883
Sachs, Wolf. Ueber die von den Lymphgefässen ausgehenden Neubildungen am Auge.	1889

Saenger, Alfred, und Wilbrand. Sehstörungen und Nervenleiden.	
Saemisch, Th. Die Entwicklung der modernen Augenheil- kunde.	1892
Saint-Cyr, R. de. See Berger, Maladies des Yeux et Pathologie générale.	
Saint-Yves, De. Nouveau Traité des Maladies des Yeux.	1722
2nd edit.	1736
A Treatise on the Diseases of the Eyes. Translated from the French by Stockton. (Spelt on title-page "St.	1741
Ives.")	1741
——————————————————————————————————————	1748
—— Nouveau Traité des Maladies des Yeux. New edition. Translated from the English by Cantwell.	1767
Salva, J. Des Complications inflammatoires de l'Orbite dans les Sinusites maxillaires.	1896
Samelson, A. Die Ciliarfortsätze bei Irideremie und Aphakie.	1880
Samelsohn, J. Embolism of Central Artery of Retina.	1872
— Zur Topographie des Faserlaufes in Sehnerven.	1880
— Zur Genese des Micropthalmus Congenitus.	1880
—— Entfernung eines Eisensplitters durch den Electro- Magneten.	1880
Sammlung zwangloser Abhandlungen aus dem Gebiete der Augenheilkunde.	
Sampter, Paul. Beitrag zur Lehre von der bandförmigen	
Keratitis.	1890
SATTLER, H. Ueber Augenverletzungen.	1889
——— Die Trachombehandlung einst und jetzt.	1891
SAUER, Rudolf. Beitrag zur Luxatio Lentis in Cameram	1000
Anterorem.	1888
Saunders, J. C. Treatise on Diseases of the Eye.	1811
2nd edit.	1816
Sauvineau, Ch. Pathologie et Diagnostic des Ophtalmo- plégies.	1892
Savage, G. C. The Harmonious Symmetrical Action of the Oblique Muscles in Oblique Astigmatism.	1891
——— Insufficiency of the Oblique Muscles.	1892
Savy, Claude. Des Eruptions de la Conjonctive.	1876

Sawrey, S. An Account of a newly discovered Membrane in the Eye, and some Objections to the common opera-	
tion for Fistula lacrymalis.	1807
*Scarpa, A. Traité pratique des Maladies des Yeux. Trans- lated into French by Léveillé. 2 vols.	1802
The Principal Diseases of the Eye. Translated by Briggs.	
Scarpa and Maunoir.	
Schachleiter, Nikolaus. Ueber Fremdkörper in der vorderen Augenkammer.	1881
Schäfer, E. A., and Golding-Bird, C. H. Structure of the Fovea Centralis.	1895
Schaffer, Josef. Die Färbung der menschlichen Retina mit Essigsäure-Hämatoxylin.	1890
Schalkhauser, Friedrich. Ein Fall von Aneurysma der Carotis Interna ex Traumatica.	1878
Schauenburg, Carl Hermann. Ophthalmiatrik.	1862
Schaumberg, Friedrich. Beitrag zu den Missbildungen des Auges.	1882
Scheffler, Dr. Hermann. Die Theorie der Augenfehler und der Brille.	1868
—— The Theory of Ocular Defects and of Spectacles. Translated by R. Brudenell Carter.	1868
——— Die physiologische Optik. With Supplement. 18	884-5
Schemm, Otto. Ueber einige seltenere Formen von Horn- hautentzündung.	1887
Schenk, S. L. Entwickelungs-Geschichte des Auges der Fische.	1867
Schick, Heinrich. Experimentelle Beiträge vom Flüssigkeits- wecksel im Auge.	1885
Schiefferdecker, P. Beiträge zur Kenntniss der Retina.	1884
Schiess-Gemuseus, H. Beitrag zur Therapie der Myopie.	1872
— Kranke Augen in dreiszig Bildern makroskopisch dargestellt.	1876
— Beiträge zur Augenheilkunde. Bei Anlass des 25-jährigen Professoren-Jubiläums. Herausgegeben von Mellinger.	1893
Schirmer, Otto. Experimentelle Studie über reine Linsencontusionen.	1887
— Die postdiphtheritischen Erkrankungen des Auges. (Sammlung der Augen, Bd. i, Hit. 4.)	1896

Schleich. Klinische-statistische Beiträge zur Lehre von der Myopie.	
——— Angeborenes Colobom der Augenlider.	1880
— Ophthalmoskopische Beobachtungen cilio-retinaler Blutgefässe.	1880
Schleicher, Carl. Ueber Luxationen des Linsensystems.	1866
Schleicher, Constantin. De Membrana Pupillari perseve-	1000
rante.	1863 1888
Schleicher, Otto. Ein Fall Cataract nach Blitzschlag.	1000
Schlösser, Carl. Acutes Secundär-Glaucom beim Kanin- chen (Z. verg. Aug.).	1886
——— Experimentelle Studie über traumatische Kataract.	1887
SCHMID. Lymphfollikel der Bindehaut.	1871
SCHMIDT, Augustus Fridericus. De Trichiasis et Entropio.	1823
SCHMIDT, Carl. Ueber die Hyperkeratosis.	1830
SCHMIDT, Ernst. Ueber Retinitis pigmentosa.	1890
Schmidt, Gustav. Beiträge zur Casuistik der Cataracta traumatica.	1888
Schmidt, Joh. Adam. Über die Krankheiten des Thränen-	1000
organs.	1803
SCHMIDT-RIMPLER, H. Zur Frage der Schul-Myopie.	1885
——— Augenheilkunde und Ophthalmologie. 2nd edit.	1886
	1889
— Accommodations-Fehler (Real-Encyclopedia). — Die Schulkurzsichtigkeit und ihre Bekämpfung.	1890
	1090
— Die Erkrankungen des Auges im Zusammenhang mit anderen Krankheiten.	1898
SCHMITZ, P. Die sympathische Augen-Affectionen.	1874
Schnieder, J. Ueber sympathische Erkrankung nach	
Staaroperationen.	1879
Schnütgen, Victor. Das Granulom der Iris.	1872
Schöler, H. Bestimmung des physikalischen Baues des Auges. (A. f. O., xxx.)	1884
—— Jahresbericht d. Augen-Klinik.	
Zur operativen Behandlung und Heilung der Netz- hautablösung.	1889
- and Albrand. Experimentelle Studien über gal- vanolytische-katophorische Einwirkungen auf das Auge.	1894

Schöler, Remigius. Einige Verletzungen des Auges dur	
chemisch wirkende Substanzen.	1888
Schön, W. Die Functionskrankheiten des Auges.	1893
——— (with Atlas).	1895
— Die Functionskrankheiten der Ora Serrata.	1895
— Die geschichtliche Entwicklung unserer Kenntni	
der Staarkrankheit.	1897
Schopenhauer. Ueber das Sehen und die Farben.	1815
Schrader, Conrad. Ueber bandförmige Hornhaut-Trübur	ng. 1884
Schreiber, Carlo. De Morbis Choroideæ. Edited Radius.	by 1830
Schreiter, F. E. Untersuchungen über das Flügelfell.	
Schroeder, Theodor von. Beitrag zur Kenntniss der Irit syphilitica.	tis 1880
Schroetter, Heymann. Das Auge und seine Pflege.	
Schroter, Paul Julius. Hundert Fälle von granulöser Cojunctivitis.	n- 1865
Schubert, Otto. Ueber Fremkörper in der vorderen Auge kammer.	en- 1877
Schubert, Paul. Syphilitische Augenkrankheiten.	1881
Schüller, G. Beiträge zur Pathologie des Sehnerve	n.
(C.) I. Sehnervenatrophie durch Schadeldeformatic II. Traumatische Sehnervenatrophie.	on. 1881
Schüller, P. Zur Embolie der Arteria Centralis Retin Ohne Betheilung der macularen Gefässe.	1888
†Schultz, Friedrich. Ueber Degeneration und Regenerati der Cornealnerven.	on 1881
Schultze, Max. Untersuchungen über die zusammeng setzen Augen der Krebse und Insecten.	ge- 1868
——— The Structure and Physiology of the Retina (Tranlated and abridged from the German).	ıs-
— Zur Entwickelung-Geschichte des Gefäss-Systems	im
Säugetier-Auge.	1892
*Schumacher, G. Exercitatio Anatomica de Visu.	1676
Schuman, A. Antisepsis und Augenheilkunde.	1887
Schwalbe, Dr. G. Lehrbuch der Anatomie der Sinne	es-
Organe.	1887
Schwarz, Otto. Die Bedeutung der Augenstörungen.	1898
Schweigger, C. Ueber den Gebrauch der Augenspiegels.	1864

1878
1881
1887
1893
1895
1899
1000
1893
1894
1004
1894
1894
1894
1895
1895
1895
1895
1895
1896
1090
1896
1896
1896
1896
1896
1896
1896
1897
1897
1897

its Treatment.	1897
——— A Piece of Steel in the Ciliary Body located by means of Röntgen's X Rays.	1897
——— A Case of Toxic Amblyopia, with Autopsy and Microscopical Examination of the Specimens.	1897
—— Blood-vessel Formation in the Vitreous.	1898
—— Some Cases of Central Amblyopia and their Significance.	1898
—— and A. E. de. Bacteriological Examination of Pipettes and Collyria.	1894
——— and Meigs.	
——— and Mills.	
——— and Mitchell.	
—— and Randall (B. Alex.). Diseases of the Eye, Ear, Nose, and Throat.	1899
—— and A. G. Thomson. A Second Attack of Papillitis in a Case of Post-neuritic Atrophy. (K.'s Arch. Am.)	1895
Schwendt, Anton. Ueber Orbital-Phlegmone mit consecutiver Erblindung.	1882
Scott, John. Cataract and its Treatment.	1843
Scott, Kenneth. Radical Operative Treatment of Trichiasis.	1895
Seguin, Edward C. Opera minora,—Essays, Articles, &c., 1866 to 1882.	1884
——— Pathology of Hemianopsia.	1886
——— A Second Clinical Study of Hemianopsia.	1887
Seidlitz, Gustav Adolph von. Experimental Untersuch- ungen über Zerreissungen der Chorioidea.	1873
Seidelmann, Oscar. Actiologie u. Prophylaxis der Erblindungen.	1876
Seitz, Eugen. Handbuch der gesammten Augenheilkunde. 2 vols. (bound in 3 vols.).	-1869
Seligmann, S. Die mikroskopischen Untersuchungsmethoden des Auges.	1898
Sellerbeck. Ueber Keratoplastik. (A. f. O., xxiv, 1.)	1878
Sellheim, Otto. Plötzlich eingetretener Amaurose nach Blutbrechen.	1865
Senn, Albert. Beitrag zu den Functionsprüfungen der Netzhautperipherie (Lichsinnperimetrie).	1895

Serny, J. B. A Treatise on Local Inflammation, more particularly Diseases of the Eye.	1809
Sharp, Benjamin. On the Visual Organs in Lamellibran- chiata.	1884
Sharp, David. An Account of Plateau's Recent Experiments on the Vision of Arthropods.	1889
Sheild, A. Marmaduke. A Case of Sinus Thrombosis with Ocular Symptoms.	1892
Sichel, J. (père). Traité de l'Ophtalmie, la Cataracte, et l'Amaurose.	1837
— Traité de l'Ophtalmie (Supplément au traité de Weller).	1837
——— Mémoire sur le Staphylome pellucide.	1842
——— Hippocrates, De la Vision.	
Siegheim, Max. Beiträge zur Kenntniss der Retinitis Pigmentosa (Aetiologie).	1886
Siegrist, August. Beiträge zur Kenntniss von Wesen und Sitz der Hemicrania ophthalmica.	1894
——— Ophthalmoskopische Studien:	1895
 Blutung zwischen Netzhaut und Glaskörper. Traumatische Rupture von Ciliarterien. Experimentelle Untersuchungen über Verbreiungsbezirk der Ciliarterien beim Kaninchen. 	
SIEMERLING, E. Ueber die chronische progressive Lähmung der Augenmuskeln. Unter Benutzung der von Westphal	1001
hinterlassener Untersuchungen.	1891
Sigel, Otto. Fremde-Körper in der hinteren Bulbuswand.	1876
Silex, Paul. Ueber das Sehvermögen der Eisenbahnbeamten.	
SLADE, J. Ophthalmia.	1838
SMEE, Alfred. The Eye in Health and Disease. 2nd edit.	1854
SMITH, Priestley. Glaucoma.	1879
—— Short Sight and Education.	1880
—— On the Pathology and Treatment of Glaucoma (Erasmus Wilson Lectures).	1891
Snell, Simeon. The Electro-magnet in Ophthalmic Surgery.	
Etiology and Treatment of Convergent Squint.	
(Paper read at Brit. Med. Assoc.)	1887
— Extraction of Cataract with and without Iridectomy.	1889
——— Remarks on Sir William Bowman.	
—— Miners' Nystagmus.	1892

and Lower Jaw.	1893
—— Amblyopia from Di-nitrobenzol. (B. M. J.)	1894
—— History of an Outbreak of Ophthalmia in a good-	1001
class Boarding School.	1894
——— On the Relations of some Occupations to Eyesight.	1894
——— Eyesight and School Life.	1895
Snellen, H. Probebuchstaben.	1862
— Der Richtung der Hoofmeridianen van het Astigmus.	
——— Sympathetische Ophthalmie (D.). Paper read at the	
Oph. Section, International Congress in London.	1881
Soemmerring, S. T. Abbildungen des menschlichen Auges.	1801
*—— Icones Oculi Humani.	1804
— French translation by Demours (with Atlas).	1818
Solomon, J. Vose. Tension of the Eyeball.	1865
Sonnenschein, Franz Josef. Zur Aetiologie der Orbital-	
phlegmon bei Neugeborenen.	1888
Spalding, Jas. A. Is Vision ever permanently affected by Sunstroke?	1888
Sperino, Casimir. Sur l'Évacuation répétée de l'Humeur	
aqueuse dans les Maladies des Yeux. Translated by REYMOND.	1862
— Nuovo Operativo dell' Ettropio e dell' Entropio.	1872
Sperling, Max. Ein Fall Hirnbruch an den innern Augen-	10/2
winkeln bei ein Neugeborenen.	1889
Spring, M. W., and Delbouf, M. J.	
STAFFORD, Richard A. Congenital Cataract; Sight restored	
by Operation at the Age of Twenty-eight. (MedChir. Trans.)	1842
Stammeshaus, Fried. Wilh. Ueber Functionsstörungen des	1012
Auges nach Angina diphtheritica.	1870
STAN, V. Plötzlich eingetretenen Amaurose nach Hämate-	
mesis.	1875
STAUFFER, Johannes C. Ueber ein Fall von Hemianopsia nach Verletzung des Hinterhauptlappens.	1890
Steffan, Ph. Erfahrungen und Studien über die Staar-	1000
operation.	1867
STEIGER, A. Beiträge zur Physiologie und Pathologie der	
Hornhautrefraction. Part 1.	1895

Stellwag von Carion. Die Ophthalmologie. 2 vols.	1853
——— Die Accommodations fehler des Auges.	1855
— Der Intraoculäre Druck und die Innervation der Iris.	1868
—— Treatise on the Diseases of the Eye. Translated by Hackley and Roosa from 3rd edit. Neve Abbandlungen aug d. Geb. Prektischen d.	1868
—— Neue Abhandlungen aus d. Geb. Praktischen d. Augenheilkunde.	1886
Stemberg, N. Over den Inzloed van Nitras Argenti op de Levenden Vaten en hop et Doordringen van Bloedlj- chaampjes.	
Stengel, Andreas. Ueber das Sarcom der Thränen-Drüse.	1866
Stephenson, Sydney. The Ophthalmic Isolation School at Hanwell. (Lancet.)	1890
—— Report on Ophthalmia in Hanwell Schools. 1891 and	1892
——— The Surgical Treatment of Trachoma.	1893
——— Ophthalmic Nursing.	1893
——————————————————————————————————————	1893
Report on Ophthalmia in the South Metropolitan District School at Sutton.	
——— Epidemic Ophthalmia.	1895
——— The Excretory Origin of Iritis and Cyclitis.	1896
Report upon the Ophthalmic State of Poor-law Children in the Metropolis.	1897
———— School Ophthalmia.	1897
Stevens, George T. Functional Nervous Diseases. With Supplement on Anomalies of Refraction, Ocular Muscles, &c.	1887
———— Essai sur les Maladies des Centres nerveux : Irritation	100,
oculo-neurale.	1888
—— The Directions of the Apparent Vertical and Horizontal Meridians of the Retina, and their Modification from Physiological and Pathological Causes, with a Description of the Clinoscope.	1897
Stevenson, John. On the Nature and Symptoms of Cataract.	1824
Stigell, Hermann. Ueber Blendung der Netzhaut.	1883
Stilling, Benedictus. De Pupilla Artificiali in Sclerotica.	1832
——— Die Künstliche Pupillenbildung in der Sclerotica.	1832

Stilling, J. Prüfung des Farbensinnes (pseudo-isochromatische Tafeln).	1889
Inneren Incision in den Verengerungen der Thränen-	1000
wege.	1868
*—— Beiträge zur Lehre von den Farbenempfindungen (with coloured Test Cards).	1876
——— Examination of the Sense of Colour of Railway Em-	
ployés and Pilots. With coloured plates. (G. and Eng.)	1877
— Die Prüfung des Farbensinnes beim Eisenbahn- und Marine-Personel.	1878
*— Ueber das Sehen der Farbenblinden. With Atlas.	1880
— Untersuchungen ueber die Entstehung der Kurzsich-	1000
tigkeit.	1887
——— Schädelbau und Kurzsichtigkeit.	1888
——— Anilin-Farbstoffe als Antiseptica.	1890
— Grundzüge der Augenheilkunde.	1897
- and Reymond, C. Rapports de l'Accommodation avec	
Convergence et Strabisme.	1888
——— and Dor, H., on Daltonism.	
Stirling, Alex. W. On certain Subjective Visual Sensations.	1896
——— Glaucoma.	1898
Stöber, A. Procédé quasi-lineaire, et Revue historique de l'Extraction.	1877
Stöber, Victor. Manuel d'Ophtalmologie.	1834
STOKES, Prof. G. G., and F. A. Abel. Relative Visibility of	
Military Uniforms. (Parliamentary Report.)	1883
Stoltenhoff, A. Amblyopia Nicotina. (G.)	1877
Story, J. B. Report upon Forty-seven Cataract Operations.	1880
——— Reports in Ophthalmic Surgery.	1884
1. Double Optic Neuritis, with Paralysis of Olfactory Nerves and Sensory Division of Fifth.	
2. Pseudo-glioma. 3. Rare Tumour of Orbit.	
——— The Light Reflex on the Retinal Vessels.	1892
—— One Hundred Consecutive Operations for Senile	1002
Cataract.	1895
STRATFORD, S. J. A Manual of the Anatomy, Physiology,	
and Diseases of the Eye.	1828
STRAUB, M. Die Behandlung der Hornhaut-Entzundung.	1896
STROMEYER, Louis. Das Korektom.	1842

Sulzer, D. Iridectomie bei primärem Glaucom.	1882
SWAEN, M. A. Des Éléments cellulaires et des Canaux plas-	
matiques dans la Cornée de la Grenouille.	1878
SWANZY, H. R. Handbook of Diseases of the Eye. 6th edit.	1897
——— Translation of text of <i>Liebreich's</i> Atlas.	
SYM, William G. Statistics of the Blind in Scotland.	1894
——— Ophthalmia Neonatorum in reference to its Prevention.	1896
System of Diseases of the Eye, by various Authors. Edited by William F. Norris and Charles A. Oliver.	1897
Szokalski, V. La Diplopie uniloculaire.	1840
Tardif, Antoine. Des Accidents consécutifs aux Lésions du	1005
Nerf sus-orbitaire.	1885
TAUBNER, C. Zur Casuistik der sympathischen Ophthalmie nach Chorioideal-Verknöcherungen.	1878
TAVIGNOT. Les Affections glaucomateuses.	1846
*TAYLOR, Johann. Mechanismus oder; neue Abhandlung von	
der künstlichen Zusammensetzung des Auges. Trans- lated from the English.	1750
—— Nosographia Ophthalmica.	1767
Teale, T. Pridgin. Atropine and Mercury in the Treatment	
of Iritis.	1866
Tenon, M. Mémoire sur la Cataracte.	1760
Terson, Albert. Les Glandes lacrymales, conjunctivales, et	
orbito-palpébrales.	1892
——————————————————————————————————————	1895
Tests of Sight for Signalmen, &c., adopted by the International Medical Congress, London.	1881
Tetzer, Max. Compendium der Augenheilkunde. 4th edit.,	
by Grünfeld, J.	1887
Textor, Karl. Ueber die Wiedererzeugung der Krystallinse.	1842
Thebesius, A. C. De Circulo Sanguinis in Corde (bound with <i>Hovius</i> , De Circulari Humorum in Oculis).	1716
THOMAS, Charles Hermon. Graduated Tenotomy in Insufficiencies of Ocular Muscles.	1888
——————————————————————————————————————	1000
the Lachrymal Duct.	1892
Thomé, W. De Cornea Transplantatione.	1834
THOMPSON, Silvanus, Light, Visible and Invisible,	1897

Thomson, Allen. Remarks on Case of Dr. Paxton.	1856
Thomson, A. G., and de Schweinitz, G. E.	
Thomson, Wm. Sight and Hearing of Railway Employés.	1885
Tноυ, P. Tumeurs rares de la Conjonctive.	1879
Tirant, G. De la Fluorescence.	1873
Tizon, F. L'Atrophie de l'Œil.	1878
Tockuss, Paul. Ueber die Irideremia totalis congenita.	1888
TORTUAL, Caspar Theobold. De mentis circa visum efficacia. Edited by Radius.	1826
Tosswill, L. H. Ectropion treated by Transplanting Flap	
from Arm.	1882
——— Practitioner's Guide to Diseases of the Eye.	1884
Touchaleaume, André. Etude sur la Chancre de la Conjonctive.	1889
Touchet, L. Conjonctivites rhumatismales aiguës.	1885
Tourneux, Émile. Affections oculaires causées par la Variole.	1884
Transactions of the American Ophthalmological Society. From 2nd Annual Meeting, 1865.	
—— of the Ophthalmological Society of the United Kingdom.	
——— of the Pathological Society. Vols. i—xxxv.	
——————————————————————————————————————	
—— of the Ophthalmological Section of the American Medical Association.	1891
———— See also Congress.	
TRAUTVETTER, Victor. Ein Fall von Lungengangraen, Herderkrankung des Gehirn, und Embolie der Arteria Ophthalmica.	1882
Travers, Benjamin. Observations on the Cataract. (Med	1002
Chir. Trans.) 1813 and	1814
——— Synopsis of Diseases of the Eye. 3rd edit.	1824
——— Nature and Treatment of some Unusual Forms of Eye Disease.	1860
Treichler, A. Die Verhütung der Kurzsichtigkeit durch Reform der Schulen.	1886
TREITEL, Th. Ueber das positive Centrale-Scotom, und die Ursache der Sehstörung bei Erkrankung der Netzhaut.	
(A. f. O.)	1885

Tright, van. Der Augenspiegel. Bearbeitet von Schauenburg.	1852
TRNKA, Wenceslai. Historia Ophthalmiæ.	1783
TROUSSEAU, Armand. De l'Elongation du Nerf nasal externe dans le Glaucome.	1883
Trümpy, David. Zwei Fälle eigenthümliche Hornhaut- Deformität.	1881
Tscherning, M. Recherches sur les Changements de l'Œil pendant l'Accommodation.	1895
——— Optique physiologique.	1898
—— Œuvres ophtalmologiques de Thomas Young.	
Tübingen, Mittheilungen aus der Ophthalmatrischen Klinik in. From commencement.	1882
Turgis, Eugène. Du Goître exophtalmique.	1863
TURNER, Wm. Upon a Non-striped Muscle connected with the Orbital Periosteum, and on the Musculus Kerato- cricoideus.	1862
	1002
—— The Convolutions of the Brain: a Study in Comparative Anatomy.	1890
Turnbull, W. P. Translation of Cohn. Hygiene of the Eye.	
Tweedy, John. Meaning of the words Nyctalopia and Hemeralopia. (O. H. R.)	1882
Tyndall, John. Lectures on Light. Delivered in America, 1872–3. 2nd edit.	1875
Tyrman, Josef, und Berger. Krankheiten der Keilbein-Höle.	1886
Tyrrell, Frederick. On a Successful Plan of arresting Destruction of the Cornea from Purulent Inflammation of	1000
the Conjunctiva. (MedChir. Trans., xxi.)	1838
——— A Practical Work on Diseases of the Eye.	1840
UHTHOFF, W. Ein Fall von ungewöhnlicher Degeneration der menschlichen Conjunctiva. (Virchow's Archiv, lxxxvi.)	1881
— Über eine neue Methode, den Winkel. a. Resp.	
γ. zu bestimmen.	1884
——— Zum Sehnervenfaserverlauf.	1884
——— Fall von Neuritis des rechten Nervus trigeminus (I u. II Ast.), mit Affection des Nervus lachrymalis und	
einseitigem Aufhören der Thränensecretion.	1886
— Über das Abhängigkeitsverhältniss der Sehschärfe von der Beleuchtungsintensität. (A. f. O., xxxii.)	1886

Uhthoff, W. Untersuchungen über die bei multiplen Herds- klerose vorkommenden Augenstörungen.	1889
— Untersuchungen über das Sehenlernen eines blindge-	
borenen mit Erfolg operirten Knaben.	1891
— Ueber die bei der Syphilis des Centralnervensystems vorkommenden Augenstörungen. (A. f. O.)	1894
— Ueber die neueren Fortschritte der Bakteriologie auf dem Gebiete der Conjunctivitis und der Keratitis des Menschen. (Sammlung der Augen, Bd. ii, Hft. 5.)	1898
—— and Th. Axenfeld. Beiträge zur pathologischen Anatomie und Bakteriologie der eitrigen Keratitis.	1896
Ulrich, R. Aetiologie des Strabismus Convergens Hypermetropicus.	1881
——— Refraction und Papilla der Neugeborenen.	1884
Unterharnscheidt, W. Apoplexie zwischen Retina und Corpus Vitreum.	1877
Vagnat, A. De la Kératite suppurative.	1879
Valençon, P. De l'emploi du Protargol, et en général des sels d'argent en Thérapeutique oculaire.	1898
Valk, Francis. Errors of Refraction.	1889
Valois, Georges. Blessures par Grains de Plomb.	1896
Van der Laan.	
Van Duyse.	
Vanhoutte, Remy-Louis. De la Mélanose du Globe oculaire.	1889
Vanlair, C. Granulome telangiectasique du Corps Vitré avec Persistance de l'Artère Hyaloidienne.	1888
Van Tright.	
Varlez, L. J. Recherches sur les Causes de l'Ophtalmie dans l'Armée.	1829
Vassaux, Gustave. Recherches sur les premières Phases du Développement de l'Œil chez le Lapin.	1888
Velpeau, A. Manual compiled from his Lectures by Jean- selme. (Fr.)	
Verdese, Angelo. Anatomia Patologica dell' Ulcus serpens.	1888
VERDET, E. Leçons d'Optique physique. Vol. 1.	1869
Conférences de Physique. 2 vols. (Together forming	
Vol. iv of Œuvres de Verdet.)	1872
Vetch, John. Treatise on Diseases of the Eye.	1820
VIALET, N. Les Centres cérébraux de la Vision.	1893

Vieson, Heinrich. Ueber Fremdkörper in der Iris.	1877
Vieweger, W. Ueber Haare im Inneren des Auges	1883
Vignaux, J. C. De l'Ophtalmie sympathique.	1878
VILLARD, H. Anatomie pathologique de la Conjunctivite granuleuse.	1896
Vintschgau, Massimiliano de. Richerche sulla Struttura della Retina degli Vertebrati e del Cefalopodi.	
Vittorio, Basevi. Contributo allo Studio dei Tumori endo- culari nei Bambini.	
Voelkers, C., and Hensen, V.	
Vogel, Heinrich. Ueber Perichondritis des Tarsalknorpels.	1873
Volkmann, Alfred W. Physiologische Untersuchungen im Gebiete der Optik.	1863
Volkmann, Hans. Zur Diagnostik der atypischen Formen des Morbus Basedowii.	1888
Volkwein, Victor. Ueber Cataracta diabetica.	1883
Vossius, A. Microchemische Untersuchungen über den Ursprung des Pigments in melanotischen Tumoren.	
——— Ein Fall von Tumor chorioideæ.	
— Ueber die durch Blitzschlag bedingten Augenaffec-	na razzantan
tionen.	1886
——— Zur Operation der Trichiasis.	1887
——— Grundriss der Augenheilkunde.	1888
——— Lehrbuch der Augenheilkunde. (2nd edit. of Grundriss der Augenheilkunde.)	1892
— Die croupose Conjunctivitis und ihre Beziehungen zur Diphtherie. (Sammlung der Augen, Bd. i, Hft. 1.)	1896
—— Der gegenwartige Standpunkt in der Pathologie und Therapie des Ulcus Corneæ Serpens. (Sammlung der Augen, Bd. ii, Hft. 4.)	1896
——— Sammlung aus dem Gebiete der Augenheilkunde.	
Voukchévitch, S. Étude sur le Traitement de l'Ophtalmie granuleuse par l'Excision de Cul-de-sac.	1884
VRIESMAN, L. H. N. Afscheuring van het Onderooglid, geheel genezing door Hechting, Afzonderlijk van Conjunctiva en van Huid.	
Waddell, L. A., and Warden.	
Wagner, Ferdinand. Ueber traumatische Lähmungen des Hals-sympatheticus.	1888

Wagner, H., and Michel.	
Walderer, W. Ueber die Plastik des menschlichen Auges am Lebenden an den Bildwerken der Kunst.	1000
	1892
Walker, G. E. Essays on Ophthalmology.	1879
Walker, John. The Philosophy of the Eye.	1837
Wallace, William. A Peculiar Inflammatory Disease of the Eye. (MedChir. Trans.)	1827
Wallenberg, Theodor. Ueber die Dermoïdgeschwülste des Auges.	1889
Wallis, George. Treatise on Diseases of the Eyes. Translation of De Sauvages' Nosologia Methodica Oculorum.	1785
Walter, Edmund. Ueber Ablösung der Choroidea von der Sclera.	1883
Walter, Otto. Beobachtungen über die Wirkung des Hyoscins in der Augenheilkunde.	1887
Walther, Fridericus. De Fistulâ et Polypo Sacci Lacrymalis.	1822
Walton, Haynes. Operative Ophthalmic Surgery.	1853
WARDEN, C. J. H., and Waddell, L. A. The Non-bacillar	
Nature of Abrus-poison.	1884
Wardrop, Jas. Observations on Fungus Hæmatodes.	1809
——— History of a Boy born Blind and Deaf; and an Account of a Lady who lost her Sight and Hearing.	1813
- On the Effect of Evacuating the Aqueous in Inflam-	
mation of the Eye. (MedChir. Trans.)	1813
Rheumatic Inflammation of the Eye. (MedChir.	1010
Trans.)	1819
—— Case of a Lady born Blind, who received Sight at an Advanced Age by the Formation of an Artificial Pupil.	1826
— Morbid Anatomy of the Eye. 2 vols.	1834
Ware, James. Remarks on the Ophthalmy and Purulent Eye. 2nd edit.	1787
Remarks on Fistula Lachrymalis, and additional Remarks on the Ophthalmy.	1798
Case of a Young Gentleman who recovered his Sight	1001
when Seven Years of Age, after Discission of a Cataract.	
——— Chirurgical Observations relative to the Eye. 2 vols.	
—— Observations on Cataract and Gutta Serena.	1812
Purulent Eyes of New-born Children. 5th edition. With Appendix on the Purulent Ophthalmy lately Epi-	
demical in this Country. 2nd edit.	1814

WARE, James. Observations on the Treatment of the Epiphora	
or Watery Eye, and on the Fistula Lacrymalis, &c. (post-	1818
numous). Edited by his son, market	1010
——— Translation of Wenzel on Cataract.	
WARLOMONT, E. Translation of Mackenzie.	
WARNER, Joseph. A Description of the Human Eye, and its Principal Diseases.	1775
Watase, S. On the Morphology of the Compound Eyes of Arthropods.	1890
Wathen, J. A Dissertation on the Theory and Cure of Cataract.	1785
Watson, Alexander. Compendium of Diseases of the Eye.	
2nd edit.	1828
3rd edit.	1830
Watson, W. Spencer. On Keratitis.	1864
— On Traumatic Keratitis.	1865
——— Eyeball Tension.	1879
——— The Anatomy and Diseases of the Lachrymal Passages.	1892
WAUER, A., and W. Rasmus.	
Weber, A. Über pathologische Veränderungen, welche dem	
Glaucom vorhergehen oder dasselbe verursachen.	1882
Weber, Georges. De l'Amaurose saturnine.	1884
Weber, Heinrich. Ueber Dermoidgeschwülste der Cornea.	1876
Webster, David. Amblyopia from Tobacco and Alcohol	1880
— Extraction of a Lens dislocated into the Vitreous.	1887
—— Report of One Hundred and Eighteen Cataract Ex-	
tractions.	1895
—— and Spalding. Translation of Mauthner's Sympathetic Diseases.	
Wecker, L, de. Traité des Maladies des Yeux. 2 vols.	1867
——— De l'Iridotomie.	1873
——— Ocular Therapeutics. Translated by Litton Forbes.	1879
——————————————————————————————————————	1882
——— Quelques Perfectionnements dans l'Extraction de la	
Cataract.	1883
——— Clinique Ophtalmologique. Reports.	
——————————————————————————————————————	
— Le Traitement Jequiritique et ses prétendus Dangers.	1884


WECKER, L. de. Les Indications de l'Extraction simple.	1885
— Climatologie et Bactériologie.	1886
la Cataracte. (A. d'O.)	1893
- et Jaeger. Traité des Maladies du Fond de l'Œil.	
Atlas d'Ophtalmoscopie.	1870
— et Landolt. Traité complet de Ophtalmologie. 18	882-5
— et Masselon. Kératoscopie.	1884
Wedl, Carl, und Emil Bock. Pathologische Anatomie des Auges (with Atlas).	1886
Wein, F. X. Subconjunctivale Injectionen in der Behandlung der Hornhaut-Trübungen.	
Weinland, E. F. Ein Untersuchungen über die Functionen der Netzhaut.	1895
Weinstein, Albert. Ueber Nacht- und Tag-Blindheit.	1858
Weise, Eugen. Ueber das Verhältniss des Grades der	
Hypermetropie zur Sehschärfe.	1880
Weiss, L. Ueber Länge und Krümmung des Sehnerven und	
deren Einfluss auf die Entstehung der Kurzsichtigkeit.	1885
——— Beiträge zur Anatomie der Orbita.	1888
— Über das Wachstum des menschlichen Auges und über	
die Veränderung der Muskelinsertionen am Wachsenden Auge.	1897
— Ueber das Gesichtsfeld der Kurzsichtigen.	1898
Weller, Carl Heinrich. Diätetik für gesunde und schwäche	1000
Augen.	1821
—— Manual of Diseases of the Eye. Translated from	
German by Monteath. 2 vols.	1821
- Traité des Maladies des Yeux. Translated by Reister,	
with Notes by Jallat. (From 3rd German edit.)	1832
——— Supplement by Sichel. (Fr.)	
Wells, Soelberg. Glaucoma and its Cure by Iridectomy.	1864
——— Treatise on the Diseases of the Eye. 2nd edit.	1870
	1870
*Wells, Wm. Charles. An Essay on Vision. (No date;	
author's name pencilled on title-page; written since 1791.)	1700
——— An Essay on Single Vision with the Two Eyes. Wendel, Eugen. Pigmentirung der Linselkapsel als Ueber-	1792
rest der Pupillar-Membran.	1888
*Wenzel, de. Traité de la Cataracte.	1786

Wenzel, de. Treatise on Cataract. Translated by Ware.	1791
3rd edit.	1812
* Manuel de l'Oculiste, ou Dictionnaire Ophtalmo-	
logique. 2 vols.	1808
Westerfield, Carl. Ueber Amaurose nach Blutverlusten.	1886
Westhoff, August. Ueber plötzliche Erblindung nach Blutverlusten.	1889
Westphal, C. Hinterlassene Untersuchungen über progressive Lähmung der Augenmuskeln. Bearbeitet von Siemerling, E.	1891
Wheatstone, Charles. On some hitherto Unobserved Phenomena of Binocular Vision. 2 papers. Bakerian Lecture. 1838 and	1852
Wherry, George. Clinical Notes on Nerve Disorders in Surgical Practice.	1891
Wicherkiewicz, B. Przypadek wsporniaka (Glioma) siat-	
kowki kilka uwag nad tego rodzaju nowotworami.	1878
——— Przyczynek do kazuistyki narosli srodgalkowych.	1879
—— Zur Operativen Behandlung des Scleritis.	1880
— Urozowe (trauma) cxykilowe zapalenie oka?	1881
— Ein seltener Heilungsverlauf einer Glaucom Iridec-	1000
tomie.	1882
—— Zur Iridectomie-Technik.	1883
—— Fall von beiderseitigen Corneoscleral-Dermoid.	1884
— Ueber secundäre stiellose Haut-Transplantation.	1884
——— Twardziel powiek i twarzy (Sclerema).	1884
— O Podowinieciu powiek wroscie rzesow.	1884
— O kokainie i jego wartosci leczniczej, mainowiche w dziedzinie okulistyki.	1885
Jahresbericht der Augenheilanstatt in Posen für 1885. I. Hygienischen und praktischen Anmerkungen. II. Ueber die Operation unreifen Staare. III. Cocain.	
——— Augen-Kammern für Dunkel-Curen. (Z.)	1886
——— On the Employment of Tannic Acid and Boric Acid in Conjunctival Affections with Corneal Complications (G.).	1886
——— Przycynok do kazuistyke obustronnej bezocznosci polaczone z torbielami powiek.	
— O nowym sposobie operacyi garbiaca rogowki.	
— O powstawaniu jaskry zapalnej po atropinie.	
——— and Behring.	


Wider, A. Actiologie der Retinitis Pigmentosa.	1885
WIDMARK, Johan. Bakteriologiska studier öfer dakro-	
cystit, hypopyonkeratit, och flegmonös dakryocystit.	
(With Summary in French.)	1885
——— Beiträge zur Ophthalmologie.	1891
Wieck, Otto. Ueber die Discisio Maturans.	1883
Wiener Klinische Wochenschrift. Vol. 1 and part of 11. 18	388-9
Wiesinger, Friedrich. Entzündung der Iris und Cornea bei	
Diabetes.	1886
Wiesner, Bernard. Das Lymphangiom der Augenhöle.	1886
Wiglesworth, Joseph, and Bickerton, T. Condition of the	
Fundus Oculi in the Insane. (B.)	1884
—— On a Connection between Epilepsy and Errors of Refraction. (B.)	1889
Wij, Jan van. Nieuwe Manier van Cataract of Staarsnijding.	1792
WILBRAND, Hermann. Ueber Hemianopsie.	1881
— Oph. Beiträge zur Diagnostik der Gehirn-Krank-	1001
heiten.	1884
——— Die Seelenblindheit.	1887
— Die Hemianopischen Gesichtfeld-Formen und das	
optische Wahrnehmungs-Centrum.	1890
— Die Erholungsausdehnung des Gesichtsfelds, unter	
normalen und pathologischen Bedingungen.	1896
— Die Neurologie des Auges, Bd. 1.	1899
—— and Saenger, Alf. Ueber Sehstörungen bei func-	
tionellen Nervenleiden.	1892
WILD, Jos. Hy. Ungewöhnliche Fälle sympathischer Oph-	1000
thalmien.	1882
*Wilde, Percy. Test Types. Willemer, Wilh. Ueber Tumoren des Sehnerven.	1879
WILLIAMS, H. W. Recent Advances in Ophthalmic Science.	1866
Eserine and Pilocarpine.	1878
——————————————————————————————————————	1882
Wilson, George R. Researches on Colour-blindness. Wilson, Henry. Report of One Hundred Extractions of	1854
Cataract.	1871
Diseases of the Eye in Cerebro-spinal Meningitis.	1878
WINTERSTEINER, Hugo. Das Neuro-epithelioma Retinæ	
(Glioma).	1897
Winther, A. Exper. Studien u. d. Pathologie des Flügel-	
felles.	1866

Trugerin and Literature	1870
——— and Reuss. Ophthalmometrischen Studien.	
out the second s	1886
Wolf, Charles-Louis. Des Accidents dans l'Opération du Strabisme.	1842
Wolf, Wilhelm. Ueber Thrombose der Retinalvenen.	1888
Wolfe, J. R. Clinical Demonstrations.	1884
Transplantation of Rabbit's Conjunctiva. Transplantation of Skin Flap without Pedicle. Operation for Detached Retina. Tubercle of Iris and Ciliary Body.	
Wolff, Berthold. Ueber Iris-Tuberculose.	1882
Wolff, Hermann. Ueber Pulsirenden Exophthalmus.	1875
Wolffberg, Louis. Zur Symptomologie des chronischen Glaucoms.	1882
—— Criticism on his Method of estimating Refraction by the Quantitative Colour-Perception. By Herzog. (G.)	
—— Eine en einfache Methode die quantitative Farben- sinnprüfung diagnostisch zu verwerthen. (Z.)	1886
By W. A. Frost and S. Stephenson. (MS.)	
Wolkomitsch, Elisabeth. Exenteratio bulbi. (G.)	1894
Wollaston, Wm. Hyde. On the Apparent Direction of the Eyes in a Portrait.	1824
Wood, Casey. The Toxic Amblyopias.	392-4
—— and Hardie, T. M. Two Cases of Nasal Hydrorrhœa, with Eye Symptoms.	1890
Wrisberg, H. A. Edition of Zinn.	
Wulffert, F. Eine neue Form vom Missbildungs der Papilla.	1877
Wundt, W. Physique médicale. 2nd edit., translated by Monoyer.	1884
YARR, M. T. Malaria Affections of the Eye. (Journal Tropical Medicine.)	1898
Year-book of Medicine and Surgery. New Sydenham Society. (Continued as Biennial Retrospect.) 18	59-64
Young, Thomas. On the Mechanism of the Eye.	1880
— Œuvres ophtalmologiques. Traduites et annotées par M. Tscherning.	

Yvert, A. Traité des Blessures du Globe de l'Œil.	1880
ZAHN, R. P. F. Johanne. Oculus Artificialis Teledioptricus	
sive Telescopium.	1685
2nd edit.	1702
ZANDER, Adolf. Der Augenspiegel.	1862
—— The Ophthalmoscope, its Varieties and Use. Translated by R. Brudenell Carter.	1864
—— and Arthur Geissler. Die Verletzungen des Auges.	1863
Zehender, Wilhelm von. Klinische Monatsblätter für Augenheilkunde.	
——— Eine Missgeburt mit Hautüberwachsenen Augen.	1872
— Die neuen Universitäts-Augenheil-Anstalten in Deutschland.	1888
——————————————————————————————————————	1899
Zeitschrift für Vergleichenden Augenheilkunde. Berlin and Eversbusch.	
— für Psychologie und Physiologie der Sinnesorgane.	
Zellweger, J. Ueber den Zusammenhang von intracraniellen Affectionen und Sehnerven-Erkrankungen.	1887
ZENKER, Heinrich. Tausend Staaroperationen.	1895
ZENTMAYER, William, and Posey, William Campbell. A Clinical Study of 167 Cases of Glaucoma Simplex. Two papers. (A. of O.)	1895
Zieminski. Apoplexie générale du Corps vitré. (Rec. d'O.)	
ZIMMERMANN, Charles. Case of Orbital Cellulitis and Primary Mastoiditis complicating Influenza.	1892
*ZINN, J. G. Descriptio Anatomica Oculi Humani.	1755
*——— edited by Wrisberg.	1780







LIBRARY CATALOGUE.

FIRST SUPPLEMENT.

The following Additions have been made to the Library since the issue of the Third Edition of the Catalogue in November, 1899.

AËTIUS aus Amida. See Hirschberg, J.	
Andreae, Julius. Die Verletzungen des Sehorganes mit Kalk und ähnlichen Substanzen.	1899
BIDWELL, Shelford. Curiosities of Light and Sight.	1899
BIRNBACHER, A. Die pathologische Histologie des men- schlichen Auges. Lief. I.	1899
Borthen, Lyder. Die Lepra des Auges; mit pathologisch- anatomischen Untersuchungen von H. P. Lie.	1899
Bull, Charles S. Some Points in the Symptomology, Pathology, and Treatment of Diseases of the Sinuses Adjacent and Secondary to the Orbit. (Med. Record, N.Y.)	1899
——— The Operative Treatment of Myopia of High Degree by the Removal of the Crystalline Lens. (Med. News, N.Y.)	1900
—— The Significance of Intra-ocular Hæmorrhage as to Prognosis of Life. (Med. Record, N.Y.)	1900
Carter, R. Brudenell. Report on the Vision of Children attending Elementary Schools in London.	1896
Danziger, Fritz. Die Missbildungen des Gaumens und ihr Zusammenhang mit Nase, Auge, und Ohr.	1900
DRUDE, P. Lehrbuch der Optik.	1900
DUANE. Spasmodic Action of the Oblique Muscles in Abducens Paralysis. (K.'s Arch. Am.)	1900
Dunlop J. C. and Mackay.	



Edridge-Green, F. W. On the Limitation of Physical Methods in the Investigation of the Physiological and Psychical Phenomena of Sight. (Lancet, iii, 1900.)	
——— Psycho-physical Perception. (Journ. Ment. Sci.)	1900
Fergus, Freeland. On the Operative Treatment of Strabismus.	1900
Fox, Webster. Implantation of a Glass Ball into the Orbital Cavity.	1899
Franke, E. Der Pemphigus und die essentielle Schrumpfung der Bindehaut des Auges.	1900
Goldzieher, W. Therapie der Augenkrankheiten. 2nd edition.	1900
Greef, R. Anleitung zur mikroskopischen Untersuchung des Auges. 2 Aufl.	1900
Haab, O. Atlas und Grundriss der Ophthalmoscopie und ophthalmoscopischen Diagnostik. 3rd edition.	1900
Hirschberg, J. Die Augenheilkunde des Aëtius aus Amida. (Greek and German.)	1899
Kerschbaumer, R. P. Das Sarkom des Auges.	1900
Klaas, W. Ueber konjugierte Augenablenkung bei Gehirn- krankheiten.	1898
Mackay, G., and Dunlop, J. C. The Cerebral Lesions in a Case of Complete Acquired Colour-blindness.	1899
MILLET, Jules. La Rétinite Pigmentaire syphilitique acquise.	1899
OELLER. Atlas of Rare Ophthalmoscopic Conditions and supplementary plates to the Atlas of Ophthalmoscopy. (Text in English and German.)	1900
OLIVER, Charles A. The Value of repeated and differently placed Exposures to the Röntgen Ray in determining the Location of Foreign Bodies in and about the Eyeball.	
(Ann. Oph., vol. vi.)	1897
—— Case of Foreign Body (Piece of Steel) in the Optic Nerve. (Univ. Med. Mag.)	1899
New Method for the Implantation of Glass Balls into the Orbital Cavity. (Med. Journ., Philadel.)	1899
—— Report of a Case of Fibroma of the Eyelid. (Painful Subcutaneous Tubercle of Wood.) (Oph. Rec.)	1899
—— Case of Traumatic Varix of the Orbit. (Ann. Journ.	1900



Schweinitz, G. E. de. Fistula of the Orbit due to Disease	
of the Lachrymal Division of the Ethmoidal Cells;	
Operations and Cure. (Oph. Record.)	1899
— A Case of Retinitis Circinata. (Oph. Rec.)	1900
Snell, Simeon. Prevention of Eye Accidents occurring in Trades.	1899
Stöhr, Adolf. Binoculare Figurenmischung und Pseudo- skopie.	1900
STÖLTING. The Modus Operandi of the Operative Treatment of Glaucoma. (Translated by W. H. Rumpf, and edited by C. Wood.)	1898
STORY, J. B., and O'Sullivan.	
Thompson, Silvanus P. Optical Tables and Data for the use of Opticians.	1900
Thomson, StClair. The Cerebro-spinal Fluid: its Spontaneous Escape from the Nose.	1899
Wood, Casey. The Field of Monocular Fixation and its relation to Heterophoria.	1896
Is there a Rampoldi's Sign?	1896
——— A Case of Lead Poisoning presenting some Unusual Eye Symptoms.	1897
—— The Relations of Optic Nerve Atrophy to General Medicine.	1897
——— The More Frequent Diseases of the Frontal Sinuses.	1898





